



This is a digital copy of a book that was preserved for generations on library shelves before it was carefully scanned by Google as part of a project to make the world's books discoverable online.

It has survived long enough for the copyright to expire and the book to enter the public domain. A public domain book is one that was never subject to copyright or whose legal copyright term has expired. Whether a book is in the public domain may vary country to country. Public domain books are our gateways to the past, representing a wealth of history, culture and knowledge that's often difficult to discover.

Marks, notations and other marginalia present in the original volume will appear in this file - a reminder of this book's long journey from the publisher to a library and finally to you.

### **Usage guidelines**

Google is proud to partner with libraries to digitize public domain materials and make them widely accessible. Public domain books belong to the public and we are merely their custodians. Nevertheless, this work is expensive, so in order to keep providing this resource, we have taken steps to prevent abuse by commercial parties, including placing technical restrictions on automated querying.

We also ask that you:

- + *Make non-commercial use of the files* We designed Google Book Search for use by individuals, and we request that you use these files for personal, non-commercial purposes.
- + *Refrain from automated querying* Do not send automated queries of any sort to Google's system: If you are conducting research on machine translation, optical character recognition or other areas where access to a large amount of text is helpful, please contact us. We encourage the use of public domain materials for these purposes and may be able to help.
- + *Maintain attribution* The Google "watermark" you see on each file is essential for informing people about this project and helping them find additional materials through Google Book Search. Please do not remove it.
- + *Keep it legal* Whatever your use, remember that you are responsible for ensuring that what you are doing is legal. Do not assume that just because we believe a book is in the public domain for users in the United States, that the work is also in the public domain for users in other countries. Whether a book is still in copyright varies from country to country, and we can't offer guidance on whether any specific use of any specific book is allowed. Please do not assume that a book's appearance in Google Book Search means it can be used in any manner anywhere in the world. Copyright infringement liability can be quite severe.

### **About Google Book Search**

Google's mission is to organize the world's information and to make it universally accessible and useful. Google Book Search helps readers discover the world's books while helping authors and publishers reach new audiences. You can search through the full text of this book on the web at <http://books.google.com/>



## A propos de ce livre

Ceci est une copie numérique d'un ouvrage conservé depuis des générations dans les rayonnages d'une bibliothèque avant d'être numérisé avec précaution par Google dans le cadre d'un projet visant à permettre aux internautes de découvrir l'ensemble du patrimoine littéraire mondial en ligne.

Ce livre étant relativement ancien, il n'est plus protégé par la loi sur les droits d'auteur et appartient à présent au domaine public. L'expression "appartenir au domaine public" signifie que le livre en question n'a jamais été soumis aux droits d'auteur ou que ses droits légaux sont arrivés à expiration. Les conditions requises pour qu'un livre tombe dans le domaine public peuvent varier d'un pays à l'autre. Les livres libres de droit sont autant de liens avec le passé. Ils sont les témoins de la richesse de notre histoire, de notre patrimoine culturel et de la connaissance humaine et sont trop souvent difficilement accessibles au public.

Les notes de bas de page et autres annotations en marge du texte présentes dans le volume original sont reprises dans ce fichier, comme un souvenir du long chemin parcouru par l'ouvrage depuis la maison d'édition en passant par la bibliothèque pour finalement se retrouver entre vos mains.

## Consignes d'utilisation


Google est fier de travailler en partenariat avec des bibliothèques à la numérisation des ouvrages appartenant au domaine public et de les rendre ainsi accessibles à tous. Ces livres sont en effet la propriété de tous et de toutes et nous sommes tout simplement les gardiens de ce patrimoine. Il s'agit toutefois d'un projet coûteux. Par conséquent et en vue de poursuivre la diffusion de ces ressources inépuisables, nous avons pris les dispositions nécessaires afin de prévenir les éventuels abus auxquels pourraient se livrer des sites marchands tiers, notamment en instaurant des contraintes techniques relatives aux requêtes automatisées.

Nous vous demandons également de:

- + *Ne pas utiliser les fichiers à des fins commerciales* Nous avons conçu le programme Google Recherche de Livres à l'usage des particuliers. Nous vous demandons donc d'utiliser uniquement ces fichiers à des fins personnelles. Ils ne sauraient en effet être employés dans un quelconque but commercial.
- + *Ne pas procéder à des requêtes automatisées* N'envoyez aucune requête automatisée quelle qu'elle soit au système Google. Si vous effectuez des recherches concernant les logiciels de traduction, la reconnaissance optique de caractères ou tout autre domaine nécessitant de disposer d'importantes quantités de texte, n'hésitez pas à nous contacter. Nous encourageons pour la réalisation de ce type de travaux l'utilisation des ouvrages et documents appartenant au domaine public et serions heureux de vous être utile.
- + *Ne pas supprimer l'attribution* Le filigrane Google contenu dans chaque fichier est indispensable pour informer les internautes de notre projet et leur permettre d'accéder à davantage de documents par l'intermédiaire du Programme Google Recherche de Livres. Ne le supprimez en aucun cas.
- + *Rester dans la légalité* Quelle que soit l'utilisation que vous comptez faire des fichiers, n'oubliez pas qu'il est de votre responsabilité de veiller à respecter la loi. Si un ouvrage appartient au domaine public américain, n'en déduisez pas pour autant qu'il en va de même dans les autres pays. La durée légale des droits d'auteur d'un livre varie d'un pays à l'autre. Nous ne sommes donc pas en mesure de répertorier les ouvrages dont l'utilisation est autorisée et ceux dont elle ne l'est pas. Ne croyez pas que le simple fait d'afficher un livre sur Google Recherche de Livres signifie que celui-ci peut être utilisé de quelque façon que ce soit dans le monde entier. La condamnation à laquelle vous vous exposeriez en cas de violation des droits d'auteur peut être sévère.

## À propos du service Google Recherche de Livres


En favorisant la recherche et l'accès à un nombre croissant de livres disponibles dans de nombreuses langues, dont le français, Google souhaite contribuer à promouvoir la diversité culturelle grâce à Google Recherche de Livres. En effet, le Programme Google Recherche de Livres permet aux internautes de découvrir le patrimoine littéraire mondial, tout en aidant les auteurs et les éditeurs à élargir leur public. Vous pouvez effectuer des recherches en ligne dans le texte intégral de cet ouvrage à l'adresse <http://books.google.com>




HB

3

o AG







ANNUAIRE  
DE  
**L'ÉCONOMIE POLITIQUE**  
ET DE  
LA STATISTIQUE

Avec l'année 1889, l'**Annuaire de l'Économie politique et de la Statistique** atteint sa quarante-sixième année, le premier volume ayant paru en 1844.

Pour faciliter les recherches dans les nombreux volumes de cette précieuse Collection, riche en faits et en documents de toute sorte, et pour répondre au désir de plusieurs de nos fidèles souscripteurs, nous avons publié une **TABLE ALPHABÉTIQUE** des matières contenues dans les vingt-quatre volumes parus de 1844 à 1867.

Cette **TABLE** forme elle-même un volume de plus de 200 pages, et se vend séparément.

ANNUAIRE  
DE  
**L'ÉCONOMIE POLITIQUE**  
ET DE  
**LA STATISTIQUE**

Fondé par MM. GUILLAUMIN et JOSEPH GARNIER

CONTINUÉ DEPUIS 1856

**PAR M. MAURICE BLOCK**

MEMBRE DE L'INSTITUT

et

MM. TURQUAN. — J. DE BOISJOSLIN — JOSEPH LEFORT

RENAUDIN. — VICTOR YOT.

1889

46<sup>e</sup> ANNÉE

PARIS

GUILLAUMIN ET C<sup>IE</sup>, LIBRAIRES

*Directeurs du Journal des Économistes, de la Collection des principaux Économistes,  
du Dictionnaire de l'Économie politique,  
du Dictionnaire universel du Commerce et de la Navigation, etc.*

14, RUE RICHELIEU, 14

1889

# LIBRAIRIE GUILLAUMIN ET C<sup>ie</sup>

---

## EXTRAIT DU CATALOGUE

---

### OUVRAGES DE M. M<sup>ce</sup> BLOCK

Membre de l'Institut

- Statistique de la France comparée avec les divers pays de l'Europe.** 2 vol. in-8. Prix. . . . . 24 fr.
- Traité théorique et pratique de statistique.** 2<sup>e</sup> édition. 1 vol. in-8. Prix. . . . . 8 fr.
- L'administration de la ville de Paris et du département de la Seine,** par MM. BLOCK et PONTICH. 1 vol in-8. Prix. . . . . 15 fr.
- 

### ŒUVRES COMPLÈTES DE ROSSI

- Cours de Droit constitutionnel,** 4 volumes in-8  
Prix. . . . . 15 fr.
- Cours d'Économie politique,** 4 vol. in-8. Prix 15 fr.
- Traité de Droit pénal,** 2 vol. in-8. Prix. . . 7 fr. 50
- 

### ŒUVRES DE FRÉDÉRIC BASTIAT

- Œuvres complètes.** 7 vol. in-8. Prix. . . . 35 fr. »
- **complètes.** 7 vol. in-18. Prix. . . . 24 fr. 50
- **choisies.** 3 vol. in-18. Prix. . . . 10 fr. 50

ANNUAIRE  
DE  
L'ÉCONOMIE POLITIQUE  
POUR 1889

---

PREMIÈRE PARTIE.  
**FRANCE.**

Superficie : 52,885,490 hectares ou 528,855 kilomètres carrés (1). — Population d'après le dénombrement de 1881 : 37,672,048 habit. — D'après le dénombrement de 1886 : 38,218,903 habitants.

MOUVEMENT DE LA POPULATION  
PENDANT L'ANNÉE 1887

Par le tableau qui suit, on verra qu'il a été enregistré en 1887 277,060 mariages, 899,333 naissances et 842,797 décès. Du rapprochement des chiffres des naissances et des décès, et en tenant compte de ce fait qu'une diminution de 17,425 décès est venue compenser et au delà une diminution de 13,505 naissances, l'accroissement naturel de la population française a été, en 1887, de 56,536 individus, chiffre supérieur de 3,920 à celui de l'accroissement en 1886 [52,616]. Malgré cette constatation, relativement satisfaisante, il est certain cependant que la population tend à rester stationnaire, car alors que depuis sept ans les décès se maintiennent à un chiffre à peu près constant et variant entre un minimum de 828,828 en 1881, et un maximum de 860,222 en 1886, les naissances suivent au contraire, surtout depuis 1884, une marche

---

(1) Résultats rectifiés d'après le Cadastre (compte définitif des contributions directes, pour l'année 1884).

continuellement descendante; l'écart en moins du chiffre de 937,758 naissances, en 1884, à celui de 899,333 naissances en 1887, est de 38,425, ce qui représente pour les trois dernières années une diminution moyenne annuelle de 12,808 naissances. L'excédent annuel des naissances sur les décès, qui était, il y a sept ans, en 1881, de 108,229, est tombé à 56,536 en 1887, soit une diminution de 51,693 en nombre absolu, ou de près de 48 p. 100. Ces constatations générales une fois faites nous abordons l'examen détaillé des résultats fournis par le dépouillement des renseignements consignés sur les registres de l'état civil.

*Mariages.* — En 1887, 277,060 mariages ont été contractés dans toute la France; ce nombre est en diminution de 6,148 sur celui de l'année précédente: s'il est établi que chaque mariage doit produire à peu près 3 naissances, il est permis de prévoir que ce déficit dans le chiffre des mariages contractés en la seule année 1887 entrainera pour l'avenir un déficit de plus de 18,000 naissances, échelonnées dans les années suivantes, et irrévocablement perdues.

Le chiffre de 277,060 mariages indique qu'il y a en moyenne 7,3 mariages sur 1,000 habitants, alors que le taux normal de la fréquence des mariages est en France de 7,5 p. 1,000 habitants. En d'autres termes, on compte un mariage pour 137 habitants de tout âge et de tout sexe. Si l'on compare le nombre des mariages, non plus au chiffre total de la population, mais au nombre de habitants adultes non mariés, on trouve qu'il a été célébré 1 mariage sur 42 habitants des deux sexes, mais dans une proportion un peu différente pour chacun de ces deux sexes; c'est ainsi que la fréquence des mariages a été de 1 mariage sur 19 garçons adultes, veufs ou divorcés pendant qu'elle n'a été que de 1 sur 23 filles adultes, veuves et divorcées. Cette différence s'explique par la prédominance de l'effectif des filles et veuves sur celui des garçons et veufs.

Les départements dans lesquels on a enregistré le plus de mariages, eu égard à la population totale, en 1887, o

été de 8,5 à 9 mariages pour 1,000 habitants; Dordogne, Seine, Var; de 8 à 8,5 pour 1,000, Drôme, Finistère.

Au contraire, on a compté de 5 à 6 mariages pour 1,000 habitants, dans les Basses et dans les Hautes-Pyrénées de 6 à 6,5 pour 1,000 habitants d'une part dans la région comprenant la Savoie, la Haute-Savoie, les Hautes et les Basses-Alpes, d'autre part dans celle qui comprend l'Ariège, l'Aude, la Haute-Garonne, le Gers, le Lot-et-Garonne, la Lozère. Enfin, dans la Côte-d'Or et la Haute-Marne.

Les départements montagneux, sièges d'une émigration constante d'adultes, fournissent donc peu de mariages. La présence de la Seine dans le groupe des départements où les mariages sont les plus fréquents tient au nombre considérable des adultes qui l'habitent. Le rapprochement du nombre des mariages de celui des personnes mariables, montrerait au contraire que c'est plutôt dans le département de la Seine que l'on se marie le moins.

*Divorces.* — L'année 1887 a été la quatrième écoulée depuis l'application de la loi qui a rétabli le divorce en France. En tenant compte de cette circonstance que les premiers divorces ne datent que des quatre derniers mois de l'année 1884, on peut se rendre compte du mouvement des divorces, pendant les quatre dernières années, par le tableau suivant, qui le rapproche du nombre total des ménages légitimes existant.

|                             |                    |                           |                                       |
|-----------------------------|--------------------|---------------------------|---------------------------------------|
| 1884, quatre derniers mo.s, | 1,657, soit 2,2 p. | 10,000 ménages légitimes, | mois 6,6 pour la population annuelle. |
| 1885, année entière.....    | 4,275, soit 5,8 p. | 10,000 ménages.           |                                       |
| 1886, — .....               | 2,950, — 4,0       | —                         | —                                     |
| 1887, — .....               | 3,636, — 4,9       | —                         | —                                     |

Ces chiffres montrent que la fréquence initiale du divorce a été, sur 10,000 ménages, de près de 7 au début, de près de 6 en 1885, de 4 l'année suivante, et enfin de 5 en 1887.

En d'autres termes, on trouve qu'il y a eu une union dissoute en 1887 sur 2,050 ménages.

Ces proportions indiquent que si la liquidation d'un grand nombre d'anciennes unions mal assorties n'est pas

encore terminée, elle est bien près de l'être, car les chiffres relatifs aux années 1886 et 1887 sont loin de présenter le caractère anormal et tout à fait momentané des deux années précédentes 1884 et 1885. Les statistiques des divorces, considérées d'après la durée de l'union dissoute, en font foi d'ailleurs.

Près du tiers des divorces (1,144 divorces) ont été prononcés dans le département de la Seine, ce qui accuse une proportion de 1 divorce sur 514 ménages. La Lozère et la Savoie n'en ont compté aucun.

*Naissances.* — Le chiffre total des naissances, 899,333, se décompose en 825,479 naissances légitimes et 73,854 naissances naturelles. Alors que le nombre des naissances légitimes diminue très sensiblement d'année en année, nous avons le regret de constater que les naissances naturelles se maintiennent seules à un chiffre absolu presque constant, ce qui fait que la proportion des naissances illégitimes sur 1000 naissances totales ne fait que s'accroître. Cette proportion est actuellement de 8,20 p. 100; elle était de 7,48 en 1881. Toutefois, elle est loin d'être la même dans les diverses parties de la France : on a compté 25 p. 1,000 de naissances naturelles dans le département de la Seine et 2 p. 100 seulement dans le Finistère.

D'autres différences, qui, pour être moins sensibles, n'en sont pas moins remarquables, caractérisent certaines régions, au point de vue de la natalité générale. L'expression moyenne de cette natalité se trouve être pour 1887 de 23,5 naissances pour 1,000 habitants, alors qu'elle atteint et dépasse 30 pour 1,000 dans le Nord de la France, 31 en Corse, dans la Lozère, dans la Seine-Inférieure et 34 dans le Finistère. Elle s'abaisse au contraire à 18 dans certaines parties de la Champagne, de la Bourgogne et de la Normandie, à 17 dans le Tarn-et-Garonne, le Lot-et-Garonne et dans l'Orne, à 15 enfin dans le Gers.

Bien que ces diverses proportions soient généralement employées en vue de comparer les natalités relatives des nations ou des différentes parties d'un même État, elles ne

donnent pas la notion exacte de la fécondité de la partie de la population apte au mariage. Pour déterminer cette fécondité, il convient de rapprocher le nombre des naissances de celui des femmes adultes âgées de moins de 50 ans, et, en ce qui concerne spécialement la natalité légitime, de comparer le chiffre des naissances légitimes à celui des femmes mariées de moins de 50 ans. Il résulte des calculs auxquels nous nous sommes livrés, que sur 100 femmes aptes, par leur âge, à la procréation, il y a eu, en 1887, 9 naissances, soit une naissance sur 11 femmes et que si l'on considère la natalité légitime qui constitue les 92 centièmes de la natalité générale, il y a eu 16 naissances pour 100 femmes mariées de moins de 50 ans, soit une naissance pour 6 mariages dans la force de l'âge.

On a compté une naissance pour 3 à 4 ménages dans les Côtes-du-Nord, le Finistère, le Morbihan, l'Ille-et-Vilaine, et la Lozère, pour 7 à 8 ménages dans la Seine, et enfin, une naissance sur 11 ménages, dans le Gers et le Lot-et-Garonne. Il n'est pas inutile de noter, sans pour cela indiquer que cette circonstance soit une cause de fécondité plus ou moins grande, que c'est en Bretagne que la femme se marie le plus tard, et en Gascogne qu'elle se marie le plus tôt.

En ce qui concerne le nombre d'enfants par mariage, nous donnons ci-après le nombre d'enfants légitimes depuis 1881 et leur rapport au chiffre des mariages de chacune des années précédentes :

| Années.   | Enfants<br>légitimes. | Enfants<br>par mariage. |
|-----------|-----------------------|-------------------------|
| 1881..... | 866,978               | 3,69                    |
| 1882..... | 864,261               | 3,06                    |
| 1883..... | 863,731               | 3,08                    |
| 1884..... | 862,004               | 3,04                    |
| 1885..... | 848,243               | 2,93                    |
| 1886..... | 838,230               | 2,95                    |
| 1887..... | 825,479               | 2,91                    |

*Rapport des deux sexes dans les naissances.* — En France, comme dans les autres pays, il naît actuellement plus de garçons que de filles. Pour les enfants nés vivants, les naissances de garçons se sont maintenues en

1887 à la proportion normale de 105 pour 100 naissances de filles. Quant aux morts-nés, la part du sexe masculin a été, comme toujours, de beaucoup supérieur à celle du sexe féminin (145 garçons pour 100 filles).

*Décès.* — Les décès ont été enregistrés en 1887 au nombre de 842,797 dont 436,057 pour le sexe masculin, 406,740 pour le sexe féminin. Il y a donc eu, et c'est là une proportion moyenne en France, 107 décès masculins contre 100 décès féminins; aussi l'avantage qui résulte pour le sexe masculin, du plus grand nombre des naissances de ce sexe, est-il complètement perdu par une mortalité plus grande: on compte, en effet, plus de femmes que d'hommes à chaque dénombrement.

Sur 1,000 habitants, il a été enregistré en moyenne, pendant l'année 1887, 22 décès, c'est peut-être le chiffre le plus faible que nous relevons dans les dernières années.

Voici à cet égard quelques chiffres :

|                     |         |             |      |          |           |
|---------------------|---------|-------------|------|----------|-----------|
| En 1881 on a compté | 828,828 | décès, soit | 22,0 | p. 1,000 | habitants |
| — 1882              | —       | 838,539     | —    | 22,2     | —         |
| — 1883              | —       | 844,404     | —    | 22,2     | —         |
| — 1884              | —       | 858,784     | —    | 22,6     | —         |
| — 1885              | —       | 836,897     | —    | 22,1     | —         |
| — 1886              | —       | 860,222     | —    | 22,3     | —         |
| — 1887              | —       | 842,797     | —    | 22,0     | —         |

La mortalité comparée des divers âges de la vie est très différente, puisqu'elle varie, sur 1,000 personnes du même âge, de 180 pour les enfants de 0 à 1 an, à 4 pour ceux de 10 à 15 ans. A partir de cet âge, la mortalité s'accroît lentement jusqu'à 50 à 55 ans, époque à laquelle la mortalité se trouve précisément égale à la moyenne générale (22,3 pour 1,000). Enfin elle s'aggrave d'année en année jusqu'à enlever vers 90 et 95 ans le quart, puis le tiers des survivants.

Il suit de là que, même en supposant que la mortalité frappe les survivants de chaque âge avec une égale intensité dans les différentes parties de la France, la mortalité générale ne saurait être comparable que si la répartition de la population par âge, était la même partout.

Aussi le classement des départements, suivant le taux

de leur mortalité, est-il en général, et à part quelques exceptions, à peu près le même que le classement qui les dispose d'après l'ordre de leur natalité; aussi n'y a-t-il rien d'étonnant à ce que les départements qui comptent le plus de décès, tels que ceux de l'Ouest et du Nord de la France, soient précisément ceux qui jouissent de la plus forte mortalité. Les départements Alpains, ainsi que ceux qui sont baignés par la Méditerranée, accusent également chaque année une forte natalité.

*Excédent des naissances sur les décès.* — En combinant terme à terme les chiffres relatifs à la mortalité et à la natalité, on arrive à la notion de l'excédent réciproque des naissances sur les décès, c'est-à-dire de l'accroissement naturel de la population. Une grande natalité n'est pas toujours un signe d'accroissement, car il peut arriver que la mortalité soit plus grande encore, comme il arrive annuellement dans nos départements méditerranéens. Nous avons vu plus haut que l'excédent des naissances sur les décès a été en 1887 de 56,536 individus seulement. Voici quel a été le montant de cet excédent pendant les dernières années :

|           |         |           |          |            |
|-----------|---------|-----------|----------|------------|
| 1881..... | 108,229 | soit 2,88 | p. 1,000 | habitants. |
| 1882..... | 97,027  | — 2,68    | —        | —          |
| 1883..... | 96,803  | — 2,61    | —        | —          |
| 1884..... | 78,974  | — 2,15    | —        | —          |
| 1885..... | 87,661  | — 2,24    | —        | —          |
| 1886..... | 52,616  | — 1,41    | —        | —          |
| 1887..... | 56,536  | — 1,47    | —        | —          |

Ce faible chiffre de 1,47 d'accroissement naturel pour 1,000 est la résultante de 87 excédents particuliers qui ont varié de 8 en moins pour l'Orne (diminution) à 10 en plus pour les Landes.

Les départements qui ont le plus gagné sont : les Landes, 10 pour 1,000; le Pas-de-Calais, 9,2; le Nord et le Morbihan, de 8 à 9; la Corrèze, la Corse, la Lozère, de 7 à 8 pour 1,000. Comme l'année dernière, il y a eu accroissement dans 43 départements; dans 7 autres, les naissances ont été presque également compensées par les décès; enfin, dans 37 autres, les décès ont dépassé les

naissances; la diminution naturelle de la population a été de 8 pour 1,000 dans l'Orne, de 6 dans l'Eure, le Gers le Vaucluse, de 5 dans le Lot-et-Garonne. Mais ces vides sont, il faut le reconnaître, en partie comblés par l'immigration provenant des régions à forte natalité.

VICTOR TURQUAN.

*Mouvement de la population de la France  
pendant l'année 1887.*

| Départements.    | Mariages. | Divorces. | Naissances. | Morts-nés. | Décès  |
|------------------|-----------|-----------|-------------|------------|--------|
| Ain.....         | 2,565     | 18        | 7,572       | 296        | 7,574  |
| Aisne.....       | 4,115     | 95        | 12,347      | 657        | 11,487 |
| Allier.....      | 2,979     | 8         | 8,870       | 359        | 7,428  |
| Alpes (Basses-). | 882       | 9         | 2,904       | 129        | 3,481  |
| Alpes (Hautes-). | 778       | 1         | 3,320       | 171        | 3,078  |
| Alpes-Maritimes. | 1,620     | 21        | 6,512       | 419        | 6,687  |
| Ardèche.....     | 2,914     | 9         | 10,083      | 453        | 9,746  |
| Ardennes.....    | 2,249     | 24        | 6,816       | 308        | 6,399  |
| Ariège.....      | 1,489     | 4         | 4,917       | 196        | 4,608  |
| Aube.....        | 1,838     | 50        | 4,859       | 243        | 5,534  |
| Aude.....        | 2,113     | 11        | 7,258       | 262        | 7,248  |
| Aveyron.....     | 2,749     | 3         | 11,139      | 526        | 9,365  |
| Bouches-du-Rh.   | 4,639     | 98        | 16,291      | 1,402      | 17,009 |
| Calvados.....    | 3,177     | 63        | 8,758       | 418        | 10,619 |
| Cantal.....      | 1,656     | 4         | 5,601       | 218        | 4,657  |
| Charente.....    | 2,520     | 27        | 6,909       | 342        | 7,721  |
| Charente-Infér.. | 3,142     | 34        | 8,366       | 314        | 9,356  |
| Cher.....        | 2,592     | 11        | 7,985       | 205        | 6,581  |
| Corrèze.....     | 2,326     | 2         | 8,892       | 286        | 6,473  |
| Corse.....       | 2,029     | 14        | 8,476       | 84         | 6,385  |
| Côte-d'Or.....   | 2,388     | 40        | 7,187       | 303        | 7,721  |
| Côtes-du-Nord..  | 4,369     | 4         | 17,752      | 933        | 15,383 |
| Creuse.....      | 2,136     | 2         | 5,903       | 175        | 4,736  |
| Dordogne.....    | 4,404     | 7         | 13,112      | 489        | 10,374 |
| Doubs.....       | 2,064     | 20        | 7,366       | 455        | 7,062  |
| Drôme.....       | 2,535     | 37        | 7,135       | 341        | 8,333  |
| Eure.....        | 2,553     | 74        | 6,757       | 319        | 9,189  |
| Eure-et-Loir...  | 1,998     | 42        | 6,276       | 249        | 6,229  |
| Finistère.....   | 5,821     | 16        | 24,237      | 1,038      | 21,284 |
| Gard.....        | 2,993     | 47        | 10,122      | 446        | 11,457 |
| Garonne(Haute-)  | 3,071     | 36        | 8,751       | 444        | 10,966 |
| Gers.....        | 1,657     | 8         | 4,110       | 171        | 5,819  |
| Gironde.....     | 5,625     | 139       | 14,857      | 824        | 14,620 |
| Mayenne.....     | 3,049     | 23        | 9,211       | 459        | 10,581 |

|                  |        |       |        |       |        |
|------------------|--------|-------|--------|-------|--------|
| Ile-et-Vilaine.. | 4,654  | 17    | 16,039 | 958   | 14,557 |
| Indre.....       | 2,135  | 5     | 6,736  | 183   | 5,174  |
| Indre-et-Loire.. | 2,446  | 24    | 6,529  | 248   | 6,607  |
| Isère.....       | 4,239  | 57    | 12,571 | 546   | 12,099 |
| Jura.....        | 1,927  | 6     | 6,182  | 330   | 6,328  |
| Landes.....      | 2,210  | 4     | 8,135  | 214   | 5,089  |
| Loir-et-Cher.... | 1,983  | 25    | 6,086  | 187   | 5,087  |
| Loire.....       | 4,613  | 30    | 14,548 | 709   | 12,975 |
| Loire (Haute-).. | 2,269  | 9     | 8,441  | 394   | 7,476  |
| Loire-Inférieure | 4,859  | 22    | 15,546 | 765   | 12,649 |
| Loiret.....      | 2,666  | 18    | 8,501  | 293   | 7,579  |
| Lot.....         | 2,449  | 9     | 5,037  | 240   | 5,325  |
| Lot-et-Garonne.  | 1,966  | 22    | 4,811  | 194   | 6,429  |
| Lozère.....      | 868    | »     | 4,328  | 213   | 3,236  |
| Maine-et-Loire.. | 3,665  | 16    | 10,231 | 500   | 10,762 |
| Manche.....      | 3,727  | 23    | 11,298 | 512   | 12,530 |
| Marne.....       | 3,056  | 68    | 10,470 | 558   | 9,251  |
| Marne (Haute-).  | 1,511  | 11    | 4,770  | 218   | 4,767  |
| Mayenne.....     | 2,204  | 4     | 7,854  | 365   | 7,795  |
| Meurthe-et-Mos.  | 3,087  | 45    | 9,875  | 463   | 9,379  |
| Muse.....        | 1,950  | 29    | 5,831  | 246   | 6,063  |
| Morbihan.....    | 3,523  | 7     | 16,372 | 781   | 11,667 |
| Nièvre.....      | 2,591  | 10    | 7,334  | 288   | 6,681  |
| Nord.....        | 12,137 | 136   | 49,247 | 2,822 | 34,850 |
| Oise.....        | 2,902  | 73    | 8,403  | 340   | 8,945  |
| Orne.....        | 2,476  | 34    | 6,310  | 296   | 9,260  |
| Pas-de-Calais..  | 6,064  | 43    | 25,388 | 1,042 | 17,598 |
| Puy-de-Dôme..    | 4,278  | 19    | 11,665 | 539   | 11,810 |
| Pyrén. (Basses-) | 2,268  | 2     | 10,272 | 265   | 8,813  |
| Pyrén. (Hautes-) | 1,245  | 6     | 4,381  | 158   | 4,678  |
| Pyrén.-Orient..  | 1,485  | 12    | 5,658  | 208   | 4,708  |
| Rhin (Haut-)...  | 583    | 6     | 2,039  | 94    | 1,486  |
| Rhône.....       | 5,622  | 112   | 15,957 | 1,079 | 16,496 |
| Saône (Haute-).  | 2,121  | 18    | 6,131  | 266   | 6,026  |
| Saône-et-Loire.  | 4,456  | 32    | 14,412 | 629   | 11,780 |
| Sarthe.....      | 3,119  | 37    | 8,798  | 370   | 9,382  |
| Savoie.....      | 1,656  | »     | 6,501  | 428   | 5,972  |
| Savoie (Haute-). | 1,661  | 7     | 6,377  | 434   | 6,396  |
| Seine.....       | 25,461 | 1,144 | 77,777 | 5,110 | 72,026 |
| Seine-Inférieure | 6,231  | 100   | 25,534 | 1,292 | 23,780 |
| Seine-et-Marne.  | 2,643  | 58    | 7,618  | 294   | 7,510  |
| Seine-et-Oise... | 4,550  | 116   | 13,398 | 622   | 15,034 |
| Sèvres (Deux-).  | 2,666  | 10    | 7,750  | 215   | 6,545  |
| Somme.....       | 3,708  | 72    | 12,158 | 604   | 12,268 |
| Tarn.....        | 2,276  | 7     | 7,400  | 274   | 7,816  |

|                       |                |              |                |               |                |
|-----------------------|----------------|--------------|----------------|---------------|----------------|
| Tarn-et-Gar....       | 1,456          | 11           | 3,644          | 175           | 4,644          |
| Var.....              | 2,464          | 22           | 5,575          | 269           | 6,372          |
| Vaucluse.....         | 1,763          | 24           | 4,751          | 257           | 6,373          |
| Vendée.....           | 3,212          | 4            | 10,218         | 338           | 7,998          |
| Vienne.....           | 2,682          | 5            | 7,475          | 271           | 6,647          |
| Vienne (Haute-)       | 2,905          | 9            | 9,732          | 384           | 7,738          |
| Vosges.....           | 3,023          | 24           | 10,090         | 644           | 8,934          |
| Yonne.....            | 2,444          | 31           | 6,528          | 232           | 6,550          |
| <b>Totaux (1887).</b> | <b>278,060</b> | <b>3,636</b> | <b>899,333</b> | <b>42,930</b> | <b>842,797</b> |

## Rappel des années :

|           | Mariages. | Divorces. |
|-----------|-----------|-----------|
| 1887..... | 277,060   | 3,636     |
| 1886..... | 283,208   | 2,950     |
| 1885..... | 283,170   | 4,277     |
| 1884..... | 289,555   | (1) 4,657 |
| 1883..... | 284,519   | »         |
| 1882..... | 281,060   | »         |
| 1881..... | 282,079   | »         |

## Naisances.

|           | Enfants légitimes. |                  | Enfants naturels. |                  | Total des nais-<br>sances. |
|-----------|--------------------|------------------|-------------------|------------------|----------------------------|
|           | Sexe<br>masculin.  | Sexe<br>féminin. | Sexe<br>masculin. | Sexe<br>féminin. |                            |
| 1887..... | 421,666            | 403,813          | 37,518            | 36,336           | 899,333                    |
| 1886..... | 427,457            | 410,575          | 38,066            | 36,740           | 912,838                    |
| 1885..... | 436,364            | 414,023          | 38,016            | 36,155           | 924,558                    |
| 1884..... | 440,456            | 422,548          | 38,883            | 36,871           | 937,758                    |
| 1883..... | 442,704            | 421,027          | 37,614            | 36,599           | 937,944                    |
| 1882..... | 441,657            | 422,604          | 36,338            | 34,967           | 935,566                    |
| 1881..... | 444,972            | 422,006          | 35,589            | 34,490           | 937,057                    |

## Morts-nés.

|           | Sexe<br>masculin. | Sexe<br>féminin. | Total des<br>morts-nés. |
|-----------|-------------------|------------------|-------------------------|
| 1887..... | 25,477            | 17,453           | 42,930                  |
| 1886..... | 25,759            | 17,864           | 43,623                  |
| 1885..... | 25,983            | 17,975           | 43,958                  |
| 1884..... | 26,467            | 18,819           | 45,286                  |
| 1883..... | 25,815            | 17,932           | 43,747                  |
| 1882..... | 26,301            | 18,951           | 44,352                  |
| 1881..... | 25,609            | 18,232           | 43,841                  |

(1) Quatre derniers mois de 1884, époque à laquelle la loi du divorce a été mise en vigueur.

|           | Décès.            |                  |                     | Accroissement<br>de la population. |
|-----------|-------------------|------------------|---------------------|------------------------------------|
|           | Sexe<br>masculin. | Sexe<br>féminin. | Total<br>des décès. |                                    |
| 1887..... | 456,037           | 406,740          | 842,797             | 56,586                             |
| 1886..... | 446,375           | 413,847          | 860,222             | 52,616                             |
| 1885..... | 434,853           | 402,044          | 836,897             | 87,661                             |
| 1884..... | 446,555           | 412,229          | 858,784             | 78,974                             |
| 1883..... | 436,656           | 404,485          | 841,141             | 96,803                             |
| 1882..... | 435,823           | 402,716          | 838,539             | 97,027                             |
| 1881..... | 429,758           | 399,070          | 828,828             | 408,229                            |

## BUDGET ORDINAIRE DE 1889.

La loi du 29 décembre 1888 a ainsi établi les bases du budget ordinaire de 1889.

|               |               |
|---------------|---------------|
| Recettes..... | 3,012,179,055 |
| Dépenses..... | 3,011,974,825 |
| Excédent..... | 204,230       |

Voici le résumé sommaire, puis l'état détaillé des recettes prévues et des dépenses présumées du budget de 1887.

## RÉSUMÉ SOMMAIRE.

## Dépenses.

|   |               |
|---|---------------|
| Ministère de la justice et des cultes.....            | 82,844,495    |
| — des affaires étrangères.....                        | 14,264,200    |
| — de l'intérieur.....                                 | 73,461,025    |
| — des finances.....                                   | 1,657,365,505 |
| — de la guerre.....                                   | 550,652,404   |
| — de la marine et des colonies.....                   | 260,773,577   |
| — de l'instruction publique et des<br>beaux-arts..... | 148,034,090   |
| — du commerce et de l'industrie....                   | 22,326,118    |
| — de l'agriculture.....                               | 36,700,128    |

|                                      |                             |
|--------------------------------------|-----------------------------|
| Ministère des travaux publics.....   | 165,553,583                 |
| <b>Total général des dépenses...</b> | <b><u>3,011,974,825</u></b> |

**Recettes.**

|  |                             |
|--|-----------------------------|
| Impôts directs.....                      | 444,859,860                 |
| Domaines.....                            | 48,436,019                  |
| Forêts.....                              | 25,958,429                  |
| Enregistrement.....                      | 516,948,000                 |
| Timbre.....                              | 161,739,500                 |
| Impôt 3 p. 100 sur le revenu.....        | 49,082,500                  |
| Douanes.....                             | 355,685,400                 |
| Contributions indirectes, monopoles..... | 1,459,435,400               |
| Postes et télégraphes.....               | 177,400,900                 |
| Produits divers.....                     | 27,463,768                  |
| Divers revenus.....                      | 62,482,634                  |
| Ressources exceptionnelles.....          | 13,286,945                  |
| <b>Total général des recettes....</b>    | <b><u>3,012,179,025</u></b> |

**DEPENSES DÉTAILLÉES PAR CHAPITRE****Ministère de la justice et des cultes**

|                              |                          |
|------------------------------|--------------------------|
| Administration centrale..... | 612,000                  |
| Conseil d'État.....          | 1,413,000                |
| Cours et tribunaux.....      | 29,466,300               |
| Frais de justice.....        | 5,939,700                |
| Cultes.....                  | 45,337,145               |
| Dépenses diverses.....       | 376,050                  |
| <b>Total.....</b>            | <b><u>82,844,195</u></b> |

**Ministère des affaires étrangères et protectorats.**

|  |                          |
|--|--------------------------|
| Administration centrale.....                   | 945,500                  |
| Traitements des agents du service extérieur... | 11,386,900               |
| Dépenses variables.....                        | 1,292,500                |
| Frais de régie et de perception.....           | 60,000                   |
| Protectorats : Tunisie.....                    | 165,300                  |
| — Madagascar.....                              | 414,000                  |
| <b>Total.....</b>                              | <b><u>14,264,200</u></b> |

**Ministère de l'intérieur.**

|                              |            |
|------------------------------|------------|
| Administration centrale..... | 1,635,574  |
| — générale.....              | 11,421,400 |

|  |                   |
|--|-------------------|
| Journal officiel, etc.....             | 1,498,300         |
| Sûreté publique.....                   | 12,643,404        |
| Service des prisons.....               | 17,313,744        |
| Subventions et secours.....            | 17,821,488        |
| Remboursements et restitutions.....    | 3,900,000         |
| Gouvernement général de l'Algérie..... | 7,227,445         |
| Total.....                             | <u>73,461,025</u> |

**Ministère des finances.**

|   |                      |
|---|----------------------|
| Dette consolidée.....   | 739,545,965          |
| Capitaux remboursables à divers titres.....                                     | 333,220,014          |
| Dette viagère.....  | 219,553,496          |
| Dotations.....  | 4,200,000            |
| Dépenses des pouvoirs législatifs.....  | 11,890,179           |
| Administration centrale.....  | 8,694,880            |
| Cour des comptes.....   | 4,557,040            |
| Service de trésorerie.....  | 10,603,950           |
| Exercices clos.....   | 491,000              |
| Frais de régie, de perception et d'exploitation des impôts et revenus publics : |                      |
| Contributions directes.....   | 19,652,422           |
| Enregistrement, domaines, timbre.....   | 19,362,524           |
| Douanes.....  | 31,077,304           |
| Contributions indirectes.....   | 39,960,420           |
| Manufactures de l'État.....   | 23,598,000           |
| Achats et transports de tabacs.....   | 45,000,000           |
| Remboursements et restitutions, non-valeurs et primes.....                      | 13,540,700           |
| Services des postes et télégraphes :  |                      |
| Service général.....  | 4,879,965            |
| Frais de perception.....  | 132,488,649          |
| Remboursements, restitutions.....   | 4,352,000            |
| Total.....  | <u>1,657,365,505</u> |

**Ministère de la marine et des colonies.**

|  |                    |
|--|--------------------|
| Administration centrale.....                     | 4,142,700          |
| Dépenses de personnel, traitements et soldes ... | 57,955,050         |
| — de main d'œuvre, salaires.....                 | 27,656,332         |
| — de matériel.....                               | 99,515,837         |
| — communes.....                                  | 18,689,185         |
| Service colonial.....                            | 55,814,473         |
| Total.....                                       | <u>260,773,577</u> |

**Ministère de l'instruction publique, et des beaux-arts.***Instruction publique.*

|   |            |
|---|------------|
| Administration centrale.....  | 1,265,000  |
| Services généraux.....  | 2,409,500  |
| Enseignement supérieur. Établissements scienti-<br>fiques et littéraires..... | 17,825,705 |
| Instruction secondaire.....   | 16,980,750 |
| — primaire.....   | 86,432,400 |
| Dépenses diverses.....  | 10,660,430 |

*Beaux-arts.*

|                              |                    |
|------------------------------|--------------------|
| Administration centrale..... | 374,500            |
| Personnel, matériel.....     | 12,386,105         |
| Total.....                   | <u>148,034,090</u> |

**Ministère du commerce et de l'industrie.**

|  |                   |
|--|-------------------|
| Administration centrale.....   | 827,200           |
| Commerce. Industrie. Établissements thermaux.<br>Services sanitaires. Secours aux colons de St-<br>Domingue et autres..... | 24,498,918        |
| Total.....   | <u>22,326,118</u> |

**Ministère de l'agriculture.**

|                                       |                   |
|---------------------------------------|-------------------|
| Administration centrale.....          | 969,800           |
| Écoles-haras. Agriculture.....        | 19,457,785        |
| Agriculture en Algérie.....           | 780,000           |
| Frais de régie et d'exploitation..... | 15,452,543        |
| Remboursements. Restitutions.....     | 40,000            |
| Total.....                            | <u>36,700,128</u> |

**Ministère des travaux publics.***Service ordinaire.*

|  |            |
|--|------------|
| Administration centrale.....                   | 1,489,000  |
| Personnel du service des travaux publics.....  | 21,060,500 |
| Travaux ordinaires des ponts et chaussées..... | 52,938,000 |
| Chemins de fer.....                            | 27,848,575 |
| Travaux publics en Algérie.....                | 5,304,739  |

*Service extraordinaire.*

|                         |            |
|-------------------------|------------|
| Ponts et chaussées..... | 38,407,157 |
| Chemins de fer.....     | 16,222,000 |

|                                |                    |
|--------------------------------|--------------------|
| Travaux divers en Algérie..... | 2,286,612          |
| Total.....                     | <u>465,553,583</u> |

## RECETTES DÉTAILLÉES PAR CHAPITRE

**Impôts directs.**

|   |                    |
|---|--------------------|
| Contribution foncière. Propriétés non bâties..... | 418,553,000        |
| — — — bâties.....                                 | 62,400,000         |
| — personnelle mobilière.....                      | 73,425,000         |
| — des portes et fenêtres.....                     | 48,404,400         |
| — des patentes.....                               | 403,894,400        |
| Taxe de premier avertissement.....                | 620,400            |
| — sur les biens de mainmorte.....                 | 6,900,000          |
| Redevance des mines.....                          | 2,500,000          |
| Vérification des poids et mesures.....            | 4,655,000          |
| Droit de vérification des alcoolomètres.....      | 48,560             |
| — de visite des pharmacies-drogueries.....        | 309,000            |
| Contribution sur les voitures, chevaux, etc.....  | 41,398,600         |
| Taxes sur les billards.....                       | 4,200,000          |
| — sur les cercles, sociétés, etc.....             | 4,451,000          |
| Contributions et taxes spéciales en Algérie.....  | 9,430,500          |
| Total.....  | <u>444,859,860</u> |

**Produits domaniaux.***Domaines.*

|  |                   |
|--|-------------------|
| Revenus du domaine, autres que le domaine forestier..... | 2,238,728         |
| Recouvrement de rentes et créances.....                  | 56,489            |
| Aliénation d'objets mobiliers.....                       | 4,474,250         |
| — d'immeubles.....                                       | 4,951,388         |
| Successions en déshérence, épaves et biens vacants.....  | 2,303,359         |
| Aliénation de terrains à Lyon.....                       | 2,000,000         |
| Produits divers.....                                     | 3,292,932         |
| Algérie.....   | 2,418,973         |
| Total.....   | <u>18,436,019</u> |

*Forêts.*

|   |            |
|---|------------|
| Produits des coupes de bois.....                          | 21,296,629 |
| — accessoires.....  | 2,774,500  |
| Contributions des communes et établissements publics..... | 992,500    |

|  |                 |
|--|-----------------|
| Valeur des bois cédés aux arsenaux ..... | 438,0           |
| Algérie .....                            | 759,3           |
| Total .....                              | <u>25,958,4</u> |

**Impôts et revenus indirects.***Enregistrement et timbre.*

|  |                  |
|--|------------------|
| Droits d'enregistrement, de greffe et d'hypothèque                   | 513,080,4        |
| Droits de timbre (y compris l'impôt de 3 E. 100 sur le revenu) ..... | 206,482,0        |
| Mêmes droits en Algérie .....  | 8,208,0          |
| Total .....  | <u>727,770,4</u> |

*Douanes et sels.*

|  |                  |
|--|------------------|
| Droits de douanes : France :   |                  |
| Marchandises .....   | 304,480,0        |
| Droits divers : statistique, navigation, etc .....                   | 20,176,0         |
| Sucres coloniaux .....   | 31,760,0         |
| Sucres étrangers .....   | 17,000,0         |
| Taxe de consommation des sels perçue dans le rayon des douanes ..... | 21,986,0         |
| Droits de douane en Algérie .....                                    | 9,342,0          |
| Total .....  | <u>404,445,0</u> |

*Contributions indirectes.*

|   |           |
|---|-----------|
| Droits sur les boissons :   |           |
| Vins, cidres, poirés et hydromels .....                                   | 444,874,0 |
| Alcools .....   | 246,080,0 |
| Bières .....  | 22,309,0  |
| Droit de 40 cent. par expédition .....                                    | 4,764,0   |
| Taxe de consommation des sels perçue en dehors du rayon des douanes ..... | 10,392,0  |
| Droits sur le sucre indigène .....  | 126,800,0 |
| — sur les allumettes chimiques .....                                      | 17,015,0  |
| — sur l'huile minérale .....  | 24,000,0  |
| — sur les autres huiles .....   | 2,196,0   |
| — sur la stéarine et les bougies .....                                    | 8,454,0   |
| — sur les vinaigres .....   | 2,885,0   |
| Droit de transport par chemin de fer en grande vitesse .....              | 87,305,0  |
| Droit de transport par autres voitures publiques .....                    | 4,900,0   |
| Droits divers et recettes à différents titres .....                       | 31,472,0  |

|  |                      |
|--|----------------------|
| Produits de la vente des tabacs.....     | 369,626,500          |
| — des poudres à feu.....                 | 12,872,900           |
| Contributions indirectes en Algérie..... | 1,635,000            |
| Total.....                               | <u>4,093,660,400</u> |

**Postes et télégraphes.**

|                  |                    |
|------------------|--------------------|
| Postes.....      | 142,166,800        |
| Télégraphes..... | 30,763,300         |
| Algérie.....     | 3,683,300          |
| Colonies.....    | 487,500            |
| Total.....       | <u>177,400,900</u> |

**Produits divers.**

|   |                    |
|---|--------------------|
| Produits de la fabrication des monnaies.....                    | 62,800             |
| — de l'imprimerie nationale.....                                | 183,000            |
| Bénéfice de l'exploitation des chemins de fer<br>de l'État..... | 6,940,060          |
| Bénéfice de l'exploitation des journaux offi-<br>ciels.....     | 1,053,379          |
| Produits divers.....  | 27,163,768         |
| Ressources exceptionnelles.....                                 | 13,286,945         |
| Divers revenus.....   | 71,258,455         |
| Total.....  | <u>119,948,347</u> |

**DÉPENSES SUR RESSOURCES SPÉCIALES ET RECETTES  
CORRÉLATIVES**

**Dépenses.**

|   |                    |
|---|--------------------|
| Ministère des finances.....                           | 203,835,790        |
| — de l'intérieur.....                                 | 238,372,400        |
| — — (Algérie).....                                    | 3,290,586          |
| — de la marine et des colonies.....                   | 356,000            |
| — de l'instruction publique et des<br>beaux-arts..... | 15,722,880         |
| — de l'agriculture.....                               | 2,586,994          |
| Total.....  | <u>464,163,647</u> |

**Recettes.**

|                                       |             |
|---------------------------------------|-------------|
| Contributions directes.....           | 380,204,920 |
| Taxes assimilées.....                 | 1,232,390   |
| Contributions directes (Algérie)..... | 2,480,800   |
| Enregistrement.....                   | 376,487     |

naissances; la diminution naturelle de la population a été de 8 pour 1,000 dans l'Orne, de 6 dans l'Eure, le Gers, le Vaucluse, de 5 dans le Lot-et-Garonne. Mais ces vidués, il faut le reconnaître, en partie comblés par l'immigration provenant des régions à forte natalité.

VICTOR TURQUAN.

*Mouvement de la population de la France  
pendant l'année 1887.*

| Départements.    | Mariages. | Divorces. | Naissances. | Morts-nés. | Déc.  |
|------------------|-----------|-----------|-------------|------------|-------|
| Ain.....         | 2,565     | 18        | 7,572       | 296        | 7,55  |
| Aisne.....       | 4,115     | 95        | 12,347      | 657        | 11,44 |
| Allier.....      | 2,979     | 8         | 8,870       | 359        | 7,45  |
| Alpes (Basses-). | 882       | 9         | 2,904       | 129        | 3,44  |
| Alpes (Hautes-). | 778       | 1         | 3,320       | 171        | 3,05  |
| Alpes-Maritimes. | 1,620     | 21        | 6,512       | 449        | 6,64  |
| Ardèche.....     | 2,914     | 9         | 10,083      | 453        | 9,74  |
| Ardennes.....    | 2,249     | 24        | 6,816       | 308        | 6,35  |
| Ariège.....      | 1,489     | 4         | 4,917       | 196        | 4,60  |
| Aube.....        | 1,838     | 50        | 4,859       | 243        | 5,55  |
| Aude.....        | 2,113     | 11        | 7,258       | 262        | 7,24  |
| Aveyron.....     | 2,749     | 3         | 11,139      | 526        | 9,36  |
| Bouches-au-Rh.   | 4,639     | 98        | 16,291      | 1,102      | 17,00 |
| Calvados.....    | 3,177     | 63        | 8,758       | 418        | 10,64 |
| Cantal.....      | 1,656     | 4         | 5,601       | 218        | 4,65  |
| Charente.....    | 2,520     | 27        | 6,909       | 342        | 7,75  |
| Charente-Infér.. | 3,112     | 34        | 8,366       | 314        | 9,35  |
| Cher.....        | 2,592     | 11        | 7,985       | 205        | 6,58  |
| Corrèze.....     | 2,326     | 2         | 8,892       | 286        | 6,45  |
| Corse.....       | 2,029     | 14        | 8,476       | 84         | 6,35  |
| Côte-d'Or.....   | 2,388     | 40        | 7,187       | 303        | 7,75  |
| Côtes-du-Nord..  | 4,369     | 4         | 17,752      | 933        | 15,35 |
| Creuse.....      | 2,136     | 2         | 5,903       | 175        | 4,75  |
| Dordogne.....    | 4,404     | 7         | 13,112      | 489        | 10,37 |
| Doubs.....       | 2,064     | 20        | 7,366       | 455        | 7,06  |
| Drôme.....       | 2,535     | 37        | 7,135       | 341        | 8,35  |
| Eure.....        | 2,553     | 74        | 6,757       | 319        | 9,15  |
| Eure-et-Loir...  | 1,998     | 42        | 6,276       | 249        | 6,25  |
| Finistère.....   | 5,821     | 16        | 24,237      | 1,038      | 21,25 |
| Gard.....        | 2,993     | 47        | 10,122      | 446        | 11,45 |
| Garonne(Haute-)  | 3,071     | 36        | 8,751       | 444        | 10,96 |
| Gers.....        | 1,657     | 8         | 4,110       | 171        | 5,81  |
| Gironde.....     | 5,625     | 139       | 14,857      | 824        | 14,62 |
| Nérault.....     | 3,049     | 23        | 9,211       | 459        | 10,58 |

|                   |        |       |        |       |        |
|-------------------|--------|-------|--------|-------|--------|
| Ille-et-Vilaine.. | 4,654  | 17    | 16,039 | 958   | 44,557 |
| Indre.....        | 2,135  | 5     | 6,736  | 183   | 5,174  |
| Indre-et-Loire..  | 2,446  | 24    | 6,529  | 248   | 6,607  |
| Isère.....        | 4,239  | 57    | 12,571 | 546   | 12,099 |
| Jura.....         | 1,927  | 6     | 6,182  | 330   | 6,328  |
| Landes.....       | 2,240  | 4     | 8,135  | 214   | 5,089  |
| Loir-et-Cher....  | 1,983  | 25    | 6,086  | 187   | 5,087  |
| Loire.....        | 4,613  | 30    | 14,548 | 709   | 12,975 |
| Loire (Haute-),.  | 2,269  | 9     | 8,411  | 394   | 7,476  |
| Loire-Inférieure  | 4,859  | 22    | 15,546 | 765   | 12,649 |
| Loiret.....       | 2,666  | 18    | 8,501  | 293   | 7,579  |
| Lot.....          | 2,149  | 9     | 5,037  | 240   | 5,325  |
| Lot-et-Garonne.   | 1,966  | 22    | 4,811  | 194   | 6,429  |
| Lozère.....       | 868    | »     | 4,328  | 213   | 3,236  |
| Maine-et-Loire.   | 3,665  | 16    | 10,231 | 500   | 10,762 |
| Manche.....       | 3,727  | 23    | 11,298 | 512   | 12,530 |
| Marne.....        | 3,056  | 68    | 10,470 | 558   | 9,251  |
| Marne (Haute-),   | 4,541  | 11    | 4,770  | 218   | 4,767  |
| Mayenne.....      | 2,204  | 4     | 7,854  | 365   | 7,793  |
| Meurthe-et-Mos.   | 3,087  | 45    | 9,875  | 463   | 9,379  |
| Meuse.....        | 1,950  | 29    | 5,831  | 246   | 6,063  |
| Morbihan.....     | 3,523  | 7     | 16,372 | 781   | 11,667 |
| Nièvre.....       | 2,591  | 10    | 7,334  | 288   | 6,681  |
| Nord.....         | 12,137 | 136   | 49,247 | 2,822 | 34,850 |
| Oise.....         | 2,902  | 73    | 8,403  | 340   | 8,945  |
| Orne.....         | 2,476  | 34    | 6,310  | 296   | 9,260  |
| Pas-de-Calais..   | 6,064  | 43    | 25,388 | 1,042 | 17,598 |
| Puy-de-Dôme..     | 4,278  | 19    | 11,665 | 539   | 11,810 |
| Pyrén. (Basses-)  | 2,268  | 2     | 10,272 | 265   | 8,813  |
| Pyrén. (Hautes-)  | 1,245  | 6     | 4,381  | 158   | 4,678  |
| Pyrén.-Orient...  | 1,485  | 12    | 5,658  | 208   | 4,708  |
| Rhin (Haut-)...   | 583    | 6     | 2,039  | 94    | 1,486  |
| Rhône.....        | 5,622  | 112   | 15,957 | 1,079 | 16,496 |
| Saône (Haute-),   | 2,121  | 18    | 6,131  | 266   | 6,026  |
| Saône-et-Loire.   | 4,456  | 32    | 14,412 | 629   | 11,780 |
| Sarthe.....       | 3,119  | 37    | 8,798  | 370   | 9,382  |
| Savoie.....       | 1,656  | »     | 6,501  | 428   | 5,972  |
| Savoie (Haute-),  | 1,661  | 7     | 6,377  | 434   | 6,396  |
| Seine.....        | 25,461 | 1,144 | 77,777 | 5,110 | 72,026 |
| Seine-Inférieure  | 6,231  | 100   | 25,534 | 1,292 | 23,780 |
| Seine-et-Marne.   | 2,643  | 58    | 7,618  | 294   | 7,510  |
| Seine-et-Oise...  | 4,550  | 116   | 13,398 | 622   | 15,034 |
| Sèvres (Deux-),   | 2,666  | 10    | 7,750  | 215   | 6,545  |
| Somme.....        | 3,708  | 72    | 12,158 | 604   | 12,268 |
| Tarn.....         | 2,276  | 7     | 7,400  | 274   | 7,816  |

## MOUVEMENT DE LA POPULATION

|                 |         |       |         |        |        |
|-----------------|---------|-------|---------|--------|--------|
| Tarn-et-Gar.... | 1,456   | 11    | 3,644   | 175    | 4,6    |
| Var.....        | 2,464   | 22    | 5,575   | 269    | 6,3    |
| Vaucluse.....   | 1,763   | 24    | 4,751   | 257    | 6,3    |
| Verdée.....     | 3,212   | 4     | 10,218  | 338    | 7,9    |
| Vienne.....     | 2,682   | 5     | 7,475   | 271    | 6,6    |
| Vienne (Haute-) | 2,905   | 9     | 9,732   | 384    | 7,7    |
| Vosges.....     | 3,023   | 24    | 10,090  | 614    | 8,9    |
| Yonne.....      | 2,444   | 31    | 6,528   | 232    | 6,5    |
| Totaux (1887).  | 278,060 | 3,636 | 899,333 | 42,930 | 842,71 |

## Rappel des années :

|           | Mariages. | Divorces. |
|-----------|-----------|-----------|
| 1887..... | 277,060   | 3,636     |
| 1886..... | 283,208   | 2,950     |
| 1885..... | 283,170   | 4,277     |
| 1884..... | 289,555   | (1) 1,657 |
| 1883..... | 284,519   | »         |
| 1882..... | 281,060   | »         |
| 1881..... | 282,079   | »         |

## Naissances.

|           | Enfants légitimes. |               | Enfants naturels. |               | Total des naissances |
|-----------|--------------------|---------------|-------------------|---------------|----------------------|
|           | Sexe masculin.     | Sexe féminin. | Sexe masculin.    | Sexe féminin. |                      |
| 1887..... | 421,666            | 403,813       | 37,518            | 36,336        | 899,330              |
| 1886..... | 427,457            | 410,575       | 38,066            | 36,740        | 912,838              |
| 1885..... | 436,364            | 414,023       | 38,016            | 36,155        | 924,558              |
| 1884..... | 440,456            | 422,548       | 38,883            | 36,871        | 937,758              |
| 1883..... | 442,704            | 421,027       | 37,614            | 36,599        | 937,944              |
| 1882..... | 441,657            | 422,604       | 36,338            | 34,967        | 935,566              |
| 1881..... | 444,972            | 422,006       | 35,589            | 34,490        | 937,057              |

## Morts-nés.

|           | Sexe masculin. | Sexe féminin. | Total des morts-nés. |
|-----------|----------------|---------------|----------------------|
|           | 1887.....      | 25,477        |                      |
| 1886..... | 25,759         | 17,864        | 43,623               |
| 1885..... | 25,983         | 17,975        | 43,958               |
| 1884..... | 26,467         | 18,819        | 45,286               |
| 1883..... | 25,815         | 17,932        | 43,747               |
| 1882..... | 26,301         | 18,951        | 44,352               |
| 1881..... | 25,609         | 18,232        | 43,841               |

(1) Quatre derniers mois de 1884, époque à laquelle la loi de divorce a été mise en vigueur.

|           | Décès.         |               |                  | Accroissement de la population. |
|-----------|----------------|---------------|------------------|---------------------------------|
|           | Sexe masculin. | Sexe féminin. | Total des décès. |                                 |
| 1887..... | 456,057        | 406,740       | 842,797          | 56,586                          |
| 1886..... | 446,375        | 413,847       | 860,222          | 52,616                          |
| 1885..... | 434,853        | 402,044       | 836,897          | 87,664                          |
| 1884..... | 446,555        | 412,229       | 858,784          | 78,974                          |
| 1883..... | 436,656        | 404,485       | 841,141          | 96,803                          |
| 1882..... | 435,823        | 402,716       | 838,539          | 97,027                          |
| 1881..... | 429,758        | 399,070       | 828,828          | 408,229                         |

### BUDGET ORDINAIRE DE 1889.

La loi du 29 décembre 1888 a ainsi établi les bases du budget ordinaire de 1889.

|               |               |
|---------------|---------------|
| Recettes..... | 3,012,179,055 |
| Dépenses..... | 3,011,974,825 |
| Excédent..... | 204,230       |

Voici le résumé sommaire, puis l'état détaillé des recettes prévues et des dépenses présumées du budget de 1887.

#### RÉSUMÉ SOMMAIRE.

##### Dépenses.

|  |               |
|--|---------------|
| Ministère de la justice et des cultes.....         | 82,844,495    |
| — des affaires étrangères.....                     | 44,264,200    |
| — de l'intérieur.....                              | 73,461,025    |
| — des finances.....                                | 1,657,365,505 |
| — de la guerre.....                                | 550,652,404   |
| — de la marine et des colonies.....                | 260,773,577   |
| — de l'instruction publique et des beaux-arts..... | 448,034,090   |
| — du commerce et de l'industrie.....               | 22,326,118    |
| — de l'agriculture.....                            | 36,700,128    |

|                          |        |       |       |      |
|--------------------------|--------|-------|-------|------|
| Ille-et-Vilaine .....    | 4,645  | 1,112 | 322   | 6,0  |
| Indre .....              | 3,718  | 343   | 198   | 4,2  |
| Indre-et-Loire .....     | 5,404  | 485   | 337   | 6,2  |
| Isère.....               | 4,272  | 983   | 564   | 5,8  |
| Jura.....                | 4,373  | 417   | 446   | 5,2  |
| Landes.....              | 3,473  | 964   | 145   | 4,2  |
| Loir-et-Cher .....       | 4,514  | 545   | 149   | 5,2  |
| Loire.....               | 7,023  | 550   | 376   | 7,9  |
| Loire (Haute-) .....     | 2,157  | 311   | 408   | 2,8  |
| Loire-Inférieure.....    | 4,611  | 396   | 280   | 5,2  |
| Loiret.....              | 3,951  | 536   | 118   | 4,6  |
| Lot.....                 | 3,415  | 1,179 | 88    | 4,3  |
| Lot-et-Garonne.....      | 6,094  | 706   | 170   | 6,9  |
| Lozère.....              | 1,423  | 251   | 128   | 1,8  |
| Maine-et-Loire.....      | 4,900  | 675   | 210   | 5,8  |
| Manche.....              | 7,075  | 1,005 | 536   | 8,6  |
| Marne.....               | 5,867  | 1,190 | 925   | 7,9  |
| Marne (Haute-).....      | 4,319  | 696   | 364   | 5,3  |
| Mayenne.....             | 3,007  | 557   | 323   | 3,8  |
| Meurthe-et-Moselle.....  | 4,456  | 872   | 886   | 6,2  |
| Meuse.....               | 3,783  | 674   | 500   | 4,9  |
| Morbihan.....            | 3,019  | 425   | 170   | 3,6  |
| Nièvre.....              | 3,057  | 437   | 501   | 3,9  |
| Nord.....                | 8,875  | 1,916 | 502   | 11,2 |
| Oise.....                | 6,794  | 1,221 | 210   | 8,2  |
| Orne.....                | 4,586  | 801   | 301   | 5,6  |
| Pas-de-Calais.....       | 8,128  | 1,915 | 226   | 10,2 |
| Puy de-Dôme.....         | 5,617  | 845   | 319   | 6,7  |
| Pyrénées (Basse-).....   | 4,306  | 1,544 | 408   | 6,2  |
| Pyrénées (Hautes-).....  | 2,741  | 597   | 135   | 3,4  |
| Pyrénées-Orientales..... | 3,127  | 622   | 360   | 4,1  |
| Rhin (Haut-) [p. franç.] | 699    | 157   | 114   | 9    |
| Rhône.....               | 6,088  | 522   | 370   | 6,9  |
| Saône (Haute-).....      | 4,270  | 867   | 581   | 5,7  |
| Saône-et-Loire.....      | 8,043  | 585   | 584   | 9,2  |
| Sarthe.....              | 6,176  | 1,182 | 213   | 7,5  |
| Savoie.....              | 2,958  | 438   | 690   | 4,0  |
| Savoie (Haute-).....     | 2,976  | 488   | 372   | 3,8  |
| Seine.....               | 18,838 | 434   | 8,078 | 27,0 |
| Seine-Inférieure.....    | 8,614  | 1,647 | 424   | 10,6 |
| Seine-et-Marne.....      | 6,024  | 909   | 502   | 7,4  |
| Seine-et-Oise.....       | 9,558  | 6,377 | 372   | 11,3 |
| Sèvres (Deux-).....      | 3,473  | 87    | 229   | 3,4  |
| Somme.....               | 5,928  | 1,071 | 277   | 7,2  |
| Tarn.....                | 3,837  | 613   | 49    | 4,4  |
| Tarn-et-Garonne.....     | 3,493  | 419   | 140   | 4,0  |

PENDANT L'ANNÉE 1887

23

|                      |         |        |        |         |
|----------------------|---------|--------|--------|---------|
| Var .....            | 3,260   | 283    | 148    | 3,691   |
| Vaucluse.....        | 3,521   | 462    | 177    | 4,160   |
| Vendée.....          | 4,268   | 427    | 252    | 4,947   |
| Vienne.....          | 4,185   | 371    | 174    | 4,730   |
| Vienne (Haute) ..... | 3,456   | 362    | 148    | 3,666   |
| Vosges.....          | 4,875   | 1,028  | 618    | 6,521   |
| Yonne.....           | 5,274   | 565    | 542    | 6,381   |
| Totaux.....          | 416,478 | 62,938 | 35,977 | 515,363 |

*État comparatif des travaux des conseils de préfecture, pendant les années 1878 à 1887.*

| Nature des affaires.                                | 1878    | 1879    | 1880    | 1881    | 1882    |
|---|---------|---------|---------|---------|---------|
| Affaires contentieuses portées en séance publique : |         |         |         |         |         |
| introduites...                                      | 356,949 | 353,390 | 353,894 | 364,540 | 363,290 |
| jugées.....   | 353,890 | 354,692 | 352,076 | 364,310 | 363,425 |
| Compte de gestion : introduites.                    | 57,244  | 61,498  | 62,270  | 63,503  | 62,945  |
| jugées.....   | 58,427  | 59,048  | 62,040  | 62,748  | 62,362  |
| Affaires administratives : introduites : .....      | 31,442  | 33,550  | 33,941  | 33,454  | 35,340  |
| jugées.....   | 31,107  | 33,890  | 33,923  | 33,347  | 35,163  |
| Total des affaires : introduites..                  | 445,635 | 448,238 | 450,405 | 461,497 | 461,575 |
| jugées.....   | 443,424 | 447,630 | 448,039 | 460,504 | 460,950 |
| Nature des affaires.                                | 1883    | 1884    | 1885    | 1886    | 1887    |
| Affaires contentieuses portées en séance publique : |         |         |         |         |         |
| introduites...                                      | 373,202 | 372,237 | 384,504 | 396,420 | 424,221 |
| jugées.....   | 372,583 | 369,911 | 382,491 | 392,804 | 416,478 |
| Compte de gestion : introduites.                    | 63,920  | 62,334  | 60,330  | 61,566  | 61,546  |
| jugées.....   | 62,858  | 61,584  | 60,676  | 63,463  | 62,908  |
| Affaires administratives : introduites.....         | 36,871  | 37,519  | 34,775  | 35,473  | 36,003  |
| jugées.....   | 36,969  | 37,508  | 35,044  | 35,187  | 35,977  |
| Total des affaires : introduites..                  | 474,023 | 472,090 | 479,609 | 493,459 | 521,770 |
| jugées.....   | 472,410 | 469,003 | 478,211 | 491,454 | 515,363 |

## LES OCTROIS EN 1887

(Voy. dans l'*Annuaire* de 1877 les octrois de 1877.)

Des droits d'octroi sont établis dans 1,516 communes, Corse non comprise (1). Ce sont généralement des villes d'une certaine importance. Sur 487 villes ayant une population agglomérée supérieure à 4,000 âmes, 47 seulement sont dépourvues d'octroi; beaucoup de villes d'une moindre importance et même certaines communes rurales ont recours à ce même impôt, qu'elles font porter généralement sur un petit nombre d'articles.

Au point de vue de l'importance des communes, le nombre des octrois se répartit comme suit :

| Communes comptant une population agglomérés. | Nombre d'octrois. |
|--|-------------------|
| Inférieure à 4,000 âmes.....                 | 1,076             |
| De 4,000 à 10,000 âmes.....                  | 271               |
| De 10,000 à 20,000 âmes.....                 | 95                |
| Supérieure à 20,000 âmes.....                | 74                |
| Total égal au chiffre c.-dessus.....         | 1,516             |

On sait qu'aux termes de l'article 147 de la loi du 28 avril 1816, les conseils municipaux ont la faculté de choisir pour la gestion de leur octroi l'un des quatre modes de perception désignés ci-après : 1° régie simple; 2° régie intéressée; 3° bail à ferme; 4° abonnement avec la Régie des contributions indirectes.

Usant de cette faculté, 835 conseils ont opté pour la régie simple; 2 conseils ont opté pour la régie intéressée; 417 conseils ont opté pour la mise en ferme; 262 conseils ont opté pour un abonnement avec l'Administration des contributions indirectes.

---

(1) Les octrois du département de la Corse sont au nombre de 9.

|  |             |
|--|-------------|
| Le produit brut des octrois a été en 1887 de.....  | 282,712,380 |
| Dans ce chiffre, l'octroi de Paris entre pour..... | 136,694,755 |
| Il reste donc pour les octrois des départements .. | 146,020,625 |

Au point de vue des objets imposés, ce produit se répartit comme suit :

1<sup>re</sup> catégorie.

Boissons et liquides :

|  |            |   |             |
|--|------------|---|-------------|
| Vins.....                                  | 69,391,254 | } | 122,760,906 |
| Cidres.....                                | 3,482,498  |   |             |
| Alcools.....                               | 21,437,006 |   |             |
| Bières.....                                | 15,558,620 |   |             |
| Vinaigres.....                             | 4,351,200  |   |             |
| Divers.....                                | 11,840,328 |   |             |
| 2 <sup>e</sup> catégorie. Comestibles..... |            |   | 82,657,088  |
| 3 <sup>e</sup> — Combustibles.....         |            |   | 30,703,664  |
| 4 <sup>e</sup> — Fourrages.....            |            |   | 15,403,637  |
| 5 <sup>e</sup> — Matériaux.....            |            |   | 25,275,830  |
| 6 <sup>e</sup> — Objets divers.....        |            |   | 4,217,827   |
| Receêtes accessoires.....                  |            |   | 4,694,228   |
| Total égal au produit ci-dessus...         |            |   | 282,712,380 |

Les frais de perception ont atteint 24,685,690 francs, dont 7,870,968 pour Paris. La moyenne de ces frais ressort pour l'ensemble de la France à 8,73 p. 100 (1) ; mais le taux varie sensiblement de département à département. Il est difficile d'être très affirmatif à cause des octrois qui se trouvent sous le régime de la mise en ferme. D'une manière générale, on peut dire que la quotité des

---

(1) Les frais de régie ici indiqués sont ceux qui correspondent à la perception des taxes communales ; mais les receveurs des octrois sont chargés obligatoirement, moyennant des remises proportionnelles, de percevoir aussi des droits dus au Trésor à l'entrée des villes ayant une agglomération de 4,000 âmes et au-dessus. En 1886, ces droits s'élevaient à 182 millions et leur perception occasionne à l'Etat une dépense d'environ 4.400.000 francs, somme allouée aux comptables à titre de remises. En définitive, les recettes totales effectuées par les préposés d'octroi, pour les communes et pour le Trésor, atteignent le chiffre de 464 millions, dont la perception coûte 25,785,000 francs, soit 5,56 p. 100.

frais de perception diminue en proportion de l'élévation du chiffre des recettes.

La moyenne de la part contributive de chaque consommateur dans le produit des octrois est pour l'ensemble de la France de 22 fr. 99. A Paris, cette moyenne s'élève à 58 fr. 30.

Voici quelques détails sur l'octroi dans les 30 principales villes :

*Octrois, droits perçus et produit net, en 1887, dans les 30 villes ayant plus de 50,000 habitants.*

| Noms<br>des communes<br>classées par<br>importance de la<br>population totale. | Population<br>comprise<br>dans<br>le périmètre<br>de l'octroi.<br>Habitants. | Produit brut<br>y compris<br>les recettes<br>accessoires.<br>Franco. | Produit<br>des vins.<br>Franco. |
|--|--|--|---------------------------------|
| Paris.....   | 2,344,550  | 136,691,755  | 45,535,807                      |
| Lyon.....  | 344,124  | 10,272,247   | 3,688,421                       |
| Marseille.....   | 289,433  | 9,640,252  | 2,571,848                       |
| Bordeaux.....  | 240,582  | 5,507,729  | 513,785                         |
| Lille.....   | 188,272  | 4,538,732  | 414,609                         |
| Toulouse.....  | 122,834  | 3,015,493  | 505,873                         |
| Nantes.....  | 110,638  | 2,668,115  | 548,633                         |
| Saint-Etienne...   | 117,875  | 2,411,352  | 757,780                         |
| Le Havre.....  | 109,499  | 3,595,558  | 239,927                         |
| Rouen.....   | 107,463  | 3,883,112  | 246,464                         |
| Roubaix.....   | 100,299  | 2,258,895  | 111,050                         |
| Reims.....   | 97,718   | 4,556,453  | 277,426                         |
| Amiens.....  | 68,864   | 1,394,732  | 126,015                         |
| Nancy.....   | 79,038   | 1,816,964  | 339,116                         |
| Nice.....  | 71,406   | 2,182,371  | 626,508                         |
| Angers.....  | 64,950   | 1,258,663  | 256,322                         |
| Brest.....   | 70,778   | 1,145,815  | 213,030                         |
| Toulon.....  | 61,319   | 1,233,256  | 170,679                         |
| Nîmes.....   | 64,822   | 1,172,094  | 142,921                         |
| Limoges.....   | 56,699   | 1,380,595  | 270,696                         |
| Reunes.....  | 52,614   | 1,607,717  | 84,441                          |
| Dijon.....   | 54,635   | 955,893  | 120,000                         |
| Orléans.....   | 47,420   | 962,309  | 203,726                         |
| Tours.....   | 51,467   | 1,140,174  | 263,919                         |
| Calais.....  | 58,969   | 1,031,550  | 24,382                          |
| Tourcoing.....   | 58,008   | 1,009,755  | 28,222                          |
| Le Mans.....   | 46,991   | 989,605  | 105,207                         |
| Montpellier.....   | 49,189   | 1,168,232  | 123,943                         |

## COTES DES CONTRIBUTIONS DIRECTES

27

|                   |                                     |                               |                                       |
|-------------------|-------------------------------------|-------------------------------|---------------------------------------|
| Besançon .....    | 44,483                              | 840,738                       | 482,887                               |
| Grenoble.....     | 52,484                              | 4,349,506                     | 299,041                               |
|                   | Produits<br>des<br>vins.<br>Francs. | Com-<br>bustibles.<br>Francs. | Frais<br>de<br>perception.<br>Francs. |
| Paris.....        | 44,483,500                          | 43,474,450                    | 7,870,968                             |
| Lyon .....        | 570,825                             | 599,492                       | 847,674                               |
| Marseille .....   | 486,767                             | 787,481                       | 1,238,600                             |
| Bordeaux.....     | 256,904                             | 573,043                       | 809,085                               |
| Lille.....        | 381,449                             | 492,287                       | 327,625                               |
| Toulouse.....     | 52,905                              | 371,042                       | 397,406                               |
| Nantes.....       | 457,494                             | 372,506                       | 373,406                               |
| Saint-Etienne ... | 137,366                             | 401,240                       | 286,454                               |
| Le Havre.....     | 732,443                             | 587,474                       | 252,087                               |
| Rouen.....        | 743,870                             | 564,208                       | 538,714                               |
| Roubaix.....      | 443,344                             | 229,781                       | 119,566                               |
| Reims.....        | 480,361                             | 55,981                        | 471,665                               |
| Amiens.....       | 473,432                             | 203,790                       | 471,210                               |
| Nancy.....        | 80,544                              | 275,092                       | 456,260                               |
| Nice.....         | 56,444                              | 499,823                       | 464,308                               |
| Angers.....       | 98,845                              | 460,586                       | 119,828                               |
| Brest.....        | 232,865                             | 467,353                       | 445,280                               |
| Toulon.....       | 77,078                              | 442,873                       | 463,598                               |
| Nîmes.....        | 6,404                               | 476,548                       | 130,292                               |
| Limoges.....      | 60,526                              | 488,531                       | 437,824                               |
| Rennes.....       | 404,408                             | 479,917                       | 419,197                               |
| Dijon.....        | 28,048                              | 428,798                       | 416,727                               |
| Orléans.....      | 61,084                              | 479,542                       | 436,878                               |
| Tours.....        | 71,696                              | 468,444                       | 448,278                               |
| Calais.....       | 59,615                              | 229,454                       | 420,793                               |
| Tourcoing.....    | 69,493                              | 98,840                        | 84,477                                |
| Le Mans.....      | 94,883                              | 468,861                       | 427,085                               |
| Montpellier.....  | 7,929                               | 457,596                       | 422,586                               |
| Besançon.....     | 46,454                              | 84,673                        | 423,460                               |
| Grenoble.....     | 35,702                              | 85,843                        | 407,398                               |

## COTES DES CONTRIBUTIONS DIRECTES

*(Rôles généraux de 1887.)*

| Nature des contributions.   | Nombre<br>de cotes |
|-----------------------------|--------------------|
| Contribution foncière :     |                    |
| Propriétés non bâties ..... | 14,241,085         |

|  |           |
|--|-----------|
| Propriétés bâties.....                                       | 6,528,790 |
| Contribution personnelle-mobilière (articles<br>comprenant : |           |
| Une cote personnelle seule .....                             | 4,798,415 |
| Une cote mobilière seule.....                                | 245,608   |
| Une cote personnelle et une cote mobilière.....              | 6,544,332 |
| Nombre de cotes de portes et fenêtres.....                   | 6,703,890 |
| Nombre de cotes de patentes.....                             | 1,760,420 |

Le nombre des patentables non compris dans les matrices de 1887, en raison de leur état d'indigence notoire, est de 16,681.

### MUTATIONS FONCIÈRES

*recueillies en 1887 pour la formation de 1888*

| Nature des opérations.    | Nombre.   | Contenances. |       |
|---------------------------|-----------|--------------|-------|
|                           |           | Hect         | a. c. |
| Feuilles de mutations.... | 2,993,288 | .....        | ..... |
| Vendeurs.....             | 1,081,469 | 2,052,227    | 71 13 |
| Acquéreurs.....           | 1,334,007 | 2,014,520    | 11 23 |
| Permutants.....           | 2,210,327 | .....        | ..... |
| Parcelles mutées.....     | 5,447,822 | .....        | ..... |
| Substitutions de noms...  | 485,396   | .....        | ..... |

Les immeubles qui ont fait l'objet de substitutions de noms dans les matrices ne figurent pas parmi les parcelles mutées.

La contenance des propriétés rayées des articles des vendeurs est plus élevée que celle des propriétés inscrites aux articles des acquéreurs, parce que la superficie des terrains devenus imposables est moins considérable que la superficie des terrains qui deviennent non imposables.

(*Bull. Min. Fin.*)

### NOMBRE DE MAISONS EXISTANT EN 1887

| Catégories de maisons.     | Nombres.  |
|----------------------------|-----------|
| Maisons à 1 ouverture..... | 243,990   |
| — à 2 ouvertures.....      | 1,812,972 |
| — à 3 ouvertures.....      | 4,624,574 |
| — à 4 ouvertures.....      | 1,171,167 |
| — à 5 ouvertures.....      | 857,976   |

|                             |           |
|-----------------------------|-----------|
| — à 6 ouvertures.....       | 3,341,730 |
| Nombre total des maisons... | 9,052,409 |

## CONTRIBUTION DES PORTES ET FENÊTRES (1).

| Années.   | Nombre de maisons et usines          |                                    | Total.    |
|-----------|--------------------------------------|------------------------------------|-----------|
|           | ayant moins<br>de six<br>ouvertures. | ayant<br>six ouvertures<br>et plus |           |
| 1877..... | 5,705,258                            | 2,966,783                          | 8,672,041 |
| 1878..... | 5,711,983                            | 3,002,947                          | 8,714,930 |
| 1879..... | 5,718,042                            | 3,038,679                          | 8,756,721 |
| 1880..... | 5,720,357                            | 3,056,605                          | 8,776,962 |
| 1881..... | 5,722,453                            | 3,090,334                          | 8,812,784 |
| 1882..... | 5,722,555                            | 3,129,182                          | 8,851,737 |
| 1883..... | 5,722,260                            | 3,173,007                          | 8,895,267 |
| 1884..... | 5,718,690                            | 3,215,208                          | 8,933,898 |
| 1885..... | 5,715,835                            | 3,259,331                          | 8,975,166 |
| 1886..... | 5,714,022                            | 3,302,909                          | 9,016,931 |
| 1887..... | 5,710,679                            | 3,341,730                          | 9,052,409 |

| années.   | Nombre d'ouvertures impossibles<br>dans les maisons |                                     | Total.     |
|-----------|---|-------------------------------------|------------|
|           | ayant moins<br>de six<br>ouvertures.                | ayant<br>six ouvertures<br>et plus. |            |
| 1877..... | 17,487,876  | 41,537,164                          | 59,025,040 |
| 1878..... | 17,529,450  | 42,027,800                          | 59,557,250 |
| 1879..... | 17,568,888  | 42,563,917                          | 60,132,805 |
| 1880..... | 17,596,399  | 43,184,748                          | 60,781,147 |
| 1881..... | 17,622,456  | 43,729,995                          | 62,352,451 |
| 1882..... | 17,643,635  | 44,402,786                          | 61,046,421 |
| 1883..... | 17,664,904  | 45,153,016                          | 62,817,920 |
| 1884..... | 17,675,621  | 45,938,343                          | 63,613,965 |
| 1885..... | 17,689,288  | 46,676,416                          | 64,365,704 |
| 1886..... | 17,706,419  | 47,372,229                          | 65,078,648 |
| 1887..... | 17,717,753  | 47,959,632                          | 65,677,385 |

(1) Ce tableau fait suite à la statistique qui a paru dans le *Bull. du Min. des Fin.* de novembre 1877 et qui remontait jusqu'à 1822.

## CONSTRUCTIONS NOUVELLES ET DÉMOLITIONS EN 1887.

(Nombres et valeurs locatives réelles.)

| Nature des opérations                | Nombres. | Valeurs<br>locatives<br>réelles.<br>francs. |
|--------------------------------------|----------|---|
| Constructions nouvelles.....         | 140,438  | 67,440,707                                  |
| Démolitions.....                     | 87,739   | 20,302,793                                  |
|                                      | 52,699   | 46,837,914                                  |
| En plus aux constructions nouvelles. |          |   |

Dans ces nombres, les chantiers figurent pour :

|                      |                 |                                |
|----------------------|-----------------|--------------------------------|
| Construct. nouvelles | 2,508 chantiers | 555,165 fr. de valeur locative |
| Démolitions.....     | 239 —           | 81,650 fr. —                   |

## SINISTRES SURVENUS EN 1885

| Nature des sinistres.   | Nombre<br>de<br>communes<br>atteintes. | Nombres<br>de<br>perdants. | Montant<br>des pertes<br>constatées.<br>Francs. |
|---|--|----------------------------|---|
| Incendies.....  | 738                                    | 2,461                      | 9,380,338                                       |
| Inondations, débordements, en-<br>vahissements de la mer..... | 1,066                                  | 52,811                     | 18,676,517                                      |
| Grêle, orages.....  | 3,411                                  | 304,414                    | 119,999,910                                     |
| Gelée, sécheresse, etc.....                                   | 369                                    | 57,847                     | 27,298,920                                      |
| Maladies de la vigne :  |  |                            |   |
| Phylloxera.....   | 2,040                                  | 309,435                    | 175,239,570                                     |
| Oidium, etc.....  | 136                                    | 26,147                     | 11,915,800                                      |

Les chiffres ci-dessus résultent des constatations faites par l'Administration à la suite des demandes en dégrèvement d'impôt.

Il nous paraît intéressant de rapprocher des pertes de 1886 celles des années précédentes :

| Années.    | Incendies. | Inon-<br>dations. | Grêle,<br>orages.<br>Millions<br>de francs. | Gelée,<br>sécheresse. | Maladies<br>de la<br>vigne. |
|------------|------------|-------------------|---|-----------------------|-----------------------------|
| 1880.....  | 8.4        | 7.0               | 124.1                                       | 30.6                  | 49.0                        |
| 1881.....  | 10.5       | 4.2               | 82.3  | 74.0                  | 148.3                       |
| 1882.. . . | 10.9       | 4.                | 69.8  | 47.2                  | 215.1                       |

|           |      |      |       |      |       |
|-----------|------|------|-------|------|-------|
| 1883..... | 10.5 | 17.9 | 56.2  | 28.2 | 150.1 |
| 1884..... | 11.7 | 3.9  | 72.9  | 87.3 | 126.5 |
| 1885..... | 9.2  | 20.3 | 112.5 | 27.5 | 115.5 |
| 1886..... | 9.4  | 18.7 | 120.0 | 27.3 | 187.2 |

## REDEVANCES DES MINES. — ROLES DE 1887

*Renseignements généraux.*

| Classification des mines.                                      | Nombre des mines |                | Total.       |
|--|------------------|----------------|--------------|
|  | concedées.       | non concedées. |              |
| Mines exploitées.....  | 459              | 1              | 460          |
| Mines non exploitées :   |                  |                |              |
| Comprises dans les rôles.....                                  | 841              | 1              | 842          |
| Non comprises dans les rôles<br>pour cause d'irrécouvrabilité. | 62               | »              | 62           |
| <b>Totaux.....</b>   | <b>1,362</b>     | <b>2</b>       | <b>1,364</b> |

*Renseignements spéciaux aux mines exploitées.*

| des ouvriers employés.                          | Nombre des chevaux servant à l'exploitation. |  | Produit brut.                  |   |
|---|--|--|--------------------------------|---|
|   | des machines.                                | des chevaux-vapeur.  | Quantités extraites. Quintaux. | Valeur Francs.  |
| 110,844   | 4,231  | 84,898   | 221,430,326                    | 236,026,954   |
|   |  |  | Excédent                       |   |
| Montant des dépenses d'exploitation.<br>Francs. |  | du produit brut sur les dépenses d'exploitation (pour les mines où il existe un excédent de produit).<br>Francs. |                                | des dépenses d'exploitation sur le produit brut (pour les mines où il existe un excédent de dépenses).<br>Francs. |
| 202,518,486                                     |  | 38,812,414 (1)   |                                | 5,303,946   |

(1) Cet excédent constitue le produit net qui a servi de base de calcul à la redevance proportionnelle.

## CONTRIBUTION SUR LES VOITURES

CHEVAUX, MULES ET MULETS

*(Rôles primitifs de 1887.)*

| Nature des éléments d'imposition.                | Nombre des éléments imposés. |              |                 |              | Totaux.   |
|--|------------------------------|--------------|-----------------|--------------|-----------|
|  | à la taxe entière.           |              | à la demi-taxe. |              |           |
|  | Taxe simple.                 | Taxe double. | Taxe simple.    | Taxe double. |           |
| BASES DE COTISATION EXISTANT DANS LA COMMUNE.    |                              |              |                 |              |           |
| Voitures à 4 roues.                              | 177,656                      | 185          | 155,423         | 167          | 333,431   |
| — à 2 roues.                                     | 85,014                       | 148          | 863,807         | 1,174        | 950,113   |
| Chevaux, mules et mulets.....                    | 137,562                      | 197          | 935,459         | 1,085        | 1,074,303 |
| BASES DE COTISATION PROVENANT D'AUTRES COMMUNES. |                              |              |                 |              |           |
| Voitures à 4 roues.                              | 3,503                        | 5            | 202             | »            | 3,710     |
| — à 2 roues.                                     | 370                          | »            | 79              | »            | 449       |
| Chevaux, mules et mulets.....                    | 5,692                        | 4            | 269             | »            | 5,965     |

## TAXE SUR LES BILLARDS PUBLICS ET PRIVÉS

*(Rôles primitifs de 1887.)*

|                        |        |
|------------------------|--------|
| Billards déclarés..... | 94.751 |
| — non déclarés.....    | 180    |
| Total.....             | 94,931 |

## TAXE SUR LES CERCLES, SOCIÉTÉS

ET LIEUX DE RÉUNION

*(Rôles primitifs.)*

| Nature des éléments d'imposition.    | Nombre des abonnés. | Montant   |
|--------------------------------------|---------------------|---|
|                                      |                     | des cotisations payées par les abonnés.<br>fr. c. |
| Abonnés déclarés. (Taxe simple.....) | 249,518             | 7,040,063 02                                      |
| Abonnés non déclarés. (Taxe double). | 847                 | 44,722 65   |
| Totaux.....                          | 250,335             | 7,051,785 67                                      |

## TAXE MUNICIPALE SUR LES CHIENS

*(Rôles primitifs de 1887.)*

| Nature des éléments d'imposition.    | Nombre de chiens imposés |                   |                   | Totaux. |
|--------------------------------------|--------------------------|-------------------|-------------------|---------|
|                                      | à la taxe simple.        | à la taxe double. | à la taxe triple. |         |
| Chiens de 1 <sup>re</sup> catégorie. | 803,116                  | 1,211             | 2,621             | 806,948 |

|                                     |           |       |       |           |
|-------------------------------------|-----------|-------|-------|-----------|
| Classe de 2 <sup>e</sup> catégorie. | 2,031,956 | 316   | 5,553 | 2,037,825 |
| Total.....                          | 2,835,072 | 4,527 | 8,474 | 2,844,773 |

**TAXE DES PRESTATIONS EN NATURE**

POUR RÉPARATION ET ENTRETIEN DES CHEMINS VICINAUX

(Rôles primitifs de 1887.)

| Nature des éléments<br>d'imposition. | Nombre                  |                           |
|--------------------------------------|-------------------------|---------------------------|
|                                      | des éléments<br>imposés | des journées<br>imposées. |
| Hommes.....                          | 5,211,363               | 45,334,272                |
| Chevaux.....                         | 2,380,740               | 7,010,579                 |
| Bœufs, mulets et ânes.               | 3,088,434               | 9,190,120                 |
| Voitures.....                        | 2,566,237               | 7,583,652                 |

**TAXE DES PRESTATIONS EN NATURE**

POUR RÉPARATION ET ENTRETIEN DES CHEMINS RURAUX.

(Rôles primitifs de 1887.)

| Nature des éléments d'imposition. | Nombre<br>des éléments<br>imposés. |
|-----------------------------------|------------------------------------|
| Hommes.....                       | 46,688                             |
| Chevaux.....                      | 20,032                             |
| Bœufs, mulets et ânes.....        | 25,570                             |
| Voiture.....                      | 23,361                             |

*Observations.* — Le nombre des journées imposées est égal au nombre des éléments, les communes n'étant autorisées à s'imposer qu'une seule journée.

SITUATION FINANCIÈRE DES COMMUNES

SITUATION FINANCIÈRE DES COMMUNES EN 1888

Les revenus annuels des communes présentent une augmentation sensible.

|                                    |                 |
|------------------------------------|-----------------|
| En 1887, ils n'étaient que de..... | 473.329.952 fr. |
| En 1888, ils s'élèvent à.....      | 478.379.973 fr. |

|                                   |                      |
|-----------------------------------|----------------------|
| Soit une différence en plus de... | <u>5,050,021 fr.</u> |
|-----------------------------------|----------------------|

Dans cet accroissement de ressources, la ville de Paris figure pour près de 2.500.000 fr. — Les revenus de cette ville qui, en 1887, étaient de 227,470,950 fr. ont atteint, en 1888, 229,961,590 fr. La progression est d'environ 4 millions pour les deux dernières années.

|   |                      |
|---|----------------------|
| Le nombre total des centimes tant ordinaires qu'extraordinaires qui était, en 1887, de..... | 1,938,016 fr.        |
| est monté en 1888 à.....  | <u>1,952,866 fr.</u> |

|                         |                   |
|-------------------------|-------------------|
| Différence en plus..... | <u>14.850 fr.</u> |
|-------------------------|-------------------|

De là il résulte que les impositions communales suivent toujours une progression ascendante. Toutefois, le terme de la progression en 1888 est inférieur à celui que faisait ressortir la statistique de 1887 (14,850 centimes au lieu de 30.418).

Il convient de remarquer, d'un autre côté, que l'augmentation du nombre des centimes communaux provient en majeure partie des dépenses extraordinaires. En effet, le nombre des centimes extraordinaires qui s'élevait pour 1887 à.....

|                         |                    |
|-------------------------|--------------------|
|                         | 444,493 fr.        |
| a atteint, en 1888..... | <u>454,428 fr.</u> |

|                                   |                  |
|-----------------------------------|------------------|
| Soit une différence en plus de... | <u>9,935 fr.</u> |
|-----------------------------------|------------------|

Dans le classement des communes d'après la quotité de leurs impositions (colonnes 9 à 13) on constate, par comparaison avec l'année 1887, les différences suivantes

3.723 communes imposées au-dessous de 15 centimes au lieu de 3,880, soit une diminution de 157;

7,679 communes imposées de 15 à 30 centimes au lieu de 7,915, soit une diminution de 236 ;

9,712 communes imposées de 31 à 50 centimes au lieu de 9,598, soit une augmentation de 114 ;

10,969 communes imposées de 51 à 100 centimes au lieu de 10,650, soit une augmentation de 319 ;

4,040 communes imposées au-dessus de 100 centimes au lieu de 4,078, soit une diminution de 38 ;

La moyenne des impositions de toute nature (colonne 14) n'a pas varié : elle demeure fixée, comme en 1887, à 54 centimes additionnels.

Les communes qui possèdent des octrois sont au nombre de 1,525, comme les années précédentes. La création d'un nouvel octroi dans la commune du Perreux (Seine) s'est trouvée compensée par la suppression de l'octroi de Saint-Hilaire dans l'Aude.

Le produit des taxes tant ordinaires qu'extraordinaires d'octroi demeure à peu près stationnaire. Il s'élève pour 1888 à.....

|                           |
|---------------------------|
| 279,603,722 fr.           |
| En 1887, il était de..... |
| 279,610,487 fr.           |

|                          |           |
|--------------------------|-----------|
| Différence en moins..... | 6,765 fr. |
|--------------------------|-----------|

Ce produit total de 279,603,722 fr. se répartit entre les budgets ordinaires et extraordinaires des communes dans les proportions ci-après, savoir :

|                              |                 |
|------------------------------|-----------------|
| Budgets ordinaires.....      | 265,517,446 fr. |
| Budgets extraordinaires..... | 14,086,276 fr.  |

En 1887, les recettes de l'octroi se divisaient ainsi qu'il suit :

|                            |                 |
|----------------------------|-----------------|
| Taxes ordinaires.....      | 262,877,520 fr. |
| Taxes extraordinaires..... | 16,732,967 fr.  |

La seule modification appréciable qui ressorte de ce rapprochement entre les années 1887 et 1888 consiste dans le transport d'une somme de 2,600,000 fr. environ du budget extraordinaire au budget ordinaire.

D'après les comptes arrêtés au 31 mars 1887, les revenus des bureaux de bienfaisance s'élèvent à.....

|                                       |
|---------------------------------------|
| 34.851.425 fr.                        |
| Ceux du précédent exercice étaient de |
| 34.980.252 fr.                        |

|                          |             |
|--------------------------|-------------|
| Différence en moins..... | 128.827 fr. |
|--------------------------|-------------|

Les comptes de 1886 n'accusaient qu'une augmentation peu sensible de 4.751 fr. comparativement à l'exercice antérieur. Pour la ville de Paris, les recettes des bureaux s'étaient élevées en 1886 à..... 8,408,582 fr.

Elles n'ont atteint en 1887 que..... 8,394,599 fr.

Soit une différence en moins de. 73,983 fr.

*Tableau récapitulatif de la situation financière  
des communes par département.*

| Départements.           | Nombre<br>des<br>communes. | Revenus<br>annuels | Centimes                           |                     | Moyenne<br>des<br>compositions<br>par<br>commune |
|-------------------------|----------------------------|--------------------|------------------------------------|---------------------|--|
|                         |                            |                    | dép. ordinair<br>et<br>extraordin. | pour<br>le<br>total |  |
| Ain.....                | 453                        | 1,356,466          | 37,943                             | 84                  |  |
| Aisne.....              | 840                        | 2,755,827          | 66,680                             | 79                  |  |
| Allier.....             | 321                        | 1,440,220          | 43,779                             | 43                  |  |
| Alpes (Basses).....     | 250                        | 480,627            | 9,440                              | 39                  |  |
| Alpes (Hautes).....     | 189                        | 640,956            | 11,092                             | 58                  |  |
| Alpes-Maritimes.....    | 152                        | 4,195,444          | 5,673                              | 37                  |  |
| Ardèche.....            | 339                        | 765,325            | 21,816                             | 64                  |  |
| Ardennes.....           | 503                        | 2,388,864          | 33,339                             | 66                  |  |
| Ariège.....             | 336                        | 624,531            | 31,066                             | 93                  |  |
| Aube.....               | 446                        | 1,519,423          | 37,300                             | 83                  |  |
| Aude.....               | 437                        | 1,745,009          | 44,446                             | 102                 |  |
| Aveyron.....            | 302                        | 856,471            | 9,766                              | 32                  |  |
| Belfort (Territoire de) | 106                        | 909,095            | 3,700                              | 25                  |  |
| Bouches-du-Rhône..      | 409                        | 14,929,088         | 5,457                              | 50                  |  |
| Calvados.....           | 763                        | 3,634,775          | 26,028                             | 34                  |  |
| Cantal.....             | 217                        | 640,843            | 11,609                             | 43                  |  |
| Charente.....           | 426                        | 1,684,077          | 21,333                             | 50                  |  |
| Charente-Inférieure     | 480                        | 2,489,678          | 26,732                             | 56                  |  |
| Cher.....               | 292                        | 1,794,376          | 17,496                             | 60                  |  |
| Corrèze.....            | 287                        | 591,456            | 10,539                             | 36                  |  |
| Corse.....              | 364                        | 688,128            | 46,602                             | 128                 |  |
| Côte-d'Or.....          | 717                        | 4,073,953          | 25,439                             | 35                  |  |
| Côtes-du-Nord.....      | 389                        | 897,887            | 10,836                             | 28                  |  |
| Creuse.....             | 266                        | 448,443            | 7,429                              | 28                  |  |
| Dordogne.....           | 584                        | 1,072,562          | 22,540                             | 38                  |  |
| Doubs.....              | 638                        | 4,239,441          | 12,263                             | 19                  |  |
| Drôme.....              | 379                        | 1,583,405          | 32,860                             | 87                  |  |
| Eure.....               | 700                        | 1,749,207          | 19,022                             | 27                  |  |

|                       |     |             |        |     |
|-----------------------|-----|-------------|--------|-----|
| Eure-et-Loir.....     | 426 | 1,125,243   | 30,066 | 71  |
| Finistère.....        | 291 | 2,438,670   | 7,460  | 26  |
| Gard.....             | 350 | 3,230,172   | 17,623 | 50  |
| Garonne (Haute-) ...  | 587 | 4,479,818   | 27,796 | 47  |
| Gers.....             | 465 | 659,076     | 12,720 | 27  |
| Gironde.....          | 552 | 9,950,249   | 30,566 | 55  |
| Hérault.....          | 338 | 4,627,987   | 23,431 | 70  |
| Ille-et-Vilaine.....  | 358 | 3,060,327   | 10,023 | 28  |
| Indre.....            | 245 | 1,020,126   | 19,323 | 79  |
| Indre-et-Loire.....   | 282 | 2,221,002   | 13,067 | 46  |
| Isère.....            | 563 | 3,535,884   | 42,257 | 75  |
| Jura.....             | 584 | 2,459,162   | 21,226 | 36  |
| Landes.....           | 333 | 1,190,844   | 6,677  | 20  |
| Loir-et-Cher.....     | 297 | 925,833     | 20,818 | 70  |
| Loire.....            | 331 | 4,797,820   | 21,338 | 65  |
| Loire (Haute-).....   | 364 | 659,785     | 10,747 | 41  |
| Loire-Inférieure..... | 217 | 4,052,547   | 7,982  | 37  |
| Loiret.....           | 349 | 2,382,879   | 26,547 | 76  |
| Lot.....              | 324 | 494,972     | 11,857 | 36  |
| Lot-et-Garonne.....   | 326 | 1,202,457   | 9,313  | 28  |
| Lozère.....           | 197 | 140,596     | 7,803  | 40  |
| Maine-et-Loire.....   | 381 | 3,131,418   | 15,279 | 40  |
| Manche.....           | 643 | 3,000,719   | 15,707 | 24  |
| Marne.....            | 662 | 4,892,004   | 60,538 | 91  |
| Marne (Haute-).....   | 550 | 2,254,930   | 13,085 | 24  |
| Mayenne.....          | 276 | 1,179,180   | 8,819  | 32  |
| Meurthe-et-Moselle..  | 596 | 4,097,171   | 14,562 | 24  |
| Meuse.....            | 586 | 3,393,050   | 16,747 | 29  |
| Morbihan.....         | 250 | 1,359,212   | 7,333  | 29  |
| Nièvre.....           | 313 | 2,020,051   | 22,600 | 72  |
| Nord.....             | 665 | 19,564,320  | 61,988 | 93  |
| .....                 | 701 | 2,108,489   | 59,196 | 84  |
| .....                 | 512 | 1,253,739   | 16,005 | 31  |
| .....                 | 903 | 5,645,048   | 73,610 | 81  |
| .....                 | 469 | 1,921,887   | 18,195 | 38  |
| ..... (Basses-) ..    | 558 | 2,578,311   | 21,574 | 39  |
| ..... (Hautes-) ..    | 480 | 1,485,699   | 15,542 | 32  |
| .....-Orientales...   | 231 | 964,606     | 10,888 | 47  |
| Rhône.....            | 266 | 12,425,963  | 16,359 | 61  |
| Saône (Haute-).....   | 583 | 3,076,675   | 10,325 | 18  |
| Saône-et-Loire.....   | 589 | 2,316,672   | 18,635 | 32  |
| Sarthe.....           | 385 | 1,497,441   | 13,200 | 34  |
| Savoie.....           | 328 | 1,417,363   | 49,905 | 152 |
| Savoie (Haute-).....  | 314 | 867,475     | 50,749 | 162 |
| Seine.....            | 75  | 238,886,433 | 5,817  | 78  |

**SITUATION FINANCIÈRE DES COMMUNES**

|                       |               |                    |                  |           |
|-----------------------|---------------|--------------------|------------------|-----------|
| Seine-Inférieure..... | 759           | 12,373,390         | 26,319           | 35        |
| Seine-et-Marne.....   | 530           | 2,202,964          | 51,995           | 98        |
| Seine-et-Oise.....    | 688           | 5,185,759          | 69,103           | 100       |
| Sèvres (Deux-).....   | 355           | 1,225,674          | 21,106           | 59        |
| Somme.....            | 836           | 3,875,246          | 46,551           | 56        |
| Tarn.....             | 318           | 1,346,722          | 12,142           | 38        |
| Tarn-et-Garonne....   | 194           | 979,480            | 7,156            | 37        |
| Var.....              | 145           | 3,076,120          | 5,699            | 39        |
| Vaucluse.....         | 150           | 1,778,171          | 6,963            | 46        |
| Vendée.....           | 300           | 1,338,514          | 10,974           | 37        |
| Vienne.....           | 300           | 1,465,735          | 14,308           | 47        |
| Vienne (Haute).....   | 203           | 1,959,149          | 8,151            | 40        |
| Vosges.....           | 530           | 3,768,551          | 11,437           | 22        |
| Yonne.....            | 485           | 1,616,555          | 44,417           | 92        |
| <b>Totaux.....</b>    | <b>36,123</b> | <b>478,379,973</b> | <b>1,952,866</b> | <b>54</b> |

**DEUXIÈME PARTIE**

*Octrois et bureaux de bienfaisance.*

| Départements.        | Nombre des communes possédant des octrois | Produit des octrois |                                    | Revenus des bureaux de bienfaisance |
|----------------------|---|---------------------|------------------------------------|-------------------------------------|
|                      |   | Taxes ordinaires.   | Taxes extraordinaires et surtaxes. |                                     |
| Ain.....             | 15  | 238,003             | 55,900                             | 205,541                             |
| Aisne.....           | 15  | 1,219,655           | 322,380                            | 706,388                             |
| Allier.....          | 13  | 721,266             | »                                  | 146,279                             |
| Alpes (Basses-)....  | 10  | 162,954             | 2,146                              | 53,013                              |
| Alpes (Hautes-)....  | 8   | 312,810             | »                                  | 33,685                              |
| Alpes-Maritimes...   | 11  | 2,930,796           | 465,929                            | 181,779                             |
| Ardèche.....         | 7   | 272,510             | 7,500                              | 91,685                              |
| Ardennes.....        | 7   | 898,000             | 126,338                            | 222,450                             |
| Ariège.....          | 23  | 323,653             | 13,822                             | 106,155                             |
| Aube.....            | 6   | 575,175             | 251,325                            | 187,536                             |
| Aude.....            | 7   | 959,510             | »                                  | 218,292                             |
| Aveyron.....         | 8   | 464,610             | 25,000                             | 157,284                             |
| Belfort (Territ. de) | 2   | 328,274             | »                                  | 14,810                              |
| Bouches-du-Rhône.    | 54  | 9,164,812           | 1,582,133                          | 480,117                             |
| Calvados.....        | 11  | 1,910,200           | 46,600                             | 414,808                             |
| Cantal.....          | 13  | 265,839             | »                                  | 62,986                              |
| Charente.....        | 20  | 1,062,270           | »                                  | 121,533                             |
| Charente-inférieure  | 18  | 1,486,930           | 35,000                             | 183,637                             |
| Cher.....            | 3   | 559,500             | 33,600                             | 89,289                              |
| Corrèze.....         | 7   | 367,520             | 17,000                             | 40,481                              |
| Corse.....           |   | 469,875             | 17,000                             | 13,019                              |

|                     |     |            |         |           |
|---------------------|-----|------------|---------|-----------|
| Côte-d'Or.....      | 14  | 1,240,280  | 100,000 | 250,374   |
| Côtes-du-Nord.....  | 35  | 524,280    | 80,364  | 147,426   |
| Creuse.....         | 7   | 131,926    | 24,000  | 36,867    |
| Dordogne.....       | 20  | 720,304    | 9,295   | 89,813    |
| Doubs.....          | 3   | 1,041,832  | »       | 289,803   |
| Drôme.....          | 17  | 626,465    | »       | 158,625   |
| Eure.....           | 31  | 756,696    | »       | 266,408   |
| Eure-et-Loir.....   | 7   | 499,805    | 106,200 | 225,318   |
| Finistère.....      | 180 | 1,708,821  | 185,387 | 175,637   |
| Gard.....           | 14  | 1,493,950  | 95,000  | 220,014   |
| Garonne.....        | 19  | 2,298,863  | 817,000 | 644,760   |
| Gers.....           | 24  | 243,044    | 50,000  | 159,756   |
| Gironde.....        | 19  | 5,816,276  | 30,138  | 570,637   |
| Hérault.....        | 14  | 2,535,964  | 299,827 | 336,798   |
| Ille-et-Vilaine.... | 18  | 2,174,800  | 91,500  | 356,548   |
| Indre.....          | 7   | 508,594    | 4,340   | 82,674    |
| Indre-et-Loire....  | 4   | 1,218,300  | 700     | 207,033   |
| Isère.....          | 40  | 1,257,252  | 498,960 | 288,107   |
| Jura.....           | 12  | 524,820    | 30,000  | 169,588   |
| Landes.....         | 16  | 302,253    | »       | 65,061    |
| Loir-et-Cher.....   | 5   | 525,250    | »       | 206,452   |
| Loire.....          | 15  | 3,061,035  | 296,855 | 280,812   |
| Loire (Haute-)....  | 5   | 294,555    | »       | 66,023    |
| Loire-Inférieure... | 12  | 2,807,713  | 240,000 | 289,758   |
| Loiret.....         | 13  | 1,210,170  | »       | 190,939   |
| Lot.....            | 10  | 303,560    | »       | 87,106    |
| Lot-et-Garonne....  | 45  | 635,394    | »       | 189,435   |
| Lozère.....         | 2   | 51,535     | »       | 73,041    |
| Maine-et-Loire....  | 13  | 1,802,300  | 13,500  | 353,726   |
| Manche.....         | 15  | 1,367,415  | 1,442   | 449,192   |
| Marne.....          | 5   | 2,349,000  | 118,600 | 502,227   |
| Marne (Haute-)....  | 6   | 401,700    | 46,600  | 93,139    |
| Mayenne.....        | 5   | 633,200    | 51,000  | 294,064   |
| Meurthe-et-Moselle  | 7   | 2,300,000  | 20,000  | 298,402   |
| Mense.....          | 4   | 514,000    | 206,000 | 249,428   |
| Morbihan.....       | 34  | 1,068,117  | 17,400  | 104,338   |
| Nièvre.....         | 5   | 446,800    | 2,000   | 98,740    |
| Nord.....           | 70  | 11,803,450 | 630,860 | 3,763,165 |
| Oise.....           | 13  | 936,450    | 34,000  | 342,767   |
| Orne.....           | 12  | 599,127    | 87,700  | 282,237   |
| Pas-de-Calais....   | 29  | 3,453,421  | 16,400  | 1,270,526 |
| Puy-de-Dôme.....    | 8   | 929,525    | 17,000  | 240,441   |
| Pyrénées (Basses-)  | 27  | 1,050,776  | 170,425 | 336,109   |
| Pyrénées (Hautes-)  | 22  | 547,013    | »       | 96,304    |
| Pyrén.-Orientales.. | 22  | 573,718    | 1,025   | 34,107    |

|                     |              |                    |                   |                   |
|---------------------|--------------|--------------------|-------------------|-------------------|
| Rhône.....          | 5            | 8,570,000          | 1,606,150         | 1,032,208         |
| Saône (Haute-)....  | 6            | 327,850            | 19,000            | 131,632           |
| Saône-et-Loire....  | 15           | 912,840            | »                 | 276,560           |
| Sarthe.....         | 5            | 764,900            | 390,000           | 417,509           |
| Savoie.....         | 14           | 520,688            | 166,850           | 139,472           |
| Savoie (Haute-).... | 10           | 243,654            | 148,679           | 196,101           |
| Seine.....          | 44           | 142,308,622        | 2,330,958         | 9,171,952         |
| Seine-Inférieure... | 25           | 7,921,098          | 1,199,425         | 1,178,119         |
| Seine-et-Marne....  | 9            | 991,000            | 66,000            | 338,302           |
| Seine-et-Oise....   | 17           | 2,449,005          | 49,700            | 1,066,306         |
| Sèvres (Deux-)....  | 21           | 633,310            | 104,000           | 83,077            |
| Somme.....          | 8            | 1,890,400          | 28,100            | 630,310           |
| Tarn.....           | 22           | 836,554            | 102,000           | 222,790           |
| Tarn-et-Garonne...  | 18           | 625,683            | »                 | 153,795           |
| Var.....            | 50           | 1,798,981          | 103,040           | 184,204           |
| Vaucluse.....       | 44           | 880,928            | 16,960            | 137,283           |
| Vendée.....         | 12           | 493,534            | 33,600            | 137,870           |
| Vienne.....         | 8            | 815,095            | 276,384           | 85,326            |
| Vienne (Haute)...   | 13           | 1,435,737          | 22,941            | 112,135           |
| Vosges.....         | 11           | 711,269            | 27,901            | 228,062           |
| Yonne.....          | 6            | 502,400            | »                 | 267,050           |
| <b>Totaux.....</b>  | <b>1,525</b> | <b>265,517,446</b> | <b>14,086,276</b> | <b>34,851,425</b> |

## ALGÉRIE

| Départements.     | Nombre<br>de<br>com-<br>munes. | Recettes          |                       | Total<br>général<br>des recettes. | Revenus<br>des<br>bureaux<br>de bien-<br>faisance. |
|-------------------|--------------------------------|-------------------|-----------------------|-----------------------------------|--|
|                   |                                | ordi-<br>naires.  | extra-<br>ordinaires. |                                   |  |
| Alger.....        | 117                            | 7,160,789         | 1,063,582             | 8,224,371                         | 133,642  |
| Constantine...    | 105                            | 6,466,810         | 813,442               | 7,280,252                         | 134,814  |
| Oran.....         | 96                             | 4,988,580         | 620,221               | 5,608,801                         | 48,573   |
| <b>Totaux....</b> | <b>318</b>                     | <b>18,616,179</b> | <b>2,497,245</b>      | <b>21,113,424</b>                 | <b>317,029</b>                                     |

## CAISSE D'AMORTISSEMENT

et des

## DÉPÔTS ET CONSIGNATION

Opérations de 1887

*(Extrait du rapport officiel.)*

## I. CAISSE D'AMORTISSEMENT

La caisse d'amortissement n'a plus depuis de longues années qu'une existence nominale. La loi du 16 septembre 1871 a supprimé sa dotation et les rentes qu'elle possédait ont été aliénées. Toutefois son organisation subsiste et elle est prête à reprendre son rôle actif lorsque les pouvoirs publics le jugeront convenable.

## II. — CAISSE DES DÉPÔTS ET CONSIGNATIONS

Le bilan qu'on trouvera plus loin démontre que les opérations effectuées par la Caisse des dépôts et par les divers services gérés par elle (conversion des valeurs, rentes et opérations d'ordre non comprises) se soldaient au 31 décembre 1887 par une

somme de..... 3,737,257,480 fr. 39

A l'époque correspondante de 1886, le solde général était de. 3,733,937,293 02

L'augmentation, comparative-  
ment à l'année précédente, est

donc de ..... 3,320,187 fr. 37

Cette plus-value forme la différence entre une diminution de près de 10 millions (9,997,449 fr. 76) portant sur les services propres à la Caisse des dépôts, et une augmentation de 13,317,635 fr. 13 concernant les services annexes ou spéciaux et résultant elle-même de l'accroissement des fonds des Caisses d'épargne, compensé par

une diminution sensible des recettes de la Caisse des retraites de la vieillesse, ainsi que des ressources affectées à l'achèvement des chemins vicinaux et à la construction des lycées et écoles.

*Consignations judiciaires et administratives.*

NUMÉRAIRE

Il n'existe qu'une différence en moins de 1 million 438.572 fr. 27 entre le solde des consignations en numéraire au 31 décembre 1886 (387,221,926 fr. 78) et celui constaté par le bilan au 31 décembre 1887 (385 millions 783,354 fr. 51). Cette diminution provient de ce que le montant des recettes réalisées pendant cette dernière année a été de ..... 183,978,157 fr. 26 tandis que les remboursements effectués se sont élevés à ..... 185,416,729 fr. 53

|                               |                  |
|-------------------------------|------------------|
| Excédent de dépense égal à la |                  |
| diminution ci-dessus.....     | 1,438,572 fr. 27 |

Les comptes dont les mouvements ont amené ce résultat concernent les faillites (4,684,000), les cautionnements d'adjudicataires de travaux (2,045,000), enfin les loyers et deniers saisis (8,979,000). D'autres comptes ont, en sens inverse, présenté des excédents de recettes dont les plus considérables sont relatifs aux consignations pour prix d'immeubles (9,236,000), aux successions vacantes ou bénéficiaires (1,556,000) et aux cautionnements judiciaires ou de comptables (1,906,000).

Comparativement à l'année 1886, les fonds consignés des faillites ont diminué, en 1887, d'environ 3 millions, les consignations administratives diverses ont aussi diminué de 1,200,000.

Il y a lieu de faire remarquer, en outre, que la diminution de 1,438,572 fr. 27, signalée ci-dessus, provient uniquement des consignations de Paris, dont le solde est en décroissance sur l'année précédente de plus de 6,400,000 francs, tandis que dans les départements on constate une augmentation de près de 5 millions.

Le nombre des comptes ouverts a atteint le chiffre de 215,575 ; il était de 213,164 en 1886.

#### TITRES ET VALEURS

Les valeurs mobilières déposées, y compris les inscriptions de rentes françaises qui figurent dans les écritures, non en capital, mais pour le montant de l'arrérage annuel seulement, représentaient, au 31 décembre 1887, un capital de..... 99.342.256 96 en 206.256 titres.

Il était à la même époque, en 1886, de 88.766.516.45 en 203.088 titres.

Augmentation... 10.575.740.51 et 3.168 titres.

Cette différence provient pour la plus forte partie de deux cautionnements versés : l'un à Blois, en garantie d'un emprunt départemental, l'autre par la Compagnie de l'Ouest-Algérien.

Les droits de garde recouvrés en 1887 se sont élevés, déduction faite des restitutions pour trop perçu, à 126,382 fr. 90.

#### *Dépôts et cautionnements provisoires.*

Le montant des cautionnements fournis *en numéraire* par les soumissionnaires de travaux ou de fournitures a diminué en 1887, comparativement à l'année précédente, de 12,209,971 fr. 94. Les dépôts constitués *en rente* ont subi une diminution analogue. Au 31 décembre 1887, il restait 1.430.295 fr. 09 à rembourser et 76 titres à restituer.

#### *Dépôts volontaires.*

Depuis que, pour se conformer aux convenances du Trésor, le taux de l'intérêt des dépôts volontaires a été abaissé à 1 pour 100 et le délai de préavis fixé à dix jours, les dépôts volontaires sont tout à fait exceptionnels. Ils étaient réduits au 31 décembre 1887 à 6 millions 170.859 fr. 99, appartenant à 165 déposants.

*Dépôts de divers établissements publics.*

Le solde de ce compte au 31 décembre 1887 ne présente qu'une légère diminution (129.695 21) avec le résultat de l'année précédente, il s'élève à 14.449.746 fr. 59. Six lycées de création récente, 103 sociétés de tir, ont été admis au dépôt en 1887. L'administration, d'accord avec la Commission, est souvent obligée de repousser des demandes formées par des sociétés, syndicats ou œuvres utiles, mais auxquels on ne saurait reconnaître la qualité d'établissements publics. L'admission au dépôt est d'autant plus sollicitée qu'elle ouvre le droit à un intérêt de 3 0/0, peut-être excessif aujourd'hui que le Trésor ne bonifie aux communes et établissements assimilés qu'un intérêt de 2 0/0, que les sociétés de crédit de premier ordre n'acceptent les dépôts qu'à 1 et même 1/2 p. 100 et que la Caisse elle-même n'alloue qu'un intérêt de 1 pour 100 aux dépôts volontaires.

*Dépôts des anciennes Caisses d'épargne des instituteurs communaux.*

Le solde de ce compte est, au 31 décembre 1887, de 1,171,550 fr. 14, y compris le capital et les intérêts qui s'élèvent à 258,903 fr. 48 et forment le fonds commun. Ces fonds portent intérêt à 4 pour 100 capitalisé tous les six mois, 304 instituteurs ont été remboursés en 1887, dont 3 sur le fonds commun. Il restait à la fin de cette année une somme de 912.646 fr. 66, appartenant à 4.507 instituteurs encore en fonctions ou considérés comme tels, à défaut d'avis de l'administration de l'instruction publique.

*Emprunt Haïtien de 1825.*

La somme versée par le gouvernement d'Haïti en 1887 ne s'est élevée qu'à 11.612 fr. 61, de sorte que, prélevement fait sur ce versement et sur ceux antérieurs des sommes nécessaires au paiement des coupons, au tirage des obligations et aux frais (306.950 fr. 21), le solde créateur de ce compte n'est plus que de 31 mille

449 fr. 36 au 31 décembre 1887. C'est au département des Affaires étrangères qu'il appartient de régler cette situation. Il a été amorti 263 obligations, il en reste 1.124 en circulation.

*Caisse d'épargne et de prévoyance.*

Si l'on compare les soldes créanciers des Caisses d'épargne et de prévoyance au 31 décembre de chacune des années 1887 et 1886, on arrive aux résultats suivants, savoir :

|  |                   |    |
|--|-------------------|----|
| Solde en 1887.....   | 2.399.432.749 fr. | 86 |
| Solde en 1886.....   | 2.343.834.909     | 46 |
| Augmentation en 1887.....  | 55.597.840 fr.    | 40 |
| Mais si l'on déduit de ce dernier chiffre le montant des intérêts capitalisés au dernier jour de cette année et s'élevant à... | 92.647.127        | 54 |
| on trouve une différence en moins de.....  | 37.049.287        | 14 |

représentant l'excédent des fonds retirés des Caisses d'épargne sur ceux versés par les déposants.

C'est la première fois, depuis 1872, que les retraits dépassent les versements. Cette diminution, d'ailleurs peu considérable, résulte de causes particulières aux déposants et non de la situation générale des affaires, car, dès le premier mois de 1888, les dépôts ont repris leur marche ascendante. Au 30 juin de cette dernière année l'excédent des versements sur les retraits était d'environ 50 millions.

Les valeurs constituant l'avoir des Caisses d'épargne au 31 décembre 1887 sont les suivantes, évaluées d'après leur prix d'entrée dans le portefeuille de la Caisse des dépôts, savoir :

|  |                 |    |
|--|-----------------|----|
| Rentes 3 pour 100 perpétuel<br>(23.103.365 fr.), pour..... | 592.193.671 fr. | 18 |
| Rentes 3 pour 100 amortiss.<br>(46.980.510 fr.), pour..... | 1.254.644.105   | 52 |
| Rentes 4 1/2 nouv. (745.997 f.),                           |                 |    |

|  |                      |           |
|--|----------------------|-----------|
| pour .....   | 18.875.112           | 75        |
| Obligations du Trésor (55,<br>Conversion de l'emprunt Morgan), |                      |           |
| pour .....   | 284.051.138          | 76        |
| Obligations à long terme<br>(191.000), pour .....              | 95.550.000           |           |
| Obligations de chemins de fer<br>(29.296), pour .....          | 10.201.673           | 71        |
| Fonds en compte courant au<br>Trésor, pour .....               | 143.917.047          | 94        |
| Total égal au solde ci-dessus.                                 | <u>2.399.432.749</u> | <u>86</u> |

Les seuls mouvements de valeurs sur lesquels il y a lieu d'appeler l'attention concernent :

Les rentes 3 pour 100, dont il a été acheté 1.510.306 fr. pour un capital de 41,116,969 fr. 60;

Les obligations à long terme du Trésor public, dont le nombre a augmenté de 100,000, soit 50,000,000 de fr. ;

Enfin le compte courant au Trésor, dont le solde en faveur des Caisses d'épargne est de 143.917.047 fr. 94.

Aux termes de l'article 28 de la loi du 27 février 1887, le solde de ce compte courant ne devrait jamais dépasser 100 millions ; or, le solde ci-dessus excédant ce chiffre, il semblerait que les dispositions de la loi ont été méconnues. L'irrégularité est plutôt apparente que réelle ; elle provient de ce que, dans les écritures de la Caisse des dépôts, les Caisses d'épargne sont créditées le 31 décembre de chaque année du montant des intérêts annuels, bien que la liquidation de ces intérêts n'ait lieu que successivement dans les premiers mois de l'année suivante. Or, les intérêts afférents à l'année 1887 s'élevant, comme on l'a vu ci-dessus, à plus de 92 millions et demi, il n'est pas étonnant que le solde apparent et non employé à la date du 31 décembre 1887 dépasse 100 millions. L'équilibre se rétablit presque immédiatement par suite des achats de rentes opérés dès le mois suivant. Du reste des mesures sont prises pour faire disparaître jusqu'à l'apparence d'une irrégularité. Mais la limitation à 100 millions du compte courant au Trésor a, pour la Caisse des Dépôts, une conséquence plus grave. Dans le proje

soumis aux Chambres, cette disposition restrictive coïncidait avec une diminution du taux de l'intérêt dû aux Caisses d'épargne, de telle sorte que, dans le placement en rentes, nous retrouvions un intérêt au moins égal à celui que nous devons servir à ces Caisses. Le vote de la clause limitative et le rejet de la diminution de l'intérêt ont complètement modifié les termes de l'équation, et conduit à ce résultat anormal que, sauf pour 100 millions, la Caisse des dépôts est obligée d'employer les fonds des Caisses d'épargne en achats de valeurs représentatives, qui lui donnent un intérêt moindre que celui qu'elle est contrainte de payer. En définitive c'est le Trésor qui supporte cette différence d'intérêt.

Les achats de rentes pour le compte des déposants se sont élevés en 1887 à 15.588 en nombre et à 23 millions 605.452 fr. 75 en sommes, représentant 924,964 francs de rentes de divers taux, principalement en 3 pour 100 perpétuel (420.000 fr.). Ces résultats dépassent ceux de 1886 de 2.770 achats en nombre, de 4,708,956 fr. 95 en capitaux et de 192.358 fr. en rentes. On ne peut que se féliciter de cette augmentation malheureusement trop modeste, mais il en sera toujours ainsi, tant que l'intérêt servi aux déposants des Caisses d'épargne sera supérieur à celui qui peut être obtenu des placements en rentes.

Un recouvrement de 53.506 fr. 26, en atténuation des avances faites aux Caisses d'épargne en exécution de la loi du 6 juillet 1883, a été opéré en 1877; néanmoins, et à raison des intérêts sur le capital prêté qui sont supérieurs au montant de ce recouvrement, le solde de ce compte s'élevait au 31 décembre à 3.040.133 fr. 79 dont le Trésor est garant.

#### *Caisse nationale d'épargne.*

Les opérations de la Caisse nationale sont en progrès; l'augmentation des fonds déposés est, comparativement à 1886, de 32,279,385 fr. 73.

Le solde au 31 décembre dernier s'élève à 223 millions 385.961 fr. 57. Il est représenté, comme pendant l'année précédente, par des rentes 3 pour 100 perpétuel et 3 pour 100 amortissable, auxquelles sont venues s'ajouter

55,805 obligations du Trésor pour un capital de 28 millions 021.503 fr. 33.

Les achats de rentes effectués pour le compte des déposants ont été au nombre de 3.896, ayant employé un capital de 4.599.672 fr. 95 pour 180.864 francs de rentes.

### *Sociétés de secours mutuels.*

La gestion des fonds appartenant aux Sociétés de secours mutuels donne ouverture à trois comptes, dans lesquels sont décrits les divers mouvements auxquels donnent lieu la *dotation*, le *placement des fonds libres* et les *versements pour fonds de retraites*.

Au moyen de la rente dotale (510.000) et des subventions de l'État (375 000) accordées au fonds de *Dotation*, il a été possible d'allouer à 1.396 Sociétés, réunissant les conditions voulues, des subventions proportionnelles montant à 811.029 fr. 12. Le Ministre de l'Intérieur a en outre disposé, sur ce fonds, d'une somme de 15 mille 86 fr. 86 pour divers frais et traitement de deux employés. Après ces prélèvements, le compte de la dotation présente encore un solde de 115.613 fr. 78 à la fin de 1887.

Le solde du compte de *Dépôt de fonds libres* était au 31 décembre 1887 de 19.694.229 fr. 89, en augmentation de 1.074.322 fr. 86 sur 1886.

1.973 Sociétés jouissent du privilège de placer ainsi leurs fonds libres en compte courant à l'intérêt de 4 1/2. En principe ces dépôts ne devraient constituer que des placements d'attente ; cependant on compte plusieurs Sociétés qui ont ainsi accumulé des sommes considérables : six d'entre elles possèdent en dépôt de 100.000 à 200 000 fr., quatre ont de 500.000 fr. à un million, pour une même le solde créditeur dépasse un million.

Le compte *Fonds de retraites* présente un excédent de recettes de 1.441,610 fr. 24, il s'élève à 32.352.505 f. 74 au 31 décembre 1887, au lieu de 30.910.814 fr. 52 à l'époque correspondante de l'année précédente. Le nombre des Sociétés est de 3.418 pour 1887, soit une aug-

mentation de 83 sur 1886 ; on compte en outre 1.620 pensionnaires de plus.

Le tableau qui suit, résumant à dix ans d'intervalle les opérations relatives aux Sociétés de secours mutuels, permettra de juger des progrès accomplis :

|  | 1877.      | 1887.      | Augmen-<br>tation. | Augmen-<br>tion<br>p. 100. |
|--|------------|------------|--------------------|----------------------------|
| Nombre des comp-<br>tes .....            | 2,667      | 3,418      | 751                | 28 0/0                     |
| Montant total des<br>comptes .....       | 30,040,267 | 69,556,933 | 39,516,666         | 131 0/0                    |
| Versem. à la Caisse<br>des retraites ... | 11,830,021 | 37,204,428 | 25,374,407         | 223 0/0                    |
| Pensions concé-<br>dées (nombre) ..      | 8,406      | 23,270     | 14,864             | 176 0/0                    |
| Pensions concé-<br>dées (rentes)...      | 575,534    | 1,706,477  | 1,130,943          | 196 0/0                    |
| Soldes disponibles.                      | 18,210,246 | 32,352,505 | »                  | »                          |

*Fonds de retraites et pensions diverses.*

Le solde du compte ouvert aux administrations et éta-  
blissements publics, qui ont recours à la Caisse des dé-  
pôts pour le paiement de leurs pensions de retraites  
était au 31 décembre 1886 de..... 4.839.916 fr. 13

Les recettes (versements et arré-  
rages de rentes) réalisées en 1887  
sont de ..... 15.364.193 77

Total des ressources ..... 20.204.109 fr. 90

Les dépenses ont été, savoir :

Payements à 15.611

titulaires..... 13.989.602 97)

Acbats de rentes

(48.048 fr.)..... 1.298.759 90)

Par suite le solde au 31 décembre

1887 est de ..... 4.915.747 fr. 03

Ces résultats rapprochés de ceux constatés au 31 dé-  
cembre 1886 font connaître :

Que le nombre des pensionnaires a augmenté de 312 et  
es pensions payées de 587.664 fr. 52.

Que, déduction faite des rentes vendues ou sorties, le montant des inscriptions existant au dernier jour de l'année 1887 était de 2.663.953, en augmentation sur l'année précédente de 43.011 francs.

Un décret du 26 mars 1887 a ordonné la liquidation de la Caisse des retraites de l'Opéra, 170 tributaires ont opté pour le remboursement de leurs retenues, soit 95,194 f. 50.

Le montant de l'avance faite à la Caisse de l'octroi de Paris a été réduite à 25.496 fr. 50.

#### *Dépôts convertis ou à convertir en rentes.*

Le nombre des libéralités (legs, dotations, etc.) qui alimentent ce compte augmente chaque année. En 1887, le nombre des comptes ouverts est de 303, soit 19 nouveaux, 176 comptes concernent les Académies et 82 le Ministère de l'Instruction publique. Les fondations militaires sont l'objet d'un autre paragraphe.

Le solde en numéraire de ce compte s'élevait au 31 décembre dernier à 1.289.546 fr. 45 : le portefeuille comprenait 917.348 fr. de rentes sur l'État français, 78 actions de la Banque, 1.500 francs de rente italienne et 2.631 titres divers, soit une augmentation, comparativement à 1886, de 273.687 de rentes et 10 actions de la Banque.

#### *Successions militaires et fonds de masse.*

La liquidation des fonds de masse (aujourd'hui supprimés dans l'armée de terre) a sans doute exigé des délais beaucoup plus longs que ceux prévus, car sur les 6.716 fonds de masse que la Caisse des dépôts a reçus en 1887, on en compte encore 3.440 concernant les troupes de terre. Les mandats payés sont au nombre de 6.082, représentant 235.740 fr. 51.

1.504 successions ont été reçues et 1.283 ont été apurées.

Le solde créditeur au 31 décembre 1887 est de 3 millions 635.144 fr. 73, soit 10.580 fr. 32 de plus qu'au dernier jour de l'année précédente.

*Divers comptes.*

Nous ne croyons pas devoir présenter d'observations sur les comptes suivants :

*Canal du Midi.* — Le solde a diminué de 2.811 fr. 05 en 1887.

*Domaine extraordinaire.* — Aucune opération.

*Indemnité de Saint-Domingue.* — Opérations développées aux États n<sup>os</sup> 4 et 5. — Sans observations. (Ces tableaux ne présentent pas d'intérêts.)

*Légion d'honneur.* — Le solde des avances est réduit à 17.437.210 fr. 06 par suite des extinctions de pensions et des versements du Trésor.

*Engagements conditionnels d'un an.* — Versement de 5.080.000 francs par 3.504 engagés.

*Dépôts et fondations militaires.* — Trois fondations nouvelles.

*Masse de la deuxième portion du contingent.* — Pas d'opérations.

## III. — SERVICES SPÉCIAUX.

*Caisse nationale des retraites pour la vieillesse.*

A partir du 1<sup>er</sup> janvier 1887, la Caisse nationale des retraites pour la vieillesse a été gérée d'après les dispositions de la loi du 20 juillet 1886 qui, abrogeant la loi du 18 juin 1850 et les lois subséquentes, en a codifié les dispositions, en même temps qu'elle en édictait de nouvelles. Aujourd'hui cette Caisse constitue une institution autonome, jouissant d'un fonds de dotation (art. 10 de la loi du 30 janvier 1884) fonctionnant sous la garantie de l'État et gérée par l'administration de la Caisse des dépôts qui pourvoit, sans aucune rénumération, aux frais de gestion. Le maximum du versement annuel est réduit de 4,000 francs à 1,000 francs, celui de la rente constituée sur la même tête est ramené de 1,500 à 1,200 francs. L'intérêt est gradué par quart de franc et fixé annuellement d'après le taux moyen des placements en rentes effectués par la Caisse pendant l'année précédente. Les versements sont reçus à partir de 1 franc, au lieu de 5 francs, non seule-

ment chez les préposés de la Caisse des dépôts, mais encore chez les comptables directs du Trésor et les receveurs des postes.

C'est sous l'empire de ces dispositions, et à l'intérêt de 4 0/0 au lieu de 4 1/2, que la Caisse nationale a fonctionné en 1887. Ce nouveau régime a amené, comparativement à l'année précédente, une augmentation de 43.044 (1) versements (6.790/0) et (2) une diminution de 25.687.239 f. 78 ou 52 pour 100 dans le montant de ces versements.

Ce résultat est conforme à celui que le législateur s'était proposé d'atteindre, en ouvrant l'institution aux plus petits dépôts et en restreignant la pension aux limites les plus modestes. En effet, l'augmentation de 43.044 versements provient d'un accroissement de 49.308 dans le nombre des versements d'*intermédiaires* (3), atténué par une diminution de 6.264 versements *directs*. Cette diminution concerne uniquement les demandes de constitution de rentes viagères immédiates, qui s'obtiennent par le dépôt d'un capital déjà formé.

Ce sont ces derniers dépôts, que sollicitaient avant 1887 l'élévation du taux de l'intérêt et la faculté de verser en une seule fois la somme de 4.000 francs, qui ont amené une diminution de 25.058.134 fr. 66 dans les sommes déposées. Les versements d'*intermédiaires* n'ont fléchi que de 629.105 fr. 12; mais, comme on l'a vu, le nombre des participants à la Caisse des retraites s'est accru dans une proportion inconnue jusqu'ici.

Ces résultats qui, on doit l'espérer, iront en grandissant d'année en année, ont rendu plus lourd et plus onéreux le travail de la Caisse des dépôts, chargée du recouvrement des cotisations, du paiement des pensions, de leur liquidation et de leur inscription à son grand livre. Pendant l'année 1887, sur les rentes viagères inscrites, elle a payé 28.657.677 fr. 26, ayant donné lieu à la délivrance de 479.113 quittances.

(1) 676.628 versements au lieu de 633.584 en 1886.

(2) 23.525.274 fr. 22 au lieu de 49.212.514 fr.

(3) Une seule Compagnie a effectué 24.368 versements pour le compte de 6,770 déposants nouveaux.

Il a été inscrit pendant la même année, au nom de 36.892 parties, une somme de rentes de 7.469.030 francs qui, déduction faite des annulations par suite de réunions de titres, décès ou prescription triennale, fait ressortir, sur 1886, une augmentation de 1.363.231 francs de rentes et de 2.085 parties. L'augmentation nette constatée en 1886 était plus considérable (6.720 parties et 1.878.675 fr.), mais la majeure partie de cette plus-value consistait alors en rentes viagères immédiates qui ont diminué aujourd'hui par les motifs que nous avons fait connaître.

Au 31 décembre 1887, le nombre des inscriptions en paiement était de 156.501 pour 30.434.415 francs, soit une moyenne de 194 francs par titre.

L'emploi des fonds, servant aujourd'hui de régulateur du taux de l'intérêt pour l'année suivante, doit être spécialement mentionné. La Caisse a acheté 70.000 obligations à long terme, livrées par le Trésor au pair pour 35 millions de francs et rapportant 4 p. 100. Mais, d'un autre côté, la conversion des rentes 4 1/2 ancien et 4 p. 100 a fait subir au portefeuille une perte de 196.422 fr. 66 de rentes. La Caisse a racheté, par droit de préférence, au cours de 80.10) 3.75 p. 100), une somme de 196.421 fr. de rente 3 p. 100, représentant un capital de 5.244.440 fr., sur lequel 1.178.526 francs ont été versés en 1887 à titre de garantie. Le taux de 4 p. 100 a pu être maintenu pour l'année 1888.

Depuis son origine (11 mai 1851) jusqu'au 31 décembre 1887, la Caisse des retraites a reçu, de 756.830 déposants, en 11.618.291 versements, la somme de..... 665.124.299 04

Elle a touché pour arrérages, intérêts, etc..... 232.687.036 28

Total des recettes..... 897.811.336 32

Elle a payé pour arrérages de rentes viagères, remboursements de capitaux, etc..... 192.536.663 40

Excédent des recettes..... 705.274.671 92

Cette somme était représentée par

|   |                    |           |
|---|--------------------|-----------|
| 26.487.320 fr. 34 de rentes ou obligations du Trésor ayant coûté..... | 603.692.279        | 72        |
| Le solde du compte-courant au Trésor.....                             | 41.530.820         | 20        |
| Les versements à régulariser.....                                     | 51.572             | »         |
| <b>Total égal.....</b>  | <b>705.274.671</b> | <b>92</b> |

La Caisse des dépôts s'est conformée aux prescriptions de l'article 27 de la loi du 20 juillet 1886 en faisant afficher, dans les lieux spécifiés par cette loi, une instruction pratique résumant les avantages et le fonctionnement de la Caisse nationale des retraites pour la vieillesse.

*Caissees d'assurances en cas de décès et en cas d'accidents.*

Nous n'avons à constater aucun progrès sur les opérations de la Caisse d'assurances en cas de décès, nous devons cependant faire remarquer que, par suite de l'insuffisance des tarifs, les capitaux payés pour les assurances collectives annuelles (sociétés de secours mutuels) excèdent chaque année le montant des cotisations. Cet excédent est depuis la fondation (1868) de 197.359 fr. 50. La situation financière de la Caisse est d'ailleurs fort modeste. Les opérations réalisées en 1887 ont été, en recettes, de..... 143.247 94 et en dépenses, de..... 132.898 60

L'excédent de recettes, joint au solde au 31 décembre 1886, est, en conséquence, de 32.445 fr. 34. Les rentes 4 1/2 et 3 p. 100 que possède la Caisse (3,426 fr.) ont coûté 79.460 fr. 35.

Les recettes de la Caisse d'assurances en cas d'accidents pendant l'année 1887 ne se sont élevées qu'à 7.776 fr. 50 pour 1.235 cotisations; les dépenses ont été de 10.347 fr. 12 pour trois pensions à servir par la caisse de retraites.

Il a été acheté, en 1887, 4.925 francs de rentes 4 1/2 et 4.428 francs de rentes 3 p. 100 au prix de 119.998 fr. 80. Le solde créditeur au 31 décembre 1887 est de 4.834 fr. 35 et de 191.490 francs de rentes 4 1/2 et 3 p. 100 ayant coûté 4.546.209 francs (État n° 14).

*Caisse de la dotation de l'armée.*

La liquidation de cette Caisse se poursuit : 65 comptes nouveaux ont été soldés en 1887, une somme de 64.465 fr. 19 a été payée.

Il restait encore, au 31 décembre 1887, environ 3.900 comptes à apurer. A la même époque, le solde créditeur de cette caisse était de 1.617.511 fr. 97. Le montant des rentes inscrites au nom de la Caisse, qui s'élevait au 31 décembre 1886 à 68.004 francs en 3 p. 100 et 217.935 francs en 3 p. 100 amortissable, se compose aujourd'hui de la même somme de rentes en 3 p. 100 perpétuel, et de 216.630 francs en 3 p. 100 amortissable par suite du remboursement de 1.305 francs de rente amortissable (tirage du 3 mars 1887).

*Caisse des offrandes nationales.*

Les recouvrements provenant des arrérages des rentes de la dotation, des intérêts bonifiés par la Caisse des dépôts et de quelques recettes accidentelles, ont permis à la Caisse des offrandes nationales d'acquitter en 1887 les dépenses et d'allouer les secours ci-après :

|                                   |              |
|-----------------------------------|--------------|
| 2.876 rentes viagères pour.....   | 211.626 71   |
| 9.087 compléments de pensions.... | 1.487.964 71 |
| 1.546 secours permanents.....     | 137.784 02   |
| 2.197 secours éventuels.....      | 164.637 75   |
| Frais d'administration.....       | 32.209 62    |

Total..... 2.034.222 81

Il restait à la Caisse, au 31 décembre 1887, un solde en numéraire de 237.465 fr. 20. Dans la somme de 164.637 fr. 75 distribuée en secours éventuels, sont compris deux dons s'élevant ensemble à 14.000 francs, accordés à des œuvres de protection ou d'instruction des Alsaciens-Lorrains.

*Caisse des chemins vicinaux.*

Les opérations relatives à l'achèvement des chemins vicinaux se sont continuées, en 1887, dans les conditions de partage d'attributions créées par la loi du 22 juillet 1885 et exposées dans nos précédents rapports.

|   |                      |
|---|----------------------|
| Les 3.247 prêts consentis se sont élevés, en 1887, à..... | 24.197.900 »         |
| Ceux antérieurement autorisés étaient de.....             | 419.196.600 »        |
| <b>Total.....</b>   | <b>443.394.500 »</b> |
| qui, déduit du crédit général.....                        | 520.000.000 »        |
| laisse au 31 décembre 1887 un disponible.....             | 76.605.500 »         |

Dans le total des prêts, ceux postérieurs à la loi du 22 juillet 1885 figurent pour..... 87.783.900 »

Le montant des annuités (capital et intérêts) souscrites en représentation des prêts consentis jusqu'au 31 décembre dernier était de 530.909.626 fr. 09 sur lesquelles il restait à rembourser à la même époque 408.729.551 fr. 03, dont 307.549.606 fr. 17 applicables aux prêts antérieurs à la loi de 1885 et 101.179.944 fr. 86 postérieurs à cette loi et à recouvrer pour le compte du Trésor.

Les recouvrements opérée en 1887 sur les deux catégories de prêts s'élèvent ensemble à 17.181.285 fr. 73. Ils n'ont donné lieu qu'à la perception de 8.013 fr. 15 d'intérêts de retard, ils sont donc suivis avec une grande régularité.

Sur le crédit des subventions, fixé à 143.000.000 francs, il a été distribué, en 1887, une somme de 9.190.482 fr. 38 qui, jointe aux allocations antérieures (127.323.675 f. 17), laisse au 31 décembre 1887 un disponible de 6 millions 6.485.842 fr. 45.

#### *Caisse des lycées, écoles, etc.*

Les opérations relatives à la Caisse scolaire, vis-à-vis de laquelle la Caisse des dépôts et consignations ne joue plus que le rôle de régisseur depuis la loi du 22 juillet 1885, ont, pendant l'année 1887, consisté en :

#### *Avances.*

|                              |                    |
|------------------------------|--------------------|
| Enseignement secondaire..... | 3,049,500 »        |
| — primaire.....              | 1,314,000 »        |
| <b>Total.....</b>            | <b>4,863,500 »</b> |

*Subventions.*

|                             |            |    |
|-----------------------------|------------|----|
| Enseignement supérieur..... | 1,138,355  | 42 |
| — secondaire.....           | 8,738,592  | 83 |
| — primaire.....             | 41,757,405 | 80 |
| Total.....                  | 21,649,053 | 75 |

*Subventions extraordinaires.*

|                              |            |    |
|------------------------------|------------|----|
| Enseignement secondaire..... | 131,589    | 42 |
| Total général.....           | 26,644,143 | 17 |

Il restait à distribuer au 31 décembre 1886..... 107.398.950 63

Le solde disponible au 31 décembre 1887 est donc de..... 80.754.807 46

Le tableau qui suit fait connaître la répartition de ce solde entre les divers établissements d'enseignement et mentionne en outre les paiements effectués pour le compte de la Caisse scolaire depuis son origine.

|                                 | Montant<br>des crédits. |   | Payements<br>effectués<br>au 31 décembre<br>1887. |
|---------------------------------|-------------------------|---|---|
| <i>Enseignement supérieur.</i>  |                         |   |   |
| Subventions.....                | 22,000,000              | » | 1,402,494 62                                      |
| <i>Enseignement secondaire.</i> |                         |   |   |
| Avances.....                    | 41,400,000              | » | 33,920,100 »                                      |
| Subventions.....                | 93,866,666 66           |   | 69,816,563 46                                     |
| Subvention extraordinaire..     | 17,000,000              | » | 12,653,713 58                                     |
| <i>Enseignement primaire.</i>   |                         |   |   |
| Avances.....                    | 190,000,000             | » | 178,946,100 »                                     |
| Subventions.....                | 478,333,333 34          |   | 465,106,220 88                                    |
| Totaux.....                     | 542,600,000             | » | 461,845,492 54                                    |
| Reste disponible                |                         |   |   |

|                                | Avances. | Subventions.  | Subvention<br>extraordinaire. |
|--------------------------------|----------|---------------|-------------------------------|
| <i>Enseignement supérieur.</i> |          |               |                               |
| Subventions..                  | »        | 20,597,505 38 | »                             |

*Enseignement secondaire.*

|                           |            |    |   |              |
|---------------------------|------------|----|---|--------------|
| Avances.....              | 7,479,900  | »  | » | »            |
| Subventions..             | 24,050,103 | 20 | » | »            |
| Subv. extraordinaire..... | »          | »  | » | 4,346,286 42 |

*Enseignement primaire.*

|                    |                   |            |                   |           |
|--------------------|-------------------|------------|-------------------|-----------|
| Avances.....       | 41,053,900        | »          | »                 | »         |
| Subventions..      | »                 | 13,227,412 | 46                | »         |
| <b>Totaux.....</b> | <b>42,583,903</b> | <b>20</b>  | <b>33,824,617</b> | <b>84</b> |
|                    |                   |            | <b>4,341,286</b>  | <b>42</b> |
|                    |                   |            | <b>80,754,807</b> | <b>46</b> |

Y compris une somme de 183,272 fr. 06 ordonnance, mais non encore payée au 31 décembre 1887.

Les paiements faits depuis 1885, par la Caisse des dépôts, pour le compte du Trésor, entrent dans le chiffre résultant du tableau ci-dessus pour 137.546.777 fr. 68.

Les avances consenties sont exactement remboursées par les départements et les communes; les intérêts moratoires n'ont pas dépassé 7.381 fr. 22. La situation des avances était la suivante au 31 décembre 1887 :

*1° Avances au 31 décembre 1884 (remboursées à la Caisse).*

|                        |             |    |             |
|------------------------|-------------|----|-------------|
| Annuités dues.....     | 164,712,700 | »  | en capital. |
| — remboursées.....     | 28,820,012  | 38 | —           |
| Reste à rembourser.... | 135,892,687 | 62 | —           |
| Annuités dues.....     | 31,631,613  | 66 | en intérêts |
| — remboursées.....     | 9,618,603   | 43 | —           |
| Reste à rembourser.... | 22,013,010  | 23 | —           |

*2° Avances consenties depuis le 1er janvier 1885*

(remboursements au compte du Trésor).

|                        |            |    |             |
|------------------------|------------|----|-------------|
| Annuités dues.....     | 48,453,500 | »  | en capital. |
| — remboursées.....     | 2,710,075  | 25 | —           |
| Reste à rembourser.... | 45,443,424 | 75 | —           |
| Annuités dues.....     | 9,501,438  | 21 | en intérêts |
| — remboursées.....     | 4,105,044  | 26 | —           |
| Reste à rembourser.... | 8,396,393  | 95 | —           |

Les remboursements opérés en 1887 sont, pour la première catégorie d'avances, de 7.249.981 fr. 59, dont 5.480.684 fr. 13 en capital, et pour la seconde, de 1.869.764 fr. 45, comprenant 1.336.228 fr. 80 en capital et 533.536 fr. 65 en intérêts.

#### IV. — EMPLOI DES FONDS

L'année 1887 a vu réaliser la conversion des ventes  $4\frac{1}{2}$  ancien fonds (loi du 7 novembre 1887). Afin de conserver le même chiffre d'arrérages annuels, nous avons cru nécessaire d'user du droit d'option, réservé par la loi, en prenant part à l'émission de nouvelles rentes. En conséquence, 320.210 francs de rentes  $4\frac{1}{2}$  appartenant à la Caisse des dépôts et 219.060 francs provenant des fonds de retraites des Sociétés de secours mutuels, ont été échangées respectivement contre 266.734 fr. 93 de rentes 3 p. 100, et 53.475 francs de rentes 3 p. 100 non libérées, et contre 182.476 fr. 98 de 3 p. 100, plus 36.583 francs de rentes non libérées. Le premier versement a été opéré. En définitive le chiffre annuel de rentes a été maintenu, mais nous avons dû déboursier et nous verserons dans la suite, pour cet objet, un capital important.

Indépendamment de cette opération tout à fait exceptionnelle, la Caisse a continué d'effectuer des *prêts* et des *placements*.

Les *prêts* consentis en 1887 ne se sont élevés qu'à 7.291.804 fr. 70, en diminution de 8,544.732 fr. 78 sur l'année précédente. Au 1<sup>er</sup> janvier 1888, le montant total des sommes prêtées n'était plus que de 100.315.197 fr. 96.

Le recouvrement des annuités dues par les départements et les communes s'opère avec exactitude. Les sommes non remboursées à leur échéance n'étaient plus, au 31 décembre 1887, que de 127.973 fr. 05, et dans ce chiffre figure pour 123.008 fr. 16 une créance due par la ville d'Arcachon. Cette ville, contre laquelle une instance était pendante, a été déboutée de ses prétentions par un jugement devenu définitif; le montant de sa dette sera vraisemblablement soldé prochainement.

La situation des créances en souffrance dues par cer-

taines associations syndicales n'a pas été perdue de vue. Les annuités arriérées ont été réduites par suite de versements qui ont atteint le chiffre de 439.000 francs, il reste cependant encore à recouvrer 1.349.205 fr. 18. Des poursuites ont été dirigées contre deux syndicats.

Il a été placé en 1887 les sommes ci-après :

*En achats de rentes 3 p. 100 et valeurs du Trésor :*

|   |               |
|---|---------------|
| 1 <sup>o</sup> Pour le compte de la Caisse des dépôts et consignations, valeur du premier versement de 53.475 francs de rentes 3 p. 100.....                                | 320.850 »     |
| 2 <sup>o</sup> Pour le compte des fonds de retraites des Sociétés de secours mutuels (1 <sup>er</sup> versement sur 36.583 francs de rentes 3 p. 100) (voir ci-dessus)..... | 219.498 »     |
| 3 <sup>o</sup> Pour le compte des Caisses d'épargne en rentes 3 p. 100 41.116.969 60 )  | 88.066.969 60 |
| en obligations à long terme..... 46.950.000 » )   |               |

*En avances :*

|   |              |
|---|--------------|
| Au Trésor, pour suppléments de pensions aux anciens militaires et marins et à leurs veuves..... | 8.337.252 64 |
|---|--------------|

*En placements au Trésor :*

|  |              |
|--|--------------|
| A 3.25 p. 100, fonds non employés de la Caisse d'épargne postale.....  | 4.917.278 22 |
| A 3 p. 100, fonds propres à la Caisse des dépôts et consignations..... | 1.747.030 93 |

Total..... 103.608.879 39

En définitive, l'emploi général des fonds se résume ainsi au 31 décembre 1887 :

|  |                  |
|--|------------------|
| Fonds propres à la Caisse des dépôts.....      | 509.009.645 78   |
| Fonds de la réserve des Caisses d'épargne..... | 36.601.263 92    |
| Fonds des Caisses d'épargne.....               | 2.399.432.749 86 |
| Fonds de la caisse d'épargne postale.....      | 39.677.440 21    |

|   |                         |
|---|-------------------------|
| Fonds de la Caisse nationale des<br>retraites pour la vieillesse..... | 41.530.853 20           |
| Total.....  | <u>3.026.251.952 97</u> |

*Profits et pertes. — Bénéfices.*

L'excédent de recettes du compte *Profits et Pertes*, constaté en 1887, est de 3.159.243 fr. 36, dont 3 millions 024.322 fr. 85 ont été versés au Trésor, la différence (134.920 fr. 51) étant destinée à former une réserve spéciale contre certaines éventualités. Ce résultat est supérieur de 521.469 fr. 11 à celui obtenu pour l'année 1886 ; il témoigne de la prudence avec laquelle ont été conduites les opérations dont la surveillance nous est confiée et du zèle éclairé que nous avons rencontré à tous les degrés de la hiérarchie administrative.

---

*Bilan de la Caisse des Dépôts et Consignations présentant sa situation au 1er janvier 1887, ses opérations de l'année 1887 et sa situation au 1er janvier 1888.*

| Désignation des comptes.  | Situation au 1er janvier 1887. |                   | Opérations de l'année 1887. |                    |
|---|--------------------------------|-------------------|-----------------------------|--------------------|
|   | Actif.<br>fr. c.               | Passif.<br>fr. c. | Recettes.<br>fr. c.         | Dépenses<br>fr. c. |
|   | <b>Opérations effectives.</b>  |                   |                             |                    |
| Trésor public, S/ C/ C à 3 p. 100 l'an.....   | 234.589.429 08                 | »                 | 542.663.060 72              | 544.440.091 65     |
| — S/ C de placem. de fonds non employés des Caisses d'ép., à 4 p. 100 l'an.   | 163.027.478 84                 | »                 | 447.090.029 43              | 427.979.898 56     |
| Trésor public S/ C de fonds non employés de la Caisse nationale de retraites pour la vieillesse à 4 p. 100 l'an.....  | 62.026.898 03                  | »                 | 75.613.926 42               | 55.117.848 59      |
| Trésor public, S/ C de la Caisse des chemins vicin. (subventions extraordinaires).                                    | 676.324 83                     | »                 | 676.324 83                  | »                  |
| Trésor public, S/ C de fonds de la Caisse des lycées, collèges et écoles primaires (subventions extraordinaires)..... | 4.477.875 84                   | »                 | 431.589 42                  | »                  |
| Trésor public S/ C de fonds non employés de la Caisse nat. d'ép., à 3,25 p. 100 l'an.                                 | 34.760.461 99                  | »                 | 1.914.906 54                | 6.829.184 46       |
| Légion d'honneur, S/ C d'avances (loi du 5 mai 1869).....   | 20.249.062 56                  | »                 | 3.668.000 »                 | 856.447 50         |
| Avances au Trésor public pour supplém. de   |                                |                   |                             |                    |

## CAISSE D'AMORTISSEMENT

63

|  |                |   |              |               |
|--|----------------|---|--------------|---------------|
| pensions aux militaires et marins et à leurs veuves.....   | 40.449.706 94  | » | 9.325.000 »  | 17.662.252 64 |
| Avances aux Caisses d'ép. (loi du 6 juil. 1883).   | 2.968.809 76   | » | 53.506 26    | 124.830 29    |
| Avances pour la confection des livrets de la Caisse de retraites pour la vieillesse.....   | »              | » | 47 25        | 982 24        |
| Caisse nat. de retr. pour la vieillesse (timbres-poste affectés aux bulletins retraites)....   | »              | » | »            | 33 »          |
| Effets envoyés en recouvrement.....  | »              | » | 79.823 82    | 79.823 82     |
| Compte d'attente pour la liquidation de l'année 1870.....  | 3.291.036 35   | » | »            | »             |
| Compte d'attente pour la liquidation des trois premiers mois de l'année 1871.....  | 3.750.672 78   | » | »            | »             |
| Compte de la différence d'intérêts résultant de la consolidation des fonds des Caisses d'ép. en rente 3 p. 100 amortissable (loi du 30 décembre 1862)..... | 4.289.915 21   | » | »            | 797.737 11    |
| -Caisse des lycées, collèges et écoles primaires, S/C d'avances imputables sur la dette flottante.....   | 142.037.767 16 | » | 9.127.127 26 | 3.607.222 40  |
| Caisse des lycées, collèges et écoles primaires, S/C de subventions imputables sur la dette flottante.....   | 78.313.610 11  | » | 6.531.000 »  | 2.199.662 »   |
| Avances pour la construct. des établissements scolaires (loi du 22 juillet 1885).  |                |   |              |               |

|   |                |                  |                |   |                |
|---|----------------|------------------|----------------|---|----------------|
| Compte capital .....  | »              | »                | 4.863.500      | » | 4.863.500      |
| Subventions pour la constr. des établissements scolaires (loi du 22 juillet 1855)...  | 834.813 96     | »                | 22.008.790 60  | » | 24.663.508 75  |
| Subventions pour l'achèvement des chemins vicinaux (loi des 22 juil. et 8 août 1885). | »              | »                | 8.501.580 54   | » | 8.518.934 55   |
| Caisse des chem. vicin., S/ C d'avances imputables sur la dette flottante.....        | 278.601.760 42 | »                | 17.189.298 88  | » | 6.064.295 46   |
| Avances pour l'achèvement des chem. vicinaux (loi du 23 juil. 1885), compte capital.  | »              | »                | 24.197.900     | » | 24.197.900     |
| Trésoriers-payeurs généraux, L/ C/ C.....   | 5.645.021 62   | »                | 459.041.829 49 | » | 458.279.320 38 |
| — coloniaux, L/ C/ C.....   | 252.109 75     | »                | 4.791.455 29   | » | 5.240.337 62   |
| Caisses d'épargne et de prévoyance .....  | »              | 2.343.834.909 46 | 251.092.180 95 | » | 195.494.340 55 |
| — (dépôts en numéraire en suspens).....   | »              | 126.129 51       | 6.684 32       | » | 12.575 90      |
| Caisses nationales d'épargne S/ C courant..   | »              | 35.908.280 79    | 46.979.945 35  | » | 41.936.279 88  |
| Canal du Midi (Compagnie du).....   | »              | 104.438 10       | 57.188 95      | » | 60.000         |
| Cautionnem. provisoires de soumissionnaires de travaux, marchés, etc.....             | »              | 4.192.924 46     | 36.895.879 47  | » | 36.658.505 84  |
| Consignations judiciaires ou administratives.   | »              | 387.221.926 78   | 193.086.590 73 | » | 194.525.163    |
| Dépôts des anciennes Caisses d'épargne des instituteurs communaux.....                | »              | 4.237.538 97     | 43.608 62      | » | 109.667 45     |
| Dépôts convertis en à convertir en rentes..   | »              | 4.268.042 96     | 4.817.708 33   | » | 1.796.204 84   |
| — de div. établissem. publics ou autres.  | »              | 14.579.444 80    | 21.369.054 88  | » | 21.498.750 09  |
| — et fondations militaires.....   | »              | 212.808 58       | 168.874 03     | » | 142.339 63     |

|  |               |               |               |   |
|--|---------------|---------------|---------------|---|
| — volontaires appartenant à des particuliers.....                              | 7.012.332 04  | 8.830.772 93  | 9.662.244 98  |   |
| Domaine extraordinaire.....  | 84.967 97     | »             | »             | » |
| Engagements conditionnels d'un an.....   | »             | 5.030.500 »   | 5.079.000 »   | » |
| Gouvernement haïtien (S/C de versements pour l'emprunt contracté en 1825)..... | 326.786 96    | 41.612 61     | 306.950 21    |   |
| Gouvernement haïtien (S/C de paiements pour l'emprunt contracté en 1825).....  | 194.210 40    | 304.625 »     | 277.973 50    |   |
| Indemnité de St-Domingue (1er cinquième).                                      | 350.621 42    | »             | »             | » |
| — — — (4 dern. cinq.)  | 4.290.790 21  | »             | 6.255 08      |   |
| Masses de la 2e portion du contingent.....                                     | 31.441 28     | »             | »             | » |
| Militaires décédés ou congédiés.....   | 3.624.564 39  | 725.328 98    | 714.748 66    |   |
| Pensions de retraite sur fonds spéciaux.....                                   | 4.839.916 13  | 45.364.193 77 | 45.288.362 87 |   |
| Soc. de sec. mutuels, L/C de dépôts.....                                       | 48.619.407 03 | 4.504.620 26  | 3.429.797 40  |   |
| — — — L/C de fonds de retr.  | 30.940.895 50 | 8.062.654 62  | 6.621.044 38  |   |
| — — — L/C de dotation.....   | 55.226 76     | 886.793 »     | 836.445 98    |   |
| Caisse de la dotation de l'armée.....  | 4.252.814. 52 | 373.261 05    | 64.465 19     |   |
| — — — (militaires sarisziens et niçois).....                                   | 12.900 »      | »             | »             |   |

CLASSE DE L'AMORTISSEMENT

|  |                                |         |
|--|--------------------------------|---------|
|  | Situation au 1er janvier 1888. |         |
|  | Actif.                         | Passif. |
|  | fr. c.                         | fr. c.  |

Excédents

|              |        |
|--------------|--------|
| de recettes. | fr. c. |
| de dépenses. | fr. c. |

Opérations effectives.

Trésor public, S/C à 3 p. 400 l'an.....

236.336.460 01

»

|   |               |              |                |   |
|---|---------------|--------------|----------------|---|
| — S/C de placem. de fonds non employés des Caisses d'ép. à 4 p. 100 l'an.   | 19.110.130 87 | »            | 443.917.047 94 | » |
| Trésor public S/C de fonds non employés de la Caisse nationale de retraites pour la vieillesse à 4 p. 100 l'an..... | 20.496.077 83 | »            | 44.530.830 20  | » |
| Trésor public, S/C de la Caisse des chemins vicin. (subventions extraordinaires).                                   | 676.324 83    | »            | »              | » |
| Trésor public, S/C de fonds de la Caisse de lycées, collèges et écoles primaires (subventions extraordinaires)..... | 131.589 42    | »            | 4.346.266 42   | » |
| Trésor public S/C de fonds non employés de la Caisse nat. d'ép. à 3,25 p. 100 l'an....                              | »             | 4.917.278 22 | 39.677.440 21  | » |
| Légion d'honneur, S/C d'avances (loi du 5 mai 1869).....  | 2.811.852 50  | »            | 47.437.210 06  | » |
| Avances au Trésor public pour supplém. de pensions aux militaires et marins et à leurs veuves.....                  | »             | 8.337.252 64 | 48.786.959 58  | » |
| Avances aux Caisses d'épargne L. 6 juil. 1883).   | »             | 71.324 03    | 3.040.433 79   | » |
| Avances pour la confection des livrets de la Caisse de retraites pour la vieillesse.....                            | »             | 934 99       | 934 99         | » |
| Caisse nat. de retr. pour la vieillesse timbres-poste affectés aux bulletins-retraites)....                         | »             | 33 »         | 33 »           | » |
| Effets envoyés en recouvrement.....   | »             | »            | »              | » |
| Compte d'attente pour la liquidation de   | »             | »            | 3.294.036 35   | » |

|  |               |            |                |  |   |
|--|---------------|------------|----------------|--|---|
| l'exercice 1870.....   |               |            |                |  |   |
| Compte d'attente pour la liquidation des<br>trois premiers mois de l'année 1871.....   |               | »          | 3.750.672 78   |  | » |
| Compte de la différence d'intérêts résultant<br>de la consolidation des fonds des Caisses<br>d'ép. en rente 3 p. 100 amortissable (loi<br>du 30 décembre 1862).....              |               | 797.737 41 | 5.087.652 32   |  | » |
| Caisse des lycées, collèges et écoles pri-<br>maires, S/ C d'avances imputables sur<br>le dette flottante.....   | 5.519.904 86  | »          | 136.517.862 30 |  | » |
| Caisse des lycées, collèges et écoles pri-<br>maires, S/ C de subventions imputables<br>sur la dette flottante.....  | 4.331.337 91  | »          | 74.182.272 20  |  | » |
| Avances pour la construct. des établisse-<br>ments scolaires (loi du 22 juillet 1863),<br>Compte capital.....  | »             | »          | »              |  | » |
| Subventions pour la constr. des établisse-<br>ments scolaires (loi du 22 juil. 1855).....  | 345.281 85    | »          | 489.532 11     |  | » |
| Subventions pour l'achèvement des chemins<br>vicinaux (loi des 22 juil. et 8 août 1885).<br>Caisse des chem. vicina., S/ C d'avances im-<br>putables sur la dette flottante..... | »             | 44.351 01  | 14.351 01      |  | » |
| Avances pour l'achèvement des chem. vici-<br>naux (loi du 22 juil. 1885), compte capital.  | 41.125.003 42 | »          | 267.476.756 70 |  | » |
|  | »             | »          | »              |  | » |
|  | 762.509 11    | »          | 4.852.512 51   |  | » |

|   |           |              |            |   |                   |
|---|-----------|--------------|------------|---|-------------------|
| Trésoriers-payeurs généraux L/ C/ C.....  | »         | 448.882 33   | 701.292 08 | » | »                 |
| Trésoriers-payeurs coloniaux, L/ C/ C.....  | »         | »            | »          | » | 2.399.432.749 86  |
| Caisse d'épargne et de prévoyance.....  | »         | 5.894 58     | »          | » | 420.237 93        |
| — (dépôts en numéraire en suspens).....   | »         | »            | »          | » | (3) 40.964.946 26 |
| Caisse nationale d'épargne S/ C courant.....  | »         | 2.814 05     | »          | » | 404.627 05        |
| Canal du Midi (Compagnie du).....   | »         | »            | »          | » | 4.430.295 09      |
| Cautionnement. provisoires de soumissionnaires de travaux, marchés, etc.....  | »         | 1.438.572 27 | »          | » | 385.783.354 54    |
| Consignations judiciaires ou administratives. Dépôt des anciennes Caisse d'épargne des instituteurs communaux.....    | »         | 65.988 83    | »          | » | 4.174.550 44      |
| Dépôts convertis ou à convertir en rentes... — de div. établissem. publics ou autres. — et fondations militaires..... | 21.503 49 | »            | »          | » | 4.289.546 45      |
| — volontaires appartenant à des particuliers.....   | »         | 429.695 24   | »          | » | 44.449.746 59     |
| Domaine extraordinaire.....   | 25.734 40 | »            | »          | » | 238.542 93        |
| Engagements conditionnels d'un an.....  | »         | 844.472 5    | »          | » | 6.170.859 99      |
| Gouvernement haïtien (S/ C de versements pour l'emprunt contracté en 1825).....                                       | »         | »            | »          | » | 81.967 97         |
| Gouvernement haïtien (S/ C de versements pour l'emprunt contracté en 1825).....                                       | 4.500 »   | »            | »          | » | 4.500 »           |
| Indemnité de St-Domingue (1er cinquième).   | »         | 295.337 60   | »          | » | 31.449 36         |
|   | 26.654 50 | »            | »          | » | 220.891 90        |
|   | »         | »            | »          | » | 350.624 43        |
|   | »         | 6.255 08     | »          | » | 4.284.535 43      |

CAISSE D'AMORTISSEMENT

|  |              |   |   |               |
|--|--------------|---|---|---------------|
| — — — (4 dern. cinq.)                            | »            | » | » | 31.144 28     |
| Masses de la 2e portion du contingent.....       | 40.580 32    | » | » | 3.635.144 71  |
| Militaires décédés ou congédiés.....             | 75.830 90    | » | » | 4.915.747 03  |
| Pensions de retraite sur fonds spéciaux....      | 4.074.822 86 | » | » | 49.694.229 89 |
| Soc. de sec. mutuels, L/C de dépôts.....         | 4.444.610 »  | » | » | 32.352.505 74 |
| — — — L/C de fonds de retr.                      | 60.377 02    | » | » | 415.643 78    |
| — — — L/C de dotation.....                       | 308.795 86   | » | » | 4.561.610 38  |
| — — — (militaires<br>savoisiens et niçois) ..... | »            | » | » | 12.900 »      |

DEUXIÈME PARTIE

|  |   |                |               |               |
|--|---|----------------|---------------|---------------|
| Caisse de la dotation de l'armée (vers. vol.)  | » | 44.276 44      | 883 90        | 2.158 75      |
| Caisse des offrandes nationales.....   | » | 248.034 81     | 3.023.656 20  | 2.034.222 81  |
| Caisse nation le de retr. pour la vieillesse.  | » | 62.026.898 03  | 53.117.860.59 | 75.613.905 42 |
| Caisse nationale de retr. pour la vieillesse<br>(transferts opérés d'office pour le compte<br>des instituteurs communaux)..... | » | 46.319 02      | »             | »             |
| Caisse d'assurances en cas de décès.....   | » | 22.092 »       | 443.247 94    | 132.898 60    |
| Caisse d'assurances en cas d'accidents.....  | » | 61.553 77      | 193.605 25    | 250.324 37    |
| Trésor public, S/C de fonds de la Caisse des<br>chem. vicin. (Avances imputables sur la<br>dette flottante).....               | » | 278.601.760 12 | 3.402.543 65  | 44.527.547 07 |

|   |                |                |                |
|---|----------------|----------------|----------------|
| Caisse des chem. vicin., S/C de subventions extraordinaires.....  | 676,321 83     | »              | 676,324 83     |
| Avances pour l'achèvement des chem. vicin. (Loi du 22 juillet 1885). Compte de remb.  | 175,184 91     | 2.760.916 23   | 2.479.486 17   |
| Trésor public, S/C de fonds la Caisse des lycées, collèges et écoles primaires. (Av. imputables sur la dette flottante).....      | 442.037.767 16 | 4.735.476 42   | 7.255.381 28   |
| Trésor public S/C de fonds de la Caisse des lycées, collèges et écoles primaires. (Subventions imputables sur la dette flottante) | 78.513.610 11  | 2.199.662 09   | 6.531.000 »    |
| Caisse des lycées, collèges et écoles prim., S/C de subventions extraordinaires.....  | 4.477.875 84   | »              | 431.589 42     |
| Avances pour la construction des établis. scolaires. (Loi du 22 juillet 1885). Compte de remboursements .....                     | 275.051 94     | 1.938.672 96   | 1.864.399 13   |
| Réserve provenant de l'emploi des fonds des Caisses d'épargne.....  | 39.488.361 65  | 4.552.133 »    | 531.855 08     |
| Recettes à classer ou à vérifier.....   | 253.354 39     | 2.505.720 67   | 2.788.475 85   |
| Trésoriers-payeurs généraux, L/C de transferts de fonds des Caisses d'épargne.....  | 172.485 97     | 8.366.184 61   | 8.385.024 06   |
| Trésoriers-payeurs coloniaux, L/C de transferts de fonds de Caisses d'épargne.....  | 4.590 42       | 66.412 40      | 71.798 88      |
| Traites à payer (trésoriers-payeurs génér.)   | 10.988.606 91  | 108.784.296 95 | 115.015.526 38 |
| Traites à payer (trésoriers-payeurs colon.)   | »              | 4.427.527 84   | 4.427.527 84   |

Excédents de versements sur prêts à divers.  
 Divers, L/C d'intérêts échus et exigibles..  
 Bénéfices à réaliser en 1881 et années suiv..  
 Bénéfices réalisés pendant l'année 1887.....  
 Produits bruts des bénéfices de l'année 1887

» 909 77  
 » 51.502.752 78  
 » 207.424.658 18  
 » 2.637.774 25  
 » 142.633 95  
 113 210.404 73  
 19.346.723 71  
 »  
 114.214.469 99  
 4.030.412.154 90 3.733.937.293 02 2.372.283.077 08 2.319.991.497 73

Comptes d'ordre.

Trésoriers-payeurs généraux, L/C de rentes  
 et valeurs mobilières.....  
 Consignations, L/C de rentes et valeurs  
 mobilières.....  
 Etablissements publics, L/C de rentes dé-  
 posées chez les trésoriers-payeurs génér..  
 Divers, L/C de rentes et valeurs inactives.  
 Comptes d'ordre (valeurs à classer ou à  
 vérifier, coupons visés et échus, coupons  
 en souffrance).....  
 Divers, L/C de rentes actives.....

CAISSE D'AMORTISSEMENT

437.145 » 5.978.816 16 5.592.732 16  
 » 88.766.516 45 21.983.935 85 11.408.195 34  
 » 118.838 » 41.010 » 4.534 »  
 » 39.989.483 29 67.489.151 10 4.405.260 50  
 » 6.350.895 50 28.815.151 48 28.563.212 06  
 » 774.840.438 44 62.796.066 88 42.803.427 23  
 2.559 307.208 55 2.412.768 859 02

Valeurs de caisse:

Opérations effectives. 2.653.525.138 12 }  
 Opérations d'ordre.. 909.629.326 68 }

3.563.154.464 80 » 146.518.549 53

4.644.003.764 70 4.644.003.764 70

|   |            |               |   |                |
|---|------------|---------------|---|----------------|
| Caisse de la dotation de l'armée (vers. vol.)   | »          | 4.274 85      | » | 43.001 59      |
| Caisse des offrandes nationales.....  | »          | 40.566 61     | » | 231.465 20     |
| Caisse nationale de retr. pour la vieillesse..  | »          | 20.496.044 83 | » | 41.530.853 20  |
| Caisse nationale de retr. pour la vieillesse<br>(transferts opérés d'office pour le compte<br>des instituteurs communaux).....            | »          | »             | » | 46.319 02      |
| Caisse d'assurances en cas de décès.....  | 40.349 34  | »             | » | 32.441 34      |
| Caisse d'assurances en cas d'accidents.....   | »          | 56.718 42     | » | 4.834 65       |
| Trésor public, S/C de fonds de la Caisse des<br>chem. vicin. (Avances imputables sur la<br>dette flottante).....                          | »          | 41.425.002 42 | » | 267.476.756 70 |
| Caisse des chem. vicin., S/C de subven-<br>tions extraordinaires.....   | »          | 676.324 83    | » | »              |
| Avances pour l'achèvement des chem. vicin.<br>(Loi du 23 juillet 1885). Compte de remb.   | 281.430 06 | »             | » | 456.614 97     |
| Trésor public, S/C de fonds de la Caisse des<br>lycées, collèges et écoles primaires. (Av.<br>imputables sur la dette flottante).....     | »          | 5.519.904 86  | » | 436.517.862 30 |
| Trésor public S/C de fonds de la Caisse des<br>lycées, collèges et écoles primaires. (Sub-<br>ventions imputables sur la dette flottante) | »          | 4.331.337 91  | » | 74.182.272 20  |
| Caisse des lycées, collèges et écoles prim.,<br>S/C de subventions extraordinaires.....   | »          | 431.589 42    | » | 4.346.286 42   |
| Avances pour la construction des établis.   |            |               |   |                |

colaires. (Loi du 22 juillet 1885). Compte  
 remboursements.....  
 Réserve provenant de l'emploi des fonds des  
 Caisses d'épargne.....  
 Recettes à classer ou à vérifier.....  
 Trésoriers-payeurs généraux, L/C de trans-  
 ferts de fonds des Caisses d'épargne.....  
 Trésoriers-payeurs coloniaux, L/C de trans-  
 ferts de fonds des Caisses d'épargne.....  
 Traités à payer (trésoriers-payeurs génér.)  
 Traités à payer (trésoriers-payeurs colon.)  
 Excédents de versements sur prêts à divers.  
 Divers, L/C d'intérêts échus et exigibles..  
 Bénéfices à réaliser en 1886 et années suiv.  
 Bénéfices réalisés pendant l'année 1887....  
 Produits bruts des bénéfices de l'année 1887

|                |   |                  |                   |
|----------------|---|------------------|-------------------|
| 74.273 63      | » | »                | 349 325 57        |
| 1.020.277 92   | » | »                | (1) 40.508.639 57 |
| »              | » | »                | 20.599 24         |
| »              | » | »                | 153.646 52        |
| »              | » | 3.796 36         | »                 |
| »              | » | »                | »                 |
| 6.231.229 43   | » | »                | 4.757.377 48      |
| »              | » | »                | »                 |
| »              | » | »                | »                 |
| 406 84         | » | »                | 4.316 58          |
| 4.782.605 64   | » | »                | 53.285.358 42     |
| »              | » | »                | 194.736.950 95    |
| »              | » | »                | »                 |
| 3.159.243 36   | » | »                | 3.159.243 36      |
| 435.574.885 45 | » | 1.031.440.762 92 | 3.737.257.480 39  |

CAISSE D'AMORTISSEMENT

(1) Dont 33.601.263 fr. 92 seulement sont employés en rentes, la différence restant disponible au compte courant à 3 p. 100 avec le Trésor public.

## CAISSE D'AMORTISSEMENT

## Comptes d'ordre.

Tresoriers-payeurs généraux, L/C de rentes  
et valeurs mobilières.....  
Consignations, L/C de rentes et valeurs  
mobilières.....  
Etablissements publics, L/C de rentes dé-  
posées chez les trésoriers payeurs génér.  
Divers, L/C de rentes et valeurs inactives.  
Comptes d'ordre (valeurs à classer ou à  
vérifier, coupons visés et échus, coupons  
en souffrance).....  
Divers, L/C de rentes actives.....

|                       |                      |                         |                         |                |
|-----------------------|----------------------|-------------------------|-------------------------|----------------|
| 386.084 »             | »                    | »                       | 51.064 »                | »              |
| 40.575.740 51         | »                    | »                       | »                       | 99.342.256 96  |
| 6.576 »               | »                    | »                       | »                       | 425.314 »      |
| 63.033.850 60         | »                    | »                       | »                       | 403.023.673 89 |
| 251.939 42            | »                    | »                       | »                       | 6.602.834 92   |
| 49.992.639 65         | »                    | »                       | »                       | 794.833.078 09 |
| <u>229.824.655 63</u> | <u>83.283.306 40</u> | <u>1.031.491.623 92</u> | <u>4.744.184.638 25</u> |                |

## Valeurs de caisse :

Opérations effectives.....  
Opérations d'ordre.....

|                         |                         |
|-------------------------|-------------------------|
| 446.538.349 53          | (1) 3.709.692 814 33    |
| <u>4.741.484.638 25</u> | <u>4.741.484.638 25</u> |

(1) 2.705.816.717 f. 47 opérations effectives; 4.003.876.096 f. 87, opérations d'ordre.

## TABLEAU DES ÉLECTEURS

| Départements             | Nombre<br>des<br>électeurs | Nombre<br>des électeurs<br>inscrits<br>sur les listes<br>de 1887. |
|--------------------------|----------------------------|---|
| Ain.....                 | 105,641                    | 105,027   |
| Aisne.....               | 151,834                    | 151,054   |
| Allier.....              | 124,982                    | 124,560   |
| Alpes (Basses).....      | 39,452                     | 40,032  |
| Alpes (Hautes).....      | 31,695                     | 31,566  |
| Alpes-Maritimes.....     | 58,431                     | 58,753  |
| Ardèche.....             | 114,246                    | 113,139   |
| Ardennes.....            | 88,800                     | 88,743  |
| Ariège.....              | 74,337                     | 73,553  |
| Aube.....                | 79,210                     | 78,941  |
| Aude.....                | 98,434                     | 96,800  |
| Aveyron.....             | 118,711                    | 118,592   |
| Bouches-du-Rhône.....    | 142,316                    | 141,436   |
| Calvados.....            | 119,255                    | 118,448   |
| Cantal.....              | 63,387                     | 62,701  |
| Charente.....            | 112,595                    | 111,900   |
| Charente-Inférieure..... | 144,674                    | 144,549   |
| Cher.....                | 105,373                    | 104,419   |
| Corrèze.....             | 91,637                     | 90,246  |
| Corse.....               | 77,183                     | 76,654  |
| Côte-d'Or.....           | 116,082                    | 115,618   |
| Côtes-du-Nord.....       | 165,155                    | 164,711   |
| Creuse.....              | 79,195                     | 78,978  |
| Dordogne.....            | 148,899                    | 148,003   |
| Doubs.....               | 81,935                     | 81,708  |
| Drôme.....               | 97,029                     | 96,325  |
| Eure.....                | 107,273                    | 107,574   |
| Eure-et-Loir.....        | 83,063                     | 82,632  |
| Finistère.....           | 174,631                    | 173,879   |
| Gard.....                | 135,212                    | 134,681   |
| Garonne (Haute).....     | 147,014                    | 144,047   |
| Gers.....                | 90,357                     | 90,005  |
| Gironde.....             | 212,400                    | 209,964   |
| Hérault.....             | 136,714                    | 135,586   |
| Ille-et-Vilaine.....     | 157,244                    | 156,849   |
| Indre.....               | 86,415                     | 85,695  |
| Indre-et-Loire.....      | 101,914                    | 100,868   |
| Isère.....               | 166,558                    | 164,781   |

|                             |         |         |
|-----------------------------|---------|---------|
| Jura.....                   | 82,195  | 82,121  |
| Landes.....                 | 86,850  | 86,271  |
| Loir-et-Cher.....           | 82,800  | 82,089  |
| Loire.....                  | 155,999 | 155,867 |
| Loire (Haute-).....         | 89,595  | 88,778  |
| Loire-Inférieure).....      | 170,992 | 166,716 |
| Loiret.....                 | 106,581 | 105,519 |
| Lot.....                    | 85,851  | 85,725  |
| Lot-et-Garonne.....         | 103,122 | 102,517 |
| Lozère.....                 | 39,338  | 39,097  |
| Maine-et-Loire.....         | 155,192 | 153,048 |
| Manche.....                 | 140,802 | 140,833 |
| Marne.....                  | 122,286 | 120,993 |
| Marne (Haute-).....         | 75,223  | 75,150  |
| Mayenne.....                | 93,470  | 92,777  |
| Meurthe-et-Moselle.....     | 114,124 | 114,247 |
| Meuse.....                  | 83,600  | 83,764  |
| Morbihan.....               | 434,051 | 433,838 |
| Nièvre.....                 | 104,360 | 103,291 |
| Nord.....                   | 367,504 | 362,419 |
| Oise.....                   | 112,469 | 112,066 |
| Orne.....                   | 108,470 | 108,800 |
| Pas-de-Calais.....          | 221,911 | 220,344 |
| Puy-de-Dôme.....            | 173,013 | 171,870 |
| Pyrénées (Basses-).....     | 108,082 | 107,794 |
| Pyrénées (Hautes-).....     | 65,485  | 65,649  |
| Pyrénées-Orientale.....     | 58,025  | 57,732  |
| Rhin (Haut-) [p. française] | 18,603  | 18,261  |
| Rhône.....                  | 184,647 | 184,350 |
| Saône (Haute-).....         | 88,301  | 87,790  |
| Saône-et-Loire.....         | 178,664 | 177,723 |
| Sarthe.....                 | 128,453 | 128,541 |
| Savoie.....                 | 69,469  | 68,903  |
| Savoie (Haute-).....        | 79,527  | 78,890  |
| Seine.....                  | 578,461 | 571,650 |
| Seine-Inférieure.....       | 201,265 | 199,490 |
| Seine-et-Marne.....         | 100,646 | 100,046 |
| Seine-et-Oise.....          | 157,691 | 156,097 |
| Sèvres (Deux-).....         | 108,432 | 107,383 |
| Somme.....                  | 161,256 | 160,590 |
| Tarn.....                   | 112,189 | 111,565 |
| Tarn-et-Garonne.....        | 70,938  | 70,570  |
| Var.....                    | 83,962  | 82,717  |
| Vaucluse.....               | 78,650  | 78,256  |
| Vendée.....                 | 124,191 | 122,894 |

COMMERCE EXTÉRIEUR EN 1887

77

|                      |                   |                   |
|----------------------|-------------------|-------------------|
| Vienna.....          | 401,663           | 402,968           |
| Vienna (Haute-)..... | 96,788            | 94,974            |
| Vosges.....          | 444,098           | 440,163           |
| Yonne.....           | 440,996           | 440,980           |
| <b>Totaux.....</b>   | <b>40,416,293</b> | <b>40,346,833</b> |

COMMERCE EXTÉRIEUR DE LA FRANCE EN 1887

Le mouvement du commerce général de la France avec ses colonies et les puissances étrangères est évalué (1), pour 1887 (importations et exportations réunies des marchandises de toute sorte), à une somme totale de 9.181 millions ; c'est une diminution de 182 millions sur l'année précédente et une diminution de 595 millions (6 p. 100) sur la moyenne de la période quinquennale antérieure à 1887.

A l'importation, les valeurs ont atteint le chiffre de 4,943 millions. Elles ont été inférieures de 174 millions à celles de l'année précédente et de 484 millions à la moyenne quinquennale.

A l'exportation, le montant des valeurs a été de 4,238 millions ; il est en déficit de 8 millions sur le chiffre de 1886 et de 111 millions sur la moyenne quinquennale.

Pour le *commerce spécial*, les évaluations se résument de la manière suivante :

|   |                   |
|---|-------------------|
|   | Valeurs actuelles |
|   | millions.         |
| Importations et exportations réunies..... | 7,273             |
| Les chiffres de 1886 étaient de,.....     | 7,457             |
|   | <hr/>             |
| Différence en moins pour 1887.....        | 484               |

(1) Ces évaluations résultent du travail de la Commission instituée auprès du Département du commerce et de l'industrie.

Dans les chiffres du commerce spécial de 1887, les importations sont comprises pour 4,026 millions (1), les exportations pour 3,247 millions ; il en résulte, relativement à l'année 1886, une diminution de 182 millions pour les marchandises importées et de 2 millions pour les marchandises exportées.

Le résumé ci-après présente, en millions et centaines de mille francs, le mouvement, pendant les trois dernières périodes quinquennales (1873 à 1877, 1878 à 1882 et 1883 à 1887), du commerce général et du commerce spécial de la France, ainsi que les importations et les exportations du numéraire :

| Années     | Millions. |          |          |          | Millions |       |
|------------|-----------|----------|----------|----------|----------|-------|
| 1873.....  | 4,576.4   | 4,822.3  | 3,554.8  | 3,787.3  | 565      | 492   |
| 1874.....  | 4,422.5   | 4,702.1  | 3,507.7  | 3,507.7  | 952      | 159   |
| 1875.....  | 4,461.8   | 4,807.0  | 3,536.7  | 3,872.6  | 875      | 249   |
| 1876.....  | 4,908.8   | 4,547.5  | 3,988.4  | 3,575.6  | 804      | 159   |
| 1877.....  | 4,569.9   | 4,370.8  | 3,669.8  | 3,436.3  | 683      | 142   |
| Totaux..   | 22,939.4  | 23,249.7 | 18,257.4 | 18,372.9 | 3,879    | 1,171 |
| M. quinq.  | 3,587.9   | 4,649.9  | 3,651.5  | 3,674.6  | 776      | 542   |
| 1878.....  | 5,088.9   | 4,111.7  | 4,176.2  | 3,179.7  | 544      | 189   |
| 1879.....  | 5,579.3   | 4,269.6  | 4,595.2  | 3,231.3  | 332      | 424   |
| 1880.....  | 6,113.0   | 4,612.3  | 5,033.2  | 3,467.9  | 296      | 470   |
| 1881.....  | 5,996.2   | 4,724.0  | 4,864.4  | 3,561.5  | 364      | 302   |
| 1882.....  | 5,961.9   | 4,764.0  | 4,821.4  | 3,574.4  | 411      | 350   |
| Totaux..   | 28,739.3  | 22,481.6 | 23,489.8 | 17,014.8 | 1,947    | 4,735 |
| Moyenne q. | 5,747.9   | 4,496.3  | 4,698.0  | 3,403.0  | 389      | 347   |

(1) A l'exception des sucres, les marchandises étrangères admises temporairement pour recevoir une transformation ou un complément de main-d'œuvre en France ne figurent, ni à l'importation ni à l'exportation, dans les comptes du commerce spécial. Elles représentent, en 1887, 50 millions de francs à l'importation.

La valeur des produits réexportés après main-d'œuvre est de 104 millions.

En ajoutant ces chiffres à ceux du commerce spécial d'entrée et de sortie, on obtiendrait les résultats comparatifs ci-après :

|                   | 1886<br>millions. | 1887<br>millions. |
|-------------------|-------------------|-------------------|
| Importations..... | 4,076             | 4,254             |
| Exportations..... | 3,351             | 3,344             |

|           |          |          |          |          |       |       |
|-----------|----------|----------|----------|----------|-------|-------|
| 1883..... | 5.866,7  | 4,561.7  | 4,804.3  | 3,451.9  | 446   | 231   |
| 1884..... | 5,239.0  | 4,218.4  | 4,343.5  | 3,232.5  | 229   | 128   |
| 1885..... | 4,930.0  | 3,955.8  | 4,088.4  | 3,088.1  | 479   | 339   |
| 1886..... | 5,116.6  | 4,245.9  | 4,208.1  | 3,248.8  | 445   | 333   |
| 1887..... | 4,942.7  | 4,238.2  | 4,026.0  | 3,246.5  | 271   | 397   |
| Totaux..  | 26,115.0 | 21,220.0 | 21,470.3 | 16,267.8 | 1,570 | 1,428 |
| Moyenneq. | 5,223.0  | 4,244.0  | 4,294.1  | 3,253.6  | 314   | 286   |

Lorsqu'il s'agit de comparer les années antérieures et les années postérieures à 1860, non pas seulement quant aux faits déclarés, mais au point de vue soit des quantités de marchandises étrangères nécessaires à notre consommation intérieure, il faut, dans le premier cas, déduire des importations l'exportation des produits similaires; dans le second cas, déduire des exportations les importations correspondantes. L'Administration a établi, pour l'année 1886, un travail de cette nature, que nous reproduisons plus loin. En voici le résumé pour les marchandises de toute espèce, à l'exception des céréales et autres farineux alimentaires, dont il convient de faire compte à part en raison des brusques variations auxquelles l'état des récoltes donne lieu :

**Marchandises étrangères nécessaires à la consommation française.....** 2.475.690.664

(Excédent des importations sur les exportations de marchandises similaires. — Commerce spécial d'importation.)

**Excédent de la production française sur les besoins de la consommation intérieure.....** 2.003.627.675

(Excédent des exportations sur les importations de marchandises similaires. — Commerce spécial d'exportation.)

*Le commerce d'après le mode de transport.* — La valeur totale des transports par mer a été de 6,198 millions (importations et exportations réunies).

Le pavillon français est compris dans ce chiffre pour 2,837 millions, subdivisés comme suit :

|   |                   |
|---|-------------------|
| Navigation avec les colonies et possessions<br>françaises et Grande Pêche. 484 millions | } 2,837 millions. |
| Navigation avec l'étranger... 2,356 —   |                   |

La part de la marine étrangère a été de 3,361 millions.

*Nature des produits.* — L'importation offre les résultats ci-après :

|   | Commerce<br>général.<br>millions. | Commerce<br>spécial.<br>millions. |
|---|-----------------------------------|-----------------------------------|
| Objets d'alimentation.....              | 1,673                             | 1,423                             |
| Matières nécessaires à l'industrie..... | 2,183                             | 2,014                             |
| Objets fabriqués.....                   | 1,085                             | 589                               |
| <b>Totaux.....</b>                      | <b>4,943</b>                      | <b>4,026</b>                      |

Comparativement à 1886, ces chiffres sont inférieurs : pour les objets d'alimentation, de 97 millions au commerce général et de 118 millions au commerce spécial ; pour les matières nécessaires à l'industrie, de 87 millions au premier de ces commerces et de 68 millions au second. Ils présentent, pour les objets fabriqués, des augmentations de 10 millions au commerce général et de 4 millions au commerce spécial.

Les exportations se décomposent de la manière suivante :

|   | Commerce<br>général.<br>millions. | Commerce<br>spécial.<br>millions. |
|---|-----------------------------------|-----------------------------------|
| Objets d'alimentation.....              | 978                               | 703                               |
| Matières nécessaires à l'industrie..... | 974                               | 805                               |
| Objets fabriqués.....                   | 2,286                             | 1,739                             |
| <b>Totaux.....</b>                      | <b>4,238</b>                      | <b>3,247</b>                      |

Comparativement à l'année précédente, le commerce général est en déficit de 23 millions pour les objets d'alimentation ; en excédent de 11 millions pour les matières nécessaires à l'industrie et de 5 millions pour les objets fabriqués. Au commerce spécial, il s'est produit des diminutions de 28 millions sur la première catégorie et de 6 millions sur la troisième. On constate, au contraire,

une augmentation de 32 millions sur les matières nécessaires à l'industrie.

*Importations temporaires.* — Les marchandises autres que les sucres, importées temporairement à charge de réexportation et mises en œuvre en 1887, représentent, comme on l'a vu plus haut, une somme de 53 millions de francs.

En voici la décomposition :

|   |       |
|---|-------|
| Froment. (Grains.).....   | 21. 0 |
| Tissus de laine pure ou mélangée.....   | 3. 7  |
| Cuivre brut.....  | 2. 9  |
| Huile de palme.....   | 2. 8  |
| Fonte d'affinage.....   | 2. 8  |
| Huile d'olive brut.....   | 2. 8  |
| Fonte brute de moulage.....   | 2. 8  |
| Graines et fruits oléagineux.....   | 1. 6  |
| Tissus de soie. (Foulards écrus et tissus mélangés de soie et de coton.)..... | 1. 4  |
| Acier.....  | 1. 2  |
| Fers étirés en barres au bois et au coke.....                                 | 1. 2  |
| Tôles de fer.....   | 1. 1  |
| Cacao.....  | 0. 5  |
| Huiles brutes de graines grasses.....   | 0. 2  |
| Autres marchandises.....  | 4. 9  |

En 1886, les opérations analogues avaient été de 46 millions. L'augmentation que présente l'année 1887 porte sur les blés destinés à la mouture.

*Pêche de la morue.* — Les navires armés pour la pêche de la morue ont rapporté, en 1887, 552,126 quintaux métriques de morues vertes et sèches, d'huile, de draches, de rogues et d'issues. C'est une diminution de 135,040 quintaux sur l'année 1886.

Les exportations de morues sèches sous bénéfice de primes ont été de 177,244 quintaux métriques, au lieu de 173,121 quintaux en 1886.

Les relevés ci-après, fournis par le Ministère du commerce, indiquent pour chacune des six dernières années les principaux résultats de la pêche de la morue.

| Armement                        |                        |                                      |                        |                                      |
|---------------------------------|------------------------|--------------------------------------|------------------------|--------------------------------------|
| Années.                         | Importations de régues |                                      | Exportations de Morues |                                      |
|                                 | Quantités<br>kilog.    | Montant<br>des<br>primes.<br>francs. | Quantités.<br>kilog.   | Montant<br>des<br>primes.<br>francs. |
| 1882.....                       | 287,469                | 57,494                               | 8,673,222              | 1,468,525                            |
| 1883.....                       | 250,330                | 50,066                               | 11,653,332             | 1,899,315                            |
| 1884.....                       | 385,671                | 77,134                               | 15,886,819             | 2,662,935                            |
| 1885.....                       | 290,020                | 58,004                               | 19,604,563             | 3,226,274                            |
| 1886.....                       | 382,757                | 76,551                               | 26,297,352             | 4,451,480                            |
| <b>Totaux.....</b>              | <b>1,596,247</b>       | <b>319,249</b>                       | <b>82,115,288</b>      | <b>13,708,529</b>                    |
| Moyenne de la<br>période quinq. | 319,229                | 63,850                               | 16,423,057             | 2,741,706                            |
| 1887.....                       | 393,063                | 78,612                               | 24,578,894             | 4,411,558                            |

*Pêche du hareng.* — 598 navires, jaugeant ensemble 19,916 tonneaux, ont été armés en 1887 pour la pêche du hareng; ils étaient montés de 6,689 hommes d'équipage. En 1886, on comptait 575 navires, jaugeant 20,121 tonneaux.

Les quantités de harengs, tant frais que salés, rapportées dans nos ports ont été supérieures de 30,983 quintaux métriques à celles de 1886 (419,167 quintaux métriques contre 388,184 quintaux métriques).

*Entrepôts.* — Le poids total des marchandises de toute

(1) Chiffres provisoires.

nature entrées dans les entrepôts en 1887 a été de 17,891,046 quintaux métriques, représentant en valeurs 520 millions de francs. En 1886, les produits introduits dans ces établissements formaient un poids de 16,366,410 quintaux, valant ensemble 504 millions. Il y a augmentation de 1,524,633 quintaux sur le poids et de 16 millions sur les valeurs.

Quant à leur importance relative, les principaux entrepôts se présentent dans l'ordre suivant : le Havre, Marseille, Bordeaux, Paris, Nantes, Rouen, Dunkerque, Saint-Nazaire, Lyon, Cette, Saint-Ouen, Dieppe, Caen, Nice et Bayonne.

*Transit.* — Les marchandises étrangères expédiées en transit par la France, en 1887, ont eu un poids total de 3,325,183 quintaux métriques; c'est une augmentation de 1,120,085 quintaux métriques sur 1886.

Sous le rapport de la valeur, les opérations de transit représentent 563 millions; elles sont en diminution sur 1886 de 22 millions.

Les tissus de coton figurent au premier rang, avec un chiffre de 101 millions. Viennent ensuite les tissus de soie, avec 79 millions; l'orfèvrerie et la bijouterie, avec 44 millions; les tissus de laine, avec 39 millions; l'horlogerie, avec 32 millions; le liège ouvré, avec 15 millions; les soies, avec 15 millions; les céréales, avec 14 millions; les fils, avec 12 millions; les fromages, avec 10 millions; le café, avec 9 millions, etc.

En ajoutant aux chiffres des opérations du transit proprement dit les chiffres des marchandises qui ont été réexportées après avoir été placées sous le régime de l'admission temporaire on obtient :

|   | Quintaux<br>métriques | Valeurs<br>millions. |
|---|-----------------------|----------------------|
| En 1887.....  | 5,622,644             | 667                  |
| Les résultats de l'année précédente étaient de..... | 4,499,700             | 680                  |

D'où ressort, pour 1887, une augmentation de 1,512,944 quintaux métriques et une diminution de 13 millions de francs.

Comme pays de provenance, sous le rapport des valeurs, la Suisse, l'Allemagne, la Belgique, l'Italie, l'Angleterre et le Mexique figurent aux premiers rangs.

Les pays de destination se classent dans l'ordre suivant : les États-Unis, l'Angleterre, la Suisse, l'Espagne, l'Italie, la République Argentine, la Belgique, l'Allemagne, le Mexique, etc.

*Perceptions.* — Les perceptions de toute nature opérées par le service des douanes se sont élevées à 376,564,549 francs. Elles se décomposent ainsi qu'il suit :

|  |   |                     |                    |
|--|---|---------------------|--------------------|
| Droits....                                   | } | d'entrée.....       | 334,520,625        |
|  |   | de statistique..... | 6,723,148          |
|  |   | de navigation.....  | 8,177,242          |
| Droits et produits accessoires.....          |   |                     | 5,457,683          |
| Taxe de consommation appliquée aux sels..... |   |                     | 21,985,851         |
|  |   | Somme égale.....    | <u>376,564,549</u> |

Il résulte de ces chiffres, comparativement au total des recettes de 1886, une augmentation de 11,154,862 francs. En ce qui concerne spécialement les droits d'entrée, l'excédent est de 9,925,438 francs.

*Commerce par pays.*

IMPORTATIONS ET EXPORTATIONS RÉUNIES

Commerce spécial en 1887

|                           | millions. |
|---------------------------|-----------|
| Angleterre.....           | 1,295. 3  |
| Belgique.....             | 894. 5    |
| Allemagne.....            | 638. 4    |
| États-Unis.....           | 596. 3    |
| Espagne.....              | 506. 0    |
| Italie.....               | 499. 8    |
| République Argentine..... | 325. 5    |
| Suisse.....               | 321. 4    |
| Algérie.....              | 287. 0    |
| Russie.....               | 193. 7    |
| Indes anglaises.....      | 190. 3    |
| Turquie.....              | 143. 8    |
| B Brésil.....             | 128. 4    |
| Chine.....                | 122. 2    |
| Autriche.....             | 118. 9    |

|   |                 |
|---|-----------------|
| Pays-Bas.....                                   | 64. 3           |
| Portugal.....                                   | 60. 4           |
| Suède.....                                      | 56. 7           |
| Haïti.....                                      | 53. 0           |
| Égypte.....                                     | 48. 4           |
| Nouvelle-Grenade.....                           | 48. 4           |
| Japon.....                                      | 46. 9           |
| Tripoli, Tunisie et Maroc.....                  | 43. 4           |
| Uruguay.....                                    | 42. 5           |
| Roumanie.....                                   | 40. 7           |
| Grèce.....                                      | 36. 0           |
| Martinique.....                                 | 35. 9           |
| Saint-Pierre et Miquelon et Grande Pêche.....   | 33. 5           |
| Guadeloupe.....                                 | 31. 0           |
| Pérou.....                                      | 29. 0           |
| Mexique.....                                    | 28. 3           |
| Sénégal et golfe de Guinée.....                 | 27. 5           |
| Indes hollandaises.....                         | 26. 9           |
| Chili.....                                      | 26. 7           |
| Norvège.....                                    | 25. 8           |
| Vénézuéla.....                                  | 22. 1           |
| Colonies espagnoles en Amérique.....            | 20. 5           |
| Possessions françaises dans l'Inde.....         | 19. 3           |
| Ile de la Réunion.....                          | 18. 6           |
| Australie.....                                  | 16. 1           |
| Possessions anglaises en Afrique.....           | 14. 4           |
| Danemark.....                                   | 13. 2           |
| Cochinchine et Tonkin.....                      | 12. 7           |
| Côte occidentale d'Afrique.....                 | 12. 4           |
| Autres pays d'Afrique.....                      | 11. 1           |
| Colonies anglaises en Amérique.....             | 10. 2           |
| Saint-Thomas.....                               | 7. 2            |
| Guatémala.....                                  | 6. 3            |
| Guyane française.....                           | 5. 0            |
| Établissements français en Océanie.....         | 4. 9            |
| Équateur.....                                   | 3. 4            |
| Possessions anglaises dans la Méditerranée..... | 3. 3            |
| Philippines.....                                | 2. 1            |
| Mayotte, Nossi-Bé et Sainte-Marie.....          | 1. 3            |
| Royaume de Siam.....                            | 0. 7            |
| Autres îles de l'Océanie.....                   | 0. 5            |
| Colonies hollandaises en Amérique.....          | 0. 4            |
| Épaves et sauvetages.....                       | 0. 4            |
| Bolivie.....                                    | 0. 0            |
| Totaux.....                                     | <u>7.272. 5</u> |

## IMPORTATIONS

(Commerce spécial en 1887).

|  | millions |
|--|----------|
| Angleterre.....  | 475. 7   |
| Belgique.....  | 413. 9   |
| Espagne.....   | 356. 7   |
| États-Unis.....  | 325. 0   |
| Allemagne.....   | 321. 9   |
| Italie.....  | 307. 7   |
| Indes anglaises.....                                       | 182. 4   |
| République Argentine.....                                  | 181. 8   |
| Russie.....  | 178. 5   |
| Algérie.....   | 183. 9   |
| Chine.....   | 117. 7   |
| Suisse.....  | 104. 8   |
| Autriche.....  | 99. 1    |
| Turquie.....   | 97. 1    |
| B Brésil.....  | 68. 8    |
| Suède.....   | 50. 0    |
| Haiti.....   | 46. 7    |
| Japon.....   | 39. 2    |
| Portugal.....  | 38. 3    |
| Roumanie.....  | 35. 5    |
| Pays-Bas.....  | 34. 6    |
| Saint-Pierre et Miquelon et Grande Pêche.....              | 29. 2    |
| Égypte.....  | 28. 0    |
| Grèce.....   | 25. 4    |
| Indes hollandaises.....                                    | 25. 4    |
| Pérou.....   | 23. 5    |
| Uruguay.....   | 23. 2    |
| Martinique.....  | 21. 7    |
| Norvège.....   | 21. 4    |
| Guadeloupe.....  | 21. 2    |
| Régence de Tripoli, Tunisie et Maroc.....                  | 21. 0    |
| Possessions françaises dans l'Inde.....                    | 19. 0    |
| Sénégal et établissements français du golfe de Guinée..... | 18. 9    |
| Vénézuéla.....   | 17. 1    |
| Chili.....   | 16. 1    |
| Ile de la Réunion.....                                     | 13. 7    |
| Colonies espagnoles en Amérique.....                       | 13. 0    |
| Côte occidentale d'Afrique.....                            | 11. 7    |
| Nouvelle-Grenade.....                                      | 11. 6    |
| Australie.....   | 10. 2    |

|   |                 |
|---|-----------------|
| Autres pays d'Afrique.....                      | 9. 1            |
| Possessions anglaises en Afrique.....           | 7. 8            |
| Colonies anglaises en Amérique... ..            | 5. 7            |
| Guatemala.....                                  | 5. 3            |
| Mexique.....                                    | 5. 2            |
| Danemark.....                                   | 3. 5            |
| Cochinchine et Tonkin.....                      | 2. 7            |
| Équateur.....                                   | 1. 6            |
| Mayotte, Nossi-Bé et Sainte-Marie de Madagascar | 1. 1            |
| Philippines.....                                | 0. 7            |
| Royaume de Siam.....                            | 0. 7            |
| Guyane française.....                           | 0. 7            |
| Epaves et sauvetages.....                       | 0. 4            |
| Possessions anglaises dans la Méditerranée..... | 0. 4            |
| Colonies anglaises en Amérique.....             | 0. 3            |
| Établissements français en Océanie.....         | 0. 3            |
| Autres îles de l'Océanie.....                   | 0. 2            |
| Saint-Thomas.....                               | 0. 0            |
| Bolivie.....                                    | 0. 0            |
| Totaux.....                                     | <u>4,026. 0</u> |

## EXPORTATIONS

(Commerce spécial en 1887),

|   | millions. |
|---|-----------|
| Angleterre.....                           | 819. 6    |
| Belgique.....                             | 480. 6    |
| Allemagne.....                            | 316. 2    |
| États-Unis.....                           | 271. 2    |
| Suisse.....                               | 216. 6    |
| Italie.....                               | 192. 1    |
| Algérie.....                              | 153. 1    |
| Espagne.....                              | 149. 2    |
| République Argentine.....                 | 143. 7    |
| Bésil.....                                | 59. 6     |
| Turquie.....                              | 46. 7     |
| Nouvelle-Grenade.....                     | 36. 8     |
| Pays-Bas.....                             | 29. 7     |
| Mexique.....                              | 23. 1     |
| Régence de Tripoli, Tunisie et Maroc..... | 22. 4     |
| Portugal.....                             | 22. 1     |
| gypte.....                                | 20. 4     |
| Autriche.....                             | 19. 8     |
| Uruguay.....                              | 19. 2     |
| Russie.....                               | 15. 2     |
| Martinique.....                           | 14.       |

|   |                 |
|---|-----------------|
| Chili.....  | 10. 6           |
| Grèce.....  | 10. 6           |
| Cochinchine et Tonkin.....                                    | 10. 0           |
| Guadeloupe.....   | 9. 8            |
| Danemark.....   | 9. 7            |
| Sénégal et établissements français du golfe de<br>Guinée..... | 8. 6            |
| Indes anglaises.....  | 7. 9            |
| Japon.....  | 7. 7            |
| Colonies espagnoles en Amérique.....                          | 7. 5            |
| Saint-Thomas.....   | 7. 2            |
| Suède.....  | 6. 7            |
| Possessions anglaises en Afrique.....                         | 6. 6            |
| Haïti.....  | 6. 3            |
| Australie.....  | 5. 9            |
| Pérou.....  | 5. 5            |
| Roumanie.....   | 5. 2            |
| Vénézuéla.....  | 5. 0            |
| Ile de la Réunion.....  | 4. 9            |
| Établissements français en Océanie.....                       | 4. 6            |
| Chine.....  | 4. 5            |
| Colonies anglaises en Amérique.....                           | 4. 5            |
| Norvège.....  | 4. 4            |
| Guyane française.....   | 4. 3            |
| Saint-Pierre et Miquelon et Grande Pêche.....                 | 4. 3            |
| Possessions anglaises dans la Méditerranée.....               | 2. 9            |
| Autres pays d'Afrique.....                                    | 2. 0            |
| Équateur.....   | 1. 8            |
| Indes hollandaises.....                                       | 1. 8            |
| Philippines.....  | 1. 4            |
| Guatemala.....  | 1. 0            |
| Côte occidentale d'Afrique.....                               | 0. 7            |
| Possessions françaises dans l'Inde.....                       | 0. 3            |
| Autres Iles de l'Océanie.....                                 | 0. 3            |
| Mayotte, Nossi-Bé et Sainte-Marie de Madagascar.....          | 0. 2            |
| Colonies hollandaises en Amérique.....                        | 0. 1            |
| Bolivie.....  | 0. 0            |
| Royaume de Siam.....  | 0. 0            |
| Totaux.....   | <u>3,216. 5</u> |

*Résumé des poids par principales douanes.*

IMPORTATIONS ET EXPORTATIONS RÉUNIES EN 1887

(Quantités exprimées en tonnes de 1,000 kilogr)

| Noms des douanes. | Commerce<br>général. | Commerce<br>spécial. |
|-------------------|----------------------|----------------------|
| Marseille.....    | 3,437,559            | 2,477,481            |

|                               |                   |                   |
|-------------------------------|-------------------|-------------------|
| Jeumont.....                  | 2,339,205         | 2,294,165         |
| Bordeaux.....                 | 1,999,794         | 1,750,922         |
| Le Havre.....                 | 1,960,010         | 1,270,834         |
| Dunkerque.....                | 1,482,490         | 1,395,940         |
| Rouen.....                    | 1,096,903         | 1,028,597         |
| Cette.....                    | 909,169           | 889,776           |
| Saint-Nazaire.....            | 757,360           | 643,495           |
| Dieppe.....                   | 581,693           | 521,418           |
| Paris.....                    | 431,170           | 444,707           |
| Boulogne.....                 | 365,045           | 336,707           |
| Bayonne.....                  | 336,971           | 330,519           |
| Valenciennes-Blancmisseron... | 315,224           | 280,028           |
| Calais.....                   | 240,711           | 217,410           |
| Avricourt.....                | 225,253           | 224,945           |
| Pagny.....                    | 221,128           | 210,595           |
| Tourcoing.....                | 208,972           | 205,510           |
| Belfort-Petit-Croix.....      | 204,355           | 190,621           |
| Nantes.....                   | 184,429           | 158,910           |
| Nice.....                     | 91,825            | 86,687            |
| Roubaix.....                  | 74,550            | 74,239            |
| Lille.....                    | 54,356            | 50,856            |
| Ile de Corse.....             | 28,962            | 26,808            |
| Autres douanes.....           | 41,806,205        | 40,979,302        |
| <b>Totaux.....</b>            | <b>29,356,336</b> | <b>26,090,472</b> |

En ce qui concerne le commerce général, ces chiffres se décomposent comme suit :

|                |            |
|----------------|------------|
| Par mer.....   | 16,423,074 |
| Par terre..... | 12,933,265 |

*Résumé des valeurs par principales douanes.*

IMPORTATIONS ET EXPORTATIONS EN 1887.

(Valeurs actuelles exprimées en millions de francs).

| Noms des douanes. | Commerce général. | Commerce spécial. |
|-------------------|-------------------|-------------------|
| Marseille.....    | 1,666. 3          | 1,144. 6          |
| Le Havre.....     | 1,646. 4          | 1,041. 4          |
| Bordeaux.....     | 770. 7            | 617. 1            |
| Paris.....        | 708. 9            | 725. 5            |
| Dunkerque.....    | 374. 2            | 358. 8            |
| Boulogne.....     | 344. 1            | 257. 8            |
| Cette.....        | 246. 3            | 230. 6            |
| Rouen.....        | 205. 7            | 201. 6            |
| Calais.....       | 179. 1            | 126. 6            |
| Tourcoing.....    | 167. 5            | 165. 4            |

|                                 |                 |                 |
|---------------------------------|-----------------|-----------------|
| Dieppe.....                     | 157. 7          | 129. 0          |
| Belfort-Petit-Croix.....        | 144. 1          | 124. 9          |
| Jeumont.....                    | 127. 4          | 112. 7          |
| Saint Nazaire.....              | 125. 1          | 90. 5           |
| Valenciennes-Blancmisseron..... | 70. 0           | 58. 7           |
| Avricourt.....                  | 67. 8           | 66. 7           |
| Nantes.....                     | 55. 5           | 50. 9           |
| Roubaix.....                    | 52. 5           | 52. 9           |
| Lille.....                      | 48. 3           | 51. 8           |
| Pagny.....                      | 36. 6           | 34. 6           |
| Bayonne.....                    | 29. 2           | 24. 6           |
| Nice.....                       | 20. 2           | 15. 9           |
| Ile de Corse.....               | 6. 1            | 7. 8            |
| Autres douanes.....             | 1,931. 5        | 1,585. 1        |
| <b>Totaux.....</b>              | <b>9,480. 9</b> | <b>7,272. 5</b> |

## IMPORTATIONS PAR PRINCIPALES DOUANES

(Valeurs actuelles exprimées en millions).

| Noms des douanes.               | Commerce<br>général. | Commerce<br>spécial. |
|---------------------------------|----------------------|----------------------|
| Marseille.....                  | 1,002. 5             | 745. 2               |
| Le Havre.....                   | 814. 2               | 487. 6               |
| Bordeaux.....                   | 378. 3               | 300. 8               |
| Dunkerque.....                  | 326. 6               | 349. 5               |
| Paris.....                      | 320. 8               | 349. 4               |
| Cette.....                      | 197. 1               | 189. 9               |
| Rouen.....                      | 163. 0               | 163. 7               |
| Boulogne.....                   | 156. 6               | 114. 3               |
| Tourcoing.....                  | 86. 1                | 85. 2                |
| Calais.....                     | 80. 5                | 55. 7                |
| Jeumont.....                    | 77. 2                | 74. 2                |
| Belfort-Petit-Croix.....        | 65. 9                | 56. 1                |
| Avricourt.....                  | 46. 7                | 45. 9                |
| Saint-Nazaire.....              | 45. 3                | 28. 0                |
| Nantes.....                     | 45. 2                | 43. 4                |
| Dieppe.....                     | 44. 0                | 30. 2                |
| Valenciennes-Blancmisseron..... | 29. 1                | 27. 6                |
| Pagny.....                      | 27. 0                | 26. 2                |
| Lille.....                      | 25. 7                | 31. 4                |
| Nice.....                       | 17. 9                | 15. 2                |
| Bayonne.....                    | 16. 7                | 14. 9                |
| Roubaix.....                    | 12. 2                | 12. 7                |
| Ile de Corse.....               | 2. 8                 | 4. 5                 |
| Autres douanes.....             | 964. 3               | 804. 4               |
| <b>Totaux.....</b>              | <b>4,942. 7</b>      | <b>4,026. 0</b>      |

## EXPORTATIONS PAR PRINCIPALES DOUANES

(Valeurs actuelles exprimées en millions).

| Noms des douanes.               | Commerce général. | Commerce spécial. |
|---------------------------------|-------------------|-------------------|
| Le Havre.....                   | 834. 9            | 553. 8            |
| Marseille.....                  | 663. 8            | 396. 4            |
| Bordeaux.....                   | 392. 4            | 316. 3            |
| Paris.....                      | 388. 1            | 376. 1            |
| Boulogne.....                   | 187. 5            | 143. 5            |
| Dieppe.....                     | 113. 7            | 98. 8             |
| Calais.....                     | 98. 6             | 70. 9             |
| Tourcoing.....                  | 81. 4             | 80. 2             |
| Saint-Nazaire.....              | 79. 8             | 62. 5             |
| Belfort-Petit-Croix.....        | 78. 2             | 68. 8             |
| Jeumont.....                    | 50. 2             | 38. 5             |
| Cette.....                      | 49. 2             | 40. 7             |
| Dunkerque.....                  | 47. 6             | 39. 3             |
| Rouen.....                      | 42. 7             | 37. 9             |
| Valenciennes-Blancmisseron..... | 40. 9             | 31. 1             |
| Roubaix.....                    | 40. 3             | 40. 2             |
| Lille.....                      | 22. 6             | 20. 4             |
| Avricourt.....                  | 21. 1             | 20. 8             |
| Bayonne.....                    | 12. 5             | 9. 7              |
| Nantes.....                     | 10. 3             | 7. 5              |
| Pagny.....                      | 9. 6              | 8. 4              |
| Ile de Corse.....               | 3. 3              | 3. 3              |
| Nice.....                       | 2. 3              | 0. 7              |
| Autres douanes.....             | 967. 2            | 780. 7            |
| <b>Totaux.....</b>              | <b>4,238. 2</b>   | <b>3,246. 5</b>   |

*Résumé par espèces.*

IMPORTATIONS. — COMMERCE SPÉCIAL EN 1887.

| Désignation des marchandises.     | millions. |
|-----------------------------------|-----------|
| Vins.....                         | 443.7     |
| Laines en masse.....              | 325.6     |
| Céréales.....                     | 289.2     |
| Soies et bourre de soie.....      | 274.7     |
| Coton en laine.....               | 203.3     |
| Bois communs.....                 | 158.3     |
| Peaux et pelleteries brutes.....  | 152.8     |
| Graines et fruits oléagineux..... | 133.8     |
| Café.....                         | 132.2     |
| Houille crue et carbonisée.....   | 126.2     |
| Bestiaux.....                     | 77.5      |

|  |      |
|--|------|
| Fruits de table.....   | 73.9 |
| Tissus de laine.....   | 63.9 |
| Tissus de soie et de bourre de soie.....   | 53.4 |
| Lin.....   | 51.6 |
| Tissus de coton.....   | 50.2 |
| Poissons de mer.....   | 48.1 |
| Machines et mécaniques.....  | 43.5 |
| Graisses de toute sorte.....   | 39.8 |
| Sucre des colonies françaises.....   | 38.2 |
| Fromages et beurre.....  | 36.8 |
| Viandes fraîches ou autrement conservées.....  | 38.8 |
| Papier, carton, livres et gravures.....  | 33.5 |
| Cuivre.....  | 33.5 |
| Fils de coton (non compris les déchets de fils).....                                     | 31.2 |
| Minerais de toute sorte.....   | 28.8 |
| Huile d'olive.....   | 26.8 |
| Peaux préparées.....   | 26.4 |
| Bois exotiques.....  | 25.3 |
| Cacao.....   | 23.2 |
| Outils et ouvrages en métaux.....  | 23.0 |
| Nitrate de soude et nitrate de potasse.....  | 22.9 |
| Riz.....   | 22.6 |
| Légumes secs et leurs farines.....   | 22.4 |
| Plomb.....   | 20.9 |
| Huiles et essences de pétrole et de schiste.....   | 20.9 |
| Tabac en feuilles.....   | 20.0 |
| Indigo.....  | 18.9 |
| Jute en brin ou teillé.....  | 17.9 |
| Chanvre.....   | 17.8 |
| Guano et autres engrais.....   | 17.7 |
| Eaux-de-vie et esprits de toute sorte.....   | 17.4 |
| Étain brut.....  | 16.7 |
| Huiles de graines grasses et de fruits oléagineux (non<br>compris l'huile d'olives)..... | 16.2 |
| Chevaux.....   | 14.3 |
| Zinc.....  | 14.2 |
| Sucre étranger.....  | 12.7 |
| Fils de laine.....   | 12.5 |
| Chapeaux de paille, d'écorce ou de sparte, etc.....                                      | 11.4 |
| Ouvrages en peau ou en cuir.....   | 10.3 |
| Nattes ou tresses de paille, d'écorce ou de sparte...                                    | 8.5  |
| Fer et acier.....  | 8.2  |
| Orfèvrerie et bijouterie.....  | 7.5  |
| Soufre.....  | 7.3  |
| Fils de lin ou de chanvre.....   | 7.3  |

|  |                |
|--|----------------|
| Graines à ensemenccr.....                | 5.7            |
| Horlogerie.....                          | 5.7            |
| Tissus de lin ou de chanvre.....         | 5.4            |
| Houblon.....                             | 4.9            |
| Safran.....                              | 4.0            |
| Tabac fabriqué ou seulement préparé..... | 2.7            |
| Fonte brute.....                         | 1.4            |
| Autres marchandises.....                 | 525.5          |
| <b>Totaux.....</b>                       | <b>4.026.0</b> |

## EXPORTATION. — COMMERCE SPÉCIAL.

| Désignation des marchandises.  | millie us. |
|--|------------|
| Tissus de laine.....   | 350.4      |
| Vins.....  | 233.7      |
| Tissus de soie et de bourre de soie.....   | 209.8      |
| Soies.....   | 141.4      |
| Tabletterie, bimbcloterie, brosserie, lorgnettes,<br>éventails, boutons, parapluies, meubles, ouvrages<br>en bois et articles de l'industrie parisienne..... | 128.1      |
| Ouvrages en peau ou en cuir.....   | 126.1      |
| Laines en masse, laines peignées, laines teintées et<br>déchets.....   | 120.4      |
| Tissus de coton.....   | 117.8      |
| Peaux préparées.....   | 93.7       |
| Confections. (Lingerie et autres).....   | 90.2       |
| Fromages et beurre.....  | 84.2       |
| Outils et ouvrages en métaux.....  | 74.2       |
| Eaux-de-vie, esprits et liqueurs.....  | 66.7       |
| Orfèvrerie et bijouterie.....  | 64.2       |
| Peaux et pelleteries brutes.....   | 57.3       |
| Sucre raffiné et vergeoises.....   | 57.2       |
| Produits chimiques.....  | 48.1       |
| Chevaux, mules et mulets.....  | 47.5       |
| Papier et ses applications.....  | 45.0       |
| Coton en laine.....  | 44.7       |
| Fils de laine.....   | 39.6       |
| Fruits de table.....   | 38.9       |
| Poterics, verres et cristaux.....  | 38.1       |
| Poissons de mer et poissons marinés.....   | 32.1       |
| Bestiaux.....  | 31.8       |
| Machines et mécaniques.....  | 31.4       |
| Œufs de volaille et de gibier.....   | 27.6       |
| Drilles.....   | 27.5       |
| Modes et fleurs artificielles.....   | 27.0       |

|   |                |
|---|----------------|
| Huiles de graines grasses et de fruits oléagineux (non compris l'huile d'olive) ..... | 25.8           |
| Bois communs .....  | 25.3           |
| Matériaux .....   | 23.1           |
| Horlogerie .....  | 22.4           |
| Extraits de bois de teinture .....  | 20.2           |
| Céréales .....  | 18.9           |
| Fonte, fer et acier .....   | 16.6           |
| Graisses de toute sorte .....   | 15.9           |
| Cuivre .....  | 15.4           |
| Objets de collection hors de commerce .....   | 15.3           |
| Lin et chanvre .....  | 15.2           |
| Graines à ensemercer .....  | 14.0           |
| Tourteaux de graines grasses, de fruits oléagineux et pulpes de betteraves .....      | 13.3           |
| Médicaments composés .....  | 13.0           |
| Poils de toute sorte .....  | 13.0           |
| Viandes fraîches, salées ou autrement conservées .....                                | 12.8           |
| Pommes de terre et légumes secs .....   | 11.4           |
| Fils de lin ou de chanvre .....   | 10.2           |
| Parfumeries .....   | 9.3            |
| Huile d'olive .....   | 8.4            |
| Couleurs .....  | 8.3            |
| Tissus de lin ou de chanvre .....   | 7.7            |
| Instruments de musique .....  | 7.7            |
| Houille crue et carbonisée .....  | 7.6            |
| Safran .....  | 7.3            |
| Savon autres que ceux de parfumerie .....   | 6.7            |
| Armes .....   | 6.1            |
| Indigo .....  | 3.9            |
| Chapeaux de feutre, de laine et de soie .....   | 4.5            |
| Acide stéarique ouvré, cire ouvrée et bougie de toute sorte .....                     | 3.5            |
| Fils de coton (déchets de fils non compris) .....                                     | 2.5            |
| Graines et fruits oléagineux .....  | 2.3            |
| Sucrés bruts .....  | 1.7            |
| Tabac fabriqué .....  | 1.5            |
| Autres marchandises .....   | 359.5          |
| <b>Total .....</b>  | <b>3,246.5</b> |

*Entrepôts des marchandises*

(Quantités exprimées en quintaux métriques.)

## Désignation des marchandises.

|                    |           |
|--------------------|-----------|
| Houille crue ..... | 8,530,710 |
| Céréales .....     | 4,578,494 |

|   |                   |
|---|-------------------|
| Cacao, café et poivre.....                  | 1,210,820         |
| Huiles et essences de pétrole.....          | 943,966           |
| Sucres coloniaux.....                       | 791,506           |
| Fruits de table.....                        | 463,896           |
| Fonte, fer et acier.....                    | 328,381           |
| Huile d'olive et de graines grasses.....    | 246,049           |
| Tabacs en feuilles.....                     | 175,682           |
| Sel marin, sel de saline, et sel gemme..... | 110,296           |
| Sucres étrangers.....                       | 93,173            |
| Sucre raffiné.....                          | 63,772            |
| Riz.....                                    | 5,380             |
| Graines oléagineuses.....                   | 4,923             |
| Bois exotiques.....                         | 2,117             |
| Coton en laine.....                         | 341,585           |
| <b>Totaux.....</b>                          | <b>17,894,046</b> |

*Résumé par pays de provenance.*

(Valeurs exprimées en millions.)

|                    | Années.      |              |              |              |              |              |
|--------------------|--------------|--------------|--------------|--------------|--------------|--------------|
|                    | 1882.        | 1883.        | 1884.        | 1885.        | 1886.        | 1887.        |
| Suisse.....        | 251.3        | 239.2        | 222.8        | 188.9        | 245.3        | 230.0        |
| Allemagne.....     | 112.2        | 92.0         | 69.1         | 75.4         | 98.8         | 90.0         |
| Belgique.....      | 87.1         | 80.1         | 73.2         | 60.9         | 51.2         | 67.0         |
| Italie.....        | 84.7         | 86.7         | 53.5         | 58.6         | 64.7         | 46.5         |
| Angleterre.....    | 64.6         | 63.1         | 50.7         | 40.3         | 34.7         | 36.3         |
| Mexique.....       | 42.8         | 33.8         | 42.3         | 24.5         | 34.7         | 33.7         |
| Espagne.....       | 25.8         | 25.3         | 21.6         | 23.9         | 20.5         | 22.7         |
| Brsil.....         | 3.2          | 3.1          | 3.1          | 4.4          | 5.3          | 5.6          |
| Indes anglaises..  | 3.5          | 3.4          | 4.7          | 3.9          | 4.7          | 3.0          |
| Etats-Unis.....    | 1.3          | 2.1          | 1.1          | 1.6          | 1.2          | 2.8          |
| Turquie.....       | 3.1          | 3.2          | 3.6          | 2.5          | 2.0          | 1.6          |
| Chine.....         | 0.8          | 1.0          | 4.9          | 4.6          | 1.7          | 1.6          |
| Pays-Bas.....      | 0.5          | 0.4          | 0.3          | 0.4          | 0.3          | 0.6          |
| Égypte.....        | 0.5          | 0.4          | 3.8          | 2.4          | 0.6          | 0.2          |
| Autres pays.....   | 27.8         | 29.1         | 23.4         | 23.0         | 25.7         | 21.8         |
| <b>Totaux.....</b> | <b>708.6</b> | <b>662.9</b> | <b>575.1</b> | <b>515.3</b> | <b>585.4</b> | <b>563.4</b> |

*Résumé par pays de destination.*

(Valeurs exprimées en millions.)

|                 | Années |       |       |       |       |       |
|-----------------|--------|-------|-------|-------|-------|-------|
|                 | 1882.  | 1881. | 1884. | 1885. | 1886. | 1887. |
| États-Unis..... | 156.2  | 153.4 | 128.2 | 114.5 | 131.4 | 117.8 |
| Angleterre..... | 128.2  | 115.0 | 124.7 | 85.8  | 119.4 | 117.3 |

|                                |              |              |              |              |              |              |
|--------------------------------|--------------|--------------|--------------|--------------|--------------|--------------|
| Suisse.....                    | 104.5        | 102.2        | 88.3         | 83.2         | 88.9         | 85.5         |
| Espagne.....                   | 59.8         | 46.2         | 43.3         | 50.5         | 59.2         | 58.6         |
| Italie.....                    | 104.4        | 94.2         | 64.3         | 51.3         | 38.8         | 40.0         |
| République Ar-<br>gentine..... | 49.6         | 48.3         | 45.2         | 27.2         | 36.5         | 38.1         |
| Belgique.....                  | 46.9         | 46.3         | 49.4         | 48.8         | 49.4         | 28.8         |
| Allemagne.....                 | 44.6         | 43.4         | 44.1         | 44.2         | 44.3         | 49.7         |
| Mexique.....                   | 18.1         | 17.2         | 8.6          | 9.3          | 12.0         | 8.9          |
| Turquie.....                   | 42.8         | 45.2         | 8.4          | 6.2          | 6.6          | 8.4          |
| Brésil.....                    | 45.6         | 44.6         | 8.0          | 5.7          | 6.3          | 7.4          |
| Nouvelle-Grenade               | 3.9          | 5.3          | 4.5          | 4.5          | 4.5          | 3.5          |
| Égypte.....                    | 3.5          | 3.6          | 2.9          | 2.6          | 2.5          | 2.8          |
| Chili.....                     | 6.5          | 4.2          | 2.5          | 3.4          | 3.6          | 1.4          |
| Pérou.....                     | 4.0          | 4.3          | 4.6          | 4.4          | 4.5          | 4.2          |
| Autres pays.....               | 42.5         | 42.5         | 41.1         | 36.7         | 40.5         | 24.0         |
| <b>Totaux.....</b>             | <b>708.6</b> | <b>662.9</b> | <b>575.4</b> | <b>545.3</b> | <b>585.4</b> | <b>563.4</b> |

*Droits d'entrée en 1887.*

(Valeurs exprimées.)

| Désignation des marchandises.                | Droits<br>perçus. |
|--|-------------------|
| Café.....                                    | 99.6              |
| Céréales.....                                | 41.1              |
| Huiles et essences de pétrole et de schiste. | 29.3              |
| Sucre des colonies françaises (1).....       | 26.4              |
| Vins.....                                    | 23.3              |
| Cacao.....                                   | 43.3              |
| Sucre étranger (1).....                      | 12.4              |
| Houille crue et carbonisée.....              | 11.4              |

(1) En outre, il a été perçu sur les sucres indigènes (y compris les glucoses).....

92.7

Voici, au surplus, un aperçu de l'ensemble des opérations dont les sucres de toute origine ont été l'objet :

Sucres soumis aux droits remis en franchise ou soumissionnés (y compris les sucres raffinés ou assimilés aux raffinés), tonnes de 1,000 kilogr. :

|   |                |
|---|----------------|
| Étrangers.....  | 38.722         |
| Coloniaux.....  | 149.236        |
| Indigènes.....  | 452.642        |
| <b>Total.....</b>   | <b>610.600</b> |
| Sucres raffinés exportés et représentant en sucres bruts..... | 163.762        |
| <b>Sont restés à la consommation intérieure.....</b>          | <b>446.838</b> |

|  |              |
|--|--------------|
| Tissus de laine.....                       | 7.3          |
| — de coton.....                            | 7.2          |
| Fruits de table.....                       | 7.1          |
| Bestiaux.....                              | 5.3          |
| Poivre et piment.....                      | 4.9          |
| Fils de coton.....                         | 3.3          |
| Eaux-de-vie et esprits de toute sorte..... | 2.7          |
| Outils et autres ouvrages en métaux.....   | 2.6          |
| Machines et mécaniques.....                | 2.5          |
| Fontes, fers et aciers.....                | 2.4          |
| Bière.....                                 | 1.8          |
| Poteries, verres et cristaux.....          | 1.8          |
| Thé.....                                   | 1.3          |
| Fils de lin ou de chanvre.....             | 0.8          |
| Tissus de lin ou de chanvre.....           | 0.6          |
| Fromages.....                              | 0.6          |
| Huile d'olive.....                         | 0.6          |
| Tissus de soie et de bourre de soie.....   | 0.6          |
| Tabac fabriqué et cigares.....             | 0.5          |
| Huiles de graines grasses.....             | 0.4          |
| Laines en masse.....                       | 0.3          |
| Chevaux.....                               | 0.3          |
| Tabac en feuilles ou en côtes.....         | 0.2          |
| Autres marchandises.....                   | 22.6         |
| <b>Total.....</b>                          | <b>334.5</b> |

**TABLEAU COMPARATIF DES IMPORTATIONS ET DES EXPORTATIONS  
DES PRODUITS SIMILAIRES**

*1<sup>re</sup> partie. — Principales marchandises exemptes  
de droits d'entrée.*

(Commerce spécial.)

| Désignation<br>des marchandises.                       | IMPORTATIONS |                     |
|--|--------------|---------------------|
|  | Quantités.   | Valeurs.<br>Francs. |
| Soies écrues, grèges,<br>moulinées et cocons. Kilog.   | 6,168,554    | 219,479,707         |
| Bourre de soie en masse. <i>Id.</i>                    | 5,384,489    | 43,075,912          |
| Coton..... <i>Id.</i>                                  | 154,873,327  | 203,349,872         |
| Laines en masse..... <i>Id.</i>                        | 171,237,237  | 325,577,620         |
| Lin teillé, en étoupe et<br>peigné..... <i>Id.</i>     | 59,542,449   | 50,522,860          |
| Chanvre teillé, en étoupe<br>et peigné..... <i>Id.</i> | 23,071,647   | 17,819,925          |

|   |             |                      |
|---|-------------|----------------------|
| Jute et végétaux filamenteux non dénommés, bruts ou peignés. <i>Id.</i> | 63,807,895  | 26,473,378           |
| Peaux brutes..... <i>Id.</i>  | 76,089,034  | 146,036,718          |
| Graisses (suif brut, saindoux et autres) ..... <i>Id.</i>               | 49,440,001  | 39,755,487           |
| Pelleteries brutes..... <i>Id.</i>                                      | 1,161,583   | 6,740,502            |
| Fruits oléagineux (arachides et noix de touloucouna)..... <i>Id.</i>    | 405,732,927 | 37,006,524           |
| Graines oléagin., d'œillette et de colza..... <i>Id.</i>                | 26,123,508  | 7,184,983            |
| Autres graines et fruits oléagineux..... <i>Id.</i>                     | 345,508,349 | 89,617,354           |
| Graines à enssemencer.. <i>Id.</i>                                      | 7,154,804   | 5,723,843            |
| Gommes pures exotiques..... <i>Id.</i>                                  | 3,900,474   | 13,650,609           |
| Bois à construire ..... 1.000k.   | 1,284,225   | 92,832,530           |
| Morrains..... Pièce.  | 57,291,638  | 49,577,194           |
| Bois exotiques..... Kilog.  | 416,544,076 | 25,269,933           |
| Safran..... <i>Id.</i>  | 38,315      | 4,023,075            |
| Indigo..... <i>Id.</i>  | 1,351,255   | 18,917,570           |
| Cuivre pur ou allié, brut. <i>Id.</i>                                   | 28,418,210  | 31,945,445           |
| Plomb (métal brut) .... <i>Id.</i>                                      | 62,823,341  | 20,734,703           |
| Étain brut..... <i>Id.</i>  | 6,090,232   | 16,748,138           |
| Zinc de première fusion. <i>Id.</i>                                     | 34,372,432  | 13,748,973           |
| Marchandises diverses non dénommées ci-dessus.....                      |             | 204,048,935          |
| <b>Total.....</b>   |             | <b>1,709,858,790</b> |

## EXPORTATIONS

|   |            |            |
|---|------------|------------|
| Soies écruës, grèges, moulignées et cocons. Kilog.                      | 2,537,155  | 90,520,396 |
| Bourre de soie en masse. <i>Id.</i>                                     | 1,053,751  | 8,956,884  |
| Coton..... <i>Id.</i>   | 33,897,401 | 44,744,566 |
| Laines en masse..... <i>Id.</i>   | 16,482,291 | 33,131,123 |
| Lin teillé, en étoupe et peigné..... <i>Id.</i>                         | 11,221,401 | 11,705,908 |
| Chanvre teillé, en étoupe et peigné..... <i>Id.</i>                     | 1,266,363  | 1,036,148  |
| Jute et végétaux filamenteux non dénommés, bruts ou peignés. <i>Id.</i> | 4,640,999  | 2,523,537  |
| Peaux brutes..... <i>Id.</i>  | 25,741,808 | 53,391,962 |

|   |            |            |                    |
|---|------------|------------|--------------------|
| Graisses (suif brut, sain-<br>doux et autres).....                  | <i>Id.</i> | 20,359,534 | 15,868,464         |
| Pelleteries brutes.....   | <i>Id.</i> | 4,153,305  | 3,947,774          |
| Fruits oléagineux (ara-<br>chides et noix de tou-<br>loucouna)..... | <i>Id.</i> | 4,027,927  | 359,774            |
| Graines oléagin., d'œil-<br>lette et de colza.....                  | <i>Id.</i> | 365,186    | 96,477             |
| Autres graines et fruits<br>oléagineux.....                         | <i>Id.</i> | 8,310,367  | 2,117,925          |
| Graines à ensemercer..  | <i>Id.</i> | 16,487,423 | 14,014,310         |
| Gommes pures exoti-<br>ques.....                                    | <i>Id.</i> | 1,992,643  | 6,974,251          |
| Bois à construire.....  | 1,000 k.   | 235,730    | 42,178,580         |
| Merrains.....   | Pièce.     | 3,067,961  | 2,716,410          |
| Bois exotiques.....   | Kilog.     | 12,571,053 | 3,057,796          |
| Safran.....   | <i>Id.</i> | 69,413     | 7,288,565          |
| Indigo.....   | <i>Id.</i> | 347,436    | 4,864,104          |
| Cuivre pur ou allié, brut.  | <i>Id.</i> | 2,182,959  | 2,279,837          |
| Plomb (métal brut)....  | <i>Id.</i> | 40,398,133 | 3,431,384          |
| Etain brut.....   | <i>Id.</i> | 497,963    | 1,369,398          |
| Zinc de première fusion.  | <i>Id.</i> | 2,457,498  | 982,999            |
| Marchandises diverses<br>non dénommées ci-<br>dessus.....           |            |            | 216,324,527        |
| <b>Total.....</b>   |            |            | <b>543,882,602</b> |

**2e partie. — Principales marchandises tarifées  
à l'entrée.**

(Commerce spécial.)

IMPORTATIONS

| Désignation<br>des marchandises.  |            | Quantités. | Valeurs.<br>Francs. |
|---|------------|------------|---------------------|
| Fils et tissus de laine,<br>coton, lin, chanvre et<br>jute, et tissus de<br>soie..... | Kilog.     | 33,706,097 | 225,915,118         |
| Autres fils et tissus (poil,<br>erin, etc.).....                                      | Franc.     | »          | 6,996,206           |
| Bœufs.....  | Tête.      | 21,624     | 8,649,600           |
| Vaches, taur., bouvil-<br>lons, génisses, veaux.                                      | <i>Id.</i> | 77,405     | 14,206,330          |
| Béliers, brebis, moutons<br>et agneaux.....   | <i>Id.</i> | 1,259,612  | 47,730,066          |
| Chevaux.....  | <i>Id.</i> | 40,212     | 14,306,950          |

|   |            |             |               |
|---|------------|-------------|---------------|
| Mulets et mules.....  | <i>Id.</i> | 304         | 150,500       |
| Fromages .....  | Kilog.     | 46,453,096  | 21,872,569    |
| Bourre de soie filée (fleuret), écrue ou azurée.                                  | <i>Id.</i> | 339,835     | 9,345,463     |
| Denrées coloniales (sucres bruts exotiques, café, cacao, thé, poivre, etc.) ..... | <i>Id.</i> | 254,400,369 | 232,876,836   |
| Sucre raffiné et sucre brut indigène.....   | <i>Id.</i> | 3,551,691   | 4,471,434     |
| Houille crue et carbonisée.....   | Quint.     | 95,403,569  | 426,456,189   |
| Parfumeries.....  | Kilog.     | 269,264     | 880,493       |
| Vins.....   | Hectol.    | 42,282,285  | 443,689,555   |
| Eaux-de-vie de toute sorte .....  | <i>Id.</i> | 450,602     | 44,430,270    |
| Miroirs. — Bouteilles pleines et vides.....                                       | Kilog.     | 3,300,608   | 1,982,832     |
| Cartons et papiers.....   | <i>Id.</i> | 42,505,032  | 8,838,332     |
| Peaux préparées.....  | <i>Id.</i> | 3,958,626   | 26,402,593    |
| Ouvrages en peau ou en cuir.....  | <i>Id.</i> | 843,774     | 40,331,978    |
| Orfèvrerie et bijouterie.   | <i>Id.</i> | 6,568       | 6,567,528     |
| Ouvrages en métaux...   | <i>Id.</i> | 20,541,046  | 17,500,844    |
| Tabletterie, bimbeloterie, lorgnettes, broserie, éventails et boutons .....       | <i>Id.</i> | 4,523,286   | 40,589,274    |
| Ouvrages en bois et meubles de toute sorte.                                       | <i>Id.</i> | 51,444,044  | 43,424,410    |
| Habillements et pièces de lingerie cousues ..                                     | <i>Id.</i> | 369,422     | 5,403,248     |
| Marchandises non dénommées ci-dessus.....   |            |             | 365,237,055   |
| Total.....  |            |             | 4,634,985,310 |

## EXPORTATIONS

|  |            |            |             |
|--|------------|------------|-------------|
| Fils et tissus de laine, coton, lin, chanvre et jute, et tissus de soie. | Kilog.     | 62,774,953 | 742,721,692 |
| Autres fils et tissus (poil, crin, etc.) .....                           | Franc.     | "          | 270,087     |
| Bœufs .....  | Tête.      | 29,411     | 41,764,400  |
| Vaches, taureaux, bouvillons, gén., veaux..                              | <i>Id.</i> | 63,605     | 43,806,395  |
| Béliers, brebis, moutons   |            |            |             |

|   |            |             |               |
|---|------------|-------------|---------------|
| et agneaux.....   | <i>Id.</i> | 50,732      | 1,881,220     |
| Chevaux.....  | <i>Id.</i> | 34,548      | 34,604,800    |
| Mulets et mules.....  | <i>Id.</i> | 18,291      | 12,803,700    |
| Fromages.....   | Kilog.     | 4,432,038   | 6,271,943     |
| Bourre de soie filée<br>(fleuret), écrue ou<br>azurée.....                                    | <i>Id.</i> | 184,455     | 5,810,332     |
| Denrées coloniales (su-<br>cres bruts exotiques,<br>café, cacao, thé, poi-<br>vre, etc.)..... | <i>Id.</i> | 1,032,791   | 686,292       |
| Sucre raffiné et sucre<br>brut indigène..   | <i>Id.</i> | 158,307,360 | 58,644,648    |
| Houille crue et carbo-<br>nisée.....  | Quint.     | 5,761,512   | 7,581,269     |
| Parfumeries.....  | Kilog.     | 2,260,394   | 9,256,502     |
| Vins.....   | Hectol.    | 2,401,949   | 233,727,943   |
| Eaux-de-vie de toute<br>sorte.....  | <i>Id.</i> | 252,722     | 62,876,260    |
| Miroirs. — Bouteilles<br>pleines et vides.....  | Kilog.     | 56,040,385  | 11,680,765    |
| Cartons et papiers.....   | <i>Id.</i> | 17,551,599  | 14,467,290    |
| Peaux préparées.....  | <i>Id.</i> | 9,881,841   | 93,696,909    |
| Ouvrages en peau ou en<br>cuir.....   | <i>Id.</i> | 3,611,474   | 126,083,243   |
| Orfèvrerie et bijouterie.   | <i>Id.</i> | 253,773     | 64,201,004    |
| Ouvrages en métaux....  | <i>Id.</i> | 54,736,297  | 68,514,708    |
| Tableterie, bimbloterie,<br>lorgnettes, broserie,<br>éventails et boutons..                   | <i>Id.</i> | 11,245,230  | 97,069,600    |
| Ouvrages en bois et meub-<br>les de toute sorte...  | <i>Id.</i> | 64,417,021  | 28,329,603    |
| Habilllements et pièces<br>de lingerie cousues...   | <i>Id.</i> | 2,784,669   | 90,246,619    |
| Marchandises nondénom-<br>mées ci-dessus.....   |            |             | 423,066,913   |
| Total.....  |            |             | 2,220,125,137 |

*Marchandises maintenues pour leur chiffre brut  
à l'importation et à l'exportation.*

Ire Section. — Marchandises exemptes de droits d'entrée.  
(Commerce spécial.)

## IMPORTATIONS

| Désignation<br>des marchandises. | Quantités. | Valeurs.   |
|----------------------------------|------------|------------|
| Beurre frais ou fondu.. Kilog.   | 6,485,616  | 14,226,917 |

|  |            |             |             |
|--|------------|-------------|-------------|
| OEUFS de volaille et de gibier.....                            | <i>Id.</i> | 8,700,542   | 10,440,650  |
| Engrais. — Résidu de noir animal.....                          | <i>Id.</i> | 1,493,181   | 164,250     |
| Engrais non dénommés.  | <i>Id.</i> | 112,527,275 | 16,879,091  |
| Poissons d'eau douce...  | <i>Id.</i> | 2,375,002   | 2,094,077   |
| Fruits frais, autres....                                       | <i>Id.</i> | 12,516,645  | 6,258,323   |
| Bois à brûler et charbon de bois.....                          | 1,000 k.   | 128,080     | 5,822,449   |
| Son.....   | Kilog.     | 47,090,171  | 5,719,912   |
| Tourteaux de graines oléagineuses et pulpes de betteraves..... | <i>Id.</i> | 47,678,516  | 4,411,894   |
| Drilles.....   | <i>Id.</i> | 76,478,792  | 15,703,378  |
| Claux et ciment.....   | Quint. m.  | 1,998,166   | 6,416,959   |
| Tuiles, briques et carreaux de terre.....                      | Pièce.     | 47,674,209  | 2,893,458   |
| Pavés et matériaux non dénommés.....                           | Quint. m.  | 2,971,908   | 5,053,444   |
| Bitumes, goudron et brai venant de la houille.                 | Kilog.     | 157,766,034 | 5,393,657   |
| Cendres et regrets d'orfèvre.....                              | <i>Id.</i> | 755,233     | 1,510,466   |
| Minerais de toute sorte.                                       | Quint. m.  | 12,095,614  | 28,820,370  |
| Livres, gravures, lithographies et cartes...                   | Kilog.     | 1,436,908   | 22,279,598  |
| Ouvrages de mode et fleurs artificielles....                   | <i>Id.</i> | 7,728       | 161,640     |
| Instrum. d'optique, de chimie et de chirurgie.                 | <i>Id.</i> | 64,520      | 802,604     |
| Objets de collection....                                       | Franc.     | "           | 4,910,721   |
| Marchandises non dénommées ci-dessus.....                      |            |             | 33,530,657  |
| Total.....   |            |             | 193,224,515 |

## EXPORTATIONS

|                                       |            |            |            |
|---------------------------------------|------------|------------|------------|
| Beurre frais ou fondu..               | Kilog.     | 5,470,676  | 15,591,426 |
| OEUFS de volaille et de gibier.....   | <i>Id.</i> | 22,995,052 | 27,594,062 |
| Engrais. — Résidu de noir animal..... | <i>Id.</i> | 1,725,016  | 189,751    |
| Engrais non dénommés.                 | <i>Id.</i> | 54,259,588 | 8,138,938  |
| Poissons d'eau douce...               | <i>Id.</i> | 108,735    | 98,610     |
| Fruits frais, autres....              | <i>Id.</i> | 26,052,026 | 13,026,012 |
| Bois à brûler et charbon de bois..... | 1,000 k.   | 37,393     | 1,237,718  |

|  |            |             |                    |
|--|------------|-------------|--------------------|
| Son.....   | Kilog.     | 26,111,371  | 3,151,642          |
| Tourteaux de graines oléagineuses et pulpes de betteraves..... | <i>Id.</i> | 132,956,271 | 13,321,027         |
| Deilles.....   | <i>Id.</i> | 42,511,506  | 27,537,527         |
| Chaux et ciment.....   | Quint. m.  | 3,012,858   | 10,115,031         |
| Tuiles, briques et carreaux de terre.....                      | Pièce.     | 125,236,054 | 6,998,152          |
| Pavés et matériaux non dénommés.....                           | Quint. m.  | 624,025     | 591,843            |
| Bitumes, goudron et brai venant de la houille..                | Kilog.     | 21,421,403  | 967,897            |
| Cendres et regrets d'orfèvre.....                              | <i>Id.</i> | 120,658     | 241,316            |
| Minerais de toute sorte.                                       | Quint. m.  | 310,095     | 5,139,852          |
| Livres, gravures, lithographies et cartes....                  | Kil. g.    | 3,392,405   | 28,784,146         |
| Ouvrages de mode et fleurs artificielles....                   | <i>Id.</i> | 1,919,666   | 27,041,135         |
| Instrum. d'optique, de chimie et de chirurgie.                 | <i>Id.</i> | 670,889     | 2,312,062          |
| Objets de collection....                                       | Franc.     | »           | 15,304,228         |
| Marchandises non dénommées ci-dessus.....                      |            |             | 47,864,995         |
| <b>Total.....</b>  |            |             | <b>261,247,370</b> |

II Section. — Marchandises tarifées à l'entrée.  
(Commerce spécial)

IMPORTATIONS

| Désignation des marchandises.   | Quantités.            | Valeurs.<br>Francs. |
|---|-----------------------|---------------------|
| Gibier, volaille et tortues.....  | Kilog. 2,837,146      | 5,390,577           |
| Viandes fraîches. (Viandes de boucherie, gibier, volaille et tortues).....                  | <i>Id.</i> 15,313,514 | 25,164,799          |
| Beurre salé.....  | <i>Id.</i> 374,991    | 749,982             |
| Poissons de mer, morues, stock-fish et autres.....  | <i>Id.</i> 72,574,168 | 40,792,979          |
| Poissons marinés ou à l'huile..   | <i>Id.</i> 3,600,492  | 7,273,160           |
| Rogues de morue et de maquereau. Graisses de poisson...                                     | <i>Id.</i> 11,182,643 | 5,700,874           |
| Fruits secs et tapés autres que les raisins et les amandes. — Fruits confits et conservés.. | <i>Id.</i> 6,706,608  | 3,527,996           |
| Huile d'olive.....  | <i>Id.</i> 20,809,316 | 26,844,018          |

|   |            |           |             |
|---|------------|-----------|-------------|
| Légumes salés ou confits.....                             | <i>Id.</i> | 523,397   | 366,378     |
| Marbres sculptés, polis ou autrement ouvrés.....          | <i>Id.</i> | 2,322,553 | 1,438,354   |
| Liqueurs.....   | Litre.     | 194,426   | 388,852     |
| Porcelaine commune et fine...                             | Kilog.     | 1,055,904 | 4,345,540   |
| Verrerie, gobeletterie et cristaux blancs et colorés..... | <i>Id.</i> | 5,510,135 | 5,014,338   |
| Vitrifications.....                                       | <i>Id.</i> | 3,249,783 | 7,791,410   |
| Instruments de musique.....                               | Franc.     | »         | 599,054     |
| Marchandises non dénommées ci-dessus.....                 |            |           | 7,494,699   |
| Total.....  |            |           | 142,550,907 |
| Report de la 1 <sup>re</sup> section.....                 |            |           | 493,224,515 |
| Total de la 3 <sup>e</sup> partie, import..               |            |           | 335,774,522 |

## EXPORTATIONS

|  |            |            |             |
|--|------------|------------|-------------|
| Gibier, volaille et tortues.....   | Kilog.     | 3,494,092  | 6,638,775   |
| Viandes fraîches. (Viandes de boucherie, gibier, volaille et tortues)..... | <i>Id.</i> | 4,026,176  | 8,211,741   |
| Beurre salé.....   | <i>Id.</i> | 24,170,965 | 62,844,509  |
| Poissons de mer, morues, stockfish et autres.....                          | <i>Id.</i> | 21,078,625 | 10,773,108  |
| Poissons marinés ou à l'huile..  | <i>Id.</i> | 7,441,542  | 14,354,650  |
| Rogues de morue et de maquereau. Graisses de poisson...                    | <i>Id.</i> | 340,260    | 244,014     |
| Fruits secs et tapés autres que les raisins et les amandes.—               |            |            |             |
| Fruits confits et conservés..  | <i>Id.</i> | 15,227,273 | 12,240,734  |
| Huile d'olive.....   | <i>Id.</i> | 5,716,213  | 8,174,185   |
| Légumes salés ou confits.....  | <i>Id.</i> | 9,509,826  | 9,509,826   |
| Marbres sculptés, polis ou autrement ouvrés.....                           | <i>Id.</i> | 1,748,106  | 1,996,250   |
| Liqueurs.....  | Litre.     | 2,134,624  | 3,201,936   |
| Porcelaine commune et fine..   | Kilog.     | 4,174,047  | 7,526,355   |
| Verrerie, gobeletterie et cristaux blancs et colorés.....                  | <i>Id.</i> | 11,209,032 | 10,934,438  |
| Vitrifications.....  | <i>Id.</i> | 523,006    | 1,333,086   |
| Instruments de musique.....  | Franc.     | »          | 7,732,168   |
| Marchandises non dénommées ci-dessus.....                                  |            |            | 17,584,749  |
| Total.....   |            |            | 183,300,524 |
| Report de la 1 <sup>re</sup> section.....                                  |            |            | 261,247,370 |
| Total de la 3 <sup>e</sup> partie, export..                                |            |            | 444,547,894 |

1<sup>o</sup> MATIÈRES TEXTILES

Désignation des marchandises.

|   | Différence en plus pour les importations. |             | Différence en plus pour les exportations. |             |
|---|---|-------------|---|-------------|
|   | Quantités.                                | Valeurs.    | Quantités.                                | Valeurs.    |
| <b>Laines en masse, laines peignées et déchets.....</b> |   |             |   |             |
| Soies : En cocons.....                                  | 477,664,961                               | 336,056,005 | 44,429,184                                | 120,011,494 |
| — Ecrues grèges.....                                    | 4,751,631                                 |             | 492,785                                   |             |
| — moutonnées.....                                       | 775,303                                   | 274,733,026 | 304,630                                   | 141,356,236 |
| — Tintes.....   | 25,232                                    |             | 435,578                                   |             |
| — Bourre en masse, peignée, cardée et filée.....        | 5,819,753                                 |             | 2,293,943                                 |             |
| — Coton en laine, peignée, cardée et filée.....         | 455,877,433                               | 203,851,925 | 34,996,472                                | 45,293,955  |
| — Lin (1).....  | 60,047,512                                | 69,435,500  | 42,567,476                                | 45,164,991  |
| — Chanvre.....  | 22,074,647                                |             | 1,266,363                                 |             |
| — Jute.....   | 48,630,358                                | 19,252,146  | 499,022                                   | 237,214     |
| <b>2<sup>o</sup> FILS ET TISSUS</b>                     |   |             |   |             |
| Laine : Fils.....                                       | 1,856,442                                 | 42,466,799  | 4,836,492                                 | 39,622,435  |
| — Tissus.....   | 7,192,324                                 | 63,874,909  | 24,230,714                                | 350,447,415 |
| — Soieries.....   | 797,700                                   | 53,365,296  | 3,504,954                                 | 209,807,223 |
| Coton : Fils.....                                       | 14,074,683                                | 34,187,971  | 649,383                                   | 2,506,067   |
| — Tissus.....   | 7,534,138                                 | 50,195,670  | 47,665,339                                | 147,758,070 |
| Lin et chanvre : Fils.....                              | 2,040,477                                 | 7,298,225   | 5,247,541                                 | 40,153,536  |
| — Tissus.....   | 1,052,754                                 | 5,367,910   | 1,824,270                                 | 7,662,407   |
| Jute : Fils.....  | 404,828                                   | 62,897      | 1,926,274                                 | 1,541,019   |
| — Tissus.....   | 2,202,751                                 | 2,128,441   | 2,890,289                                 | 3,221,120   |

(1) La presque totalité du lin s'importe *teillé*. Quelques importations se font cependant en *ages brutes*. On les a fait rentrer dans le poids total en les comprenant pour un dixième de leur poids effectif.

*Tableau comparatif des importations et exportations  
de céréales.*

(Commerce spécial).

| Désignation des marchandises     | Différence en plus pour les importations. |                     |
|----------------------------------|---|---------------------|
|                                  | Quantités.<br>quint. métr.                | Valeurs.<br>francs. |
| <b>Grains :</b>                  |   |                     |
| Froment, épeautre et méteil..... | 8,967,143                                 | 179,997,307         |
| Seigle.....                      | 184,980                                   | 2,312,250           |
| Maïs.....                        | 3,672,305                                 | 48,107,195          |
| Orge.....                        | 1,388,175                                 | 21,400,968          |
| Sarrasin.....                    | 27  | 432                 |
| Avoine.....                      | 2,121,788                                 | 30,043,835          |
| <b>Farines :</b>                 |   |                     |
| Froment, épeautre et méteil..... | 190,727                                   | 5,052,528           |
| Seigle.....                      | 74,740                                    | 2,167,460           |
| Maïs.....                        | 2,391                                     | 60,373              |
| Orge.....                        | 2,644                                     | 74,032              |
| Sarra-in.....                    | 62  | 1,829               |
| Avoine.....                      | 315                                       | 8,490               |
| <b>Total.....</b>                |   | <b>289,226,398</b>  |
| <br>                             |   |                     |
| Désignation des marchandises.    | Différence en plus pour les exportations. |                     |
|                                  | Quantités.<br>quint. métr.                | Valeurs.<br>francs. |
| <b>Grains :</b>                  |   |                     |
| Froment, épeautre et méteil..... | 9,478                                     | 225,403             |
| Seigle.....                      | 159,216                                   | 2,244,946           |
| Maïs.....                        | 93,196                                    | 1,231,445           |
| Orge.....                        | 632,841                                   | 10,899,748          |
| Sarrasin.....                    | 51,029                                    | 841,979             |
| Avoine.....                      | 84,630                                    | 1,396,395           |
| <b>Farines :</b>                 |   |                     |
| Froment, épeautre et méteil..... | 48,262                                    | 1,598,437           |
| Seigle.....                      | 8,627                                     | 254,497             |
| Maïs.....                        | 6,493                                     | 172,688             |
| Orge.....                        | 1,054                                     | 30,039              |
| Sarrasin.....                    | 30  | 908                 |
| Avoine.....                      | 69  | 1,829               |
| <b>Total.....</b>                |   | <b>18,946,984</b>   |

NAVIGATION MARITIME DE LA FRANCE EN 1887

NAVIRES CHARGÉS, A VOILES ET A VAPEUR RÉUNIS

Nombre de navires.

ENTRÉE ET SORTIE RÉUNIES

|  |        |
|--|--------|
| Nombre de navires français :                                 |        |
| Navigation avec l'Algérie.....                               | 3,116  |
| — avec les autres colonies et possessions<br>françaises..... | 567    |
| — Grande Pêche.....  | 1,057  |
| Total.....   | 4,740  |
| — avec l'étranger :  |        |
| Europe et bassin de la Méditerranée.....                     | 40,472 |
| Long cours.....  | 1,043  |
| Total.....   | 41,515 |
| Ensemble.....  | 45,955 |
| Nombre de navires étrangers :                                |        |
| Europe et bassin de la Méditerranée.....                     | 32,213 |
| Long cours.....  | 2,686  |
| Total.....   | 34,899 |
| Navires français et étrangers réunis.....                    | 50,854 |

TONNAGE

(Quantités exprimées par 1,000 tonneaux.)

|  |        |
|--|--------|
| Tonnage des navires français :                               |        |
| Navigation avec l'Algérie.....                               | 2,475  |
| — avec les autres colonies et possessions<br>françaises..... | 451    |
| — Grande Pêche.....  | 130    |
| Total.....   | 3,056  |
| — avec l'étranger :  |        |
| Europe et bassin de la Méditerranée.....                     | 4,265  |
| Long cours.....  | 1,990  |
| Total.....   | 6,255  |
| Ensemble.....  | 9,311  |
| Tonnage des navires étrangers :                              |        |
| Europe et bassin de la Méditerranée.....                     | 40,591 |

|                 |               |
|-----------------|---------------|
| Long cours..... | 2,620         |
| Total.....      | <u>13,212</u> |

Tonnage des navires français et étrangers réunis... 22,523

NAVIRES CHARGÉS, A VOILES EN 1887

Nombre de navires.

ENTRÉE ET SORTIE RÉUNIES

|  |               |
|--|---------------|
| Nombre de navires français :                                 |               |
| Navigation avec l'Algérie.....                               | 110           |
| — avec les autres colonies et possessions<br>françaises..... | 390           |
| Grande Pêche.....  | <u>1,057</u>  |
| Total.....   | 1,557         |
| — avec l'étranger :  |               |
| Europe et bassin de la Méditerranée.....                     | 3,568         |
| Long cours.....  | <u>221</u>    |
| Total.....   | <u>3,789</u>  |
| Ensemble.....  | 5,346         |
| Nombre de navires étrangers :                                |               |
| Europe et bassin de la Méditerranée.....                     | 10,372        |
| Long cours.....  | <u>1,471</u>  |
| Total.....   | <u>11,843</u> |
| Navires français et étrangers.....                           | 17,189        |

TONNAGE EN 1887.

(Quantités exprimées par 1,000 tonneaux.)

|  |            |
|--|------------|
| Tonnage des navires français:                                |            |
| Navigation avec l'Algérie.....                               | 43         |
| — avec les autres colonies et possessions<br>françaises..... | 139        |
| Grande Pêche.....  | <u>130</u> |
| Total.....   | 282        |
| — avec l'étranger :  |            |
| Europe et le bassin de la Méditerranée.....                  | 333        |
| Long cours.....  | <u>111</u> |
| Total.....   | <u>444</u> |
| Ensemble.....  | 726        |
| Nombre de navires étrangers :                                |            |
| Europe et bassin de la Méditerranée.....                     | 1,418      |

|   |                |              |
|---|----------------|--------------|
|   | <b>EN 1887</b> | <b>109</b>   |
| Long cours.....                           |                | 879          |
|   | Total.....     | <u>2,297</u> |
| Navires français et étrangers réunis..... |                | <b>3,023</b> |

**NAVIRES CHARGÉS, A VAPEUR**

**Nombre de navires.**

**ENTRÉE ET SORTIE RÉUNIES**

|  |               |               |
|--|---------------|---------------|
| <b>Nombre de navires français :</b>                          |               |               |
| Navigation avec l'Algérie.....                               |               | 3,006         |
| — avec les autres colonies et possessions<br>françaises..... |               | 177           |
| Grande Pêche.....  |               | »             |
|  | Total.....    | <u>3,182</u>  |
| — avec l'étranger :  |               |               |
| Europe et bassin de la Méditerranée.....                     |               | 6,604         |
| Long cours.....  |               | 822           |
|  | Total.....    | <u>7,426</u>  |
|  | Ensemble..... | <u>10,609</u> |
| <b>Nombre de navires étrangers :</b>                         |               |               |
| Europe et bassin de la Méditerranée.....                     |               | 21,841        |
| Long cours.....  |               | 1,215         |
|  | Total.....    | <u>23,056</u> |
| Navires français et étrangers.....                           |               | <u>33,665</u> |

**TONNAGE EN 1887**

(Quantités exprimées par 1,000 tonneaux.)

**ENTRÉE ET SORTIE RÉUNIES**

|  |               |              |
|--|---------------|--------------|
| <b>Tonnage des navires français :</b>                        |               |              |
| Navigation avec l'Algérie.....                               |               | 2,462        |
| — avec les autres colonies et possessions<br>françaises..... |               | 312          |
| Grande Pêche.....  |               | »            |
|  | Total.....    | <u>2,774</u> |
| — avec l'étranger :  |               |              |
| Europe et bassin de la Méditerranée.....                     |               | 3,932        |
| Long cours.....  |               | 1,879        |
|  | Total.....    | <u>5,811</u> |
|  | Ensemble..... | <u>8,585</u> |

| Tonnage des navires étrangers :          |        |
|--|--------|
| Europe et bassin de la Méditerranée..... | 9,174  |
| Long cours.....                          | 1,741  |
|  | 40,915 |
| Total .....                              | 40,915 |
| Navires français et étrangers.....       | 49,500 |

*Navigation de concurrence en 1887.*

TONNAGE DES NAVIRES CHARGÉS (entrée et sortie réunies.)

| Pays de provenance et de destination des navires.       | Tonnes.   |
|---|-----------|
| Europe, Russie, Mer Baltique et mer Blanche :           |           |
| Français .....  | 2,340     |
| Étrangers.....  | 307,937   |
| Mer Noire :   |           |
| Français.....   | 253,381   |
| Étrangers.....  | 339,894   |
| Suède :   |           |
| Français.....   | 7,658     |
| Étrangers.....  | 464,743   |
| Norvège :   |           |
| Français.....   | 3,744     |
| Étrangers.....  | 452,462   |
| Danemark :  |           |
| Français.....   | 369       |
| Étrangers.....  | 65,232    |
| Angleterre (Grand-Bretagne) :                           |           |
| Français.....   | 1,352,893 |
| Étrangers.....  | 5,660,700 |
| Malte et Gibraltar :                                    |           |
| Français.....   | 51,117    |
| Étrangers.....  | 4,341     |
| Allemagne :   |           |
| Français.....   | 122,400   |
| Étrangers.....  | 554,570   |
| Pays-Bas :  |           |
| Français.....   | 530       |
| Étrangers.....  | 249,865   |
| Belgique :  |           |
| Français.....   | 127,260   |
| Étrangers.....  | 132,228   |
| Portugal :  |           |
| Français.....   | 405,205   |
| Étrangers.....  | 139,925   |
| Espagne (y compris les Canaries et les Ba-<br>léares) : |           |

|  |           |
|--|-----------|
| Français .....   | 667,672   |
| Étrangers .....  | 1,267,993 |
| Autriche :   |           |
| Français .....   | 2,452     |
| Étrangers .....  | 244,617   |
| Italie :   |           |
| Français .....   | 668,174   |
| Étrangers .....  | 687,195   |
| Grèce (y compris les îles de l'Archipel) :                               |           |
| Français .....   | 1,666     |
| Étrangers .....  | 54,402    |
| Roumanie :   |           |
| Français .....   | 81,727    |
| Étrangers .....  | 97,361    |
| Turquie (y compris les îles de l'Archipel) :                             |           |
| Français .....   | 175,831   |
| Étrangers .....  | 124,142   |
| Afrique, Égypte :  |           |
| Français .....   | 237,533   |
| Étrangers .....  | 36,174    |
| Régence de Tripoli :   |           |
| Français .....   | 209,265   |
| Étrangers .....  | »         |
| Tunisie :  |           |
| Français .....   | 151,558   |
| Étrangers .....  | 6,260     |
| Maroc :  |           |
| Français .....   | 42,900    |
| Étrangers .....  | 1,582     |
| Côte occidentale (non compris les possessions françaises et anglaises) : |           |
| Français .....   | 4,721     |
| Étrangers .....  | 56,512    |
| Possessions anglaises (partie occ. et cap de Bonne-Esp.) :               |           |
| Français .....   | 12,122    |
| Étrangers .....  | 12,909    |
| Possessions anglaises (partie or. et île Maurice) :                      |           |
| Français .....   | 3,981     |
| Étrangers .....  | 2,032     |
| Autres pays (y compris l'île de Madagascar) :                            |           |
| Français .....   | 13,875    |
| Étrangers .....  | 6,024     |
| Asie et Océanie  |           |
| Indes (Comptoirs anglais) :  |           |

|  |         |
|--|---------|
| Français.....                                  | 7,151   |
| Étrangers.....                                 | 366,818 |
| Indes, Comptoirs hollandais (Java et Sumatra): |         |
| Français.....                                  | 5,324   |
| Étrangers.....                                 | 122,246 |
| Philippines :                                  |         |
| Français.....                                  | »       |
| Étrangers.....                                 | »       |
| Chine :  |         |
| Français.....                                  | 87,156  |
| Étrangers.....                                 | 56,268  |
| Royaume de Siam :                              |         |
| Français.....                                  | »       |
| Étrangers.....                                 | 2,211   |
| Japon :  |         |
| Français.....                                  | 40,871  |
| Étrangers.....                                 | 24,607  |
| Australie :                                    |         |
| Français.....                                  | 4,032   |
| Étrangers.....                                 | 17,103  |
| Autres îles de l'Océanie:                      |         |
| Français.....                                  | »       |
| Étrangers.....                                 | 2,287   |
| Amérique                                       |         |
| États-Unis (océan Atlantique):                 |         |
| Français.....                                  | 721,449 |
| Étrangers.....                                 | 829,968 |
| États-Unis (océan Pacifique):                  |         |
| Français.....                                  | »       |
| Étrangers.....                                 | 77,251  |
| Mexique:                                       |         |
| Français.....                                  | 60,893  |
| Étrangers.....                                 | 81,477  |
| Guatémals, Costa-Rica et Honduras:             |         |
| Français.....                                  | 3,575   |
| Étrangers.....                                 | 7,280   |
| Nouvelle-Grenade :                             |         |
| Français.....                                  | 196,951 |
| Étrangers.....                                 | 86,533  |
| Vénézuéla:                                     |         |
| Français.....                                  | 11,556  |
| Étrangers.....                                 | 9,105   |
| Brésil :                                       |         |
| Français.....                                  | 121,308 |
| Étrangers.....                                 | 85,429  |

|  |           |
|--|-----------|
| Uruguay :                                      |           |
| Français .....                                 | 35,415    |
| Étrangers.....                                 | 22,344    |
| République Argentine :                         |           |
| Français .....                                 | 478,260   |
| Étrangers.....                                 | 212,418   |
| Équateur :                                     |           |
| Français .....                                 | 4,087     |
| Étrangers.....                                 | 3,745     |
| Pérou (Bas-Pérou) :                            |           |
| Français .....                                 | 36,484    |
| Étrangers.....                                 | 59,009    |
| Bolivie (Haut-Pérou) :                         |           |
| Français .....                                 | 3,428     |
| Étrangers.....                                 | 2,644     |
| Chili :  |           |
| Français .....                                 | 23,516    |
| Étrangers.....                                 | 127,508   |
| Colonies anglaises du Nord :                   |           |
| Français .....                                 | 15,925    |
| Étrangers.....                                 | 29,640    |
| Autres colonies (y compris les Antilles) :     |           |
| Français .....                                 | 4,216     |
| Étrangers.....                                 | 6,575     |
| Haïti et République Dominicaine :              |           |
| Français .....                                 | 72,473    |
| Étrangers.....                                 | 33,779    |
| Colonies espagnoles (Cuba, Porto-Rico, etc.) : |           |
| Français .....                                 | 667       |
| Étrangers.....                                 | 24,489    |
| Saint-Thomas :                                 |           |
| Français .....                                 | 21,882    |
| Étrangers.....                                 | 76,875    |
| Colonies hollandaises :                        |           |
| Français .....                                 | »         |
| Étrangers.....                                 | 7,394     |
| Colonies et possess. françaises hors d'Europe  |           |
| Algérie :                                      |           |
| Français .....                                 | 2,474,662 |
| Étrangers.....                                 | 66,366    |
| Sénégal et établissements du golfe de Guinée : |           |
| Français .....                                 | 77,211    |
| Étrangers.....                                 | 7,129     |
| Mayotte, Nossi-Bé et Sainte-Marie de Madag. :  |           |
| Français.....                                  | 4,549     |

|                                      |         |
|--------------------------------------|---------|
| Etrangers.....                       |         |
| Ile de la Réunion:                   |         |
| Français.....                        | 52,363  |
| Etrangers.....                       | 3,972   |
| Etablissements français dans l'Inde: |         |
| Français.....                        | 8,337   |
| Etrangers.....                       | 19,810  |
| Cochinchine et Tonkin:               |         |
| Français.....                        | 123,551 |
| Etrangers.....                       | 17,080  |
| Etablissements français en Orient:   |         |
| Français.....                        | 74,046  |
| Etrangers.....                       | 2,068   |
| Guyane française:                    |         |
| Français.....                        | 10,849  |
| Etrangers.....                       | 1,927   |
| Martinique:                          |         |
| Français.....                        | 56,028  |
| Etrangers.....                       | 26,487  |
| Guadeloupe:                          |         |
| Français.....                        | 44,488  |
| Etrangers.....                       | 23,282  |

*Effectif de la marine marchande au 31 décembre 1887.*

| Classement<br>par catégories de tonnage. | Navires à voiles<br>et à vapeurs réunis. |        |                                 | Dont<br>vapeurs. |        |
|--|--|--------|---------------------------------|------------------|--------|
|  | Nombre<br>de navir.                      | Tonn.  | équipage<br>proprem. de<br>dit. | Nomb.<br>nav.    | Tonn.  |
| Navires au-dessous de 30 t.              | 11,738                                   | 92,679 | 46,889                          | 311              | 4,528  |
| — de 30 à 50                             | 994                                      | 37,048 | 5,490                           | 99               | 3,819  |
| — de 50 à 60                             | 248                                      | 13,592 | 1,801                           | 26               | 1,426  |
| — de 60 à 100                            | 647                                      | 50,753 | 5,068                           | 76               | 5,971  |
| — de 100 à 200                           | 700                                      | 95,873 | 7,433                           | 52               | 7,501  |
| — de 200 à 300                           | 252                                      | 62,156 | 2,910                           | 31               | 7,874  |
| — de 300 à 400                           | 125                                      | 43,779 | 1,546                           | 33               | 11,589 |
| — de 400 à 500                           | 104                                      | 46,436 | 1,348                           | 34               | 15,241 |
| — de 500 à 600                           | 58                                       | 32,039 | 807                             | 26               | 14,383 |
| — de 600 à 700                           | 69                                       | 45,616 | 1,199                           | 33               | 21,951 |
| — de 700 à 800                           | 45                                       | 33,250 | 775                             | 27               | 19,921 |
| — de 800 à 1,000                         | 52                                       | 47,148 | 1,173                           | 45               | 41,048 |
| — de 1,000 à 1,200                       | 58                                       | 63,757 | 1,383                           | 51               | 56,152 |
| — de 1,200 à 1,500                       | 32                                       | 43,662 | 876                             | 29               | 39,870 |
| — de 1,500 à 2,000                       | 38                                       | 66,429 | 1,393                           | 38               | 66,429 |

|                             |        |         |        |     |         |
|-----------------------------|--------|---------|--------|-----|---------|
| Navires de 2,000 et au-des. | 77     | 198,308 | 4,064  | 73  | 188,949 |
| Totaux (1) .....            | 15,237 | 972,525 | 84,155 | 984 | 506,652 |

*Emploi que les navires ont reçu pendant l'année 1887.*

| Navigation à laquelle les navires ont été principalement affectés. | Navires à voiles et à vapeurs réunis. |          | Dont à voiles.     |          |
|--|---------------------------------------|----------|--------------------|----------|
|  | Nombre de navires.                    | Tonnage. | Nombre de navires. | Tonnage. |
| Petite pêche (1).....  | 10,458                                | 85,350   | 10,141             | 84,937   |
| Grande pêche.....  | 409                                   | 47,606   | 409                | 47,606   |
| Cabotage.....  | 2,026                                 | 104,703  | 1,868              | 89,143   |
| Navigation dans les mers d'Europe et dans la Méditerranée.....     | 597                                   | 205,786  | 363                | 41,770   |
| Long cours.....  | 684                                   | 491,853  | 475                | 176,720  |
| Pilotage, remorquage et service des ports.....                     | 730                                   | 16,643   | 424                | 5,209    |
| Yachts de plaisance....  | 409                                   | 3,581    | 69                 | 1,665    |
| Navires restés sans emploi ou présumés perdus....                  | 524                                   | 20,003   | 504                | 18,823   |
| Totaux.....  | 15,237                                | 972,525  | 14,253             | 465,873  |

JUSTICE CRIMINELLE EN 1886.

*(Extrait du rapport au président de la République.)*

COURS D'ASSISES.

Depuis 1871, le nombre des accusations déferées au jury a éprouvé une diminution de 15 p. 100. Après avoir été, année moyenne, de 3.853 en 1871-1875, il est descendu à

(1) Les chiffres ci-dessus ne comprennent pas les bateaux de deux tonneaux et au-dessous employés à la pêche en vue des côtes ou à la récolte du varech, qui ne sont pas astreints à la formalité de la francisation. Ces bateaux étaient en déc. 1887, au nombre de 12,631, ils jaugeaient 48,438 tonneaux et occupaient 24,368 marins.

3.446 en 1876-1880 et à 3.342 en 1881-1885; il n'est plus que de 3.252 en 1886. Ce dernier chiffre est supérieur de 117 à celui de l'année précédente; mais il est inférieur de 24, de 47 et de 392 à ceux de 1884, de 1883 et de 1882. Ces différences d'une année à l'autre sont trop peu importantes pour qu'il soit possible d'en déterminer les causes; mais la tendance à la réduction reste acquise pour les affaires criminelles soumises au jugement du jury. Les crimes contre les personnes, comme les crimes contre les propriétés, ont participé à ce mouvement de décroissance.

|   | Accusations<br>de crimes.   |                                |
|---|-----------------------------|--------------------------------|
|   | contre<br>les<br>personnes. | contre<br>les pro-<br>priétés. |
| 1871-1875 (nombres moyens annuels)..... | 4,687                       | 2,466                          |
| 1876-1880 — .....                       | 4,664                       | 4,785                          |
| 1881-1885 — .....                       | 4,604                       | 4,742                          |
| 1886 (nombres absolus) .....            | 4,507                       | 4,745                          |

Le tableau suivant présente, pour chacune des années 1884 à 1886 le nombre des accusations les plus graves jugées contradictoirement :

| Nature des accusations.  | Années       |              |              |
|--|--------------|--------------|--------------|
|  | 1884.        | 1885.        | 1886.        |
| Parricides .....   | 17           | 16           | 13           |
| Empoisonnements.....   | 8            | 13           | 8            |
| Assassinats.....   | 234          | 208          | 234          |
| Infanticides.....  | 170          | 173          | 166          |
| Meurtres.....  | 191          | 191          | 174          |
| Coups ayant occasionné la mort sans<br>intention de la donner..... | 121          | 128          | 95           |
| Coups à un ascendant.....  | 10           | 18           | 14           |
| Coups et blessures graves.....                                     | 21           | 33           | 20           |
| Violences graves à des fonctionnaires.                             | 8            | 7            | 5            |
| Viols ou attentats à la pudeur :                                   |              |              |              |
| Sur des adultes.....   | 83           | 65           | 78           |
| Sur des enfants .....  | 705          | 622          | 634          |
| Avortements.....   | 25           | 21           | 23           |
| Faux témoignages.....  | »            | 1            | 2            |
| Autres crimes contre les personnes.                                | 36           | 22           | 42           |
| <b>Totaux .....</b>  | <b>4,629</b> | <b>4,518</b> | <b>4,507</b> |
| Fausse monnaie (fabrication et émis-                               |              |              |              |

|  |       |       |       |
|--|-------|-------|-------|
| tion de).....                          | 44    | 51    | 80    |
| Faux divers.....                       | 301   | 269   | 269   |
| Vols domestiques et abus de confiance. | 255   | 201   | 244   |
| Autres vols qualifiés.....             | 772   | 786   | 890   |
| Incendies.....                         | 188   | 206   | 182   |
| Banqueroutes frauduleuses.....         | 59    | 70    | 47    |
| Autres crimes contre les propriétés.   | 28    | 34    | 36    |
| Totaux.....                            | 4,647 | 4,617 | 4,745 |
| Totaux généraux.....                   | 3,276 | 3,135 | 3,252 |

Les chiffres des cinq premières lignes, qui représentent les attentats contre la vie, sont à peu de chose près les mêmes chaque année : 601 en 1882; 598 en 1883; 620 en 1884; 601 en 1885 et 595 en 1886; les coups volontaires non qualifiés meurtres sont en diminution; il en est de même des crimes contre les mœurs, la réduction est même assez sensible pour les viols et attentats à la pudeur commis sur des enfants : de 752 en 1882 à 634 en 1886.

Parmi les crimes contre les propriétés, ceux de fabrication et d'émission de fausse monnaie sont seuls en réelle augmentation; quant aux vols qualifiés, de 1884 à 1886 un accroissement s'est produit, mais qui laisse le chiffre de cette dernière année au-dessous de celui de 1882: les abus de confiance, les vols domestiques, les banqueroutes frauduleuses et les faux ont été bien moins nombreux en 1886 que précédemment : 557 au lieu de 706 en 1882.

Le nombre des accusés, qui avait été de 5.072, année moyenne, de 1871 à 1875 est descendu à 4.374 de 1876 à 1880, pour remonter à 4.381 en 1881-1885; il s'est élevé à 4.397 en 1886. Par rapport à la population, ce sont toujours les mêmes départements qui donnent la proportion la plus élevée ou la plus faible. Dans les Bouches-du-Rhône, on compte 26 accusés par 100.000 habitants, l'élément étranger participe pour plus du tiers, 36 p. 100, à la criminalité de ce département; viennent ensuite la Corse avec 24 accusés par 100.000 habitants, l'Hérault 22, le Gers et les Alpes-Maritimes, 20; dans ce dernier département, la part contributive des étrangers se chiffre par 38 p. 100; quant à la Seine, qui autrefois occupait toujours le pre-

mier rang, elle se trouve aujourd'hui au onzième avec 17 accusés par 100.000 habitants, au lieu de 21 en 1885, en 1884 et en 1883 et de 27 en 1882. La proportion tombe à 5 accusés par 100.000 habitants dans la Sarthe, la Manche, Saône-et-Loire, la Creuse, les Ardennes, la Vendée et la Haute-Loire; à 4 dans la Vienne, le Gard et les Deux-Sèvres et à 3 dans l'Indre. La moyenne générale est de 11 accusés par 100.000 habitants, soit un accusé sur 8,620 habitants.

Dans les trois premières colonnes du tableau ci-après, les accusés jugés contradictoirement pendant les années 1884 à 1886 sont classés, en chiffres proportionnels sur 100 d'après le sexe, l'âge, l'état civil, le degré d'instruction, l'origine, la profession et le domicile et dans les deux dernières, ceux de 1886 le sont suivant la nature des crimes imputés à chaque catégorie d'entre eux.

|                                    | Nombres proportionnels sur 100 |             |             |                               |                                |
|------------------------------------|--------------------------------|-------------|-------------|-------------------------------|--------------------------------|
|                                    |                                |             |             | Accusés de crimes<br>en 1886. |                                |
|                                    | en<br>1884.                    | en<br>1885. | en<br>1886. | contre<br>les per-<br>sonnes. | contre<br>les pro-<br>priétés. |
| <b>Sexe des accusés :</b>          |                                |             |             |                               |                                |
| Hombres.....                       | 86                             | 87          | 85          | 37                            | 63                             |
| Femmes.....                        | 14                             | 13          | 15          | 53                            | 47                             |
| <b>Age des accusés :</b>           |                                |             |             |                               |                                |
| Moins de 21 ans.....               | 17                             | 18          | 15          | 35                            | 65                             |
| 21 à 25 ans.....                   | 16                             | 17          | 15          | 36                            | 64                             |
| 25 à 30 ans.....                   | 16                             | 17          | 19          | 35                            | 65                             |
| 30 à 40 ans.....                   | 24                             | 23          | 25          | 36                            | 64                             |
| 40 à 50 ans.....                   | 15                             | 14          | 15          | 40                            | 60                             |
| 50 à 60 ans.....                   | 7                              | 6           | 7           | 51                            | 49                             |
| 60 ans et plus.....                | 5                              | 5           | 4           | 71                            | 29                             |
| <b>État civil :</b>                |                                |             |             |                               |                                |
| Célibataires.....                  | 59                             | 60          | 58          | 35                            | 65                             |
| Mariés ayant des en-<br>fants..... | 26                             | 26          | 28          | 42                            | 58                             |
| Mariés sans enfants..              | 8                              | 8           | 8           | 44                            | 56                             |
| Veufs ayant des enf..              | 5                              | 5           | 5           | 57                            | 43                             |
| — sans enfants...                  | 2                              | 1           | 1           | 52                            | 48                             |
| <b>Degré d'instruction:</b>        |                                |             |             |                               |                                |

|   |    |    |    |    |    |
|---|----|----|----|----|----|
| Complètement illettrés.                               | 25 | 23 | 23 | 48 | 52 |
| Sachant lire et écrire.                               | 70 | 72 | 73 | 37 | 63 |
| Ayant reçu une instruction supérieure.                | 5  | 5  | 4  | 28 | 72 |
| <b>Origine :</b>                                      |    |    |    |    |    |
| Nés dans le département où ils ont été jugés.....     | 57 | 59 | 59 | 46 | 54 |
| Domiciliés dans ce département et nés ailleurs.....   | 22 | 19 | 17 | 35 | 65 |
| Nés et domiciliés hors ce département....             | 12 | 12 | 15 | 16 | 84 |
| Étrangers à la France.                                | 9  | 10 | 9  | 38 | 62 |
| <b>Profession :</b>                                   |    |    |    |    |    |
| Attachés à l'agricult.                                | 36 | 35 | 34 | 50 | 50 |
| Ouvriers d'industrie..                                | 30 | 29 | 30 | 37 | 63 |
| Commerçants, négociants, fabricants...                | 14 | 15 | 16 | 22 | 78 |
| Domestiques.....                                      | 6  | 6  | 6  | 41 | 59 |
| Propriétaires, rentiers ou professions libérales..... | 8  | 8  | 7  | 40 | 60 |
| Gens sans aveu.....                                   | 6  | 7  | 7  | 29 | 71 |
| <b>Domicile :</b>                                     |    |    |    |    |    |
| Rural.....  | 43 | 44 | 43 | 54 | 46 |
| Urbain.....   | 46 | 46 | 43 | 31 | 69 |
| Inconnu ou sans domicile.....                         | 11 | 11 | 14 | 17 | 83 |

On voit, par la première partie de ce tableau, avec quelle régularité se distribuent entre eux, chaque année, les accusés selon leurs conditions personnelles : mais la valeur de ces indications deviendra encore plus caractéristique lorsque les résultats généraux du dernier dénombrement permettront de les rapprocher des classes correspondantes de la population.

La deuxième partie du tableau offre des enseignements qui ne sont pas dénués d'intérêt et qui trouvent leur explication dans les chiffres mêmes de la statistique.

Si la proportion des femmes accusées de crimes contre les personnes est aussi considérable : 53 p. 100, cela tient

à ce que les deux cinquièmes d'entre elles sont poursuivies pour des crimes envers l'enfant.

Jusqu'à l'âge de quarante ans, le rapport entre le nombre des accusés de crimes contre les personnes et celui des accusés de crimes contre les propriétés est le même, mais à partir de cet âge, on voit s'accroître la proportion des accusés jugés pour des crimes contre les personnes, parce que près de la moitié des attentats à la pudeur sur des enfants (49.6 p. 100) sont commis par des accusés ayant dépassé la quarantaine. C'est, en partie, à la même cause qu'il faut attribuer l'élévation de la proportion des veufs accusés de crimes contre les personnes.

L'influence de l'instruction sur la criminalité ressort de l'avant-dernière colonne du tableau; les crimes contre les personnes sont d'autant moins nombreux que les accusés sont plus instruits; la brutalité, au contraire, accompagne souvent l'ignorance, puisque près de la moitié des crimes imputés aux accusés complètement illettrés consistent en attentats contre les personnes.

Au point de vue de l'origine, on remarque pour les individus nés et domiciliés hors du département où ils ont été jugés une proportion très faible d'accusés de crimes contre les personnes, mais il convient de dire que parmi eux figurent, pour les huit dixièmes, les gens sans aveu qui n'ont ni profession ni domicile et auxquels sont principalement reprochés des vols qualifiés (75 fois sur 100).

Quant aux résultats concernant les accusés distribués d'après leur profession ou leur domicile, il est inutile de s'y arrêter, tellement il est évident que l'on doit relever moins de crimes contre les propriétés dans les campagnes que dans les villes où l'esprit de convoitise est bien plus excité.

Sur les 3.252 accusations qui lui ont été soumises, le jury en a accueilli 2.023 (62 p. 100); il n'en a admis 446 (14 p. 100) qu'avec des modifications laissant aux faits le caractère de crime (243) ou les faisant dégénérer en délits (203), enfin il en a rejeté entièrement 783 (24 p. 100).

Tels sont, dans leur ensemble, les verdicts du jury; mais pour apprécier exactement leur degré de sévérité ou d'indulgence, il importe de tenir compte de la nature des

crimes et du nombre de cas dans lesquels il a été déclaré qu'il existait des circonstances atténuantes; le tableau qui suit facilite cet examen, au moins à l'égard des accusations dont le nombre est assez élevé en 1886 pour servir de base à des déductions suffisamment précises.

| Faits relevés<br>dans l'acte d'accusation.         | Nombre<br>des<br>accusés<br>jugés. | Accusés<br>déclarés cou-<br>pables des<br>faits relevés<br>dans l'acte<br>d'accusation. |                             | Accusés<br>à l'égard<br>desquels<br>on a admis<br>des<br>circonstances<br>atténuantes. |                             |
|--|------------------------------------|---|-----------------------------|--|-----------------------------|
|  |                                    | Nom-<br>bres<br>réels.  | Propor-<br>tion.<br>p. 100. | Nom-<br>bres<br>réels.   | Propor-<br>tion.<br>p. 100. |
| Attentats contre la vie..                          | 706                                | 345   | 49                          | 284  | 82                          |
| Coups non qualifiés meur-<br>tre .....             | 151                                | 83  | 55                          | 71   | 85                          |
| Crimes contre les mœurs.                           | 806                                | 543   | 67                          | 449  | 77                          |
| Fausse monnaie (fabrica-<br>tion et émission de).. | 455                                | 400   | 64                          | 92   | 92                          |
| Faux divers et banque-<br>route frauduleuse.....   | 393                                | 203   | 52                          | 173  | 85                          |
| Abus de confiance.....                             | 109                                | 67  | 61                          | 62   | 92                          |
| Vols qualifiés.....                                | 1,753                              | 1,359   | 77                          | 821  | 60                          |
| Incendies .....                                    | 198                                | 104   | 52                          | 83   | 79                          |
| Ensemble des accusations<br>de toute nature.....   | 4,397                              | 2,875   | 65                          | 2,066  | 72                          |

De ce que 345 des 706 accusés, jugés pour des attentats contre la vie, ont été déclarés coupables de ces mêmes crimes, il ne faut pas en conclure que les 361 autres ont été l'objet de verdicts négatifs; le nombre des accusés acquittés en cette matière n'est, en effet, que de 207 (29 p. 100); les autres ont été reconnus coupables de faits conservant le caractère de crime ou ne constituant que des délits, soit par l'admission d'une excuse, soit par la suppression des circonstances aggravantes.

Les proportions ci-dessus s'expliquent par des causes multiples: les conditions particulières de chaque accusation, les circonstances personnelles aux accusés, l'importance plus ou moins grande du préjudice, etc. Ainsi, plus

des trois quarts des accusés de vols qualifiés sont déclarés coupables et ils n'obtiennent les circonstances atténuantes que six fois sur dix, parce que sur 100 d'entre eux, 77 sont des repris de justice.

Il est permis de croire également que la gravité de la peine à prononcer est souvent prise en considération par le jury, car, en matière d'infanticide, le bénéfice des circonstances atténuantes a été accordé à tous les accusés déclarés coupables; en matière de fabrication de fausse monnaie, il l'a été à 92 sur 100. C'est sans doute à la même préoccupation qu'obéissent les cours d'assises quand elles descendent la peine autant que la loi le leur permet, dans tous les cas d'infanticide et 81 fois sur 100 à l'égard des accusés convaincus de fabrication de fausse monnaie. D'une manière générale, les magistrats se sont associés à l'indulgence du jury dans la mesure suivante :

|   | Peine abaissée               |              |
|---|------------------------------|--------------|
|   | d'un degré de deux sur deux. | deux degrés. |
|   | p. 100.                      | p. 100.      |
| Accusés déclarés coupables avec circonstances atténuantes de faits entraînant : |                              |              |
| La peine capitale.....  | 31                           | 69           |
| Les travaux forcés à perpétuité.....  | 44                           | 56           |
| Les travaux forcés à temps.....   | 29                           | 71           |

Les cours d'assises épuisent donc leur pouvoir d'atténuation dans plus de la moitié des affaires suivies de verdicts mitigés par l'admission des circonstances atténuantes. Celles-ci sont accordées par le jury aux sept dixièmes des accusés passibles de la reclusion; dans l'espèce, les magistrats ne peuvent que prononcer la peine de l'emprisonnement et il résulte de la statistique que 17 fois seulement sur 100 ils descendent au minimum d'un an fixé par l'article 463 du Code pénal.

Si l'on doit admettre qu'en cas de culpabilité bien démontrée, les jurés et les magistrats sont d'accord pour proportionner la répression, tant à la gravité relative du fait qu'au degré de perversité de l'agent, il est permis de s'étonner que près des trois dixièmes des accusés (29 p. 100) aient été l'objet d'ordonnances d'acquiescement. Sans

vouloir rendre les magistrats responsables d'un pareil résultat, on ne peut s'empêcher de le déplorer, quand on songe aux longues détentions préventives subies par des accusés déclarés innocents et aux frais considérables qui restent à la charge du Trésor.

Cette moyenne générale de 29 p. 100 a été dépassée dans onze ressorts : Aix et Paris, 30 p. 100 ; Nîmes, 31 p. 100 ; Grenoble, 32 p. 100 ; Agen, Amiens et Poitiers, 34 p. 100 ; Toulouse, 35 p. 100 ; Montpellier, 36 p. 100 ; Riom, 39 p. 100 ; et Bordeaux, 45 p. 100.

Eu égard à la nature des crimes, la proportion se meut entre 20 et 45 p. 100. Cette dernière est celle que donnent les crimes contre l'ordre public et les incendies ; en matières de faux, on compte 41 acquittements sur 100, en matière de crimes contre la morale et de crimes contre les personnes, la proportion est de 32 p. 100 et elle tombe, à l'égard des accusés jugés pour des vols qualifiés, à 20 p. 100, par suite de la présence, parmi eux, de nombreux récidivistes.

Il n'est pas sans intérêt d'établir un rapprochement entre le nombre des acquittements et celui des accusés classés d'après leur sexe, leur âge et leur degré d'instruction. Sur 100 hommes, 25 sont acquittés ; la proportion pour les femmes est, en 1886, de 50 p. 100, après n'avoir été, en moyenne, que de 45 p. 100 en 1881-1885 et de 35 p. 100 en 1876-1880. Le jury se montre moins sévère à l'égard des accusés qui ont plus de quarante ans (34 acquittements p. 100) qu'à l'égard de ceux qui n'ont pas encore atteint cet âge (26 p. 100) et son indulgence s'accroît avec le degré d'instruction des accusés ; de 24 p. 100 seulement pour les accusés complètement illettrés, la proportion des acquittements monte à 30 p. 100 pour ceux qui savent lire et écrire et à 32 p. 100 pour ceux qui ont reçu une instruction supérieure.

Par suite des verdicts du jury, 1,269 accusés (29 p. 100) ont été acquittés purement et simplement et 14 mineurs de seize ans, acquittés comme ayant agi sans discernement, ont été envoyés dans des maisons d'éducation correctionnelle, par application de l'article 66 du Code pénal.

Les 3,114 accusés condamnés l'ont été :

- 38 à la peine de mort ;
- 119 aux travaux forcés à perpétuité ;
- 527 à 8 ans et plus de travaux forcés ;
- 314 à moins de 8 ans de travaux forcés ;
- 597 à la réclusion (dont 8 à perpétuité — sexagénaires) ;
- 3 à la dégradation civique ;
- 1,260 à plus d'un an d'emprisonnement ;
- 247 à 1 an au moins d'emprisonnement ;
- 9 à l'amende seulement.

On voit que plus des six dixièmes des accusés frappés de la peine des travaux forcés temporaires (62 p. 100) seront astreints à la résidence perpétuelle dans la colonie pénale où ils auront subi leur condamnation.

La loi du 27 mai 1885 (art. 19), qui a remplacé la surveillance de la haute police par l'interdiction de résidence a laissé subsister les dispositions antérieures qui réglaient l'application ou la durée ainsi que la remise ou la suppression de la peine accessoire ; les magistrats doivent donc, comme par le passé, délibérer sur ce point. Des 1,430 accusés condamnés aux travaux forcés à temps ou à la réclusion non perpétuelle, 887 (62 p. 100) ont été dispensés de l'interdiction de résidence ; 395 (28 p. 100) ont vu réduire la durée maxima de cette peine et 148 seulement (10 p. 100) y seront soumis pendant 20 ans. Ces deux derniers chiffres réels et proportionnels avaient été de 69 et de 5 p. 100 en 1884, alors qu'il s'agissait uniquement de la surveillance de la haute police.

*Condamnations à mort.* — Le nombre des accusés jugés contradictoirement pour des crimes capitaux varie très peu d'une année à l'autre ; le chiffre le plus faible de la dernière période décennale, 630, a été celui de 1879 et le plus fort, 699, celui de 1882 ; il est de 677 en 1886. Parmi ces 677 accusés, 277 ou 41 p. 100, ont été déclarés coupables : 239 (86 p. 100) avec circonstances atténuantes et 38 sans circonstances atténuantes. Ceux-ci, contre lesquels la peine capitale a été prononcée avaient eu à répondre : 24 d'assassinat, 8 de meurtre accompagné d'un crime ou d'un délit, 3 de parricide, 2 d'incendie

d'édifice habité et 1 de meurtre de fonctionnaire. La justice a suivi son cours à l'égard de 10 d'entre eux ; les autres ont vu commuer leur peine, 26 en travaux forcés à perpétuité, 1 en 20 ans de travaux forcés et 1 (sexagénaire) en réclusion perpétuelle. On sait que le Sénat vient d'adopter une proposition de loi ayant pour but de soumettre à 6 années de cellule les individus condamnés aux travaux forcés à perpétuité par application de l'article 463 du Code pénal ou par commutation émanant du chef de l'État, lorsque le décret n'en aura autrement ordonné. Cette aggravation de peine aurait été infligée en 1886 à 92 condamnés.

*Contumax.* — *Contumax jugés.* — Les cours d'assises ont statué, en 1886, sans l'assistance du jury, sur 229 accusations par contumace concernant 250 accusés qui ont été : 1 acquitté et 249 condamnés, savoir : 9 à la peine de mort, 26 aux travaux forcés à perpétuité, 144 aux travaux forcés à temps, 67 à la réclusion et 3 à l'emprisonnement. On comptait parmi eux 87 voleurs, 58 faussaires et 33 banqueroutiers frauduleux.

*Contumax repris.* — Des 4.397 accusés jugés contradictoirement pendant l'année de ce compte, 78 avaient été précédemment condamnés par contumace pour les faits qui motivaient leur comparution devant le jury et qui consistaient : 36 en vols et abus de confiance, 17 en faux, 9 en viols ou attentats à la pudeur, 9 en banqueroutes frauduleuses, 2 en assassinats et 5 en autres crimes. Les cours d'assises en ont acquitté 34 et elles ont condamné les autres : 1 aux travaux forcés à perpétuité, 9 aux travaux forcés à temps, 8 à la réclusion et 26 à l'emprisonnement. Il s'était écoulé, entre les deux arrêts, moins d'un an pour 19 ; d'un an à cinq ans pour 29 ; de cinq à dix ans pour 14 et plus de dix ans pour 16.

*Délits politiques et de presse.* — En 1886, le jury a eu à connaître de 31 affaires politiques et de presse intéressant 53 prévenus, dont 41 ont été acquittés, 2 condamnés à l'amende et 10 condamnés à un emprisonnement d'une durée d'un an au plus. Les délits reprochés à ces préve-

nus se distribuaient ainsi : diffamation ou injures publiques envers des fonctionnaires, 23; outrages aux bonnes mœurs, 3; provocation au meurtre, au pillage, etc., 2; provocation à des militaires pour les détourner de leurs devoirs, 2, et cris séditieux, 1. Ils avaient été commis : 17 par la voie de la presse périodique, 3 par celle d'écrits non périodiques et 11 par discours, cris, etc.

*Tribunaux correctionnels.* — Si le nombre des accusations déférées au jury a diminué de 15 p. 100 depuis 1871, celui des affaires portées devant les tribunaux correctionnels a, au contraire, augmenté de 20 p. 100. De 155.545 en 1871-1875, le chiffre moyen annuel s'est élevé à 167.229 en 1876-1880 et à 180.806 en 1881-1885. Il est inutile de revenir sur les causes de cette progression qui ont été exposées dans le rapport qui précédait le compte général de 1885 (incriminations nouvelles, crise industrielle, etc.). En 1886, on constate une légère réduction : 1.014 affaires et 1.243 prévenus de moins qu'en 1885.

| Nature des infractions en 1886.  | Nombre des affaires. | Nombre des prévenus. |
|--|----------------------|----------------------|
| Infraction au ban de surveillance ou à un arrêté d'interdiction de résidence.. . . . . | 1,288                | 1,290                |
| Vagabondage . . . . .  | 18,357               | 18,942               |
| Mendicité . . . . .  | 12,495               | 14,025               |
| Rébellion . . . . .  | 3,228                | 3,808                |
| Outrages envers des fonctionnaires ou agents de la force publique . . . . .            | 12,112               | 13,272               |
| Coups et blessures volontaires . . . . .   | 22,069               | 29,555               |
| Délits contre les mœurs (1) . . . . .  | 3,851                | 5,310                |
| Suppression et exposition d'enfants . . . . .  | 167                  | 196                  |
| Diffamation, injures publiques et dénonciation calomnieuse . . . . .                   | 2,623                | 3,368                |
| Vols simples . . . . .   | 34,457               | 44,320               |
| Fraude au préjudice des restaurateurs . . . . .  | 3,023                | 3,672                |
| Banqueroute simple . . . . .   | 917                  | 973                  |

(1) Outrage public à la pudeur; — adultère; — attentat aux mœurs en favorisant la débauche; — outrages aux bonnes mœurs; — attentat à la pudeur par mineur de 16 ans.

|  |                |                |
|--|----------------|----------------|
| Escroquerie.....   | 3,595          | 4,257          |
| Abus de confiance.....   | 3,824          | 4,179          |
| Fraudes commerciales.....                                      | 3,238          | 3,517          |
| Destruction d'arbres, de récoltes, de clôtures.                | 3,465          | 4,417          |
| Délits électoraux.....   | 207            | 340            |
| Armes prohibées et armes de guerre (port et<br>détention)..... | 634            | 667            |
| Chasse (délits de).....  | 20,856         | 23,523         |
| Chemins de fer (infractions aux lois sur les).                 | 2,064          | 2,325          |
| Cafés, cabarets (lois du 17 juillet 1880).....                 | 569            | 596            |
| Ivresse (2 <sup>e</sup> récidive).....                         | 3,236          | 3,250          |
| Conscription des chevaux (infractions à la loi<br>sur la)..... | 212            | 213            |
| Douanes, contributions indirectes, octrois....                 | 8,724          | 9,174          |
| Pêches (délits de).....  | 6,737          | 8,989          |
| Forêts (contraventions aux lois sur les).....                  | 6,342          | 7,759          |
| Autres délits ou contraventions spéciales....                  | 9,430          | 11,192         |
| <b>Totaux.....</b>   | <b>187,720</b> | <b>223,129</b> |

Le nombre des vagabonds jugés, qui était monté de 10,110 en 1884 à 18.433 en 1885, est resté à peu près stationnaire en 1886, puisque l'on en compte 18.357 ; mais le mouvement de décroissance devra s'accroître d'année en année sous l'influence de la loi relative à la relégation. Cette peine accessoire a déjà été prononcée, en 1886, contre 546 vagabonds récidivistes.

Malheureusement, les tableaux accusent, de 1884 à 1886, une augmentation sensible de 44 p. 100 du nombre des prévenus poursuivis pour mendicité. C'est, sans doute, à la misère occasionnée par le chômage qu'il convient de l'attribuer, car la progression ne date que de la crise ouvrière (laquelle ?) ; ainsi, il n'avait été jugé en moyenne, par an, que 7.196 mendiants de 1871 à 1875 et 7.152 de 1876 à 1880 ; mais à partir de 1881, le chiffre s'élève successivement de 8.370 à 14.025. A Paris, il y a dix ans, en 1876, le tribunal de la Seine ne voyait comparaitre devant lui que 536 mendiants ; en 1886, il en a jugé 3.056 ; pendant la même période, le chiffre est monté de 135 à 977 dans la Seine-Inférieure ; de 187 à 623 dans Seine-et-Oise ; de 181 à 547 dans le Nord ; de 243 à 530 dans le Rhône ; de 260 à 438 dans la Gironde ; de 50 à 405 dans l'Eure ; de 56 à 341 dans le Pas-de-Calais. Il suffit de jeter

les yeux sur les noms de la plupart de ces départements, pour comprendre combien doit être grand le nombre des malheureux que le défaut de ressources fait affluer vers les centres industriels et commerciaux dans l'espoir de se procurer du travail (1).

Les atteintes au principe d'autorité présentent de 1885 à 1886 un accroissement de peu d'importance et si le nombre des affaires de rébellion et d'outrages envers des fonctionnaires s'est élevé de 15.121 à 15.340, il ne faut pas perdre de vue qu'en 1884 il avait été de 15.941.

Pour le délit de coups et blessures volontaires, l'augmentation constatée depuis 1879 s'est continuée : il n'avait été jugé en 1879 que 18.424 affaires de cette nature et en 1886, il en a été porté devant les tribunaux 22.069 ; l'écart est donc de 3.645.

La progression que l'on remarque à l'égard des délits contre les mœurs provient uniquement des affaires d'adultère. Leur nombre n'avait été que de 371 en 1883, avant la loi qui a rétabli le divorce ; il s'est élevé à 668 en 1884, à 851 en 1885 et à 907 en 1886.

Quant aux délits inspirés par la cupidité, comme le vol, l'escroquerie et l'abus de confiance, la comparaison des chiffres des trois années indique plutôt une tendance à la diminution. Il en est de même des fraudes commerciales qui sont dues au même mobile.

Le mouvement assez sensible, d'une année à l'autre, des délits de chasse et des infractions à la loi sur la conscription des chevaux est dû à des inscriptions locales ou générales, telles que, d'une part, des perquisitions ordonnées au moment de l'ouverture de la chasse chez des individus soupçonnés de braconnage et, d'autre part, l'invitation faite aux autorités judiciaires de suspendre les poursuites contre les propriétaires qui se soumettent à la loi du 3 juillet 1877 dans une commune autre que celle à laquelle appartiennent les chevaux et voiturés.

En matière de douanes et de contributions indirectes, l'augmentation assez importante des contraventions a

---

(1) Plutôt vers les grandes villes où l'on espère obtenir plus d'aumônes. M. B.

frappé l'attention du Ministre des finances; aussi, en 1887, a-t-il cru devoir inviter les agents à prendre les dispositions nécessaires en vue d'assurer une surveillance plus efficace et une plus sûre répression des fraudes qui se développaient dans des proportions inquiétantes pour les intérêts du Trésor.

Enfin, les délits forestiers ont été plus nombreux en 1886 qu'en 1885. Si l'on ajoute, en effet, aux 6.342 affaires dont les tribunaux ont eu à connaître, les 18.730 qui ont été l'objet de transactions avant jugement, on obtient un total de 25.072 contraventions commises, au lieu de 24.464 en 1885, et de 24.759 en 1884.

Les autres infractions qui figurent dans le tableau ci-dessus n'offrent de 1884 à 1885 et de 1885 à 1886 que ces oscillations naturelles qui échappent à toute interprétation.

*Mode d'introduction des affaires.* — Les 187.720 affaires jugées en 1886 par les tribunaux correctionnels se divisaient en 164.821 délits communs (88 p. 100) et 22.899 contraventions fiscales et forestières (12 p. 100). Elles avaient été introduites : 5.638 par les parties civiles, 12.688 par les administrations publiques, et 169.394, les neuf dixièmes, par le ministère public.

Près de la moitié de ces derniers, 82.416 ou 49 p. 100, ont été portées devant les tribunaux par citation directe des prévenus à l'audience; 30.609 ou 18 p. 100 l'ont été par des ordonnances de renvoi des juges d'instruction et 56.369 ou 33 p. 100 en vertu de la loi du 20 mai 1863. Le chiffre réel des flagrants délits avait été, en 1885, de 58.443 et le chiffre proportionnel de 34 p. 100. Cette différence trouve sa raison d'être dans l'article 11 de la loi du 27 mai 1885, qui interdit l'usage de la procédure créée par la loi de 1863 à l'égard des prévenus placés sous le coup d'une poursuite susceptible d'entraîner la relégation. En effet, le nombre total des délits prévus par les paragraphes 3 et 4 de la loi du 27 mai 1885 et jugés est descendu de 64.703 en 1885 à 63.945 en 1886, et le nombre de ceux qui ont été portés directement à l'audience par application de la loi du 20 mai 1863 n'est plus, en 1886,

que de 28.658 (45 p. 100), au lieu de 32.169 (50 p. 100) en 1885. Il est évident, par contre, qu'à la diminution du nombre des flagrants délits jugés en 1886 correspond une augmentation de celui des affaires venant des cabinets d'instruction : 27.139 ou 16 p. 100 en 1885 et 30.609 ou 18 p. 100 en 1886.

*Prévenus.* — Comme on l'a vu plus haut, les 187.720 affaires correctionnelles jugées en 1886 comprenaient 223.129 prévenus. Sur ce nombre, 202.119 avaient été poursuivis à la requête du ministère public, c'est 53 par 10.000 habitants on 189 de ceux-ci pour un prévenu. Dans 60 départements, la proportion reste au-dessous de la moyenne générale; parmi les départements où elle l'ex-cède, on doit citer la Corse : 80 prévenus sur 10.000 habitants; Seine-et-Oise, 81; le Calvados et l'Eure, 84; la Marne, 85; les Alpes-Maritimes, 87; l'Hérault et la Seine-Inférieure, 92, et la Seine, 99.

Au point de vue du sexe et de l'âge, les 195.919 prévenus auxquels étaient imputés des délits communs se divisaient ainsi :

|                         | Hommes.            | Femmes.           |
|-------------------------|--------------------|-------------------|
| Agés de moins de 16 ans | 4,937 (3 p. c.)    | 659 (2 p. c.)     |
| Agés de 16 à 21 ans.... | 24,811 (15 p. c.)  | 2,821 (11 p. c.)  |
| Agés de plus de 21 ans. | 139,658 (82 p. c.) | 23,033 (87 p. )   |
| Totaux.....             | 169,406 (87 p. c.) | 26,513 (13 p. c.) |

Les femmes sont proportionnellement moins nombreuses que les hommes parmi les prévenus de délits communs (13 p. 100) que parmi les accusés (15 p. 100); mais la différence est surtout sensible à l'égard de celles qui sont âgées de 16 à 21 ans; 11 sur 100 comparaissent devant les tribunaux correctionnels et 16 p. 100 devant le jury. En matière de contraventions fiscales et forestières, la proportion des femmes est encore plus faible, 10 p. 100.

*Résultats des préventions.* — Malgré l'augmentation du nombre des affaires jugées à la requête du ministère public, on constate une diminution dans le nombre de ses échecs complets : 6,119 ou 37 sur 1,000 en 1883; —

5,776 ou 34 sur 1,000 en 1884 ; — 5,682 ou 33 sur 1,000 en 1885 et 5,501 ou 30 sur 1,000 en 1886. Pour démontrer avec quelle prudence et quelle circonspection est exercée l'action publique, il suffit de dire que cette proportion de 30 sur 1,000 n'est supérieure que de six millièmes à celle que donnent les affaires poursuivies par les agents des administrations publiques, dont les procès-verbaux font presque toujours foi jusqu'à inscription de faux. Quant aux actions intentées par la partie civile, elles ont été suivies de l'acquittement du seul prévenu ou de tous les prévenus 305 fois sur 1,000, au lieu de 309 fois sur 1,000 en 1885 et de 293 fois sur 1,000 en 1884.

Les décisions des tribunaux correctionnels à l'égard des 223,129 prévenus qu'ils ont jugés en 1886 sont les suivantes :

|  |              |            |
|--|--------------|------------|
| Acquittement pur et simple.....  | 12,324       | 6 p. 100   |
| Remise à leurs familles de mineurs de 16 ans.....  | 2,062        | } 2 p. 100 |
| Interdiction de résidence (jeunes vagabonds âgés de moins de 16 ans.....   | 2            |            |
| Envoi en correction )<br>de mineurs de 16 ans ) pour plus d'un an<br>(Art. 66 du Code p.) ) pour 1 an ou moins   | 4,188<br>639 |            |
| Condamnation à l'amende seulement...   | 78,345       | 35 p. 100  |
| Condamnation )<br>à l'emprisonnement ) moins de 6 jours.. 12,931<br>pour ) 6 jours à 1 an..... 110,811<br>) 1 an et 1 j. à 5 ans. 4,802<br>) plus de 5 ans..... 25 |              | 55 p. 100  |

Les chiffres proportionnels ci-dessus sont absolument les mêmes que ceux de 1885.

A l'emprisonnement les tribunaux correctionnels ont ajouté l'interdiction de résidence pour 1,159 condamnés, dont 952 voleurs, vagabonds ou mendiants, et l'interdiction des droits mentionnés en l'article 42 du Code pénal pour 642, parmi lesquels 425 avaient été poursuivis pour infraction aux articles 2, 5 et 7 de la loi sur l'ivresse publique.

Les circonstances atténuantes ont été admises 64 fois sur 100 en matière de délits communs ; les vagabonds et les voleurs ont bénéficié des dispositions de l'article

463 du Code pénal 98 et 88 fois sur 100 comme en 1885 ; mais les mendiants, qui en avaient profité 93 fois sur 100 comme en 1885, ne les ont vu appliquer eu leur faveur que 87 fois sur 100 en 1886. Cette sévérité relative aura peut-être pour effet d'enrayer le mouvement progressif de ce délit.

*Appels de police correctionnelle.* — Sur les 187,720 jugements rendus, en 1886, par les tribunaux correctionnels, 10,975 ou 58 sur 1,000 ont été frappés d'appel. Les 13,256 prévenus, impliqués dans les affaires portées devant les cours étaient : 11,214 (85 p. 100) appelants ; 1,388 (10 p. 100) intimés et 654 (5 p. 100) l'un et l'autre à la fois.

Près des trois quarts des jugements attaqués, 8,157 (74 p. 100), ont été confirmés ; 2,818 (26 p. 100) ont été infirmés. Sur 100 arrêts infirmatifs, 30 aggravait la situation des prévenus et 70 l'amélioraient.

*Des récidives.* — Les tableaux relatifs à la récidive présentent, comme toujours, de douloureux enseignements. Le nombre des accusés et prévenus en récidive jugés par les cours d'assises et les tribunaux correctionnels était déjà il y a cinq ans, en 1882, de 80,818 ; il est monté à 84,322 en 1883 ; à 89,169 en 1884 ; à 91,332 en 1885 et à 92,825 en 1886. C'est, pour les récidivistes, une augmentation de 15 p. 100, quand celle des délinquants primaires n'est que de 4 p. 100. On voit, par ce rapprochement, dans quelle large mesure la récidive contribue à l'accroissement de la criminalité.

*Accusés récidivistes.* — Des 3,128 accusés condamnés contradictoirement en 1886 par les cours d'assises, 1,770 (dont 67 femmes) avaient déjà été frappés par la justice. La proportion est de 56 pour 100 au lieu de 52 p. 100, année moyenne, de 1881 à 1885 ; de 48 p. 100 en 1876-1880 et de 47 p. 100 en 1871-1875.

Ces 1,770 accusés récidivistes avaient été précédemment condamnés : 10 aux travaux forcés ; 91 à la réclusion ; 655 à plus d'un an d'emprisonnement, 899, plus de la moitié, à un an ou moins de la même peine et 115 à l'amende seulement.

Ils ont déclarés coupables : 475 de crimes contre les personnes et 1,295 de crimes contre les propriétés. Si l'on rapproche ces chiffres du nombre total des accusés condamnés pour faits de même nature, la récidive n'est que de 23 p. 100 pour les premiers; tandis qu'elle s'élève à 66 p. 100 pour les seconds; en matière de vol qualifié, notamment, elle atteint 77 p. 100.

Les cours d'assises ont prononcé, en 1886, la peine de mort contre 28 accusés récidivistes, les travaux forcés à perpétuité contre 72, les travaux forcés à temps contre 602, la reclusion contre 367 et l'emprisonnement contre 701, les deux cinquièmes.

*Prévenus récidivistes.* — Le rapport des prévenus récidivistes au total des condamnés correctionnels est, en 1886, de 45 p. 100, après avoir été de 44 p. 100, en moyenne annuelle, de 1881 à 1885, de 41 p. 100 en 1876-1880 et de 37 p. 100 en 1871-1875. A Paris, sur 100 prévenus condamnés à la requête du ministère public, 58 sont en récidive.

Le chiffre réel des prévenus récidivistes a été, en 1886, de 91,055, dont 8,397 femmes seulement, soit 9 p. 100. Sur 100 femmes condamnées pour des délits communs, 35 étaient en récidive; pour les hommes, la proportion correspondante est de 53 p. 100.

Au point de vue de leurs antécédents, ces 91,055 récidivistes se classent ainsi : anciens forçats, 258; reclusionnaires, 1,134; libérés de plus d'un an d'emprisonnement, 14,687; d'un an au moins de cette peine, 63,472, les sept dixièmes, et n'ayant précédemment encouru que des peines pécuniaires, 11,504.

Les récidivistes se recrutent principalement parmi les mendiants (81 p. 100), les vagabonds (75 p. 100), les escrocs (50 p. 100) et les voleurs (48 p. 100). 10 récidivistes sur 100 comparaissent plusieurs fois, pendant l'année, devant le même tribunal.

Les 91,055 prévenus récidivistes ont été condamnés : 15,015 (16 p. 100) à l'amende seulement; 72,828 (80 p. 100) à un an au moins d'emprisonnement et 3,212 (4 p. 100) à plus d'un an d'emprisonnement. Le Code

pénal n'attache d'aggravation à la peine que lorsque le prévenu récidiviste a déjà encouru une peine afflictive et infamante ou plus d'un an d'emprisonnement ; dans tous les autres cas, les magistrats ne peuvent que se mouvoir entre le minimum et le maximum, et celui-ci est très rarement appliqué. Il semblerait plus conforme aux principes de la vraie justice qu'une répression progressive fût édictée contre toute nouvelle rechute.

Si l'on ne considère que les individus en état de récidive légale, au nombre de 16,079, on remarque que l'emprisonnement prononcé en 1886 excède une durée d'un an pour 1,548 seulement d'entre eux, moins du dixième. Il est permis de se demander si la répression est suffisamment énergique à l'égard de cette classe de malfaiteurs et si les magistrats ne devraient pas mieux se pénétrer de cette idée que les courtes peines, tant qu'elles seront subies en commun, ne pourront exercer d'action salutaire sur l'amendement des détenus.

*Relégation.* — Cette peine accessoire a été prononcée, en 1886, par les cours d'assises contre 232 accusés récidivistes. Si ce chiffre est aussi faible, cela tient à deux causes : d'une part, presque tous les faits compris dans les accusations jugées pendant les premiers mois de 1886 remontaient à une époque antérieure à la promulgation du règlement du 26 novembre 1885, qui, seule, rendait applicable la loi du 27 mai précédent ; d'autre part, les magistrats se sont souvent abstenus d'attacher la relégation à des condamnations à 8 ans et plus de travaux forcés, parce que la résidence dans la colonie pénale, après l'expiration de la peine, est perpétuelle.

Les huit dixièmes des accusés condamnés à la relégation, 187, étaient poursuivis pour des vols qualifiés ; 16 l'étaient pour des viols ou des attentats à la pudeur ; 10 pour fabrication de fausse monnaie ; 10 pour faux ; 6 pour incendie volontaire ; 2 pour assassinat et 1 pour coups ayant occasionné la mort sans intention de la donner. Ces 232 accusés ont vu prononcer, en même temps, contre eux : 152 les travaux forcés à temps (18 sur 100 condamnés de la même catégorie) ; 59 la reclusion

(9.8 p. 100); 20 un emprisonnement de plus d'un an (1.6 p. 100), et 1 un an d'emprisonnement (0.4 p. 100).

Devant la juridiction correctionnelle, 1,620 prévenus en récidive ont été condamnés à la relégation: 1,441 hommes (89 p. 100) et 179 femmes (11 p. 100). Le fait qui a entraîné cette peine accessoire étaient, pour 1,074 d'entre eux, les deux tiers, l'un de ceux qui sont énumérés dans le paragraphe 3 de l'article 4 de la loi du 27 mai 1885; les 546 autres récidivistes avaient été reconnus coupables de vagabondage simple ou d'infraction à l'interdiction de résidence; c'est, pour les premiers, 23 sur 1,000 prévenus condamnés à l'emprisonnement pour les mêmes délits et, pour les seconds, 28 sur 1,000.

Un peu plus du quart des relégués correctionnels, 410, appartenaient au ressort de Paris par le lieu de leur condamnation; les autres cours d'appel dont les tribunaux ont le plus fréquemment prononcé la relégation sont celles de Rouen, 128; de Rennes, 116; de Lyon, 188; d'Amiens, 87; de Nancy, 86; de Douai, 81; d'Angers, 63, et d'Aix, 57.

La commission de classement constituée, en exécution de l'article 7 du règlement d'administration publique, par un décret du 6 mars 1886, a commencé ses travaux le 25 du même mois. Il résulte du rapport adressé par son président à M. le Ministre de l'intérieur sur l'application de la loi du 27 mai 1885 pendant la première année (du 26 novembre 1885 au 26 novembre 1886) (1) que cette commission avait examiné à cette dernière date 687 dossiers concernant des individus condamnés à de courtes peines et émis des avis définitifs à l'égard de 625. Le 18 novembre 1886, un premier convoi de 300 relégués partait pour l'île des Pins, dépendance de la Nouvelle-Calédonie (décret du 20 août 1886) (2).

---

(1) Voir le *Journal Officiel* du 4 mars 1887 et du 12 mars 1888.

(2) Du 26 novembre 1886 au 1er janvier 1888, il a été soumis à cette même commission 1,763 dossiers qui ont donné

Une détention de quelque durée pouvant seule avoir une action morale sur le délinquant, il est d'usage de rechercher dans quel délai les individus ayant subi au moins un an et un jour d'emprisonnement en maison centrale sont repris et condamnés de nouveau. Ces investigations portant sur l'année de la libération et sur les deux années suivantes, les résultats publiés dans le compte de 1886 ne sont complets que pour les libérés de 1884 ; c'est de ceux-là seulement qu'il va être question.

*Hommes.* — Sur 5,431 individus sortis, en 1884, des dix-huit maisons centrales d'hommes qui existaient à cette époque, 2,130 ont été repris, savoir : 1,019 ou 48 p. 100 en 1884, 755 ou 35 p. 100 en 1885 et 356 ou 17 p. 100 en 1885. Ainsi près de la moitié des libérés reparaissent devant la justice quelques mois après leur mise en liberté. Mais la proportion des récidives constatées dans les délais ci-dessus indiqués varie beaucoup suivant la nature et la durée de la peine subie ; elle est de 17 p. 100 en ce qui concerne les reclusionnaires sortis des établissements qui leur sont exclusivement affectés ; elle s'élève à 28 p. 100 à l'égard des individus libérés des pénitenciers agricoles de Corse où sont envoyés des accusés ou prévenus condamnés à la réclusion ou à un emprisonnement de longue durée ; enfin, elle atteint 41 p. 100 pour les individus sortis des établissements qui ne reçoivent que des condamnés à l'emprisonnement. Ce sont les libérés de la maison centrale de Nîmes qui donnent le moins de récidive après la libération (33 p. 100) et ceux de la maison de Clairvaux qui en présentent le plus (48 p. 100) ; il convient d'ajouter que c'est dans celle-ci que vont subir leur peine la plupart des malfaiteurs incorrigibles de la capitale.

Du jour de leur libération au 31 décembre 1886, c'est-

lieu à 4,536 avis définitifs. En 1887, il a été transféré à la Guyane 648 relégués (décret du 24 mars 1887) et à l'île des Pins 286, ce qui donne, avec les 300 dont il est question ci-dessus, un total de 4,234 relégués qui avaient, au 1<sup>er</sup> janvier 1888, quitté le territoire continental.

à-dire pendant deux ans et demi en moyenne, ces 2,130 individus ont encouru 4,322 condamnations, savoir :

|                            |                         |
|----------------------------|-------------------------|
| 1,062 une condamnation ;   | 43 sept condamnations ; |
| 532 deux condamnations ;   | 10 huit condamnations ; |
| 258 trois condamnations ;  | 4 neuf condamnations ;  |
| 135 quatre condamnations ; | 4 dix condamnations ;   |
| 77 cinq condamnations ;    | 2 onze condamnations ;  |
| 34 six condamnations ;     | 2 douze condamnations.  |

Par suite de courtes peines prononcées contre eux, plus de la moitié de ces récidivistes légaux ont pu comparaître de deux à douze fois devant la justice répressive dans un délai relativement court.

Des faits de vol (crime ou délit), d'escroquerie, d'abus de confiance, de vagabondage, de mendicité et d'infraction au ban de surveillance ou à l'interdiction de résidence ont été relevés à la charge de 1,791 libérés, soit 84 p. 100 ; les 339 autres avaient à répondre : 51 de crimes et 288 de délits divers.

Les cours et tribunaux en ont condamné 188 à des peines effectives et infamantes, 757 à plus d'un an d'emprisonnement et 1,185 à un an ou moins de cette peine ou à l'amende. Ce dernier chiffre représente 56 p. 100 du total.

*Femmes.* — La criminalité de la femme étant six fois moindre que celle de l'homme, il n'est pas étonnant qu'à son égard la récidive survenue peu de temps après la libération soit beaucoup moins fréquente. Des 819 femmes sorties, en 1884, des six maisons centrales affectées aux condamnées, 207 ont été reprises, savoir : 83 ou 40 p. 100 dans l'année de la levée de l'écrou, 84 ou 41 p. 100 dans le cours de l'année suivante et 40 ou 19 p. 100 pendant la troisième année. Pris dans leur ensemble, ces chiffres donnent une proportion du quart, tandis que pour les hommes la proportion est des deux cinquièmes.

*Jeunes détenus.* — On relève pour les garçons 14 récidivistes pour 100 libérés et pour les filles 3 p. 100 ; mais la récidive n'est constatée que pour ceux dont la détention correctionnelle a pris fin par son expiration légale

ou par suite de grâce. Ces chiffres seraient peut-être un peu plus élevés si les recherches pouvaient s'étendre aux jeunes détenus mis en liberté provisoire ; mais, à coup sûr, ils resteraient toujours inférieurs à ceux qu'on obtient pour les adultes, parce que l'action des sociétés de patronage est plus efficace lorsqu'elle s'exerce sur des enfants qui peuvent offrir plus de chances d'amendement.

*Tribunaux de simple police.* — Les tribunaux de simple police ont eu à connaître, en 1886, de 387,917 contraventions ; ce n'est que 3,567 de plus qu'en 1885, mais c'est 15,681 de moins qu'en 1884. Dans l'espèce, d'ailleurs, les augmentations ou diminutions offrent peu d'importance, puisqu'il s'agit d'actes qui n'impliquent pas d'intention criminelle ; elles dépendent surtout de la surveillance plus ou moins active des agents de la police municipale.

Ces 387,917 contraventions se décomposaient ainsi : contraventions aux lois et règlements sur la sûreté et la tranquillité publique, 177,138 (46 p. 100) ; sur la propreté et la salubrité publiques, 55,982 (14 p. 100) ; contraventions rurales, 40,453 (10 p. 100) et diverses, 114,344 (30 p. 100). Plus des deux tiers de celles-ci 78,253 ou 68 p. 100, étaient relatives à la police du roulage.

On ne compte que 4,096 affaires, soit 1 p. 100, dans lesquelles la partie civile ait pris l'initiative de la poursuite. Un peu plus du quart des jugements intervenus, 106,274 ou 27 p. 100, ont été rendus par défaut.

Les 387,917 contraventions jugées étaient imputées à 468,117 inculpés, dont 510 ont été l'objet de déclarations d'incompétence. Les tribunaux ont acquitté 16,748 inculpés (4 p. 100) ; ils en ont condamné : 403,577 (86 p. 100) à l'amende seulement et 47,282 (10 p. 100) à l'emprisonnement avec ou sans amende.

Un peu moins du cinquième des jugements rendus, 74,032 ou 19 p. 100, prononçaient un emprisonnement ou des condamnations pécuniaires excédant le taux fixé par l'article 172 du Code d'instruction criminelle et étaient, par conséquent, susceptibles d'appel. Le ministère public ou les parties n'en ont attaqué que 492 ou 7 p. 100,

et les tribunaux correctionnels ont confirmé les décisions des premiers juges six fois sur dix.

*Ivresse publique.* — En raison de la gravité relative des infractions à la loi du 13 janvier 1873 sur l'ivresse, il importe de les envisager dans leur ensemble, car elles constituent tantôt des délits, tantôt des contraventions. Depuis la mise en vigueur de cette loi, le nombre des poursuites a été en diminuant :

| Nombres moyens<br>annuels. | Contra-<br>ventions. | Contra-<br>ven-<br>tions<br>connexes |         | Total. |
|----------------------------|----------------------|--------------------------------------|---------|--------|
|                            |                      | à des délits.                        | Délits. |        |
| 1873 à 1875.....           | 69,293               | 8,611                                | 3,512   | 81,416 |
| 1876 à 1880.....           | 61,718               | 9,513                                | 3,795   | 75,026 |
| 1881 à 1885.....           | 54,286               | 9,551                                | 3,318   | 67,155 |
| Nombre réels en 1886       | 49,735               | 8,375                                | 3,236   | 61,346 |

La réduction du nombre des infractions constatées et jugées est donc du quart. Si elle était la conséquence de l'efficacité de la répression, on ne pourrait que s'en féliciter ; mais il est à présumer qu'elle provient plutôt d'une plus grande indulgence de la part des agents. Ce qui est certain, c'est que le vice de l'ivrognerie, si l'on en juge par l'augmentation des cas d'aliénation mentale dont il est la cause et par la progression incessante de la consommation des spiritueux, a encore de fortes racines dans les populations, qu'il engendre de nombreux crimes et délits et que la sollicitude du législateur et des pouvoirs publics a été, à bon droit, éveillée sur une des plaies les plus vives dont souffre la société.

*Informations au criminel.* — En dehors de leurs fonctions de juges de simple police, les magistrats cantonaux ont eu à procéder, en 1886, à 34,726 informations au criminel, au cours desquelles ils ont entendu 128,601 témoins.

*Instruction criminelle. — Parquets.* — Les procureurs de la République, qui avaient eu à s'occuper, en 1884, de 432,532 plaintes, dénonciations et procès-verbaux et, en 1885, de 447,358, ont eu à donner une première direction, en 1886, à 446,705 affaires, dont 4,280

légues par l'année précédente et 442,425 nouvelles, 36,020 de celles-ci leur sont parvenues directement de la partie lésée, les juges d'instruction en ont reçu 41 et les autres ont été transmises aux magistrats des parquets :

229,996 par la gendarmerie (11 par homme);

146,026 par les commissaires de police ou leurs agents (10 par agent);

7,611 par les gardes champêtres communaux (1 pour 4 gardes);

4,620 par les juges de paix en cas de flagrant délit;

4,086 par les maires (1 pour 9 magistrats municipaux);

3,728 par les gardes particuliers assermentés (1 pour 4 gardes);

3,360 par les agents des ponts et chaussées (1 par agent);

6,937 par toute autre voie.

Il a été pris une détermination, pendant l'année, sur 442,688 affaires, qui ont été : 227,276 ou 51 p. 100, classées au parquet comme ne pouvant donner lieu à aucune poursuite; 139,004 ou 31 p. 100 portées directement à l'audience correctionnelle; 28,879 ou 7 p. 100 renvoyées devant une autre juridiction et 47,529 ou 11 p. 100 communiqués aux juges d'instruction. Cette dernière proportion, qui est la même que celle de la période quinquennale 1881-1885, avait été de 13 p. 100 en 1876-1880 et de 17 p. 100 en 1871-1875.

*Cabinets d'instruction.* — Pour connaître dans son ensemble la tâche imposée aux juges d'instruction, il faut ajouter aux 47,529 affaires nouvelles de 1886 les 4,935 dont ils se trouvaient encore saisis au 1<sup>er</sup> janvier; on obtient alors un total de 52,464 informations confiées à ces magistrats. Les neuf dixièmes de ces instructions, 47,275, ont été terminées en 1886 par des ordonnances : 34,790 de renvoi devant les juridictions compétentes et 12,485 (26 p. 100), de non-lieu non frappées d'opposition; 236 affaires ont été évoquées par les cours d'appel ou ont été réglées sans ordonnance à la suite de transaction avec les administrations publiques poursuivantes. Enfin, il restait à régler à la fin de l'année 4,953 affaires.

Les 52,464 instructions ont provoqué l'envoi de 45,204 commissions rogatoires, dont 20,391 à d'autres juges d'instruction, 15,895 à des juges de paix, 479 à des magistrats étrangers à la France et 8,439 à des commissaires de police. Il a été répondu par les magistrats instructeurs à plus des sept dixièmes des commissions rogatoires (72 p. 100) dans les dix jours de leur réception.

*Chambres d'accusation.* — Pendant l'année 1886, les chambres d'accusation ont rendu 3,492 arrêts, portant renvoi : 3,429 aux assises, 62 aux tribunaux correctionnels, 1 au tribunal de simple police et 119 déclarant qu'il n'y avait lieu à suivre contre aucun des inculpés. Des 3,611 arrêts, 3,081 ou 85 p. 100 confirmaient ou maintenaient entièrement les ordonnances des magistrats instructeurs.

*Affaires abandonnées après examen.* — D'après les indications qui précèdent, 239,842 affaires ont été abandonnées après examen des parquets, des juges d'instruction et des chambres d'accusation. Au début des poursuites, 14,077 ou 6 p. 100 des faits signalés présentaient le caractère de crime et 225,765, celui de délit. Les informations officieuses ou judiciaires ont démontré pour 109,825 (46 p. 100) que les faits ne constituaient pas d'infractions punissables; pour 71,798 (30 p. 100), que les auteurs ne pouvaient être découverts; pour 27,734 (12 p. 100), que les faits étaient sans gravité et n'intéressaient pas essentiellement l'ordre public; pour 8,197 (3 p. 100), que les charges relevées contre les inculpés désignés n'étaient pas suffisantes; les 22,288 autres (9 p. 100) ont été impoursuivies pour divers motifs, tels que le défaut de preuve de l'existence même du délit, l'âge ou l'état mental de l'inculpé, une transaction survenue avec une administration fiscale, etc., etc.

*Durée des procédures criminelles.* — Les données de la statistique relatives à la durée des procédures criminelles attestent la rapidité apportée à l'instruction des affaires.

Ainsi, sur 100 ordonnances rendues par les juges d'ins-

ruccion, 41 le sont dans la première quinzaine du réquisitoire introductif d'instance, et 27 dans la seconde.

Plus des neuf dixièmes des arrêts des chambres d'accusation, 3,275 sur 3,611 ou 91 p. 100, interviennent dans le premier mois de l'ordonnance de renvoi.

Des 3,252 arrêts contradictoires prononcés par les cours d'assises, 1,441 (44 p. 100) l'ont été dans les trois mois du réquisitoire introductif d'instance et 1,332 (42 p. 100) dans le deuxième trimestre).

Les cours d'appel jugent les six dixièmes (62 p. 100) des affaires dans le premier mois de l'appel, et un cinquième (20 p. 100) dans le deuxième.

Enfin, devant les tribunaux correctionnels, les jugements prononcés à la requête du ministère public le sont 22 fois sur 100 dans les trois jours du délit, 16 fois sur 100 dans le délai de quatre à huit jours; 23 fois sur 100 dans la deuxième semaine; 22 fois sur 100 dans la seconde quinzaine, et 17 fois sur 100 après ce délai. Cette dernière proportion s'élève à 45 p. 100 pour les affaires introduites par les administrations publiques et à 66 p. 100 pour celles dans lesquelles l'initiative de la poursuite est laissée à la partie civile.

*Détention préventive.* — La détention préventive est une mesure rigoureuse à laquelle les magistrats ne doivent recourir que dans les cas d'absolue nécessité. On a le regret de constater qu'en 1886, malgré la réduction du nombre des affaires portées devant les autorités judiciaires, l'usage de la détention préventive a été beaucoup plus fréquent que précédemment. Il a été écroué, pendant cette année, 126,674 individus, au lieu de 123,450 en 1885 et de 121,460 en 1884. L'accroissement porte, il est vrai, sur les individus mis en liberté presque immédiatement par le ministère public et sur ceux qui sont traduits devant les tribunaux correctionnels et dont la détention prend fin dans un délai relativement court, mais, comme il s'applique à un grand nombre d'inculpés, il est vivement à désirer qu'il ne s'accroisse pas davantage.

Aux 126,674 individus arrêtés préventivement en 1886,

il faut en ajouter 9,951 qui étaient encore détenus au commencement de l'année : c'est donc un total de 129,625 inculpés sur le sort desquels il y avait à statuer.

Les mesures suivantes ont été prises à l'égard de 126,782 d'entre eux.

|  |                     |
|--|---------------------|
| Mise en liberté ordonnée par le ministre public.....   | 23,399 ou 48 p. 100 |
| Mise en liberté provisoire.....  | 4,033 ou 3 p. 100   |
| Ordonnance de non lieu.....  | 5,091 ou 4 p. 100   |
| Renvoi devant le tribunal correctionnel suivi d'acquiescement.....   | 3,039 ou 71 p. 100  |
| suivi de condamnation à l'amende seulement.....  | 2,496 ou 71 p. 100  |
| Renvoi devant la chambre d'accusation  | 3,889 ou 3 p. 100   |
| Renvoi devant l'autorité militaire ou administrative, mise en liberté après transaction avec l'administ. compétente, aliénation mentale, décès, etc. | 572 ou 1 p. 100     |

#### La détention préventive avait duré :

|                                    |                     |
|------------------------------------|---------------------|
| Moins d'un jour pour.....          | 41,368 ou 9 p. 100  |
| D'un jour à trois jours pour.....  | 44,275 ou 35 p. 100 |
| De quatre à huit jours pour.....   | 34,277 ou 27 p. 100 |
| De neuf à quinze jours pour.....   | 15,770 ou 12 p. 100 |
| De seize jours à un mois pour..... | 12,225 ou 10 p. 100 |
| Plus d'un mois pour.....           | 8,867 ou 7 p. 100   |

Il restait à prendre une décision au 31 décembre 1886 à l'égard de 2,843 inculpés.

*Mise en liberté provisoire.* — On vient de constater que 4,033 individus avaient vu cesser leur détention préventive par la mise en liberté provisoire. Ils ont bénéficié de cette faveur : 3,418 (85 p. 100) par la mainlevée spontanée du mandat d'arrêt ou de dépôt ; 408 (10 p. 100) sur leur requête ; 83 par application de l'article 113, § 1<sup>er</sup>, du Code d'instruction criminelle ; 64 conformément aux articles 129 et 131 du même Code, et 60 en vertu de l'article 5 de la loi du 20 mai 1863. Il n'a été exigé de caution que de 354 inculpés mis en liberté provisoire ; pour 84 d'entre eux le cautionnement résultait de l'engagement d'un tiers. De nouveaux mandats

ont été décernés contre 29 individus libérés provisoirement. 55 inculpés ne se sont pas représentés devant la justice lorsqu'ils en ont été requis.

*Petits parquets.* — Le petit parquet du tribunal de la Seine a eu à examiner 31,705 affaires. Les substituts en ont classé sans suite 13,223 ou 42 p. 100; ils ont renvoyé les prévenus en police correctionnelle dans 12,452; ils ont saisi le tribunal de simple police dans 480; enfin, ils ont communiqué 2,195 affaires à la grande instruction et 3,405 aux juges d'instruction du petit parquet. Ces magistrats ont rendu 2,456 ordonnances de renvoi en police correctionnelle, 31 de renvoi en simple police et 918 de non-lieu. Les individus impliqués dans les 31,705 affaires étaient au nombre de 35,693; ils ont été : 20,809 placés sous mandat de dépôt et 14.884 mis en liberté.

Devant les petits parquets de province il a été amené, pour être interrogés dans les 24 heures, 16,921 individus qui ont été : 10,979 traduits devant l'autorité judiciaire; 3,540 (21 p. 100) relaxés sur le champ; 2,147 mis à la disposition de l'autorité administrative et 255 renvoyés devant les juridictions militaire, maritime ou consulaire. Ces 16,921 individus avaient été arrêtés : 6,450 à Bordeaux, 5,029 à Lyon, 3,703 à Marseille, 1,049 à Toulouse et 690 à Nantes.

*Cour de cassation.* — La chambre criminelle de la Cour de cassation avait à statuer, en 1886, sur 2,143 affaires, dont 139 qui restaient de l'année précédente et 2,004 nouvelles se composant de 1,813 pourvois (722 en matière criminelle, 936 en matière correctionnelle et 155 en matière de simple police); de 165 demandes en règlement de juges, de 9 demandes en renvoi pour cause de suspicion légitime ou de sûreté publique; de 15 réquisitoires dans l'intérêt de la loi et de 2 pourvois en matière de conseil de guerre.

Il a été terminé 1,931 affaires dont 166 par désistement et 1,765 par des arrêts se distribuant ainsi : cassation, 207; rejet, 1,307; non-lieu à statuer ou déchéance, 40; règlement de juges, 172; renvoi pour cause de suspicion légitime ou de sûreté publique, 8; cassation sur réquisi-

toire, 6, et déclaration de non-recevabilité du pourvoi, 25.

Parmi les 207 arrêts de cassation ci-dessus, 53 concernaient des affaires déferées au jury. Dans 32 affaires il a été procédé à de nouveaux débats; dans 7, la Cour suprême ne renvoyait devant une autre cour d'assises que pour l'application de la peine principale ou accessoire, et dans 14 elle annulait *parte in quâ*, par voie de retranchement.

*Renseignements divers. — Extraditions.* — Le nombre des extraditions effectuées diffère très peu d'une année à l'autre : 399 en 1884; 373 en 1885 et 381 en 1886. La France avait accordé 211 et obtenu 170 de ces dernières. Les extradés livrés au gouvernement français s'étaient réfugiés : 101 en Belgique; 34 en Suisse; 10 en Angleterre; 6 en Italie; 4 en Allemagne; 3 en Espagne; 3 dans les Pays-Bas; 2 dans la principauté de Monaco; 2 en Portugal; 2 en Égypte; 1 en Autriche; 1 au Brésil et 1 au Chili. Les 211 malfaiteurs remis aux gouvernements étrangers appartenaient, par leur nationalité : 123 à la Belgique; 31 à l'Italie; 29 à la Suisse; 14 à l'Allemagne; 7 à l'Espagne; 4 aux Pays-Bas et 3 à la principauté de Monaco.

Des vols étaient imputés à 151 des 381 extradés; des abus de confiance ou des vols domestiques à 51; des faux à 39; des escroqueries à 35; des banqueroutes frauduleuses à 34; des crimes contre la vie à 18; des viols ou des attentats à la pudeur à 18, etc.

*Arrestations opérées dans le département de la Seine.* — Le nombre des arrestations opérées dans le département de la Seine, qui était descendu de 46,298 en 1883 à 39,136 en 1884, est remonté à 41,152 en 1885 et à 42,167 en 1886. Celles-ci ont eu lieu : 37,058 à Paris et 5,114 (12 p. 100) dans la banlieue.

Sous le rapport du sexe, les individus arrêtés se divisent en 35,914 hommes (85 p. 100) et 6,253 femmes (15 p. 100). Parmi les premiers, on en comptait 9,750, plus du quart, 27 p. 100, qui n'avaient pas atteint leur

majorité civile; les femmes mineures de vingt et un ans étaient au nombre de 905, soit 14 p. 100.

Les étrangers arrêtés, 2,823 en 1886, entrent toujours pour sept centièmes dans le total.

Plus de la moitié, 23,284, ou 55 p. 100 des individus arrêtés en 1886 l'avaient déjà été soit pendant l'année, soit antérieurement.

Les deux tiers, 28,618, ou 68 p. 100, avaient été arrêtés: 14,208 pour vagabondage, 7,293 pour vol, 5,848 pour mendicité et 1,269 pour infraction à un arrêté d'interdiction de résidence.

La préfecture de police en a traduit 39,169 devant l'autorité judiciaire; les autres individus arrêtés ont été: 1,440 (3 p. 100) relaxés immédiatement; 956 placés dans des hôpitaux et 599 transférés par la gendarmerie dans les départements ou à la frontière; enfin 3 sont décédés avant qu'il ait été pris de mesure à leur égard.

*Morts accidentelles.* — En 1884 il avait été porté à la connaissance du ministère public 13,390 morts accidentelles et morts naturelles survenues dans un endroit public; il en a été constaté 13,205 en 1885 et 12,495 en 1886. Celles-ci ont frappé 10,102 hommes (81 p. 100) et 2,393 femmes (19 p. 100). En défalquant 2,050 morts qui ne peuvent être considérées comme accidentelles, les médecins experts les ayant attribuées à des causes naturelles, il reste 10,445 décès dus réellement à des accidents. Plus du tiers des individus qui ont succombé, 3,833 ou 37 p. 100, se sont noyés, 1,475 sont tombés d'un lieu élevé; 1,165 ont été écrasés par des voitures ou des chevaux; 788 ont été asphyxiés par le feu ou brûlés, 580 sont morts par suite d'éboulements de terrains ou de constructions; 390 ont été victimes de l'abus des boissons alcooliques, etc. Rapproché du total, ce dernier chiffre donne 4 p. 100 comme précédemment, mais il est inférieur à ceux de 1885 et de 1884, qui avaient été de 429 et de 538.

*Grâces collectives.* — A l'occasion de la fête nationale du 14 juillet 1886, votre prédécesseur a accordé 261 grâces entières du reste de la peine et 580 commutations

ou réductions de peine à 841 détenus, qui lui avaient été signalés pour leur repentir et leur bonne conduite soutenue. Ces condamnés subissaient à cette époque : 80 les travaux forcés à perpétuité, 296 les travaux forcés à temps, 132 la réclusion et 333 l'emprisonnement.

*Réhabilitations.* — Les chambres d'accusation ont été saisies, en 1886, de 1,813 demandes en réhabilitation. Elles en ont rejeté 381 (21 p. 100) et accueilli 1,432 (79 p. 100). Il avait été prononcé 1,061 réhabilitations en 1885 et 747 en 1884. La loi du 14 août 1885, en simplifiant les formalités de la procédure a fait doubler en deux ans le nombre des réhabilitations.

Les 1,432 arrêts d'accueil de 1886 s'appliquaient à un même nombre d'individus qui avaient été condamnés : 2 aux travaux forcés, 28 à la réclusion ou à la détention, 106 à plus d'un an d'emprisonnement, 1,070 à un an ou moins de la même peine 223 à l'amende et 3, officiers ministériels, à la destitution. Le laps de temps écoulé entre la libération, le paiement de l'amende ou la destitution et la libération a été de trois à cinq ans pour 275 (19 p. 100) de cinq à dix ans pour 405 (28 p. 100), de dix à quinze ans pour 339 (24 p. 100), de quinze à vingt ans pour 169 (12 p. 160) et de plus de vingt ans pour 244 (17 p. 100).

Il résulte des documents communiqués à mon département par celui des finances que pendant l'exercice 1886, c'est-à-dire, du 1<sup>er</sup> janvier 1886 au 30 juin 1887, les receveurs de l'enregistrement ont avancé, à titre de frais de justice criminelle 9,957,253 francs, auxquels il convient d'ajouter, pour avoir la somme totale à percevoir : 126,299 francs de frais de poursuite et 615,305 francs de droits de poste, soit ensemble : 10,698,857 francs. Il n'a été recouvré, par les percepteurs, durant le même exercice que 4,601,204 francs, ce qui constitue, pour le Trésor une perte de 53 p. 100 de ses créances. En ce qui touche les amendes, dont le montant à percevoir s'élevait à 7,297.688 francs, les recouvrements n'ayant pu être effectués que pour 3,316,408 francs, le déficit est de 55 p. 100. Cette branche de l'administration de la jus-

tice est, de la part de mon département, l'objet du plus sérieux contrôle et les instructions générales adressées le 23 février 1887 aux procureurs généraux par un de mes prédécesseurs produiront, j'en ai déjà la certitude pour 1887, les meilleurs effets.

En matière criminelle, le montant moyen des frais taxés par affaire jugée contradictoirement par les cours d'assises a été de 334 francs pour les accusations de crimes contre les personnes, et de 375 francs pour les accusations de crimes contre les propriétés ; ce dernier chiffre n'est aussi élevé que parce que des affaires d'abus de confiance et de banqueroute frauduleuse exceptionnellement graves ont nécessité des expertises très coûteuses.

En matière correctionnelle, la somme moyenne des frais n'est que de 19 fr. 19 par prévenu de délit commun et de 13 fr. 95 par prévenu de contravention fiscale et forestière.

*Contrainte par corps.* — La contrainte par corps pour le recouvrement des frais de justice criminelle, correctionnelle et de simple police, ainsi que pour le paiement des condamnations pécuniaires, est exercée d'année en année contre un plus grand nombre d'individus et l'on peut voir, par le tableau ci-après, combien est sensible la progression depuis dix ans.

| Années.   | Condamnés  |              | Total. |
|-----------|------------|--------------|--------|
|           | Solvables. | Insolvables. |        |
| 1877..... | 2,256      | 4,993        | 7,249  |
| 1878..... | 2,238      | 5,954        | 8,192  |
| 1879..... | 2,243      | 6,869        | 9,112  |
| 1880..... | 3,034      | 6,453        | 9,487  |
| 1881..... | 2,350      | 7,139        | 9,489  |
| 1882..... | 2,554      | 8,827        | 11,381 |
| 1883..... | 3,116      | 8,844        | 11,960 |
| 1884..... | 3,555      | 9,858        | 13,413 |
| 1885..... | 3,655      | 13,005       | 16,660 |
| 1886..... | 3,837      | 13,799       | 17,636 |

L'initiative de la contrainte par corps appartient, pour les condamnés solvables, aux comptables du Trésor et, pour les condamnés insolubles, au Ministère public.

Quelques difficultés s'étaient élevées entre les agents des finances et les magistrats des parquets au sujet de l'application de cette mesure coercitive ; elles ne se reproduiront plus désormais, je l'espère, grâce à une circulaire du 13 décembre 1887, qui précise, en cette matière, les droits respectifs des uns et des autres.

Les deux tiers des condamnés soit solvables, soit insolubles, contraints par corps en 1886, ont subi une détention dont la durée n'a pas dépassé quinze jours.

De leur côté, les agents des forêts ont, en 1886, requis l'emprisonnement de 146 condamnés solvables et de 701 insolubles. La détention a cessé dans la quinzaine de l'écroû pour 117 des premiers (81 p. 100) et pour 451 des seconds (66 p. 100).

---

## JUSTICE CIVILE ET COMMERCIALE

PENDANT L'ANNÉE 1886.

*Extrait du rapport au Président de la République.*

*Cour de cassation.* — La Cour de cassation a été saisie, en 1886, de 842 pourvois en matière civile et commerciale dirigés contre 463 arrêts de cours d'appel, 115 jugements de tribunaux civils, 20 jugements de tribunaux de commerce, 198 jugements de tribunaux de paix, 40 décisions de jurys spéciaux d'expropriation forcée pour cause d'utilité publique, 1 sentence de conseil de prud'hommes et 5 décisions de chambres de discipline de notaires, d'avocats, d'avoués et d'huissiers. Elle a reçu, en outre, 9 demandes en règlement de juges, 1 demande à prise à partie et 5 réquisitoires.

*Chambre des requêtes.* — Au 1<sup>er</sup> janvier 1886, la Chambre des requêtes avait encore à statuer sur 635 anciens pourvois ; il lui en a été transmis 613 pendant

l'année, soit ensemble 1,248 affaires à examiner. Elle a rendu 550 arrêts, savoir : 319 de rejet (59 p. 100) et 222 d'admission (41 p. 100), 6 de règlement de juges, 2 sur réquisitoires et 1 sur demande de prise à partie. Avec 19 désistements reçus au greffe, c'est un total de 569 affaires terminées en 1886; il restait donc au rôle, le 31 décembre, 679 pourvois.

*Chambre civile.* — Cette Chambre a eu à se prononcer, en 1886, sur 654 affaires se décomposant ainsi : 205 qui restaient de l'année précédente, 201 affaires électorales et 248 venant de la Chambre des requêtes ou communiquées directement en vertu de la loi du 3 mai 1841 sur l'expropriation forcée pour cause d'utilité publique. Les trois quarts des affaires, 485, ont été réglées par des arrêts : de rejet, 247, de cassation, 211, de jonction, 25, de renvoi aux Chambres réunies, 1, sur réquisitoire, 1; le greffe ayant enregistré 6 désistements, il s'ensuit que 491 affaires ont reçu une solution. La comparaison du nombre des arrêts de rejet à celui de cassation donne, pour ces derniers, une proportion de 46 p. 100 pour l'ensemble; mais si l'on tient compte de la nature des affaires, on constate que, sur 100 pourvois en matière électorale, 77 sont suivis de cassation quand, pour les autres, on ne relève que 23 cassations sur 100 arrêts.

*Chambres réunies.* — En 1886, les Chambres réunies ont rendu 5 arrêts : 1 de rejet et 4 de cassation.

Si l'on défalque du nombre total des arrêts ci-dessus ceux d'admission prononcés par la Chambre des requêtes et ceux qui règlent de juges, il en résulte que la Cour de cassation a rendu 782 arrêts définitifs dont 567 de rejet et 215, ou 27 p. 100, de cassation. Cette dernière proportion varie suivant les matières dans lesquelles les arrêts sont intervenus : Code civil, 22 p. 100, lois spéciales, 29 p. 100, Code de commerce, 30 p. 100, et Code de procédure civile, 33 p. 100.

*Cours d'appel.* — Les tribunaux civils de première instance ont prononcé en 1886, dans les affaires du rôle 1,725 jugements en premier ressort de plus qu'en 1885,

et cependant le nombre des appels formés a été moindre : 11,819, au lieu de 12,091.

Pour obtenir le nombre total des procès civils et de commerce à juger par les cours d'appel en 1886, il faut ajouter aux 11,819 affaires nouvelles 8,668 léguées par les exercices précédents, 77 qui ont été réinscrites pendant l'année et 92 revenant sur opposition à des arrêts par défaut antérieurs ; on a alors un total de 20,656 causes, dont 20,401 appels de jugements des tribunaux civils et de commerce ; 3 appels de sentences arbitrales et 252 contestations relatives à l'exécution d'arrêts.

Les cours d'appel ont terminé 12,364 affaires, les 6 dixièmes, par 9,220 arrêts contradictoires (74 p. 100), 700 arrêts par défaut (6 p. 100) et 2,444 arrêts ordonnant la radiation après désistement ou transaction (20 p. 100). Les arrêts contradictoires représentent donc les trois quarts du total, et leur nombre réel est supérieur de 237 à celui de 1885. On ne compte que 4 arrêts préparatoires ou interlocutoires pour 100 affaires terminées.

Parmi les 8,292 causes restant à juger, 3,169 (38 p. 100) étaient inscrites depuis moins de trois mois, à l'égard des autres, l'inscription datait de trois à six mois pour 1,270, de six à douze mois pour 1,946, d'un an à deux ans pour 1,541 et de plus de deux ans pour 366. Ainsi le nombre des affaires réputées arriérées aux termes de l'article 80 du décret du 30 mars 1808 s'élevait à 5,123, plus des six dixièmes (62 p. 100) du total.

En toute matière, le rapport du nombre des appels à celui des jugements en premier ressort est du dixième et celui des confirmations au total des appels jugés ne diffère que d'un centième : 67 p. 100 pour les jugements civils et 68 p. 100 pour les jugements commerciaux ; mais, en ce qui touche ces derniers, l'écart est un peu plus grand selon qu'ils émanent des tribunaux spéciaux de commerce (68 confirmations sur 100 arrêts) ou des tribunaux civils jugeant commercialement (62 p. 100).

Les confirmations sont plus fréquentes dans les affaires qui présentent des questions de procédure civile (68 p. 100) que dans celles qui concernent des questions de droit

civil (65 p. 100) ou de commerce (64 p. 100) ; pour les contestations relatives à l'application de lois spéciales, la proportion descend à 57 p. 100.

La moyenne générale des arrêts de confirmation, 68 p. 100, est dépassée dans neuf cours d'appel : Rennes, 69 p. 100, Poitiers, 70 p. 100, Nîmes, 71 p. 100, Amiens, 72 p. 100, Aix et Nancy, 73 p. 100, Bordeaux et Paris, 74 p. 100, enfin Rouen, 75 p. 100.

*Adoptions.* — Pendant l'année 1886 il a été soumis aux cours d'appel 101 actes d'adoption, à l'égard desquels il a été déclaré qu'il y avait lieu à adoption par 98 confirmations et 3 infirmations des jugements d'homologation.

Dans 19 affaires l'adoption était consentie par deux époux conjointement ; dans les 82 autres les adoptants se divisent, sous le rapport du sexe, en 41 hommes et 41 femmes.

Les 101 adoptions concernaient 107 adoptés (59 hommes et 48 femmes) qui étaient : 25 des enfants naturels reconnus des adoptants, 14 des enfants naturels non reconnus, 10 des neveux et nièces, 6 d'autres parents ou alliés et 52 des personnes étrangères aux adoptants.

Deux adoptions avaient été précédées de tutelles officieuses.

*Tribunaux civils.* — Le nombre des affaires civiles inscrites pour la première fois aux rôles des tribunaux de première instance, qui n'avait été que de 136,544 en 1884, s'est élevé, en 1885, à 142,216 et, en 1886, à 145,749. Ce dernier chiffre ne représente que les sept dixièmes des causes du rôle à juger, car il faut y réunir 44,906 procès restant de l'année antérieure, 10,841 réinscrits pendant l'année et 1,653 revenant sur opposition à d'anciens jugements par défaut ; c'est donc, en tout, 203,149 affaires inscrites au rôle, sur lesquelles avaient à statuer les tribunaux civils et qui se divisaient en 111,088 affaires ordinaires (55 p. 100) et 92,061 affaires sommaires (45 p. 100).

Ils en ont terminé 157,535, près des huit dixièmes, savoir : 76,053 (48 p. 100) par des jugements contradic-

toires; 44,408 (28 p. 100) par des jugements de défaut et 37,074 (24 p. 100) par radiation après transaction ou désistement. Dans 9,200 de celle-ci, il avait été ordonné des avant-faire-droit; quant aux jugements contradictoires, il n'en avait été prononcé que 74,912 en 1885 et 73,464 en 1884.

Parmi les 45,614 causes restant au rôle à la fin de l'année, 15,940 ou 35 p. 100 avaient déjà motivé des jugements préparatoires ou interlocutoires. L'inscription de 26,615 des affaires laissées sans solution remontait au delà de trois mois, ce qui constitue un véritable arriéré de 58 p. 100.

Outre les 120,461 jugements définitifs rendus dans les affaires du rôle, les tribunaux civils en ont prononcé 69,857 dans les causes portées devant eux sur requête ou sur rapport. Ce chiffre est supérieur de 5,570 à celui de 1885 et de 8,651 à celui de 1884.

Dans les affaires du rôle qui ont été jugées en 1886, les demandeurs ont perdu leur procès 13 fois sur 100; tandis que, pour les affaires jugées sur requête ou sur rapport, la proportion correspondante n'atteint pas 3 p. 100. On comprend la raison de cette différence: un très grand nombre des jugements rendus dans les affaires non inscrites ne sont que des actes de pure forme; ils ont principalement pour objet d'homologuer des actes de notoriété ou des avis de parents, de faire procéder à des adjudications dans les diverses espèces de ventes judiciaires d'immeubles, de statuer sur les incidents soulevés dans ces ventes ou dans les procédures d'ordre et de contribution, etc.

*Intervention du ministère public.* — Les procureurs de la République ou leurs substituts ont donné des conclusions dans 86,715 affaires civiles jugées; ils n'y étaient pas contraints par la loi dans un tiers des cas (28,990). Devant les cours d'appel, les membres des parquets généraux interviennent volontairement 52 fois sur 100,

*Avant-faire-droit.* — Bien que le nombre des affaires du rôle jugées ait été, en 1886, plus élevé de 2,088 qu'en 1885, celui des avant-faire-droit a décréu de 2,207; il en

a été prononcé 30,746 en 1886, au lieu de 32,953 en 1885. On donne ci-après, les jugements préparatoires ou interlocutoires et les jugements sur incidents les plus importants ou les plus nombreux :

|  |       |
|--|-------|
| Expertises .....                           | 7,746 |
| Enquêtes .....                             | 7,614 |
| Jonctions de défaut.....                   | 4,807 |
| Comparution personnelle des parties.....   | 870   |
| Descentes sur les lieux.....               | 506   |
| Serments déferés.....                      | 505   |
| Interrogatoires sur faits et articles..... | 450   |
| Vérifications d'écritures.....             | 259   |
| Délibérés sur rapport.....                 | 150   |
| Faux incidents civils.....                 | 61    |
| Instructions par écrit.....                | 47    |
| Incidents sur partages .....               | 4,392 |
| Provisions alimentaires.....               | 614   |
| Mise en cause de garants.....              | 497   |
| Déclinatoires.....                         | 417   |
| Mesures conservatoires.....                | 403   |

Si l'on rapproche le nombre total des avant-faire-droit de celui des affaires du rôle terminées, on obtient une proportion de 19 des premiers pour 100 des secondes, au lieu de 21 p. 100 en 1885. On ne peut que se féliciter de cette réduction qui a pour effet d'abrèger les délais des procédures et de diminuer les frais.

*Ordonnances des présidents.* — On constate, à l'égard des ordonnances rendues par les présidents des tribunaux civils ou les juges délégués, un accroissement incessant. De 246,582, année moyenne, de 1871 à 1875, leur nombre est monté à 262,097 en 1876-1880 et à 292-943 en 1881-1885, pour atteindre 324,713 en 1886; ce dernier chiffre dépasse de 17,524 celui de 1885; aucune espèce d'ordonnance n'a échappé à la progression. Les ordonnances de 1886 sont intervenues dans les matières suivantes :

|  |        |
|--|--------|
| Ordonnances d'assignation à bref délai.....          | 38,044 |
| — sur demande en divorce et en séparation de corps : |        |
| De comparution des parties.....                      | 8,934  |

|   |         |
|---|---------|
| De non conciliation.....                                      | 8,641   |
| Procès-verbaux d'ouverture et de constatation de testaments : |         |
| Olographes.....   | 20,132  |
| Mystiques.....  | 491     |
| Ordonnances d'envois en possession de legs universels.....    | 7,503   |
| Ordonnances d'exequatur de sentences arbitrales..             | 462     |
| Ordres d'arrestation par mesure de correction paternelle :    |         |
| De garçons.....   | 616     |
| De filles.....  | 409     |
| Ordonnances portant autorisation :                            |         |
| De saisie-arrêt.....  | 19,190  |
| De saisie-gagerie.....  | 6,559   |
| Ordonnances de taxes de frais :                               |         |
| En matière civile.....  | 101,940 |
| D'actes de notaires.....                                      | 26,508  |
| — d'exécution d'huissiers.....                                | 7,377   |
| Autres ordonnances :  |         |
| En référé sur placets.....                                    | 15,121  |
| — sur procès-verbaux.....                                     | 20,426  |
| Sur requête.....  | 42,360  |

Les ordonnances de taxes de frais forment toujours les deux cinquièmes du total. Les autorisations d'assigner à bref délai continuent leur mouvement ascensionnel, accentuant la tendance à rendre le préliminaire de conciliation de plus en plus rare; il en est de même des ordonnances sur référé, principalement au tribunal de la Seine; sur les 35,547 de 1886, il en a rendu 20,905 ou les trois cinquièmes (59 p. 100): il y a cinq ans, la proportion n'était que de 39 p. 100.

*Divorces et séparations de corps.* — En 1884, les tribunaux civils avaient vu venir à leur barre 5,439 affaires de divorce et de séparation de corps, le chiffre s'est élevé subitement, en 1885, à 7,550; mais en 1886, il n'est supérieur à celui-ci que de 48 (7,598). Ces causes se distribuaient ainsi :

|   | 1884. | 1885. | 1886. |
|---|-------|-------|-------|
| Divorce non précédé de séparation de corps..... | 124   | 2,330 | 3,190 |

Divorce par conversion de séparations de

|                          |       |       |       |
|--------------------------|-------|-------|-------|
| corps.....               | 1,649 | 2,310 | 1,391 |
| Séparation de corps..... | 3,666 | 2,910 | 3,017 |

Les lenteurs imposées par la loi du 27 juillet 1884 à la procédure du divorce n'avaient permis de juger qu'un très petit nombre d'affaires pendant la fin de l'année, et le jugement de presque toutes les causes introduites au début de l'application de la loi avait dû être ajourné à 1885, c'est ce qui explique la grande différence que l'on remarque entre les deux années pour les demandes directes en divorce; la loi du 18 avril 1886, qui a considérablement simplifié les formalités préalables, a donné aux tribunaux l'occasion d'en expédier 360 de plus que l'année précédente. Les demandes ayant pour but de convertir en divorces des séparations de corps n'étaient pas soumises aux mêmes règles de procédure que les demandes directes, de sorte que, pendant les cinq derniers mois de 1884, il avait été possible de se prononcer sur 1,649 affaires de cette catégorie; il en a été terminé 2,310 en 1885 et le chiffre descend tout à coup, en 1886, à 1,391; il est évident que cette réduction ne fera que s'accroître dans l'avenir, car on doit supposer que les époux qui avaient l'intention d'user de la faculté que leur accordait le nouvel article 310 du Code civil ont produit leur requête dans le plus court délai possible. Quant aux demandes en séparation de corps, on voit que si la loi qui a rétabli le divorce a fait descendre leur nombre de 3,666 en 1884 à 2,910 en 1885, là s'arrêtent les effets de la nouvelle législation; car on compte déjà 107 demandes de plus en 1886 qu'en 1885. Le tableau qui suit fait ressortir les circonstances personnelles aux conjoints intéressés dans les affaires de divorce et de séparation de corps soumises en 1886 aux tribunaux.

| Demandes principales formées : | Sépara-<br>tions      |                       |
|--------------------------------|-----------------------|-----------------------|
|                                | Divorces.<br>Nombres. | de corps.<br>Nombres. |
| Par le mari .....              | 1,848                 | 453                   |
| Par la femme.....              | 2,733                 | 2,564                 |
| Total .....                    | <u>4,581</u>          | <u>3,017</u>          |

|  |       |       |
|--|-------|-------|
| <b>Demandes reconventionnelles formées :</b>                   |       |       |
| Par le mari.....   | 164   | 202   |
| Par la femme.....  | 141   | 71    |
| <hr/>  |       |       |
| <b>Situation de famille. — Époux :</b>                         |       |       |
| Ayant des enfants .....  | 2,479 | 1,938 |
| N'ayant pas d'enfants .....                                    | 2,077 | 1,076 |
| Dont la situation de famille est inconnue                      | 25    | 3     |
| <hr/>  |       |       |
| <b>Profession de la partie demanderesse :</b>                  |       |       |
| Propriétaires, rentiers ou professions libérales.....          | 530   | 385   |
| Commerçants, marchands, fabricants.                            | 804   | 515   |
| Cultivateurs.....  | 382   | 473   |
| Ouvriers de tout genre, journaliers, ménagères.....            | 1,864 | 1,277 |
| Domestiques .....  | 309   | 165   |
| Sans profession ou profession inconnue                         | 692   | 202   |
| <hr/>  |       |       |
| <b>Durée du mariage au moment de la demande :</b>              |       |       |
| Moins d'un an.....   | 109   | 74    |
| D'un an à cinq ans.....  | 836   | 653   |
| De cinq à dix ans.....   | 1,608 | 967   |
| De dix à vingt ans.....  | 1,304 | 862   |
| De vingt à trente ans.....                                     | 465   | 305   |
| De trente à quarante ans.....                                  | 105   | 72    |
| De quarante à cinquante ans.....                               | 24    | 15    |
| Durée inconnue.....  | 130   | 69    |
| <hr/>  |       |       |
| <b>Motifs des demandes principales et reconventionnelles :</b> |       |       |
| Excès, sévices ou injures graves.....                          | 3,626 | 2,958 |
| Adultère de la femme.....                                      | 827   | 184   |
| — du mari.....   | 299   | 107   |
| Condamnation à une peine afflictive et infamante .....         | 134   | 41    |

Il résulte du rapprochement de ce tableau que si le mari ne demande la séparation de corps que 15 fois sur 100, il sollicite le divorce 40 fois sur 100; cela tient sans doute à ce qu'il fait plus souvent constater l'adultère de la femme depuis que ce délit a pour effet d'amener la rupture complète des liens du mariage. On sait, en effet, par le compte criminel, que de 1883 à 1886 le nombre des pour-

suites correctionnelles en cette matière a presque triplé : de 371 à 907.

La différence que signale le tableau entre le nombre proportionnel des demandes en divorce ou en séparation de corps, au point de vue de la situation de famille des conjoints semble déceler, de la part des époux ayant des enfants, plus d'hésitation à demander le divorce que la séparation de corps.

En matière de divorce, comme en matière de séparation de corps, les deux cinquièmes des actions sont intentées par la classe peu aisée; on verra plus loin, en effet, qu'en 1886 les bureaux d'assistance judiciaire ont eu à examiner 11,614 demandes ayant pour but des instances en divorce et 6,680 tendant à des séparations de corps.

La comparaison des chiffres proportionnels relatifs à la durée du mariage au moment de la demande ne peut provoquer aucune observation; car la similitude est presque absolue.

Enfin, ce qui concerne les motifs des demandes soit principales, soit reconventionnelles, on remarquera la différence qui existe entre la proportion des demandes en divorce pour cause d'adultère de la femme et celle des demandes en séparation de corps fondées sur le même motif; la raison en a été donnée plus haut. L'adultère du mari qui n'entraîne autrefois, comme motif, dans le total des séparations de corps que pour 1,5 p. 100, participe aujourd'hui à celui des divorces pour 6 p. 100, par suite de la suppression de cette condition que la concubine devait avoir été entretenue dans le domicile conjugal.

*Résultats des demandes.* — Depuis la loi du 27 juillet 1884, les tribunaux civils ont prononcé 9,785 divorces, dont 4,773 non précédés de séparations de corps et 5,012 par conversion de séparations de corps et 7,149 séparations de corps.

Les 7,598 demandes de 1886 ont reçu les solutions suivantes :

## Demandes

|  | secuelliées.       | rayées<br>du rôle pour |                 |                         | Total. |
|--|--------------------|------------------------|-----------------|-------------------------|--------|
|  |                    | reje-<br>tés.          | cilla-<br>tion. | tout<br>autre<br>motif. |        |
| Divorces demandés<br>directement.....                      | 2,705 ou 85 p. 400 | 234                    | 97              | 154                     | 3,190  |
| Divorces par con-<br>version de sépa-<br>ration de corps.. | 1,300 ou 93 p. 400 | 78                     | 3               | 40                      | 1,391  |
| Séparat. de corps..  | 2,206 ou 73 p. 400 | 311                    | 286             | 214                     | 3,017  |

*Ventes judiciaires d'immeubles.* — Depuis que s'est ouverte la crise économique et financière, le nombre des ventes d'immeubles ordonnées par la justice n'a cessé de s'accroître. Il n'avait été que de 22,851, il s'est successivement élevé jusqu'à 28,069 en 1886. Malheureusement, les ventes après saisies immobilières participent pour plus des trois quarts (76 p. 100) à cette augmentation : 7,506 en 1881 et 11,498 en 1886. Les tribunaux se sont réservé 16,653, les trois cinquièmes, des 28,069 ventes de 1886 et en ont confié 11,416 à des notaires. Ces ventes se décomposent ainsi, eu égard à leur nature :

|   | Ventes                |                              |
|---|-----------------------|------------------------------|
|   | faites<br>à la barre. | faites<br>devant<br>notaire. |
| Saisies immobilières.....                                       | 9,939                 | 1,559                        |
| Surenchères sur aliénations volontaires.                        | 824                   | 5                            |
| Biens de mineurs ou d'interdits.....                            | 319                   | 1,266                        |
| Licitations entre majeurs ou entre ma-<br>jeurs et mineurs..... | 4,306                 | 6,928                        |
| Successions bénéficiaires.....                                  | 313                   | 946                          |
| Successions vacantes.....                                       | 206                   | 209                          |
| Immeubles dotaux.....   | 26                    | 34                           |
| Biens de faillis.....   | 587                   | 363                          |
| Autres ventes.....  | 133                   | 106                          |

Ces adjudications ont donné lieu à 15,637 incidents par 100 ventes et 3,222 dans celles qui ont été renvoyées devant des notaires, soit 28 p. 100. Les surenchères re-  
présentent; à elles seules, plus du tiers du total des in-

dents : 5,398 ou 34 p. 100 ; il en est survenu 4,916 à la barre et 482 devant des notaires. Les incidents les plus fréquents sont, ensuite, les conversions de saisies immobilières en ventes volontaires, 2,179 ; les renvois d'adjudication, 1,844 ; les baisses de mises à prix, 1,691 ; les modifications aux cahiers des charges, 928 ; les demandes en distraction d'immeubles saisis, 769 ; les demandes en subrogation, 707 ; les folles enchères, 592 ; les reprises d'instance, 291, et les expertises, 282.

Au point de vue de leur importance, la division proportionnelle des ventes est la même, que celles-ci aient été terminées par les tribunaux ou par les notaires : 29 p. 100 dont le prix d'adjudication a été de 2,000 fr. au plus et 71 pour 100 dont le produit a excédé ce taux. Quant à la durée des procédures, comme elle dépend de la nature des ventes et notamment de la retenue à la barre des saisies immobilières, elle est nécessairement plus longue pour les adjudications auxquelles procèdent les tribunaux que pour celles qui sont opérées par des officiers publics : 67 ventes sur 100 faites dans les trois mois, d'une part, et 84 p. 100, d'autre part.

Pour apprécier dans quelle mesure la loi du 23 octobre 1884 a réduit les charges dont étaient grevées les petites ventes, il convient de rapprocher, par catégorie de prix d'adjudication, le montant des frais de celui du produit ; c'est ce que permet de faire le tableau suivant :

| Importance des ventes.<br>Montant<br>du prix d'adjudication. | Nombre<br>des<br>ventes. | Montant total<br>des prix<br>d'adjudication. | Montant<br>total<br>des frais. |
|--|--------------------------|--|--------------------------------|
| 500 francs et moins..  | 1,911                    | 517,311                                      | 655,231                        |
| 501 à 1,000 francs...  | 2,119                    | 4,585,624                                    | 791,536                        |
| 1,001 à 2,000 francs..                                       | 3,915                    | 6,265,857                                    | 1,625,697                      |
| 2,001 à 5,000 francs..                                       | 6,949                    | 25,676,611                                   | 3,897,467                      |
| 5,001 à 10,000 francs.                                       | 5,296                    | 38,304,694                                   | 3,439,700                      |
| Plus de 10,000 francs.                                       | 7,879                    | 385,645,851                                  | 8,720,119                      |
| Totaux.....  | 28,069                   | 457,995,948                                  | 19,129,750 <sup>(1)</sup>      |

(1) Dont 11,306,337 francs payés en sus du prix (60 p. 100) et 7,823,413 francs imputés sur le prix (40 p. 100).

| (Sulte.)<br>Importance des ventes.<br>Montant<br>du prix d'adjudication. | Montant moyen<br>par vente    |                   | Moyenne des frais<br>par 100 francs du prix (1) |             |             |
|--|-------------------------------|-------------------|---|-------------|-------------|
|  | du prix<br>d'adjudi-<br>tion. | des<br>frais (1). | en<br>1886.                                     | en<br>1885. | en<br>1884. |
| 500 francs et moins.   | 270                           | 342               | 126 85  | 132 10      | 151 00      |
| 501 à 1,000 francs..   | 748                           | 373               | 49 92   | 53 16       | 57 29       |
| 1,001 à 2,000 francs   | 1,600                         | 415               | 25 94   | 28 59       | 31 73       |
| 2,001 à 5,000 francs   | 3,695                         | 560               | 15 17   | 15 67       | 15 87       |
| 5,001 à 10,000 francs  | 7,232                         | 649               | 8 97  | 8 80        | 9 11        |
| Plus de 10,000 francs  | 48,946                        | 1,406             | 2 28  | 1 11        | 1 72        |
| Totaux....   | 46,316                        | 681               | 4 17  | 3 83        | 3 54        |

**Ordres.** — Les juges désignés par décret ou nommés par les présidents des tribunaux civils ont eu à s'occuper, en 1886, de 16,133 procédures d'ordre, dont 5,885 restant de l'année précédente et 10,248 ouvertes pendant l'année. Ce dernier chiffre n'avait été que de 9,538 en 1885, de 9,303 en 1884, de 8,329 en 1883 et de 8,093 en 1882; c'est donc, pour la période quinquennale, un accroissement de plus du quart : 26 p. 100.

Il a été terminé 9,971 ordres, les trois cinquièmes (62 pour 100) par l'une des solutions suivantes : règlement définitif, 3,008 ; règlement amiable par les soins des magistrats, 5,324 ; renvoi à l'audience, faute de quatre créanciers inscrits, 479 ; arrangement entre les parties, 155 ; abandon, 481, et jonction, 524. Sur les 6,162 ordres non clos le 31 décembre, 2,092 avaient déjà fait l'objet d'un règlement provisoire.

En n'envisageant que les 8,332 procédures réglées par les juges-commissaires, on remarque que le nombre des ordres amiables, 5,324, dépasse de 2,316 celui des ordres judiciaires : 3,088 et forme à peu près les deux tiers du total : 64 p. 100 ; cette proportion d'ensemble n'a varié que d'un ou de deux centièmes depuis la loi de 1858 ; mais elle diffère beaucoup d'un ressort à l'autre. Si elle

---

(1) Non compris les frais faits pour parvenir à la vente ni la remise proportionnelle allouée aux avoués par l'article 41 du tarif du 10 octobre 1841 dans les ventes dont le prix d'adjudication est supérieur à 2,000 francs, qui varie de 1/8<sup>e</sup> p. 100 selon l'importance des ventes et qui s'accroît quand l'expertise n'a pas été ordonnée dans les cas où elle pouvait l'être.

s'élève à 80,84 et 90 p. 100 dans les ressorts de Grenoble, de Dijon, de Lyon et de Besançon, elle n'est que de 30 et de 29 p. 100 dans ceux de Caen et d'Orléans. On ne peut que regretter cette inégalité dans l'application si favorable au double point de vue de la rapidité et de l'économie.

Les ordres amiables sont, en général, moins importants que les ordres judiciaires; on n'en comptait que 31 sur 100 présentant à distribuer une somme supérieure à 10,000 fr. au lieu de 45 p. 100; mais le résultat obtenu est, à très peu de chose près, le même. Le rapprochement du montant des sommes réclamées, 152,075,253 fr., de celui des sommes à distribuer, 82,220,910 fr., atteste que les créanciers ont perdu 45 fr. 94 p. 100 de ce qui leur était dû, et une comparaison analogue, opérée à l'égard des ordres judiciaires, entre le total des sommes pour lesquelles il a été fait des productions: 136,824,959 fr. et celui des sommes à distribuer: 74,933,584 francs établit pour les créanciers une perte de 45 fr. 24 p. 100; la différence n'est donc que de 70 centimes par 100 francs.

C'est surtout la durée et le coût des procédures qui font ressortir les avantages de la loi du 21 mai 1858. Plus de la moitié des ordres amiables, 56 p. 100, sont clos dans les trois mois de la réquisition d'ouverture du procès-verbal (art. 750 C. proc. civ.); cette proportion n'est même pas atteinte pour les ordres judiciaires terminés dans les douze mois (53 p. 100). Les frais, qui ne sont en moyenne, par ordre amiable, que de 364 francs, s'élèvent, par ordre judiciaire, à 700 francs, près du double.

*Contributions.* — Au 1<sup>er</sup> janvier 1886, il y avait en cours de règlement 1,600 contributions; il en a été ouvert 1,655 pendant l'année. De ces 3,255 procédures, 1,597 (49 p. 100) ont été terminées, parmi lesquelles 1,413 par règlement définitif; les 184 autres ont été suivies de transaction entre les parties, d'abandon ou de jonction. Il était intervenu des règlements provisoires dans 732 des 1,658 contributions restant à terminer à la fin de l'année.

Dans 384 (27 p. 100) des 1,413 contributions réglées définitivement, la somme à répartir au marc le franc entre les créanciers n'excédait pas 1,000 francs; elle variait de 1,001 à 5,000 francs dans 675 (48 p. 100); de 5,001 à 10,000 francs dans 181 (13 p. 100); de 10,001 à 50,000 fr. dans 141 (10 p. 100); de 50,001 à 100,000 fr. dans 17 (1 p. 100), et elle était supérieure à 100,000 fr. dans 15 (1 p. 100). Elle montait, pour les 1,413 procédures réunies, à un total de 10,374,200 francs; comme il avait été fait des productions pour 73,187,870 francs, il s'ensuit que les créanciers n'ont touché que 14 fr. 17 pour 100 francs de la dette, soit, pour eux, un déficit de 85 fr. 83 p. 100. Les frais ayant été, en tout, de 761,810 fr., c'est, pour chaque contribution, une moyenne de 539 fr. La procédure a duré six mois au plus 33 fois sur 100; de six à douze mois, 32 fois sur 100 et plus d'un an, 35 fois sur 100.

*Jurisdiction commerciale. — Affaires d'audience.* — Les 222 tribunaux spéciaux de commerce et les 170 tribunaux civils jugeant commercialement ont eu à juger, en 1886, les premiers, 221,307 affaires contentieuses, et les seconds, 30,781, soit ensemble 252,088 qui provenaient : 17,949 de l'année précédente, 6,209 de réinscriptions, et 227,930 d'inscriptions nouvelles. Ce dernier chiffre n'est supérieur que de 163 à celui de 1885; mais il est inférieur de 6,856, de 10,510 et de 25,134 à ceux de 1884, de 1883 et de 1882. Il est permis de penser que les contestations si nombreuses provoquées par la crise financière de 1882 ont été liquidées en trois années et que la justice commerciale a repris depuis 1885 son cours régulier. A Paris, le nombre des procès nouveaux de commerce est descendu de 75,594 en 1882 à 65,273 en 1885, et, à Lyon, de 20,946 à 16,272. Dans les autres grandes villes, le nombre des affaires inscrites aux rôles des tribunaux consulaires est resté à peu près stationnaire, sauf à Marseille, où il s'est élevé de 8,569 à 11,747, et à Nice où, au contraire, il est tombé de 3,374 à 924.

Il a été terminé 233,952 affaires en 1886, savoir : 57,332 (25 p. 100) par des jugements contradictoires;

103,505 (44 p. 100) par des jugements de défaut et 73,115 (31 p. 100) par désistement ou transaction, et les tribunaux n'en ont laissé sans solution, au 31 décembre, que 18,136 ou 7 p. 100, ce qui s'explique par le grand nombre des décisions de défaut, et, sans doute aussi, par le peu d'importance des demandes : dans près des deux tiers des causes jugées (64 p. 100), l'intérêt du litige n'atteignait pas le taux de la compétence en premier ressort.

Les mêmes tribunaux ont, en outre, prononcé 35,658 jugements sur requête ou sur rapport, dont 27,838 en matière de faillite.

*Faillites.* — Si le nombre des contestations soumises aux tribunaux jugeant au commercial a été en décroissant depuis la crise financière, il n'en est pas de même de celui des faillites, qui ne cesse d'augmenter. En 1882 et en 1883, il en avait été ouvert 7,061 et 6,966; le chiffre s'élève successivement à 7,719 en 1884, à 8,024 en 1885 et à 8,759 en 1886; c'est, en cinq années, un accroissement de près d'un quart, 24 p. 100.

Ces 8,759 sinistres de 1886 ont frappé pour un tiers (34 p. 100) l'industrie de l'alimentation; pour 16 p. 100, celle de l'habillement et de la toilette; pour un dixième, le commerce des logeurs et aubergistes, et pour un vingtième, celui du bâtiment; le dernier tiers est formé par tous les autres genres de commerce ou d'industrie.

Les faillites déclarées sur dépôt de bilan ne forment pas même les deux cinquièmes du total : 3,470 sur 8,759 ou 39 p. 100; celles qui l'ont été sur les poursuites des créanciers y entrent, au contraire, pour les onze vingtièmes : 4,785 ou 55 p. 100; quant aux faillites ouvertes d'office, on n'en compte que 504 ou 6 p. 100.

On sait que la liquidation des faillites est souvent entravée par des circonstances indépendantes de la volonté des juges-commissaires, telles que des ventes d'immeubles, le recouvrement des créances à terme, etc; de sorte que la clôture se fait attendre assez longtemps. C'est ainsi qu'au 1<sup>er</sup> janvier 1886 il restait à terminer 8,915 faillites qui, réunies aux 8,759 nouvelles, donnent un total de 17,674 procédures à régler.

Près de la moitié d'entre elles, 8,747, soit 49,5 p. 100 ont été closes pendant l'année ; la proportion n'était, il y a cinq ans, que de 45 p. 100 ; il faut, sans aucun doute, attribuer cette amélioration à l'exécution du décret du 25 mars 1880, qui permet au ministère public de surveiller les opérations.

Des 8,747 faillites terminées, 1,020 l'ont été par un concordat ; 304, par la liquidation de l'actif abandonné ; 2,648, par celle de l'union des créanciers ; 349, par un jugement rapportant celui qui avait déclaré la faillite ; 116, par jonction et 4,310, ou 49 p. 100, pour insuffisance d'actif. Ces dernières sont arrivées à ce chiffre par une gradation ininterrompue depuis 1882, où il n'y en avait eu que 2,763, ou 42 p. 100.

La statistique ne peut constater l'importance des faillites qu'à l'égard de celles qui sont terminées par concordat ou par liquidation, soit de l'actif abandonné, soit de l'union. Les 3.972 procédures closes de la sorte, en 1886, se divisent ainsi au point de vue de leur passif :

|   |                    |
|---|--------------------|
| Passif de cinq mille francs et moins..... | 405 ou 10 p. 100   |
| — cinq mille un à dix mille francs.       | 538 ou 14 p. 100   |
| — dix mille un à cinquante mille f.       | 4,878 ou 47 p. 100 |
| — cinquante mille un à cent mille f.      | 555 ou 14 p. 100   |
| — plus de cent mille francs.....          | 596 ou 15 p. 100   |

Le montant total des passifs était de 341,874,477 fr., représenté par un passif privilégié de 10,274,326 francs, un passif hypothécaire de 27,384,237 fr et un passif chirographaire de 304,215,914. Celui des actifs ne montait qu'à 95,797,748 francs composés de 26,395,694 francs d'actif immobilier et 69,402,054 francs d'actif mobilier. Il en résulte qu'après le prélèvement, sur l'actif, du montant des créances privilégiées et hypothécaires, il ne s'est trouvé, pour être distribué au marc le franc entre les créanciers chirographaires, qu'une somme de 58 millions 139,185 francs, soit 19 fr. 11 c. p. 100 de celle pour laquelle ils avaient été admis. Tel est le dividende moyen général ; quant au dividende réel, sa quotité dépend beaucoup du mode de solution de la faillite, ainsi qu'on peut en juger par le tableau suivant :

| Montant du dividende.    | Faillites terminées |                    |
|--------------------------|---------------------|--------------------|
|                          | par concordat.      | par liquidation.   |
| Moins de 40 p. 100 ..... | 53 ou 6 p. 100      | 4,189 ou 45 p. 100 |
| 40 à 25 p. 100.....      | 536 ou 53 p. 100    | 890 ou 34 p. 100   |
| 26 à 50 p. 100.....      | 341 ou 30 p. 100    | 399 ou 15 p. 100   |
| 51 à 75 p. 100.....      | 33 ou 3 p. 100      | 93 ou 4 p. 100     |
| 76 à 99 p. 100.....      | 5 ou 1 p. 100       | 22 ou 1 p. 100     |
| 100 p. 100.....          | 76 ou 7 p. 100      | 25 ou 1 p. 100     |

Dans 334 faillites, plus du dixième du total de celles qui ont été suivies liquidation (12 p. 100), l'actif avait été absorbé par les frais et les créances privilégiées ou hypothécaires.

*Sociétés commerciales.* — Les greffes des tribunaux civils et consulaires ont reçu, en 1886, le dépôt de 4,336 actes constitutifs de sociétés commerciales : 3,174 en nom collectif ; 801 en commandite (dont 91 par actions) ; 319 anonymes et 42 à capital variable. Par des actes déposés aux mêmes greffes, la dissolution de 2,521 sociétés commerciales a été déclarée.

*Justice de paix.* — *Attributions judiciaires des juges de paix.* — Le nombre des affaires portées à l'audience pour y recevoir jugement, qui était successivement descendu de 335,948 en 1881 à 310,792 en 1885, est remonté, en 1886, à 315,028, dont 4,333 seulement ont été introduites par comparution volontaire des parties. Avec 8,768 causes n'ayant pu recevoir une solution en 1885, les 315,028 procès nouveaux forment un total de 323,796 affaires à juger en 1886. Il en a été terminé 314,929, qui ont été : 122,519 (39 p. 100) jugées contradictoirement, 86,596 (28 p. 100) jugées par défaut ; 67,349 (21 p. 100) arrangées à l'audience et 38,465 (12 p. 100) abandonnées. Les 8,867 autres, parvenues trop tardivement, ont été renvoyées pour jugement à 1887.

Bien que les juges de paix aient rendu 5,245 jugements définitifs de plus en 1886 qu'en 1885, ils ont prononcé 2,348 avant-faire-droit de moins : 50,834, au lieu de 53,182. Ils ont ordonné 22,261 enquêtes (44 p. 100), 8,752 expertises (17 p. 100), 11,167 transports sur les

lieux (22 p. 100) et 8,654 autres mesures d'instruction (17 p. 100).

Parmi les 209,115 jugements définitifs, 83,040, les deux cinquièmes, avaient été rendus à charge d'appel ; 4,666 de ces derniers, soit 6 p. 100, ont été attaqués, et sur 4,088 qui ont été soumis pendant l'année aux tribunaux civils, 2,492 ou 62 p. 100 ont été confirmés.

Comme juges d'appel en matière électorale, les magistrats cantonaux ont été saisis de 2,341 décisions de maires, se référant : 1,669 à des élections politiques et 642 à des élections consulaires ; ils ont confirmé 43 p. 100 des premières (734) et 86 p. 100 des secondes (550).

*Attributions conciliatoires.* — On constate une diminution incessante du nombre des affaires soumises au préliminaire de conciliation ; cette réduction est la conséquence forcée de l'augmentation non moins constante du nombre des ordonnances d'assignation à bref délai. De 1871 à 1875, celles-ci avaient été, eu égard au total des demandes introductives d'instance à porter en conciliation à l'audience, dans le rapport de 31 à 100, la proportion est montée à 37 p. 100 de 1876 à 1880 ; à 44 p. 100 de 1881 à 1885, et elle est, en 1886, de 48 p. 100. Le nombre réel des affaires dont les juges de paix ont eu à s'occuper en vertu des articles 48 et suivants du Code de procédure civile avait été, année moyenne, de 57,341 en 1871-1875 ; il est tombé à 50,892 en 1876-1880 et à 46,336 en 1881-1885, pour n'être plus que de 41,766 en 1886.

Dans 11,321 (27 p. 100) de ces dernières, les parties n'ont pas répondu à la citation, et dans 7,575 des autres elles se sont fait représenter par des mandataires ; elles n'ont donc comparu personnellement que dans 22,870, la moitié à peine de l'ensemble. Sur les 30,445 affaires dont les magistrats ont eu réellement à connaître, 9,183 seulement, les trois dixièmes, ont été suivies de conciliation.

Il suffit de citer les chiffres qui précèdent pour montrer dans quel discrédit est tombée une institution excellente en principe. La Chambre des députés a, du reste,

à son ordre du jour; plusieurs projets et propositions de loi sur la matière et il y a lieu d'espérer que les réformes projetées réaliseront les espérances que le préliminaire de conciliation avait fait concevoir au législateur de 1806.

L'action des juges de paix, comme conciliateurs en dehors de l'audience, est plus efficace. En 1866, ces magistrats ont délivré 1,832,191 billets d'avertissement à des défendeurs appelés à l'occasion de 1,800,982 différends. Dans 737,559 affaires, les deux cinquièmes, les parties ou l'une d'elles se sont abstenues de comparaître; dans 393,837, elles ont repoussé tout arrangement; dans 669,586, au contraire, elles ont consenti à la conciliation; les juges de paix ont donc vu leur intervention couronnée de succès 63 fois sur 100. Ils n'ont eu à rédiger que 2,308 procès-verbaux d'arrangement lorsque 669,586 pouvaient leur être demandés.

*Attributions extrajudiciaires.* — La statistique ne mentionne pas tous les actes que les magistrats de canton accomplissent en dehors de leurs attributions judiciaires et conciliatoires; elles n'en retiennent que quatre en raison de leur nombre ou de leur importance: convocation et présidence de conseils de famille, 77,958; délivrance d'actes de notoriété, 9,568; réception d'actes d'émancipation, 4,589; appositions de scellés, 18,614.

*Ventes mobilières.* — Les greffiers de justice de paix ayant qualité pour procéder aux ventes publiques d'objets mobiliers en ont opéré 9,239 en 1886; le montant total des prix d'adjudication obtenus a été de 8,483,916 francs et celui des frais, de 835,514 francs; ce qui donne, en moyenne par vente, 918 francs de produit et 90 francs de frais.

*Conseils de prud'hommes. — Bureau particulier.* — Les 114 conseils de prud'hommes qui ont siégé en 1886, ont eu à connaître, en bureau particulier, de 42,016 contestations. Ce chiffre ne diffère que de 28, en moins, du nombre moyen annuel de la période quinquennale précédente. Plus des sept dixièmes des différends, 30,516, ou

72 p. 100, portaient sur des questions de salaire; 4,039 étaient relatifs à des congés, 1,311, à des malfaçons et 839, à des apprentissages. Ces quatre catégories d'affaires forment, à elles seules, 87 p. 100 du total.

Les parties ont retiré avant la décision du bureau, 8,959 affaires, un cinquième; d'autre part, 179, qui avaient été introduites dans les derniers jours de décembre, n'ont pu être examinées; les conseils de prud'hommes n'ont, par conséquent, tenté la conciliation qu'à l'égard de 32,878; ils l'ont effectuée 50 fois sur 100, dans 16,469 affaires.

*Bureau général.* — Au nombre des 16,469 affaires non conciliées en bureau particulier on compte 3,229 dans lesquelles les parties se sont sans doute arrangées immédiatement, car elles n'ont pas été jusqu'au bureau général. Celui-ci n'en a reçu que 13,240 qui constituent, avec 106 différends dont il était encore saisi au 1<sup>er</sup> janvier, un ensemble de 13,346 affaires sur lesquelles il avait statuer. Mais, dans 7,153, soit 54 p. 100, les demandeurs ayant renoncé à leurs prétentions ou accédé à une transaction avec les défendeurs, et, dans 222 les décisions n'ayant pu intervenir durant l'année, il s'ensuit que les conseils de prud'hommes, réunis en bureau général, n'en ont jugé que 5,971. Moins d'un cinquième de leurs sentences, 1,052 ou 18 p. 100, étaient susceptibles d'appel; 314 seulement ont été portées devant les tribunaux de commerce, qui en ont confirmé 126 et infirmé 117; il y a eu désistement de l'appel à l'égard des 171 autres.

Les conseils de prud'hommes n'ont pas eu à appliquer, en 1886, l'article 4 du décret du 3 août 1810 sur la police intérieure des ateliers.

*Assistance judiciaire. — Bureaux d'arrondissement.* De 1881 à 1886, le nombre des demandes d'assistance judiciaire soumises aux bureaux d'arrondissement a subi une augmentation de 55 p. 100; il n'avait été que de 33,660 en 1881; il a été de 34,292 en 1882; de 35,651 en 1883; de 41,917 en 1884; de 48,713 en 1885; et il est de 52,250 en 1886. L'accroissement de 1884 et de 1885 doit principalement être attribué aux demandes

ayant pour but des instances en divorce, qui ont été, dans le cours de ces deux années, aux nombres de 4,641 et de 10,171; en 1886 les demandes de cette nature contribuent encore pour 1,443, au surcroît de 3,537; mais toutes les autres participent à l'excédent de la progression. La tâche des bureaux d'arrondissement devient donc de plus en plus lourde, et je n'hésite pas à reconnaître qu'elle est accomplie par eux avec zèle et dévouement.

Si on laisse de côté 4,920 demandes renvoyées à d'autres bureaux seuls compétents, 5,461 que les parties ont retirées après arrangement et 2,370, sur lesquelles la décision n'avait pu être prise dans l'année, on constate que les bureaux d'arrondissement ont statué, en 1886, sur 39,499 demandes qui ont été : 21,900 admises (55 p. 100) et 17,599 rejetées (45 p. 100).

Il a été prononcé 38 retraits d'assistance judiciaire (art. 21 de la loi du 22 janvier 1851) : 6 sur la demande du ministère public, 4 sur celle de la partie adverse, et 28 d'office par les bureaux. Ces retraits avaient pour motifs : 33, la survenance à l'assisté de ressources suffisantes pour acquitter les frais du procès, et 5, la déclaration frauduleuse qu'il avait faite de son état d'indigence.

Les procès en vue desquels les demandes d'assistance judiciaire de 1886 ont été le plus fréquemment formées étaient les suivants : divorces, 11,614 ; séparations de corps, 6,680 ; pensions alimentaires, 5,899 ; dommages-intérêts, 5,479 ; paiement des sommes dues, 4,862 ; séparations de biens, 3,633 et partages ou liquidations de successions, 1,772. L'ensemble de ces chiffres représente plus des trois quarts du total : 39,939 ou 76 p. 100.

Malheureusement, sur 100 affaires admises, chaque année, au bénéfice de l'assistance judiciaire, 47 seulement sont jugées par la juridiction compétente.

En 1886, les tribunaux civils n'en ont vu porter à la leur barre que 10,259 ; ils ont donné gain de cause à l'assisté dans 8,693 ou 85 p. 100. Cette proportion atteste la perspicacité avec laquelle les demandes sont examinées par les bureaux d'arrondissement. L'assistance avait été accordée 91 fois sur 100 au demandeur, 4 fois sur 100 au défenseur et 5 fois sur 100 aux deux parties.

*Bureaux d'appel.* — Devant les bureaux d'appel, le chiffre proportionnel d'accroissement de 1881 à 1886 est aussi de plus de moitié : 54 p. 100 ; mais les nombres réels sont nécessairement beaucoup plus faibles : 1,199 demandes en 1881 ; 1,214 en 1882 ; — 1,380 en 1883 ; — 1,457 en 1884, — 1,790 en 1885 et 1,848 en 1886. Sous le rapport de la solution, les résultats sont en sens inverse de ceux que l'on relève pour les bureaux d'arrondissement : 809 demandes accueillies en 1886, soit 45 p. 100, et 993 rejetées (55 p. 100) ; 46 demandes ont fait l'objet d'autres décisions.

Les cours d'appel ont connu de 622 affaires dans lesquelles l'une des parties avait été admise à l'assistance ; dans 331 c'était l'appelant et dans 271 l'intimé ; dans 20 l'assistance avait été accordée à l'un et à l'autre, 334 assistés (54 p. 100) ont gagné leur procès et 288 (46 pour 100) l'ont perdu.

Le bénéfice de l'assistance a dû être retiré, sur la demande du ministère public à un assisté qui avait fait une déclaration mensongère.

*Bureau de la cour de cassation.* — Pendant l'année judiciaire 1885-1886, ce bureau a reçu 212 demandes d'assistance judiciaire ; il en a rejeté 156 et admis 43 ; au 15 août 1886, il n'avait pas encore statué sur les 13 autres. Durant la même période, la chambre des requêtes a été saisie de 32 pourvois formés par des assistés et qui ont été : 20 rejetés et 12 admis. La chambre civile, de son côté, a rendu 6 arrêts de cassation et 4 de rejet dans des affaires admises à l'assistance.

*Sceau.* — Conformément à l'article 13 du Code civil, 2,203 étrangers ont été autorisés, en 1886, à établir leur domicile en France ; 663 autres ont obtenu la naturalisation en vertu de la loi du 29 juin 1867.

731 indigènes musulmans et étrangers domiciliés en Algérie ont été admis à la naturalisation (sénatus-consulte du 14 juillet 1865 et décret du 21 avril 1886). La même faveur a été octroyée à 10 annamites ou indigènes venant de pays placés sous notre protectorat, habitant la

Cochinchine depuis plus d'un an et parlant la langue française (décret du 25 mai 1881).

Il a été accueilli 61 demandes de changement ou d'addition de nom.

Les dispenses pour mariage accordées en 1886 ont été au nombre de 1,358; elles avaient pour objet: 1,180, l'alliance (art. 162 du Code civil); 161, la parenté (art. 163 du Code civil) et 17, l'âge (art. 144 du Code civil).

*Actes notariés.* — Au cours de l'année 1886, les 8,988 notaires en exercice ont dressé 3,150,622 actes, soit, en moyenne, 350 par officier public et 82 par 1,000 habitants.

Le nombre total ci-dessus des actes notariés est de 154,834 inférieur à celui qui avait été relevé pour l'année 1881, et le chiffre moyen, par notaire, de 14. On peut voir, par cette importante diminution, combien a été notable le ralentissement dans les affaires qu'a occasionné la crise économique et financière de 1882. (Est-ce la seule cause de la diminution du nombre des actes ?)

---

## SUICIDES

C'est uniquement dans la statistique criminelle que les médecins et les aliénistes peuvent trouver des indications détaillées sur les circonstances dans lesquelles se sont accomplis les suicides; aussi plusieurs tableaux sont-ils consacrés, tous les ans, à ces actes de dernière extrémité. Leur nombre s'accroît malheureusement sans interruption. Après avoir été, en moyenne annuelle, de 5,276 en 1871-1875 et de 6,259 en 1876-1880, il s'est élevé à 6,741 en 1881; à 7,213 en 1882; à 7,267 en 1883; 7,572 en 1884; 7,902 en 1885 et à 8,187 en 1886. Par rapport à la population, c'est pour l'année de ce compte, 21 suicides par cent mille habitants ou un suicide pour 4,668 habitants. Le département de la Seine entre pour

18 p. 100 dans le total : 1,554 ou 49 par cent mille habitants.

Les femmes recourent moins souvent que les hommes au suicide : 1,716 (21 p. 100), au lieu de 6,471 (79 p. 100) On sait que les deux sexes figurent dans les recensements à nombre à peu près égal.

La fréquence du suicide marche parallèlement avec l'âge.

|                                |                    |
|--------------------------------|--------------------|
| Moins de seize ans.....        | 62 ou 5 p. 100     |
| Seize ans à vingt-et-un ans... | 324 ou 5 p. 100    |
| Vingt-et-un à vingt-cinq ans.  | 428 ou 5 p. 100    |
| Vingt-cinq à trente ans.....   | 591 ou 7 p. 100    |
| Trente à quarante ans.....     | 1,153 ou 14 p. 100 |
| Quarante à cinquante ans....   | 1,433 ou 18 p. 100 |
| Cinquante à soixante ans.....  | 1,686 ou 21 p. 100 |
| Soixante ans et plus.....      | 2,395 ou 30 p. 100 |

Il a été impossible de fixer l'âge de 115 suicidés.

L'état civil de 280 individus n'a pu être établi; les autres suicidés se classent ainsi : célibataires, 2,895 (37 p. 100); mariés ayant des enfants, 2,446 (31 p. 100); mariés sans enfants, 1,210 (15 p. 100); veufs ayant des enfants, 880 (11 p. 100), et veufs sans enfants, 476 (6 p. 100).

Quant au domicile des suicidés, il résulte des enquêtes officieuses ou des instructions judiciaires qu'il était rural pour 4,233 (52 p. 100) et urbain pour 3,836 (48 p. 100); celui des 116 autres est resté inconnu. Pour reconnaître la prépondérance du nombre des suicides accomplis dans les villes, il suffit de se rappeler que la population urbaine ne constitue que le tiers à peine de la population de la France.

Les 8,187 suicidés se groupent ainsi eu égard à leur profession :

|   |                      |
|---|----------------------|
| Attachés à l'agriculture.....                         | 2,621 soit 32 p. 100 |
| Ouvriers d'industrie.....                             | 2,358 soit 29 p. 100 |
| Commerçants, fabricants.....                          | 1,030 soit 13 p. 100 |
| Propriétaires, rentiers ou professions libérales..... | 985 soit 12 p. 100   |
| Domestiques.....                                      | 514 soit 6 p. 100    |
| Sans profession connue.....                           | 679 soit 8 p. 100    |

Mais les résultats généraux du dénombrement de 1886 n'ayant pas encore été publiés, il est impossible de déterminer dans quelle proportion chacune de ces classes de la population attente à sa propre vie.

Les suicides sont toujours plus nombreux au printemps (31 p. 100) et en été (26 p. 100) qu'en hiver (22 p. 100) et en automne (21 p. 100).

Comme toujours aussi, c'est la pendaison qui est le genre de mort le plus fréquemment mis en œuvre : 3,471 suicides (42 p. 100); ensuite, viennent la submersion 2,263 (28 p. 100); l'usage d'une arme à feu 1,084 (13 p. 100); l'asphyxie par le charbon 632 (8 p. 100); la chute volontaire d'un lieu élevé 217 (3 p. 100); le poison 200 (2 p. 100) l'emploi d'un instrument aigu ou tranchant 183 (2 p. 100) et tout autre moyen 137 (2 p. 100).

Quant aux causes présumées des suicides, telles qu'elles ressortent des enquêtes auxquelles il a été procédé, on peut les diviser en huit groupes principaux : misère et revers de fortune 1,104 (15 p. 100); chagrins de famille 1,133 (15 p. 100), amour contrarié, jalousie, débauche 301 (4 p. 100); accès d'ivresse et ivrognerie habituelle 949 (12 p. 100); désir de se soustraire à des poursuites judiciaires 269 (3 p. 100); souffrances physiques 1,332 (18 p. 100); contrariétés diverses 305 (5 p. 100) enfin, maladies cérébrales 2,090 (28 p. 100), motifs inconnus 644.

C'est aux moralistes et aux aliénistes qu'il appartient de rechercher et de caractériser la véritable signification des données de la statistique criminelle relatives au suicide.

---

## CAISSES D'ÉPARGNE PRIVÉES

EN 1886.

(Extrait du *Rapport* au président de la République).

## I. — PARTIE FINANCIÈRE

*Chapitre I. — Nombre des établissements.* — Le nombre des caisses autorisées était, au 31 décembre 1885, de 548.

Aucune caisse nouvelle n'a été autorisée en 1886.

Un décret du 2 juillet a supprimé une caisse qui n'avait jamais été mise en activité, celle de Fruges (Pas-de-Calais). Le nombre des caisses d'épargne autorisées se trouve ainsi réduit à 547,

Ces 547 caisses se répartissent ainsi, dans toute l'étendue du territoire :

|     |   |
|-----|---|
| 85  | dans des chefs-lieux de département ;   |
| 256 | dans des chefs-lieux d'arrondissement ; |
| 190 | dans des chefs-lieux de canton ;        |
| 16  | dans des communes.                      |

Total, 547 caisses.

Sur ces 547 caisses autorisées, une seule, celle de Seyssel (Ain), créée depuis longtemps, n'a pas fonctionné en 1886.

Le nombre des caisses en exercice a donc été de 546 ; il avait été de 542 en 1885, et de 543 en 1884, 1883 et 1882.

*Nombre des succursales.* — Le nombre des succursales en activité a été de 954. En outre, 27 bureaux auxiliaires ou succursales fonctionnant dans l'intérieur même de la ville, siège de la caisse, existaient antérieurement à 1886. Le nombre total de ces annexes a donc été de 981.

En 1885, on comptait 946 succursales proprement dites et 27 bureaux auxiliaires, en tout 973 annexes.

11 nouvelles succursales ont été créées dans les localités suivantes.

D'autre part, la caisse d'épargne de Châtellerault a supprimé deux de ses succursales, celles de Saint-Gervais et de Lençloître (Vienne).

De plus, la succursale de Guérande (Loire-Inférieure) a été remplacée par la caisse d'épargne créée dans cette localité à la fin de 1885.

L'augmentation du nombre des succursales n'a, dès lors, été que de 8. Cette augmentation avait été de 20 en 1885 et de 6 seulement en 1884.

Sur les 954 succursales en exercice, 9 étaient établies dans des chefs-lieux d'arrondissement ; 570 dans des chefs-lieux de canton et 375 dans des communes.

Les 27 bureaux auxiliaires ou succursales fonctionnant dans l'intérieur de la ville, siège de la caisse, ont été fondés par les trois caisses d'épargne de Paris, Lyon et Bordeaux. Dix-neuf existent à Paris, un dans chaque arrondissement, à l'exception du 18<sup>e</sup> qui en possède deux et des 1<sup>er</sup> et 2<sup>e</sup> qui sont desservis par la caisse centrale. Les versements y sont reçus et les remboursements partiels y sont effectués. Les bureaux auxiliaires de Lyon, au nombre de cinq, ont été établis dans les quartiers de Vaise et de Saint-Just (5<sup>e</sup> arrondissement), de la Guillotière (3<sup>e</sup> arrondissement), de Perrache (2<sup>e</sup> arrondissement) et des Brotteaux (6<sup>e</sup> arrondissement). Ils reçoivent uniquement les versements. Les trois bureaux auxiliaires de la caisse de Bordeaux reçoivent les versements et effectuent les remboursements. L'ouverture de ces annexes a pour but de prévenir l'encombrement de la caisse centrale et d'éviter aux populations laborieuses des quartiers excentriques des déplacements et des pertes de temps.

30 succursales étaient de 1<sup>re</sup> classe et 951 de 2<sup>e</sup> classe, en y comprenant les 27 bureaux auxiliaires.

Ces 981 annexes étaient réparties dans 58 départements : elles ont été créées par 168 caisses, ce qui, en moyenne, représenterait, à peu près, 6 succursales par caisses.

Voici, au point de vue du nombre des succursales, comment se divisent ces 168 caisses :

|                                |                              |
|--------------------------------|------------------------------|
| 22 caisses, soit 13.10 p. 100, | ont plus de 10 succursales ; |
| 6 — 3.57 —                     | ont 10 succursales,          |
| 14 — 8.33 —                    | ont 9 succursales ;          |
| 27 — 16.07 —                   | ont de 6 à 8 succursales ;   |
| 64 — 38.10 —                   | ont de 2 à 5 succursales ;   |
| et 35 — 20.83 —                | ont seulement 1 succursale.  |

---

168 100.00

Le nombre des caisses d'épargne possédant des succursales était de 169 en 1885 ; il a été réduit à 168, en 1886, par la suppression de la succursale que la caisse d'épargne de Saint-Nazaire avait à Guérande.

*Nombre des percepteurs.* — Le nombre des percepteurs, commissionnés par les caisses d'épargne, a été de 518 ; l'autorisation de participer aux opérations de ces établissements a été retirée à 6 de ces comptables ; par contre, 3 caisses ont utilisé le concours de 10 nouveaux percepteurs.

Dans le nombre ci-dessus, 99 percepteurs, auxiliaires de 35 caisses, n'ont effectué aucune opération : la résidence du comptable se trouvait, notamment, soit dans une localité, siège ou voisine d'une autre perception, soit à proximité ou dans la même ville que la caisse d'épargne.

Ces percepteurs sont, généralement, les mêmes chaque année ; cependant, il est à remarquer que 16 de ces agents, qui avaient fait des opérations, en 1885, pour le compte de 10 caisses, n'en ont effectué aucune en 1886 ; un résultat inverse s'est produit pour 8 de ces comptables, autorisés à servir d'auxiliaires à 6 caisses d'épargne.

En éliminant ces 99 percepteurs, le nombre de ceux dont le concours a été effectif a été réduit à 419, desservant 2,771 communes, et participant aux opérations de 70 caisses, réparties dans 43 départements.

Les caisses d'épargne se répartissent de la manière suivante, au point de vue du service auxiliaire des percepteurs.

|                  |               |        |                                   |
|------------------|---------------|--------|-----------------------------------|
| 10 caisses, soit | 14.29         | p. 100 | comptent plus de 10 percepteurs ; |
| —                | 1.43          | —      | compte 10 percepteurs ;           |
| 4 —              | 5.17          | —      | comptent 9 percepteurs ;          |
| 15 —             | 21.43         | —      | comptent de 7 à 8 percepteurs ;   |
| 29 —             | 41.43         | —      | comptent de 2 à 5 percepteurs ;   |
| 11 —             | 15.71         | —      | comptent 1 percepteur.            |
| <u>70</u>        | <u>100.00</u> |        |                                   |

Plusieurs caisses ont, comme auxiliaires, tous les percepteurs de leur arrondissement ; quelques-unes, notamment celles de Limoges et de Nantes, utilisent le concours des percepteurs des arrondissements voisins ou même de tout le département.

*Nombre total des établissements.* — Le nombre total des établissements et bureaux d'épargne (caisses, succursales et perceptions) a été de 1,946, au lieu de 1,935, en 1885, et de 1,915, en 1884.

*Chapitre II. — Opérations des caisses d'épargne avec leurs déposants.* — Les opérations des caisses d'épargne doivent être étudiées, en ce qui concerne : 1° les livrets ; 2° les crédits ; 3° le mouvement des inscriptions de rentes appartenant aux déposants.

TABLEAU PRÉSENTANT, PAR DÉPARTEMENT, LE NOMBRE DES CAISSES D'ÉPARGNE, DES SUCCURSALES ET DES PERCEPTIONS EN ACTIVITÉ AU 31 DÉCEMBRE 1886.

| Départements.       | Nombre de caisses. | Nombre de succursales. | Nombre de perceptions. | Total. |
|---------------------|--------------------|------------------------|------------------------|--------|
| Sarthe.....         | 7                  | 62                     | »                      | 69     |
| Nord.....           | 27                 | 40                     | »                      | 67     |
| Aisne.....          | 8                  | 53                     | 3                      | 64     |
| Loiret.....         | 5                  | 52                     | 4                      | 58     |
| Marne.....          | 6                  | 35                     | 46                     | 57     |
| Seine-et-Oise.....  | 43                 | 35                     | 7                      | 55     |
| Seine-et-Marne..... | 6                  | 48                     | »                      | 54     |
| Somme.....          | 6                  | 27                     | 20                     | 53     |
| Yonne.....          | 6                  | 42                     | 4                      | 52     |

|                          |    |        |    |    |
|--------------------------|----|--------|----|----|
| Charente-Inférieure..... | 6  | 2      | 44 | 52 |
| Seine-Inférieure.....    | 12 | 37     | 2  | 51 |
| Gard.....                | 4  | 40     | 2  | 46 |
| Rhône.....               | 6  | (1) 38 | »  | 44 |
| Oise.....                | 13 | 19     | 11 | 43 |
| Haute-Marne.....         | 5  | 7      | 31 | 43 |
| Meuse.....               | 5  | 30     | 6  | 41 |
| Gironde.....             | 8  | (2) 31 | »  | 39 |
| Seine.....               | 1  | (3) 38 | »  | 39 |
| Ardennes.....            | 7  | 29     | 2  | 38 |
| Côte-d'Or.....           | 4  | 29     | »  | 33 |
| Indre-et-Loire.....      | 5  | »      | 27 | 32 |
| Meurthe-et-Moselle.....  | 7  | 18     | 6  | 31 |
| Saône-et-Loire.....      | 6  | 8      | 16 | 30 |
| Aube.....                | 5  | 25     | »  | 30 |
| Eure-et-Loir.....        | 4  | 26     | »  | 30 |
| Vosges.....              | 5  | 23     | »  | 28 |
| Haute-Vienne.....        | 2  | »      | 25 | 27 |
| Drôme.....               | 8  | »      | 18 | 26 |
| Loire-Inférieure.....    | 7  | »      | 19 | 26 |
| Pas-de-Calais.....       | 17 | 7      | 1  | 25 |
| Hérault.....             | 12 | 13     | »  | 25 |
| Loire.....               | 6  | 10     | 9  | 25 |
| Vaucluse.....            | 6  | »      | 19 | 25 |
| Isère.....               | 14 | 10     | »  | 24 |
| Ain.....                 | 10 | 1      | 12 | 23 |
| Maine-et-Loire.....      | 9  | »      | 12 | 21 |
| Eure.....                | 6  | 13     | 2  | 24 |
| Basses-Pyrénées.....     | 14 | 6      | »  | 20 |
| Finistère.....           | 8  | 7      | 5  | 20 |
| Vendée.....              | 7  | »      | 13 | 20 |
| Doubs.....               | 2  | 18     | »  | 20 |
| Orne.....                | 9  | 2      | 8  | 19 |
| Loir-et-Cher.....        | 3  | 16     | »  | 19 |
| Vienne.....              | 6  | 2      | 10 | 18 |
| Cher.....                | 4  | »      | 14 | 18 |
| Bouches-du-Rhône.....    | 1  | 17     | »  | 18 |
| Nièvre.....              | 9  | 4      | 4  | 17 |

(1) Dont 5 bureaux auxiliaires ou succursales situées dans l'intérieur de la ville de Lyon.

(2) Dont 3 bureaux auxiliaires ou succursales situées dans l'intérieur de la ville de Bordeaux.

(3) Dont 19 bureaux auxiliaires ou succursales situées dans l'intérieur de la ville de Paris.

|                          |     |         |     |       |
|--------------------------|-----|---------|-----|-------|
| Morbihan.....            | 6   | 3       |     | 17    |
| Calvados.....            | 11  | 1       | 4   | 16    |
| Mayenne.....             | 5   | 2       | 9   | 16    |
| Indre.....               | 4   | 12      | »   | 16    |
| Allier.....              | 7   | »       | 7   | 14    |
| Deux-Sèvres.....         | 5   | 7       | 1   | 13    |
| Lot-et-Garonne.....      | 8   | »       | 3   | 11    |
| Var.....                 | 4   | 7       | »   | 11    |
| Tarn.....                | 9   | 1       | »   | 10    |
| Ille-et-Vilaine.....     | 6   | 4       | »   | 10    |
| Charente.....            | 2   | 8       | »   | 10    |
| Jura.....                | 9   | »       | »   | 9     |
| Manche.....              | 8   | 1       | »   | 9     |
| Haute-Saône.....         | 7   | 2       | »   | 9     |
| Corrèze.....             | 3   | »       | 6   | 9     |
| Hautes-Alpes.....        | 3   | »       | 6   | 9     |
| Basses-Alpes.....        | 8   | »       | »   | 8     |
| Aveyron.....             | 6   | »       | 2   | 8     |
| Puy-de-Dôme.....         | 5   | 3       | »   |       |
| Dordogne.....            | 5   | 1       | 2   | 8     |
| Côtes-du-Nord.....       | 7   | »       | »   | 7     |
| Ardèche.....             | 7   | »       | »   | 7     |
| Creuse.....              | 6   | 1       | »   |       |
| Ariège.....              | 4   | 3       | »   | 7     |
| Alpes-Maritimes.....     | 6   | »       | »   | 6     |
| Gers.....                | 4   | 1       | 1   | 6     |
| Cantal.....              | 4   | »       | 1   |       |
| Haute-Loire.....         | 3   | 2       | »   |       |
| Lot.....                 | 4   | »       | »   |       |
| Savoie.....              | 4   | »       | »   |       |
| Aude.....                | 4   | »       | »   | 4     |
| Pyrénées-Orientales..... | 4   | »       | »   | 4     |
| Landes.....              | 3   | 1       | »   | 4     |
| Haute-Garonne.....       | 3   | »       | »   | 3     |
| Lozère.....              | 3   | »       | »   | 3     |
| Tarn-et-Garonne.....     | 3   | »       | »   | 3     |
| Haute-Savoie.....        | 3   | »       | »   | 3     |
| Haut-Rhin (Belfort)..... | 2   | 1       | »   | 3     |
| Hautes-Pyrénées.....     | 2   | »       | »   | 2     |
| Corse.....               | 2   | »       | »   | 2     |
| Totaux.....              | 546 | (1) 981 | 449 | 1.946 |

(1) Dont 27 bureaux auxiliaires ou succursales situées dans l'intérieur de la ville siège de la caisse.

*Résultats de 1886. — 1. Livrets. — Il existait, au 1<sup>er</sup> janvier 1886, dans les 546 caisses d'épargne en activité: livrets. .... 4.937.663*

*Il a été ouvert dans le courant de l'année :*

*1<sup>o</sup> Pour établissement de compte nouveaux ..... 472.012*

*2<sup>o</sup> A la suite de transferts de caisses à caisses ..... 19.141*

---

*Ensemble ..... 5.428.816*

*A déduire: livrets soldés (y compris les livrets transférés) ..... 332.100*

---

*Le nombre des livrets aux mains des déposants était, dès lors, au 31 décembre, de.... 5.096.716*

*Classement des caisses d'épargne d'après le nombre des livrets ouverts et des livrets existant au 31 décembre. — La moyenne des livrets ouverts par chaque caisse à de nouveaux déposants a été de 865, et celle des livrets existant au 31 décembre, de 9,335.*

*Comparées à celles de l'année précédente, ces moyennes présentent une diminution de 24 livrets nouveaux, soit 2 fr. 70 p. 100 et une augmentation de 259 livrets en circulation, soit 2 fr. 85 p. 100.*

*Voici comment les caisses d'épargne peuvent être classées :*

*Ces moyennes sont dépassés dans 150 caisses, aussi bien pour les livrets nouveaux que pour les livrets existant au 31 décembre.*

*Ces 150 caisses peuvent être ainsi classées :*

*17 caisses ont délivré plus de 3,000 livrets nouveaux; 10, de 3,000 à 2,500; 20, de 2,500 à 2,000; et 27, de 2,000 à 1,500; soit un total de 74 caisses sur 150, la moitié environ, qui ont ouvert plus de 1,500 livrets. Le nombre des caisses dans la même situation s'était élevé à 110, en 1881, après avoir été successivement de 72 en 1877, de 90 en 1878, de 100 en 1879, et de 109 en 1880. A partir de 1882, un mouvement en sens contraire s'est produit, et le nombre des caisses dans lesquelles plus de 1,500 livrets ont été ouverts s'est abaissé à 96 en 1882,*

à 78 en 1883 et 1884, à 76 en 1885, et est descendu à 74 en 1886, presque au même chiffre qu'en 1877. Dans les 76 autres caisses, le nombre des livrets nouveaux a varié de 1,500 à 835 (chiffre de la moyenne).

22 caisses possédaient plus de 30,000 livrets au 31 décembre ; 19, de 30,000 à 25,000 ; 17, de 25,000 à 20,000 ; et 35, de 20,000 à 15,000 ; en tout, 92 caisses, comptant plus de 15,000 livrets. Contrairement à ce qui s'est passé pour les livrets nouveaux, une progression ininterrompue a, de 1877 à 1886, successivement porté le nombre des caisses, dans lesquelles il existait plus de 15,000 livrets au 31 décembre, à 42, 51, 57, 63, 67, 71, 75, 80, 85 et, enfin, 92, chiffre atteint en 1886. 58 caisses seulement sur 150, à peine les deux cinquièmes, avaient moins de 15,000 livrets est plus de 9,335 (chiffre de la moyenne).

Quant aux caisses qui sont au-dessous des deux moyennes constatées plus haut, elles sont au nombre de 396, tant pour les livrets nouveaux que pour les livrets en circulation.

TABLEAU PRÉSENTANT LES DÉPARTEMENTS SUIVANT L'IMPORTANCE DU NOMBRE DES LIVRETS EN CIRCULATION AU 31 DÉCEMBRE 1886.

| Départements.   | Nombre<br>de livrets.        | Propor-<br>tion                        |
|---|------------------------------|--|
|   | —<br>Milliers<br>de livrets. | p. 100<br>dans<br>le total.<br>p. 100. |
| <i>26 départements au-dessus de la moyenne de 58,383 livrets<br/>par département.</i> |                              |  |
| Seine.....  | 532.3                        | 10.44                                  |
| Rhône.....  | 240.8                        | 4.72                                   |
| Nord.....   | 200.7                        | 3.94                                   |
| Seine-Inférieure.....   | 180.2                        | 3.53                                   |
| Sarthe.....   | 144.8                        | 2.84                                   |
| Seine-et-Oise.....  | 128.3                        | 2.52                                   |
| Oise.....   | 122.5                        | 2.40                                   |
| Loiret.....   | 119.6                        | 2.35                                   |
| Gironde.....  | 118.6                        | 2.33                                   |
| Somme.....  | 116.1                        | 2.28                                   |
| Seine-et-Marne.....   | 114.7                        | 2.25                                   |

|            |       |      |
|------------|-------|------|
| Marne..... | 113.5 | 2.23 |
| Yonne..... | 111.4 | 2.19 |

|  |         |       |
|--|---------|-------|
| 13 départements comptant plus<br>de 100,000 livrets..... | 2.243.5 | 44.02 |
|--|---------|-------|

|                         |      |      |
|-------------------------|------|------|
| Meurthe-et-Moselle..... | 97.9 | 1.92 |
| Aisne.....              | 97.9 | 1.92 |
| Bouches-du-Rhône.....   | 93.2 | 1.83 |
| Loire.....              | 91.7 | 1.80 |
| Côte-d'Or.....          | 84.4 | 1.66 |
| Isère.....              | 84.0 | 1.65 |
| Hérault.....            | 78.0 | 1.53 |
| Maine-et-Loire.....     | 77.0 | 1.51 |
| Eure-et-Loir.....       | 75.0 | 1.47 |
| Pas-de-Calais.....      | 74.7 | 1.47 |

|   |       |       |
|---|-------|-------|
| 10 départements comptant de<br>100.000 à 70.000 livrets.... | 853.8 | 16.76 |
|---|-------|-------|

|            |      |      |
|------------|------|------|
| Aube.....  | 68.3 | 1.34 |
| Gard.....  | 66.2 | 1.30 |
| Meuse..... | 65.5 | 1.28 |

61 départements au-dessous de la moyenne de 58.583 livrets  
par département.

|                          |      |      |
|--------------------------|------|------|
| Loire-Inférieure.....    | 57.3 | 1.12 |
| Eure.....                | 57.1 | 1.12 |
| Finistère.....           | 56.7 | 1.11 |
| Ardennes.....            | 56.6 | 1.11 |
| Puy-de-Dôme.....         | 56.0 | 1.10 |
| Manche.....              | 55.6 | 1.09 |
| Saône-et-Loire.....      | 54.4 | 1.07 |
| Basses-Pyrénées.....     | 54.7 | 1.04 |
| Orne.....                | 50.7 | 1.00 |
| Doubs.....               | 49.6 | 0.97 |
| Charente-Inférieure..... | 46.7 | 0.92 |
| Haute-Marne.....         | 46.7 | 0.92 |
| Calvados.....            | 46.5 | 0.91 |
| Indre-et-Loire.....      | 44.7 | 0.88 |
| Tarn.....                | 44.4 | 0.87 |
| Loir-et-Cher.....        | 43.8 | 0.86 |
| Var.....                 | 42.5 | 0.83 |
| Jura.....                | 42.0 | 0.82 |
| Vosges.....              | 41.1 | 0.81 |

|   |         |       |
|---|---------|-------|
| 22 départements comptant de<br>70,000 à 40,000 livrets..... | 1.144.1 | 22.44 |
|---|---------|-------|

|                      |      |      |
|----------------------|------|------|
| Ille-et-Vilaine..... | 39.0 | 0.76 |
| Charente.....        | 38.5 | 0.75 |
| Drôme.....           | 38.0 | 0.75 |
| Deux-Sèvres.....     | 37.9 | 0.74 |
| Nièvre.....          | 36.6 | 0.72 |
| Mayenne.....         | 34.2 | 0.67 |
| Ain.....             | 33.9 | 0.66 |
| Alpes-Maritimes..... | 33.0 | 0.65 |
| Ardèche.....         | 28.8 | 0.57 |
| Morbihan.....        | 27.8 | 0.55 |
| Cher.....            | 26.3 | 0.52 |
| Aude.....            | 26.2 | 0.51 |
| Vaucluse.....        | 26.0 | 0.50 |
| Haute-Saône.....     | 25.4 | 0.51 |
| Lot-et-Garonne.....  | 24.4 | 0.48 |
| Côtes-du-Nord.....   | 24.3 | 0.48 |
| Allier.....          | 24.1 | 0.47 |
| Haute-Garonne.....   | 23.7 | 0.46 |
| Creuse.....          | 23.6 | 0.46 |
| Vienne.....          | 23.1 | 0.45 |
| Indre.....           | 21.8 | 0.43 |
| Cantal.....          | 20.5 | 0.40 |

22 départements comptant de  
de 40.000 à 20.000 livrets..

637.1      12.49

|                          |      |      |
|--------------------------|------|------|
| Dordogne.....            | 18.1 | 0.35 |
| Haute-Vienne.....        | 16.8 | 0.33 |
| Haute-Loire.....         | 15.2 | 0.30 |
| Aveyron.....             | 14.5 | 0.28 |
| Haut-Rhin (Belfort)..... | 13.3 | 0.26 |
| Landes.....              | 12.5 | 0.25 |
| Vendée.....              | 12.2 | 0.24 |
| Lot.....                 | 12.2 | 0.24 |
| Tarn-et-Garonne.....     | 11.6 | 0.23 |
| Pyrénées-Orientales..... | 11.4 | 0.22 |
| Hautes-Pyrénées.....     | 11.1 | 0.22 |
| Corrèze.....             | 10.7 | 0.21 |
| Savoie.....              | 10.5 | 0.20 |
| Hautes-Alpes.....        | 9.7  | 0.19 |
| Gers.....                | 8.6  | 0.17 |
| Basses-Alpes.....        | 7.6  | 0.15 |
| Haute-Savoie.....        | 6.5  | 0.13 |
| Lozère.....              | 5.9  | 0.12 |
| Arège.....               | 5.6  | 0.11 |

|   |         |        |
|---|---------|--------|
| Corse.....  | 4.4     | 0.09   |
| 20 départem. comptant moins<br>de 20.000 livrets..... | 218.4   | 4.29   |
| Totaux, 87 départements.....                          | 5.096.7 | 400.00 |

## CAISSES LES PLUS IMPORTANTES

| Caissses.          | Nombre de livrets<br>ouverts pour<br>comptes nouveaux<br>pendant les années |        |
|--------------------|---|--------|
|                    | 1886.   | 1885.  |
| Paris.....         | 45.745  | 47.020 |
| Lyon.....          | 16.205  | 16.324 |
| Marseille.....     | 9.922   | 11.849 |
| Bordeaux.....      | 9.308   | 9.711  |
| Le Mans.....       | 5.787   | 6.699  |
| Rouen.....         | 4.909   | 4.662  |
| Nantes.....        | 4.798   | 4.777  |
| Le Havre.....      | 4.659   | 4.569  |
| Nancy.....         | 4.559   | 4.792  |
| Besançon.....      | 4.273   | 4.837  |
| Brest.....         | 4.189   | 3.962  |
| Amiens.....        | 4.178   | 4.471  |
| Saint-Étienne..... | 4.169   | 3.767  |
| Orléans.....       | 4.162   | 4.471  |
| Reims.....         | 4.083   | 4.744  |
| Toulon.....        | 3.326   | 3.241  |
| Angoulême.....     | 3.067   | 3.164  |

| Caissses.          | Nombre de livrets<br>existant<br>au 31 décembre |         |
|--------------------|---|---------|
|                    | 1886.   | 1885.   |
| Paris.....         | 532.270   | 511.919 |
| Lyon.....          | 167.892   | 160.662 |
| Marseille.....     | 93.202  | 89.412  |
| Bordeaux.....      | 83.405  | 79.918  |
| Le Mans.....       | 60.386  | 56.830  |
| Amiens.....        | 56.584  | 55.083  |
| Saint-Étienne..... | 54.075  | 52.114  |
| Orléans.....       | 50.048  | 48.366  |
| Rouen.....         | 47.470  | 45.148  |
| Nancy.....         | 47.359  | 46.516  |
| Mamers.....        | 46.653  | 45.863  |

|                             |        |        |
|-----------------------------|--------|--------|
| Nantes.....                 | 46.312 | 44.166 |
| Angers.....                 | 42.067 | 40.731 |
| Dijon.....                  | 42.023 | 40.666 |
| Reims.....                  | 41.394 | 40.223 |
| Villefranche-sur-Saône..... | 40.643 | 39.631 |
| Le Havre.....               | 38.495 | 36.373 |
| Besançon.....               | 34.762 | 33.898 |
| Brest.....                  | 33.076 | 31.253 |
| Lille.....                  | 32.581 | 32.526 |
| Châlons-sur-Marne.....      | 31.107 | 30.626 |

2. *Crédits.* — Au 1<sup>er</sup> janvier 1886, le solde dû aux déposants par les 546 caisses en activité, était de..... 2.211.233.770 15

Les versements reçus pendant l'année, au nombre de 3,118,009, se sont élevés à..... 684.334.715 96

Les crédits des livrets transférés, à..... 11.239.332 33

Les intérêts alloués aux déposants, à..... 81.674.183 60

Les arrérages de rentes perçus pour leur compte, à..... 980.990 80

Ensemble..... 2.989.462.992 84

De ce total, il convient de déduire les remboursements de toute nature, savoir :

1<sup>o</sup> Remboursements en achats de rentes :

(a) 1,766 opérés d'office par les caisses, pour réduction des comptes, en exécution de la loi du 9 avril 1881, et pour consolidation des comptes abandonnés..... 891.022 70

(b) 11,988 opérés à la demande des déposants.... 17.519.549 40

2<sup>o</sup> Tous autres remboursements, au nombre de 1,986,570, en espèces, versements

à la caisse des re-  
traites pour la  
vieillesse, trans-  
ferts - paiements,  
comptes soldés par  
application de la  
déchéance trenté-  
naire ..... 657.120.135 25

Total..... 675.530.707 35      675.530.707 35

De sorte que, au 31 décembre, le solde dû aux déposants était de 2,313,932,285 fr. 49.

Les remboursements en achats de rentes effectués d'office et les remboursements autres qu'en rentes, se décomposent de la manière suivante :

1° Remboursements en rentes achetées d'office pour le compte des déposants :

| Désignation.  | Nombre.          | Sommes.               |
|---|------------------|-----------------------|
| a) Pour réduction des comptes dépassant 2,000 fr. en exécution de la loi du 9 avril 1884..... | 1.326            | 733.464 35            |
| b) Pour consolidation des comptes abandonnés, en exécution de la loi du 7 mai 1853 .....      | 440              | 457.558 35            |
| <b>Totaux.....</b>  | <b>1.766</b>     | <b>891.022 70</b>     |
| <b>2° Autres remboursements :</b>   |                  |                       |
| a) Espèces.....   | 1.962.060        | 645.472.653 08        |
| b) Versements à la caisse des re-<br>traites pour la vieillesse.....                          | 295              | 378.406 75            |
| c) Transferts-paiements .....   | 19.423           | 11.176.222 15         |
| d) Comptes soldés par suite de la<br>déchéance trentenaire.....                               | 4.792            | 92.853 27             |
| <b>Totaux.....</b>  | <b>1.986.570</b> | <b>657.120.135 25</b> |

Le montant des divers remboursements, autres qu'en achats de rentes, est donc resté inférieur de 27,214,580 f. 71 soit 3.97 p. 100, au montant des versements. Le nombre des remboursements est demeuré, au-dessous de celui des versements, de 1,131,439 fr., soit 36.29 p. 100. Les remboursements représentent, dès lors, exactement les vingt-

quatre vingt-cinquièmes du montant des versements, et plus des trois cinquièmes du nombre des opérations. Il y a eu, par suite, un remboursement pour moins de deux versements (1.57). Si, à ces remboursements, on ajoute ceux qui ont été effectués en achats de rentes, et si on compare le total (2,000,324 remboursements et 675,530,707 francs. 35) aux versements, la différence avec les résultats qui précèdent n'est pas appréciable, en ce qui touche le nombre des opérations ; mais au point de vue des sommes, les versements ne dépassent plus les remboursements que de 8,804,008 fr. 61 (1.28 p. 100), c'est-à-dire d'une quantité relativement négligeable.

Le rapprochement, entre le nombre des opérations et celui des livrets en circulation, permet de constater que, en moyenne, un versement a été fait sur un peu plus d'un livret (1.63), et un remboursement, sur près de trois livrets (2.57), de telle sorte que, sur 10 livrets, il a été effectué six versements (6.12), et près de quatre remboursements (3.90).

TABLEAU PRÉSENTANT LES DÉPARTEMENTS SUIVANT L'IMPORTANCE DU SOLDE DU AUX DÉPOSANTS AU 31 DÉCEMBRE 1886.

30 départements au-dessus de la moyenne de 26,642,899 fr. 83 par département.

| Départements.         | Solde en millions de francs. | Départements.       | Solde en millions de francs. |
|-----------------------|------------------------------|---------------------|------------------------------|
| Seine.....            | 117.2                        | Côte-d'Or.....      | 45.1                         |
| Nord.....             | 86.0                         | Bouches-du-Rhône..  | 44.0                         |
| Rhône.....            | 83.9                         | Loire.....          | 42.6                         |
| Seine-Inférieure. ... | 77.5                         | Aube.....           | 42.0                         |
| Loiret.....           | 70.2                         | Meuse.....          | 40.2                         |
| Yonne.....            | 61.9                         | Isère.....          | 38.9                         |
| Gironde.....          | 61.2                         | Hérault.....        | 38.8                         |
| Sarthe.....           | 59.5                         |                     |                              |
| Oise.....             | 57.8                         | 10 départements     |                              |
| Seine-et-Marne.....   | 56.9                         | comptant de 53 à    |                              |
| Marne.....            | 55.7                         | 38 millions.....    | 439.4                        |
| Meurthe-et-Moselle..  | 53.6                         |                     |                              |
|                       |                              | Eure-et-Loire.....  | 35.9                         |
| 12 départements       |                              | Ardennes.....       | 34.4                         |
| comptant plus de      |                              | Maine-et-Loire..... | 34.4                         |

EN 1885

189

|                    |       |                       |      |
|--------------------|-------|-----------------------|------|
| 13 millions.....   | 841.4 | Finistère.....        | 33.9 |
| Aisne.....         | 49.9  | Gard.....             | 32.3 |
| Somme.....         | 49.5  | Charente-Inférieure.. | 30.4 |
| Seine-et-Oise..... | 48.4  | Manche.....           | 28.9 |
|                    |       | Haute-Marne.....      | 26.8 |

57 départements au-dessous de la moyenne de 26,642,899 fr. 83 par département.

|                       |       |                       |       |
|-----------------------|-------|-----------------------|-------|
| Loire-Inférieure..... | 26.4  | Vienne.....           | 12.0  |
| Puy-de-Dôme.....      | 26.3  |                       |       |
| Eure.....             | 26.3  | 18 départements       |       |
| Tarn.....             | 25.3  | comptant de 21 à      |       |
| Pas-de-Calais.....    | 25.1  | 12 millions.....      | 289.1 |
| Loir-et-Cher.....     | 23.3  |                       |       |
| Saône-et-Loire.....   | 22.5  | Allier.....           | 10.9  |
| Charente.....         | 22.4  | Côtes-du-Nord.....    | 10.6  |
| Doubs.....            | 22.4  | Indre.....            | 10.5  |
| Var.....              | 22.2  | Cher.....             | 9.8   |
| Indre-et-Loire.....   | 22.0  | Lot-et-Garonne.....   | 9.7   |
| Orne.....             | 22.0  | Haute-Loire.....      | 8.4   |
| Basses-Pyrénées.....  | 21.7  | Aveyron.....          | 7.9   |
| Ille-et-Vilaine.....  | 21.7  | Haute-Vienne.....     | 7.6   |
|                       |       | Haut-Rhin (Belfort).. | 7.5   |
| 22 départements       |       | Dordogne.....         | 7.1   |
| comptant de 28 à      |       | Pyrénées-Orientales.. | 6.5   |
| 21 millions.....      | 586.6 | Vendée.....           | 6.1   |
|                       |       | Landes.....           | 5.6   |
| Vosges.....           | 20.5  | Tarn-et-Garonne....   | 5.4   |
| Jura.....             | 19.7  | Savoie.....           | 5.2   |
| Morbihan.....         | 19.2  | Lot.....              | 4.9   |
| Calvados.....         | 18.9  | Basses-Alpes.....     | 4.9   |
| Deux-Sèvres.....      | 18.3  | Hautes-Alpes.....     | 4.5   |
| Alpes-Maritimes.....  | 18.1  | Gers.....             | 4.5   |
| Aude.....             | 17.2  | Corrèze.....          | 4.2   |
| Meuse.....            | 16.7  | Lozère.....           | 3.8   |
| Drôme.....            | 16.6  | Hautes-Pyrénées....   | 3.5   |
| Mayenne.....          | 16.3  | Corse.....            | 3.0   |
| Cantal.....           | 14.9  | Ariège.....           | 2.9   |
| Vaucluse.....         | 14.6  | Haute-Savoie.....     | 2.4   |
| Haute-Garonne.....    | 14.3  |                       |       |
| Ain.....              | 13.4  | 25 départements       |       |
| Haute-Saône.....      | 13.3  | comptant moins de     |       |
| Ardèche.....          | 13.0  | 12 millions.....      | 157.4 |
| Creuse.....           | 12.1  |                       |       |

Total : 87 départements..... 2.343.9

Le nombre et le montant des versements ont légèrement fléchi, et le nombre et le montant des remboursements se sont notablement accrus.

Comme nombre, les versements ne subissent plus depuis quelques années que de faibles oscillations. La légère augmentation de 1884 (34,118), a été suivie d'une diminution insignifiante (39,092) qui s'est un peu accentuée en 1886 (53,657). Le nombre des remboursements, au contraire, devient de plus en plus considérable, surtout depuis 1883. Ce n'est pas graduellement qu'il s'élève, mais par de brusques écarts, qui, après des mouvements de recul, lui font regagner une avance importante : en 1882, diminution de 60,875 remboursements à laquelle succède une augmentation de 219,612 opérations ; en 1884, nouvelle diminution de 95,281 opérations suivie, en 1885 et en 1886, d'augmentations qui ont été respectivement de 141,700 et de 205,411 remboursements. L'effet qu'il était possible d'attendre de la suppression de toute limite, prononcée par la loi du 9 avril 1881, pour les versements hebdomadaires, ayant dû se produire depuis longtemps, il semble difficile de déterminer les causes du double phénomène qui vient d'être signalé : état stationnaire et même légère décroissance du nombre des versements ; progression considérable du nombre des remboursements.

Comme montant, les versements de 1886 ne sont restés au-dessous de ceux de l'année précédente que d'une somme très minime : 4,093,018 fr. 39. Ils ont atteint, malgré cette diminution, plus de 684 millions ; ce chiffre supérieur de 16 millions à celui de 1884, de 56 millions à celui de 1883, n'a été dépassé que deux fois : en 1882, de la somme ci-dessus indiquée de 4,093,018 fr. 39 et, en 1882, de près de 69 millions. La diminution de 1886 est, en elle-même peu importante ; mais elle interrompt, dans sa continuité, le mouvement d'accroissement qui, sur cette partie des opérations des caisses d'épargne, n'avait cessé de se manifester, d'une manière plus ou moins sensible, depuis 1873 (abstraction faite de l'année 1883 qui ne saurait être envisagée comme normale). Cette diminution du montant des ver-

sements coïncide, d'autre part, avec une augmentation exceptionnelle du montant des remboursements. D'après les appréciations des caisses, cette augmentation proviendrait, en partie, du malaise occasionné par la crise industrielle, commerciale et agricole, ainsi que des préoccupations qu'ont fait naître les différentes propositions de loi sur les caisses d'épargne, actuellement à l'ordre du jour. Cet accroissement de 89,811,903 fr. 56, sans être aussi fort qu'en 1883, où il avait été de près de 161 millions, n'en a pas moins eu pour effet de porter le montant des remboursements à 657,120,135 fr. 25 ; ce chiffre, qui est supérieur de 31,887,800 fr. 87, soit 5,10 p. 100, à celui de l'année 1883, est le plus considérable qui ait été encore atteint. Il représente 28,40 p. 100 du solde dû aux déposants au 31 décembre. Dans les années ordinaires, cette proportion ne varie que de 25 à 26 p. 100. Elle indique bien, dès lors, que, de même qu'en 1883, où elle s'était élevée à 34,51 p. 100, les remboursements de 1886 ont un caractère exceptionnel. Ces remboursements ont presque égalé les versements, dont ils représentent les 96,02 p. 100.

Depuis 1873, pareil fait n'avait eu lieu qu'une fois, en 1883, année pendant laquelle les remboursements atteignirent 99,51 p. 100 et dépassèrent même sensiblement l'intégralité des versements, si l'on tient compte des achats de rentes effectués d'office et sur la demande des déposants. En 1886, les remboursements de toute nature, y compris les achats de rente, s'élèvent à 98,71 p. 100 des versements ; ils en ont ainsi absorbé la presque totalité.

En l'état, la progression du solde dû aux déposants, qui avait été de 189.442,167 fr. 67 en 1885, de plus de 205 millions en 1884, de près de 346 millions en 1882, et qui, de 1878 en 1881, avait oscillé entre 125 et 133 millions, est descendue, en 1886, à 102,581,913 fr. 27, subissant, par rapport à l'année précédente, une réduction de près de moitié, soit exactement, 45 p. 100. La capitalisation des intérêts en a fourni les quatre cinquièmes, au lieu des deux cinquièmes en 1885, de tiers en 1884 et du quart dans nombre d'années ; le surplus,

soit un cinquième, provient de l'excédent des recettes de toute nature sur les remboursements.

Cette capitalisation devient un des éléments les plus importants de la progression du solde dû aux déposants. Pendant les cinq années dont il a été rendu compte depuis la mise à exécution de la loi du 9 avril 1881 (1882 à 1886), les versements reçus par les caisses d'épargne se sont élevés au total de 3,422,253,407 fr. 55 ; ils avaient atteint 1,954,466,223 fr. 26, pendant les cinq années antérieures (1877 à 1881). L'augmentation est, dès lors, de 1,467,787,184 fr. 29, soit 25 p. 100. Mais les remboursements de toute nature ont suivi une marche encore plus rapide ; ils ont presque doublé. De 1,539,230,491 francs, pendant la première période, ils ont été portés, pendant la seconde, à 2,918,948,802 fr. 20, soit, en plus, 1 milliard 379,717,811 fr. 20, ou 90 p. 100. L'excédent des versements sur les remboursements a été de 415,235,732 francs 26, dans le premier cas, et de 503,305,105 fr. 35, soit 17 p. 100, représente donc, au point de vue des versements, la somme qu'il est possible de considérer comme ayant accru la progression du solde dû aux déposants du fait de la loi du 9 avril 1881.

Une autre cause a agi avec plus d'énergie, c'est la capitalisation annuelle des intérêts. En effet, les intérêts capitalisés au profit des déposants par les caisses d'épargne, et au profit de ces établissements par la Caisse des dépôts et consignations, qui les retire du placement des fonds dont elle a l'administration, ont atteint 193,057,961 francs 69, pendant la première période, et 348,637,790 francs 66, pendant la seconde. Il en ressort une augmentation de 155,579,828 fr. 97, ou 80 p. 100. Or, la progression du solde dû aux déposants a été de 639 millions 868,944 fr. 81, de 1877 à 1881, et de 905,028,654 francs 56, de 1882 à 1886. L'excédent des versements sur les remboursements entre pour 64.89 p. 100 dans le premier de ces chiffres, et pour 55.61 p. 100 dans le second : les intérêts, au contraire, y figurent respectivement pour 30.17 et 38.52 p. 100. Les autres recettes, transferts et arrérages de rentes perçus par les caisses ne représentent que 4.94 et 5.87 p. 100. Ainsi, la part que

l'excédent des versements sur les remboursements a pris à la progression du solde, après avoir été de près des deux tiers, pour les cinq années antérieures à l'application de la loi du 9 avril 1881, s'est abaissée à un peu plus de moitié, pour les cinq années postérieures; celle des intérêts, qui était d'un peu moins du tiers, s'est au contraire élevée presque aux deux cinquièmes. Des deux éléments formant la progression de ce solde, les intérêts, pendant la seconde période (1882-1886), ont à peu près gagné ce que l'excédent des versements a perdu, par rapport à la première période (1877-1881).

A l'exception des versements, toutes les opérations des caisses d'épargne ont éprouvé, en 1886, des augmentations plus ou moins sensibles. Celle que l'on constate sur les crédits des livrets transférés et sur les transferts-payements, est due en partie à la mise en activité de la caisse autorisée à Guérande, qui a reçu de la caisse d'épargne de Saint-Nazaire les fonds appartenant aux déposants de l'ancienne succursale.

Les remboursements en achats de rentes effectués à la demande des déposants ont continué à progresser; leur montant est aussi élevé qu'à l'époque où les cours de la rente procuraient à la clientèle des caisses d'épargne un revenu supérieur à l'intérêt de leurs dépôts.

Enfin, l'accroissement des versements à la caisse des retraites pour la vieillesse n'est pas moins appréciable que les années précédentes. Ils ont atteint 3,778,406 francs 75, en augmentation, sur 1885, de 65,799 fr. 75, ou 21.02 p 100. 20 caisses d'épargne, au lieu de 16 en 1885, de 11 en 1884 et de 14 en 1883, ont pris part à ce genre d'opérations. La caisse d'épargne de Châlons-sur-Marne occupe le premier rang avec 119 versements et 192,125 f. soit en plus 4 versements et 25,070 fr. La caisse de Joigny, qui a effectué 27 versements s'élevant à 40,100 fr., soit en plus 8 versements et 7,000 fr., remplacé au second rang la caisse d'épargne de Paris, dont la part n'est plus que de 61 versements et de 38,534 fr., par suite d'une diminution de 3 opérations et de 12,259 fr. La quatrième place revient à la caisse de Châtillon-sur-Seine, avec 28 versements et 34,130 fr., soit en plus

13 versements et 14,060 fr. Les versements opérés par les caisses de Soissons et de Rocroi, au nombre de 10 et de 6, ont atteint 16,000 et 11,994 fr. Viennent ensuite les caisses de Coulomniers, de Saint-Tropez, de Sens, de Corbeil, de Saint-Germain-en-Laye, d'Elbeuf, de Sézanne, de Senlis et de Chaumont qui ont versé, au moins, 3,000 fr. Les caisses de Rocroi, Sens, Senlis et Sézanne, qui viennent d'être citées, et celles de Formerie, Tarare et Luxeuil n'avaient fait aucune opération avec la caisse des retraites, en 1885, et, à l'exception de celle de Senlis, les autres n'avaient même jamais eu de relations avec cet établissement.

Les déposants, pour le compte desquels des versements ont été effectués à la caisse des retraites pour la vieillesse, font généralement partie, depuis longtemps, de la clientèle des caisses d'épargne, et appartiennent principalement à la classe des domestiques et à celle des petits rentiers et ouvriers agricoles. Dans les centres industriels, les efforts tentés pour vulgariser cette utile institution restent souvent infructueux ; il serait à désirer que les patrons et les ouvriers en apprécient davantage les effets bienfaisants et moralisateurs. Certaines caisses d'épargne cherchent, par tous les moyens en leur pouvoir, à en faire connaître les avantages. Il en est qui, en vue d'éveiller l'attention des familles, ont recours à la distribution de livrets de la caisse des retraites, comme prix aux enfants des écoles primaires. Bien que les résultats obtenus ne soient pas aussi satisfaisants qu'on pourrait le désirer, ils doivent, cependant, encourager les caisses d'épargne à poursuivre avec persévérance une œuvre qui répond si bien aux idées de prévoyance auxquelles se rattache étroitement la création des caisses d'épargne.

*Classement des caisses d'épargne d'après l'importance du nombre et du montant des versements et du solde au 31 décembre.* — Il convient, maintenant, de rechercher comment le nombre et le montant des versements et le solde, au 31 décembre, se sont répartis, par caisse d'épargne. Ce calcul fait ressortir une moyenne, par caisse, de 5,711 versements, s'élevant à 1.251,068

francs 95; la moyenne du solde dû aux déposants a été de 4,230,223 fr. 56.

Ces moyennes accusent, sur celles de l'année 1885, les différences suivantes : diminution de 119 versements, soit 2.04 p. 100 et de 14,423 fr. 21, soit 1.14 p. 100, pour le montant de ces mêmes versements; augmentation de 165,241 fr. 26 soit 4.07 p. 100 pour le solde dû aux déposants.

La moyenne des versements a été dépassée : en nombre dans 140 caisses, et en somme dans 157.

Voici de quelle manière ces caisses peuvent être classées :

1° Nombre des versements. — 18 caisses, les mêmes qu'en 1885, ont reçu plus de 20,000 versements; leur part s'élève à 1,089,331 opérations, plus du tiers du total et a subi une diminution qui, malgré l'atténuation causée par l'augmentation de 7,334 opérations que 7 d'entre elles ont éprouvée, s'élève à 13,473 fr., soit le quart de la diminution générale; 21 caisses ont reçu de 20,000 à 15,000 versements; 34, de 15,000 à 10,000, et 67 de 10,000 à 5,711 (chiffre de la moyenne).

2° Montant des versements. — Ils ont dépassé 4 millions dans 24 caisses; ils ont été de 4 à 3 millions dans 22 caisses, de 3 à 2 millions dans 41 caisses et de 2 millions à 1 million 251,068 fr. 95 (chiffre de la moyenne) dans 70 caisses.

Enfin, 57 caisses ont représenté un solde supérieur à 10 millions, 27 un solde de 10 à 8 millions, 57 un solde de 8 à 5 millions, et 27 un solde de 5 millions à 4 millions 230,223 fr. 56 (chiffre de la moyenne).

C'est donc un total de 168 caisses dans lesquelles le solde a dépassé la moyenne.

Sont restées, dès lors, au-dessous des moyennes citées plus haut : 406 caisses, pour le nombre des versements, 389 pour le montant, et 378 pour le solde au 31 décembre. Parmi ces dernières, 36 caisses avaient reçu une somme variant entre 1 million et 1,251,068 fr. 95; 8 autres possédaient un solde de plus de 4 millions et de moins de 4,230,223 fr. 56. Le montant des versements avait dès lors, excédé 1 million de francs dans 193 cais-

ses d'épargne et le solde dû aux déposants 4 millions dans 176 caisses. En 1877, 82 et 48 caisses se trouvaient respectivement dans la même situation.

Depuis 1873, la moyenne, par caisse, des versements reçus s'est élevée de 2,672 à 5,711 comme nombre, et de 351,265 fr. 40 à 1,251,068 francs 95, comme montant; la moyenne, par caisse, du solde au 31 décembre, qui était de 1,053,340 fr. 43 en 1873, a atteint 4 millions 230,223 fr. 56, ce qui représente une différence, en plus, de 3,039 versements, de 899,803 fr. 55 pour le montant de ces versements, et de 3,176,883 francs 13 pour le solde, soit, respectivement, 114 p. 100, 256 p. 100 et 301 p. 100. Par rapport aux moyennes de 1873, celles de 1886 ont plus que doublé pour le nombre des versements, presque quadruplé pour leur montant, et plus que quadruplé en ce qui concerne le solde dû aux déposants. Au point de vue des versements, les plus fortes moyennes ont été obtenues en 1882 (6,371 opérations et 1,386,496 fr. 17 par caisse); celles de 1886 leur sont restées inférieures de 660 versements et de 135,337 fr. 22. Mais, pour le solde, la moyenne de 1886 a gagné presque un million (998,370 fr. 58) sur celle de 1882; elle n'avait jamais encore été atteinte.

Le nombre des caisses d'épargne dont les opérations ont été supérieures aux moyennes, s'est pareillement accru, mais dans de bien moindres proportions que les moyennes elles-mêmes. En 1873, on en comptait dans cette situation 122 pour le nombre des versements, et 151 pour le solde: en 1886, le nombre des caisses d'épargne au-dessus de ces différentes moyennes a été, respectivement, de 140, 157 et 168.

L'augmentation a donc été de 18, 25 et 17 caisses, soit, respectivement, 15, 19 et 11 p. 100.

Pour faire ressortir d'une façon plus saisissante encore les progrès accomplis de 1873 à 1886, on a classé par ordre d'importance le nombre des caisses qui ont reçu plus de 10,000 versements et plus d'un million par an, et qui possédaient, au 31 décembre de chaque année, un solde supérieur à 4 millions de francs :

| Années.                                   | Nombre de caisses possédant un solde |               | Total.  |
|---|--------------------------------------|---------------|---------|
|   | supérieur                            | de 8          |         |
|   | 8 millions.                          | à 4 millions. |         |
| 1873.....                                 | 4                                    | 14            | 18      |
| 1874.....                                 | 4                                    | 19            | 23      |
| 1875.....                                 | 6                                    | 27            | 33      |
| 1876.....                                 | 8                                    | 34            | 42      |
| 1877.....                                 | 10                                   | 38            | 48      |
| 1878.....                                 | 14                                   | 52            | 66      |
| 1879.....                                 | 22                                   | 58            | 80      |
| 1880.....                                 | 26                                   | 67            | 93      |
| 1881.....                                 | 31                                   | 70            | 101     |
| 1882.....                                 | 50                                   | 79            | 129     |
| 1883.....                                 | 56                                   | 50            | 106     |
| 1884.....                                 | 71                                   | 84            | 155     |
| 1885.....                                 | 78                                   | 89            | 167     |
| 1886.....                                 | 84                                   | 92            | 176     |
| Augmentation de 1886 sur 1873.....        | 80                                   | 78            | 158     |
| Proportions p. 100 des augmentations..... | 2,000 0/0                            | 557 0/0       | 878 0/0 |

Il convient, maintenant, de rechercher, comme on l'a fait pour les livrets, les caisses qui sont les plus importantes, au point de vue du montant des versements, celles, par exemple, qui ont reçu plus de 4 millions de francs ; elles sont au nombre de 24 et sont indiquées dans le tableau suivant, qui reproduit les chiffres correspondants de l'année précédente.

| Caisses.       | Solde dû aux déposants au 31 décembre |    |            |    |
|----------------|---------------------------------------|----|------------|----|
|                | 1886.                                 |    | 1885.      |    |
|                | fr.                                   | e. | fr.        | e. |
| Paris.....     | 48.664.010                            | 58 | 47.721.929 | 39 |
| Lyon.....      | 23.069.340                            | »  | 22.715.385 | »  |
| Marseille..... | 15.625.227                            | 64 | 15.959.917 | 53 |
| Bordeaux.....  | 14.567.951                            | »  | 15.069.894 | »  |
| Nancy.....     | 8.621.081                             | 77 | 8.785.452  | 04 |
| Le Mans.....   | 8.054.586                             | 79 | 8.018.182  | 90 |
| Orléans.....   | 7.381.966                             | 37 | 7.801.003  | 55 |
| Nantes.....    | 7.078.999                             | »  | 6.908.457  | »  |

|                             |              |              |
|-----------------------------|--------------|--------------|
| Saint-Étienne.....          | 6.383.690 45 | 6.298.998 50 |
| Brest.....                  | 6.347.409 60 | 5.992.082 92 |
| Besançon.....               | 6.071.453 »  | 6.502.943 »  |
| Dijon.....                  | 5.973.634 82 | 5.736.544 58 |
| Villefranche-sur-Saône..... | 5.843.477 15 | 6.886.958 25 |
| Mamers.....                 | 5.719.497 »  | 5.750.452 »  |
| Rouen.....                  | 5.518.884 38 | 5.400.400 98 |
| Amiens.....                 | 5.466.581 »  | 5.555.673 »  |
| Le Havre.....               | 4.977.690 »  | 4.866.457 »  |
| Toulon.....                 | 4.830.491 56 | 4.772.794 47 |
| Auxerre.....                | 4.645.962 09 | 4.389.712 34 |
| Angers.....                 | 4.474.522 »  | 4.391.782 38 |
| Montargis.....              | 4.236.972 96 | 4.062.326 24 |
| Montpellier.....            | 4.152.952 70 | 4.160.898 95 |
| Nîmes.....                  | 4.080.634 44 | 3.957.959 65 |
| Châlons-sur-Marne.....      | 4.054.876 56 | 4.714.512 50 |

La limite à laquelle on s'est arrêté, en 1886, pour désigner les caisses les plus importantes, au point de vue des versements, est restée fixée, de même que les trois années précédentes, à 4 millions; mais le nombre des caisses a diminué : il n'est plus que de 24 au lieu de 27. Les quatre caisses de Reims, Joigny, Troyes et Bar-le-Duc ont dû être éliminées de ce tableau; leurs versements sont sensiblement descendus au-dessous de 4 millions. Au contraire, ceux de la caisse de Nîmes, grâce à une légère augmentation, ont dépassé ce chiffre.

De même, si l'on compare le solde dû aux déposants, en 1886 et en 1885, en prenant comme minimum le chiffre de 12 millions de francs, atteint par 39 caisses, on arrive aux résultats suivants :

| CaisSES.           | Solde dû aux déposants<br>au 31 décembre |    |             |    |
|--------------------|--|----|-------------|----|
|                    | 1886.                                    |    | 1885.       |    |
|                    | fr.                                      | c. | fr.         | c. |
| Paris.....         | 117.216.511                              | 17 | 111.124.554 | 27 |
| Lyon.....          | 49.098.908                               | 41 | 46.065.856  | 56 |
| Bordeaux.....      | 44.513.598                               | 99 | 43.497.352  | 04 |
| Marseille.....     | 43.957.698                               | 03 | 41.787.819  | 73 |
| Orléans.....       | 30.038.893                               | 78 | 29.158.197  | 92 |
| Nancy.....         | 25.161.935                               | 57 | 24.428.075  | 52 |
| Saint-Étienne..... | 24.420.849                               | 67 | 22.828.874  | 50 |
| Amiens.....        | 23.972.713                               | 76 | 22.934.845  | 64 |

|                            |            |    |            |    |
|----------------------------|------------|----|------------|----|
| Le Mans.....               | 22.264.737 | 20 | 20.999.700 | 78 |
| Brest.....                 | 21.760.744 | 84 | 20.148.578 | 36 |
| Nantes.....                | 21.635.363 | 23 | 20.450.368 | 23 |
| Villefranche-sur-Saône.... | 21.150.781 | 51 | 20.727.123 | 29 |
| Rouen.....                 | 19.986.592 | 42 | 18.533.161 | 29 |
| Dijon.....                 | 19.382.394 | 87 | 18.489.855 | 54 |
| Mamers.....                | 18.512.883 | 62 | 18.036.178 | 07 |
| Reims.....                 | 18.208.185 | 31 | 18.002.159 | 65 |
| Troyes.....                | 17.197.775 | 11 | 16.369.598 | 52 |
| Angers.....                | 16.438.665 | 81 | 15.679.878 | 11 |
| Pithiviers.....            | 16.171.213 | 91 | 15.186.491 | 63 |
| Châlons-sur-Marne.....     | 16.076.366 | 11 | 16.396.900 | 71 |
| Auxerre.....               | 15.375.477 | 07 | 14.522.526 | 89 |
| Besançon.....              | 15.254.311 | 28 | 15.002.289 | 88 |
| Joigny.....                | 14.897.990 | 11 | 14.531.622 | 93 |
| Sens.....                  | 14.741.417 | 32 | 14.516.910 | 29 |
| Bar-le-Duc.....            | 14.374.822 | 47 | 14.046.460 | 79 |
| Montargis.....             | 14.315.147 | 15 | 13.567.778 | 32 |
| Lille.....                 | 14.168.142 | 96 | 13.134.776 | 82 |
| Toulon.....                | 14.066.609 | 21 | 13.547.858 | 62 |
| Compiègne.....             | 13.832.605 | 74 | 13.035.786 | 20 |
| Commercy.....              | 13.559.058 | 42 | 13.435.536 | 98 |
| Meaux.....                 | 13.197.124 | 71 | 12.377.237 | 26 |
| Montpellier.....           | 12.683.423 | 32 | 12.480.706 | 83 |
| Le Havre.....              | 12.530.494 | 85 | 11.694.491 | 22 |
| Laon.....                  | 12.459.919 | 99 | 11.933.179 | 64 |
| Tours.....                 | 12.409.158 | 40 | 11.226.929 | 64 |
| Abbeville.....             | 12.361.000 | »  | 11.164.646 | 36 |
| Nîmes.....                 | 12.334.617 | 24 | 11.741.577 | 47 |
| Lorient.....               | 12.212.061 | 76 | 11.422.911 | 38 |
| Château-Thierry.....       | 12.135.293 | 38 | 11.939.225 | 39 |

Il y avait, en 1885, 32 caisses dont le solde dépassait 12 millions. Ce sont les mêmes que celles qui figurent au tableau ci-dessus, qui comprend, en outre, classées au dernier rang, les sept caisses du Havre, de Laon, de Tours, d'Abbeville, de Nîmes, de Lorient et de Château-Thierry, qui ont atteint le même chiffre.

Les 24 caisses précédemment indiquées, comme ayant reçu les plus forts versements, soit 4 millions, sont pareillement mentionnées ci-dessus comme possédant un solde supérieur à 12 millions. Mais 15 caisses ont atteint ce dernier chiffre, bien que les versements de l'année soient restés au-dessous de 4 millions ; ce sont celles de

Reims, Troyes, Pithiviers, Joigny, Sens, Bar-le-Buc, Lille, Compiègne, Commercy, Meaux, Laon, Tours, Abbeville, Lorient et Château-Thierry.

*Mouvement des inscriptions de rentes.* — Les 546 caisses en activité avaient en dépôt, au 1<sup>er</sup> janvier 1886, 31,427 inscriptions, représentant 936,739 fr. de rente, appartenant à 30,983 déposants.

Dans le cours de l'année elles ont acheté :

1° D'office, en exécution des lois des 9 avril 1881 (réduction des comptes) et 7 mai 1853 (consolidation des comptes abandonnés), au profit de 1,759 déposants, 1,757 inscriptions, représentant 32,626 fr de rente ;

2° A la demande de 11,584 déposants, 12,137 inscriptions représentant 682,926 fr. de rente.

Le capital employé à ces acquisitions, et qui figure ci-dessus au nombre des remboursements, a été, pour les achats d'office, de 891,022 francs 70, et pour les achats effectués à la demande des déposants, de 17,519,549 fr. 40.

Ces placements ont été faits à un taux moyen de 3.66 p. 100, pour les achats d'office, et de 3.90 p. 100 pour les achats volontaires. Ces deux taux ont respectivement éprouvé, depuis 1882, les variations suivantes :

|            | Achats d'office. | Achats volontaires. |
|------------|------------------|---------------------|
| 1886 ..... | 3.66 p. 100      | 3.90 p. 100         |
| 1885.....  | 3.76             | 3.95                |
| 1884.....  | 3.90             | 4.07                |
| 1883.....  | 3.78             | 4.06                |
| 1882.....  | 3.56             | 4.04                |

Le revenu moyen des rentes achetées, par l'intermédiaire des caisses d'épargne s'est notablement abaissé en 1885 et en 1886, aussi bien pour les achats d'office que pour les achats volontaires, bien que, dans de moindres proportions pour ces derniers qui peuvent être faits en différents types, au choix du déposant, tandis que les premiers doivent être actuellement effectués uniquement en rente 3 p. 100. Malgré cette diminution, l'importance des sommes consacrées aux opérations de cette nature n'a pas cessé de s'accroître: en 1885, 1,129.600 fr. 45 de

plus qu'en 1884 ; en 1886, 1,153,742 fr. 59 (7.05 p. 100) de plus qu'en 1885. Le nombre et le montant des inscriptions dépassent également de 717 inscriptions et de 35,968 fr., soit respectivement 6.28 et 5.56 p. 100, les chiffres correspondants de 1885, qui avaient seulement été de 569 inscriptions et de 27,455 fr. de rente. Seul le nombre des demandes présente une augmentation de 539, soit 4.88 p. 100, légèrement inférieure à celle de l'année précédente.

La moyenne des inscriptions de rentes achetées par les caisses d'épargne est de 56 fr. 27 pour un capital moyen de 1,443 fr. 48. En 1885, ces deux moyennes avaient été de 56 fr. 65 et de 1,433 fr. 08. De semblables différences sont insignifiantes. Du reste, depuis quatre ans, la moyenne des rentes achetées n'a éprouvé que des variations inappréciables, en plus ou en moins ; la moyenne du capital employé seule s'est graduellement élevée et atteint près de 65 fr. de plus qu'en 1883. Il paraît donc établi que désormais ces moyennes ne subiront pas de modifications plus sensibles qu'il ne s'en est produit avant 1882. L'effet de la loi de 1881 aura été d'accroître d'environ 12 fr. la moyenne de la rente achetée à la demande des déposants, et de près de 600 fr. celle du capital employé. Cette dernière moyenne ne forme même pas les trois quarts du maximum de 2,000 fr., tandis que, précédemment, elle représentait au moins les quatre cinquièmes et jusqu'à près des neuf dixièmes du maximum de 1,000 fr.

285 caisses, soit 6 de moins que l'année précédente, ont effectué des achats de rentes à la demande des déposants. La caisse d'épargne de Paris, qui prend la plus forte part à ce genre d'opérations, a acheté 145 inscriptions et 2,329 fr. de rente de moins qu'en 1885, tout en employant 26,220 fr. 65 de plus, par suite de l'abaissement du taux de revenu de ces rentes : 3.90 p. 100 en 1885 et 3.85 p. 100 en 1886

En général, le nombre des inscriptions de rentes est supérieur à celui des déposants qui les ont fait acheter ou qui les ont retirées des caisses d'épargne. Ce fait

tient à ce que les déposants ont acheté plusieurs inscriptions de rente. Dans quelques départements, au contraire, le nombre des inscriptions est moindre que le nombre des déposants, parce que ceux-ci, usant du droit que leur donne le paragraphe 48 de l'instruction du 4 juin 1857, on fait convertir en une seule inscription de rente le montant de plusieurs livrets appartenant aux membres d'une même famille.

*Opérations des succursales et des percepteurs.* — Les 954 succursales proprement dites, en activité pendant l'année 1886, ont délivré 102,741 livrets et reçu 651,561 versements, s'élevant à 153,641,514 fr. 36; elles ont effectué 468,887 remboursements, d'une valeur de 134,246,943 fr. 77. La moyenne par versement est de 235 fr. 81, et la moyenne par remboursement, de 286 fr. 31.

Les 27 succursales ou bureaux auxiliaires urbains établis par les trois caisses de Paris, Lyon et Bordeaux, ont délivré 21,282 livrets nouveaux et reçu 166,901 versements, s'élevant à 19,444,325 fr. ; ils ont effectué 9,890 remboursements, s'élevant à 2,534,948 fr. 05. La moyenne par versement est de 116 fr. 51, et la moyenne par remboursement, de 256 fr. 31.

En réunissant ces résultats, on constate que, pour les annexes de toute nature, les livrets nouveaux ont été au nombre de 124,023; les versements ont atteint 173 millions 085,839 fr. 36, en 818,462 opérations, et les remboursements 136,781,891 fr. 82, en 478,777 opérations. La moyenne est de 211 fr. 48 pour les versements, et de 285 fr. 69 pour les remboursements.

De leur côté, les 419 percepteurs, dont le concours a été effectif, ont délivré 9,033 livrets nouveaux, et reçu 42,257 versements, d'une valeur de 10,500,404 fr. 78; ils ont effectué 19,863 remboursements, d'une valeur de 7,610,232 fr. 38. La moyenne des versements a été de 248 fr. 49, et celle des remboursements, de 383 fr. 13.

La moyenne afférente aux versements reçus par les succursales est inférieure à la moyenne générale (219 f. 48); la différence en moins est de 8 fr. ; elle pro-

vient des versements reçus par les bureaux auxiliaires, qui ont été très nombreux, mais de faible importance, puisque la moyenne est seulement de 116 fr. 51. Pour les succursales proprement dites, au contraire, la moyenne dépasse la moyenne générale de 16 francs 33, elle se rapproche de celle des versements reçus par les percepteurs, qui est néanmoins supérieure de 12 fr. 68. Cette dernière moyenne se trouve, par conséquent, au-dessus de la moyenne générale; la différence en plus n'est pas moindre de 29 fr. 01.

En ce qui concerne les remboursements, la moyenne des succursales de toutes natures, qui est sensiblement la même que celle des succursales proprement dites, est de beaucoup inférieure à la moyenne générale (330 fr. 78); la différence en moins s'élève à 45 fr. 09, tandis que, pour les percepteurs, cette moyenne dépasse la moyenne générale de 52 fr. 35. L'écart entre les moyennes par remboursements afférentes aux succursales et aux percepteurs est de 97 fr. 44.

*Classement des succursales d'après le nombre des livrets ouverts, le nombre et le montant des versements.* — Le nombre des livrets ouverts, le nombre et le montant des versements reçus par les 954 succursales proprement dites, présentent une moyenne, par succursale, de 108 livrets nouveaux, de 683 versements, comme nombre, et de 161,049 fr. 81, comme montant de ces opérations.

Ces moyennes s'élèvent, pour les 27 bureaux auxiliaires urbains de Paris, Lyon et Bordeaux, à 788 livrets nouveaux, 6,182 versements et 720,160 fr.

Par suite de cette différence considérable, les 981 annexes de toute nature comptent chacune, en moyenne, 126 livrets nouveaux et 834 versements s'élevant à 176,438 fr. 16. Il en résulte, comparativement à l'année précédente, une diminution de 54 versements, et de 1,763 fr. 50, soit 6.09 et 0.98 p. 100. Le nombre des livrets nouveaux n'a pas varié.

Les moyennes relatives aux succursales proprement dites ont été dépassées dans 358, pour le nombre des li-

vrets ouverts, et dans 347, pour le nombre aussi bien que pour le montant des versements.

Voici comment les succursales, placées au-dessus des moyennes indiquées ci-dessus, se répartissent, d'après le chiffre de leurs opérations :

Le nombre des livrets nouveaux dépasse 300 dans 28 succursales, parmi lesquelles 4 en ont délivré plus de 500 : il s'est ensuite abaissé de 300 à 200 dans 77 succursales, et de 200 à 108 (chiffre de la moyenne) dans 253 succursales. Par conséquent, le nombre des livrets nouveaux a été supérieur à 200 dans 105 succursales. En 1885, on en avait compté 116 dans les mêmes conditions, sur lesquelles 29 avaient délivré plus de 300 livrets, et 4 plus de 500. Sous ce rapport, les résultats de 1886 ne sont pas sensiblement au-dessous de l'année précédente.

31 succursales, au lieu de 32 en 1885, ont reçu plus de 4,000 versements. Parmi ces succursales, cinq ont reçu plus de 4,000 versements, une plus de 3,000 et moins de 4,000, et vingt-cinq, de 2,000 à 3,000. Enfin, dans 316 succursales, le nombre des versements, tout en restant supérieur à la moyenne (683), n'a pas dépassé 2,000.

18 succursales ont reçu plus de 500,000 fr. ; dans 3 de ces annexes, les versements ont été au-dessus d'un million ; dans 8, ils ont varié de 601,000 fr. à million, et dans 7, ils se sont abaissés de 600,000 fr. à 500,000. En outre, 40 succursales ont reçu plus de 400,000 fr. et moins de 500,000 fr. ; 66, plus de 300,000 fr. et moins de 400,000 fr. ; enfin, 223 succursales, au-dessus de la moyenne (191,049 fr. 81), ont reçu moins de 300,000 fr., soit un total de 329 succursales dans lesquelles les versements, dépassant la moyenne, sont restés inférieurs à 500,000 fr. En 1885, le chiffre de 500,000 fr. avait été atteint dans 26 succursales, sur lesquelles deux avaient reçu plus d'un million.

*Chapitre III. — Fortune personnelle des caisses d'épargne.* — L'état de la fortune personnelle des caisses d'épargne, de leurs ressources et de leurs dépenses est présenté dans le relevé suivant :

|  |               |
|--|---------------|
| Capital du fonds de dotation au 1 <sup>er</sup> janvier 1886.....  | 36.449.542 10 |
| Capital du fonds de réserve au 1 <sup>er</sup> janvier 1886.....   | 10.950.968 29 |
| Intérêts des fonds de dotation et de réserve.....  | 1.560.741 21  |
| Souscriptions, dons et legs.....   | 35.256 05     |
| Subventions des conseil généraux....   | »             |
| Subventions des conseil municipaux   | 10.798 02     |
| Bonifications résultant de la retenue opérée sur l'intérêt alloué par la Caisse des dépôts et consignations..... | 7.901.532 47  |
| Bonifications résultant de la déchéance trentenaire.....   | 91.286 82     |
| Ensemble.....  | 57.000.124 96 |
| A déduire : dépenses d'administration  | 5.027.972 05  |

Capital de la fortune des caisses au 31 décembre 1886..... 51.972.152 91

D'après les chiffres qui précèdent, les bonifications provenant de la retenue sur les intérêts alloués par la Caisse des dépôts et consignations, constitue la principale recette annuelle des caisses d'épargne.

Pour l'ensemble des caisses, ces bonifications ont suffi au delà à acquitter les dépenses qui en forment un peu moins des deux tiers (63.63 p. 100); il y a, dès lors, un excédent de 2,873,560 fr. 22 soit 36.37 p. 100.

Les dépenses qui se sont élevées à la somme totale de 5,027,972 fr. 05, représentent une moyenne de 9,208 francs 74 par caisse, ou un chiffre de 99 centimes par livret en circulation. et de 98 centimes par chaque opération de versement, de remboursement et d'achats de rentes; elles sont dans un rapport de 0,346 p. 100 avec le montant cumulé des recettes et des remboursements, de 0,217 p. 100 avec le solde dû aux déposants, et de 9.67 p. 100 avec le chiffre de la fortune des caisses.

La majeure partie des dépenses provient des traitements payés aux caissiers et autres employés des caisses d'épargne. Ces traitements sont, le plus souvent, fixes; 442 caisses ont adopté ce mode de rémunération; 104

caisses des remises proportionnelles, dont la base diffère, suivant les établissements ; tantôt, c'est une quote-part des bonifications, variant des deux tiers aux neuf dixièmes, et qui, le plus fréquemment, est des quatre cinquièmes ; tantôt, c'est une somme fixe, 10, 15, 20 et même 50 centimes par livret ouvert, ou par livret existant, ou par opération ; tantôt, c'est un tant pour cent sur les recettes et les remboursements, ou sur les intérêts reçus de la Caisse des dépôts et consignations, ou sur le solde au 31 décembre. 38 caisses ont employé un système mixte : à des remises proportionnelles, elles joignent un traitement fixe. Il arrive souvent que le caissier, qui jouit d'un traitement proportionnel, reçoit, à forfait, la gestion de l'établissement, et doit faire face à tous les frais du personnel, d'imprimés et de matériel. Certaines caisses, enfin, répartissent entre tous leurs agents, à titre de gratifications ou de supplément de traitement, 10, 15, 20 et 25 p. 100 de leurs bénéfices nets.

Les 51,972,152 fr. 91 formant, d'après le relevé ci-dessus, l'avoir des caisses d'épargne au 31 décembre 1886, se décomposent ainsi :

|                        |               |
|------------------------|---------------|
| Fonds de dotation..... | 39.605.751 21 |
| Fonds de réserve.....  | 12.366.401 70 |
| Total.....             | 51.972.152 91 |

Par rapport aux sommes dues aux déposants, la fortune des caisses représente un fonds de garantie de 2.25 p. 100.

*Placement de la fortune des caisses d'épargne.* — Le capital des fonds de dotation et de réserve est, généralement, placé en rentes sur l'État ou en compte courant à la Caisse des dépôts et consignations. Quelques caisses possèdent des obligations du Crédit foncier. Les statuts permettent, en outre, à un grand nombre d'entre elles d'être propriétaires d'immeubles. Enfin, plusieurs ont été, exceptionnellement, autorisés à faire des prêts aux monts-de-piété, aux hospices, aux villes et aux départements, à une époque où ce mode de placement n'avait pas été jugé antistatutaire. Voici la part afférente à

chacun de ces modes de placement dans le total de la fortune des caisses, au 31 décembre 1886 :

|   |                      |      |               |
|---|----------------------|------|---------------|
| Versements à la caisse des dépôts et consignations et encaisse.....         | 28.607.515 35        | soit | 55.04 p. 100  |
| Placement en rentes (prix d'achat).....                                     | 12.114.148 56        |      | 23.31         |
| Placement en immeubles (prix d'achat).....                                  | 10.468.167 83        |      | 20.14         |
| Prêts aux villes, aux monts-de-piété, aux hospices et aux départements..... | 669.764 72           |      | 1.29          |
| Obligations du Crédit foncier (prix d'achat).....                           | 112.559 45           |      | 0.22          |
| Total égal.....   | <u>51.972.152 91</u> |      | <u>100.00</u> |

Le revenu produit par les divers placements ci-dessus a été, savoir :

|               |  |               |   |
|---------------|--|---------------|---|
| De 972.340 13 | pour les sommes placées en compte courant à la Caisse des dépôts et consignations, soit... | 62.30         | } p. 100 du chiffre des intérêts des fonds de dotation et de réserve. |
| De 528.140 »  | pour les rentes, soit.   | 33.84         |   |
| De 34.575 »   | pour les immeubles, soit.....  | 2.21          |   |
| De 25.149 78  | pour les prêts aux monts-de-piété, aux hospices, aux villes et aux départem., soit.....    | 1.61          |   |
| De 536 30     | pour les obligations du Crédit foncier, soit.....  | 0.04          |   |
| Tot.          | <u>1.560.741 21</u>  | <u>100.00</u> |   |

Ces chiffres représentent un taux d'intérêt de 14.36 p. 100 pour les rentes, de 0.33 p. 100 pour les immeubles, de 3.76 p. 100 pour les prêts aux villes et aux départements, de 0.48 p. 100 pour les obligations du Crédit foncier (1), et de 3.40 p. 100 pour les sommes placées à

(1) Une caisse d'épargne a employé, à la fin de l'année, une somme de 106,816 fr. 42 à l'achat d'obligations du Crédit

la Caisse des dépôts et consignations, en y comprenant l'encaisse. Le taux général d'intérêt, sur l'ensemble de ces divers placements, ressort à 3 p. 100; il était, en 1885, de 3.08 p. 100. Mais, pour connaître le revenu réel de la fortune particulière des caisses d'épargne, il faudrait pouvoir y comprendre les avantages qu'elles retirent de leurs immeubles, en les évaluant au point de vue locatif. En effet, les immeubles affectés à l'installation de ces établissements ne peuvent pas être considérés comme constituant un placement productif de revenus. Les difficultés d'une semblable évaluation la rendent impraticable. Il est donc nécessaire de ne pas tenir compte des immeubles si l'on veut avoir le taux exact des placements faits par les caisses sur leur fortune personnelle. En procédant ainsi, on trouve que ce taux est de 3.68 p. 100, au lieu de 3 p. 100.

Sur les 546 caisses en activité, 192 ont une partie plus ou moins considérable de leur fortune placée en rentes sur l'État. Le montant total des inscriptions possédées par ces caisses est de 538,178 fr. de rente.

16 caisses ont consacré 665,573 fr. 37 à l'achat de 24,024 fr. de rente; 2 caisses, au contraire, ont vendu 1,678 fr. de rente, représentant 35,052 fr. 15. Ce capital, constituant le prix d'achat, a été accru de 5,913 fr. 35, bénéfice réalisé sur le prix de vente. Le chiffre des augmentations présente, par conséquent, sur celui des diminutions un excédent de 22,346 fr. de rente et de 630,521 francs 22 de capital.

En 1886, 137 caisses étaient propriétaires d'immeubles; 32 de ces caisses, au lieu de 33 en 1885, ont retiré d'une partie de leurs immeubles un revenu accessoire. Ce revenu, qui a été, en 1886, de 34,575 fr., pour un prix de revient de 3,223,750 fr. 59, présente un taux de 1.07 p. 100. 33 caisses ont dépensé, sur des immeubles leur appartenant, en appropriations, réparations ou construc-

---

foncier, sur lesquelles elle n'a touché aucun revenu en 1886; c'est là ce qui explique la faiblesse anormale de ce taux d'intérêt.

tions, une somme de 472,290 fr. 80 qu'elles ont cru devoir porter en accroissement de la valeur de ces immeubles ; 7 autres ont consacré une somme de 274,427 fr. 91 à des achats d'immeubles.

*Taux de la retenue exercée par les caisses.* — Le taux de la retenue que les caisses d'épargne ont effectuée, pour leurs frais d'administration, sur les intérêts servis par la Caisse des dépôts et consignations, a été, en moyenne, de 0 fr. 323 p. 100 au lieu de 0 fr. 326 p. 100 en 1885. 384 caisses ont perdu le minimum de la retenue soit 0 fr. 25 p. 100 ; 157 caisses, y compris celle de Paris, qui, en 1883, a renoncé à la retenue exceptionnelle de 0 fr. 75 p. 100 qu'elle était autorisée à effectuer, ont perçu le maximum de 0 fr. 50 p. 100 ; enfin, cinq caisses ont exercé une retenue de 0 fr. 25 à 0 fr. 50 p. 100 ; deux l'ont fixée à 0 fr. 35 p. 100, et trois à 0 fr. 40 p. 100.

En 1886, une caisse a élevé le taux de sa retenue, en le portant de 0 fr. 40 p. 100 à 0 fr. 50 p. 100 ; au contraire, six caisses ont réduit ce taux de 0 fr. 50 et de 0 fr. 40 p. 100 à 0 fr. 25 p. 100.

L'intérêt alloué aux caisses d'épargne par la Caisse des dépôts et consignations étant fixé à 4 p. 100 (loi du 7 mai 1853, art. 1<sup>er</sup>), 384 caisses ont servi à leurs déposants le maximum, soit 3 fr. 75 p. 100 d'intérêt, 157 caisses 3 fr. 50 p. 100, 2 caisses 3 fr. 65 et 3 caisses 3 fr. 60 p. 100.

#### PARTIE STATISTIQUE

*Chapitre 1<sup>er</sup>.* — *Développements statistiques sur les opérations des caisses d'épargne.* — *Sexe et profession des nouveaux déposants.* — *Livrets nouveaux.* — Les livrets ouverts à de nouveaux déposants, qui sont divisés, ci-après, suivant la profession et le sexe de ces déposants, sont au nombre de 471,214. En y ajoutant 798 livrets délivrés à des sociétés et associations de diverse nature, on retrouve le chiffre de 472,012 livrets.

Les femmes mariées qui n'ont pas de profession sont

classées à la profession du mari, alors même que ce dernier ne serait pas lui-même titulaire d'un livret de caisse d'épargne. Les mineurs exerçant une profession sont classés à cette profession. Les mineurs sans profession forment une catégorie à part.

Le tableau placé à la page suivante montre comment se répartissent les 471,214 livrets nouveaux mentionnés ci-dessus.

Des 93,867 autres mineurs, 46,814, soit 49.87 p. 100, appartiennent au sexe masculin et 47,053, soit 50.13 p. 100, au sexe féminin.

Sur les livrets nouveaux, 52.71 p. 100, c'est-à-dire un peu plus de moitié, ont été délivrés à des hommes, et 47.29 p. 100, ou un peu plus des deux cinquièmes, à des femmes. Ces proportions varient peu, d'une année à l'autre; cependant il y a lieu d'observer que, depuis 1882, la part des déposants du sexe masculin a diminué de 3.54 p. 100, tandis que celle des déposants du sexe féminin a augmenté dans la même proportion.

Les déposants du sexe masculin dominant, dans toutes les catégories de professions indiquées ci-dessus, à l'exception de celles des domestiques et des propriétaires, rentiers et personnes sans profession, où les femmes sont en majorité, et forment, dans le premier cas, environ les sept dixièmes (63 p. 100), et dans le second cas, les deux tiers (64 p. 100).

La part des hommes représente, au contraire, plus des huit dixièmes (84 p. 100 pour les militaires et marins, les huit dixièmes (79 p. 100) pour les employés, et les deux tiers environ pour les professions libérales (68 p. 100), pour les journaliers et ouvriers agricoles (65 p. 100), et pour les chefs d'établissements agricoles, industriels et commerciaux (64 p. 100); elle s'abaisse, enfin, à un peu moins des trois cinquièmes (58 p. 100) pour les ouvriers d'industrie. Ces proportions sont plus faibles que l'année précédente pour les chefs d'établissements agricoles, industriels et commerciaux, pour les employés, et surtout pour les journaliers et ouvriers agricoles, et plus fortes pour les professions libérales. Ce fait tient à ce que le nombre des livrets ouverts à des déposants du

sexe féminin appartenant aux professions des trois premières catégories et à des déposants du sexe masculin exerçant une profession libérale, a été plus considérable en 1886 qu'en 1885. Ce sont, d'ailleurs, les seuls cas d'augmentation qui se soient produits. La diminution a été générale et a même été bien plus sensible en ce qui concerne les ouvriers d'industrie et les domestiques pour lesquels la part proportionnelle afférente à chaque sexe est restée la même.

Les livrets nouveaux, délivrés à des mineurs, comme les années antérieures, se partagent, entre les deux sexes, presque de la même manière que le total : 53 p. 100 du côté du sexe masculin, et 47 p. 100 du côté du sexe féminin. La diminution de 2,939 livrets, constatée pour cette catégorie de déposants, porte principalement sur les livrets scolaires appartenant à des mineures et sur les livrets ordinaires délivrés à des mineurs; il s'est même produit une légère augmentation sur les livrets ordinaires ouverts à des mineures.

En ce qui touche les professions, défalcation faite des mineurs, ce sont les ouvriers d'industrie, puis les deux catégories des personnes sans profession, propriétaires et rentiers, et des domestiques, dans lesquelles les femmes sont en grande majorité, qui se trouvent au premier rang; les militaires et marins et les professions libérales viennent en dernier.

*Qualités civiles des nouveaux déposants.* — Les 471,214 livrets nouveaux, déduction faite des 798 livrets appartenant à des sociétés et associations, se divisent de la manière suivante, d'après le sexe des déposants : hommes, 248,370, soit 52.71 p. 100; femmes, 222,844, soit 47.29 p. 100. Ces 471,214 livrets nouveaux se répartissent ainsi qu'il suit d'après les qualités civiles des titulaires, dans chacun des deux sexes :

|  | Déposants du sexe    |                     | Total par profession |  |
|--|----------------------|---------------------|----------------------|--|
|  | masculin.<br>Nombre. | féminin.<br>Nombre. | Nombre.              | Proportion<br>des livrets<br>nouveaux. |
| Chefs d'établissements<br>agricoles, industriels<br>et commerciaux.... | 29.549               | 16.774              | 46.323               | 9.84                                   |

|  |                |                |                |               |
|--|----------------|----------------|----------------|---------------|
| Journaliers et ouvriers  |                |                |                |               |
| agricoles .....  | 30.073         | 15.971         | 46.044         | 9.75          |
| Ouvriers d'industrie...  | 44.913         | 33.237         | 78.150         | 16.56         |
| Domestiques .....  | 16.981         | 37.416         | 54.397         | 11.52         |
| Militaires et marins...  | 6.330          | 1.209          | 7.539          | 1.60          |
| Employés.....  | 17.190         | 4.651          | 21.841         | 4.63          |
| Professions libérales...   | 5.537          | 2.637          | 8.174          | 1.73          |
| Propriétaires, rentiers<br>et personnes sans pro-<br>fession ..... | 24.178         | 45.518         | 69.696         | 14.77         |
| Mineurs sans profession.   | 73.619         | 65.431         | 139.050        | 29.46         |
| <b>Total par sexe ....</b>   | <b>248.370</b> | <b>222.844</b> | <b>471.214</b> | <b>99.83</b>  |
| Sociétés et associations .....                                     |                |                | 798            | 0.17          |
| <b>Total.....</b>  |                |                | <b>472.012</b> | <b>100.00</b> |

Les 798 sociétés et associations se divisent ainsi :

|   | Nombre.    | Proportion<br>p. 100<br>dans le total. |
|---|------------|--|
| Sociétés de secours mutuels de toute nature.....  | 335        | 41.98                                  |
| Associations ou institutions de bien-<br>faisance, de coopération ou autres<br>admissibles, par autorisation ministé-<br>rielle, à avoir un crédit pouvant<br>s'élever à 8,000 fr., comme les so-<br>ciétés de secours mutuels, en vertu<br>de l'art. 43 de la loi du 9 avril 1881. | 93         | 11.65                                  |
| Sociétés et associations diverses....   | 370        | 46.37                                  |
| <b>Total égal.....</b>  | <b>798</b> | <b>100.00</b>                          |

D'un autre côté, la catégorie des mineurs sans profes-  
sion comprend 45,183 déposants scolaires, savoir :

|                        | Nombres.      | p. 100.       |
|------------------------|---------------|---------------|
| Du sexe masculin ..... | 526.80        | 59.53         |
| Du sexe féminin.....   | 183.73        | 40.47         |
| <b>Ensemble.....</b>   | <b>45.183</b> | <b>100.00</b> |

En ajoutant aux 238,885 livrets nouveaux délivrés à des déposants majeurs des deux sexes les 34,790 livrets délivrés à des femmes mariées placées sous le régime spécial créé par la loi du 9 avril 1881, et les 31,876 livrets ouverts, dans les mêmes conditions, à des mineurs

des deux sexes, le nombre total des déposants nouveaux, maîtres de leurs droits ou assimilés, s'élève à 305,551, soit 64.84 p. 100 du total ; le nombre des déposants soumis à l'autorisation maritale ou à l'intervention de leur représentant légal est, dès lors, de 165,663, soit 35.16 p. 100, dont 94,417, c'est-à-dire plus de moitié (57.12 p. 100), reviennent au sexe féminin dans les proportions d'environ un tiers pour les femmes mariées et deux tiers pour les mineurs.

66,666 livrets nouveaux ont été, comme on le voit, ouverts sous l'empire de la loi du 9 avril 1881 ; ce chiffre représente seulement 14.16 p. 100 du total. Mais ce rapport ne donne pas une appréciation exacte des effets de la loi. Ce n'est pas du total général qu'il faut rapprocher les 66,666 livrets dont il vient d'être parlé, mais du nombre des livrets ouverts aux déposants, femmes mariées ou mineurs, qui auraient été fondés à réclamer l'application du régime spécial inauguré en 1882. Ce nombre étant de 232,329, les 66,666 livrets ci-dessus en représentent presque les trois dixièmes (28.69 p. 100). Les différences constatées d'une année à l'autre, non-seulement dans les proportions, mais même dans les nombres qui précèdent, ne sont, pour ainsi dire, pas sensibles.

Depuis la mise à exécution de la loi du 9 avril 1881, 304,767 livrets ont été délivrés à des femmes mariées et à des mineurs des deux sexes agissant sans l'assistance de leur mari ou l'intervention de leur représentant légal, soit, par an, en moyenne 60,953. La part des femmes mariées est de 157,020 livrets (51.52 p. 100). Jusqu'en 1885, cette part n'avait cessé de s'accroître, suivant une progression qui s'affaiblissait, il est vrai, chaque année. Mais, en 1886, elle n'a pas échappé à la diminution qui s'est produite sur le total des livrets nouveaux et qui a atteint toutes les catégories, sauf celle des mineurs. Toutefois, cette diminution (469 livrets, soit 1.33 p. 100) est numériquement et proportionnellement moins forte que celle que l'on relève pour les livrets ouverts à des femmes mariées assistées de leur mari. Le nombre de ces dernières dépassait de 12,261, en 1882, celui des femmes mariées agissant directement ; mais, depuis, la propor-

tion a été renversée : c'est le nombre des femmes mariées agissant directement qui est supérieur à celui des femmes assistées de leur mari, la différence en plus devient chaque année plus considérable : 1,349 en 1884, 1,703 en 1885, 1,909 en 1886. Ces résultats sont attribués, en grande partie, à une entente entre les époux ; la femme se place sous le régime de la loi du 9 avril 1881, afin d'éviter des déplacements au mari.

Les livrets ouverts, de 1882 à 1886, à des mineurs agissant sans l'intervention de leur représentant légal, ont été au nombre de 147.747, savoir : 66,862 pour le sexe masculin, et 80,885 pour le sexe féminin. La part des *mineures* dépasse donc celle des *mineurs* des 4,592 livrets (l'écart, pour 1886 seulement, a été de 4,592 livrets). Elle s'est accrue, par rapport à 1882, de 6,714 livrets, soit 61.08, tandis que la part des mineurs présente seulement une augmentation de 2,495 livrets, soit 22.38 p. 100. Cet état de choses tient à des causes précédemment signalées et qu'il est utile de rappeler pour expliquer une aussi grande différence entre les habitudes des deux sexes. Les mineurs, qui profitent du bénéfice de la loi du 9 avril 1881, sont, principalement, des domestiques éloignés de leurs parents. La prédominance du sexe féminin dans cette catégorie de professions amène naturellement la délivrance d'un plus grand nombre de livrets à des mineures agissant directement en vertu de la loi du 9 avril 1881. C'est ainsi que, en 1886, sur 25,608 livrets délivrés à des mineurs des deux sexes qui exerçaient une profession, 14,339, soit près des trois cinquièmes, ont été délivrés à des mineures.

*Division des opérations d'après leur importance. — Versements et remboursements.* — Le relevé suivant présente la division du nombre et du montant des versements en six catégories, d'après l'importance des versements. Il indique, en outre, la part proportionnelle afférente aux diverses catégories dans le total, et la moyenne dans chaque catégorie :

| Catégories des versements.              | Nombre<br>des<br>versements. | Montant<br>des<br>versements- |
|---|------------------------------|-------------------------------|
| Versements de 20 fr. et au-dessous..... | 820.199                      | 7.626.424 18                  |
| Versements de 21 à 100 fr..             | 1.009.375                    | 67.654.772 07                 |
| — de 101 à 200 fr..                     | 457.650                      | 75.073.883 37                 |
| — de 201 à 500 fr..                     | 483.052                      | 172.589.234 44                |
| — de 501 à 1.000 fr.                    | 230.630                      | 179.265.345 30                |
| — de 1.001 à 2.000 fr.                  |                              |                               |
| et au-dessus.....                       | 117.103                      | 182.125.056 60                |
| <b>Totaux et moyenne générale.</b>      | <b>3.171.666</b>             | <b>684.334.715 96</b>         |

|   | Moyenne<br>des<br>versements. | Proportion<br>p. 100 dans le<br>montant total |
|---|-------------------------------|---|
| Versements de 20 fr. et au-dessous..... | 9 30                          | 1.11  |
| Versements de 21 à 100 fr..             | 67 03                         | 9.89  |
| — de 101 à 200 fr..                     | 164 04                        | 10.97   |
| — de 201 à 500 fr..                     | 357 29                        | 25.22   |
| — de 501 à 1.000 fr.                    | 777 29                        | 26.20   |
| — de 1.001 à 2.000 fr.                  | 1.555 26                      | 26.61   |
| <b>Totaux et moyenne générale..</b>     | <b>219 48</b>                 | <b>100.00</b>                                 |

Dans le relevé ci-dessous, les remboursements en espèces sont divisés, au point de vue du nombre et du montant, en six catégories, établies sur les mêmes bases que les versements :

| Catégories des remboursements<br>en espèces.                | Nombre<br>des<br>rembourse-<br>ments. | Montant<br>des<br>rembourse-<br>ments. |
|---|---------------------------------------|--|
| Remboursements de 20 fr. et au-dessous.....                 | 213.188                               | 2.703.088 83                           |
| Remboursements de 21 à 100 fr.                              | 759.786                               | 48.770.854 78                          |
| — de 101 à 200 fr.  | 274.307                               | 44.180.374 76                          |
| — de 201 à 500 fr.  | 321.976                               | 114.532.775 01                         |
| — de 301 à 1.000 f.   | 215.196                               | 162.083.244 49                         |
| — de 1.001 à 2.000  |                                       |  |
| et au-dessus.....   | 177.607                               | 273.202.315 21                         |
| <b>Totaux et moyenne des remboursements en espèces.....</b> | <b>1.962.060</b>                      | <b>645.472.653 08</b>                  |

|                            |        |               |
|----------------------------|--------|---------------|
| Remboursements divers..... | 24.510 | 11.647.482 17 |
|----------------------------|--------|---------------|

|  |                  |                       |
|--|------------------|-----------------------|
| <b>Totaux et moyenne générale des remboursements de toute nature effectués autrement qu'en rentes.....</b> | <b>1 986.570</b> | <b>657.120.136 25</b> |
|--|------------------|-----------------------|

|   | Moyenne<br>des<br>rembourse-<br>ments. | Proportion<br>pour 100. |
|---|--|-------------------------|
| Remboursements de 20 fr. et au-dessous..... | 12 68                                  | 0.42                    |
| Remboursements de 21 à 100 fr.              | 64 19                                  | 7.56                    |
| — de 101 à 200 fr.                          | 161 06                                 | 6.84                    |
| — de 201 à 500 fr.                          | 355 72                                 | 17.74                   |
| — de 501 à 1.000 f.                         | 753 19                                 | 25.11                   |
| — de 1.001 à 2.000 r. et au-dessus.....     | 1.538 24                               | 42.33                   |

|   |               |               |
|---|---------------|---------------|
| <b>Totaux et moyenne des remboursements en espèces.....</b> | <b>328.98</b> | <b>100.00</b> |
|---|---------------|---------------|

|  |               |          |
|--|---------------|----------|
| <b>Totaux et moyenne générale des remboursements de toute nature effectués autrement qu'en rentes.....</b> | <b>330 78</b> | <b>»</b> |
| Désignation.   | Nombre.       | Nombre.  |

1<sup>o</sup> HOMMES

|  |        |                |
|--|--------|----------------|
| Majeurs.....   |        | 163.482        |
| Mineurs placés dans les conditions ordinaires et soumis à l'intervention de leur représentant légal..... | 71.246 |                |
| Mineurs agissant directement dans les termes de la loi du 9 avril 1881....                               | 13 612 |                |
| Ensemble.....  | 84.888 | ci... 84.888   |
| <b>Total pour les hommes .....</b>   |        | <b>218.370</b> |

2<sup>o</sup> FEMMES

|   |        |              |
|---|--------|--------------|
| Mariées placées dans les conditions ordinaires et soumises à l'autorisation maritale..... | 32.881 |              |
| Mariées agissant directement dans les termes de la loi du 9 avril 1881....                | 34.790 |              |
| Ensemble.....   | 67.671 | ci... 67.671 |

## CÉLIBATAIRES OU VEUVES

|  |         |         |           |
|--|---------|---------|-----------|
| Majeures.....  |         | 75.403  |           |
| Mineures placées dans les conditions ordinaires.....   | 61.536  |         |           |
| Mineures agissant directement dans les terme de la loi du 9 avril 1881.                        | 48.234  |         |           |
| Ensemble.....  | 79.770  | ci...   | 79.770    |
| Total pour les femmes.....   |         | 222.844 |           |
| Total (ci-dessus) pour les hommes.....   |         | 248.370 |           |
| Total général.....   |         | 471.214 |           |
| Le nombre des déposants nouveaux, majeurs et maîtres de leurs droits, a, dès lors, été de..... | 238.885 | soit    | 50.70 0/0 |
| Celui des femmes mariées de toutes conditions, de.....   | 67.671  |         | 44.36     |
| Et celui des mineurs également de toutes conditions de.....                                    | 164.658 |         | 34.94     |
| Total égal.....  | 471.214 |         | 400.00    |

*Moyenne des versements et des remboursements.* —

La comparaison des moyennes de versement et de remboursement afférentes à chaque catégorie fait ressortir les différences suivantes :

En plus, du côté de la moyenne par versement sur la moyenne par remboursement correspondante : deuxième catégorie (21 à 100 fr.), 2 fr. 84, soit 4.24 p. 100 ; troisième catégorie (101 à 200 fr.) 2 fr. 98, soit 1.82 p. 100 ; quatrième catégorie (201 à 500 fr.), 1 fr. 57, soit 0.44 p. 100 ; cinquième catégorie (501 à 1,000 fr.) 24 fr. 10, soit 3.11 p. 100, et sixième (1,001 à 2,000 fr.) 17 francs 02, soit 1.11 p. 100.

En plus, du côté de la moyenne par remboursement sur la moyenne par versement : première catégorie seulement (20 fr. et au-dessous), 3 fr. 38, soit 27.44 p. 100.

Il y a lieu, maintenant, de passer à l'examen des moyennes générales, portant sur l'ensemble des opérations :

En 1886 la moyenne générale par versement a été de 219 fr. 48, et celle des remboursements effectués autrement qu'en achat de rentes, de 330 fr. 78. L'écart entre

ces deux moyennes est donc de 111 fr. 30, soit 33.65 p. 100, en plus, du côté des remboursements.

En 1885, ces deux moyennes étaient respectivement de 217 fr. 06 pour les versements et de 319 fr. 26 pour les remboursements. L'écart était de 102 fr. 20, soit 32.01 p. 100, en plus, du côté des remboursements.

Depuis 1882, et par suite des effets de la loi du 9 avril 1881, la moyenne par versement, qui antérieurement n'avait pas dépassé 138 fr. 82, s'est presque toujours maintenue au-dessus de 200 francs, sauf en 1883, où elle s'est abaissée à 197 fr. 93. Mais, à partir de 1884, cette moyenne n'a cessé de s'élever graduellement, pour atteindre, en 1886, le chiffre de 219 fr. 48, supérieur de 1 fr. 86 à celui de 1882, année qui, au point de vue des versements, avait été exceptionnelle et avait donné la plus forte moyenne qui eût été constatée jusqu'alors.

Quant à la moyenne par remboursement, elle a éprouvé de très fortes variations en sens contraire. Après avoir atteint 306 fr. 71, en 1882, elle s'est élevée à 360 fr. 42 en 1883, soit une augmentation de 53 fr. 71, ou 17.51 p. 100, due à d'importants remboursements. Cette cause accidentelle ayant disparu, la moyenne s'est ensuite abaissée à 321 fr. 22 en 1884, et à 319 fr. 26 en 1885, pour se relever à 330 fr. 78 en 1886. Si les versements ont été plus considérables qu'en 1883, ils ont été aussi beaucoup plus nombreux ; la moyenne est restée, par suite, au-dessous de cette dernière année de 29 fr. 64, soit 8.22 p. 100. Néanmoins, l'augmentation de 11 fr. 52, que cette moyenne présente sur celle de 1885, bien qu'atténuée par une augmentation de 2 fr. 42 constatée sur la moyenne par versement, a eu pour effet d'accroître de 9 fr. 10 l'écart existant entre les deux moyennes.

Si des moyennes générales on passe aux moyennes par versement et par remboursement, afférentes à chaque département, on est amené à relever les faits suivants :

En ce qui concerne les versements, la moyenne générale a été dépassée dans 68 départements ; elle n'a pas été atteinte dans 19 (voir le tableau ci-dessous) :

TABLEAU PRÉSENTANT LA MOYENNE PAR VERSEMENT DANS CHAQUE DÉPARTEMENT EN 1886.

| Départements.   | Moyenne<br>par<br>versement.<br>fr. c. | Départements.        | Moyenne<br>par<br>versement.<br>fr. c. |
|---|--|----------------------|--|
| <i>68 départements au-dessus de la moyenne générale<br/>par versement (219 fr. 48).</i> |  |                      |  |
| Lozère.....   | 423 06                                 | Gironde.....         | 271 31                                 |
| Aude.....   | 407 49                                 | Bouches-du-Rhône..   | 271 20                                 |
| Pyrénées-Orientales..   | 377 31                                 | Dordogne.....        | 270 32                                 |
| Deux-Sèvres.....  | 374 40                                 | Ardèche.....         | 268 54                                 |
| Corse.....  | 373 17                                 | Ille-et-Vilaine..... | 268 27                                 |
| Gers.....   | 363 16                                 | Loiret.....          | 265 65                                 |
| Tarn.....   | 360 97                                 | Mayenne.....         | 264 75                                 |
| Basses-Alpes.....   | 355 71                                 | Haute-Garonne.....   | 263 34                                 |
| Lot-et-Garonne.....   | 355 48                                 | Haute-Saône.....     | 262 14                                 |
| Charente-Inférieure..   | 344 22                                 | Drôme.....           | 260 65                                 |
| Charente.....   | 336 54                                 | Landes.....          | 259 63                                 |
| Ariège.....   | 332 40                                 | Haut-Rhin (Belfort). | 255 95                                 |
| Aveyron.....  | 326 22                                 | Eure-et-Loir.....    | 253 24                                 |
| Cantal.....   | 324 02                                 | Yonne.....           | 253 40                                 |
| Vienne.....   | 319 97                                 | Sarthe.....          | 249 16                                 |
| Lot.....  | 319 16                                 | Jura.....            | 248 66                                 |
| Puy-de-Dôme.....  | 318 35                                 | Loire.....           | 248 46                                 |
| Hérault.....  | 317 99                                 | Isère.....           | 247 18                                 |
| Hautes-Alpes.....   | 312 40                                 | Allier.....          | 245 18                                 |
| Tarn-et-Garonne.....  | 307 49                                 | Côte-d'Or.....       | 244 02                                 |
| Vaucluse.....   | 307 13                                 | Hautes-Pyrénées....  | 243 88                                 |
| Côtes-du-Nord.....  | 306 97                                 | Indre-et-Loire.....  | 242 52                                 |
| Haute-Loire.....  | 306 66                                 | Corrèze.....         | 242 27                                 |
| Gard.....   | 303 21                                 | Nièvre.....          | 235 86                                 |
| Alpes-Maritimes.....  | 301 27                                 | Meuse.....           | 234 05                                 |
| Vendée.....   | 299 37                                 | Aube.....            | 233 91                                 |
| Creuse.....   | 292 36                                 | Ain.....             | 233 84                                 |
| Loir-et-Cher.....   | 289 38                                 | Indre.....           | 233 29                                 |
| Morbihan.....   | 288 89                                 | Haute-Marne.....     | 231 05                                 |
| Vur.....  | 286 18                                 | Ardenne.....         | 230 99                                 |
| Finistère.....  | 285 99                                 | Doubs.....           | 227 37                                 |
| Orne.....   | 279 04                                 | Basses-Pyrénées....  | 226 65                                 |
| Maine-et-Loire.....   | 278 45                                 | Savoie.....          | 223 60                                 |
| Manche.....   | 275 30                                 | Saône-et-Loire.....  | 223 57                                 |
| <i>19 départements au-dessous de la moyenne générale.</i>                               |  |                      |  |
| Loire-inférieure.....   | 217 26                                 | Seine-et-Marne.....  | 193 40                                 |
| Eure.....   | 217 25                                 | Pas-de-Calais.....   | 192 05                                 |

|                      |        |                       |        |
|----------------------|--------|-----------------------|--------|
| Rhône.....           | 215 31 | Nord.....             | 185 01 |
| Calvados.....        | 214 79 | Haute-Savoie.....     | 180 13 |
| Vosges.....          | 211 65 | Seine-Inférieure..... | 177 54 |
| Meurthe-et-Moselle.. | 211 26 | Somme.....            | 151 12 |
| Haute-Vienne.....    | 207 49 | Marne.....            | 148 33 |
| Cher.....            | 201 87 | Seine-et-Oise.....    | 143 91 |
| Oise.....            | 197 81 | Seine.....            | 115 42 |
| Aisne.....           | 194 09 |                       |        |

Dans 54 départements, la moyenne par versement présente, par rapport à 1885, des augmentations qui ont dépassé 40 fr. dans deux départements, et ont varié de 20 à 30 fr. dans six; de 10 à 20 fr. dans quatorze; de 5 à 10 fr. dans treize, et de 0 à 5 fr. dans dix-neuf. Des diminutions, au contraire, se sont produites dans la moyenne par versement de trente-trois départements; dans deux seulement elles ont été supérieures à 30 fr.; elles se sont abaissées de 20 à 10 fr. dans neuf départements, de 10 à 5 fr. dans six et au-dessous de 5 fr. dans seize. Pour cinq départements, la différence en moins n'ayant été que de quelques centimes, la situation peut, à ce point de vue, être considérée comme étant restée stationnaire.

Pour les remboursements, 60 départements ont une moyenne supérieure à la moyenne générale; 27 sont restées au-dessous de cette moyenne générale. (Voir le tableau ci-dessous).

TABLÉAU PRÉSENTANT LA MOYENNE PAR REMBOURSEMENT  
DANS CHAQUE DÉPARTEMENT, EN 1886.

| Départements.   | Moyenne<br>par<br>rembour-<br>sement. | Départements.    | Moyenne<br>par<br>rembour-<br>sement. |
|---|---------------------------------------|------------------|---------------------------------------|
| <i>60 départements au-dessus de la moyenne générale<br/>par remboursement (330 fr. 78).</i> |                                       |                  |                                       |
| Deux-Sèvres.....  | 444 65                                | Creuse.....      | 368 04                                |
| Corse.....  | 423 25                                | Eure.....        | 363 93                                |
| Mayenne.....  | 413 23                                | Marne.....       | 363 77                                |
| Haute-Vienne.....   | 411 76                                | Vaucluse.....    | 363 64                                |
| Eure-et-Loir.....   | 407 42                                | Haute-Saône..... | 362 38                                |
| Vendée.....   | 405 78                                | Calvados.....    | 362 03                                |
| Aude.....   | 405 03                                | Loiret.....      | 357 26                                |

|                       |        |                        |        |
|-----------------------|--------|------------------------|--------|
| Maine-et-Loire .....  | 498 »  | Pas-de-Calais .....    | 357 12 |
| Manche .....          | 394 96 | Haute-Marne .....      | 355 53 |
| Sarthe .....          | 392 31 | Oise .....             | 353 55 |
| Lozère .....          | 391 56 | Vosges .....           | 353 49 |
| Orne .....            | 389 45 | Aveyron .....          | 352 37 |
| Dordogne .....        | 388 07 | Isère .....            | 350 69 |
| Nièvre .....          | 385 20 | Meurthe-et-Moselle..   | 349 89 |
| Seine-et-Marne .....  | 385 05 | Côtes-du-Nord .....    | 348 93 |
| Allier .....          | 384 71 | Aisne .....            | 346 01 |
| Meuse .....           | 383 73 | Somme .....            | 344 64 |
| Ille-et-Vilaine ..... | 381 57 | Hérault .....          | 344 37 |
| Vienne .....          | 381 47 | Puy-de-Dôme .....      | 344 30 |
| Haute-Garonne .....   | 380 44 | Loire-Inférieure ..... | 343 21 |
| Ardennes .....        | 379 65 | Haute-Loire .....      | 342 03 |
| Loir-et-Cher .....    | 379 25 | Basses-Alpes .....     | 337 61 |
| Yonne .....           | 376 34 | Gers .....             | 337 12 |
| Seine-et-Oise .....   | 375 03 | Charente-Inférieure..  | 336 97 |
| Cher .....            | 374 73 | Corrèze .....          | 336 13 |
| Tarn .....            | 373 97 | Savoie .....           | 335 65 |
| Lot-et-Garonne .....  | 373 51 | Lot .....              | 335 49 |
| Aube .....            | 372 74 | Var .....              | 334 82 |
| Cantal .....          | 369 29 | Charente .....         | 333 50 |
| ôte-d'Or .....        | 368 60 | Nord .....             | 333 49 |

*27 départements au-dessous de la moyenne générale.*

|                        |        |                       |        |
|------------------------|--------|-----------------------|--------|
| Ain .....              | 328 87 | Gard .....            | 310 97 |
| Haut-Rhin (Belfort) .. | 328 72 | Haute-Savoie .....    | 310 31 |
| Gironde .....          | 327 66 | Bouches-du-Rhône ..   | 307 94 |
| Hautes-Alpes .....     | 326 81 | Saône-et-Loire .....  | 305 86 |
| Tarn-et-Garonne .....  | 325 96 | Pyrénées-Orientales.. | 304 59 |
| Seine Inférieure ..... | 325 88 | Jura .....            | 303 26 |
| Morbihan .....         | 323 74 | Landes .....          | 300 72 |
| Loire .....            | 322 29 | Drôme .....           | 300 20 |
| Doubs .....            | 322 18 | Hautes-Pyrénées ..    | 291 30 |
| Ardèche .....          | 320 80 | Alpes-Maritimes ..... | 288 42 |
| Indre-et-Loire .....   | 319 52 | Basses-Pyrénées ..... | 287 67 |
| Ariège .....           | 317 30 | Rhône .....           | 266 13 |
| Indre .....            | 316 99 | Seine .....           | 241 70 |
| Finistère .....        | 313 83 |                       |        |

Dans les moyennes par remboursement afférentes à soixante et onze départements, on relève des augmentations plus ou moins importantes : 40 fr. et plus dans un département, de 30 à 40 fr. dans quatre, de 20 à 30 fr. dans sept, de 10 à 20 fr. dans trente, de 5 à 10 fr. dans

douze, et moins de 5 fr. dans dix-sept. Des diminutions se sont, au contraire, produites dans les moyennes de seize départements seulement. Elles ont atteint de 20 à 30 fr. dans trois, de 10 à 20 fr. dans deux, de 5 à 10 dans sept, et de 0 à 5 fr. dans quatre. Pour trois départements, la différence, en plus ou en moins, est inférieure à 1 fr. ; la situation de ces départements est, en quelque sorte, restée stationnaire.

En 1885, des augmentations avaient eu lieu dans les moyennes de 48 départements, et des diminutions dans celles de 39.

Le nombre des départements dans lesquels la moyenne par versement a présenté une diminution, et la moyenne par remboursement une augmentation, s'est, dès lors, sensiblement accru, en 1886.

Les moyennes, par versement et par remboursement, de 46 départements présentent, à la fois, une augmentation ; celles de 8 départements ont subi une diminution. Dans 9 départements, l'augmentation de la moyenne par versement a correspondu à une diminution de la moyenne par remboursement. Un résultat inverse a été constaté dans les moyennes de 24 départements.

*Division des versements et des remboursements d'après le sexe des déposants.* — Le tableau ci-après donne la division du nombre et du montant des versements et des remboursements en espèces, d'après le sexe des déposants.

| Sexe<br>des déposants.           | Nombre<br>des<br>opérations. | Montant<br>des<br>opérations. | Proportion<br>dans le<br>montant<br>des opé-<br>rations. Moyenne |        |
|----------------------------------|------------------------------|-------------------------------|--|--------|
| <b>1<sup>o</sup> VERSEMENTS</b>  |                              |                               |  |        |
| Déposants du<br>sexe masculin..  | 1.669.607                    | 380.025.604 61                | 55.80  | 227 61 |
| Déposants du<br>sexe féminin...  | 1.440.063                    | 300.995.403 44                | 44.20  | 209 02 |
| Ensemble ....                    | 3.409.670                    | 681.021.005 05                | 100.00   | 219 00 |
| Déposants des<br>deux sexes..... | 3.409.670                    | 681.031.005 05                | 99.52  | 219 00 |

|                               |           |                |        |        |
|-------------------------------|-----------|----------------|--------|--------|
| Sociétés et associations..... | 8.339     | 3.313.770 91   | 0.48   | 397 38 |
| Tot. généraux..               | 3.418.009 | 684.334.745 96 | 100.00 | 249 48 |

## 2° REMBOURSEMENTS

|                               |           |                |        |        |
|-------------------------------|-----------|----------------|--------|--------|
| Déposants du sexe masculin..  | 4.104.269 | 361.277.327 45 | 56.23  | 327 17 |
| Déposants du sexe féminin...  | 852.631   | 281.245.979 54 | 43.77  | 329 86 |
| Ensemble ...                  | 4.956.900 | 642.523.306 96 | 100.00 | 328 34 |
| Déposants des deux sexes..... | 4.956.900 | 642.523.306 96 | 99.54  | 328 34 |
| Sociétés et associations..... | 5.460     | 2.949.346 42   | 0 46   | 571 58 |
| Tot. généraux..               | 4.962.060 | 645.472.653 08 | 100.00 | 328 98 |

D'une manière générale, la part des déposants du sexe masculin est restée supérieure à celle des déposants du sexe féminin; toutefois, le mouvement de décroissance qui se produit chaque année sur les versements effectués par les hommes, a continué à se faire sentir en 1886; mais, contrairement à ce qui se passait précédemment, il a été plus sensible pour le nombre que pour le montant des opérations. La part des femmes qui a bénéficié de cette diminution s'est pareillement accrue en ce qui touche les remboursements, surtout au point de vue du montant; la différence en plus est de 1.01 p. 100.

La comparaison des chiffres de 1886 avec ceux de 1885 explique ces résultats. La diminution des versements comme nombre et comme montant provient à peu près exclusivement du fait des hommes; elle a été de 50,049 opérations et de 3,611,157 fr. 83, soit 2.91 et 0.94 p. 100; les versements effectués par les femmes sont presque restés stationnaires, car la diminution de 3,547 opérations et de 558,427 francs 62, soit 0.25 et 0.18 p. 100, est sans importance; les versements des sociétés et associations présentent même une augmentation de 76,567 fr. 06 ou 2.37 p. 100. Sous l'influence de ces causes, la moyenne des versements relative aux femmes n'a, pour ainsi dire, pas éprouvé de changement, tandis

que celle qui concerne les hommes s'est accrue de 4 fr. 52.

Pour les remboursements, au contraire, l'augmentation s'est, en quelque sorte, partagée également entre les deux sexes : 109,320 remboursements, d'une valeur de 43,153,999 fr. 68, soit 10.96 et 13.57 p. 100 du côté des hommes, 95,761 opérations et 43,596,320 fr. 98, soit 12.63 et 18.34 p. 100 du côté des femmes. La part des femmes, un peu inférieure à celle des hommes comme nombre, la dépasse légèrement comme montant ; proportionnellement, elle est beaucoup plus forte dans les deux cas. Cet état de choses se reflète naturellement dans les deux moyennes par remboursement, qui ont progressé de 6 fr. 43 pour les hommes et de 15 fr. 87 pour les femmes. Par suite de cette augmentation notable, la moyenne relative aux femmes, qui, en 1884 et 1885, s'était maintenue au-dessous de la moyenne des hommes, lui est supérieure de 2 fr. 69. Par il fait avait eu lieu en 1884. Il est, dès lors, impossible de ne pas remarquer que lorsque des événements amènent une recrudescence dans les remboursements, les femmes retirent leurs fonds en plus grande quantité et par fractions plus fortes que les hommes.

*Division des remboursements d'après les qualités civiles des déposants.* — Les remboursements en espèces ont été l'objet d'une répartition fondée sur les qualités civiles des déposants.

Voici comment s'établit la division de ces remboursements, suivant qu'ils ont eu lieu entre les mains de majeurs, de femmes mariées ou de mineurs :

|                     | Nombre.   | Montant. |        | Proportion dans le total |                |
|---------------------|-----------|----------|--------|--------------------------|----------------|
|                     |           | fr.      | c.     | p. 100.                  | Moyenne fr. c. |
| Majeurs.....        | 1.327.091 | 437.942. | 215 17 | 68.16                    | 330 »          |
| Femmes mariées..... | 362 700   | 134.907. | 798 33 | 21.00                    | 371 95         |
| Mineurs.....        | 267.109   | 69 673.  | 293 46 | 10.84                    | 192 10         |
| Total.....          | 1.956.900 | 642.523. | 306 96 | 100 00                   | 328 98         |

Les remboursements faits à des majeurs comprennent, savoir :

|  |                       |
|--|-----------------------|
| 955.315 remboursements, d'une va-<br>leur de.....                              | 321.910.343 84        |
| faits à des hommes, soit 71.98<br>et 73.51 p. 100.                             |                       |
| <u>371.776 remboursements, d'une va-<br/>leur de.....</u>                      | <u>116.031.871 33</u> |
| faits à des femmes céliba-<br>taires ou veuves, soit 28.02<br>et 26.49 p. 100. |                       |
| 1.327.091 remboursements, d'une va-<br>leur de (Total égal).....               | 437.942.215 17        |

Pour les premiers, la moyenne des remboursements est de 336 fr. 97 ;

Pour les seconds, elle n'est plus que de 312 fr. 10.

Les remboursements faits aux femmes mariées autorisées de leurs maris ont été au nombre de 264,156, s'élevant à 102,744,244 fr. 07, soit respectivement, 72.83 et 76.16 p. 100 du total afférent aux femmes mariées ; ceux qui ont été effectués entre les mains de femmes agissant sans l'assistance de leur mari et placées sous le régime de la loi du 9 avril 1881, ont été au nombre de 98,544, s'élevant à 32,163,554 fr. 26, soit, respectivement 27.17 et 23 84 p. 100 du total. La moyenne de ces remboursements est de 388 fr. 95 pour les femmes assistées de leur mari, et seulement de 326 fr. 39 pour les autres.

Enfin, les remboursements concernant les mineurs se décomposent ainsi :

1° Mineurs soumis à l'intervention de leur représentant légal, auxquels reviennent, à peu près, les neuf dixièmes des remboursements opérés pour le compte des déposants de cette catégorie :

|                            | Nombre.        | Montant              | Proportion<br>dans<br>le total. | Moyenne.      |
|----------------------------|----------------|----------------------|---------------------------------|---------------|
| Du sexe mas-<br>culin..... | 125.900        | 35.349.475 15        | 55.96                           | 280 77        |
| Du sexe fémi-<br>nin ..... | 96 347         | 26.711.736 20        | 43.04                           | 277 25        |
| <u>Total.....</u>          | <u>222.247</u> | <u>62.061.211 35</u> | <u>100.00</u>                   | <u>279 24</u> |

2° Mineurs agissant sans l'intervention de leur représentant légal, conformément à la loi du 9 avril 1881 :

|                       |        |              |        |        |
|-----------------------|--------|--------------|--------|--------|
| Du sexe masculin..... | 23.054 | 4.017.508 46 | 52.78  | 174 27 |
| Du sexe féminin.....  | 21.808 | 3.594.573 65 | 47.22  | 164 83 |
| Total.....            | 44.862 | 7.612.082 11 | 100.00 | 169 68 |

Les augmentations précédemment signalées dans les remboursements faits aux déposants de chaque sexe se décomposent de la manière suivante :

## 1° HOMMES

|           |         |                        |            |              |
|-----------|---------|------------------------|------------|--------------|
| Majeurs : |         |                        |            |              |
| En plus,  | 88.094  | opér. et 37.089.000 95 | soit 10.16 | et 13.00 0/0 |
| Mineurs : |         |                        |            |              |
| En plus,  | 21.226  | — et 6.064.998 73      | — 62.31    | et 56.48 —   |
| Ensemble. | 109.320 | — et 43.153.999 68     | — 10.99    | et 13.57 —   |

## 2° FEMMES

|                                     |        |                        |            |              |
|-------------------------------------|--------|------------------------|------------|--------------|
| Majeures (célibataires et veuves) : |        |                        |            |              |
| En plus,                            | 35.877 | opér. et 20.175.196 69 | soit 10.68 | et 21.04 0/0 |
| Mariées :                           |        |                        |            |              |
| En plus,                            | 43.481 | — et 19.238.805 79     | — 13.62    | et 13.63 —   |
| Mineures :                          |        |                        |            |              |
| En plus,                            | 16.403 | — et 4.184.318 50      | — 59.69    | et 59.20 —   |
| Ensemble.                           | 95.961 | — et 43.596.320 98     | — 12.63    | et 18.34 —   |

Mais les femmes mariées et les mineurs des deux sexes se subdivisent en deux catégories, l'une soumise à l'autorisation maritale ou à l'intervention du représentant légal, l'autre agissant directement, en vertu de la loi du 9 avril 1881. Voici qu'elles sont les différences à signaler.

L'augmentation a été de :

20,708 remboursements et de 10,995,095 fr. 76, soit 8.51 et 11.98 p. 100 pour les femmes mariées assistées de leurs maris ;

22,773 remboursements et de 8,241,711 fr. 03, soit 30.05 et 34.45 p. 100 pour les femmes mariées agissant sans cette assistance.

Les remboursements concernant les mineurs des deux

sexes ont éprouvé une augmentation de 37,629 opérations et de 10,249,317 fr. 03, soit 16.40 et 17.25 p. 100. Dans ce total, les mineurs soumis à l'intervention de leur représentant légal figurent pour 22,734 opérations et 7,955,857 fr. 69, soit 11.39 et 14.71 p. 100 ; et les autres pour 14,896 opérations et 2,293,459 fr. 34, soit 49.71 et 43.13 p. 100.

La part du sexe masculin est plus forte numériquement et proportionnellement pour les premiers ; elle est à peu près égale numériquement et bien plus faible proportionnellement pour les seconds.

Les remboursements faits à des femmes mariées et à des mineurs, que la loi du 9 avril 1881 a, en quelque sorte, assimilés aux personnes maîtresses de leurs droits, ont été de 143,406, comme nombre, et de 39,775,636 francs 37 comme sommes ; ils ont progressé de 37,669 opérations et de 10,535,170 fr. 37, soit, respectivement, 35.63 et 36.03 p. 100. La plus forte partie de l'augmentation revient aux femmes mariées ; mais la part des mineurs, bien que numériquement beaucoup plus faible, s'est accrue de près de moitié, et celle des femmes mariées du tiers seulement.

*Oppositions.* — Les oppositions au remboursement, faites conformément à la loi du 9 avril 1881, ont été au nombre de 36 : 29 (dont 8 dans le département du Rhône) ont été faites par des maris et 7 par des représentants légaux de mineurs. Les premières ont été formées auprès de 20 caisses d'épargne ; celle de Lyon en a reçu 8 ; celles de Paris et du Mans 2 ; les caisses de Troyes, Aurillac, Saint-Flour, Saint-Brieuc, Toulouse, Montpellier, Rennes, Saint-Malo, Reims, Clermont (Oise), Lillers, le Havre, Rouen, Albi, Limoges, Joigny et Vienne en ont reçu une. Les sept oppositions de représentants légaux de mineurs ont été formées auprès des caisses de Lyon et de Paris.

*Comptes existant au 31 décembre.* — *Division des comptes d'après l'importance du crédit des déposants.* — Le tableau ci-dessous donne la division du nombre des livrets en circulation et du solde dû, au 31 décembre

1886, en huit catégories, établies d'après l'importance du crédit des déposants. Il indique, en même temps, la part proportionnelle afférente aux diverses catégories; dans le total des livrets et des crédits, et la moyenne des crédits, par livret, dans chaque catégorie.

| Catégories d'importance des livrets.  | Nombre des livrets. | Proportion du nombre des livrets . | Crédits afférents à ces livrets. |
|---|---------------------|------------------------------------|----------------------------------|
| Livrets de 20 fr. et au-dessous.....  | 1.490.431           | 29 24                              | 13.718.295 63                    |
| Liv. de 21 à 400  | 893.593             | 17.53                              | 46 834.621 09                    |
| — de 401 à 200  | 458.825             | 9.00                               | 65 977.205 73                    |
| — de 201 à 500  | 685.451             | 13.45                              | 229.557.771 37                   |
| — de 501 à 1.000  | 620.655             | 12.18                              | 445.677.613 06                   |
| — de 1.001 à 2.000  | 657.205             | 12.90                              | 908.160.980 59                   |
| — de 2.000 et au-dessus passibles de réduction dans le délai de trois mois. | 237.520             | 5.64                               | 592.521.494 16                   |
| Livrets de 2.000 fr. et au-dessus exemptés de réduction par la loi.....     | 3.036               | 0.06                               | 11.481.303 86                    |
| <b>Totaux et moyenne générale.....</b>                                      | <b>5.096.716</b>    | <b>100.00</b>                      | <b>2.313.932.285 49</b>          |

|   | Proportion dans le montant total des crédits. | Moyenne des crédits par livret. |
|---|---|---------------------------------|
| Livrets de 20 fr. et au-dessous.  | 0.59  | 9 20                            |
| — de 21 à 400.....  | 2.02  | 52 41                           |
| — de 401 à 200.....   | 2.85  | 143 80                          |
| — de 201 à 500.....   | 9.92  | 334 90                          |
| — de 501 à 1.000.....   | 19.26   | 718 08                          |
| — de 1.001 à 2.000.....   | 39.25   | 1.381 85                        |
| — de 2.000 et au-dessus passibles de réduction dans le délai de trois mois..... | 25.64   | 2.060 81                        |
| Livrets de 2.000 fr. et au-dessus exemptés de réduction par la loi.             | 0.50  | 3.781 72                        |
| <b>Totaux et moyenne générale..</b>   | <b>100.00</b>                                 | <b>454 00</b>                   |

Les livrets de 20 francs et au-dessous se décomposent de la manière suivante :

|                    | Nombre.   | Crédits.      | Proport.<br>pour 100<br>dans<br>le total | Moyenne. |
|--------------------|-----------|---------------|--|----------|
| Livrets scolaires. | 267.188   | 2.558.935 58  | 48.65                                    | 9 58     |
| Liv. dormants (1)  | 521.545   | 3.961.951 96  | 28.88                                    | 7 60     |
| Autres livrets...  | 701.698   | 7.197.408 09  | 52.47                                    | 10 25    |
| Tot. et moyenne.   | 1.490.431 | 13.718.295 63 | 100.00                                   | 9 20     |

Les livrets de faible importance sont en grande majorité ; 2,384,024, c'est à dire près de moitié (46.77 p. 100), ne dépassent pas 100 f. Leur nombre s'est accru de 90,708 ou 7.51 p. 100. Leur montant, 60,552,916 fr. 72, ne forme, il est vrai, que 2.61 p. 100 du total des crédits. Il présente, cependant, une augmentation de 719,400 fr. 60 ou 1.73 p. 100. Le nombre des livrets scolaires, qui figurent dans les chiffres précédents, a continué de progresser, en 1886, mais faiblement : 6,293 en plus, soit 2.41 p. 100. D'un autre côté, leur montant a diminué de 19,566 f. 93, soit 0.76 p. 100. Ces livrets forment environ le cinquième des livrets au-dessous de 20 fr. et, comme antérieurement, le vingtième du total des livrets existant au 31 décembre.

De 100 à 1,000 francs, on compte 1,864,931 livrets et 741, 212, 590 fr. 16, comme crédit correspondant, soit approximativement le tiers du nombre des livrets en circulation et du solde dû aux déposants. Il s'est produit une augmentation de 17.757 livrets ou 3.07 p. 100, et une diminution de 1,085,020 fr. 32, ou 1.34 p. 100. La diminution a affecté les deux catégories de 101 à 200 fr. et de 201 à 500 fr. ; elle a atteint 2,851,323 fr. 66 (1.74 p. 100), mais a été atténuée par une augmentation de 1,766,303 fr. 34 (0.40 p. 100) portant sur les comptes de 501 à 1,000 francs. L'augmentation de 17,757 livrets s'est répartie entre les trois catégories de livrets ; mais la plus forte part (8,596 ou 1,41 p. 100) revient aux livrets de 501 à 1,000 francs.

---

(1) La qualification de livrets « dormants » est donnée aux livrets qui n'ont pas été soldés, afin d'éviter ultérieurement l'ouverture d'un nouveau compte, et sur lesquels aucune opération n'a été faite depuis au moins un an.

La quatrième catégorie (comptes de 201 à 500 francs) est celle qui a le plus souffert ; l'augmentation du nombre des livrets a été insignifiante (4.955 ou 0.73 p. 100) et la diminution des crédits s'est élevée à 2,370,041 f. 48, soit 1.02 p. 100. C'est également sur cette catégorie qu'on a constaté une importante diminution du nombre et du montant des versements, et une augmentation considérable du nombre et du montant des remboursements. Il y a là une coïncidence qu'il importe de signaler.

Plus des quatre cinquièmes des livrets, 4,148,955 ou 81.40 p. 100, n'excèdent pas 1,000 francs ; les crédits qui y sont afférents, 801,765,506 fr. 88, forment un peu plus du tiers (34.64 p. 100) du solde dû aux déposants.

Au-dessus de 1.000 fr., ces proportions sont renversées ; le nombre des livrets devient très restreint et les sommes sont très fortes. Ainsi les livrets de 1,001 à 2,000 fr. représentent seulement comme nombre le huitième du total (12.97 p. 100) et les crédits y afférents les deux cinquièmes (39.25 p. 100) du solde dû aux déposants. Il en est de même pour ceux qui sont au-dessus de 2,000 fr. et sont, comme tels, passibles de réduction dans un délai de trois mois, au quart du solde (25.61 p. 100) qu'ils atteignent correspondent seulement 5.64 p. 100 des livrets en circulation.

La catégorie des livrets de 1,001 à 2,000 fr. comprend 657,205 livrets, c'est-à-dire sensiblement le même nombre que chacune des deux précédentes. La somme de 908 millions 160,980 fr. 59, qu'atteignent les crédits de cette catégorie, est à peu près double et quadruple de celles qui sont respectivement afférentes aux comptes de 501 à 1,000 fr. et 201 à 500 fr. ; elle ne dépasse, cependant, que de 106,395,473 fr. 71, ou 13 p. 100, le montant des crédits de tous les livrets au-dessous de 1,000 fr., dont le nombre est sept fois plus considérable. A défaut de données statistiques, que ne comportent pas les renseignements fournis par les caisses d'épargne, certains calculs fondés, notamment, sur la moyenne du crédit par livret (1,381 fr. 95), ont permis d'établir des évaluations d'où il paraît résulter que les livrets de 1,001 à 1,200 fr. représentent environ le tiers du nombre et le quart des

crédits afférents à la catégorie des comptes de 1,001 à 2,000 fr. D'après les mêmes approximations, ces proportions seraient ensuite respectivement du quart et du cinquième du total pour les livrets de 1,201 à 1,400 fr.; du sixième et du cinquième pour ceux de 1,401 à 1,600 fr.; du septième et du sixième pour ceux de 1,601 à 1,800 fr.; du dixième et du septième pour ceux de 1,800 à 2,000 fr. Il serait donc possible de diviser, de la manière suivante, les 657,205 livrets et les 908,169,980 fr. 59 appartenant à la catégorie dont il s'agit : de 1,001 à 1,200 fr., 217,000 livrets et 236 millions ; de 1,201 à 1,400, 159,000 livrets et 205 millions ; de 1,401 à 1,600 fr., 119,000 livrets et 178 millions ; de 1,601 à 1,800 fr., 91,000 livrets et 155 millions ; de 1,801 à 2,000 fr., 71,000 livrets et 134 millions. Sans accorder aux évaluations qui précèdent un caractère d'absolue certitude, il est, toutefois, incontestable que le nombre des livrets, dont le crédit se rapproche du maximum, ne constitue qu'une très faible minorité ; seulement, à raison même du chiffre élevé du crédit, leur montant total atteint un chiffre important.

L'augmentation qui a eu lieu, en 1886, sur la catégorie des comptes de 1,001 à 2,000 fr. a été de 14,875 livrets, soit 2.32 p. 100, et de 28,579,757 fr. 10, soit 3.25 p. 100, au lieu de 34,418 livrets et de 60,515,306 fr. 86, soit 5.66 et 7.39 p. 100, en 1885.

D'ailleurs, si on compare les résultats obtenus, en 1886, dans la catégorie la plus forte et dans les deux catégories les plus faibles, on constate que l'augmentation de la première est naturellement plus importante, sous le rapport des crédits ; mais elle est inférieure, aussi bien au point de vue numérique que proportionnel, à l'augmentation constatée sur les livrets de 100 fr. et au-dessous.

Le nombre des comptes au-dessus de 2,000 fr., passibles de réduction, s'est accru de 35,554, soit 14.11 p. 100, et leur montant de 74,035,456 fr. 31, soit 14.28 p. 100. En 1885, ces augmentations avaient été de 54,603 livrets et de 112,480,878 fr. 16, soit 27.67 et 27.70 p. 100. Les proportions précédentes n'ont rien d'anormal, par rapport à ce qui se passait quand, avant 1882, la

réduction frappait les comptes qui dépassaient 1,000 fr. ; à cette époque, en effet, les comptes dont il s'agit ne formaient pas, comme en 1886, le dix-huitième mais le dixième des livrets en circulation, et leur montant, au lieu du quart, qu'il a atteint seulement en 1886, se maintenait presque constamment au tiers du solde dû aux déposants.

Il convient, enfin, de remarquer que les 592,524,494 fr. 16, afférents aux 287,520 livrets de cette catégorie, représentent la situation de ces livrets au 31 décembre, c'est-à-dire après la capitalisation des intérêts, mais avant que les déposants, ainsi que cela arrive fréquemment, surtout dans certaines régions, aient retiré le montant de leurs intérêts.

TABLEAU PRÉSENTANT, PAR CHAQUE DÉPARTEMENT, LA MOYENNE DU CRÉDIT PAR LIVRET EN 1886

| Départements.  | Moyenne par livret. | Départements.       | Moyenne par livret. |
|--|---------------------|---------------------|---------------------|
| <i>59 départements au-dessus de la moyenne générale (554 fr.).</i> |                     |                     |                     |
| Cantal.....  | 730 05              | Haute-Saône.....    | 522 52              |
| Morbihan.....  | 689 56              | Manche.....         | 520 73              |
| Corse.....   | 675 78              | Vienne.....         | 519 87              |
| Aude.....  | 658 74              | Gironde.....        | 515 57              |
| Charente-Inférieure..  | 651 08              | Creuse.....         | 514 40              |
| Lozère.....  | 640 17              | Aisne.....          | 509 31              |
| Basses-Alpes.....  | 636 93              | Hérault.....        | 497 83              |
| Aube.....  | 614 64              | Vosges.....         | 497 53              |
| Meuse.....   | 614 53              | Hauts-Alpes.....    | 496 34              |
| Ardennes.....  | 607 76              | Seine-et-Marne..... | 495 98              |
| Haute-Garonne.....   | 604 87              | Vendée.....         | 495 82              |
| Finistère.....   | 598 28              | Savoie.....         | 494 »               |
| Loiret.....  | 586 86              | Indre-et-Loire..... | 493 15              |
| Charente.....  | 582 72              | Marne.....          | 491 34              |
| Haute-Marne.....   | 574 48              | Gard.....           | 487 53              |
| Tarn.....  | 569 73              | Deux-Sèvres.....    | 483 97              |
| Haut-Rhin (Belfort)..  | 566 49              | Indre.....          | 479 94              |
| Pyrénées-Orientales..  | 566 »               | Eure-et-Loir.....   | 478 79              |
| Vaucluse.....  | 560 60              | Mayenne.....        | 477 88              |
| Yonne.....   | 555 87              | Bouches-du-Rhône..  | 471 64              |
| Haute-Loire.....   | 554 33              | Oise.....           | 471 57              |

|                       |        |                       |        |
|-----------------------|--------|-----------------------|--------|
| Ille-et-Vilaine ..... | 552 72 | Puy-de-Dôme .....     | 470 »  |
| Alpes-Maritimes ..... | 549 08 | Jura .....            | 468 70 |
| Meurthe-et-Moselle .. | 546 96 | Tarn-et-Garonne ....  | 466 93 |
| Aveyron.....          | 542 53 | Loire.....            | 464 32 |
| Côte-d'Or.....        | 534 31 | Isère .....           | 463 16 |
| Loir-et-Cher.....     | 533 20 | Loire-Inférieure..... | 461 07 |
| Ariège.....           | 527 97 | Eure.....             | 460 41 |
| Gers.....             | 524 21 | Nièvre.....           | 455 85 |
| Var.....              | 523 94 |                       |        |

*26 départements au-dessous de la moyenne générale*

|                       |        |                      |        |
|-----------------------|--------|----------------------|--------|
| Ardèche.....          | 453 56 | Sarthe.....          | 440 82 |
| Allier.....           | 452 16 | Calvados.....        | 406 15 |
| Doubs.....            | 451 79 | Lot .....            | 404 76 |
| Haute-Vienne.....     | 450 40 | Lot-et-Garonne ....  | 395 15 |
| Landes.....           | 446 90 | Dordogne.....        | 394 90 |
| Maine-et-Loire.....   | 446 61 | Ain.....             | 394 25 |
| Drôme.....            | 437 27 | Corrèze.....         | 393 88 |
| Côtes-du-Nord.....    | 436 99 | Seine-et-Oise .....  | 377 08 |
| Orne.....             | 433 76 | Haute-Savoie.....    | 376 25 |
| Seine-Inférieure..... | 429 94 | Cher.....            | 373 46 |
| Nord.....             | 428 53 | Rhône.....           | 348 44 |
| Somme.....            | 426 63 | Pas-de-Calais .....  | 335 57 |
| Basses-Pyrénées ..... | 419 97 | Hautes-Pyrénées..... | 314 93 |
| Saône-et-Loire .....  | 412 86 | Seine .....          | 220 22 |

En 1885, dans 59 départements, les augmentations avaient été supérieures à 20 fr. ; 31 seulement se trouvent dans le même cas en 1886 ; le chiffre de 59 représente seulement, en cette dernière année, le nombre total des départements dans lesquels une augmentation a eu lieu dans la moyenne du crédit par livret.

Il est assez difficile de déterminer l'influence que les versements et les remboursements peuvent avoir eue sur la formation de la moyenne du crédit par livret. Cependant, dans 69 départements, il existerait un certain rapport entre ces diverses moyennes, à en juger par le rapprochement de ces moyennes entre elles.

Ce rapport s'est produit entre les deux moyennes par livret et par versement dans 34 départements ; 19 départements présentent une augmentation, et 7 une diminution, relativement à ces deux moyennes ; d'autre part, il y a eu, en même temps, augmentation pour la moyenne

par livret et diminution pour la moyenne par versement dans 6 départements, et diminution pour la moyenne par livret et augmentation pour la moyenne par versement dans 2 départements.

Dans 24 départements, au contraire, une corrélation existe entre les deux moyennes par livret et par remboursement; pour 15 d'entre eux, elles ont atteint des chiffres plus élevés et, pour 2, des chiffres moins élevés qu'en 1885, tandis que l'augmentation de la moyenne par livret a correspondu à une diminution de la moyenne par remboursement dans 3 départements, et que la situation inverse s'est présentée pour 4 départements.

Enfin, dans 11 départements, le rapport dont il s'agit existe, à la fois, pour les trois moyennes, sur lesquelles on constate le plus souvent une augmentation.

Bien que la plus ou moins grande importance des opérations des caisses d'épargne paraisse être généralement restée étrangère aux résultats qui précèdent, il y a lieu, cependant, de remarquer que c'est dans les départements où ces opérations sont le plus élevées qu'on constate un rapport entre les moyennes par versement et par livret, ou entre les trois moyennes; presque toujours aussi, ces départements présentent soit une augmentation pour les trois moyennes, soit une augmentation ou une diminution pour les deux moyennes par versement et par livret. La diminution des trois moyennes ou même des deux moyennes par remboursement et par livret, s'est produite invariablement dans les départements considérés comme les plus faibles.

*Division des comptes au 31 décembre d'après le sexe des déposants.* — Le tableau ci-après donne la division des comptes existant au 31 décembre, d'après le sexe des déposants :

| Sexe des déposants           | Nombre des livrets. | Crédits afférents à ces crédits | Proportion                         |                               |
|------------------------------|---------------------|---------------------------------|------------------------------------|-------------------------------|
|                              |                     |                                 | dans le montant total des crédits. | Moyenne des crédits par livre |
| Dépôtsants du sexe masculin. | 2,790,086           | 4,258,021,447                   | 06 54,73                           | 450 89                        |

|                                 |           |               |    |        |          |
|---------------------------------|-----------|---------------|----|--------|----------|
| Déposants du<br>sexe féminin..  | 2,297,062 | 4,040,751,660 | 64 | 45.27  | 453 08   |
| Ensemble...                     | 5,087,448 | 2,298,773,407 | 69 | 100,00 | 451 88   |
| Déposants des<br>deux sexes.... | 5,087,448 | 2,298,773,407 | 69 | 99,34  | 451 88   |
| Sociétés et<br>associations...  | 9,568     | 15,159,497    | 80 | 0.66   | 1.584.56 |
| Tot. et moy.<br>générale .....  | 5,096,716 | 2,313,932,285 | 49 | 100,00 | 454,00   |

La part des déposants du sexe masculin et celle des déposants du sexe féminin, dans le nombre des livrets en circulation et dans le solde dû par les caisses d'épargne, ne diffère que très peu des résultats précédemment constatés, dans la répartition du nombre des livrets nouveaux, du nombre et du montant des versements et des remboursements. Les femmes forment la minorité de la clientèle des caisses d'épargne, mais, une très forte minorité, qui s'accroît de plus en plus chaque année, et qui atteint presque la moitié du nombre des déposants.

La moyenne de leur livret est, comme les années précédentes, restée supérieure à celle du livret des déposants du sexe masculin ; la différence en plus de 2 fr. 19 est sans grande importance. Les deux moyennes tendent à se rapprocher sensiblement, ainsi que le fait avait déjà eu lieu en 1888.

Le nombre des déposants du sexe masculin peut être évalué à 148 sur 1,000 habitants du même sexe, et celui des déposants du sexe féminin, à 121. En 1885, ces rapports étaient respectivement de 144 et de 116 déposants sur 1,000 habitants du même sexe. Une progression assez sensible s'est donc produite.

*Chapitre II. — Rapport du nombre des établissements et de leurs opérations avec la superficie territoriale et la population.* — On va, maintenant, étudier les relations qui existent entre le nombre des caisses d'épargne et leurs opérations, par rapport à la superficie du territoire et la population de la France.

Ces proportions sont établies : — relativement à la superficie, d'après le nombre des établissements et celui

des déposants, représentés par les livrets en circulation au 31 décembre ; — relativement à la population : 1<sup>o</sup> d'après le nombre des établissements ; 2<sup>o</sup> d'après le nombre des livrets ; 3<sup>o</sup> d'après le solde dû aux déposants.

*Nombre des établissements par rapport à la superficie du territoire.* — La superficie totale de la France est de 528,854 kilomètres carrés (1).

Les 1527 caisses d'épargne ou succursales, plus les 419 perceptions formant un total de 1,946 établissements et bureaux d'épargne, représentent, en moyenne, un établissement par 272 kilomètres carrés, ou 36.80 établissements pour 10,000 kilomètres carrés. En 1885, il existait un établissement par 273 kilomètres, ou 36.59 établissements pour 10,000 kilomètres carrés.

En ne tenant compte que des caisses et succursales, le rapport entre les établissements et la superficie, est de 346 kilomètres carrés, au lieu de 350, chiffre de l'année précédente, soit, respectivement, par 10,000 kilomètres carrés, 28.87 établissements, en 1886, et 28.53, en 1885.

Cette répartition des établissements a lieu d'une manière très inégale. Dans 35 départements l'agglomération des bureaux d'épargne permet d'en compter au moins 37 par 10,000 kilomètres carrés, soit un par moins de 273 kilomètres carrés, Dans 52 départements, au contraire, les établissements sont très disséminés ; leur champ d'action atteint 1,200, 1500, 2,000 et même plus de 4,000 kilomètres carrés. superficie beaucoup trop étendue pour que l'influence bienfaisante de l'établissement puisse se faire sentir d'une façon efficace.

*Nombre des établissements par rapport à la population.* — Si l'on passe à la population, on trouve que, d'après le chiffre légal de la population constaté par le recensement de 1886, et reproduit par l'*Annuaire statistique de 1887* (38,218,903 habitants), le nombre d'ha-

---

(1) D'après les chiffres du cadastre reproduits dans l'*Annuaire de statistique de la France*, publié par le ministère du commerce et de l'industrie pour 1887.

bitants auquel correspond, en moyenne, un établissement en comptant les 1,946 caisses d'épargne, succursales et perceptions en activité, est de 19,640 habitants; autrement dit, il existe 50.92 établissements pour un million d'habitants.

En prenant seulement les caisses et leurs succursales, on trouve qu'il y a un établissement pour 25,028 habitants, soit 39.95 établissements pour un million d'habitants.

En 1885, le rapport était, dans le premier cas, de 19,489 habitants par établissement, ou 51.40 établissements pour un million d'habitants, et dans le second, de 24,965 habitants, ou 40.10 établissements. Il semble donc tout d'abord, que les résultats de 1885 sont moins favorables que ceux de l'année précédente, malgré l'augmentation qui a été constatée dans le nombre des établissements, spécialement dans celui des succursales. Mais cela tient à ce que les éléments de cette comparaison ont été modifiés, à la suite de l'accroissement de population qu'a fait ressortir le recensement de 1886.

Basés, en effet, sur le dernier recensement (1), les rapports de 1885 auraient été, pour le total des bureaux d'épargne, de 19,751 habitants par établissement de 50.63 établissements pour un million d'habitants, et, pour les caisses et succursales seulement, de 25,327 habitants et 39.48 établissements.

Dans 35 départements, on compte un établissement par moins de 19,640 habitants ou plus de 50 établissements pour un million d'habitants; dans 52 départements, au contraire, les établissements sont tellement disséminés que le nombre des habitants desservi par un établissement s'élève jusqu'à plus de 100,000 et même 150,000; dans certains départements on ne compte pas plus de 8.7 et même 6 bureaux d'épargne pour un million d'habi

---

(1) On a pris pour base de comparaison des années 1885 et 1886 les résultats du dernier recensement, le chiffre de la population en 1885 devant se rapprocher beaucoup plus du recensement de 1886 que celui de 1881.

tants. L'action des caisses d'épargne s'y trouve forcément paralysée.

TABLEAU PRÉSENTANT, PAR DÉPARTEMENT, LE RAPPORT DU NOMBRE DES ÉTABLISSEMENTS (CAISSES D'ÉPARGNE, SUCCURSALES ET PERCEPTIONS), AVEC LA POPULATION AU 31 DÉCEMBRE 1886.

*35 départements au-dessus de la moyenne générale.*

(19,640 habitants par établissement ou 50.92 établissements pour un million d'habitants).

| Départements.            | Nombre<br>d'habitants<br>par<br>établissement. | Nombre<br>d'établisse-<br>ments<br>par<br>million<br>d'habitants. |
|--------------------------|--|---|
| Haute-Marne.....         | 5.762  | 173 54  |
| Sarthe.....              | 6.320  | 158 22  |
| Loiret.....              | 6.463  | 154 72  |
| Seine-et-Marne.....      | 6.577  | 152 65  |
| Yonne.....               | 6.834  | 146 33  |
| Meuse.....               | 7.194  | 140 42  |
| Marne.....               | 7.535  | 132 71  |
| Aube.....                | 8.579  | 113 56  |
| Aisne.....               | 8.686  | 115 12  |
| Ardennes.....            | 8.809  | 114 20  |
| Charente-Inférieure..... | 8 900  | 112 36  |
| Gard.....                | 9.067  | 110 29  |
| Oise.....                | 9.375  | 106 66  |
| Enre-et-Loir.....        | 9.457  | 105 74  |
| Vaucluse.....            | 9.672  | 103 40  |
| Somme.....               | 10.358   | 96 54   |
| Indre-et-Loire.....      | 10.654   | 93 86   |
| Seine-et-Oise.....       | 11 238   | 88 98   |
| Côte-d'Or.....           | 11.563   | 86 48   |
| Drôme.....               | 12.078   | 82 80   |
| Haute-Vienne.....        | 13.451   | 74 34   |
| Hautes-Alpes.....        | 13.658   | 73 22   |
| Meurthe-et-Moselle.....  | 13.925   | 71 81   |
| Loir-et-Cher.....        | 14.695   | 68 05   |
| Vosges.....              | 14.775   | 67 68   |
| Doubs.....               | 15.548   | 64 32   |
| Ain.....                 | 15.844   | 63 29   |
| Basses-Alpes.....        | 16.187   | 61 78   |
| Seine-Inférieure.....    | 16.341   | 61 20   |

|              |        |       |
|--------------|--------|-------|
| Eure .....   | 47.087 | 58 52 |
| Hérault..... | 47.562 | 56 94 |
| Rhône.....   | 47.566 | 56 93 |
| Indre.....   | 48.509 | 54 03 |
| Vienne ..... | 49.044 | 52 51 |
| Orne .....   | 49.324 | 51 74 |

*52 départements au-dessous de la moyenne générale.*

|                          |        |       |
|--------------------------|--------|-------|
| Cher.....                | 19.753 | 50 65 |
| Gironde.....             | 19.893 | 50 27 |
| Nièvre .....             | 20.450 | 48 90 |
| Saône-et-Loire.....      | 20.863 | 47 93 |
| Mayenne.....             | 21.254 | 47 05 |
| Basses-Pyrénées.....     | 21.650 | 46 19 |
| Vendée.....              | 21.740 | 46 90 |
| Loire.....               | 24.135 | 41 43 |
| Isère.....               | 24.337 | 41 26 |
| Loire-Inférieure.....    | 24.764 | 40 38 |
| Nord .....               | 24.928 | 40 12 |
| Maine-et-Loire.....      | 25.128 | 39 80 |
| Var.....                 | 25.790 | 38 77 |
| Haut-Rhin (Belfort)..... | 26.586 | 37 61 |
| Deux-Sèvres.....         | 27.213 | 36 75 |
| Calvados.....            | 27.329 | 36 59 |
| Lot-et-Garonne.....      | 27.949 | 35 78 |
| Allier.....              | 30.327 | 32 97 |
| Jura.....                | 31.255 | 32 00 |
| Morbihan.....            | 31.486 | 31 76 |
| Haute-Saône.....         | 32.328 | 30 93 |
| Bouches-du-Rhône.....    | 33.603 | 29 76 |
| Ariège.....              | 33.946 | 29 46 |
| Pas-de-Calais.....       | 34.144 | 29 29 |
| Finistère.....           | 35.391 | 28 26 |
| Tarn.....                | 35.876 | 27 87 |
| Corrèze.....             | 36.277 | 27 57 |
| Charente.....            | 36.644 | 27 29 |
| Alpes-Maritimes.....     | 39.676 | 25 20 |
| Creuse.....              | 40.706 | 24 57 |
| Gers.....                | 45.732 | 21 87 |
| Lozère.....              | 47.088 | 21 23 |
| Cantal.....              | 48.348 | 20 68 |
| Aveyron.....             | 51.978 | 19 24 |
| Pyrénées-Orientales..... | 52.798 | 18 94 |
| Ardèche.....             | 53.639 | 18 64 |
| Manche.....              | 57.874 | 17 28 |

|                      |         |       |
|----------------------|---------|-------|
| Dordogne.....        | 61.526  | 16 25 |
| Ille-et-Vilaine..... | 62.438  | 16 09 |
| Haute-Loire.....     | 64.013  | 16 67 |
| Savoie.....          | 66.857  | 14 96 |
| Lot.....             | 67.879  | 14 73 |
| Tarn-et-Garonne..... | 71.349  | 14 03 |
| Puy-de-Dôme.....     | 71.371  | 14 01 |
| Landes.....          | 75.567  | 13 23 |
| Seine.....           | 75.925  | 13 17 |
| Aude.....            | 83.020  | 12 05 |
| Côtes-du-Nord.....   | 89.751  | 11 14 |
| Haute-Savoie.....    | 91.673  | 10 91 |
| Hautes-Pyrénées..... | 117.413 | 8 52  |
| Corse.....           | 139.250 | 7 18  |
| Haute-Garonne.....   | 160.390 | 6 24  |

La moyenne citée plus haut, pour la superficie, 272 kilomètres carrés par établissement, correspond à peu près exactement à la moyenne de 19,640 habitants pour la population; ces deux moyennes présentent presque la même proportion p. 100 avec le total de la superficie et de la population; cette proportion est de 0.05143186 p. 100, dans le premier cas, et de 0.05138818, dans le second.

Le rapport varie d'une manière encore moins sensible, si, du total de la superficie et de la population, on rapproche, non plus les moyennes générales, mais les moyennes afférentes seulement aux caisses et succursales réunies, c'est-à-dire 346 kilomètres carrés et 25,028 habitants par établissement. Ce rapport est de 0.06542436 p. 100, pour la superficie, et de 0.06548592 p. 100, pour la population. La différence, en moins, de 74 kilomètres carrés et de 5,388 habitants, entre cette moyenne et la moyenne générale, et au profit de cette dernière différence représentée par 0.01399250 et 0.01409774 p. 100, sur le total de la superficie et de la population, constitue, dès lors, une amélioration due uniquement à l'intervention des percepteurs dans les opérations des caisses d'épargne.

*Livrets par rapport à la population et à la superficie.* — Le rapport, entre le nombre des déposants et le

chiffre de la population (38,218,903 habitants), s'établit de la manière suivante :

En 1886, il y a eu 1 déposant nouveau sur 80.97 habitants, et 1 déposant soldé sur 115.08 habitants ; autrement dit, 12 habitants sur 1,000 ont, pour la première fois, effectué des dépôts aux caisses d'épargne, et 9 sur 1,000 ont retiré la totalité de leurs fonds. Enfin, les caisses d'épargne comptaient en moyenne, au 31 décembre, 1 déposant sur 7.50 habitants. Cette dernière proportion, la plus importante à constater, puisqu'elle est établie sur le nombre total des comptes ouverts aux caisses d'épargne, est supérieure à celle de 1885. qui était de 1 déposant sur 7.63 habitants ou 131 déposants sur 1,000 habitants. En 1885, il y avait eu 8 déposants soldés et 13 déposants nouveaux sur 1,000 habitants. Basés sur le recensement de 1886, ce qui rend la comparaison plus exacte, les résultats de 1885 se trouvent légèrement modifiés. Les déposants nouveaux auraient été de 1 sur 79.04, au lieu de 77.90 habitants, soit 13 déposants sur 1,000 habitants dans les deux cas : les déposants soldés auraient été de 121.66 au lieu de 119.92 habitants, soit également 8 déposants sur 1,000 habitants dans les deux cas ; enfin, les déposants, au 31 décembre, auraient été de 1 sur 7.74, au lieu de 7.63 habitants, soit 129 au lieu de 131 déposants sur 1,000 habitants. L'augmentation qui a eu lieu, en 1886, serait par suite, un peu plus élevée.

Rapproché de la superficie de la France (528,524 kilomètres carrés) le nombre des déposants, au 31 décembre, représente en moyenne, 9.64 déposants par kilomètre carré. Cette moyenne, pour la population entière, ressort à 72.27 habitants par kilomètre carré. Le rapport de la densité spéciale aux caisses d'épargne ou de la population épargnante à la population générale est de 13,34 p. 100, de telle sorte que le nombre des déposants par kilomètre carré forme un peu plus du septième du nombre des habitants également par kilomètre carré.

Voici, d'autre part, les résultats que donne pour chaque département en particulier le rapport du nombre des déposants avec la population et la superficie du territoire.

TABLEAU PRÉSENTANT LE RAPPORT DU NOMBRE DES DÉPOSANTS  
A LA POPULATION ET A LA SUPERFICIE ET LA COMPARAISON DE  
LA DENSITÉ DE LA POPULATION ÉPARGNANTE AVEC CELLE DE  
LA POPULATION GÉNÉRALE.

| Départements.            | Nombre<br>de<br>déposants<br>sur 1.000<br>habitants. | Densité de la population.                            |   |
|--------------------------|--|--|---|
|                          |  | épargnante.  | générale.   |
|                          |  | Nombre<br>de déposants<br>par<br>kilomètre<br>carré. | Nombre<br>d'habitants<br>par<br>kilomètre<br>carré. |
| Sarthe.....              | 332  | 23 33  | 70.26   |
| Seine-et-Marne.....      | 323  | 19.99  | 61.91   |
| Loiret.....              | 319  | 17.66  | 55.37   |
| Yonne.....               | 314  | 15.00  | 47.84   |
| Rhône.....               | 313  | 86.32  | 276.99  |
| Oise.....                | 304  | 20.93  | 68.85   |
| Aube.....                | 265  | 11.98  | 42.88   |
| Eure-et-Loir.....        | 264  | 12.77  | 48.30   |
| Marne.....               | 264  | 13.87  | 52.50   |
| Mearthe-et-Moselle.....  | 227  | 18.72  | 82.50   |
| Meuse.....               | 224  | 10.51  | 46.88   |
| Côte-d'Or.....           | 221  | 9.64   | 43.55   |
| Seine-Inférieure.....    | 216  | 29.86  | 138.08  |
| Somme.....               | 212  | 18.85  | 89.10   |
| Seine-et-Oise.....       | 208  | 22.89  | 110.30  |
| Haute-Marne.....         | 188  | 7.50   | 39.84   |
| Seine.....               | 180  | 4 118.21   | 6.227.30  |
| Hérault.....             | 179  | 12.68  | 70.84   |
| Aisne.....               | 176  | 13.32  | 75.62   |
| Ardennes.....            | 170  | 10.82  | 63.59   |
| Haut-Rhin (Belfort)..... | 167  | 21.78  | 130.72  |
| Doubs.....               | 159  | 9.48   | 59.40   |
| Eure.....                | 159  | 9.59   | 60.23   |
| Gard.....                | 159  | 11.35  | 71.48   |
| Loir-et-Cher.....        | 157  | 6.89   | 43.96   |
| Bouclies-du-Rhône.....   | 154  | 18.26  | 118.48  |
| Gironde.....             | 153  | 12.18  | 79.65   |
| Lotre.....               | 152  | 19.27  | 126.77  |
| Var.....                 | 150  | 7.03   | 47.00   |
| Jura.....                | 149  | 8.40   | 56.33   |
| Maine-et-Loire.....      | 146  | 10.82  | 74.10   |
| Isère.....               | 145  | 10.14  | 70.17   |
| Alpes-Maritimes.....     | 139  | 8.80   | 63.21   |

|                          |     |       |        |
|--------------------------|-----|-------|--------|
| Orne.....                | 438 | 8.34  | 60.23  |
| (34 départements.)       |     |       |        |
| —                        |     |       |        |
| Moyennes générales.....  | 433 | 9.64  | 72.27  |
| Indre-et-Loire.....      | 434 | 7.34  | 55.76  |
| Tarn.....                | 424 | 7.74  | 62.48  |
| Drôme.....               | 421 | 5.83  | 48.45  |
| Nord.....                | 420 | 35.32 | 294.00 |
| Basses-Pyrénées.....     | 419 | 6.79  | 56.80  |
| Vaucluse.....            | 407 | 7.34  | 68.45  |
| Deux-Sèvres.....         | 407 | 6.32  | 58.96  |
| Manche.....              | 407 | 9.37  | 87.86  |
| Calvados.....            | 406 | 8.42  | 79.20  |
| Nièvre.....              | 405 | 5.36  | 51.60  |
| Charente.....            | 405 | 6.48  | 61.66  |
| Charente-Inférieure..... | 404 | 6.84  | 67.80  |
| Mayenne.....             | 404 | 6.61  | 65.77  |
| Vosges.....              | 99  | 7.00  | 70.55  |
| Puy-de-Dôme.....         | 98  | 7.05  | 74.81  |
| Ain.....                 | 93  | 5.85  | 62.84  |
| Loire-Inférieure.....    | 89  | 8.34  | 93.66  |
| Pas-de-Calais.....       | 88  | 41.30 | 429.21 |
| Haute-Saône.....         | 87  | 4.75  | 54.49  |
| Saône-et-Loire.....      | 87  | 6.37  | 73.19  |
| Cantal.....              | 85  | 3.56  | 42.11  |
| Creuse.....              | 83  | 4.23  | 51.17  |
| Finistère.....           | 80  | 8.44  | 105.31 |
| Lot-et-Garonne.....      | 80  | 4.56  | 57.42  |
| Hautes-Alpes.....        | 79  | 4.73  | 21.99  |
| Aude.....                | 79  | 4.14  | 52.60  |
| Ardèche.....             | 77  | 5.20  | 67.94  |
| Cher.....                | 74  | 3.65  | 49.36  |
| Indre.....               | 74  | 3.21  | 43.58  |
| Vienne.....              | 67  | 3.34  | 49.18  |
| Ille-et-Vilaine.....     | 63  | 5.80  | 92.39  |
| Basses-Alpes.....        | 59  | 1.09  | 18.64  |
| Allier.....              | 57  | 3.30  | 58.00  |
| Tarn-et-Garonne.....     | 54  | 3.12  | 57.54  |
| Pyrénées-Orientales..... | 54  | 2.76  | 51.23  |
| Morbihan.....            | 52  | 4.09  | 78.74  |
| Haute-Garonne.....       | 49  | 3.76  | 76.50  |
| Haute-Loire.....         | 48  | 3.07  | 64.50  |
| Hautes-Pyrénées.....     | 47  | 2.45  | 51.84  |
| Haute-Vienne.....        | 46  | 3.05  | 63.83  |
| Lot.....                 | 45  | 2.34  | 52.10  |

|                    |    |      |       |
|--------------------|----|------|-------|
| Lozère.....        | 42 | 1.14 | 27.32 |
| Landes.....        | 41 | 1.34 | 32.43 |
| Savoie.....        | 39 | 1.81 | 46.03 |
| Côtes-du-Nord..... | 39 | 3.53 | 91.44 |
| Dordogne.....      | 37 | 1.97 | 53.60 |
| Aveyron.....       | 35 | 1.66 | 47.56 |
| Corrèze.....       | 33 | 1.82 | 55.66 |
| Gers.....          | 31 | 1.37 | 43.69 |
| Vendée.....        | 28 | 1.83 | 64.86 |
| Haute-Savoie.....  | 24 | 1.38 | 58.92 |
| Ariège.....        | 23 | 1.13 | 48.56 |
| Corse.....         | 12 | 0.50 | 31.73 |
| (53 départements.) |    |      |       |

La moyenne générale de 133 déposants, par 1,000 habitants ou de 1 déposant sur 7.5 habitants est dépassé dans 34 départements; elle n'est pas atteinte dans 53. Le nombre des départements placés au-dessus ou au-dessous de la moyenne générale ne varie plus depuis 1883.

On compte en outre 1 déposant :

|  | Départements |       |
|--|--------------|-------|
|  | 1886.        | 1885. |
| Sur moins de 4 habitants, ou 251 déposants et plus sur 1,000 habitants dans..... | 9            | 9     |
| Sur 4 à 8 habitants, ou de 250 à 125 déposants sur 1,000 habitants dans.....     | 26           | 26    |
| Sur 8 à 12 habitants, ou de 124 à 85 déposants sur 1,000 habitants dans.....     | 20           | 20    |
| Sur 12 à 20 habitants, ou de 84 à 50 déposants sur 1,000 habitants dans.....     | 15           | 15    |
| Sur 20 à 25 habitants, ou de 49 à 40 déposants sur 1,000 habitants dans.....     | 7            | 7     |
| Sur plus de 25 habitants, ou moins de 40 déposants sur 1,000 habitants dans..... | 10           | 10    |
| Total.....   | 87           | 87    |

L'accroissement de la moyenne s'est produit dans 68 départements, au lieu de 85, l'année précédente.

Dans 14 départements, au contraire, il y a eu diminution; mais cette diminution, qui a même atteint des départements importants, doit être attribuée, en partie, surtout pour ces derniers, à l'accroissement de la population constaté par le recensement de 1886; dans deux

départements seulement, la Lozère et le Gers, la diminution de la population épargnante a coïncidé avec la diminution de la population générale. Enfin, cinq départements, au nombre desquels se trouvent les Basses-Pyrénées et l'Ariège, qui ont subi aussi une diminution de population, n'accusent aucun changement.

La densité de la population épargnante est supérieure à la moyenne générale de 9.64 déposants par kilomètre carré, dans 28 départements sur lesquels 26 possèdent également un nombre de déposants, par 1,000 habitants, plus élevé que la moyenne générale de 133 déposants. Les huit qui font exception, sous ce rapport, sont la Haute-Marne, le Doubs, l'Eure, le Loir-et-Cher, le Var, le Jura, les Alpes-Maritimes et l'Orne. Deux autres, le Nord et le Pas-de-Calais, présentent un résultat inverse. Dans 59 départements, au contraire, cette densité était plus faible que la moyenne générale.

Les départements peuvent, en outre, être classés, à ce point de vue, de manière suivante :

|  |           |              |
|--|-----------|--------------|
| Le nombre d'habitants par kilomètre carré dépasse 20 dans..... | 8         | départements |
| Il s'abaisse de 20 à 15 dans.....                              | 7         | —            |
| Il s'abaisse de 15 à 10 dans.....                              | 12        | —            |
| Il s'abaisse de 10 à 8 dans.....                               | 10        | —            |
| Il s'abaisse de 8 à 5 dans.....                                | 19        | —            |
| Il s'abaisse de 5 à 2 dans.....                                | 18        | —            |
| Il s'abaisse au-dessous de 2 ans...                            | 13        | —            |
| <b>Total.....</b>  | <b>87</b> | <b>—</b>     |

Le rapport de la densité de la population épargnante à la population générale, qui traduit, sous une autre forme, le rapport du nombre des déposants à la population, puisqu'il prend la partie (nombre des déposants et des habitants par kilomètre carré) pour le tout (nombre total des déposants et des habitants), dépasse 30 p. 100 dans les 6 départements qui comptent plus de 300 déposants sur 1,000 habitants; il varie ensuite de 30 à 20 p. 100 dans 9 départements dans lesquels le nombre des déposants sur 1,000 habitants se tient entre 300 et 200; de 20 à 11 p. 100, dans 24 départements où le nombre des

dépôts sur 1,000 habitants flotte entre 200 et 115 ; de 11 à 7 p. 100, dans 24 départements où ce nombre s'abaisse de 115 à 70 ; il descend, enfin, au-dessous de 7 p. 100 dans 24 départements, où il se trouve moins de 70 déposants sur 1,000 habitants. Ces cinq groupes sont nettement séparés les uns des autres par des intervalles très marqués entre les chiffres afférents au dernier département de chaque groupe et au premier du groupe suivant.

Au point de vue du nombre des déposants, par kilomètre carré, les départements peuvent être pareillement répartis en cinq groupes entre lesquels les intervalles sont beaucoup moins tranchés que pour les précédents, auxquels ils ne correspondent que partiellement. Le nombre des déposants, par kilomètre carré, est supérieur à 17 pour le premier, à 9 pour le second, à 5 pour le troisième, à 2 pour le quatrième, et il descend au-dessous de 2 pour le cinquième. Les départements y semblent plutôt classés suivant le chiffre absolu des opérations générales des caisses d'épargne.

*Solde dû aux déposants par rapport à la population.* — La moyenne, par habitant, des sommes déposées aux caisses d'épargne, moyenne obtenue par le rapprochement du solde dû aux déposants avec le chiffre légal de la population, a été de 60 fr. 54, soit une augmentation de 1 fr. 84 (3.14 p. 100). Cette augmentation, toutefois, s'élèverait à 2 fr. 68 (4.63 p. 100), si la moyenne de 1885 était établie sur le chiffre de la population constaté par le recensement de 1886. Cette moyenne serait, en effet, de 57 fr. 86, au lieu de 58 fr. 70. Le montant des versements reçus par les caisses d'épargne représenterait, en moyenne, par habitant, 17 fr. 91, et celui des remboursements effectués autrement qu'en rentes, 17 fr. 19. Ces deux dernières moyennes avaient été de 18 fr. 77 et de 15 fr. 51, en 1885 ; elles auraient été de 18 fr. 01 et de 14 fr. 88, d'après le recensement de 1886.

Un calcul semblable, établi pour chaque département, en prenant pour base le chiffre de la population, en 1886

fait ressortir que, dans 37 départements, la moyenne du département est supérieure à la moyenne générale (60 fr. 54), et que, au contraire, elle lui est inférieure dans 50 — 35 départements, en 1885, de même qu'en 1884 et 1883, présentaient une moyenne supérieure à la moyenne générale.

D'après les chiffres afférents à chaque département, voici de quelle manière ils peuvent être classés :

|  | Départements |       |
|--|--------------|-------|
|  | 1886.        | 1885. |
| La moyenne, par tête, des sommes déposées dépassait 100 fr. dans ..... | 13           | 13    |
| Elle s'abaissait de 100 à 80 fr. dans.....                             | 6            | 7     |
| — 80 à 60 fr. dans.....  | 18           | 15    |
| — 60 à 50 fr. dans.....  | 7            | 9     |
| — 50 à 40 fr. dans.....  | 9            | 9     |
| — 40 à 30 fr. dans.....  | 12           | 13    |
| — 30 à 20 fr. dans.....  | 8            | 8     |
| — 20 à 10 fr. dans.....  | 12           | 12    |
| — au-dessous de 10 fr. dans.....                                       | 1            | 1     |
| Total.....   | 87           | 87    |

### RÉSUMÉ

Les opérations des caisses d'épargne, en 1886, peuvent être résumées de la manière suivante :

Les 546 caisses d'épargne en activité, avec leur 981 succursales et les 419 percepteurs dont elles ont utilisé le concours, ont délivré 472,012 livrets nouveaux, et reçu en 3,118,009 versements, 684,334,715 fr. 96.

Elles ont soldé 332,100 livrets et opéré 1,986,570 remboursements, s'élevant à 657,120,135 fr. 25, dont la presque totalité en espèces.

Elles ont employé 18,410,572 fr. 10 à l'acquisition de 715,552 fr. de rentes pour le compte des déposants. Sur cette somme, les achats volontaires s'élèvent à 682,926 francs de rente, correspondant à un capital de 17,519,549 francs 40. Le taux d'acquisition représente, en moyenne, un revenu de 3 90 p. 100.

Les remboursements de toute nature ont, dès lors,

absorbé 675,530,707 fr. 35, au lieu de 585,718,803 fr. 79 en 1885, soit une différence, en plus, de 89,811,903 francs 56.

Le total des recettes, en y comprenant les versements, les crédits des livrets transférés, les arrérages de rentes perçus par les caisses et les intérêts capitalisés au profit des déposants, qui avait été de 775,531,205 fr. 27 en 1885, ne s'est élevé qu'à 778,229,222 fr. 69, en 1886.

Au 31 décembre, les caisses d'épargne avaient en dépôt, au compte de 5,096,716 déposants, 2,313,932,285 francs 49, soit, en moyenne, 454 fr. par déposant. Ces derniers chiffres représentaient, par rapport à la superficie du territoire, 9.64 déposants par kilomètre carré, et, par rapport à la population, un déposant sur 7.50 habitants, ou 133 déposants par 1,000 habitants, et 60 fr. 54 par habitant.

Ce qui caractérise, principalement, les opérations des caisses d'épargne, en 1886, c'est l'importance exceptionnelle des remboursements. Ils ont presque égalé le chiffre des versements. Ces derniers, au contraire, sont un peu moins élevés qu'en 1885. Sous cette double influence un notable ralentissement devait naturellement se produire dans la progression du solde dû aux déposants, au 31 décembre, qui provient, à peu près exclusivement, de la capitalisation des intérêts; c'est là, d'ailleurs, un phénomène dont les effets s'accusent chaque année davantage. A la suite d'une diminution du nombre des livrets nouveaux, qui n'a pas été très forte en elle-même, mais qui a coïncidé avec une augmentation des livrets soldés, on devait constater également un ralentissement assez sensible dans l'accroissement du nombre des livrets en circulation au 31 décembre. Cependant, le nombre des déposants a atteint et dépassé 5 millions; il représente plus du septième de la population de la France. Plus des quatre cinquième de ces déposants ont à leur crédit une somme inférieure à 1,000 fr.; pour près de moitié, cette somme n'excède pas 100 fr. Les livrets au-dessus de 1,000 fr., s'ils forment environ les trois cinquièmes du solde dû aux déposants, à raison du chiffre élevé de leur quotité, n'en constituent pas moins, comme nombre, une très faible

minorité. Pres des trois quarts des livrets nouveaux ont été délivrés à des ouvriers d'industrie, journaliers, et ouvriers agricoles, domestiques, employés, militaires et marins. Ceux qui ont été ouverts à des propriétaires, rentiers et personnes sans profession, soit plus de la moitié du dernier quart, appartiennent pour la plupart, à des femmes. Ces proportions sont, à peu près, les mêmes chaque année. On voit, par là, dans quelles catégories sociales se recrute la clientèle des caisses d'épargne.

Envisagés à un point de vue général, les résultats de 1886 ne sont pas aussi favorables que ceux de 1884 et de 1885; cependant, la situation des caisses d'épargne n'en reste pas moins relativement satisfaisante. Le résumé sommaire publié, le 23 février dernier, au *Journal officiel*, laissait, il est vrai, pressentir, et le prochain rapport semble devoir établir que, sous l'influence de causes multiples, les caisses d'épargne ont été atteintes en 1887 par un mouvement de décroissance très accentué. Mais c'est là, il faut l'espérer, un phénomène accidentel qui ne se renouvellera pas en 1888.

Le ralentissement qui s'est produit dans la marche progressive de l'épargne ne saurait être attribué au mode de gestion de ces établissements. Les conseils d'administration remplissent leurs fonctions gratuites avec un désintéressement et un dévouement auxquels il a été rendu un légitime hommage dans le rapport qui a été présenté le 20 mars 1888. (Il n'est pas question de l'influence de la caisse d'épargne postale.)

---

## CAISSE D'ÉPARGNE NATIONALE

(Extrait du *Rapport* au Président de la République.)

OPÉRATIONS DE L'EXERCICE 1887. — COMPTE GÉNÉRAL  
DES DÉPOSANTS.

*Recettes.* — Il a été effectué, dans le cours de 1887, 1 million 292,340 versements, dont le montant total s'est élevé à 444,405,044 fr. 22.

Ces chiffres se décomposent ainsi :

|      |  |                |
|------|--|----------------|
| 1°   | 236.888 premiers versements représentant une somme de.....                           | 58,640,041 17  |
| 2°   | 1,054,954 versements ultérieurs pour une somme de.....                               | 85,746,736 27  |
| 3°   | 35 comptes transférés de la caisse générale d'épargne et de retraite belge.....      | 14,040 55      |
| 4°   | 422 parties d'arrérages perçus sur les inscriptions de rentes laissées en dépôt..... | 3,448 74       |
| 5°   | 1 annulation d'un achat de rente.  | 1,406 95       |
| Soit | 4,292,310 opérations formant un total de.  | 144,405,044 22 |

*Dépenses.* — D'autre part, il a été opéré 458,888 remboursements, dont le total a été de..... 117,548,273 38

Savoir :

|    |   |                  |
|----|---|------------------|
| 1° | 352,511 remb. partiels..  | } 112,904,198 81 |
| 2° | 102,344 remb. intégraux   |                  |
| 3° | 3,878 achats de rentes pour lesquels il a été employé une somme de.....                               | 4,599,768 95     |
| 4° | 48 comptes transférés à la caisse générale d'épargne et de retr. belge.                               | 9,580 33         |
| 5° | 117 remboursements effectués en Belgique sur livrets de la caisse nationale d'épargne.                | 34,572 60        |
| 6° | 4 parties d'intérêts réduits pour remboursements anticipé de comptes belges transférés en France..... | 0 41             |
| 7° | 16 régularisations d'intérêts.....  | 152 28           |

Soit 458,888 opérations formant un tot. de 117,548,273 38

*Excédent des recettes.* — L'excédent net des

versements sur les remboursements a été,  
pendant l'année 1887, de..... 26,856,778 84

Total égal au montant des recettes ..... 144,405,044 22

*Avoir des déposants.* — Au 31 décemb. 1886,  
le compte général des déposants était cré-  
diteur de ..... 190,674,127 34

Pour connaître le montant des sommes dues  
aux déposants au 31 décembre 1887, il con-  
vient d'ajouter :

1° L'excédent des recettes en capital au 31 dé-  
cembre 1887 ..... 26,856,770 84

2° Les intérêts capitalisés au  
profit des déposants, savoir :

a) Pendant le cours de l'année  
1887 ..... 440,774 03

b) Au 31 décemb.  
1887 ..... 5,577,993 98

c) Régularisation  
d'intérêts sur  
exercices an-  
térieurs ..... »

Total des intérêts  
bonifiés ..... 5.988.768 01 5.988.768 01

Accroissement du compte gé-  
ral des déposants, en 1887. 32,845,538 85

L'avoir des déposants, au 31 décembre 1887,  
est de..... 223,519,666 19

*Placement des fonds.* — L'actif de la caisse nationale  
d'épargne, au 31 décembre 1887, est représenté par les  
valeurs de l'État français qui lui appartiennent; par le  
solde, à cette date, de son compte courant à intérêts avec  
la Caisse des dépôts et consignations, par la valeur des  
immeubles dont elle a fait l'acquisition, et enfin par le  
montant des opérations réglées avec le Trésor public dans  
les premiers jours de l'année 1888, bien que se rappor-  
tant à l'année 1887.

1° Valeurs de l'État français appartenant à la caisse  
nationale d'épargne. — Au 31 décembre 1887, la caisse  
nationale d'épargne possédait, en valeurs de l'État français  
un capital de..... 182,294,698 23,  
représenté par :

|  |                       |                       |
|--|-----------------------|-----------------------|
| a) 333,099 fr. de rentes 3 p. 100 perpétuelles<br>ayant coûté.....   | 9,156,313 15          |                       |
| b) 5,290,695 fr. de rentes<br>3 p. 100 amortissables pour<br>l'acquisition desquelles il a<br>été employé.....   | 444,235,885 08        |                       |
| c) 1,156,100 fr. de rentes en<br>bons du Trésor achetés pour.  | 28,902,500 »          |                       |
| <b>Total égal.....</b>   | <b>482,294,698 23</b> |                       |
| <b>2<sup>e</sup> Solde du compte courant à intérêts avec<br/>la caisse des dépôts. — Le solde du compte<br/>courant avec la caisse des dépôts et consi-<br/>gnations s'élevait, au 31 décembre 1887, à..</b> |                       | <b>40,897,992 21</b>  |
| <b>3<sup>e</sup> Opérations réglées en 1888. — Les arré-<br/>rages de rentes appartenant à la caisse qui<br/>ont été perçus à l'échéance de janvier 1888<br/>se sont élevés à.....</b>                       |                       | <b>1,405,948 50</b>   |
| <b>Les opérations effectuées dans les bureaux de<br/>poste, en décembre 1887, et qui ont été ré-<br/>glées avec la caisse des dépôts en 1888, re-<br/>présentent un excédent de recettes de.....</b>         |                       | <b>233,710 85</b>     |
|  |                       | <b>224,862,349 79</b> |
| <b>Les frais d'administration imputables sur<br/>l'exercice 1887, et qui ont été acquittés en<br/>1888, ont atteint la somme de.</b>   | <b>369,859 04</b>     |                       |
| <b>Dépense de l'hôtel (acquittées<br/>en 1888).....</b>  | <b>13,163 58</b>      |                       |
| <b>Ces deux chiffres réunis for-<br/>ment un total de.....</b>   | <b>383,022 62</b>     | <b>383,022 62</b>     |
| <b>qui, retranché du total précédent, donne une<br/>somme de.....</b>  |                       | <b>224,479,327 17</b> |
| <b>à laquelle il y a lieu d'ajouter les sommes<br/>payées jusqu'à la clôture de l'exercice 1887<br/>pour achat de l'immeuble, soit.....</b>  |                       | <b>291,750 37</b>     |
| <b>ce qui ramène l'actif de la caisse au 31 dé-<br/>cembre 1887 à la somme de.....</b>   |                       | <b>224,771,077 54</b> |

## SITUATION FINANCIÈRE

**Revenus de la caisse. — Les revenus de la  
caisse nationale d'épargne, pour l'année  
1887, se sont élevés à.....**

**7,755,742 51**

Savoir :

|  |              |
|--|--------------|
| 1 <sup>o</sup> Intérêts servis par la caisse des dépôts et consignations sur les capitaux placés en compte courant.....                                  | 4,309,062 34 |
| 2 <sup>o</sup> Arrérages des rentes achetées pour le compte de la caisse nationale d'épargne (coupons d'avril, juillet, octobre 1887, janvier 1888)..... | 6,268,091 50 |
| 3 <sup>o</sup> Primes d'amortissement sur les 3 p. 100 ..  | 477,216 93   |
| 4 <sup>o</sup> Divers (vente de documents, etc.).....  | 4,371 77     |

Total égal..... 7,755,742 54

Il convient d'en déduire les intérêts capitalisés au profit des déposants, en 1887, soit..... 6,407,771 34

Reste comme revenus applicables aux frais d'administration..... 1,647,971 47

*Frais d'administration.* — Les frais d'administration, pour l'année 1887, se sont élevés à..... 1,392,588 80

Savoir :

|   |              |
|---|--------------|
| Dépenses du personnel.....  | 4,004,324 47 |
| Dépenses de matériel.....   | 239,691 08   |
| Dépense relative à l'acquisition et à l'aménagement de l'immeuble, rue Saint-Romain ..... | 437,869 58   |
| Dépenses accidentelles.....   | 40,703 67    |

Total égal.,..... 4,392,588 80

Et comme les revenus applicables aux frais d'administ. ont été arrêtés à 1,647,971 fr. 47, il en résulte que le boni réalisé pendant l'année 1887 s'élève à..... 255,382 37

*Compte de la dotation.* — Ce compte se compose : 1<sup>o</sup> d'un compte courant avec la Caisse des dépôts et consignations ; 2<sup>o</sup> d'un compte immeubles.

Le premier de ces comptes a été débité du montant des bénéfices réalisés :

|  |            |
|--|------------|
| En 1884.....   | 64,836 54  |
| En 1885.....   | 442,097 51 |
| En 1886.....   | 228,991 10 |
| Intérêts du compte dotation pendant l'année 1887 ..... | 12,593 51  |

|   |                   |                     |
|---|-------------------|---------------------|
| Le deuxième compte a été débité d'une somme de.....   |                   | 153,880 79          |
| représentant les sommes payées en 1886 et en 1887 pour l'acquisition et l'aménagement de l'immeuble.  |                   |                     |
| Total égal au chiffre du bilan.....   |                   | <u>872,399 45</u>   |
| Si à ce chiffre on ajoute :   |                   |                     |
| 1 <sup>o</sup> Le boni réalisé en 1887....  | 255,382 37        |                     |
| moins les intérêts de l'année 1887.....   | 12,593 51         |                     |
| dont le premier de ces comptes a déjà été débité.   |                   |                     |
|   | <u>242,788 86</u> |                     |
| 2 <sup>o</sup> Les dépenses soldées en 1888 sur l'exercice 1887 pour l'exercice 1887 pour l'acquisition et l'aménagement de l'immeuble..... | 137,869 58        |                     |
| ou a un total de.....   | <u>380,658 44</u> | <u>380.658 44</u>   |
| Total.....  |                   | <u>1,253,057 89</u> |

qui représente la situation des deux comptes de la dotation au 31 août 1888, date de la clôture de l'exercice 1887.

### RÉSULTATS ACQUIS PENDANT LES SIX PREMIÈRES ANNÉES (1882 A 1887 INCLUS)

*Comparaison entre elles des années écoulées.* — La comparaison, par nature de recettes et de dépenses, des résultats acquis depuis la fondation de la caisse fournit le moyen de calculer le développement successif des opérations.

*Versements.* — Les versements forment deux catégories : les premiers versements et les versements ultérieurs que nous examinerons successivement.

| Années.   | Premiers versements. |               | Chiffre moyen par versement. |
|-----------|----------------------|---------------|------------------------------|
|           | Nombre.              | Montant.      |                              |
| 1882..... | 227,438              | 47,606,879 75 | 210                          |
| 1883..... | 207,827              | 40,440,833 07 | 194                          |
| 1884..... | 222,150              | 46,780,639 82 | 210                          |

|           |         |               |     |
|-----------|---------|---------------|-----|
| 1885..... | 221,107 | 52,185,749 17 | 236 |
| 1886..... | 239,502 | 58,522,168 38 | 244 |
| 1887..... | 236,888 | 58,640,041 71 | 247 |

|   |           |                |     |
|---|-----------|----------------|-----|
| Totaux généraux et<br>moy. générales... | 1,354,924 | 304,476,311 90 | 224 |
|---|-----------|----------------|-----|

La loi du 9 avril 1881, qui a créé la caisse d'épargne postale, a voulu accorder aux mineurs et aux femmes mariées des facilités nouvelles pour le dépôt de leurs épargnes. Elle a décidé, dans ce but, que l'intervention du représentant légal ne serait pas obligatoire pour les versements faits au profit des mineurs et que la femme mariée pourrait verser sans l'assistance de son mari. Les résultats des dispositions insérées à cet effet dans l'article 6 de la loi ressortent du tableau ci-après :

*Résultats produits par l'application de l'article 6  
de la loi du 9 avril 1881.*

**MINEURS EXERÇANT OU NON UNE PROFESSION.**

| Années.                      | Comptes ouverts.                                    |   |         | Proportion<br>p. 100. des<br>comptes<br>directs. |
|------------------------------|---|---|---------|--|
|                              | avec<br>l'assistance<br>du repré-<br>sentant légal. | sans<br>l'assistance<br>du repré-<br>sentant légal. | Total.  |  |
| 1882.....                    | 39.165  | 76.402  | 115.567 | 66.11  |
| 1883.....                    | 22.512  | 96.492  | 119.004 | 81.08  |
| 1884.....                    | 21.986  | 77.951  | 99.937  | 78.00  |
| 1885.....                    | 11.451  | 67.172  | 78.623  | 85.43  |
| 1886.....                    | 20.307  | 70.782  | 91.089  | 77.70  |
| 1887.....                    | 11.364  | 71.412  | 82.776  | 86.27  |
| Totaux et<br>moy. générales. | 126.785   | 460.211   | 586.996 | 78.40  |

**FEMMES MARIÉES**

| Années.   | Comptes ouverts                  |                                  |        | Proportion,<br>p. 100 des<br>comptes<br>directs. |
|-----------|----------------------------------|----------------------------------|--------|--|
|           | avec<br>l'assistance<br>du mari. | sans<br>l'assistance<br>du mari. | Total. |  |
| 1882..... | 7.648                            | 38.927                           | 46.575 | 83.58  |
| 1883..... | 6.991                            | 26.783                           | 33.774 | 79.51  |
| 1884..... | 10.025                           | 43.599                           | 53.624 | 81.30  |

|           |        |        |        |       |
|-----------|--------|--------|--------|-------|
| 1885..... | 12.427 | 57.563 | 69.990 | 82.23 |
| 1886..... | 4.704  | 54.639 | 59.343 | 92.08 |
| 1887..... | 4.632  | 23.136 | 27.768 | 83.31 |

|                               |        |         |         |       |
|-------------------------------|--------|---------|---------|-------|
| Totaux des<br>moy. générales. | 46.427 | 244.647 | 291.074 | 84.04 |
|-------------------------------|--------|---------|---------|-------|

Les oppositions ont été plus nombreuses que les années précédentes, toutefois le chiffre en reste encore très minimes. Treize oppositions seulement ont été signifiées à l'agent comptable de la caisse nationale d'épargne pendant l'année 1887, pour plus de de 240,000 comptes ouverts à des femmes sans l'assistance du mari.

Trois oppositions, sur plus de 450,000 comptes, ont été faites à l'égard de mineurs qui possèdent un livret ouvert sans l'assistance du représentant légal.

Enfin, 30 oppositions ordinaires pour près de 1 million de déposants ont été faites par des tiers pendant l'année 1887.

*Division des livrets nouveaux d'après la profession  
et le sexe des déposants.*

| Désignation.   | Hommes. | Femmes. | Total.  | Proportion<br>p. 100. |
|--|---------|---------|---------|-----------------------|
| Chefs d'établiss. agricoles, industriels et commerciaux..... | 12.850  | 3.374   | 16.224  | 6.84                  |
| Journaliers et ouvriers agricoles.....                       | 8.494   | 2.816   | 11.310  | 4.76                  |
| Ouvriers d'industrie.....                                    | 23.440  | 12.670  | 36.110  | 15.20                 |
| Domestiques.....   | 8.320   | 19.184  | 27.504  | 11.62                 |
| Militaires et marins.....                                    | 5.558   | 54      | 5.612   | 2.49                  |
| Employés.....  | 19.936  | 3.436   | 23.372  | 9.86                  |
| Professions libérales.....                                   | 8.278   | 2.882   | 11.160  | 4.70                  |
| Propriétaires, rentiers et personnes sans profession.....    | 8.542   | 25.410  | 33.952  | 14.33                 |
| Mineurs n'exerçant aucune profession.....                    | 44.602  | 29.894  | 74.496  | 30.20                 |
| Totaux.....  | 137.020 | 99.720  | 236.740 | 100.00                |

En comparant les proportions ci-dessus avec celles des années antérieures, on remarque que les ouvriers d'industrie, les personnes sans profession et les domestiques représentent la clientèle la plus nombreuse, tandis que les

militaires et marins, les personnes exerçant des professions libérales, et les journaliers et ouvriers agricoles forment seulement à peu près 11 p. 100 du chiffre total.

On voit également que le nombre des déposants hommes dépasse d'un sixième environ celui des déposants femmes, et que les mineurs des deux sexes représentent près d'un tiers du chiffre total.

*Division des livrets nouveaux délivrés aux sociétés de toute nature pendant l'année 1887.*

| Désignation.                     | Nombre. |
|----------------------------------|---------|
| Sociétés de secours mutuels..... | 87      |
| Sociétés assimilées.....         | 51      |
| Autres associations.....         | 10      |
| Total.....                       | 148     |

Aux termes de l'article 13 de la loi du 9 avril 1881, les sociétés de secours mutuels peuvent se faire ouvrir un compte dans la limite d'un maximum de 8,000 fr.; quant aux institutions de coopération, de bienfaisance et autres sociétés analogues, elles doivent obtenir l'autorisation de l'administration avant d'être admises à verser leurs fonds à la caisse d'épargne. Cette autorisation est accordée à toute société présentant un caractère d'utilité générale et dont l'existence légale est établie.

Le nombre total des livrets délivrés, depuis le 1<sup>er</sup> janvier 1882 jusqu'au 31 décembre 1887, aux sociétés désignées au tableau ci-dessus s'élève à 689.

Ce chiffre, bien qu'il ne paraisse pas élevé, eu égard au grand nombre de sociétés de toute nature qui existent en France, est cependant satisfaisant.

Il y a lieu, en effet, de remarquer que ces sociétés sont pour la plupart, patronnées par les autorités locales et les municipalités dont les membres ont des attaches avec les caisses d'épargne privées, et auxquelles, par suite, ces sociétés versent en général leurs fonds disponibles.

*Versements ultérieurs*

| Années.   | Nombre. | Montant.      | Moyenne par versement |
|-----------|---------|---------------|-----------------------|
| 1882..... | 245.717 | 17.027.502 06 | 69 39                 |
| 1883..... | 489.606 | 32.594.938 43 | 66 57                 |

|                         |           |             |    |       |
|-------------------------|-----------|-------------|----|-------|
| 1884.....               | 694.772   | 47.316.475  | »  | 68 80 |
| 1885.....               | 818.600   | 60.742.740  | 78 | 75 67 |
| 1886.....               | 956.846   | 74.710.132  | 09 | 78 07 |
| 1887.....               | 1 054 964 | 85.746.736  | 27 | 81 28 |
| Totaux et moy. générale | 4.260.705 | 318.138.524 | 33 | 74 66 |

Les résultats de 1887 par rapport à ceux de 1886 se traduisent par une augmentation de 10.25 p. 100 sur le nombre et par une augmentation de 14 fr. 77 sur le montant.

Le chiffre moyen par versement ultérieur qui en 1886. était de 78 fr. 07, chiffre le plus fort qui ait été constaté pendant la première période quinquennale, s'est élevé, en 1887, à 81 fr. 28.

Les augmentations successives qui ressortent de l'examen des deux tableaux ci-dessus démontrent sans commentaires la vitalité de la caisse de l'État.

*Versements de toute nature (1).*

| Années.                                 | Premiers versements<br>et versements ultérieurs |             | Chiffre<br>moyen<br>par<br>versement |
|---|---|-------------|--------------------------------------|
|   | Nombre.   | Montant.    |                                      |
| 1882.....                               | 473.155   | 64.634.381  | 81 136 60                            |
| 1883.....                               | 697.433   | 73 035.771  | 20 104 73                            |
| 1884.....                               | 917.431   | 94.097.114  | 82 102 59                            |
| 1885.....                               | 1.039.707                                       | 112.928.489 | 95 108 61                            |
| 1886.....                               | 1.196.348                                       | 133.232.300 | 47 111 36                            |
| 1887.....                               | 1.291.852                                       | 144.386.777 | 98 111 76                            |
| Totaux et moyenne par<br>versement..... | 5.615.626                                       | 622.314.836 | 23 110 81                            |

En réunissant les versements ultérieurs aux premiers versements, on remarque que les résultats de l'année 1887 ont dépassé les résultats de l'année 1886 et 7.98 p. 100 sur le nombre et de 8.37 p. 100 sur le montant.

Le chiffre moyen par opération de versement, qui était

(1) Non compris les opérations internationales et les arrérages perçus sur les inscriptions de rentes laissées en dépôt par les déposants.

en 1886 de 111 fr. 36, s'est élevé pour 1887 à 111 fr. 76.

Depuis le 1<sup>er</sup> janvier 1882 jusqu'au 31 décembre, la caisse a reçu de ses déposants, en premiers versements et en versements ultérieurs, comprenant 5,615,626 opérations, une valeur totale de 622,314,836 fr., soit 110 fr. 81 comme chiffre moyen de chaque dépôt.

Il convient de faire remarquer que, dans le montant total des recettes, sont comprises les sommes reçues en bulletins d'épargne et les sommes provenant des livrets transférés des caisses d'épargne privées à la caisse nationale d'épargne dont le résultats figurent au tableau ci-après :

*Transferts.*

| Années.  | Transferts opérés<br>des caisses d'épargne privées<br>à la caisse nationale<br>d'épargne |                      | Chiffre moyen<br>par<br>chaque transfert |
|--|--|----------------------|--|
|  | Nombre.  | Montant.             |  |
| 1882.....                                      | 22 981   | 3.406.311 »          | 148 22                                   |
| 1883.....                                      | 13.847   | 2.447.688 »          | 176 76                                   |
| 1884.....                                      | 8.760  | 1.540.014 46         | 175 80                                   |
| 1885.....                                      | 6.885  | 1.439.499 71         | 209 07                                   |
| 1886.....                                      | 5.656  | 1.516.637 04         | 268 14                                   |
| 1887.....                                      | 5.364  | 1.359.176 92         | 253 38                                   |
| <b>Totaux et moyenne<br/>par transfert....</b> | <b>63.493</b>  | <b>11.709.327 13</b> | <b>184 41</b>                            |

On voit que le nombre et le montant des livrets transférés des caisses d'épargne privées à la caisse nationale d'épargne ont diminué légèrement en 1887 par rapport à l'année précédente.

Inversement, 9 livrets, émis par la caisse nationale d'épargne et représentant une somme de 6,687 fr. 13, ont été transférés, dans le cours de l'année 1887, à diverses caisses d'épargne privées.

Les déposants à la caisse nationale d'épargne ayant la faculté de faire leurs dépôts et leurs retraits de fonds dans tous les bureaux de poste, et la comptabilité de tous les livrets étant centralisée à Paris, il n'y a jamais lieu de faire opérer le transfert des fonds versés d'un département dans un autre département.

Il est fait exception à cette règle à l'égard des livrets de série étrangère, sur lesquels des opérations peuvent être constatées seulement par la succursale qui les a délivrés et qui, pour ce motif, doivent être échangés contre un livret d'une autre série, lorsque le déposant cesse d'habiter dans le ressort de la succursale.

Les livrets des séries marines et ceux des séries algériennes permettent aux titulaires d'effectuer leurs opérations dans tous les bureaux. Ils sont échangés, au gré des intéressés, contre un livret des séries départementales.

Dans tous les cas, la conversion d'un livret d'une série contre un livret d'une autre série n'entraîne aucun frais pour le déposant.

Le tableau suivant indique les opérations effectuées dans un département où le livret avait été pris. Les chiffres seraient plus frappants si l'on avait pu relever exactement les opérations qui se sont faites dans un bureau différent de celui où le premier versement avait eu lieu, bien que dans le même département. Mais, comme on l'a dit dans les rapports précédents, le personnel limité de la caisse d'épargne n'a pas permis jusqu'ici d'établir des relevés statistiques aussi considérables.

| Années.                                  | Opérations de versements ultérieurs et de remboursements. |                    | Opérations Inter-départementales (1). |                   |
|--|---|--------------------|---------------------------------------|-------------------|
|  | Nombre.   | Montant.           | Nombre.                               | Montant.          |
| 1883.....                                | 635.540   | 74.749.921         | 35.394                                | 6.309.180         |
| 1884.....                                | 908.802   | 103.342.466        | 70.870                                | 11.016.714        |
| 1885.....                                | 1.110.240   | 138.886.775        | 94.933                                | 15.233.620        |
| 1886.....                                | 1.334.459   | 172.559.118        | 142.982                               | 22.729.316        |
| 1887.....                                | 1.509.819   | 198.650.935        | 170.657                               | 27.200.354        |
| <b>Totaux et moyennes générales.....</b> | <b>5.498.860</b>  | <b>688.189.215</b> | <b>514.836</b>                        | <b>82.489.214</b> |

#### REMBOURSEMENTS

Les remboursements se divisent en deux catégories principales, savoir : les remboursements ordinaires, qui

(1) Non compris les achats de rente.

se subdivisent eux-mêmes en remboursements partiels et, en remboursements intégraux, et les achats de rente effectués pour le compte des déposants.

*Remboursements partiels et intégraux.*

| Années.              | Nombre    |            |           | Montant.    |    |
|----------------------|-----------|------------|-----------|-------------|----|
|                      | Partiels. | Intégraux. | Total.    | fr.         | e. |
| 1882.....            | 36.682    | 15 858     | 52 540    | 16.410.817  | 90 |
| 1883.....            | 102.365   | 43.569     | 145.934   | 42.154.983  | 65 |
| 1884.....            | 156.556   | 56.674     | 213.230   | 56.025.991  | 86 |
| 1885.....            | 218.936   | 69.848     | 288.784   | 74.752.309  | 38 |
| 1886.....            | 290.582   | 87.031     | 377.613   | 97.848.996  | 34 |
| 1887.....            | 352.511   | 102.344    | 464.855   | 112.904.198 | 81 |
| Totaux et moyennes.. | 1.157.632 | 375.324    | 1.532.956 | 400.097.297 | 94 |

C'est un fait souvent constaté que beaucoup de déposants dont le compte d'épargne vient d'être soldé sollicitent bientôt après l'ouverture d'un nouveau compte. Les personnes qui se trouvent dans ce cas perdent de vue qu'il leur suffirait de laisser *un franc* en dépôt pour conserver leur livret et éviter ainsi les formalités et les pertes de temps qu'entraîne inévitablement la délivrance d'un nouveau titre.

Ajoutons que le nombre des livrets intégralement remboursés par suite du décès des titulaires va sans cesse en croissant; il a été de 3,447 pour la seule année 1886: ce nombre s'est élevé à 5,054 pour 1887.

*Comparaison du nombre des comptes soldés avec le nombre des comptes existants au 31 décembre 1887.*

| Années.   | Comptes existant au 1 <sup>er</sup> janv. | Comptes ouverts | Total   | Nombre des comptes existants |            |
|-----------|---|-----------------|---------|------------------------------|------------|
|           |   |                 |         | des comptes soldés           | au 31 déc. |
| 1882..... | »   | 227.438         | 227 438 | 15 858                       | 211.580    |
| 1883..... | 221.580                                   | 207.827         | 419.407 | 43.569                       | 375.838    |
| 1884..... | 375 838                                   | 222.159         | 597.997 | 56.674                       | 541.323    |
| 1885..... | 541.323                                   | 221 107         | 762.430 | 69 848                       | 692.582    |
| 1886..... | 692.582                                   | 239.502         | 939,502 | 87,031                       | 845.053    |

|          |         |           |           |         |         |
|----------|---------|-----------|-----------|---------|---------|
| 1887.... | 845.053 | 236.882   | 4,081.944 | 102.344 | 979.597 |
| Totaux   | »       | 1.354.921 | »         | 375.324 | »       |

## ACHATS DE RENTES EFFECTUÉS SUR LA DEMANDE DES DÉPOSANTS

*Nombre, nature et valeur des achats de rentes effectués sur la demande des déposants.*

| Années.    | Inscriptions mixtes |              | Inscriptions nominatives |              |
|------------|---------------------|--------------|--------------------------|--------------|
|            | Nombre.             | Montant.     | Nombre.                  | Montant.     |
| 1882.....  | 602                 | 597.418 75   | 814                      | 802.503 50   |
| 1883.....  | 1.462               | 1.403.337 65 | 1.415                    | 1.486.414 45 |
| 1884.....  | 1.320               | 1.436.920 80 | 1.341                    | 1.490.347 45 |
| 1885.....  | 1.368               | 1.628.329 35 | 1.488                    | 1.763.396 75 |
| 1886.....  | 1.678               | 1.993.939 55 | 1.518                    | 1.939.848 20 |
| 1887.....  | 1.854               | 2.159.361 80 | 2.024                    | 2.440.407 15 |
| Totaux.... | 8.284               | 9.219.007 90 | 8.600                    | 9.922.607 50 |

## Totaux.

|           | Nombre. | Montant.      |
|-----------|---------|---------------|
| 1882....  | 1.416   | 1.399.622 25  |
| 1883..... | 2.877   | 2.889.452 10  |
| 1884..... | 2.661   | 2.927.258 25  |
| 1885..... | 2.856   | 3.391.726 10  |
| 1886..... | 3.196   | 3.933.787 75  |
| 1887..... | 3.878   | 4.599.768 95  |
| Totaux... | 16.884  | 19.141.615 40 |

*Achats de rente d'office.* — Le nombre des comptes ayant dépassé 2,000 fr. a été à peu près trois fois plus considérable que pendant l'année 1886. Toutefois, sur les 15,322 titulaires dont les comptes se trouvaient dans ces conditions, 109 seulement n'ont pas répondu à l'invitation, qui leur avait été adressée par la direction centrale de ramener leur avoir dans la limite du maximum légal. Aussi la caisse a-t-elle fait à ces 109 déposants application des dispositions du paragraphe 2 de l'article 9 de la loi du 9 avril 1881 en effectuant pour leur compte des achats de rente d'office.

| Années au 31 déc. | Comptes pour lesquels des comptes dépassant le maximum légal ont été achetés |            |            | Inscriptions de rentes achetées d'office. |            |               |
|-------------------|--|------------|------------|---|------------|---------------|
|                   | au 31 déc.   | au 31 déc. | au 31 déc. | nature.                                   | Arrérages. | Capital empl. |
| 1882. 214.580     | 682  | 230        | 3 p. 100   | 4.600                                     | 122.767    | 20            |

EN 1887

263

|       |         |        |     |          |       |           |
|-------|---------|--------|-----|----------|-------|-----------|
| 1883. | 375.838 | 1.446  | 45  | 3 p. 100 | 900   | 23.716 15 |
| 1884. | 541.323 | 7.485  | 74  | 3 p. 100 | 1.480 | 40.280 60 |
| 1885. | 692.582 | 5.063  | 38  | 3 p. 100 | 760   | 20.990 »  |
| 1886. | 845.053 | 5.948  | 51  | 3 p. 100 | 1.020 | 27.965 »  |
| 1887. | 979.597 | 45.322 | 409 | 3 p. 100 | 2.280 | 62.415 30 |

*Retraites de fonds de toute nature. (Remboursements et achats de rentes).*

| Années.                      | Retraits de fonds de toute nature. |                | Montant moyen de chaque retrait. |
|------------------------------|------------------------------------|----------------|----------------------------------|
|                              | Nombre.                            | Montant.       |                                  |
| 1882.....                    | 53.956                             | 17.810.440 15  | 330 10                           |
| 1883.....                    | 148.811                            | 45.044.435 75  | 302 69                           |
| 1884.....                    | 215.891                            | 58.953.250 11  | 273 07                           |
| 1885.....                    | 291.640                            | 78.144.035 48  | 267 91                           |
| 1886.....                    | 380.809                            | 101.782.784 09 | 293 46                           |
| 1887.....                    | 458.733                            | 117.503.967 76 | 256 14                           |
| Totaux et moyen général..... | 1.549.840                          | 419.238.913 34 | 270 50                           |

Les résultats de 1887 sont en augmentation sur ceux de 1886 de 20.46 p. 100 sur le nombre et de 15.44 p. 100 sur le montant.

Le chiffre moyen par opération, qui était de 293 fr.46 en 1886, est descendu, en 1887, à 256 fr. 14.

Enfin l'écart entre l'année 1882 et l'année 1887 se traduit par une augmentation, en faveur de cette dernière, de 750.19 p. 100 sur le nombre et de 559 fr. 74 p. 100 sur le montant.

Si l'on recherche le rapport entre les versements et les remboursements, on voit que les remboursements ont atteint :

|          |                           |                  |
|----------|---------------------------|------------------|
| En 1882, | le chiffre de 27.5 p. 100 | } des versements |
| En 1883, | — de 61.6 p. 100          |                  |
| En 1884, | — de 62.5 p. 100          |                  |
| En 1885, | — de 69.2 p. 100          |                  |
| En 1886, | — de 76.3 p. 100          |                  |
| En 1887, | — de 81.3 p. 100          |                  |

Cette progression est normale. Comme nous l'avons dit dans les précédents rapports, elle continuera à croître d'année en année, jusqu'à ce que les remboursements cor-

respondent aux cinq sixièmes, puis au neuf dixièmes des dépôts reçus; c'est en effet la proportion qui est constatée dans les pays voisins, après un certain nombre d'années d'existence des institutions d'épargne de même nature. Elle est actuellement de 88 p. 100 environ pour les *Post office savings Banks* anglais, qui datent de 1861, et paraît se maintenir à ce chiffre depuis plusieurs années.

*Intérêts capitalisés au profit des déposants.* — Les intérêts bonifiés aux déposants, en exécution de l'article 3 de la loi organique, ont été :

|                  |                     |
|------------------|---------------------|
| En 1882, de..... | 775.949 68          |
| En 1883, de..... | 1.831.120 44        |
| En 1884, de..... | 2.810.053 46        |
| En 1885, de..... | 3.985.256 90        |
| En 1886, de..... | 5.074.947 41        |
| En 1887, de..... | 5.988.768 01        |
| Total.....       | <hr/> 20.466.095 90 |

Les intérêts capitalisés sont portés d'office aux comptes des déposants : ils sont inscrits sur les livrets lorsque ceux-ci sont envoyés pour règlement à la direction centrale de la caisse nationale d'épargne.

L'administration attache une grande importance au règlement annuel des livrets; c'est pour elle un moyen de contrôle des plus efficaces. La confrontation du titre du déposant avec le compte courant correspondant lui permet, en effet, de s'assurer que les déclarations de recettes des comptables sont exactes; de régulariser celles qui ne le sont pas et de réparer les omissions commises sur le livret par les receveurs.

En vertu de leur législation, certaines caisses d'épargne postales étrangères, la caisse du Royaume-Uni, la caisse belge et la caisse hollandaise, notamment, imposent à leurs déposants l'obligation du règlement annuel des livrets.

La loi française ne contient aucune disposition analogue; mais la caisse nationale d'épargne, par une mention inscrite sur chaque livret, recommande à ses dépo-

sants de lui envoyer leurs livrets une fois par an à l'époque correspondante à celle de l'ouverture du livret.

Les déposants qui ont répondu à son appel ont été de :

|              |         |
|--------------|---------|
| En 1883..... | 5.600   |
| En 1884..... | 61.000  |
| En 1885..... | 174.000 |
| En 1886..... | 192.000 |
| En 1887..... | 230.187 |

Les résultats obtenus en 1887 sont en progrès marqués sur ceux des années précédentes, ceux de 1888 sont encore plus favorables; toutefois, le nombre de déposants qui ont répondu à l'invitation de la direction centrale n'atteint guère que le quart du nombre de livrets en circulation au 31 décembre 1887; le public ne paraît pas encore assez pénétré de l'importance de cette formalité aussi favorable à ses intérêts qu'avantageuse au point de vue du contrôle administratif.

#### PLACEMENT DES FONDS

##### *Inscriptions de rentes et bons du Trésor appartenant à la caisse nationale d'épargne.*

| Années.                | Capital employé. | Total                  |              |
|------------------------|------------------|------------------------|--------------|
|                        |                  | Montant des arrérages. | Cours moyen. |
| 1882.....              | 37.393.057 90    | 4.354.357 »            | 82 82        |
| 1883.....              | 24.667.442 16    | 917.715 »              | 80 63        |
| 1884.....              | 29.928.228 95    | 4.438.035 »            | 78 89        |
| 1885.....              | 31.762.836 72    | 4.459.450 »            | 82 46        |
| 1886.....              | 31.436.443 57    | 4.123.727 »            | 83 03        |
| 1887.....              | 27.902.500 »     | 4.416.400 »            | »            |
| Totaux....             | 183.090.484 30   | 6.809.084 »            | 81 82        |
| Amortissement (à déd.) | 795.783 07       | 29.400 »               | »            |
| Résultats généraux...  | 182.294.698 23   | 6.779.894 »            | »            |

Conformément aux prescriptions de la loi organique du 9 avril 1881, la caisse nationale d'épargne doit verser intégralement ses excédents de recettes journaliers à la Caisse des dépôts et consignations, qui en fait emploi dans les conditions suivantes

Les quatre cinquièmes sont convertis en valeurs de l'Etat français; le dernier cinquième est placé en compte courant à la Caisse des dépôts et consignations et rapporte 3 f. 25 p. 100 d'intérêt annuel à la caisse nationale d'épargne.

Au 31 décembre 1887, la caisse nationale d'épargne possédait, en inscriptions de rentes 3 p. 100 perpétuel et 3 p. 100 amortissables, un capital de 153,392,198 fr. 23, représentant 5,623,794 fr. d'arrérages.

A ces chiffres, il convient d'ajouter 28,902,500 fr. employés en bons du Trésor à court terme, dont le revenu annuel est de 1,156,100 fr.

On peut voir par l'examen du tableau ci-dessus que pendant l'année 1887 il n'a pas été acheté d'inscriptions de rentes, mais que les acquisitions faites par la caisse ont porté exclusivement sur des obligations du Trésor, qui ont donné un revenu sensiblement supérieur au montant des arrérages perçus sur les deux natures de rentes 3 p. 100 et 3 p. 100 amortissable.

On remarque également que la caisse a touché 824,973 francs 07, représentant en capital et en intérêts le remboursement des rentes 3 p. 100 amortissables, sorties au tirage de l'année 1887.

#### CAPITAUX PLACÉS EN COMPTE COURANT

Le solde des capitaux placés en compte courant à la Caisse des dépôts et consignations a été successivement :

|                               |               |
|-------------------------------|---------------|
| Au 31 décembre 1882, de ..... | 9.547.768 13  |
| Au 31 décembre 1883, de ..... | 15.197.341 90 |
| Au 31 décembre 1884, de ..... | 22.385.673 97 |
| Au 31 décembre 1885, de ..... | 29.461.055 11 |
| Au 31 décembre 1886, de ..... | 35.775.653 14 |
| Au 31 décembre 1887, de ..... | 40.897.992 21 |

Soit le cinquième de l'excédent net des versements sur les remboursements.

L'article 27 de la loi de finances du 26 février 1887 a ramené de 100 à 50 millions de francs le maximum de la réserve en compte courant destinée à faire face aux excé-

dents de dépenses qui se produiraient en des circonstances exceptionnelles.

Lorsque ce maximum sera atteint les excédents de recette seront intégralement convertis en valeurs de l'Etat français d'un revenu supérieur à l'intérêt de 3 fr. 25 p. 100 servi par la Caisse des dépôts et consignations.

*Ressources annuelles de la caisse.*

| Années.  | Intérêts servis<br>par la caisse<br>des dépôts<br>sur les capitaux<br>en compte<br>courant. | » | Arrrages<br>des rentes<br>appartenant<br>à la caisse<br>d'épargne. | » | Primes<br>d'amortis-<br>sement. | » | Divers<br>(Vente de<br>docu-<br>ments<br>etc.) |
|----------|---|---|--|---|---------------------------------|---|--|
|          |   |   |  |   |                                 |   |  |
| 1882.... | 179.337   | » | 943.495 75   | » | 517 30                          | » | »  |
| 1883.... | 409.150 60  | » | 1.982 662  | » | 47.541 41                       | » | »  |
| 1884.... | 612.240 16  | » | 3.042.997  | » | 28.489 45                       | » | 295 05   |
| 1885.... | 848.390 84  | » | 4.252.552  | » | 165.804 22                      | » | 47 54  |
| 1886.... | 1.063.339 42  | » | 5.396.385  | » | 160.079 57                      | » | 402 16   |
| 1887.... | 1.309.062 31  | » | 6.268.091 50   | » | 177.216 93                      | » | 1.371 77                                       |

| Années.   | Total.       | (A déduire:)                        | Revenus   |
|-----------|--------------|-------------------------------------|---|
|           |              | Intérêts<br>servis<br>aux déposants | applicables<br>sur frais d'ad-<br>ministration. |
| 1882..... | 1.123.350 05 | 775.949 68                          | 347.400 37                                      |
| 1883..... | 2.439.324 01 | 1.831.120 44                        | 608.203 57                                      |
| 1884..... | 3.684.021 66 | 2.810.053 46                        | 873.968 20                                      |
| 1885..... | 5.266.791 60 | 3.985.256 90                        | 1.281.534 70                                    |
| 1886..... | 6.620.206 65 | 5.074.851 16                        | 1.545.355 49                                    |
| 1887..... | 7.755.742 51 | 6.407.771 34                        | 1.647.971 17                                    |

*Frais d'administration. — Situation financière.*

| Années.        | Revenus<br>applicables<br>aux<br>frais d'admini-<br>stration. | »        | Dépenses<br>accidentelles. | »        | Total<br>des<br>dépenses. | Excédent<br>des<br>dépenses. |
|----------------|---|----------|----------------------------|----------|---------------------------|------------------------------|
|                |   |          |                            |          |                           |                              |
| 1882....       | 347.400 37  | »        | »                          | »        | 364.245 22                | 16.844 85                    |
| 1883....       | 608.203 57  | »        | »                          | »        | 608.203 57                | »                            |
| 1884....       | 873.968 20  | »        | 5.000                      | »        | 873.968 20                | »                            |
| 1885....       | 1.281.534 70  | »        | 29.677 07                  | »        | 1.281.534 70              | »                            |
| 1886....       | 1.545.259 24  | »        | 2.578 41                   | »        | 1.545.259 24              | »                            |
| 1887....       | 1.647.971 17  | »        | 10.703 67                  | »        | 1.324.971 47              | »                            |
| <b>Totaux.</b> | <b>6.304.335 25</b>   | <b>»</b> | <b>47.959 15</b>           | <b>»</b> | <b>6.321 182 10</b>       | <b>16.844 85</b>             |

*Rapport p. 100 des frais d'administration aux sommes dues aux déposants au 31 décembre de chaque année.*

| Années.   | Sommes dues<br>aux déposants<br>au 31 décembre<br>(intérêts<br>compris). | Frais d'ad-<br>ministration. | Rapport p. 100   |
|-----------|--|------------------------------|--|
|           |  |                              | des frais<br>d'administration<br>au montant<br>des sommes<br>dues<br>aux déposants |
| 1882..... | 47.601.638 91  | 364.245 22                   | 0.76   |
| 1883..... | 77.431.414 91  | 481.036 50                   | 0.62   |
| 1884..... | 115.402.034 14   | 679.454 "                    | 0.58   |
| 1885..... | 154.155.572 47   | 869.437 19                   | 0.56   |
| 1886..... | 190.674.127 34   | 1.162.387 35                 | 0.61   |
| 1887..... | 223.519.666 19   | 1.254.719 22                 | 0.56   |

On remarque que la proportion devient de plus en plus faible jusqu'en 1886; l'augmentation de 5 centimes en faveur de cette dernière; comparée à sa devancière, trouvait son explication dans les dépenses consacrées à l'amélioration des services extérieurs.

Bien que ces améliorations aient été poursuivies en 1887, il ne s'en est pas moins produit, pendant cette année, une diminution de 5 centimes, diminution qui s'explique, en partie, par cette circonstance que la moyenne du crédit de chaque compte, qui était de 225 fr. 50 en 1886, s'est élevée en 1887 à 228 fr. 17.

#### COMPTE DE LA DOTATION

Aux termes de l'article 16 de la loi organique du 9 avril 1881, le boni réalisé sur les frais d'administration doit être porté au crédit du compte de la dotation. Les fonds constituant cette dotation ne peuvent être aliénés qu'en vertu d'une loi.

En 1882, les ressources de la caisse ont été en insuffisance d'une somme de 16,844 fr. 85. Pendant les deux années suivantes, les reliquats disponibles ont servi à rembourser au Trésor une avance de 256,844 fr. 73 consentie pour de premier établissement, et, dès l'année 1884, le

|  |                     |
|--|---------------------|
| compte de dotation était crédeur d'une somme de..... | 64.836 54           |
| qui s'est accrue en 1885 de.....                     | 412.097 51          |
| en 1886 de.....                                      | 382.871 89 (1)      |
| et en 1887 de.....                                   | 393.251 95 (2)      |
| <b>Total.....</b>                                    | <b>1.253.057 89</b> |

*Effectif du personnel de la direction centrale  
au 31 décembre 1887.*

|                                    |            |
|------------------------------------|------------|
| Administrateur.....                | 1          |
| Inspecteur-conseil.....            | 1          |
| Chefs de bureau.....               | 2          |
| Sous-chefs de bureau.....          | (3) 4      |
| Agent comptable.....               | 1          |
| Sous-chefs de section.....         | 4          |
| Commis principaux.....             | 18         |
| Commis ordinaires.....             | 52         |
| Surnuméraires.....                 | 4          |
| Agent trieur.....                  | 1          |
| Dames employées. { Titulaires..... | 222        |
| { Auxiliaires.....                 | 67         |
| { Postulantes.....                 | 1          |
| Gardiens de bureau.....            | 28         |
| Femmes de charge.....              | 7          |
| <b>Totaux.....</b>                 | <b>443</b> |

A l'occasion de ce tableau, il convient de rappeler que :

1° Pour la première année, le nombre d'emplois s'est trouvé manifestement insuffisant pour satisfaire à la tâche courante, qui n'avait pu être évaluée à l'avance avec certitude;

2° La direction a complété son organisation intérieure en 1887, de façon à donner plus de sûreté au travail, en multipliant les contrôles;

3° Aux opérations de recette et de dépense qui servent de point de comparaison, il faut ajouter, pour se rendre

(1) Y compris une somme de 153,880 fr. 79 payée en 1886 et en 1887 pour l'acquisition de l'immeuble.

(2) Y compris une somme de 137,869 fr. 58 payée en 1887 et en 1888 pour l'acquisition et l'aménagement de l'immeuble.

(3) Dont l'un est chargé des fonctions de fondé de pouvoirs de l'agent comptable.

compte de l'augmentation réelle du travail, les opérations d'ordre telles que : le remplacement des livrets épuisés; le remplacement des registres des comptes courants individuels tenus en double expédition; le règlement annuel des livrets pour capitalisation des intérêts dus aux déposants, etc.;

4° L'accroissement rapide du nombre des opérations porte principalement sur les remboursements, et les opérations de cette nature entraînent un travail qui dépasse de beaucoup la moyenne du temps nécessaire pour les autres opérations;

5° L'augmentation annuelle des effectifs correspond seulement à l'accroissement des opérations journalières; mais le règlement annuel des comptes individuels, c'est-à-dire la vérification et le contrôle de l'actif en capital et en intérêts des déposants au 31 décembre, impose au personnel de la direction centrale un labeur considérable qui, pour ne pas entraver la marche des opérations courantes, doit être assuré au moyen de vacations supplémentaires.

On peut évaluer l'importance de ce travail en considérant qu'au 31 décembre 1887 il existait 979,597 comptes individuels tenus en double, soit près d'un million en chiffres ronds.

Le tableau ci-après fournit le nombre et le montant des opérations effectuées en 1887 dans 27 villes de France dont la population dépasse 50,000 habitants et où il existe en général plusieurs bureaux de poste; il donne en même temps le classement de ces villes entre elles, en égard au chiffre de la population.

Le même tableau récapitule à part les opérations effectuées à Paris depuis le 1<sup>er</sup> janvier 1882 jusqu'au 31 décembre 1887.

*Classement des principales villes de France d'après le nombre et le montant des opérations effectuées en 1887, en égard au chiffre de la population.*

| Villes principales<br>classées d'après le chiffre<br>de la population. | Recensement<br>de<br>la population<br>en 1886. | Proportion<br>par 1,000 habitants |             |
|--|--|-----------------------------------|-------------|
|  |  | du nombre.                        | du montant. |
| Lyon. ....   | 401.930  | 23.84                             | 3.334 66    |

|                  |           |        |           |
|------------------|-----------|--------|-----------|
| Marseille.....   | 376.443   | 53.95  | 7.190 57  |
| Bordeaux.....    | 240.582   | 40.74  | 5.822 44  |
| Lille.....       | 483.272   | 51.73  | 4.387 »   |
| Toulouse.....    | 447.617   | 57.58  | 14.829 80 |
| Nantes.....      | 427.482   | 33.09  | 4.727 82  |
| St-Étienne.....  | 417.875   | 15.61  | 2.343 19  |
| Le Havre.....    | 412.074   | 62.21  | 8.643 82  |
| Rouen.....       | 407.463   | 61.36  | 7.875 21  |
| Roubaix.....     | 400.299   | 48.82  | 2.265 91  |
| Reims.....       | 97.903    | 42.22  | 5.169 80  |
| Amiens.....      | 80.288    | 20.32  | 2.631 42  |
| Nancy.....       | 79.038    | 37.90  | 5.200 73  |
| Nice.....        | 77.478    | 111.03 | 23.774 27 |
| Angers.....      | 73.044    | 32.84  | 5.034 84  |
| Brest.....       | 70.778    | 32.88  | 5.207 25  |
| Toulon.....      | 70.422    | 40.47  | 7.038 17  |
| Nîmes.....       | 69.898    | 47.72  | 7.405 76  |
| Limoges.....     | 68.477    | 57.75  | 9.820 36  |
| Rennes.....      | 66.439    | 45.69  | 8.502 23  |
| Dijon.....       | 60.855    | 43.05  | 6.528 31  |
| O léans.....     | 60.826    | 22.06  | 2.575 54  |
| Tours.....       | 59.585    | 53.82  | 7.950 77  |
| Celais.....      | 58.969    | 50.61  | 6.700 02  |
| Tourcoing.....   | 58.808    | 42.06  | 4.116 93  |
| Le Mans.....     | 57.591    | 38.40  | 5.765 53  |
| Montpellier..... | 56.765    | 70 »   | 13.249 32 |
| Paris 1882.....  | 2.269.023 | 40.67  | 4.172 80  |
| — 1883.....      | 2.269.023 | 73.74  | 7.522 25  |
| — 1884.....      | 2.269.023 | 111.51 | 10.778 96 |
| — 1885.....      | 2.269.023 | 133.63 | 13.856 75 |
| — 1886.....      | 2.344.550 | 159.24 | 17.130 29 |
| — 1887.....      | 2.344.550 | 185.19 | 19.740 50 |

Villes principales classées  
d'après le  
chiffre de la  
population.

|              | Dépôts reçus |              | Dépôts remboursés |              |
|--------------|--------------|--------------|-------------------|--------------|
|              | Nombre.      | Montant.     | Nombre            | Montant.     |
| Lyon.....    | 5.757        | 698 748 29   | 3.826             | 641.552 17   |
| Marseille..  | 44.382       | 1.485.270 58 | 5.904             | 1.218.385 01 |
| Bordeaux...  | 6.739        | 751.970 39   | 3.063             | 648.797 66   |
| Lille.....   | 7.657        | 498.688 41   | 2 0°3             | 327.268 35   |
| Toulouse...  | 5.563        | 978 045 72   | 2.937             | 768.264 50   |
| Nantes.....  | 2.793        | 329.745 27   | 1.426             | 272.870 12   |
| St-Étienne.. | 1.163        | 141.483 36   | 676               | 134.721 06   |
| Le Havre...  | 4.622        | 533.626 13   | 2.351             | 431.660 17   |

|              |       |              |       |            |
|--------------|-------|--------------|-------|------------|
| Rouen.....   | 4.586 | 467.779 96   | 1.989 | 376.452 28 |
| Roubaix....  | 1.478 | 144.613 37   | 410   | 82.656 15  |
| Reims.....   | 2.999 | 294.414 32   | 1.135 | 211.710 30 |
| Amiens.....  | 1.096 | 116.379 88   | 536   | 94.892 87  |
| Nancy.....   | 1.860 | 212.509 94   | 1.136 | 195.546 50 |
| Nice.....    | 5.739 | 1.005.078 66 | 2.864 | 836.904 59 |
| Angers.....  | 1.544 | 199.505 17   | 858   | 168.260 31 |
| Brest.....   | 1.473 | 193.870 »    | 835   | 171.565 »  |
| Toulon.....  | 1.865 | 296.414 60   | 973   | 197.117 24 |
| Nîmes.. ...  | 2.350 | 301.901 78   | 986   | 215.646 57 |
| Limoges....  | 2.709 | 372.064 06   | 1.246 | 300.405 72 |
| Rennes.....  | 1.937 | 296.988 13   | 1.085 | 265.341 33 |
| Dijon.....   | 1.655 | 210.937 28   | 965   | 186.293 42 |
| Orléans..... | 877   | 83.464 32    | 465   | 73.495 70  |
| Tours.....   | 2.087 | 255.966 79   | 1.120 | 217.781 16 |
| Calais.....  | 2.235 | 231.178 41   | 750   | 163.915 93 |
| Tourcoing..  | 533   | 47.751 .     | 166   | 47.031 11  |
| Le Mans....  | 1.452 | 166.729 10   | 762   | 165.366 84 |
| Montpellier. | 2.725 | 414.403 81   | 1.249 | 335.981 30 |

Opérations  
effectuées du  
1<sup>er</sup> janv. 1882 au  
31 décemb. 1887

|             |         |               |         |               |
|-------------|---------|---------------|---------|---------------|
| Paris 1882. | 75 654  | 7.032.368 06  | 16 632  | 2.425.724 41  |
| — 1883.     | 124.947 | 10.516.854 92 | 42.441  | 6.531.149 43  |
| — 1884.     | 189.679 | 14.366.155 28 | 63.350  | 10.091.305 79 |
| — 1885.     | 215.919 | 17.891.088 41 | 83.308  | 13.550.208 80 |
| — 1886.     | 264.779 | 21.948.567 84 | 108.570 | 18.214.254 69 |
| — 1887.     | 301.841 | 24.804.773 60 | 132.328 | 21.477.836 71 |

Totaux..... 1.172.856 96.569.807 78 446.599 72.310.479 83

*Remboursements à vue.* — Aux termes du décret du 31 août 1881, portant règlement d'administration publique sur le contrôle de la caisse, toute demande de remboursement, avant d'être autorisée, doit être rapprochée, pour examen de la signature, de la demande de livret conservée à Paris par la direction centrale.

Dès le 16 janvier 1882, un service de remboursement à vue était organisé dans le bureau de poste établi rue de Grenelle, n° 103, dans les bâtiments de la direction centrale.

Les remboursements opérés dans ces conditions sont devenus d'année en année plus nombreux, ainsi qu'il ressort des chiffres ci-après :

| Années.  | Remboursement à vue |               | Moyenne<br>par rem-<br>boursem.<br>à vue. |
|--|---------------------|---------------|---|
|  | Nombre.             | Montant.      |   |
| 1882.....                                      | 8.567               | 1.173.297 54  | 136 95                                    |
| 1893.....                                      | 49.039              | 2.792.016 92  | 146 64                                    |
| 1884.....                                      | 27.399              | 3.886.748 28  | 141 85                                    |
| 1885.....                                      | 31.365              | 4.568.114 15  | 145 64                                    |
| 1886.....                                      | 38.497              | 5.814.936 21  | 151 03                                    |
| 1887.....                                      | 45.195              | 6.941.578 32  | 153 59                                    |
| Totaux et chiffre moyen<br>par remboursement.. | 470 062             | 25.276.691 42 | 148 04                                    |

*Remboursements par la voie des tubes pneumatiques dans Paris.* — Mais il a semblé que cet avantage du remboursement à vue pouvait être étendu en dehors du seul bureau de la rue de Grenelle. C'est dans cet ordre d'idées qu'utilisant le réseau des tubes pneumatiques, l'administration a mis en vente, dans tous les bureaux de poste et de télégraphe de Paris, des cartes-télégrammes spéciales, du prix de 60 centimes, sur lesquelles les déposants peuvent rédiger leurs demandes de retraits de fonds.

Sans déplacement de leur part, le jour même et dans un délai qui n'excède pas en moyenne deux heures, les déposants reçoivent l'autorisation qui leur permet de toucher, au bureau de leur quartier, les fonds dont ils ont demandé le remboursement.

Le nombre de remboursements par cartes-télégrammes a été de 5,684 en 1885, de 8,748 en 1886 et de 11,694 en 1887.

Ces chiffres ne font que confirmer la faveur accordée par le public à ce mode de remboursement peu coûteux, extrêmement rapide et sans aucun danger pour la caisse nationale, puisque la signature du déposant y est vérifiée comme pour les remboursements ordinaires, et avec les mêmes garanties.

*Service international.* — En vertu d'un arrangement conclu, le 31 mai 1882, entre la Belgique et la France, les déposants à la caisse nationale d'épargne qui viennent à fixer leur résidence en Belgique peuvent obtenir, sans

frais, le transfert de leur compte à la caisse générale d'épargne et de retraite belge.

Ils ont encore la faculté, en prévision de leur retour en France, de conserver leur livret français et de se faire rembourser, pendant leur séjour en Belgique, tout ou partie de leurs économies par l'intermédiaire des bureaux de postes belges.

Les mêmes avantages sont assurés, en France, aux titulaires de livrets émis par la caisse générale d'épargne et de retraite en Belgique.

Le service international d'épargne a été inauguré le 1<sup>er</sup> août 1882. Au 31 décembre 1887, 1,283 opérations, représentant un mouvement de fonds de 570,687 fr. 88, avaient été réalisés.

*Transferts opérés.*

| Années.  | De la caisse générale d'épargne belges à la caisse nationale d'épargne française. |            | De la caisse générale d'épargne française à la caisse générale d'épargne belge. |           | Totaux des transferts |           |
|----------|---|------------|---|-----------|-----------------------|-----------|
|          | Nombre.   | Montant.   | Nombre.   | Montant.  | Nombre.               | Montant.  |
| 1882.... | 9   | 5.706 66   | »   | »         | 9                     | 5.706 66  |
| 1883.... | 30  | 20.040 76  | 43  | 4.595 40  | 43                    | 24.636 16 |
| 1884.... | 46  | 35.096 01  | 49  | 4.289 76  | 65                    | 39.385 77 |
| 1885.... | 34  | 20.979 13  | 49  | 9.678 91  | 53                    | 30.658 04 |
| 1886.... | 49  | 24.194 70  | 22  | 6.051 79  | 71                    | 30.246 49 |
| 1887.... | 35  | 14.010 55  | 48  | 9.580 33  | 53                    | 23.590 88 |
| Totaux.. | 203   | 120.027 81 | 91  | 34.196 19 | 294                   | 154.224 » |

*Remboursements effectués.*

| Années. | En France sur des livrets belges. |            | En Belgique sur des livrets français. |            | Totaux des remboursements |            |
|---------|-----------------------------------|------------|---------------------------------------|------------|---------------------------|------------|
|         | Nombre.                           | Montant.   | Nombre.                               | Montant.   | Nombre.                   | Montant.   |
| 1882... | 30                                | 12.625 52  | 43                                    | 3.971 59   | 43                        | 16.597 11  |
| 1883... | 50                                | 24.340 17  | 89                                    | 34.366 27  | 94                        | 35.654 77  |
| 1884... | 44                                | 11.314 60  | 67                                    | 14.581 44  | 156                       | 48.947 71  |
| 1885... | 91                                | 50.047 43  | 110                                   | 28.639 87  | 201                       | 78.657 30  |
| 1886... | 136                               | 105.055 29 | 105                                   | 25.542 25  | 241                       | 130.597 54 |
| 1887... | 137                               | 71.436 85  | 117                                   | 34.572 60  | 254                       | 106.009 45 |
| Totaux  | 488                               | 274.789 86 | 501                                   | 141.674 02 | 989                       | 416.463 88 |

*Bulletins d'épargne.* — La loi du 9 avril 1881 a fixé à 1 fr. le minimum des dépôts à la caisse nationale d'épargne (1).

Pour faciliter à tous la pratique journalière de l'épargne le décret du 30 novembre 1882 a créé le « bulletin d'épargne ». C'est une formule que le public peut se procurer gratuitement dans tous les bureaux de poste et sur laquelle les économies les plus minimes sont représentées, à mesure qu'elles sont réalisées, par des timbres-poste. Lorsque la valeur des timbres-poste apposés sur un bulletin atteint la somme de 1 fr., le bulletin est reçu dans les agences de la caisse nationale d'épargne comme un versement en numéraire.

Le nombre de bulletins d'épargne déposés pendant les cinq dernières années a été de 70,249 en 1883, 112,593 en 1884, 98,528 en 1885, 98,800 en 1886, et 86,615 en 1887 : soit un total pour une somme de 466,785 fr. On peut donc constater une certaine décroissance en 1887 sur les chiffres obtenus en 1886.

*Timbres-épargne.* — Un projet tendant à modifier la forme des timbres-épargne actuellement en usage, d'après un type analogue à celui des carnets d'épargne employés dans les succursales étrangères d'Alexandrie et de Tanger, a été soumis à une commission administrative qui vient d'en terminer l'étude et de m'adresser un rapport.

*Conservation, sur la demande des déposants, des titres de rentes achetés pour leur compte.* — Pour répondre à un désir fréquemment exprimé, la Caisse nationale d'épargne se charge de conserver, à titre gratuit, les inscriptions de rentes achetées en leur nom par ceux des déposants qui en font la demande.

La garde de ces inscriptions est confiée à la Caisse des dépôts et consignations, qui en perçoit les arrérages et les reverse au crédit du compte courant ouvert aux titulaires par la Caisse nationale d'épargne.

---

(1) Le décret du 25 avril 1885, abolit toute condition de minimum pour les versements faits dans les bureaux de poste en faveur des marins, titulaire de livrets de série de marine.

C'est une facilité très appréciable pour un certain nombre de personnes dont les occupations ne sont pas sédentaires et qui se transportent souvent d'un lieu à un autre. Elles sont heureuses de mettre en sûreté les valeurs d'Etat qu'elles possèdent, alors surtout que la caisse d'épargne en reçoit régulièrement les arrérages et les fait fructifier immédiatement.

Au 31 décembre 1887, la caisse avait perçu 6,938 fr. 24 d'arrérages de rentes pour le compte de ses déposants, savoir :

|              |          |
|--------------|----------|
| En 1882..... | 12 50    |
| En 1883..... | 230 »    |
| En 1884..... | 476 25   |
| En 1885..... | 1.178 25 |
| En 1886..... | 1.492 50 |
| En 1887..... | 3.148 74 |
|              | 6.538 24 |

Le nombre de parties prenantes a été en 1887 de 422, il y a lieu de penser que cette branche de service se développera à mesure que les déposants en connaîtront mieux l'existence et les avantages.

*Remboursements par mandats-postes.* — Tout titulaire d'un livret émis par la caisse nationale d'épargne peut demander le remboursement d'une somme à valoir sur son compte, à son profit ou au profit d'une autre personne; au moyen d'un mandat-poste dont il acquitte les frais d'envoi.

Les déposants qui voyagent dans un pays étranger avec lequel la France a conclu une convention pour l'échange des mandats-postes peuvent ainsi disposer constamment du crédit de leur compte, soit qu'ils le fassent délivrer à leur nom même un mandat, soit que le mandat soit émis au profit de toute autre personne par eux désignée.

Depuis le 1<sup>er</sup> juin 1884, date à laquelle ce nouveau service a commencé à fonctionner jusqu'au 31 décembre 1887, 735 remboursements, représentant une somme de 126,086 fr. 56, avaient eu lieu par mandats-poste, savoir :

|                |  |                       |
|----------------|--|-----------------------|
| Année 1884.... | 63 remboursements montant ensemble à.....  | 14.741 06             |
| Année 1885.... | 136 remboursements montant ensemble à..... | 20.594 41             |
| Année 1886.... | 264 remboursements montant ensemble à..... | 44.503 75             |
| Année 1887.... | 272 remboursements montant ensemble à..... | 46.247 34             |
| Total.....     | 735  | Total..... 126.086 56 |

*Transmission par la voie télégraphique des demandes et des autorisations de remboursement.* — Depuis le mois de mai 1884, les déposants ont la faculté de retirer leurs fonds dans les vingt-quatre heures; à cet effet, leur demande de remboursement et l'autorisation délivrée par la direction centrale de la caisse nationale d'épargne sont transmises au moyen de télégrammes, dont la taxe est acquittée par les déposants.

Jusqu'à nouvel ordre, les remboursements autorisés par la voie télégraphique ne peuvent dépasser 380 fr.; mais une somme supérieure peut être demandée par télégramme, l'autorisation continuant à être expédiée par la poste.

Les autorisations délivrées par la voie télégraphique depuis l'inauguration de ce service, ont été de 20,087, représentant une somme de 2,391,348 fr., savoir :

|              |  |                      |
|--------------|--|----------------------|
| En 1884..... | 4,383 autorisations télégraphiques délivrées pour..... | 168.111              |
| En 1885..... | 4,499 —  | 528.519              |
| En 1886..... | 6,455 —  | 783.032              |
| En 1887..... | 8,049 —  | 911.686              |
| Total.....   | 20,087   | Total..... 2.391.348 |

On voit que l'année 1887 surpasse sa devancière dans la proportion de 24.70 p. 100, comme nombre d'autorisations télégraphiques, et de 16 fr. 43 p. 100 quant à l'importance des sommes ainsi remboursées.

L'Algérie et la Tunisie entrent dans ces chiffres pour un sixième environ, savoir :

|              |  |         |
|--------------|--|---------|
| En 1884..... | 215 autorisations télégraphiques délivrées pour..... | 29.077  |
| En 1885..... | 890 —  | 118.888 |

|              |         |            |         |
|--------------|---------|------------|---------|
| En 1886..... | 1,237   | —          | 169.654 |
| En 1887..... | 885 (1) | —          | 118.067 |
| Total.....   | 3,227   | Total..... | 435.686 |

Dans la même période de temps, 924 autorisations ont été envoyées par la poste, à la suite de demandes télégraphiques.

Elles représentaient une somme de 504,082 fr., savoir :

|  |                    |
|--|--------------------|
| En 1884, 115 autorisations délivrées pour..... | 57.742             |
| En 1885, 223 — — .....                         | 145.261            |
| En 1886, 300 — — .....                         | 151.703            |
| En 1887, 286 — — .....                         | 149.376            |
| Total... 924                                   | Total..... 504.082 |

*Versements à la caisse nationale des retraites pour la vieillesse.* — Depuis la mise à exécution du décret du 28 décembre 1886, les receveurs des postes sont constitués correspondants directs de la caisse nationale des retraites pour la vieillesse ; il en est résulté une certaine simplification pour les opérations intérieures de la caisse nationale d'épargne. Désormais, le déposant qui désire convertir en versements à la caisse nationale des retraites ses fonds d'épargne, se borne à formuler une demande de remboursement ordinaire. Le montant de l'autorisation correspondante, au lieu d'être payé à la partie, est réservé pour son compte à la caisse nationale des retraites en lui évitant tout dérangement et toutes autres formalités.

*Succursales navales.* — Un décret du 18 mars 1885 a institué des succursales de la caisse nationale d'épargne à bord des bâtiments de l'Etat et dans la division des équipages de la flotte.

Il est bon de rappeler cette année encore les principes généraux du fonctionnement de ces caisses.

Au moment du payement de la solde, le marin embarqué, quel que soit son grade, peut mettre à la caisse

---

(1) Dans ce nombre ne sont pas compris les 740 remboursements télégraphiques autorisés directement en 1887 par les succursales algériennes.

d'épargne établie à bord de son bâtiment une partie de la somme qu'il touche, retirer tout ou partie de celle qui est inscrite à son crédit, faire parvenir de l'argent à sa famille, acheter des rentes ou opérer des versements à la caisse des retraites pour la vieillesse. Il peut encore recevoir de l'argent de France, car des mesures sont prises pour que toute personne puisse verser dans un bureau de poste, au compte d'un marin titulaire d'un livret de série marine, une somme quelconque qui sera portée à son crédit. (Décret du 27 avril 1885.)

Malgré les facilités de toute nature mises ainsi à la portée des marins, les succursales navales n'ont réalisé jusqu'ici qu'un nombre restreint d'opérations. Toutefois, un nombre de bâtiments ont tiré un parti avantageux des dispositions contenues dans le décret organique.

Afin de mieux approprier l'organisation des succursales navales aux besoins qu'il s'agit de satisfaire, le décret du 22 novembre 1886 avait édicté que ces succursales fonctionneraient dorénavant tous les jours, les dimanches exceptés, et que tout marin pourrait, sous forme de délégation, faire payer trimestriellement certaines sommes à sa famille, par l'intermédiaire des bureaux de poste sur toute la surface du territoire.

Les dispositions de ce dernier décret, qui n'avaient pas été appliquées jusqu'ici par le ministère de la marine, seront mises en vigueur à partir du 1<sup>er</sup> janvier 1889, et leur application donnera bientôt sans doute un nouvel essor aux opérations des succursales navales, dont le développement n'a pas été aussi rapide qu'on aurait pu l'espérer dans l'intérêt de nos populations.

*Opérations effectuées directement par les caisses navales.*

| Années.     | Versements. |            | Remboursements et achats de rentes |           |
|-------------|-------------|------------|------------------------------------|-----------|
|             | Nombre.     | Montant.   | Nombre.                            | Montant.  |
| 1885.....   | 129         | 7 428 83   | 4                                  | 267 n     |
| 1886.....   | 613         | 67.826 70  | 91                                 | 44.591 84 |
| 1887.....   | 797         | 97.892 40  | 177                                | 29.594 99 |
| Totaux..... | 1.539       | 173.202 93 | 272                                | 44.453 83 |

*Succursales algériennes.* — Les receveurs des postes de l'Algérie et de la Tunisie étaient, depuis le 1<sup>er</sup> avril 1884, correspondants de la caisse nationale d'épargne, au même titre que les receveurs de la France continentale. Le nombre des livrets ouverts aux habitants de ces provinces avait été tout de suite considérable : les opérations y étaient plus importantes qu'en France, eu égard au chiffre de la population.

Mais les comptes des déposants de l'Algérie et de la Tunisie étaient tenus par la direction centrale à Paris, comme les comptes de tous les autres déposants. Par suite, les remboursements sur livrets algériens ou tunisiens ne pouvaient être autorisés qu'à Paris. Il avait donc fallu, dans le décret qui étendait le service de la caisse à ces provinces, allonger les délais fixés par les lois et décrets organiques de 1881. De là des retards de paiement dont le public avait sujet de se plaindre.

Pour obvier à cet inconvénient, un décret du 16 mars 1886 a institué des succursales en plein exercice à Alger, Constantine, Oran et Tunis, à partir du 1<sup>er</sup> juillet suivant. Chacune de ces succursales, gérée par le receveur principal sous le contrôle du directeur des postes et des télégraphes, tient les comptes des déposants du département, autorise les remboursements et accomplit, en résumé, toutes les opérations de comptabilité intérieure que le décret de 1881 réservait à la direction centrale.

Les résultats obtenus en 1886 et 1887 nous permettent d'affirmer que le succès de la nouvelle situation a été complet et que les habitants de l'Algérie et de la Tunisie y trouvent la satisfaction des vœux qu'ils avaient exprimés.

On s'est demandé si cette décentralisation des écritures de la caisse doit se limiter aux possessions d'outre-mer. En France, la nécessité de transmettre à Paris une demande de remboursement n'entraîne jamais un long retard ; le plus souvent l'autorisation de paiement parvient au déposant le second ou le troisième jour au plus tard. Cependant le développement considérable du service des remboursements à vue dans Paris, semble indiquer que le public attache beaucoup d'importance à rentrer en

possession de ses fonds sans être assujéti à en faire la demande quelques jours à l'avance.

Le remboursement à vue ne peut se faire avec toute sécurité que par le bureau qui tient le compte du déposant. C'est ainsi qu'il n'est possible de l'opérer en France qu'au siège de la direction centrale de la caisse, rue de Grenelle, n° 103, à Paris. Les villes d'Alger, Constantine, Oran et Tunis jouissent du même privilège. Un projet pour l'établissement de succursales dans plusieurs villes de France est actuellement à l'étude.

OPÉRATIONS EFFECTUÉES EN ALGÉRIE ET EN TUNISIE PENDANT  
L'ANNÉE 1887.

| Noms des succursales.   | Dépôts reçus. |                     |
|---|---------------|---------------------|
|   | Nombre.       | Montant.<br>fr. c   |
| <i>I. — Sur livrets émis par les succursales algériennes.</i> |               |                     |
| Alger.....  | 40.785        | 4.121.233 88        |
| Constantine.....  | 5.099         | 670.984 30          |
| Oran.....   | 6.718         | 626.625 67          |
| Tunis.....  | 3.484         | 320.757 94          |
| <b>Totaux<sup>9</sup>.....</b>                                | <b>26.083</b> | <b>2.739.241 79</b> |

| Versements ultérieurs. |                    | Dépôts reçus. |                    |
|------------------------|--------------------|---------------|--------------------|
| Nombre.                | Montant.<br>fr. c. | Nombre.       | Montant.<br>fr. c. |

*II. — Sur livrets des séries départementales.*

|                    |               |                   |               |                   |
|--------------------|---------------|-------------------|---------------|-------------------|
| Alger.....         | 5.492         | 339.635 60        | 5.492         | 339.635 60        |
| Constantine.....   | 2.447         | 235.342 73        | 2.447         | 235.342 73        |
| Oran.....          | 2.883         | 171.912 72        | 2.883         | 171.912 72        |
| Tunis.....         | 4.422         | 97.609 56         | 4.422         | 97.609 56         |
| <b>Totaux.....</b> | <b>11.984</b> | <b>844.500 61</b> | <b>11.944</b> | <b>844.500 61</b> |

*III. — Récapitulation et comparaison des résultats de  
l'année 1887 avec les résultats de l'année 1886.*

|                             |               |                     |
|-----------------------------|---------------|---------------------|
| Séries algériennes.....     | 26.083        | 2.739.241 79        |
| Séries départementales..... | 11.944        | 844.500 61          |
| <b>Totaux de 1887.....</b>  | <b>38.027</b> | <b>3.583.742 40</b> |
| -- de 1886.....             | 34.410        | 2.841.712 94        |

| Noms<br>des<br>succursales.                                   | Dépôts remboursés.  |  |                              | Excédent<br>des<br>versements<br>sur les rem-<br>boursements.<br>fr. c. |
|---|---------------------|--|------------------------------|---|
|   | Montant.<br>fr. c.  | Achats<br>de rentes.<br>Montant.<br>fr. c. | Total.<br>Montant.<br>fr. c. |   |
|   |                     |  |                              |   |
| <i>I. — Sur livrets émis par les succursales algériennes.</i> |                     |  |                              |   |
| Alger.....  | 463.676 36          | 13.839 95                                  | 477.516 31                   | 643.717 59  |
| Constantine   | 215.622 23          | 17.869 10                                  | 232.891 33                   | 438.092 97  |
| Oran.....   | 256.268 38          | 18.909 65                                  | 275.178 03                   | 351.087 64  |
| Tunis.....  | 129.191 32          | 6.684 55                                   | 135.872 87                   | 184.885 07  |
| <b>Totaux...</b>  | <b>1.064.158 29</b> | <b>57.300 25</b>                           | <b>1.121.458 55</b>          | <b>1.617.783 25</b>   |

*II. — Sur livrets des séries départementales.*

|                  |                     |                  |                     |                     |
|------------------|---------------------|------------------|---------------------|---------------------|
| Alger.....       | 540.655 68          | 14.582 65        | 555.238 33          | * 215.602 73        |
| Constantine      | 295.859 19          | 8.665 90         | 304.525 09          | * 69.182 36         |
| Oran.....        | 212.966 16          | 16.037 25        | 229.003 41          | * 57.090 69         |
| Tunis.....       | 106.844 47          | 8.155 75         | 115.000 22          | * 47.390 66         |
| <b>Totaux...</b> | <b>1.156.325 50</b> | <b>47.441 55</b> | <b>1.203.767 05</b> | <b>* 359.266 44</b> |

*III. — Récapitulation et comparaison des résultats de l'année 1887 avec les résultats de l'année 1886.*

|  |                     |                   |                     |                     |
|--|---------------------|-------------------|---------------------|---------------------|
| Séries algé-<br>riennes..              | 1.064.158 29        | 57.300 25         | 1.121.458 54        | 1.617.723 25        |
| Séries dé-<br>partemen-<br>tales ..... | 1.156.325 50        | 47.441 55         | 1.203.767 05        | * 359.266 44        |
| <b>Tot. de 1887</b>                    | <b>2.220.483 79</b> | <b>104.741 45</b> | <b>2.325.225 59</b> | <b>1.976.989 69</b> |
| <b>Tot. de 1886</b>                    | <b>1.518.542 02</b> | <b>79.605 85</b>  | <b>1.598.147 87</b> | <b>1.243.505 07</b> |

Les chiffres qui précèdent démontrent que la création des succursales algériennes a eu pour conséquence de donner une nouvelle extension aux opérations de la caisse d'épargne en Algérie et en Tunisie.

La vérification qui en a été faite, à la fin de l'année 1887, par un agent supérieur de la direction centrale à Paris a démontré que la gérance de ces établissements s'effectuait dans les conditions les plus satisfaisantes.

Le nombre de remboursements télégraphiques autori-

(\*) Les chiffres précédés d'un astérisque indiquent un excédent de dépenses.

sés par les directeurs des succursales pendant l'année 1887 a été de 740, représentant une somme de 81,203 fr., savoir :

Succursale d'Alger, 218 remboursements pour 24,360 fr.

Succursale de Constantine, 194 remboursements pour 21,608 fr ;

Succursale d'Oran, 168 remboursements pour 18,126 fr. ;

Succursale de Tunis, 160 remboursements pour 17,109 fr.

Au total, 740 remboursements pour la somme de 81,203 fr.

Pendant le deuxième semestre de 1886, le nombre d'opérations de cette nature n'avait été que de 83, représentant une somme de 10.693 fr.

Le service des remboursements à vue n'a commencé à fonctionner dans la succursale d'Alger que le 1<sup>er</sup> mars 1888.

La succursale de Constantine n'a reçu aucune demande de cette nature.

La succursale d'Oran, a autorisé, pendant l'année 1887, 368 remboursements à vue, et celle de Tunis, 50.

Les livrets des séries départementales convertis en livrets algériens ont été au nombre de 251, représentant une somme de 91,210 fr. 55, savoir :

Succursale d'Alger, 93 livrets s'élevant à 19,652 fr. 10 ;

Succursale de Constantine, 62 livrets s'élevant à 25,018 fr. 51 ;

Succursale d'Oran, 108 livrets s'élevant à 36,519 fr. 94.

Succursale de Tunis, 28 livrets s'élevant à 10,020 fr. ;

Au total, 291 livrets s'élevant à la somme de 91,210 fr. 55.

Enfin, quatre livrets de séries algériennes ont été échangés contre des livrets d'une autre série algérienne.

*Succursales étrangères.* — Un décret en date du 29 octobre 1885 a disposé que des succursales de la caisse nationale d'épargne pourraient être ouvertes, par arrêté du ministre des postes et des télégraphes, sur l'avis conforme du ministre des affaires étrangères et du ministre des finances, dans les villes, à l'étranger, où fonctionne un bureau de poste français.

Aux termes de ce décret, les succursales étrangères sont placées sous la surveillance du consul de France ; elles tiennent, en capitaux seulement, le compte courant de leurs déposants ; elles délivrent des livrets d'une série spéciale et autorisent les remboursements partiels.

La direction centrale est chargée de l'examen des autorisations de remboursement intégral et des demandes ayant pour objet la conversion d'un livret de série étrangère en un livret d'une autre série.

Les succursales étrangères sont ouvertes aux déposants de toute nationalité.

Le bureau d'Alexandrie (Egypte) a érigé, le 1<sup>er</sup> juillet 1886, en succursale de la caisse, et l'établissement français de Port-Saïd a été appelé à participer au nouveau service.

Lorsque cette dernière localité sera dotée d'une recette des postes françaises de plein exercice, il y sera créé une succursale, jouissant d'une certaine autonomie, qui devra recruter sa clientèle parmi les nombreux Européens en résidence dans cette ville.

Enfin, depuis le 1<sup>er</sup> juin 1887, une succursale a été installée dans le bureau de poste français de Tanger (Maroc).

Le tableau ci-après donne les résultats obtenus par les deux succursales étrangères :

| Sucursales.    | Années. | Versements. |           | Remboursements<br>et<br>achats de rentes. |           | Excédent<br>des<br>Versements<br>sur les<br>rembour-<br>sements. |
|----------------|---------|-------------|-----------|---|-----------|--|
|                |         | Nomb.       | Montant.  | Nomb.                                     | Montant.  |  |
| Alexandrie (1) | 1886    | 48          | 13.465 47 | 8   | 2.510 47  | 40.955 »   |
| Alexandrie     | 1887    | 315         | 64.498 46 | 127                                       | 20.340 21 | 44.158 25  |
| Tanger ... (2) | 1887    | 22          | 1.985 »   | 2   | 220 »     | 1.765 »  |
|                |         | 385         | 79.948 93 | 137                                       | 23.070 68 | 56.878 25  |

(1) A partir du 1<sup>er</sup> juillet 1886.

(2) A partir du 1<sup>er</sup> juin 1887.

1. — *Tableau présentant par département : 1° le nombre et le montant des opérations effectuées en 1887 ; 2° le classement d'après la proportion, par 1,000 habitants, du nombre et du montant des opérations.*

| Noms des départements.   | Dépôts reçus. |         | Remboursements |            | Dépôts remboursés. |              | Total.     |         | Nombre de livrets existants au 31 décembre, 1886. |
|--------------------------|---------------|---------|----------------|------------|--------------------|--------------|------------|---------|---|
|                          | Montant.      |         | Montant.       |            | Montant            |              | Montant.   |         |   |
|                          | Montant.      | Nombre. | Montant.       | Nombre.    | Montant            | Nombre.      | Montant.   | Nombre. |   |
| Ain.....                 | 4.521.461 25  | 52      | 4.105.610 52   | 45.729 90  | 45.729 90          | 4.151.340 42 | 45.729 90  | 41.647  |   |
| Aisne.....               | 4.796.040 05  | 42      | 4.314.350 42   | 403.046 05 | 403.046 05         | 4.417.396 47 | 403.046 05 | 41.929  |   |
| Allier.....              | 4.530.980 77  | 77      | 4.094.823 29   | 30.171 95  | 30.171 95          | 4.124.995 24 | 30.171 95  | 9.574   |   |
| Alpes (Basses).....      | 774.908 93    | 93      | 518.211 47     | 26.234 10  | 26.234 10          | 544.445 27   | 26.234 10  | 4.439   |   |
| Alpes (Hautes).....      | 691.167 76    | 76      | 513.823 58     | 30.851 15  | 30.851 15          | 544.674 73   | 30.851 15  | 4.386   |   |
| Alpes-Maritimes.....     | 2.207.594 96  | 96      | 1.741.873 53   | 75.863 20  | 75.863 20          | 4.817.736 73 | 75.863 20  | 9.007   |   |
| Ardèche.....             | 996.719 »     | »       | 784.368 04     | 49.524 75  | 49.524 75          | 833.892 79   | 49.524 75  | 9.241   |   |
| Ardennes.....            | 1.133.214 86  | 86      | 887.825 74     | 50.590 40  | 50.590 40          | 938.416 44   | 50.590 40  | 9.364   |   |
| Ariège.....              | 475.942 23    | 23      | 428.899 68     | 14.737 25  | 14.737 25          | 453.636 93   | 14.737 25  | 3.396   |   |
| Aube.....                | 618.451 02    | 02      | 463.170 87     | 36.381 25  | 36.381 25          | 499.552 12   | 36.381 25  | 4.062   |   |
| Aude.....                | 2.056.411 37  | 37      | 1.880.903 27   | 46.019 25  | 46.019 25          | 4.926.922 52 | 46.019 25  | 8.558   |   |
| Aveyron.....             | 1.354.985 18  | 18      | 1.073.321 07   | 30.407 50  | 30.407 50          | 4.103.728 57 | 30.407 50  | 5.580   |   |
| Bouches-du-Rhône.....    | 2.734.715 03  | 03      | 2.143.372 88   | 64.675 80  | 64.675 80          | 2.178.048 68 | 64.675 80  | 13.823  |   |
| Calvados.....            | 1.900.202 44  | 44      | 1.463.223 74   | 61.201 50  | 61.201 50          | 4.524.425 24 | 61.201 50  | 15.216  |   |
| Cantal.....              | 747.528 50    | 50      | 780.043 18     | 22.603 40  | 22.603 40          | 802.646 58   | 22.603 40  | 5.437   |   |
| Charente.....            | 4.491.410 02  | 02      | 4.148.707 50   | 29.018 15  | 29.018 15          | 4.177.725 65 | 29.018 15  | 8.775   |   |
| Charente-Inférieure..... | 4.916.875 35  | 35      | 4.555.788 30   | 74.271 55  | 74.271 55          | 4.630.059 85 | 74.271 55  | 14.276  |   |

|                      |              |              |           |              |        |
|----------------------|--------------|--------------|-----------|--------------|--------|
| Cher.....            | 1.207.337.93 | 803.414.70   | 28.724.90 | 881.839.60   | 7.326  |
| Corrèze.....         | 999.340.47   | 800.683.63   | 23.327.55 | 834.044.48   | 6.761  |
| Corse.....           | 498.534.42   | 498.814.37   | 8.308.25  | 417.149.62   | 2.006  |
| Côte-d'Or.....       | 939.916.94   | 773.596.41   | 28.374.55 | 801.970.66   | 7.471  |
| Côtes-du-Nord.....   | 1.679.272.38 | 1.453.986.75 | 47.851.95 | 1.471.844.70 | 7.504  |
| Creuse.....          | 960.379.98   | 975.536.18   | 24.305.85 | 999.842.03   | 7.902  |
| Dordogne.....        | 2.024.273.94 | 1.432.476.42 | 32.047.40 | 1.484.193.52 | 10.509 |
| Doubs.....           | 607.134.38   | 542.690.47   | 22.039.40 | 564.729.87   | 6.432  |
| Drôme.....           | 1.239.409.78 | 929.148.19   | 41.350.05 | 970.498.24   | 7.483  |
| Eure.....            | 1.453.453.22 | 789.977.26   | 40.530.65 | 830.507.91   | 9.514  |
| Eure-et-Loir.....    | 976.456.45   | 742.517.98   | 58.278.30 | 770.796.28   | 7.730  |
| Finistère.....       | 1.071.725.33 | 830.884.13   | 28.752.40 | 859.636.23   | 7.565  |
| Gard.....            | 1.596.316.73 | 1.406.264.98 | 32.875.50 | 1.439.437.48 | 9.493  |
| Garonne (Haute)..... | 2.327.919.66 | 1.910.063.24 | 34.799.75 | 1.944.864.99 | 10.031 |
| Gers.....            | 736.298.43   | 515.817.91   | 13.752.65 | 539.570.56   | 5.339  |
| Gironde.....         | 2.497.061.68 | 1.747.474.56 | 62.044.15 | 1.809.515.74 | 12.805 |
| Hérault.....         | 2.306.413.92 | 1.903.064.33 | 49.562.60 | 1.962.616.83 | 12.014 |
| Ille-et-Vilaine..... | 1.298.331.91 | 1.126.362.67 | 32.161.30 | 1.458.924.06 | 7.468  |
| Indre.....           | 728.965.40   | 515.050.82   | 46.666.70 | 561.717.52   | 5.470  |
| Indre-et-Loire.....  | 1.249.679.51 | 873.251.49   | 46.920.40 | 920.171.89   | 8.928  |
| Isère.....           | 2.166.479.39 | 1.618.458.91 | 69.519.40 | 1.687.978.31 | 15.702 |
| Jura.....            | 925.669.39   | 712.866.99   | 36.438.85 | 749.295.84   | 8.310  |
| Landes.....          | 637.432.23   | 559.334.23   | 13.738.20 | 573.082.43   | 5.320  |
| Loir-et-Cher.....    | 947.093.81   | 682.032.07   | 49.588.50 | 731.620.57   | 7.379  |

|                          |              |              |            |              |        |
|--------------------------|--------------|--------------|------------|--------------|--------|
| Loire.....               | 956,995 53   | 800,585 66   | 49,748 80  | 800,304 46   | 5,281  |
| Loire (Rhône).....       | 488,848 27   | 399,770 02   | 28,444 35  | 427,944 37   | 3,000  |
| Loire-Inférieure.....    | 1,331,514 36 | 1,087,717 21 | 29,253 »   | 1,416,970 24 | 8,279  |
| Loiret.....              | 637,369 89   | 506,959 29   | 24,853 35  | 531,812 64   | 6,457  |
| Lot.....                 | 1,180,907 06 | 1,044,366 20 | 27,038 60  | 1,071,404 80 | 7,624  |
| Lot-et-Garonne.....      | 1,880,459 08 | 1,544,768 19 | 39,972 20  | 1,584,740 39 | 8,723  |
| Lozère.....              | 556,955 73   | 457,401 90   | 45,383 »   | 472,784 90   | 4,754  |
| Maine-et-Loire.....      | 1,674,399 05 | 1,253,380 92 | 74,446 65  | 1,327,827 57 | 41,777 |
| Manche.....              | 2,226,614 50 | 1,810,952 02 | 82,015 10  | 1,892,967 12 | 46,232 |
| Mayne.....               | 1,177,479 71 | 941,593 43   | 55,202 70  | 966,797 83   | 9,303  |
| Marne (Haute).....       | 583,697 62   | 456,788 28   | 28,241 95  | 485,000 23   | 7,000  |
| Mayenne.....             | 1,095,805 44 | 908,651 41   | 30,847 70  | 938,868 81   | 40,254 |
| Meurthe-et-Moselle.....  | 761,488 74   | 621,865 03   | 48,828 95  | 640,693 98   | 5,175  |
| Méuse.....               | 774,587 91   | 624,282 89   | 36,067 70  | 657,350 59   | 8,870  |
| Morbihan.....            | 845,484 29   | 629,489 02   | 28,919 45  | 658,408 17   | 5,554  |
| Nievre.....              | 1,428,569 34 | 1,018,442 31 | 44,503 65  | 1,062,915 96 | 8,446  |
| Nord.....                | 3,563,066 44 | 2,351,574 05 | 432,335 45 | 2,483,940 41 | 24,795 |
| Oise.....                | 1,224,286 45 | 807,311 69   | 85,448 40  | 892,759 79   | 44,764 |
| Orne.....                | 1,437,008 01 | 1,178,437 05 | 48,444 40  | 1,226,878 44 | 9,766  |
| Pas-de-Calais.....       | 2,695,594 06 | 1,724,545 68 | 430,182 65 | 1,854,728 33 | 25,042 |
| Puy-de-Dôme.....         | 2,077,423 63 | 1,681,800 83 | 68,743 40  | 1,750,544 23 | 8,947  |
| Pyrénées (Basses).....   | 727,429 68   | 581,606 58   | 44,260 90  | 622,867 48   | 8,294  |
| Pyrénées (Hautes).....   | 647,433 72   | 487,259 18   | 43,977 05  | 501,236 23   | 3,748  |
| Pyrénées-Orientales..... | 679,625 09   | 607,931 33   | 38,314 90  | 646,243 23   | 3,237  |

|                                |               |               |            |               |         |
|--------------------------------|---------------|---------------|------------|---------------|---------|
| Rhône.....                     | 4.335.502 52  | 4.160.410 51  | 25.818 50  | 1.186.229 01  | 7.378   |
| Saône (Haute-) et Beifort..... | 4.277.351 31  | 4.060.897 40  | 59.645 50  | 4.120.542 90  | 14.448  |
| Saône et-Loire.....            | 4.979.593 95  | 4.666.736 94  | 47.901 60  | 4.514.638 54  | 16.232  |
| Sarthe.....                    | 948.066 82    | 749.918 52    | 31.318 45  | 751.236 97    | 11.500  |
| Savoie.....                    | 1.004.180 24  | 825.259 57    | 47.037 60  | 842.297 17    | 10.396  |
| Savoie (Haute-).....           | 874.672 33    | 658.767 18    | 18.216 95  | 676.984 13    | 12.105  |
| Seine (Paris).....             | 24.804.773 90 | 20.768.373 91 | 709.462 80 | 21.477.836 71 | 144.019 |
| Seine (banlieue).....          | 3.921.834 31  | 3.206.305 11  | 129.568 50 | 3.335.873 61  | 35.000  |
| Seine-Inférieure.....          | 1.805.385 13  | 1.425.803 31  | 50.027 40  | 1.475.830 41  | 11.938  |
| Seine-et-Marne.....            | 1.256.474 49  | 929.522 48    | 59.284 35  | 988.806 83    | 9.260   |
| Seine-et-Oise.....             | 3.445.106 02  | 2.174.495 53  | 129.514 15 | 2.304.009 68  | 29.317  |
| Sèvres (Deux-).....            | 1.098.203 33  | 896.093 01    | 26.765 25  | 922.858 26    | 5.687   |
| Somme.....                     | 898.531 92    | 622.810 47    | 61.392 40  | 684.202 87    | 7.937   |
| Tarn.....                      | 780.540 82    | 652.694 86    | 40.371 80  | 693.066 66    | 3.933   |
| Tarn-et-Garonne.....           | 4.042.706 23  | 3.831.022 81  | 21.733 60  | 852.756 41    | 5.930   |
| Var.....                       | 4.827.889 54  | 4.294.699 23  | 77.503 80  | 4.372.203 03  | 8.783   |
| Vaucluse.....                  | 1.651.287 56  | 1.387.105 27  | 29.788 50  | 1.416.893 77  | 7.255   |
| Vendée.....                    | 1.043.693 95  | 949.879 04    | 30.086 85  | 979.965 89    | 10.281  |
| Vienne.....                    | 1.208.567 45  | 863.729 31    | 64.303 50  | 928.032 81    | 5.992   |
| Vienne (Haute-).....           | 956.308 06    | 761.923 10    | 11.098 95  | 776.022 05    | 8.345   |
| Voges.....                     | 1.538.973 26  | 1.223.754 60  | 41.654 80  | 1.265.409 40  | 17.981  |
| Yonne.....                     | 841.494 86    | 646.857 23    | 27.979 10  | 674.836 33    | 6.945   |
| Alger.....                     | 339.635 60    | 540.655 68    | 44.582 65  | 555.238 33    | 6.235   |
| Constantine.....               | 235.342 73    | 295.859 19    | 8.665 90   | 304.525 09    | 3.068   |

|  |                       |                       |                     |                       |                |
|--|-----------------------|-----------------------|---------------------|-----------------------|----------------|
| Oran.....                                      | 171.913 72            | 212.966 16            | 46.037 25           | 229.003 41            | 2.942          |
| Tunisie.....                                   | 97.609 56             | 106.844 47            | 8.155 75            | 415.000 22            | 898            |
| Succursales navales relevant des<br>ports de : |                       |                       |                     |                       |                |
| Cherbourg.....                                 | 24.094 40             | 12.261 80             | 4.913 10            | 44.474 90             | 199            |
| Brest.....                                     | 21.881 »              | 5.428 46              | »                   | 5.428 46              | 93             |
| Lorient.....                                   | 11.296                | 369 »                 | »                   | 369 »                 | 17             |
| Roche fort.....                                | 17.037 »              | 4.736 08              | »                   | 4.736 68              | 69             |
| Toulon.....                                    | 23.584 »              | 5.859 *               | 2.026 95            | 7.885 95              | 403            |
| Succursales étrangères :                       |                       |                       |                     |                       |                |
| Alexandrie.....                                | 64.498 46             | 18.440 86             | 4.899 35            | 20.340 21             | 129            |
| Tanger.....                                    | 4.985 »               | 220                   | »                   | 220 *                 | 13             |
| Succursales algériennes :                      |                       |                       |                     |                       |                |
| Alger.....                                     | 4.121.233 88          | 463.676 36            | 13.839 95           | 477.516 31            | 4.306          |
| Constantine.....                               | 670.984 30            | 215.022 23            | 47.869 40           | 232.891 83            | 2.622          |
| Oran.....                                      | 626.265 67            | 256.268 38            | 48.909 65           | 275.178 03            | 3.117          |
| Tunisie.....                                   | 320.757 94            | 129.191 32            | 6.681 55            | 435.872 87            | 4.197          |
| gent comptable.....                            | »                     | »                     |                     |                       | 97             |
| <b>Totaux généraux,...</b>                     | <b>444.386.777 98</b> | <b>412.904.198 81</b> | <b>4.599.768 95</b> | <b>417.503.967 76</b> | <b>979.527</b> |

## CAISSE D'ÉPARGNE NATIONALE

*Résumé, par mois, par semestre et par nature d'opérations, des résultats de l'année 1887.  
Résultats généraux comparés d'année en année (de 1882 à 1887).*

| Mois.   | Dépôts reçus   |                      | Dépôts remboursés.   |                     |
|---|----------------|----------------------|----------------------|---------------------|
|   | Nombre.        | Montant.             | Montant.             | Montant.            |
| Janvier.....                                      | 184,384        | 45,752,326 49        | 9,739,548 76         | 483,726 80          |
| Février.....                                      | 415,020        | 44,503,073 90        | 40,715,737 73        | 4,471,718 05        |
| Mars.....   | 412,245        | 42,495,414 82        | 8,996,789 42         | 377,951 05          |
| Avril.....  | 96,987         | 41,405,490 83        | 9,302,307 43         | 222,587 80          |
| Mai.....  | 98,728         | 41,354,939 74        | 8,958,009 94         | 235,079 40          |
| Juin.....   | 92,257         | 41,207,854 41        | 8,414,383 54         | 232,479 90          |
| <b>Totaux du 1<sup>er</sup> semestre 1887....</b> | <b>699,621</b> | <b>73,718,096 56</b> | <b>56,413,676 79</b> | <b>2,723,543 »</b>  |
| Juillet.....                                      | 402,295        | 42,660,474 76        | 8,694,408 57         | 295,744 »           |
| Août.....   | 403,209        | 41,510,757 71        | 8,964,093 68         | 284,048 05          |
| Septembre.....                                    | 88,468         | 40,492,772 42        | 8,995,796 48         | 254,863 45          |
| Octobre.....                                      | 97,440         | 44,856,040 22        | 40,076,034 72        | 232,147 70          |
| Novembre.....                                     | 100,816        | 44,817,498 03        | 9,861,326 23         | 400,447 35          |
| Décembre.....                                     | 100,633        | 42,329,144 28        | 40,198,862 64        | 387,868 45          |
| <b>Totaux du 2<sup>e</sup> semestre 1887....</b>  | <b>592,231</b> | <b>70,668,681 42</b> | <b>56,790,522 02</b> | <b>1,875,419 »</b>  |
| <b>Totaux de l'année 1882.....</b>                | <b>473,455</b> | <b>64,634,381 81</b> | <b>46,440,847 90</b> | <b>4,399,622 25</b> |
| — 1883.....                                       | 697,433        | 73,035,771 20        | 42,454,983 65        | 2,889,452 10        |
|   |                |                      |                      | 45,044,435 75       |

|   |                  |                       |                       |                      |                       |
|---|------------------|-----------------------|-----------------------|----------------------|-----------------------|
| otaux de l'année 1884.....              | 917.131          | 94.097.114 82         | 56.025.991 86         | 2.927.258 25         | 58.953.250 11         |
| — 1885.....                             | 1.039.707        | 112.928.489 95        | 74.752.309 38         | 3.391.726 40         | 78.144.035 48         |
| — 1886.....                             | 1.496.348        | 133.232.300 47        | 97.848.996 34         | 3.933.787 75         | 101.782.781 09        |
| — 1887.....                             | 4.291.852        | 144.386.777 98        | 112.904.198 81        | 4.599.768 95         | 117.503.967 76        |
| <b>Totaux généraux depuis le</b>        |                  |                       |                       |                      |                       |
| <b>1<sup>er</sup> janvier 1882.....</b> | <b>5.615.626</b> | <b>622.314.836 23</b> | <b>400.097.297 94</b> | <b>19.144.615 40</b> | <b>419.238.913 34</b> |
| 1883 } En plus.....                     | 224.278          | 8.401.389 39          | 25.744.465 75         | 1.489.829 85         | 27.233.995 60         |
| comparé } En moins..                    | »                | »                     | »                     | »                    | »                     |
| à 1882 } En plus.....                   | 219.698          | 21.061.343 62         | 13.871.008 21         | 37.806 45            | 43.908.814 36         |
| comparé } En moins..                    | »                | »                     | »                     | »                    | »                     |
| à 1883 } En plus.....                   | 122.576          | 18.831.375 13         | 18.726.317 52         | 464.467 85           | 19.490.785 37         |
| comparé } En moins..                    | »                | »                     | »                     | »                    | »                     |
| à 1884 } En plus.....                   | 156.641          | 20.303.810 52         | 23.096.686 96         | 542.061 65           | 23.638.748 61         |
| comparé } En moins..                    | »                | »                     | »                     | »                    | »                     |
| à 1885 } En plus.....                   | 95.504           | 11.154.477 51         | 15.055.202 47         | 665.981 20           | 15.721.183 67         |
| comparé } En moins..                    | »                | »                     | »                     | »                    | »                     |
| à 1886 } En plus.....                   | 818.697          | 79.752.396 47         | 96.493.380 91         | 3.200.146 70         | 99.693.527 61         |
| comparé } En moins..                    | »                | »                     | »                     | »                    | »                     |
| à 1882 } En plus.....                   | »                | »                     | »                     | »                    | »                     |
| comparé } En moins..                    | »                | »                     | »                     | »                    | »                     |

## CAISSE D'ÉPARGNE NATIONALE

Résultats obtenus par les caisses d'épargne postales européennes pendant l'année 1887.  
 Situation du compte des déposants au 31 décembre de la même année.

| Nom des pays<br>et années de fondation des caisses<br>d'épargne postales. | Nombre<br>de déposants<br>au 31 déc. 1887. | Dépôts.       |                       | Remboursements  |               | Montant       |                 | Moyenne<br>des sommes dues<br>par chaque<br>déposant. |
|---|--|---------------|-----------------------|-----------------|---------------|---------------|-----------------|---|
|   |  | Montant.      | pendant l'année 1887. | Montant.        | frances.      | frances.      | 31 décembre 87. |   |
|   |  | frances.      | frances.              | frances.        | frances.      | frances.      | frances.        | fr. c.  |
| Autriche (1883), épargne.....   | 597.708                                    | 37.443.678    | 32.644.276            | 32.644.276      | 31.445.632    | 31.445.632    | 32              | 40  |
| Belgique (1869) chèques.....  | 42.891                                     | 4.497.067.369 | 4.498.680.079         | 4.498.680.079   | 68.428.737    | 68.428.737    | 5.271           | 45  |
| France (1882) (y compris l'Algérie et la Tunisie).....                    | 347.920                                    | 56.334.403    | 7.725.472             | 7.725.472       | 422.095.034   | 422.095.034   | 350             | 93  |
| Hongrie (1er février 1886).....   | 979.597                                    | 44.386.777    | 417.503.967           | 417.503.967     | 223.519.666   | 223.519.666   | 228             | 17  |
| Italie (1876).....  | 440.939                                    | 7.613.260     | 5.808.877             | 5.808.877       | 353.297       | 353.297       | 48              | 25  |
| Pays-Bas (1884).....  | 4.591.887                                  | 459.417.724   | 146.250.099           | 146.250.099     | 233.008.844   | 233.008.844   | 446             | 37  |
| Royaume-Uni (1864).....   | 469.027                                    | 46.054.205    | 44.778.879            | 44.778.879      | 23.420.722    | 23.420.722    | 43              | »   |
| Suède.....  | 3.951.761                                  | 416.705.486   | 369.943.030 (1)       | 369.943.030 (1) | 1.360.446.438 | 1.360.446.438 | 344             | 48  |
|   | 452.004                                    | 2.635.448     | 4.642.560             | 4.642.560       | 4.483.824     | 4.483.824     | 27              | 52  |

(1) Non compris 82,296,671 fr. placés en valeur de l'État anglais au nom des déposants.

## SALAIRES

## SALAIRES DE LA PÉTITE INDUSTRIE (1)

Il est difficile de comparer les salaires des différents métiers, et d'en tirer une moyenne générale, s'appliquant à un ensemble de professions peu comparables entre elles. Nous essaierons, cependant, de donner ici la résultante générale des salaires des soixante-deux corps de métiers qui forment la petite industrie, et dont les relevés sont transmis par les maires des villes chefs-lieux de département, Paris étant mis à part :

|                          | Salaire journalier d'un ouvrier<br>(non nourri) |          |          |
|--------------------------|---|----------|----------|
|                          | ordinaire.                                      | maximum. | minimum. |
|                          | fr. c.  | fr. c.   | fr. c.   |
| En 1853.....             | 1 89  | 2 36     | 1 53     |
| En 1885.....             | 3 45  | 3 89     | 2 63     |
| Accroissement absolu...  | 1 26  | 1 53     | 1 40     |
| Accroissement p. 0/0 ... | 66 1  | 64 4     | 71 9     |

D'après ces chiffres les salaires moyens ordinaires, pris dans leur ensemble, se sont accrus en trente-deux ans de 69.1 p. 100, ce qui équivaut à une augmentation annuelle de 2.19 p. 100, si on suppose que l'accroissement a suivi une marche régulière.

Nous n'avons pas fait figurer, au tableau ci-dessus, les salaires des ouvriers nourris, il nous suffira de dire que leur salaire s'est maintenu, en général, à peu près à la moitié de celui des ouvriers non nourris. Les professions dans lesquelles l'ouvrier est nourri se font de plus en plus rares.

Les deux sexes présentent, sous le rapport de leurs salaires habituels, des différences marquées. Pour les hommes, le salaire ordinaire a passé de 1853 à 1885 de 2 fr. 06 à 3 fr. 46, en augmentation de 66 p. 100. Celui des femmes a passé de 1 fr. 07 à 1 fr. 72, présentant

(1) *Statistique annuelle*, 1885, t. XV.

une augmentation de 70 p. 100. Ainsi le salaire des femmes, qui dépasse à peine la moitié de celui des hommes, n'en a pas moins participé, et même dans une proportion plus élevée, à la hausse générale qui vient d'être constatée. Le salaire des dentellières a doublé en trente ans.

Pour les ouvriers hommes, les métiers qui procurent les salaires les plus élevés sont les sculpteurs (ouvriers ornemanistes), 5 fr. 20 en 1885, les bijoutiers, les orfèvres, les horlogers, les charpentiers. Les ouvrières les mieux payées en général sont les dentellières et les fleuristes (2 fr. 14 et 2 fr.).

#### SALAIRES DE LA PETITE INDUSTRIE A PARIS

Les ouvriers de Paris reçoivent un salaire plus fort que dans les chefs-lieux de département, dans la proportion de 5 à 3 en général. Il convient de remarquer que cette élévation même a eu pour conséquence que depuis 1853, les salaires parisiens n'ont pas paru s'élever proportionnellement autant que ceux de la province (54 p. 100 au lieu de 66 p. 100). La plus forte augmentation a porté sur les salaires des ouvriers du bâtiment.

Comme en province, ce sont les sculpteurs ornemanistes qui touchent le salaire le plus élevé (4 fr. en 1853, 7 fr. en 1884).

Le salaire le plus faible est celui des cordonniers, des perruquiers, des tisserands. Pour la plupart des autres professions, le salaire à Paris, varie de 5 à 6 francs.

Le salaire des femmes a augmenté de moitié, depuis 1853, à Paris, et il atteint, pour quelques métiers, le double du taux des salaires payés en province. Les salaires les plus forts sont à Paris, en général, ceux des blanchisseuses et des culotières (4 fr.), les plus faibles, ceux des corsetières et des couturières en robes (2 fr.)

#### SALAIRE DE LA GRANDE INDUSTRIE

La statistique des salaires de la grande industrie, qu'elle porte sur 32 industries distinctes, se résume, en 1884, par les chiffres suivants :

|                              | Hommes.<br>fr. c. | Femmes.<br>fr. c. |
|------------------------------|-------------------|-------------------|
| Département de la Seine..... | 5 32              | 2 67              |
| Autres départements.....     | 3 55              | 1 80              |

Ces salaires sont ceux des ouvriers proprement dits, mais pour embrasser les différentes spécialités de travail dans les grandes industries, et tenir compte de la hiérarchie des emplois, les ouvriers, dont on a relevé les salaires, ont été subdivisés comme il suit :

*Salaires.*

|  | Paris.<br>fr. c. | Autres<br>départements.<br>fr. c. |
|--|------------------|-----------------------------------|
| Contre-maitres.....                                  | 7 45             | 5 42                              |
| Surveillants, marqueurs, etc.....                    | 5 55             | 4 23                              |
| Ouvriers proprement dits de plus<br>de 21 ans.....   | 5 40             | 3 50                              |
| Ouvriers proprement dits de 15 à<br>21 ans.....      | 3 50             | 2 43                              |
| Femmes.....  | 2 60             | 1 80                              |
| Enfants-garçons.....                                 | 1 80             | 1 34                              |
| — filles.....  | 1 60             | 1 40                              |
| Ouvriers chargés de la marche des<br>moteurs.....    | 5 60             | 4 01                              |
| Manœuvres, hommes de peine,<br>charretiers, etc..... | 4 60             | 2 97                              |

Si l'on compare entre eux les chiffres de ces différents salaires, on voit que, par rapport au salaire moyen d'un ouvrier majeur, celui des ouvriers de moins de 21 ans (auxiliaires ou apprentis), est inférieur d'un tiers. Quant aux contre-maitres, leur salaire surpasse celui des ouvriers majeurs de 42 p. 100, celui des ouvriers marqueurs le dépasse de 1 dixième environ.

Le salaire des femmes est juste la moitié de celui des hommes de 21 ans ; celui des garçons équivaut à très peu près au tiers, et celui des filles, à un peu plus du quart du même salaire.

Les manœuvres ont un salaire inférieur de 17 p. 100 à celui des ouvriers proprement dit ; enfin le salaire des ouvriers chargés de la marche des moteurs est à peu près équivalent à celui des marqueurs.

Pour les variations qu'éprouvent ces salaires suivant la nature des industries, nous ne pouvons que renvoyer le lecteur aux tableaux généraux contenus dans le 15<sup>e</sup> volume de la statistique générale de France.

V. TURQUAN.

### GRÈVES (1)

Le Bureau de la statistique générale, a pour la première fois, dans le 15<sup>e</sup> volume de statistique annuelle, utilisé les éléments statistiques contenus dans les rapports des préfets sur les grèves et coalitions ouvrières. Les recherches ont porté sur une période de 11 années, de 1874 à 1885, moins l'année 1881, dont les résultats n'ont pu être complètement connus.

Le nombre des grèves signalées par l'administration s'établit ainsi qu'il suit, pour la période dont il s'agit :

|           |            |                  |             |
|-----------|------------|------------------|-------------|
| 1874..... | 21 grèves. | 1882.....        | 482 grèves. |
| 1875..... | 27         | 1883.....        | 444 —       |
| 1876..... | 50 —       | 1884.....        | 90 —        |
| 1877..... | 30 —       | 1885.....        | 408 —       |
| 1878..... | 34 —       |                  |             |
| 1879..... | 53 —       | Total des grèves |             |
| 1880..... | 65 —       | signalées.....   | 804         |

Sur ces 804 grèves, l'époque exacte à laquelle elles se sont produites a été connue pour 797; voici comment ces 797 grèves se répartissent, d'après les mois de l'année pendant lesquels elles ont éclaté :

|                            |            |
|----------------------------|------------|
| Janvier a vu éclater ..... | 62 grèves. |
| Février — .....            | 50 —       |
| Mars — .....               | 86 —       |
| Avril — .....              | 105 —      |
| Mai — .....                | 86 —       |
| Juin — .....               | 77 —       |
| Juillet — .....            | 75 —       |

(1) *Statistique annuelle de la France*. vol. XV.

|            |   |       |     |   |
|------------|---|-------|-----|---|
| Août       | — | ..... | 51  | — |
| Septembre  | — | ..... | 42  | — |
| Octobre    | — | ..... | 67  | — |
| Novembre   | — | ..... | 49  | — |
| Décembre   | — | ..... | 49  | — |
| Total..... |   |       | 797 | — |

Les grèves sont donc plus fréquentes au commencement de l'année qu'à la fin, et surtout aux mois de mars, avril et mai, c'est en septembre, novembre et décembre qu'on en a signalé le moins.

Si l'on rapporte chacune des 804 grèves signalées pendant la période 1874-1885, aux départements dans lesquels elles se sont produites, on constate des différences très sensibles dans les différentes parties de la France. Ces différences s'expliquent par le caractère plus ou industriel des départements. Il n'y a pas, en effet, d'exemples parmi ces 804 grèves, d'une grève agricole. Aussi 15 départements, tous agricoles, n'ont enregistré aucune grève, pendant la période considérée.

On a compté au contraire 172 grèves dans le Nord, 103 dans la Seine, 57 dans le Rhône, 39 dans la Marne, 36 dans la Somme, 32 dans l'Isère, 25 dans la Loire, etc. Les 3/5 des grèves ont donc été relevés dans ces sept départements.

Les causes les plus fréquentes des grèves sont les demandes d'augmentation de salaire, les diminutions de salaire, et les griefs des ouvriers relativement à certaines conditions du travail.

Considérées d'après leurs causes, voici comment se sont classées les grèves dont il s'agit :

|  |     |           |     |     |
|--|-----|-----------|-----|-----|
| Demande d'augmentation de salaire...   | 364 | grèves ou | 44  | 0/0 |
| Diminution de salaire .....  | 182 | —         | 22  | 0/0 |
| Divers griefs concernant les conditions du travail.....                                    | 93  | —         | 11  | 0/0 |
| Demande de réduction des heures du travail.....  | 46  | —         | 5,6 | 0/0 |
| Demande de renvoi de directeurs, d'ingénieurs, employés, surveillants, contre-maitres..... | 25  | —         | 3   | 0/0 |

|  |    |   |       |
|--|----|---|-------|
| Renvoi d'ouvriers, contre-maîtres..... | 16 | — | 2 0/0 |
| Réduction des heures de travail.....   | 13 | — | 2 0/0 |

*Durée des grèves.* — Les 700 grèves dont il a été possible de connaître la durée, se classent comme suit d'après cette durée :

|                        |     |        |
|------------------------|-----|--------|
| Durée de 1 jour .....  | 98  | grèves |
| — de 2 jours.....      | 84  | —      |
| — de 3 — .....         | 58  | —      |
| — de 4 — .....         | 38  | —      |
| — de 5 — .....         | 36  | —      |
| — de 6 — .....         | 26  | —      |
| — de 7 — .....         | 29  | —      |
| — de 8 — .....         | 21  | —      |
| — de 9 — .....         | 20  | —      |
| De 10 à 20 — .....     | 134 | —      |
| De 20 à 30 — .....     | 48  | —      |
| De 30 à 50 — .....     | 56  | —      |
| De 50 à 100 — .....    | 40  | —      |
| De plus de 100 — ..... | 12  | —      |
| Total.....             | 700 | —      |

Il convient de remarquer que 563 grèves sur 700, soit 81 p. 100, ont eu une durée inférieure à 20 jours, et 12 seulement, soit 1.7 p. 100, ont eu une durée supérieure à 100 jours. Près de la moitié des grèves (49 p. 100) ont duré de 1 à 3 jours seulement.

*Nombre des grévistes.* — Il a été possible de réunir des renseignements en ce qui concerne le nombre de grévistes pour 673 grèves. Voici comment se disposent ces grèves d'après le nombre d'ouvriers :

|             |     |               |     |         |
|-------------|-----|---------------|-----|---------|
| De moins de | 50  | ouvriers..... | 206 | grèves. |
| De 50 à     | 99  | — .....       | 141 | —       |
| De 100 à    | 149 | — .....       | 81  | —       |
| De 150 à    | 199 | — .....       | 59  | —       |
| De 200 à    | 249 | — .....       | 36  | —       |
| De 250 à    | 399 | — .....       | 27  | —       |
| De 300 à    | 349 | — .....       | 22  | —       |
| De 350 à    | 399 | — .....       | 14  | —       |
| De 400 à    | 449 | — .....       | 15  | —       |
| De 450 à    | 499 | — .....       | 7   | —       |
| De 500 à    | 599 | — .....       | 7   | —       |

|                   |   |       |    |   |
|-------------------|---|-------|----|---|
| De 600 à 699      | — | ..... | 3  | — |
| De 700 à 799      | — | ..... | 3  | — |
| De 800 à 899      | — | ..... | 2  | — |
| De 900 à 1,000    | — | ..... | 36 | — |
| De 1,000 à 5,000  | — | ..... | 4  | — |
| De 5,000 à 10,000 | — | ..... | 2  | — |
| De plus de 10,000 | — | ..... |    |   |

Si un certain nombre de grèves se distinguent par le chiffre relativement faible des ouvriers grévistes, puisque 347 sur 673, soit 52 p. 100, ont compté moins de 100 ouvriers, il y en a eu quelques-unes d'une gravité exceptionnelle, par exemple la grève des mineurs d'Anzin, en 1884 (10.150 ouvriers), et celle des ouvriers menuisiers à Paris, en 1879 (20.000 ouvriers).

En divisant le nombre total des grévistes par le nombre des grèves pour lesquelles ce nombre a été indiqué, on peut conclure que le nombre moyen d'ouvriers par grève a été de 323. Cette moyenne s'est élevée à 1.200 en 1887 (grève de 20.000 menuisiers à Paris), et s'est abaissée à 154, en 1885. Le nombre total des grévistes ayant participé aux 673 grèves, dont il s'agit, s'est élevé à 216.662, soit en moyenne 19.700 par an.

Les journées de travail perdu ont été au nombre de 5.509.367, pour 629 grèves dont on a connu à la fois la durée et le nombre des grévistes. On calcule que chaque grève a fait perdre, en moyenne, 8.664 journées de travail à l'ensemble des participants, et 27 journées à chacun.

*Classement des grèves par nature d'industrie.* — Les 804 grèves signalées se classent de la manière suivante, suivant l'industrie qu'elles ont frappée :

|                              |                  |        |
|------------------------------|------------------|--------|
| Industrie textile.....       | 310 grèves, soit | 39 0/0 |
| — minérale et métallurgique. | 140 —            | 17 0/0 |
| Vêtement.....                | 38 —             | 5 0/0  |
| Cuir et peaux.....           | 50 —             | 6 0/0  |
| Bâtiment et ameublement..... | 123 —            | 15 0/0 |
| Terrassiers.....             | 14 —             | 2 0/0  |
| Autres industries.....       | 129 —            | 6 0/0  |

C'est dans l'industrie textile que les grèves sont les plus fréquentes.

*Résultats des grèves.* — Sur les 753 grèves dont les résultats ont été connus, 206 ont eu une issue favorable pour les ouvriers. Dans 27 p. 100 des cas, satisfaction a donc été donnée aux revendications des ouvriers; 120 grèves (16 p. 100), ont abouti à des concessions mutuelles et enfin 427, soit 57 p. 100, ont eu un résultat défavorable, soit que les grévistes se soient trouvés remplacés, soit que, poussés par la nécessité, ils soient rentrés à l'atelier sans conditions.

V. TURQUAN.

### ÉTABLISSEMENTS HOSPITALIERS (1)

D'après les statistiques envoyées par les préfets, le nombre des établissements qui ont fonctionné, en 1885, s'élève à 1,658, savoir 404 hôpitaux, 806 hôpitaux-hospices et 451 hospices. Cette nomenclature ne comprend pas la maison municipale de santé et 7 établissements de service général à Paris; mais elle embrasse un certain nombre d'établissements provinciaux qui se bornent à distribuer des secours. Il résulte de ces nombres qu'en moyenne il y a un établissement hospitalier pour 25.000 habitants.

Le personnel chargé du service des établissements hospitaliers se compose de 29.347 personnes. 2.935 médecins et chirurgiens, 3.072 employés, 10.790 religieuses et 12.553 servants.

Ces établissements disposent de 170.223 lits, dont

(1) *Statistique annuelle de la France*, vol. XV (1885).

73.868 pour le service des malades, 55.399 pour celui des infirmes, vieillards et incurables, 16.656 pour celui des enfants assistés, enfin 24.300 lits sont affectés au personnel des établissements. En rapportant la partie de ce matériel affecté aux malades ou aux infirmes, au nombre moyen des individus traités pendant toute l'année, on trouve que la proportion des lits inoccupés, qui est de 40 p. 100 dans les hôpitaux, n'est que de 10 p. 100 dans les hospices. Il en résulte que, si les hôpitaux ont un nombre de lits plus que suffisant, les hospices ne pourraient sans difficulté admettre un plus grand nombre d'assistés nouveaux.

En ce qui concerne le mouvement des pensionnaires qui ont passé par ces divers établissements, nous considérons successivement les malades proprement dits, les pensionnaires des hospices et les enfants assistés.

*Mouvement des malades.*

| Années.     | Présents                 |          | Total des |          | Restants au<br>31 décembre. |
|-------------|--------------------------|----------|-----------|----------|-----------------------------|
|             | au 1 <sup>er</sup> janv. | Entrées. | Traités.  | Sorties. |                             |
| 1879. . . . | 46,406                   | 391,360  | 437,766   | 388,028  | 49,738                      |
| 1880. . . . | 49,709                   | 412,648  | 462,357   | 414,867  | 47,490                      |
| 1861. . . . | 47,485                   | 415,448  | 462,933   | 414,498  | 48,435                      |
| 1882. . . . | 48,502                   | 412,468  | 460,970   | 412,096  | 48,874                      |
| 1883. . . . | 48,966                   | 399,874  | 448,840   | 400,855  | 47,985                      |
| 1884. . . . | 47,968                   | 405,848  | 453,816   | 406,298  | 47,518                      |
| 1885. . . . | 46,777                   | 405,012  | 451,789   | 404,030  | 47,759                      |

Si l'on rapporte pour chacune des sept dernières années observées le nombre des guérisons, ainsi que celui des décès, au nombre des individus *sortis définitivement de l'hôpital*, on obtient les rapports ci-après :

*Rapport des guérisons et des décès aux sorties.*

| Années        | Guérisons. | Décès. | Proportions pour 10 sorties |            |
|---------------|------------|--------|-----------------------------|------------|
|               |            |        | des guérisons.              | des décès. |
| 1879. . . . . | 338,457    | 39,994 | 87,2                        | 10,3       |
| 1880. . . . . | 366,003    | 42,044 | 88,2                        | 10,4       |
| 1881. . . . . | 367,728    | 41,362 | 88,7                        | 10,0       |
| 1882. . . . . | 366,278    | 42,687 | 88,9                        | 10,4       |
| 1883. . . . . | 356,443    | 41,044 | 88,9                        | 10,2       |
| 1884. . . . . | 359,706    | 44,487 | 89,5                        | 11,0       |
| 1885. . . . . | 354,943    | 42,910 | 88,7                        | 10,6       |

On voit d'après ces chiffres que les rapports annuels des guérisons et des décès se maintiennent dans les mêmes proportions respectives. Le chiffre relativement élevé de la mortalité, en 1884, est imputable à l'épidémie cholérique qui a sévi cette année dans une partie de la France.

A l'expression de la mortalité qui vient d'être ainsi déterminée, on en substitue une autre qui consiste à rapporter les décès aux malades traités pendant l'année. Il est évident toutefois que si l'on avait à calculer la mortalité moyenne de la période, il ne faudrait tenir compte que des présents au 1<sup>er</sup> janvier de l'année initiale, car, pour les années intermédiaires, les présents feraient double emploi avec les malades restant de chaque année antérieure.

Le chiffre de la mortalité, déduit de cette méthode, fournit, pour les sept dernières années observées, les rapports successifs suivants : 9,1 ; 8,9 ; 9,2 ; 9,1 ; 9,8 ; 9,5 ; qui d'ailleurs varient dans le même sens que les précédents.

La mortalité, ainsi calculée, dépend essentiellement de la durée du traitement. Si on veut connaître le *risque mortuaire (chance de mourir)* propre au milieu hospitalier, la mortalité doit être nécessairement ramenée à l'unité de temps, c'est-à-dire à la journée de présence.

Le nombre des journées de présence étant connu, la durée du séjour à l'hôpital pendant une année s'en déduit, en divisant ce nombre de journées par le nombre des *traités*, on obtient alors successivement :

*Durée moyenne du séjour pendant l'année.*

| Années.   | Hommes.  | Femmes.  | Enfants. | moyenne générale. |
|-----------|----------|----------|----------|-------------------|
| 1879..... | 30 jours | 44 jours | 44 jours | 35 jours          |
| 1880..... | 30 —     | 40 —     | 45 —     | 34 —              |
| 1881..... | 30 —     | 38 —     | 43 —     | 34 —              |
| 1882..... | 30 —     | 36 —     | 44 —     | 33 —              |
| 1883..... | 30 —     | 37 —     | 38 —     | 34 —              |
| 1884..... | 31 —     | 37 —     | 39 —     | 33 —              |
| 1885..... | 31 —     | 38 —     | 39 —     | 34 —              |

Les femmes et les enfants restent donc, en moyenne plus longtemps à l'hôpital que les hommes.

En ce qui concerne le danger de mourir ou risque mortuaire afférant à chaque journée de présence, on l'obtient facilement, en divisant la mortalité effective pour 100 traités, par la durée même du séjour.

| Années.   | Hommes. | Femmes. | Enfants. | Moyenne générale. |
|-----------|---------|---------|----------|-------------------|
| 1879..... | 0,00269 | 0,00260 | 0,00236  | 0,00262           |
| 1880..... | 0,00270 | 0,00268 | 0,00234  | 0,00264           |
| 1881..... | 0,00263 | 0,00275 | 0,00246  | 0,00263           |
| 1882..... | 0,00279 | 0,00291 | 0,00350  | 0,00278           |
| 1883..... | 0,00286 | 0,00270 | 0,00253  | 0,00272           |
| 1884..... | 0,00301 | 0,00295 | 0,00259  | 0,00297           |
| 1885..... | 0,00274 | 0,00274 | 0,00277  | 0,00279           |

Pour se rendre compte de la signification de ces chiffres, il convient de rappeler qu'en moyenne le danger de mourir pour la population générale est de 0,000363, or le rapport moyen fourni par les hôpitaux étant de 0,002750, on peut en conclure qu'on meurt journellement, dans les hôpitaux, dans une proportion quarante fois plus considérable que dans les conditions normales de l'existence humaine. Mais il y a lieu d'observer également que dans les hôpitaux la mortalité qu'on vient d'indiquer n'agit que pendant 33 jours (moyenne générale du traitement dans l'ensemble des hôpitaux), tandis que pour avoir la mortalité annuelle de la population, il faut multiplier le rapport qui la concerne par les 365 jours de l'année.

Dans les hôpitaux de la Seine, la disproportion est encore plus considérable, puisque le danger de mourir y est par jour cinquante-quatre fois plus grand que dans la population générale du département.

*Mouvement dans les hospices.* — Le mouvement des vieillards infirmes et incurables traités dans les hospices et dans les quartiers qui leur sont réservés dans les hôpitaux, diffère essentiellement de celui des malades proprement dits. Dans les hospices, en effet, ce mouvement des entrées n'est pas incessant, car il dépend essentiellement du nombre des places disponibles, enfin la plupart des infirmes font dans les établissements un séjour beaucoup plus prolongé.

Le tableau suivant montre que la population permanente des hospices est sensiblement égale à celle des hôpitaux, mais que le mouvement des entrées et des sorties y est beaucoup plus faible, les entrées dans les hôpitaux étant, en général, 8 à 9 fois plus nombreuses que le chiffre de la population sédentaire, tandis que dans les hospices les entrées ne sont guère plus du tiers de l'effectif total des hospitalisés.

*Mouvement des vieillards, infirmes et incurables.*

| Années.   | Présents<br>le 1 <sup>er</sup> janv. | Entrées. | Total des<br>traités. | Sorties. | Restant au<br>31 décemb. |
|-----------|--------------------------------------|----------|-----------------------|----------|--------------------------|
| 1879..... | 49,984                               | 14,905   | 64,389                | 14,647   | 49,742                   |
| 1880..... | 49,776                               | 15,107   | 65,383                | 16,288   | 49,095                   |
| 1881..... | 49,170                               | 14,444   | 63,614                | 14,478   | 49,136                   |
| 1882..... | 48,516                               | 15,580   | 64,096                | 15,259   | 48,837                   |
| 1883..... | 48,961                               | 15,008   | 63,969                | 14,907   | 49,062                   |
| 1884..... | 49,051                               | 15,115   | 64,166                | 14,523   | 49,643                   |
| 1885..... | 50,011                               | 15,440   | 65,451                | 14,749   | 80,702                   |

Il résulte de ces faits que les pensionnaires des hospices font dans ces établissements un séjour qui, pour chaque année, dépasse 260 journées, de plus, bien que la mortalité par 100 traités soit supérieure à celle des hôpitaux, le risque journalier est beaucoup plus faible.

*Durée moyenne annuelle du séjour.*

| Années.   | Hommes.   | Femmes.   | Enfants.  | Moyenne.<br>générale. |
|-----------|-----------|-----------|-----------|-----------------------|
| 1879..... | 269 jours | 288 jours | 232 jours | 273 jours             |
| 1880..... | 261 —     | 278 —     | 191 —     | 260 —                 |
| 1881..... | 265 —     | 280 —     | 200 —     | 264 —                 |
| 1882..... | 264 —     | 278 —     | 204 —     | 264 —                 |
| 1883..... | 267 —     | 277 —     | 227 —     | 268 —                 |
| 1884..... | 268 —     | 277 —     | 240 —     | 269 —                 |
| 1885....  | 266 —     | 280 —     | 285 —     | 268 —                 |

Le danger de mourir, pour une journée de présence à l'hospice, est le suivant: (1885)

|                       |          |
|-----------------------|----------|
| Hommes.....           | 0,000514 |
| Femmes.....           | 0,000466 |
| Enfants.....          | 0,000254 |
| Moyenne générale..... | 0,000470 |

Cette dernière moyenne générale a varié comme il suit pendant les dernières années :

|           |         |           |          |
|-----------|---------|-----------|----------|
| 1879..... | 0,00052 | 1883..... | 0,00048  |
| 1880..... | 0,00049 | 1884..... | 0,000477 |
| 1881..... | 0,00047 | 1885..... | 0,000470 |
| 1882..... | 0,00049 |           |          |

La mortalité des pensionnaires des hospices est donc six fois plus faible, que celles des malades des hôpitaux, bien que restant environ sept fois plus forte que la mortalité générale de la population.

Disons quelques mots de la situation financière des établissements hospitaliers.

Pendant que leur nombre restait à peu près stationnaire, leurs ressources n'ont cessé d'augmenter d'année en année. En 1853, leurs recettes étaient de 51,222,079 f. en 1861, elles avaient doublé et s'élevaient à 104,841,828 f. en 1871, la réduction du territoire national les avait ramenées, à 99,545,186 fr. elles s'élèvent aujourd'hui, 1885, à 123,558,257 fr.

Le détail de ces ressources est analysé dans le tableau suivant :

*Recettes en 1885.*

|   |                     |                  |
|---|---------------------|------------------|
| Revenus propres aux établissements.....             | 46,352,497 fr. soit | 43,1 0/0         |
| Subventions de tout genre...                        | 26,059,275 —        | 24,3             |
| Dons et legs .....                                  | 5,364,745 —         | 5,0              |
| Droits des pauvres .....                            | 3,242,959 —         | 3,0              |
| Recettes diverses.....                              | 6,492,626 —         | 6,0              |
| Remboursements de frais des malades payants.....    | 20,099,328 —        | 18,6             |
| <b>Total des recettes de l'année.</b>               | <b>107,641,430</b>  | <b>100,0 0/0</b> |
| Fonds libres reportés des exercices précédents..... | 15,916,827          |                  |
| <b>Total général.....</b>                           | <b>123,558,257</b>  |                  |

Dans le chiffre total les recettes des établissements du département de la Seine, sont compris pour une somme de 37,540,904 fr.

Les chiffres ci-après indiquent les modifications qui se sont produites dans la fortune propre des établissements hospitaliers.

| Années.   | Produits     |            | Aliénations<br>d'immeubles<br>ventes, etc. |
|-----------|--------------|------------|--|
|           | d'immeubles. | Rentes.    |  |
| 1853..... | 14,201,906   | 9,504,497  | 3,589,484                                  |
| 1861..... | 15,700,099   | 12,315,212 | 13,331,761                                 |
| 1873..... | 18,225,292   | 15,885,363 | 6,819,622                                  |
| 1879..... | 19,197,272   | 19,173,372 | 8,886,556                                  |
| 1880..... | 19,708,908   | 19,278,936 | 11,413,567                                 |
| 1881..... | 19,466,835   | 19,363,067 | 7,310,442                                  |
| 1882..... | 19,561,581   | 19,559,506 | 9,229,777                                  |
| 1883..... | 19,208,928   | 20,497,043 | 9,527,556                                  |
| 1884..... | 18,781,309   | 20,251,492 | 8,855,996                                  |
| 1885..... | 19,330,278   | 24,497,091 | 6,525,128                                  |

Les dépenses de toutes sortes se sont élevées, en 1885, à la somme de 108,990,553 fr., pour tout l'ensemble des établissements hospitaliers.

Ce chiffre se décompose comme il suit :

*Dépenses totales 1885.*

|   |                      |              |           |
|---|----------------------|--------------|-----------|
| Dépenses pour l'administration des biens et revenus.....        | 41,677,748 fr. soit  | 40,7         | du total. |
| Dépenses hospitalières.   | 68,808,291 —         | 61,3         | —         |
| Secours à domicile....  | 11,203,875 —         | 10,3         | —         |
| Dépenses diverses, y compris celles pour les enfants assistés.. | 49,300,639 —         | 47,7         | —         |
| <b>Totaux.....</b>  | <b>108,990,553 —</b> | <b>100,0</b> | <b>—</b>  |

Dans ce chiffre 40,205,400 fr. ont été dépensés dans le département de la Seine.

Les dépenses hospitalières se sont décomposées, en 1885, de la manière suivante :

|                   |                     |              |     |
|-------------------|---------------------|--------------|-----|
| Personnel.....    | 40,708,147 fr. soit | 16,0         | 0/0 |
| Matériel.....     | 16,419,045 —        | 24,6         |     |
| Nourriture.....   | 35,664,861 —        | 53,4         |     |
| Pharmacie.....    | 4,016,238 —         | 6,0          |     |
| <b>Total.....</b> | <b>66,808,291 —</b> | <b>100,0</b> |     |

Si l'on divise le montant des dépenses hospitalières par le nombre total des journées de présence à l'hôpital et à l'hospice, on trouve que le coût moyen d'une journée revient à 2 fr. 97, dans le département de la Seine, à 1 fr. 77 dans les autres départements. Pour la France entière la moyenne est de 2 fr. 04.

## ENFANTS ASSISTÉS

Les enfants assistés comprennent deux catégories distinctes d'enfants :

1° Les enfants élevés à l'hospice (enfants *trouvés*, enfants *abandonnés*, *orphelins*).

2° Les enfants secourus chez leurs parents.

Pour ne considérer d'abord que le premier groupe, nous trouvons que sa composition a varié comme il suit :

|           | Enfants<br>trouvés. | Enfants<br>abandonnés. | Orphelins. | Total. |
|-----------|---------------------|------------------------|------------|--------|
| 1864..... | 42,194              | 26,156                 | 9,716      | 78,066 |
| 1885..... | 1,669               | 43,889                 | 10,040     | 55,568 |

Un fait très remarquable ressort de ces chiffres, c'est la diminution considérable des enfants trouvés, tandis que le nombre des enfants abandonnés a augmenté de moitié. Le nombre total des enfants assistés par l'hospice, a diminué somme toute, de 25.000 environ.

*Mouvement général des enfants assistés*  
Période 1873-1884.

| Années.   | Présents<br>au 1 <sup>er</sup> janv. | Entrées. | Total des<br>entretenus. | Sorties<br>et décès. | Restants<br>au 31 déc. |
|-----------|--------------------------------------|----------|--------------------------|----------------------|------------------------|
| 1873..... | 60,720                               | 11,879   | 73,599                   | 14,193               | 58,406                 |
| 1874..... | 56,568                               | 10,879   | 67,447                   | 12,737               | 54,710                 |
| 1875..... | 55,521                               | 9,046    | 64,567                   | 12,503               | 52,064                 |
| 1876..... | 52,164                               | 9,905    | 62,069                   | 14,129               | 47,940                 |
| 1877..... | 47,940                               | 12,942   | 60,882                   | 12,001               | 48,881                 |
| 1878..... | 48,881                               | 10,536   | 59,417                   | 11,479               | 47,938                 |
| 1879..... | 47,938                               | 10,874   | 58,812                   | 11,045               | 47,767                 |
| 1880..... | 47,767                               | 10,188   | 57,955                   | 11,065               | 46,890                 |
| 1881..... | 46,171                               | 10,875   | 57,046                   | 10,912               | 46,134                 |
| 1882..... | 46,134                               | 12,470   | 58,604                   | 11,056               | 47,548                 |
| 1883..... | 48,565                               | 11,902   | 60,467                   | 10,726               | 49,741                 |
| 1884..... | 49,512                               | 11,558   | 61,070                   | 10,503               | 50,567                 |
| 1885..... | 54,951                               | 11,609   | 66,560                   | 10,992               | 55,568                 |

En rapprochant les *décès* de la population moyenne, on obtient pour la mortalité générale des enfants assistés, les chiffres ci-après :

|           | Population<br>moyenne. | Décès<br>annuels. | Mortalité.<br>p. 100. |
|-----------|------------------------|-------------------|-----------------------|
| 1873..... | 59,563                 | 4,532             | 7,6                   |
| 1874..... | 55,639                 | 3,722             | 6,7                   |
| 1875..... | 53,792                 | 3,292             | 6,1                   |
| 1876..... | 50,052                 | 3,045             | 6,1                   |
| 1877..... | 48,400                 | 3,043             | 6,3                   |
| 1878..... | 48,410                 | 2,876             | 5,9                   |
| 1879..... | 46,352                 | 2,930             | 6,3                   |
| 1880..... | 48,328                 | 3,054             | 6,3                   |
| 1881..... | 46,152                 | 2,935             | 6,3                   |
| 1882..... | 46,841                 | 3,218             | 6,8                   |
| 1883..... | 49,653                 | 3,307             | 6,7                   |
| 1884..... | 50,030                 | 3,169             | 6,6                   |
| 1885..... | 55,400                 | 3,670             | 6,6                   |

D'autre part, la mortalité des enfants à l'hospice n'est que de 4 p. 100, si l'on recherche qu'elle est la chance de mort, pour une journée de présence, on voit que le danger de mourir est à l'hospice huit fois plus grand qu'à la campagne, ce qui s'explique par l'âge de l'enfant qui passe par l'hospice avant d'aller en nourrice.

La mortalité des enfants assistés est en définitive une fois et demie plus forte que celle des enfants de même âge pris dans la population générale.

*Enfants secourus.* — Il nous reste à parler des enfants secourus chez leurs parents. Le tableau ci-dessous montre comment a varié leur effectif, pour le département de la Seine, les autres départements et pour toute la France, au 1<sup>er</sup> janvier de chaque année :

|           | Seine. | Départements. | Total. |
|-----------|--------|---------------|--------|
| 1861..... | 5,366  | 14,873        | 20,239 |
| 1871..... | 8,089  | 22,805        | 30,894 |
| 1875..... | 6,673  | 28,708        | 35,381 |
| 1881..... | 10,000 | 34,971        | 44,971 |
| 1882..... | 10,738 | 36,726        | 47,464 |
| 1883..... | 10,900 | 37,780        | 48,680 |
| 1884..... | 10,800 | 37,653        | 48,653 |
| 1885..... | 10,646 | 39,536        | 50,182 |

Il en résulte qu'en définitive le nombre des enfants secourus est, depuis quelques années surtout, en voie d'accroissement.

La dépense afférente aux secours s'élève annuellement à 5 millions de francs pour les départements et à 800,000 francs pour le département de la Seine.

V. TURQUAN.

---

## BUREAUX DE BIENFAISANCE (1)

L'assistance ne constitue pas dans notre pays, une dépense obligatoire de l'État et des communes. Ce sont des commissions particulières qui, sous le titre de *bureaux de bienfaisance*, et sous la surveillance de l'autorité publique, sont chargées d'assurer le soulagement des pauvres, soit avec la dotation appartenant en propre aux bureaux, soit avec les dons de la charité privée, ou enfin avec des subventions des communes, des départements et de l'État.

Le nombre des bureaux de bienfaisance légalement constitués s'élevait, au 31 décembre 1885, à 14,574, ce qui correspond à 4 bureaux pour 10 communes. Ces bureaux ont distribué des secours à 1,478,927 personnes; d'où il résulte qu'il y a eu en moyenne 102 personnes secourues par bureau, et que sur 100 habitants, la proportion des individus inscrits au bureau de bienfaisance est de 3,9. Mais comme en réalité la population des communes desservies n'est que de 22 millions d'habitants, la proportion des inscrits s'élève à 6 1/2 p. 100.

Les ressources dont les bureaux de bienfaisance ont disposé en 1885 s'élèvent à la somme de 52,006,260 fr. en y comprenant 13,727,544 fr. de fonds libres, provenant des exercices précédents.

Ce total se décompose ainsi :

---

(1) *Statistique annuelle* (1885), vol. XV.

## Recettes 1885.

1<sup>o</sup> Nombres absolus.

| Nature des recettes.             | Seine.     | Autres départements. | France entière. |
|----------------------------------|------------|----------------------|-----------------|
| Revenus propres aux bureaux..... | 715,282    | 45,094,556           | 45,809,838      |
| Subventions de la commune.}      | 6,767,097  | 4,891,660            | 11,658,757      |
| — extraord <sup>es</sup> .}      | 21,442     | 794,836              | 816,248         |
| Charité privée :                 |            |                      |                 |
| Droits des pauvres.}             | 92,529     | 4,017,624            | 4,110,153       |
| Quêtes, tronc.....}              | 4,133,627  | 4,779,408            | 2,913,035       |
| Dons et legs.....}               | 284,622    | 1,927,903            | 2,212,525       |
| Autres recettes.....             | 394,719    | 3,363,441            | 3,758,160       |
| Totaux....                       | 9,409,288  | 28,869,428           | 38,278,716      |
| Fonds libres.....                | 1,268,753  | 12,458,791           | 13,727,544      |
| Totaux généraux.                 | 10,678,041 | 41,328,219           | 52,006,260      |

2<sup>o</sup> Nombres proportionnels.

| Nature des recettes.             | Seine. | Autres départements. | France entière. |
|----------------------------------|--------|----------------------|-----------------|
| Revenus propres aux bureaux..... | 7,6    | 52,2                 | 41,4            |
| Subventions de la commune.}      | 72,0   | 19,7                 | 32,5            |
| — extraord <sup>es</sup> .}      |        |                      |                 |
| Charité privée :                 |        |                      |                 |
| Droits des pauvres.}             |        |                      |                 |
| Quêtes, tronc.....}              | 16,4   | 16,4                 | 16,3            |
| Dons et legs.....}               |        |                      |                 |
| Autres recettes.....             | 4,3    | 11,7                 | 9,8             |
| Totaux....                       | 100,0  | 100,0                | 100,0           |

Pendant cette même année, les bureaux de bienfaisance ont placé, soit en rentes, soit en immeubles, une somme de 18,174,655 fr. dans les départements, ceux de la Seine ont placé 461,008 fr. Si nous passons maintenant aux dépenses nous trouvons qu'elles se sont élevées à 34,787,254 fr.

Ces dépenses se sont ainsi réparties (1) :

(1) Depuis le 1<sup>er</sup> janvier 1874, les bureaux de bienfaisance de Paris ont cessé d'avoir à leur charge les frais de personnel, de matériel et d'administration, qui incombent à l'administ<sup>r</sup>a-

| Nature des recettes.                      | Nombres absolus.        |                      |                   |
|---|-------------------------|----------------------|-------------------|
|   | Seine.                  | Autres départements. | France entière.   |
| Entretien et construction d'immeubles.. ) | 29,602                  | 2,297,569            | 2,327,171         |
| Personnel..... )                          | 225,795                 | 2,169,891            | 2,395,686         |
| Matériel..... )                           | 151,091                 | 506,108              | 657,199           |
| Secours.....                              | 8,947,668               | 20,422,334           | 29,069,952        |
| <b>Totaux....</b>                         | <b>9,354,106</b>        | <b>25,095,202</b>    | <b>34,450,008</b> |
| Nature des recettes.                      | Nombres proportionnels. |                      |                   |
|   | Seine.                  | Autres départements. | France entière.   |
| Entretien et construction d'immeubles.. ) | 4,3                     | 49,8                 | 45,6              |
| Personnel..... )                          | 25,7                    | 80,2                 | 84,4              |
| Secours.....                              | 100,0                   | 100,0                | 100,0             |
| <b>Totaux....</b>                         | <b>100,0</b>            | <b>100,0</b>         | <b>100,0</b>      |

Les secours forment naturellement la partie la plus importante des dépenses, mais répartis entre les individus inscrits, ils ne donnent par tête qu'un peu plus de 20 fr., chiffre qu'il nous paraît utile de rapprocher de ceux des années précédentes, auxquelles ceux de 1884 sont, comme on peut le voir, généralement supérieurs :

*Secours moyen par individu secouru.*

|           | Seine. | Autres départements. | France entière. |
|-----------|--------|----------------------|-----------------|
| 1876..... | 30 89  | 44 73                | 46 90           |
| 1877..... | 31 87  | 46 14                | 48 27           |
| 1878..... | 32 28  | 46 52                | 48 58           |
| 1879..... | 33 09  | 47 04                | 49 02           |
| 1880..... | 30 75  | 47 77                | 49 52           |
| 1881..... | 32 74  | 46 48                | 48 53           |
| 1882..... | 36 73  | 46 53                | 49 26           |
| 1883..... | 42 75  | 46 47                | 20 03           |
| 1884..... | 45 50  | 46 45                | 20 10           |
| 1885..... | 45 30  | 45 80                | 49 80           |

On voit que le secours tendrait plutôt à baisser en province, alors qu'il augmente rapidement à Paris.

tion générale de l'Assistance publique. Les chiffres portés pour le département de la Seine ne concernent donc que les bureaux de banlieue.

Les secours ont été répartis, en 1885, selon leur nature de la manière suivante :

| Nature des secours.                | Nombres absolus. |                      |                   |
|------------------------------------|------------------|----------------------|-------------------|
|                                    | Seine.           | Autres départements. | France entière.   |
| Secours en nature :                |                  |                      |                   |
| Aliments.....                      | 2,206,679        | 10,869,424           | 13,076,103        |
| Vêtements.....                     | 305,389          | 1,129,577            | 1,434,966         |
| Chauffage.....                     | 177,543          | 1,124,911            | 1,304,454         |
| Médicaments et soins médicaux..... | 1,073,968        | 2,023,491            | 3,097,459         |
| Autres secours.....                | 321,801          | 1,702,831            | 2,024,632         |
| Secours en argent...               | 4,977,354        | 3,446,999            | 8,424,353         |
| <b>Totaux.....</b>                 | <b>9,062,734</b> | <b>20,297,233</b>    | <b>29,359,967</b> |

| Nature des secours.                | Nombres proportionnels. |                      |                 |
|------------------------------------|-------------------------|----------------------|-----------------|
|                                    | Seine.                  | Autres départements. | France entière. |
| Secours en nature :                |                         |                      |                 |
| Aliments.....                      | 24,3                    | 53,6                 | 44,6            |
| Vêtements.....                     | 3,4                     | 5,6                  | 4,9             |
| Chauffage.....                     | 2,0                     | 5,5                  | 4,4             |
| Médicaments et soins médicaux..... | 11,8                    | 10,0                 | 10,5            |
| Autres secours.....                | 3,5                     | 8,4                  | 6,9             |
| Secours en argent...               | 55,0                    | 17,0                 | 28,7            |
| <b>Totaux.....</b>                 | <b>100,0</b>            | <b>100,0</b>         | <b>100,0</b>    |

Cette répartition, qui est à peu près la même chaque année, indique qu'en province, plus de la moitié des secours sont distribués sous forme d'aliment. Les secours en argent figurent, au contraire, au premier rang dans le département de la Seine.

V. TURQUAN.

## ASILES D'ALIÉNÉS (1)

Les aliénés se trouvent en traitement, soit dans leurs familles, soit dans des asiles spéciaux. Le nombre des malades trouvés dans les familles n'a pas été évalué depuis le dénombrement de 1876 ; il se montait, à cette époque, à 39,887, se décomposant ainsi 7,931 fous proprement dits, et 31,956 idiots et crétins. Ce renseignement n'ayant pas été relevé lors du dénombrement de 1881, on ignore dans quelle proportion ces nombres ont varié depuis cette époque.

Nous ne nous occuperons que de la population des asiles. En 1885, on comptait en France 62 asiles publics, savoir : l'asile national de Charenton, 47 asiles départementaux et 14 quartiers d'hospice.

Il y avait, en outre, 42 asiles privés, dont 17 reçoivent des indigents, faisant ainsi fonction d'asiles publics, et 25 asiles privés ne recevant que des pensionnaires payants. — 10 asiles sont exclusivement au service des hommes, 16 ne reçoivent que des femmes.

Les 78 asiles restants reçoivent indifféremment les malades des deux sexes.

Ces divers établissements sont répartis entre 63 départements. Il en reste donc 24 (Belfort compris) qui en sont encore dépourvus.

Voici quel a été, pendant les six dernières années, le mouvement d'entrée et de sortie de tous les asiles réunis :

*Mouvement d'entrée et de sortie.*

| Années.  | présents au           |          | Total        |          |        | Restant<br>au 31 déc. |
|----------|-----------------------|----------|--------------|----------|--------|-----------------------|
|          | 1 <sup>er</sup> janv. | Entrées. | des traités. | Sorties. |        |                       |
| 1879.... | 46,079                | 43,340   | 59,419       | 42,507   | 46,912 |                       |
| 1880.... | 47,065                | 46,535   | 61,600       | 46,042   | 47,558 |                       |
| 1881.... | 47,858                | 44,616   | 62,474       | 43,661   | 48,843 |                       |
| 1882.... | 48,910                | 44,187   | 63,097       | 43,489   | 49,908 |                       |
| 1883.... | 49,555                | 44,946   | 64,501       | 44,083   | 50,418 |                       |
| 1884.... | 50,713                | 45,205   | 65,922       | 43,894   | 52,024 |                       |
| 1885.... | 51,842                | 45,417   | 67,259       | 44,383   | 52,876 |                       |

(1) *Statistique annuelle* (année 1885), vol. XV.

Il en résulte que du 1<sup>er</sup> janvier 1879 au 31 décembre 1885, la population permanente des asiles s'est accrue de 15,322 individus. L'augmentation a porté principalement sur les asiles départementaux et sur les asiles privés faisant fonctions d'asiles publics.

La proportion des quartiers d'hospice n'a pas sensiblement varié.

La statistique distingue quatre classes principales d'aliénés; les fous proprement dits, les déments paralytiques, ceux qui sont atteints de démence sénile, et enfin les idiots et crétins.

Ce sont les paralytiques qui se sont accrues dans la plus forte proportion. Ajoutons que c'est parmi eux que l'on trouve le plus grand nombre d'alcooliques.

En divisant le nombre de journées que les aliénés ont passé chaque année dans les asiles, par le nombre des aliénés traités, on se rend compte de la durée moyenne de leur séjour. Cette durée qui est, pour tous les aliénés réunis, d'environ 283 jours, est pour les hommes de 279, et pour les femmes de 287.

La durée du séjour varie suivant le genre de l'asile et les types d'aliénation. C'est ainsi que pendant que les quartiers d'hospice offrent une moyenne égale à la moyenne générale, 283 jours, l'asile national garde ses malades 276 journées en moyenne, et les asiles privés recevant des indigents, 306 journées. Dans les asiles départementaux, le séjour moyen s'abaisse à 277 journées et à 259 seulement, dans les asiles privés qui ne reçoivent que des pensionnaires payants.

En ce qui concerne le genre de folie, la durée moyenne du séjour varie de 309 jours, pour les idiots et crétins, à 240 jours, pour les fous paralytiques. La durée moyenne du séjour des fous proprement dits (285 jours) et des malades affectés de démence sénile (276 jours), se rapproche davantage de la moyenne générale. Il faut remarquer que si les fous paralytiques font un plus court séjour, ce sont ceux qui sont affectés de la plus forte mortalité. Il suit de là, qu'il ne convient pas d'attribuer la courte durée de leur séjour à un état satisfaisant.

Le chiffre des admissions qui est donné ci-dessus com-

prend, outre les individus qui entrent pour la première fois dans un asile, ceux qui y réviennent pour cause de rechute, ou qui y sont réintégrés, après guérison incomplète ou évasion. Ce mouvement se complique de transfèrements d'asile en asile, mais ce n'est là, à vrai dire, qu'un mouvement intérieur, qui ne change pas l'effectif de la population.

Les rechutes n'ont une certaine importance que dans la folie simple. La folie simple est également la seule qui offre quelques chances de guérison, et encore ces chances favorables ne portent-elles pas sur les fous admis tout récemment, elles disparaissent à peu près complètement par un séjour plus prolongé.

Si, comme nous l'avons fait pour les hôpitaux et hospices, nous cherchons quel est, dans les asiles, le danger de mourir pour une journée de présence, nous trouvons pour 1885, les rapports ci-après qui ne diffèrent que faiblement de ceux des années antérieures :

*Mortalité moyenne par journée de présence.*

|                        |                |
|------------------------|----------------|
| Folie simple.....      | 0,00023        |
| Folie paralytique..... | 0,00135        |
| Démence sénile.....    | 0,00057        |
| Idiotie.....           | 0,00047        |
| Moyenne générale....   | <u>0,00032</u> |

Ce qui frappe dans ces résultats, c'est la forte mortalité des fous paralytiques. C'est qu'ici la nature même de l'affection atteint à la fois la raison et la constitution physique du malade.

La mortalité générale des aliénés est cinq fois plus forte que celle de la population, prise dans son ensemble, elle affecte inégalement les malades des deux sexes, étant de 0,00038 pour les hommes, et de 0,00028 pour les femmes, par jour de présence.

Sur les 51,842 aliénés présents dans les asiles, au 1<sup>er</sup> janvier 1885, on en comptait 45,478 qui y étaient entretenus par les soins des départements, soit que le département fit tous les frais de leur entretien, soit qu'il y fût aidé par les communes, les associations charitables, ou même par les familles. Les asiles départementaux

## 316 LIBÉRALITÉS AUX ÉTABLISSEMENTS PUBLICS

reçoivent plus des deux tiers de cette catégorie d'aliénés ; la part de ceux qui sont envoyés dans les quartiers d'hospice est de 13 p. 100 et celles des asiles privés de 18 p. 100.

Considérés au point de vue de leur origine, ces aliénés sont traités en proportion de 70 p. 100, dans leur département d'origine.

Suivant le genre des asiles, la proportion des aliénés à la charge de leurs familles est exprimée par les rapports suivants :

|   |        |
|---|--------|
| Asile national.....                                   | 87 0/0 |
| Asiles départementaux.....                            | 14     |
| Quartiers d'hospices.....                             | 36     |
| Asiles privés faisant fonctions d'asiles publics..... | 22     |
| Asiles privés proprement dits....                     | 76     |

C'est donc à Charenton et dans les asiles privés, que l'on trouve le moins d'aliénés indigents.

V. TURQUAN.

---

## LIBÉRALITÉS AUX ÉTABLISSEMENTS PUBLICS (1)

(DONS ET LEGS)

Les départements, les communes et un certain nombre d'établissements de prévoyance ou d'instruction, déclarés d'utilité publique, sont autorisés à accepter les libéralités qui leur sont faites sous la forme de dons et legs, à certaines conditions déterminées.

Le montant des libéralités est plus ou moins variable, comme on peut en juger par les chiffres suivants qui se rapportent aux dix dernières années.

---

(1) *Statistique annuelle de la France* (année 1885), t. XV.

*Montant total des libéralités.*

| Années.   | fr.        | Années.   | fr.        |
|-----------|------------|-----------|------------|
| 1875..... | 31,926,566 | 1881..... | 25,603,429 |
| 1876..... | 26,499,034 | 1882..... | 23,069,219 |
| 1877..... | 29,546,490 | 1883..... | 24,214,449 |
| 1878..... | 24,373,630 | 1884..... | 23,342,675 |
| 1879..... | 28,892,426 | 1885..... | 26,102,971 |
| 1880..... | 27,200,868 |           |            |

Le montant des libéralités, on le voit, tendrait à baisser plutôt qu'à monter, si on le prend dans son ensemble, si on le décomposait suivant la nature des établissements ou *personnes morales* qui en ont bénéficié, on verrait que les libéralités aux établissements religieux sont restées stationnaires, pendant que celles qui s'adressent aux établissements hospitaliers ou charitables, aux sociétés et institutions de prévoyance et d'instruction, ont sensiblement augmenté. Les dons et legs aux communes et aux départements, ont au contraire fléchi de moitié pendant les dernières années.

Si nous nous bornons à l'année 1885, nous trouvons que le montant total de libéralités s'est réparti ainsi qu'il suit suivant la nature des établissements ou parties intéressées.

|   | Sommes.    | Proportions<br>p. 100. |
|---|------------|------------------------|
| Établissements religieux.....           | 3,892,347  | 14,9                   |
| — hospitaliers et cha-<br>ritables..... | 14,383,797 | 55,0                   |
| — de prévoyance.....                    | 622,760    | 2,4                    |
| — d'instruct. publique.                 | 349,531    | 1,3                    |
| Communes et départements.....           | 6,854,536  | 26,4                   |
| Totaux.....                             | 26,102,971 | 100,0                  |

Le classement des établissements selon l'importance des libéralités, se modifie lorsqu'on a égard au nombre puis à l'importance de ces libéralités :

*Nombre et importance moyenne des dons et legs.*

|                               | Nombre. | Valeur moy.<br>de l'unité. |
|-------------------------------|---------|----------------------------|
| Établissements religieux..... | 1,735   | 2,248                      |
| — hospitaliers.....           | 1,543   | 9,500                      |

|                                   |       |        |
|-----------------------------------|-------|--------|
| Établissements de prévoyance..... | 420   | 5,200  |
| — d'instruction .....             | 36    | 9,700  |
| Communes et départements.....     | 445   | 46,500 |
| Totaux et moyennes..              | 3,819 | 7,040  |

On voit que les dons les plus nombreux, mais aussi le plus faibles par leur importance, sont faits aux établissements religieux. On remarquera l'importance des libéralités faites aux communes et départements ; il s'agit en effet pour eux comme pour les établissements hospitaliers, ordinairement de valeurs immobilières.

Le département de la Seine figure toujours au premier rang pour l'importance des libéralités. Il a accusé, en effet, pour l'année 1885, un chiffre de 8,198,332, soit 32 p. 100 du total général.

Plus des 4/5 de ce chiffre (7,179,630 fr.) ont été grossis les ressources des établissements charitables et hospitaliers. Ces mêmes établissements, dans le département de la Seine, n'avaient bénéficié que de 4,724,188 en 1884, de 2,090,269 fr., en 1883 et de 1,280,459 fr. en 1882. Cette progression est très remarquable.

V. TURQUAN.

### SINISTRES (1)

La statistique des sinistres est consacrée à l'évaluation des dommages occasionnés par les incendies, la grêle gelée, les inondations et les pertes de bestiaux. Les pertes qui résultent de ces sinistres sont compensées en partie soit par des dégrèvements d'impôts, soit par les secours distribués aux sinistrés les plus malheureux par le ministère de l'agriculture. Ajoutons que dans certains cas extraordinaires, comme les grandes inondations, les ravages subits d'une épizootie, etc. des lois spéciales pourvaient dans une large mesure, aux nécessités du moment.

(1) *Statistique annuelle* (1885), t. 1.

Voici quel a été, depuis 1874, le montant annuel des dommages résultants de ces divers sinistres. Nous nous contenterons de les évaluer en millions de francs.

| Années.   | Incendies. | Grêle. | Gelée. | Inondations. | Pertes       |
|-----------|------------|--------|--------|--------------|--------------|
|           |            |        |        |              | de bestiaux. |
| 1874..... | 40,7       | 151,6  | 205,4  | 6,3          | 28,1         |
| 1875..... | 27,0       | 91,8   | 14,8   | 149,5        | 28,2         |
| 1876..... | 49,9       | 40,7   | 70,1   | 17,0         | 31,4         |
| 1877..... | 42,9       | 60,3   | 21,0   | 9,1          | 29,7         |
| 1878..... | 45,0       | 77,5   | 11,0   | 9,5          | 31,9         |
| 1879..... | 42,5       | 60,3   | 35,9   | 28,2         | 32,6         |
| 1880..... | 55,9       | 123,4  | 138,2  | 11,7         | 35,5         |
| 1881..... | 59,5       | 83,2   | 76,0   | 7,8          | 30,9         |
| 1882..... | 49,3       | 74,1   | 42,4   | 22,9         | 31,5         |
| 1883..... | 45,4       | 62,2   | 25,1   | 22,0         | 32,7         |
| 1884..... | 57,7       | 70,8   | 84,3   | 3,8          | 31,3         |
| 1885..... | 57,2       | 128,1  | 34,6   | 23,9         | 37,5         |

On constate, dans ce tableau, que les années sont loin de se ressembler, sauf peut-être en ce qui concerne les incendies. En effet, les sinistres comme la grêle, la gelée et les inondations dépendent des influences climatiques, susceptibles de changer chaque année, dans une sensible proportion. Jamais, dans la période qui nous occupe, le montant total du dommage causé par les inondations n'avait été aussi faible qu'en 1884.

L'ensemble des pertes provenant des cinq catégories de sinistres ci-dessus mentionnés a été évalué à 281 millions pour l'année 1885. Nous croyons devoir donner ci-après l'évaluation faite par le service des contributions directes, en vue des dégrèvements ainsi que le montant en capital des pertes admises au secours spécial par le ministère de l'agriculture.

|                | Montant des pertes ordinaires au dégrèvement. | Montant des pertes admises au secours. |
|----------------|---|--|
| Incendies..... | 9,183,451                                     | 3,359,203                              |
| Grêle.....     | 112,455,218                                   | 26,595,052                             |
| Gelée (1)..... | 27,488,187                                    | 2,313,291                              |

(1) Non compris 1,363,196 fr. de dégrèvements pour une perte de 150,086,816 fr. causés par le phylloxera.

|                     |            |            |
|---------------------|------------|------------|
| Inondations.....    | 20,320,272 | 4,537,949  |
| Pertes de bestiaux. | »          | 40,774,967 |

Il faut remarquer que les évaluations de l'administration des contributions directes, se rapprochent sensiblement du chiffre des pertes déclarées pour les sinistres agricoles.

Les incendies, au contraire, ont été admis en dégrèvement dans la proportion de 1 cinquième seulement, par cette raison que les pertes qui en résultent sont en grande partie couvertes par les assurances. Il n'est pas fait de dégrèvement pour les pertes de bestiaux, mais comme on le voit, elles participent au secours distribué par le ministre de l'agriculture.

Les pertes admises aux dégrèvements et aux secours s'étant élevées respectivement à 169 millions et à 48 millions, ont été soulagé dans la proportion de 70 p. 100, pour les dégrèvements et de 23 p. 100 seulement pour les secours.

Les chiffres suivants montrent quel a été l'importance réelle et proportionnelle des dégrèvements et des secours qui ont été accordés en 1884.

|  | Dégrèvement.     | Secours.         | Proportion pour 100 fr. de pertes |               |
|--|------------------|------------------|-----------------------------------|---------------|
|  |                  |                  | Dégrè-<br>ment.                   | Se-<br>cours. |
| Incendies.....   | 28,176           | 167,950          | 0 05                              | 0 29          |
| Grêle.....   | 4,587,492        | 1,329,749        | 1 23                              | 1 04          |
| Gelée.....   | 278,498          | 115,662          | 0 80                              | 0 33          |
| Inondations.....                                       | 269,056          | 226,893          | 1 13                              | 0 95          |
| Pertes de bestiaux..                                   | »                | 538,738          | »                                 | 1 44          |
| Evénements malheu-<br>reux et accidents<br>divers..... | »                | 69,390           | »                                 | »             |
| Totaux.....  | <u>2,463,222</u> | <u>2,475,480</u> | <u>0 77</u>                       | <u>0 85</u>   |

Il résulte de ce tableau que si on réunit le dégrèvement au secours, on constate que le dédommagement proportionnel total a été de 1 fr. 63 pour 100 fr. de perte, ce qui correspond à peu près à un soixantième du dommage.

Disons un mot des sinistres du département de la

Seine. Ce département ne figure pas dans la statistique générale des sinistres, mais l'administration possède sur les incendies survenus à Paris, en 1885, des renseignements les plus circonstanciés. Il résulte de ces renseignements que, en 1885, il a été constaté, à Paris, 884 incendies, qui ont occasionné ensemble des dégâts estimés à 5,267,139 fr. Sur ces 884 incendies, 650 ont occasionné des dégâts inférieurs à 1,000 fr. (total des dégâts 156,639 fr., moyenne par cas, 241 fr.), les 234 autres incendies ont causé ensemble 5,110,500 fr. de pertes, soit 21,850 fr. par incendie grave. Enfin, la moyenne générale a été de 6,000 fr. par incendie.

V. TURQUAN

---

### MONTS-DE-PIÉTÉ (1)

Il existe, en France, 42 monts-de-piété, leur nombre n'a pas varié depuis 1871.

Ces 42 établissements sont répartis entre 24 départements; le département de Nord en compte 6; les Bouches du Rhône et Vaucluse, chacun 4; le Pas de Calais 3; le Gard, la Meurthe-et-Moselle, Seine-Inférieure, Seine-et-Oise, Var, chacun 2; enfin, il y a un seul mont-de-piété dans chacun des départements suivants Aisne, Alpes-Maritimes, Côte-d'Or, Doubs, Finistère, Haute-Garonne, Gironde, Hérault, Isère, Loire-Inférieure, Maine-et-Loire, Marne, Rhône, Seine et Haute-Vienne.

20 monts-de-piété sont établis dans les chefs-lieux de départements, 16 dans des chefs-lieux d'arrondissement, et 6 dans des chefs-lieux de canton. Le plus important de tous est celui de Paris; ses opérations l'emportent sur celles de tous les autres établissements réunis. Viennent

---

(1) *Statistique annuelle* (1885), t. XV.

ensuite par ordre d'importance, ceux de Lyon, de Bordeaux, de Marseille, de Lille et de Rouen. Ces 5 établissements joints à celui de Paris entrent pour 82 p. 100 dans le total des sommes prêtées par tous les monts-de-piété réunis.

La population desservie par les 42 monts-de-piété, en 1885, était de 5,215,000 âmes, savoir : 2,270,000 âmes pour Paris et 2,945,000 pour les 41 établissements de province.

Les chiffres suivants montrent quelles ont été les opérations faites par l'ensemble des monts-de-piété, pendant la période 1879-1884.

*Nombre et montant des engagements.*

| Années.   | Nombre des engagements. | Sommes prêtées. | Nombre de prêts pour 100 habitants. |
|-----------|-------------------------|-----------------|-------------------------------------|
| 1879..... | 3,120,077               | 55,191,325      | 62                                  |
| 1880..... | 3,090,490               | 55,544,870      | 60                                  |
| 1881..... | 2,994,603               | 56,454,590      | 58                                  |
| 1882..... | 3,110,145               | 62,425,353      | 60                                  |
| 1883..... | 2,274,933               | 62,760,745      | 63                                  |
| 1884..... | 3,261,200               | 62,390,288      | 63                                  |
| 1885..... | 3,108,883               | 60,421,442      | 60                                  |

Le nombre moyen des prêts n'est en province que de 52, en 1885, tandis qu'il s'élève à 73 à Paris.

Non seulement la population a recours plus souvent au mont-de-piété à Paris qu'en province, mais la somme prêtée y est aussi plus forte, c'est ainsi que pendant que pour l'ensemble des monts-de-piété, la quotité moyenne d'un prêt a varié pendant les dernières années de 17 fr. à 19 fr. (19 fr. 33 pour 1885), elle se maintient à peu près à 15 fr. pour les monts-de-piété des départements et à 23 fr. pour celui de Paris.

La faiblesse relative de ces rapports s'explique par ce fait que sur 100 prêts, il y en a eu, à peu près, un tiers qui ne procurent pas 5 fr. à l'emprunteur, presque les trois quarts qui n'atteignent pas 10 fr. Sur un total de 3,108,883 prêts, il n'y en a eu que 1,874, dont 1,469 à Paris, dont la valeur a dépassé 1,000 fr.

Les emprunteurs qui ne sont pas en mesure de dégager leur nantissement peuvent recourir au renouvellement de leur engagement.

Le tableau ci-dessous donne le nombre des renouvellements, à côté de celui des engagements pendant la même période d'années.

*Période d'années.*

| Années.   | Nombre des engagements. | Nombre des renouvellements. | Articles renouvelés pour 100 engagés. |
|-----------|-------------------------|-----------------------------|---------------------------------------|
| 1879..... | 3,420,077               | 4,463,648                   | 35                                    |
| 1880..... | 3,090,490               | 4,432,877                   | 37                                    |
| 1881..... | 2,994,606               | 4,097,757                   | 36                                    |
| 1882..... | 3,110,445               | 4,059,963                   | 34                                    |
| 1883..... | 3,274,933               | 4,405,617                   | 34                                    |
| 1884..... | 3,261,200               | 4,187,784                   | 36                                    |
| 1885..... | 3,408,883               | 4,278,871                   | 44                                    |

Il en résulte que le tiers environ des engagements donne lieu à un renouvellement. Les renouvellements portent d'ailleurs sur des articles estimés relativement à un prix assez élevé. Ce qui le prouve, c'est que la valeur moyenne des objets engagés étant inférieure à 20 fr. celle des objets renouvelés atteint environ 25 fr.

Voici la même comparaison en ce qui concerne les dégagements.

| Années.   | Nombre des dégagements. | Articles dégagés pour 100 engagés. |
|-----------|-------------------------|------------------------------------|
| 1879..... | 2,755,775               | 88                                 |
| 1880..... | 2,837,853               | 92                                 |
| 1881..... | 2,776,130               | 90                                 |
| 1882..... | 2,711,056               | 83                                 |
| 1883..... | 2,709,432               | 86                                 |
| 1884..... | 2,634,081               | 81                                 |
| 1885..... | 2,588,250               | 82                                 |

La valeur des objets dégagés diffère peu, et cela est nature), de celle des objets engagés, nous n'en parlerons donc pas.

Faute de dégagement et de renouvellement les objets

déposés au mont-de-piété sont vendus. Les 469.803 objets vendus, en 1885, avaient été estimés à 7,633,549 fr. ce qui représente une valeur moyenne de 16 fr. 20 par article.

Les bonis résultant des ventes se sont élevés pendant la même année, à 1,634.125 fr., somme sur laquelle 1,200,831 fr. ont été payés aux emprunteurs, tandis que 433,294 fr. n'ont pas été réclamés dans l'année et ont été gardés par l'administration.

Les bénéfices réalisés par 34 établissements (les autres n'ayant pas faits de bénéfices, ou ayant subi un déficit), se sont montés, en 1885, à 1,279,764 fr. Ces bénéfices ont servi à accroître la dotation des monts-de-piété ou à reconstituer leur capital.

Toutefois, il existe un certain nombre de ces établissements, celui de Paris entre autres, qui attribuent une partie de leurs bénéfices aux hôpitaux ou à des œuvres de bienfaisance.

Les frais d'administration se sont élevés pour l'ensemble des monts-de-piété, à 3,992,958 fr. les deux tiers ont été absorbés par le personnel.

V. TURQUAN.

## OCTROIS (1)

Les comptes des octrois permettent d'apprécier l'importance relative des principales consommations dans les villes soumises à cette taxe; mais il y a lieu d'examiner d'abord dans quelle mesure leur produit a augmenté dans le cours de ce siècle. On peut s'en faire une idée par le tableau suivant :

(1) *Statistique annuelle* (1885), t. XV. Berger-Levrault, 1888.

## OCTROIS

| Années.   | Nombre<br>des<br>communes<br>à<br>octroi. | Population<br>comprise<br>dans le<br>rayon<br>de l'octroi. | Produit brut<br>y compris<br>les<br>recettes<br>accessoires. | Taxe<br>annuelle<br>par<br>habitant. |
|-----------|---|--|--|--------------------------------------|
| 1823..... | 1,434                                     | 5,997,600  | 61,871,443   | 10 32                                |
| 1833..... | 1,448                                     | 6,306,378  | 65,937,726   | 10 46                                |
| 1843..... | 1,457                                     | 7,296,932  | 83,153,441   | 11 40                                |
| 1853..... | 1,435                                     | 7,329,782  | 94,337,858   | 13 16                                |
| 1863..... | 1,508                                     | 9,582,144  | 167,034,698  | 16 43                                |
| 1873..... | 1,516                                     | 10,517,440   | 211,089,234  | 20 08                                |
| 1883..... | 1,526                                     | 12,518,762   | 285,704,247  | 22 82                                |
| 1885..... | 1,529                                     | 12,537,421   | 278,262,902  | 22 20                                |

En 60 ans, le nombre des communes à octroi a augmenté de 95, la population comprise dans leur rayon a plus que doublé, pendant que le produit quintuplait. Par suite de ce mouvement ascendant, la taxe par habitant, qui n'était que de 10 fr. en 1823, est aujourd'hui de 22 à 23 fr. Pendant les dernières années, toutefois, l'ensemble des recettes est resté stationnaire : cela tient à ce que les recettes de l'octroi de Paris ont sensiblement fléchi, alors que celles des autres octrois continuaient à monter.

En 1885, le produit brut des octrois se décompose ainsi, recettes accessoires non comprises :

|                      |                |
|----------------------|----------------|
| Vins.....            | 71,316,947 61  |
| Cidres.....          | 4,305,045 05   |
| Alcools.....         | 20,755,900 35  |
| Huiles.....          | 6,457,964 77   |
| Autres liquides..... | 18,703,310 49  |
| Comestibles.....     | 77,845,532 45  |
| Combustibles.....    | 33,284,323 87  |
| Fourrages.....       | 15,222,000 23  |
| Matériaux.....       | 25,360,385 92  |
| Objets divers.....   | 2,740,035 96   |
| Produit total.....   | 275,991,446 70 |

Il convient d'ajouter à cette somme 2,047,076 fr. 67, formant le produit de la taxe de l'alcool dans les entrepôts de la banlieue de Paris.

Le total général précité se répartit ainsi entre l'octroi de Paris et ceux de la province ;

|                          |                |
|--------------------------|----------------|
| Octroi de Paris.....     | 134,509,899 63 |
| Octrois de province..... | 41,481,547 07  |

Il en résulte que le produit de l'octroi de Paris n'est que de 7 millions inférieur au produit de tous les octrois de province réunis. L'octroi de Paris a perdu près de 5 millions en 1885, 3 millions en 1884 et 6 millions en 1883.

Si l'on considère la répartition des produits, on constate que la plus grande part provient des boissons et liquides, mais tandis que pour ces objets le Parisien paie en moyenne 32 fr., les habitants des autres communes à octroi paient que 5 fr. 17 par tête; la différence est moindre pour les comestibles qui, par ordre d'importance, viennent immédiatement après les liquides, et dont les taxes équivalent respectivement à 13 fr. 71 et 4 fr. 80.

Le tableau de la situation financière des octrois fait connaître les quantités soumises aux droits, en ce qui concerne le vin, le cidre et les alcools. On en déduit les consommations annuelles par tête d'habitant qui suivent :

|             | Paris.     | Départements. |
|-------------|------------|---------------|
| Vins.....   | 499 litres | 108,80        |
| Cidres..... | 44,80      | 37,75         |
| Alcool..... | 7,06       | 5,93          |

Il ne s'agit ici que de la consommation moyenne des villes à octrois et non de celle de la population totale de la France. D'après l'enquête sénatoriale sur la consommation de l'alcool (1886-1887), la consommation moyenne générale, en France, a été de 3 litres 85 par tête, en 1885.

Voici, pour terminer, quelle a été la consommation moyenne des principales villes de France :

|              | Vin.<br>Litres. | Alcool.<br>Litres. | Bière.<br>Litres. | Cidre.<br>Litres. | Pain.<br>Kil. | Viande.<br>Kil. |
|--------------|-----------------|--------------------|-------------------|-------------------|---------------|-----------------|
| Paris.....   | 194             | 6,20               | 11                | 11                | 156           | 76              |
| Lyon.....    | 189             | 4,80               | 8                 | »                 | 158           | 80              |
| Marseille... | 184             | 6,45               | 9                 | »                 | 226           | 65              |
| Bordeaux.... | 308             | 4,50               | 7                 | »                 | 173           | 77              |
| Lille.....   | 25              | 5,70               | 287               | »                 | 218           | 48              |
| Nantes.....  | 150             | 5,00               | 3                 | 35                | 285           | 47              |
| Toulouse...  | 177             | 2,40               | 10                | »                 | 237           | 60              |
| Rouen.....   | 46              | 13,10              | 12                | 150               | 182           | 62              |

La consommation de la viande est beaucoup plus forte, toutes proportions gardées, dans les grandes villes que dans les petites, et surtout que dans les campagnes. On estime que dans les campagnes, la consommation de la viande fraîche, par tête, ne dépasse pas de 25 à 20 kil. par année.

V. TURQUAN

### CAISSE DE RETRAITE

(Extrait du Rapport au président de la République.)

*1<sup>re</sup> Partie. — Compte de l'exercice 1885. —* La caisse nationale des retraites a reçu, en 1885, 611,409 versements s'élevant ensemble à..... 40.830.964 55

Elle avait reçu, en 1884, 597, 438 versements s'élevant ensemble à 37 millions 736,710 fr. 41; ces chiffres présentent une augmentation de 13,971 sur le nombre des versements et de 3,094,254 fr. 14 sur les sommes reçues.

La Caisse a perçu pour arrérages de rentes, intérêts bonifiés sur le compte courant avec le Trésor, versement par le Trésor du solde du crédit affecté en 1883 au paiement des rentes viagères de la vieillesse et remboursement de rentes 3 p. 100 amortissable..... 29.041.981 67

Le total des recettes s'est élevé ainsi  
à..... 69.872.946 22  
auquel il faut ajouter le reliquat non  
employé en 1884..... 34.565.722 66  
Soit..... 104.438.668 88

sur lesquels il a été payé :

|  |                      |                      |
|--|----------------------|----------------------|
| 1° Pour remboursement, après décès, de capitaux réservés   | 8.627.285 29         |                      |
| 2° Pour remboursement de versements irréguliers. . .   | 123.744 69           |                      |
| 3° Pour paiements sur rentes viagères par application de l'article 9 de la loi janvier 1884. . . . . | 25.013.557 96        |                      |
|  | <u>33.764.587 93</u> | <u>33.764.587 93</u> |

La différence. . . . . 70.614.080 95  
représente le solde créditeur du compte courant avec le Trésor public.

Il a été inscrit pendant l'année 1885 au grand-livre de la dette viagère de la caisse des retraites, une somme de 2,926,691 fr. de rente, aux noms de 22,943 parties.

Les conséquences de la réduction à 4 1/2 du taux de l'intérêt servant de base aux tarifs, qui s'étaient traduites depuis 1883 par une diminution annuelle dans le montant des sommes versées, ne se fait plus sentir. Cette année, au contraire, on constate une augmentation supérieure à la diminution signalée en 1884 et qui atteint 8.20 p. 100 pour les sommes versées et 2.34 p. 100 pour le nombre des versements. Cette dernière augmentation porte presque exclusivement sur les versements par intermédiaires, lesquels, d'ailleurs, n'ont pas cessé de progresser, ainsi que le constatent les rapports antérieurs.

Quant aux versements directs, ayant surtout en vue un placements de fonds et ne répondant pas, du reste, au but de l'institution; ils ne figurent que pour un chiffre insignifiant dans l'augmentation signalée plus haut.

Le ralentissement qui affectait depuis quelques années les recettes des départements, par suite de la diminution considérable des dépôts directs, n'a pas continué à se produire en 1885; le montant total des sommes versées dépassé de plus de 19 p. 100 celui de l'année précédente.

L'organisation du double service de l'émission des titres et du paiement des arrérages, résultant de la mise en vigueur des dispositions de l'article 9 de la loi de finances du 30 janvier 1884, a été achevée dans toutes ses parties pendant le cours de l'exercice 1885 et mise complètement en harmonie avec la comptabilité de la Caisse des dépôts.

Les délais nécessaires pour l'émission et la mise en paiement des inscriptions ont été abrégés, et des mesures ont été prises pour faciliter les paiements réclamés par les rentiers dans un autre département que celui de l'ordonnancement.

*II<sup>e</sup> Partie. — Comptes de l'exercice 1886. — La caisse nationale des recettes a reçu, en 1886, 633,584 versements s'élevant ensemble à..... 49.212.514 »*

Elle avait reçu, en 1885, 611,409 versements, s'élevant ensemble à 40 millions 830,964 fr. 55; ces chiffres présentent une augmentation de 22,175 sur le nombre des versements et de 8,381,549 francs 55 sur les sommes reçues.

La Caisse a perçu pour arrérages de rentes, intérêts bonifiés sur le compte courant avec le Trésor, reversement d'arrérages indûment perçus, intérêts de retards, remboursements de rentes 3 p. 100 amortissable.....

28.921.577 70

— Le total des recettes s'est élevé ainsi à.....  
auquel il faut ajouter le reliquat non employé en 1885.....

78.134.091 70

70.614.080 95

Soit.....  
sur lesquels il a été payé :

148.748.172 65

1<sup>o</sup> Pour remboursement, après décès, de capitaux réservés..... 9.688.845 79

|  |                      |                      |
|--|----------------------|----------------------|
| 2° Pour rembourse-<br>ment de verse-<br>ments irréguliers...   | 172.677 41           |                      |
| 3° Pour paiements<br>des rentes viagères<br>par application de<br>l'article 9 de la loi<br>30 janvier 1884....   | 26.859.759 02        |                      |
|  | <u>36.721.281 22</u> | <u>36.721.281 22</u> |
| La différence.....   |                      | 112.026.891 43       |
| a été employée, en exécution de l'ar-<br>ticle 1 <sup>er</sup> de la loi du 1 <sup>er</sup> mai 1886, à<br>l'achat de 1,870,699 fr. de rentes<br>3 p. 100, pour..... |                      | <u>49.999.993 40</u> |

Le solde non employé au 31 dé-  
cembre 1886 était de:..... 62.026.898 03

Cette somme représente le solde créditeur du compte  
courant avec le Trésor public.

Il a été inscrit, pendant l'année 1886, au grand-livre de  
la dette viagère de la caisse des retraites une somme de  
3,262,869 fr. de rentes aux noms de 24,051 parties.

La progression du nombre des versements par inter-  
médiaires n'a pas dépassé les proportions indiquées dans  
les précédents rapports; quant aux versements directs,  
ils accusent une augmentation en nombre et en sommes,  
très supérieure à celle de l'année précédente. C'est là sans  
doute une conséquence de la publicité donnée à la caisse  
des retraites par la discussion de la loi du 20 juillet 1886.

Il est à remarquer que l'augmentation porte principa-  
lement, en 1886, sur les versements à capital aliéné:  
toutefois, la moyenne de ces derniers (1,169 fr.) et celle  
des versements directs à capital réservé (1,664 fr.) sont  
restés au-dessous du maximum annuel de 4,000 fr. On  
en doit conclure que la situation de la plupart des dépo-  
sants ne leur a pas permis de profiter de ce maxi-  
mum qui devait être abaissé à 1,000 fr. à partir du  
1<sup>er</sup> janvier 1887.

Les versements opérés par les sociétés de secours mut-

tuels, approuvés au moyen d'un prélèvement sur leurs fonds de retraites, en exécution du décret du 26 avril 1856, à l'effet de constituer des pensions en faveur de leurs membres, ont atteint, en 1886, 5,927,553 fr. répartis entre 3,660 sociétaires, soit : 613,259 fr. et 59 pensions de plus qu'en 1885; ou 1,903,032 fr. et 668 pensions de plus qu'en 1882, sous l'empire du tarif 5. 100.

*III<sup>e</sup> Partie. — Ensemble de la situation financière.* — Ainsi qu'on l'a fait ressortir dans le précédent rapport, la caisse nationale des retraites devant désormais pourvoir au moyen de ses propres ressources au paiement des rentes viagères, sa responsabilité s'est beaucoup augmentée et, par suite, il est devenu plus que jamais indispensable d'assurer un équilibre absolu entre ses ressources et ses charges. Dans ce but, et afin de faire disparaître de la comptabilité les causes d'erreur que l'incendie des archives a pu y introduire, l'administration a dû procéder, ainsi qu'on l'a déjà fait connaître, à un arrêté général des comptes individuels et faire le relevé de tous ceux, au nombre de 420,800 environ, qui, à la date de l'arrêté général, constituaient la caisse débitrice, soit d'une rente viagère, soit d'un capital à rembourser.

Ce travail considérable n'était pas encore terminé à la fin de l'année 1886.

La situation financière de la caisse nationale des retraites n'a donc pu être dressée qu'en ajoutant les résultats constatés en 1886 à ceux obtenus antérieurement. Toutefois, la caisse des retraites ayant été autorisée, par le décret du 27 décembre 1887, à faire usage d'une table de mortalité rectifiée d'après les observations recueillies sur ses propres déposants, cette table a été substituée à celle de Deparcieux pour la détermination de la valeur des rentes à inscrire et des capitaux à rembourser à partir du 1<sup>er</sup> janvier 1887 et de la valeur des rentes actives en cours au 31 décembre 1886.

Dans l'établissement de la situation financière de la caisse on a continué comme par le passé, et afin d'éviter les mécomptes pouvant provenir des variations du marché, à laisser un écart de 1/4 p. 100 entre le taux de

capitalisation de l'actif et celui du passif. C'est ainsi que les rentes du portefeuille ont été capitalisées à 4 1/4 p. 100 et que l'on a calculé au taux de 4 p. 100 la valeur du passif, en y comprenant cette année, par surcroît de prudence, les rentes actives en cours, que l'on avait capitalisées précédemment au même taux que l'actif.

Dans les conditions qui viennent d'être énoncées, la situation financière de la caisse des retraites peut se résumer ainsi qu'il suit :

|  |                   |
|--|-------------------|
| Si l'on ajoute aux.....  | 27.988.384        |
| de rentes achetées depuis l'origine les...   | 11.032.125        |
| de rentes attribuées à la caisse nationale<br>des retraites en exécution de l'article 10<br>de la loi du 30 janvier 1884, .. |                   |
| on obtient le chiffre de.....  | <u>39.020.509</u> |
| de rentes qui, diminué d'autre part de<br>rentes précédemment annu-<br>lées.....   | 12.577.793        |
| de la réduction opérée<br>en vertu de la loi du 27<br>avril 1883.....  | 1.051.819         |
| et enfin des rentes rem-<br>boursées.....  | 194.685           |
|  | <u>13.824.297</u> |
|  | <u>13.824.297</u> |

fait ressortir à..... 25.196.212  
le montant total des rentes 4 1/2 p. 100, 4 p. 100 et  
3 p. 100 amortissable existant dans le portefeuille de la  
caisse des retraites au 31 décembre 1886.

Capitalisées, comme il a été dit ci-dessus, au taux de  
4 1/4 p. 100, ces rentes, en y comprenant la portion du  
coupon acquise depuis la dernière jouissance et la prime  
à réaliser sur les 3 p. 100 amortissable, représentant une  
somme de..... 620.468.191 83

En y ajoutant le solde en compte  
courant au Trésor public..... 62.026.898 03

on obtient une somme de..... 682.495.089 86  
qui forme, au 31 décembre 1886, l'actif de la caisse  
nationale des retraites pour la vieillesse.

Son passif se compose de trois éléments qui sont :

1° Les paiements restant à faire sur le passif échu antérieurement au 31 décembre 1886, somme qui est égale à la différence entre le montant du passif échu, 474,680,937 fr. 57 et 449,306,339 fr. 55, valeur des rentes inscrites et des capitaux remboursés au 31 décembre 1886, soit..... 25.374.598 02

2° Le passif à échoir, ramené à sa valeur actuelle par l'escompte à l'aide du tarif 4 p. 100 établi d'après la table de moralité de la caisse nationale des retraites..... 368.445.625 75

3° La valeur, au 31 décembre 1886, des rentes actives en cours calculée au moyen du tarif 4 p. 100 d'après la table de mortalité de la caisse nationale des retraites..... 230.084.832 48

On obtient ainsi le montant total du passif à acquitter..... 622.905.056 25

- Report de l'actif ci-dessus..... 682.495.089 86

Excédent définitif de l'actif sur le passif au 31 décembre 1886..... 58.590.033 61

Cet excédent présente par comparaison avec celui de 1884 une diminution de 7,844,543 fr. 79 qui a pour causes :

1° La substitution du tarif 4 p. 100 d'après la table de mortalité de la caisse nationale des retraites, aux deux tarifs employés en 1884, savoir : le tarif 4 p. 100 d'après Deparcieux pour calculer le montant probable du passif à échoir, et le tarif à 1/4 p. 100 d'après une table spéciale pour calculer la valeur des rentes actives en cours.

2° La consolidation en 1,879,699 fr. de rentes 3 p. 100 perpétuelles de 49,999,993 fr. 40 prélevés sur le compte courant de la Caisse avec le Trésor public.

Nous rappellerons que la situation financière de la caisse des retraites, telle qu'elle ressort de l'exposé ci-dessus, ne doit pas être considérée comme ayant un caractère définitif ; elle sera nécessairement modifiée par les données obtenues au moyen du relevé général des

comptes individuels, destiné à faire disparaître les erreurs que l'incendie des archives en 1871 a pu introduire dans la comptabilité, erreurs dont la nature non plus que l'étendue ne peuvent être appréciées tant que ce travail ne sera pas complètement terminé.

Enfin, il convient de faire remarquer, dès à présent, la conversion en rentes 3 p. 100 opérée en exécution des lois et décrets du 7 novembre 1887, de 1,236,658 fr. de rentes 4 1/2 p. 100 ancien en 4 p. 100, a eu pour effet de diminuer l'actif de la caisse des retraites d'une somme de plus de 5 millions; postérieurement à l'arrêté de comptes établi à la date du 31 décembre 1886, et que la réduction serait beaucoup plus importante si une mesure analogue était appliquée au fonds 4 p. 100 (1883) qui représente dans le portefeuille de la Caisse une somme de rentes de 9,585,182 fr.

Néanmoins, et même en tenant compte des causes possibles de diminution que nous venons d'indiquer, on peut continuer à affirmer que la réserve dont l'article 9 de la loi de finances du 30 janvier 1884 a doté la caisse nationale des retraites est suffisante pour lui permettre de faire face à ses engagements sans avoir recours désormais à la garantie de l'État.

(*Journ. off.* 25 nov. 1888).

---

## ASSURANCE OFFICIELLE

(Extrait d'un rapport officiel.)

**I. Caisse d'assurances en cas de décès.** — Les capitaux assurés en 1886 sous la forme d'assurances individuelles ont atteint 234,778 fr. 78:

Ces assurances sont au nombre de 115 et ont été contractées, savoir :

1 par prime unique :  
 7 par primes annuelles payables pendant dix ans ;  
 3 par primes annuelles payables pendant quinze ans ;  
 7 par primes annuelles payables pendant vingt ans ;  
 Et 97 par primes annuelles payables pendant la durée  
 de la vie.

|  |        |    |
|--|--------|----|
| Le montant de ces primes est élevé à....   | 6.975  | 22 |
| Pendant la même période, il a été versé<br>683 primes ultérieures, d'ensemble..... | 38.382 | 15 |
| et des intérêts de retard pour.....  | 131    | 93 |

|   |        |    |
|---|--------|----|
| Total des recettes provenant des assu-<br>rances individuelles..... | 45.489 | 30 |
|---|--------|----|

Pour ces mêmes assurances, les dépenses compren-  
nent :

9 paiements de capitaux assurés pour 16,369 fr. 86.  
 Et 6 remboursements de versements irréguliers pour  
762 fr. 20.

Soit un excédent des recettes sur les dépenses de  
28,357 fr. 24.

Mais, pendant la même année, il a été contracté, par  
des sociétés de secours mutuels, 83 assurances collecti-  
ves sur la tête de 20,580 membres participants, et, tan-  
dis que les primes collectives versées par ces sociétés ne  
s'élevaient qu'à.....

|   |            |
|---|------------|
| 85.538  | 22         |
| les paiements de capitaux as-<br>surés.....               | 107.268 40 |
| et les remboursements de ver-<br>sements irréguliers..... | 114 94     |

|                                |         |    |         |    |
|--------------------------------|---------|----|---------|----|
| formaient un total de.....     | 107.383 | 34 | 107.383 | 34 |
| dépassant les recettes de..... | 21.845  | 12 |         |    |

|  |        |    |
|--|--------|----|
| Par suite de ce déficit, l'excédent des<br>primes sur les paiements, qui était de..... | 28.357 | 24 |
|--|--------|----|

|  |       |    |
|--|-------|----|
| du chef des assurances individuelles, se<br>trouve réduit à..... | 6.512 | 12 |
| pour les deux natures d'assurés.                                 |       |    |

|   |       |   |
|---|-------|---|
| En ajoutant à cette somme les arrérages<br>de rentes encaissés en 1886..... | 3.426 | » |
|---|-------|---|

et le solde disponible au 31 décembre 1885 12.153 88

on obtient au 31 décembre 1886 un solde  
 créditeur de 22.092 »

constitué exclusivement par les versements des sociétés  
 de secours mutuels faits dans les derniers jours de dé-  
 cembre. Ces versements sont venus combler le déficit qui  
 existait auparavant, mais, en créant, pour l'année sui-  
 vante, des charges très supérieures à ce solde crédi-  
 teur.

En effet, les assurances individuelles ont subi, en 1887,  
 une diminution importante si on les compare à celles  
 contractées en 1886.

Le montant des capitaux assurés ne s'est élevé qu'à la  
 somme de 156,159 fr. 83; inférieure de 33 p. 100 au  
 chiffre correspondant de 1886, et tandis que les assuran-  
 ces contractées pendant cette année étaient au nombre  
 de 115, la caisse n'a reçu en 1887 que 82 assurances  
 nouvelles, soit une diminution de 28 p. 100.

Ces assurances ont été contractées, savoir :

1 par prime unique :

2 par primes annuelles payables pendant dix ans ;

1 par primes annuelles payables pendant quinze ans ;

5 par primes annuelles payables pendant vingt ans ;

Et 66 par primes annuelles payables pendant la durée  
 de la vie.

Le montant de ces primes s'est élevé à 4.361 61

Pendant la même année, il a été versé

749 primes ultérieures s'élevant ensemble à 41.854 80

et des intérêts de retard pour 150 37

Le total des recettes provenant des assu-  
 rances individuelles s'est élevé à 46.366 78

Les dépenses pour ces mêmes assurances  
 comprennent :

11 paiements de capitaux as-  
 surés pour 20.901 28

2 remboursements par suite  
 de décès des assurés survenus  
 dans les deux ans du contrat  
 pour 95 67

|  |                  |                  |
|--|------------------|------------------|
| Et un remboursement de ver-<br>sement irrégulier pour..... | 0 73             |                  |
|  | <u>20.997 63</u> | <u>20.997 63</u> |

Soit un excédent de recettes sur les dé-  
penses de..... 25.369 15

Pendant la même période, les sociétés de secours mu-  
tuels approuvées ont contracté 89 assurances collectives  
sur la tête de 21,637 membres participants; les primes  
versées par elles se sont élevées à..... 93.455 16  
mais elles ont touché à titre de paiement  
de capitaux assurés..... 111.487 80  
à titre de remboursements de  
versements irréguliers..... 413 17

soit un total de..... 111.900 97 111.900 97

qui dépasse les recettes de..... 18.445 81

Cette somme a été prélevée sur la différence de  
25.639 fr. 15 existant entre les recettes et les dépenses  
résultant des assurances individuelles et ne laisse subsis-  
ter sur les opérations de l'année 1887 qu'un excédent de  
recettes de..... 6.923 34

qui, avec les intérêts des rentes encaissées  
en 1887..... 3.426 »  
et le solde disponible au 31 décembre 1886... 22.092 »

forme un solde créditeur de..... 32.441 34

*Opérations depuis l'origine.* — Le montant des capi-  
taux assurés du 11 juillet 1868 au 31 décembre 1887 par  
suite d'assurances individuelles est de... 2.706.677 77

Mais, il faut en déduire :

Pour annulations d'assu-  
rances irrégulières..... 17.400 »

Pour les péremptions... 371.428 86

par suite de décès survenus  
dans les deux ans du con-  
trat..... 71.400 »

Et pour paiements après  
décès, de capitaux assurés. 195.224 86

Soit..... 655.453 72 655.453 72

Ce qui réduit le chiffre de  
 restant assurés au 31 décembre

Le nombre des assurances est  
 savoir :

- 51 par primes uniques ;
- 8 par primes annuelles payées
- 40 par primes annuelles versées
- 37 par primes annuelles payées
- 77 par primes annuelles payées
- 1,178 par primes annuelles payées

de la vie.

1,206 assurances ont été contractées  
 et 185 assurances ont été contractées  
 enfin plus de la moitié des assurances  
 pour le maximum de 3,000 fr.

Pour ces différentes assurances :

- A titre de primes uniques.....
- A titre de premières primes annuelles.....
- A titre de primes ultérieures.....
- Pour intérêts de retard.....

Soit ensemble.....

Mais la caisse a dû dépenser :

|                               |                |
|-------------------------------|----------------|
| Pour versements de capitaux   |                |
| assurés.....                  | 195.224 80     |
| pour remboursements par suite |                |
| de décès survenus dans les    |                |
| deux ans du contrat.....      | 4.956 40       |
| Pour remboursements de        |                |
| versements irréguliers.....   | 2.199 67       |
| <b>Total.....</b>             | <b>202.381</b> |

Il est resté un excédent de recettes sur les  
 dépenses de.....

Enfin il a été encaissé pour arrérage  
 rentes.....

Ensemble.....

Pendant la même période, les ver  
 rances collectives des sociétés de  
 s'élevaient qu'à.....



30 juin 1886, 6 ont réalisé des bénéfices dépassant de 100 p. 100 les primes versées, bénéfices qui ont même atteint 171 p. 100 et 177 p. 100 pour la société de Plombières et la société dite *André*. 14 sociétés ont reçu une somme supérieure de 50 p. 100 à leurs versements, et 17 sont rentrées dans leurs déboursés avec plus de 25 p. 100 de bénéfices.

Il n'y a pas à insister sur ces chiffres, ils établissent suffisamment le danger que ces assurances présentent pour la caisse et la nécessité de prendre des mesures pour porter remède à une situation qui ne s'est que trop prolongée et qui ne pourra se régulariser sans faire appel à la garantie de l'État.

*Caisse d'assurances en cas d'accidents.* — La caisse d'assurances en cas d'accidents a reçu, en 1886, 1,232 cotisations montant ensemble, avec les dixièmes de garantie, à..... 7.810 20

Les arrérages de rentes encaissés se sont élevés à..... 178.868 50

Total des recettes..... 186.678 70

Quatre accidents ayant entraîné une incapacité permanente du travail de la profession ont été constatés et liquidés pendant cette année et ont motivé le transfert à la caisse nationale des retraites d'une somme de 40.249 »

Sur les sommes versées à titre de dixième de garantie, il a été remboursé..... 71 76

Total des dépenses..... 10.311 76

Excédent des recettes sur les dépenses.. 176.366 94

En ajoutant à cette somme le solde créditeur au 31 décembre 1885..... 45.815 43

on obtient une somme de..... 222.182 37

sur laquelle il a été prélevé..... 160.628 60

pour l'achat de 6.597 fr. de rente 4 1/2 % (1883) au cours moyen de 110 fr. 575, et il est resté un solde disponible au 31 décembre 1886 de..... 61.553 77

La caisse d'assurances en cas d'incendie a reçu en 1887 :

619 cotisations de 8 fr. ;

361 cotisations de 5 fr. ;

255 cotisations de 3 fr. ;

Ensemble: 1.235 cotisations, formant, avec les dixièmes de garantie, un total de..... 7.774 50

Les arrérages encaissés en 1887 se sont élevés à..... 185.830 75

Ensemble..... 193.605 25

On a liquidé pendant cette année trois accidents dont un a entraîné une incapacité absolue de travail et deux une incapacité permanente du travail de la profession. Il a été, en conséquence, transporté à la caisse nationale des retraites un capital de..... 10.240 » pour la constitution des pensions allouées à ces assurés.

De plus, il a été remboursés pour dixièmes de garantie..... 107 12

Le total des dépenses a été ainsi de..... 10.347 12

et a laissé un excédent de recettes de..... 183.258 13

En ajoutant à cet excédent le solde créditeur au 31 décembre 1886..... 61.553 77

Le total est de..... 244.811 90

On a pu acheter :

4.925 francs de rentes 1 1/2 p. 100 ;  
et 4.428 francs de rentes 3 p. 100 ;

soit 9.353 francs de rente  
ayant coûté..... 239.977 25

et il reste un solde créditeur au 31 décembre 1887 de..... 4.834 65

*Opérations depuis l'origine.* — Depuis sa fondation jusqu'au 31 décembre 1887, la caisse d'assurances en cas d'accidents a reçu :

11.074 cotisations de 8 fr. ;

8.924 cotisations de 5 fr. ;

5.281 cotisations de 3 fr. ;

Ensemble : 25.279 cotisations s'élevant, avec les dixièmes

de garantie et les Intérêts de retard à..... 051.422 05

Mais, par suite du rembourse-  
ment de 158 versements  
irréguliers montant ensemble à. 1.147 20  
et des dixièmes de garantie ver-  
sés en trop s'élevant, avec les  
intérêts de retard, à..... 655.20

1.802 20      1.802 20

Cette somme s'est trouvée réduite à.... 149.619 85

D'autre part, les dépenses occasionnées  
par les sinistres, savoir :

pour 8 accidents ayant entraîné  
la mort..... 7.480 70

pour 34 accidents ayant entraîné  
une incapacité permanente de  
travail..... 91.896 »

pour frais divers..... 15 »

99.391 70      99.391 70

ont laissé un excédent de..... 50.228 15

et représentent seulement les deux tiers des ressour-  
ces provenant des cotisations, bien que, dans les deux  
dernières années, le capital constitutif des pensions al-  
louées aux victimes d'accidents ait dépassé le chiffre des  
cotisations versées.

Si l'on ajoute à l'excédent ci-dessus de. 50.228 15

la subvention de l'État..... 2.100.000 »

les dons et legs..... 1.000 »

et les arrérages des rentes encaissées... 2.399.815 50

on obtient une somme de..... 4.551.043 65

sur laquelle..... 4.546.209 »

ont été employés à la formation du por-  
tefeuille de la caisse, composée de :

68,935 fr. de rentes 4 1/2 p. 100 (1883) :

et de 122.555 fr. de rentes 3 p. 100;

Soit ensemble 191.490 fr. de rentes, et

il restait au 31 décembre 1887 un solde  
créditeur de..... 4.834 65

En résumé, la situation de la caisse d'assurances en cas d'accidents reste absolument stationnaire, et dans un moment où les questions d'assurances des ouvriers préoccupent le plus d'opinion, on ne peut s'expliquer le peu de développement que prend cette institution que par les défauts mêmes de son organisation.

Ces défauts ont été plusieurs fois signalés à l'attention du Gouvernement, et nous n'hésiterions pas à les rappeler ici si le Gouvernement n'avait résolu d'y porter remède et n'avait chargé la commission supérieure des caisses de retraites en cas d'accidents de proposer les modifications nécessaires. La commission s'est mise à l'œuvre, et, dans un avenir peu éloigné, nous l'espérons, elle sera en mesure de proposer au Gouvernement un plan de réformes qui permettra aux deux caisses de vivre en rendant les services importants que l'on est en droit d'attendre de leur institution.

Paralysées dès le début par les conditions défectueuses de leur établissement, les deux caisses ne pouvaient espérer de meilleurs résultats que ceux qu'elles ont obtenus ; mais pendant la période de près de vingt années durant laquelle elles ont fonctionné, l'administration a pu se rendre compte du bien que la première pouvait faire et des conditions d'existence qui étaient indispensables à sa prospérité, et elle a pu, pour l'autre, accumuler des ressources qui lui permettront d'entrer, sans danger pour le Trésor, dans la voie beaucoup plus large que paraissent devoir lui ouvrir les différentes lois à l'étude et spécialement celle sur la responsabilité des patrons déjà votée par la Chambre des députés et actuellement soumise à l'examen du Sénat.

(J. offic. 28 décembre 1888.)

## ASSURANCES SUR LA VIE

## OPÉRATIONS DES COMPAGNIES FRANÇAISES EN 1887

## I. — ASSURANCES

Le montant des capitaux en cours, pour les Compagnies comprises dans notre tableau, était, au 31 décembre 1887, de..... 3.002.021.105

Les capitaux en cours à la fin de 1886, s'élevaient à..... 2.959.934.895

Le portefeuille des Compagnies, en capitaux assurés, nets de réassurances, s'est donc accru de..... 42.086.210

La production brute de l'année 1887 s'est élevée à..... 406.880.733

Celle de 1886 avait été de..... 430.671.057

Les affaires nouvelles souscrites en 1887 ont donc été en diminution, sur celles de l'année précédente, de..... 23.790.324

La production s'étant élevée à 406,880,733 fr., tandis que l'augmentation réelle du portefeuille n'a été que de 42,086,210 fr., il en résulte que les capitaux disparus, pour quelque cause que ce soit, s'élevaient à..... 364.794.523

C'est-à-dire à 89.65 p. 100 de la production de l'année.

Ce rapport a été de 59.73 p. 100 en 1883

— 72.00 p. 100 en 1884

— 86.30 p. 100 en 1885

— 91.10 p. 100 en 1886

— 89.65 p. 100 en 1887

Le rapport des capitaux disparus aux risques en cours pendant l'année a été de 12.45 p. 100.

|   |                |
|---|----------------|
| Les sinistres de l'année 1887, se<br>sont élevés au chiffre de..... | 42.322.802     |
| Ceux de l'année 1886 étaient de...                                  | 41.747.352     |
| Soit une augmentation de.....                                       | <u>575.450</u> |

Pour trouver la proportion réelle des sinistres aux capitaux en cours, nous devons déduire de ces derniers toutes les assurances qui ne sont pas soumises au risque de décès, c'est-à-dire les capitaux différés, et diverses autres combinaisons spéciales.

Les capitaux exposés au risque de décès, formaient, au 31 décembre 1886 un total de..... 2.860.540.895

Au 31 décembre 1887, ils se mon-  
taient à..... 2.919.608.143

Par conséquent, les capitaux en cours, soumis au risque de décès pendant l'année, se sont élevés en moyenne à..... 2.890.074.519

Les sinistres de l'année étant de... 42.322.802  
le rapport des sinistres aux capitaux en cours a été de  
1.464 p. 100 soit à peu près le même que celui qui a été  
relevé en 1886.

En comparant le montant des sinistres à celui des primes encaissées dans l'année, lequel est de 115,455,299 f. au lieu de 117,169,010 fr. perçus en 1886, nous trouvons un rapport de 36.65 p. 100, taux un peu supérieur à celui de l'année précédente qui était de 35,84 p. 100.

Nous donnons ici, comme d'habitude, le taux des sinistres observés pendant les dix dernières années.

| Années.   | Rapport<br>des sinistres<br>aux capitaux<br>en cours. | Rapport<br>des sinistres<br>aux primes<br>encaissées. |
|-----------|---|---|
| 1878..... | 1.23 0/0  | 32 0/0  |
| 1879..... | 1.30 »  | 30 »  |
| 1880..... | 1.24 »  | 30 »  |
| 1881..... | 1.26 »  | 32 »  |

|           |        |       |
|-----------|--------|-------|
| 1882..... | 4.32 » | 32 50 |
| 1883..... | 4.20 » | 31 08 |
| 1884..... | 4.30 » | 29 37 |
| 1885..... | 4.47 » | 37 »  |
| 1886..... | 4.47 » | 35 84 |
| 1887..... | 4.47 » | 36 85 |

## II. — RENTES VIAGÈRES.

Les rentes viagères immédiates en cours au 31 décembre 1887 se montent à ..... 31.686.018 »  
Elles étaient, au 31 décembre 1886, de..... 30.226.026 »

Il y a donc une augmentation de... 1.459.992 »

Les rentes différées, de survie, etc., se montaient, au 31 décembre 1887, à..... 2.493.746 »  
Et au 31 décembre 1886, à..... 2.434.222 »

Les rentes immédiates éteintes par suite de décès se sont élevées à 1,889,527 fr. Le chiffre des rentes en cours pendant l'année 1887 ayant été de 30,956,022 fr., il s'ensuit que les rentes éteintes par suite de décès, présentent par rapport aux rentes en cours un taux de 6.10 p. 100.

Ce taux est légèrement inférieur à celui de l'année précédente, mais nous tenons à faire observer qu'il ne faudrait pas le confondre avec le taux réel de mortalité des rentiers, qui devrait être calculé sur le nombre des têtes exposées au risque, et pourrait différer sensiblement.

Les rentes immédiates constituées en 1887 s'élevaient à..... 9.471.604 »  
En 1886 elles ont été de..... 9.209.938 »

Soit une augmentation de..... 261.666 »

Les capitaux versés pour ces rentes sont en 1887 de..... 38.593.594 »  
Ils étaient en 1886 de..... 34.113.693 »

L'augmentation des capitaux versés est de..... 4.479.901 »

Le taux moyen des rentes constituées en 1887 ressort à 11.22 p. 100 ce qui d'après le tarif des Compagnies, correspond à un âge moyen de 68 ans.

Ce taux moyen était, en 1886, de 10.62 p. 100 et correspondait à l'âge de 66 ans.

### III. — RÉSERVES.

Le montant des réserves pour risques en cours est, au 31 décembre 1887, de..... 947.573.619 »

Il était, au 31 décembre 1886, de.. 890.949.252 »

L'augmentation des réserves est de 56.624.367 »

Les réserves afférentes aux assurances de toute nature sont comprises dans ce total pour la somme de 642 millions 607,748 fr., ce qui donne pour ces réserves un taux moyen de 21.40 p. 100. Ce taux était de 20.11 p. 100 en 1886.

Les réserves afférentes aux rentes viagères immédiates sont comprises dans le total pour 304,965,871 fr. Les rentes à servir s'élevant à 31,686,018 fr., le rapport de ces rentes à leurs réserves est de 10.39 p. 100, correspondant, d'après le tarif, à l'âge de 65 ans et demi.

### IV. — FRAIS GÉNÉRAUX ET COMMISSIONS.

L'ensemble des frais généraux et commissions doit donner le total des sacrifices faits par les Compagnies, tant pour la réalisation des affaires nouvelles que pour la gestion de leurs portefeuilles. Malheureusement, la distinction entre ces deux sortes de dépenses est assez subtile pour que chaque Compagnie l'établisse à son gré, au moins dans une certaine mesure. Or, si nous pouvons, dans les comptes rendus, trouver avec une approximation suffisante certaines dépenses comprises sous la rubrique « frais généraux, » il n'en est pas de même pour les commissions. Certaines Compagnies, en petit nombre, il est vrai, noient cet article dans l'ensemble de leur inventaire de telle sorte qu'il est impossible d'en évaluer exactement le montant.

Nous devons, par conséquent, faire toutes les réserves

possibles sur la valeur des chiffres indiqués ci-dessous dont quelques-uns n'ont été établis qu'au moyen des données ordinaires de l'expérience des assurances sur la vie.

|  |                    |
|--|--------------------|
| Les frais généraux ont été, en 1887,                     |                    |
| de.....  | 8.155.186 »        |
| Ils s'étaient élevés, en 1886, à....                     | 8.586.091 »        |
| Soit une diminution de.....                              | <u>430.905 »</u>   |
| Le montant des commissions s'élève                       |                    |
| environ à.....   | 9.500.000 »        |
| Il avait été, en 1886, de.....                           | 10.200.000 »       |
| Différence en moins.....                                 | <u>700.000 »</u>   |
| L'ensemble des dépenses, frais gé-                       |                    |
| néraux et commissions réunis, s'est                      |                    |
| élevé, en 1887, à.....                                   | 17.670.000 »       |
| Ces frais s'étaient élevés, en 1886, à                   | 18.770.000 »       |
| Diminution en 1887.....                                  | <u>1.100.000 »</u> |
| Il résulterait de ces chiffres que, par rapport à la     |                    |
| production de l'année, le taux des commissions serait de |                    |
| 2.33 p. 100 des capitaux assurés ; il ressortait à 2.34  |                    |
| p. 100 en 1886.  |                    |

#### V. — RÉSUMÉ.

Les chiffres que nous venons d'établir et les tableaux dont nous les accompagnons démontrent que, pris dans son ensemble, l'exercice 1887 n'a pas été trop défavorable aux Compagnies d'assurances sur la vie.

**Etat des opérations des Compagnies françaises d'assurances à primes fixes sur la vie**  
au 31 décembre 1887.

| Noms<br>des Compagnies.           | Capitaux                           | Capitaux                           | Rentes en cours      |                              | Assurances          |                         | Rentes pour risques en cours. |     | Total.<br>fr. |
|-----------------------------------|------------------------------------|------------------------------------|----------------------|------------------------------|---------------------|-------------------------|-------------------------------|-----|---------------|
|                                   | en cours au<br>31 décembre<br>1886 | en cours au<br>31 décembre<br>1887 | au 31 décembre 1887. |                              | de<br>toute nature. | Reprises<br>immédiates. |                               |     |               |
|                                   | (Réserves et<br>dépenses).         | (Réserves et<br>dépenses).         | Immédiates.          | différées de<br>servir, etc. | fr.                 | fr.                     | fr.                           | fr. |               |
| Assur. générales.                 | 742,725,963                        | 752,608,116                        | 14,923,955           | 885,728                      | 187,442,427         | 447,086,050             | 334,498,487                   |     |               |
| Union.....                        | 238,480,319                        | 239,428,490                        | 1,985,231            | 251,068                      | 57,035,687          | 18,980,802              | 76,046,489                    |     |               |
| Nationale.....                    | 556,697,200                        | 553,653,823                        | 9,398,074            | 545,779                      | 133,072,649         | 88,457,477              | 221,530,126                   |     |               |
| Phéaix.....                       | 458,758,658                        | 465,928,872                        | 2,435,283            | 237,592                      | 111,512,074         | 24,439,650              | 135,944,724                   |     |               |
| Caisse paternelle                 | 85,067,300                         | 85,639,755                         | 429,631              | 66,052                       | 18,079,562          | 3,846,715               | 21,926,277                    |     |               |
| Urbaine.....                      | 185,756,553                        | 201,221,927                        | 687,646              | 400,836                      |                     | 6,750,193               | 39,044,508                    |     |               |
| Caisse générale<br>des familles.. | 431,786,741                        | 416,827,395                        | 594,454              | 85,907                       | 18,771,900          | 3,635,351               | 22,407,251                    |     |               |
| Monde.....                        | 80,040,765                         | 76,457,722                         | 274,636              | 50,158                       | 16,443,116          | 2,492,868               | 18,942,984                    |     |               |
| Soleil.....                       | 77,722,072                         | 80,878,304                         | 238,948              | 54,081                       | 53,372,606          | 2,217,665               | 45,590,271                    |     |               |
| Alpié.....                        | 55,904,444                         | 59,185,134                         | 88,131               | 35,952                       | 9,080,660           | 820,602                 | 9,901,252                     |     |               |
| Gonfance.....                     | 60,029,268                         | 60,040,672                         | 96,106               | 41,121                       | 8,292,653           | 823,819                 | 9,416,472                     |     |               |
| Patrimoine.....                   | 25,265,467                         | 25,396,923                         | 94,417               | 45,149                       | 3,567,113           | 916,481                 | 4,503,594                     |     |               |
| Abeille.....                      | 70,439,690                         | 70,744,298                         | 85,657               | ))                           | 10,249,569          | 236,987                 | 11,086,556                    |     |               |
| France.....                       | 68,578,750                         | 73,446,074                         | 182,700              | 40,761                       | 8,835,094           | 4,925,628               | 10,760,722                    |     |               |
| Fonctère.....                     | 50,413,197                         | 60,991,307                         | 47,758               | 13,046                       | 6,252,684           | 338,019                 | 6,790,703                     |     |               |
| Nord.....                         | 48,350,534                         | 49,105,208                         | 17,897               | 7,700                        | 1,878,345           | 196,419                 | 2,074,764                     |     |               |
| Providence.....                   | 49,504,480                         | 56,034,730                         | 103,228              | 49,633                       | 5,646,323           | 289,236                 | 6,635,559                     |     |               |
| Métropole.....                    | 5,341,497                          | 4,735,355                          | 1,269                | 3,163                        | 793,971             | 14,899                  | 808,870                       |     |               |
| <b>Totaux.....</b>                | <b>2,959,934,895</b>               | <b>3,002,021,105</b>               | <b>31,686,018</b>    | <b>2,493,746</b>             | <b>642,607,748</b>  | <b>304,965,871</b>      | <b>947,573,619</b>            |     | <b>349</b>    |

## VI. — ACTIF DES COMPAGNIES AU 31 DÉCEMBRE 1887.

L'actif total compris dans les bilans des Compagnies s'élevait, au 31 décembre 1887, à.... 1.264.869.960  
 Il était au 31 décembre 1886 de.... 1.188.389.856

Soit une augmentation de..... 76.480.104  
 L'année précédente, l'augmentation ne s'était élevée qu'à 51,394,974 fr.

Certains bilans contiennent encore à l'actif des comptes débiteurs qui peuvent être considérés comme douteux ou même comme représentant des pertes réelles ; en estimant à 14 millions cette partie discutable de l'actif des Compagnies, il leur reste un actif réalisable supérieur à 1 milliard 250 millions.

Toutes les Compagnies ont, cette année, accru leur actif.

| Compagnies.                         | Augmentation<br>d'actif.<br>fr. |
|-------------------------------------|---------------------------------|
| Compagnies d'assurances générales.. | 25.756.984                      |
| Union.....                          | 4.499.884                       |
| Nationale.....                      | 15.294.363                      |
| Phénix.....                         | 11.958.042                      |
| Caisse paternelle.....              | 1.513.847                       |
| Urbaine.....                        | 4.259.919                       |
| Caisse générale des familles.....   | 2.874.712                       |
| Monde.....                          | 504.640                         |
| Soleil.....                         | 1.355.724                       |
| Aigle.....                          | 1.221.774                       |
| Confiance.....                      | 453.407                         |
| Patrimoine.....                     | 917.914                         |
| Abeille.....                        | 1.398.986                       |
| France.....                         | 1.429.469                       |
| Foprière.....                       | 1.531.483                       |
| Nord.....                           | 427.986                         |
| Providence.....                     | 1.302.192                       |
| Métropole.....                      | 119.319                         |

Nous indiquons dans le tableau ci-dessous le mouvement, pendant l'année 1887, des principales valeurs composant l'actif des Compagnies :

| Nature des valeurs.  | Au<br>31 décembre<br>1886.<br>fr. | Au<br>31 décembre<br>1887.<br>fr. | Variations.<br>fr. |
|--|-----------------------------------|-----------------------------------|--------------------|
|  | Fonds publics français..          | 139.584.202                       | 159.115.241        |
| — — étrangers.   | 30.851.563                        | 39.402.125                        | + 8.550.562        |
| Obligations de chemins<br>de fer.....                                      | 883.853.886                       | 400.969.654                       | + 47.415.765       |
| Obligations foncières, hy-<br>pothécaires, Société<br>algérienne, etc..... | 30.497.040                        | 28.915.926                        | — 1.581.114        |
| Valeurs sur villes et dé-<br>partement.....                                | 43.559.823                        | 20.236.127                        | + 6.676.304        |
| Fonds chez les banquiers.  | 9.938.706                         | 6.517.670                         | — 3.421.036        |
| Immeubles.....   | 264.630.497                       | 277.252.357                       | + 12.621.860       |
| Créances hypothécaires.  | 37.677.483                        | 39.738.449                        | + 2.060.936        |
| Nues-propriétés et usu-<br>fruits.....                                     | 48.770.903                        | 22.340.775                        | + 3.769.872        |
| Prêts sur polices.....   | 29.832.867                        | 34.871.976                        | + 5.039.109        |

*Opérations réalisées par les Compagnies d'assurances  
sur la vie de 1819 à 1887.*

| Années.                       | Capitaux.<br>fr. | Rentes.<br>fr. |
|-------------------------------|------------------|----------------|
| De 1819 à 1859 inclusivement. | 354.000.000      | 17.490.000     |
| Pendant l'année 1860.....     | 44.390.400       | 1.720.000      |
| — 1861.....                   | 46.700.000       | 1.700.000      |
| — 1862.....                   | 60.000.000       | 2.050.000      |
| — 1863.....                   | 72.200.000       | 1.645.000      |
| — 1864.....                   | 106.900.000      | 4.520.000      |
| — 1865.....                   | 134.300.000      | 1.775.000      |
| — 1866.....                   | 172.200.000      | 1.840.000      |
| — 1867.....                   | 145.400.000      | 4.195.000      |
| — 1868.....                   | 198.600.000      | 2.490.900      |
| — 1869.....                   | 201.800.000      | 2.570.000      |
| — 1870.....                   | 141.400.000      | 1.600.000      |
| — 1871.....                   | 89.000.000       | 948.000        |
| — 1872.....                   | 170.600.000      | 1.469.000      |
| — 1873.....                   | 187.000.000      | 1.594.000      |
| — 1874.....                   | 137.100.000      | 2.164.000      |
| — 1875.....                   | 254.600.000      | 2.470.000      |
| — 1876.....                   | 284.840.000      | 3.042.000      |
| — 1877.....                   | 278.370.000      | 2.904.000      |
| — 1878.....                   | 315.060.000      | 3.469.000      |
| — 1879.....                   | 337.075.000      | 3.532.000      |
| — 1880.....                   | 455.377.000      | 3.982.000      |

|                           |             |           |
|---------------------------|-------------|-----------|
| Pendant l'année 1884..... | 586.424.000 | 3.595.000 |
| — 1882.....               | 589.855.000 | 2.503.000 |
| — 1883.....               | 519.000.000 | 2.631.000 |
| — 1884.....               | 514.756.000 | 2.707.000 |
| — 1885.....               | 441.130.000 | 3.518.000 |
| — 1886.....               | 435.288.000 | 3.212.000 |
| — 1887.....               | 405.880.000 | 3.471.000 |

Totaux généraux..... 7.440.155.000 85.876.000

Reste en vigueur au 31 décembre 1887..... 3.000.049.000 31.604.000

(Mon. des Assur.) Résumé d'après L. MASSE.

## ASSURANCES CONTRE L'INCENDIE

### LES COMPAGNIES FRANÇAISES D'ASSURANCES CONTRE L'INCENDIE EN 1887.

#### I. — OPÉRATIONS DE 1887.

##### Recettes.

Les 23 Compagnies dont nous nous occupons ont encaissé, en 1887, une somme de..... 99.872.557 35  
en augmentation de..... 2.584.259 68  
sur l'encaissement de 1886, qui se chiffrait par..... 97.288.297 72

Voici la composition de ces deux totaux :

|  | en 1886.<br>fr. | en 1887.<br>fr. |
|--|-----------------|-----------------|
| Primes nettes.....                       | 90.041.340 89   | 93.170.698 20   |
| Bénéfices sur polices et<br>plaques..... | 746.927 31      | 781.934 23      |
| Produit des fonds placés..               | 6.047.502 64    | 5.690.329 84    |
| Recettes diverses.....                   | 452.526 88      | 229.600 02      |
| Totaux.....                              | 97.288.297 72   | 99.872.557 35   |

L'augmentation de recettes, de 2,600,000 fr., vaut la peine d'être notée, étant données les variations peu sensibles des deux années précédentes. L'exercice 1886 était en augmentation de 282,000 fr. et l'exercice 1885, de 641,000 francs.

Il est à remarquer que, cette année, l'augmentation provient presque en totalité du chiffre des primes encaissées.

Le bénéfice réalisé sur le coût des polices et plaques indique une augmentation insignifiante de 40,000 fr. Le produit des fonds placés est en diminution de 640,000 fr.; les recettes diverses ont fléchi de 230,000 francs.

*Dépenses.*

Les charges que les mêmes Compagnies ont eu à supporter, en 1887, présentent un total de 84.745.144 94 en augmentation de 418.652 36

sur celles de 1886, qui s'élevaient à 84.321.493 58

Voici de quels éléments ces dépenses se sont composées :

|                               | en 1886.             | en 1887.             |
|-------------------------------|----------------------|----------------------|
| Sinistres.....                | 51.054.096 92        | 52.807.057 30        |
| Commissions aux agents.....   | 20.231.472 01        | 20.960.630 56        |
| Frais généraux et impôts..... | 10.466.659 28        | 10.114.198 25        |
| Dépenses diverses.....        | 2.569.265 36         | 838.250 83           |
| <b>Totaux.....</b>            | <b>84.321.493 58</b> | <b>84.740.145 94</b> |

Les recettes ayant atteint, en 1887, 99.872.557 35 et les dépenses 84.740.145 94

le bénéfice réalisé ressort à 15.132.411 41

en augmentation de 2.165.607 27

sur celui de 1886, qui se chiffrait par 12.966.804 14

Cette augmentation de bénéfice concorde avec celle des recettes, 2.584.250 62

atténuée par le chiffre des dépenses en plus 418.652 36

Somme égale..... 2.165.607 27

Faisons remarquer que si, du bénéfice total, soit 15.132.411 41

on retranche le produit des fonds placés (qui est le fruit de la fortune personnelle de chaque Compagnie et des fonds versés par les actionnaires), soit 5.690.329 81

on trouve pour le bénéfice industriel.. 9.442.081 60  
soit un peu plus de 10 p. 100 (10.13) du montant des primes.

### Sinistres.

Voici les sommes payées, depuis dix ans, par les Compagnies françaises à leurs assurés sinistrés et le rapport de ces sommes à l'ensemble des primes encaissées par lesdites Compagnies :

|       |            |    |                   |                       |
|-------|------------|----|-------------------|-----------------------|
| 1878. | 42.738.404 | 20 | soit 47.59 p. 100 | des primes encaissées |
| 1879. | 47.284.210 | 10 | — 51.33           | — — —                 |
| 1880. | 59.860.272 | 99 | — 61.53           | — — —                 |
| 1881. | 65.895.851 | 13 | — 71.22           | — — —                 |
| 1882. | 59.318.964 | 72 | — 63.16           | — — —                 |
| 1883. | 50.410.552 | 02 | — 57.77           | — — —                 |
| 1884. | 51.175.916 | 12 | — 56.96           | — — —                 |
| 1885. | 48.898.215 | 68 | — 54.08           | — — —                 |
| 1886. | 51.411.906 | 46 | — 56.79           | — — —                 |
| 1887. | 52.807.057 | 30 | — 56.67           | — — —                 |

Parmi les Compagnies anciennes, les trois Compagnies les plus éprouvées, sont : le *Phénix*, le *Monde* et la *Confiance*.

Constatons qu'au *Phénix*, la proportion des frais généraux est toujours très basse. Au *Monde*, le nombre des sinistres est resté sensiblement stationnaire : l'augmentation anormale provient d'un hasard exceptionnel, quelques gros sinistres, nous dit-on.

### Dividendes distribués aux actionnaires (impôt déduit).

Voici le relevé comparatif des bénéfices distribués en dividendes aux actionnaires en 1886 et 1887 :

|                | 1886.     | 1887.     |
|----------------|-----------|-----------|
|                | fr.       | fr.       |
| Générale.....  | 2.400.000 | 2.250.000 |
| Phénix.....    | 1.067.000 | 970.000   |
| Nationale..... | 1.746.000 | 1.746.000 |

|                 |                   |                   |
|-----------------|-------------------|-------------------|
| Union.....      | 4.300.000         | 4.300.000         |
| Soleil.....     | 4.440.000         | 4.560.000         |
| France.....     | 550.000           | 600.000           |
| Urbaine.....    | 625.000           | 700.000           |
| Providence..... | 680.000           | 560.000           |
| Aigle.....      | 520.000           | 560.000           |
| Paternelle..... | 750.000           | 780.000           |
| Abeille.....    | 300.000           | 300.000           |
| Foncière.....   | 500.000           | 500.000           |
| Monde.....      | 120.000           | 120.000           |
|                 | <u>41.998.000</u> | <u>41.948.000</u> |

On voit par ce relevé que les actionnaires de cinq Compagnies ont profité d'une augmentation de 315,000 f. Dans cinq autres Compagnies, le dividende est resté le même que celui du précédent exercice, et les bénéfices de trois Compagnies de premier ordre: *La Générale*, *le Phénix* et *la Providence*, ont subi une diminution.

Au résumé, en 1887, sur 23 Compagnies, 13 ont fait comme les deux années précédentes une distribution régulière de dividendes.

### Impôts.

La somme totale des impôts payés par les 23 Compagnies qui font l'objet de la présente statistique peut être calculée approximativement de la manière suivante pour l'exercice écoulé :

#### 1° Impôts à la charge des Compagnies.

|  |                  |
|--|------------------|
| Patentes, impôts sur valeurs diverses, timbre d'abonnement, environ..... | 630.000          |
| Impôt sur les bénéfices distribués.....                                  | 377.300          |
| Total .....  | <u>1.007.300</u> |

#### 2° Impôts à la charge des assurés.

|  |           |                   |
|--|-----------|-------------------|
| Timbre des polices et avants, environ..... | 3.000.000 | } 12.000.000      |
| Enregistrement, environ.....               | 9.000.000 |                   |
| Ensemble .....                             |           | <u>13.007.300</u> |

Chaque année, nous faisons remarquer la situation privilégiée du fisc, qui participe aux bénéfices des Compagnies sans prendre part à leurs pertes. Voici, en effet, comment se sont répartis, dans ces dernières années, les produits du fonctionnement des principales Compagnies d'assurances contre l'incendie :

Il a été payé.

|                      | Aux actionnaires.<br>fr. | Au Fisc.<br>fr.    |
|----------------------|--------------------------|--------------------|
| En 1879.....         | 14.452.100               | 14.030.000         |
| 1880.....            | 11.492.000               | 14.614.000         |
| 1881.....            | 8.544.050                | 14.108.000         |
| 1882.....            | 9.882.750                | 13.788.500         |
| 1883.....            | 9.871.000                | 12.632.000         |
| 1884.....            | 10.492.500               | 12.948.000         |
| 1885.....            | 11.876.000               | 12.989.000         |
| 1886.....            | 11.998.000               | 12.992.550         |
| 1887.....            | 11.946.000               | 13.007.300         |
| <b>Ensemble.....</b> | <b>100.260.300</b>       | <b>121.109.350</b> |

*opérations faites par les Compagnies françaises à primes fixes contre l'incendie en 1887.*

**CONTRE L'INCENDIE**

367

| Nom des compagnies.           | Recettes.            |                      | Dépenses.            | Dont administrations. |              | Rapport<br>des sinistres<br>aux dép. nettes. |
|-------------------------------|----------------------|----------------------|----------------------|-----------------------|--------------|--|
|                               | 10,832,272 99        | 8,266,656 88         |                      | 5,485,331 95          | 5,485,331 95 |  |
| Assurances générales.....     | 9,389,638 72         | 8,281,556 15         | 5,236,461 84         | 5,236,461 84          | 58,78        |  |
| Le Phénix.....                | 8,749,040 27         | 6,841,436 39         | 4,263,153 06         | 4,263,153 06          | 64,72        |  |
| La Nationale.....             | 9,440,745 88         | 7,956,280 43         | 4,921,003 11         | 4,921,003 11          | 52,91        |  |
| L'Union.....                  | 8,556,772 96         | 7,132,805 75         | 4,693,956 92         | 4,693,956 92          | 55,18        |  |
| Le Soleil.....                | 6,163,625 94         | 5,418,419 44         | 3,283,423 98         | 3,283,423 98          | 59,93        |  |
| La France.....                | 5,779,092 19         | 4,737,377 38         | 2,886,121 80         | 2,886,121 80          | 56,56        |  |
| L'Urbaine.....                | 3,477,982 68         | 2,957,373 50         | 4,794,357 23         | 4,794,357 23          | 53,01        |  |
| La Providence.....            | 4,178,068 91         | 3,603,473 06         | 2,384,210 26         | 2,384,210 26          | 56,09        |  |
| L'Algic.....                  | 4,759,544 51         | 3,625,742 82         | 4,807,844 31         | 4,807,844 31          | 60,54        |  |
| La Paternelle.....            | 7,894,851 72         | 7,084,930 76         | 4,740,659 87         | 4,740,659 87          | 40,86        |  |
| La Confiance.....             | 4,421,456 79         | 3,402,285 37         | 2,403,970 70         | 2,403,970 70          | 62,38        |  |
| L'Abouille.....               | 2,749,490 40         | 2,657,358 47         | 1,605,885 99         | 1,605,885 99          | 53,61        |  |
| Le Monde.....                 | 277,234 10           | 274,479 47           | 472,688 42           | 472,688 42            | 64,32        |  |
| L'Ouest.....                  | 1,113,464 99         | 4,215,251 14         | 697,024 70           | 697,024 70            | 70,41        |  |
| La Renaissance.....           | 4,497,574 67         | 3,449,648 87         | 1,815,565 40         | 1,815,565 40          | 44,94        |  |
| La Foncière.....              | 349,796 33           | 1,365,962 87         | 166,496 86           | 166,496 86            | 47,97        |  |
| L'Union générale du Nord..... | 4,207,864 07         | 4,165,904 43         | 2,520,915 82         | 2,520,915 82          | 61,41        |  |
| La Métropole.....             | 304,333 52           | 563,359 65           | 357,486 47           | 357,486 47            | 120,40       |  |
| La Prévoyante.....            | 392,532 48           | 642,994 85           | 245,703 70           | 245,703 70            | 46,63        |  |
| La Rennaise.....              | 494,406 50           | 394,483 82           | 156,838 64           | 156,838 64            | 35,08        |  |
| La Commerciale.....           | 1,322,691 49         | 4,285,595 12         | 740,124 74           | 740,124 74            | 60,18        |  |
| La Clémentine.....            | 692,705 81           | 746,820 82           | 291,620 34           | 291,620 34            | 42,40        |  |
| La Nation.....                |                      |                      |                      |                       |              |  |
| <b>Totaux.....</b>            | <b>99,572,557 35</b> | <b>84,740,145 94</b> | <b>50,807,687 28</b> | <b>50,807,687 28</b>  | <b>56,67</b> |  |

Ainsi le fisc a reçu, en neuf ans, 21 millions de plus que les actionnaires des vieilles Compagnies, et, pendant le même temps, les actionnaires des jeunes Compagnies ont perdu des sommes qui dépassent certainement 50 millions.

*Compagnies en perte et Compagnies en bénéfice. — Rapport entre les dépenses et les primes.* — Nous avons vu que le bénéfice réalisé par nos 23 Compagnies s'est élevé, en 1887, à 15,132,411 fr. 41. Ce résultat se décompose de la manière suivante :

|                                     |               |
|-------------------------------------|---------------|
| Il y a eu 18 Compagnies en bénéfice |               |
| de.....                             | 15.614.267 31 |
| et 5 Compagnies en perte de.....    | 481.855 90    |
| Somme égale....                     | 15.132.411 41 |

## II. — SITUATION AU 31 DÉCEMBRE 1887

Nous avons, comme les années précédentes, éliminé des comptes rendus les articles valeur du portefeuille, c'est-à-dire les primes à recevoir dans les années suivantes, afin de pouvoir établir une comparaison avec les Compagnies qui ne font pas figurer ce compte d'ordre à leur bilan.

### *Passif.*

|                            | Au 31 déc. 1886. | Au 31 déc. 1887. |
|----------------------------|------------------|------------------|
| Capital social.....        | 241,200,000 »    | 197,200,000 »    |
| Réserves.....              | 81,745,690 48    | 83,359,697 16    |
| Sommes dues pour sinistres | 15,878,190 45    | 14,751,003 95    |
| Divers créditeurs.....     | 35,370,736 64    | 37,113,107 42    |
| Total.....                 | 344,194,617 55   | 332,423,808 53   |

### *Actif.*

|  | Au 31 déc 1886. | Au 31 déc. 1887. |
|--|-----------------|------------------|
| Caisses, effets à recevoir, etc.         | 130.253,323 35  | 127,772,728 46   |
| Immeubles.....                           | 16,899,897 24   | 17,003,027 84    |
| Agences gén. et réassureurs              | 36,865,364 94   | 39,039,243 55    |
| Actionnaires.....                        | 134,245,180 64  | 122,269,817 68   |
| Mobilier, jetons, etc.....               | 533,842 52      | 413,585 26       |
| Commissions escomptées...                | 12,805,590 04   | 12,998,569 45    |
| Frais de 1 <sup>er</sup> établissement.. | 12.591,418 82   | 13,016,841 29    |
| Total.....                               | 344,194,617 55  | 332,423,808 53   |

La situation des 23 Compagnies se balance à l'actif et au passif par..... 332.423.808 53  
 en diminution de..... 11.770.809 02  
 sur la situation au 31 décembre 1886  
 qui s'élevait à..... 344.194.617 55

*Capital social.* — Le capital social se chiffre, comme on vient de le voir, de..... 197.200.000 »  
 sur lesquels il a été versé..... 74.930.182 32

La différence de 14 millions, d'une année à l'autre, provient de la diminution du capital social du Monde, réduit de 20 millions à 6 millions.

*Immeubles.* — Cet article est, à peu de choses près, le même qu'à l'année dernière. Neuf Compagnies seulement possèdent des immeubles représentant une somme de 17 millions.

*Réserves.* — Le chiffre des réserves est de..... 83.359.697 16  
 en augmentation de..... 1.614.006 70

sur celui de l'année dernière qui était de..... 81.745.690 46

*Passif exigible et disponibilité.* — Le passif exigible au 31 décembre 1887 se totalisait par 52 millions (chiffres ronds). Les Compagnies avaient, pour y faire face, des valeurs immédiatement disponibles s'élevant à 128 millions de francs.

(*Mon. des Assur.*) Résumé d'après L. WARNIER.

## ASSURANCES CONTRE LES ACCIDENTS

*Résumé des opérations de l'exercice 1887.*

Nous comprenons dans notre étude 12 Compagnies, qui figuraient aux tableaux publiés l'année dernière.

### I. — OPÉRATIONS DE 1887.

Les opérations de 1887 se résument de la manière suivante :

**Recettes.** — Les 12 Compagnies ont reçu :

|                               |             |                      |
|-------------------------------|-------------|----------------------|
| Primes.....                   |             | 11.537.269 08        |
| Produit des fonds placés..... | 568.093 40} |                      |
| Divers.....                   | 420.005 04} | 997.099 44           |
| <b>Total.....</b>             |             | <b>12.234.368 52</b> |

**Dépenses.** — Elles ont supporté les charges suivantes :

|                                  |                      |
|----------------------------------|----------------------|
| Sinistres et frais médicaux..... | 6.153.406 28         |
| Commissions.....                 | 2.185.964 42         |
| Frais généraux et divers.....    | 3.076.430 77         |
| <b>Total.....</b>                | <b>11.415.801 47</b> |

Les primes reçues des assurés s'étant élevées à.....

|  |               |
|--|---------------|
|  | 11.537.269 08 |
|--|---------------|

il y a donc un bénéfice industriel de....

|  |            |
|--|------------|
|  | 121.467 61 |
|--|------------|

Notons en passant que les années précédentes avaient donné sur l'ensemble des Compagnies, des pertes industrielles.

Le produit des fonds placés et les recettes diverses représentant ensemble.....

|  |            |
|--|------------|
|  | 997.099 44 |
|--|------------|

Nous avons à constater un excédent de recettes de.....

|  |              |
|--|--------------|
|  | 1.118.567 05 |
|--|--------------|

## II. — SITUATION AU 31 DÉCEMBRE 1887.

Les bilans de 12 Compagnies présentent, à l'actif comme au passif, un total général de 70,824,258 fr. 80, dont voici la décomposition :

### PASSIF

|                        |                      |
|------------------------|----------------------|
| Capital social.....    | 59.800.000 »         |
| Réserves.....          | 8.933.786 88         |
| Créditeurs divers..... | 2.790.471 98         |
| <b>Total.....</b>      | <b>70.824.258 80</b> |

### ACTIF

|  |               |
|--|---------------|
| Caisse, banquiers, fonds divers, etc.....                    | 13.721.545 24 |
| Immeubles.....   | 2.948.100 28  |
| Agences, réassureurs et divers.....                          | 6.081.994 44  |
| Mobilier et matériel.....                                    | 123.829 10    |
| Frais de premier établissement et commissions à amorcer..... | 3.026.789 79  |

|                                       |               |
|---------------------------------------|---------------|
| Sommes dues par les actionnaires..... | 44.850.000 »  |
| Total égal.....                       | 70.824.258 80 |

*Opérations des Compagnies françaises d'assurances  
contre les accidents en 1887.*

(D'après les rapports publiés.)

| Noms des Compagnies.           | Recettes.     | Dépenses.     |
|--------------------------------|---------------|---------------|
| Le Soleil-Sécurité Générale... | 2.300.292 20  | 1.985.758 92  |
| La Préservatrice.....          | 1.408.964 10  | 860.637 71    |
| Compagnie Générale.....        | 250.398 08    | 260.765 49    |
| La France Industrielle.....    | 955.786 80    | 986.516 50    |
| Le Secours.....                | 1.584.127 92  | 1.527.795 60  |
| L'Urbaine et la Seine.....     | 2.894.593 39  | 2.549.363 62  |
| Le Patrimoine.....             | 587.173 18    | 586.655 42    |
| La Prévoyance.....             | 477.675 30    | 433.679 35    |
| Caisse Générale des Familles.  | 367.698 72    | 329.043 05    |
| L'Abeille.....                 | 740.377 71    | 702.337 18    |
| La Providence.....             | 1.214.413 47  | 1.144.894 38  |
| La Thémis.....                 | 55.828 65     | 48.384 25     |
| Totaux.....                    | 12.534.368 52 | 11.415.804 47 |

III. — RENSEIGNEMENTS SPÉCIAUX

Depuis plusieurs années, nous relevons, dans les rapports des Conseils d'administration, les renseignements relatifs aux détails du fonctionnement industriel. Plusieurs de ces rapports annuels (ceux de *la Providence*, du *Patrimoine*, de *la France industrielle*, de *la Thémis*) contiennent des renseignements assez explicites ; les autres sont incomplets et leurs lacunes font obstacle à tout essai de statistique générale. Nous donnons donc, tel quel, un relevé qui présente, malgré tout, un ensemble de données intéressantes, en ce qui concerne les divisions principales des assurances contre les accidents, savoir : les assurances collectives (assurances ouvrières), les assurances individuelles, l'assurance des chevaux et voitures et enfin l'assurance contre le bris des glaces.

*Assurances collectives.*

|                                 | Nombre<br>de<br>contrats<br>en<br>cours. | Primes<br>brutes. | Sinistres. |         |
|---------------------------------|--|-------------------|------------|---------|
|                                 |  |                   | Nombre.    | Sommes. |
| <i>Le Soleil-Sécurité gén..</i> | 6.835                                    | »                 | »          | »       |

|                                  |       |            |       |            |
|----------------------------------|-------|------------|-------|------------|
| <i>La Préservatrice P. F.</i> .. | 40    | 390.418 35 | 423   | 33.445 65  |
| <i>Compagnie générale</i> ...    | »     | 64.216 85  | »     | »          |
| <i>La France industrielle</i> .. | »     | 744.405 40 | »     | 457.354 10 |
| <i>Le Secours</i> .....          | »     | 960.366 23 | »     | 565.582 42 |
| <i>L'Urbaine et la Seine</i> ..  | »     | 808.072 84 | »     | »          |
| <i>Le Patrimoine</i> .....       | 4.748 | 332.675 14 | 2.964 | 137.323 50 |
| <i>La Prévoyance</i> .....       | »     | 347.937 70 | »     | »          |
| <i>La Caisse gén. des Fam.</i>   | »     | 462.672 42 | »     | 69.760 14  |
| <i>L'Abeille</i> .....           | »     | 466.843 09 | »     | »          |
| <i>La Providence</i> .....       | 6.288 | 665.494 19 | »     | 348.733 04 |
| <i>La Thémis</i> .....           | 492   | 23.294 55  | 446   | 4.608 30   |

*Assurances individuelles.*

|                                   |       |            |     |            |
|-----------------------------------|-------|------------|-----|------------|
| <i>Le Soleil-Sécurité gén.</i> .. | 7.448 | »          | »   | »          |
| <i>La Préservatrice P. F.</i> ..  | 3.000 | 457.349 95 | 347 | 27.406 75  |
| <i>Compagnie générale</i> ...     | »     | 10.690 05  | »   | »          |
| <i>La France industrielle</i> ..  | »     | 123.864 50 | »   | 38.884 95  |
| <i>Le Secours</i> .....           | »     | 306.749 04 | »   | 90.685 »   |
| <i>L'Urbaine et la Seine</i> ..   | »     | 140.526 86 | »   | »          |
| <i>Le Patrimoine</i> .....        | 3.962 | 464.345 95 | 443 | 53.445 15  |
| <i>La Prévoyance</i> .....        | »     | 94.726 85  | »   | »          |
| <i>La Caisse gén. des Fam.</i>    | »     | 57.830 44  | »   | 7.984 64   |
| <i>L'Abeille</i> .....            | »     | 433.464 40 | »   | »          |
| <i>La Providence</i> .....        | 5.445 | 367.908 84 | »   | 408.063 90 |
| <i>La Thémis</i> .....            | 443   | 6.236 10   | 8   | 398 20     |

*Chevaux et voitures.*

|                                   |       |              |       |            |   |
|-----------------------------------|-------|--------------|-------|------------|---|
| <i>Le Soleil-Sécurité gén.</i> .. | 4.073 | »            | »     | 3.333      | » |
| <i>La Préservatrice P. F.</i> ..  | 9.500 | 438.866 40   | 3.406 | 171.263 75 |   |
| <i>Compagnie Générale</i> ...     | »     | 40.262 45    | »     | »          |   |
| <i>La France industrielle</i> ..  | »     | 124.782 40   | »     | 63.288 40  |   |
| <i>Le Secours</i> .....           | »     | 375.905 88   | »     | 468.938 85 |   |
| <i>L'Urbaine et la Seine</i> ..   | »     | 2.443.713 57 | »     | »          |   |
| <i>Le Patrimoine</i> .....        | 685   | 98.442 85    | 398   | 20.646 51  |   |
| <i>La Caisse gén. des Fam.</i>    | »     | 53.666 30    | »     | 20.083 77  |   |
| <i>L'Abeille</i> .....            | »     | 83.586 45    | »     | »          |   |
| <i>La Providence</i> .....        | 2.678 | 297.980 18   | »     | 452.422 75 |   |
| <i>La Thémis</i> .....            | 293   | 27.345 60    | 405   | 3.472 75   |   |

*Bris de glace.*

|                                  |     |           |     |           |
|----------------------------------|-----|-----------|-----|-----------|
| <i>Compagnie générale</i> ...    | »   | 2 784 45  | »   | »         |
| <i>La France industrielle</i> .. | »   | 27.019 35 | »   | 7.443 30  |
| <i>Le Secours</i> .....          | »   | 40.779 79 | »   | 15.661 45 |
| <i>Le Patrimoine</i> .....       | 420 | 13.576 35 | 464 | 3.024 78  |
| <i>La Prévoyance</i> .....       | »   | 25.617 60 | »   | »         |

|                                |    |           |    |          |
|--------------------------------|----|-----------|----|----------|
| <i>La Caisse gén. des Fam.</i> | »  | 12.115 11 | »  | 3.349 52 |
| <i>L'Abeille</i> .....         | »  | 43.687 78 | »  | »        |
| <i>La Thémis</i> .....         | 99 | 2.037 70  | 26 | 240 90   |

En rapprochant ces chiffres de ceux des années précédentes on constate, dans chacune de ces quatre subdivisions, une progression d'affaires générale et régulière.

*Assurances diverses.* — En dehors des assurances collectives, individuelles, chevaux et voitures et bris de glaces, qui forment les quatre branches principales de l'assurance contre les accidents, quelques Compagnies ont créé des assurances spéciales pour d'autres genres d'accidents.

Un certain nombre de ces assurances spéciales ne figurent pas aux comptes rendus des Compagnies, soit que leur nature ait permis de les comprendre dans les collectives ou dans les individuelles, soit qu'on ait préféré les envelopper dans la discrète rubrique d'*assurances diverses*. D'autres sont encore dans la période d'expériences.

Nous parlerons seulement de celles dont l'exploitation présente quelque intérêt.

Nous trouvons l'*assurance des maladies* au compte rendu de la *Caisse générale des Familles*, avec un encaissement de primes de 67,117 fr. 87 et 5,551 fr. 71 de sinistres seulement.

*L'Abeille* a encaissé 9,415 fr. 20 comme primes d'assurances des *sapeurs-pompiers*. Quel a été le chiffre des sinistres ? Le compte rendu ne nous apprend rien à ce sujet. — *La Caisse générale des Familles*, qui a encaissé de ce chef 1,462 fr. 01, a eu 58 francs de sinistres, soit 3.96 p. 100.

*Le Patrimoine* a souscrit 102 polices d'assurances contre l'*explosion des générateurs*.

*Le Secours* annonce 13,524 fr. 95 de primes d'assurances du *transport des valeurs*.

(*Mon. des Assur.*) Résumé d'après L. WARNIER.

## ASSURANCES CONTRE LA GRÊLE

*Résumé des opérations de l'exercice 1887.*

Il y a aujourd'hui en France trois Compagnies d'assurances à primes fixes contre la grêle : *l'Abeille*, fondée en 1856, *la Confiance*, fondée en 1878, et *l'Éternelle*, fondée en 1883. Nous avons plaisir à constater que, dans les trois Compagnies, il y a eu, pour le dernier exercice, excédent des recettes sur les dépenses. Si l'exercice 1886 s'est soldé en léger bénéfice industriel, c'était surtout grâce aux mesures énergiques (restrictions apportées à certains risques, interdictions dans certaines contrées, majoration des tarifs dans les communes les plus dangereuses), mesures prises par les Compagnies à la suite des désastres de 1884 et 1885. L'exercice 1887 aura-t-il ouvert une ère nouvelle pour les Compagnies-grêle ? Il faut l'espérer.

## I. — OPÉRATIONS DE 1887.

Les recettes des trois Compagnies se résument de la manière suivante :

|                              |                     |
|------------------------------|---------------------|
| Primes.....                  | 3.485.471 60        |
| Police. avenants et divers.. | 339.535 67          |
| Produit des fonds placés.... | 40.378 26           |
| <b>Total.....</b>            | <b>3.885.385 53</b> |

Voici maintenant leurs dépenses :

|                             |                     |
|-----------------------------|---------------------|
| Sinistres.....              | 4.711.462 70        |
| Commissions.....            | 829.527 45          |
| Frais généraux et divers... | 504.111 20          |
| <b>Total.....</b>           | <b>3.045.101 35</b> |

Excédent des recettes sur les dépenses : 840,284 fr. 18, savoir :

|                                    |                   |
|------------------------------------|-------------------|
| Bénéfice obtenu par l'Abeille..... | 719.726 39        |
| — — la Confiance.....              | 86.054 79         |
| — — l'Éternelle.....               | 34.503 »          |
| <b>Total égal.....</b>             | <b>840.284 18</b> |

Comparées aux primes encaissées, les dépenses de l'exercice sont dans les proportions suivantes :

|                  | Sinistre | Commission | Frais<br>généraux | Totaux |
|------------------|----------|------------|-------------------|--------|
| Abeille . . . .  | 52 03    | 24 31      | 11 96             | 88 30  |
| Confiance... .   | 35 51    | 19 65      | 29 61             | 84 77  |
| Éternelle... .   | 37 86    | 28 31      | 11 13             | 77 30  |
| Moy. générales.. | 49 10    | 23 80      | 14 46             | 87 36  |

On peut considérer l'année 1887 comme bonne et les résultats obtenus comme satisfaisants.

Le Directeur de *l'Abeille*, dans son rapport à l'Assemblée générale, s'exprime ainsi :

« Le nombre des jours d'orage qui nous ont frappés ont été, en 1887, de 98 et nous avons reçu 6,266 déclarations de sinistres. L'année précédente, nous avons constaté 103 journées orageuses et le nombre des déclarations de sinistres s'était élevé à 8,201. Nous avons donc reçu, en 1887, un quart environ de déclarations de sinistres en moins qu'en 1886, pour un nombre d'orages à peu près égal. »

Le Directeur de *la Confiance* insiste sur la nécessité de persévérer dans la ligne de prudence qui permet d'entrevoir un avenir meilleur venant atténuer les pertes que la Compagnie a subies dans le passé : « c'est-à-dire de continuer à exclure de l'assurance les risques de la *vigne* et des *tabacs* et de développer les affaires sur les céréales de toute nature dont le risque divisé dans la plus grande partie des départements, offre une sécurité sinon absolue, du moins très appréciable. » « Notre statistique, ajoute-t-il, est très précise à cet égard et les tarifs qu'elle nous permet de proportionner aux risques garantis, confirment l'expérience acquise. »

## II. — SITUATION AU 31 DÉCEMBRE 1887.

Nous ne comprendrons pas dans cette situation la Compagnie *l'Éternelle* dont le capital, de 5,150,000 fr. est à la fois la garantie des affaires grêle et incendie.

Le capital social de *l'Abeille* est de 8 millions, dont un

cinquième versé, celui de la *Confiance*, de 6 millions, dont un quart versé.

Le bénéfice de 719,726 fr. 39 c., réalisé en 1887 a permis à *l'Abeille* de combler le déficit qui, l'année dernière, s'élevait à 571,882 fr. 19 c. ; la moitié du solde en bénéfice de 147,844 fr. 20 c. a été portée à la réserve et le surplus a été reporté à l'exercice 1888. Nous trouvons les indications suivantes dans le compte rendu de la *Confiance* : « Le compte de profits et pertes, qui, l'année dernière, était de 1,200,687 fr. 14 c., présente un solde débiteur au 31 décembre 1887, de 1,114,602 f. 35, soit une différence en moins de 86,054 fr. 79 c., somme qui constitue l'excédent des recettes ou bénéfice de l'exercice 1887. »

Les affaires des Compagnies grêle ont donc enfin repris une marche normale. Non seulement les appels de fonds qu'il y avait lieu de considérer, comme imminents, il y a deux ans, ont été évités, mais *l'Abeille* a reconstitué son capital, et le solde débiteur de la *Confiance* a diminué. On doit féliciter les assureurs de la prudence qu'ils s'imposent et leur souhaiter quelques années prospères qui leur permettent de constituer les importantes réserves nécessitées par le caractère essentiellement aléatoire du risque grêle.

(*Mon. des Assur.*)

## DÉPUTÉS

*Tableau déterminant le nombre des députés attribués à chaque département par la loi de 1888.*

| Départements. | Nombre<br>des<br>arrondis-<br>ments. | Nombre<br>des<br>députés. |
|---------------|--------------------------------------|---------------------------|
| Ain.....      | 5                                    | 6                         |
| Aisne.....    | 5                                    | 8                         |
| Allier.....   | 4                                    | 6                         |

|                             |   |    |
|-----------------------------|---|----|
| Alpes (Basses).....         | 5 | 5  |
| Alpes (Hautes).....         | 3 | 3  |
| Alpes-Maritimes.....        | 3 | 4  |
| Ardèche.....                | 3 | 5  |
| Ardennes.....               | 5 | 5  |
| Ariège.....                 | 3 | 3  |
| Aube.....                   | 5 | 6  |
| Aude.....                   | 4 | 6  |
| Aveyron.....                | 5 | 7  |
| Rhin (Haut-) (Belfort)..... | 1 | 1  |
| Bouches-du-Rhône.....       | 3 | 8  |
| Calvados.....               | 6 | 7  |
| Cantal.....                 | 4 | 4  |
| Charente.....               | 5 | 6  |
| Charente-Inférieure.....    | 6 | 7  |
| Cher.....                   | 3 | 5  |
| Corrèze.....                | 3 | 5  |
| Corse.....                  | 5 | 5  |
| Côte-d'Or.....              | 4 | 6  |
| Côtes-du-Nord.....          | 5 | 9  |
| Creuse.....                 | 4 | 5  |
| Dordogne.....               | 5 | 8  |
| Doubs.....                  | 4 | 5  |
| Drôme.....                  | 4 | 5  |
| Eure.....                   | 5 | 6  |
| Eure-et-Loir.....           | 4 | 5  |
| Finistère.....              | 5 | 10 |
| Gard.....                   | 4 | 6  |
| Garonne (Haute).....        | 4 | 7  |
| Gers.....                   | 5 | 5  |
| Gironde.....                | 6 | 11 |
| Hérault.....                | 4 | 6  |
| Ille-et-Vilaine.....        | 6 | 8  |
| Indre.....                  | 4 | 5  |
| Indre-et-Loire.....         | 3 | 4  |
| Isère.....                  | 4 | 8  |
| Jura.....                   | 4 | 4  |
| Landes.....                 | 3 | 5  |
| Loir-et-Cher.....           | 3 | 4  |
| Loire.....                  | 3 | 7  |
| Loire (Haute-).....         | 3 | 4  |
| Loire-Inférieure.....       | 5 | 8  |
| Loiret.....                 | 4 | 5  |
| Lot.....                    | 3 | 4  |
| Lot-et-Garonne.....         | 4 | 4  |
| Lozère.....                 | 3 | 3  |

|                          |    |    |
|--------------------------|----|----|
| Maine-et-Loire.....      | 5  | 7  |
| Manche.....              | 6  | 8  |
| Marne.....               | 5  | 6  |
| Marne (Haute-).....      | 3  | 3  |
| Mayenne.....             | 3  | 5  |
| Meurthe-et-Mozelle.....  | 4  | 6  |
| Meuse.....               | 4  | 4  |
| Morbihan.....            | 4  | 7  |
| Nièvre.....              | 4  | 5  |
| Nord.....                | 7  | 21 |
| Oise.....                | 4  | 5  |
| Orne.....                | 4  | 5  |
| Pas-de-Calais.....       | 5  | 9  |
| Puy-de-Dôme.....         | 5  | 7  |
| Pyrénées (Basses-).....  | 5  | 7  |
| Pyrénées (Hautes-).....  | 3  | 4  |
| Pyrénées-Orientales..... | 3  | 4  |
| Rhône.....               | 2  | 11 |
| Saône (Haute-).....      | 3  | 4  |
| Saône-et-Loire.....      | 5  | 9  |
| Sarthe.....              | 4  | 6  |
| Savoie.....              | 4  | 5  |
| Savoie (Haute).....      | 4  | 4  |
| Seine.....               | 22 | 45 |
| Seine-Inférieure.....    | 5  | 11 |
| Seine-et-Marne.....      | 5  | 5  |
| Seine-et-Oise.....       | 6  | 9  |
| Sèvres (Deux-).....      | 4  | 5  |
| Somme.....               | 5  | 8  |
| Tarn.....                | 4  | 6  |
| Tarn-et-Garonne.....     | 3  | 4  |
| Var.....                 | 3  | 4  |
| Vaucluse.....            | 4  | 4  |
| Vendée.....              | 3  | 5  |
| Vienne.....              | 5  | 6  |
| Vienne (Haute-).....     | 4  | 5  |
| Vosges.....              | 5  | 6  |
| Yonne.....               | 5  | 6  |
| ALGÉRIE                  |    |    |
| Alger.....               | »  | 2  |
| Constantine.....         | »  | 2  |
| Oran.....                | »  | 2  |
| COLONIES                 |    |    |
| La Martinique.....       | »  | 2  |
| La Guadeloupe.....       | »  | -  |

1

369

**SITUATION DE L'ENSEIGNEMENT PRIMAIRE**

|                        |   |     |
|------------------------|---|-----|
| La Réunion.....        | » | 2   |
| Inde française.....    | » | 1   |
| Guyane française.....  | » | 1   |
| Sénégal.....           | » | 1   |
| Cochinchine.....       | » | 1   |
| Total des députés..... |   | 576 |

---

**SITUATION DE L'ENSEIGNEMENT PRIMAIRE**

DANS L'ANNÉE SCOLAIRE 1886-1887.

(Extrait du *Rapport* au ministre de l'instruction publique).

*Situation scolaire des communes.* — Le nombre des communes réunies légalement à d'autres pour l'entretien d'une école publique, qui était en 1885-1886 de 971, n'est plus cette année que de 964.

Mais celui des communes dépourvues de toute école, qui était de 81, s'est relevé à 98. La différence provient de la suppression d'un certain nombre d'écoles dans de très petites communes, suppression décidée avant que la formalité de la réunion légale de ces communes à d'autres ait été remplie par le Conseil départemental.

Le nombre des communes de plus de 500 habitants non pourvues d'une école publique de filles est descendu dans le courant de l'année de 1,937 à 1,686 (y compris l'Algérie; 1,556 pour la France seulement).

La situation des immeubles scolaires se présente de la manière suivante :

|   |        |
|---|--------|
| <b>Maisons d'école appartenant aux communes :</b> |        |
| Écoles de garçons.....                            | 16,884 |
| — de filles.....                                  | 10,906 |
| — mixtes.....                                     | 13,992 |
| Grouper scolaires.....                            | 6,041  |
| Total des propriétés communales.....              | 47,823 |

au lieu de 46,968 l'année précédente, soit une augmentation de 855.

|  |            |
|--|------------|
| Maisons d'école prêtées ou louées :  |            |
| Ecoles de garçons.....   | 2,400      |
| — de filles.....   | 6,392      |
| — mixtes.....  | 4,497      |
| Groupes scolaires.....   | 163        |
|  | 13,452     |
| Total des maisons prêtées ou louées...   | 13,452     |
| Total des immeubles scolaires affectés au service de l'enseignement primaire (non compris les écoles maternelles)..... | 61,275 (1) |

*Écoles.* — Le total général des écoles primaires (non compris les écoles maternelles) est de :

|                       |        |          |
|-----------------------|--------|----------|
| Écoles publiques..... | 67,547 | } 81,430 |
| — privées.....        | 43,613 |          |

Les chiffres de 1885-1886 donnaient :

|                       |        |          |
|-----------------------|--------|----------|
| Écoles publiques..... | 67,277 | } 80,654 |
| — privées.....        | 43,374 |          |

|                   |     |
|-------------------|-----|
| Augmentation..... | 479 |
|-------------------|-----|

dont 240 au compte des écoles publiques et 239 au compte des écoles privées.

*Maîtres.* — Le total du personnel enseignant des écoles primaires (non compris les écoles maternelles, s'élève à 138,655, dont 98,769 dans les écoles publiques et 39,886 dans les écoles privées.

Il ressort de la comparaison avec les chiffres de l'année précédente une augmentation de 1,655 instituteurs et institutrices, dont 773 au compte des écoles publiques et 882 à celui des écoles privées.

*Classes.* — Le total des classes est de :

|                       |        |           |
|-----------------------|--------|-----------|
| Ecoles publiques..... | 97,520 | } 132,309 |
| — privées.....        | 34,789 |           |

---

(1) On rappelle pour ce renseignement, comme pour tous ceux qui vont suivre, que les chiffres fournis sont ceux de la France et de l'Algérie réunies, ce qui explique la différence apparente avec les données des précédentes publications.

En 1885-1886, le nombre des classes était de :

|  |         |         |
|--|---------|---------|
| Écoles publiques.....                  | 96,501, | 130,399 |
| — privées.....                         | 33,898  |         |
| Différence en faveur de 1886-1887..... |         | 1,910   |

Les 132,309 classes de l'enseignement primaire se répartissent, par école, de la manière suivante :

| Nombre d'écoles<br>comprenant : | Nombre               |                      | Nombre             |                     |
|---------------------------------|----------------------|----------------------|--------------------|---------------------|
|                                 | Écoles<br>publiques. | total<br>de classes. | Écoles<br>privées. | total<br>de classes |
| 1 classe.....                   | 50,335               | 50,335               | 4,767              | 4,767               |
| 2 classes.....                  | 41,491               | 22,382               | 3,942              | 7,824               |
| 3 — .....                       | 3,038                | 9,414                | 2,053              | 6,459               |
| 4 — .....                       | 1,325                | 5,300                | 1,125              | 4,500               |
| 5 — .....                       | 632                  | 3,460                | 678                | 3,390               |
| 6 — .....                       | 444                  | 2,646                | 458                | 2,748               |
| 7 — .....                       | 245                  | 1,745                | 262                | 1,834               |
| 8 — et au-dessus..              | 310                  | 2,868                | 358                | 3,567               |
| Totaux.....                     | 67,517               | 97,520               | 43,643             | 34,789              |

*Groupement des classes des écoles publiques d'après le nombre des élèves qu'elles reçoivent.* — Une enquête scolaire à jours fixes a eu lieu dans le courant de l'année scolaire. Cette enquête portait sur les dates des 4 décembre 1886 et 4 juin 1887. Le dépouillement de cette double enquête a permis au ministère de dresser : 1° une liste des classes de plus de 50 élèves pour un seul maître dans les écoles publiques ; 2° une liste des classes comptant moins de 25, de 30 ou de 35 élèves dans les écoles publiques à plusieurs classes ; 3° une liste des écoles publiques comptant moins de 20 élèves présents. Le détail de la seconde de ces listes, département par département, a paru à la suite du décret et de la circulaire du 27 mai 1888 et suivantes). Voici un résumé très sommaire de ces trois tableaux :

1° Nombre de classes dans les écoles publiques comptant :

|                              |        |      |      |     |
|------------------------------|--------|------|------|-----|
| 50 élèves et au-dessous..... | 82,745 | soit | 84.8 | 0/0 |
| 51 à 60 élèves.....          | 9,285  |      | 9.6  |     |
| 61 à 70 élèves.....          | 3,544  |      | 3.6  |     |
| 71 à 80 élèves.....          | 1,217  |      | 1.2  |     |

|                         |        |     |
|-------------------------|--------|-----|
| plus de 80 élèves ..... | 759    | 0.8 |
| Total.....              | 97,520 | 100 |

2<sup>o</sup> Nombre de classes comptant moins de 25, 30 ou 35 élèves dans les écoles à plusieurs classes.

Écoles comptant pour :

|  |       |
|--|-------|
| 2 classes moins de 50 élèves (25 par classe)....     | 994   |
| 3 — 75 — (25 — )....                                 | 486   |
| 4 — 120 — (30 — )....                                | 417   |
| 5 — 175 — (35 — )....                                | 426   |
| 6 — 210 — (35 — )....                                | 64    |
| 7 classes et plus, et moins de 35 élèves par classe. | 51    |
| Total.....   | 1,538 |

3<sup>o</sup> Écoles publiques comptant moins de 20 élèves présents aux dates des 4 décembre 1886 ou 4 juin 1887.

|                                | Nombre    |           |                           |
|--------------------------------|-----------|-----------|---------------------------|
|                                | d'écoles. | d'élèves. | moyen d'élèves par école. |
| Écoles publiques de garçons... | 1,374     | 22,155    | 16                        |
| — — de filles.....             | 2,093     | 30,879    | 14.8                      |
| — — mixtes.....                | 3,807     | 53,718    | 14.1                      |
| Total.....                     | 7,274     | 106,752   | 14.7                      |

Élèves des écoles publiques et privées, laïques et congréganistes. — Le total des élèves inscrits dans les écoles primaires (non compris les écoles maternelles) a été en 1885-1886 de :

|                        |           |             |
|------------------------|-----------|-------------|
| Écoles publiques ..... | 4,502,059 | } 5,585,838 |
| — privées.....         | 1,083,779 |             |

En 1886-1887, les chiffres donnent :

|                                 |           |             |
|---------------------------------|-----------|-------------|
| Écoles publiques.....           | 4,505,409 | } 5,596,919 |
| — privées.....                  | 1,091,810 |             |
| Augmentation sur 1885-1886..... |           | 11,081      |

dont 8,031 au compte des écoles privées.

L'enquête scolaire à jours fixes, dont il a été parlé haut, enquête qui n'a pu porter que sur les écoles publiques a donné comme présences les chiffres suivants :

|                          |           |
|--------------------------|-----------|
| Au 4 décembre 1886 ..... | 3,547,987 |
| Au 4 juin 1887.....      | 3,258,851 |

D'après les déclarations des instituteurs portées sur les états de situation par les inspecteurs primaires, le nombre total des élèves présents dans les écoles publiques et privées était :

|                              |           |
|------------------------------|-----------|
| Le 11 décembre 1886, de..... | 4,568,637 |
| Le 11 juin 1887, de.....     | 4,487,178 |

Il résulte de la comparaison de ces chiffres que même en prenant les plus favorables, c'est-à-dire ceux fournis par les déclarations écrites des instituteurs, les *présences*, en prenant toutes les écoles en bloc, n'atteignent que les quatre cinquièmes des *inscriptions* (exactement 81.6 p. 100 et, pour les écoles publiques, où la vérification est naturellement plus rigoureuse, 78.8 p. 100 seulement).

*Enfants d'âge scolaire dans les écoles primaires et dans les écoles maternelles.* — D'après les états de situation de 1886-1887, le nombre des enfants de cet âge qui fréquentent les écoles serait, pour la France seulement (1) :

|   |           |             |
|---|-----------|-------------|
| Ecoles publiques .....  | 3,704,540 | } 4,665,088 |
| — privées .....   | 849,753   |             |
| — maternelles .....   | 113,795   |             |
| Nombre d'enfants de 6 à 13 ans d'après le recensement.....  |           | 4,729,511   |
| Excédent des recensés sur les inscrits.....   |           | 64,423      |
| Mais l'enseignement secondaire public et privé accuse l'inscription pour 1886-1887 de.....                      | 77,975    | } 87,880    |
| enfants de 6 à 13 ans   |           |             |
| Et le relevé des déclarations d'enfants du même âge instruits dans leurs familles (2) pour la même année est de | 9,905     |             |
| D'où il résulte que ce sont, au contraire, les in-  |           |             |

(1) Ce chapitre ne peut pas comprendre l'Algérie, parce que le recensement ne donne pas le détail par âge de la population algérienne.

(2) Loi du 28 mars 1882, art. 7.

crits qui dépassent les recensés de..... 23,457  
 Le même excédent signalé l'année précédente était de 76,319.  
 — Diminution : 52,862.

*Écoles primaires supérieures.* Voici le résumé des tableaux relatifs à l'enseignement primaire supérieur qui seront insérés dans la statistique quinquennale.

Il existait à la fin de 1887 :

I. — *Établissements scolaires publics.*

|  | Écoles        |              |
|--|---------------|--------------|
|  | de garçons.   | de filles.   |
| 331 cours complémentaires, savoir.....                             | 208           | 123          |
| 413 écoles primaires supérieures de deux ans, savoir.....          | 83            | 30           |
| 142 écoles primaires supérieures de trois ans et plus, savoir..... | 401           | 41           |
| Personnel enseignant.....  | 2,385         | 953          |
| 10,157 élèves des cours complémentaires, savoir.....               | 7,153         | 3,004        |
| 20,903 élèves des écoles primaires supérieures, savoir.....        | 15,753        | 5,150        |
| <b>Total.....</b>  | <b>22,906</b> | <b>8,154</b> |
| Y compris les boursiers de l'État qui sont au nombre de.....       | 4,114         | 571          |

II. — *Établissements scolaires privés.*

|   |               |               |
|---|---------------|---------------|
| Les écoles primaires supérieures privées sont au nombre de 47, savoir.....                      | 48            | 29            |
| Leurs 7,716 élèves se répartissent en.....  | 4,389         | 3,327         |
| <b>Total général des élèves recevant l'enseignement primaire supérieur public ou privé.....</b> | <b>27,295</b> | <b>11,481</b> |

On trouvera d'ailleurs les résultats les plus circonstanciés sur cette matière dans le fascicule 55 (*Statistique de l'Enseignement primaire supérieur à la date du 31 décembre 1887*). Nous n'extrairons de ce fascicule qu'un des renseignements généraux qu'il fournit, à cause de l'intérêt qu'il présente, c'est le tableau ci-dessous du nombre d'élèves sortis des écoles primaires supérieures publiques de garçons à la fin de l'année scolaire qui nous

occupe, et l'indication des carrières entre lesquelles ils se sont répartis

|   |        |
|---|--------|
| Reçus dans une école normale primaire .....   | 643    |
| — aux écoles d'arts et métiers .....  | 202    |
| — — des beaux arts, des mineurs, des vétérinaires, etc. ....  | 366    |
| Reçus dans les lycées et collèges .....   | 564    |
| — aux emplois secondaires des ponts et chaussées et du service vicinal .....  | 113    |
| Entrés dans l'enseignement public .....   | 122    |
| — — libre .....   | 41     |
| — l'armée (volontariat, etc.) .....   | 259    |
| — dans le service des postes et télégraphes, des douanes, des contributions et autres administrations de l'État ..... | 286    |
| Entrés dans les chemins de fer .....  | 176    |
| — l'agriculture .....   | 1,344  |
| — le commerce .....   | 2,281  |
| — l'industrie .....   | 2,468  |
| — dans des emplois et professions diverses (clercs de notaire, d'huissier, etc.) .....                                | 683    |
| Retournés dans leurs familles et sans professions connues .....   | 1,103  |
| Décédés .....   | 79     |
| Total .....   | 10,730 |

*École de hameau.* — La législation nouvelle rend assez difficile, pour la période de transition que nous traversons et particulièrement pour l'année 1886-1887, la définition légale de l'école de hameau et par suite le classement de cette catégorie d'écoles.

Dans l'année précédente on comptait 1,564 écoles considérées comme écoles de hameau avec un effectif de 35,569 élèves.

Invités par l'administration, qui est elle-même, contrainte par les lois du 30 octobre 1886 et du 20 mars 1883, à reviser la liste des écoles de hameau, les autorités départementales ont inscrit comme telles 1,825 écoles ayant un effectif de 49,460 élèves.

Ces chiffres ne doivent pas être regardés comme définitifs, le décret du 27 mai 1888 ayant rapporté celui du 10 octobre 1881 et établi les règles d'après lesquelles les

écoles de hameau devront désormais être classées comme toutes les autres en écoles obligatoires et écoles facultatives.

*Élèves des écoles publiques mixtes.* — L'effectif des écoles publiques mixtes est de 745,373 au lieu de 752,518. Voici la décomposition de cet effectif pour les deux dernières années scolaires :

| Ecoles dirigées par :        |           | 1886-86. | 1886-87. |
|------------------------------|-----------|----------|----------|
| Un instituteur.....          | Garçons.  | 302,299  | 297,980  |
| — .....                      | Filles... | 239,162  | 234,591  |
| Une institutrice laïque..... | Garçons.  | 79,225   | 81,607   |
| — .....                      | Filles... | 85,110   | 87,522   |
| — congréganiste...           | Garçons.  | 22,066   | 20,635   |
| — .....                      | Filles... | 24,656   | 23,038   |
| Totaux.....                  |           | 752,518  | 745,373  |

*Écoles maternelles.* — La statistique des écoles maternelles présente en 1886-87 une difficulté particulière. C'est sur cet exercice, en effet, qu'a commencé de porter l'application de l'article 15 de la loi du 30 octobre 1886. En vertu de cet article, une école maternelle ne peut plus exister à titre d'école donnant lieu à une dépense obligatoire et à une subvention régulière de l'État que dans les communes ayant plus de 1,200 habitants agglomérés et une population totale supérieure à 2,000 habitants.

Par suite de cette disposition, environ 1,500 écoles maternelles ont été transformées en *classes enfantines*, ce qui n'a entraîné que des modifications d'ordre administratif et budgétaire.

D'autre part, la laïcisation d'un certain nombre d'écoles maternelles communales et la transformation en écoles privées de nombreuses écoles congréganistes réputées jusque-là communales ont amené dans la statistique diverses perturbations plus apparentes que réelles et dont voici les résultats bruts ; l'analyse demanderait ici de trop longues explications :

Le total des écoles maternelles publiques et privées est actuellement de 6,090 (il était l'année dernière de 6,096). Il se décompose ainsi :

## DE L'ENSEIGNEMENT PRIMAIRE

37

|   |       |   |      |
|---|-------|---|------|
| Écoles maternelles publiques laïques..... | 1,950 | } | 3,59 |
| — — congréganistes..                      | 1,647 |   |      |
| — privées laïques.....                    | 250   | } | 2,49 |
| — — congréganistes ...                    | 2,243 |   |      |
| Total.....                                |       |   | 6,05 |

En 1885-86, les 6,096 écoles maternelles étaient réparties de la manière suivante :

|   |       |   |      |
|---|-------|---|------|
| Écoles maternelles publiques laïques..... | 1,950 | } | 3,72 |
| — — congréganistes..                      | 1,771 |   |      |
| — privées laïques.....                    | 242   | } | 2,37 |
| — — congréganistes....                    | 2,133 |   |      |
| Total.....                                |       |   | 6,01 |

Le personnel dirigeant des écoles maternelles est de 9,219 (au lieu de 6,224 l'année précédente). En voici la répartition :

|                                   |       |   |       |
|-----------------------------------|-------|---|-------|
| Écoles maternelles publiques :    |       |   |       |
| Laiques : directrices.....        | 1,950 | } | 3,572 |
| — sous-directrices.....           | 1,622 |   |       |
| Congréganistes : directrices..... | 1,647 | } | 2,424 |
| — sous-directrices..              | 777   |   |       |
| Écoles maternelles privées :      |       |   |       |
| Laiques : directrices.....        | 250   | } | 331   |
| — sous-directrices.....           | 81    |   |       |
| Congréganistes : directrices..... | 2,243 | } | 2,892 |
| — sous-directrices..              | 649   |   |       |
| Total égal.....                   |       |   | 9,21. |

*Écoles maternelles. — Elèves. —* Il y a une augmentation de 6,075 dans le nombre des enfants inscrits dans les écoles maternelles, ou plutôt dans les écoles maternelles qui gardent ce nom, sans compter les enfants qui restent dans les mêmes écoles où ils étaient, écoles figurant aujourd'hui sous la rubrique *classes enfantines*. En ne parlant que des écoles maternelles qui gardaient encore ce nom à la fin de l'année scolaire 1886-1887, voici les déplacements de nombre ou plutôt de noms que nous constatons :

Nombre des élèves en 1885-1886 :

|   |         |   |        |
|---|---------|---|--------|
| Écoles maternelles publiques laïques..... | 308,732 | } | 539,51 |
| — — congrég....                           | 230,784 |   |        |

|   |                       |         |           |
|---|-----------------------|---------|-----------|
| — | privées laïques ..... | 12,595  | } 228,251 |
| — | — congrég.....        | 215,656 |           |
|   | Total.....            | 767,767 |           |

En 1886-1887, les écoles publiques laïques comptent 13,000 enfants de plus ; les congréganistes 18,000 de moins ; mais les écoles congréganistes devenues écoles privées ou fondées en concurrence avec l'école communale devenue laïque ont gardé ou conquis 10,000 élèves de plus en nombre rond ; voici du reste le détail des chiffres :

|   |         |           |
|---|---------|-----------|
| Écoles maternelles publiques laïques..... | 295,057 | } 543,839 |
| — — congrég....                           | 248,782 |           |
| — — privées laïques .....                 | 12,819  | } 217,853 |
| — — congrég.....                          | 205,034 |           |
| Total.....                                | 761,692 |           |

*Titres de capacité du personnel enseignant dans les écoles primaires et dans les écoles maternelles.* — Les instituteurs, institutrices, directrices et sous-directrices d'écoles maternelles, publics ou privés, non pourvus d'un titre de capacité et qui ont été maintenus en fonctions en vertu de l'article 4 de la loi du 16 juin 1881, sont au nombre de 14,667.

Voici la décomposition de ce total :

|   |       |         |         |  |
|---|-------|---------|---------|--|
| Instituteurs publics :                  |       |         |         |  |
| Laïques dirigeant une école.....        | »     | } 128   | } 4,553 |  |
| — chargés de classe.....                | 128   |         |         |  |
| Congréganistes dirigeant une école....  | »     | } 242   |         |  |
| — chargés de classe.....                | 242   |         |         |  |
| Institutrices publiques :               |       |         |         |  |
| Laïques dirigeant une école.....        | 79    | } 205   |         |  |
| — chargés de classe .....               | 126   |         |         |  |
| Congréganistes dirigeant une école .... | 2,358 | } 3,978 |         |  |
| — chargés de classe.....                | 1,620 |         |         |  |
| Instituteurs privés :                   |       |         |         |  |
| Laïques dirigeant une école.....        | »     | } 61    | } 8,290 |  |
| — chargés de classe.....                | 61    |         |         |  |
| Congréganistes dirigeant une école....  | »     | } 769   |         |  |
| — chargés de classe.....                | 769   |         |         |  |
| Institutrices privées :                 |       |         |         |  |
| Laïques dirigeant une école .....       | 29    | } 150   |         |  |
| — chargés de classe.....                | 121   |         |         |  |
| Congréganistes dirigeant un école.....  | 2,573 | } 7,310 |         |  |
| — chargés de classe.....                | 4,737 |         |         |  |

|                                       |     |     |
|---------------------------------------|-----|-----|
| <b>Écoles maternelles publiques :</b> |     |     |
| Laiques directrices .....             | 35  | 49  |
| — sous-directrices .....              | 14  |     |
| Congréganistes directrices .....      | 584 | 807 |
| — sous-directrices .....              | 223 |     |
| <b>Écoles maternelles privées :</b>   |     |     |
| Laiques directrices .....             | 23  | 35  |
| — sous-directrices .....              | 10  |     |
| Congréganistes directrices .....      | 702 | 933 |
| — sous-directrices .....              | 231 |     |
| Total égal .....                      |     |     |
| 14,667                                |     |     |

D'après les états de situation de 1885-1886 il en restait encore 45,759. C'est donc 1,092 non brevetées des deux sexes qui ont acquis un titre de capacité quelconque ou qui ont cessé leurs fonctions dans l'enseignement primaire pendant le cours de l'année écoulée.

*Bibliothèques scolaires.* — On compte au 1<sup>er</sup> janvier 1888, 35,329 bibliothèques scolaires avec 4,453,875 livres de lecture. Au 1<sup>er</sup> janvier 1887 il n'y avait que 34,193 bibliothèques contenant ensemble 4,198,008 livres de lecture. Le nombre des prêts à divers a été pendant l'année 1887 de 5,465,103 au lieu de 4,908,087 en 1886.

*Bibliothèques pédagogiques.* — Elles sont au 1<sup>er</sup> janvier 1888 au nombre de 2,683 (25 de plus que l'année dernière), et le nombre des volumes qu'elles contiennent s'est élevé de 882,972, à 895,367.

*Caisses d'épargne scolaires.* — La somme des fonds déposés s'est augmenté pendant l'année écoulée ; mais le nombre de caisses et celui des déposants a encore baissé, ainsi qu'on peut le voir par l'exposé suivant de la situation des deux dernières années :

|                                      | 1 <sup>er</sup> janvier |            |
|--------------------------------------|-------------------------|------------|
|                                      | 1887.                   | 1888.      |
| Nombre de caisses .....              | 23,632                  | 22,642     |
| — de livrets .....                   | 489,761                 | 483,727    |
| Sommes inscrites à ces livrets ..... | 12,419,218              | 12,773,879 |

*Gymnastique.* — D'après les déclarations de MM. les inspecteurs primaires, le nombre des écoles publiques ayant un gymnase, plus ou moins complet, se serait

élevé pendant l'année écoulée de 5,309 à 5,690 ; augmentation : 381. D'après ce chiffre de 5,690, il n'y aurait encore qu'une école publique sur 12 ayant un gymnase.

*Caisses des écoles.* — C'est un des points douloureux sur lesquels l'administration ne peut se lasser d'appeler la sollicitude du Parlement. Le résumé des états de situation de l'année dernière contient sous la même rubrique le passage suivant :

« L'article 17 de la loi du 28 mars 1882 dit expressément : « Dans les communes subventionnées dont le centime n'excède pas 30 fr., la caisse *aura droit*, sur le crédit ouvert pour cet objet au ministère de l'instruction publique, à une subvention *au moins égale* au montant des subventions communales. » Les circonstances budgétaires n'ayant pas permis de remplir cet engagement, beaucoup de communes qui avaient organisé les caisses des écoles les laissent disparaître, faute de subsides de l'État. Cette situation pénible ne peut manquer de s'aggraver, puisque le budget de 1887 a réduit à 80,000 le chiffre de 100,000 fr., déjà inférieur de moitié au strict minimum des dépenses que l'État eût dû prendre à sa charge pour exécuter la loi. »

Cette prévision s'est réalisée. Le nombre des caisses des écoles, qui était au 31 décembre 1886 de 17,893, n'est plus l'année suivante que de 17,080. Il est urgent que des mesures, les unes administratives, les autres législatives, portent remède à une situation si fâcheuse.

*Société de secours mutuels entre les instituteurs et les institutrices.* — Voici la situation comparée des sociétés de secours mutuels au 1<sup>er</sup> janvier 1887 et au 1<sup>er</sup> janvier 1888 :

|                            | 1887.     | 1888.     |
|----------------------------|-----------|-----------|
| Nombre de sociétaires..... | 40,487    | 42,540    |
| Actif de la société.....   | 4,312,199 | 4,036,770 |

*Certificat d'études primaires élémentaires et supérieures.* — Le progrès se continue pour le certificat d'études primaires élémentaires, comme le prouve un coup d'œil rétrospectif sur les dernières années :

## DE L'ENSEIGNEMENT PRIMAIRE

381

|                         | 1884.          | 1885.          | 1886.          | 1887.          |
|-------------------------|----------------|----------------|----------------|----------------|
| Candidats : garçons.... | 95,704         | 106,739        | 112,820        | 115,412        |
| — filles.....           | 73,144         | 82,019         | 88,063         | 89,683         |
| <b>Totaux.....</b>      | <b>168,848</b> | <b>188,758</b> | <b>200,883</b> | <b>205,095</b> |
| Diplômés : garçons....  | 64,333         | 71,943         | 77,508         | 80,941         |
| — filles.....           | 51,464         | 58,412         | 63,870         | 64,493         |
| <b>Totaux.....</b>      | <b>115,797</b> | <b>130,055</b> | <b>141,378</b> | <b>145,434</b> |

Soit en moyenne 10 certificats obtenus sur 100 enfants de 11 à 13 ans.

Le progrès est naturellement plus rapide pour le certificat d'études primaires supérieures, qui est d'institution toute récente :

|                         | 1884.        | 1885.        | 1886.        | 1887.        |
|-------------------------|--------------|--------------|--------------|--------------|
| Candidats : garçons.... | 892          | 1,140        | 1,127        | 1,353        |
| — filles.....           | 435          | 482          | 647          | 605          |
| <b>Totaux.....</b>      | <b>1,327</b> | <b>1,622</b> | <b>1,774</b> | <b>1,958</b> |
| Diplômés : garçons..... | 415          | 512          | 588          | 790          |
| — filles.....           | 141          | 196          | 291          | 422          |
| <b>Totaux.....</b>      | <b>556</b>   | <b>708</b>   | <b>879</b>   | <b>1,212</b> |

*Cours d'adultes hommes et cours d'adultes femmes.*— Pour des causes déjà exposées à plusieurs reprises et dont la principale est le progrès même de l'instruction élémentaire, l'institution des cours d'adultes continue à baisser sensiblement, ainsi qu'il résulte de la comparaison des deux dernières années.

|                                 | 1885-86. | 1886-87. |
|---------------------------------|----------|----------|
| Cours d'adultes hommes.....     | 8,058    | 7,683    |
| — d'élèves de ces cours.....    | 170,566  | 160,068  |
| — de cours d'adultes femmes.... | 1,585    | 4,467    |
| — d'élèves de ces cours.....    | 30,264   | 28,509   |

*Instruction des conscrits.* — Le progrès de l'instruction des conscrits a été un peu plus marqué pour la classe de 1886. Se maintiendra-t-il dans les classes suivantes ?

De 1871 à 1885 la moyenne annuelle avait été de 0.55 p. 100. La classe de 1886 dépasse sensiblement ce chiffre, puisqu'elle porte la moyenne de 88.5 à 89.7, soit une supériorité de 1.2 p. 100.

|   | Conscrits des classes. |          |
|---|------------------------|----------|
|   | de 1885.               | de 1886. |
| Total .....                               | 340,016                | 319,393  |
| Dont on n'a pu vérifier l'instruction ... | 9,409                  | 9,154    |
| Examinés.....                             | 300,607                | 310,239  |
| Ne sachant pas lire.....                  | 34,614                 | 32,077   |
| Sachant au moins lire.....                | 265,993                | 278,162  |
| Combien sur 100 sachant au moins lire.    | 88.5                   | 89.7     |

*Instruction des conjoints.* — Le nombre des conjoints ayant signé leur acte de mariage était, pour l'année 1883, de 85.7 p. 100 pour les hommes et de 77.6 p. 100 pour les femmes. Pour l'année 1884, le nombre d'hommes ayant signé leur acte de mariage est de 86.4 p. 100 et celui des femmes de 78.1 p. 100.

|                                       | 1883    | 1884    |
|---------------------------------------|---------|---------|
| Nombre d'hommes                       |         |         |
| ayant signé leur acte de mariage (1). | 243,920 | 250,345 |
| ayant déclaré ne pas savoir signer... | 40,599  | 39,240  |
| ayant signé sur 100 .....             | 85.7    | 86.4    |
| Nombre de femmes                      |         |         |
| ayant signé leur acte de mariage....  | 220,815 | 226,068 |
| ayant déclaré ne pas savoir signer... | 63,704  | 63,487  |
| ayant signé sur 100 .....             | 77.6    | 78.1    |

*Écoles normales.* — Il a été ouvert depuis l'année dernière une école normale d'instituteurs : celle de Bonneville (Haute-Savoie), et quatre écoles normales d'institutrices : celles du Lot, à Cahors ; de la Mayenne, à Laval ; de la Savoie, à Albertville ; de la Vienne, à Poitiers.

Il y a actuellement dans les écoles normales primaires (année scolaire 1887-1888) :

|                        |       |         |
|------------------------|-------|---------|
| Elèves-maîtres.....    | 5,443 | } 8,987 |
| Elèves-maîtresses..... | 3,544 |         |

L'effectif total en 1885-1886 était de :

|                        |       |         |
|------------------------|-------|---------|
| Elèves-maîtres.....    | 5,448 | } 8,938 |
| Elèves-maîtresses..... | 3,490 |         |

(1) Ces chiffres, relevés dans l'Annuaire statistique du ministère du Commerce, ne comprennent pas l'Algérie.

Le nombre des élèves-maitres a diminué de 5 ; celui des élèves-maitresses a augmenté de 54.

*Brevets de capacité élémentaire et supérieur.* — La statistique du brevet de capacité ressemble beaucoup à celle de l'année précédente.

Voici les chiffres pour le brevet élémentaire :

|                           | 1886.  | 1887.  |
|---------------------------|--------|--------|
| Aspirants examinés.....   | 44,133 | 8,980  |
| — admis.....              | 2,853  | 3,672  |
| Aspirantes examinées..... | 22,354 | 20,048 |
| — admises.....            | 9,050  | 9,088  |

Pour le brevet supérieur, les chiffres se résument ainsi :

|                           |       |       |
|---------------------------|-------|-------|
| Aspirants examinés.....   | 4,104 | 3,761 |
| — admis.....              | 1,727 | 1,694 |
| Aspirantes examinées..... | 6,848 | 6,330 |
| — admises.....            | 2,845 | 2,718 |

*Liquidation des dépenses ordinaires (exercice 1886).* — Voici enfin, la reproduction dans la forme usité et dont nous respectons tous les cadres pour la facilité et la sûreté des comparaisons soit totales soit partielles, la liquidation de l'exercice 1886 :

## LIQUIDATION DE L'EXERCICE 1886

### 1<sup>o</sup> FRANCE

#### RESSOURCES ORDINAIRES

*1<sup>re</sup> section. — Ressources applicables aux traitements.*

1<sup>o</sup> Provenant des communes :

|                                      |               |
|--------------------------------------|---------------|
| Dons et legs.....                    | 494,445 94    |
| Revenus ordinaires.....              | 6,694,808 54  |
| 4 centimes spéciaux.....             | 44,457,697 38 |
| Total des ressources communales..... | 24,346,954 80 |

2<sup>o</sup> Provenant des subventions :

|                       |              |
|-----------------------|--------------|
| Des départements..... | 4,778,716 39 |
|-----------------------|--------------|

|  |                      |
|--|----------------------|
| De l'État (chap. 53, 54, 55 et 55 bis) .....           | 72,985,644 85        |
| Total des subventions.....                             | <u>77,764,358 24</u> |
| Total des ressources applicables aux traitements ..... | 99,411,310 04        |

2<sup>e</sup> section. — Ressources applicables aux frais de location et d'imprimés.

|  |                     |
|--|---------------------|
| 1 <sup>o</sup> Ressources communales.....                                  | 6,718,440 50        |
| 2 <sup>o</sup> Subvention de l'État (chap. 56, art. 4 <sup>er</sup> )..... | 743,590 97          |
| Total des ressources applicables aux loyers et imprimés.....               | <u>7,462,004 47</u> |
| Total général des ressources .....   | 406,573,311 54      |

DÉPENSES OBLIGATOIRES

1<sup>re</sup> section. — Traitements.

|  |                      |
|--|----------------------|
| Traitements garantis des instituteurs et institutrices titulaires, des adjoints et adjointes (écoles élémentaires de garçons et mixtes, écoles de filles dans les communes de plus de 400 âmes, écoles maternelles et enfantines)..... | 94,243,737 49        |
| Traitement du personnel des écoles primaires supérieures, directeurs, directrices, adjoints et adjointes, maîtres spéciaux....   | 2,320,344 22         |
| Allocation du brevet complet.....  | 875,283 46           |
| — de la liste de mérite.....   | 649,851 03           |
| — de la médaille d'argent (maîtres en exercice) .....  | 455,901 09           |
| Traitement des maîtresses d'ouvrages à l'aiguille.....   | 866,192 75           |
| Total des traitements.....   | <u>99,411,310 04</u> |

2<sup>e</sup> section. — Autres dépenses obligatoires.

|  |                       |
|--|-----------------------|
| Frais de location de maisons d'école et de logement pour les titulaires, adjoints et adjointes, et frais d'imprimés scolaires..... | 7,462,004 47          |
| Total général des dépenses.....  | <u>406,573,311 54</u> |

## DÉPENSES FACULTATIVES

*Supplément de traitement en dehors du traitement légal  
assuré aux instituteurs et aux institutrices.*

|   |              |                      |
|---|--------------|----------------------|
| Subvention de l'État aux instituteurs laïques de la dern. classe (chap. 53 et 54) .....   | 1,146,220 27 | 9,760,223 12         |
| Supplément de traitement voté par les communes sur leurs ressources propres.....  | 8,613,996 85 |                      |
| Dépenses diverses d'instruction primaire acquittées par les communes (entretien des locaux et du mobilier, chauffage des classes, fournitures classiques, distribution de prix, cours d'adultes, caisse des écoles, etc.).. |              | 23,794,015 05        |
| Total.....  |              | <u>38,551,238 17</u> |

## 3° ALGÉRIE

*Ressources applicables aux traitements.*

|   |                     |
|---|---------------------|
| Participation des communes au moyen du 1/6 du produit de l'octroi de mer.....                         | 979,259 99          |
| Subvention de l'État (chap. 53 et 54).....  | 1,343,910 99        |
| Total.....  | <u>2,323,170 13</u> |
| Subvention de l'État pour dépenses du matériel (loyers, indemnités de logement, imprimés, etc.) ..... | 403,749 »           |
| Total général.....  | <u>2,726,919 13</u> |

*Dépenses.*

|  |                     |
|--|---------------------|
| Traitements et allocations supplémentaires garantis aux instituteurs et institutrices de tous ordres.... | 2,323,170 13        |
| Location de maisons d'école, indemnités de logement et imprimés scolaires.....                           | 403,749 »           |
| Total général....  | <u>2,726,919 13</u> |

## DÉPENSES FACULTATIVES

Dépenses diverses d'instruction primaire acquittées par les communes..... 54,010 24

*Signé* : F. BUISSON.

Paris, le 4 août 1888

(*Rev. pédagogique.*)

## TRAVAIL DES ENFANTS DANS LES MANUFACTURES

Nous extrayons les chiffres suivants du rapport pour l'année 1887 sur l'application de la loi du 19 mai 1874 présenté par la commission supérieure du travail des enfants et des filles mineures employés dans l'industrie.

| Années.   | Établissements visités. | Nombre d'enfants et de filles mineures. | Procès-verbaux. |
|-----------|-------------------------|---|-----------------|
| 1883..... | 47,617                  | 493,258                                 | 255             |
| 1884..... | 48,946                  | 200,375                                 | 290             |
| 1885..... | 60,840                  | 240,778                                 | 457             |
| 1886..... | 63,373                  | 216,936                                 | 276             |
| 1887..... | 65,378                  | 218,006                                 | 320             |

Il résulte des chiffres qui précèdent que le nombre d'enfants et de filles mineures, qui avait considérablement augmenté en 1885, avait fléchi beaucoup en 1886 ; il s'est relevé en 1888 sans atteindre cependant le chiffre de 1885, mais il est supérieur à celui de toutes les années précédentes.

Le nombre des inspecteurs employés à ce service a été, en 1887, de 88, qui ont fait en moyenne chacun 832 visites.

Le désir avait été plusieurs fois exprimé que les ateliers de charité fussent soumis aux mêmes inspections que les autres établissements industriels.

La cour d'Angers, et après elle la cour de cassation,

par un arrêt du 2 août dernier, ont décidé que des visites pourraient avoir lieu dans les établissements et ateliers de charité lorsqu'ils n'ont pas pour but unique l'éducation professionnelle des enfants, et lorsqu'ils joignent à ce caractère charitable un caractère industriel.

Par suite de cette décision, ces établissements seront désormais soumis aux visites des inspecteurs.

## CÉRÉALES

## RÉCOLTE DE 1888

I. - *État approximatif de la récolte du froment, du méteil et du seigle.*

(Relevé des rapports transmis par les Préfets dans les six semaines qui ont suivi la moisson. Les départements sont classés par régions.)

1<sup>o</sup> FROMENT

| Départements.       | Surfaces<br>ensemencées | Produit en grains |               |
|---------------------|-------------------------|-------------------|---------------|
|                     |                         | Hectolitres.      | Quintaux métr |
| Finistère.....      | 52,509                  | 772,490           | 563,899       |
| Côtes-du-Nord....   | 94,000                  | 1,300,000         | 975,000       |
| Morbihan.....       | 40,425                  | 521,625           | 401,651       |
| Ille-et-Vilaine.... | 140,000                 | 2,054,000         | 1,538,250     |
| Manche.....         | 86,687                  | 1,074,902         | 836,083       |
| Calvados.....       | 100,000                 | 1,628,000         | 1,284,420     |
| Orne.....           | 67,800                  | 849,380           | 644,946       |
| Mayenne.....        | 101,555                 | 1,269,437         | 954,597       |
| Sarthe.....         | 78,892                  | 870,407           | 683,033       |
| Nord.....           | 137,429                 | 2,679,890         | 2,027,436     |
| Pas-de-Calais.....  | 172,459                 | 3,215,548         | 2,447,622     |
| Somme.....          | 413,705                 | 2,424,020         | 1,548,540     |
| Seine-Inférieure..  | 416,595                 | 4,564,861         | 1,183,401     |
| Oise.....           | 99,791                  | 1,411,192         | 1,045,903     |

|                      |         |           |           |
|----------------------|---------|-----------|-----------|
| Aisne.....           | 432,719 | 2,428,760 | 1,831,520 |
| Eure.....            | 410,461 | 1,440,244 | 1,057,683 |
| Eure-et-Loir.....    | 422,450 | 1,705,997 | 1,342,526 |
| Seine-et-Oise.....   | 88,597  | 2,086,107 | 1,556,628 |
| Seine.....           | 4,410   | 96,883    | 76,215    |
| Seine-et-Marne....   | 440,333 | 1,920,538 | 1,473,963 |
| Ardennes.....        | 65,879  | 902,169   | 664,844   |
| Marne.....           | 94,800  | 1,327,640 | 954,674   |
| Aube.....            | 82,984  | 958,161   | 734,651   |
| Haute-Marne.....     | 92,987  | 1,415,844 | 836,882   |
| Meuse.....           | 93,750  | 1,083,425 | 807,515   |
| Meurthe-et-Moselle.  | 82,857  | 1,434,420 | 844,165   |
| Vosges.....          | 45,998  | 583,792   | 442,675   |
| Belfort (Haut-Rhin). | 4,680   | 93,600    | 71,436    |
| Loire-Inférieure ... | 460,000 | 2,720,000 | 2,053,000 |
| Maine-et-Loire....   | 460,000 | 2,400,000 | 1,800,000 |
| Indre-et-Loire....   | 400,332 | 1,453,848 | 835,825   |
| Vendée.....          | 468,290 | 2,524,350 | 1,943,749 |
| Charente-Inférieure  | 499,235 | 2,493,072 | 1,924,460 |
| Deux-Sèvres.....     | 405,460 | 1,460,060 | 852,042   |
| Charente.....        | 421,913 | 1,405,251 | 863,906   |
| Vienne.....          | 408,825 | 1,342,463 | 974,222   |
| Haute-Vienne.....    | 40,530  | 364,000   | 274,360   |
| Loir-et-Cher.....    | 69,747  | 964,034   | 689,309   |
| Loiret.....          | 80,000  | 1,360,000 | 1,050,000 |
| Yonne.....           | 449,895 | 1,615,269 | 1,218,333 |
| Indre.....           | 402,239 | 1,426,772 | 852,376   |
| Cher.....            | 95,930  | 1,055,230 | 765,042   |
| Nièvre.....          | 80,205  | 968,544   | 717,448   |
| Creuse.....          | 46,543  | 498,456   | 448,617   |
| Allier.....          | 432,508 | 2,650,460 | 2,044,122 |
| Puy-de-Dôme.....     | 74,000  | 1,485,700 | 914,475   |
| Côte-d'Or.....       | 425,000 | 1,725,000 | 1,290,000 |
| Haute-Saône.....     | 68,401  | 964,523   | 717,230   |
| Doubs.....           | 38,319  | 605,440   | 435,920   |
| Jura.....            | 48,942  | 635,856   | 470,533.  |
| Saône-et-Loire....   | 445,355 | 1,560,488 | 1,185,970 |
| Loire.....           | 52,950  | 794,250   | 595,687   |
| Rhône.....           | 52,000  | 832,000   | 645,000   |
| Ain.....             | 97,629  | 1,368,748 | 1,026,561 |
| Haute-Savoie.....    | 22,907  | 417,437   | 324,532   |
| Savoie.....          | 49,470  | 462,485   | 424,024   |
| Isère.....           | 428,251 | 1,930,477 | 1,539,042 |

## CÉRÉALES

389

|                    |         |           |           |
|--------------------|---------|-----------|-----------|
| Gironde .....      | 90,000  | 1,350,000 | 1,080,000 |
| Dordogne.....      | 142,000 | 1,704,000 | 1,278,000 |
| Lot-et-Garonne...  | 167,092 | 2,060,243 | 1,606,990 |
| Landes.....        | 35,000  | 490,000   | 367,500   |
| Gers.....          | 138,670 | 1,532,960 | 1,170,854 |
| Basses-Pyrénées... | 45,532  | 519,064   | 407,157   |
| Hautes-Pyrénées..  | 22,400  | 378,200   | 290,300   |
| Haute-Garonne....  | 120,840 | 1,854,815 | 1,446,755 |
| Ariège.....        | 34,882  | 433,343   | 339,161   |

|                     |         |           |         |
|---------------------|---------|-----------|---------|
| Corrèze.....        | 19,314  | 158,761   | 128,824 |
| Cantal.....         | 8,970   | 85,750    | 66,027  |
| Lot.....            | 70,000  | 850,000   | 686,500 |
| Aveyron.....        | 83,085  | 641,195   | 501,716 |
| Lozère.....         | 18,550  | 185,500   | 139,125 |
| Tarn-et-Garonne...  | 104,500 | 1,013,943 | 780,736 |
| Tarn.....           | 98,437  | 1,132,025 | 888,640 |
| Hérault.....        | 21,000  | 172,000   | 129,000 |
| Aude.....           | 46,533  | 716,878   | 566,811 |
| Pyrénées-Orientales | 6,000   | 120,000   | 96,000  |

|                    |         |           |         |
|--------------------|---------|-----------|---------|
| Haute-Loire.....   | 11,900  | 128,675   | 99,893  |
| Ardèche.....       | 37,048  | 296,384   | 225,251 |
| Drôme.....         | 114,000 | 1,368,000 | 994,960 |
| Gard.....          | 43,395  | 572,615   | 446,554 |
| Vaucluse.....      | 66,722  | 895,964   | 716,355 |
| Basses-Alpes.....  | 54,424  | 505,610   | 404,488 |
| Hautes-Alpes.....  | 24,961  | 171,798   | 132,284 |
| Bouches-du-Rhône.  | 57,123  | 456,984   | 365,587 |
| Var.....           | 66,430  | 669,240   | 522,007 |
| Alpes-Maritimes... | 28,300  | 254,700   | 188,837 |
| Corse.....         | 13,985  | 218,000   | 174,400 |

|  |           |            |            |
|--|-----------|------------|------------|
| Totaux généraux de<br>la récolte de 1888.<br>(Évaluation). | 7,055,161 | 96,430,002 | 73,180,362 |
|--|-----------|------------|------------|

|  |                 |             |            |
|--|-----------------|-------------|------------|
| Rappel des<br>quatre an-<br>nées pré-<br>cédentes<br>(résultats<br>définitifs) | 1887. 6,967,466 | 112,456,107 | 87,794,682 |
|  | 1886. 6,956,167 | 107,287,082 | 82,357,588 |
|  | 1885. 6,956,765 | 109,861,862 | 85,181,797 |
|  | 1884. 7,052,221 | 114,230,977 | 88,234,081 |

|   |           |             |            |
|---|-----------|-------------|------------|
| Résultats moyens an-<br>nuels de 1878 à 1887. | 6,926,799 | 104,065,145 | 80,818,710 |
|---|-----------|-------------|------------|

2<sup>o</sup> MÉTEIL.

|                     |        |         |         |
|---------------------|--------|---------|---------|
| Finistère.....      | 7,714  | 80,037  | 56,323  |
| Côtes-du-Nord....   | 10,000 | 130,000 | 96,200  |
| Morbihan.....       | »      | »       | »       |
| Ille-et-Vilaine.... | 800    | 11,200  | 8,232   |
| Manche.....         | 6,616  | 100,040 | 73,029  |
| Calvados.....       | 500    | 6,100   | 4,788   |
| Orne.....           | 9,000  | 90,000  | 64,800  |
| Mayenne.....        | 16,180 | 226,520 | 163,418 |
| Sarthe.....         | 27,083 | 333,483 | 253,447 |
| Nord.....           | 1,730  | 25,158  | 19,133  |
| Pas-de-Calais.....  | 9,210  | 145,719 | 107,113 |
| Somme.....          | 23,930 | 427,950 | 308,120 |
| Seine-Inférieure... | 1,323  | 11,022  | 8,183   |
| Oise.....           | 8,488  | 129,977 | 96,296  |
| Aisne.....          | 3,178  | 56,250  | 41,630  |
| Eure.....           | 2,766  | 35,272  | 25,395  |
| Eure-et-Loir.....   | 6,370  | 104,673 | 79,575  |
| Seine-et-Oise.....  | 4,720  | 91,306  | 69,458  |
| Seine.....          | »      | »       | »       |
| Seine-et-Marne....  | 4,279  | 50,990  | 39,209  |
| Ardennes.....       | 1,892  | 27,211  | 19,640  |
| Marne.....          | 2,500  | 35,000  | 27,000  |
| Aube.....           | 731    | 11,155  | 8,411   |
| Haute-Marne.....    | »      | »       | »       |
| Meuse.....          | 173    | 2,090   | 1,580   |
| Meurthe-et-Moselle. | 447    | 5,811   | 4,200   |
| Vosges.....         | 10,428 | 124,992 | 92,913  |
| Belfort (Haut-Rhin) | 670    | 11,390  | 8,428   |
| Loire-Inférieure... | 1,500  | 30,000  | 22,200  |
| Maine-et-Loire....  | 3,500  | 63,000  | 44,100  |
| Indre-et-Loire....  | 3,530  | 42,360  | 31,452  |
| Vendée.....         | 2,300  | 55,200  | 41,880  |
| Charente-Inférieure | 3,876  | 59,660  | 41,752  |
| Deux-Sèvres.....    | 1,215  | 14,580  | 10,315  |
| Charente.....       | 10,000 | 120,500 | 86,675  |
| Vienne.....         | 5,335  | 66,432  | 47,831  |
| Haute-Vienne.....   | 706    | 9,000   | 6,570   |
| Loir-et-Cher.....   | 9,659  | 135,169 | 99,259  |
| Loiret.....         | 14,000 | 168,375 | 127,975 |
| Yonne.....          | 4,740  | 73,132  | 54,320  |
| Indre.....          | 2,304  | 27,980  | 20,784  |

## CÉRÉALES

391

|                            |               |                |                |
|----------------------------|---------------|----------------|----------------|
| <b>Cher</b> .....          | <b>1,074</b>  | <b>12,351</b>  | <b>9,016</b>   |
| <b>Nièvre</b> .....        | <b>793</b>    | <b>10,179</b>  | <b>7,758</b>   |
| <b>Creuse</b> .....        | »             | »              | »              |
| <b>Allier</b> .....        | »             | »              | »              |
| <b>Puy-de-Dôme</b> .....   | <b>760</b>    | <b>13,110</b>  | <b>9,781</b>   |
| <b>Côte-d'Or</b> .....     | <b>950</b>    | <b>10,115</b>  | <b>7,600</b>   |
| <b>Haute-Saône</b> .....   | <b>4,579</b>  | <b>53,647</b>  | <b>38,942</b>  |
| <b>Doubs</b> .....         | <b>4,088</b>  | <b>67,045</b>  | <b>47,265</b>  |
| <b>Jura</b> .....          | <b>168</b>    | <b>1,648</b>   | <b>1,219</b>   |
| <b>Saône-et-Loire</b> ...  | <b>321</b>    | <b>4,180</b>   | <b>3,050</b>   |
| <b>Loire</b> .....         | <b>1,428</b>  | <b>20,991</b>  | <b>15,323</b>  |
| <b>Rhône</b> .....         | <b>1,000</b>  | <b>14,500</b>  | <b>11,100</b>  |
| <b>Ain</b> .....           | <b>3,628</b>  | <b>58,957</b>  | <b>40,680</b>  |
| <b>Haute-Savoie</b> .....  | <b>3,722</b>  | <b>44,370</b>  | <b>32,171</b>  |
| <b>Savoie</b> .....        | <b>3,980</b>  | <b>35,856</b>  | <b>26,774</b>  |
| <b>Isère</b> .....         | <b>10,100</b> | <b>177,760</b> | <b>129,280</b> |
| <b>Gironde</b> .....       | <b>1,000</b>  | <b>10,000</b>  | <b>7,500</b>   |
| <b>Dordogne</b> .....      | <b>5,000</b>  | <b>75,000</b>  | <b>55,500</b>  |
| <b>Lot-et-Garonne</b> ...  | »             | »              | »              |
| <b>Landes</b> .....        | <b>1,000</b>  | <b>14,000</b>  | <b>10,640</b>  |
| <b>Gers</b> .....          | »             | »              | »              |
| <b>Basses-Pyrénées</b> ... | <b>920</b>    | <b>15,240</b>  | <b>11,277</b>  |
| <b>Hautes-Pyrénées</b> ..  | <b>7,300</b>  | <b>139,500</b> | <b>110,000</b> |
| <b>Haute-Garonne</b> ...   | <b>5,455</b>  | <b>106,560</b> | <b>79,252</b>  |
| <b>Ariège</b> .....        | <b>4,924</b>  | <b>63,129</b>  | <b>45,421</b>  |
| <b>Corrèze</b> .....       | <b>3,997</b>  | <b>31,696</b>  | <b>24,421</b>  |
| <b>Cantal</b> .....        | <b>1,434</b>  | <b>10,320</b>  | <b>7,636</b>   |
| <b>Lot</b> .....           | <b>2,500</b>  | <b>24,000</b>  | <b>17,100</b>  |
| <b>Aveyron</b> .....       | <b>3,014</b>  | <b>16,943</b>  | <b>12,501</b>  |
| <b>Lozère</b> .....        | <b>5,648</b>  | <b>50,832</b>  | <b>35,582</b>  |
| <b>Tarn-et-Garonne</b> ..  | <b>941</b>    | <b>20,008</b>  | <b>15,005</b>  |
| <b>Tarn</b> .....          | <b>1,046</b>  | <b>12,029</b>  | <b>8,781</b>   |
| <b>Hérault</b> .....       | <b>60</b>     | <b>270</b>     | <b>190</b>     |
| <b>Aude</b> .....          | <b>569</b>    | <b>6,432</b>   | <b>4,593</b>   |
| <b>Pyrénées-Orientales</b> | <b>1,000</b>  | <b>18,000</b>  | <b>14,040</b>  |
| <b>Haute-Loire</b> .....   | <b>2,750</b>  | <b>43,725</b>  | <b>33,210</b>  |
| <b>Ardèche</b> .....       | <b>359</b>    | <b>2,513</b>   | <b>1,859</b>   |
| <b>Drôme</b> .....         | <b>1,100</b>  | <b>14,850</b>  | <b>10,766</b>  |
| <b>Gard</b> .....          | <b>419</b>    | <b>4,249</b>   | <b>3,145</b>   |
| <b>Vaucluse</b> .....      | <b>420</b>    | <b>5,128</b>   | <b>3,811</b>   |
| <b>Basses-Alpes</b> .....  | <b>705</b>    | <b>2,455</b>   | <b>1,817</b>   |
| <b>Hautes-Alpes</b> .....  | <b>2,455</b>  | <b>19,179</b>  | <b>13,809</b>  |
| <b>Bouches-du-Rhône</b> .  | <b>234</b>    | <b>1,872</b>   | <b>1,497</b>   |

|  |                |                  |                  |
|--|----------------|------------------|------------------|
| Var .....  | 375            | 4,650            | 3,328            |
| Alpes-Maritimes...                                   | 450            | 4,950            | 3,517            |
| Corse.....   | 95             | 950              | 712              |
| <b>Totaux généraux de<br/>la récolte de 1888.</b>    | <b>315,180</b> | <b>4,381,903</b> | <b>3,228,503</b> |
| (Évaluation.)  |                |                  |                  |
| Rappel des   |                |                  |                  |
| quatre an- { 1887.                                   | 327,480        | 5,118,663        | 3,801,192        |
| nées pré- { 1886.                                    | 337,025        | 5,169,722        | 3,811,908        |
| cédentes { 1885.                                     | 330,953        | 5,190,771        | 3,880,896        |
| (résultats { 1884.                                   | 359,912        | 5,959,208        | 4,355,433        |
| définitifs)  |                |                  |                  |
| <b>Résultats moyens an<br/>nuels de 1878 à 1887.</b> | <b>377,416</b> | <b>5,717,362</b> | <b>4,176,321</b> |

3<sup>e</sup> SEIGLE.

|                      |        |           |         |
|----------------------|--------|-----------|---------|
| Finistère.....       | 34,129 | 580,827   | 342,961 |
| Côtes-du-Nord.....   | 27,000 | 320,000   | 230,000 |
| Morbihan.....        | 68,100 | 1,021,500 | 715,050 |
| Ille-et-Vilaine..... | 7,500  | 112,500   | 82,425  |
| Manche.....          | 3,552  | 67,220    | 47,054  |
| Calvados.....        | 6,000  | 79,000    | 56,880  |
| Orne.....            | 6,500  | 61,100    | 43,355  |
| Mayenne.....         | 3,040  | 45,600    | 32,528  |
| Sarthe.....          | 24,032 | 274,075   | 202,815 |
| Nord.....            | 13,544 | 277,490   | 174,740 |
| Pas-de-Calais.....   | 13,723 | 228,913   | 159,041 |
| Somme.....           | 19,055 | 403,300   | 283,375 |
| Seine-Inférieure...  | 12,982 | 219,042   | 157,760 |
| Oise.....            | 15,554 | 294,047   | 210,009 |
| Aisne.....           | 28,388 | 474,200   | 342,075 |
| Eure.....            | 11,158 | 185,933   | 132,012 |
| Eure-et-Loir.....    | 9,719  | 151,629   | 113,256 |
| Seine-et-Oise.....   | 18,750 | 319,872   | 232,712 |
| Seine.....           | 1,217  | 27,049    | 20,195  |
| Seine-et-Marne....   | 11,057 | 171,583   | 126,956 |
| Ardennes.....        | 13,418 | 180,809   | 121,840 |
| Marne.....           | 67,900 | 1,036,000 | 735,070 |
| Aube.....            | 28,205 | 353,785   | 253,184 |
| Haute-Marne.....     | 3,455  | 48,370    | 34,826  |
| Meuse.....           | 3,960  | 38,064    | 27,386  |
| Meurthe-et-Moselle   | 4,923  | 67,592    | 48,684  |
| Vosges.....          | 17,715 | 282,127   | 194,290 |
| Belfort (Haut-Rhin)  | 2,395  | 35,925    | 24,865  |

|                     |        |           |         |
|---------------------|--------|-----------|---------|
| Loire-Inférieure... | 4,000  | 72,000    | 54,120  |
| Maine-et-Loire....  | 9,000  | 171,000   | 112,860 |
| Indre-et-Loire..... | 9,330  | 116,625   | 86,885  |
| Vendée.....         | 1,500  | 28,500    | 18,520  |
| Charente-Inférieure | 4,170  | 37,842    | 27,823  |
| Deux-Sèvres.....    | 4,260  | 59,640    | 42,759  |
| Charente.....       | 14,545 | 165,860   | 119,585 |
| Vienne.....         | 11,637 | 195,434   | 136,803 |
| Haute-Vienne.....   | 60,855 | 664,000   | 471,440 |
| Loir-et-Cher.....   | 29,562 | 366,110   | 263,581 |
| Loiret.....         | 27,000 | 243,600   | 180,244 |
| Yonne.....          | 16,510 | 267,664   | 190,193 |
| Indre.....          | 13,003 | 116,957   | 85,597  |
| Cher.....           | 14,903 | 186,288   | 132,265 |
| Nièvre.....         | 14,215 | 126,321   | 88,424  |
| Creuse.....         | 93,617 | 1,123,400 | 808,848 |
| Allier.....         | 55,379 | 996,822   | 747,616 |
| Puy-de-Dôme.....    | 61,000 | 1,311,500 | 950,837 |
| Côte-d'Or.....      | 7,500  | 102,750   | 74,000  |
| Haute-Saône.....    | 10,790 | 132,359   | 95,613  |
| Doubs.....          | 1,593  | 27,081    | 17,785  |
| Jura.....           | 2,642  | 34,346    | 23,355  |
| Saône-et-Loire....  | 18,430 | 258,020   | 184,485 |
| Loire.....          | 56,545 | 848,175   | 610,686 |
| Rhône.....          | 16,400 | 243,000   | 180,000 |
| Ain.....            | 6,435  | 108,140   | 70,291  |
| Haute-Savoie.....   | 4,603  | 54,924    | 39,545  |
| Savoie.....         | 16,200 | 171,121   | 121,225 |
| Isère.....          | 22,050 | 374,850   | 289,892 |
| Gironde.....        | 48,000 | 288,000   | 216,000 |
| Dordogne.....       | 10,000 | 160,000   | 115,200 |
| Lot-et-Garonne....  | 12,520 | 158,896   | 119,172 |
| Landes.....         | 48,000 | 624,000   | 449,280 |
| Gers.....           | 600    | 6,400     | 4,504   |
| Basses-Pyrénées...  | 930    | 12,090    | 8,463   |
| Hautes-Pyrénées...  | 8,000  | 160,300   | 114,000 |
| Haute-Garonne...    | 7,384  | 100,200   | 69,300  |
| Ariège.....         | 9,756  | 150,773   | 105,002 |
| Corrèze.....        | 64,542 | 536,989   | 387,252 |
| Cantal.....         | 64,554 | 722,150   | 534,391 |
| Lot.....            | 10,000 | 195,000   | 137,500 |
| Aveyron.....        | 43,846 | 370,669   | 270,280 |
| Lozère.....         | 37,830 | 302,640   | 211,848 |

|   |                  |                   |                   |
|---|------------------|-------------------|-------------------|
| Tarn-et-Garonne ..  | 1,950            | 27,351            | 49,966            |
| Tarn .....  | 19,991           | 249,887           | 177,420           |
| Hérault .....   | 5,200            | 39,500            | 26,800            |
| Aude .....  | 4,951            | 66,450            | 46,960            |
| Pyrénées-Orientales   | 8,000            | 144,000           | 103,880           |
| Haute-Loire.....  | 67,400           | 818,750           | 613,050           |
| Ardèche .....   | 52,490           | 419,920           | 293,944           |
| Drôme .....   | 12,000           | 174,000           | 127,020           |
| Gard .....  | 4,845            | 74,176            | 51,923            |
| Vaucluse .....  | 1,404            | 17,808            | 13,304            |
| Basses-Alpes .....  | 1,592            | 14,169            | 9,803             |
| Hautes-Alpes.....   | 8,365            | 92,676            | 64,873            |
| Bouches-du-Rhône.   | 920              | 9,200             | 7,076             |
| Var .....   | 490              | 5,330             | 3,720             |
| Alpes-Maritimes...  | 1,600            | 16,000            | 11,080            |
| Corse.....  | 2,580            | 36,360            | 26,179            |
| <b>Totaux généraux de<br/>la récolte de 1888.<br/>(Évaluation.)</b>   | <b>1,614,685</b> | <b>21,895,562</b> | <b>15,711,511</b> |
| Rappel des<br>quatre an- / 1887. 4,624,297 23,676,713 16,941,070<br>nées pré- / 1886. 4,634,283 22,610,273 16,226,710<br>cédentes / 1885. 4,672,951 24,074,328 17,389,400<br>(résultats / 1884. 4,725,522 26,255,925 18,777,767<br>définitifs). |                  |                   |                   |
| Résultats moyens an-<br>nuels de 1878 à 1887.   | 4,744,650        | 24,307,662        | 17,451,693        |

II. — *Relevé des quantités de froment (grains et farines)  
importées et exportées du 1er août 1887 au 31 juillet 1888.*

(Commerce spécial.)

|                                | Grains.<br>Quint. mét. | Farines.<br>Quint. mét. |
|--------------------------------|------------------------|-------------------------|
| Importation.....               | 8,840,416              | 186,002                 |
| Exportations.....              | 12,289                 | 57,837                  |
| Excédent de l'importation..... | 8,828,127              | 128,165                 |

III. — *Les importations de blé depuis 1877.*

Le tableau suivant fait connaître les quantités de blés  
et farines annuellement importées pour la consommation  
du pays, depuis 1877 :

| Années.   | Blés.<br>quintaux. | Farines<br>de blé.<br>quintaux. |
|-----------|--------------------|---------------------------------|
| 1877..... | 3,397,462          | 63,437                          |
| 1878..... | 13,873,473         | 74,437                          |
| 1879..... | 22,170,966         | 119,252                         |
| 1880..... | 19,999,437         | 280,643                         |
| 1881..... | 12,852,054         | 235,693                         |
| 1882..... | 12,946,981         | 326,656                         |
| 1883..... | 10,117,673         | 430,890                         |
| 1884..... | 10,549,219         | 503,491                         |
| 1885..... | 6,457,861          | 298,348                         |
| 1886..... | 7,097,486          | 252,643                         |
| 1887..... | 8,967,143          | 190,727                         |

Le tarif applicable aux blés et farines a été modifié trois fois depuis 1877. Voici les droits successivement appliqués (produits européens ou directement importés d'un pays hors d'Europe) :

|                          | Blé.<br>quintal.<br>fr. c. | Farines<br>de blé.<br>quintal.<br>fr. c. |
|--------------------------|----------------------------|--|
| Avant 1881.....          | 0 62                       | 1 25                                     |
| Loi du 7 mai 1881.....   | 0 60                       | 1 20                                     |
| Loi du 28 mars 1885..... | 3 00                       | 6 00                                     |
| Loi du 29 mars 1887..... | 5 00                       | 8 00                                     |

Les produits algériens sont exempts.

Au point de vue des provenances, les importations de blé de 1885, 1886 et 1887 se répartissaient comme suit :

| Provenances.               | 1885.<br>quintaux. | 1886.<br>quintaux. | 1887.<br>quintaux. |
|----------------------------|--------------------|--------------------|--------------------|
| <i>Algérie</i> .....       | 958,463            | 1,182,947          | 1,087,514          |
| Etats-Unis (océan Atlant.) | 1,084,342          | 2,031,957          | 3,283,988          |
| Etats-Unis (océan Pacifq.) | 405,869            | 476,812            | 868,164            |
| Russie (mer Noire).....    | 1,856,995          | 1,700,450          | 1,973,962          |
| Inde anglaise.....         | 787,160            | 960,967            | 638,933            |
| Roumanie.....              | 123,989            | 151,595            | 279,850            |
| Turquie.....               | 611,378            | 352,044            | 258,710            |
| Australie.....             | 383,269            | 34,238             | 134,454            |
| Autres pays.....           | 246,396            | 206,476            | 444,568            |
| Totaux.....                | 6,457,861          | 7,697,486          | 8,967,143          |

Les farines viennent surtout d'Autriche-Hongrie et de Belgique.

En 1887, les 7,879,629 quintaux de blé importés des pays autres que l'Algérie avaient donné lieu à la perception de droits montant à 33,649,353 francs (droit de 3 francs pendant trois mois, droit de 5 francs pendant neuf mois); les farines de blé avaient payé, en outre, 1,264,360 francs, soit une recette totale de 34,913,713 fr.

---

## VINS ET CIDRES

### PRODUCTION DES VINS ET DES CIDRES EN 1888

La récolte des vins, qui était en décroissance depuis 1884, présente, cette année, une sensible amélioration. Elle a atteint 30,102,151 hectolitres, soit une augmentation de 5,768,867 hectolitres sur les résultats de l'année dernière et une diminution de 1,600,849 hectolitres seulement par rapport à la production moyenne des dix dernières années.

L'augmentation s'applique à 37 départements; les plus favorisés sont l'Aude, l'Ariège, le Gard, la Haute-Garonne, le Gers, la Gironde, l'Hérault, les Landes, le Loir-et-Cher, la Loire-Inférieure, les Basses-Pyrénées, les Pyrénées-Orientales et Saône-et-Loire.

Par contre, les diminutions apparaissent dans 40 départements, et elles sont plus particulièrement sensibles dans l'Ain, l'Aveyron, Maine-et-Loire, la Marne, Meurthe-et-Moselle, la Nièvre, la Haute-Savoie, le Tarn, la Vendée, la Vienne et l'Yonne.

Comme on le voit, c'est dans le Midi que l'amélioration s'est plus particulièrement accentuée, tandis que les résultats ont été généralement défavorables dans les régions de l'Est et de l'Ouest.

Les départements du Midi, les premiers atteints par le phylloxera, ont été les premiers aussi à reconstituer

leurs vignobles à l'aide des plants américains; leurs efforts ont été généralement couronnés de succès, et on peut prévoir dès maintenant que dans un avenir peu éloigné la production des vins reprendra, dans cette région, son importance d'autrefois.

Le mildew a été, dans la plupart de ces départements, combattu efficacement par l'emploi du sulfate de cuivre.

Enfin les pluies abondantes d'une partie de l'été et le beau temps qui leur a succédé en septembre ont contribué au développement du raisin et permis d'effectuer les vendanges dans d'excellentes conditions.

Au contraire, dans les régions moins chaudes, les pluies persistantes de l'été, en empêchant les raisins d'arriver à maturité, ont compromis la récolte et retardé l'époque des vendanges jusqu'après les premières gelées.

Le black-rot dont on signalait l'année dernière la présence dans l'Hérault et les Pyrénées-Orientales s'est étendu dans plusieurs autres départements du Midi, notamment le Lot, le Vaucluse et la Drôme.

Les viticulteurs ont eu recours, comme les années précédentes, à l'emploi du sucre pour améliorer la qualité de leurs produits ou en augmenter le rendement.

Les quantités de sucre déclarées pour le sucrage, qui, pendant les dix premiers mois de 1887, avaient été de 34,982,000 kilogrammes, atteignaient à la fin d'octobre 1888 le chiffre de 36,633,212 kilogrammes, soit une augmentation de 1,651,212 kilogrammes. De récentes découvertes de fraudes ont toutefois révélé qu'une certaine partie de ces quantités ont été faussement déclarées pour le sucrage et ont servi à alimenter la consommation.

Comme précédemment, on a dû recourir pendant l'année 1888 à l'importation pour combler l'insuffisance de la récolte de 1887. Pour les onze premiers mois de 1888, les quantités tirées de l'étranger ont été de 10,863,000 hectolitres, dépassant de 281,000 hectolitres celles de la même période de 1887 (10,582,000 hectol.) Les vins d'Espagne figurent dans ces chiffres pour 7,008,000 hectolitres, les vins d'Italie pour 1,032,305

hectolitres (1), les vins de Portugal pour 1,006,000 hectolitres et les vins d'Algérie pour 1,089,000 hectolitres.

Le déficit de la production des vins de vendanges a été aussi en partie comblé par la fabrication des vins de marcs additionnés de sucre et par la fabrication de vins de raisins secs. Les résultats de ces deux fabrications sont un peu inférieurs à ceux de l'année dernière. Ils n'ont donné que 4,608,198 hectolitres, savoir : vins de marcs, 2,387,773 hectolitres; vins de raisins secs, 2,220,425 hectolitres, soit au total une diminution de 945,181 hectolitres.

On remarquera que le nombre d'hectares plantés en vignes qui, en 1887, figurait pour 1,944,150 hectares, ne présente plus pour 1888 que 1,843,580 hectares. Cette situation n'est qu'apparente. L'anomalie provient de divergences de vues qui s'étaient produites dans le mode d'évaluation; le chiffre indiqué pour 1888 ne comprend que la superficie réellement productive.

Voici quel a été, depuis 1878, le mouvement de la production, de l'importation et de l'exportation des vins :

| Années.                    | Nombre<br>d'hectares<br>plantés<br>en vignes. | Vins de toutes sortes. |                         |                         |
|----------------------------|---|------------------------|-------------------------|-------------------------|
|                            |   | Production.<br>hectol. | Importation.<br>hectol. | Exportation.<br>hectol. |
| 1878.....                  | 2,395,980                                     | 48,729,000             | 4,603,000               | 2,795,000               |
| 1879.....                  | 2,244,477                                     | 25,770,000             | 2,938,000               | 3,047,000               |
| 1880.....                  | 2,204,459                                     | 29,667,000             | 7,219,000               | 2,488,000               |
| 1881.....                  | 2,699,923                                     | 34,439,000             | 7,839,000               | 2,572,000               |
| 1882.....                  | 2,135,349                                     | 30,886,000             | 7,537,000               | 2,618,000               |
| 1883.....                  | 2,095,927                                     | 36,029,000             | 8,980,000               | 3,003,000               |
| 1884.....                  | 2,040,759                                     | 34,784,000             | 8,415,000               | 2,470,000               |
| 1885.....                  | 1,990,586                                     | 28,536,000             | 8,182,000               | 2,580,000               |
| 1886.....                  | 1,959,402                                     | 25,063,000             | 11,011,000              | 2,704,000               |
| 1887.....                  | 1,944,150                                     | 24,333,000             | 12,277,000              | 2,402,000               |
| Moyenne ..                 | 2,167,770                                     | 31,792,000             | 7,570,000               | 2,677,000               |
| 1888 (11 premiers mois) .. | 1,843,580                                     | 30,402,000             | 10,863,000              | 1,969,700               |

(1) En Italie, la production de 1888 a été évaluée, dans la *Gazetta ufficiale*, à 30,217,600 hectolitres, soit 15 p. 100 de moins que la production moyenne des années précédentes.

En Algérie, la culture de la vigne prend toujours de l'extension. La superficie des terrains plantés a augmenté de 9,459 hectares en 1888 et la récolte de cette année s'est élevée à 2,728,373 hectolitres, contre 1,902,457 hectolitres en 1887.

La production se répartit par province de la manière suivante :

|                       | Hectares. | Hectolitres. |
|-----------------------|-----------|--------------|
| Province d'Alger..... | 30,979    | 1,149,044    |
| — d'Oran.....         | 35,182    | 1,081,328    |
| — de Constantine....  | 22,165    | 498,004      |
| Total.....            | 88,326    | 2,728,373    |

*Cidres.* — La récolte des cidres qui, en 1887, avait atteint 13,437,000 hectolitres et dépassé le chiffre d'une année moyenne, n'est, cette année, que de 9,767,000 hectolitres, soit une diminution de 3,670,000 hectolitres.

Les gelées du printemps et les pluies continuelles de l'été ont nui au développement des fruits aussi bien qu'à leur rendement. Du reste, la production des pommiers n'est généralement pas abondante deux années de suite.

Le tableau ci-après présente le mouvement de la production, de l'importation et de l'exportation des cidres depuis 1878 :

| Années.                    | Cidres.                |                    |                    |
|----------------------------|------------------------|--------------------|--------------------|
|                            | Production.<br>hectol. | Import.<br>hectol. | Export.<br>hectol. |
| 1878.. . . . .             | 11,936,000             | 277                | 20,000             |
| 1879.....                  | 7,738,000              | 1,804              | 21,000             |
| 1880.....                  | 5,465,000              | 150                | 11,000             |
| 1881.....                  | 17,122,000             | 2,853              | 8,000              |
| 1882.....                  | 8,921,000              | 912                | 10,000             |
| 1883.....                  | 23,492,000             | »                  | 16,000             |
| 1884.....                  | 11,907,000             | »                  | 17,000             |
| 1885.....                  | 19,985,000             | »                  | 17,000             |
| 1886.....                  | 8,304,000              | »                  | 16,000             |
| 1887.....                  | 13,437,000             | »                  | 14,000             |
| Moyenne.....               | 11,827,000             | 600                | 15,000             |
| 1888 (11 premiers mois) .. | 9,767,000              | »                  | 12,300             |

Les deux tableaux ci-après montrent quelle a été, par

département, l'importance de la récolte des vins et des cidres, ainsi que la superficie plantée en vignes.

PRODUCTION DES VINS EN 1888.

| Noms<br>des départements. | Nombre<br>d'hectares<br>plantés<br>en vignes. | Production.                         |   |
|---------------------------|---|-------------------------------------|---|
|                           |   | Production<br>en<br>1888<br>hectol. | Moyenne<br>des dix<br>dern. années<br>(1878-1887).<br>hectol. |
| Ain .....                 | 16,393  | 157,732                             | 306,576   |
| Aisne.....                | 3,479   | 38,050                              | 73,546  |
| Allier.....               | 14,342  | 269,420                             | 185,577   |
| Alpes (Basses-).....      | 14,564  | 87,975                              | 58,545  |
| Alpes (Hautes-).....      | 4,421   | 32,835                              | 72,320  |
| Alpes-Maritimes.....      | 15,176  | 71,287                              | 62,880  |
| Ardèche.....              | 14,177  | 78,190                              | 90,786  |
| Ardennes.....             | 699   | 3,870                               | 15,308  |
| Ariège.....               | 12,205  | 99,612                              | 87,136  |
| Aube.....                 | 19,812  | 311,652                             | 431,703   |
| Aude.....                 | 102,930                                       | 2,861,056                           | 3,575,640   |
| Aveyron.....              | 15,252  | 43,816                              | 283,571   |
| Bouches-du-Rhône.....     | 18,720  | 996,035                             | 145,289   |
| Calvados.....             | »   | »                                   | »   |
| Cantal.....               | 456   | 959                                 | 7,562   |
| Charente.....             | 25,705  | 118,429                             | 504,270   |
| Charente-Inférieure....   | 39,685  | 495,269                             | 1,551,647   |
| Cher.....                 | 14,938  | 110,738                             | 214,253   |
| Corrèze.....              | 12,712  | 34,434                              | 123,710   |
| Côte-d'Or.....            | 32,426  | 701,016                             | 802,326   |
| Côtes-du-Nord.....        | »   | »                                   | »   |
| Creuse.....               | 14  | 137                                 | 100   |
| Dordogne.....             | 10,300  | 105,000                             | 279,066   |
| Doubs.....                | 7,108   | 115,550                             | 107,003   |
| Drôme.....                | 12,527  | 98,742                              | 83,004  |
| Eure.....                 | 409   | 8,180                               | 8,912   |
| Eure-et-Loir.....         | 1,270   | 18,987                              | 18,304  |
| Finistère.....            | »   | »                                   | »   |
| Gard.....                 | 38,245  | 1,465,310                           | 446,814   |
| Garonne (Haute-).....     | 64,580  | 765,286                             | 815,640   |
| Gers.....                 | 102,349                                       | 932,605                             | 1,062,273   |
| Gironde.....              | 139,927                                       | 3,000,000                           | 1,452,748   |
| Hérault.....              | 111,471                                       | 4,507,775                           | 3,441,025   |
| Ille-et-Vilaine.....      | 33  | 659                                 | 557   |
| Indre.....                | 16,983  | 122,410                             | 207,707   |

|                        |        |           |           |
|------------------------|--------|-----------|-----------|
| Indre-et-Loire.....    | 63,350 | 620,830   | 670,408   |
| Isère.....             | 29,595 | 356,407   | 372,965   |
| Jura.....              | 18,697 | 308,269   | 186,198   |
| Landes.....            | 49,905 | 276,958   | 205,644   |
| Loire-et-Cher.....     | 46,687 | 724,598   | 743,173   |
| Loire.....             | 45,877 | 261,497   | 245,951   |
| Loire (Haute-).....    | 7,597  | 96,270    | 82,843    |
| Loire-Inférieure.....  | 30,994 | 1,116,000 | 859,400   |
| Loiret.....            | 28,700 | 272,261   | 467,111   |
| Lot.....               | 34,728 | 73,428    | 211,465   |
| Lot-et-Garonne.....    | 57,812 | 265,270   | 476,305   |
| Lozère.....            | 4,304  | 2,588     | 9,840     |
| Maine-et-Loire.....    | 45,510 | 660,558   | 533,147   |
| Manche.....            | »      | »         | »         |
| Marne.....             | 14,299 | 210,459   | 381,093   |
| Marne (Haute-).....    | 14,740 | 284,518   | 342,556   |
| Mayenne.....           | 370    | 3,629     | 2,432     |
| Meurthe-et-Moselle.... | 45,921 | 414,427   | 515,619   |
| Meuse.....             | 10,109 | 148,476   | 269,674   |
| Morbihan.....          | 4,227  | 32,530    | 30,790    |
| Nièvre.....            | 11,606 | 72,428    | 193,149   |
| Nord.....              | »      | »         | »         |
| Oise.....              | 281    | 2,183     | 3,617     |
| Orne.....              | »      | »         | »         |
| Pas-de-Calais.....     | »      | »         | »         |
| Puy-de-Dôme.....       | 43,315 | 1,097,680 | 886,519   |
| Pyénées (Basses).....  | 24,754 | 367,943   | 423,456   |
| Pyénées (Hautes).....  | 16,670 | 86,299    | 163,530   |
| Pyénées-Orientales.... | 43,756 | 1,121,822 | 1,376,920 |
| Rhône.....             | 28,607 | 367,261   | 487,256   |
| Saône (Haute-).....    | 11,416 | 144,209   | 179,590   |
| Saône-et-Loire.....    | 30,510 | 668,882   | 748,479   |
| Sarthe.....            | 9,018  | 109,926   | 78,393    |
| Savoie.....            | 12,731 | 155,202   | 200,666   |
| Savoie (Haute-).....   | 7,784  | 96,762    | 164,153   |
| Seine.....             | 724    | 15,755    | 15,768    |
| Seine-Inférieure.....  | »      | »         | »         |
| Seine-et-Marne.....    | 7,505  | 41,500    | 143,053   |
| Seine-et-Oise.....     | 6,540  | 118,079   | 144,173   |
| Sèvres (Deux-).....    | 9,732  | 70,768    | 166,771   |
| Somme.....             | »      | »         | »         |
| Tarn.....              | 27,901 | 100,047   | 656,588   |
| Tarn-et-Garonne.....   | 35,993 | 254,539   | 345,047   |
| Var.....               | 68,808 | 329,740   | 327,289   |
| Vaucluse.....          | 15,837 | 168,315   | 131,839   |

|                      |                  |                   |                   |
|----------------------|------------------|-------------------|-------------------|
| Vendée.....          | 18,405           | 223,076           | 365,560           |
| Vienne.....          | 26,691           | 247,358           | 848,314           |
| Vienne (Haute-)..... | 1,146            | 1,052             | 40,591            |
| Vosges.....          | 5,214            | 157,107           | 425,323           |
| Yonne.....           | 38,509           | 304,329           | 783,313           |
| <b>Totaux.....</b>   | <b>1,843,580</b> | <b>30,102,151</b> | <b>32,793,409</b> |

## PRODUCTION DES CIDRES EN 1888.

| Noms<br>des départements. | Production<br>en 1888. | Moyenne<br>des dix<br>dern. années<br>(1888-1887). |
|---------------------------|------------------------|--|
| Ain.....                  | 4,325                  | 1,097  |
| Aisne.....                | 105,695                | 168,842  |
| Allier.....               | 33,440                 | 8,469  |
| Alpes (Hautes-).....      | 150                    | »  |
| Ardennes.....             | 64,880                 | 54,349   |
| Ariège.....               | 1,109                  | »  |
| Aube.....                 | 30,680                 | 22,015   |
| Aveyron.....              | 52,690                 | 15,593   |
| Bouches-du-Rhône.....     | 650                    | 1,920  |
| Calvados.....             | 534,452                | 1,519,477  |
| Cantal.....               | 8,021                  | 2,986  |
| Charente.....             | »                      | »  |
| Cher.....                 | 47,106                 | 45,653   |
| Corrèze.....              | 75,183                 | 25,893   |
| Côtes-du-Nord.....        | 454,880                | 917,675  |
| Creuse.....               | 16,082                 | 6,973  |
| Dordogne.....             | 50,350                 | 3,500  |
| Doubs.....                | 906                    | 4  |
| Eure.....                 | 836,216                | 788,425  |
| Eure-et-Loir.....         | 117,274                | 122,242  |
| Finistère.....            | 87,727                 | 148,314  |
| Garonne.....              | 8,454                  | »  |
| Ille-et-Vilaine.....      | 1,435,510              | 2,345,521  |
| Indre.....                | 41,792                 | 43,169   |
| Indre-et-Loire.....       | 12,685                 | 10,492   |
| Isère.....                | 17,630                 | 501  |
| Loir-et-Cher.....         | 23,993                 | 24,215   |
| Loire.....                | 6,342                  | 327  |
| Loire (Haute-).....       | 4,510                  | 329  |
| Loire-Inférieure.....     | 290,000                | 261,950  |
| Loiret.....               | 38,375                 | 21,010   |
| Lot.....                  | 3,590                  | 3,086  |
| Lot-et-Garonne.....       | 189                    | »  |

|                         |                  |                   |
|-------------------------|------------------|-------------------|
| Maine-et-Loire.....     | 112,284          | 47,899            |
| Manche.....             | 397,155          | 1,192,795         |
| Marne.....              | 21,587           | 15,259            |
| Marne (Haute-).....     | 560              | 226               |
| Mayenne.....            | 639,375          | 671,063           |
| Meuse.....              | 1,562            | 502               |
| Morbihan.....           | 331,800          | 803,168           |
| Nièvre.....             | 14,862           | 6,005             |
| Nord.....               | 4,615            | 6,110             |
| Oise.....               | 256,578          | 424,874           |
| Orne.....               | 906,996          | 980,918           |
| Pas-de-Calais.....      | 28,792           | 56,882            |
| Puy-de-Dôme.....        | 42,225           | 22,500            |
| Pyrénées (Basses-)..... | 16,658           | 4,006             |
| Pyrénées (Hautes-)..... | 5,753            | 488               |
| Rhin (Haut-).....       | 483              | »                 |
| Saône (Haute-).....     | 14,435           | 805               |
| Sarthe.....             | 840,662          | 514,884           |
| Savoie.....             | 21,133           | 4,095             |
| Savoie (Haute-).....    | 197,560          | 24,814            |
| Seine.....              | 415              | 343               |
| Seine-Inférieure.....   | 805,294          | 1,012,898         |
| Seine-et-Marne.....     | 116,318          | 88,645            |
| Seine-et-Oise.....      | 181,244          | 134,495           |
| Sèvres (Deux-).....     | 36,529           | 5,087             |
| Somme.....              | 97,539           | 164,225           |
| Tarn.....               | 3,895            | »                 |
| Tarn-et-Garonne.....    | 3,095            | »                 |
| Vendée.....             | 250              | »                 |
| Vienne.....             | 48,443           | 8,438             |
| Vienne (Haute-).....    | 43,569           | 33,291            |
| Yonne.....              | 150,706          | 69,533            |
| Totaux.....             | <u>9,767,181</u> | <u>12,827,275</u> |

(Bull. m. des. F.)

## LE PHYLLOXERA

(Extrait du rapport budgétaire.)

La perte provenant de l'invasion du phylloxera s'élève à plusieurs milliards depuis l'origine.

Pendant la période décennale allant de 1865 à 1874, la récolte moyenne des vins a été de 55 millions d'hectolitres; elle est descendue jusqu'à 25 millions; mais on peut constater son relèvement. La récolte de 1888 dépasse 35 millions.

| Années.   | Récoltes<br>annuelles. | Importations. | Exportations. |
|-----------|------------------------|---------------|---------------|
| 1881..... | 34,138,715             | 7,848,807     | 2,572,186     |
| 1882..... | 30,886,352             | 7,537,138     | 2,618,316     |
| 1883..... | 36,029,182             | 8,980,080     | 3,093,500     |
| 1884..... | 34,780,726             | 8,429,952     | 2,470,360     |
| 1885..... | 28,536,151             | 8,181,976     | 2,604,321     |
| 1886..... | 25,063,345             | 11,010,895    | 2,709,253     |
| 1887..... | 24,333,284             | 12,121,408    | 2,374,102     |

*Valeur des Importations en France des vins ordinaires  
et de raisins secs de 1875 à 1886.*

| Commerces spécial. | Vins ordinaires. | Raisins secs. |
|--------------------|------------------|---------------|
| 1875.....          | 8,351,741        | 5,755,614     |
| 1876.....          | 18,468,811       | 5,477,204     |
| 1877.....          | 92,593,989       | 8,649,482     |
| 1878.....          | 50,204,145       | 14,829,096    |
| 1879.....          | 107,479,899      | 40,807,043    |
| 1880.....          | 299,917,248      | 61,631,970    |
| 1881.....          | 346,516,425      | 37,364,289    |
| 1882.....          | 295,208,947      | 31,903,088    |
| 1883.....          | 360,000,000      | 39,000,000    |
| 1884.....          | 319,664,326      | 49,644,909    |
| 1885.....          | 361,476,779      | 95,350,824    |
| 1886.....          | 489,985,194      | 88,422,465    |
| 1887.....          | 545,000,000      | 98,000,000    |
|                    | 3,222,866,504    | 577,805,984   |

Tandis que le chiffre des exportations est resté stationnaire, celui des importations est toujours allé croissant. En 1873, il n'était que de 292,000 hectolitres, et en 1877 de 700,000 hectolitres; en 1886, il a dépassé 11 millions d'hectolitres, et en 1887 12 millions

Malgré les efforts de la viticulture et les progrès réelles, notre vignoble est encore loin d'avoir l'importance qu'il avait en 1872, époque à laquelle les surfaces plantées

atteignaient 2,500,000 hectares. Elles ne sont encore, en 1888, que de 1,944,150 hectares.

C'est ce que montre l'extrait suivant du rapport de M. le directeur de l'agriculture sur les travaux du service du phylloxera pour le dernier exercice.

« Pendant l'année 1887, le phylloxera a été signalé pour la première fois dans les arrondissements de Baugé et Segré (Maine-et-Loire), de Tonnerre (Yonne), Clamecy (Nièvre), de Langres (Haute-Marne), et de Sartène (Corse). Le seul département qui ne portait pas encore de point de contamination est la Haute-Marne; mais il convient de remarquer que les taches de l'arrondissement de Langres sont situées sur les confins du département de la Côte-d'Or depuis longtemps envahi. Quant aux taches de l'arrondissement de Sartène, l'enquête a établi quelles étaient dues à une importation frauduleuse de plants: les taches sont assez importantes; elles s'étendent sur un espace de 6 hectares environ, et menacent les vignes de Sartène, où d'importants vignobles ont été constitués en ces dernières années. Le nombre de départements où existe le phylloxera se trouve ainsi porté à 60 au commencement de l'année 1838.

« Il résulte de l'enquête faite dans les départements par les préfets, que nous possédons encore à l'heure actuelle, malgré toutes nos pertes, environ 2 millions d'hectares de vignes à l'état productif, en nombre exact 1,944,150 hectares; c'est encore le plus grand vignoble qu'aucun pays du monde possède. Ce chiffre seul répond aux bruits malveillants qu'on essaye dans un sentiment facile à comprendre, de faire circuler à l'étranger et qui ne tiendraient à rien moins qu'à faire croire que notre vignoble est à peu près anéanti et que nous n'avons plus de vin à exporter. Nos grands crus de la Bourgogne, de la Champagne, de la Gironde, existent toujours et ne cessent de produire ces vins généreux qui sont une des gloires de notre production, et nous sommes aujourd'hui sûrs de les conserver. »

Le tableau suivant indique la répartition des surfaces défendues contre le phylloxera ou reconstituées par les vignes américaines.

| Départements.           | Vignobles.                                |   |   |   |
|-------------------------|---|---|---|---|
|                         | Soumis<br>à la<br>submersion<br>hectares. | Traités<br>par<br>le sulfure<br>de carbone<br>hectares. | Traités<br>par<br>les sulfo-<br>carbonates<br>hectares. | Replantés<br>avec<br>des cépages<br>américains<br>hectares. |
| Ain .....               | »   | 545   | 31  | 204   |
| Allier.....             | »   | 1   | »   | »   |
| Alpes (Basses).....     | 206                                       | 63  | 5   | 1,166   |
| Alpes (Hautes).....     | »   | 132   | »   | 90  |
| Alpes-Maritimes.....    | »   | 428   | »   | »   |
| Ardèche.....            | »   | 1,213   | »   | 1,335   |
| Ariège.....             | 1   | 20  | »   | 40  |
| Aude.....               | 3,895                                     | 15,900  | 1,698   | 20,200  |
| Aveyron.....            | »   | 20  | »   | 860   |
| Bouches-du-Rhône....    | 4,679                                     | 3,593   | 2,099   | 3,021   |
| Cantal.....             | »   | 4   | »   | »   |
| Charente.....           | 12  | 36  | 64  | 307   |
| Charente-Inférieure.... | 1   | 213   | 31  | 1,004   |
| Cher.....               | »   | 250   | »   | »   |
| Corrèze.....            | »   | »   | »   | 65  |
| Corse.....              | »   | 65  | »   | 14  |
| Côte-d'Or.....          | »   | 960   | 38  | 10  |
| Dordogne.....           | »   | 200   | 60  | 440   |
| Doubs.....              | »   | 7   | »   | »   |
| Drôme.....              | 165                                       | 1,701   | »   | 1,232   |
| Gard.....               | 3,372                                     | 1,209   | 313   | 15,003  |
| Garonne (Haute-).....   | 263                                       | 1,807   | 836   | 1,207   |
| Gers.....               | »   | 239   | 2   | 2,000   |
| Gironde.....            | 7,564                                     | 7,664   | 3,155   | 10,484  |
| Hérault.....            | 5,051                                     | 4,962   | 132   | 76,971  |
| Indre.....              | »   | 30  | »   | 51  |
| Indre-et-Loire.....     | »   | 129   | 1   | »   |
| Isère.....              | 18  | 1,590   | 111   | 529   |
| Jura.....               | »   | 20  | »   | 100   |
| Landes.....             | »   | 22  | »   | »   |
| Loir-et-Cher.....       | »   | 50  | »   | »   |
| Loire.....              | »   | 1,574   | »   | 28  |
| Loire (Haute-).....     | »   | 27  | »   | »   |
| Loire-Inférieure.....   | »   | 110   | »   | »   |
| Loiret.....             | »   | 6   | »   | 27  |
| Lot.....                | »   | 93  | 22  | 1,050   |
| Lot-et-Garonne.....     | »   | 325   | 30  | 1,000   |
| Lozère.....             | »   | 1   | »   | »   |
| Maine-et-Loire.....     | »   | 148   | 12  | »   |
| Marne (Haute-).....     | »   | 2   | »   | »   |

## L'ALCOOL EN 1887-1888

407

|                        |       |               |               |              |                |
|------------------------|-------|---------------|---------------|--------------|----------------|
| Nièvre.....            | »     | 25            | »             | »            |                |
| Puy-de-Dôme.....       | »     | 7             | »             | »            |                |
| Pyrénées (Basses-).... | »     | 108           | »             | »            |                |
| Pyrénées (Hautes-).... | »     | 68            | »             | »            |                |
| Pyrénées-Orientales... | 351   | 4,461         | 123           | 12,444       |                |
| Rhône.....             | 2     | 13,302        | 17            | 1,013        |                |
| Saône-et-Loire.....    | »     | 4,673         | »             | 393          |                |
| Savoie.....            | »     | 40            | »             | 30           |                |
| Savoie (Haute-).....   | »     | 1             | »             | »            |                |
| Seine-et-Marne.....    | »     | 4             | »             | »            |                |
| Seine-et-Oise.....     | »     | 2             | »             | »            |                |
| Sèvres (Deux-).....    | »     | 36            | 1             | 195          |                |
| Tarn.....              | »     | 50            | 10            | 910          |                |
| Tarn-et-Garonne.....   | 40    | 250           | 6             | 1,200        |                |
| Var.....               | 15    | 422           | 3             | 8,931        |                |
| Vaucluse.....          | 1.033 | 122           | 16            | 2,633        |                |
| Vendée.....            | »     | 15            | »             | 30           |                |
| Vienne.....            | »     | 240           | 4             | 300          |                |
| Vienne (Haute-).....   | »     | »             | »             | »            |                |
| Yonne.....             | »     | 5             | »             | »            |                |
| Totaux.....            |       | <u>26,665</u> | <u>66,205</u> | <u>8,820</u> | <u>466,517</u> |

## L'ALCOOL DANS LA CAMPAGNE 1887-1888.

RESSOURCES (hectolitres).

Du 1<sup>er</sup> oct. au 30 sept.

1887-1888. 1886-1887.

*Stock à la fin de la campagne précédente.*

|   |         |         |
|---|---------|---------|
| Dans les magasins généraux de vente.      | 21,187  | 22,461  |
| Dans les entrepôts réels de la régie..    | 63,050  | 64,152  |
| — de la douane.                           | 87,815  | 58,035  |
| Chez les bouilleurs et les distillateurs. | 197,003 | 188,246 |

*Bouilleurs et distillateurs de profession.*

Quantités d'alcool provenant de la distillation des :

|                       |        |        |
|-----------------------|--------|--------|
| Vins.....             | 39,595 | 26,535 |
| Cidres et poirés..... | 662    | 424    |

|  |                  |                  |
|--|------------------|------------------|
| Marc et lies.....  | 6,337            | 7,034            |
| Substances farineuses.....   | 822,644          | 738,753          |
| Betteraves.....  | 533,446          | 793,006          |
| Mélasses.....  | 579,215          | 426,462          |
| Autres substances.....   | 29,282           | 22,613           |
| <b>Total.....</b>  | <b>2,044,424</b> | <b>2,044,856</b> |
| Importations (d'après les écritures de la douane).....                 | 154,980          | 234,569          |
| <b>Total des ressources d'après les constatations officielles.....</b> | <b>2,532,156</b> | <b>2,582,319</b> |
| <i>Bouilleurs de cru</i>   |                  |                  |
| Quantités d'alcool (évaluées par approximation) :                      |                  |                  |
| Stock à la fin de la précédente campagne.....                          | 44,333           | 57,868           |
| Distillation des vins.....   | 3,419            | 4,357            |
| — des cidres et poirés.....  | 42,230           | 46,754           |
| — des marcs et lies.....   | 42,949           | 32,608           |
| <b>Total général des ressources ...</b>                                | <b>2,634,787</b> | <b>2,693,906</b> |

**STOCK, EXPORTATIONS ET LIVRAISONS AU COMMERCE INTÉRIEUR.**

|  |                |                |
|--|----------------|----------------|
| Dans les magasins généraux de vente.                             | 28,444         | 21,487         |
| De la régie.....   | 59,268         | 63,050         |
| De la douane.....  | 406,977        | 87,815         |
| Chez les bouilleurs et les distillateurs de profession.....      | 288,746        | 497,003        |
| <b>Total.....</b>  | <b>483,402</b> | <b>369,055</b> |
| Stock chez les bouilleurs de cru (évalué par approximation)..... | 42,688         | 44,333         |
| Exportations (d'après les écritures de la douane).....           | 272,218        | 287,730        |
| <b>Total du stock et de l'exportation.</b>                       | <b>798,308</b> | <b>704,418</b> |
| Livraisons au commerce intérieur...                              | 4,836,479      | 4,992,788      |

**L'ALCOOL**

**DEPUIS UNE SÉRIE D'ANNÉES**

En 1887 les quantités produites par les bouilleurs de profession se sont élevées, d'après le relevé des écritures,

|   |              |
|---|--------------|
| res à.....  | 1,952,390 h. |
| On évalue celles obtenues par les<br>bouilleurs de cru à.....                           | 53,245       |
| Ce qui donne une production totale de.  | 2,005,635    |
| En 1886, cette production ayant été<br>de.....  | 2,052,250    |
| les résultats de 1887 présentent sur<br>ceux de 1886 une différence en moins<br>de..... | 46,615       |

mais ils sont encore supérieurs de 280,935 hectolitres à la moyenne de la production des dix dernières années.

Afin de permettre d'apprécier l'influence exercée par la distillation sur le mouvement commercial des substances farineuses, nous donnons ci-dessous les quantités de grains mises en œuvre dans les distilleries en 1887 et le chiffre des importations et des exportations des trois dernières années.

|  | quintaux métriques. |                |            |
|--|---------------------|----------------|------------|
|  | Orges.              | Seigle.        | Avoine.    |
| Quantités mises en œuvre<br>dans les distilleries en 1887. | 637,731             | 349,497        | 26,065     |
| Importations. {  |                     |                |            |
| 1885.....  | 1,066,600           | 25,511         | 2,124,267  |
| 1886.....  | 669,372             | 9,009          | 4,445,536  |
| 1887.....  | 1,386,995           | 184,980        | 2,121,687  |
| Totaux.....  | 3,122,967           | 219,500        | 5,691,490  |
| Exportations. {  |                     |                |            |
| 1885.....  | 1,165,958           | 357,514        | 108,155    |
| 1886.....  | 1,032,566           | 265,030        | 90,729     |
| 1887.....  | 622,888             | 159,115        | 84,557     |
| Totaux.....  | 2,821,412           | 781,659        | 283,441    |
|  | Mais.               | Autres grains. | Total.     |
| Quantités mises en œuvre<br>dans les distilleries en 1887  | 1,882,024           | 26,043         | 2,877,920  |
| Importations. {  |                     |                |            |
| 1885.....  | 3,206,044           | »              | 6,422,392  |
| 1886.....  | 4,799,368           | »              | 6,923,285  |
| 1887.....  | 3,672,305           | »              | 7,365,967  |
| Totaux.....  | 11,677,687          | »              | 20,911,644 |

|                |             |                |   |                  |
|----------------|-------------|----------------|---|------------------|
| Exportations . | { 1885..... | 53,996         | » | 1,685,623        |
|                | { 1886..... | 82,242         | » | 1,470,537        |
|                | { 1887..... | 93,471         | » | 959,731          |
| Totaux.....    |             | <u>229,379</u> | » | <u>4,115,891</u> |

Sur 3,528 bouilleurs ou distillateurs de profession qui ont travaillé en 1887 (133 de plus qu'en 1886).

|       |   |                                 |
|-------|---|---------------------------------|
| 346   | — | des substances farineuses,      |
| 18    | — | des pommes de terre,            |
| 594   | — | des mélasses et des betteraves. |
| 1,261 | — | des vins,                       |
| 374   | — | des cidres,                     |
| 799   | — | des marcs et lies,              |
| 82    | — | des fruits,                     |
| et 54 | — | des substances diverses.        |

Les chiffres ci-dessus comprennent non seulement les bouilleurs et distillateurs qui travaillent d'une manière habituelle, mais encore ceux dont les opérations, tout à fait accidentelles, ont simplement pour but de tirer parti de quelques produits avariés et dont la production est des plus minimales (quelques litres d'alcool seulement).

En fait, la fabrication proprement dite reste concentrée dans 250 établissements environ parmi lesquels 200 n'ont même qu'une importance très restreinte.

53 de ces établissements ont eu, pendant la campagne 1886-87, une production supérieure à 10,000 hectolitres.

Ces établissements sont répartis comme suit entre les principaux départements producteurs :

|                    |    |                            |                           |
|--------------------|----|----------------------------|---------------------------|
| Aisne.....         | 2  | distilleries fab. ensemble | 400,000 <sup>h</sup> env. |
| Ardèche.....       | 1  | —                          | 42,000                    |
| Bouches-du-Rhône   | 2  | —                          | 72,000                    |
| Doubs.....         | 1  | —                          | 45,000                    |
| Gironde.....       | 3  | —                          | 90,000                    |
| Hérault.....       | 1  | —                          | 45,000                    |
| Nord.....          | 29 | —                          | 562,000                   |
| Oise.....          | 1  | —                          | 24,000                    |
| Pas-de-Calais....  | 3  | —                          | 179,000                   |
| Seine.....         | 2  | —                          | 52,000                    |
| Seine-Inférieure.. | 3  | —                          | 140,000                   |
| Seine-et-Oise....  | 2  | —                          | 49,000                    |

|            |    |   |           |
|------------|----|---|-----------|
| Somme..... | 3  | — | 75,000    |
| Total.,.   | 53 | — | 4,445,000 |

*Production et prix des alcools depuis 1850.*

| Années.   | Quantités fabriquées                                      |   |                                | Prix moyen par hecto-litre d'alcool pur. fr. |
|-----------|---|---|--------------------------------|--|
|           | chez les distillateurs et bouilleurs de profession. hect. | chez les bouilleurs de cru. (Évaluation). hect. | Total de la fabrication. hect. |  |
| 1850..... | 670,000   | 270,000   | 940,000                        | 56   |
| 1851..... | 816,000   | 220,000   | 1,036,000                      | 53   |
| 1852..... | 435,000   | 262,000   | 697,000                        | 110  |
| 1853..... | 616,000   | 110,000   | 726,000                        | 128  |
| 1854..... | 891,000   | 23,000  | 914,000                        | 214  |
| 1855..... | 690,000   | 12,000  | 702,000                        | 145  |
| 1856..... | 686,000   | 18,000  | 704,000                        | 111  |
| 1857..... | 829,000   | 24,000  | 853,000                        | 109  |
| 1858..... | 696,000   | 262,000   | 958,000                        | 70   |
| 1859..... | 772,000   | 260,000   | 1,032,000                      | 69   |
| 1860..... | 763,000   | 110,000   | 873,000                        | 82   |
| 1861..... | 769,000   | 262,000   | 1,031,000                      | 100  |
| 1862..... | 908,000   | 110,000   | 1,018,000                      | 74   |
| 1863..... | 1,007,000   | 220,000   | 1,227,000                      | 67   |
| 1864..... | 1,126,000   | 227,000   | 1,353,000                      | 82   |
| 1865..... | 1,177,000   | 364,000   | 1,541,000                      | 62   |
| 1866..... | 1,255,000   | 136,000   | 1,391,000                      | 44   |
| 1867..... | 815,000   | 273,000   | 1,088,000                      | 59   |
| 1868..... | 1,031,000   | 261,000   | 1,292,000                      | 64   |
| 1869..... | 1,151,000   | 260,000   | 1,411,000                      | 73   |
| 1870..... | 902,000   | 335,000   | 1,237,000                      | 57   |
| 1871..... | 1,179,000   | 422,000   | 1,601,000                      | 75   |
| 1872..... | 1,439,000   | 452,000   | 1,891,000                      | 54   |
| 1873..... | 1,249,000   | 175,000   | 1,424,000                      | 57   |
| 1874..... | 1,348,000   | 124,000   | 1,532,000                      | 75   |
| 1875..... | 1,472,000   | 377,000   | 1,849,000                      | 54   |
| 1876..... | 1,408,000   | 301,000   | 1,709,000                      | 43   |
| 1877..... | 1,172,000   | 137,000   | 1,309,000                      | 68   |
| 1878..... | 1,260,000   | 157,000   | 1,417,000                      | 58   |
| 1879..... | 1,404,000   | 84,000  | 1,488,000                      | 63   |
| 1880..... | 1,556,000   | 25,000  | 1,581,000                      | 68   |
| 1881..... | 1,791,000   | 31,000  | 1,822,000                      | 63   |
| 1882..... | 1,733,000   | 34,000  | 1,767,000                      | 56   |

|           |           |        |           |    |
|-----------|-----------|--------|-----------|----|
| 1883..... | 1,971,000 | 40,000 | 2,011,000 | 50 |
| 1884..... | 1,873,000 | 62,000 | 1,935,000 | 44 |
| 1885..... | 1,795,000 | 69,000 | 1,864,000 | 47 |
| 1886..... | 1,980,000 | 72,000 | 2,052,000 | 50 |
| 1887..... | 1,952,000 | 53,000 | 2,005,000 | 49 |

*Importation et exportation des alcools depuis 1850.*

IMPORTATION (Commerce spécial).

| Années.   | Total.  | Liqueurs. |
|-----------|---------|-----------|
| 1850..... | 5,555   | 99        |
| 1851..... | 7,366   | 103       |
| 1852..... | 12,999  | 111       |
| 1853..... | 12,741  | 158       |
| 1854..... | 65,132  | 145       |
| 1855..... | 202,888 | 198       |
| 1856..... | 177,646 | 208       |
| 1857..... | 377,070 | 228       |
| 1858..... | 38,852  | 215       |
| 1859..... | 46,801  | 213       |
| 1860..... | 88,650  | 257       |
| 1861..... | 134,344 | 266       |
| 1862..... | 65,984  | 309       |
| 1863..... | 64,663  | 295       |
| 1864..... | 69,572  | 258       |
| 1865..... | 45,671  | 388       |
| 1866..... | 64,421  | 558       |
| 1867..... | 49,535  | 578       |
| 1868..... | 92,975  | 633       |
| 1869..... | 129,747 | 673       |
| 1870..... | 63,255  | 566       |
| 1871..... | 85,597  | 585       |
| 1872..... | 47,226  | 754       |
| 1873..... | 47,246  | 809       |
| 1874..... | 60,595  | 989       |
| 1875..... | 63,224  | 1,205     |
| 1876..... | 63,982  | 1,573     |
| 1877..... | 95,359  | 1,514     |
| 1878..... | 133,121 | 1,760     |
| 1879..... | 198,274 | 1,871     |
| 1880..... | 260,004 | 2,000     |
| 1881..... | 236,436 | 2,483     |
| 1882..... | 284,049 | 2,452     |
| 1883..... | 164,979 | 2,623     |
| 1884..... | 189,610 | 2,462     |

|                           |         |       |
|---------------------------|---------|-------|
| 1885.....                 | 203,700 | 1,050 |
| 1886.....                 | 227,634 | 1,012 |
| 1887 (résult. prov.)..... | 211,612 | 778   |

## EXPORTATION (Commerce spécial).

|                           |         |        |
|---------------------------|---------|--------|
| 1850.....                 | 284,071 | 4,312  |
| 1851.....                 | 379,130 | 6,114  |
| 1852.....                 | 339,883 | 5,375  |
| 1853.....                 | 270,040 | 5,793  |
| 1854.....                 | 158,868 | 6,077  |
| 1855.....                 | 159,868 | 9,008  |
| 1856.....                 | 197,534 | 9,253  |
| 1857.....                 | 170,148 | 10,055 |
| 1858.....                 | 221,167 | 10,923 |
| 1859.....                 | 313,103 | 11,851 |
| 1860.....                 | 173,358 | 11,855 |
| 1861.....                 | 164,238 | 11,664 |
| 1862.....                 | 183,927 | 11,464 |
| 1863.....                 | 224,159 | 14,252 |
| 1864.....                 | 253,443 | 14,378 |
| 1865.....                 | 227,127 | 15,918 |
| 1866.....                 | 363,077 | 18,492 |
| 1867.....                 | 297,331 | 16,013 |
| 1868.....                 | 292,813 | 16,154 |
| 1869.....                 | 284,280 | 20,925 |
| 1870.....                 | 467,970 | 17,283 |
| 1871.....                 | 416,039 | 20,409 |
| 1872.....                 | 590,497 | 25,613 |
| 1873.....                 | 534,132 | 25,102 |
| 1874.....                 | 390,014 | 23,315 |
| 1875.....                 | 445,776 | 30,131 |
| 1876.....                 | 504,410 | 22,648 |
| 1877.....                 | 274,465 | 26,045 |
| 1878.....                 | 302,760 | 24,073 |
| 1879.....                 | 340,725 | 24,805 |
| 1880.....                 | 283,814 | 23,281 |
| 1881.....                 | 285,937 | 29,035 |
| 1882.....                 | 242,543 | 25,888 |
| 1883.....                 | 266,947 | 29,947 |
| 1884.....                 | 260,780 | 33,542 |
| 1885.....                 | 269,205 | 10,454 |
| 1886.....                 | 277,402 | 11,410 |
| 1887 (résult. prov.)..... | 277,420 | 8,356  |

*Emploi de l'alcool en 1886.*

|  |                        |   |                        |
|--|------------------------|---|------------------------|
| Fabrication indigène.....  | 2,052,250 <sup>h</sup> | } | 2,280 896 <sup>h</sup> |
| Importation.....   | 228,646                |   |                        |
| Quantités soumises au droit général de la consommation.....              | 1,419,888              | } | 2,164,548              |
| Quantités soumises à la dénaturation                                     | 59,196                 |   |                        |
| — converties en le vinaigre.   | 52,070                 |   |                        |
| — allouées en déduction chez les marchands en gros.                      | 91,099                 |   |                        |
| — déclarées pour vinage...   | 425,263                |   |                        |
| — consommées en franchise chez les bouilleurs de cru (éval.).            | 41,106                 |   |                        |
| Quantités exportées.....   | 288,842                |   |                        |
| Décharges pour creux de route, perte, accidents, etc.....                | 37,153                 |   |                        |
| Décharges pour déficit de rendement ou déchets de rectification.....     | 14,816                 |   |                        |
| Quantités en cours de transport, en transit, etc., à la fin de l'année.. | 38,145                 |   |                        |
| Différence.....  | 416,348                |   |                        |

Cette différence peut s'expliquer par les variations dans les stocks au commencement et à la fin de l'année.

*Subdivision des quantités soumises au droit général de consommation en 1886.*

## RÉPARTITION PAR CATÉGORIE DE CONSOMMATEURS

|                       | Campagnes<br>et villes<br>de moins<br>de 4,000<br>âmes.<br>hect. | Villes<br>de 4,000<br>à<br>10,000<br>âmes.<br>hect. | Villes<br>de 10,000<br>à<br>âmes<br>et<br>au-dessous.<br>hect. | Total.<br>hect. |
|-----------------------|--|---|--|-----------------|
| Débitants de boisson. | 710,008  | 416,266   | 300,104  | 4,426,775       |
| Simple consommateurs  | 95,555   | 15,850  | 39,440 (1)   | 150,445         |
| Paris.....            | »  | »   | 442,998  | 442,998         |
| Total. ....           | 805,563  | 432,116   | 482,209  | 4,419,888       |

(1) Ce chiffre de 150,445 hectolitres représente la consommation des simples particuliers qui s'approvisionnent directement en gros. La consommation des simples particuliers qui achètent à la bouteille (ventes à emporter) figure dans la consommation faite chez les débitants et il n'est pas possible de la connaître ni de la donner distinctement.

*Répartition par nature de liquides (alcool pur).*

|  | hect.            |
|--|------------------|
| Esprits en cercles.....                              | 178,816          |
| — en bouteilles.....                                 | 57,845           |
| Eaux-de-vie en cercles.....                          | 864,850          |
| — en bouteilles.....                                 | 31,526           |
| Kirsch, rhum, etc., en cercles.....                  | 83,169           |
| — en bouteilles.....                                 | 26,075           |
| Bitter sucré en cercles.....                         | 2,947            |
| — en bouteilles.....                                 | 2,239            |
| Bitter non sucré en cercles.....                     | 18,180           |
| — en bouteilles.....                                 | 6,521            |
| Absinthés en cercles.....                            | 43,317           |
| — en bouteilles.....                                 | 14,669           |
| Similaires d'absinthe en cercles.....                | 5,267            |
| — en bouteilles.....                                 | 2,045            |
| Liqueurs en cercles et en bouteilles.....            | 71,954           |
| Fruits à l'eau-de-vie en cercles et en bouteilles... | 7,666            |
| Eaux-de-senteur, parfumeries diverses..... (4)       | 2,832            |
| <b>Total général.....</b>                            | <b>4,419,888</b> |

*Quantités imposées par département et par habitant en 1886.*

| Départements.        | Population. | Nombre de bouilleurs de cru. | Quantités d'alcool soumises à l'impôt. hect. | Quotité par habitant lit. dée. |
|----------------------|-------------|------------------------------|--|--------------------------------|
| Ain.....             | 363,472     | 18,112                       | 5,399  | 1.5                            |
| Aisne.....           | 556,891     | 4,271                        | 43,693                                       | 7.9                            |
| Allier.....          | 416,759     | 2,402                        | 8,729  | 2.1                            |
| Alpes (Basses-)..... | 131,948     | 1,096                        | 2,748  | 2.1                            |
| Alpes (Hautes-)..... | 121,787     | 160                          | 2,239  | 1.9                            |
| Alpes-Maritimes....  | 226,621     | 412                          | 4,664  | 2.1                            |
| Ardèches.....        | 376,867     | 612                          | 7,642  | 2.0                            |
| Ardennes.....        | 333,675     | 3,722                        | 15,638                                       | 4.5                            |
| Ariège.....          | 240,601     | ,                            | 2,962  | 1.1                            |
| Aube.....            | 255,326     | 18,990                       | 9,959  | 3.9                            |

(4) Ce chiffre représente les quantités d'alcool employées à la fabrication des eaux de senteur par les fabricants entrepositaires, c'est-à-dire par les fabricants qui ont un compte avec la Régie. L'administration n'a pas les moyens de connaître les quantités d'alcool mises en œuvre par les fabricants libres opérant avec des spiritueux libérés d'impôts.

|                      |         |        |        |     |
|----------------------|---------|--------|--------|-----|
| Aude.....            | 327,942 | »      | 5,819  | 1.8 |
| Aveyron.....         | 445,075 | 106    | 5,627  | 1.3 |
| Bouches-du-Rhône..   | 589,028 | 88     | 24,452 | 4.1 |
| Calvados.....        | 439,830 | 10,604 | 32,343 | 7.5 |
| Cantal.....          | 236,190 | 22     | 4,059  | 1.9 |
| Charente.....        | 370,822 | 2,616  | 5,802  | 1.4 |
| Charente-Inférieure. | 466,416 | 11,218 | 7,505  | 1.6 |
| Cher.....            | 351,405 | 2,914  | 7,113  | 2.1 |
| Corrèze.....         | 317,066 | »      | 3,993  | 1.2 |
| Côte-d'Or.....       | 382,819 | 23,417 | 11,534 | 3.1 |
| Côtes-du-Nord.....   | 627,585 | »      | 20,168 | 3.2 |
| Creuse.....          | 278,782 | »      | 4,504  | 1.6 |
| Dordogne.....        | 495,037 | 819    | 8,762  | 1.7 |
| Doubs.....           | 310,827 | 4,685  | 9,113  | 2.9 |
| Drôme.....           | 313,763 | 1,656  | 7,773  | 2.5 |
| Eure.....            | 364,291 | 12,811 | 26,982 | 7.7 |
| Eure-et-Loir.....    | 280,097 | 106    | 19,039 | 7.0 |
| Finistère.....       | 681,564 | »      | 39,148 | 5.9 |
| Gard.....            | 445,629 | 222    | 7,952  | 1.9 |
| Garonne (Haute-)...  | 478,009 | »      | 8,578  | 1.8 |
| Gers.....            | 281,532 | 4,814  | 2,206  | 0.8 |
| Gironde.....         | 748,703 | »      | 23,469 | 3.1 |
| érault.....          | 441,527 | »      | 8,403  | 1.9 |
| Ille-et-Vilaine..... | 615,480 | 1,198  | 25,438 | 4.1 |
| Indre.....           | 287,705 | 422    | 7,193  | 2.5 |
| Indre-et-Loire.....  | 329,160 | 4,215  | 8,891  | 2.7 |
| Isère.....           | 580,271 | 22,617 | 12,621 | 2.2 |
| Jura.....            | 285,263 | 16,813 | 7,002  | 2.4 |
| Landes.....          | 301,143 | 219    | 3,313  | 1.1 |
| oir-et-Cher.....     | 275,713 | 9,472  | 6,963  | 2.5 |
| Loire.....           | 599,836 | 6,268  | 16,671 | 2.8 |
| oire (Haute-).....   | 316,461 | 1,488  | 5,579  | 1.7 |
| oire-Inférieure....  | 625,625 | 916    | 19,894 | 3.2 |
| oiret.....           | 368,526 | 726    | 11,754 | 3.2 |
| Lot.....             | 280,269 | »      | 4,617  | 1.6 |
| Lot-et-Garonne.....  | 312,081 | 212    | 4,704  | 1.6 |
| Lozère.....          | 143,565 | »      | 1,759  | 1.2 |
| Maine-et-Loire.....  | 523,491 | 8,844  | 15,017 | 2.8 |
| Manche.....          | 526,377 | 5,712  | 31,264 | 6.0 |
| Marne.....           | 421,800 | 24,277 | 25,811 | 6.1 |
| Marne (Haute-).....  | 254,876 | 29,416 | 7,221  | 3.1 |
| Mayenne.....         | 344,881 | 9,862  | 16,742 | 4.8 |
| Meurthe-et-Moselle.  | 419,317 | 29,891 | 13,314 | 3.2 |
| Meuse.....           | 289,861 | 27,687 | 10,429 | 3.6 |
| Morbihan.....        | 521,614 | 116    | 16,895 | 3.2 |

## L'ALCOOL

417

|                      |            |         |           |      |
|----------------------|------------|---------|-----------|------|
| Nièvre.....          | 347,576    | 11,700  | 5,877     | 4.7  |
| Nord.....            | 1,603,259  | »       | 68,662    | 4.3  |
| Oise.....            | 404,555    | »       | 31,843    | 7.8  |
| Orne.....            | 376,126    | 17,996  | 16,719    | 4.3  |
| Pas-de-Calais.....   | 819,022    | »       | 56,730    | 6.9  |
| Puy-de-Dôme.....     | 566,064    | 4,616   | 9,740     | 4.7  |
| Pyrénées (Basses-).. | 434,366    | »       | 8,112     | 1.9  |
| Pyrénées (Hautes-).  | 236,452    | 6       | 3,483     | 1.5  |
| Pyrénées-Orientales  | 208,855    | 180     | 6,379     | 3.1  |
| Rhin (Haut-).....    | 74,244     | 2       | 2,958     | 4.0  |
| Rhône.....           | 741,470    | 554     | 27,255    | 3.7  |
| Saône (Haute-).....  | 295,905    | 18,891  | 7,703     | 2.6  |
| Saône-et-Loire.....  | 625,589    | 10,712  | 12,728    | 2.0  |
| Sarthe.....          | 438,917    | 9,121   | 17,967    | 5.1  |
| Savoie.....          | 266,438    | 10,442  | 2,428     | 0.9  |
| Savoie (Haute-)..... | 274,087    | 14,222  | 1,586     | 0.6  |
| Seine.....           | 2,799,329  | 141     | 180,815   | 6.5  |
| Seine-Inférieure.... | 814,068    | 1,408   | 105,111   | 12.9 |
| Seine-et-Marne.....  | 348,991    | 6,672   | 19,559    | 5.9  |
| Seine-et-Oise.....   | 577,798    | 2,918   | 38,098    | 6.6  |
| Sèvres (Deux-).....  | 350,103    | 382     | 7,082     | 2.0  |
| Somme.....           | 550,837    | »       | 50,494    | 9.1  |
| Tarn.....            | 359,223    | 128     | 6,233     | 1.7  |
| Tarn-et-Garonne....  | 217,056    | »       | 3,282     | 1.5  |
| Var.....             | 288,577    | 40      | 9,376     | 3.3  |
| Vaucluse.....        | 244,149    | 616     | 5,433     | 2.2  |
| Vendée.....          | 421,642    | 180     | 6,444     | 1.5  |
| Vienne.....          | 340,295    | 422     | 6,536     | 1.9  |
| Vienne (Haute-)....  | 349,332    | »       | 7,079     | 2.1  |
| Vosges.....          | 406,862    | 27,612  | 17,269    | 4.2  |
| Yonne.....           | 357,029    | 54,216  | 6,028     | 1.7  |
| Totaux....           | 37,399,387 | 519,453 | 1,419,888 | 3.8  |

## LE SUCRE INDIGÈNE

PENDANT LA CAMPAGNE 1887-1888.

| Départements.                                     | Quantités   | Reprises                                      |                    |
|---|---|---|--------------------|
|   | de betteraves mises<br>en œuvre<br>au rendement<br>de 7 p. 100.<br>kil. | entrées<br>Charges,<br>sucre raffiné.<br>kil. |                    |
| Aisne.....  | 934.335.000   | 94.633.478                                    |                    |
| Ardennes.....                                     | 80.577.910  | 8.293.589                                     |                    |
| Nord.....   | 850.671.040   | 82.479.948                                    |                    |
| Oise.....   | 316.209.230   | 34.990.437                                    |                    |
| Pas-de-Calais.....                                | 354.344.920   | 34.334.141                                    |                    |
| Seine-et-Marne.....                               | 221.002.600   | 23.279.355                                    |                    |
| Seine-et-Oise.....                                | 65.600.070  | 7.214.812                                     |                    |
| Somme.....  | 499.847.160   | 54.204.443                                    |                    |
| Autres départements.....                          | 292.044.980   | 33.485.119                                    |                    |
| <b>Totaux.....</b>                                | <b>3.614.632.010</b>  | <b>370.615.038</b>                            |                    |
|   | Quantités de jus défriqués  | Degré moyen                                   |                    |
| Fabriques-distilleries.....                       | »   | »   | 21.374             |
| <b>Ensemble.....</b>                              | <b>3.614.632.010</b>  |   | <b>372.636.406</b> |
| Résultats de l'époque correspondante de 1887..... | 4.876.849.515   |   | 467.790.373        |
| <b>Augmentation,.....</b>                         | »   |   | »                  |
| <b>Diminution.....</b>                            | <b>1.262.217.505</b>  |   | <b>95.143.967</b>  |

| Départements.           | Décharges.<br>kil. | Restes en fabrique.        |                                     |
|-------------------------|--------------------|----------------------------|-------------------------------------|
|                         |                    | Sucres<br>achevés.<br>kil. | en cours de<br>fabrication.<br>kil. |
| Aisne.....              | 92.399.414         | 1.162.369                  | 1.071.395                           |
| Ardennes.....           | 8.164.571          | 49.012                     | 80.006                              |
| Nord.....               | 80.169.260         | 796.092                    | 4.214.596                           |
| Oise.....               | 34.149.605         | 511.222                    | 329.620                             |
| Pas-de-Calais.....      | 33.160.615         | 638.407                    | 535.119                             |
| Seine-et-Marne.....     | 22.939.197         | 49.431                     | 290.727                             |
| Seine-et-Oise.....      | 7.167.125          | 2.077                      | 45.610                              |
| Somme.....              | 51.982.284         | 496.156                    | 1.726.003                           |
| Autres départements.... | 32.399.787         | 566.598                    | 518.734                             |
| <b>Totaux.....</b>      | <b>362.531.858</b> | <b>4.271.364</b>           | <b>5.811.810</b>                    |

LE SUCRE INDIGÈNE

419

|   |             |           |           |
|---|-------------|-----------|-----------|
| Fabriques distilleries....                          | 21.374      | »         | »         |
| Totaux.....   | 262.553.232 | 4.271.364 | 5.811.810 |
| Résultats de l'époque cor-<br>respondante de 1887.. | 454.269.928 | 4.805.008 | 8.705.437 |
| Augmentation..                                      | »           | »         | »         |
| Diminution....                                      | 91.716.696  | 533.644   | 2.893.627 |

Total général  
des quantités de sucre.

| Départements.  | Quantités<br>effectives.<br>kil. | Quantités<br>exprimées en<br>sucre raffiné.<br>kil. |
|--|----------------------------------|---|
| Aisne.....   | 94.733.327                       | 88.356.474  |
| Ardennes.....  | 8.492.230                        | 7.927.500   |
| Nord.....  | 84.890.533                       | 77.493.207  |
| Oise.....  | 35.211.646                       | 32.855.897  |
| Pas-de-Calais.....                                     | 34.044.874                       | 31.152.160  |
| Seine-et-Marne.....                                    | 24.002.658                       | 22.368.968  |
| Seine-et-Oise.....                                     | 7.187.712                        | 6.688.948   |
| Somme.....   | 53.357.577                       | 49.682.456  |
| Autres départements.....                               | 32.658.025                       | 30.625.607  |
| Totaux.....  | 374.578.582                      | 347.151.217   |
| Fabriques distilleries.....                            | »                                | »   |
| Ensemble.....  | 374.578.582                      | 347.151.217   |
| Résultats de l'époque corres-<br>pondante de 1887..... | 475.080.676                      | 441.730.343   |
| Augmentation.....                                      | »                                | »   |
| Diminution.....  | 100.502.094                      | 94.579.126  |

Total général.  
Sucre

| Départements.        | Total<br>des quantités<br>effectives.<br>kil. | Quantités<br>évaluées en<br>sucre raffiné,<br>kil. | et mélasse<br>exprimés en<br>sucre raffiné.<br>kil. |
|----------------------|---|--|---|
| Aisne.....           | 40.794.584                                    | 4.042.940  | 92.399.414  |
| Ardenes.....         | 2.463.647                                     | 237.071  | 8.164.571   |
| Nord.....            | 29.976.026                                    | 2.596.127  | 80.169.260  |
| Oise.....            | 12.959.354                                    | 1.293.708  | 34.149.605  |
| Pas-de-Calais.....   | 17.792.075                                    | 2.008.455  | 33.160.615  |
| Seine-et-Marne.....  | 7.809.080                                     | 570.229  | 22.939.197  |
| Seine-et-Oise.....   | 3.994.452                                     | 478.177  | 7.167.125   |
| Somme.....           | 29.070.924                                    | 2.299.828  | 51.982.284  |
| Autres départements. | 15.148.580                                    | 1.582.296  | 32.999.787  |
| Totaux.....          | 160.008.722                                   | 15.108.831   | 362.531.868   |

|   |             |            |             |
|---|-------------|------------|-------------|
| Fabriques-distilleries.                                 | 163.780     | 21.374     | 21.374      |
| Ensemble..  | 160.472.502 | 45.430.205 | 362.553.232 |
| Résultats de l'époque<br>correspondante de<br>1887..... | 92.819.204  | 12.449.084 | 454.269.928 |
| Augmentation.   | 67.353.298  | 2.681.124  | »           |
| Diminution....  | »           | »          | 91.716.696  |

## LE SUCRE DE 1870 A 1888

## PRODUCTION, COMMERCE ET CONSOMMATION.

## PRODUCTION INDIGÈNE.

| Campagnes.   | Quantités exprimées  |  |
|--------------|--|--|
|              | en sucre brut<br>au-dessous du n° 13<br>de la série<br>des types hollandais. | en sucre raffiné<br>d'après les résultats<br>des analyses (1). |
| 1870-71..... | 289,082,146  | 247,784,696  |
| 1871-72..... | 335,351,977  | 287,444,551  |
| 1872-73..... | 408,649,379  | 350,270,896  |
| 1873-74..... | 396,578,903  | 339,924,774  |
| 1874-75..... | 450,878,046  | 386,466,896  |
| 1875-76..... | 462,259,186  | 396,222,159  |
| 1876-77..... | 243,295,193  | 208,538,736  |
| 1877-78..... | 398,132,446  | 341,256,382  |
| 1878-79..... | 432,636,061  | 370,830,909  |
| 1879-80..... | 277,911,979  | 238,210,267  |
| 1880-81..... | 330,869,310  | 283,602,266  |
| 1881-82..... | 393,268,938  | 337,087,661  |
| 1882-83..... | 423,193,826  | 362,737,565  |
| 1883-84..... | 473,675,589  | 406,007,648  |
| 1884-85..... | 318,456,078  | 272,962,353  |
| 1885-86..... | 309,249,933  | 265,071,371  |
| 1886-87..... | 505,384,167  | 434,043,572  |
| 1887-88..... | (1) 400,000,000  | (1) 343,000,000  |

(1) Par évaluation, les résultats définitifs de cette campagne ne sont pas encore connus.

## PRODUCTION COLONIALE.

*Tableau présentant le poids effectif des sucres expédiés des colonies françaises pour la France, les colonies françaises et l'étranger.*

| Années. | Destinations.            | kil.               |
|---------|--------------------------|--------------------|
| 1880.   | France.....              | 74,639,247         |
| —       | Colonies françaises..... | 39,442             |
| —       | Étranger.....            | 44,332,064         |
|         | <b>Total.....</b>        | <b>116,010,750</b> |
| 1881.   | France.....              | 78,862,504         |
| —       | Colonies françaises..... | 32,740             |
| —       | Étranger.....            | 45,712,440         |
|         | <b>Total.....</b>        | <b>124,607,684</b> |
| 1882.   | France.....              | 95,997,346         |
| —       | Colonies françaises..... | 137,492            |
| —       | Étranger.....            | 50,570,253         |
|         | <b>Total.....</b>        | <b>146,705,091</b> |
| 1883.   | France.....              | 78,415,586         |
| —       | Colonies françaises..... | 214,617            |
| —       | Étranger.....            | 65,048,150         |
|         | <b>Total.....</b>        | <b>143,678,353</b> |
| 1884.   | France.....              | 79,794,644         |
| —       | Colonies françaises..... | 626,932            |
| —       | Étranger.....            | 57,560,864         |
|         | <b>Total.....</b>        | <b>137,979,440</b> |
| 1885.   | France.....              | 87,565,233         |
| —       | Colonies françaises..... | 552,572            |
| —       | Étranger.....            | 33,226,664         |
|         | <b>Total.....</b>        | <b>121,344,469</b> |
| 1886.   | France.....              | 84,646,409         |
| —       | Colonies françaises..... | 54,293             |
| —       | Étranger.....            | 20,271,761         |
|         | <b>Total.....</b>        | <b>104,972,463</b> |

## IMPORTATIONS.

*Poids effectif des quantités de sucres importées.*

| Années.   | kil.        | Années.   | kil.        |
|-----------|-------------|-----------|-------------|
| 1871..... | 157,768,590 | 1880..... | 210,774,018 |
| 1872..... | 166,062,460 | 1881..... | 226,067,109 |

|           |             |           |             |
|-----------|-------------|-----------|-------------|
| 1873..... | 176,193,578 | 1882..... | 238,519,448 |
| 1874..... | 158,874,157 | 1883..... | 205,525,419 |
| 1875..... | 204,548,793 | 1884..... | 220,536,829 |
| 1876..... | 179,282,666 | 1885..... | 277,040,930 |
| 1877..... | 184,838,597 | 1886..... | 159,836,458 |
| 1878..... | 166,631,080 | 1887..... | 153,569,888 |
| 1879..... | 159,383,564 |           |             |

## EXPORTATIONS.

*Poids effectif des quantités de sucre exportées.*

| Années.   | Total<br>kil. | Dont indigènes<br>bruts,<br>kil. |
|-----------|---------------|----------------------------------|
| 1871..... | 191,577,558   | 109,145,608                      |
| 1872..... | 240,102,543   | 96,542,814                       |
| 1873..... | 222,403,377   | 68,261,678                       |
| 1874..... | 298,779,305   | 111,247,844                      |
| 1875..... | 309,820,347   | 92,422,336                       |
| 1876..... | 232,327,604   | 43,195,406                       |
| 1877..... | 221,116,542   | 60,090,719                       |
| 1878..... | 220,613,566   | 46,259,953                       |
| 1879..... | 173,487,394   | 22,175,745                       |
| 1880..... | 153,393,187   | 23,689,251                       |
| 1881..... | 152,780,180   | 37,433,319                       |
| 1882..... | 157,922,578   | 39,742,939                       |
| 1883..... | 169,613,461   | 46,929,702                       |
| 1884..... | 134,510,751   | 20,836,009                       |
| 1885..... | 74,258,453    | 3,092,147                        |
| 1886..... | 138,833,056   | 21,607,290                       |
| 1887..... | 158,296,450   | 4,432,163                        |

NOTA. — Jusqu'à 1884, les sucres cristallisés blancs titrant 98° p. 100 et au-dessus figuraient parmi les *sucres bruts*. Depuis que la loi du 29 juillet 1884 les a admis à la décharge des comptes d'admission temporaire, ils sont compris, lorsqu'ils sont exportés sous ce régime, dans la colonne *Autres raffinés*. Les quantités expédiées directement, en suspension du paiement des droits, continuent seules de figurer dans la colonne *Sucres bruts*.

## DÉVELOPPEMENT DES IMPORTATIONS.

| Marchandises<br>et provenances.        | 1879.<br>kil. | 1886.<br>kil. | 1887.<br>kil. |
|--|---------------|---------------|---------------|
| Sucres bruts des colonies françaises : |               |               |               |
| Guadeloupe. ..                         | 29,346,027    | 34,415,796    | 49,438,257    |

## LE SUCRE

423

|  |                   |                    |                    |
|--|-------------------|--------------------|--------------------|
| Martinique.....                              | 25,730,733        | 24,889,349         | 32,337,640         |
| Réunion.....                                 | 28,093,182        | 35,055,427         | 34,252,202         |
| Mayotte.....                                 | 4,750,337         | 3,653,076          | 2,642,310          |
| Cayenne.....                                 | »                 | »                  | 40,54              |
| Autres possess..                             | 617               | »                  | 7,511              |
| <b>Totaux.....</b>                           | <b>87,921,496</b> | <b>98,013,648</b>  | <b>118,688,466</b> |
| <b>Sucres bruts étrangers de canne :</b>     |                   |                    |                    |
| Angleterre.....                              | 1,508,827         | »                  | »                  |
| Égypte.....                                  | 1,714,139         | 1,140,067          | 1,118,417          |
| Ile Maurice....                              | 3,390,496         | 594,703            | 21,395             |
| Inde hollandaise                             | 28,191,754        | 54,817,242         | 29,988,467         |
| Bésil.....                                   | 1,598,304         | »                  | »                  |
| Cuba, Porto-Rico                             | 22,899,708        | 292,421            | 142,982            |
| Autres pays....                              | 1,921,569         | 139,201            | 35,271             |
| <b>Totaux.....</b>                           | <b>61,174,791</b> | <b>56,983,634</b>  | <b>31,306,532</b>  |
| <b>Sucres bruts étrangers de betterave :</b> |                   |                    |                    |
| Allemagne.....                               | »                 | 100                | »                  |
| Belgique.....                                | 1,778,725         | 130,499            | 5,127              |
| Autriche.....                                | 6,861,689         | »                  | »                  |
| Autres pays....                              | »                 | 4,327              | 516                |
| <b>Totaux.....</b>                           | <b>8,640,414</b>  | <b>134,926</b>     | <b>5,643</b>       |
| Vergésoises.....                             | »                 | 2,499,371          | 1,527,405          |
| <b>Sucres raffinés :</b>                     |                   |                    |                    |
| Candis.....                                  | 1,623,914         | 1,907,531          | 1,862,128          |
| Autres.....                                  | 22,949            | 297,357            | 179,714            |
| <b>Mélasse.....</b>                          | <b>44,923,560</b> | <b>116,822,141</b> | <b>101,471,039</b> |

## DÉVELOPPEMENT DES EXPORTATIONS.

| Marchandises<br>et destinations.                    | 1879.<br>kil. | 1886.<br>kil. | 1887.<br>kil. |
|---|---------------|---------------|---------------|
| <b>Sucres bruts :</b>                               |               |               |               |
| Des colonies franç.                                 | 5,817         | 21,833        | 694,066       |
| De l'étranger.....                                  | 1,318         | 28,310        | 70            |
| Indigènes.....                                      | 22,175,745    | 21,607,290    | 4,432,163     |
| Candis.....   | 77,457        | 62,856        | 59,052        |
| <b>Sucres raffinés en<br/>pains ou agglomérés :</b> |               |               |               |
| Angleterre.....                                     | 70,340,566    | 22,956,287    | 20,627,137    |
| Belgique.....                                       | 1,127,656     | 912,800       | 292,345       |

## LES FORÊTS DE L'ÉTAT

|                                   |                    |                   |                   |
|-----------------------------------|--------------------|-------------------|-------------------|
| Russie.....                       | 5,773,168          | 78,568            | 7,228             |
| Suède.....                        | 730,689            | 1,428             | 1,942             |
| Autriche.....                     | 331                | »                 | »                 |
| Italie.....                       | 4,386,156          | 73,672            | 86,181            |
| Suisse.....                       | 13,296,399         | 12,171,047        | 14,707,485        |
| Grèce.....                        | 216,040            | 62,772            | 53,447            |
| Turquie.....                      | 6,292,813          | 12,507,035        | 6,859,547         |
| Égypte.....                       | 3,721,673          | 947,629           | 714,835           |
| États barbares.                   | 5,453,667          | 6,583,725         | 7,047,112         |
| Uruguay.....                      | 2,298,508          | 4,827,534         | 1,753,415         |
| Rép. argentine.                   | 3,738,050          | 9,252,741         | 14,653,530        |
| Chili.....                        | 4,395,120          | 4,174,972         | 2,941,091         |
| Algérie.....                      | 9,429,929          | 13,739,912        | 12,512,371        |
| Autres pays. .                    | 12,906,798         | 7,929,865         | 8,560,131         |
| <b>Totaux.....</b>                | <b>444,107,563</b> | <b>96,219,987</b> | <b>90,817,797</b> |
| Sucres raffinés, au-<br>tres..... | »                  | 17,913,250        | 58,899,962        |
| Vergeoises.....                   | 7,126,629          | 3,029,673         | 4,087,476         |
| <b>Mélasses.....</b>              | <b>4,258,362</b>   | <b>547,351</b>    | <b>681,520</b>    |

## LES FORÊTS DE L'ÉTAT

## DES COMMUNES ET DES ÉTABLISSEMENTS PUBLICS

*Division de la France en 32 conservations forestières.*

| Résidences.        | Contenances des forêts    |  | Totale<br>par<br>dépar-<br>tement.<br>hect. | Contenance<br>des forêts<br>par<br>conservation.<br>hect. |
|--------------------|---------------------------|--|---|---|
|                    | doma-<br>niales.<br>hect. | et<br>d'établisse-<br>ments<br>publics.<br>hect. |   |   |
| Paris :            |                           |  |   |   |
| Oise.....          | 31,311                    | 1,529  | 32,840                                      | 87,078  |
| Seine.....         | 354                       | 12   | 366   |   |
| Seine-et-Oise..... | 29,121                    | 451  | 29,572                                      |   |
| Seine-et-Marno..   | 23,364                    | 936  | 24,300                                      |   |

LES FORÊTS DE L'ÉTAT

425

|                      |        |         |         |         |
|----------------------|--------|---------|---------|---------|
| <b>Amiens :</b>      |        |         |         |         |
| Aisne.....           | 26,516 | 3,708   | 30,224  |         |
| Nord.....            | 19,300 | 1,787   | 21,087  | 64,617  |
| Oise.....            | 406    | »       | 406     |         |
| Pas-de-Calais.....   | 7,476  | 680     | 8,156   |         |
| Somme.....           | 4,270  | 474     | 4,744   |         |
| <b>Rouen :</b>       |        |         |         |         |
| Calvados.....        | 3,417  | »       | 3,417   | 56,866  |
| Eure.....            | 12,664 | 140     | 12,804  |         |
| Eure-et-Loir.....    | 6,493  | 94      | 6,589   |         |
| Manche.....          | 334    | 20      | 354     |         |
| Seine-Inférieure..   | 33,407 | 597     | 33,704  |         |
| <b>Alençon :</b>     |        |         |         |         |
| Côtes-du-Nord....    | »      | »       | »       | 47,034  |
| Finistère.....       | 3,598  | »       | 3,598   |         |
| Ille-et-Vilaine....  | 7,340  | 55      | 7,395   |         |
| Mayenne.....         | 143    | »       | 143     |         |
| Morbihan.....        | 1,987  | »       | 1,987   |         |
| Orne.....            | 23,060 | »       | 23,060  |         |
| Sarthe.....          | 10,500 | 351     | 10,851  |         |
| <b>Tours :</b>       |        |         |         |         |
| Indre-et-Loire....   | 8,804  | »       | 8,804   | 67,612  |
| Loir-et-Cher.....    | 2,135  | 1,907   | 4,042   |         |
| Loire-Inférieure..   | 4,550  | »       | 4,550   |         |
| Loiret.....          | 38,395 | 15      | 38,410  |         |
| Maine-et-Loire...    | 1,806  | »       | 1,806   |         |
| <b>Troyes :</b>      |        |         |         |         |
| Aube.....            | 14,246 | 26,981  | 41,227  | 88,788  |
| Côte-d'Or.....       | 313    | »       | 313     |         |
| Haute-Marne.....     | 393    | »       | 393     |         |
| Yonne.....           | 13,927 | 32,928  | 46,855  |         |
| <b>Charleville :</b> |        |         |         |         |
| Ardennes.....        | 23,853 | 36,022  | 59,875  | 86,691  |
| Aube.....            | 57     | »       | 57      |         |
| Marne.....           | 13,301 | 13,458  | 26,759  |         |
| <b>Bar-le-Duc :</b>  |        |         |         |         |
| Ardennes.....        | 27     | »       | 27      | 127,704 |
| Meuse.....           | 31,722 | 95,955  | 127,677 |         |
| <b>Nancy :</b>       |        |         |         |         |
| Meurthe-et-Moselle   | 31,012 | 68,565  | 99,577  | 99,686  |
| Meuse.....           | »      | 63      | 63      |         |
| Vosges.....          | »      | 46      | 46      |         |
| <b>Épinal :</b>      |        |         |         |         |
| Meurthe-et-Moselle   | »      | 423     | 423     | 174,520 |
| Vosges.....          | 56,506 | 117,591 | 174,097 |         |

|                     |        |         |         |         |
|---------------------|--------|---------|---------|---------|
| Chaumont :          |        |         |         |         |
| Haute-Marne.....    | 16,410 | 88,662  | 104,772 | 104,772 |
| Vesoul :            |        |         |         |         |
| Haute-Saône.....    | 6,831  | 114,466 | 121,297 | 121,297 |
| Besançon :          |        |         |         |         |
| Doubs.....          | 5,007  | 98,492  | 103,499 | 116,388 |
| Territ. de Belfort. | »      | 12,889  | 12,889  |         |
| Lons-le-Sainier :   |        |         |         |         |
| Jura.....           | 23,023 | 85,831  | 108,854 | 108,854 |
| Mâcon :             |        |         |         |         |
| Ain.....            | 3,099  | 47,271  | 50,370  | 92,419  |
| Saône-et-Loire....  | 13,627 | 28,422  | 42,049  |         |
| Dijon :             |        |         |         |         |
| Côte-d'Or.....      | 39,988 | 100,264 | 140,252 | 140,252 |
| Bourges :           |        |         |         |         |
| Cher.....           | 12,332 | 6,253   | 18,585  | 70,108  |
| Indre.....          | 11,147 | 2,405   | 13,252  |         |
| Nièvre.....         | 14,675 | 23,596  | 38,271  |         |
| Niort :             |        |         |         |         |
| Charente.....       | 4,685  | 78      | 4,763   | 35,487  |
| Charente-Inférie..  | 9,063  | 537     | 9,600   |         |
| Deux-Sèvres.....    | 6,740  | 114     | 6,854   |         |
| Vendée.....         | 7,827  | »       | 7,827   |         |
| Vienne.....         | 6,215  | 228     | 6,443   |         |
| Moulins :           |        |         |         |         |
| Allier.....         | 24,371 | 1,384   | 25,755  | 48,331  |
| Creuse.....         | 529    | 1,854   | 2,383   |         |
| Haute-Vienne.....   | »      | 404     | 404     |         |
| Puy-de-Dôme....     | 890    | 18,899  | 19,789  |         |
| Aurillac :          |        |         |         |         |
| Aveyron.....        | 3,388  | 7,136   | 10,524  | 39,976  |
| Cantal.....         | 1,403  | 11,898  | 13,301  |         |
| Corrèze.....        | »      | 3,288   | 3,288   |         |
| Haute-Loire.....    | 3,490  | 9,373   | 12,863  |         |
| Lot.....            | »      | »       | »       |         |
| Grenoble :          |        |         |         |         |
| Isère.....          | 17,820 | 54,223  | 72,043  | 75,226  |
| Loire.....          | 4      | 2,951   | 2,955   |         |
| Rhône.....          | »      | 228     | 228     |         |
| Chambéry :          |        |         |         |         |
| Savoie.....         | 763    | 76,453  | 77,216  | 120,767 |
| Haute-Savoie....    | »      | 43,551  | 43,551  |         |
| Valence :           |        |         |         |         |
| Ardèche.....        | 8,237  | 10,433  | 18,670  | 105,041 |
| Drôme.....          | 14,842 | 32,118  | 46,960  |         |
| Vaucluse.....       | 4,401  | 35,010  | 39,411  |         |
| Gap :               |        |         |         |         |
| Hautes-Alpes....    | 23,570 | 80,707  | 104,277 | 104,277 |

HARAS

427

|                   |                  |                  |                  |                  |
|-------------------|------------------|------------------|------------------|------------------|
| Nîmes :           |                  |                  |                  |                  |
| Gard.....         | 8,719            | 42,774           | 51,490)          | 88,068           |
| Hérault.....      | 6,153            | 41,192           | 47,345}          |                  |
| Lozère.....       | 7,311            | 44,922           | 49,233)          |                  |
| Aix :             |                  |                  |                  |                  |
| Basses-Alpes..... | 44,508           | 49,528           | 64,191)          | 83,889           |
| Bouches-du-Rhône  | »                | 49,853           | 49,853}          |                  |
| Nice :            |                  |                  |                  |                  |
| Alpes-Maritimes.. | 530              | 47,664           | 48,194)          | 104,767          |
| Var.....          | 10,098           | 43,478           | 53,576}          |                  |
| Ajaccio :         |                  |                  |                  |                  |
| Corse.....        | 44,866           | 77,204           | 122,067          | 122,067          |
| Carcassonne:      |                  |                  |                  |                  |
| Aude.....         | 12,725           | 16,697           | 29,422)          | 90,378           |
| Pyrénées-Orient.. | 22,300           | 22,221           | 44,421}          |                  |
| Tarn.....         | 6,759            | 9,776            | 16,555)          |                  |
| Toulouse:         |                  |                  |                  |                  |
| Ariège.....       | 82,528           | 19,936           | 102,464)         | 140,672          |
| Haute-Garonne...  | 44,678           | 21,996           | 36,674}          |                  |
| Gers.....         | 168              | »                | 168}             |                  |
| Tarn-et-Garonne.. | 4,327            | 39               | 4,366)           |                  |
| Bordeaux :        |                  |                  |                  |                  |
| Dordogne.....     | »                | »                | »)               | 63,015           |
| Gironde.....      | 25,524           | 4,576            | 27,100}          |                  |
| Landes.....       | 26,550           | 7,959            | 34,509}          |                  |
| Lot-et-Garonne... | »                | 4,406            | 4,406}           |                  |
| Pau :             |                  |                  |                  |                  |
| Gers.....         | »                | 4,368            | 4,368)           | 112,200          |
| Basses-Alpes..... | 298              | 56,393           | 56,691}          |                  |
| Hautes-Pyrénées . | 5,650            | 48,491           | 54,144)          |                  |
|                   | <u>4,070,477</u> | <u>4,915,370</u> | <u>2,985,847</u> | <u>2,985,847</u> |

HARAS (1)

*Courses plates au galop, au trot, épreuves d'étalons de demi-sang, primes de dressage.*

|                       |         |
|-----------------------|---------|
| Crédit pour 1888..... | 520,000 |
| — 1889.....           | 430,000 |
| Diminution.....       | 90,000  |

De tous les encouragements donnés à l'espèce chevaline, ce sont les prix de courses qui ont reçu la plus grande extension au point de vue des sommes allouées. Chaque année le nombre des terrains de courses, le nombre et la valeur des prix vont en augmentant, et le tableau ci-après de la dotation des courses donne un aperçu du développement qu'a pris cette branche de l'industrie chevaline depuis 1874.

(4) Extrait de documents parlementaires.

| Années.   | Nombre<br>d'hippodromes. | Courses      |           |          | Total.    |
|-----------|--------------------------|--------------|-----------|----------|-----------|
|           |                          | à obstacles. | plates.   | au trot. |           |
| 1874..... | 108                      | 406,050      | 4,412,895 | 258,080  | 2,077,025 |
| 1875..... | 117                      | 466,125      | 4,622,705 | 289,885  | 2,378,715 |
| 1876..... | 143                      | 519,900      | 4,844,610 | 340,910  | 2,705,423 |
| 1877..... | 143                      | 594,250      | 2,027,955 | 375,432  | 2,997,637 |
| 1878..... | 148                      | 774,800      | 2,287,515 | 474,090  | 3,536,405 |
| 1879..... | 160                      | 937,950      | 2,356,515 | 485,995  | 3,780,460 |
| 1880..... | 174                      | 1,323,350    | 2,428,865 | 550,680  | 4,302,895 |
| 1881..... | 177                      | 1,633,400    | 2,557,740 | 590,495  | 4,801,335 |
| 1882..... | 193                      | 1,780,950    | 3,350,425 | 617,285  | 5,748,360 |
| 1883..... | 193                      | 1,201,700    | 3,048,305 | 643,755  | 4,893,760 |
| 1884..... | 208                      | 1,328,500*   | 5,147,425 | 693,695  | 5,169,620 |
| 1885..... | 214                      | 1,569,500    | 3,167,498 | 752,875  | 5,489,873 |
| 1886..... | 231                      | 1,817,790    | 3,573,538 | 815,605  | 6,206,933 |

En ce qui concerne le nombre des journées de courses, il était en 1885 de 421, et celui des courses de 2,286. En 1886, les journées de courses ont été de 490 et le nombre des prix de 2,664, soit une différence de 69 jours de courses et de 378 prix en faveur de 1886.

La dotation de 6,206,933 fr. se décomposait ainsi qu'il suit par nature de courses et par donateur :

| Donateurs.  | Courses          |                  |                | Total.           |
|---|------------------|------------------|----------------|------------------|
|   | plates.          | à obstac.es.     | au trot.       |                  |
| État.....   | 299.300          | »                | 329.850        | 629.150          |
| Départements.....   | 69.550           | 29.000           | 92.575         | 191.125          |
| Sociétés.....   | 2.372.938        | 1.333.740        | 281.345        | 3.988.023        |
| Sociétés en dehors de leurs hippodromes.  | 446.000          | 258.700          | 9.000          | 713.700          |
| Villes.....   | 239.525          | 124.250          | 88.225         | 422.050          |
| Divers (comices agricoles, compagnies de chem. de fer, particuliers, etc.)..... | 446.225          | 72.400           | 44.560         | 262.885          |
| <b>Totaux pour 1886.</b>  | <b>3.573.538</b> | <b>1.817.790</b> | <b>815.605</b> | <b>6.206.933</b> |

En 1887, les courses ont reçu une dotation de 6,349,310 fr. répartis ainsi qu'il suit, par nature de courses et par donateurs :

| Donateurs.  | Courses          |                  |                | Total.           |
|---|------------------|------------------|----------------|------------------|
|   | plates.          | à obstacles.     | au trot.       |                  |
| État.....   | 251.300          | »                | 331.200        | 582.500          |
| Départements.....   | 61.400           | 33.200           | 93.275         | 188.875          |
| Sociétés.....   | 485.750          | 1.991.855        | 268.145        | 4.745.750        |
| Sociétés en dehors de leurs hippodromes.  | 439.000          | 303.900          | 7.000          | 749.900          |
| Villes.....   | 236.125          | 140.050          | 56.050         | 432.225          |
| Divers (comices agricoles, compagnies de chem. de fer, particuliers, etc.)..... | 440.750          | 68.400           | 40.910         | 150.060          |
| <b>Totaux pour 1887.</b>  | <b>3.615.325</b> | <b>2.537.405</b> | <b>796.580</b> | <b>6.949.310</b> |

Le nombre des journées ou réunions a été de 545, et celui des prix de 2,936.

Si on compare ces renseignements avec ceux donnés pour 1886, on obtient les résultats suivants :

| Années.              | Nombre         |                         |
|----------------------|----------------|-------------------------|
|                      | d'hippodromes. | de réunions ou journées |
| 1886.....            | 231            | 490                     |
| 1887... ..           | 229            | 545                     |
| <b>Différences :</b> |                |                         |
| En plus .....        | »              | 55                      |
| En moins.....        | 2              | »                       |

| Années.   | Prix<br>de courses plates. |                      |
|-----------|----------------------------|----------------------|
|           | Nombre<br>de courses.      | Dotation.<br>francs. |
| 1886..... | 1.007                      | 3 573.538            |
| 1887..... | 1.013                      | 3.615.325            |

|               |   |        |
|---------------|---|--------|
| Différences : |   |        |
| En plus.....  | 6 | 41.787 |
| En moins..... | » | »      |

| Années.   | Prix<br>de courses à obstacles. |                      |
|-----------|---------------------------------|----------------------|
|           | Nombre<br>de courses.           | Dotation.<br>francs. |
| 1886..... | 872                             | 1.817.790            |
| 1887..... | 1.162                           | 2.537.405            |

|               |     |         |
|---------------|-----|---------|
| Différence :  |     |         |
| En plus.....  | 290 | 719.615 |
| En moins..... | »   | »       |

| Années.   | Prix<br>de courses au trot. |                      |
|-----------|-----------------------------|----------------------|
|           | Nombre<br>de courses.       | Dotation.<br>francs. |
| 1886..... | 785                         | 815.605              |
| 1887..... | 761                         | 796.580              |

|               |    |        |
|---------------|----|--------|
| Différence :  |    |        |
| En plus.....  | »  | »      |
| En moins..... | 24 | 19.025 |

| Années.   | Totaux                |                      |
|-----------|-----------------------|----------------------|
|           | Nombre<br>de courses. | Dotation.<br>francs. |
| 1886..... | 2.664                 | 6.206.933            |
| 1887..... | 2.936                 | 6.949.310            |

|               |     |         |
|---------------|-----|---------|
| Différence :  |     |         |
| En plus.....  | 272 | 742.377 |
| En moins..... | »   | »       |

*Concours de poulinières, de poulains, de pouliches ; primes aux étalons approuvés ; primes aux juments de pur sang ; épreuves de pouliches. — Ce crédit est fixé*

par l'article 5 de la loi de 1874 à 1,500,000 fr. Des concours de poulinières, de poulains, de pouliches, ont eu lieu, en 1887, dans les centres habituels.

Le tableau ci-après fait connaître les résultats obtenus.

| Désignation.               | Nombre          |              |
|----------------------------|-----------------|--------------|
|                            | des admissions. | des primes.  |
| Poulinières.....           | 8.898           | 5.140        |
| Animaux de 3 ans.....      | 4.099           | 2.219        |
| — de 2 ans.....            | 3.107           | 1.213        |
| — de 1 ans.....            | 584             | 224          |
| <b>Totaux.....</b>         | <b>16.688</b>   | <b>8.797</b> |
| Au lieu de, en 1886.....   | <b>16.249</b>   | <b>8.559</b> |
| <b>Différences en plus</b> | <b>469</b>      | <b>237</b>   |

En 1886, on avait constaté une légère diminution par rapport aux résultats de 1885.

Ces réunions donnent toujours des résultats très satisfaisants. Les primes accordées aux pouliches et aux poulinières sont, d'ailleurs, les encouragements les plus efficaces pour la reproduction. Elles attachent l'animal au sol, son propriétaire ayant un double intérêt à le bien soigner, puisque non seulement, dans la plupart des cas, ils lui constituent une sorte de rente annuelle, mais lui donnent des produits améliorés, c'est-à-dire qui se ressentent des bons soins donnés à la mère.

La dotation de ces concours a été la suivante :

|                                |                  |
|--------------------------------|------------------|
| Primes données par l'État..... | 726,350          |
| — par les départements....     | 453,641          |
| <b>Total.....</b>              | <b>1,179,991</b> |

En 1886, cette somme était de..... 1,154,965

soit une augmentation de ..... 25,026  
qui provient de 11,900 fr. donnés en plus par les départements.

En outre, les primes accordées aux juments suitées d'un produit de race pure arabe ou anglo-arabe qui, en raison de leur dissémination, ne peuvent être réunies en concours public, se sont élevées à 52.800 fr. Elles ont été

réparties, sur le rapport des inspecteurs généraux des haras, entre 200 poulinières appartenant à des propriétaires de la région du midi et du centre. En 1886, leur nombre n'était que de 172 et le montant des primes de 48,350 francs.

Le nombre des poulinières de cette catégorie a une tendance très-marquée à augmenter d'année en année. C'est un résultat très heureux au point de vue de la production du cheval de selle d'un mérite supérieur dans le midi de la France.

*Concours régionaux.* — Les concours régionaux hippiques annexés aux concours régionaux agricoles ont été, en 1887, au nombre de six au lieu de douze. Ces concours ont été, cette année, relevés au nombre de huit.

Ils ont eu lieu dans les villes de Rennes, de Poitiers, de Melun, de Nevers, de Grenoble et de Tulle.

Ce doublement des circonscriptions a donné les résultats suivants :

Animaux engagés : 798 ; présentés, 637 ; primés, 333 ;  
En 1886, il y avait eu : animaux engagés : 1,668 ; présentés, 1,301 ; primés, 565.

Une somme de 70,000 francs leur a été consacrée ; en 1886, cette somme était de 130,000 fr.

Le concours spécial pour les trois départements de l'Algérie a eu lieu à Bouffaric (province d'Alger) ; 277 animaux ont été engagés ; 232 présentés ; 79 primés. Ces chiffres font ressortir, sur 1886, une augmentation de 65 dans le nombre des engagements, de 78 dans celui des animaux présentés, et de 33 dans le nombre des primes distribuées.

*Surveillance des étalons.* — La surveillance des étalons est exercée en vertu de la loi du 15 août 1885. Elle a été prescrite dans l'intérêt de l'élevage, de la reproduction et de la remonte de notre cavalerie.

Aux termes de cette loi, tout étalon qui n'est ni approuvé ni autorisé par l'administration des haras ne peut être employé à la monte des juments appartenant à d'autres qu'à son propriétaire, sans être muni d'un certificat constatant qu'il n'est atteint ni de cornage ni de

fluxion périodique. Ce certificat, valable pour un an, est délivré gratuitement après examen de l'étalon par une commission nommée par le ministre de l'agriculture.

Tout étalon employé à la monte, qu'il soit approuvé, autorisé ou muni de ce certificat, est marqué au feu sous la crinière. En cas de retrait de l'approbation, de l'autorisation ou du certificat, la lettre R sera inscrite de la même manière au-dessus de la marque primitive.

Un arrêté ministériel règle la composition de la commission, l'époque de ses réunions, le mode et les conditions de l'examen, et toutes les mesures d'exécution.

Les commissions d'examen se réunissent dans le dernier trimestre de l'année. En 1887, sur 5,775 étalons présentés, 5,184 ont obtenu le certificat d'admission et 591 ont été refusés.

« Dans un certain nombre de départements, lisons-nous dans le rapport de l'administration des haras, les commissions ont regretté d'être obligées de délivrer le certificat à des animaux tarés ou d'une conformation absolument défectueuse, et elles ajoutaient que cela était d'autant plus fâcheux que la marque était considérée par les propriétaires de juments comme une estampille officielle, recommandant l'emploi des étalons qui en étaient porteurs.

« Cette objection, peut, en effet, avoir sa valeur; mais la loi n'ayant prévu que le cornage et la fluxion périodique comme devant interdire le droit de faire la monte, les commissions ne peuvent aller au delà, et il faudrait une nouvelle loi pour étendre la nomenclature des vices ou tares pour lesquels le certificat pourrait être refusé. »

La surveillance des étalons a donné, pour 1887, des résultats notablement supérieurs à ceux constatés en 1886. Les chevaux examinés en vue de la monte de 1888, à l'automne 1887 ainsi qu'au mois de février dernier, en exécution d'une instruction générale ministérielle, ont été au nombre de 6,284, sur lesquels 5,912 ont reçu le certificat sanitaire et 367 ont été éliminés pour cornage ou fluxion périodique.

En 1886, il n'y avait eu que 5,775 étalons présentés : 5,184 avaient été admis à faire la monte et 591 refusés.

*Rédaction du Stud-Book.* — Les inscriptions poulinières de pur sang, en 1887, ont été au nombre de 2,822, au lieu de 2,779 en 1886, soit une augmentation de 43 têtes.

Voici, d'ailleurs, par espèces, la décomposition de ces nombres.

| Désignation.              | 1887.        | 1888.        | Différences |           |
|---------------------------|--------------|--------------|-------------|-----------|
|                           |              |              | eu plus.    | eu moins. |
| Poulinières anglaises.... | 2.135        | 2.142        | 7           |           |
| — anglo-arabes.           | 505          | 468          | 37          | »         |
| — arabes.....             | 182          | 169          | 13          | »         |
| <b>Totaux.</b>            | <b>2.822</b> | <b>2.779</b> | <b>50</b>   | <b>7</b>  |

43

### MINES EN 1887 ET EN 1888.

*Tableau comparatif de la production des combustibles minéraux par département en 1888 (chiffres provisoires) et en 1887 (chiffres définitifs).*

| Départements.     | Nature du combustible. | Produits         |                  |
|-------------------|------------------------|------------------|------------------|
|                   |                        | 1887.<br>tonnes. | 1888.<br>tonnes. |
| Allier .....      | Houille .....          | 882.668          | 888.779          |
| Alpes (Basses-).. | Lignite.....           | 23.565           | 29.145           |
| Alpes (Hautes-).. | Anthracite.....        | 6.401            | 5.970            |
| Ardèche.....      | { Houille et anthr..   | 30.202           | 36.093           |
|                   | { Lignite.....         | 2.093            | 1.807            |
| Aude .....        | Idem.....              | 282              | 130              |
| Aveyron.....      | { Houille.....         | 758.746          | 809.567          |
|                   | { Lignite.....         | 4.556            | 3.833            |
| Bouches-du-Rh...  | Idem.....              | 406.715          | 364.865          |
| Cantal .....      | { Houille.....         | 27.848           | 42.320           |
|                   | { Lignite.....         | 450              | 596              |
| Corrèze .....     | Houille.....           | 1.688            | 2.802            |
| Côte-d'Or.....    | Houille et anthr..     | 9.255            | 11.127           |
| Creuse.....       | Houille.....           | 150.870          | 186.251          |
| Dordogne.....     | { Idem.....            | 215              | 370              |
|                   | { Lignite.....         | 900              | 430              |
| Drôme .....       | Idem .....             | 243              | 270              |

## MINES EN 1887 ET EN 1888

435

|                    |                    |           |           |
|--------------------|--------------------|-----------|-----------|
| Gard.....          | Houille.....       | 1.801.979 | 1.791.014 |
|                    | Lignite.....       | 10.803    | 77.368    |
| Hérault.....       | Houille et anthr.. | 207.844   | 228.704   |
|                    | Lignite.....       | 344       | 222       |
| Isère.....         | Anthracite.....    | 126.676   | 140.920   |
|                    | Lignite.....       | 1.266     | 720       |
| Jura.....          | Idem.....          | 600       | 143       |
| Landes.....        | Idem.....          | »         | 663       |
| Loire.....         | Houille et anthr.. | 2.943.946 | 3.311.928 |
| Loire (Haute-)...  | Houille.....       | 203.602   | 229.006   |
| Loire-Inférieure.. | Anthracite.....    | 12.722    | 10.040    |
| Lot.....           | Houille.....       | 2.963     | 3.041     |
| Maine-et-Loire..   | Anthracite.....    | 32.903    | 31.700    |
| Mayenne.....       | Idem.....          | 40.302    | 48.802    |
| Nièvre.....        | Houille.....       | 184.000   | 178.934   |
| Nord.....          | Houille et anthr.. | 4.292.720 | 4.402.220 |
| Pas-de-Calais....  | Houille.....       | 7.119.632 | 7.804.866 |
| Puy-de-Dôme.....   | Houille et anthr.. | 209.700   | 194.750   |
| Pyénées-Orient..   | Lignite.....       | 2.200     | 1.700     |
| Rhône.....         | Houille.....       | 33.331    | 34.300    |
| Saône (Haute-)...  | Idem.....          | 186.470   | 202.836   |
|                    | Lignite.....       | 17.840    | 8.004     |
| Saône-et-Loire...  | Houille et anthr.. | 1.267.861 | 1.377.309 |
| Sarthe.....        | Anthracite.....    | 43.000    | 40.950    |
| Sardaigne.....     | Idem.....          | 40.124    | 9.770     |
| Savoie (Haute-)..  | Idem.....          | 10.432    | 120       |
| Sèvres (Deux-)...  | Houille.....       | 12.520    | 16.200    |
| Tarn.....          | Idem.....          | 314.000   | 334.500   |
| Var.....           | Idem.....          | »         | 10.500    |
| Var.....           | Lignite.....       | 1.733     | 440       |
| Vaucluse.....      | Idem.....          | 7.456     | 6.700     |
| Vendée.....        | Houille.....       | 14.907    | 14.300    |
| Vosges.....        | Lignite.....       | 1.745     | 1.500     |

## Récapitulation.

|                            |                   |                   |
|----------------------------|-------------------|-------------------|
| Houille et anthracite..... | 20.809.982        | 22.513.628        |
| Lignite.....               | 477.607           | 436.372           |
| <b>Totaux.....</b>         | <b>21.287.589</b> | <b>22.951.940</b> |
| <b>Augmentation ..</b>     | <b>—</b>          | <b>1.664.351</b>  |

*Tableau comparatif de la production des combustibles minéraux par bassin en 1888 (chiffres provisoires) et en 1887 (chiffres définitifs).*

## I. — HOUILLE ET ANTHRACITE.

| Bassins élémentaires (1).                                   | Produits         |                  |
|---|------------------|------------------|
|   | 1887.<br>tonnes. | 1888.<br>tonnes. |
| Valenciennes (Pas-de-Calais, Nord).                         | 11.317.428       | 12.364.085       |
| <i>Le Boulonnais (Hardingen) (Pas-de-Calais)</i> .....      | »                | »                |
| Saint-Étienne (et Rive-de-Gier) (Loire, Rhône).....         | 2.944.865        | 3.310.197        |
| Sainte-Foy-l'Argentière (Rhône)....                         | 83.331           | 34.395           |
| Communay (Isère).....                                       | 11.746           | 11.500           |
| Le Roannais (Roanne) (Loire, Rhône)                         | 2.081            | 1.725            |
| Alais (Gard, Ardèche).....                                  | 1.807.947        | 1.799.716        |
| Aubenas (Ardèche).....                                      | 18.890           | 23.300           |
| Le Vigan (Gard).....  | 4.644            | 4.691            |
| Creusot et Blanzy (Saône-et-Loire)..                        | 1.121.437        | 1.226.660        |
| Decise (Nièvre).....  | 181.050          | 178.931          |
| Épinac et Aubigny-la-Ronce (Saône-et-Loire, Côte-d'Or)..... | 116.874          | 121.230          |
| Bert (Allier).....  | 38.889           | 43.698           |
| La Chapelle-sous-Dun (Saône-et-Loire).....                  | 33.707           | 36.238           |
| Sincey, Forges (Côte-d'Or, Saône-et-Loire).....             | 5.098            | 4.300            |
| Aubin (Aveyron).....  | 743.132          | 793.602          |
| Carmaux (Tarn).....   | 314.060          | 334.500          |
| Rodez (Aveyron).....  | 15.614           | 15.965           |
| Saint-Perdoux (Lot).....                                    | 2.963            | 3.041            |
| Commentry (et Doyet) (Allier).....                          | 810.797          | 813.470          |
| Saint-Éloy (Puy-de-Dôme).....                               | 150.435          | 143.448          |
| L'Aumance (Buxière-la-Grue (Allier).                        | 32.922           | 31.611           |
| <i>La Queune (Fins et Noyant) (Allier)</i> .....            | »                | »                |
| Brassac (Haute-Loire, Puy-de-Dôme)                          | 233.459          | 239.835          |
| Champagnac et Bourg-Lastic (Cantal, Puy-de-Dôme).....       | 47.770           | 68.647           |
| Langeac (Haute-Loire).....                                  | 9.584            | 9.785            |

(1) Les bassins dont les mines n'ont pas été exploitées dans l'année et les départements correspondants ont leurs noms en italiques.

## MINES EN 1887 ET EN 1888

437

|   |                   |                   |
|---|-------------------|-------------------|
| Graissessac, <i>Roujan</i> (Hérault).....                         | 207.841           | 228.704           |
| Ronchamp (Haute-Saône) .....                                      | 186.471           | 202.836           |
| Ahun (Creuse) .....   | 143.506           | 177.577           |
| Bourganeuf (Creuse).....  | 7.364             | 8.674             |
| Cublac (Terrasson), Meimac et Argentat (Corrèze, Dordogne).....   | 1.903             | 3.172             |
| Le Drac (La Mure) (Isère).....                                    | 114.219           | 128.700           |
| Maurienne-Tarentaise et Briançon (Hautes-Alpes, Savoie).....      | 16.525            | 15.740            |
| Oisans et le <i>Graisivaudan</i> (Isère).                         | 711               | 720               |
| Chablais et Faucigny (Haute-Savoie).                              | 132               | 120               |
| Le Maine (Mayenne, Sarthe).....                                   | 62.458            | 59.811            |
| Basse-Loire (Loire-Inférieure, Maine-et-Loire).....               | 45.642            | 41.790            |
| Vouvant et Chantonay (Deux-Sèvres, Vendée) .....                  | 27.427            | 30.625            |
| <i>Saint-Pierre-la-Cour</i> (Mayenne) ..                          | »                 | »                 |
| <i>Le Cottentin (Littry, le Plessis) (Calvados, Manche)</i> ..... | »                 | »                 |
| Les Maures (Fréjus) (Alpes-Maritimes, Var).....                   | »                 | 589               |
| <i>Ibantelly, Durban et Ségure (Basses-Pyrénées, Aude)</i> .....  | »                 | »                 |
| <b>Totaux pour les houilles ..</b>                                | <b>20.809.982</b> | <b>22.513.628</b> |

## II. — LIGNITE.

|  |         |         |
|--|---------|---------|
| Fuveau (Aix) (Bouches-du-Rh., Var).  | 407.080 | 365.030 |
| Manosque (Basses-Alpes, <i>Vaucluse</i> )  | 13.565  | 29.145  |
| La Cadière (Var) .....   | 1.368   | 254     |
| Bagnols, Orange, Banc-Rouge ( <i>Vagnas</i> (Ardèche, Gard, <i>Vaucluse</i> ))..                         | 20.687  | 20.496  |
| Méthamis ( <i>Vaucluse</i> ).....  | 3.091   | 3.023   |
| Barjac et <i>Célas</i> (Gard).....   | 1.584   | 1.627   |
| <i>Montoulieu (Hérault)</i> .....  | »       | »       |
| Gouhenans, <i>Gémonval</i> (Hte-Saône).  | 7.849   | 8.664   |
| Norroy (Vosges).....   | 745     | 507     |
| Millau et Trèvesels (Aveyron, Gard).   | 5.295   | 4.600   |
| Estavar, Larquier, <i>Orignac, Saint-Lon</i> (Pyrénées-Orientales, Landes, <i>Hautes-Pyrénées</i> )..... | 2.258   | 2.455   |
| Murat (Cantal) .....   | 450     | 596     |
| Simeyrois et la Chapelle-Péchaud (Dordogne) .....  | 900     | 430     |
| La Caunette (Aude, Hérault).....   | 626     | 352     |
| La Tour-du-Pin (Isère).....  | 1.266   | 720     |

|   |            |            |
|---|------------|------------|
| Hautes-Rives, Montelimar (Drôme)...               | 243        | 270        |
| Bouves (Jura, Ain).....                           | 600        | 143        |
| Entrevernes et Chambéry (Hte-Savoie, Savoie)..... | .....      | .....      |
| Totaux pour les lignites....                      | 477.007    | 438.312    |
| Totaux généraux.....                              | 21.287.589 | 22.951.940 |

Tableau comparatif de la production des foyles, en 1888 (chiffres provisoires) et en 1887 (chiffres définitifs).

1887.

| Départements.               | Foyles (en tonnes) |  | Production totale. |
|-----------------------------|--------------------|--|--------------------|
|                             | d'arrimage.        | de mouleage ou moulée en 1 <sup>re</sup> fusion. |                    |
| Alber, au coke.....         | 19.087             | 9.064  | 28.151             |
| Ardèche, au coke.....       | 34.261             | 13.050   | 47.311             |
| Ardennes, au coke.....      | 16.298             | »  | 16.298             |
| Ariège, au coke.....        | 9.632              | »  | 9.632              |
| Aveyron, au coke.....       | 6.746              | »  | 6.746              |
| Bouches-du-Rhône, au coke.  | 13.536             | »  | 13.536             |
| Charente, au bois.....      | »                  | »  | »                  |
| Cher, { au coke.....        | »                  | »  | 4.590              |
| { au bois.....              | »                  | »  |                    |
| { Mixte.....                | »                  | 4.590  |                    |
| Dordogne, au bois.....      | 730                | »  | 730                |
| Gard, au coke.....          | 66.669             | 7.120  | 73.789             |
| Gironde, au bois.....       | 400                | 570  | 970                |
| Isère, { au coke.....       | 13.064             | 48   | 13.307             |
| { au bois.....              | 240                | 1.059  |                    |
| Landes, { au coke.....      | 41.574             | 4.707  | 46.281             |
| { au bois.....              | 1.928              | 883  |                    |
| Loire, au coke.....         | 29.798             | 4.738  | 34.536             |
| Loire-Inférieure, au coke.. | 6.090              | 48.248   | 54.338             |
| Lot-et-Garonne, au coke...  | »                  | 14.051   | 14.051             |
| Marne (Haute-) { au coke.   | 31.842             | 27.259   | 59.101             |
| { mixte...                  | »                  | 4.047  |                    |
| Meurthe-et-Moselle, au coke | 561.437            | 209.405  | 770.842            |
| Meuse, { au coke.....       | »                  | 5.210  | 5.762              |
| { au bois.....              | »                  | »  |                    |
| Nord, au coke.....          | 198.521            | 24.794   | 223.315            |
| Pas-de-Calais, au coke....  | 91.489             | 6.431  | 97.920             |

## MINES EN 1887 ET EN 1888

439

|                             |        |       |        |
|-----------------------------|--------|-------|--------|
| Pyrénées-Orient., au bois.  | 4.022  | »     | 4.022  |
| Rhône, au coke.....         | 5.700  | 3.000 | 8.700  |
| Saône (Haute-), au bois ... | 1.792  | 1.047 | 2.839  |
| Saône-et-Loire, au coke...  | 55.004 | »     | 55,004 |

## RÉCAPITULATION.

|             |                 |           |         |           |
|-------------|-----------------|-----------|---------|-----------|
| Fonte....   | { au coke ..... | 4.202.648 | 344.088 | 1.546.736 |
|             | { au bois.....  | 9.082     | 2.645   | 41.697    |
|             | { mixte .....   | »         | 9.189   | 9.189     |
| Totaux..... |                 | 1.211.730 | 355.892 | 1.567.622 |

1888.

|                              |              |         |         |        |
|------------------------------|--------------|---------|---------|--------|
| Allier, au coke.....         | 18.090       | 8.361   | 26.451  |        |
| Ardèche, au coke.....        | 27.719       | 10.214  | 37.933  |        |
| Ardennes, au coke.....       | 20.475       | »       | 20.475  |        |
| Ariège, au coke.....         | 7.064        | 300     | 7.364   |        |
| Aveyron, au coke.....        | 6.465        | »       | 6.465   |        |
| Bouches-du-Rhône, au coke    | 49.539       | 1.711   | 21.250  |        |
| Charente, au bois.....       | »            | 286.    | 286     |        |
| Gher, {                      | au coke..... | »       | 7.500   | 14.525 |
|                              | au bois..... | »       | 800     |        |
|                              | mixte.....   | »       | 6.225   |        |
| Dordogne, au bois.....       | 225          | »       | 225     |        |
| Gard, au coke.....           | 46.789       | 8.205   | 54.994  |        |
| Gironde, au bois.....        | »            | 500     | 500     |        |
| Isère, {                     | au coke..... | 13.635  | 10      | 13.945 |
|                              | au bois..... | 228     | 72      |        |
| Landes, {                    | au coke..... | 45.216  | 7.547   | 58.675 |
|                              | au bois..... | 4.277   | 1.635   |        |
| Loire, au coke.....          | 34.078       | 83      | 34.161  |        |
| Loire-Inférieure, au coke..  | 2.826        | 10.057  | 12.883  |        |
| Lot-et-Garonne, au coke...   | 200          | 13.780  | 13.980  |        |
| Marne (Haute-), {            | au coke.     | 15.050  | 25.900  | 43.589 |
|                              | mixte...     | »       | 2.639   |        |
| Meurthe-et-Moselle, au coke  | 668.059      | 242.950 | 911.009 |        |
| Meuse, {                     | au coke..... | »       | 2.800   | 3.090  |
|                              | au bois..... | »       | »       |        |
|                              | mixte.....   | »       | 290     |        |
| Nord, au coke.....           | 206.010      | 25.683  | 231.693 |        |
| Pas-de-Calais, au coke ...   | 85.391       | »       | 85.391  |        |
| Pyrénées-Orientales, au bois | 3.815        | »       | 3.815   |        |
| Rhône, au coke.....          | 9.930        | 4.438   | 14.368  |        |
| Saône (Haute-), au bois...   | 1.740        | 60      | 1.800   |        |
| Saône-et-Loire, au coke...   | 70.109       | »       | 70.109  |        |

## RÉCAPITULATION.

|                    |                |           |         |           |
|--------------------|----------------|-----------|---------|-----------|
| Fonte....          | { au coke..... | 1.296.645 | 369.539 | 1.663.184 |
|                    | { au bois..... | 10.285    | 3.353   | 13.638    |
|                    | { mixte.....   | »         | 9.154   | 9.154     |
| Totaux .....       |                | 1.306.930 | 382.046 | 1.688.976 |
| Augmentations..... |                | 95.200    | 26.154  | 121.354   |

*Tableau comparatif de la production des fers en 1888  
(chiffres provisoires) et en 1887 (chiffres définitifs).*

1887.

| Mode de fabrication du fer.     | Fers march.<br>Balls. et spéciaux. |        | Tôles. | Product.<br>Totale. |
|---------------------------------|------------------------------------|--------|--------|---------------------|
| Aisne :                         |                                    |        |        |                     |
| Puddlage .....                  | »                                  | »      | 495    | 495                 |
| Allier :                        |                                    |        |        |                     |
| Puddlage.....                   | 207                                | 22.022 | 7.131  | 29.360              |
| Ardennes :                      |                                    |        |        |                     |
| Puddlage.....                   | »                                  | 44.319 | 9.743  | 64.290              |
| Réchauffage de vieux fers....   | »                                  | 5.792  | 4.436  |                     |
| Ariège :                        |                                    |        |        |                     |
| Puddlage.....                   | »                                  | 6.361  | »      | 6.361               |
| Réch. de vieux fers et riblons. | »                                  | »      | »      |                     |
| Aube :                          |                                    |        |        |                     |
| Puddlage.....                   | »                                  | 4.026  | »      | 4.976               |
| Affinage au charbon de bois..   | »                                  | 950    | »      |                     |
| Aveyron :                       |                                    |        |        |                     |
| Puddlage.....                   | 116                                | 4.200  | 930    | 11.562              |
| Réch. de vieux fers et riblons. | 116                                | 5.270  | 930    |                     |
| Bouches-du-Rhône :              |                                    |        |        |                     |
| Puddlage.....                   | »                                  | 180    | »      | 880                 |
| Réch. de vieux fers et riblons. | »                                  | 700    | »      |                     |
| Charente :                      |                                    |        |        |                     |
| Affinage au charbon de bois..   | »                                  | »      | »      | 220                 |
| Réch. de vieux fers et riblons. | »                                  | 220    | »      |                     |
| Cher :                          |                                    |        |        |                     |
| Affinage au charbon de bois..   | »                                  | 560    | »      | 560                 |
| Corse                           |                                    |        |        |                     |
| Réch. de vieux fers et riblons. | »                                  | 70     | »      | 70                  |
| Côte-d'Or :                     |                                    |        |        |                     |
| Puddlage.....                   | »                                  | 5.684  | 541    | 7.649               |
| Affinage au charbon de bois..   | »                                  | 327    | »      |                     |
| Réchauffage de vieux fers....   | »                                  | 1.100  | »      |                     |

|                                    |        |       |          |
|------------------------------------|--------|-------|----------|
| Côtes-du-Nord :                    |        |       |          |
| Puddlage..... »                    | 835    | »     | } 4.570  |
| Réchauffage de vieux fers.... »    | 3.735  | »     |          |
| Dordogne :                         |        |       |          |
| Puddlage..... »                    | 1.370  | »     | } 2.370  |
| Affinage au charbon de bois.. »    | 1.000  | »     |          |
| Réchauffage de vieux fers.... »    | »      | »     |          |
| Doubs :                            |        |       |          |
| Puddlage..... »                    | »      | »     | } 11.453 |
| Affinage au charbon de bois.. »    | 6.129  | 1.015 |          |
| Réchauffage de vieux fers.... »    | 3.051  | 1.258 |          |
| Eure :                             |        |       |          |
| Réchauffage..... »                 | 760    | »     | 760      |
| Gard :                             |        |       |          |
| Puddlage..... 19                   | 11.546 | »     | } 14.870 |
| Réch. de vieux fers et riblons. 41 | 3.264  | »     |          |
| Garonne (Haute-) :                 |        |       |          |
| Réch. de vieux fers et riblons. »  | 1.212  | »     | 1.212    |
| Gironde :                          |        |       |          |
| Affinage au charbon de bois.. »    | 250    | »     | 250      |
| Ille-et-Vilaine :                  |        |       |          |
| Réchauffage de vieux fers.... »    | 450    | »     | 450      |
| Isère :                            |        |       |          |
| Puddlage..... »                    | 2.655  | 38    | } 5.155  |
| Réchauffage de vieux fers.... »    | 2.462  | »     |          |
| Jura :                             |        |       |          |
| Puddlage..... »                    | 5.329  | 1.614 | } 8.903  |
| Affinage au charbon de bois.. »    | 795    | »     |          |
| Réchauffage de vieux fers.... »    | 665    | 500   |          |
| Landes :                           |        |       |          |
| Puddlage..... »                    | 481    | »     | } 2.440  |
| Affinage au charbon de bois.. »    | 4.426  | »     |          |
| Réchauffage de vieux fers.... »    | 833    | »     |          |
| Loir-et-Cher :                     |        |       |          |
| Réchauffage de vieux fers.... »    | 50     | »     | 50       |
| Loire :                            |        |       |          |
| Puddlage..... »                    | 23.687 | 9.268 | } 37.361 |
| Réch. de vieux fers et riblons. »  | 4.406  | »     |          |
| Loire-Inférieure :                 |        |       |          |
| Puddlage..... »                    | 4.526  | 675   | } 10.816 |
| Réch. de vieux fers et riblons. »  | 5.615  | »     |          |
| Lot-et-Garonne :                   |        |       |          |
| Affinage au charbon de bois.. »    | 32     | »     | } 32     |
| Réch. de vieux fers et riblons. »  | »      | »     |          |

|                                     |            |         |         |
|-------------------------------------|------------|---------|---------|
| Marné (Haute-) :                    |            |         |         |
| Puddlage..... »                     | 41.418     | 3.589)  | 61.657  |
| Réch. de vieux fers et riblons. »   | 16.650     | )       |         |
| Meurthe-et-Moselle :                |            |         |         |
| Puddlage..... »                     | 32.376     | 8.292)  | 42.168  |
| Réchauffage de vieux fers .... »    | 1.500      | )       |         |
| Meuse :                             |            |         |         |
| Puddlage..... »                     | 7.326      | )       | 7.993   |
| Réchauffage de vieux fers..... »    | 608        | )       |         |
| Nièvre :                            |            |         |         |
| Puddlage..... »                     | 3.618      | 279)    | 5.049   |
| Affinage au charbon de bois.. »     | 1.444      | )       |         |
| Réch. de vieux fers et riblons. »   | 46         | )       |         |
| Nord :                              |            |         |         |
| Puddlage..... »                     | 99 224.617 | 32.443) | 285.631 |
| Réchauffage de vieux fers .... »    | 49.605     | 3.867)  |         |
| Oise :                              |            |         |         |
| Puddlage..... »                     | 11.333     | 1.342)  | 14.770  |
| Affinage au charbon de bois.. »     | 393        | 342)    |         |
| Réchauffage de vieux fers.... »     | 1.360      | )       |         |
| Orne :                              |            |         |         |
| Réchauffage de vieux fers..... »    | 200        | )       | 200     |
| Pas-de-Calais :                     |            |         |         |
| Puddlage..... »                     | 146        | )       | 325     |
| Réch. de vieux fers et riblons. »   | 179        | )       |         |
| Pyrénées-Orientales.                |            |         |         |
| Affin. au ch. de bois (f. catal.) » | 174        | )       | 174     |
| Rhin (H.) [terr. de Pelf.] :        |            |         |         |
| Affinage au charbon de bois.. »     | 170        | )       | 170     |
| Saône (Haute-) :                    |            |         |         |
| Affinage au charbon de bois.. »     | 142        | 900)    | 1.082   |
| Réch. de vieux fers et riblons. »   | )          | 40)     |         |
| Saône-et-Loire :                    |            |         |         |
| Puddlage..... »                     | 60.875     | 6.466)  | 68.126  |
| Affinage au charbon de bois.. »     | 2          | 783)    |         |
| Sarthe :                            |            |         |         |
| Affinage au charbon de bois... »    | 32         | )       | 32      |
| Savoie :                            |            |         |         |
| Affinage au charbon de bois.. »     | 5          | )       | 5       |
| Savoie (Haute-) :                   |            |         |         |
| Réch. de vieux fers et riblons. »   | 1.175      | 680     | 1.855   |
| Seine :                             |            |         |         |
| Puddlage..... »                     | 2.048      | )       | 47.645  |
| Réchauffage de vieux fers.... »     | 45.597     | )       |         |

## MINES EN 1887 ET EN 1888

443

|                                   |       |   |         |
|-----------------------------------|-------|---|---------|
| Seine-Inférieure :                |       |   |         |
| Réchauffage de vieux fers.... »   | 569   | » | 569     |
| Seine-et-Oise :                   |       |   |         |
| Réchauffage de vieux fers.... »   | 3.311 | » | 3.311   |
| Somme :                           |       |   |         |
| Puddlage..... »                   | 814   | » | } 2.526 |
| Réch. de vieux fers et riblons. » | 1.712 | » |         |
| Tarn :                            |       |   |         |
| Puddlage..... »                   | 906   | » | } 1.447 |
| Réch. de vieux fers et riblons. » | 541   | » |         |
| Yosges :                          |       |   |         |
| Affinage au charbon de bois.. »   | 47    | » | 47      |
| Yonne :                           |       |   |         |
| Réchauffage de vieux fers... »    | 13    | » | 13      |

## RÉCAPITULATION.

|                                 |             |         |         |
|---------------------------------|-------------|---------|---------|
| Fer :                           |             |         |         |
| Puddled.....                    | 441 554.949 | 82.607  | 617.997 |
| Affiné au charbon de bois.... » | 13.545      | 3 319   | 16.864  |
| Réch. de vieux fers et riblons. | 157 119.921 | 16.671  | 136.749 |
| Totaux....                      | 598 668.415 | 102.597 | 771.610 |

## 1888.

|                                   |        |        |          |
|-----------------------------------|--------|--------|----------|
| Aisne :                           |        |        |          |
| Puddlage..... »                   | »      | 371    | 371      |
| Allier :                          |        |        |          |
| Puddlage..... 334                 | 24.412 | 6.885  | 31.631   |
| Ardennes :                        |        |        |          |
| Puddlage..... »                   | 43.338 | 10.095 | } 67.851 |
| Réchauffage de vieux fers.... »   | 9.278  | 5.440  |          |
| Ariège :                          |        |        |          |
| Puddlage..... »                   | 4.208  | »      | } 5.331  |
| Réch. de vieux fers et riblons. » | 1.123  | »      |          |
| Aube :                            |        |        |          |
| Puddlage..... »                   | 4.529  | »      | } 5.476  |
| Affinage au charbon de bois. »    | 947    | »      |          |
| Aveyron :                         |        |        |          |
| Puddlage..... »                   | 5.141  | »      | } 10.200 |
| Réch. de vieux fers et riblons. » | 5.059  | »      |          |
| Bouches-du-Rhône :                |        |        |          |
| Puddlage..... »                   | 902    | »      | } 1.457  |
| Réch. de vieux fers et riblons. » | 556    | »      |          |
| Charente :                        |        |        |          |
| Affinage au charbon de bois. »    | 8      | »      | } 223    |
| Réch. de vieux fers et riblons. » | 215    | »      |          |

|                                   |        |        |          |
|-----------------------------------|--------|--------|----------|
| Cher :                            |        |        |          |
| Affinage au charbon de bois.. »   | 627    | »      | 627      |
| Corse :                           |        |        |          |
| Réch. de vieux fers et riblons. » | »      | »      | »        |
| Côte-d'Or :                       |        |        |          |
| Pudlage..... »                    | 4.535  | 338    | } 7.873  |
| Affinage au charbon de bois.. »   | 410    | 250    |          |
| Réchauffage de vieux fers.... »   | 2.340  | »      |          |
| Côtes-du-Nord :                   |        |        |          |
| Pudlage..... »                    | 545    | »      | } 3.945  |
| Réchauffage de vieux fers... »    | 3.400  | »      |          |
| Dordogne :                        |        |        |          |
| Pudlage..... »                    | 4.100  | »      | } 2.245  |
| Affinage au charbon de bois.. »   | 330    | »      |          |
| Réchauffage de vieux fers.... »   | 815    | »      |          |
| Doubs :                           |        |        |          |
| Pudlage..... »                    | 137    | 758    | } 10.203 |
| Affinage au charbon de bois.. »   | 5.307  | 442    |          |
| Réchauffage de vieux fers.... »   | 3.100  | 489    |          |
| Eure :                            |        |        |          |
| Réchauffage de vieux fers.... »   | 2.900  | »      | 2.900    |
| Gard :                            |        |        |          |
| Pudlage..... »                    | 402    | 11.435 | } 14.403 |
| Réch. de vieux fers et riblons. » | 2.566  | »      |          |
| Garonne (Haute-) :                |        |        |          |
| Réch. de vieux fers et riblons. » | 1.286  | »      | 1.286    |
| Gironde :                         |        |        |          |
| Affinage au charbon de bois... »  | »      | »      | »        |
| Ille-et-Vilaine :                 |        |        |          |
| Réchauffage de vieux fers.... »   | 406    | »      | 406      |
| Isère :                           |        |        |          |
| Pudlage..... »                    | 4.139  | »      | } 4.009  |
| Réchauffage de vieux fers.... »   | 2.870  | »      |          |
| Jura :                            |        |        |          |
| Pudlage..... »                    | 8.765  | 3.804  | } 13.884 |
| Affinage au charbon de bois.. »   | 163    | 102    |          |
| Réchauffage de vieux fers.... »   | 850    | 200    |          |
| Landes :                          |        |        |          |
| Pudlage..... »                    | 385    | »      | } 5.147  |
| Affinage au charbon de bois.. »   | 4.555  | »      |          |
| Réchauffage de vieux fers.... »   | 3.207  | »      |          |
| Loir-et-Cher :                    |        |        |          |
| Réchauffage de vieux fers.... »   | 23     | »      | 23       |
| Loire :                           |        |        |          |
| Pudlage..... »                    | 23.410 | 8.143  | } 37.111 |
| éch. de vieux fers et riblons. »  | 5.558  | »      |          |

|                                    |     |         |        |           |
|------------------------------------|-----|---------|--------|-----------|
| Loire-Inférieure :                 |     |         |        |           |
| Puddlage ..                        | »   | 4.066   | 1.071  | } 8.111   |
| Réch. de vieux fers et riblons.    | »   | 2.974   | »      |           |
| Lot-et-Garonne :                   |     |         |        |           |
| Affinage au charbon de bois..      | »   | »       | »      | } 140     |
| Réch. de vieux fers et riblons.    | »   | 140     | »      |           |
| Marne (Haute-) :                   |     |         |        |           |
| Puddlage ..                        | »   | 54.438  | 4.645  | } 88.718  |
| Réch. de vieux fers et riblons.    | »   | 29.635  | »      |           |
| Meurthe-et-Moselle :               |     |         |        |           |
| Puddlage ..                        | »   | 33.142  | 8.026  | } 42.368  |
| Réchauffage de vieux fers....      | »   | 1.200   | »      |           |
| Meuse :                            |     |         |        |           |
| Puddlage ..                        | »   | 9.722   | »      | } 10.717  |
| Réchauffage de vieux fers....      | »   | 995     | »      |           |
| Nièvre :                           |     |         |        |           |
| Puddlage ..                        | »   | 5.278   | »      | } 6.672   |
| Affinage au charbon de bois..      | »   | 926     | 173    |           |
| Réch. de vieux fers et riblons.    | »   | 295     | »      |           |
| Nord :                             |     |         |        |           |
| Puddlage ..                        | 102 | 234.286 | 40.521 | } 303.541 |
| Réchauffage de vieux fers....      | »   | 22.025  | 6.607  |           |
| Oise :                             |     |         |        |           |
| Puddlage ..                        | »   | 10.070  | 1.304  | } 13.027  |
| Affinage au charbon de bois..      | »   | »       | 598    |           |
| Réchauffage de vieux fers....      | »   | 1.058   | »      |           |
| Orne :                             |     |         |        |           |
| Réchauffage de vieux fers....      | »   | 200     | »      | 200       |
| Pas-de-Calais :                    |     |         |        |           |
| Puddlage ..                        | »   | »       | »      | } 430     |
| Réch. de vieux fers et riblons.    | »   | 430     | »      |           |
| Pyrénées-Orientales :              |     |         |        |           |
| Affin. au ch. de bois (f. catal.). | »   | 191     | »      | 191       |
| Rhin (Ht.) [terr. de Belf.] :      |     |         |        |           |
| Affinage au charbon de bois..      | »   | 170     | »      | 170       |
| Saône (Haute) :                    |     |         |        |           |
| Affinage au charbon de bois..      | »   | 130     | 907    | } 1.080   |
| Réch. de vieux fers et riblons.    | »   | »       | 43     |           |
| Saône-et-Loire :                   |     |         |        |           |
| Puddlage ..                        | »   | 63.550  | 7.020  | } 71.564  |
| Affinage au charbon de bois..      | »   | »       | 994    |           |
| Sarthe :                           |     |         |        |           |
| Affinage au charbon de bois..      | »   | 37      | »      | 37        |
| Savoie :                           |     |         |        |           |
| Affinage au charbon de bois..      | »   | 9       | »      | 9         |

|                                   |        |     |        |
|-----------------------------------|--------|-----|--------|
| Savoie (Haute) :                  |        |     |        |
| Réch. de vieux fers et riblons. » | 1.406  | 775 | 1.881  |
| Seine :                           |        |     |        |
| Puddlage..... »                   | 826    | »   | 52.726 |
| Réchauffage de vieux fers.... »   | 51.900 | »   |        |
| Seine-Inférieure :                |        |     |        |
| Réchauffage de vieux fers.... »   | 546    | »   | 546    |
| Seine-et-Oise :                   |        |     |        |
| Réchauffage de vieux fers.... »   | 2.572  | »   | 2.572  |
| Somme :                           |        |     |        |
| Puddlage..... »                   | 808    | »   | 2.064  |
| Réch. de vieux fers et riblons. » | 1.253  | »   |        |
| Tarn :                            |        |     |        |
| Puddlage..... »                   | 602    | »   | 1.034  |
| Réch. de vieux fers et riblons. » | 432    | »   |        |
| Vosges :                          |        |     |        |
| Affinage au charbon de bois.. »   | 27     | »   | 27     |
| Yonne :                           |        |     |        |
| Réchauffage de vieux fers.... »   | 15     | »   | 15     |

## RÉCAPITULATION.

|                                   |     |         |         |         |
|-----------------------------------|-----|---------|---------|---------|
| Fer :                             |     |         |         |         |
| Puddledé.....                     | 538 | 550.847 | 92.076  | 644.363 |
| Affiné au charbon de bois.... »   |     | 40.278  | 3.436   | 43.714  |
| Réch. de vieux fers et riblons. » |     | 162.508 | 13.254  | 175.762 |
| Totaux.....                       | 538 | 723.633 | 109.668 | 833.839 |
| Diminution.....                   | 60  |         |         |         |
| Augmentations..... »              |     | 55.218  | 7.071   | 62.229  |

*Observations.* Les fers bruts ou massiaux transformés en produits marchands dans des départements autres que ceux où ils ont été fabriqués ne figurent pas sur le tableau, afin d'éviter un double emploi.

*Tableau comparatif de la production des aciers en 1888 (chiffres provisoires) et en 1887 (chiffres définitifs).*

|                                 |        |            |          |
|---------------------------------|--------|------------|----------|
|                                 | 1887.  | Aciers     | Product. |
| Mode de fabrication de l'acier. | Rails. | marchands. | Tôles.   |
| Aisne:                          |        |            | totale.  |
| Fusion au foyer Bessemer... »   | »      | »          | 479      |
| Allier:                         |        |            | 479      |
| Fusion au foyer Bessemer..      | 100    | »          | »        |
| Fusion Siemens-Martin..... »    |        | 7.115      | »        |
| Puddlage..... »                 |        | 406        | 3.603    |
| Cémentation..... »              |        | 13         | »        |
| Fusion au creuset..... »        |        | 290        | »        |

|                              |        |        |        |          |
|------------------------------|--------|--------|--------|----------|
| Ardennes :                   |        |        |        |          |
| Fusion Bessemer.....         | »      | 6.685  | 8.136  | } 18 218 |
| Fusion Siemens-Martin.....   | »      | »      | 2.900  |          |
| Cémentation.....             | »      | »      | »      |          |
| Fusion au creuset.....       | »      | 36     | »      |          |
| Réchauffage de vieil acier.. | »      | 41     | 445    |          |
| Ariège :                     |        |        |        |          |
| Fusion Siemens-Martin....    | »      | 2.284  | »      | } 3.496  |
| Puddlage.....                | »      | »      | »      |          |
| Cémentation.....             | »      | 165    | »      |          |
| Fusion au creuset.....       | »      | 82     | »      |          |
| Aube :                       |        |        |        |          |
| Fusion Bessemer.....         | »      | 2.438  | »      | 2.498    |
| Côte-d'Or :                  |        |        |        |          |
| Fusion Bessemer.....         | »      | 4.778  | 15     | } 2.123  |
| Fusion Siemens-Martin....    | »      | »      | »      |          |
| Affinage au charbon de bois. | »      | 130    | »      |          |
| Cémentation.....             | »      | 100    | »      |          |
| Fusion au creuset.....       | »      | 100    | »      |          |
| Côtes-du-Nord :              |        |        |        |          |
| Puddlage.....                | »      | 24     | »      | 24       |
| Doubs :                      |        |        |        |          |
| Fusion Bessemer.....         | »      | 700    | 680    | } 4.380  |
| Puddlage, af. au char. de b. | »      | »      | »      |          |
| Gard :                       |        |        |        |          |
| Fusion Bessemer.....         | 23.812 | 868    | »      | } 40.534 |
| Fusion Siemens-Martin....    | 8.333  | 7.506  | 45     |          |
| Isère :                      |        |        |        |          |
| Fusion Siemens-Martin....    | »      | 4.929  | »      | } 4.324  |
| Puddlage.....                | »      | 4.692  | »      |          |
| Cémentation.....             | »      | 200    | »      |          |
| Fusion au creuset.....       | »      | 500    | »      |          |
| Jura :                       |        |        |        |          |
| Fusion Bessemer.....         | »      | 245    | »      | } 2.724  |
| Fusion Siemens-Martin....    | 4      | 4.236  | 1.242  |          |
| Landes :                     |        |        |        |          |
| Fusion Bessemer.....         | 26.113 | 1.830  | »      | } 30.003 |
| Fusion Siemens-Martin....    | »      | 2.060  | »      |          |
| Loire :                      |        |        |        |          |
| Fusion Bessemer.....         | »      | »      | »      | } 54.536 |
| Fusion Siemens-Martin....    | 783    | 24.293 | 10.314 |          |
| Puddlage, af. au char. de b. | »      | 3.012  | »      |          |
| Cémentation.....             | »      | 737    | »      |          |
| Fusion au creuset.....       | »      | 5.478  | 445    |          |
| Réchauffage de vieil acier.  | 30     | 9.608  | 169    |          |

|                               |        |        |        |          |
|-------------------------------|--------|--------|--------|----------|
| Loire-Inférieure :            |        |        |        |          |
| Fusion Siemens-Martin.....    | »      | 3.311  | 4.671  | 7.982    |
| Marne (Haute-) :              |        |        |        |          |
| Fusion Bessemer.....          | »      | 8.553  | 607    | } 9.160  |
| Fusion Siemens-Martin.....    | »      | »      | »      |          |
| Meurthe-et-Moselle :          |        |        |        |          |
| Fus. Bessemer (pr. Thomas).   | 25.183 | 11.836 | 2.812  | } 41.265 |
| Fusion Siemens-Martin ....    | »      | »      | »      |          |
| Puddlage.....                 | »      | 828    | 552    |          |
| Fusion au creuset.....        | »      | 54     | »      |          |
| Meuse :                       |        |        |        |          |
| Fus. Bessemer (pr. Thomas).   | »      | 4.679  | »      | } 5.558  |
| Fusion Siemens-Martin.....    | »      | 3.879  | »      |          |
| Morbihan :                    |        |        |        |          |
| Fusion Siemens-Martin ....    | »      | »      | 10.250 | 10.250   |
| Nièvre :                      |        |        |        |          |
| Fusion Siemens-Martin.....    | »      | 8.673  | 656    | } 9.897  |
| Puddlage.....                 | »      | 535    | »      |          |
| Fusion au creuset.....        | »      | 27     | 6      |          |
| Nord :                        |        |        |        |          |
| Fusion Bessemer.....          | 48.596 | 28.587 | 4.662  | } 87.664 |
| Fusion Siemens-Martin.....    | 4.562  | 564    | 518    |          |
| Cémentation .....             | »      | 25     | »      |          |
| Fusion au creuset.....        | »      | 150    | »      |          |
| Oise :                        |        |        |        |          |
| Fusion Siemens-Martin.....    | »      | 150    | 1.102  | 1.252    |
| Pas-de-Calais :               |        |        |        |          |
| Fusion Bessemer.....          | 61.462 | »      | »      | 61.462   |
| Rhin (H.) [terr. de Belf.] :  |        |        |        |          |
| Fusion Siemens-Martin.....    | »      | 2.700  | »      | 2.700    |
| Saône-et-Loire :              |        |        |        |          |
| Fusion Bessemer.....          | 3.934  | 6.350  | 11.061 | } 45.519 |
| Fusion Siemens-Martin.....    | »      | 16.449 | 4.250  |          |
| Réchauffage de vieil acier .. | »      | 2      | 3.473  |          |
| Savoie :                      |        |        |        |          |
| Fusion Bessemer.....          | »      | »      | »      | } 83     |
| Fusion Siemens-Martin ....    | »      | 83     | »      |          |
| Seine :                       |        |        |        |          |
| Fusion Bessemer.....          | »      | 616    | »      | } 1.230  |
| Fusion Siemens-Martin....     | »      | 614    | »      |          |
| Tarn :                        |        |        |        |          |
| Puddlage.....                 | »      | 809    | »      | } 1.749  |
| Cémentation .....             | »      | 245    | »      |          |
| Fusion au creuset .....       | »      | 695    | »      |          |

|  |   |        |          |
|--|---|--------|----------|
| Vosges :                                       |   |        |          |
| Fusion Bessemer.....                           | » | 1.660  | » 1.660  |
| Usines secondaires non dénommées :             |   |        |          |
| Réchauffage de lingots Bessemer et Thomas..... | » | 33.350 | } 34.000 |
| Réch. de lingots Martin....                    | » | 650    |          |

## RÉCAPITULATION.

|  |         |         |                |
|--|---------|---------|----------------|
| Acier :                                    |         |         |                |
| Fondu au foyer Bessemer..                  | 189.200 | 107.235 | 28.452 324.887 |
| Fondu au four Siemens-Mar.                 | 43.709  | 90.498  | 39.557 143.764 |
| Puddledé et de forge.....                  | »       | 8.377   | 4.155 12.532   |
| Cémenté.....                               | »       | 1.491   | » 1.491        |
| Fondu au creuset.....                      | »       | 7.441   | 121 7.532      |
| Obtenu par réchauffage de vieil acier..... | »       | 2.643   | 445 3.088      |
| Totaux.....                                | 202.909 | 217.655 | 72.730 493.294 |

1888.

|                              |    |       |          |
|------------------------------|----|-------|----------|
| Aisne :                      |    |       |          |
| Fusion au foyer Bessemer..   | »  | »     | 644 644  |
| Allier :                     |    |       |          |
| Fusion Bessemer.....         | 25 | »     | } 10.360 |
| Fusion Siemens-Martin....    | »  | 6.440 |          |
| Puddledage.....              | »  | 981   |          |
| Cémentation.....             | »  | 20    |          |
| Fusion au creuset.....       | »  | 180   |          |
| Ardennes :                   |    |       |          |
| Fusion Bessemer.....         | »  | 8.204 | } 21.096 |
| Fusion Siemens-Martin....    | »  | »     |          |
| Cémentation.....             | »  | 7     |          |
| Fusion au creuset.....       | »  | 27    |          |
| Réchauffage de vieil acier.. | »  | 14    |          |
| Ariège :                     |    |       |          |
| Fusion Siemens-Martin....    | »  | 1.421 | } 2.087  |
| Puddledage.....              | »  | 452   |          |
| Cémentation.....             | »  | 113   |          |
| Fusion au creuset.....       | »  | 101   |          |
| Aube :                       |    |       |          |
| Fusion Bessemer.....         | »  | 2.950 | » 2.950  |

|                              |        |        |        |          |
|------------------------------|--------|--------|--------|----------|
| Côte-d'Or :                  |        |        |        |          |
| Fusion Bessemer.....         | »      | 885    | »      |          |
| Fusion Siemens-Martin....    | »      | 33     | 170    | } 2.266  |
| Affinage au charbon de bois. | »      | 977    | 41     |          |
| Cémentation.....             | »      | 400    | »      |          |
| Fusion au creuset.....       | »      | 60     | »      |          |
| Côtes-du-Nord :              |        |        |        |          |
| Pudlage.....                 | »      | 15     | »      | 45       |
| Doubs :                      |        |        |        |          |
| Fusion Bessemer.....         | »      | 1.748  | »      | } 2.995  |
| Pudlage, af. au char. de b.  | »      | 481    | 776    |          |
| Gard :                       |        |        |        |          |
| Fusion Bessemer.....         | 18.270 | 914    | »      | } 34.722 |
| Fusion Siemens-Martin....    | 5.211  | 10.327 | »      |          |
| Isère :                      |        |        |        |          |
| Fusion Siemens-Martin....    | »      | 1.924  | »      | } 3.859  |
| Pudlage.....                 | »      | 1.333  | »      |          |
| Cémentation.....             | »      | 95     | »      |          |
| Fusion au creuset.....       | »      | 507    | »      |          |
| Jura :                       |        |        |        |          |
| Fusion Bessemer.....         | »      | 3.122  | »      | } 9.355  |
| Fusion Siemens-Martin....    | »      | 3.826  | 2.407  |          |
| Landes :                     |        |        |        |          |
| Fusion Bessemer.....         | 30.313 | 1.435  | »      | } 34.288 |
| Fusion Siemens-Martin....    | »      | 2.540  | »      |          |
| Loire :                      |        |        |        |          |
| Fusion Bessemer.....         | 459    | 2.552  | 400    | } 67.613 |
| Fusion Siemens-Martin....    | 337    | 26.995 | 16.071 |          |
| Pudlage, af. au char. de b.  | »      | 3.049  | »      |          |
| Cémentation.....             | »      | 738    | »      |          |
| Fusion au creuset.....       | »      | 6.823  | 109    | } 160    |
| Réchauffage de vieil acier.. | »      | 9.920  | 160    |          |
| Loire-Inférieure :           |        |        |        |          |
| Fusion Siemens-Martin....    | »      | 3.921  | 3.716  | 7.637    |
| Marne (Haute-) :             |        |        |        |          |
| Fusion Bessemer.....         | »      | 19.504 | 831    | } 16.327 |
| Fusion Siemens-Martin....    | »      | 1.992  | »      |          |
| Meurthe-et-Moselle :         |        |        |        |          |
| Fus. Bessemer (pr. Thomas).  | 21.818 | 11.850 | 1.179  | } 37.814 |
| Fusion Siemens-Thomas....    | »      | 1.635  | »      |          |
| Pudlage.....                 | »      | 799    | 533    |          |
| Fusion au creuset.....       | »      | »      | »      |          |
| Meuse :                      |        |        |        |          |
| Fus. Bessemer (pr. Thomas).  | »      | 2.000  | »      | } 6.155  |
| Fusion Siemens-Martin....    | »      | 4.155  | »      |          |

|  |        |        |               |
|--|--------|--------|---------------|
| <b>Morbihan :</b>                              |        |        |               |
| Fusion Siemens-Martin.....                     | »      | »      | 10.000 10.000 |
| <b>Nièvre :</b>                                |        |        |               |
| Fusion Siemens-Martin.....                     | »      | 7.504  | 216           |
| Puddlage.....                                  | »      | 1.140  | 185           |
| Fusion au creuset.....                         | »      | 27     | 3             |
| <b>Nord :</b>                                  |        |        |               |
| Fusion Bessemer.....                           | 40.329 | 43.888 | 5.025         |
| Fusion Siemens-Martin....                      | 3.549  | 1.016  | 647           |
| Cémentation.....                               | »      | »      | »             |
| Fusion au creuset.....                         | »      | 168    | »             |
| <b>Oise :</b>                                  |        |        |               |
| Fusion Siemens-Martin.....                     | »      | 390    | 1.573 1.953   |
| <b>Pas-de-Calais :</b>                         |        |        |               |
| Fusion Bessemer.....                           | 50.985 | »      | » 50.985      |
| <b>Rhin (H.) [terr. de Belf.] :</b>            |        |        |               |
| Fusion Siemens-Martin....                      | »      | 2.830  | » 2.830       |
| <b>Saône-et-Loire :</b>                        |        |        |               |
| Fusion Bessemer.....                           | 4.302  | 8.763  | 13.534        |
| Fusion Siemens-Martin....                      | »      | 12.510 | 7.528         |
| Réchauffage de vieil acier..                   | »      | 43     | 2.069         |
| <b>Savoie :</b>                                |        |        |               |
| Fusion Bessemer.....                           | »      | 22     | »             |
| Fusion Siemens-Martin....                      | »      | 59     | »             |
| <b>Seine :</b>                                 |        |        |               |
| Fusion Bessemer.....                           | »      | 1.357  | »             |
| Fusion Siemens-Martin....                      | »      | 421    | »             |
| <b>Tarn :</b>                                  |        |        |               |
| Puddlage.....                                  | »      | 878    | »             |
| Cémentation.....                               | »      | 227    | »             |
| Fusion au creuset.....                         | »      | 878    | »             |
| <b>Vosges :</b>                                |        |        |               |
| Fusion Bessemer.....                           | »      | »      | 1.660 1.660   |
| <b>Usines secondaires non dénommées :</b>      |        |        |               |
| Réchauffage de lingots Bessemer et Thomas..... | »      | 40.730 | »             |
| Réch. de lingots Martin....                    | »      | 430    | »             |

## RÉCAPITULATION.

|                             |         |         |                |
|-----------------------------|---------|---------|----------------|
| <b>Acier :</b>              |         |         |                |
| Fondu au foyer Bessemer..   | 166.501 | 143.714 | 33.117 343.332 |
| Fondu au four Siemens-Mart. | 9.097   | 90.836  | 46.628 145.081 |
| Puddled et de forge.....    | »       | 10.105  | 4.939 14.344   |
| Cémenté.....                | »       | 1.300   | » 1.300        |

|   |        |                |                |               |
|---|--------|----------------|----------------|---------------|
| Fondu au creuset.....                         | »      | 8.771          | 112            | 8.883         |
| Obtenu par réchauffage de<br>vieil acier..... | »      | 9.977          | 2.729          | 12.706        |
| <b>Totaux.....</b>                            |        | <b>175.598</b> | <b>264.223</b> | <b>85.825</b> |
| Diminution.....                               | 27.311 | »              | »              | »             |
| Augmentations...                              | »      | 46.568         | 13.095         | 32.352        |

Les départements dans lesquels des lingots et des barres brutes d'acier ont été expédiés pour être ouvrés dans des usines non dénommées, et dont la production n'est connue que dans l'ensemble et non dans le détail, sont les suivants : Allier, Côtes-du-Nord, Isère, Jura, Loire-Inférieure, Meuse, Morbihan, Nièvre, Nord, Oise, Haut-Rhin, Rhône, Haute-Saône et Haute-Savoie.

## ACCIDENTS CAUSÉS PAR LES APPAREILS A VAPEUR EN 1887

### 1° PAR NATURE D'ÉTABLISSEMENTS;

| Désignation des catégories.    | Nombre       |       |         |
|--------------------------------|--------------|-------|---------|
|                                | d'accidents. | Tués. | Blessés |
| Atelier de chaudronnerie.....  | 1            | »     | (a) »   |
| Atelier de grosse forge.....   | 1            | 2     | 5       |
| Atelier d'imprimerie.....      | 2            | »     | »       |
| Bateaux.....                   | 4            | 1     | 3       |
| Battages.....                  | 2            | »     | »       |
| Bonneterie.....                | 1            | »     | 2       |
| Brasserie.....                 | 1            | »     | »       |
| Cartonnerie.....               | 1            | »     | »       |
| Chemins de fer.....            | 2            | 2     | »       |
| Distilleries.....              | 3            | 3     | 1       |
| Élévation d'eau.....           | 1            | »     | »       |
| Fabrique de caoutchouc.....    | 1            | »     | »       |
| Fabrique de pâte à papier..... | 1            | »     | »       |

(a) On a inscrit dans cette colonne non pas uniquement les personnes qui ont reçu des blessures graves, mais tous les blessés qui ont eu au moins vingt jours d'incapacité de travail.

## CAUSÉS PAR LES APPAREILS A VAPEURS

453

|                                     |           |           |           |
|-------------------------------------|-----------|-----------|-----------|
| Fabrique de produits chimiques..... | 4         | »         | »         |
| Féculeries.....                     | 2         | »         | »         |
| Filatures.....                      | 5         | 5         | 3         |
| Mines.....                          | 2         | »         | 4         |
| Papeterie.....                      | 4         | »         | 4         |
| Savonnerie.....                     | 4         | »         | »         |
| Scierie.....                        | 4         | »         | »         |
| Sucrierie.....                      | 4         | 3         | »         |
| Teinturerie.....                    | 4         | 4         | 4         |
| <b>Totaux.....</b>                  | <b>36</b> | <b>47</b> | <b>47</b> |

## 2° PAR ESPÈCES D'APPAREILS ;

|  |           |           |           |
|--|-----------|-----------|-----------|
| <b>1° Chaudières sans foyer intérieur :</b>                        |           |           |           |
| Horizontales non tubulaires avec ou sans bouilleurs.....           | 40        | 6         | 9         |
| Horizontales plus ou moins tubulaires avec ou sans bouilleurs..... | 3         | 4         | »         |
| Verticales.....  | 4         | 4         | 4         |
| <b>2° Chaudières avec foyer intérieur ;</b>                        |           |           |           |
| Horizontales non tubulaires.....                                   | »         | »         | »         |
| Horizontales plus ou moins tubulaires                              | 5         | 2         | 1         |
| Verticales.....  | 4         | »         | »         |
| <b>3° Récipients.....</b>  | <b>41</b> | <b>3</b>  | <b>4</b>  |
| <b>4° Divers.....</b>  | <b>5</b>  | <b>4</b>  | <b>2</b>  |
| <b>Totaux.....</b>   | <b>36</b> | <b>47</b> | <b>47</b> |

## 3° D'APRÈS LES CAUSES PRÉSUMÉES (b) ;

|   |          |          |          |
|---|----------|----------|----------|
| <b>1° Conditions défectueuses d'établissements :</b>                  |          |          |          |
| Construction, disposition, installation ou matières défectueuses..... | 43       | »        | »        |
| <b>2° Conditions défectueuses d'entretien :</b>                       |          |          |          |
| Usure. — Fatigue ou amincissement du métal.....                       | 7        | »        | »        |
| Réparations (pour d'autres causes) non faites ou défectueuses.....    | 5        | »        | »        |
| <b>3° Mauvais emploi des appareils :</b>                              |          |          |          |
| Manque d'eau (suivi ou non d'alimentation intempestive).....          | 7        | »        | »        |
| Excès de pression.....  | 3        | »        | »        |
| Autres imprudences ou négligences.....                                | 40       | »        | »        |
| <b>4° Diverses et inconnues.....</b>                                  | <b>4</b> | <b>»</b> | <b>»</b> |

(b) Le nombre total des causes présumées est supérieur à celui des accidents, parce que le même accident a été quelquefois attribué à plusieurs causes réunies.

## ROUTES NATIONALES

## I. — État de viabilité des chaussées au 31 décembre 1886.

| Départements.              | FRANCE                 |                    |                   |
|----------------------------|------------------------|--------------------|-------------------|
|                            | Longueur des chaussées |                    |                   |
|                            | Empierrées.<br>mètres. | Pavées.<br>mètres. | Total.<br>mètres. |
| Ain.....                   | 451.736                | 430                | 452.166           |
| Aisne.....                 | 445.220                | 198.146            | 643.336           |
| Allier.....                | 404.912                | 5.273              | 500.185           |
| Alpes (Basses-).....       | 498.457                | 978                | 499.770           |
| Alpes (Hautes-).....       | 358.684                | »                  | 358.684           |
| Alpes Maritimes.....       | 224.292                | 3.512              | 224.804           |
| Ardèche.....               | 494.814                | 5.110              | 499.924           |
| Ardennes.....              | 378.235                | 8.211              | 389.436           |
| Ariège.....                | 271.023                | »                  | 271.023           |
| Aube.....                  | 358.704                | 10.097             | 378.841           |
| Aude.....                  | 356.746                | »                  | 356.966           |
| Aveyron.....               | 508.317                | 492                | 508.419           |
| Belfort (Territoire de)... | 44.930                 | »                  | 44.930            |
| Bouches-du-Rhône.....      | 268.382                | 15.466             | 283.848           |
| Calvados.....              | 478.658                | 11.098             | 439.756           |
| Cantal.....                | 382.189                | »                  | 382.189           |
| Charente.....              | 345.874                | 1.787              | 349.658           |
| Charente-Inférieure....    | 428.737                | 4.497              | 423.934           |
| Cher.....                  | 485.740                | 7.006              | 492.743           |
| Corrèze.....               | 273.230                | »                  | 273.230           |
| Corse.....                 | 1.124.525              | »                  | 1.124.525         |
| Côte-d'Or.....             | 706.669                | 8.280              | 714.949           |
| Côtes-du-Nord.....         | 475.222                | 4.400              | 479.392           |
| Creuse.....                | 337.820                | »                  | 337.820           |
| Dordogne.....              | 367.330                | 852                | 368.494           |
| Doubs.....                 | 309.294                | 6.492              | 306.802           |
| Drôme.....                 | 306.812                | 4.524              | 308.336           |
| Eure.....                  | 447.599                | 18.308             | 465.907           |
| Eure-et-Loir.....          | 243.893                | 35.326             | 379.448           |
| Finistère.....             | 406.603                | 44.347             | 417.920           |
| Gard.....                  | 527.966                | 985                | 528.951           |
| Garonne (Haute-).....      | 328.418                | 4.592              | 333.010           |
| Gers.....                  | 418.849                | 428                | 418.977           |
| Gironde.....               | 275.057                | 115.901            | 390.958           |
| Hérault.....               | 357.660                | 485                | 358.145           |

## ROUTES NATIONALES

455

|                          |         |         |         |
|--------------------------|---------|---------|---------|
| Ille-et-Vilaine.....     | 713.439 | 41.885  | 725.024 |
| Indre.....               | 402.370 | 1.778   | 404.148 |
| Indre-et-Loire.....      | 318.504 | 3.857   | 317.361 |
| Isère.....               | 538.883 | »       | 538.883 |
| Jura.....                | 353.744 | 1.777   | 355.521 |
| Landes.....              | 375.010 | 81.259  | 456.269 |
| Loir-et-Cher.....        | 301.443 | 4.217   | 305.630 |
| Loire.....               | 312.238 | 20.681  | 339.919 |
| Loire (Haute).....       | 356.572 | 133     | 356.705 |
| Loire-Inférieure.....    | 566.377 | 8.679   | 573.056 |
| Loiret.....              | 410.294 | 26.094  | 436.888 |
| Lot.....                 | 277.770 | »       | 277.770 |
| Lot-et-Garonne.....      | 363.099 | 2.255   | 365.354 |
| Lozère.....              | 453.155 | »       | 453.155 |
| Maine-et-Loire.....      | 542.080 | 21.568  | 563.648 |
| Manche.....              | 368.426 | 9.292   | 377.718 |
| Marne.....               | 545.413 | 44.857  | 590.270 |
| Marne (Haute).....       | 411.473 | »       | 411.473 |
| Mayenne.....             | 481.819 | 2.920   | 484.739 |
| Meurthe-et-Moselle.....  | 401.711 | 8.338   | 410.052 |
| Mense.....               | 506.925 | 1.713   | 508.638 |
| Morbihan.....            | 572.162 | 5.194   | 578.356 |
| Nièvre.....              | 467.703 | 6.845   | 474.548 |
| Nord.....                | 61.776  | 526.814 | 588.590 |
| Oise.....                | 391.594 | 210.079 | 601.673 |
| Orne.....                | 453.212 | 6.002   | 459.214 |
| Pas-de-Calais.....       | 426.590 | 256.940 | 683.530 |
| Puy-de-Dôme.....         | 470.446 | 2.768   | 473.214 |
| Pyrénées (Basses).....   | 427.694 | 5.594   | 433.288 |
| Pyrénées (Hautes).....   | 306.626 | 92      | 306.718 |
| Pyrénées-Orientales..... | 329.743 | 1.047   | 330.790 |
| Rhône.....               | 203.360 | 24.193  | 227.553 |
| Saône (Haute).....       | 333.748 | 2.220   | 335.968 |
| Saône-et-Loire.....      | 575.622 | 13.892  | 589.514 |
| Sarthe.....              | 394.852 | 9.334   | 404.186 |
| Savoie.....              | 333.779 | 344     | 334.123 |
| Savoie (Haute).....      | 296.389 | 3.158   | 299.547 |
| Seine.....               | 24.674  | 92.723  | 116.797 |
| Seine-Inférieure.....    | 569.430 | 25.721  | 595.157 |
| Seine-et-Marne.....      | 395.778 | 121.535 | 517.313 |
| Seine-et-Oise.....       | 375.644 | 359.654 | 735.295 |
| Sèvres (Deux).....       | 465.258 | 428     | 465.686 |
| Somme.....               | 546.943 | 72.907  | 619.850 |
| Tarn.....                | 333.186 | 1.562   | 334.748 |
| Tarn-et-Garonne.....     | 248.498 | 4.127   | 252.625 |
| Var.....                 | 278.003 | 4.457   | 282.460 |

## CHEMINS DE FER D'INTÉRÊT LOCAL

|                    |                   |                  |                   |
|--------------------|-------------------|------------------|-------------------|
| Vaucluse .....     | 156.807           | 508              | 157.315           |
| Vendée.....        | 539.435           | »                | 539.435           |
| Vienne.....        | 383.492           | 878              | 384.370           |
| Vienne.....        | 375.786           | 1.221            | 377.007           |
| Vosges.....        | 407.259           | 6.354            | 443.613           |
| Yonne.....         | 507.771           | 20.583           | 528.354           |
| <b>Totaux.....</b> | <b>35.178.493</b> | <b>2.517.909</b> | <b>37.696.402</b> |

## ALGÉRIE

|                     |                  |           |                  |
|---------------------|------------------|-----------|------------------|
| Alger.....          | 718.428          | 93        | 718.521          |
| Constantine :       |                  |           |                  |
| Constantine.....    | 578.838          | »         | 578.838          |
| Bône.....           | 60.470           | »         | 60.470           |
| Philippeville ..... | 100.217          | »         | 100.217          |
| Oran.....           | 695.615          | »         | 695.615          |
| <b>Totaux.....</b>  | <b>2.153.568</b> | <b>93</b> | <b>2.153.661</b> |

## CHEMINS DE FER D'INTÉRÊT LOCAL

## B. — DOCUMENTS STATISTIQUES CONCERNANT LES CHEMINS DE FER FRANÇAIS D'INTÉRÊT LOCAL, AU 31 DÉCEMBRE 1884.

## I. — Longueur. — Dépenses d'établissement. — Matériel roulant. — Personnel.

| Designation des chemins.             | Longueur totale exploitée au 31 déc. 1884. kilom. | Dépenses d'établissement. Ensemble. francs. |
|--------------------------------------|---|---|
| Anvin à Calais (*).....              | 94  | 7.519.188                                   |
| Boisieux à Marquion.....             | 26  | 3.476.129                                   |
| Achiet à Bapaume et à Marcoing.....  | 32  | 3.230.332                                   |
| Velu-Bertincourt à Saint-Quentin.... | 52  | 7.469.883                                   |
| Saint-Quentin à Guise.....           | 40  | 5.972.191                                   |
| Crécy-Mortiers à la Fère.....        | 21  | 2.447.190                                   |
| Beaumont-Persan à Hermès (*).....    | 31  | 2.623.739                                   |

(\*) Chemins à voie étroite de 1 mètre de largeur entre les bords intérieurs des rails.

|   |     |               |
|---|-----|---------------|
| Est (Compagnie de l') :                             |     |               |
| Ardennes : Pont-Maugis à Raucourt..                 | }   | 876.758       |
| Vosges, Chemin de la Moselotte.....                 |     | 30            |
| Ensemble.....                                       | 30  | 4.108.363     |
| Chemins des Ardennes :                              |     |               |
| Garignan à Messempré (a).....                       | 6   | 434.771       |
| Monthermé (station) à Monthermé<br>(ville) (a)..... | 4   | 188.918       |
| Vrigne-Meuse à Vrignes-aux-Bois (a)                 | 5   | 338.079       |
| Ensemble.....                                       | 15  | (b) 971.768   |
| Avricourt à Blamont et à Cirey.....                 | 18  | 1.682.411     |
| Rambervilliers à Charmes.....                       | 28  | (b) 2.091.434 |
| Naix-Menancourt à Gûe-Ancerville...                 | 25  | 3.764.051     |
| Meuse (Chemins de la) (*).....                      | 61  | 3.362.945     |
| Gray à Gy et prolongements (*).....                 | 22  | (c) 3.479.977 |
| Falaise à Berjou-Pont-d'Ouille (d) ..               | 28  | (e) 6.947.600 |
| Orléans à Châlons (Compagnie du<br>chemin d').....  | 238 | 52.634.308    |
| Magny à Chars.....                                  | 12  | 1.602.230     |
| Rouen au Petit-Quevilly.....                        | 3   | 284.790       |
| Caen à la mer.....                                  | 28  | 4.246.175     |
| Orne (Chem. de l') (Alençon et Condé)               | 66  | 9.699.267     |
| Mamers à Saint-Calais.....                          | 77  | 7.656.197     |
| Le Mans au Grand-Lucé, etc. (f).....                | 34  | 1.233.848     |
| Briouze à la Ferté-Macé.....                        | 14  | 2.781.181     |
| Monsecrét à Chérencé-le-Roussel...                  | 17  | 2.292.769     |
| Paris à Orléans (Compagnie de).....                 | 54  | 8.624.337     |
| Ligré-Rivière à Richelieu (a).....                  | 16  | (f) 1.193.085 |
| Barbezieux à Châteauneuf.....                       | 19  | 1.868.939     |
| Lyon à Fourvières et à Saint-Just...                | 1   | 3.880.450     |
| Rhône (Sathonay à Trévoux).....                     | 19  | 4.310.516     |

(a) Chemins non concédés.

(b) Le matériel roulant est fourni par la Compagnie de l'Est, chargée de l'exploitation.

(c) Non compris 740,618 francs pour les voies de la Saône et des Carrières.

(d) Chemin non concédé. — Le concessionnaire primitif a été frappé de déchéance. (Arrêté du préfet du Calvados du 11 août 1877).

(e) Y compris 540,000 francs de matériel roulant fourni par la Compagnie de l'Ouest, chargée de l'exploitation.

(f) Le matériel roulant est fourni par l'Administration des chemins de fer de l'Etat, chargée de l'exploitation.

| Est de Lyon :  |              |                    |
|--|--------------|--------------------|
| Lyon à Saint-Genix-d'Aoste.....  | }            | 10.460.150         |
| Sathonnière à Montalieu.....   |              | 94 2.779.000       |
| Amblagnieu à Montalieu.....  |              | 300.000            |
| Ensemble.....  | 94           | 13.539.150         |
| Marlieux à Châtillon-s-Chalaronne(*)   | 44           | 716.200            |
| Combs à Saint-Victor.....  | 13           | 2.500.000          |
| Billom (Chemin de).....  | 60           | 2.276.200          |
| Bouches-du-Rhône (Société nouvelle des chemins des).....                           | 44           | 4.944.000          |
| Miramas à Port-de-Bouc. (Société des chem. de fer méridionaux français.            | 25           | 3.603.331          |
| Hérault (Cie des Chem. de fer de l').  | 116          | (g) 18.000.000     |
| Société générale des chemins de fer économiques (Lesparre à Saint-Symphorien)..... | 141          | 3.552.232          |
| La Teste à l'Étang-de-Cazaux.....  | 13           | (g) 800.000        |
| Nizin à Saint-Symphorien.....  | 31           | 2.706.108          |
| Médoc (Cie du chemin du) (l'astelneau à Margaux).....                              | 9            | 422.734            |
| Bayonne à Biarritz.....  | 8            | 1.904.129          |
| <b>Totaux et moyennes.....</b>   | <b>4.635</b> | <b>220.414.233</b> |

Nombre total

Personnel.

| Désignation des chemins.                         | Voitures par |            |
|--|--------------|------------|
|  | Locomotives  | Personnel  |
| Anvin à Galais (*).....                          | 225          | 144        |
| Beauleux à Marquion.....                         | 40           | 67         |
| Agny à Bapaume et à Marcoing....                 | 49           | 101        |
| Velu-Bertincourt à Saint-Quentin...              | 90           | 126        |
| Saint-Quentin à Guise.....                       | 111          | 162        |
| Crécy-Mortiers à la Fère.....                    | 54           | 86         |
| Beaumont-Persan à Hermes (*).....                | 70           | 60         |
| Est (Compagnie de l') :                          |              |            |
| Ardennes: Pont-Maugis à Raucourt.                | »            | »          |
| Vosges, Chemin de la Moselotte.....              | »            | »          |
| <b>Ensemble.....</b>                             | <b>»</b>     | <b>422</b> |
| Chemins des Ardennes :                           |              |            |
| Carignan à Messembrey (a).....                   | »            | »          |
| Monthermé (station) à Monthermé (ville) (a)..... | »            | »          |

(g) Chiffres approximatifs.

|   |    |     |     |
|---|----|-----|-----|
| Vrigne-Meuse à Vrigne-aux-Bois (a)  | »  | »   | »   |
| Ensemble.....   | »  | »   | 21  |
| Avricourt à Hamont et à Cirey.....  | 3  | 5   | 33  |
| Rambervillers à Charmes.....  | »  | »   | 58  |
| Naix-Moncourt à Giv-Ancerville...   | 3  | 89  | 75  |
| Meuse (Chemins de la) (*).....  | 5  | 150 | 80  |
| Gray à Gy et prolongements (*)....  | 4  | 92  | 53  |
| Falaise à Berjeu-Pont-d'Ouilly (d)...   | »  | »   | 53  |
| Orléans à Châlons (Compagnie du chemin d').....                                     | 27 | 643 | 781 |
| Magny à Chars.....  | 2  | 59  | 27  |
| Reuilly au Petit-Quevilly.....  | 2  | 84  | 44  |
| Caen à la mer.....  | 5  | 168 | 162 |
| Gravelines (Chem. de l') (Alençon et Coadé)   | 5  | 144 | 145 |
| Amiens à Saint-Galais.....  | 5  | 46  | 190 |
| Le Mans au Grand-Lucé, etc. (*).....  | 5  | 89  | 88  |
| Spouze à la Ferté-Macé.....   | 2  | 47  | 60  |
| Montsecrot à Charence-le-Roussel..  | 2  | »   | 58  |
| Paris à Orléans (Compagnie de)....  | 8  | 45  | 122 |
| Épagny-Rivière à Richelieu (a).....   | 1  | 82  | 27  |
| Barthezieux à Châteauneuf.....  | 3  | 17  | 38  |
| Lyon à Fourvières et à Saint-Just....   | »  | »   | 45  |
| Rhône (Sathonay à Trévoux).....   | 6  | 43  | 70  |
| Est de Lyon   | »  | »   | »   |
| Lyon à Saint-Gemix-d'Aoste.....   | »  | »   | »   |
| Sathonay à Montaliou.....   | »  | 7   | »   |
| Amblagnieu à Montaliou.....   | »  | »   | »   |
| Ensemble.....   | 10 | 305 | 297 |
| Martieux à Châtillon-s-Chalaronne(*)  | 2  | 23  | 15  |
| Cour à Saint-Victor.....  | 2  | 15  | 27  |
| Billom (Chem. de).....  | 2  | 31  | 25  |
| Bouches-du-Rhône (Société nouvelle des chemins des).....                            | 10 | 60  | 76  |
| Miramas à Port-de-Bouc. (Société des chem. de fer méridionaux français.             | 3  | 26  | 102 |
| Hérault (Cie des Chem. de fer de l').   | 16 | 144 | 262 |
| Société générale des chemins de fer économiques. (Lesparre à Saint-Symphorien)..... | »  | »   | »   |
| La Teste à l'Étang-de-Cazaux.....   | 2  | 35  | 16  |
| Nizan à Saint-Symphorien.....   | 4  | 62  | 38  |
| Médoc (Cie du chemin du) (Castelnau à Margaux).....                                 | 1  | 3   | 13  |

|                         |     |       |       |
|-------------------------|-----|-------|-------|
| Bayonne à Biarritz..... | 5   | 18    | 58    |
| Totaux et moyennes..... | 181 | 2.954 | 3.854 |

II. — *Mouvement des voyageurs et des marchandises pendant l'année 1884.*

| Désignations des chemins.                                    | Len-<br>gueur<br>moyenne<br>exploitée<br>kilom. | Nombre<br>de<br>voyageurs | Marchandises<br>Nombre<br>de tonnes |
|--|---|---------------------------|-------------------------------------|
| Anvin à Calais (*).....                                      | 94  | 298.276                   | 27.432                              |
| Boisieux à Marquion.....                                     | 26  | 51.428                    | 40.784                              |
| Achiet à Bapaume et à Marcoing. (a)                          | 32  | 131.666                   | 91.758                              |
| Velu-Bertincourt à St-Quentin..                              | 52  | 152.979                   | 76.639                              |
| Saint-Quentin à Guise.....                                   | 40  | 295.425 (b)               | 76.363                              |
| Crécy-Mortiers à la Fère.....                                | 21  | 50.640                    | 90.843                              |
| Beaumont-Persan à Hermes (*)..                               | 31  | 103.750                   | 25.860                              |
| Est (Compagnie de l'):                                       |   |                           |                                     |
| Remiremont à Cornimont.....                                  | 21  | 106.948                   | 51.566                              |
| Pont-Maugis à Raucourt..... (c)                              | 9   | 46.111                    | 16.533                              |
| Ensemble.....  | 30  | 453.059                   | 68.149                              |
| Chemins des Ardennes.....                                    | 15  | 71.549                    | 148.931                             |
| Avricourt à Blamont et à Cirey.                              | 18  | 64.566                    | 47.136                              |
| Rambervillers à Charmes.....                                 | 28  | 116.861                   | 38.207                              |
| Naix-Menaucourt à Gûe-Ancer-<br>ville.....                   | 25  | 16.961                    | 65.972                              |
| Meuse (Chemins de la): Hairoz<br>ville à Triaucourt (*)..... | 61  | 22.317                    | 66.477                              |
| Gray à Gy et prolongements (*)                               | 22  | 38.072                    | 12.115                              |
| Falaise à Berjou-Pont-d'Ouilly.                              | 28  | 56.362 (d)                | 10.622                              |

NOTA. — Les chemins marqués d'un astérisque (\*) sont à voie étroite.

(a) Y compris 1 kilomètre de parcours commun avec la Compagnie du Nord à Marcoing.

(b) Non compris 1,060 tonnes transportées pour le compte de la compagnie et non taxées.

(c) Y compris 2 kilomètres empruntés à la ligne de Lérrouville à Sedan (Compagnie de l'Est), de Pont-Maugis à Remilly.

(d) Non compris 324 tonnes transportées pour le compte de la compagnie et ayant parcouru 5,246 kilomètres.

|  |             |         |
|--|-------------|---------|
| Orléans à Châlons (Compagnie des chem. d'): lignes de l'Eure. (e) 238              | 833.692 (f) | 280.685 |
| Magny à Chars..... (g) 12  | 43.509      | 29.546  |
| Rouen au Petit-Quevilly (h).... 3  | »           | 106.469 |
| Caen à la mer..... 28  | 486.854     | 22.968  |
| Orne (Chemins de l'): (Alençon à Condé)..... 66                                    | 173.077     | »       |
| Mamers à Saint-Calais..... 77  | 176.795     | 40.579  |
| Le Mans au Grand-Lucé (*)..... 31  | 141.348     | 6.576   |
| Ballon à la forge d'Antoigné (*). 3  | 12.473      | 32.640  |
| Briouze à la Ferté-Macé..... 44  | 50.404      | 12.055  |
| Montsecret à Chérencé-le-Roussel..... 48   | 36.768 (i)  | 31.328  |
| Paris à Orléans (Compagnie de Lignes de la Sarthe)..... (j) 62                     | 90.572      | 45.691  |
| Ligré-Rivière à Richelieu..... 5   | 12.670      | 3.085   |
| Barbezieux à Châteauneuf..... (k) 19   | 49.264 (l)  | 17.335  |
| Lyon à Fourvières et à Saint-Just Rhône (Compagnie du): Sathonay à Trévoux..... 19 | 1.792.831   | »       |
| Est de Lyon (Compagnie de l'). 91  | 391.246     | 3.523   |
| Marlieux à Châtillon-sur-Chalaronne (*). 11  | 498.950     | 133.497 |
| Cours à Saint-Victor..... 13   | 29.271      | 5.849   |
|  | 75.625 (m)  | 33.000  |

(e) Dont 227 kilomètres appartenant au réseau de l'Eure et 11 kilomètres empruntés au réseau de l'Ouest, de la limite du département de l'Eure à Dreux et à Elbeuf.

(f) Non compris les transports effectués pour le compte de la compagnie.

(g) Y compris 1 kilomètre de parcours commun avec la Compagnie de l'Ouest à Chars.

(h) Ce chemin ne transporte pas de voyageurs.

(i) Non compris 53 tonnes transportées pour le compte de la compagnie et ayant parcouru 720 kilomètres.

(j) Y compris 2 kilomètres de parcours commun et 8 kilomètres de longueur moyenne pour la ligne de Château-du-Loir à Saint-Calais, exploitée par le réseau de l'Etat depuis le 10 mars 1884 comme ligne d'intérêt local.

(k) Y compris 1 kilomètre de parcours commun avec le réseau de l'Etat à Châteauneuf.

(l) Non compris 211 tonnes transportées pour le compte de la compagnie et ayant parcouru 2,626 kilomètres.

(m) Non compris 305 tonnes transportées pour le compte de la compagnie et ayant parcouru 4,830 kilomètres.

|  |    |         |        |
|--|----|---------|--------|
| Billemont à Vertulzoff (chemin de).....                      | 9  | 50.714  | 17.142 |
| Chemins des Bouches-du-Rhône.....                            | 44 | 149.441 | 94.098 |
| Chemins à Pont-de-Bouc.....                                  | 25 | 38.710  | 28.267 |
| Chemins de l'Hérault..... (n) 116                            |    | 502.004 | 39.812 |
| Chemins économiques F. Les-<br>carre à Saint-Symphorien..... | 74 | ..      | ..     |
| La Teste à l'Étang-de-Cazaux..                               | 43 | 42.800  | 9.982  |
| Médoc: Castelnau à Margaux..                                 | 7  | 31.745  | 49.096 |
| Orléans à Saint-Symphorien.....                              | 31 | 142.000 | 46.904 |
| Bayonne à Biarritz.....                                      | 8  | 877.094 | ..     |

Totaux et moyennes. (o) 1.561 7.207.768 4.980.457

## Marchandises par tête.

| Designation des chemins.   | Nombre.                   |                        |                |                  |                |
|--|---------------------------|------------------------|----------------|------------------|----------------|
|  | Vot.<br>turps.<br>nombre. | Obé.<br>vauv.<br>1890. | Grés.<br>1891. | Béteil.<br>1892. | Peth.<br>1893. |
| Avain à Calais (*).....  | 29                        | 266                    | 899            | 9.076            | 4.126          |
| Boisieux à Marquion.....   | 15                        | 28                     | 1.627          | 107              | 1.371          |
| Achiet à Bapaume et à Marcoing   | 22                        | 305                    | 1.828          | 4.273            | 2.225          |
| Velu-Bertincourt à St-Quentin..  | 14                        | 326                    | 1.400          | 4.117            | 2.424          |
| Saint-Quentin à Guise.....   | 25                        | 680                    | 1.492          | 6.037            | 4.473          |
| Grécy-Mortiers à la Fère.....  | 4                         | 22                     | 427            | 1.170            | 702            |
| Beaumont-Perchon à Hermes(*)..   | »                         | »                      | 125            | 1.173            | »              |
| Est (Compagnie de l') :  |                           |                        |                |                  |                |
| Remiremont à Coëmimont.....  | 20                        | (.....)                | 400            | .....            | .....          |
| Pont-Maugis à Raucourt.....  | 15                        | »                      | »              | »                | »              |
| Ensemble.....  | 35                        | (.....)                | 400            | .....            | .....          |
| Chemins des Ardennes.....  | »                         | »                      | »              | »                | »              |
| Avicourt à Blamont et à Ciney..  | 19                        | (.....)                | 40             | »                | »              |
| Rambervillers à Charmes.....   | 15                        | (.....)                | 62             | 20               | 1              |
| Naix-Menaucourt à Gûe-Ancer-<br>ville.....                                 | »                         | 6                      | »              | »                | »              |
| Meuse (Chemins de la): Hairo-<br>ville à Triaucourt (*).....               | —                         | —                      | —              | —                | —              |
| Gray à Gy et prolongements (*)..   | 2                         | 20                     | 270            | »                | 36             |
| Falaise à Berjou-Pont d'Ouilly..   | (.....)                   | 134                    | .....          | .....            | .....          |
| Orléans à Châlons (Compagnie<br>des chemins d'); lignes de<br>l'Eurol..... | 154                       | 2.749                  | 7.652          | 9.677            | 12.716         |

(n) Y compris 15 kilomètres empruntés à la Compagnie du Midi.

(o) Y compris 33 kilomètres de parcours commun avec les grandes compagnies.

|  |    |     |       |       |       |
|--|----|-----|-------|-------|-------|
| Magny à Châtenoy.....  | 7  | 43  | 700   | 522   | 982   |
| Boues au Petit-Coeuvilly (h)....   | »  | »   | »     | »     | »     |
| Caer à la mer.....   | 11 | 39  | 52    | 28    | 6     |
| Oaen (Chemins de l') : Alençon<br>à Condé.....   | —  | —   | —     | —     | —     |
| Maizans à Saint-Calais.....  | —  | —   | —     | —     | —     |
| Le Mans au Grand-Lucé (*)....  | —  | —   | —     | —     | —     |
| Ballon à la forge d'Antoigné (*)..   | »  | »   | »     | »     | »     |
| Briouze à la Ferté-Macé.....   | 8  | 181 | 312   | 97    | »     |
| Montsecrot à Chérencé-le-<br>Roi.....  | »  | 15  | 960   | 183   | 46    |
| Paris-Orléans (Compagnie de)<br>Chemins de la Sarthe.....                              | 38 | 784 | 1.695 | 9.799 | 308   |
| Lign. Saavière à Richelieu.....  | »  | »   | »     | »     | 48    |
| Baubeux à Châteauneuf.....   | 44 | 100 | 3.097 | 444   | »     |
| Lyon à Fourvières et à St-Just.<br>Rhône (Compagnie du) : Satho-<br>nay à Trévoux..... | »  | »   | »     | »     | »     |
| Lyon à Fourvières (Compagnie del)..  | 16 | 6   | 72    | 430   | 374   |
| Marlieux à Châtillon-s-Cha-<br>teaux (*).....  | »  | »   | »     | 1.170 | »     |
| Caen à Saint-Victeur.....  | »  | »   | »     | »     | »     |
| Blotot à Verrières (Chemin de)..   | »  | 4   | 168   | »     | 1.606 |
| Chemins des Bouches-du-Rhône.<br>Marseille à Port-de-Bouc.....                         | »  | »   | »     | »     | »     |
| Chemins de l'Écrin.....  | —  | —   | —     | —     | —     |
| Chemins économiques: Les-<br>bains à Saint-Symphorien....                              | —  | —   | —     | —     | —     |
| La Teste à l'Étang-de-Cazaux..   | »  | »   | »     | 86    | »     |
| Médoc à Castelnau à Margaux..  | 2  | 8   | »     | 119   | »     |
| Nizan à Saint-Symphorien.....  | 2  | 2   | 5     | 173   | 26    |
| Bayonne à Biarritz.....  | »  | »   | »     | »     | »     |
| Totaux et moyennes..   |    |     |       |       |       |

### III. — Résultats généraux de l'exploitation pendant l'année 1884. (A. — Résul. absolu).

#### PREMIÈRE PARTIE DU TABLEAU

| Désignation des chemins. | Recettes |   | Dépenses |   |
|--------------------------|----------|---|----------|---|
|                          | totales  | (non compris l'impôt sur les transports.) | totales  | (non compris l'impôt sur les transports.) |
| Anvin à Calais (*).....  | 250.000  | 250.000                                   | 250.000  | 250.000                                   |
| Boisieux à Marquion..... | 139.848  | 139.848                                   | 104.591  | 104.591                                   |

|  |           |           |
|--|-----------|-----------|
| Achiet à Bapaume et à Marcoing.....  | 289.768   | 181.606   |
| Velu-Bertincourt à St-Quentin.....   | 324.939   | 234.704   |
| Saint-Quentin à Guise.....   | 655.284   | 394.776   |
| Crécy-Mortiers à la Fère.....  | 148.675   | 84.106    |
| Beaumont-Persan à Hermes (*).....  | 159.680   | 106.921   |
| Compagnie de l'Est :   |           |           |
| Remiremont à Cornimont.....  | 172.784   | 165.438   |
| Pont-Maugis à Raucourt.....  | 54.192    | 144.351   |
| Ensemble.....  | 226.977   | 309.789   |
| Chemins des Ardennes.....  | 138.599   | 102.168   |
| Avricourt à Blamont-Cirey.....   | 147.130   | 89.584    |
| Rambervilliers à Charmes.....  | 244.248   | 155.384   |
| Naix-Menaucourt à Gûe-Ancerville...<br>Meuse (Chemins de la) : Hairoville à<br>Triaucourt (*)..... | 145.832   | 124.847   |
| Gray à Gy et prolongements (*).....  | 157.069   | 162.017   |
| Falaise à Berjou-Pont-d'Ouille.....  | 68.994    | 92.359    |
| Orléans à Châlons (compagnie de) :   | 61.850    | 99.306    |
| Lignes de l'Eure.....  | 1.810.086 | 1.650.960 |
| Magny à Chars.....   | 115.713   | 90.394    |
| Rouen au Petit-Quevilly.....   | 49.595    | 43.239    |
| Orne (Chemins de l') : Alençon à Condé.<br>Caen à la mer.....                                      | 483.504   | 321.547   |
| Mamers à Saint-Calais.....   | 483.504   | 313.735   |
| Mamers à Saint-Calais.....   | 298.058   | 297.571   |
| Le Mans au Grand-Lucé (*).....   | 106.205   | 80.454    |
| Ballon à la forge d'Antoigné (*).....  | 22.550    | 15.881    |
| Biouze à la Ferté-Macé.....  | 114.808   | 111.496   |
| Montsecret à Chérencé-le-Roussel....   | 87.321    | 113.689   |
| Paris à Orléans (Compag. de) : Lignes<br>de la Sarthe.....   | 252.001   | 376.627   |
| Ligré-Rivière à Richelieu.....   | 17.031    | 22.251    |
| Barbezieux à Châteauneuf.....  | 103.128   | 87.728    |
| Lyon à Fourvières et à St-Just.....  | 263.760   | 117.741   |
| Rhône (Compagnie du) : Sathonay à<br>Trévoux.....  | 172.375   | 148.796   |
| Est de Lyon (Compagnie de l').....   | 786.690   | 468.580   |
| Marlieux à Châtillon-s-Chalaronne (*).   | 39.096    | 29.071    |
| Cours à Saint-Victor.....  | 133.249   | 72.364    |
| Billom à Vertaizon.....  | 61.446    | 60.461    |
| Chemins des Bouches-du-Rhône.....  | 255.485   | 192.432   |
| Miramas à Port-de-Bouc.....  | 117.241   | 112.351   |
| Chemins de l'Aérault.....  | 797.132   | 800.188   |
| Chemins de fer économique : Lesparre<br>à Saint-Symphorien.....                                    | —         | —         |
| La Teste à l'Étang-de-Caux.....  | 23.766    | 36.673    |

## CHEMINS DE FER D'INTÉRÊT LOCAL

465

|                                  |                   |                  |
|----------------------------------|-------------------|------------------|
| Médoc : Castelnau à Margaux..... | 23.035            | 27.945           |
| Nizan à Saint-Symphorien.....    | 152.587           | 82.406           |
| Bayonne à Biarritz.....          | 309.759           | 174.421          |
| <b>Totaux et moyennes.....</b>   | <b>40.052.365</b> | <b>8.358.952</b> |

## DEUXIÈME PARTIE DU TABLEAU

| Désignation des chemins.                                | Produit net total, francs. | Montant total de l'impôt perçu sur les transports à g <sup>e</sup> vitesse. |
|---|----------------------------|---|
|   |                            | francs.   |
| Anvin à Calais (*).....                                 | 9.136                      | 33.331  |
| Boisieux à Marquion.....                                | 35.257                     | 7.907   |
| Achiet à Bapaume et à Marcoing...                       | 108.160                    | 18.769  |
| Velu-Bertinecourt à St-Quentin.....                     | 90.238                     | 26.314  |
| Saint-Quentin à Guise.....                              | 260.508                    | 11.603  |
| Crécy-Mortiers à la Fère.....                           | 64.571                     | 4.980   |
| Beaumont-Persan à Hermes (*).....                       | 52.759                     | »   |
| Compagnie de l'Est:                                     |                            |   |
| Remiremont à Cornimont.....                             | 7.346                      | 11.925  |
| Pont-Maugis à Raucourt.....                             | 90.158                     | 2.471   |
| <b>Ensemble.....</b>                                    | <b>82.812</b>              | <b>14.396</b>   |
| Chemins des Ardennes.....                               | 36.430                     | 2.296   |
| Avricourt à Blamont-Cirey.....                          | 57.546                     | 6.616   |
| Rambervillers à Charmes.....                            | 58.865                     | 12.535  |
| Naix-Menaucourt à Gùe-Ancerville...                     | 20.986                     | 2.330   |
| Meuse (Chemins de la): Hairoville à Triaucourt (*)..... | 4.948                      | 5.037   |
| Gray à Gy et prolongements (*).....                     | 23.364                     | »   |
| Falaise à Berjou-Pont-d'Ouille.....                     | 37.456                     | 7.677   |
| Orléans à Châlons (Compagnie de): Lignes de l'Eure..... | 159.126                    | 190.631   |
| Magny à Chars.....                                      | 25.320                     | 8.511   |
| Rouen au Petit-Quevilly.....                            | 6.355                      | »   |
| Caen à la mer.....                                      | 161.987                    | »   |
| Orne (Chemins de l'): Alençon à Condé.                  | 5.459                      | 39.357  |
| Mamers à St-Calais.....                                 | 486                        | 34.511  |
| Le Mans au Grand-Lucé (*).....                          | 25.752                     | 1.427   |
| Ballon à la forge d'Antoigné (*).....                   | 6.668                      | 239   |
| Briouze à la Ferté-Macé.....                            | 3.312                      | 1.112   |
| Montsecret à Chérencé-le-Roussel....                    | 26.368                     | 5.048   |

NOTA. — Les chemins marqués d'un astérisque (\*) sont à voie étroite.

|   |         |        |
|---|---------|--------|
| Paris à Orléans (Compagnie de) : lignes |         |        |
| de la Sarthe.....                       | 121.626 | 32.524 |
| de la Rivière à Richelieu.....          | 5.220   | 1.895  |
| Barbezieux à Châteauneuf.....           | 75.399  | 10.420 |
| Lyon à Fourvières et à St-Just.....     | 146.016 | 4.625  |
| Rhône (Compagnie du) : Sathonay à       |         |        |
| Trévoux.....                            | 23.580  | »      |
| Est de Lyon (Compagnie de l').....      | 318.110 | 84.836 |
| Martignac à Châtaillon-s-Chalaronne (*) | 10.025  | 1.239  |
| Cobry à Saint-Victor.....               | 60.884  | 2.358  |
| Billon à Ventarion.....                 | »       | »      |
| Chemins des Bouches-du-Rhône.....       | 63.052  | 3.236  |
| Châteauneuf à Port-de-Bouc.....         | 4.890   | »      |
| Chemins de l'Est.....                   | 2.086   | 71.509 |
| Chemins de l'Est économique : Lesparre  |         |        |
| à Saint-Symphorien.....                 | 1.212   | —      |
| La Teste à Blang-de-Cazaux.....         | 12.908  | »      |
| Nédoc : Castelnau à Margaux.....        | 3.991   | »      |
| Nizan à Saint-Symphorien.....           | 76.430  | »      |
| Bayonne à Biarritz.....                 | 135.338 | »      |

Totaux et moyennes..... 1,692,412 (b) 637,782

*Bull. des Trav. publ.*, novembre 1888.

## MARINE MARCHANDE

*Construction des navires.* — La loi du 29 janvier 1881 a institué des primes à la construction des navires de commerce, ainsi qu'à la construction des machines à vapeur destinées à ces navires, et au renouvellement des chaudières.

Le tarif de ces primes est déterminé, ainsi qu'il suit :

|   |        |              |
|---|--------|--------------|
| Pour la construction des navires en bois de moins de 200 tonnes, la prime est de..... | 10 fr. | par tonneau. |
| En bois de 200 tonnes et plus.....  | 20 fr. | —            |
| Mixtes.....   | 40 fr. | —            |
| En fer.....   | 60 fr. | —            |

(b) Non compris 40,402 fr. 54 cent., montant de l'impôt perçu sur les voitures mises en service (loi du 11 juillet 1879).

Pour la construction des machines, la prime, proportionnée au poids des machines, est de 12 fr. les 100 kil. de matière employée.

Pour les renouvellements de chaudières la prime est de 8 fr. les 100 kil.

Voici quel a été le mouvement de la construction pendant les cinq années 1881-1885 :

|  | 1881.     | 1882.      | 1883.      |
|--|-----------|------------|------------|
| Construction de navires :                        |           |            |            |
| En bois de moins de 200 tonneaux..... (tonneaux) | 7.867     | 8.619      | 7.905      |
| En bois de 200 tonneaux. (Id.)                   | 834       | 1.695      | 894        |
| Mixtes..... (Id.)                                | 776       | 776        | 776        |
| En fer..... (Id.)                                | 9.776     | 58.186     | 38.416     |
| Construction de machines. (kilogr.)              | 1.612.000 | 6.838.042  | 5.166.172  |
| Renouvellement de chaudières. (Id.)              | 943.824   | 4.328.684  | 4.730.676  |
|  | 4.119.243 | 13.218.292 | 17.858.236 |

| Construction de navires :                |           |           |
|--|-----------|-----------|
| En bois de moins de 200 tonneaux. (ton.) | 9.545     | 6.550     |
| En bois de plus de 200 tonneaux. (Id.)   | 2.345     | 2.735     |
| Mixtes..... (Id.)                        | 776       | 776       |
| En fer..... (Id.)                        | 54.667    | 41.573    |
| Construction de machines..... (kilogr.)  | 7.595.385 | 1.755.437 |
| Renouvellement de chaudières. (Id.)...   | 1.862.059 | 1.298.426 |

Les constructions des cinq années dont il s'agit, représentent ensemble, tous navires réunis, le tonnage suivant :

| Années.                         | Tonneaux.      |
|---------------------------------|----------------|
| 1881.....                       | 18.477         |
| 1882.....                       | 68.500         |
| 1883.....                       | 47.245         |
| 1884.....                       | 66.557         |
| 1885.....                       | 20.858         |
| <b>Total de la période.....</b> | <b>221.637</b> |

Les années 1882 et 1884, se sont signalées par une construction très active, alors qu'en 1881 et en 1885 cette industrie a produit un nombre de tonneaux trois fois plus faible. Les mêmes variations ont été observées dans la construction des machines, mais non dans le renouvellement des chaudières, qui a peu varié.

En ce qui concerne l'année 1885, voici comment se sont réparties les constructions navales, pour l'ensemble des chantiers établis sur les côtes des trois mers qui baignent la France :

|                      | Bâtiments en bois               |                                |                  | Bâtiments en fer           |                             | Total du tonnage. |
|----------------------|---------------------------------|--------------------------------|------------------|----------------------------|-----------------------------|-------------------|
|                      | de moins de 200 tonn. tonneaux. | de plus de 200 tonn. tonneaux. | Total. tonneaux. | de tout tonnage. tonneaux. | Total du tonnage. tonneaux. |                   |
| Manche..             | 3.406 08                        | 4.925 71                       | 5.331 79         | 4.275 17                   | 6.606 96                    |                   |
| Océan...             | 2.621 06                        | 809 53                         | 3.430 59         | 757 14                     | 4.187 73                    |                   |
| Méditerr.            | 522 64                          | »                              | 522 64           | 9.544 42                   | 10.064 06                   |                   |
| Total des chantiers. | 6.549 78                        | 2.735 24                       | 9.285 02         | 14.573 75                  | 20.858 75                   |                   |

Il ressort de ces chiffres, que les 55 centimètres du tonnage construit appartiennent aux bâtiments en fer, et que les 83 centièmes des constructions en fer, sont sorties des chantiers de la Méditerranée. Ces derniers chantiers ont fourni près de la moitié, soit 48.5 p. 100 du total des constructions.

La dépense totale nécessitée par l'allocation des différentes primes à la construction a été de 1,129,152 fr. 51. en 1885. Elle s'était élevée à 4,486,239 fr. pendant l'année précédente

*Navigation.* — La loi du 29 janvier 1881 alloue des primes, d'après un tarif gradué, à la navigation. Le taux de ces primes varie suivant l'âge, la nature du navire (en bois ou en fer), le lieu de construction (France ou étranger), le tonnage du navire, son âge et la distance parcourue. Pour chaque année d'âge du navire, le taux de la prime des bâtiments construits en France ou à l'étranger avant le 29 janvier 1881, qui est la première année de 1 fr. 50, diminue progressivement de 0 fr. 05 jusqu'à devenir nul pour les navires âgés de plus de 30 années.

La navigation des navires en bois ou composites est encouragée pendant les vingt premières années d'âge de ces navires. Le taux initial pour la première année est de 1 fr. 50 pour les navires français et diminue de 0 fr. 075 par année d'âge.

Pour les navires de construction étrangère, le taux de la prime est deux fois plus faible.

Les opérations de comptabilité nécessitées par la liquidation des quatre espèces de primes, ont permis d'établir les tableaux suivants qui présentent le résumé du mouvement des navires de tout âge depuis la promulgation de la loi du 29 janvier 1881.

## CHIFFRES ABSOLUS.

|  | 1881.        | 1882.        | 1883.        |
|--|--------------|--------------|--------------|
| Navires en fer français ou francisés avant le 29 janvier 1881 :                |              |              |              |
| Nombre des navires.  | 98           | 119          | 122          |
| Nombre des voyages.  | 114          | 296          | 323          |
| Jauge (tonneaux)...  | 96.917 92    | 159.714 38   | 154.546 35   |
| Nombre de milles parcourus.....  | 1.480.991    | 3.278.924    | 3.390.671    |
| Montant des primes allouées (francs)..   | 2.037.909 01 | 3.831.306 97 | 5.278.784 42 |
| Navires en fer de construction étrangère francisés après le 29 janvier 1881 :  |              |              |              |
| Nombre des navires.  | 6            | 24           | 42           |
| Nombre des voyages.  | 8            | 52           | 110          |
| Jauge (tonneaux)...  | 11.256 06    | 40.787 45    | 73.402 37    |
| Nombre de milles parcourus.....  | 91.363       | 599.022      | 1.213.382    |
| Montant des Primes allouées (francs)..   | 128.512 47   | 836.584 04   | 1.715.198 76 |
| Navires en bois ou composites français ou francisés avant le 29 janvier 1881 : |              |              |              |
| Nombre des navires.  | 347          | 424          | 371          |
| Nombre des voyages.  | 362          | 617          | 604          |
| Jauge (tonneaux)...  | 122.826 68   | 150.232 60   | 122.252 20   |
| Nombre de milles parcourus.....  | 3.143.586    | 7.039.942    | 6.169.125    |
| Montant des primes allouées (francs)..   | 813.571 03   | 1.784.904 71 | 1.455.960 47 |

Navires en bois ou  
composés de cons-  
truction étrangère  
françaises après le  
31 janvier 1884 :

|  |        |          |           |
|--|--------|----------|-----------|
| Nombre des navires.                        | 4      | 4        | 6         |
| Nombre des voyages.                        | 4      | 6        | 9         |
| Tonnage (tonneaux)...                      | 299 35 | 1.220 27 | 1.971 34  |
| Nombre des milles<br>parcourus.            | 11.468 | 62.773   | 96.479    |
| Montant des primes<br>allouées (francs)... | 902 72 | 5.844 24 | 15 349 02 |
|  |        | 1884.    | 1883.     |

Navires en fer français ou fran-  
çais avant le 29 janvier 1884 :

|                                    |              |              |
|------------------------------------|--------------|--------------|
| Nombre des navires.                | 127          | 121          |
| Nombre des voyages.                | 329          | 321          |
| Tonnage (tonneaux)                 | 472.404 27   | 465.552 21   |
| Nombre de milles parcourus.        | 3.343.795    | 3.293.270    |
| Montant des primes allouées (fr.). | 3.671.423 12 | 5.455.939 79 |

Navires en fer de construction  
étrangère françaises après le 29  
janvier 1884

|                                    |              |           |
|------------------------------------|--------------|-----------|
| Nombre des navires.                | 48           | 50        |
| Nombre des voyages.                | 148          | 149       |
| Tonnage (tonneaux)                 | 78.707 40    | 79.059 03 |
| Nombre de milles parcourus.        | 1.263.346    | 1.362.078 |
| Montant des primes allouées (fr.). | 1.561 152 94 | 4.331.488 |

Navires en bois ou composés  
français ou français avant le  
31 janvier 1884

|                              |              |              |
|------------------------------|--------------|--------------|
| Nombre des navires.          | 365          | 321          |
| Nombre des voyages.          | 580          | 504          |
| Tonnage (tonneaux)           | 124.161 39   | 106.262 67   |
| Nombre de milles parcourus.  | 3.671.519    | 4.556.688    |
| Montant des primes allouées. | 1.432.278 96 | 4.055.755 88 |

Navires en bois ou composés de  
construction étrangère françaises  
avant le 31 janvier 1884

|                              |          |           |
|------------------------------|----------|-----------|
| Nombre des navires.          | 16       | 18        |
| Nombre des voyages.          | 49       | 27        |
| Tonnage (tonneaux)           | 1.025 02 | 5.150 43  |
| Nombre de milles parcourus.  | 147 24   | 202.866   |
| Montant des primes allouées. | 17 75 19 | 24.097 97 |

Le tableau ci-dessus, surtout en ce qui concerne  
les navires en fer, est en grande partie le résultat de

remarquera toutefois l'accroissement de la navigation des bâtiments en bois de construction étrangère.

Voici comment, pour l'année 1885, se sont répartis le tonnage, le nombre des milles parcourus, et le montant des primes, suivant la nature et l'origine des navires.

|   | Nombre             |          | tonnage  | Nombre     | Montant    |
|---|--------------------|----------|----------|------------|------------|
|   | des                | des      | des      | de milles  | des primes |
|   | des voyages        | des      | des      | parcourus. | allouées.  |
|   | navires effectués. | navires. | navires. |            |            |
| Navires en fer :  |                    |          |          |            |            |
| De construction française ou francisée avant le 29 janv. 1881 | 421                | 321      | 165,552  | 3,293,270  | 5,455,930  |
| De construction étrangère, francisée après le 29 janv. 1881   | 50                 | 419      | 79,059   | 1,862,078  | 1,331,488  |
| De construction française ou francisée avant le 29 janv. 1881 | 321                | 561      | 106,262  | 4,556,488  | 1,055,755  |
| De construction étrangère, francisée après le 29 janv. 1881   | 48                 | 27       | 5,440    | 202,856    | 24,097     |
| Totaux.....   | 510                | 1,028    | 356,014  | 9,414,692  | 7,567,279  |

Chaque navire a fait en moyenne deux voyages et, dans chaque voyage, a parcouru 9,150 milles, nécessitant un allocation de 7,360 fr. de prime.

La longueur totale du parcours effectué a été en 1885 de 9,414,692 milles marins, à raison de 1,852 mètres par mille marin, la distance parcourue a donc été de 17,436,009,584 mètres, soit en nombres ronds, 17 millions et demi de kilomètres.

Si l'on considère l'âge moyen des navires qui ont navigué en 1885, on trouve qu'il a été, pour chaque catégorie de navires :

|  |         |  |
|--|---------|--|
| Navires en fer :                             |         |  |
| De construction française, ou francisés..... | 10 ans. |  |
| — étrangère.....                             | 3 —     |  |

Navires en bois :

|  |      |
|--|------|
| De construction française, ou francisés..... | 13 — |
| — étrangère .....                            | 10 — |

Age moyen général..... 11 ans.

La jeunesse relative des navires de construction étrangère, s'explique par les achats récents, surtout en ce qui concerne les bâtiments en fer, faits par les armateurs français, à l'étranger. C'est surtout aux chantiers anglais que ces commandes sont adressées.

En groupant séparément l'ensemble des navires, d'une part, d'après leur nature, en bois ou en fer, et d'autre part, d'après leur provenance, on obtient enfin les âges moyens suivants :

|  |        |
|--|--------|
| Navires en fer (construction française et étrangère réunies).....  | 8 ans. |
| Navires en bois (construction française et étrangère réunies)..... | 13 —   |
| Navires français (en bois et en fer).....                          | 12 —   |
| Navires de construction étrangère (en bois et en fer).....         | 4 1/2  |

En général, les navires en bois ont été plus âgés de moitié que les navires en fer, et les navires de construction étrangère pour la plus grande partie en fer, sont près de trois fois plus jeunes que les navires français, dont la majorité est en bois.

## CHEMINS VICINAUX

*État indicatif des longueurs construites de 1877 à 1887 inclusivement et des dépenses de construction correspondantes.*

| Années. | Chemins<br>de grande communication. |                  | Chemins<br>d'intérêt commun. |                  |
|---------|-------------------------------------|------------------|------------------------------|------------------|
|         | Longueurs<br>m.                     | Dépenses.<br>fr. | Longueurs.<br>m.             | Dépenses.<br>fr. |
| 1877... | 455.747                             | 8.283.750 87     | 4.086.693                    | 9.922.741 86     |
| 1878... | 357.694                             | 6.444.358 37     | 939.845                      | 9.218.859 38     |

## CHEMINS VICINAUX

473

|                |                  |                    |           |                   |                    |           |
|----------------|------------------|--------------------|-----------|-------------------|--------------------|-----------|
| 1879...        | 376.211          | 6.314.611          | 95        | 864.303           | 8.718.617          | 32        |
| 1880...        | 529.844          | 8.490.292          | 79        | 1.164.697         | 12.685.506         | 41        |
| 1881...        | 678.310          | 11.277.546         | 78        | 1.408.230         | 16.023.286         | 34        |
| 1882...        | 776.381          | 13.288.490         | 16        | 1.366.358         | 15.504.484         | 58        |
| 1883...        | 841.414          | 13.389.989         | 92        | 1.646.864         | 17.484.865         | 70        |
| 1884...        | 1.082.324        | 15.347.356         | 79        | 1.398.130         | 16,071.916         | 34        |
| 1885...        | 864.262          | 11.934.474         | 48        | 1.265.925         | 12.965.250         | 57        |
| 1886...        | 744.473          | 11.377.981         | 80        | 1.121.820         | 12.516.264         | 65        |
| <b>Totaux.</b> | <b>6.706.660</b> | <b>106.118.854</b> | <b>36</b> | <b>12.262.865</b> | <b>131.108.790</b> | <b>12</b> |

| Années.       | Chemins vicinaux ordinaires. |                    | Total général.   |                   |                    |           |
|---------------|------------------------------|--------------------|------------------|-------------------|--------------------|-----------|
|               | Longueurs.<br>m.             | Dépenses.<br>fr.   | Longueurs.<br>m. | Dépenses.<br>fr.  |                    |           |
| 1877...       | 5.335.673                    | 37.715.211         | 44               | 7.278.413         | 55.921.704         | 44        |
| 1878...       | 4.949.541                    | 34.973.270         | 58               | 6.247.080         | 50.606.488         | 33        |
| 1879...       | 5.101.489                    | 37.380.565         | 93               | 6.342.003         | 52.413.798         | 20        |
| 1880...       | 5.385.219                    | 40.572.128         | 15               | 7.079.760         | 61.747.927         | 35        |
| 1881...       | 5.646.749                    | 45.824.373         | 92               | 7.733.289         | 73.125.207         | 04        |
| 1882...       | 5.422.045                    | 43.829.364         | 58               | 7.564.784         | 72.619.336         | 77        |
| 1883...       | 6.310.012                    | 50.630.317         | 30               | 8.798.290         | 81.505.172         | 92        |
| 1884...       | 6.497.982                    | 49.854.276         | 31               | 8.978.436         | 81.273.649         | 41        |
| 1885...       | 5.032.874                    | 38.469.324         | 56               | 7.163.061         | 63.369.049         | 61        |
| 1886...       | 4.893.474                    | 35.762.102         | 04               | 6.739.767         | 59.656.348         | 49        |
| <b>Totaux</b> | <b>54.795.058</b>            | <b>415.011.037</b> | <b>17</b>        | <b>73.944.583</b> | <b>657.238.682</b> | <b>92</b> |

(Doc. parlem.)

## TRAMWAYS

(Extrait du document officiel.)

Résultats comparatifs de l'exploitation des tramways pendant les années 1887-1886, d'après les renseignements fournis par les compagnies.

| Départements.        | Désignation des lignes.                                   | Longueur kilométrique |           | Dépenses de premier établissement |           | Dépenses d'exploitation |           | Produit brut total |
|----------------------|---|-----------------------|-----------|-----------------------------------|-----------|-------------------------|-----------|--------------------|
|                      |   | du réseau exploité.   | totales.  | kilométriques.                    | totales.  | kilométriques.          | 1887      |                    |
| Bouches-du-Rhône.    | Tramways de Marseille (*)                                 | 23.208                | 7.453.530 | 321.162                           | 4.412.014 | 60.842                  | 1.755.544 |                    |
| Gard.....            | — de Nîmes .....  | 6.414                 | 962.048   | 149.992                           | 54.442    | 8.483                   | 85.321    |                    |
| Gironde.....         | — de Bordeaux * .....                                     | 39.263                | 3.234.238 | 82.373                            | 4.452.379 | 36.991                  | 2.315.035 |                    |
| Hérault.....         | Tramway de Béziers à la mer * ..                          | 13.580                | 627.624   | 46.232                            | 57.888    | 4.263                   | 66.081    |                    |
| Indre-et-Loire.....  | Tramways de Tours * .....                                 | 5.245                 | 736.419   | 140.404                           | 123.937   | 23.630                  | 129.089   |                    |
| —                    | — de Saint-Etienne * .....                                | 6.024                 | 876.614   | 145.520                           | 323.315   | 53.671                  | 370.407   |                    |
| Loire.....           | Tramway de Rive-de-Gier à St-Étienne et à Firminy * ..... | 33.670                | 4.899.667 | 148.160                           | 454.098   | 13.487                  | 613.358   |                    |
| Loire-Inférieure.... | Tramways de Nantes * .....                                | 6.144                 | 1.596.874 | 259.548                           | 276.624   | 45.277                  | 328.340   |                    |
| Loiret.....          | — d'Orléans * .....                                       | 7.156                 | 839.857   | 147.364                           | 129.680   | 18.122                  | 155.689   |                    |
| Marne.....           | — de Reims * .....  | 9.751                 | 4.371.275 | 140.629                           | 223.649   | 22.936                  | 345.743   |                    |

(\*) Pour les tramways qui sont marqués d'un astérisque, les compagnies ou les particuliers exploitants sont tenus, aux termes de leurs actes de concession, de fournir au ministère des travaux publics les résultats trimestriels de leur exploitation. L'administration a fait inviter les autres compagnies à produire des renseignements analogues.

|                     |  | TRAMWAYS |           |         |           |        |           |
|---------------------|--|----------|-----------|---------|-----------|--------|-----------|
| Meurthe-et-Moselle. | — de Nancy* .....                      | 7.467    | 999.565   | 133.864 | 176.045   | 23.576 | 254.918   |
| Nord.....           | Tramway de Cambrai à Catillon* .....   | 34.703   | 2.687.155 | 77.433  | 80.203    | 2.314  | 184.066   |
| —                   | Tramways de Dunkerque* .....           | 2.446    | 221.565   | 90.553  | 58.203    | 23.795 | 68.701    |
| —                   | — de Lille* .....                      | 45.962   | 8.481.024 | 184.532 | 1.082.381 | 23.558 | 1.353.293 |
| —                   | — de Bechaux-Touresing* .....          | 14.300   | 2.852.273 | 499.460 | 252.363   | 17.648 | 382.803   |
| —                   | — de Valenciennes* .....               | 48.775   | 3.930.989 | 80.594  | 289.422   | 4.903  | 507.439   |
| —                   | Tramway de Fourmies à Wignehies* ..... | 6.781    | 765.293   | 112.858 | 59.176    | 8.727  | 71.204    |
| Pas-de-Calais.....  | Tramways de Boulogne-sur-Mer* .....    | 3.023    | 288.000   | 95.270  | 69.344    | 22.939 | 60.215    |
| —                   | — de Calais-Guines* .....              | 14.461   | 1.400.000 | 96.812  | 152.443   | 40.541 | 199.427   |
| Rhône.....          | — de Lyon .....                        | 44.623   | 8.887.000 | 213.512 | 1.715.256 | 41.209 | 2.478.002 |
| Rhône-Loire.....    | Tramway de Ébray à St-Victor* .....    | 6.858    | 505.269   | 73.676  | 48.582    | 7.084  | 71.146    |
| Sarthe.....         | — du Grand-Lucé à la Chartre* .....    | 17.826   | 1.183.342 | 66.333  | 42.581    | 2.389  | 34.441    |

TRAMWAYS DU DÉPARTEMENT DE LA SEINE

1<sup>o</sup> Lignes exploitées par la Compagnie générale des omnibus\*.

|                                      |                               |
|--------------------------------------|-------------------------------|
| Lignes concédées directement à la Co | générale, des omnibus.        |
| Seine .....                          | Du Louvre à Sèvres .....      |
| —                                    | Du Louvre à Saint-Cloud ..... |
| —                                    | Du Louvre à Vincennes .....   |

Lignes concédées au département de la Seine et rétrocédées à la Compagnie générale des omnibus \*.

|             |   |           |
|-------------|---|-----------|
| Seine ..... | Du Rond-Point de Boulogne à la gare d'Auteuil.....      |           |
| —           | De l'église de Boulogne au pont de Billancourt.....     |           |
| —           | Du Trocadéro à la Villette....                          | 28.394    |
| —           | De la pl. de l'Etoile à la Villette.                    | 7.098.509 |
| —           | De la place de la Villette à la place de la Nation..... | 250.000   |
| —           | Du pont de Charenton à Créteil.                         | 2.798.755 |
|             |   | 98.558    |
|             |   | 2.699.303 |

Lignes concédées à la Ville de Paris et rétrocédées à la Compagnie générale des omnibus \*.

|             |   |            |
|-------------|---|------------|
| Seine ..... | De Passy au Louvre.....                                 |            |
| —           | De la station de la Muette (Passy) à la rue Taithout... |            |
| —           | De la porte de la Chapelle au square Monge.....         |            |
| —           | Du cimetière de Saint-Ouen à la Bastille.....           |            |
| —           | Du cours de Vincennes au Louvre.                        | 58.163     |
| —           | Du pont de Charenton au Louvre.                         | 24.409.333 |
| —           | De la gare de Lyon à la place de l'Alma.....            | 368.092    |
| —           | De la Bastille au pont de l'Alma.                       | 8.253.435  |
| —           | De la porte de Montrouge à la gare de l'Est.....        | 144.902    |
|             |   | 9.456.583  |

|  |  |  |
|--|--|--|
| <b>30 Lignes exploitées par la Compagnie des tramways extérieurs de Paris (réseau Nord) (*) (a).</b> |  |  |
| Seine .....  | De Suresnes à la pl. de l'Étoile.                    |  |
| —  | De Courbevoie à la Madeleine..                       |  |
| —  | De Neuilly à la Madeleine .....                      |  |
| —  | De Levallois à la Madeleine.....                     |  |
| —  | De Gennevilliers à la r. de Rome.                    |  |
| —  | De Saint-Ouen à la rue de Rome.                      |  |
| —  | De Saint-Denis à la rue de Rome.                     |  |
| —  | De Saint-Denis à la rue Taitbout.                    |  |
| —  | D'Aubervilliers à la place de la République .....    |  |
| —  | De Pantin à la place de la République .....          |  |
|  | 63.892 20.127.511 315.024 2.954.629 46.244 3.421.903 |  |
| <b>30 Lignes exploitées par la Compagnie des tramways extérieurs de Paris (réseau Sud) (*) (b).</b>  |  |  |
| Seine .....  | De Montreuil à la place de la Nation.....            |  |
| —  | De Charenton à la place de la Bastille.....          |  |
|  | 71.192 17.960.479 252.282 3.304.529 46.375 3.616.873 |  |

(a) Ces lignes ont été concédées au département de la Seine; elles ont été rétrocédées par lui, savoir : pour la partie située dans l'intérieur de Paris, à la Compagnie générale des omnibus, et pour la partie *extra muros*, à la Compagnie des Tramways-Nord. Cette dernière compagnie est tenue d'exploiter l'ensemble desdites lignes, moyennant le paiement d'une redevance à la Compagnie générale des omnibus pour les sections situées dans Paris.

(b) Ces lignes ont été concédées au département de la Seine, elles ont été rétrocédées par lui, savoir : les lignes ou sections de lignes situées dans l'intérieur de Paris, à la Compagnie générale des omnibus, et les sections *extra*

|                      |   |        |           |         |         |        |         |
|----------------------|---|--------|-----------|---------|---------|--------|---------|
| Seine (suite).....   | De Vitry au square Cluny.....                       | 9.600  | 914.600   | 95.271  | 41.786  | 4.353  | 51.451  |
| —                    | D'Ivry au square Cluny.....                         | 41.267 | 2.224.898 | 197.470 | 464.799 | 41.253 | 713.604 |
| —                    | De Villejuif à la place Walhubert.....              | 23.314 | 4.072.081 | 174.662 | 676.664 | 29.024 | 876.223 |
| —                    | De Fontenay-aux-Roses à Saint-Germain-des-Prés..... | 9.250  | 4.635.138 | 176.772 | 113.722 | 12.294 | 163.023 |
| —                    | De Clamart à Saint-Germain-des-Prés.....            | 9.279  | 779.840   | 84.044  | 327.201 | 35.262 | 281.869 |
| —                    | De Vanves à l'avenue d'Antin....                    | 7.649  | 420.333   | 47.671  | 143.999 | 46.172 | 440.693 |
| —                    | De la place de l'Etoile à la gare Montparnasse..... | 3.092  | 250.000   | 80.854  | 19.915  | 6.441  | 31.314  |
| —                    | De la gare Montparnasse à la Bastille.....          |        |           |         |         |        |         |
| —                    | De la place Walhubert à la place de la Nation.....  |        |           |         |         |        |         |
| Seine-et-Oise.....   | Tramway de Vincennes à Ville-Evrard*.....           |        |           |         |         |        |         |
| Seine-Inférieure.... | Tramways du Havre.....                              |        |           |         |         |        |         |
| —                    | Tramways de Rouen.....                              |        |           |         |         |        |         |
| Seine-et-Oise.....   | Tramway de Reuilly à Marly-le-Roi.                  |        |           |         |         |        |         |
| —                    | Tramway de Sèvres à Versailles.                     |        |           |         |         |        |         |
| —                    | Tramways de Versailles (ville)....                  |        |           |         |         |        |         |
| —                    | Tramway de Villiers-le-Bel.....                     |        |           |         |         |        |         |

travaux, à la Compagnie des Tramways-Sud. Cette dernière compagnie est tenue d'exploiter l'ensemble des dites lignes moyennant le paiement d'une redevance à la Compagnie générale des omnibus pour les lignes ou sections de lignes situées dans Paris. L'exploitation par la compagnie des Tramways-Sud, de la partie de la ligne dite circulaire, comprise entre la place de l'Etoile et la place de la Nation (barrière du Trône), par le pont de l'Alma, les boulevards de la rive gauche et le pont de Hercy, a lieu en vertu d'un traité passé avec la compagnie des omnibus et approuvé par décret en date du 22 avril 1876.

## POSTES

*Comparaison du nombre des objets de correspondance transportés par le service des postes (France et Algérie) en 1887 et 1888.*

| Nature des objets de correspondance.  | Nombre d'objets<br>confiés au service des postes |                      |
|---|--|----------------------|
|   | en 1887.   | en 1888.             |
| <b>SERVICE INTÉRIEUR.</b>   |  |                      |
| France.   |  |                      |
| Lettres ordinaires affranchies.   | 541.338.625                                      | 532.673.400          |
| Lettres non affranchies ou insuffisamment affranchies...<br>Valeurs déclarées : | 2.808.247  | 2.810.304            |
| Lettres.....  | 3.600.420  | 3.498.903            |
| Boîtes.....   | 1.040.994  | 893.044              |
| Objets recommandés :  |  |                      |
| Lettres.....  | 10.068.057                                       | 8.835.593            |
| Autres objets.....  | 1.354.341  | 1.307.210            |
| Cartes postales.....  | 36.363.570                                       | 34.216.220           |
| Journaux et ouvrages périodiq.  | 340.371.508                                      | 331.799.260          |
| Échantillons.....   | 24.353.856                                       | 23.799.235           |
| Papiers de commerce ou d'aff.   | 13.215.873                                       | 13.858.446           |
| Imprimés de toute nature....  | 341.029.377                                      | 342.002.097          |
| <b>Totaux.....</b>  | <b>1.316.575.047</b>                             | <b>1.295.693.409</b> |
| Algérie   |  |                      |
| Lettres ordinaires affranchies.   | 8.847.813  | 8.762.942            |
| Lettres non affranchies ou insuffisamment affranchies...<br>Valeurs déclarées : | 146.245  | 147.543              |
| Lettres .. .. .   | 93.662   | 89.004               |
| Boîtes .. .. .  | 23.009   | 18.469               |
| Objets recommandés :  |  |                      |
| Lettres.....  | 345.182  | 265.272              |
| Autres objets.....  | 37.459   | 36.280               |
| Cartes postales.....  | 88.080   | 75.065               |
| Journaux et ouvrages périodiq.  | 4.786.048  | 4.751.825            |
| Échantillons .. .. .  | 433.825  | 428.900              |
| Papiers de commerce ou d'aff.   | 135.504  | 130.171              |
| Imprimés de toute nature ....   | 1.816.968  | 1.844.018            |
| <b>Totaux.....</b>  | <b>16.754.295</b>                                | <b>16.549.289</b>    |

## SERVICE INTERNATIONAL

## France.

|   |                    |                    |
|---|--------------------|--------------------|
| Lettres ordinaires affranchies.                           | 407.466.037        | 104.042.074        |
| Lettres non affranchies ou insuffisamment affranchies.... | 4.916.327          | 2.008.617          |
| Lettres avec déclaration de valeurs.....                  | 220.574            | 208.990            |
| Objets recommandés :                                      |                    |                    |
| Lettres .....   | 2.253.729          | 2.171.081          |
| Autres objets.....  | 276.768            | 262.658            |
| Cartes postales.....                                      | 4.905.974          | 3.264.396          |
| Journaux et ouvrages périodiq.                            | 64.076.487         | 57.973.974         |
| Échantillons.....   | 6.411.297          | 6.133.451          |
| Papiers de commerce ou d'aff.                             | 737.444            | 707.461            |
| Imprimés de toute nature....                              | 21.279.693         | 20.260.762         |
| <b>Totaux.....</b>  | <b>206.244.330</b> | <b>197.003.164</b> |

## Algérie.

|   |                |                |
|---|----------------|----------------|
| Lettres ordinaires affranchies.                           | 544.819        | 543.366        |
| Lettres non affranchies ou insuffisamment affranchies.... | 9.670          | 9.867          |
| Lettres avec déclaration de valeurs.....                  | 1.386          | 1.378          |
| Objets recommandés :                                      |                |                |
| Lettres .....   | 14.003         | 13.900         |
| Autres objets .....                                       | 1.102          | 1.098          |
| Cartes postales.....                                      | 21.337         | 21.116         |
| Journaux et ouvrages périodiq.                            | 194.665        | 193.852        |
| Échantillons.....   | 18.071         | 18.009         |
| Papiers de commerce ou d'aff.                             | 2.143          | 2.120          |
| Imprimés de toute nature....                              | 03.632         | 63.166         |
| <b>Totaux .....</b>                                       | <b>870.828</b> | <b>867.872</b> |

## RÉCAPITULATION.

## France.

|  |                      |                      |
|--|----------------------|----------------------|
| Correspondances circulant à l'intérieur.....               | 4.316.575.047        | 1.295.693.409        |
| Correspondances provenant ou à destination de l'étranger.. | 206.244.330          | 197.003.164          |
|  | <b>4.522.819.377</b> | <b>1.492.696.573</b> |

## Algérie.

|   |            |            |
|---|------------|------------|
| Correspondance circulant à l'intérieur..... | 16.754.295 | 16.549.289 |
|---|------------|------------|

|   |                   |                   |
|---|-------------------|-------------------|
| Correspondances provenant ou<br>à destination de l'étranger.. | 870.828           | 867.872           |
|   | <u>17.625.123</u> | <u>17.417.161</u> |

*Comparaison du nombre et du montant des mandats et des bons de poste émis (France et Algérie) en 1887 et 1886.*

| Nature des valeurs émises. | Nombre            |                   |
|----------------------------|-------------------|-------------------|
|                            | en 1887.          | en 1886.          |
| France.                    |                   |                   |
| Mandats français.....      | 21.220.272        | 20.179.117        |
| — internationaux (1).....  | 1.367.464         | 1.314.912         |
| Bons de poste.....         | 772.929           | 706.514           |
| Totaux.....                | <u>23.360.655</u> | <u>22.200.543</u> |

|                       | Montant               |                       |
|-----------------------|-----------------------|-----------------------|
|                       | en 1887.<br>fr.       | en 1886.<br>fr.       |
| Mandats français..... | 629.716.832 02        | 604.342.780 44        |
| — internationaux (1). | 75.564.176 99         | 65.495.506 08         |
| Bons de poste.....    | 7.459.739 00          | 6.873.823 00          |
| Totaux.....           | <u>712.710.748 04</u> | <u>676.712.409 52</u> |

| Nature des valeurs émises. | Nombre         |                |
|----------------------------|----------------|----------------|
|                            | en 1887.       | en 1886.       |
| Algérie.                   |                |                |
| Mandats français.....      | 549.431        | 498.412        |
| — internationaux (1).....  | 37.407         | 31.703         |
| Bons de poste.....         | 5.494          | 5.958          |
| Totaux.....                | <u>592.332</u> | <u>536,073</u> |

|                       | Montant              |                      |
|-----------------------|----------------------|----------------------|
|                       | en 1887.<br>fr.      | en 1886.<br>fr.      |
| Mandats français..... | 29.232.466 03        | 27.395.629 72        |
| — internationaux (1). | 3.465.762 44         | 3.158.321 11         |
| Bons de poste.....    | 52.486 00            | 56.095 00            |
| Totaux.....           | <u>32.750.654 44</u> | <u>30.610.045 83</u> |

(1) Y compris les mandats émis à l'étranger et payés par les bureaux français.

## TÉLÉGRAPHES

*Comparaison du nombre des télégrammes privés expédiés et reçus et du nombre des conversations téléphoniques (France et Algérie) en 1887 et 1886.*

| Nature des télégrammes privés.                   | Nombre des télégrammes transmis. |                   |
|--|----------------------------------|-------------------|
|  | en 1887.                         | en 1886.          |
| France.  |                                  |                   |
| SERVICE INTÉRIEUR.                               |                                  |                   |
| Télégrammes transmis par voie télégraphique..... | 49.463.400                       | 48.761.485        |
| Télégrammes circulant par tubes pneumatiques :   |                                  |                   |
| Cartes télégrammes.....                          | 3.168.135                        | 3.032.067         |
| Enveloppes-télégrammes.....                      | 9.527                            | 3.900             |
| <b>Totaux.....</b>                               | <b>22.341.062</b>                | <b>21.797.452</b> |
| SERVICE INTERNATIONAL.                           |                                  |                   |
| Télégrammes :                                    |                                  |                   |
| de la France pour l'étranger.....                | 2.439.449                        | 2.277.754         |
| de l'étranger pour la France.....                | 2.485.363                        | 2.097.584         |
| en transit par la France.....                    | 985.227                          | 800.414           |
| <b>Totaux.....</b>                               | <b>5.610.009</b>                 | <b>5.275.746</b>  |
| <b>Totaux généraux.....</b>                      | <b>27.951.071</b>                | <b>27.073.198</b> |
| SERVICES DES CABINES TÉLÉPHONIQUES (1).          |                                  |                   |
| Nombre des conversations échangées.              | 181 283                          | 140.553           |
| A'gérie.   |                                  |                   |
| SERVICE INTÉRIEUR.                               |                                  |                   |
| Télégrammes transmis par voie télégraphique..... | 1.499.678                        | 1.493.370         |
| Télégrammes circulant par tubes pneumatiques :   |                                  |                   |
| Cartes-télégrammes.....                          | »                                | »                 |

(1) Le nombre des abonnés aux réseaux téléphoniques de l'État était de 1,569 en 1886 et de 1,983 en 1887.

|                              | CABOTAGE         | 483              |
|------------------------------|------------------|------------------|
| Enveloppes-télégrammes ..... | »                | »                |
| <b>Totaux</b> .....          | <b>4.199.678</b> | <b>4.193.370</b> |

SERVICE INTERNATIONAL

|                                    |                  |                  |
|------------------------------------|------------------|------------------|
| <b>Télégrammes :</b>               |                  |                  |
| de la France pour l'étranger ..... | 23.978           | 24.037           |
| de l'étranger pour la France ..... | 17.697           | 17.802           |
| en transit par la France .....     | »                | »                |
| <b>Totaux</b> .....                | <b>40.975</b>    | <b>42.539</b>    |
| <b>Totaux généraux</b> .....       | <b>4.240.653</b> | <b>4.235.909</b> |

## CABOTAGE

ANNÉE 1887

*Quantités transportées.* — Le poids total des marchandises de toute nature expédiées par cabotage en 1887 a été de 2,299,142 tonnes de 1,000 kilogrammes. Ce chiffre comprend à la fois le grand cabotage, c'est-à-dire les expéditions de l'Océan à la Méditerranée et réciproquement, et le petit cabotage, c'est-à-dire les expéditions entre les ports de la même mer,

Le chiffre correspondant de 1886 était de 2,232,047 tonnes, et la moyenne des cinq années antérieures, de 2,110,214 tonnes. Les résultats de 1887 sont donc supérieurs de 67,095 tonnes à ceux de 1886 et de 188,928 tonnes à la moyenne quinquennale.

La part du grand cabotage dans les quantités transportées en 1887 a été de 124,268 tonnes; celle du petit cabotage, de 2,174,874 tonnes.

D'après les ports d'expédition, ces quantités se répartissent comme suit entre l'Océan et la Méditerranée :

| Désignation.      | Ports d'expédition.                           |   |                                 |
|-------------------|---|---|---------------------------------|
|                   | Ports<br>de l'Océan.<br>tonnes<br>de 1,000 k. | Ports de la<br>Méditerranée.<br>tonnes<br>de 1,000 k. | Total.<br>tonnes<br>de 1,000 k. |
| Grand cabotage..  | 45,935  | 78,333  | 124,268                         |
| Petit cabotage... | 4,573,796                                     | 604,078   | 2,174,874                       |
| Totaux....        | 4,619.731                                     | 679,411   | 2,399,142                       |

*Espèce des marchandises.* — Les principales marchandises qui ont été transportées tant par le grand que par le petit cabotage sont : les grains et farines (366,302 tonnes de 1,000 kilog.), les matériaux (343,323 tonnes), la houille (182,113 tonnes), les vins (170,608 tonnes), les bois communs (153,486 tonnes), le sel marin et le sel gemme (130,493 tonnes), les fontes, fers et aciers (101,519 tonnes), les pierres et terres servant aux arts et métiers (62,933 tonnes), les eaux-de-vie (51,237 tonnes), les engrais (36,920 tonnes), les graines et fruits oléagineux (34,150 tonnes), les futailles vides (32,331 tonnes), les savons (31,482 tonnes), les fourrages (28,951 tonnes), les huiles de graines grasses (27,802 tonnes) et les poteries, verres et cristaux (25,937 tonnes). Elles forment ensemble les 77 centièmes du mouvement général.

Dans le grand cabotage figurent aux premiers rangs, pour les expéditions de l'Océan à la Méditerranée, les fers, fontes et aciers (15,737 tonnes de 1,000 kilog.), les grains et farines (4,407 tonnes), la houille (3,440 tonnes) les tissus (3,348 tonnes), les ouvrages en métaux (2,099 tonnes) et les résines indigènes (1,863 tonnes); et pour les expéditions de la Méditerranée à l'Océan, les vins (20,015 tonnes), les savons (17,042 tonnes), le sel marin et le sel gemme (7,425 tonnes), les tourteaux (4,710 tonnes), l'huile d'olive (3,585 tonnes) et les huiles de graines grasses (2,846 tonnes).

Le petit cabotage a été alimenté surtout :

Dans l'Océan, par les matériaux (252,192 tonnes de 1,000 kilog.), les grains et farines (243,827 tonnes), la houille (111,491 tonnes), les vins 108,050 tonnes), les bois communs (92,488 tonnes), le sel marin et le sel

gemme (79,585 tonnes), les fontes, fers et aciers (70,168 tonnes), les pierres et terres servant aux arts et métiers (56,526 tonnes), les eaux-de-vie (46,009 tonnes), les engrais (34,780 tonnes), les graines et fruits oléagineux (31,586 tonnes) et les poteries, verres et cristaux (20,220 tonnes);

Dans la Méditerranée, par les grains et farines (118,120 tonnes de 1,000 kilogrammes), les matériaux à bâtir (90,978 tonnes), la houille (67,180 tonnes), les bois communs (59,395 tonnes), les vins (41,726 tonnes), le sel marin et le sel gemme (38,965 tonnes) et les fontes, fers et aciers (14,590 tonnes).

*Mouvements de la navigation.* — Il a été expédié en 1887, tant pour le grand que pour le petit cabotage, 52,714 navires, jaugeant 4,856,585 tonneaux (jauge officielle).

En 1886, le nombre des navires avait été de 55,902 et le tonnage, de 4,443,586 tonneaux; la moyenne des cinq années antérieures donne 54,871 navires et 3,994,329 tonneaux.

L'année 1887 présente ainsi, sur la période quinquennale, une diminution de 2,157 navires et une augmentation de 862,556 tonneaux; elle se trouve, comparative-ment à 1886, en déficit de 3,188 navires et en excédent de 413,099 tonneaux.

Dans le mouvement général de la navigation, la part du grand cabotage a été de 339 navires et de 261,139 tonneaux; celle du petit cabotage, de 52,375 navires et de 4,595,446 tonneaux.

D'après les ports d'expédition, ces chiffres se répartissent comme suit entre l'Océan et la Méditerranée :

## PORTS D'EXPÉDITION.

| Désignation.      | Ports de l'Océan. |                   | Ports de la Méditerranée. |                   |
|-------------------|-------------------|-------------------|---------------------------|-------------------|
|                   | Nombre.           | Tonnage officiel. | Nombre.                   | Tonnage officiel. |
| Grand cabotage... | 129               | 125,684           | 210                       | 135,455           |
| Petit cabotage... | 44,346            | 2,442,480         | 8,029                     | 2,152,966         |
| Totaux.....       | 44,475            | 2,568,164         | 8,239                     | 2,288,421         |

| Désignation.        | Total         |                   |
|---------------------|---------------|-------------------|
|                     | Nombre.       | Tonnage officiel. |
| Grand cabotage..... | 339           | 264,439           |
| Petit cabotage..... | 52,375        | 4,595,446         |
| <b>Totaux.....</b>  | <b>52,714</b> | <b>4,856,585</b>  |

Voici, par ordre d'importance, les principaux ports d'expédition et de destination, d'abord pour le grand cabotage et le petit cabotage réunis, et ensuite séparément, pour chacune de ces navigations :

*Grand cabotage et petit cabotage réunis.*

PORTS D'EXPÉDITION

| Noms des ports.   | Nombre de navires. | Tonnage officiel. | Proportion pour cent. |
|-------------------|--------------------|-------------------|-----------------------|
| Marseille.....    | 2,049              | 965,736           | 19.9                  |
| Cette.....        | 885                | 485,125           | 10.0                  |
| Le Havre.....     | 2,947              | 465,197           | 9.6                   |
| Bordeaux.....     | 7,405              | 391,005           | 8.1                   |
| Dunkerque.....    | 619                | 198,504           | 4.1                   |
| Rouen.....        | 822                | 116,099           | 2.4                   |
| La Rochelle.....  | 2,368              | 111,904           | 2.3                   |
| Ajaccio.....      | 351                | 111,854           | 2.3                   |
| Bastia.....       | 299                | 94,166            | 1.9                   |
| <b>Total.....</b> |                    |                   | <b>60.6</b>           |
| Autres ports..... | 35,279             | 1,916,995         | 39.4                  |

PORTS DE DESTINATION

|                   |        |           |             |
|-------------------|--------|-----------|-------------|
| Marseille.....    | 2,536  | 1,029,003 | 21.2        |
| Bordeaux.....     | 10,057 | 589,596   | 12.1        |
| Le Havre.....     | 2,977  | 382,197   | 7.9         |
| Cette.....        | 755    | 319,598   | 6.6         |
| La Rochelle.....  | 3,265  | 153,638   | 3.2         |
| Dunkerque.....    | 496    | 143,887   | 3.0         |
| Rouen.....        | 1,042  | 140,938   | 2.9         |
| Bastia.....       | 337    | 105,577   | 2.1         |
| Brest.....        | 1,152  | 103,031   | 2.1         |
| <b>Total.....</b> |        |           | <b>64.1</b> |
| Autres ports..... | 30,127 | 1,889,400 | 38.9        |

*Grand cabotage.*

## PORTS D'EXPÉDITION

| Noms des ports.   | Nombre<br>de navires. | Tonnage<br>officiel. | Proportion<br>pour cent. |
|-------------------|-----------------------|----------------------|--------------------------|
| Marseille.....    | 157                   | 126,720              | 48.6                     |
| Le Havre.....     | 48                    | 68,199               | 26.1                     |
| Bordeaux.....     | 42                    | 48,127               | 17.3                     |
| Dunkerque.....    | 9                     | 3,940                | 1.5                      |
| Cette.....        | 20                    | 2,475                | 0.9                      |
| Port-de-Bouc..... | 9                     | 1,782                | 0.6                      |
| <b>Total.....</b> |                       |                      | <b>95.</b>               |
| Autres ports..... | 54                    | 12,926               | 5.0                      |

## PORTS DE DESTINATION

|                   |     |        |             |
|-------------------|-----|--------|-------------|
| Marseille.....    | 97  | 99,819 | 38.2        |
| Le Havre.....     | 42  | 54,342 | 20.8        |
| Bordeaux.....     | 59  | 50,225 | 19.2        |
| Dunkerque.....    | 12  | 3,748  | 1.4         |
| Rouen.....        | 16  | 2,505  | 1.0         |
| Nantes.....       | 8   | 1,317  | 0.5         |
| <b>Total.....</b> |     |        | <b>81.1</b> |
| Autres ports..... | 405 | 49,183 | 18.9        |

*Petit cabotage.*

## PORTS D'EXPÉDITION

| Noms des ports.   | Nombre<br>de navires. | Tonnage<br>officiel. | proportion<br>pour cent. |
|-------------------|-----------------------|----------------------|--------------------------|
| Marseille.....    | 1,862                 | 839,016              | 48.3                     |
| Cette.....        | 865                   | 482,650              | 40.4                     |
| Le Havre.....     | 2,899                 | 396,998              | 8.6                      |
| Bordeaux.....     | 7,063                 | 345,878              | 7.5                      |
| Dunkerque.....    | 6,010                 | 194,594              | 4.3                      |
| Rouen.....        | 819                   | 115,709              | 2.6                      |
| La Rochelle.....  | 2,388                 | 111,904              | 2.5                      |
| Ajaccio.....      | 351                   | 111,854              | 2.5                      |
| Bastia.....       | 299                   | 94,166               | 2.0                      |
| <b>Total.....</b> |                       |                      | <b>58.7</b>              |
| Autres ports..... | 35,219                | 1,902,677            | 41.3                     |

## PORTS DE DESTINATION

|                |       |         |      |
|----------------|-------|---------|------|
| Marseille..... | 2,439 | 929,184 | 20.2 |
| Bordeaux.....  | 9,998 | 539,371 | 11.7 |
| Le Havre.....  | 2,935 | 327,855 | 7.1  |

|                   |        |           |      |
|-------------------|--------|-----------|------|
| Cette.....        | 752    | 318,471   | 6.9  |
| La Rochelle.....  | 3,264  | 153,508   | 3.4  |
| Dunkerque.....    | 884    | 140,439   | 3.1  |
| Rouen.....        | 996    | 138,433   | 3.0  |
| Bastia.....       | 337    | 105,577   | 2.3  |
| Ajaccio.....      | 349    | 102,952   | 2.3  |
| Total.....        |        |           | 60.0 |
| Autres ports..... | 30,851 | 1,340,256 | 40.0 |

## RÉSUMÉ GÉNÉRAL PAR PORTS D'EXPÉDITION

*Grand et petit cabotage réunis.*

(Quantités exprimées en tonnes.)

| Ports d'expédition.            | Quantités expédiées. |         |
|--------------------------------|----------------------|---------|
|                                | 1886.                | 1887.   |
| Marseille.....                 | 336,781              | 345,699 |
| Le Havre.....                  | 206,616              | 246,780 |
| Bordeaux.....                  | 199,811              | 223,211 |
| Dunkerque.....                 | 204,672              | 216,650 |
| Boulogne.....                  | 72,730               | 97,666  |
| Nantes.....                    | 65,250               | 74,014  |
| Rouen.....                     | 79,039               | 67,264  |
| Port-de-Bouc.....              | 74,906               | 61,452  |
| Saint-Louis-du-Rhône.....      | 45,763               | 52,544  |
| Charente.....                  | 49,294               | 44,447  |
| Cette.....                     | 58,210               | 43,599  |
| Rochefort.....                 | 40,860               | 36,301  |
| La Rochelle.....               | 28,689               | 29,706  |
| Honfleur.....                  | 24,133               | 27,880  |
| Bayonne.....                   | 19,328               | 25,755  |
| Brest.....                     | 26,037               | 21,482  |
| Giraud.....                    | 22,465               | 21,235  |
| Ars.....                       | 15,441               | 20,749  |
| Arles.....                     | 18,793               | 20,113  |
| Cherbourg.....                 | 29,816               | 18,170  |
| Saint-Tropez.....              | 11,549               | 17,968  |
| Saint-Martin.....              | 13,680               | 17,385  |
| Pontrieux.....                 | 11,071               | 16,380  |
| Saint-Nazaire.....             | 17,678               | 15,410  |
| Saint-Malo.....                | 6,853                | 15,018  |
| Caudebec.....                  | 12,782               | 14,585  |
| Saint-Raphaël.....             | 9,386                | 13,663  |
| Boyardville (Saint-Pierre).... | 15,162               | 13,204  |
| Lannion.....                   | 10,341               | 12,862  |

|                               |           |           |
|-------------------------------|-----------|-----------|
| Morlaix.....                  | 8,739     | 12,776    |
| Noirmoutier.....              | 15,135    | 11,902    |
| La Flotte.....                | 8,039     | 9,672     |
| Nice.....                     | 11,251    | 9,202     |
| Propriano.....                | 10,793    | 9,066     |
| Bastia.....                   | 11,213    | 8,766     |
| Caen.....                     | 10,688    | 8,518     |
| Marennes.....                 | 7,899     | 8,432     |
| Régneville.....               | 11,448    | 8,325     |
| Le Château.....               | 9,994     | 7,530     |
| Marans.....                   | 14,779    | 7,033     |
| Loix.....                     | 3,487     | 6,978     |
| La Nouvelle.....              | 7,117     | 6,337     |
| Port-Vendres.....             | 16,397    | 6,404     |
| Libourne.....                 | 5,580     | 4,588     |
| Blaye.....                    | 4,058     | 4,228     |
| Barcarès-de-Saint-Laurent.... | 3,386     | 4,048     |
| Port-Launay.....              | 4,348     | 3,935     |
| Le Conquet.....               | 4,354     | 3,549     |
| Granville.....                | 3,462     | 3,193     |
| Le Croisic.....               | 4,102     | 3,072     |
| Luçon.....                    | 6,753     | 3,020     |
| Cannes.....                   | 4,448     | 2,590     |
| Le Pouliguen.....             | 1,928     | 1,955     |
| Agde.....                     | 3,485     | 1,689     |
| Toulon.....                   | 1,939     | 1,290     |
| Autres ports.....             | 310,590   | 307,152   |
| Totaux.....                   | 2,232,047 | 2,299,142 |

## Quantités reçues.

| Ports de destination.     | Quantités reçues. |         |
|---------------------------|-------------------|---------|
|                           | 1886.             | 1887.   |
| Marseille.....            | 248,492           | 243,503 |
| Bordeaux.....             | 257,525           | 215,885 |
| Le Havre.....             | 172,088           | 188,380 |
| Rouen.....                | 108,997           | 138,442 |
| La Rochelle.....          | 62,663            | 90,524  |
| Nantes.....               | 79,439            | 87,900  |
| Bayonne.....              | 78,299            | 82,048  |
| Dunkerque.....            | 68,422            | 81,002  |
| Saint-Louis-du Rhône..... | 62,125            | 68,384  |
| Brest.....                | 70,782            | 59,927  |
| Rochefort.....            | 25,441            | 38,461  |
| Caen.....                 | 37,522            | 44,716  |
| Cherbourg.....            | 39,595            | 44,020  |
| Cette.....                | 70,149            | 41,051  |

|                                 |                  |                  |
|---------------------------------|------------------|------------------|
| Libourne.....                   | 21,269           | 39,560           |
| Nice.....                       | 34,495           | 33,606           |
| Port-de-Bouc.....               | 32,237           | 29,950           |
| Port-Vendres.....               | 23,902           | 28,898           |
| Lorient.....                    | 29,275           | 28,414           |
| Bastia.....                     | 29,267           | 26,907           |
| Agde.....                       | 18,456           | 24,180           |
| Ajaccio.....                    | 22,814           | 24,160           |
| Pont-Audemer.....               | 19,777           | 19,818           |
| Charente.....                   | 19,679           | 19,058           |
| Cannes.....                     | 18,335           | 18,522           |
| Arles.....                      | 18,010           | 17,437           |
| Mortaux.....                    | 14,878           | 17,436           |
| Saint-Malo.....                 | 14,325           | 15,455           |
| Saint-Nazaire.....              | 14,176           | 15,409           |
| Honfleur.....                   | 10,608           | 15,225           |
| Saint-Martin.....               | 14,525           | 13,558           |
| Le Légué.....                   | 10,033           | 13,491           |
| Port-Launay.....                | 10,483           | 11,635           |
| Granville.....                  | 10,717           | 11,461           |
| Boulogne.....                   | 7,498            | 11,059           |
| Fécamp.....                     | 8,762            | 8,803            |
| Palais.....                     | 8,959            | 8,388            |
| Dieppe.....                     | 4,977            | 8,375            |
| Marans.....                     | 9,295            | 8,310            |
| Toulon.....                     | 20,265           | 8,301            |
| Boyardville (Saint-Pierre)..... | 5,959            | 7,706            |
| La Flotte.....                  | 10,661           | 7,630            |
| Les Sables.....                 | 5,182            | 6,626            |
| Redon.....                      | 6,543            | 6,452            |
| Luçon.....                      | 6,128            | 6,332            |
| Saint-Servan.....               | 7,304            | 6,256            |
| La Ciotat.....                  | 3,469            | 6,106            |
| Landerneau.....                 | 3,455            | 4,342            |
| Courselles.....                 | 3,033            | 4,122            |
| Blaye.....                      | 4,843            | 3,633            |
| Trouville.....                  | 1,785            | 3,563            |
| Mortagne.....                   | 6,867            | 3,552            |
| Saint-Vaast.....                | 2,844            | 2,486            |
| Chantenay.....                  | 2,269            | 1,764            |
| Abbeville.....                  | 1,128            | 1,730            |
| Autres ports.....               | 322,020          | 303,183          |
| <b>Total.....</b>               | <b>2,232,047</b> | <b>2,299,142</b> |

RÉSUMÉ PAR PORTS D'EXPÉDITION, AVEC DISTINCTION  
ENTRE LE GRAND ET LE PETIT CABOTAGE.

(Quantités exprimées en tonnes.)

*Grand cabotage* (de l'Océan à la Méditerranée).

| Ports d'expédition. | Quantités expédiées. |               |
|---------------------|----------------------|---------------|
|                     | 1886.                | 1887.         |
| Dunkerque.....      | 32,397               | 28,512        |
| Le Havre.....       | 6,064                | 8,243         |
| Bordeaux.....       | 5,066                | 5,066         |
| Bayonne.....        | 1,479                | 1,218         |
| Nantes.....         | 911                  | 470           |
| Boulogne.....       | 210                  | 232           |
| Cherbourg.....      | »                    | 187           |
| Pontrieux.....      | 211                  | 170           |
| Rouen.....          | 320                  | 100           |
| Saint-Malo.....     | 263                  | »             |
| Morlaix.....        | »                    | »             |
| Autres ports.....   | 2,051                | 1,737         |
| <b>Totaux.....</b>  | <b>48,672</b>        | <b>45,935</b> |

*Grand cabotage* (de la Méditerranée à l'Océan).

| Ports de destination. | Quantités arrivées. |               |
|-----------------------|---------------------|---------------|
|                       | 1886.               | 1887.         |
| Bordeaux.....         | 17,218              | 20,431        |
| Le Havre.....         | 7,912               | 20,121        |
| Dunkerque.....        | 40,760              | 13,526        |
| Nantes.....           | 8,403               | 7,020         |
| Rouen.....            | 3,190               | 3,615         |
| Granville.....        | 3,440               | 2,538         |
| Boulogne.....         | 1,530               | 2,345         |
| Caen.....             | 2,438               | 2,318         |
| Saint-Malo.....       | 1,212               | 1,341         |
| Saint-Nazaire.....    | 1,664               | 1,053         |
| Le Légué.....         | 906                 | 996           |
| Saint-Servan.....     | 2,157               | 774           |
| Fécamp.....           | 2,810               | 701           |
| Binic.....            | 696                 | 256           |
| Brest.....            | 744                 | 88            |
| Autres ports.....     | 2,177               | 1,210         |
| <b>Totaux.....</b>    | <b>66,957</b>       | <b>78,333</b> |

*Petit cabotage (de l'Océan à l'Océan).*

| Ports d'expédition.              | Quantités expédiées. |           |
|----------------------------------|----------------------|-----------|
|                                  | 1886.                | 1887.     |
| Le Havre .....                   | 200,552              | 238,537   |
| Bordeaux .....                   | 194,745              | 218,146   |
| Dunkerque .....                  | 172,275              | 188,138   |
| Boulogne .....                   | 72,520               | 97,433    |
| Nantes .....                     | 64,339               | 73,544    |
| Rouen .....                      | 78,719               | 67,164    |
| Charente .....                   | 49,294               | 44,447    |
| Rochefort .....                  | 40,560               | 36,301    |
| La Rochelle .....                | 28,409               | 29,706    |
| Honfleur .....                   | 24,133               | 27,455    |
| Bayonne .....                    | 18,149               | 24,537    |
| Brest .....                      | 26,037               | 24,482    |
| Ars .....                        | 15,441               | 20,749    |
| Cherbourg .....                  | 29,816               | 17,983    |
| Saint-Martin .....               | 13,680               | 17,385    |
| Saint-Nazaire .....              | 17,492               | 15,026    |
| Saint-Malo .....                 | 6,590                | 15,018    |
| Caudebec .....                   | 12,782               | 14,585    |
| Beyardville (Saint-Pierre) ..... | 15,162               | 13,204    |
| Morlaix .....                    | 8,739                | 12,776    |
| Noirmoutier .....                | 15,135               | 11,902    |
| Lorient .....                    | 11,402               | 10,572    |
| Caen .....                       | 10,688               | 8,518     |
| Marennes .....                   | 7,899                | 8,432     |
| Régneville .....                 | 11,148               | 8,325     |
| Le Château .....                 | 9,994                | 7,530     |
| Loix .....                       | 3,487                | 6,978     |
| Marans .....                     | 14,370               | 6,830     |
| Libourne .....                   | 5,380                | 4,588     |
| Blaye .....                      | 4,057                | 4,228     |
| Port-Launay .....                | 4,348                | 3,935     |
| Mortagne .....                   | 4,316                | 3,190     |
| Granville .....                  | 3,382                | 3,116     |
| Le Croisic .....                 | 4,102                | 3,072     |
| Le Pouliguen .....               | 1,928                | 1,055     |
| Autres ports .....               | 281,294              | 284,009   |
| Totaux .....                     | 1,482,364            | 1,573,796 |

*Petit cabotage (de l'Océan à l'Océan).*

| Ports de destination. | Quantités arrivées. |         |
|-----------------------|---------------------|---------|
|                       | 1886.               | 1887.   |
| Le Havre .....        | 164,176             | 217,173 |

|                                |                  |                  |
|--------------------------------|------------------|------------------|
| Bordeaux.....                  | 240,358          | 195,455          |
| Rouen.....                     | 105,807          | 134,827          |
| La Rochelle.....               | 62,613           | 90,415           |
| Bayonne.....                   | 78,299           | 82,048           |
| Nantes.....                    | 71,335           | 80,880           |
| Dunkerque.....                 | 57,663           | 67,476           |
| Brest.....                     | 70,038           | 59,839           |
| Rochefort.....                 | 24,795           | 40,461           |
| Cherbourg.....                 | 39,595           | 44,020           |
| Caen.....                      | 35,084           | 42,398           |
| Libourne.....                  | 31,269           | 39,560           |
| Lorient.....                   | 29,069           | 28,414           |
| Pont-Audemer.....              | 49,777           | 49,818           |
| Charente.....                  | 49,679           | 49,053           |
| Morlaix.....                   | 44,878           | 47,436           |
| Honfleur.....                  | 40,608           | 45,225           |
| Saint-Nazaire.....             | 42,512           | 44,356           |
| Saint-Malo.....                | 43,413           | 44,113           |
| Saint-Martin.....              | 44,007           | 43,558           |
| Le Légué.....                  | 9,127            | 12,495           |
| Port-Launay.....               | 10,483           | 11,635           |
| Granville.....                 | 7,277            | 8,923            |
| Boulogne.....                  | 5,967            | 8,714            |
| Le Palais.....                 | 8,959            | 8,388            |
| Dieppe.....                    | 4,977            | 8,375            |
| Marans.....                    | 9,295            | 8,340            |
| Fécamp.....                    | 5,952            | 8,102            |
| Boyardville (Saint-Pierre).... | 5,959            | 7,706            |
| Les Sables.....                | 5,182            | 6,626            |
| Redon.....                     | 6,543            | 6,452            |
| Luçon.....                     | 6,428            | 6,332            |
| Landerneau.....                | 3,455            | 4,342            |
| Blaye.....                     | 4,843            | 3,633            |
| Mortagne.....                  | 6,867            | 3,552            |
| Autres ports.....              | 266,725          | 215,686          |
| <b>Totaux.....</b>             | <b>4,482,364</b> | <b>4,573,796</b> |

*Grand cabotage* (de la Méditerranée à l'Océan).

| Ports d'expédition. | Quantités expédiées. |        |
|---------------------|----------------------|--------|
|                     | 1886.                | 1887.  |
| Marseille.....      | 43,524               | 55,258 |
| Cette.....          | 44,449               | 45,249 |
| Port-de-Bouc.....   | 4,871                | 2,319  |
| Les Peschiers.....  | 2,129                | 1,890  |
| La Nouvelle.....    | 568                  | 4,640  |

|                    |               |               |
|--------------------|---------------|---------------|
| Port-Vendres.....  | 1,018         | 491           |
| Toulon.....        | 300           | »             |
| Nice.....          | 98            | »             |
| Cannes.....        | »             | »             |
| Autres ports.....  | »             | 1,516         |
| <b>Totaux.....</b> | <b>66,957</b> | <b>78,333</b> |

*Grand cabotage* (de l'Océan à la Méditerranée).

| Ports de destination. | Quantités arrivées. |               |
|-----------------------|---------------------|---------------|
|                       | 1886.               | 1887.         |
| Marseille.....        | 30,155              | 37,963        |
| Toulon.....           | 9,382               | 2,859         |
| Cette.....            | 2,236               | 2,508         |
| L'Île-Rousse.....     | 2,249               | 639           |
| Port-Vendres.....     | 1,242               | 453           |
| Port-de-Bouc.....     | »                   | 425           |
| Nice.....             | 1,200               | 232           |
| Autres ports.....     | 2,208               | 854           |
| <b>Totaux.....</b>    | <b>48,672</b>       | <b>45,935</b> |

*Petit cabotage* (de la Méditerranée à la Méditerranée).

| Ports d'expédition.          | Quantités expédiées. |         |
|------------------------------|----------------------|---------|
|                              | 1886.                | 1887.   |
| Marseille.....               | 293,258              | 290,441 |
| Port-de-Bouc.....            | 70,035               | 59,133  |
| Saint-Louis-du-Rhône.....    | 45,763               | 51,175  |
| Cette.....                   | 43,761               | 28,349  |
| Gravel.....                  | 22,465               | 20,585  |
| Arles.....                   | 18,793               | 20,113  |
| Saint-Tropez.....            | 11,549               | 17,968  |
| Saint-Raphael.....           | 9,386                | 13,517  |
| Nice.....                    | 11,153               | 9,202   |
| Propriano.....               | 10,793               | 9,066   |
| Cassis.....                  | 7,743                | 9,929   |
| Bastia.....                  | 11,213               | 8,766   |
| Ajaccio.....                 | 4,435                | 6,751   |
| Les Salins-d'Hyères.....     | 4,918                | 6,171   |
| Port-Vendres.....            | 15,379               | 5,644   |
| Sainte-Maxime.....           | 5,524                | 5,225   |
| La Nouvelle.....             | 6,549                | 4,727   |
| Barcarès-de-Saint-Laurent... | 3,386                | 4,048   |
| Aigues-Mortes.....           | 8,083                | 3,477   |
| Caunes.....                  | 4,448                | 2,590   |

|                     |                |                |
|---------------------|----------------|----------------|
| La Ciotat .....     | 767            | 2,058          |
| Antibes .....       | 752            | 1,966          |
| Sagone .....        | 1,105          | 1,891          |
| Agde .....          | 3,485          | 1,689          |
| Calvi .....         | 1,000          | 1,520          |
| Porto-Vecchio ..... | 1,882          | 1,344          |
| Toulon .....        | 1,639          | 1,290          |
| Les Ambiers .....   | 2,685          | 1,199          |
| L'Île-Rousse .....  | 1,239          | 987            |
| Macinaggio .....    | 921            | 974            |
| Lavandou .....      | 309            | 568            |
| Bonifacio .....     | 2,014          | 535            |
| La Seyne .....      | 122            | 502            |
| Les Peschiers ..... | 729            | 369            |
| Le Golfe-Juan ..... | 657            | 360            |
| Carvione .....      | 503            | 238            |
| Bandol .....        | 357            | 188            |
| Saint-Florent ..... | 728            | 178            |
| Menton .....        | 140            | 155            |
| Autres ports .....  | 4,386          | 6,922          |
| <b>Totaux .....</b> | <b>634,054</b> | <b>601,077</b> |

*Petit cabotage* (De la Méditerranée à la Méditerranée).

| Ports de destination.      | Quantités arrivées. |         |
|----------------------------|---------------------|---------|
|                            | 1886.               | 1887.   |
| Marseille .....            | 218,337             | 205,539 |
| Saint-Louis-du-Rhône ..... | 62,125              | 68,384  |
| Cette .....                | 67,913              | 38,543  |
| Nice .....                 | 33,295              | 33,374  |
| Port-Vendres .....         | 22,660              | 28,444  |
| Bastia .....               | 27,328              | 26,907  |
| Port-de-Bouc .....         | 32,237              | 25,359  |
| Agde .....                 | 18,456              | 24,180  |
| Ajaccio .....              | 22,814              | 24,160  |
| Cannes .....               | 18,335              | 18,522  |
| Arles .....                | 18,010              | 17,437  |
| La Nouvelle .....          | 12,491              | 13,230  |
| L'Île-Rousse .....         | 13,096              | 9,556   |
| Saint-Tropez .....         | 6,682               | 8,688   |
| Bonifacio .....            | 7,686               | 7,706   |
| Giraud .....               | 7,539               | 6,280   |
| Toulon .....               | 18,883              | 5,442   |
| La Seyne .....             | 3,504               | 5,366   |
| La Ciotat .....            | 3,469               | 5,251   |

|                              |                |                |
|------------------------------|----------------|----------------|
| Menton .....                 | 3,682          | 4,686          |
| Propriano .....              | 4,540          | 4,444          |
| Macinaggio.....              | 731            | 3,449          |
| Barcarès-de-Saint-Laurent... | 1,544          | 2,022          |
| Sainte-Maxime.....           | 1,705          | 1,713          |
| Les Salins-d'Hyères.....     | 1,170          | 1,554          |
| Calvi .....                  | 1,550          | 1,390          |
| Sagone .....                 | 1,123          | 1,370          |
| Monaco .....                 | 1,082          | 863            |
| Antibes.....                 | 1,077          | 844            |
| Saint-Nazaire.....           | 805            | 546            |
| Centuri.....                 | 418            | 421            |
| Collioure.....               | 345            | 406            |
| Canari.....                  | 394            | 340            |
| Cervione.....                | 1,246          | 313            |
| Saint-Raphaël.....           | 1,233          | 184            |
| Bandol.....                  | 263            | 484            |
| Saint-Florent.....           | 378            | 413            |
| Autres ports .....           | 3,933          | 4,400          |
| <b>Totaux.....</b>           | <b>634,054</b> | <b>604,077</b> |

## RÉSUMÉ GÉNÉRAL PAR ESPÈCE DE MARCHANDISES

*Grand et petit cabotage réunis.*

(Quantités exprimées en tonnes.)

| Désignation des marchandises.                      | Quantités. |         |
|--|------------|---------|
|  | 1886.      | 1887.   |
| Grains et farines .....                            | 355,544    | 366,302 |
| Matériaux.....                                     | 273,068    | 343,323 |
| Houille.....                                       | 170,665    | 182,413 |
| Vins .....   | 190,079    | 170,608 |
| Bois communs .....                                 | 151,275    | 153,486 |
| Sel marin et sel gemme....                         | 146,399    | 130,493 |
| Fers, fonte et aciers.....                         | 106,034    | 101,519 |
| Pierres et terres servant aux arts et métiers..... | 142,358    | 62,933  |
| Eaux-de-vie.....                                   | 29,188     | 51,237  |
| Engrais (résidu du noir animal)                    | 25,064     | 36,920  |
| Graines et fruits oléagineux..                     | 33,647     | 34,150  |
| Futailles vides.....                               | 49,257     | 32,331  |
| Savons .....                                       | 25,990     | 31,482  |
| Fourrages (paille, foin, herbe, son, etc.).....    | 15,304     | 28,951  |

|   |                  |                  |
|---|------------------|------------------|
| Huiles de graines grasses....                   | 23,914           | 27,802           |
| Poteries, verres et cristaux...                 | 16,790           | 25,937           |
| Poissons.....                                   | 21,145           | 22,888           |
| Pommes de terre et légumes..                    | 22,727           | 22,548           |
| Bois exotiques.....                             | 12,147           | 21,635           |
| Bitumes.....                                    | 12,802           | 19,475           |
| Ouvrages en métaux.....                         | 31,967           | 19,294           |
| Résines de pin et de sapin....                  | 14,810           | 19,233           |
| Fruits de table.....                            | 22,833           | 18,630           |
| Coton.....                                      | 11,865           | 18,165           |
| Sucre brut.....                                 | 11,488           | 17,736           |
| Soufre.....                                     | 10,717           | 14,406           |
| Sucre raffiné.....                              | 11,896           | 13,334           |
| Tissus.....                                     | 10,768           | 13,005           |
| Pierres ouvrées.....                            | 7,698            | 11,902           |
| Tourteaux de graines oléagi-<br>neuses.....     | 15,228           | 10,771           |
| Cidre, poiré et verjus.....                     | 5,246            | 9,156            |
| Huile d'olive.....                              | 7,623            | 8,782            |
| Peaux et pelleteries brutes...                  | 9,181            | 7,616            |
| Machines et mécaniques.....                     | 8,350            | 7,491            |
| Suif brut et saindoux.....                      | 3,429            | 7,405            |
| Tabac en feuilles.....                          | 5,989            | 6,779            |
| Ouvrages en bois, y compris<br>les meubles..... | 6,946            | 6,736            |
| Café.....                                       | 5,955            | 6,577            |
| Riz.....  | 3,875            | 6,556            |
| Minerais.....                                   | 7,067            | 6,436            |
| Légumes verts.....                              | 5,808            | 6,291            |
| Huîtres.....                                    | 4,908            | 5,792            |
| Cuivre.....                                     | 1,057            | 5,202            |
| Drilles.....                                    | 4,300            | 4,668            |
| Fromages, beurre et œufs....                    | 6,295            | 3,798            |
| Sulfates.....                                   | 3,932            | 3,760            |
| Laines.....                                     | 3,856            | 3,519            |
| Plomb.....                                      | 5,444            | 3,054            |
| Viandes.....                                    | 2,958            | 2,769            |
| Fils.....                                       | 1,931            | 2,341            |
| Mélasse.....                                    | 1,101            | 1,658            |
| Graines à ensemercer.....                       | 2,229            | 1,497            |
| Chanvre.....                                    | 2,052            | 1,497            |
| Alcalis.....                                    | 2,229            | 1,233            |
| Vinaigres.....                                  | 1,521            | 1,207            |
| Autres marchandises.....                        | 146,134          | 155,003          |
| <b>Totaux.....</b>                              | <b>2,232,047</b> | <b>2,299,142</b> |

RÉSUMÉ PAR ESPÈCE DE MARCHANDISES, AVEC DISTINCTION  
ENTRE LE GRAND ET LE PETIT CABOTAGE.

(Quantités exprimées en tonnes.)

*Grand cabotage* (de l'Océan à la Méditerranée).

| Désignation des marchandises.  | Quantités expédiées. |               |
|--------------------------------|----------------------|---------------|
|                                | 1886.                | 1887.         |
| Fers, fontes et aciers... ..   | 16,455               | 15,737        |
| Grains et farines:.....        | 8,421                | 4,407         |
| Houille.....                   | 4,770                | 3,440         |
| Tissus.....                    | 1,266                | 3,348         |
| Ouvrages en métaux.....        | 2,014                | 2,099         |
| Résines de pin ou de sapins..  | 1,695                | 1,863         |
| Huiles de graines grasses..... | 3,296                | 1,679         |
| Bois communs.....              | 867                  | 1,311         |
| Futaillcs vides.....           | 556                  | 213           |
| Autres marchandises.....       | 9,332                | 11,298        |
| <b>Totaux.....</b>             | <b>48,672</b>        | <b>45,935</b> |

*Grand cabotage* (de la Méditerranée à l'Océan).

| Désignation des marchandises.                                  | Quantités expédiées. |               |
|--|----------------------|---------------|
|  | 1886.                | 1887.         |
| Vins.....  | 16,806               | 20,015        |
| Savons.....  | 15,982               | 17,042        |
| Sel marin et sel gemme.....                                    | 10,471               | 7,425         |
| Tourteaux de graines oléagi-<br>neuses.....                    | 1,941                | 4,710         |
| Huile d'olive.....   | 1,078                | 3,585         |
| Huiles de graines grasses au-<br>tres que l'huile d'olive..... | 2,152                | 2,846         |
| Soufre.....  | 2,729                | 2,291         |
| Engrais (résidu de noir animal,<br>etc.).....                  | 2,789                | 1,788         |
| Mélasse.....   | 2                    | 209           |
| Autres marchandises.....                                       | 13,007               | 18,422        |
| <b>Totaux.....</b>   | <b>66,957</b>        | <b>78,333</b> |

*Petit cabotage* (De l'Océan à l'Océan).

| Désignation des marchandises | Quantités expédiées. |         |
|------------------------------|----------------------|---------|
|                              | 1886.                | 1887.   |
| Matériaux.....               | 202,129              | 252,192 |
| Grains et farines.....       | 226,879              | 243,827 |

|  |         |         |
|--|---------|---------|
| Houille .....  | 96,207  | 114,494 |
| Vins.....  | 95,796  | 108,050 |
| Bois communs.....  | 404,160 | 92,488  |
| Sel marin et sel gemme.....                                    | 84,247  | 79,585  |
| Fers, fonte et aciers.....                                     | 75,797  | 70,168  |
| Pierres et terres servant aux<br>arts et métiers.....          | 132,052 | 56,526  |
| Eaux-de-vie.....   | 23,167  | 46,009  |
| Engrais (résidu de noir animal,<br>etc.).....                  | 20,328  | 34,780  |
| Graines et fruits oléagineux...                                | 31,789  | 31,586  |
| Porcelaines, verres et cristaux...                             | 12,306  | 20,220  |
| Bois exotiques.....  | 9,996   | 49,991  |
| Huiles de graines grasses au-<br>tres que l'huile d'olive..... | 47,586  | 49,751  |
| Fourrages (paille, foin, herbe,<br>son, etc.).....             | 8,995   | 49,391  |
| Futaillies vides.....  | 49,298  | 49,330  |
| Poissons.....  | 18,127  | 49,034  |
| Résines de pin et de sapin....                                 | 42,569  | 16,742  |
| Sucre brut.....  | 9,624   | 45,722  |
| Coton.....   | 10,941  | 44,753  |
| Bitumes.....   | 8,275   | 44,561  |
| Pommes de terre et légumes<br>secs.....                        | 45,745  | 44,432  |
| Pierres ouvrées.....   | 6,598   | 44,050  |
| Sucre raffiné.....   | 8,526   | 40,477  |
| Ouvrages en métaux.....  | 45,746  | 9,229   |
| Cidre, poiré et verjus.....                                    | 5,246   | 9,455   |
| Savons.....  | 4,783   | 7,568   |
| Fruits de table.....   | 9,005   | 7,387   |
| Tissus.....  | 5,958   | 6,995   |
| Tabac en feuilles.....   | 5,273   | 6,091   |
| Huîtres.....   | 4,897   | 5,764   |
| Peaux et pelleteries brutes...                                 | 7,304   | 5,702   |
| Suif brut et saindoux.....                                     | 2,440   | 5,588   |
| Cuivre.....  | 847     | 4,827   |
| Tourteaux de graines oléagi-<br>neuses.....                    | 9,534   | 4,808   |
| Légumes verts.....   | 5,332   | 4,707   |
| Ouvrages en bois, y compris<br>les meubles.....                | 5,281   | 5,705   |
| Drilles.....   | 3,935   | 4,316   |
| Riz.....   | 2,168   | 3,637   |
| Fromages, beurre et œufs....                                   | 6,008   | 3,469   |

|                             |                  |                  |
|-----------------------------|------------------|------------------|
| Machines et mécaniques..... | 5,315            | 3,088            |
| Minerais.....               | 5,601            | 2,717            |
| Plomb.....                  | 3,980            | 2,483            |
| Huile d'olive.....          | 2,575            | 2,338            |
| Autres marchandises.....    | 124,290          | 127,666          |
| <b>Totaux.....</b>          | <b>1,482,364</b> | <b>1,573,796</b> |

*Petit cabotage (de la Méditerranée à la Méditerranée).*

| Désignation des marchandises.                                  | Quantités expédiées. |         |
|--|----------------------|---------|
|  | 1886.                | 1887.   |
| Grains et farines.....   | 119,744              | 118,120 |
| Matériaux à bâtir.....   | 70,562               | 90,978  |
| Houille.....   | 69,688               | 67,480  |
| Bois communs.....  | 49,052               | 59,395  |
| Vins.....  | 76,808               | 41,726  |
| Sel marin et sel gemme.....                                    | 51,712               | 38,965  |
| Fers, fonte et aciers.....                                     | 13,735               | 14,590  |
| Futailles vides.....   | 29,275               | 12,768  |
| Fourrages (paille, foin, herbe,<br>son, etc).....              | 6,176                | 9,559   |
| Soufre.....  | 4,312                | 9,511   |
| Fruits de table.....   | 12,700               | 8,834   |
| Pommes de terre et légumes.                                    | 6,405                | 8,310   |
| Ouvrages en métaux.....  | 13,995               | 7,754   |
| Savons.....  |                      |         |
| Pierres et terres servant aux<br>arts et métiers.....          | 5,206                | 6,860   |
| Poteries, verres et cristaux...                                | 9,726                | 5,601   |
| Bitumes.....   | 4,182                | 5,222   |
| Eaux-de-vie.....   | 4,326                | 4,581   |
| Minerais.....  | 5,079                | 4,303   |
| Huiles de graines grasses au-<br>tres que l'huile d'olive..... | 1,447                | 3,717   |
| Poissons.....  | 876                  | 3,526   |
| Sucre raffiné.....   | 2,660                | 3,177   |
| Huile d'olive.....   | 2,915                | 3,403   |
| Riz.....   | 3,883                | 2,850   |
| Machines et mécaniques.....                                    | 1,699                | 2,834   |
| Tissus.....  | 3,360                | 2,808   |
| Graines et fruits oléagineux ..                                | 3,310                | 2,436   |
| Ouvrages en bois, y compris<br>les meubles.....                | 1,129                | 2,267   |
| Peaux et pelleteries brutes...                                 | 1,400                | 1,944   |
| Suif brut et saindoux.....                                     | 1,412                | 1,495   |
|  | 1,153                | 1,374   |

NAVIGATION FLUVIALE

501

|   |         |         |
|---|---------|---------|
| Tourteaux de graines .....                    | 3,753   | 1,254   |
| Bois exotiques.....                           | 1,278   | 1,247   |
| Coton.....                                    | 824     | 1,240   |
| Sulfates.....                                 | 955     | 1,023   |
| Pierres ouvrées .....                         | 1,400   | 851     |
| Laines.....                                   | 874     | 796     |
| Résines de pin et de sapin....                | 545     | 557     |
| Plomb.....                                    | 1,390   | 486     |
| Sucre brut.....                               | 1,119   | 486     |
| Engrais (résidu de noir animal,<br>etc.)..... | 1,087   | 331     |
| Autres marchandises.....                      | 43,202  | 47,226  |
|   | <hr/>   | <hr/>   |
| Totaux.....                                   | 634,054 | 604,078 |

NAVIGATION FLUVIALE

ANNÉE 1887

*Longueurs du réseau.* — Sur un grand nombre de cours d'eau on rencontre des parties qui, bien que classées, sont complètement abandonnées par le commerce; plusieurs ne sont flottables ou navigables que nominale-ment sur tout leur parcours ou bien ne donnent jamais passage à des bateaux de rivière.

Le réseau fluvial présente des longueurs qui varient suivant le point de vue particulier auquel on l'envisage.

|  |             |
|--|-------------|
| Ainsi le développement total des cours d'eau classés atteint le chiffre de.....              | 16,644 k.   |
| tandis que celui du réseau habituellement fré-<br>quenté s'élève seulement à.....            | 12,720      |
| la différence.....   | <hr/> 3,924 |
| se composant de rivières et canaux dont le<br>trafic est exclusivement maritime, soit.....   | 365         |
| et de rivières ou parties de rivières où la na-<br>vigation est purement nominale, soit..... | 3,559       |
| somme égale.....   | <hr/> 3,924 |

En outre la longueur du réseau fréquenté peut varier d'une année à l'autre, pour diverses causes. Parfois des travaux de rectification abrègent les parcours; de nouveaux canaux sont livrés au commerce, ou encore le trafic abandonne certains cours d'eau, notamment les parties simplement flottables.

En 1887, la longueur totale fréquentée a été de..... 12,468 k.  
au lieu de 12,720 kilomètres portés ci-dessus comme habituellement utilisés.

En 1886, la longueur fréquentée avait été seulement de..... 12,403  
d'où une augmentation de..... 65

Cette augmentation de la longueur du réseau a porté entièrement sur les canaux dont le réseau s'est accru par suite des ouvertures ci après :

|   |           |
|---|-----------|
| Hàvre à Tancarville.....                      | 25 k.     |
| Lens à la Deûle (partie non concédée)....     | 8         |
| Marne à la Saône (parties mises en eau)..     | 48        |
| <b>Ensemble pour les voies nouvelles.....</b> | <b>81</b> |

A déduire d'autre part :

Le canal de Coutances sans trafic fluvial; différences provenant de rectifications dans la longueur des canaux du Rhône au Rhin et du Rhône à Cette; ensemble..... 16

Reste comme ci-dessus..... 65

Le tableau ci-après résume les différents états du réseau fluvial en 1887.

|                                       | Fluviés, rivières,<br>lacs et étangs. | Canaux.        | Total.          |
|---------------------------------------|---------------------------------------|----------------|-----------------|
| <i>Longueurs classées.</i>            |                                       |                |                 |
| Comme flottables.....                 | 2,978.6                               | »              | 2,975.6         |
| Comme navigables.....                 | 8,876.7                               | 4,789.0        | 13,665.7        |
| <b>Ensemble.....</b>                  | <b>11,855.3</b>                       | <b>4,789.0</b> | <b>16,644.3</b> |
| <i>Longueurs fréquentées en 1887.</i> |                                       |                |                 |
| Flottables.....                       | 922.0                                 | »              | 922.0           |

|                 |         |         |          |
|-----------------|---------|---------|----------|
| Navigables..... | 6,821.0 | 4,725.0 | 11,546.0 |
| Ensemble.....   | 7,743.0 | 4,725.0 | 12,468.0 |

Le réseau de navigation intérieure est presque en entier administré par l'État; une fraction très petite seulement est concédée. A ce point de vue, le tableau ci-dessous indique comment se divisent les cours d'eau fréquentés en 1887.

|                                  | Fluvis,<br>rivières,<br>lacs et étangs. | Canaux,<br>kil. | Ensemble.<br>kil. |
|----------------------------------|---|-----------------|-------------------|
| Longueurs exploitées par l'État. | 7,621.0                                 | 3,935.0         | 11,556.0          |
| — concédées.....                 | 122.0                                   | 790.0           | (1)912.0          |
| Ensemble.....                    | 7,743.0                                 | 4,725.0         | 12,468.0          |

(1) Voici l'énumération des voies concédées :

| RIVIÈRES                            |            |
|-------------------------------------|------------|
|                                     | kil.       |
| Drot.....                           | 58         |
| Lez canalisé ou canal de Grave..... | 40         |
| Sambre canalisée.....               | 54         |
| <b>Total.....</b>                   | <b>122</b> |

| CANAUX   |            |
|--|------------|
|  | kil.       |
| Beuvry (embranchement du canal d'Aire).....                          | 3          |
| Bourgidou (embranchement du canal du Rhône à Cotte).....             | 9          |
| Dive.....  | 40         |
| Furnes.....  | 13         |
| Latéral à la Guonne.....   | 213        |
| Lunel.....   | 9          |
| Midi.....  | 279        |
| Ourcq, Saint-Denis, Saint-Martin (canaux de Paris).....              | 120        |
| Sambre à l'Oise.....   | 67         |
| Suzette canalisée (portion du canal de Paris à la Seine).....        | 3          |
| Sylvèreuil (embranchement du canal du Rhône à Cotte).....            | 11         |
| Vassy à Saint-Dizier (embranchement du canal de la Haute-Marne)..... | 23         |
| <b>Total.....</b>  | <b>790</b> |
| <b>Total égal.....</b>   | <b>912</b> |

Au point de vue technique les 12,720 kilomètres de cours d'eau utilisés habituellement comme voies de transport se divisent comme il suit :

|  |               |
|--|---------------|
| Rivières simplement flottables.....    | 1,012 k.      |
| Rivières navigables naturellement..... | 3,340         |
| Rivières canalisées.....               | 3,579         |
| Canaux sans bief de partage.....       | 2,179         |
| Canaux à bief de partage.....          | 2,610         |
| <b>Total égal.....</b>                 | <b>12,720</b> |

On sait que la loi de classement du 5 août 1879 a divisé le réseau de navigation intérieure en lignes principales et lignes secondaires. Les voies constituant les lignes principales doivent, aux termes de ladite loi, avoir un mouillage de 2 mètres, des écluses de 38 m. 50 de longueur et 5 m. 20 de largeur, et les points fixes doivent laisser 3 m. 70 de hauteur libre au-dessus du plan d'eau réglementaire. Actuellement le développement des voies navigables où le mouillage de 2 mètres est assuré en tout temps s'élève à 4,001 kilomètres ainsi répartis :

|                          |              |
|--------------------------|--------------|
| Fleuves et rivières..... | 1,498        |
| Canaux.....              | 2,503 k.     |
| <b>Total égal.....</b>   | <b>4,001</b> |

Si aux voies dont le mouillage *minimum* est égal ou supérieur à 2 mètres on ajoute celles qui ont habituellement un mouillage d'au moins 2 mètres, bien que présentant quelquefois, pendant de courtes périodes, un mouillage moindre, les longueurs précédentes deviennent :

|   |              |
|---|--------------|
| Pour les fleuves et rivières.....           | 2,140 k.     |
| Pour les canaux, la longueur reste la même. | 2,503        |
| <b>Total.....</b>                           | <b>4,643</b> |

Les rivières canalisées et les canaux dont les écluses ont au moins 38 m. 50 de longueur utile et 5 m. 20 de largeur représentent ensemble une longueur de 3,613 kilomètres, savoir :

|                          |              |
|--------------------------|--------------|
| Rivières canalisées..... | 1,656 k.     |
| Canaux.....              | 1,957        |
| <b>Total égal.....</b>   | <b>3,613</b> |

Enfin les voies remplissant les deux conditions nécessaires pour donner passage, en tout temps, aux bateaux de 38 m. 50 de longueur calant 1 m. 80 offrent un développement de 3,566 kilomètres, savoir :

|                          |          |
|--------------------------|----------|
| Fleuves et rivières..... | 1,819 k. |
| Canaux .....             | 1,747    |
| Total égal.....          | 3,566    |

*Tonnage effectif.* — Le poids total des marchandises embarquées sur les voies de navigation intérieure s'est élevé, pour l'année 1887, à..... 23,028,436 t.

En 1886, ce poids ayant été de..... 21,050,180

la différence ..... 1,978,256

correspond à une augmentation de 9,4 p. 100 par rapport au tonnage de l'année précédente.

L'augmentation du trafic constaté en 1887 a porté principalement sur les canaux où elle s'est élevée à 10,9 p. 100, tandis qu'elle n'a été que de 7,4 p. 100 sur les rivières, D'autre part, ce sont les expéditions qui ont bénéficié de l'augmentation à l'exclusion des transports locaux qui sont restés stationnaires.

Le tableau ci-dessous fait ressortir, pour chaque catégorie de cours d'eau et par nature de trafic, les variations que le tonnage des embarquements a subies d'une année à l'autre.

|                                       | Tonnage des embarquements. |            |
|---------------------------------------|----------------------------|------------|
|                                       | 1887.                      | 1886.      |
| <b>Fleuves et rivières :</b>          |                            |            |
| Trafic intérieur.....                 | 2,618,308                  | 2,599,522  |
| Expéditions.....                      | 7,092,900                  | 6,443,250  |
| Trafic total.....                     | 9,711,208                  | 9,042,772  |
| <b>Canaux :</b>                       |                            |            |
| Trafic intérieur.....                 | 3,242,403                  | 3,262,270  |
| Expéditions.....                      | 10,074,825                 | 8,745,138  |
| Trafic total.....                     | 13,317,228                 | 12,007,408 |
| <b>Tous les cours d'eaux réunis :</b> |                            |            |
| Trafic intérieur.....                 | 5,860,711                  | 5,861,792  |

|                   |            |            |
|-------------------|------------|------------|
| Expéditions.....  | 47,467,725 | 15,388,488 |
| Total trafic..... | 23,028,436 | 21,050,180 |

La répartition, par groupe de marchandises, des embarquements effectués sur les cours d'eau pendant 1887, ainsi que les quantités correspondantes de l'année précédente, sont indiquées dans le tableau suivant.

| Désignation<br>des groupes de marchandises.           | Nombre de tonnes<br>embarquées en 1887       |  |
|---|--|--|
|   | sur les fleuves<br>et rivières.              | sur les<br>canaux.                           |
| 1. Combustibles minéraux.....                         | 1,831,472                                    | 5,263,751                                    |
| 2. Matériaux de construction, mi-<br>néraux.....      | 3,794,597                                    | 3,196,268                                    |
| 3. Engrais et amendements.....                        | 784,885                                      | 390,342                                      |
| 4. Bois à brûler et bois de service.                  | 518,935                                      | 4,032,090                                    |
| 5. Machines.....                                      | 20,260                                       | 9,758  |
| 6. Industrie métallurgique.....                       | 440,210                                      | 4,271,033                                    |
| 7. Produits industriels.....                          | 263,437                                      | 376,557                                      |
| 8. Produits agricoles et denrées<br>alimentaires..... | 1,709,950                                    | 1,440,266                                    |
| 9. Divers.....  | 124,424                                      | 205,482                                      |
| Bois flottés de toute espèce.....                     | 253,038                                      | 131,680                                      |
| Totaux.....   | 9,741,208                                    | 43,317,228                                   |
|   | Nombre<br>de tonnes<br>embarquées<br>en 1887 | Nombre<br>de tonnes<br>embarquées<br>en 1886 |
|   | sur l'ensemble<br>des cours d'eau.           | sur l'ensemble<br>des cours d'eau.           |
| 1. Combustibles minéraux.....                         | 7,095,223                                    | 5,964,698                                    |
| 2. Matériaux de construction, mi-<br>néraux.....      | 6,990,865                                    | 6,726,224                                    |
| 3. Engrais et amendements.....                        | 1,175,227                                    | 1,182,324                                    |
| 4. Bois à brûler et bois de service.                  | 1,551,025                                    | 1,451,941                                    |
| 5. Machines.....                                      | 30,018                                       | 52,368                                       |
| 6. Industrie métallurgique.....                       | 1,681,243                                    | 1,488,349                                    |
| 7. Produits industriels.....                          | 639,994                                      | 556,873                                      |
| 8. Produits agricoles et denrées<br>alimentaires..... | 3,150,216                                    | 2,989,493                                    |
| 9. Divers.....  | 329,907                                      | 328,833                                      |
| Bois flottés de toute espèce.....                     | 384,718                                      | 309,707                                      |
| Totaux.....   | 23,028,436                                   | 21,050,180                                   |

*Trafic né sur la voie.* — Le trafic ainsi désigné se compose des transports locaux et de ceux qui, ayant eu également leur point de départ sur la voie, en ont franchi les limites; elle comprend donc la totalité des embarquements effectués sur la voie considérée,

Sur les 196 cours d'eau ou sections de cours d'eau qui ont été l'objet d'un recensement en 1887, on en compte 51 (23 rivières et 28 canaux) ayant donné naissance à un trafic supérieur à 100,000 tonnes et les embarquements qui y ont été effectués représentent les 84 centièmes du poids total des marchandises transportées par eau. Ces 51 voies sont énumérés ci après dans l'ordre de leur importance comme voies expéditrices.

| Désignation des cours d'eau.                       | Embar-<br>quements. | Proport.<br>p. 1000. |
|--|---------------------|----------------------|
| <b>I. — FLEUVES ET RIVIÈRES.</b>                   |                     |                      |
| Seine, de Corbeil à Paris (amont).....             | 1,041,025           | 44                   |
| Seine, du confluent de l'Oise à Rouen...           | 928,446             | 40                   |
| Seine, traversée de Paris.....                     | 888,540             | 39                   |
| Escaut, d'Étrun à Condé.....                       | 704,893             | 31                   |
| Saône, de Saint-Jean-de-Losne à Lyon.              | 568,497             | 24                   |
| Sambre.....  | 542,428             | 22                   |
| Loire, de Nantes à Saint-Nazaire.....              | 481,473             | 21                   |
| Oise, de Janville à la Seine.....                  | 209,455             | 12                   |
| Marne, de Dizy à la Seine.....                     | 239,226             | 10                   |
| Escaut, de Condé à la frontière belge..            | 231,039             | 10                   |
| Rhône, de Lyon à Arles.....                        | 224,779             | 10                   |
| Aa.....  | 163,493             | 7                    |
| Rhône, d'Arles à la Méditerranée.....              | 158,258             | 7                    |
| Lac Léman.....                                     | 155,899             | 7                    |
| Seine, de Rouen au Havre.....                      | 155,462             | 7                    |
| Garonne, de Castets à Bordeaux.....                | 146,364             | 6                    |
| Vilaine, de Joué à Malon.....                      | 139,344             | 6                    |
| Mayenne.....                                       | 135,791             | 6                    |
| Lys.....   | 131,885             | 6                    |
| Seine, de Montereau à Corbeil.....                 | 130,232             | 6                    |
| Scarpe, de Fort-de-Scarpe à Mortagne.              | 129,172             | 5                    |
| Saône, de Corre à Saint-Jean-de-Losne..            | 110,454             | 5                    |
| Scarpe, de Courchelettes à Fort-de-<br>Scarpe..... | 107,704             | 4                    |
| <b>II. — CANAUX.</b>                               |                     |                      |
| Haute-Deûle et embranchements.....                 | 1,562,916           | 67                   |
| Aire et embranchements.....                        | 1,318,374           | 57                   |

|   |            |       |
|---|------------|-------|
| Marne au Rhin, de Troussey à la frontière allemande.....              | 921,339    | 40    |
| Centre, ligne principale.....   | 781,071    | 34    |
| Mons à Condé.....   | 701,670    | 31    |
| Est, branche nord.....  | 636,738    | 28    |
| Bourbourg.....  | 594,435    | 26    |
| Lens.....   | 582,436    | 25    |
| Ourcq.....  | 440,933    | 19    |
| Est, branche sud, de Toul à Messein....                               | 394,365    | 17    |
| Berry, 1 <sup>re</sup> branche, de Montluçon à Fontblisse.....        | 361,987    | 16    |
| Nivernais et embranchements.....                                      | 347,942    | 15    |
| Bourgogne.....  | 313,594    | 14    |
| Loing.....  | 237,791    | 10    |
| Berry, 2 <sup>e</sup> branche, de Fontblisse à Noyers.....            | 236,249    | 10    |
| Latéral à la Loire et embranchements...                               | 227,640    | 10    |
| Marne au Rhin, de Vitry-le-François à Troussey et embranchements..... | 204,644    | 9     |
| Rhône au Rhin.....  | 202,921    | 9     |
| Rhône à Certe et embranchements.....                                  | 198,332    | 9     |
| Saint-Quentin.....  | 197,405    | 9     |
| Haute-Marne, ligne principale.....                                    | 181,149    | 9     |
| Saint-Martin.....   | 170,944    | 8     |
| Saint-Denis.....  | 167,278    | 7     |
| Ruane à Digoin.....   | 166,332    | 7     |
| Calais et embranchements.....   | 154,498    | 7     |
| Neuffossé.....  | 133,715    | 6     |
| Haute-Marne, embranchement de Vassy.                                  | 121,110    | 5     |
| Bergues.....  | 106,863    | 5     |
|   | <hr/>      |       |
| Totaux.....   | 49,386,970 | 842   |
| Autres cours d'eau.....   | 3,641,466  | 158   |
|   | <hr/>      |       |
| Tous les cours d'eau.....   | 23,028,436 | 1,000 |

*Trafic né hors de la voie.* — Il comprend les marchandises qui, venues d'autres voies, ont été débarquées sur la voie considérée et celles qui ont transité sur tout ou partie de son parcours.

C'est en envisageant le trafic à ces points de vue différents que l'on a dressé les deux tableaux qui vont suivre.

1<sup>o</sup> *Arrivages.* — Les voies sur lesquelles les débarquements ont dépassé 100,000 tonnes sont au nombre de 38 (15 rivières et 23 canaux); elles sont énumérées ci-après,

d'après l'importance du tonnage des marchandises qui y ont été débarquées.

I. — FLEUVES ET RIVIÈRES.

| Désignation des cours d'eau.                 |           |
|--|-----------|
| Seine, traversée de Paris.....               | 2,095,784 |
| Seine, de Paris (aval) à la Briche.....      | 580,619   |
| Seine, de Corbeil à Paris.....               | 548,323   |
| Escaut, d'Étrun à Condé.....                 | 435,464   |
| Seine, du confluent de l'Oise à Rouen.....   | 330,434   |
| Lys.....                                     | 279,240   |
| Saône, de Saint-Jean-de-Losne à Lyon.....    | 260,956   |
| Sambre.....                                  | 162,766   |
| Saône, de Corre à Saint-Jean-de-Losne.....   | 156,320   |
| Scarpe, d'Arras à Courchelettes.....         | 128,699   |
| Marne, de Dizy à la Seine.....               | 116,183   |
| Adour, du confluent des Gaves à Bayonne..... | 112,016   |
| Scarpe, de Fort-de-Scarpe à Mortagne.....    | 109,666   |
| Rhône, de Lyon à Arles.....                  | 103,558   |
| Oise, de Janville à la Seine.....            | 101,415   |

II. — CANAUX.

|   |           |
|---|-----------|
| Saint-Denis.....  | 1,514,885 |
| Haute-Deûle et embranchements.....                                | 645,774   |
| Marne au Rhin, de Troussey à la frontière allemande.....          | 623,455   |
| Saint-Quentin.....  | 571,562   |
| Saint-Martin.....   | 466,360   |
| Roubaix et embranchement.....                                     | 444,647   |
| Bourbourg.....  | 382,078   |
| Centre, ligne principale.....                                     | 381,405   |
| Aire et embranchement.....  | 317,746   |
| Berry. — 1 <sup>re</sup> branche — de Montluçon à Fontblisse..... | 230,680   |
| Garonne (latéral à la) et embranchements.....                     | 225,678   |
| Aisne à la Marne.....   | 207,815   |
| Haute-Marne, ligne principale.....                                | 203,751   |
| Est, branche nord.....  | 192,036   |
| Somme, de Saint-Simon à Amiens.....                               | 189,139   |
| Loire (latéral à la) et embranchements.....                       | 179,707   |
| Berry. — 2 <sup>e</sup> branche — de Fonthlisse à Noyers..        | 152,219   |
| Calais et embranchements.....                                     | 135,916   |
| Sambre à l'Oise.....  | 128,452   |
| Roanne à Digoin.....  | 122,807   |
| Loing.....  | 109,736   |

|                    |         |
|--------------------|---------|
| Rhône au Rhin..... | 107,362 |
| Bourgogne.....     | 105,548 |

2<sup>o</sup> *Transit.* — Les tonnages donnés dans les tableaux précédents permettent seulement de mesurer l'importance relative des principaux cours d'eau considérés comme voies d'expédition ou de destination, mais ils ne représentent pour la plupart d'entre eux qu'une fraction, parfois très faible, du trafic dont ils sont l'objet, la plus grande partie de ce trafic étant fournie par les marchandises qui transitent sur ces cours d'eau.

On trouvera, dans le tableau ci-après, la liste des voies ou sections de voies (22 rivières et 22 canaux) qui ont donné passage en 1887 à un transit de plus de 100,000 tonnes.

*Transit.*

1. — FLEUVES ET RIVIÈRES.

| Désignation des cours d'eau.                              | Année 1887. |
|---|-------------|
| Escaut, de Cambrai à Étrun.....                           | 2,998,663   |
| Seine, de la Briche au confluent de l'Oise.....           | 2,889,180   |
| Oise, de Janville à la Seine.....                         | 2,834,860   |
| Scarpe, de Courchelettes à Fort-de-Scarpe.....            | 2,046,547   |
| Seine, de Paris (aval) à la Briche.....                   | 1,984,567   |
| Seine, de Corbeil à Paris (amont).....                    | 1,388,623   |
| Aa.....   | 1,168,847   |
| Seine, traversée de Paris.....                            | 971,622     |
| Seine, de Montereau à Corbeil.....                        | 964,344     |
| Aisne.....  | 818,437     |
| Escaut, d'Étrun à Condé.....                              | 679,982     |
| Yonne, de Laroche à Montereau.....                        | 343,049     |
| Scarpe, de Fort-de-Scarpe à Mortagne.....                 | 239,310     |
| Saône, de Corre à Saint-Jean-de-Losne.....                | 208,434     |
| Marne, de Dizy à la Seine.....                            | 186,144     |
| Escaut, de Condé à la frontière belge.....                | 172,248     |
| Saône, de Saint-Jean-de-Losne à Lyon.....                 | 164,201     |
| Dordogne, de Libourne à l'embouchure dans la Gironde..... | 160,360     |
| Yonne, d'Auxerre à Laroche.....                           | 141,809     |
| Lys.....  | 139,949     |
| Seine, du confluent de l'Oise à Rouen.....                | 130,925     |
| Rhône, de Lyon à Arles.....                               | 111,744     |

II. — CANAUX.

|   |           |
|---|-----------|
| Saint-Quentin.....  | 3,131,486 |
| Oise (latéral à l') et Manicamp.....  | 2,944,381 |
| Sensée.....   | 1,948,831 |
| Haute-Deûle et embranchement.....   | 1,704,591 |
| Neuffossé.....  | 1,072,662 |
| Marne (latéral à la).....   | 933,764   |
| Aisne (latéral à la).....   | 906,480   |
| Aire et embranchement.....  | 869,454   |
| Loire (latéral à la) et embranchements.....   | 770,011   |
| Haute-Marne (ligne principale).....   | 733,339   |
| Aisne à la Marne.....   | 712,639   |
| Marne au Rhin, de Vitry-le-François à Troussey<br>et embranchement d'Hondelaincourt,..... | 625,537   |
| Sambre à l'Oise.....  | 509,849   |
| Briare.....   | 424,050   |
| Marne au Rhin, de Troussey à la frontière<br>allemande.....                               | 416,645   |
| Berry — 3 <sup>e</sup> branche — de Fontblisse à Marseille-<br>lès-Aubigny.....           | 407,377   |
| Loing.....  | 350,353   |
| Est, embranchement de Nancy.....  | 324,754   |
| Basse-Deûle.....  | 287,111   |
| Est, branche sud — de Messein à la Saône.....   | 201,685   |
| Ardennes, ligne principale.....   | 140,839   |
| Haute-Colme.....  | 122,972   |

Pour terminer cet examen sommaire des divers éléments qui constituent le tonnage absolu des cours d'eau, on a énuméré dans le tableau qui suit, en les classant d'après l'importance de leur trafic, ceux d'entre eux ayant donné lieu en 1887 à une circulation supérieure à 100,000 tonnes (*trafic intérieur, expéditions, arrivages et transit réunis*) ; ils sont au nombre de 87 (40 rivières et 47 canaux) ; Sur 44 de ces voies le tonnage absolu a dépassé 500,000 tonnes ; 11 rivières et 13 canaux ont eu un tonnage supérieur à 1 million de tonnes ; 7 rivières et 5 canaux ont vu leur tonnage dépasser 2 millions de tonnes ; enfin le chiffre de 3 millions a été dépassé sur les voies suivantes : Seine (traversée de Paris), Oise canalisée, Haut-Escaut, Seine (entre la Briche et le confluent de l'Oise) ; canaux de la Haute-Deûle, de Saint-Quentin et latéral à l'Oise.

Toutes les voies ou sections de voie où le tonnage absolu a été supérieur au chiffre de 500,000 tonnes, à l'exception du canal de Berry, appartiennent à la première catégorie, c'est-à-dire à celles qui ont déjà, ou auront, lorsque les travaux d'amélioration en cours seront terminés, un mouillage de 2 m. 00 et des écluses de 38 m. 50 de longueur.

*Tonnage absolu.*

I. — FLEUVES ET RIVIÈRES.

Désignation des cours d'eau.

|   |           |
|---|-----------|
| Seine, traversée de Paris.....                              | 3,955,946 |
| Oise, de Janville à la Seine.....                           | 3,205,750 |
| Escaut, de Cambrai à Étrun.....                             | 3,098,044 |
| Seine, de la Briche au confluent de l'Oise.....             | 3,037,727 |
| Seine, de Corbeil à Paris (amont).....                      | 2,845,974 |
| Seine, de Paris (aval) à la Briche.....                     | 2,505,404 |
| Scarpe, de Courchelettes à Fort-de-Scarpe.....              | 2,215,065 |
| Escaut, d'Étrun à Condé.....                                | 1,811,286 |
| Aa.....   | 1,448,054 |
| Seine, du confluent de l'Oise à Rouen.....                  | 1,389,775 |
| Seine, de Montereau à Corbeil.....                          | 1,153,568 |
| Saône, de Saint-Jean-de-Losne à Lyon.....                   | 993,354   |
| Aisne.....  | 990,890   |
| Sambre.....   | 675,194   |
| Lys.....  | 551,074   |
| Marne, de Dizy à la Seine.....                              | 544,553   |
| Loire, de Nantes à Saint-Nazaire.....                       | 533,322   |
| Scarpe, de Fort-de-Scarpe à Mortagne.....                   | 478,148   |
| Saône, de Corre à Saint-Jean-de-Losne.....                  | 475,208   |
| Escaut, de Condé à la frontière belge.....                  | 456,365   |
| Rhône, de Lyon à Arles.....                                 | 440,078   |
| Yonne, de Laroche à Montereau.....                          | 434,560   |
| Rhône, d'Arles à la Méditerranée.....                       | 248,699   |
| Scarpe, d'Arras à Courchelettes.....                        | 225,622   |
| Seine, de Rouen au Havre.....                               | 217,035   |
| Mayenne.....  | 207,776   |
| Adour, du confluent des Gaves à Bayonne.....                | 197,038   |
| Garonne, de Castets à Bordeaux.....                         | 180,923   |
| Yonne, d'Auxerre à Laroche.....                             | 173,392   |
| Moselle.....  | 170,710   |
| Vilaine, de Joué à Malon.....                               | 162,217   |
| Dordogne, de Libourne à l'embouchure dans la<br>ironde..... | 160,360   |

|   |         |
|---|---------|
| Garonne, de Bordeaux au confluent de la Dordogne..... | 157,815 |
| Léman (lac).....                                      | 155,899 |
| Charente, du Port-du-Lys à Rochefort.....             | 149,454 |
| Isle.....   | 127,264 |
| Garonne, d'Agen à Castets.....                        | 122,475 |
| Adour, de Mugron au confluent des Gaves.....          | 118,823 |
| Loire, de l'embouchure de la Maine à Nantes....       | 113,967 |
| Étang de Thau.....                                    | 101,988 |

II. — CANAUX.

|   |           |
|---|-----------|
| Haute-Deûle et embranchements.....                                      | 3,913,278 |
| Saint-Quentin.....  | 2,900,453 |
| Latéral à l'Oise et Manicamp.....                                       | 3,086,483 |
| Aire et embranchement.....  | 2,505,574 |
| Sensée.....   | 2,052,402 |
| Marne au Rhin, de Troussey à la frontière allemande.....                | 1,960,839 |
| Saint-Denis.....  | 1,738,682 |
| Neuffossé.....  | 1,292,308 |
| Centre, ligne principale.....   | 1,188,135 |
| Latéral à la Loire et embranchements.....                               | 1,177,358 |
| Haute-Marne, ligne principale.....                                      | 1,118,239 |
| Latéral à l'Aisne.....  | 1,018,591 |
| Latéral à la Marne.....   | 1,012,891 |
| Bourbourg.....  | 989,310   |
| Aisne à la Marne.....   | 962,338   |
| Marne au Rhin, de Vitry-le-François à Troussey et embranchement.....    | 924,222   |
| Est, branche nord.....  | 829,812   |
| Mons à Coudé.....   | 740,478   |
| Sambre à l'Oise.....  | 702,143   |
| Loing.....  | 697,880   |
| Saint-Martin.....   | 697,220   |
| Lens.....   | 607,875   |
| Berry — 1 <sup>re</sup> branche — de Montluçon à Fontblisse.....        | 592,667   |
| Briare.....   | 560,749   |
| Est, branche sud, de Toul à Messein.....                                | 516,969   |
| Berry — 3 <sup>e</sup> branche — de Fontblisse à Marcièlès-Aubigny..... | 511,984   |
| Bourgogne.....  | 503,380   |
| Roubaix et embranchements.....  | 499,988   |
| Ourcq.....  | 450,285   |
| Basse-Deûle.....  | 410,457   |

|  |         |
|--|---------|
| Nivernais et embranchement.....                            | 406,868 |
| Berry — 2 <sup>e</sup> branche — de Fontblisse à Noyers... | 392,654 |
| Latéral à la Garonne et embranchements.....                | 380,180 |
| Est, embranchement de Nancy.....                           | 334,347 |
| Somme, de Saint-Simon à Amiens.....                        | 313,925 |
| Rhône au Rhin.....   | 310,283 |
| Est, branche sud, de Messein à la Saône.....               | 294,203 |
| Calais et embranchements.....                              | 290,414 |
| Roanne à Digoin.....                                       | 289,139 |
| Rhône à Cette.....   | 283,022 |
| Ardenne, ligne principale.....                             | 264,148 |
| Haute-Colme.....   | 245,609 |
| Nantes à Brest, de Nantes à Redon.....                     | 202,134 |
| Bergues.....   | 160,856 |
| Midi, ligne principale.....                                | 159,793 |
| Haute-Marne, embranchement de Vassy.....                   | 143,156 |
| Nantes à Brest, de Redon à Châteaulin.....                 | 107,440 |

*Trafic international.* — La frontière du Nord-Est est traversée en plusieurs endroits par des voies de navigation donnant passage à des transports internationaux parfois considérables.

Les cours d'eau qui reçoivent la plus grande partie de ces transports internationaux sont d'une part l'Escaut, la Lys, la Sambre, le canal de l'Est (ou Meuse canalisée) et le canal de Mons à Condé qui relie le réseau navigable français au réseau belge; d'autre part, la Moselle canalisée, les canaux de la Marne au Rhin et du Rhône au Rhin qui desservent les relations avec l'Allemagne.

En 1887, le tonnage du trafic international par les voies fluviales s'est élevé à 3,070,599 tonnes, savoir :

|   |                   |
|---|-------------------|
| Entrées ou importations de Belgique.....      | 1,793,214 tonnes. |
| — — d'Allemagne.....                          | 489,309 —         |
| Total.....                                    | 2,282,523 —       |
| Sorties ou exportations en Belgique.....      | 475,236 —         |
| — — en Allemagne.....                         | 312,840 —         |
| Total.....                                    | 788,076 —         |
| Trafic international total, avec la Belgique. | 2,268,450 —       |
| — — — l'Allemagne.                            | 802,149 —         |
| Total.....                                    | 3,070,599 —       |

*Importations.* — Les combustibles minéraux forment la plus grosse part du tonnage entré en France : 1 mil-

lion 504,535 tonnes correspondant aux deux tiers du total des entrées; 1,141,211 tonnes proviennent des bassins de Mons et de Charleroy et 363,324 tonnes du bassin de Sarrebruck.

Viennent ensuite les matériaux de construction avec 490,040 tonnes dont 447,925 tonnes consistent principalement en pierres cassées pour chaussées d'empierrement provenant des carrières belges de Lessines ou de Lobbes et en pierres à chaux de Tournai.

Les bois de chauffage et de service importés, 98,740 tonnes, dont 61,317 tonnes proviennent de l'Alsace-Lorraine et 37,423 tonnes de Belgique, notamment d'Anvers.

Les produits agricoles, qui figurent pour 65,687 tonnes dans les importations, comprennent surtout des céréales, des riz, des betteraves des tourteaux et des mélasses entrés en France par la Lys, l'Escaut, la Meuse canalisée et le canal de Mons à Condé.

L'industrie métallurgique est représentée par 49,052 tonnes consistant principalement en minerai de fer, dont la plus grande partie, provenant des environs de Nancy, a transité par la Meuse pour rentrer en France par la Sambre.

Les engrais et amendements, 45,546 tonnes, se composent presque exclusivement de phosphates minéraux amenés de Belgique par le canal de Mons à Condé à destination des fabriques de Chauny et de la banlieue de Paris.

*Exportations.* — Les sorties de France sont représentées par un tonnage total de 788,076 tonnes; elles se composent principalement :

De houilles, 198,815 tonnes dont 159,115 tonnes, provenant en majeure partie des charbonnages de Valenciennes, ont été dirigées par la Lys, l'Escaut, et le canal de Mons à Condé à destination, presque toutes, des fours à chaux de Tournai. Les houilles sorties par le canal de la Marne au Rhin, 37,673 tonnes, proviennent du bassin de Charleroy et n'ont fait que transiter par les canaux français pour aller débarquer en Alsace-Lorraine, à Mulhouse, Colmar et Strasbourg.

On rencontre ensuite les produits métallurgiques avec 289,606 tonnes, comprenant 15,160 tonnes de fers laminés sorties par l'Escaut et le canal de Mons à Condé; 98,044 tonnes de fontes, pyrites de fer et sable de moulage sorties par la Sambre et la Meuse; 176,760 tonnes de matières premières destinées à l'industrie métallurgique allemande ou d'Alsace-Lorraine, sorties par les canaux de la Marne au Rhin et du Rhône au Rhin. Dans cet important tonnage, les minerais des environs de Nancy entrent pour 138,000 tonnes.

Puis viennent les matériaux de construction figurant dans les exportations pour 132,599 tonnes, dont 63,755 tonnes à destination de la Belgique et consistant surtout en pierre à plâtre des vallées de la Marne, de la Seine ou de l'Oise; les 68,844 tonnes exportées en Allemagne se composent principalement de matières premières destinées à l'industrie céramique et aux verreries de l'Alsace-Lorraine.

Le tonnage des produits industriels exportés s'élève à 75,612 tonnes comportant presque exclusivement des sels provenant des salines des environs de Nancy et de la soude le tout à destination de la Belgique.

*Bateaux chargés, nombre et chargement moyen.* — Dans le tableau de développement n° 4 affecté au tonnage effectif et dont les éléments viennent d'être analysés, deux colonnes sont réservées pour l'indication du nombre et du chargement moyen des bateaux.

Le tableau qui suit contient la liste des cours d'eau ou sections de cours d'eau ayant donné passage à plus de 4,000 bateaux chargés.

L'inspection de cette liste montre que les cours d'eau d'une même région sont fréquentés par des bateaux dont le chargement moyen diffère peu et que si l'on compare entre eux des cours d'eau situés dans des régions différentes, on trouve des écarts parfois considérables.

Sur les grandes lignes de navigation du Nord et de l'Est, qui offrent à la batellerie des conditions identiques et permettent par suite les transports à longue distance, le chargement moyen des bateaux varie entre 130 et

235 tonnes. Cette moyenne s'abaisse entre 40 et 95 tonnes sur les voies de la région du Centre et de l'Ouest. Dans le Midi, sur les voies des bassins de la Garonne et de l'Adour, le chargement moyen tombe entre 10 et 35 tonnes. C'est en raison seulement du grand nombre d'embarcations qui les fréquentent que les voies de cette dernière région sont comprises dans la liste ci-après. Cette remarque est particulièrement applicable à la rivière de Vendée, qui a donné passage à 10,609 bateaux portant une tonne de chargement en moyenne; là, comme sur les autres cours d'eau du petit bassin de la Sèvre nantaise, la navigation offre le caractère particulier d'une circulation locale.

Une dernière remarque ressort de l'examen du tableau, c'est que sur toutes les voies à grand trafic, le chargement moyen des bateaux continue à augmenter; ce fait, déjà signalé l'année dernière, montre que la transformation de la batellerie a suivi de près l'amélioration de ces voies, allongement des écluses et augmentation du mouillage.

I. — FLEUVES ET RIVIÈRES.

| Désignation des cours d'eau.                   | 1887.              |                   |
|--|--------------------|-------------------|
|  | Nombre de bateaux. | Chargement moyen. |
| Seine, traversée de Paris.....                 | 24,407             | 485               |
| Seine, de Corbeil à Paris (amont).....         | 47,735             | 160               |
| Aa.....  | 44,129             | 100               |
| Oise, de Janville à la Seine.....              | 13,699             | 234               |
| Escaut, de Cambrai à Étrun.....                | 13,666             | 220               |
| Seine, de la Briche au confluent de l'Oise.    | 13,097             | 232               |
| Seine, de Paris (aval) à la Briche.....        | 44,674             | 222               |
| Vendée.....                                    | 10,609             | 1                 |
| Scarpe, de Courchelettes à Fort-de-Scarpe..... | 10,226             | 217               |
| Saône, de Saint-Jean-de-Losne à Lyon...        | 9,920              | 100               |
| Seine, de Montereau à Corbeil.....             | 8,546              | 135               |
| Escaut, d'Étrun à Condé.....                   | 8,350              | 217               |
| Adour, du confluent des Gaves à Bayonne.       | 7,965              | 25                |
| Sèvre-Niortaise.....                           | 7,533              | 4                 |
| Seine, du confluent de l'Oise à Rozen....      | 7,270              | 491               |
| Aisne.....                                     | 5,241              | 189               |

|  |       |     |
|--|-------|-----|
| Loire, de Nantes à Saint-Nazaire.....    | 5,231 | 102 |
| Mayenne.....                             | 5,049 | 41  |
| Lys.....                                 | 4,726 | 117 |
| Rhône, de Lyon à Arles.....              | 4,481 | 98  |
| Garonne, de Roquefort à Toulouse.....    | 4,353 | 10  |
| Adour, de Mugron au confluent des Gaves. | 4,080 | 29  |

## II. — CANAUX.

|  |        |     |
|--|--------|-----|
| Haute-Deûle et embranchement.....  | 21,027 | 186 |
| Saint-Quentin.....   | 17,007 | 229 |
| Latéral à la Loire et embranchements....                                     | 16,243 | 72  |
| Aire et embranchement.....   | 15,002 | 167 |
| Latéral à l'Oise et Manicamp.....  | 12,905 | 239 |
| Centre, ligne principale.....  | 12,481 | 95  |
| Latéral à la Garonne et embranchements.                                      | 11,091 | 34  |
| Marne au Rhin, de Troussey à la frontiè-<br>rière allemande.....             | 10,937 | 179 |
| Berry, 1 <sup>re</sup> branche, de Montluçon à<br>Fontblisse.....            | 10,330 | 57  |
| Neuffossé.....   | 9,808  | 132 |
| Sensée.....  | 9,417  | 218 |
| Berry, 3 <sup>e</sup> branche, de Fontblisse à<br>Marseille-lès-Aubigny..... | 9,017  | 57  |
| Bourbourg.....   | 8,784  | 112 |
| Saint-Denis.....   | 8,493  | 205 |
| Ourcq.....   | 8,428  | 53  |
| Berry, 2 <sup>e</sup> branche, de Fontblisse à Noyers                        | 7,459  | 53  |
| Haute-Marne, ligne principale.....   | 6,970  | 160 |
| Loing.....   | 6,073  | 115 |
| Briare.....  | 6,052  | 93  |
| Latéral à l'Aine.....  | 5,615  | 182 |
| Est, branche nord.....   | 5,507  | 151 |
| Latéral à la Marne.....  | 5,348  | 190 |
| Aisne à la Marne.....  | 5,087  | 190 |
| Saint-Martin.....  | 4,971  | 141 |
| Marne au Rhin, de Vitry-le-François à<br>Troussey et embranchement.....      | 4,912  | 188 |
| Rhône à Cette.....   | 4,900  | 53  |
| Bourgogne.....   | 4,891  | 103 |
| Calais et embranchements.....  | 4,714  | 61  |
| Nivernais et embranchement.....  | 4,702  | 87  |
| Midi, ligne principale.....  | 4,406  | 36  |

*Tonnage ramené au parcours d'un kilomètre. — Le tonnage ramené au parcours d'un kilomètre s'est élevé.*

|   |                     |
|---|---------------------|
| en 1887, à.....                                 | 3.073.390.427 t. k. |
| pendant l'année précédente il avait été de..... | 2.798.460.915       |
| soit une différence en faveur de 1887 de.....   | <u>274.929.512</u>  |

correspondant à une augmentation de 9.8 p. 100.

Sous le rapport du mode d'exploitation, les voies navigables se partagent comme il suit le trafic kilométrique :

|                                  |                             |
|----------------------------------|-----------------------------|
| Voies administrées par l'État... | 2.932.826.403 t. k.         |
| Voies concédées.....             | 140.564.024                 |
| <b>Total.....</b>                | <b><u>3.073.390.427</u></b> |

Ces résultats sont décomposés par nature de cours d'eau dans le tableau ci-après ; il en ressort que la répartition du trafic entre les différentes catégories de cours d'eau a peu varié d'une année à l'autre.

*Tonnage ramené au parcours d'un kilomètre.*

|                                      | Longueurs fréquentées.<br>kil. | Année 1887.               |                        |
|--------------------------------------|--------------------------------|---------------------------|------------------------|
|                                      |                                | Nombre absolu.<br>tonnes. | Proportion<br>p. 0/00. |
| <b>Voies exploitées par l'État :</b> |                                |                           |                        |
| Fleuves et rivières.....             | 7,621                          | 4,334,466,429             | 434                    |
| Canaux.....                          | 3,935                          | 4,598,359,974             | 521                    |
| Ensemble.....                        | 11,556                         | 2,932,826,403             | 955                    |
| <b>Voies concédées :</b>             |                                |                           |                        |
| Fleuves et rivières.....             | 422                            | 31,826,034                | 10                     |
| Canaux.....                          | 790                            | 408,737,993               | 35                     |
| Ensemble.....                        | 912                            | 440,564,024               | 45                     |
| <b>Tout le réseau :</b>              |                                |                           |                        |
| Fleuves et rivières.....             | 7,743                          | 4,366,292,460             | 445                    |
| Canaux.....                          | 4,725                          | 4,707,097,967             | 555                    |
| Ensemble.....                        | 12,468                         | 3,073,390,427             | 1,000                  |

Année 1886.

|                                      | Nombre absolu.<br>tonnes. | Proportion<br>p. 0/00. |
|--------------------------------------|---------------------------|------------------------|
| <b>Voies exploitées par l'État :</b> |                           |                        |
| Fleuves et rivières.....             | 4,223,765,236             | 436                    |

|                          |               |       |
|--------------------------|---------------|-------|
| Canaux.....              | 1,450,404,433 | 524   |
| Ensemble.....            | 2,674,469,669 | 957   |
| Voies concédées :        |               |       |
| Fleuves et rivières..... | 26,952,307    | 9     |
| Canaux.....              | 97,338,939    | 34    |
| Ensemble.....            | 124,291,246   | 43    |
| Tout le réseau :         |               |       |
| Fleuves et rivières..... | 1,250,717,543 | 445   |
| Canaux.....              | 1,547,743,372 | 555   |
| Ensemble.....            | 2,798,460,915 | 1,000 |

*Parcours moyen.* — On a constaté précédemment que le tonnage effectif de l'ensemble du réseau navigable avait augmenté de 9.4 p. 100 en 1887. Le tonnage ramené à un kilomètre s'est accru dans le même rapport. Le parcours moyen d'une tonne n'a donc pas varié depuis l'année dernière ; il est resté de 133 kilomètres pour l'ensemble du trafic. Mais si l'on considère séparément chacun des groupes de marchandises composant ce trafic, on constate qu'il y a eu augmentation de la longueur moyenne du parcours pour quelques-uns d'entre eux et diminution pour certains autres. La diminution est sensible en ce qui concerne le parcours moyen des charbons ; mais elle est plus apparente que réelle. En consultant en effet les relevés statistiques, on constate que les transports par eau des houilles, de celles notamment des bassins français du Nord et du Pas-de-Calais, ont continué à progresser ; les arrivages à Paris et aux environs sont en augmentation sur l'année dernière ; on rencontre en outre ces houilles en quantités importantes sur la Seine et les voies affluentes. La diminution du parcours moyen des houilles doit être attribuée, d'une part, aux transports locaux, c'est-à-dire à de faibles distances des centres producteurs et, d'autre part, aux 158,000 tonnes de charbons français qui ont pénétré en Belgique par la Lys et l'Escaut et n'ont, par conséquent, effectué qu'un court trajet dans les eaux françaises.

En résumé, les progrès déjà signalés l'année dernière restent acquis ; les résultats de 1887 ne les infirment en aucune façon ; tout au plus pourrait-on dire qu'il y a eu

en 1887 un temps d'arrêt dans l'augmentation que l'on constate depuis 1882, en ce qui concerne les longueurs des parcours moyens.

On trouvera ci-après les longueurs moyennes applicables à chaque groupe de marchandises en 1887.

| de marchandises.                                   | Effectif.  | Ramené au parcours d'un kilomètre. |
|--|------------|------------------------------------|
| 1. Combustibles minéraux ....                      | 7,095,223  | 1,202,259,498                      |
| 2. Matériaux de construction ..                    | 6,990,865  | 505,439,651                        |
| 3. Engrais et amendements...                       | 1,175,227  | 69,006,667                         |
| 4. Bois à brûler et bois de service.....           | 4,551,025  | 234,375,517                        |
| 5. Machines.....                                   | 30,018     | 6,112,337                          |
| 6. Industrie métallurgique ....                    | 1,681,243  | 363,715,757                        |
| 7. Produits industriels.....                       | 639,994    | 144,295,544                        |
| 8. Produits agricoles et denrées alimentaires..... | 3,150,216  | 460,486,658                        |
| 9. Divers .....                                    | 329,907    | 41,010,456                         |
| Bois flottés de toute espèce....                   | 384,718    | 46,698,342                         |
| Toutes les marchandises.....                       | 23,028,436 | 3,073,390,427                      |

La plus faible moyenne, qui est de 59 kilomètres, s'applique aux engrais et amendements ; elle s'explique par la place que tiennent dans le troisième groupe les vidanges de Paris, lesquelles sont dirigées sur des points situés généralement à proximité.

La grande quantité de matériaux de construction amenés à Paris et provenant en grande partie des vallées de l'Aisne, de l'Oise, de l'Ourcq et de la Seine, explique également le chiffre de 72 kilomètres afférent au second groupe.

Il convient de remarquer que la longueur du parcours moyen s'accroît notablement si l'on fait abstraction des transports locaux. Voici les chiffres pour l'ensemble des marchandises en 1887 :

|                       | Tonnes effectives. | Tonnes kilométriques. | Parcours moyen en kilomètres. |
|-----------------------|--------------------|-----------------------|-------------------------------|
| Traffic intérieur.... | 5,860,741          | 498,619,974           | 34                            |
| Expéditions.....      | 17,167,725         | 2,874,770,453         | 167                           |
| Traffic total.....    | 23,028,436         | 3,073,390,427         | 133                           |

Les résultats correspondants de l'année précédente avaient été respectivement de 33 kilomètres, 171 kilomètres et 133 kilomètres.

*Tonnage moyen ramené à la distance entière.* — Parmi les cours d'eau recensés, 73 seulement (30 rivières et 43 canaux) ont eu, en 1887, un tonnage moyen supérieur à 100,000 tonnes. Ces voies sont énumérées dans le tableau ci-après et dans l'ordre de leur importance.

I. — FLEUVES ET RIVIÈRES.

| Désignation des cours d'eau.                            | Tonnage<br>moyen.<br>1887. |
|---|----------------------------|
| Escaut, de Cambrai à Étrun.....                         | 3,058,775                  |
| Seine, de la Briche au confluent de l'Oise.....         | 2,954,400                  |
| Seine, de Paris (aval) à la Briche.....                 | 2,274,839                  |
| Oise, de Janville à la Seine.....                       | 2,220,705                  |
| Seine, traversée de Paris.....                          | 2,134,438                  |
| Scarpe, de Courchelettes à Fort-de-Scarpe.....          | 2,120,906                  |
| Seine, de Corbeil à Paris (amont).....                  | 1,847,575                  |
| Escaut, d'Étrun à Condé.....                            | 1,448,877                  |
| Seine, du confluent de l'Oise à Rouen.....              | 1,073,202                  |
| Seine, de Montereau à Corbeil.....                      | 924,360                    |
| Aa.....   | 909,257                    |
| Aisne.....  | 893,142                    |
| Sambre.....   | 583,568                    |
| Loire, de Nantes à Saint-Nazaire.....                   | 421,557                    |
| Yonne, de Laroche à Montereau.....                      | 381,063                    |
| Scarpe, de Fort-de-Scarpe à Mortagne.....               | 355,718                    |
| Saône, de Saint-Jean-de-Losne à Lyon.....               | 352,226                    |
| Escaut, de Condé à la frontière.....                    | 343,767                    |
| Escaut, de Condé à la frontière belge.....              | 248,632                    |
| Rhône, de Lyon à Arles.....                             | 221,900                    |
| Rhône, d'Arles à la Méditerranée.....                   | 190,913                    |
| Saône, de Corse à Saint-Jean-de-Losne.....              | 190,748                    |
| Seine, de Rouen au Havre.....                           | 184,994                    |
| Lys.....  | 168,043                    |
| Yonne, d'Auxerre à Laroche.....                         | 167,984                    |
| Dordogne, de Libourne à l'embouchure de la Gironde..... | 160,360                    |
| Garonne, de Bordeaux au confluent de la Dordogne.....   | 157,815                    |
| Garonne, de Castets à Bordeaux.....                     | 157,075                    |
| Adour, du confluent des Gaves à Bayonne.....            | 132,856                    |
| Scarpe, d'Arras à Courchelettes.....                    | 115,774                    |

II. — CANAUX.

|  |           |
|--|-----------|
| Latéral à l'Oise et Manicamp.....  | 2,992,027 |
| Saint-Quentin.....   | 2,930,026 |
| Sensée.....  | 1,990,058 |
| Haute-Deûle et embranchement.....  | 1,657,228 |
| Aire et embranchement.....   | 1,532,474 |
| Saint-Denis.....   | 1,443,365 |
| Neuffossé.....   | 1,209,063 |
| Marne au Rhin, de Troussey à la frontière alle-<br>mande.....                    | 945,170   |
| Bourbourg.....   | 875,496   |
| Aisne à la Marne.....  | 846,161   |
| Latéral à la Marne.....  | 726,149   |
| Mons à Condé.....  | 719,323   |
| Marne au Rhin, de Vitry-le-Français à Troussey et<br>embranchement.....          | 712,575   |
| Latéral à l'Aisne.....   | 616,666   |
| Sambre à l'Oise.....   | 574,636   |
| Latéral à la Loire et embranchements.....  | 542,858   |
| Berry — 1 <sup>re</sup> branche — de Montluçon à Fontblisse.                     | 527,853   |
| Loing.....   | 523,088   |
| Centre, ligne principale.....  | 492,373   |
| Briare.....  | 485,066   |
| Berry — 3 <sup>e</sup> branche. — de Fontblisse à Marseille-<br>lès-Aubigny..... | 452,087   |
| Est, branche nord.....   | 446,081   |
| Saint-Martin.....  | 347,752   |
| Basse-Deûle.....   | 339,931   |
| Est, embranchement de Nancy.....   | 324,869   |
| Lens.....  | 293,208   |
| Est, branche sud, de Tout à Messein.....   | 274,589   |
| Roubaix et embranchements.....   | 269,762   |
| Roanne à Digoin.....   | 258,999   |
| Est, branche sud, de Messein à la Saône.....                                     | 210,724   |
| Haute-Marne, ligne principale.....   | 202,484   |
| Haute-Colme.....   | 193,755   |
| Rhône à Cotte.....   | 187,290   |
| Bourgogne.....   | 187,255   |
| Ardennes, ligne principale.....  | 183,016   |
| Bergues.....   | 159,774   |
| Ourcq.....   | 145,356   |
| Calais et embranchements.....  | 143,342   |
| Rhône au Rhin.....   | 141,012   |
| Berry — 2 <sup>e</sup> branche — de Fontblisse à Noyers.....                     | 135,573   |

|  |         |
|--|---------|
| Somme, de Saint-Simon à Amiens .....     | 125,839 |
| Haute-Marne, embranchement de Vassy..... | 116,020 |
| Nantes à Brest, de Nantes à Redon.....   | 112,226 |

*Récapitulation.* — Comme pour le relevé général des années précédentes, on a résumé dans un tableau intitulé « *Répartition des transports par ligne de navigation* » le mouvement des voies fluviales pendant l'année 1887.

Les lignes de navigation y sont énumérées d'après la nomenclature annexée à la loi de classement du 5 août 1879 (1) ; on a groupé en regard de chacune d'elles les voies ou les sections de voies qui les constituent et rappelé leur longueur ainsi que les résultats de leur fréquentation.

Les lignes principales, dont le développement total est de 5,630 kilomètres, ont reçu 79 p. 100 du tonnage des marchandises embarquées sur le réseau fluvial et 92 p. 100 du trafic kilométrique total ; le tonnage moyen ramené à la distance entière de ces lignes ressort à 503,043 tonnes, en augmentation de 10 p. 100 sur le tonnage correspondant de 1886. Il reste seulement pour les 6,838 kilomètres de cours d'eau formant des lignes secondaires 21 p. 100 des embarquements et 8 p. 100 du trafic kilométrique, ce qui réduit à 35,282 tonnes leur tonnage moyen.

Le rapprochement de ces chiffres montre que la circulation est environ quinze fois plus active sur les lignes principales où s'effectuent les transports à longs parcours

(1) On sait qu'aux termes de la loi du 5 août 1879, relative au classement et à l'amélioration des voies navigables, les voies sont divisées en deux catégories :

1<sup>o</sup> Les lignes principales ;

2<sup>o</sup> Les lignes secondaires.

Le mouillage des rivières et canaux compris dans les lignes principales doit être de 2 mètres au minimum ; leurs écluses doivent avoir 5 m. 20 de largeur et 38 m. 50 de longueur entre la corde du mur de chute et l'enclave des portes d'aval ; enfin, pour les canaux, la hauteur libre sous les ponts doit être d'au moins 3 m. 70.

L'Administration poursuit, dans la mesure des ressources budgétaires disponibles, la transformation de ceux des cours d'eau qui, classés parmi les lignes principales, ne remplissent pas encore les conditions de navigabilité prévues par la loi.

que sur les voies secondaires, dont le trafic est pour ainsi dire exclusivement alimenté par des transports locaux.

Si l'on compare les résultats de la fréquentation des cours d'eau pendant les deux années 1886 et 1887, on constate en faveur de cette dernière année un accroissement très sensible du trafic sur la plupart des lignes principales. Ainsi sur la ligne entre Paris et la Belgique vers Mons, qui occupe toujours le premier rang, le tonnage moyen a atteint 2,414,634 tonnes, gagnant 167,057 tonnes, soit une augmentation de 7.4 p. 100 par rapport à 1886. La ligne de jonction de l'Escaut à la mer du Nord, dont le tonnage moyen avait été en 1886 de 1,086,861 tonnes, a dépassé en 1887 le chiffre de 1,189,000 tonnes, soit un accroissement de 9.4 p. 100 ; la ligne de la Saône à la frontière belge par Givet (canal de l'Est) a continué à développer son trafic : le tonnage moyen, qui était seulement de 79,000 tonnes en 1883. époque de l'ouverture définitive de la branche sud du canal, a été de 126,000 tonnes en 1884, de 174,000 tonnes en 1885 et de 254,000 tonnes en 1886 ; il a dépassé 345,000 tonnes en 1887 ; sur la ligne de Paris à Nancy et à la frontière de l'Est, le trafic a également progressé, le tonnage moyen, qui était seulement de 392,499 tonnes en 1885 et de 496,901 tonnes en 1886, a atteint 536,635 tonnes en 1887, ce qui correspond à 8 p. 100 d'augmentation ; le tonnage moyen de la grande ligne de la Manche à la Méditerranée a gagné 10 p. 100 en 1887, le trafic s'est particulièrement développé sur le tronçon de cette ligne formé par le cours de la Seine entre Paris et Rouen où le tonnage moyen a varié entre 1,073,202 tonnes et 2,951,400 tonnes, suivant la section considérée, ce qui représente 13 p. 100 d'augmentation sur la section de Rouen au confluent de l'Oise et 10 p. 100 entre ce dernier point et Paris.

#### NAVIGATION A VAPEUR

*Bateaux à vapeur dits « porteurs ».* — Sur les 12,468 kilomètres de cours d'eau fréquentés en 1887, on trouve seulement 3,984 kilomètres (2,304 kilomètres pour les

rivières et 1,680 kilomètres pour les canaux) ayant donné passage à des bateaux à vapeurs porteurs.

Le poids des marchandises transportées par ces bateaux n'a été que de 602,937 tonnes correspondant à 2.6 p. 100 du total des embarquements. En 1886, ce poids avait été de 556,404 tonnes, il y a donc eu une augmentation de 46,533 tonnes, soit 8 p. 100 dans les transports par bateaux à vapeur pendant l'année 1887.

La répartition de ce tonnage par catégories de cours d'eau et sa comparaison avec l'ensemble des embarquements s'établit ainsi qu'il suit :

*Poids des marchandises transportées.*

|                            | Total.            | Dont par bat. à vap. |                     |
|----------------------------|-------------------|----------------------|---------------------|
|                            |                   | Tonnes.              | Proportion p. 1000. |
| Flueves et rivières.....   | 9,741,268         | 462,661              | 48                  |
| Canaux.....                | 43,347,228        | 140,276              | 41                  |
| <b>Tout le réseau.....</b> | <b>23,028,436</b> | <b>602,937</b>       | <b>26</b>           |

Les 602,937 tonnes embarquées à bord des bateaux à vapeur porteurs se décomposent de la manière suivante, par nature de cours d'eau et par groupe de marchandises en 1887.

| Désignation des groupes de marchandises.           | Nombre de tonnes embarquées  |                 |                                 |
|--|------------------------------|-----------------|---------------------------------|
|  | sur les fleuves et rivières. | sur les canaux. | sur l'ensemble des cours d'eau. |
| 1. Combustibles minéraux.....                      | 1,812                        | 81              | 1,893                           |
| 2. Matériaux de construction, minér.               | 36,177                       | 1,232           | 37,409                          |
| 3. Engrais et amendements.....                     | 9,468                        | 98              | 9,266                           |
| 4. Bois à brûler et bois de service..              | 21,618                       | 1,043           | 22,661                          |
| 5. Machines.....                                   | 6,421                        | 644             | 7,035                           |
| 6. Industrie métallurgique.....                    | 32,462                       | 7,302           | 39,764                          |
| 7. Produits industriels.....                       | 65,528                       | 4,584           | 70,152                          |
| 8. Produits agricoles et denrées alimentaires..... | 252,813                      | 30,878          | 283,691                         |
| 9. Divers.....                                     | 36,622                       | 94,444          | 131,066                         |
| <b>Toutes les marchandises.....</b>                | <b>462,661</b>               | <b>140,276</b>  | <b>602,937</b>                  |

Parmi les cours d'eau fréquentés par les bateaux à vapeur porteurs, on compte seulement neuf rivières et

vingt canaux ayant donné lieu, en 1887, à des embarquements de plus de 5.000 tonnes. Ces voies sont énumérées dans le tableau ci-après :

| Désignation des cours d'eau.               | Tonnage<br>des embar-<br>quements,<br>tonnes. |
|--|---|
| <b>1. — FLEUVES ET RIVIÈRES.</b>           |   |
| Seine, de l'Oise à Rouen .....             | 137,787                                       |
| Rhône, d'Arles à la Méditerranée.....      | 80,443  |
| Rhône, de Lyon à Arles .....               | 60,306  |
| Saône, de Saint-Jean-de-Losne à Lyon.....  | 56,484  |
| Seine, de Rouen au Havre.....              | 55,332  |
| Seine, traversée de Paris.....             | 25,928  |
| Garonne, de Castets à Bordeaux.....        | 12,118  |
| Escant, d'Étrun à Condé.....               | 7,886   |
| Saône, de Corre à Saint-Jean-de-Losne..... | 5,302   |
| <b>2. — CANAUX.</b>                        |   |
| Saint-Denis.....                           | 76,771  |
| Haute-Deûle.....                           | 15,997  |
| Havre à Tancarville.....                   | 11,349  |
| Haute-Marne.....                           | 8,761   |
| Saint-Martin.....                          | 6,255   |
| <b>Ensemble.....</b>                       | <b>560,719</b>                                |
| Autres cours d'eau .....                   | 42,218  |
| <b>Tous les cours d'eau.....</b>           | <b>602,937</b>                                |

Pour déterminer ce rapide examen, on a donné ci-après la liste des cours d'eau où le tonnage effectif des transports par bateaux à vapeur porteurs a dépassé 10,000 tonnes et rappelé les chiffres correspondants de l'année 1886.

| Désignation des cours d'eau.                    | Tonnage<br>effectif,<br>tonnes. |
|---|---------------------------------|
| <b>1. — FLEUVES ET RIVIÈRES.</b>                |                                 |
| Seine, de la Briche au confluent de l'Oise..... | 320,201                         |
| Seine, du confluent de l'Oise à Rouen.....      | 226,219                         |
| Rhône, de Lyon à Arles.....                     | 180,884                         |
| Rhône, d'Arles à la Méditerranée.....           | 140,425                         |
| Saône, de Saint-Jean-de-Losne à Lyon.....       | 139,748                         |
| Seine, traversée de Paris .....                 | 119,518                         |

|  |        |
|--|--------|
| Oise, de Janville à la Seine.....                | 94,050 |
| Seine, de Paris (aval) à la Briche.....          | 88,091 |
| Seine, de Rouen au Havre.....                    | 72,073 |
| Escaut, de Cambrai à Étrun.....                  | 51,297 |
| Scarpe, de Courchelettes à Fort-de-Scarpe.....   | 34,403 |
| Seine, de Corbeil à Paris (amont).....           | 29,463 |
| Aisne, de Celles à l'embouchure dans l'Oise..... | 26,853 |
| Marne, de Dizy à Charenton.....                  | 17,313 |
| Garonne, de Castets à Bordeaux.....              | 16,916 |
| Escaut, d'Étrun à Condé.....                     | 12,123 |

## 2. — CANAUX.

|   |         |
|---|---------|
| Saint-Denis.....  | 170,074 |
| Saint-Quentin.....  | 54,316  |
| Latéral à l'Oise et Manicamp.....                                       | 53,668  |
| Sensée.....   | 35,818  |
| Haute-Deûle.....  | 30,534  |
| Latéral à l'Aisne.....  | 29,758  |
| — à la Marne.....   | 27,443  |
| Haute-Marne, ligne principale.....                                      | 25,992  |
| Aisne à la Marne.....   | 23,927  |
| Marne au Rhin, de Vitry-le-François à Troussey et<br>embranchement..... | 18,414  |
| Marne au Rhin, de Troussey à la frontière alle-<br>mande.....           | 16,799  |
| Saint-Martin.....   | 16,773  |
| Latéral à la Garonne.....   | 16,214  |
| Havre à Tancarville.....  | 15,568  |

*Récapitulation.* — Les résultats de la circulation des bateaux à vapeur porteurs sont résumés ci-après :

Le tonnage ramené au parcours d'un kilomètre s'est élevé en 1887, pour cette catégorie de transports, à..... 148.275.385 t. k.  
en 1886, il avait été de..... 133.418.599

différence en faveur de 1887..... 14.856.786

correspondant à une augmentation de 11 p. 100.

Le trafic kilométrique des bateaux porteurs représente seulement 5 p. 100 du trafic kilométrique total ; il se répartit comme suit, par nature de cours d'eau :

1° Fleuves et rivières..... 130.003.785 t. k.  
2° Canaux..... 18.271.600

Total..... 148.275.385 t. k.

La comparaison des tonnages de la navigation à vapeur avec ceux de tous les transports fluviaux montre que la part des bateaux à vapeur porteurs est égale à 2.6 p. 100 du poids total des embarquements et 4.8 p. 100 du tonnage kilométrique de l'ensemble du réseau. Enfin l'écart entre les deux rapports indique que le parcours moyen d'une tonne pour les transports par bateaux à vapeur porteurs est beaucoup plus élevé que pour les transports ordinaires. Il ressort en effet à 246 kilomètres au lieu de 133 kilomètres.

---

## LA BATELLERIE FLUVIALE EN 1887

I. — *Notice préliminaire.* — Un recensement général de la batellerie affectée à la navigation intérieure a eu lieu le 15 octobre 1887. C'est la première opération de ce genre qui ait été effectuée en France. Jusqu'à cette époque il n'existait aucun document précis concernant le nombre et la nature des bateaux qui fréquentent le réseau fluvial, non plus que sur le personnel de ces bateaux.

Le recensement a porté sur tous les bateaux en marche ou stationnant sur les cours d'eau du territoire, suivant des règles uniformes déterminées par une instruction ministérielle du 26 septembre 1887. Par suite des dispositions prises dans les services de navigation, en conformité de cette instruction, l'opération a été conduite rapidement, sans arrêt dans la marche des bateaux ; elle a pleinement réussi.

Le recensement a été fait par voie ou section de voie navigable correspondant aux divisions du « Guide officiel de la navigation intérieure », chaque voie ayant été préalablement partagée en cantonnements suffisamment courts pour permettre aux recenseurs de les parcourir en quelques heures.

Chaque bateau a donné lieu à une déclaration distincte. Le jour fixé pour l'opération, le 15 octobre, à la même heure, les recenseurs partaient de l'origine de leur cantonnement et recueillaient, chemin faisant, les bulletins qu'ils avaient distribués la veille aux bateliers. Ces bulletins constituant le signalement des bateaux étaient vérifiés et échangés contre un récépissé constatant que le bateau venait d'être recensé, on prévenait de la sorte tout double emploi.

Effectuée dans ces conditions, l'opération a permis de relever tous les bateaux en marche ou en stationnement sur le réseau navigable français ; il restait seulement, pour obtenir des résultats complets, à saisir les bateaux français en cours de voyage à l'étranger. On a continué dans ce but à recenser aux postes-frontières, jusqu'à la fin de novembre, les bateaux de cette catégorie au fur et à mesure de leur retour dans les eaux françaises.

Les bulletins de recensement recueillis ont été réunis par groupes correspondant l'un aux bateaux ordinaires et l'autre aux bateaux à vapeur. Ces groupes ont eux-mêmes été partagés en autant de séries que d'espèces de bateaux d'après leur désignation locale, *chalands, péniches, ardennais, champenois, berrichons, gabares*, etc, (1). Ce classement fait dans chaque service et par voie, il devenait facile de dresser les listes nominatives à l'aide desquelles ont été établis les tableaux récapitulatifs dont il est parlé ci-après.

Le premier tableau, sous le titre de « Récapitulation des résultats généraux », se divise en deux parties : la première est affectée aux bateaux ordinaires, la seconde aux bateaux à vapeur. Il donne pour l'ensemble des voies navigables le nombre de bateaux recensés, leur répartition d'après les dimensions principales, le mode de construction et l'origine. Une série de colonne est consacrée au dénombrement des personnes, propriétaires, capitaines et équipages de ces bateaux, avec indication de la nationalité de ces personnes. Le plus souvent les mariners voyagent accompagnés de leur femme et de leurs enfants ; la cabine du bateau constitue le domicile de la

famille. Parfois encore on embarque les animaux, chevaux, mulets ou ânes, servant au halage. Il a paru intéressant de donner également le dénombrement de cette population, ainsi que le nombre des animaux de trait.

I. — *Bateaux ordinaires.* — Le nombre total des bateaux recensés sur le réseau fluvial s'élève à 15,730(1), pouvant porter ensemble à pleine charge, 2,724,037 tonnes de 1,000 kilogrammes, savoir :

933 bateaux de 38<sup>m</sup>50 de longueur et au-dessus ayant un tonnage total de 342,933 tonnes ;

4,863 bateaux de 33 mètres à 38<sup>m</sup>50 de longueur ayant un tonnage total de 1,415,904 tonnes ;

9,934 bateaux de moins de 33 mètres de longueur ayant un tonnage total de 965,200 tonnes.

Ainsi les bateaux de 33 mètres et au-dessus, c'est-à-dire ceux du type en usage sur les rivières et canaux à grand trafic, sont au nombre de 5,796 et leur tonnage total s'élève à 1,758,837 tonnes, correspondant à près des deux tiers du tonnage total de l'ensemble des bateaux recensés.

Au point de vue de l'origine :

14,252 ont été construits en France ;

1,017 en Belgique ;

339 en Allemagne ;

122 sont d'origines diverses : hollandaise, luxembourgeoise et alsacienne.

Mais si l'on considère que la nationalité d'un bateau doit être déterminée par celle de son propriétaire, on trouve :

13,632 bateaux français ;

2,098 bateaux étrangers, savoir : 1,645 belges, 280 allemands et 173 hollandais, luxembourgeois et alsaciens.

Ces 2,098 bateaux étrangers se trouvaient distribués de la manière suivante au jour du recensement, le 15 octobre 1887 :

(1) Indépendamment de 15,730 bateaux ordinaires, il a été recensé 264 trains de bois ou radeaux jaugeant ensemble 24,544 tonnes et conduits par 390 hommes.

1,452 dans les départements contigus aux frontières du Nord et de l'Est;

246 dans les départements immédiatement contigus aux précédents;

175 dans les départements de troisième ligne;

et 225 dans les autres départements de l'intérieur, le point extrême de pénétration des bateaux étrangers étant à Lyon.

D'autre part, parmi les 13,632 bateaux français qui ont été recensés, 317 se trouvaient à l'étranger au moment du recensement et sont rentrés en France du 15 octobre au 30 novembre, terme des constatations faites. De ces 317 bateaux, 194 sont rentrés par la frontière de Belgique et 123 par la frontière d'Allemagne.

La plupart des bateaux d'intérieur sont construits en bois; 858 seulement sont en fer. Sur les 15,730 recensés, 7,578 sont pontés et 8,152 non pontés. Presque tous également sont munis de cabines, 13,324 contre 2,406 qui en sont dépourvus. Ces cabines abritent 38,108 personnes, dont 18,750 hommes, 7,323 femmes et 12,035 enfants. Cette population comprend, outre les mariniers et leurs aides, les familles d'un grand nombre de mariniers qui n'ont d'autre domicile que le bateau sur lequel ils sont embarqués.

Les équipages, y compris les patrons, se composent de 23,141 hommes, dont 19,893 Français et 3,248 étrangers, dont 2,257 Belges, 751 Allemands et 240 de nationalités diverses: Hollandais, Luxembourgeois, Alsaciens notamment.

Enfin un certain nombre de bateaux, 1,874, sont munis d'écuries où sont logées les bêtes de trait servant au halage; ces écuries abritaient, au moment du recensement, 2,587 animaux de trait, dont 1,154 chevaux et 1,433 mulets et ânes.

II. — *Bateaux à vapeur.* — Il a été recensé, sur l'ensemble du réseau navigable, 673 bateaux à vapeur de toute espèce; leur jauge à pleine charge est de 45,865 tonnes et leur force de 55,932 chevaux-vapeur; 237 de ces bateaux sont à aubes et 436 à hélice.

Si on considère l'emploi que ces bateaux reçoivent habituellement, on trouve que 299 d'entre eux servent au transport des voyageurs, 120 à celui des marchandises ; 184 sont affectés à des services de remorquage, et 70 au touage. Voici au surplus la répartition des bateaux à vapeur par catégories :

| Désignation<br>des bateaux à vapeur<br>suivant le mode de propulsion. | Nombre<br>de<br>bateaux<br>à vapeur. | Tonnage<br>à<br>pleine<br>charge. | Force des<br>machines<br>en chevaux-<br>à<br>vapeur.<br>(Chevaux<br>de 75 kilo-<br>grammètres. |
|---|--------------------------------------|-----------------------------------|--|
| Bateaux à voyageurs à aubes.....                                      | 64                                   | 5,338                             | 14,245   |
| — — à hélice.....   | 238                                  | 8,253                             | 44,031   |
| Totaux.....   | 299(1)                               | 13,591                            | 25,276   |
| Bateaux porteurs à aubes.....   | 65                                   | 15,533                            | 9,652  |
| — — à hélice.....   | 55                                   | 11,248                            | 4,043  |
| Totaux.....   | 120                                  | 26,781                            | 13,695   |
| Remorqueurs à aubes.....  | 41                                   | »                                 | 4,733  |
| — à hélice.....   | 143                                  | »                                 | 8,545  |
| Totaux.....   | 184                                  | »                                 | 13,278   |
| Toueurs.....  | 70                                   | »                                 | 3,683  |

Presque tous ces bateaux ont été construits en France ; sur les 673 recensés on en compte seulement 61 ayant une origine étrangère.

De même pour la nationalité des propriétaires : 634 bateaux appartiennent à des Français, 39 seulement à des étrangers.

Les équipages, y compris les capitaines, mécaniciens et chauffeurs, comptent 2,689 hommes, dont 2,675 Français, 81 Suisses, 65 Belges, 2 Allemands, 35 Anglais, 3 Espagnols, 6 Italiens et 3 de nationalité inconnue.

*Dénombrement d'après les désignations locales.* — Afin de mettre en lumière les résultats du recensement de la batellerie, au point de vue du nombre, de la construction et du tonnage des diverses sortes de bateaux,

(1) Ce nombre comprend 38 yachts de plaisance ayant des machines d'une force totale de 562 chevaux-vapeur.

on a indiqué, dans le tableau qui suit, les groupes auxquels se rattachent les nombreuses variétés qui composent la batellerie fluviale, en les ramenant aux genres principaux qui les renferment toutes.

Pour opérer ce classement et l'obtenir aussi méthodique, aussi rationnel et aussi précis que possible, il a été tenu compte à la fois de la similarité matérielle des caractères nautiques de l'espèce considérée et des conditions communes dans lesquelles les bateaux de cette espèce effectuent leurs opérations.

C'est en procédant de la sorte qu'il a été possible de ramener la totalité des embarcations recensées aux 11 groupes ci-après énumérés par ordre d'importance.

| Désignation<br>des<br>groupes.   | Nombre<br>des<br>bateaux<br>de<br>chaque<br>groupe. | Répartition des bateaux<br>d'après<br>le mode de construction. |             |            | Tonnage<br>total<br>de tous<br>les bateaux<br>du même<br>groupe. |
|--|---|--|-------------|------------|--|
|  |   | Non<br>pontés.   | En<br>bois. | En<br>fer. |  |
| 1. Péniches ou bélandres, barques de canal, chepières, gribannes, languites, hollandais.....   | 5,436   | 4,909  | 527         | 5,334      | 105 1,545,978  |
| 2. Chalands de rivières et de canal, coureaux, coutrillons, argentats, croupets, bateaux de Pontréan, malloins, nantais, lavandières, lesteurs, barques et barguettes... | 2,278   | 767  | 4,511       | 2,044      | 234 353,490  |
| 3. Flûtes, flûtes d'Ourcq, de Seine ou de Bourgogne, guinois, bateaux d'Arras, bateaux dits de onze  |   |  |             |            |  |

|   |               |              |              |               |            |                  |
|---|---------------|--------------|--------------|---------------|------------|------------------|
| pieds, houlois,<br>flettes, bourgui-<br>gnons, marnois<br>et champenois..   | 4,990         | 751          | 1,239        | 1,778         | 302        | 289,502          |
| 4. Toues, allèges,<br>tartanes, gaba-<br>reaux, gabares,<br>bâches, rallon-<br>ges, loireaux,<br>augevins, tou-<br>rangeaux, ba-<br>teaux dits de<br>Saint-Rambert,<br>bateaux à voiles<br>et mâts.....         | 1,832         | 441          | 1,394        | 1,798         | 34         | 169,445          |
| 5. Cadoles, bateaux<br>de Saône, châ-<br>lonnais, rigues,<br>pénelles, cise-<br>landes, savoyar-<br>des, savoyar-<br>deaux et barcots,<br>sapines et postes,<br>pontons du<br>Rhône et barques<br>du Léman..... | 1,418         | 478          | 940          | 1,440         | 8          | 156,416          |
| 6. Berrichons, Mont-<br>luçon.....  | 1,241         | 44           | 1,197        | 1,240         | 4          | 94,622           |
| 7. Ardennais, meu-<br>siens, bateaux<br>dits de Saint-<br>Dizier.....   | 326           | 69           | 257          | 305           | 21         | 51,360           |
| 8. Alsaciens, prus-<br>siens.....   | 433           | 12           | 421          | 428           | 5          | 49,472           |
| 9. Chaloupes, lou-<br>gres, sloops,<br>coursiers et cou-<br>ralins.....   | 377           | 350          | 27           | 371           | 6          | 42,486           |
| 10. Picards, nor-<br>mands.....   | 15            | 4            | 44           | 42            | 3          | 6,456            |
| 11. Divers.....   | 1,014         | 81           | 933          | 780           | 234        | 25,410           |
| <b>Totaux.....</b>  | <b>15,730</b> | <b>7,573</b> | <b>8,457</b> | <b>14,877</b> | <b>853</b> | <b>2,724,037</b> |

II. — *Récapitulation des résultats généraux.*

(Bateaux ordinaires.)

| Éléments.                                   | Rivières. | Canaux. | Totaux. |
|---|-----------|---------|---------|
| I. — NOMBRE TOTAL DES BATEAUX RECENSÉS..... | 7,203     | 8,527   | 15,730  |

## II. — RÉPARTITION DU NOMBRE DE BATEAUX.

1<sup>o</sup> d'après la longueur :

|                                       |       |       |       |
|---------------------------------------|-------|-------|-------|
| Bateaux de 38 m. 50 et au-dessus..... | 499   | 434   | 933   |
| Bateaux de 33 m. à 38 m. 50..         | 1,738 | 3,425 | 4,863 |
| — de moins de 33 mètr.                | 4,966 | 4,968 | 9,964 |

2<sup>o</sup> D'après le mode de construction :

|                 |       |       |        |
|-----------------|-------|-------|--------|
| Pontés.....     | 3,363 | 4,212 | 7,575  |
| Non pontés..... | 3,840 | 4,315 | 8,155  |
| En bois.....    | 6,781 | 8,088 | 14,869 |
| En fer.....     | 422   | 439   | 861    |

3<sup>o</sup> D'après l'origine :

|                |       |       |        |
|----------------|-------|-------|--------|
| France.....    | 6,753 | 7,499 | 14,252 |
| Belgique.....  | 349   | 668   | 1,017  |
| Allemagne..... | 20    | 319   | 339    |
| Diverses.....  | 81    | 41    | 122    |

## III. — TONNAGE TOTAL A PLEINE

CHARGE (tonnes)..... 1,091,954 1,632,083 2,724,037

## IV. — NOMBRE ET NATIONALITÉ DES PERSONNES

ATTACHÉES AUX BATEAUX.

Propriétaires :

|                |       |       |        |
|----------------|-------|-------|--------|
| Français.....  | 7,554 | 7,078 | 13,632 |
| Belges.....    | 549   | 1,096 | 1,645  |
| Allemands..... | 40    | 270   | 280    |
| Divers.....    | 90    | 83    | 173    |

Équipages, y compris les capitaines et conducteurs :

|                |        |       |        |
|----------------|--------|-------|--------|
| Français.....  | 40,562 | 9,331 | 49,893 |
| Belges.....    | 663    | 1,594 | 2,257  |
| Allemands..... | 33     | 718   | 751    |
| Divers.....    | 436    | 404   | 240    |

## V. — CABINES.

|                          |       |       |        |
|--------------------------|-------|-------|--------|
| Bateaux avec cabine..... | 5,568 | 7,756 | 13,324 |
| — sans cabine.....       | 1,635 | 771   | 2,406  |

## Nombre de personnes abritées :

|              |       |        |        |
|--------------|-------|--------|--------|
| Hommes.....  | 8,470 | 40,280 | 48,750 |
| Femmes.....  | 2,225 | 5,098  | 7,323  |
| Enfants..... | 3,386 | 8,649  | 12,035 |

## VI. — ÉCURIES.

|                                     |       |       |        |
|-------------------------------------|-------|-------|--------|
| Bateaux avec écurie.....            | 185   | 1,689 | 1,874  |
| — sans écurie.....                  | 7,018 | 6,838 | 13,856 |
| Nombre de bêtes de trait abritées : |       |       |        |
| Chevaux.....                        | 473   | 981   | 1,454  |
| Mulets ou ânes.....                 | 35    | 1,398 | 1,433  |

II. — Récapitulation des résultats généraux.  
(Bateaux à vapeur.)

## I. — BATEAUX A VAPEUR DE TOUTE NATURE RECENSÉS.

| Éléments.                         | Bateaux à aube. | Bateaux à hélice. | Ensemble. |
|-----------------------------------|-----------------|-------------------|-----------|
| Nombre.....                       | 237             | 436               | 673       |
| Tonnage à pleine charge (tonnes). | 25,462          | 20,703            | 45,865    |
| Force en chevaux-vapeur.....      | 29,313          | 26,649            | 45,932    |

II. — RÉPARTITION DES BATEAUX A VAPEUR D'APRÈS  
LE SERVICE QU'ILS FONT HABITUELLEMENT.

## Service de voyageurs :

|                                   |        |        |        |
|-----------------------------------|--------|--------|--------|
| Nombre de bateaux.....            | 61     | 238    | 299    |
| Tonnage à pleine charge (tonnes). | 5,338  | 8,253  | 13,591 |
| Force en chevaux-vapeur.....      | 41,245 | 44,031 | 25,276 |

## Porteurs :

|                                   |        |        |        |
|-----------------------------------|--------|--------|--------|
| Nombre.....                       | 65     | 55     | 120    |
| Tonnage à pleine charge (tonnes). | 15,533 | 11,248 | 26,781 |
| Force en chevaux-vapeur.....      | 9,652  | 4,043  | 13,695 |

## Remorqueurs :

|                              |       |       |        |
|------------------------------|-------|-------|--------|
| Nombre.....                  | 41    | 143   | 184    |
| Force en chevaux-vapeur..... | 4,733 | 8,545 | 13,278 |

## Tonneurs :

|                              |       |   |       |
|------------------------------|-------|---|-------|
| Nombre.....                  | 70    | » | 70    |
| Force en chevaux-vapeur..... | 3,683 | » | 3,683 |

## III. — ORIGINE DES BATEAUX A VAPEUR.

|                |     |     |     |
|----------------|-----|-----|-----|
| Français.....  | 215 | 397 | 612 |
| Belges.....    | »   | 10  | 10  |
| Allemands..... | »   | 1   | 1   |
| Divers.....    | 22  | 28  | 50  |

## IV. — NOMBRE ET NATIONALITÉ DES PERSONNES

## ATTACHÉES AUX BATEAUX.

|  |       |       |       |
|--|-------|-------|-------|
| Propriétaires Français.....                                      | 221   | 413   | 634   |
| — Belges.....  | »     | 46    | 16    |
| — Allemands.....   | »     | »     | »     |
| — Divers.....  | 16    | 7     | 23    |
| Équipages, y compris les capitaines, mécaniciens et chauffeurs : |       |       |       |
| Français.....  | 1,477 | 1,498 | 2,675 |
| Belges.....  | 1     | 64    | 65    |
| Allemands.....   | 1     | 1     | 2     |
| Divers.....  | 85    | 42    | 127   |

| Désignation<br>des catégories de bateaux<br>d'après<br>les dénominations locales. | Nombre<br>des<br>bateaux<br>de<br>chaque<br>catégorie. | Répartition<br>des bateaux<br>d'après le mode de construction. |         |          |         |
|---|--|--|---------|----------|---------|
|   |  | Non pontés.  |         | En bois. |         |
|   |  | Pontés.  | pontés. | bois.    | En fer. |
| Allèges.....  | 47   | 2  | 45      | 47       | »       |
| Alsaciens.....  | 53   | 1  | 52      | 48       | 5       |
| Angevins.....   | 6  | »  | 6       | 6        | »       |
| Ardençais.....  | 307  | 65   | 242     | 286      | 21      |
| Argentats.....  | 31   | »  | 31      | 31       | »       |
| Bâches.....   | 30   | »  | 30      | 30       | »       |
| Barcots (a).....  | »  | »  | »       | »        | »       |
| Bargues.....  | 1  | »  | 1       | 1        | »       |
| Barquettes.....   | 4  | 1  | 3       | 3        | 1       |
| Barques de canal.....   | 192  | 155  | 37      | 184      | 8       |
| Bateaux d'Arras.....  | 124  | 124  | »       | 124      | »       |
| — de canal.....   | 102  | 13   | 89      | 102      | »       |
| — de Loire.....   | 30   | 3  | 27      | 30       | »       |
| — de Pontrean...  | 17   | »  | 17      | 17       | »       |
| — de St-Rambert.  | 1  | »  | 1       | 1        | »       |
| — de Saône (b)...   | »  | »  | »       | »        | »       |
| — à voiles.....   | 5  | »  | 5       | 5        | »       |
| Bélandres (c).....  | »  | »  | »       | »        | »       |
| Berrichons.....   | 1,208  | 14   | 1,194   | 1,207    | 1       |
| Bourguignons.....   | 4  | »  | 4       | 4        | »       |
| Cadoles.....  | 409  | 5  | 404     | 404      | 5       |
| Chalandes.....  | 1,502  | 414  | 1,088   | 1,289    | 213     |

(a) Voir Savoyardeaux.

(b) Voir Cadoles.

(c) Voir Péniches.

|                           |       |       |     |       |     |
|---------------------------|-------|-------|-----|-------|-----|
| Chàlonnais.....           | »     | »     | »   | »     | »   |
| Chaloupes.....            | 46    | 37    | 9   | 44    | 2   |
| Champenois.....           | 223   | 22    | 201 | 196   | 27  |
| Chenières.....            | 4     | 3     | 1   | 4     | «   |
| Ciselandes.....           | 2     | »     | 2   | 2     | »   |
| Couralins.....            | 59    | 50    | 9   | 59    | »   |
| Coureaux.....             | 391   | 279   | 112 | 389   | 2   |
| Coursiers.....            | 4     | »     | 4   | 4     | »   |
| Coutrillons.....          | 114   | 29    | 85  | 112   | 2   |
| Croupets.....             | 31    | »     | 31  | 31    | »   |
| Divers (a).....           | 1,014 | 21    | 933 | 780   | 234 |
| Dizier (Saint-).....      | 2     | »     | 2   | 2     | »   |
| Flettes.....              | 5     | 1     | 4   | 5     | »   |
| Flûtes.....               | 814   | 140   | 674 | 783   | 31  |
| Flûtes de Bourgogne... .. | »     | »     | »   | »     | »   |
| Flûtes d'Ourcq.....       | 274   | 121   | 153 | 132   | 142 |
| Flûtes de Seine.....      | 23    | »     | 23  | 23    | »   |
| Gabares.....              | 877   | 384   | 493 | 855   | 22  |
| Gabareaux.....            | 83    | 14    | 69  | 83    | »   |
| Garonnais.....            | »     | »     | »   | »     | »   |
| Gribannes.....            | 25    | 24    | 1   | 25    | »   |
| Guinois.....              | 290   | 168   | 122 | 289   | 1   |
| Hollandais.....           | 36    | 36    | »   | 34    | 2   |
| Houillois.....            | 67    | 52    | 15  | 67    | »   |
| Languites.....            | 1     | »     | 1   | 1     | »   |
| Lavandières.....          | 1     | »     | 1   | 1     | »   |
| Lesteurs.....             | 23    | »     | 23  | 8     | 15  |
| Loireaux.....             | »     | »     | »   | »     | »   |
| Lougres.....              | 1     | 1     | »   | 1     | »   |
| Madouins.....             | 38    | 26    | 12  | 38    | »   |
| Marnois.....              | 36    | »     | 36  | 36    | »   |
| Meusiens.....             | 17    | 4     | 13  | 17    | »   |
| Montluçon.....            | 3     | »     | 3   | 3     | »   |
| Nantais.....              | 23    | 5     | 18  | 22    | 1   |
| Normands.....             | 3     | 1     | 2   | 2     | 1   |
| Onze-pieds.....           | 4     | 4     | »   | 4     | »   |
| Pénelles.....             | 125   | 14    | 111 | 124   | 1   |
| Pénelles mâtées.....      | 2     | »     | 2   | 2     | »   |
| Péniches.....             | 5,478 | 4,791 | 487 | 5,083 | 95  |
| Picards.....              | 12    | »     | 12  | 10    | 2   |

(a) Bacs, baliseurs, barques de flottage, bascules, bateaux-logements ou habitations, blins, bouats, boutiques à poisson, petits chalands, charrières, corsaires, fladières, margotats, nacelles, passe-chevaux, pontons, sablières, toucurs, yoles et bateaux de types non dénommés.

## LE RECRUTEMENT DE L'ARMÉE

|                         |        |       |       |        |     |
|-------------------------|--------|-------|-------|--------|-----|
| Pontons du Rhône (a) .. | 90     | 90    | »     | 89     | 1   |
| Postes (b) .....        | 30     | 30    | »     | 30     | »   |
| Prussiens .....         | 80     | 41    | 69    | 80     | »   |
| Rallonges .....         | 3      | »     | 3     | 3      | »   |
| Rigues .....            | 52     | 1     | 51    | 52     | »   |
| Saônois .....           | »      | »     | »     | »      | »   |
| Sapines .....           | 338    | 36    | 302   | 337    | 1   |
| Savoyardes .....        | 35     | 1     | 34    | 35     | »   |
| Savoyardeaux .....      | 37     | 1     | 36    | 37     | »   |
| Sloops .....            | 267    | 262   | 5     | 263    | 4   |
| Suivants .....          | 126    | 119   | 7     | 125    | 1   |
| Tartanes mâtées .....   | 10     | 10    | »     | 10     | »   |
| Toues .....             | 737    | 28    | 709   | 725    | 12  |
| Tourangeaux .....       | 1      | »     | 1     | 1      | »   |
| Totaux .....            | 15,730 | 7,575 | 8,155 | 14,869 | 861 |

## LE RECRUTEMENT DE L'ARMÉE

PENDANT L'ANNÉE 1888

(Extrait du compte rendu officiel)

*Des appels.* — Parmi les jeunes gens susceptibles de faire partie de la classe de 1887, se trouvaient 3,393 fils d'étrangers auxquels était applicable l'article 9 du Code civil. Sur ce nombre, 1,228 ont été rayés des tableaux de recensement, parce qu'ils ont excipé de leur extranéité; 2,165, ayant profité du bénéfice de l'article 9 du Code, ont fait l'objet de décisions du conseil de revision, et 1,057 ont été compris dans la première partie de la liste du recrutement, c'est-à-dire dans le contingent mis à la disposition immédiate de l'autorité militaire.

723 jeunes gens nés en France d'étrangers qui eux-mêmes y étaient nés auraient été susceptibles, par appli-

(a) Et barques du Léman et d'Annecy.

(b) Ou sapines pontées.

cation de la loi du 16 décembre 1874, d'être compris dans la classe de 1887 ; mais 235 d'entre eux ont répudié la nationalité française, conformément à la faculté que leur en laisse ladite loi, et ils ont été rayés des tableaux de recensement. 488 ont conservé la qualité de Français, et, parmi eux, le conseil de revision en a inscrit 291 sur la première partie de la liste du recrutement.

Le chiffre des omis des classes antérieures, dont l'omission a été découverte depuis la formation de la classe de 1886, et qui ont été inscrits sur les tableaux de recensement de la classe de 1887, en conformité de l'article 12 de la loi, a été de 1,879. Il s'était élevé, en 1887, à 1,850.

Le nombre des jeunes gens admis à participer au tirage, après rectification des tableaux de recensement, s'est relevé à .....

Il était, pour la classe précédente, de .....

Différence en moins.....

Les 308,245 jeunes gens maintenus sur les listes de tirage ont été individuellement convoqués devant le conseil de revision. Sur ce nombre, 8,920 ne se sont ni présentés ni fait représenter. Il a été procédé à leur égard comme s'ils étaient présents (article 28 de la loi). Ce chiffre avait été, l'année précédente, de 8,209.

33,282 jeunes gens ayant été exemptés comme impropres à tout service, le chiffre des jeunes gens inscrits sur les listes du recrutement se trouve réduit à 274,963.

Ce chiffre se répartit ainsi entre les cinq parties de la liste du recrutement :

1<sup>re</sup> Partie de la liste. — Hommes propres au service actif et ne rentrant dans aucune des catégories ci-après.....

2<sup>e</sup> partie. — Dispensés en vertu de l'article 17.

3<sup>e</sup> partie. — Dispensés conditionnellement en vertu de l'article 20, élèves des Écoles polytechnique et forestière, jeunes gens liés au service en vertu d'un engagement volontaire, d'un brevet ou d'une commission et inscrits maritimes.....

|   |                |
|---|----------------|
| 4 <sup>e</sup> partie. — Services auxiliaires ..... | 18.263         |
| 5 <sup>e</sup> partie. — Ajournés .....             | 40.166         |
| <b>Total égal.....</b>                              | <b>274.963</b> |

Sur la classe de 1886, le chiffre des inscrits, qui s'élevait à 316,090, comme on l'a indiqué ci-dessus, s'était trouvé réduit, par suite de 36,401 exemptions pour infirmités, au nombre de 279,689 hommes, qui avaient été répartis entre les cinq parties de la liste du recrutement de la manière suivante :

|                             |                 |
|-----------------------------|-----------------|
| 1 <sup>re</sup> partie..... | 138.446 hommes. |
| 2 <sup>e</sup> partie.....  | 46.779 —        |
| 3 <sup>e</sup> partie.....  | 32.806 —        |
| 4 <sup>e</sup> partie.....  | 18.543 —        |
| 5 <sup>e</sup> partie.....  | 43.115 —        |

En comparant ces chiffres, on constate dans le nombre des jeunes soldats de la classe de 1887 formant la première partie de la liste du recrutement une augmentation de 1.603 hommes.

Le nombre des ajournés de la classe de 1885 s'élevait primitivement à.... 39.726 hommes.

Par suite des décisions rendues en 1887, ont été :

|   |                 |
|---|-----------------|
| Exemptés, ou rayés par suite de décès, condamnations, etc.....    | 3.201 hommes    |
| Inscrits sur la première partie de la liste du recrutement.....   | 11.340 —        |
| Inscrits sur la deuxième partie de la liste du recrutement.....   | 3.139 —         |
| Inscrits sur la troisième partie de la liste du recrutement.....  | 174 —           |
| Inscrits sur la quatrième partie de la liste du recrutement ..... | 1.636 —         |
| <b>Total.....</b>   | <b>19.490 —</b> |
| <b>Reste .....</b>  | <b>20.236 —</b> |

Ces 20.236 jeunes gens, ayant comparu de nouveau devant les conseils de révision en 1888, ont été classés de la manière suivante :

|  |               |         |
|--|---------------|---------|
| Exemptés, ou rayés par suite de décès, condamnations, etc .....  | 3.322         | hommes. |
| Inscrits sur la première partie de la liste du recrutement.....  | 5.256         | —       |
| Inscrits sur la deuxième partie de la liste du recrutement.....  | 1.851         | —       |
| Inscrits sur la troisième partie de la liste du recrutement..... | 35            | —       |
| Inscrits sur la quatrième partie de la liste du recrutement..... | 10.572        | —       |
| Total.....   | <u>20.236</u> | —       |

Ainsi, après les deux ajournements prévus par la législation de 1872, 6,523 jeunes gens seulement, sur 39,726 qui auraient échappé à toute obligation militaire si le conseil avait dû dès la première année statuer définitivement, ont été reconnus impropres à tout service ; 12,208, au contraire, entrent dans les services auxiliaires, et 20,995, réduits à 16,596 par suite de dispenses en temps de paix ou de dispenses conditionnelles, viennent grossir l'effectif de l'armée active.

Ces résultats peuvent être considérés comme satisfaisants, et, sur ce point, le but que se proposait le législateur de 1872 est complètement atteint.

Quant aux 43,115 ajournés de la classe de 1886, examinés pour la seconde fois en 1888, ils ont été l'objet des décisions suivantes :

|   |               |
|---|---------------|
| Exemptés, ou rayés par suite de décès, condamnations, etc.....    | 3.167         |
| Inscrits sur la première partie de la liste du recrutement.....   | 12.973        |
| Inscrits sur la deuxième partie de la liste du recrutement.....   | 3.280         |
| Inscrits sur la troisième partie de la liste du recrutement.....  | 167           |
| Inscrit sur la quatrième partie de la liste du recrutement.....   | 1.777         |
| Maintenus sur la cinquième partie de la liste du recrutement..... | <u>21.751</u> |
| Total.....  | 43.115        |

Ces 21,751 jeunes gens comparaitront de nouveau en 1889 devant les conseils de revision.

Les ajournements à une seconde année ont été, en 1888, supérieurs de 1,515 à ceux de l'année 1887.

L'article 28 de la loi du 27 juillet 1872 a maintenu la substitution de numéros entre frères concourant au même tirage. Quatre jeunes gens de la classe de 1887 ont usé de cette faculté.

Le nombre des dispensés à titre de soutiens de famille a été de 5,625. 8 départements n'ont pas atteint le chiffre auquel ils avaient droit, à raison de 4 p. 100 du total des jeunes gens inscrits sur la première partie de la liste du recrutement.

Quant aux sursis d'appel qui pouvaient être accordés dans la même proportion, leur chiffre est de 367 seulement. Très peu de jeunes gens demandent des sursis d'appel, parce que le temps passé en sursis ne compte pas dans les années du service d'activité.

Pendant le cours de l'année 1888, 457 jeunes gens qui avaient été dispensés du service d'activité en temps de paix et 348 qui avaient obtenu la dispense temporaire à titre de soutiens de famille, aux termes des articles 17 et 22 de la loi du 27 juillet 1872, ont perdu leurs droits à la dispense, et ont été, en exécution de l'article 25 de ladite loi, appelés à rejoindre les drapeaux pour terminer le temps de service que leur classe doit à l'État.

Ces 805 hommes appartiennent, savoir: 111 à la classe de 1883, 199 à la classe de 1884, 211 à la classe de 1885, 207 à la classe de 1886 et 77 à la classe de 1887.

Le 27 juillet 1888, c'est-à-dire aussitôt que les résultats numériques des opérations, une décision ministérielle, rendue en exécution de l'article 40 de la loi, divisa en deux portions la première partie de la liste du recrutement. Cette division a été ainsi opérée :

|  |         |
|--|---------|
| Classe de 1887 :   |         |
| Première portion, armée de mer.....  | 6,050   |
| — armée de terre.....  | 128,999 |
| Ajournés des classes de 1885 et de 1886, déclarés,<br>en 1886, propres au service armé : |         |

|  |         |
|--|---------|
| Classe de 1885 :   |         |
| Première portion, armée de mer.....  | »       |
| — armée de terre.....  | 4,009   |
| Classe de 1886 :   |         |
| Première portion, armée de mer.....  | »       |
| — armée de terre.....  | 12,973  |
| Total.....   | 152,031 |
| Classe de 1887, deuxième portion.....  | 5,000   |
| — de 1885, — — .....   | 1,247   |
| — de 1886, — — .....   | »       |
| Total.....   | 6,247   |
| Total égal au nombre des jeunes gens inscrits sur la première partie de la liste du recrutement..... | 158,278 |

Ces 158,278 jeunes soldats ont été répartis entre les différents corps de la manière suivante :

## ARMÉE DE MER.

|                                      | 1 <sup>re</sup> portion. | 2 <sup>e</sup> portion. |
|--------------------------------------|--------------------------|-------------------------|
| Infanterie de la marine.....         | 4,828                    | »                       |
| Régiment d'artillerie de la marine.. | 1,222                    | »                       |
| Total.....                           | 6,050                    | »                       |

## ARMÉE DE TERRE.

|                               |         |         |
|-------------------------------|---------|---------|
| Infanterie.....               | 96,268  | 4,926   |
| Cavalerie.....                | 16,768  | »       |
| Artillerie.....               | 23,163  | 1,321   |
| Génie.....                    | 3,182   | »       |
| Equipages militaires.....     | 2,535   | »       |
| Troupes d'administration..... | 3,705   | »       |
| Total.....                    | 145,981 | 6,247   |
| Ensemble.....                 | 152,031 | 158,278 |

Le chiffre des hommes de l'armée de mer demandant à permuter pour passer dans l'armée de terre s'est élevé à 1.113. Les demandes formées pour passer de l'armée de terre dans l'armée de mer n'étaient que de 160. En conséquence, et conformément aux prescriptions du règlement d'administration publique rendu le 18 juin 1873, en exécution de l'article 37 de la loi du 27 juillet 1872, il a été procédé, le 22 septembre 1888, au ministère de la guerre, en séance publique, à la désignation, par voie

de tirage au sort, des hommes auxquels la faculté de permuter devait être accordée.

12,394 militaires ou jeunes soldats ont été réformés en 1888, dans les conditions déterminées par l'instruction ministérielle du 6 novembre 1875.

Les infirmités résultant du service militaire donnent droit à des congés de réforme, n° 1, dont les titulaires peuvent conférer la dispense prévue par le paragraphe numéroté 5° de l'article 17 de la loi du 27 juillet 1872.

454 militaires ont reçu des congés de cette nature.

Les 11,940 autres militaires ou jeunes soldats ont été réformés par congés n° 2, soit pour infirmités antérieures à l'incorporation, soit pour infirmités ne pouvant à aucun titre être attribuées au service militaire. Ces réformés ne procurent pas à leurs frères la dispense du service d'activité en temps de paix.

La situation de la classe de 1887 sous le rapport de l'instruction est la suivante :

|   | Jeunes gens<br>maintenus<br>sur les tableaux<br>de recensement. | Pro-<br>portion<br>sur<br>cent. |
|---|---|---------------------------------|
| Ne sachant ni lire ni écrire:.....  | 30,261  | 9.82                            |
| Sachant lire seulement.....   | 7,034   | 2.28                            |
| Sachant lire et écrire.....   | 67,695  | 21.96                           |
| Ayant une instruction primaire plus<br>développée.....                        | 187,252   | 60.75                           |
| Ayant obtenu le diplôme ou le brevet<br>institués par la loi du 21 juin 1865. | 3,149   | 1.02                            |
| Bacheliers ès lettres, bacheliers ès<br>sciences.....                         | 4,646   | 1.51                            |
| Dont on n'a pu vérifier l'instruction:.                                       | 8,208   | 2.66                            |
| Total.....  | 308,245   | 100.00                          |

Deux états, joints au présent rapport, indiquent, en outre, la composition de la classe de 1887 sous le rapport des professions et de la taille.

La taille moyenne des jeunes gens maintenus sur les listes de tirage est de (1<sup>m</sup>, 648).

128,291 hommes ont été rayés, en 1888, des contrôles des corps de troupe et inscrits sur ceux de la réserve,

ou ont été envoyés en congé jusqu'à l'époque de leur passage dans la réserve, savoir :

Militaires de la classe de 1882, rapatriés dans les premiers de 1888, par les soins de M. le général commandant la division d'occupation du Tonkin et de l'Annam . . . . . 762

Hommes des classes de 1883 et de 1884 et de 1884 et engagés volontaires renvoyés dans leurs foyers le 12 septembre 1888 . . . . . 127.829

Total . . . . . 128.291

11,256 jeunes gens ont été classés, pendant l'année 1888, dans la disponibilité de l'armée active, savoir :

1° Le 12 septembre, 4,154 jeunes soldats de la deuxième portion du contingent des classes de 1885 et de 1884, renvoyés en exécution des articles 40 et 41 de la loi du 27 juillet 1872, ci . . . . . 4.154

2° Le 15 novembre, 3,269 engagés conditionnels d'un an, ci . . . . . 3.269

3° Et enfin, 3,833 jeunes gens qui, après incorporation, ont été admis, en raison de changements survenus dans leur position de famille, à bénéficier des dispositions de la loi du 29 juillet 1886, ci . . . . . 3.833

Total . . . . . 11.256

*Des engagements, des rengagements et des engagements conditionnels d'un an.* — Le nombre des engagements volontaires de cinq ans, contractés, en 1888, pour des corps français, en vertu des articles 46 et suivants de la loi du 27 juillet 1872, s'est élevé à . . . . . 21.620

Savoir : Pour l'armée de terre . . . . . 15.310

Pour l'armée de mer . . . . . 6.310

Ces chiffres sont moins élevés de 831 que ceux de l'année précédente, pendant laquelle 22,451 engagements avaient été reçus pour les corps français; la diminution est de 2,166 (armée de terre). Par contre, l'armée de mer présente une augmentation de 1,335.

Il a, en outre, été souscrit, en dehors des conditions

de la loi du 27 juillet 1872. 5,214 engagements pour les corps ci-après :

|   |              |
|---|--------------|
| Régiments étrangers.....                | 2.690        |
| Régiments de tirailleurs algériens..... | 2.072        |
| Régiments de spahis.....                | 452          |
| <b>Total.....</b>                       | <b>5.214</b> |

Ce qui élève le total des engagements volontaires contractés en 1888, à..... 26.834

Le tableau ci-après indique le nombre des rengagements signés en 1888, par des sous-officiers, caporaux ou brigadiers et soldats, ainsi que la durée de ces rengagements.

*Nombre de rengagements contractés.*

| Années.  | Caporaux<br>ou bri-<br>gadiers. Soldats. |     |       | Total. |
|--|--|-----|-------|--------|
|  | Sous-<br>officiers.                      |     |       |        |
| 1888.....  | 4,906                                    | 443 | 1,334 | 6,683  |
| 1887 (pour servir de terme de<br>comparaison)..... | 4,333                                    | 433 | 1,631 | 6,397  |
| Différence en plus.....                            | 573                                      | 40  | »     | 286    |
| — en moins.....                                    | »  | »   | 297   | »      |

Les 4,906 rengagements de sous-officiers signés en 1888 comprennent :

1° Rengagements sans prime souscrits en vertu de la loi du 27 juillet 1872 ..... 141

2° Rengagements avec prime contractés dans les conditions de la loi du 24 juillet 1881..... 4.765

Ce nombre de 4,765 se décompose comme il suit :

Premiers rengagements (articles 1 et 7 de la loi)..... 3.176

Rengagements complémentaires (article 9 de la loi)..... 24

Deuxièmes rengagements (article 13 de la loi). 895

Rengagements contractés conformément aux articles 2 et 22 de la loi par des sous-officiers ayant quitté l'armée active..... 670

En 1887, le nombre des sous-officiers rengagés sans prime, en vertu de la loi de 1872, était de.. 165

Et le nombre des rengagés avec prime, dans les conditions de la loi du 23 juillet 1881, s'élevait à 4.168

Il y a donc pour les sous-officiers une diminution dans les rengagements de la loi de 1872, de ..... 24

et une augmentation dans les rengagements de la loi du 23 juillet 1881, de..... 597

Egal à l'augmentation signalée..... 573

Cette augmentation dans le nombre des rengagements des sous-officiers porte principalement sur le chiffre des premiers rengagements (3,176 au lieu de 2,785) et sur celui des rengagements contractés par des sous-officiers ayant quitté l'armée (670 au lieu de 485).

Le nombre des engagements conditionnels souscrits en 1888 a été de 3,268 (1), dont 2,455 en vertu de l'article 53 et 813 en vertu de l'article 54 de la loi.

Le tableau ci-après fait ressortir les différences numériques qui existent entre les résultats de l'année 1888, au point de vue des engagements conditionnels d'un an, et les résultats de l'appel fait en 1887 :

*Nombre des jeunes gens engagés dans les conditions de l'article 53 de la loi.*

|   | 1888. | 1887. |
|---|-------|-------|
| Ayant obtenu des diplômes de bachelier ès lettres.....                            | 4,264 | 1,302 |
| Ayant obtenu des diplômes de bachelier ès sciences.....                           | 685   | 716   |
| Ayant obtenu des diplômes de fin d'études (art. 4 de la loi du 21 juin 1865)..... | 445   | 422   |
| Ayant obtenu des brevets de capacité (art. 6 de la loi du 21 juin 1865).....      | 44    | 35    |
| Élèves ou anciens élèves des écoles spécifiées audit article.....                 | 350   | 453   |
| Total.....  | 2,455 | 2,628 |

*Nombre des jeunes gens engagés dans les conditions de l'article 54 de la loi.*

|                   |     |     |
|-------------------|-----|-----|
| Agriculteurs..... | 432 | 204 |
|-------------------|-----|-----|

(1) Dans ce nombre sont compris 379 jeunes gens ayant participé au tirage de la classe de 1887, qui, ayant demandé, en

|                    |       |       |
|--------------------|-------|-------|
| Commerçants.....   | 376   | 881   |
| Industriels.....   | 305   | 309   |
| Total.....         | 681   | 894   |
| Total général..... | 3,268 | 3,522 |

482 jeunes gens appartenant aux catégories déterminées par l'article 53 de la loi du 27 juillet 1872 ont, en vertu de l'article 57, obtenu des sursis pour terminer leurs études.

269 jeunes gens ont obtenu l'exemption totale ou partielle de versement de la prestation exigée. Cette prestation a été versée du 25 octobre au 10 novembre 1888.

Les 3,268 engagés conditionnels ont été répartis entre les différentes armes de la manière suivante :

|                 |       |
|-----------------|-------|
| Infanterie..... | 2,181 |
| Cavalerie.....  | 182   |
| Artillerie..... | 945   |
| Total.....      | 3,268 |

Ce chiffre ne comprend pas les engagés conditionnels des années précédentes dont les sursis expiraient en 1888.

*Dispositions pénales.* — 65 affaires judiciaires ont été déférées aux tribunaux civils en 1888, par application des articles 59 à 68 de la loi du 27 juillet 1872. Huit étaient encore en instance au 1<sup>er</sup> janvier 1889; les 57 autres avaient été jugées.

Dans ce nombre sont compris 35 affaires concernant un pareil nombre de jeunes soldats prévenus de s'être rendus ou d'avoir tenté de se rendre impropres au service militaire.

17 d'entre ces jeunes gens ont été condamnés.

4 ont été acquittés.

14 ont été l'objet d'une ordonnance de non-lieu.

---

1887, à contracter des engagements conditionnels, n'ont pas été reconnus propres au service armé par les commandants des bureaux de recrutement, et qui, ayant été inscrits par le conseil de révision sur la première partie de la liste cantonale, ont obtenu d'être assimilés aux volontaires d'un an, conformément aux dispositions du dernier alinéa de l'article 54 de la loi.

Parmi les autres condamnés, il y a lieu de signaler :

6 jeunes gens qui n'avaient pas fait les déclarations de changement de domicile prescrites par les articles 34 et 35 de la loi du 27 juillet 1872 ;

3 jeunes gens qui, à l'aide de fraudes ou de manœuvres, se sont fait exempter ou dispenser par le conseil de révision (article 60 de la loi).

1,671 jeunes soldats et engagés volontaires ont été déclarés insoumis en 1888.

Sur ce nombre, 112 se sont présentés volontairement ou ont été arrêtés, 71 ont été l'objet de refus d'informer, d'ordonnances de non-lieu ou d'acquiescement, 39 ont été condamnés par les conseils de guerre.

Il en restait 1,559 à rechercher au 1<sup>er</sup> janvier 1889. Enfin 2 insoumis se trouvaient encore en jugement au 31 décembre.

*Dispositions particulières.* — Les hommes qui ont profité de l'enseignement régimentaire, en 1888, sont au nombre de 50,395, savoir :

|   |        |
|---|--------|
| Hommes ayant suivi le cours primaire.....   | 42.224 |
| Hommes ayant suivi le cours préparatoire... | 8.171  |
| TOTAL ÉGAL.....                             | 50.395 |

L'instruction donnée dans le cours primaire avait, à la fin de l'année, produit les résultats suivants :

10,916 hommes ont appris à lire ;

7,710 ont appris à lire et à écrire ;

Et 5,287 ont perfectionné leur instruction en lecture, écriture et calcul.

L'instruction des 18,311 autres est restée à peu près stationnaire.

DÉTAILS SUR LES JEUNES GENS DE LA CLASSE 1887 INSCRITS SUR LA 3<sup>e</sup> PARTIE DE LA LISTE DU RECRUTEMENT.

(Articles 19, 20, et 21 de la loi.)

|   | Pro-<br>portion<br>jeunes gens. | sur 100. |
|---|---------------------------------|----------|
| Art. 19 de la loi du 27 juillet 1872. — Élèves de l'École polytechnique et de l'École forestière..... | 156                             | 0.49     |

|  |        |        |
|--|--------|--------|
| Art. 20. — Professeurs, maîtres d'études des collèges et lycées, élèves de l'École normale de Paris et de l'École de Cluny....   | 269    | 0.85   |
| Professeurs des institutions nationale des Sourds-Muets et des Jeunes Aveugles...  | 5      | 0.02   |
| Artistes ayant remporté les grands prix de l'Institut.....   | »      | »      |
| Élèves pensionnaires de l'École des langues orientales vivantes et élèves de l'école des chartes.....  | 7      | 0.02   |
| Membres ou novices des associations religieuses vouées à l'enseignement et reconnues comme établissements d'utilité publique, directeurs, maîtres adjoints, élèves-maîtres des écoles fondées et entretenues par les associations laïques..... | 228    | 0.72   |
| Instituteurs et instituteurs adjoints et jeunes gens qui se préparent à l'enseignement primaire public.....  | 2,260  | 7.10   |
| Élèves ecclésiastiques et jeunes gens autorisés à continuer leurs études pour se vouer au ministère dans les cultes salariés par l'État.....   | 4,838  | 5.78   |
| Art. 21. — Jeunes gens liés au service en vertu d'un engagement volontaire, d'un brevet ou d'une commission.....   | 49,470 | 60.34  |
| Inscrits maritimes.....  | 4,640  | 14.50  |
| Jeunes gens qui ont contracté des engagements conditionnels d'un an.....   | 3,244  | 10.21  |
| Total.....   | 34,787 | 100.00 |

**DÉTAILS RELATIFS A L'INSTRUCTION DES JEUNES GENS DE LA CLASSE DE 1887.**  
*Jeunes gens maintenus sur les listes de tirage.*

| Départements.         | No sachant ni lire ni écrire. | Sachant lire seulement. | Sachant lire et écrire. | Ayant une instruction plus développée. | Ayant le brevet ins-titués par la loi du 31 juin 1868. | Bacheliers des sciences. | Dont en juin 1885. | Ayant obtenu le diplôme ou le brevet ins-titués par la loi du 31 juin 1868. | Bacheliers des sciences. | Dont en juin 1885. | Ayant obtenu le diplôme ou le brevet ins-titués par la loi du 31 juin 1868. | Total. |
|-----------------------|-------------------------------|-------------------------|-------------------------|--|--|--------------------------|--------------------|---|--------------------------|--------------------|---|--------|
|                       |                               |                         |                         |  |  |                          |                    |   |                          |                    |   |        |
| Ain.....              | 83                            | 32                      | 203                     | 2,507                                  | 57   | 24                       | 14                 | 2,920   |                          |                    |   | 2,920  |
| Aisne.....            | 475                           | 74                      | 1,869                   | 1,802                                  | 49   | 63                       | 22                 | 4,351   |                          |                    |   | 4,351  |
| Allier.....           | 504                           | 114                     | 87                      | 3,132                                  | 34   | 36                       | 96                 | 4,003   |                          |                    |   | 4,003  |
| Alpes (Basses).....   | 61                            | »                       | 49                      | 950                                    | 10   | 9                        | 17                 | 1,066   |                          |                    |   | 1,066  |
| Alpes (Hautes).....   | 55                            | 7                       | 56                      | 887                                    | »  | 4                        | 83                 | 1,092   |                          |                    |   | 1,092  |
| Alpes-Maritimes.....  | 276                           | 50                      | 186                     | 994                                    | 42   | 29                       | 47                 | 1,591   |                          |                    |   | 1,591  |
| Ardeche.....          | 423                           | 241                     | 720                     | 2,043                                  | 34   | 15                       | »                  | 3,443   |                          |                    |   | 3,443  |
| Ardennes.....         | 77                            | 35                      | 552                     | 1,709                                  | 9  | 56                       | »                  | 2,438   |                          |                    |   | 2,438  |
| Ariège.....           | 380                           | 85                      | 815                     | 677                                    | 31   | 25                       | 112                | 2,425   |                          |                    |   | 2,425  |
| Aube.....             | 53                            | 41                      | »                       | 1,687                                  | 4  | 27                       | 20                 | 1,799   |                          |                    |   | 1,799  |
| Aude.....             | 161                           | 31                      | 1,446                   | 829                                    | 58   | 55                       | 28                 | 2,608   |                          |                    |   | 2,608  |
| Aveyron.....          | 404                           | 64                      | 812                     | 2,730                                  | 26   | 20                       | 157                | 3,940   |                          |                    |   | 3,940  |
| Bouches-du-Rhône..... | 327                           | 42                      | 1,481                   | 2,037                                  | 80   | 93                       | 90                 | 4,150   |                          |                    |   | 4,150  |
| Calvados.....         | 178                           | 48                      | 217                     | 2,576                                  | 21   | 48                       | 123                | 3,211   |                          |                    |   | 3,211  |
| Cantal.....           | 427                           | 71                      | 986                     | 831                                    | 23   | 31                       | 120                | 2,189   |                          |                    |   | 2,189  |
| Charente.....         | 459                           | 42                      | 782                     | 1,534                                  | 41   | 39                       | 39                 | 2,936   |                          |                    |   | 2,936  |

|                          |       |     |       |       |     |     |     |       |
|--------------------------|-------|-----|-------|-------|-----|-----|-----|-------|
| Charente-Inférieure..... | 244   | 32  | 883   | 1,998 | 38  | 52  | 208 | 3,452 |
| Cher.....                | 304   | 38  | 453   | 2,345 | 45  | 22  | 78  | 3,452 |
| Corrèze.....             | 627   | 240 | 549   | 4,359 | »   | 5   | 83  | 2,863 |
| Corse.....               | 506   | 61  | 613   | 806   | 28  | 27  | 371 | 2,447 |
| Côte-d'Or.....           | 63    | 31  | 121   | 2,549 | 34  | 83  | 12  | 2,883 |
| Côtes-du-Nord.....       | 4,355 | 380 | 3,474 | 682   | 28  | 27  | 355 | 5,957 |
| Creuse.....              | 492   | 51  | 728   | 4,397 | 26  | 27  | 49  | 2,470 |
| Deubgogne.....           | 751   | 58  | 458   | 2,849 | 27  | 52  | 94  | 4,289 |
| Doubs.....               | 32    | 8   | 27    | 2,413 | 6   | 40  | 22  | 2,548 |
| Drôme.....               | 496   | 44  | 89    | 2,081 | 103 | 30  | 1   | 2,544 |
| Eure.....                | 266   | 30  | 466   | 4,626 | 31  | 23  | 119 | 2,561 |
| Eure-et-Loir.....        | 94    | 30  | 364   | 4,675 | 29  | 30  | 19  | 2,221 |
| Finistère.....           | 4,735 | 414 | 4,222 | 3,045 | 2   | 35  | 192 | 6,345 |
| Gard.....                | 291   | 81  | 257   | 2,501 | »   | 34  | 41  | 3,025 |
| Garonne (Haute-). ..     | 455   | 207 | 795   | 1,842 | 47  | 153 | 86  | 3,696 |
| Gers.....                | 472   | 45  | 240   | 1,534 | 17  | 15  | 20  | 2,045 |
| Gironde.....             | 500   | 81  | 586   | 4,310 | 72  | 94  | 333 | 5,981 |
| Hérault.....             | 25    | 47  | 4,254 | 953   | 59  | 65  | 440 | 3,183 |
| Ille-et-Vilaine.....     | 712   | 294 | 609   | 3,784 | 79  | 86  | 427 | 5,554 |
| Indre.....               | 465   | 21  | 218   | 2,621 | 20  | 17  | 39  | 2,801 |
| Indre-et-Loire.....      | 224   | 86  | 261   | 4,799 | 76  | 30  | 22  | 2,498 |
| Isère.....               | 488   | 122 | 4,559 | 2,977 | 58  | 63  | 8   | 4,975 |
| Jura.....                | 38    | 25  | 2,142 | 2,081 | 32  | 7   | 35  | 2,410 |
| Landes.....              | 780   | 45  | 369   | 4,642 | 49  | 29  | 33  | 2,888 |

|                            |       |     |       |       |    |     |     |        |
|----------------------------|-------|-----|-------|-------|----|-----|-----|--------|
| Loir-et-Cher.....          | 255   | 16  | 380   | 1,650 | 38 | 20  | 50  | 2,319  |
| Loire.....                 | 494   | 427 | 680   | 3,976 | »  | 26  | 492 | 5,425  |
| Loire (Haute-). . . . .    | 484   | 367 | 680   | 1,358 | 25 | 90  | 210 | 2,984  |
| Loire-Inférieure.....      | 680   | 477 | 1,701 | 2,732 | 51 | 88  | 304 | 5,743  |
| Loiret.....                | 285   | 21  | 45    | 2,725 | »  | 42  | 43  | 3,081  |
| Lot.....                   | 220   | 402 | 1,627 | 100   | »  | 4   | 24  | 2,627  |
| Lot-et-Garonne.....        | 264   | 87  | 284   | 1,014 | 39 | 35  | 84  | 2,414  |
| Lozère.....                | 96    | 45  | 266   | 852   | 2  | 23  | 63  | 1,267  |
| Maine-et-Loire.....        | 344   | 34  | 1,479 | 2,675 | 74 | 67  | 25  | 4,138  |
| Manche.....                | 292   | 249 | 1,322 | 1,925 | 7  | 25  | 161 | 4,021  |
| Marne.....                 | 437   | 12  | 36    | 2,948 | 36 | 33  | 47  | 3,459  |
| Mayenne (Haute-). . . . .  | 37    | 47  | 226   | 1,449 | 33 | 34  | 30  | 1,826  |
| Mayenne.....               | 268   | 23  | 4,423 | 947   | »  | 35  | 143 | 2,969  |
| Mearthe-et-Moselle.....    | 77    | 23  | 2,403 | 1,696 | 57 | 132 | 54  | 3,502  |
| Meuse.....                 | 45    | 7   | 303   | 1,680 | 25 | 50  | 64  | 2,134  |
| Morbihan.....              | 1,528 | 71  | 275   | 2,648 | »  | 22  | 138 | 4,786  |
| Nièvre.....                | 239   | 55  | 1,233 | 708   | 40 | 71  | »   | 3,506  |
| Nord.....                  | 1,725 | 240 | 3,626 | 7,941 | 19 | 261 | 250 | 13,372 |
| Oise.....                  | 213   | 49  | 1,631 | 1,745 | 29 | 39  | 29  | 3,125  |
| Orne.....                  | 479   | 46  | 232   | 2,340 | 32 | 49  | 36  | 2,854  |
| Bas-de-Galais.....         | 666   | 147 | 1,444 | 5,372 | 33 | 50  | 221 | 7,533  |
| Puy-de-Dôme.....           | 245   | 84  | 549   | 3,598 | 42 | 47  | 480 | 4,745  |
| Pyénées (Basses-). . . . . | 322   | 144 | 786   | 2,268 | 51 | 36  | 280 | 3,967  |
| Pyénées (Hautes-). . . . . | 53    | 75  | 467   | 1,041 | 59 | 23  | 215 | 1,823  |

|                                    |               |              |               |                |              |              |              |                |
|------------------------------------|---------------|--------------|---------------|----------------|--------------|--------------|--------------|----------------|
| Pyrénées-O. orientales.....        | 86            | 209          | 490           | 629            | 29           | 22           | 238          | 1,703          |
| Rhin (Haut-) [arrond. de Belfort]. | 10            | 8            | 82            | 610            | 8            | 22           | 34           | 774            |
| Rhône.....                         | 423           | 67           | 683           | 3,936          | 247          | 426          | 426          | 5,308          |
| Saône (Haute-)                     | 65            | 6            | 94            | 2,094          | 22           | 53           | 82           | 2,416          |
| Saône-et-Loire.....                | 442           | 169          | 319           | 4,650          | 7            | 58           | 403          | 5,718          |
| Sarthe.....                        | 418           | 74           | 894           | 2,033          | 7            | 44           | 99           | 3,569          |
| Savoie.....                        | 99            | 39           | 585           | 1,607          | 24           | 14           | 93           | 2,461          |
| Savoie (Haute-)                    | 50            | 42           | 4,290         | 1,475          | 26           | 9            | 476          | 2,768          |
| Seine.....                         | 416           | 577          | 5,691         | 10,454         | 226          | 898          | 371          | 18,633         |
| Seine-Inférieure.....              | 824           | 66           | 344           | 5,340          | 41           | 73           | 470          | 6,828          |
| Seine-et-Marne.....                | 415           | 15           | 62            | 2,438          | 17           | 43           | 30           | 2,720          |
| Seine-et-Oise.....                 | 178           | 74           | 4,628         | 2,418          | 102          | 88           | 87           | 4,275          |
| Sèvres (Deux-)                     | 338           | 49           | 27            | 2,516          | 51           | 16           | 4            | 2,968          |
| Somme.....                         | 442           | 87           | 896           | 2,738          | 49           | 68           | 73           | 4,353          |
| Tarn.....                          | 347           | 59           | 611           | 2,013          | 26           | 50           | 2            | 3,408          |
| Tarn-et-Garonne.....               | 415           | 23           | 417           | 940            | 44           | 15           | 39           | 4,563          |
| Var.....                           | 449           | 34           | 585           | 1,056          | 48           | 37           | 416          | 2,025          |
| Vaucluse.....                      | 426           | 26           | 586           | 908            | 24           | 33           | 101          | 4,804          |
| Vendéc.....                        | 672           | 41           | 243           | 2,605          | 20           | 24           | 67           | 3,649          |
| Vienne.....                        | 476           | 48           | 4,127         | 1,482          | 39           | 37           | 51           | 2,960          |
| Vienne (Haute-)                    | 948           | 64           | 752           | 1,327          | 22           | 34           | 38           | 3,485          |
| Vosges.....                        | 54            | 23           | 463           | 2,903          | 40           | 58           | 427          | 3,668          |
| Yonne.....                         | 83            | 30           | 444           | 2,254          | 3            | 44           | 14           | 2,872          |
| <b>Totaux.....</b>                 | <b>30,261</b> | <b>7,034</b> | <b>67,695</b> | <b>187,252</b> | <b>3,149</b> | <b>4,646</b> | <b>8,208</b> | <b>308,245</b> |

## FORMATION DE LA CLASSE DE 1887 EN ALGÉRIE

Le chiffre des jeunes gens qui, conformément à l'article 18 de la loi du 6 novembre 1875, ont été définitivement maintenus sur les tableaux de recensement par les conseils de revision a été de..... 2.715

Sur ce nombre, 312 jeunes gens ont été exemptés comme reconnus impropres à tout service actif ou auxiliaire de l'armée (art 8 de la loi)..... 312

233 jeunes gens ont été dispensés du service d'activité en temps de paix (art. 8 de la loi), comme :

1° Aînés d'orphelins de père et de mère..... 26

2. Fils uniques ou aînés des fils, ou, à défaut de fils ou de gendre, petits-fils uniques ou aînés des petits-fils d'une femme actuellement veuve ou d'une femme dont le mari a été légalement déclaré absent, ou d'un père aveugle ou entré dans sa soixante-dixième année..... 184

3. Aînés de deux frères appelés la même année 2

4 Frères de militaires dans l'armée active... 16

5. Frères de militaires morts en activité de service, ou réformés, ou admis à la retraite pour blessures ou pour infirmités contractées dans les armées de terre ou de mer..... 5

Total..... 233

211 jeunes gens ont été ajournés à un nouvel examen du conseil de revision (art. 12 de la loi), savoir :

Pour défaut de taille..... 25

Pour faiblesse de constitution..... 186

Total..... 211

567 jeunes gens ont été annotés sur les listes comme présents sous les drapeaux, savoir :

Élèves de l'École polytechnique et de l'École forestière (art. 11 de la loi)..... 2

Jeunes gens servant en vertu d'un engagement volontaire, d'un brevet ou d'une commission (art. 31 de la loi)..... 532

|  |    |
|--|----|
| Jeunes gens qui ont contracté des engagements conditionnels d'un an..... | 2  |
| Inscrits maritimes.....  | 31 |

**Total** ..... **567**

12 jeunes gens ont été dispensés du service militaire à titre conditionnel (art. 9 de la loi), savoir :

|   |   |
|---|---|
| Instituteurs et instituteurs adjoints et jeunes gens qui se préparent à l'enseignement primaire public dans les écoles désignées à cet effet..... | 9 |
|---|---|

|  |   |
|--|---|
| Élèves ecclésiastiques et jeunes gens autorisés à continuer leurs études pour se vouer au ministère dans les cultes salariés par l'État..... | 3 |
|--|---|

**Total**..... **12**

Reste donc, déduction faite de tous les cas d'exemption ou de dispense, 1,380 hommes susceptibles d'être appelés sur le champ, soit pour le service armé, soit pour les services auxiliaires, ci **1.380**

Aussitôt après la révision effectuée, la liste du recrutement par commune a été divisée en cinq parties, conformément à l'article 21 de la loi.

Cette opération a donné lieu aux résultats suivants :

|   |       |
|---|-------|
| <i>Première partie de la liste.</i> — Hommes propres au service actif et ne rentrant dans aucune des catégories ci-après..... | 1.258 |
|---|-------|

|  |     |
|--|-----|
| <i>Deuxième partie.</i> — Dispensés en vertu de l'article 8..... | 233 |
|--|-----|

|  |     |
|--|-----|
| <i>Troisième partie.</i> — Dispensés conditionnellement en vertu de l'article 9, élèves des Écoles polytechnique et forestière, engagés volontaires, hommes servant en vertu de brevets ou de commissions, inscrits maritimes..... | 579 |
|--|-----|

|  |     |
|--|-----|
| <i>Quatrième partie.</i> — Services auxiliaires..... | 122 |
|--|-----|

|  |     |
|--|-----|
| <i>Cinquième partie.</i> — Ajournés..... | 211 |
|--|-----|

|   |     |
|---|-----|
| Soit, avec les 312 exemptés pour infirmités, qui ne figurent pas sur les listes du recrutement par commune, et..... | 312 |
|---|-----|

**Un total de**..... **2.715**

représentant le chiffre des jeunes gens maintenus sur les tableaux de recensement.

Après s'être adjoint deux membres du conseil général, conformément à l'article 22 de la loi, les conseils de revision ont statué sur la désignation des hommes figurant sur la première partie de la liste et qui avaient été présentés comme susceptibles d'être dispensés à titre de soutiens de famille ou d'obtenir des sursis d'appel.

Le nombre des jeunes gens de la classe de 1887 inscrits sur la liste des soutiens de famille a été de 69. Il aurait pu s'élever à 101, à raison de 8 p. 100 du total des inscrits figurants sur la première partie de la liste du recrutement.

Le nombre des hommes maintenus en sursis d'appel est de 20 seulement.

Le nombre des ajournés de la classe de 1885 s'élevait primitivement à . . . . . 162

Par suite de décisions rendues en 1887, ont été :

Exemptés, ou rayés par suite de décès, condamnations, etc. . . . . 17

Inscrits sur la première partie de la liste du recrutement . . . . . 81

Inscrits sur la deuxième partie de la liste du recrutement . . . . . 9

Inscrits sur la troisième partie de la liste du recrutement . . . . . 2

Inscrits sur la quatrième partie de la liste du recrutement . . . . . 7

Reste . . . . . 46

Ces 46 jeunes gens, ayant comparu de nouveau devant les conseils de revision en 1888, ont été classés de la manière suivante :

Exemptés, ou rayés par suite de décès, condamnations, etc. . . . . 20

Inscrits sur la première partie de la liste du recrutement . . . . . 14

Inscrits sur la deuxième partie de la liste du recrutement, . . . . . »

|  |    |
|--|----|
| Inscrits sur la troisième partie de la liste du recrutement..... | »  |
| Inscrits sur la quatrième partie de la liste du recrutement..... | 12 |

Total..... 46

Quant aux 144 ajournés de la classe de 1886, examinés pour la seconde fois en 1888, ils ont été l'objet des décisions suivantes :

|  |    |
|--|----|
| Exemptés, ou rayés par suite de décès, condamnations, etc.....   | 17 |
| Inscrits sur la première partie de la liste du recrutement.....  | 40 |
| Inscrits sur la deuxième partie de la liste du recrutement.....  | 11 |
| Inscrits sur la troisième partie de la liste du recrutement..... | 1  |
| Inscrits sur la quatrième partie de la liste du recrutement..... | 6  |
| Inscrits sur la cinquième partie de la liste du recrutement..... | 69 |

Ces 69 jeunes gens comparaitront de nouveau en 1889 devant les conseils de revision.

Les 1.258 jeunes soldats de la classe de 1887 et les 54 ajournés des classes de 1885 et de 1886 (soit ensemble 1.312 hommes) classés dans la première partie de la liste du recrutement en 1888 ont été répartis entre les différentes armes de la manière suivante :

|                               |       |
|-------------------------------|-------|
| Infanterie.....               | 934   |
| Cavalerie.....                | 130   |
| Artillerie.....               | 150   |
| Troupes d'administration..... | 98    |
| Total.....                    | 1.312 |

Ces jeunes gens ont été mis en route pour rejoindre les drapeaux le 29 août 1888.

Les israélites d'origine indigène ont tous été incorporés dans les corps de troupe de l'Algérie comme le reste du contingent algérien.

*Engagements volontaires.* — Le nombre des engage-

ments souscrits, en 1888, pour la durée d'une année, en vertu de l'article 31 de la loi du 6 novembre 1875, a été de 464, savoir :

|                       |            |
|-----------------------|------------|
| Division d'Alger..... | 139        |
| — d'Oran.....         | 140        |
| — de Constantine..... | 185        |
| <b>Total.....</b>     | <b>464</b> |

*Rengagements.* — 12 rengagements ont été contractés, dans le courant de l'année 1888, par des hommes du contingent algérien.

## ARMÉE

(Selon le budget de 1890)

## ARMÉE ACTIVE.

Total général  
des présents et absents.  
(Effectif brut.)

Intérieur. Algérie. Tunisie. Total.

## OFFICIERS.

|                                 |               |              |            |               |
|---------------------------------|---------------|--------------|------------|---------------|
| Administration centrale.....    | 467           | »            | »          | 467           |
| États-majors.....               | 3,468         | 337          | 62         | 3,867         |
| Écoles militaires.....          | 1,443         | »            | »          | 1,443         |
| Personnels hors cadres, etc.... | 2,037         | 665          | 142        | 2,844         |
| Corps de troupe.....            | 16,035        | 1,225        | 346        | 17,606        |
| Invalides de la guerre.....     | 2             | »            | »          | 2             |
| <b>Total.....</b>               | <b>23,422</b> | <b>2,227</b> | <b>550</b> | <b>25,899</b> |

## TROUPE.

|                                 |                |               |               |                |
|---------------------------------|----------------|---------------|---------------|----------------|
| États-majors.....               | 748            | 89            | 15            | 850            |
| Écoles militaires.....          | 4,228          | »             | »             | 4,228          |
| Personnels hors cadres, etc.... | 270            | 254           | 4             | 522            |
| Corps de troupe.....            | 439,533        | 46,795        | 11,720        | 498,048        |
| <b>Total.....</b>               | <b>444,779</b> | <b>47,135</b> | <b>11,739</b> | <b>503,648</b> |

Total de l'armée active. 467,904 49,362 12,284 529,547

## GENDARMERIE ET GARDE RÉPUBLICAINE.

|   |         |        |        |         |
|---|---------|--------|--------|---------|
| Officiers.....  | 704     | 28     | 9      | 734     |
| Troupe.....   | 23,886  | 4,045  | 451    | 28,052  |
| Total.....  | 24,587  | 4,048  | 453    | 28,783  |
| Total général... { Officiers.   | 23,823  | 2,285  | 552    | 26,630  |
| { Troupe..  | 468,665 | 48,150 | 11,885 | 528,700 |
| Ensemble.....   | 492,488 | 50,408 | 12,437 | 545,330 |
| A déduire : pour tenir compte<br>de la formation de 2 régi-<br>ments de cavalerie le 1 <sup>er</sup> juil-<br>let au lieu du 1 <sup>er</sup> janvier... | 792     | »      | »      | 792     |
| Reste.....  | 491,696 | 50,405 | 12,437 | 554,538 |

*Tableau comparatif de l'effectif et des crédits de  
l'exercice 1890 avec l'effectif et les crédits votés  
pour 1889.*

## EFFECTIF DES HOMMES.

Prévisions pour 1890 :

|  | Intérieur. | Algérie. | Tunisie. | Total.  |
|--|------------|----------|----------|---------|
| Armée active.....                            | 466,109    | 49,362   | 12,284   | 528,755 |
| Gendarmerie et garde répu-<br>blicaine.....  | 24,587     | 4,043    | 453      | 28,783  |
| Total des prévisions<br>pour 1890.....       | 490,696    | 50,405   | 12,437   | 554,538 |
| Effectifs et crédits votés pour<br>1889..... | 480,623    | 49,290   | 11,452   | 541,365 |

## EFFECTIF DES CHEVAUX.

Prévisions pour 1890 :

|   | Intérieur. | Algérie. | Tunisie. | Total.  |
|---|------------|----------|----------|---------|
| Armée active.....                           | 107,917    | 14,249   | 3,982    | 126,148 |
| Gendarmerie et garde répu-<br>blicaine..... | 11,290     | 799      | 94       | 12,183  |
| Total des prévisions<br>pour 1890.....      | 119,207    | 15,018   | 4,076    | 138,301 |
| Effectif et crédits votés pour<br>1889..... | 116,592    | 15,334   | 4,051    | 135,977 |

## DÉPENSES.

|   |             |
|---|-------------|
| Total des prévisions pour 1890.....       | 557,893,780 |
| Effectifs et crédits votés pour 1889..... | 550,652,404 |

## MARINE

563

|   |             |
|---|-------------|
| De ce chiffre.....  | 554,538 (1) |
| il y a lieu de déduire celui de.....  | 43,919      |
| représentant les incomplets, vacances, congés,<br>séjour aux hôpitaux, etc. |             |
| Ce qui réduit l'effectif net à entretenir à.....                            | 510,619     |

## MARINE

*État des marins inscrits naviguant au commerce*

(1887-1886).

| Années.        | Long<br>cours. | Grandes<br>pêches. | Cabotage.      | Petites<br>pêches. | Bornage.      | Total.         |
|----------------|----------------|--------------------|----------------|--------------------|---------------|----------------|
| 1877...        | 48,845         | 40,614             | 17,742         | 67,118             | 12,359        | 126,675        |
| 1879...        | 46,955         | 40,681             | 16,605         | 68,207             | 11,628        | 124,076        |
| 1881...        | 46,920         | 7,376              | 18,298         | 69,561             | 11,410        | 123,565        |
| 1882...        | 48,750         | 8,842              | 17,808         | 69,072             | 11,429        | 125,901        |
| 1883...        | 44,808         | 9,476              | 11,355         | 70,054             | 40,000        | 115,469        |
| 1884...        | 46,231         | 10,205             | 11,058         | 70,578             | 40,152        | 118,224        |
| 1885...        | 45,544         | 10,997             | 9,831          | 68,176             | 8,989         | 113,537        |
| 1886...        | 44,468         | 8,850              | 10,772         | 71,287             | 9,185         | 114,532        |
| <b>Totaux.</b> | <b>432,521</b> | <b>76,788</b>      | <b>113,449</b> | <b>554,050</b>     | <b>85,192</b> | <b>961,950</b> |

*Effectif de la levée permanente.*

|              |               |
|--------------|---------------|
| En 1887..... | 2,622 hommes. |
| 1886.....    | 4,849 —       |
| 1885.....    | 4,375 —       |
| 1884.....    | 4,776 —       |
| 1883.....    | 4,142 —       |
| 1882.....    | 4,186 —       |
| 1881.....    | 4,158 —       |
| 1880.....    | 4,138 —       |
| 1879.....    | 4,450 —       |
| 1878.....    | 4,130 —       |
| 1877.....    | 4,268 —       |

(1) Ce chiffre repose sur les effectifs de la loi des cadres diminués des déductions normales pour congés, hôpitaux, etc.

## MONNAIES

MONNAIES FRANÇAISES, COLONIALES ET ÉTRANGÈRES  
ET MÉDAILLES FABRIQUÉES EN 1888I. — *Monnaies françaises.*

| Dénomination des pièces.              | Nombre<br>des pièces. | Valeur<br>nominale.<br>fr. c. |
|---------------------------------------|-----------------------|-------------------------------|
| <i>Or.</i>                            |                       |                               |
| Pièces de 20 francs.....              | 27,707                | 554,140 »                     |
| <b>Total des monnaies d'or.....</b>   | <b>27,707</b>         | <b>554,140 »</b>              |
| <i>Argent.</i>                        |                       |                               |
| Pièces de 2 francs.....               | 130,501               | 261,002 »                     |
| — de 1 franc.....                     | 3,244,069             | 3,244,069 »                   |
| — de 50 centimes.....                 | 4,517,106             | 2,258,553 »                   |
| <b>Total des monnaies d'argent...</b> | <b>7,891,676</b>      | <b>5,763,624 »</b>            |
| <i>Bronze.</i>                        |                       |                               |
| Pièces de 40 centimes.....            | 1,050,000             | 405,000 »                     |
| — de 5 centimes.....                  | 1,660,000             | 83,000 »                      |
| — de 2 centimes.....                  | 400,000               | 8,000 »                       |
| — de 1 centime.....                   | 400,000               | 4,000 »                       |
| <b>Total des monnaies de bronze.</b>  | <b>3,510,000</b>      | <b>200,000 »</b>              |
| <b>Total général.....</b>             | <b>11,429,383</b>     | <b>6,517,764 »</b>            |

II. — *Monnaies coloniales.*

## INDO-CHINE.

|  |                  |                     |
|--|------------------|---------------------|
| <i>Argent.</i>                               |                  |                     |
| Pièces de 4 piastre.....                     | 947,615          | 5,457,868 44        |
| — de 10/100 <sup>es</sup> de piastre...      | 4,000,000        | 544,300 »           |
| <b>Total des monnaies d'argent.</b>          | <b>1,947,615</b> | <b>5,702,168 44</b> |
| <i>Bronze.</i>                               |                  |                     |
| Pièces de 1/100 <sup>e</sup> de piastre..... | 2,564,148        | 139,566 57          |
| — de 1 sapèque.....                          | 5,000,000        | 54,430 »            |
| <b>Total des monnaies de bronze..</b>        | <b>7,564,148</b> | <b>193,996 57</b>   |
| <b>Total général.....</b>                    | <b>9,511,763</b> | <b>5,896,169 01</b> |

III. — *Monnaies étrangères.*

## RÉPUBLIQUE DOMINICAINE.

|                               |           |           |
|-------------------------------|-----------|-----------|
| Pièces de 2 centavos 1/2..... | 950,000   | 118,750 » |
| — de 1 centavo 1/4.....       | 500,000   | 31,250 »  |
| Total général.....            | 1,450,000 | 150,000 » |

*Récapitulation des fabrications monétaires.*

|  |            |               |
|--|------------|---------------|
| Monnaies françaises.....                   | 11,429,383 | 6,517,764 »   |
| — coloniales : Indo-Chine.                 | 9,541,763  | 5,896,465 01  |
| — étrangères : République dominicaine..... | 1,450,000  | 150,000 »     |
| Total général.....                         | 22,391,146 | 12,563,029 01 |

*Médailles d'or, d'argent et de bronze fabriquées pendant l'année 1888.*

|             |         |            |
|-------------|---------|------------|
| Or.....     | 2,352   | 257,752 73 |
| Argent..... | 489,648 | 588,049 85 |
| Bronze..... | 64,529  | 62,853 »   |
| Total.....  | 476,529 | 908,625 58 |

|   |         |            |
|---|---------|------------|
| Médailles commémoratives de l'expédition du Tonkin..... | 5,540   | 49,805 50  |
| Total général.....                                      | 482,069 | 928,431 08 |

(Bul. du min. des fin.)

## RELEVÉ, PAR ANNÉE, DES FABRICATIONS MONÉTAIRES

## EFFECTUÉES DE 1884 A 1886 INCLUSIVEMENT.

*Monnaies françaises*

| Destination. | Or.               |                  | Argent.           |                  |
|--------------|-------------------|------------------|-------------------|------------------|
|              | Nombre de pièces. | Valeur nominale. | Nombre de pièces. | Valeur nominale. |
| 1884 :       |                   |                  |                   |                  |
| France....   | 21.670            | 2.167.000 »      | 8.414.890         | 6.733.445 »      |
| Indo-Chine   | »                 | »                | »                 | »                |
| 1882 :       |                   |                  |                   |                  |
| France....   | 37.420            | 3.742.000 »      | 2.319.719         | 4.159.859 50     |
| Indo-Chine   | »                 | »                | »                 | »                |
| 1883 :       |                   |                  |                   |                  |
| France....   | »                 | »                | »                 | »                |
| Indo-Chine   | »                 | »                | »                 | »                |

|            |           |            |           |            |            |
|------------|-----------|------------|-----------|------------|------------|
| 1834 :     |           |            |           |            |            |
| France.... | »         | »          | »         | »          | »          |
| Indo-Chine | »         | »          | 840.000   | 660.000    | »          |
| 1885 :     |           |            |           |            |            |
| France.... | 2.894     | 239.400    | »         | »          | »          |
| Indo-Chine | »         | »          | 4.459.541 | 6.397.557  | »          |
| 1886 :     |           |            |           |            |            |
| France.... | 4.085.751 | 29.785.400 | »         | 308.758    | 154.379    |
| Indo-Chine | »         | »          | 3.215.771 | 16.078.855 | »          |
| Totaux..   | 4.085.751 | 29.785.400 | »         | 49.258.689 | 31.124.093 |
| Moyenne..  | 180.958   | 4.964.183  | »         | 3.209.781  | 5.187.348  |

| Destination. | Bronze.           |                  | Total.            |                  |
|--------------|-------------------|------------------|-------------------|------------------|
|              | Nombre de pièces. | Valeur nominale. | Nombre de pièces. | Valeur nominale. |
| 1881 :       |                   |                  |                   |                  |
| France....   | 3.251.000         | 200.000          | » 11.687.560      | 9.100.445        |
| Indo-Chine   | »                 | »                | »                 | »                |
| 1882 :       |                   |                  |                   |                  |
| France....   | 3.409.500         | 200.000          | » 5.766.639       | 5.101.859        |
| Indo-Chine   | »                 | »                | »                 | »                |
| 1883 :       |                   |                  |                   |                  |
| France....   | 3.600.000         | 200.000          | » 3.600.000       | 200.000          |
| Indo-Chine   | »                 | »                | »                 | »                |
| 1884 :       |                   |                  |                   |                  |
| France....   | 3.440.000         | 200.000          | » 3.440.000       | 200.000          |
| Indo-Chine   | 444.269           | 22.213 45        | » 4.284.269       | 622.213 45       |
| 1885 :       |                   |                  |                   |                  |
| France....   | 3.600.000         | 200.000          | » 3.602.894       | 489.400          |
| Indo-Chine   | 3.673.190         | 483.659 50       | » 7.832.704       | 6.581.214 50     |
| 1886 :       |                   |                  |                   |                  |
| France....   | 3.440.000         | 200.000          | » 4.772.525       | 23.941.079       |
| Indo-Chine   | 4.882.541         | 94.127 05        | » 5.098.312       | 16.172.982 05    |
| Totaux..     | 26.740.500        | 1.500.000        | » 47.084.900      | 62.409.193 50    |
| Moyenne..    | 4.453.750         | 250.000          | » 7.842.483       | 10.401.532 25    |

## Monnaies étrangères.

| Destination. | Or.               |                  | Argent.           |                  |
|--------------|-------------------|------------------|-------------------|------------------|
|              | Nombre de pièces. | Valeur nominale. | Nombre de pièces. | Valeur nominale. |
| 1881 :       |                   |                  |                   |                  |
| Haïti.....   | »                 | »                | 2.950.000         | 3.000.000        |
| Maroc.....   | »                 | »                | 738.589           | 1.846.472        |
| 1882 :       |                   |                  |                   |                  |
| Monaco....   | 5.000             | 500.000          | »                 | »                |

MONNAIES FRANÇAISES

567

|            |         |              |            |            |               |
|------------|---------|--------------|------------|------------|---------------|
| Haiti..... | »       | »            | 2.340.000  | 4.100.000  | »             |
| Maroc..... | »       | »            | 2.980.118  | 5.212.847  | 50            |
| 1883 :     |         |              |            |            |               |
| Grèce..... | »       | »            | 2.650.000  | 1.800.000  | »             |
| Haiti..... | »       | »            | 400.000    | 1.000.000  | »             |
| Maroc..... | »       | »            | 20.496.292 | 7.316.312  | 25            |
| 1884 :     |         |              |            |            |               |
| Grèce..... | 550.000 | 14.000.000   | »          | »          | »             |
| Monaco...  | 6.369   | 646.900      | »          | »          | »             |
| Maroc..... | »       | »            | 603.461    | 3.017.305  | »             |
| Haiti..... | »       | »            | 1.650.000  | 1.650.000  | »             |
| 1885 :     |         |              |            |            |               |
| Monaco...  | 8.581   | 853.100      | »          | »          | »             |
| 1886 :     |         |              |            |            |               |
| Monaco.... | 15.000  | 1.800.000    | »          | »          | »             |
| Haiti..... | »       | »            | 4.500.000  | 750.000    | »             |
| Totaux..   | 565.000 | 14.600.000   | »          | 86.308.460 | 29.692.967 25 |
| Moyenne..  | 97.500  | 2.416.666 66 | »          | 6.051.410  | 4.948.822 87  |

Bronze.

Nickel.

| Destinations. | Bronze.           |                  | Nickel.           |                  |
|---------------|-------------------|------------------|-------------------|------------------|
|               | Nombre de pièces. | Valeur nominale. | Nombre de pièces. | Valeur nominale. |
| 1882 :        |                   |                  |                   |                  |
| Grèce...      | 28.346.070        | 2.131.361 65     | »                 | »                |
| 1883 :        |                   |                  |                   |                  |
| Grèce...      | 2.082.930         | 188.638 35       | »                 | »                |
| Bolivie...    | 750.000           | 30.000 »         | 2.264.381         | 688.907 50       |
| 1884 :        |                   |                  |                   |                  |
| Bolivie...    | »                 | »                | 715.619           | 261.092 50       |
| 1886 :        |                   |                  |                   |                  |
| Haiti.....    | 3.750.000         | 250.000 »        | »                 | »                |
| Totaux..      | 34.000.000        | 2.620.000 »      | 3.000.000         | 950.000 »        |
| Moyenne..     | 5.816.666         | 426.666 66       | 500.000           | 158.333 33       |

Total.

| Destinations.      | Total.            |                  |
|--------------------|-------------------|------------------|
|                    | Nombre de pièces. | Valeur nominale. |
| 1881 : Haiti.....  | 2.340.000         | 4.100.000 »      |
| — Maroc.....       | 2.980.118         | 5.212.847 50     |
| 1882 : Monaco..... | 8.581             | 853.100 »        |
| — Haiti.....       | 2.340.000         | 4.100.000 »      |
| — Maroc.....       | 2.980.118         | 5.212.847 50     |
| — Grèce.....       | 28.346.070        | 2.131.361 65     |
| 1883 : Grèce.....  | 4.703.930         | 4.988.638 35     |
| — Haiti.....       | 400.000           | 1.000.000 »      |

|        |                     |                   |                      |
|--------|---------------------|-------------------|----------------------|
| —      | Maroc.....          | 20.496.292        | 7.316.312 25         |
| —      | Bolivie.....        | 5.034.381         | 738.907 50           |
| 1884 : | Grèce.....          | 550.000           | 11.600.000 »         |
| —      | Monaco.....         | 6.469             | 646.900 »            |
| —      | Maroc.....          | 603.461           | 3.017.305 »          |
| —      | Haïti.....          | 1.650.000         | 1.650.000 »          |
| —      | Bolivie.....        | 715.619           | 261.092 50           |
| 1885 : | Monaco.....         | 8.531             | 853.100 »            |
| 1886 : | Monaco.....         | 15.000            | 1.500.000 »          |
| —      | Haïti.....          | 5.250.000         | 1.000.000 »          |
|        | <b>Totaux.....</b>  | <b>74.793.460</b> | <b>47.762.937 25</b> |
|        | <b>Moyenne.....</b> | <b>12.465.576</b> | <b>7.960.489 54</b>  |

RELEVÉ, PAR ANNÉE, DU PRODUIT, Y COMPRIS LA VALEUR DE LA MATIÈRE, DES MÉDAILLES D'OR, D'ARGENT ET DE BRONZE FABRIQUÉES DE 1881 A 1886 INCLUSIVEMENT.

| Années.                                      | Or.            |                     | Argent.          |                     |
|--|----------------|---------------------|------------------|---------------------|
|  | Nombre.        | Valeur.<br>fr. c.   | Nombre.          | Valeur.<br>fr. c.   |
| 1881.....                                    | 3.814          | 423.504 39          | 114.391          | 613.906 39          |
| 1882.....                                    | 3.810          | 439.701 11          | 113.220          | 624.914 26          |
| 1883.....                                    | 3.644          | 395.818 53          | 120.709          | 686.318 19          |
| 1884.....                                    | 3.943          | 418.449 82          | 107.797          | 595.867 95          |
| 1885.....                                    | 3.870          | 494.078 84          | 116.888          | 664.659 54          |
| 1886.....                                    | 3.369          | 355.943 25          | 108.471          | 578.593 52          |
| <b>Total....</b>                             | <b>22.450</b>  | <b>2.437.495 94</b> | <b>681.476</b>   | <b>3.764.259 85</b> |
| <b>Moyenne des six dernières années.....</b> | <b>3.741</b>   | <b>406.249 32</b>   | <b>113.579</b>   | <b>627.376 64</b>   |
| Années.                                      | Bronze.        |                     | Total.           |                     |
|  | Nombre.        | Valeur.<br>fr. c.   | Nombre.          | Valeur.<br>fr. c.   |
| 1881.....                                    | 48.388         | 72.155 76           | 166.593          | 1.109.566 54        |
| 1882.....                                    | 80.325         | 61.872 07           | 197.355          | 1.126.487 44        |
| 1883.....                                    | 87.140         | 70.526 38           | 221.493          | 1.152.663 10        |
| 1884.....                                    | 222.250        | 75.704 34           | 333.990          | 1.090.022 11        |
| 1885.....                                    | 88.911         | 61.915 19           | 209.518          | 1.131.268 18        |
| 1886.....                                    | 87.016         | 69.649 31           | 198.856          | 1.004.156 08        |
| <b>Total....</b>                             | <b>614.030</b> | <b>411.793 05</b>   | <b>1.317.956</b> | <b>6.613.548 84</b> |
| <b>Moyenne des six dernières années.....</b> | <b>102.338</b> | <b>68.632 17</b>    | <b>219.659</b>   | <b>1.102.258 14</b> |

| Années.                           | Produits divers. |    | Total général. |    |
|-----------------------------------|------------------|----|----------------|----|
|                                   | fr.              | c. | fr.            | c. |
| 1881.....                         | 55.054           | 63 | 1 164.631      | 17 |
| 1882.....                         | 58.037           | 71 | 1.184 225      | 15 |
| 1883.....                         | 68.946           | 36 | 1.231.009      | 46 |
| 1884.....                         | 68.674           | 66 | 1.158.696      | 77 |
| 1885.....                         | 83,450           | 47 | 1.214.718      | 65 |
| 1886.....                         | 125 344          | 20 | 1.129.497      | 28 |
| Total.....                        | 458.905          | 08 | 7.072.453      | 87 |
| Moyenne des six dernières années. | 76.484           | 17 | 1.178 742      | 34 |

*Fonctions de la régie des monnaies et médailles.* —

Ces fonctions sont énumérées dans l'article 6 du décret du 20 novembre. Nous ne citerons que les principales. La régie est chargée :

1. De fabriquer les monnaies françaises conformément aux lois existantes sur le poids, le titre, la qualité et la nature des espèces, d'en ordonner la délivrance ou l'émission et d'en prescrire la refonte ;

2. De fabriquer les poinçons, matrices et coins des monnaies et celles des poinçons et bigornes pour le service de la garantie ;

3. De vérifier les monnaies altérées ou arguées du taux ;

4. De frapper les médailles, d'en vérifier le titre, d'en autoriser la délivrance et de proposer au ministre des finances les tarifs de vente ;

5. De conserver les collections qui composent le musée monétaire et des médailles et d'exécuter toutes les mesures qu'elle juge utile de prendre ou de proposer au ministre des finances dans le but d'augmenter les collections.

Voilà les fonctions qui nous semblent être les principales. Ajoutons toutefois que la régie des monnaies a le droit, — ce qui constitue pour elle une sorte de fonction facultative, de fabriquer des monnaies pour le compte et sur la commande de pays étrangers, et que la fabrication (1)

(1) Cette fabrication n'a été prévue ni par le décret d'organisation, ni par les instructions qui ont suivi. Il y a là évidemment une lacune.

de monnaies étrangères a notablement contribué, dans ces dernières années, à lui donner un semblant d'activité.

On en jugera d'ailleurs en parcourant les tableaux qui précèdent, à défaut desquels il serait impossible d'apprécier exactement l'œuvre de notre régie des monnaies.

*Situation financière. — Budget de la régie des monnaies et médailles.* — Afin de permettre à l'administration des monnaies, devenue régie de l'État, de faire face, avant toute réalisation de recettes, à ses dépenses de personnel et de matériel et notamment aux achats de matières destinées à la fabrication des médailles, une décision ministérielle du 27 décembre 1879, lui a constitué un fonds de roulement de 1 mill. de francs avancé par le Trésor.

D'après la loi de finances du 22 décembre 1880 (art. 8), cette avance devait être amortie, à partir de 1881, par un prélèvement annuel de 5/10 sur l'excédent de recettes de l'établissement des monnaies et sur le produit net de l'émission des monnaies de bronze. Or, l'application de cette mesure avait amené, dès la fin de 1885, un amortissement élevant à la somme de 686,626 fr. 57.

Et la loi de finances de 1887 (art. 15) est venue décider que le fonds-capital de un million de francs, institué par la loi du 22 décembre 1880, serait définitivement fixé à la somme devant ressortir des écritures du Trésor, à la clôture de l'exercice 1886. Cette somme était évaluée, dans le projet de budget de 1887, à 762,000 francs environ.

En sorte que, à partir de l'exercice 1887, l'excédent total des recettes sur les dépenses de la fabrication des monnaies et médailles et le produit de l'émission des monnaies de bronze est porté intégralement en recettes au budget ordinaire de l'État.

Voici le chiffre de cet excédent depuis 1880 jusqu'à 1886 :

|           |            |
|-----------|------------|
| 1880..... | 170.921 61 |
| 1881..... | 250.889 77 |
| 1882..... | 294.879 56 |

|           |                 |
|-----------|-----------------|
| 1883..... | 280.163 04      |
| 1884..... | 242.924 90      |
| 1885..... | 304.395 92 (1). |

Telle est la situation financière de la régie des monnaies et médailles.

Quelques mots suffiront pour indiquer le mode d'établissement et les éléments essentiels de son budget.

Jusqu'en 1887, le budget des monnaies et médailles était divisé en deux parties. La première comprenait les dépenses d'administration et figurait au budget ordinaire du ministère des finances (Service général); elle y formait trois chapitres, atteignant la somme de 187,000 fr. aux budgets de 1882 et 1883, et de 179,600 fr. au budget de 1886.

La seconde partie constituait un budget annexe rattaché pour ordre au budget général de l'État et comprenant les recettes et les dépenses de l'atelier de fabrication tant au point de vue du personnel que du matériel.

La première partie a été réunie à la seconde et incorporée dans le budget annexé par le projet de budget de 1887. On a voulu donner à l'administration des monnaies l'unité de budget, comme la législation de 1879 lui avait donné l'unité de service en concentrant dans les mêmes mains la direction et la surveillance de la fabrication. Cette unité n'empêche nullement d'ailleurs de distinguer les dépenses d'administration, celles d'exploitation et les bénéfices de la fabrication. Elle a l'avantage de permettre de ne porter en recette que le bénéfice net revenant réellement au Trésor, toutes dépenses d'administration et d'exploitation déduites. (Doc. Parlement.)

---

(1) Il convient de noter que ces excédents sont établis sans la déduction, opérée seulement à partir de 1887, des dépenses d'administration.

## LE FRAI DES MONNAIES

## DANS LA CIRCULATION FRANÇAISE

Nous avons fait connaître, il y a quelques années, les résultats des expériences de frai effectuées en 1884. Elles viennent d'être renouvelées cette année. Nous résumons donc, au moyen de quelques chiffres, l'état des monnaies courantes, tel qu'il ressort des observations combinées de 1884 et de 1888. Tel est l'objet du tableau suivant :

*Répartition des pièces par catégorie et poids moyen.*

QUOTITÉ P. 100 DU NOMBRE DE PIÈCES.

| Nature des pièces. | Pièces lourdes<br>(au-dessus de la tolérance de fabri-<br>cation). |       | Pièces bonnes<br>dans la tolérance de fabri-<br>cation. |       | Pièces légères<br>(au-dessous de la tolérance de<br>frai). |   | Poids<br>moyen<br>évalué<br>en<br>millièmes<br>du<br>poids droit. |
|--------------------|--|-------|---|-------|--|---|---|
|                    |  |       |   |       |  |   |   |
| <b>Or :</b>        |  |       |   |       |  |   |   |
| 100 francs.....    | »  | »     | »   | »     | »  | » | 999.6   |
| 50 — .....         | »  | »     | »   | »     | »  | » | 999.0   |
| 40 — .....         | »  | »     | »   | »     | »  | » | 995.6   |
| 20 — .....         | 0.84   | 36.42 | 54.88   | 7.86  |  |   | 996.6   |
| 10 — .....         | 0.99   | 7.42  | 45.24   | 46.38 |  |   | 992.9   |
| 5 — .....          | 1.64   | 9.00  | 25.46   | 63.90 |  |   | 988.9   |
| <b>Argent :</b>    |  |       |   |       |  |   |   |
| 5 francs.....      | 1.54   | 29.27 | 56.96   | 12.23 |  |   | 993.7   |
| 2 — .....          | 0.32   | 15.25 | 84.43   | »     |  |   | 988.8   |
| 1 — .....          | 0.41   | 9.52  | 90.07   | »     |  |   | 981.2   |
| 50 centimes.....   | 0.32   | 17.95 | 72.39   | 9.34  |  |   | 968.4   |
| 20 — .....         | »  | »     | »   | »     |  |   | »   |
| <b>Bronze :</b>    |  |       |   |       |  |   |   |
| 10 centimes.....   | »  | »     | »   | »     |  |   | 961.2   |
| 5 — .....          | »  | »     | »   | »     |  |   | 956.3   |
| 2 — .....          | »  | »     | »   | »     |  |   | »   |
| 1 — .....          | »  | »     | »   | »     |  |   | »   |

# RENTES. — ACHATS ET VENTES EFFECTUÉS POUR LE COMPTE DES DÉPARTEMENTS

Années 1865 à 1888

| Années.   | Capitaux correspondant   |                          | Cours moyen de la rente |                                      |                         |                     |                                     |  |
|-----------|--------------------------|--------------------------|-------------------------|--------------------------------------|-------------------------|---------------------|-------------------------------------|--|
|           | aux achats.<br>millions. | aux ventes.<br>millions. | 3 p. 100.<br>fr. c.     | 3 p. 100.<br>amortissable.<br>fr. c. | 4 1/2 p. 100.<br>fr. c. | 5 p. 100.<br>fr. c. | 4 1/2 p. 100.<br>nouveau.<br>fr. c. |  |
| 1865..... | 131.5                    | 61.2                     | 67 74                   | »                                    | 96 26                   | »                   | »                                   |  |
| 1866..... | 146.7                    | 70.1                     | 68 01                   | »                                    | 96 84                   | »                   | »                                   |  |
| 1867..... | 125.8                    | 67.9                     | 69 03                   | »                                    | 98 49                   | »                   | »                                   |  |
| 1868..... | 128.7                    | 86.0                     | 69 94                   | »                                    | 100 64                  | »                   | »                                   |  |
| 1869..... | 133.9                    | 72.1                     | 71 41                   | »                                    | 102 28                  | »                   | »                                   |  |
| 1870..... | 107.4                    | 52.8                     | 65 79                   | »                                    | 94 57                   | »                   | »                                   |  |
| 1871..... | 146.1                    | 9.0                      | 54 49                   | »                                    | 79 97                   | »                   | »                                   |  |
| 1872..... | 479.0                    | 40.5                     | 54 80                   | »                                    | 86 40                   | 89 40               | »                                   |  |
| 1873..... | 577.9                    | 78.3                     | 56 50                   | »                                    | 81 40                   | 89 95               | »                                   |  |
| 1874..... | 597.9                    | 455.9                    | 60 80                   | »                                    | 87 56                   | 96 54               | »                                   |  |
| 1875..... | 544.5                    | 490.0                    | 64 44                   | »                                    | 91 49                   | 103 36              | »                                   |  |
| 1876..... | 517.9                    | 238.4                    | 68.82                   | »                                    | 98 94                   | 105 25              | »                                   |  |
| 1877..... | 505.4                    | 255.7                    | 70 86                   | »                                    | 100 56                  | 105 10              | »                                   |  |
| 1878..... | 392.4                    | 380.4                    | 75 08                   | 80 34                                | 105 53                  | 114 42              | »                                   |  |
| 1879..... | 391.4                    | 311.6                    | 80 70                   | 80 05                                | 111 46                  | 145 36              | »                                   |  |
| 1880..... | 365.7                    | 252.4                    | 84 45                   | 86 37                                | 116 96                  | 148 66              | »                                   |  |
| 1881..... | 324.1                    | 211.0                    | 84 97                   | 86 46                                | 114 42                  | 148 29              | »                                   |  |
| 1882..... | 389.5                    | 146.5                    | 82 49                   | 82 62                                | 111 38                  | 145 65              | »                                   |  |
| 1883..... | 365.3                    | 162.0                    | 79 05                   | 80 53                                | 109 10                  | 111 06 (1)          | 107 57 (1)                          |  |
| 1884..... | 372.8                    | 435.0                    | 77 70                   | 79 42                                | 106 28                  | »                   | 407 69                              |  |
| 1885..... | 344.6                    | 157.1                    | 80 44                   | 82 25                                | 105 49                  | »                   | 403 22                              |  |
| 1886..... | 335.8                    | 167.4                    | 82 32                   | 84 72                                | 106 08                  | »                   | 409 80                              |  |
| 1887..... | 367.3                    | 453.3                    | 84 07                   | 84 26                                | 103 82 (2)              | »                   | 407 45                              |  |
| 1888..... | 315.3                    | 171.4                    | 82 63                   | 85 68                                | »                       | »                   | 405 86                              |  |

(1) A partir du 1er août 1883, le 5 p. 100 a cessé d'être coté; il a été remplacé par le nouveau 4 1/2 p. 100.  
 (2) A partir du 23 novembre, le 4 1/2 p. 100 a cessé d'être coté.

## BANQUE DE FRANCE

OPÉRATIONS EN 1888

Extrait du *Rapport* officiel.

*Masse des opérations. De leur importance, tant à Paris que dans les succursales.* — Les opérations, pour l'année 1887, présentaient un chiffre

|   |                       |
|---|-----------------------|
| de .....  | 11.575.920.500        |
| Elles s'élèvent, pour l'année 1888, à           | <u>12.005.003.600</u> |
| Soit, pour 1888, une différence en plus de..... | <u>429.083.100</u>    |

Cette augmentation nous permet d'espérer que nous entrons dans une période plus favorable aux affaires que celle que nous venons de traverser : elle est de 3 0/0 environ et se décompose ainsi :

|   | Augmentations.     | Diminutions       |
|---|--------------------|-------------------|
| <b>Escompte des effets de commerce et de bons du Trésor.....</b>            | 417.067.600        |                   |
| Effets au comptant.....   | 39.316.900         |                   |
| Avances sur titres et en compte courant.....                                | 44.834.000         |                   |
| Avances sur lingots.....  | 6.452.300          |                   |
| Billets à ordre, virements et chèques sur Paris et sur les succursales..... |                    | 35.998.900        |
| Opérations sur matières d'or et d'argent.....                               |                    | 42.577.300        |
| Encaissement d'arrérages de titres de chemins de fer..                      |                    | 11.500            |
| Totaux.....   | <u>507.670.800</u> | <u>78.587.700</u> |
| Augmentation des opérations en 1888.....                                    | 429.083.100        |                   |

Il est essentiel de faire observer que ce chiffre est loin de représenter la totalité des opérations de la Ban-

que. Nous avons l'habitude de comprendre que nos opérations productives, faisant même exception pour nos dépôts de titres qui ne figurent pas dans nos écritures générales.

Deux chiffres suffisent pour montrer l'importance des services rendus par la Banque de France, en dehors de toute espèce de rémunération; il est bon de les indiquer.

Les opérations de virements, faites gratuitement à Paris, s'élèvent à plus de 36 milliards; c'est à peu près neuf fois le total des compensations opérées par la Chambre des compensations de Paris.

La Banque effectue de même gratuitement, pour le compte du Trésor public, des recettes et des dépenses dont le montant total est de 5,169,258,000 francs.

Nous croyons nécessaire d'insister avec détail sur ces dernières opérations :

Elles se sont élevées à 5,169,258,000 francs pendant l'année 1888, en diminution de 74,674,500 sur les chiffres de l'année précédente.

Les recettes opérées au Crédit du compte se décomposent comme suit :

|  |               |
|--|---------------|
| 1° A Paris : ses remises en effets à l'encaissement..... | 126.877.800   |
| Ses versements en espèces, billets et virements.....     | 1.188.254.900 |
| 2. Dans les succursales :                                |               |
| Versements des Trésoriers-Payeurs généraux.....          | 1.286.561.800 |
| Soit pour le Crédit..                                    | 2.601.694.500 |

Les paiements faits par la Banque, au débit du même compte, se sont élevés :

|  |               |
|--|---------------|
| 1. A Paris, pour prélèvements du Trésor, à | 1.609.188.700 |
| 2. Dans les succursales :                  |               |
| Paiements aux Trésoriers généraux, à...    | 958.374.800   |

Soit pour le débit, à. 2.567.563.500

Total général des opérations avec le Trésor, égal à celui énoncé plus haut.. 5.169.258.000

*Réserves métalliques.* — Les encaisses réunies de la Banque et des succursales étaient de 2,295,600,000 fr. au 31 décembre 1887.

Le minimum, au 11 décembre 1888, était de 2 milliards 242,100,000 francs.

Le maximum de l'année 1888 a été, au 24 mai, de 2,347.100.000 francs.

Au 31 décembre 1888, le chiffre total de l'encaisse s'élevait à 2,234,000,000 de francs, en diminution de 61,600,000 francs sur celui de l'année dernière à pareille date.

Nous donnons ci-après la composition de l'encaisse de la Banque, en or et en argent, à Paris et dans les succursales, pour les deux années 1887 et 1888.

*Composition de l'encaisse or et argent, à Paris et dans les succursales, au 31 décembre des années 1887 et 1888.*

| Années. | Or.              |                         | Argent.          |                         | Total.        |                    | Total général. millions |
|---------|------------------|-------------------------|------------------|-------------------------|---------------|--------------------|-------------------------|
|         | Paris. millions. | Succur-sales. millions. | Paris. millions. | Succur-sales. millions. | Or. millions. | Ar-gent. millions. |                         |
| 1887.   | 348 9            | 756 7                   | 198 7            | 991 3                   | 4.105 6       | 4.190 »            | 2.295 6                 |
| 1888.   | 329 8            | 676 2                   | 232 1            | 995 9                   | 4.006 »       | 4.228 »            | 2.234 »                 |

La diminution de 61,600,000 francs dans l'encaisse se répartit ainsi entre nos réserves d'or et d'argent :

L'or diminue de..... 99.600.000  
 tandis que l'argent augmente de..... 38.000.000

Cette nouvelle et importante diminution de notre encaisse en or s'est produite surtout dans le dernier trimestre de l'année ; elle a été la conséquence des besoins qui se sont manifestés à l'extérieur.

*Du taux de l'escompte.* — Le taux de l'escompte, qui était resté invariablement fixé à 3 0/0 pendant cinq ans (du 22 février 1883 au 16 février 1888), a subi diverses modifications dans le courant de l'année écoulée : abaissé

à 2 1/2 le 16 février, il a dû être successivement porté à 3 1/2 le 13 septembre, et à 4 1/2 le 4 octobre. Cette modification était commandée par la hausse des changes et par l'élévation de l'escompte sur les places étrangères. Dès les premiers jours de cette année, la situation s'étant légèrement détendue, nous avons pu, le 10 janvier, en même temps que la Banque d'Angleterre, abaisser de 1/2 0/0 le taux de notre escompte, et une nouvelle réduction de 1/2 0/0 l'a fixé à 3 1/2 0/0 depuis le 24 janvier.

Le taux des avances a également varié. De 4 0/0, où il était depuis le 22 février 1883, il a été abaissé à 3 1/2 le 16 février 1888, puis porté à 4 1/2 le 13 septembre. Il a été maintenu à ce chiffre, malgré deux modifications successives du taux de l'escompte, et réduit à 4 0/0 le 24 janvier 1889.

*De l'escompte des effets de commerce et du portefeuille.* — En 1887, le chiffre des effets escomptés s'élevait, pour Paris et les succursales, à 8.268.658.000

En 1888, il est de..... 8.685.725.600

Cette comparaison fait ressortir

une différence, en augmentation, de 417.067.600

L'abaissement de la moyenne des échéances et de la moyenne du chiffre des effets, constaté depuis deux ans, a pris fin en 1888, et nous vous signalons avec satisfaction, cette année, un relèvement encore à son début, qui nous permet d'espérer pour 1889 des résultats plus importants.

Voici le relevé comparé de ces moyennes pour Paris et pour les succursales, dans les deux années 1887 et 1888 :

*Effets escomptés à Paris.* — Moyenne de l'échéance, 22 jours 40 en 1887, 26,47 en 1888; moyenne des effets, 745 fr. 90 en 1887, 759,90 en 1888,

*Effets escomptés dans les succursales.* — Moyenne de l'échéance, 9 jours en 1887, 26 en 1888; moyenne des effets, 688 fr. en 1888, 683,15 en 1888.

*Paris et succursales réunis.* — Moyenne de l'échéance, 25 jours 87 en 1887, 26,45 en 1888; moyenne des effets, 714 fr. en 1887, 717,95 en 1888.

*Paris.* — Le nombre des effets de commerce admis à l'escompte à Paris s'est élevé à 5.423.916

pour ..... 4.221.955.600

Ces effets se subdivisent ainsi ;

2.707.810 effets sur les villes des  
succursales pour ..... 1.582.104.200 »

2.716.406 effets sur Paris pour.. 2.639.851.400 »

---

5.423.916 effets pour ..... 4.221.955.600 »

Sur ce dernier nombre d'effets, il s'en est trouvé, savoir :

17.842 de 10 francs et au-dessous,

796.577 de 11 francs à 50 francs,

1.006.054 de 51 francs à 100 francs,

3.603.443 au-dessus de 100 francs.

Soit 1.820.473 effets inférieurs à 100 francs, c'est-à-dire plus du tiers.

En 1881, le nombre des effets de commerce au-dessous de 100 francs était de 1,160,945; en 1882, de 1,224,326; en 1883, de 1,349,270; en 1884, de 1,581,515; en 1885, de 1,590,839; en 1886, de 1,592,675; en 1887, de 1,668,800.

C'est l'année 1888 qui nous donne, conformément à la progression constante observée depuis 1881, le nombre d'effets au-dessous de 100 francs le plus considérable.

Ces chiffres montrent la part importante faite dans les escomptes au petit commerce de Paris; ils sont la preuve des services que nous lui rendons; depuis huit ans, ils n'ont pas cessé de s'accroître dans une large proportion.

*Succursales.* — Pour les succursales, le nombre des effets admis est de 6,534,227, représentant une somme de..... 4.463.770.000

*Paris et succursales.* — Au 30 octobre 1888, les portefeuilles réunis de Paris et des succursales présentaient un chiffre de..... 816.700.000 »

C'est le maximum de l'année. Le minimum, au 19 juin, était de..... 495.100.000 »

Ces deux portefeuilles présentent aujourd'hui, 31 janvier 1889, un chiffre de ..... 789.200.000 »

Sur une présentation de l'escompte de 12,049,713 effets, pour une somme de 8,747,246,800 francs, il en a été admis 11,958,143, pour 8,685,725,600 francs.

Soit une différence de 91,570 effets rejetés, pour 61,521,200 francs.

Les motifs de rejet sont très variables.

Sur 18,676 effets refusés à Paris, pour 17,023,000 fr., 10,126 effets, pour 6,088,100 francs, ne l'ont été qu'en raison d'irrégularités de forme qui ont permis de les représenter après régularisation.

Le chiffre des effets véritablement rejetés se réduit donc à 8,550, pour une somme de 10,934,900 francs, soit à très peu près 1/4 0/0 du total de la présentation à Paris.

Le nombre des effets rejetés dans les succursales est de 72,894, pour 44,498,300 francs, la plus grande partie pour irrégularités de forme.

*Avances sur effets publics, chemins de fer, etc. (Paris et succursales.* — Le solde maximum des avances à Paris a été, le 2 janvier 1888, de..... 134.400.000 »

Le minimum, le 24 septembre 1888, de..... 115.900.000 »

Dans les succursales, le solde maximum des avances a été, le 24 décembre 1888, de..... 134.400.000 »

Le minimum, le 24 septembre 1888, de ..... 115.909.000 »

Dans les succursales, le solde maximum des avances a été, le 24 décembre 1888, de..... 145.700.000

Le minimum, le 27 avril 1888, de.... 133.200.000

Le solde maximum, des avances réunies de Paris et des succursales a été, le 4 janvier 1888, de... 276.700.000

Le minimum, au 27 septembre 1888, de 250.000.000

Le montant des opérations d'avances, qui s'était élevé, en 1887 :

|                          |             |   |             |
|--------------------------|-------------|---|-------------|
| pour Paris, à .....      | 236.001.100 | } | 589.682.900 |
| pour les succursales, à. | 353.681.800 |   |             |
| a été, en 1888 :         |             |   |             |
| pour Paris, de.....      | 259.702.300 | } | 634.516.900 |
| pour les succursales, de | 374.814.600 |   |             |

Soit, en plus, pour 1888..... 44.834.000

Les comptes courants d'avances figurent dans le montant des opérations de 1888, savoir:

|  |             |
|--|-------------|
| Ceux de la Banque centrale, pour ..... | 146.080.100 |
| Ceux des succursales, pour.....        | 280.592.200 |

Ensemble..... 426.672.300

*De la circulation des billets.* — Le chiffre de la circulation des billets au porteur émis par la Banque centrale et par ses succursales était, au 26 décembre 1887, jour où a commencé l'exercice 1888,

de..... 2.707.074.900

Le maximum, au 30 janvier 1888, a été de..... 2.891.304.600

Le minimum de l'année, au 24 août 1888, de..... 2.516.757.600

Il est aujourd'hui, 31 janvier 1889, de..... 2.829.394.100

se décomposant comme suit :

|                               |                         |                     |
|-------------------------------|-------------------------|---------------------|
|                               | 5 billets de 5.000 pour | 25.000              |
| 1.179.105                     | — 1.000 —               | 1.172.105.000       |
| 230.677                       | — 500 —                 | 115.338.500         |
| 2.530                         | — 200 —                 | 506.000             |
| 14.265.266                    | — 100 —                 | 1.426.526.600       |
| 2.222.596                     | — 50 —                  | 111.129.800         |
| 18.643                        | — 25 —                  | 466.075             |
| 104.587                       | — 20 —                  | 2.091.740           |
| 154.842                       | — 5 —                   | 774.210             |
| 1.216                         | — aux anciens types.    | 431.175             |
| <hr/> 18.172.467 billets pour |                         | <hr/> 2.829.394.100 |

*Mouvements généraux des espèces, billets et virements de la Banque centrale.* — L'ensemble de ces mouvements a été supérieur à celui de l'année 1887.

|   |                       |                       |
|---|-----------------------|-----------------------|
| Il s'élevait, pour 1887, à.....   | 49.892.327.200        |                       |
| Pour 1888, il est de.....   | 53.427.032.400        |                       |
| Savoir :  |                       |                       |
|   | 1887.                 | 1888.                 |
| Pour les virements.   | 31.917.751.000        | 36.060.223.400        |
| — billets....   | 16.805.286.900        | 16.306.431.900        |
| — espèces...  | 1.169.289.300         | 1.060.377.100         |
|   | <u>49.892.327.200</u> | <u>53.427.032.400</u> |
| Différence en plus,<br>pour 1888.....   | 3.534.705.200         |                       |
| Elle se répartit comme suit :   |                       |                       |
| En plus, sur les virements.....   | 4.142.472.400         |                       |
| En moins, sur les espèces.  | 108.912.200           |                       |
| — sur les billets..   | <u>498.855.000</u>    |                       |
|   |                       | <u>607.767.200</u>    |
| Différence égale, en augmentation...  | 3.534.705.200         |                       |
| <i>Des effets au comptant.</i> — En 1887, le nombre des<br>effets remis à l'encaissement, à Paris,<br>était de..... |                       | 1.102.715             |
| pour une somme de.....  | 559.286.200           |                       |
| En 1888, le nombre des<br>effets est de.....  |                       | <u>1.120.666</u>      |
| pour une somme de.....  | <u>603.517.400</u>    |                       |
| Soit, pour 1888 :   |                       |                       |
| En plus, pour les effets.   |                       | 17.951                |
| — pour la somme.  | 44.231.200            |                       |
| En 1887, le nombre des effets à l'encaissement dans<br>les succursales était de.....                                |                       | 235.059               |
| pour une somme de.....  | 46.745.200            |                       |
| En 1888, le nombre des<br>effets est de.....  |                       | 211.749               |
| pour une somme de.....  | <u>41.830.900</u>     |                       |
| Soit, pour 1888 :   |                       |                       |
| En moins, pour les effets.  |                       | 23.310                |
| — pour la somme.  | 4.914.300             |                       |
| Les effets au comptant remis en 1888, tant à Paris<br>que dans les succursales, s'élèvent donc à 1,332,415 ef-      |                       |                       |

fets, pour 645,348,300 francs. C'est une augmentation de 39,316,900 francs par rapport au chiffre correspondant de 1887.

*Des comptes courants.* — En 1887, le maximum des soldes disponibles des comptes courants de Paris avait été, au 24 février, de.... 504.700.000  
En 1888, il a été, au 9 août, de..... 407.800.000

En 1887, le minimum, au 15 octobre, était de..... 234.600.000  
En 1888, il a été, au 30 novembre, de. 245.900.000

Le maximum, pour les comptes courants des succursales, s'élevait, le 30 mai 1888, à..... 69.800.000  
et le minimum, au 20 novembre 1888, à. 45.400.000

Le maximum, pour les comptes courants de Paris et des succursales, s'élevait, au 9 août 1888, à..... 457.800.000  
et le minimum, au 30 novembre, à..... 298.800.000

Le nombre des comptes courants ouverts à Paris est de 3,732; celui des comptes courants dans les succursales, de 7,320; sur lesquels 1,139 sont ouverts à des personnes qui habitent en dehors du siège de la succursale, et qui correspondent avec elle par l'entremise de la poste.

Le total du nombre des comptes courants ouverts par la Banque est de 11,052.

Le total du disponible des comptes courants réunis de Paris, des succursales et du Trésor public est aujourd'hui, 31 janvier 1889, de 567,849,188 fr. 16.

*Des billets à ordre tirés de la Banque sur les succursales et vice versa. Des virements et des chèques.* —

En 1887, les billets à ordre, virements et chèques délivrés par la Banque centrale et par ses succursales, s'élevaient à la somme de..... 2.028.247.400

En 1888, ils s'élèvent :  
pour Paris, à..... 816.896.600 }  
et pour les succursales. 1.175.351.900 } 1.992.248.500

Soit, pour 1888, une diminution de. 35.998.900

Les chèques émis par les succursales sur Paris et sur elles-mêmes sont au nombre de..... 76.392 pour 583.256.900

Ceux émis par Paris sur Paris et sur les succursales, de..... 19.226 — 329.112.000

Ensemble..... 95.618 — 912.368.900

Si l'on se reporte aux chiffres indiqués l'année dernière, c'est une augmentation de 4,762 chèques, et une diminution de 6,503,400 francs.

Nous croyons intéressant de rapprocher du montant des billets à ordre, virements et chèques délivrés par la Banque le montant des commissions perçues par elle qui s'élève à 164,965 fr. 67. Si l'on tient compte du taux de la commission, qui est de 1/2.p. 1000, c'est environ une somme de 1,662,317,200 francs de chèques et de virements déplacés qui ont été délivrés gratuitement par la Banque à ses clients, soit plus des 4/5 du total relevé plus haut.

*Du service des recettes en ville à Paris (effets au comptant compris).* — En 1887, le nombre des effets encaissés s'était élevé à..... 4.450.847

pour une somme de..... 3.719.856.800

En 1888, il s'élève à.. 4.567.296

pour une somme de..... 4.168.142.776

En plus, sur la somme. 448.285.976

et en plus sur le nombre d'effets..... 116.449

La plus forte recette de l'année, au point de vue des sommes à encaisser, depuis le 26 décembre 1887, jour où a commencé l'exercice 1888, a été celle du 31 octobre, le 1<sup>er</sup> novembre étant jour férié; elle s'est élevée à 125,258,828 francs en 214,789 effets, répartis entre 72,125 domiciles.

La plus forte recette en nombre d'effets a été celle du 31 décembre 1887, le 1<sup>er</sup> janvier étant un jour férié; elle comprenait 218,516 effets, et une somme de 120,694,443 francs, pour l'encaissement desquels il a fallu se présenter à 70,254 domiciles.

Les agents de la Banque ont dû se présenter, pendant le cours de l'année, à 2,493,176 domiciles, tant pour l'encaissement que pour visa et acceptations des effets dont ils étaient porteurs.

Huit bureaux de quartier, à Paris, sont destinés à faciliter la recette dans les arrondissements excentriques, aux échéances des 5, 10, 15, 20, 25 et fins de mois; — plus de 70,397 personnes s'y sont présentées en 1888, dont 33,570 aux seules fins de mois.

*Des effets en souffrance. — Paris. —* Au 26 décembre 1887, le compte d'effets en souffrance s'élevait à la somme de..... 715.059 62

Le débit de ce compte, en 1888, ne représente que des frais d'actes conservatoires, pour..... 2.634 99

Soit au total..... 717.664 61

Les recouvrements, pendant la même période, ont été de..... 1.118.346 36

d'où un solde créditeur, au 24 décembre 1888, de..... 400.651 75

Nous tenons à faire remarquer que, comme en 1887, nous n'avons eu, au cours de l'année 1888, aucun arriéré dans notre portefeuille de Paris. Ainsi, pendant les deux derniers exercices, pas un seul effet n'est entré en souffrance dans ce portefeuille: ce fait mérite d'être signalé d'une façon spéciale. Notre compte d'effets en souffrance non seulement est soldé, mais il est devenu créditeur de plus de 400,000 francs.

*Succursales. —* Le montant des effets s'élevait, au moment où a commencé l'exercice 1888, à..... 1.817.460 45

Il est entré, pendant le cours de l'année..... 1.258.462 70

Ensemble..... 3.075.923 15

Sur cette somme, il a été recouvré... 350.503 16

ce qui réduit le débit à..... 2.525.419 99

Nous avons prélevé sur la réserve, aux deux arrétés semestriels, pour amortir les créances des succursales d'Annecy, Beauvais, Bordeaux, Bourges, Chalon-sur-Saône, Limoges, Mende et Mont-de-Marsan, une somme de.....

109.311 50

en sorte que le solde débiteur de ce compte est, au 24 décembre 1888, de. 2.416.108 49

Cette somme représente des créances d'une rentrée que nous considérons comme à peu près certaine, pour la plus grande partie tout au moins, si ce n'est pour le tout.

*Recouvrements opérés sur les effets en souffrance amortis.* — Les recouvrements opérés, tant à Paris que dans les succursales, sur les effets de cette nature, pendant l'année 1888, se sont élevés à la somme de :

1.803 80 pour Paris.

88.551 68 — les succursales.

Ensemble.... 90.255 48

Ces recouvrements portent sur des effets qui avaient été complètement éteints par des prélèvements successifs, soit sur nos réserves, soit sur les produits annuels; ils forment donc un bénéfice qui est entré dans la composition des dividendes en 1888.

*Du service des dépôts de titres.* — Le nombre des déposants et celui des dépôts ordinaires continuent à augmenter.

Il restait dans nos caisses à Paris, le 24 décembre 1888, 4,404,853 titres, dont la valeur s'élevait à 3 milliards 238 millions de francs.

Ces titres détaillés ci-après représentent 275,376 dépôts, remis à nos guichets par 48,161 déposants.

*Dépôts libres du public à Paris.* — Le nombre des titres en caisse à Paris, au 24 décembre 1887, s'élevait à..... 2.904.240 correspondant à 190,275 dépôts.

Et à la même date de 1888, il était de... 2.956.087

correspondant à 198,589 dépôts, pour une somme de 2,218,620,003 francs.

C'est pour 1888 une augmentation de 51,847 titres et de 8,314 dépôts.

Ces titres, de 1,533 natures différentes, appartiennent à 33,436 déposants, soit 725 de plus qu'en 1887.

Dans le courant de l'année, près de 215,400 personnes se sont présentées à nos guichets pour les diverses opérations concernant les dépôts.

Les petits déposants continuent à former une partie importante de notre clientèle; la sécurité que leur présente l'organisation de notre service les attache de plus en plus à nous.

C'est ainsi que le solde des dépôts, au 24 décembre 1888, est supérieur de 8,314 dépôts à celui de décembre 1887, tandis que l'accroissement du nombre des titres n'est que de 51,847.

Les propriétaires de valeurs à lots de la Ville de Paris et du Crédit Foncier figurent dans notre solde pour 476,296 obligations, et pour 64,007 dépôts, représentant les 34 centièmes de nos dépôts libres.

*Dépôts reçus au nom du syndicat des agents de change.* — Ces dépôts ont augmenté, comme nombre de titres et de catégories de valeurs; mais ils ont diminué un peu comme nombre de dépôts.

Il nous a été remis dans le cours de l'année 15,255 dépôts, pour 375,046 titres. Le solde est de 38,618 dépôts, pour 943,572 titres d'une valeur de 624,713,219 francs, soit 808 dépôts de moins et 5,108 titres de plus qu'au 24 décembre 1887.

*Titres remis en garantie pour avances, escompte, etc.* — Le nombre des dépôts de cette nature augmente; il en existe 38,169, pour 504,794 titres, de 104 natures différentes, provenant de 14,665 déposants, pour une valeur de 394,271,093 francs, soit 10,089 titres de moins, avec 488 dépôts et 338 déposants de plus qu'en 1887.

*Encaissements de titres sortis au tirage et d'arrérages de valeurs remises en dépôt libre et en garantie.* — Le nombre des titres sortis au tirage, dont quelques-

uns avec gros lots, s'est élevé à 23,938, pour lesquels il a été touché 11,814,586 fr. 52.

Les arrérages encaissés représentent 98,437,001 francs, pour 6,969,903 coupons et titres nominatifs, indépendamment de 1,751,124 coupons rendus aux déposants.

Les succursales ont transmis à la Banque, pour en faire le recouvrement, 89,341 coupons et titres, pour 1,498,548 francs.

*Caisse de dépôts des succursales de Bordeaux, Lyon et Marseille.* — Le service de ces caisses est également en augmentation : au 8 décembre dernier, elles renfermaient 46,042 dépôts, pour 782,599 titres, d'une valeur de 489,938,000 francs, appartenant à 9,242 déposants, soit 80 déposants, 1,060 dépôts et 11,089 titres de plus qu'en 1887. L'évaluation de ces titres en francs est supérieure de 19,125,688 francs à celle de l'année dernière.

*Droits de garde et commissions (Paris et succursales).* — Le montant des droits de garde et commissions pour diverses opérations s'est élevé en 1888, pour Paris et les trois succursales qui ont des caisses de dépôts, à 1,184,045 fr. 70, dont 971,393 fr. 70 pour Paris.

Cette somme de 1,184,045 fr. 70 représente le produit brut de nos opérations de dépôts libres. Elle est supérieure de 41,161 fr. 60 au chiffre de l'année 1887.

*Des succursales.* — Les opérations des succursales qui représentaient, en 1887, un chiffre

|                                  |               |
|----------------------------------|---------------|
| de.....                          | 5.924.714.900 |
| se sont élevées, en 1888, à..... | 6.056.598.200 |

Soit pour 1888, une augmentation de. 131.883.300

Comme en 1887, les cinq succursales de Bordeaux, Lyon, Marseille, Lille et le Havre occupent les premiers rangs par l'importance des opérations. Les chiffres suivants sont établis, déduction faite des versements des trésoriers-payeurs généraux :

*Bordeaux.* — En 1887, ses opérations s'élevaient à..... 541.987.500  
Elles s'élèvent, en 1888, à..... 592.232.300

---

Soit, pour 1888, une augmentation de. 50.244.800

|  |             |
|--|-------------|
| <i>Lyon.</i> — En 1887, ses opérations s'élevaient à.....      | 486.229.500 |
| Elles s'élèvent, en 1888, à.....                               | 513.076.200 |
| Soit, pour 1888, une augmentation de.                          | 26.846.700  |
| <i>Marseille.</i> — En 1887, ses opérations s'élevaient à..... | 474.044.000 |
| Elles s'élèvent, en 1888, à.....                               | 498.225.600 |
| Soit, pour 1888, une augmentation de.                          | 24.181.600  |
| <i>Lille.</i> — En 1887, ses opérations s'élevaient à.....     | 292.673.700 |
| Elles s'élèvent, en 1888, à.....                               | 337.513.000 |
| Soit, pour 1888, une augmentation de.                          | 44.839.300  |
| <i>Le Havre.</i> — En 1887, ses opérations s'élevaient à.....  | 359.289.200 |
| Elles s'élèvent, pour 1888, à.....                             | 271.552.400 |
| Soit, pour 1888, une diminution de...                          | 87.736.800  |
| Treize succursales sont en perte, cette année, savoir :        |             |

|                         |        |
|-------------------------|--------|
| Aubusson.....           | 5,368  |
| Avignon.....            | 861    |
| Belfort.....            | 15,417 |
| Bourg.....              | 896    |
| Chambéry.....           | 552    |
| Digne.....              | 3,056  |
| Foix.....               | 8,450  |
| Gap.....                | 7,711  |
| Laval.....              | 4,853  |
| Mende.....              | 16,554 |
| Puy (Le).....           | 2,230  |
| Roche-sur-Yon (La)..... | 9,215  |
| Vesoul.....             | 6,301  |
| Ensemble.....           | 81,464 |

*Villes rattachées et bureaux auxiliaires.* — Le tableau des opérations des bureaux auxiliaires annexé au compte rendu nous dispense de les relater à cette place. L'adjonction, en 1888, à la Banque centrale de 4 places

nouvelles porte à 258 le nombre des villes dont la devise est acceptée aux escomptes de la Banque; nous avons jugé utile de continuer à étendre notre action à des places qui jusqu'à présent en étaient privées; nous n'avons qu'à nous féliciter d'être entrés dans cette voie.

*Répartition des 258 places bancables.* — 1 banque centrale; 94 succursales; 38 bureaux auxiliaires; 20 places réunies chacune à un de ces établissements; 105 villes rattachées.

*Des dépenses de la Banque centrale et de ses succursales.* — Les dépenses se sont élevées, savoir:

|   |               |
|---|---------------|
| Celles de la Banque centrale à .....  | 6.485.500 »   |
| Celles des succursales à .....  | 6.146.500 »   |
| Celles ayant un caractère général (frais de transports d'espèces, de contributions, impôts) à ..... | 2.768.828 90  |
| Ensemble .....  | 15.400.828 90 |

Dans cette somme figurent les frais de transports d'espèces et de billets, pour 199 925 fr. 28, et les impôts payés à l'État, pour 2,198,986 fr. 65.

C'est ici le lieu de parler de deux incidents qui ont préoccupé la Banque, au courant de l'année dernière, et qui ont influé sur nos dépenses.

Tout le monde se souvient encore de la contrefaçon du Billet de 500 francs dont les premiers exemplaires ont été reconnus dans la recette du 15 mai dernier.

Le chiffre élevé de la coupure, l'habileté des émetteurs et leur manière de procéder, ont amené dans le public une grande émotion, qui n'était nullement légitimée par l'importance de la contrefaçon.

Nous avons pris sans retard toutes les mesures que comportait cette situation: la Banque a immédiatement annoncé qu'elle rembourserait ou échangerait tous les billets de 500 francs apportés à ses guichets, et qu'elle retirait le type de la circulation; elle a ainsi coupé court aux préoccupations des porteurs des Billets de 500 francs et arrêté l'émission des faux billets. En même temps qu'elle consentait une indemnité gracieuse aux porteurs de bonne foi de billets faux, elle envoyait à New-York, à

Londres et à Bruxelles des missions spéciales à la recherche des coupables ; et sans pouvoir encore, à l'heure actuelle, remonter à l'origine de la contrefaçon, nous avons cependant eu la satisfaction de voir condamner à Bruxelles un des auteurs de l'émission.

Enfin, la Banque s'est occupée d'urgence de modifier le type de ses billets, en s'efforçant de réunir dans leur fabrication tous les procédés qui sont de nature à rendre la contrefaçon plus difficile ; elle a le ferme espoir de pouvoir déjouer ainsi pour l'avenir les tentatives des faussaires. Ces efforts montrent qu'elle est prête à tous les sacrifices pour sauvegarder sa circulation fiduciaire.

Elle n'a pas été seulement, cette année, en butte aux tentatives des contrefacteurs ; le 2 juillet, un des garçons de recette de la succursale de Lyon était victime d'un vol important commis par des malfaiteurs étrangers. Là encore, la Banque a fait tout ce qui dépendait d'elle pour arriver à la découverte et à la punition des coupables. Elle en a fait arrêter deux à Londres ; l'un a été extradé dès la fin de septembre dernier ; l'autre vient d'être livré à la justice française, après une longue procédure et une lutte de plus de six mois entre l'accusation et la défense, au sujet de sa nationalité. Ils seront jugés tous les deux à Lyon, où ils sont actuellement incarcérés.

Bien que nous n'ayons pas l'espoir de rentrer en possession de toutes les sommes détournées, nous ne regrettons ni nos efforts, ni nos sacrifices, qui nous étaient commandés par un intérêt supérieur de justice et de préservation sociale.

*Des dividendes.* — Nous avons dit que nos bénéficiaires devaient se ressentir du calme persistant des affaires.

|  |        |               |
|--|--------|---------------|
| Le dividende du premier semestre de 1888 a été de..... | 71,13  | par action.   |
| Celui du deuxième semestre, de..                       | 75,25  | —             |
| Ensemble, pour l'année.....                            | 146,38 | —             |
| L'impôt payé par les deux semestres a été de.....      | 4,38   | —             |
| La somme distribuée pour l'année a donc été de.....    | 142    | > par action. |

Elle a été répartie entre 26,712 actionnaires, représentant 182,500 actions, sur lesquels 120,393 appartiennent à des propriétaires qui ont la libre disposition de leurs biens, et 62,107 à des établissements publics, à des sociétés, à des femmes mariées, à des mineurs, à des interdits, etc., et dont l'aliénation est en conséquence soumise à certaines autorisations ou formalités : sur ce nombre 3,929 seulement sont inaliénables.

*Avances à l'État.* — Les avances à l'État sont restées au chiffre de 140 millions de francs; elles se décomposent ainsi :

60 millions, en vertu de la loi du 10 juin 1857, et 80 millions, conformément à la loi du 13 juin 1878.

*Tableau des opérations faites par la Banque et ses succursales pendant l'année 1888.*

| Opérations.   | Paris.               | Succursales.         | Réunion.              |
|---|----------------------|----------------------|-----------------------|
| Escompte des effets de commerce.....  | 4,421,651,300        | 4,463,770,000        | 8,585,421,300         |
| Escompte de bons du Trésor.   | 100,304,300          | »                    | 100,304,300           |
| Effets au comptant.....   | 603,517,400          | 41,830,900           | 645,348,300           |
| Avances sur titres.....   | 113,622,200          | 94,222,400           | 207,844,600           |
| Avances sur titres en comptes courants.....   | 146,080,100          | 280,592,200          | 426,672,300           |
| Avances sur lingots.....  | 18,206,900           | 451,000              | 18,657,900            |
| Billets à ordre, virements et chèques sur Paris et sur les succursales...   | 816,896,600          | 1,175,351,900        | 1,992,248,500         |
| Opérations sur matières d'or et d'argent....  | 28,126,600           | »                    | 28,126,600            |
| Encaissement par l'entremise de la Banque centrale d'arrérages de titres de chemins de fer envoyés par les succursales..... | »                    | 379,800              | 379,800               |
|   | <b>5,948,405,400</b> | <b>6,056,598,200</b> | <b>12,005,003,600</b> |

*Produits bruts des opérations faites par la Banque et ses succursales pendant l'année 1888.*

| Nature des produits.   | Produits généraux.   | Paris.               | Succursales.         | Réunion.             |
|--|----------------------|----------------------|----------------------|----------------------|
| Escompte d'effets de commerce.....   | »                    | 9,454,603 97         | 40,212,879 31        | 49,367,483 28        |
| — de bons du Trésor.....   | »                    | 304,354 50           | »                    | 304,354 50           |
| Intérêts d'avances sur titres.....   | »                    | 4,764,396 76         | 5,422,314 40         | 10,483,711 46        |
| — sur lingots et monnaies.....   | »                    | 23,126 30            | 2,436 »              | 25,562 30            |
| Commission sur billets à ordre, virem. et chèques..  | »                    | 51,625 95            | 413,339 72           | 464,965 67           |
| Droits de garde divers et commissions sur verse-<br>ments et échanges de titres.....   | »                    | 992,573 45           | 210,616 72           | 4,203,490 47         |
| Commission sur le recouvrement des coupons en-<br>voyés à Paris et sur encaissement d'arrérages<br>payés dans les succursales..... | »                    | »                    | 41,929 09            | 41,922 09            |
| Primes sur matières d'or et d'argent.....  | »                    | 419,033 29           | »                    | 419,033 29           |
| Commission sur colis de métaux précieux.....   | »                    | 468 60               | »                    | 468 60               |
| — d'encaissement sur effets au comptant..  | »                    | 431,545 26           | 23,482 92            | 454,728 48           |
| Excédent de bénéfices non répartis aux précédents<br>semestres.....  | 43,759 44            | »                    | »                    | 43,759 44            |
| Excédent disponible sur les crédits des précédents<br>exercices.....   | 485,692 45           | »                    | »                    | 485,692 45           |
| Recouvrements sur les effets en souffrance.....  | »                    | 4,803 80             | 88,451 68            | 90,555 48            |
| Intérêts de retard sur les effets protestés.....   | »                    | 57,412 39            | 62,826 02            | 120,232 44           |
| Bénéfices divers.....  | »                    | »                    | 25,641 02            | 25,641 02            |
| Intérêts sur avances au Trésor public.....   | »                    | 7,337 05             | »                    | 7,337 05             |
| Rentes appartenant à la Banque.....  | 9,893,252 92         | »                    | »                    | 9,893,252 92         |
| Effets en souffrance (1871-1881 et depuis 1882)..  | »                    | 400,654 75           | »                    | 400,654 75           |
| Solde créditeur.....   | »                    | »                    | »                    | »                    |
|  | <b>10,422,704 48</b> | <b>16,005,633 07</b> | <b>16,173,603 88</b> | <b>42,601,941 43</b> |

*Tableau des escomptes mensuels de la Banque de France  
et de ses succursales pendant l'année 1888.*

| Mois.   | Paris.        | Succursales.  | Réunion.      |
|---|---------------|---------------|---------------|
| Fin décembre et<br>janvier.....   | 605,526,600   | 792,779,300   | 1,398,305,900 |
| Février.....  | 262,204,300   | 318,474,500   | 580,372,800   |
| Mars.....   | 362,282,600   | 368,344,400   | 730,626,700   |
| Avril.....  | 388,817,700   | 359,847,400   | 748,665,100   |
| Mai.....  | 345,028,000   | 359,243,900   | 704,271,900   |
| Juin.....   | 451,756,000   | 75,139,000    | 226,895,000   |
| Du 1 <sup>er</sup> au 24 à Pa-<br>ris et dans les<br>premiers jours du<br>mois pour les suc-<br>cursales. |               |               |               |
| Fin juin et juillet..   | 561,488,600   | 644,526,200   | 1,205,744,800 |
| Août.....   | 283,827,800   | 331,867,600   | 615,695,400   |
| Septembre.....  | 339,558,400   | 356,315,100   | 695,873,200   |
| Octobre.....  | 444,496,300   | 404,348,400   | 848,944,700   |
| Novembre.....   | 273,310,000   | 373,225,800   | 646,535,800   |
| Décembre.....   | 203,962,600   | 79,861,700    | 283,824,300   |
| Jusqu'au 24 à Pa-<br>ris, et dans les<br>premiers jours du<br>mois pour les<br>succursales.               |               |               |               |
| Totaux.....   | 4,221,955,600 | 4,463,770,000 | 8,685,725,600 |

*Mouvement général des caisses à Paris et dans  
les succursales.*

ESPÈCES.

| Années.   | Paris.        | Succursales.  | Total.        |
|-----------|---------------|---------------|---------------|
| 1886..... | 4,353,341,400 | 4,724,904,000 | 3,078,245,400 |
| 1887..... | 4,469,289,300 | 2,047,061,400 | 3,216,350,700 |
| 1888..... | 1,060,377,400 | 4,945,718,400 | 3,006,095,500 |

BILLETS.

|           |                |                |                |
|-----------|----------------|----------------|----------------|
| 1886..... | 46,459,856,200 | 49,222,296,400 | 35,682,452,300 |
| 1887..... | 46,805,286,900 | 47,847,714,800 | 34,653,004,700 |
| 1888..... | 46,306,434,900 | 47,455,998,400 | 33,762,430,000 |

VIREMENTS.

|           |                |             |                |
|-----------|----------------|-------------|----------------|
| 1886..... | 34,697,584,000 | 854,474,800 | 35,552,055,800 |
| 1887..... | 34,917,754,000 | 806,420,300 | 32,724,474,300 |
| 1888..... | 36,060,223,400 | 832,424,200 | 36,892,647,600 |

## RÉUNION.

|           |                |                |                |
|-----------|----------------|----------------|----------------|
| 1886..... | 52,510,781,600 | 21,801,671,900 | 74,312,453,500 |
| 1887..... | 49,892,327,200 | 20,701,196,500 | 70,593,523,700 |
| 888.....  | 53,427,032,400 | 20,234,140,700 | 73,661,173,100 |

## EXTRAIT DU RAPPORT DES CENSEURS

*Émission des billets.* — Il a été émis, en 1888, 13,875,000 billets de diverses coupures, représentant une somme de 2,275,000,000 francs.

Savoir :

|                                       |               |
|---------------------------------------|---------------|
| 900.000 billets de 1.000 francs, pour | 900.000.000   |
| 500.000 — 500 — —                     | 250.000.000   |
| 10.025.000 — 100 — —                  | 1.002.500.000 |
| 2.450.000 — 50 — —                    | 122.500.000   |

13,875.000 billets pour 2,275.000.000

En 1887, il avait été émis 11 millions de billets de diverses coupures, pour une somme de 2,423,750,000 fr.

L'émission des billets pour 1888 présente donc, sur celle de 1887, une augmentation de 2,875,000 billets et une diminution de 148,750,000 francs.

*Annulations, destructions, billets retirés de la circulation, etc., etc.* — Les annulations et destructions se sont élevées, tant pour les billets de la Banque centrale que pour ceux des succursales, à 4,283,584 billets, représentant une somme de 2,958,248,350 francs.

*Billets de la Banque centrale.*

| Détail par coupures.      | Billets.  | Sommes.       |
|---------------------------|-----------|---------------|
| Billets de..... 1,000 fr. | 2,811,306 | 2,811,306,000 |
| — ..... 500               | 28,913    | 14,456,500    |
| — ..... 200               | 43        | 8,600         |
| — ..... 100               | 1,215,362 | 121,536,200   |
| — ..... 50                | 207,411   | 10,370,550    |
| — ..... 25                | 660       | 16,500        |
| — ..... 20                | 15,380    | 307,600       |
| — ..... 5                 | 4,280     | 21,400        |

*Billets des succursales.*

|                       |           |               |
|-----------------------|-----------|---------------|
| Billets de..... 1,000 | 224       | 224,000       |
| — ..... 200           | 5         | 1,000         |
| Ensemble.....         | 4,283,584 | 2,958,248,350 |

Ces deux opérations, comparées à celle de 1887, présentent les différences suivantes :

En moins, pour les billets, 4,840,960 billets.

En plus, pour les sommes, 2,298,322,900 francs.

*Billets retirés de la circulation.* — Les billets retirés de la circulation s'élèvent, pour l'année 1888, à 10,338,422, ce qui représente, sur l'année 1887, une diminution de 176,285 billets.

*Papier à billets.* — L'usine de Biercy a produit, en 1888, 11,507,000 billets, ainsi décomposés :

|                                    |           |
|------------------------------------|-----------|
| Papier à billets de 1,000 francs.. | 1.000.000 |
| — 500 — ..                         | 952.000   |
| — 100 — ..                         | 9.555.000 |

Ensemble..... 11.507.000

La fabrication de 1888 est supérieure en quantité à celle de 1887. Il n'a pas été nécessaire de fabriquer de papier à billets de 50 francs, dont nous avons en serre une provision très suffisante pour parer aux besoins qui pourraient se produire.

Il est à remarquer que la commande prévue au budget de 1888 ne comportait qu'une fabrication permettant l'impression de 9,600,000 billets; mais la création de nouveaux types de 500 et de 100 francs a nécessité une fabrication supplémentaire de feuilles à billets de ces coupures,

Savoir :

|                                     |           |
|-------------------------------------|-----------|
| Papier à billets de 500 francs..... | 352.000   |
| — 100 — .....                       | 1.555.000 |

Total de la commande supplémentaire. 1.907.000

Nous avons visité notre usine de Biercy, et nous sommes heureux de constater son excellente organisation et la régularité de son fonctionnement.

Cette usine assure largement la production de papier nécessaire à nos billets, dans des conditions telles que toutes les dépenses de premier établissement seront amorties au cours de la présente année. Ce résultat, qui garantit à la Banque l'indépendance et le bon marché de sa fabrication, réalise ainsi le but qu'on s'était proposé d'atteindre et dépasse toutes les espérances.

*Compte de bénéfices en addition au capital.* — Au cours de l'année 1888, le taux de l'escompte a subi diverses variations : de 3 p. 100 il a été abaissé à 2 1/2, puis porté à 3 1/2 et à 4 1/2; celui des avances, fixé à 4 p. 100 depuis 5 ans, a été abaissé à 3 1/2, puis reporté à 4 1/2.

Le compte de bénéfices en addition au capital est, par conséquent, resté sans changement au chiffre de 8,002,313 fr. 54.

*Hôtel de la Banque centrale et immeubles des succursales.* — L'hôtel et le mobilier de la Banque centrale continuent à figurer au bilan pour la somme de 4 millions de francs.

Les immeubles occupés par nos 94 succursales avaient donné lieu, au 26 décembre, à une dé-

|  |                      |
|--|----------------------|
| pense de.....                          | 33.173.562 46        |
| Il a été fait des amortissements pour. | <u>23.718.151 46</u> |

Le chiffre pour lequel ces immeubles figurent au bilan est donc de..... 9.455.411 »

Dans le courant de l'année qui vient de s'écouler, le Conseil a autorisé la création de 4 villes rattachées, ce qui en porte la totalité à 105 et le nombre des places bancables à 258.

Vous avez entendu, tout à l'heure, le chiffre de leurs produits.

*Personnel de la Banque.* — Il se composait, au 31 décembre dernier, de :

|   |
|---|
| 1.007 employés pour la Banque centrale. |
| 1.217 — pour les succursales.           |

Ensemble. 2.224 employés, comprenant les directeurs, chefs, commis et agents de tous grades.

En 1887, le nombre en était de : 2,234.

Soit une diminution de 10 agents, résultant de la suppression de 29 emplois divers, dont 23 à Paris et 6 dans les succursales, réduite par la création de 19 emplois, dont 15 à Paris et 4 dans les succursales.

*Caisse de réserve des employés.* — Cette caisse possédait, au 31 décembre dernier :

225 actions de la Banque de France.

594.210 francs de rente 3 p. 100 amortissable.

22.000 francs de rente 3 p. 100.

13.050 francs de rente 4 1/2 p. 100.

3.613 obligations de divers chemins de fer français.

Le tout représentait, aux cours du 31 décembre 1888, une somme de 20,331,750 francs.

*Caisse de retraite des ouvrières.* — Cette caisse possédait, le 31 décembre 1888, 4,920 fr. de rente 3 p. 100 amortissable.

Au 31 décembre 1887, elle n'avait que 4,125 francs de cette rente; son revenu s'est donc augmenté de 795 fr. en 1888.

Nous rappelons qu'elle est alimentée par le revenu d'un capital de réserve de 500,000 francs, affecté par la Banque à cette destination, et par une retenue de 1 p. 100 sur le salaire des ouvrières, à quoi viennent s'ajouter les arrérages des rentes 3 p. 100 amortissables successivement achetées avec les sommes formant l'excédent des revenus.

Le capital de 500,000 francs appartenant à la Banque a été employé à l'achat de 18,885 francs de rente 3 p. 100 amortissable.

*Opérations générales.* — En 1887, les opérations de la Banque et de ses succursales s'étaient

élevées à..... 11.575.920.500

En 1888, celle de la  
Banque centrale ont  
été de ..... 5.948.405.400 } 12.005.003.600

Et celles des 94 suc-  
cursales, de ..... 6.056.598.200 }

Soit en plus, pour 1888..... 429.083.100

Les frais ordinaires de la Banque  
centrale se sont élevés à..... 6.485.500

Ceux des succursales à..... 6.146.500

Si l'on ajoute à ces deux chiffres les  
dépenses ayant un caractère général  
(frais de transport, d'espèces, contribu-

|  |               |
|--|---------------|
| tions, impôts, etc.), s'élevant à.....   | 2.768.828 90  |
| on arrive à un total de.....   | 15.400.828 90 |
| Il y a lieu de remarquer que dans le<br>chiffre de.....  | 2.768.828 90  |
| de dépense ayant un caractère général,<br>les droits payés à l'État (pour timbre<br>de circulation de billets, contributions,<br>impôts sur le dividende, etc.) figurent<br>à eux seuls pour la somme de.....  | 2.198.986 65  |
| Les bénéfices nets réalisés par la<br>Banque centrale ont été de.....  | 8.262.740 74  |
| Ceux des succursales, de....   | 9.501.428 18  |
| Les produits généraux, comprenant<br>le revenu des rentes, déduction faite<br>des charges générales, se sont élevées à.  | 8.994.270 48  |
| Total des bénéfices nets.....  | 26.758.439 40 |
| En 1887, ils avaient été de.....   | 27.257.953 06 |
| D'où une diminution, pour 1888, de.  | 499.513 06    |
| Les recouvrements sur les effets en souffrance du<br>portefeuille de Paris, ont dépassé de 400,651 fr. 75 le<br>débit du compte, et nous ont permis de disposer de ce<br>solde créditeur pour faire face à des charges extraordi-<br>naires dont voici le détail : |               |
| Porté à l'amortissement de l'immeuble de la rue Co-<br>pernic (affaire Pamar).....   | 100.000       |
| Vol de Lyon.....   | 247.600       |
| Dépenses spéciales nécessitées par les re-<br>cherches de nos agents au sujet d'un détour-<br>nement à Paris, du vol de Lyon et de l'émis-<br>sion des faux billets de 500 francs (missions à<br>Lausanne, New-York, Londres et Bruxelles).                        | 53.000        |
| Ensemble.....  | 400.600       |
| La différence de 51 fr. 75 figure dans les produits nets<br>distribués.  |               |

## ESCOMPTE COMMERCIAUX DE 1800 A 1887

MONTANT ANNUEL DES ESCOMPTE COMMERCIAUX  
DE LA BANQUE DE FRANCE

| Années.                | Sommes.<br>Millions. | Années.   | Sommes.<br>Millions. |
|------------------------|----------------------|-----------|----------------------|
| An VIII.....           | 96.0                 | 1844..... | 1,071.1              |
| IX.....                | 205.6                | 1845..... | 1,399.3              |
| X.....                 | 443.5                | 1846..... | 1,622.4              |
| XI.....                | 510.9                | 1847..... | 1,810.6              |
| XII.....               | 503.3                | 1848..... | 1,537.4              |
| XIII.....              | 630.9                | 1849..... | 1,025.6              |
| XIV.....               | 255.2                | 1850..... | 1,171.1              |
| 1806 (3 dern. mois) .. | 65.2                 | 1851..... | 1,247.4              |
| 1807.....              | 333.3                | 1852..... | 1,832.1              |
| 1808.....              | 557.5                | 1853..... | 2,847.7              |
| 1809.....              | 588.0                | 1854..... | 2,043.4              |
| 1810.....              | 792.9                | 1854..... | 3,765.2              |
| 1811.....              | 446.1                | 1856..... | 4,696.0              |
| 1812.....              | 494.6                | 1857..... | 5,507.3              |
| 1813.....              | 717.5                | 1858..... | 4,170.2              |
| 1814.....              | 317.5                | 1859..... | 4,699.2              |
| 1815.....              | 202.7                | 1860..... | 4,964.8              |
| 1816.....              | 401.4                | 1861..... | 5,291.9              |
| 1817.....              | 549.4                | 1862..... | 5,206.2              |
| 1818.....              | 616.0                | 1863..... | 5,531.5              |
| 1819.....              | 387.4                | 1864..... | 6,445.0              |
| 1820.....              | 303.7                | 1865..... | 6,030.2              |
| 1821.....              | 384.6                | 1866..... | 6,538.4              |
| 1822.....              | 395.2                | 1867..... | 5,718.0              |
| 1823.....              | 308.0                | 1868..... | 5,573.0              |
| 1824.....              | 478.3                | 1869..... | 6,628.4              |
| 1825.....              | 638.2                | 1870..... | 6,627.4              |
| 1826.....              | 688.6                | 1871..... | 4,088.3              |
| 1827.....              | 556.1                | 1872..... | 8,137.7              |
| 1828.....              | 402.2                | 1873..... | 9,561.9              |
| 1829.....              | 430.2                | 1874..... | 8,025.9              |
| 1830.....              | 617.5                | 1875..... | 6,826.8              |
| 1831.....              | 212.0                | 1876..... | 5,639.6              |
| 1832.....              | 150.7                | 1877..... | 6,262.4              |
| 1833.....              | 240.3                | 1878..... | 6,866.9              |
| 1834.....              | 306.6                | 1879..... | 7,260.9              |
| 1835.....              | 445.3                | 1880..... | 8,696.9              |
| 1836.....              | 768.4                | 1881..... | 11,374.0             |

|           |         |           |          |
|-----------|---------|-----------|----------|
| 1837..... | 780.3   | 1882..... | 41,322.2 |
| 1838..... | 894.3   | 1883..... | 10,827.3 |
| 1839..... | 1,192.5 | 1884..... | 10,227.2 |
| 1840..... | 1,405.8 | 1885..... | 9,250.4  |
| 1841..... | 1,079.2 | 1886..... | 8,302.9  |
| 1842..... | 1,178.9 | 1887..... | 8,268.7  |
| 1843..... | 1,014.5 |           |          |

## LES OPÉRATIONS DE LA CHAMBRE DE COMPENSATION

DES BANQUIERS DE PARIS DEPUIS 1872 (1).

*Opérations annuelles (1872-1889).*

| Exercices<br>(1 <sup>er</sup> avril-31 mars). | Montant<br>des effets<br>présentés à la<br>compensation.<br>fr. | Effets<br>compensés.<br>fr. | Effets<br>non compensés<br>réglés<br>par mandats.<br>fr. |
|---|---|-----------------------------|--|
| 1872-73.....                                  | 1,602,584,727   | 1,056,840,386               | 545,744,341  |
| 1873-74.....                                  | 2,442,302,845   | 1,397,404,897               | 745,197,947  |
| 1874-75.....                                  | 2,009,740,692   | 1,417,495,864               | 592,244,827  |
| 1875-76.....                                  | 2,213,724,860   | 1,569,028,560               | 644,696,300  |
| 1876-77.....                                  | 2,598,607,894   | 1,881,689,909               | 716,917,985  |
| 1877-78.....                                  | 2,499,593,448   | 1,626,724,453               | 572,868,935  |
| 1878-79.....                                  | 2,628,243,743   | 2,000,795,243               | 627,448,499  |
| 1879-80.....                                  | 3,222,745,255   | 2,440,115,644               | 782,629,611  |
| 1880-81.....                                  | 4,084,534,785   | 3,091,778,662               | 992,756,122  |
| 1881-82.....                                  | 4,545,404,234   | 3,391,068,315               | 1,154,035,919  |
| 1882-83.....                                  | 4,158,806,793   | 3,401,420,399               | 1,057,386,394  |
| 1883-84.....                                  | 4,218,828,074   | 3,187,961,527               | 1,030,866,546  |
| 1884-85.....                                  | 4,142,562,483   | 3,195,337,404               | 947,225,379  |
| 1885-86.....                                  | 3,023,923,677   | 3,128,551,342               | 795,372,335  |
| 1886-87.....                                  | 4,391,616,624   | 3,524,285,842               | 867,330,782  |
| 1887-88.....                                  | 4,696,363,372   | 3,831,575,422               | 864,787,949  |
| 1888-89.....                                  | 5,448,239,144   | »                           | »  |

(1) Ces chiffres, qui émanent de la Chambre de compensation elle-même, cumulent le *débit* et le *crédit*.

*Bul. min. des fin.)*

*Opérations mensuelles (1887-1889)*

| Mois.           | Effets présentés | Mois.           | Effets présentés |
|-----------------|------------------|-----------------|------------------|
|                 | en 1887-88.      |                 | en 1888-89.      |
|                 | fr.              |                 | fr.              |
| Avril 1887....  | 372,426,388      | Avril 1888....  | 382,527,544      |
| Mai 1887.....   | 361,056,400      | Mai 1888.....   | 383,960,869      |
| Juin 1887.....  | 394,431,414      | Juin 1888.....  | 433,062,777      |
| Juillet 1887... | 427,955,980      | Juillet 1888... | 435,314,986      |
| Août 1887...    | 374,678,939      | Août 1888....   | 438,908,584      |
| Septemb. 1887   | 355,112,944      | Septemb. 1888   | 470,460,956      |
| Octobre 1887..  | 388,048,797      | Octobre 1888..  | 484,148,632      |
| Novemb. 1887.   | 377,276,970      | Novemb. 1888.   | 448,524,957      |
| Décemb. 1887.   | 397,807,335      | Décemb. 1888.   | 488,916,294      |
| Janvier 1888..  | 429,042,375      | Janvier 1889..  | 496,288,911      |
| Février 1888..  | 366,864,566      | Février 1889..  | 446,526,068      |
| Mars 1888....   | 454,570,267      | Mars 1889....   | 509,598,567      |
| Total...        | 4,696,363,372    | Total...        | 5,448,239,144    |

## LOIS ET DÉCRETS

## D'INTÉRÊT ÉCONOMIQUE ET FINANCIER

## PROMULGUÉS EN 1888

I. — *Finances* (L = Loi ; D = Décret).

- 30 mars. L. portant fixation du budget général de l'exercice 1888.
- 9 avril. D. qui modifie l'organisation du service du contrôle de la garantie.
- 2 mai. D. relatif à l'exemption de l'impôt foncier accordée aux terrains plantés ou replantés en vignes dans les départements phylloxérés.
- 3 mai. D. qui fixe la taxe des dépêches télégraphiques privées, échangées entre les postes sémaphoriques et les navires en mer.
- 8 juin. L. qui autorise la Compagnie du Canal de Panama à émettre en France des titres remboursables avec lots.

- 18 juin. L. abaissant le prix des passeports à l'intérieur et à l'étranger.
- 19 juin. L. qui modifie l'art 8 du décret du 12 février 1870 par les octrois.
- 18 juill. L. relative aux contributions directes et aux taxes y assimilées.
- 24 juill. Loi sur le régime des sucres.
- 29 déc. L. portant fixation du budget général des dépenses et des recettes de l'exercice 1889.

#### II. — *Douane.*

- 24 janv. D. relatif à l'admission en franchise temporaire des fontes d'affinage.
- 29 mai. L. qui proroge les lois des 5 juillet et 16 février 1888, relatives au régime douanier des alcools étrangers.

#### III. — *Traités de commerce et autres.*

- 1<sup>er</sup> fév. D. qui approuve le traité d'amitié, de commerce et de navigation signé à Mexico, le 27 nov. 1886.
- 13 avril. D. qui prescrit la promulgation de la convention internationale relative à la protection des câbles sous-marins, signé à Paris le 14 mars 1884.
- 13 avril. D. qui prescrit la promulgation du traité d'amitié de commerce et de navigation signé à Mexico le 27 novembre 1886.
- 13 juin. D. qui prescrit la promulgation de la convention conclue à Paris, le 14 décembre 1887, entre la France et la Suisse.
- 20 juin. D. qui prescrit la promulgation de la convention conclue le 13 mars 1885 entre la France et l'Uruguay, relativement à l'assistance judiciaire.

#### IV. — *Divers.*

- 17 janv. D. qui approuve le règlement de l'Académie des sciences morales et politiques.

- 4 fév. L. concernant la répression des fraudes dans le commerce des engrais.
- 24 mars. D. relatif à la vente de cigares, cigarettes et tabacs de luxe.
- 28 mars. Rapport et D. relatif à la réorganisation de l'école supérieure de télégraphie.
- 10 avril. L. qui modifie les articles 105 et 108 du Code de commerce.
- 14 avril. D. qui créa un conseil supérieur de l'assistance publique, Complété par D. du 11 mai.
- 3 mai. L. concernant la part contributive de l'État dans les dépenses de l'exposition de 1889.
- 5 mai. D. portant règlement sur la notice de la pêche maritime côtière en Algérie.
- 4 juin. D. qui fixe les conditions exigées des sociétés d'ouvriers français pour pouvoir soumissionner les travaux et fournitures faisant l'objet des adjudications de l'État.
- 5 juill. Prorogation jusqu'au 3 décembre de l'arrangement commercial provisoire.
- 19 août. D. relatif à la police de la navigation concernant les bateaux de pêche étrangers naviguant dans les eaux territoriales français.
- 2 oct. D. relatif aux étrangers résidant en France.
- 15 déc. L. relative à la création de syndicats autorisés pour la défense des vignes contre le phylloxera.
- 24 déc. L. concernant la destruction des insectes, de cryptogames et autres végétaux nuisibles à l'agriculture.
-

---

## DEUXIÈME PARTIE.

---

### VILLE DE PARIS

(et département de la Seine)

---

*Superficie* de la ville : 7,802 hectares, dont 714 hectares sont couverts par le lit du fleuve. Superficie du département de la Seine : 47,550 hectares.

*Population* de Paris en 1876 : 1,988,806 habitants. En 1881, 2,269,023. — Population du département de la Seine en 1876 : 2,410,849 habitants. Dénombrement du 18 décembre 1881 : 2,799,329.

*Population du département de la Seine en 1886.*

| PARIS.                           |         |                                  |           |
|----------------------------------|---------|----------------------------------|-----------|
| 1 <sup>er</sup> arrondissement.. | 69,252  | 11 <sup>e</sup> arrondissement.. | 209,818   |
| 2 <sup>e</sup> — .....           | 69,604  | 12 <sup>e</sup> — .....          | 107,686   |
| 3 <sup>e</sup> — .....           | 89,940  | 13 <sup>e</sup> — .....          | 101,929   |
| 4 <sup>e</sup> — .....           | 100,929 | 14 <sup>e</sup> — .....          | 103,271   |
| 5 <sup>e</sup> — .....           | 119,060 | 15 <sup>e</sup> — .....          | 111,212   |
| 6 <sup>e</sup> — .....           | 98,543  | 16 <sup>e</sup> — .....          | 77,821    |
| 7 <sup>e</sup> — .....           | 92,578  | 17 <sup>e</sup> — .....          | 158,172   |
| 8 <sup>e</sup> — .....           | 99,125  | 18 <sup>e</sup> — .....          | 201,131   |
| 9 <sup>e</sup> — .....           | 117,907 | 19 <sup>e</sup> — .....          | 112,128   |
| 10 <sup>e</sup> — .....          | 154,034 | 20 <sup>e</sup> — .....          | 137,408   |
| Total.....                       |         |                                  | 2,344,550 |

#### *Arrondissement de Saint-Denis.*

|                           |         |
|---------------------------|---------|
| Canton de Courbevoie..... | 78,853  |
| — de Neuilly.....         | 119,070 |
| — de Pantin.....          | 52,011  |
| — de Saint-Denis.....     | 102,007 |
| Total.....                | 351,941 |

*Arrondissement de Sceaux.*

|                          |                |
|--------------------------|----------------|
| Canton de Charenton..... | 76,012         |
| — de Sceaux .....        | 58,275         |
| — de Villejuif.....      | 64,662         |
| — de Vincennes.....      | 65,650         |
| Total.....               | <u>264,598</u> |

Total général du département de la Seine..... 2,961,080

*Mouvement de la population de la ville de Paris en 1888.*

|                                  | Marriages.    | Divorces.    | Nais-<br>sances. | Décès.        |
|----------------------------------|---------------|--------------|------------------|---------------|
| 1er arrondissement....           | 638           | 49           | 1,298            | 1,167         |
| 2 <sup>e</sup> — .....           | 699           | 55           | 1,587            | 1,458         |
| 3 <sup>e</sup> — .....           | 879           | 55           | 2,243            | 1,692         |
| 4 <sup>e</sup> — .....           | 920           | 74           | 2,379            | 2,025         |
| 5 <sup>e</sup> — .....           | 925           | 63           | 2,727            | 2,480         |
| 6 <sup>e</sup> — .....           | 872           | 54           | 2,031            | 1,782         |
| 7 <sup>e</sup> — .....           | 755           | 31           | 1,746            | 1,784         |
| 8 <sup>e</sup> — .....           | 1,006         | 18           | 1,404            | 1,211         |
| 9 <sup>e</sup> — .....           | 1,184         | 10           | 2,252            | 1,731         |
| 10 <sup>e</sup> — .....          | 1,395         | 96           | 3,532            | 2,249         |
| 11 <sup>e</sup> — .....          | 1,940         | 120          | 5,931            | 4,870         |
| 12 <sup>e</sup> — .....          | 925           | 52           | 2,945            | 2,554         |
| 13 <sup>e</sup> — .....          | 939           | 6            | 3,297            | 3,274         |
| 14 <sup>e</sup> — .....          | 948           | 49           | 2,881            | 3,099         |
| 15 <sup>e</sup> — .....          | 1,000         | 48           | 3,058            | 2,888         |
| 16 <sup>e</sup> — .....          | 693           | 32           | 1,618            | 1,411         |
| 17 <sup>e</sup> — .....          | 1,605         | 92           | 3,990            | 3,345         |
| 18 <sup>e</sup> — .....          | 1,751         | 96           | 5,761            | 4,738         |
| 19 <sup>e</sup> — .....          | 1,030         | 36           | 3,701            | 3,225         |
| 20 <sup>e</sup> — .....          | 1,038         | 63           | 4,294            | 3,847         |
| Domiciliés hors Paris.           | »             | »            | 1,850            | 2,073         |
| Totaux.....                      | <u>21,142</u> | <u>1,099</u> | <u>60,525</u>    | <u>53,303</u> |
| Dont : Légitimes (masculin)..... |               |              | 22,213           |               |
| — (féminin).....                 |               |              | 21,269           |               |
| Illégitimes (masculin).....      |               |              | 8,907            |               |
| — (féminin).....                 |               |              | 8,236            |               |

*Décès par âge et par sexe en 1888.*

| Age.           | Masculin. | Féminin. |
|----------------|-----------|----------|
| 0 à 1 an.....  | 5,086     | 4,269    |
| 1 à 5 ans..... | 2,828     | 2,726    |
| 5 à 10 — ..... | 571       | 528      |

## POPULATION

|                          |               |               |
|--------------------------|---------------|---------------|
| 10 à 15 — .....          | 267           | 299           |
| 15 à 20 — .....          | 642           | 590           |
| 20 à 25 — .....          | 1,111         | 1,051         |
| 25 à 30 — .....          | 1,301         | 1,179         |
| 30 à 35 — .....          | 1,546         | 1,097         |
| 35 à 40 — .....          | 1,797         | 1,245         |
| 40 à 45 — .....          | 1,663         | 1,120         |
| 45 à 50 — .....          | 1,818         | 1,206         |
| 50 à 55 — .....          | 1,877         | 1,235         |
| 55 à 60 — .....          | 1,773         | 1,331         |
| 60 à 65 — .....          | 1,773         | 1,440         |
| 65 à 70 — .....          | 1,605         | 1,571         |
| 70 à 75 — .....          | 1,316         | 1,462         |
| 75 à 80 — .....          | 812           | 1,187         |
| 80 ans et au-dessus..... | 642           | 1,255         |
| Age inconnu.....         | 64            | 40            |
| <b>Totaux.....</b>       | <b>28,472</b> | <b>24,831</b> |

*Mort-nés.*

|                             |       |
|-----------------------------|-------|
| Légitimes : Masculin.....   | 1,708 |
| — Féminin.....              | 1,283 |
| Illégitimes : Masculin..... | 738   |
| — Féminin.....              | 626   |

*Age et état-civil des époux en 1888.**Époux.*

| Ages.                | Célibataires | Veufs. | Divorcés. | Total. |
|----------------------|--------------|--------|-----------|--------|
| Moins de 16 ans..... | »            | »      | »         | »      |
| de 16 ans.....       | »            | »      | »         | »      |
| de 17 ans.....       | »            | »      | »         | »      |
| de 18 ans.....       | 13           | »      | »         | 13     |
| de 19 ans.....       | 57           | »      | »         | 57     |
| de 20 ans.....       | 149          | »      | »         | 149    |
| de 21 ans.....       | 328          | 2      | »         | 330    |
| de 22 ans.....       | 609          | 1      | »         | 616    |
| de 23 ans.....       | 959          | 5      | »         | 964    |
| de 24 ans.....       | 1,150        | 9      | 1         | 1,160  |
| de 25 ans.....       | 1,665        | 15     | 1         | 1,681  |
| de 26 ans.....       | 2,224        | 26     | 2         | 2,252  |
| de 27 ans.....       | 1,932        | 32     | 1         | 1,965  |
| de 28 ans.....       | 1,638        | 43     | 2         | 1,683  |
| de 29 ans.....       | 1,334        | 51     | 6         | 1,391  |
| de 30 à 35 ans..     | 3,850        | 431    | 48        | 4,329  |

| POPULATION          |               |              |            | 607           |
|---------------------|---------------|--------------|------------|---------------|
| de 35 à 40 ans..    | 4.198         | 392          | 71         | 4.661         |
| de 40 à 45 ans..    | 672           | 340          | 45         | 1.057         |
| de 45 à 50 ans..    | 438           | 310          | 46         | 794           |
| de 50 à 55 ans..    | 221           | 246          | 20         | 487           |
| de 55 à 60 ans..    | 99            | 187          | 15         | 301           |
| de 60 à 65 ans..    | 39            | 98           | 8          | 145           |
| de 65 à 70 ans..    | 18            | 45           | 2          | 65            |
| de 70 à 75 ans..    | 10            | 26           | »          | 36            |
| Plus de 75 ans..... | 3             | 9            | »          | 12            |
| <b>Totaux.....</b>  | <b>48.606</b> | <b>2.268</b> | <b>268</b> | <b>21.142</b> |

**ÉPOUSES.**

| Âges.                | Célibataires  | Veuves.      | Divorcées. | Total.        |
|----------------------|---------------|--------------|------------|---------------|
| Moins de 16 ans..... | 35            | »            | »          | 35            |
| de 16 ans.....       | 145           | »            | »          | 145           |
| de 17 ans.....       | 352           | »            | »          | 352           |
| de 18 ans.....       | 704           | 4            | »          | 705           |
| de 19 ans.....       | 1.116         | 4            | »          | 1.120         |
| de 20 ans.....       | 1.316         | 3            | »          | 1.319         |
| de 21 ans.....       | 1.647         | 13           | »          | 1.660         |
| de 22 ans.....       | 1.730         | 9            | »          | 1.739         |
| de 23 ans.....       | 1.494         | 31           | 4          | 1.529         |
| de 24 ans.....       | 1.373         | 26           | 3          | 1.402         |
| de 25 ans.....       | 1.260         | 38           | 7          | 1.305         |
| de 26 ans.....       | 1.180         | 43           | 5          | 1.228         |
| de 27 ans.....       | 996           | 50           | 9          | 1.055         |
| de 28 ans.....       | 854           | 58           | 9          | 921           |
| de 29 ans.....       | 718           | 72           | 8          | 798           |
| de 30 à 35 ans..     | 2.244         | 429          | 64         | 2.737         |
| de 35 à 40 ans..     | 872           | 340          | 63         | 1.275         |
| de 40 à 45 ans..     | 468           | 274          | 52         | 794           |
| de 45 à 50 ans..     | 239           | 261          | 22         | 522           |
| de 50 à 55 ans..     | 120           | 134          | 14         | 268           |
| de 55 à 60 ans..     | 55            | 69           | 4          | 128           |
| de 60 à 65 ans..     | 18            | 42           | 3          | 63            |
| de 65 à 70 ans..     | 9             | 24           | »          | 32            |
| de 70 à 75 ans..     | 5             | 2            | »          | 7             |
| Plus de 75 ans.....  | 1             | 1            | »          | 2             |
| <b>Totaux.....</b>   | <b>18.951</b> | <b>1.924</b> | <b>267</b> | <b>21.142</b> |

## CONSOMMATION ALIMENTAIRE DE PARIS

EN 1887

(Extrait du *rapport officiel.*)

*Pain.* — Le prix de vente moyen des 2 kilogrammes de pain (le pain de quatre livres est pris traditionnellement comme base d'évaluation) qui, en 1884, avait été, à Paris, de 0 fr. 74 c. 34 m., en 1885, de 0 fr. 70 c., 26 m., en 1886 de 0 fr. 71 c. 93 m., s'est notablement relevé pendant l'année 1887 et a été de 0 fr. 76 c. 95 m.

Des différences marquées continuent de se produire dans les divers quartiers de Paris, suivant la clientèle desservie par les boulangers ; alors que dans les quartiers riches les prix ont atteint 0 fr. 85 c., dans d'autres quartiers où la consommation est plus considérable, et notamment dans le quartier du Combat (dix-neuvième arrondissement), ils sont descendus à 0 fr. 55 c. pendant le mois de décembre.

L'augmentation du prix du pain en 1887 correspond à une égale augmentation du prix des farines, et la taxe officieuse, établie deux fois par mois par la Préfecture de la Seine, a donné pour l'année une moyenne de 0 fr. 70 c. 30 m. par 2 kilogrammes de pain de première qualité, tandis qu'en 1886 le prix moyen ne ressortait qu'à 0 fr. 67 c.

Contrairement aux années précédentes, ce n'est pas pendant l'hiver, mais durant les mois de mai, juin et juillet que les prix du pain ont été le plus élevés (0 fr. 79 c. 32 m.)

Le nombre des boulangers de Paris, qui était de 1,792 le 31 décembre 1886, atteignait le chiffre de 1,798 au 31 décembre 1887.

*Prix moyen du pain en 1887.*

| Mois,          | Prix moyen<br>de vente des<br>2 kilog. de pain<br>dans les<br>boulangeries.<br>fr. | Prix de<br>ces 2 kilog.<br>d'après<br>l'évaluation<br>officiuse.<br>fr. | Prix moyen<br>du quintal de<br>farine type (1).<br>fr. |
|----------------|--|---|--|
| Janvier.....   | » 77 46  | » 71 80   | 34 505   |
| Février.....   | » 76 66  | » 71  | 33 982   |
| Mars.....      | » 76 46  | » 70 50   | 33 688   |
| Avril.....     | » 75 56  | » 71 20   | 34 570   |
| Mai.....       | » 79 32  | » 73  | 35 280   |
| Juin.....      | » 78 60  | » 75 40   | 36 678   |
| Juillet.....   | » 78 26  | » 72 70   | 35 037   |
| Août.....      | » 77 52  | » 69 20   | 32 823   |
| Septembre..... | » 76 50  | » 66 60   | 31 451   |
| Octobre.....   | » 75 58  | » 67 30   | 31 587   |
| Novembre.....  | » 75 62  | » 67 05   | 31 448   |
| Décembre.....  | » 75 24  | » 68 20   | 32 473   |
| Moyennes...    | » 76 95  | » 70 30   | 33 574   |

*Viandes.* — Les viandes consommées dans Paris proviennent pour la plus grande partie des abattoirs municipaux. Viennent ensuite celles de l'étranger ou de provenance étrangère qui sont directement dirigées sur les Halles.

Les apports de l'étranger s'élèvent à 38,004,052 kilog. Ils représentent environ 20 0/0 des introductions totales et une augmentation de 1 p. 100 sur l'année précédente. Ils consistent principalement en aloyaux de bœufs venant de Suisse et en moutons entiers expédiés d'Allemagne et d'Autriche-Hongrie :

Les chiffres ci-dessous donnent les quantités qui ont

(1) L'évaluation officielle du prix du pain est calculée d'après les prix des farines de la dernière quinzaine constatés quotidiennement.

La farine type est considérée comme farine d'un mélange composé de 1/10<sup>e</sup> en farines supérieures, 2/10<sup>e</sup> en farines de Corbeil, 2/10<sup>e</sup> en farines de bonnes marques, 3/10<sup>e</sup> en farines ordinaires, 2/10<sup>e</sup> en farines douze marques.

Le prix moyen de la quinzaine est majoré par quintal de 42 fr. 223 pour frais de panification. On estime à 130 kilog. le rendement d'un quintal de farine en pain de 1<sup>re</sup> qualité, la seule que l'on consomme à Paris.

payé les droits d'octroi ; ces droits sont fixés ainsi : 11 fr. 605 par 100 kilog. pour les viandes provenant de l'extérieur, 11 fr. 735 (compris le droit d'abattage) pour celles sortant des abattoirs. Les viandes apportées aux Halles sont de plus passibles d'un droit de 2 fr. 10 c. par 100 kilog.

| Années.  | Désignation des viandes.                      |               |   |                 |
|--|---|---------------|---|-----------------|
|  | Boucherie<br>(bœuf, veau,<br>mouton),<br>kil. | Porc.<br>kil. | Charcuterie<br>(saucissons,<br>jambons,<br>viandes fumées).<br>kil. | Cheval.<br>kil. |
| Moyenne des 5<br>dern. années,<br>de 1882 à 1886 | 151,345,305                                   | 22,423,537    | 2,017,469   | 3,513,575       |
| 1887 .....                                       | 159,493,150                                   | 22,006,726    | 2,152,463   | 4,303,400       |
| 1886 .....                                       | 152,005,510                                   | 22,026,505    | 2,125,731   | 4,500,653       |
| Augmentat. sur<br>1886 .....                     | 7,487,640                                     | »             | 26,732  | »               |
| Diminution sur<br>1886 .....                     | »   | 49,779        | »   | 197,253         |
|  |   |               |   | Total.          |
| Moyenne des 5 dernières années, de 1882 à 1886.  |   |               |   | 179,297,887     |
| 1887 .....                                       |   |               |   | 187,935,739     |
| 1886 .....                                       |   |               |   | 180,658,399     |
| Augmentation sur 1886 .....                      |   |               |   | 7,297,339       |
| Diminution sur 1886 .....                        |   |               |   | »               |

D'après ce tableau, la consommation de la viande en général a augmenté en 1887 dans la proportion de 4 p. 100. Cette augmentation porte surtout sur la viande de bœuf.

La consommation de la viande de porc et de la viande de cheval est en légère diminution, en raison de l'abondance des apports de viandes de boucherie.

La triperie, c'est-à-dire tous les abats des bœufs, veaux et moutons, ne sont soumis à aucun droit d'octroi ; les quantités consommées ne peuvent donc pas être déterminées avec exactitude. Toutefois, on trouvera à la vente en gros des Halles l'indication des quantités vendues dans cet établissement et de leur provenance.

**Volaille et gibier.** — La volaille et le gibier sont classés au point de vue des droits d'octroi en quatre catégories, comprenant les objets suivants :

Première catégorie (75 fr. par 100 kilog.). — Coqs de brnyère, outardes, canepetières, faisans, perdrix, bartavelles, lagopèdes ou perdrix blanches, grouses, bécasses, bécassines, coqs de bois, gélinottes, cailles, alouettes, grives, râles de genêts, becfigues, ortolans, lots de crêtes de coqs, rognons de poulets, foies d'oies et de canards.

Deuxième catégorie (30 fr. par 100 kilog.). — Dindes, canards domestiques, poulets, pintades, pigeons, oies sauvages, canards sauvages, canards pilets, canards miloins, canards siffleurs, rouges de rivière, sarcelles, poules d'eau, râles d'eau, pluviers, vanneaux, merles, chevreuils.

Troisième catégorie (18 fr. par 100 kilog.). Oies domestiques, lièvres, lapins de garenne, cerfs et biches, dains, chamois et isards, sangliers et marcassins, hérissons et écureuils, cochons de lait, ours, bisons, poules de prairie, macreuses, pigeons ramiers et tous gibiers rentrant dans l'alimentation non compris dans les précédentes catégories.

Quatrième catégorie (9 fr. par 100 kilog.). Lapins domestiques et chevreaux.

Outre ces droits, la volaille et le gibier paient aux Halles centrales un droit d'abri de 2 fr. 10 par 100 kilog. sans distinction de catégories.

*Quantités introduites.*

| Années.   | Désignation des catégories. |              |             |              |
|---|-----------------------------|--------------|-------------|--------------|
|   | 1re<br>kil.                 | 2e<br>kil.   | 3e<br>kil.  | 4e<br>kil.   |
| Moyenne des 5<br>dern. années,<br>de 1882 à 1886. | 607,185 5                   | 13,045,617 5 | 4,570,383 » | 6,597,861 5  |
| 1887.....   | 724,113 5                   | 14,237,590 » | 4,645,922 » | 6,689,733 5  |
| 1886.....   | 642,583 »                   | 13,257,582 » | 4,210,284 » | 6,033,140 »  |
| Augment. sur<br>1886.....                         | 84,530 5                    | 980,008 »    | 435,637 »   | 656,593 5    |
| Diminution sur<br>1886.....                       | »                           | »            | »           | »            |
|   |                             |              |             | Total.       |
| Moyenne des 5 dernières années, de 1882 à 1886.   |                             |              |             | 24,821,047 » |
| 1887.....   |                             |              |             | 26,297,359 » |

|                             |              |
|-----------------------------|--------------|
| 1886 .....                  | 24,143,589 5 |
| Augmentation sur 1886 ..... | 2,153,769 5  |
| Diminution sur 1886 .....   | »            |

Les apports en volaille et gibier qui avaient fléchi depuis 1884 se sont relevés en 1887. L'augmentation constatée dans le tableau ci-dessus porte sur toutes les catégories en général et représente 9 p. 100 des introductions totales de 1886.

*Fruits et légumes.* — Les fruits et légumes sont introduits dans Paris par les cultivateurs des environs qui viennent vendre leurs produits sur le carreau des Halles, par les maraichers qui alimentent les marchés de quartier, surtout les marchés découverts, et enfin par les cultivateurs des départements, de l'Algérie et de l'étranger qui expédient les fruits et les primeurs à des facteurs ou à des commissionnaires pour être vendus, soit dans le pavillon n° 6, soit dans des magasins situés aux abords des Halles. La diversité de ces apports pour des denrées qui ne sont soumises à aucun droit d'octroi explique la difficulté d'en évaluer l'importance.

Le raisin seul, assujéti à un droit d'octroi (5 fr. 76 c. par 100 kilog.), fournit des données certaines.

|  |                  |
|--|------------------|
| Les introductions de raisins frais,<br>qui avaient été en 1886 de..... | 8.900.063 kilog. |
| ne se sont élevées en 1887 qu'à....                                    | 8.626.162 —      |

|                          |                |
|--------------------------|----------------|
| Diminution sur 1886..... | 273.901 kilog. |
|--------------------------|----------------|

Les ventes au pavillon numéro 6 portent sur des fruits et primeurs de toute nature classées par catégories, suivant le montant du droit d'abri qu'ils acquittent.

La première catégorie (droit d'abri 2 fr. par 100 kilog.) comprend : ananas, amandes, asperges, champignons, framboises, fraises, figues vertes, grenades, groseilles, cassis, melons, truffes, abricots, pêches, raisins en boîtes.

La deuxième catégorie (droit d'abri 1 fr. 50 c. par 100 kilog.) comprend : cerises, merises, mandarines, noix, noisettes, prunes, pois verts, haricots verts, tomates, persil, conserves de fruits et légumes, abricots, pêches et raisins en paniers, artichauts, pruneaux.

La troisième catégorie (droit d'abri 1 franc par cent kilog.) comprend : aubergines, choux verts, choux-fleurs, laurier, flageolets et haricots à écosser, marrons, châtaignes, citrons, oranges, pommes de terre, pommes et poires, pissenlits, salades, oignons, olives, aulx, échalotes, carottes, cerfeuil, céleri, concombres, cornichons, coings, fèves, nêfles, navets et autres denrées non dénommées.

La quatrième catégorie (droit d'abri 0 fr. 50 c. par 100 kilog.) comprend : le cresson.

*Relevé des arrivages du midi de la France, d'Afrique et de l'étranger en 1886 et 1887.*

| Années.   | Désignation des catégories. |             |             |                 |
|---|-----------------------------|-------------|-------------|-----------------|
|   | 1re<br>kil.                 | 2e<br>kil.  | 3e<br>kil.  | 4e<br>kil.      |
| Moyenne des 5 dernières années, de 1882 à 1886..... | 4,414,751 2                 | 5,849,106 » | 5,185,554 2 | 5,052,750 »     |
| 1887.....   | 4,627,171 »                 | 5,084,490 » | 3,918,105 » | 5,120,925 »     |
| 1886.....   | 4,338,010 »                 | 5,404,920 » | 3,752,270 » | 4,804,725 »     |
| Augment. sur 1886.....                              | 289,161 »                   | »           | 165,835 »   | 316,200 »       |
| diminution sur 1886.....                            | »                           | 320,430 »   | »           | »               |
|   |                             |             |             | Totaux.<br>kil. |
| Moyenne des 5 dern. années, de 1882 à 1886...       |                             |             |             | 16,553,183 2    |
| 1887.....   |                             |             |             | 15,750,691 »    |
| 1886.....   |                             |             |             | 15,299,925 »    |
| Augmentation sur 1886.....                          |                             |             |             | 450,766 »       |
| Diminution sur 1886.....                            |                             |             |             | »               |

Le carreau représente le véritable centre d'approvisionnement des détaillants de Paris pour les fruits et légumes courants ; il n'en est pas de même des marchés à la criée et à l'amiable du pavillon numéro 6 pour les fruits et légumes de primeurs, dont une importante quantité est vendue hors des Halles, dans les magasins des commissionnaires en fruits.

*Poissons.* — Deux catégories seulement de poissons

dits de luxe sont assujetties à un droit d'octroi, savoir :  
*Première catégorie* payant 40 fr. 20 c. par 100 kilog. et comprenant saumons, truites de toute espèce, ombre-chevaliers, barbues, turbots, salicoques ou bouquets, rougets-barbets ou de la Méditerranée, langoustes, homards, fêrus, écrevisses, bars.

*Deuxième catégorie* payant 21 fr. 60 c. les 100 kilog. et comprenant mulets, lamproies, esturgeons, soles, sterlets, anguilles, brochets, carpes et carpeaux, perches et goujons.

Tous les autres poissons, crustacés et mollusques non dénommés ci-dessus, à l'exception des huîtres, sont affranchis de tous droits d'octroi.

Le droit d'abri payé aux Halles, pour tous les poissons sans distinction, est de 1 fr. par 100 kilog. et de 0 fr. 10 c. pour les moules et coquillages.

Les introductions relatives aux poissons compris dans les deux catégories imposées à l'octroi comprennent nécessairement la totalité des poissons de cette nature introduits dans Paris.

Pour les poissons ne payant pas le droit d'octroi, on a donné les chiffres d'introduction aux Halles ; les poissons communs étant tous expédiés aux Halles, ces chiffres indiquent la totalité des poissons introduits dans Paris.

Enfin il faut noter que la consommation exacte de Paris ne correspond pas absolument au chiffre des introductions ; pour l'établir il faut déduire de ce chiffre celui des poissons réexpédiés de Paris en province ; ces réexpéditions représentent environ 4,25 0/0 des introductions totales ; elles portent principalement sur les poissons communs, qui ne sont pas grevés d'un droit d'octroi par leur entrée à Paris.

*Quantités introduites dans Paris.*

| Années.   | Poissons de luxe.                  |                                   |
|---|------------------------------------|-----------------------------------|
|   | 1 <sup>re</sup> catégorie.<br>kil. | 2 <sup>e</sup> catégorie.<br>kil. |
| Moyenne des 5 années précédentes (de 1882 à 1886) . . . | 2,092,673 »                        | 2,214,004 »                       |
| '887 . . . . .  | 2,348,088 5                        | 2,220,318 5                       |
| '886 . . . . .  | 2,252,621 »                        | 2,291,698 5                       |

|  |          |          |
|--|----------|----------|
| Augmentation sur l'année précédente..... | 95,467 » | »        |
| Diminution sur l'année précédente.....   | »        | 71,380 » |

Poissons communs  
ne payant pas de  
droit d'octroi.  
kil.

Totaux.  
kil.

Moules.  
kil.

|  |              |              |             |
|--|--------------|--------------|-------------|
| Moyenne des 3 années précédentes (de 1882 à 1886)..... | 49,568,817 » | 23,782,494 » | 5,440,799 » |
| 1887 .....   | 21,731,707 » | 26,300,114 » | 5,925,300 » |
| 1886 .....   | 20,080,097 » | 24,624,416 » | 5,165,790 » |
| Augmentation sur l'année précédente.                   | 4,651,609 5  | 4,675,698 »  | 759,570 »   |
| Diminution sur l'année précédente..                    | »            | »            | »           |

D'après le tableau qui précède, les apports de 1887 sont en augmentation d'environ 8 p. 100 sur l'année précédente et cette augmentation porte principalement sur les poissons communs.

Comparées aux moyennes des cinq dernières années, les introductions de 1887 sont en augmentation pour toutes les catégories.

*Huitres.* — Les huitres sont réparties, au point de vue des droits d'octroi, en quatre catégories taxées ainsi qu'il suit :

*Première catégorie.* — Huitres à coquilles lourdes, y compris les huitres de Portugal, 6 francs par 100 kilog.

*Deuxième catégorie.* — Huitres à coquilles légères, 18 francs par 100 kilog.

*Troisième catégorie.* — Huitres d'Ostende, 36 francs par 100 kilog.

*Quatrième catégorie.* — Huitres marinées, 12 francs par 100 kilog.

Aux Halles centrales, les huitres de toutes catégories paient un droit d'abri de 0 fr. 05 par centaine.

## Quantités introduites.

| Années.   | Huitres  |   | Huitres<br>d'Ostende.<br>kil. |
|---|--|---|-------------------------------|
|   | Huitres à coquilles lourdes pesant plus de 15 kil. le cent. kil. | Huitres à coquilles légères pesant moins de 15 kil. le cent. kil. |                               |
| Moyenne des 5 dernières années, de 1882 à 1886. | 214,734 »  | 2,049,341 »   | 19,544 8                      |
| 1887.....                                       | 417,839 »  | 2,076,845 5   | 15,171 5                      |
| 1886.....                                       | 252,873 »  | 2,049,471 »   | 20,094 5                      |
| Augmentation sur 1886...                        | 164,966 »  | 27,374 »  | »                             |
| Diminution sur 1886.....                        | »  | »   | 4,923 »                       |
|   | Huitres<br>de Portugal.<br>kil.                                  | Huitres<br>marinées.<br>kil.                                      | Totaux.<br>kil.               |
| Moyenne des 5 dernières années, de 1882 à 1886. | 4,342,667 »  | 4,649 »   | 6,630,932 8                   |
| 1887.....                                       | 5,276,236 5  | 3,873 5   | 7,789,966 »                   |
| 1886.....                                       | 5,790,554 »  | 2,676 »   | 8,415,669 »                   |
| Augmentation sur 1886...                        | »  | 4,197 »   | »                             |
| Diminution sur 1886.....                        | 514,317 5  | »   | 325,703 »                     |

Les introductions de 1887 sont un peu inférieures à celles de l'année précédente.

Les huitres dites « de Portugal » et toutes les huitres à coquilles légères ont été expédiées en quantités importantes.

L'huitre de Portugal tend à entrer de plus en plus dans la consommation parisienne à raison de son prix peu élevé.

La diminution constatée pour 1887 ne s'élève pas à plus de 4 p. 100.

**Beurres.** — Les beurres de toute espèce, margarines, beurrines et autres produits analogues ayant l'apparence du beurre, sont soumis à un droit d'octroi de 14 fr. 40 c. par 100 kilog.

Le droit d'abri perçu aux Halles est de 1 franc par 100 kilog.

Moyenne des cinq dernières années, 1882 à 1886: 17,611,492 kilog.

Introductions en 1887..... 17.999.916 kilog. 5

Introductions en 1886..... 17.959.820 — 5

Augmentation sur 1886... 40.096 kilog.

*Œufs.* — Les droits d'octroi sur les œufs sont de 4 fr. 20 c. par 100 kilog. Le mille d'œufs pèse approximativement 50 kilog.

Le droit d'abri aux Halles centrales est de 1 franc par 100 kilog.

Moyenne des cinq dernières années : 1882 à 1886 : 20,442,365 kilog.

|                            |                   |
|----------------------------|-------------------|
| Introductions en 1887..... | 21.405.844 kilog. |
| Introductions en 1886..... | 20.721.599 —      |

Augmentation sur 1886.... 684.245 kilog.

*Fromages secs.* — Les fromages secs sont soumis à un droit d'octroi de 11 fr. 40 c. par 100 kilog.

Ils sont en outre soumis aux Halles centrales à un droit d'abri de 1 franc par 100 kilog.

Les fromages secs sont les fromages de Gruyère, de Hollande, Roquefort, Cantal, Chester, etc.

Moyenne des cinq dernières années : 1882 à 1886 : 5,441,571 kilog. 6.

|                            |                  |
|----------------------------|------------------|
| Introductions en 1887..... | 5.332.194 kilog. |
| Introductions en 1886..... | 5.412.700 —      |

Diminution sur 1886..... 90.505 kilog.

Les fromages mous n'étant assujettis à aucun droit, il n'est pas possible d'indiquer exactement les quantités introduites à Paris. Comme les fromages secs, ils acquittent au moment de leur entrée aux Halles un droit d'abri de 1 franc par 100 kilog. On trouvera plus loin le relevé des introductions aux Halles.

*Divers.* — Nous mentionnons ici les apports de denrées qui devraient être ajoutées les unes à la volaille, les autres au poisson, d'autres enfin, comme les truffes, aux légumes.

Mais, confondues dans une même rubrique pour la perception de l'octroi, il est impossible de connaître l'importance des introductions de chacune de ces denrées. Elles sont assujetties aux droits suivants :

1. Truffes, pâtés et terrines truffés, volaille et gibier truffés, 144 francs par 100 kilog. ;

2. Pâtés et terrines non truffés, viandes confites, poissons marinés ou à l'huile, 36 francs par 100 kilog. ;

## Sel gris ou blanc, 6 francs par 100 kilog.

## Quantités introduites.

| Années.  | Pâtés   |   | Sel gris<br>ou blanc.<br>kil. |
|--|---|---|-------------------------------|
|  | Truffes, pâtés<br>et terrines<br>truffes,<br>volaille et<br>gibier truffes. | et terrines<br>non truffes,<br>viandes cuites,<br>poissons marinés<br>ou à l'huile. |                               |
|  | kil. d.   | kil.  |                               |
| Moyenne des 5 dernières<br>années, de 1882 à 1886. | 98,508 7  | 1,290,696 »   | 15,248,079 1                  |
| 1887.....  | 111,529 9   | 1,299,685 »   | 16,613,883 »                  |
| 1886.....  | 107,511 »   | 1,147,151 »   | 15,667,318 »                  |
| Augmentation sur 1886.                             | 4,018 »   | 152,534 »   | 946,535 »                     |
| Diminution sur 1886....                            | »   | »   | »                             |

## LIQUIDES.

| Années.   | Vins.<br>hect. | Cidre, poiré,<br>hydromel, etc. |           |
|---|----------------|---------------------------------|-----------|
|   |                | hect.                           | l.        |
|   |                | Blère.                          |           |
| Moyenne de 5 der-<br>nières années, de<br>1882 à 1886.... | 4,613,788 »    | 288,692 »                       | 224,614 » |
| 1887.....   | 4,330,740 »    | 263,017 82                      | 175,574 » |
| 1886.....   | 4,368,754 »    | 272,205 97                      | 209,568 » |
| Augmentation sur<br>1886.....                             | »              | »                               | »         |
| Diminut. sur 1886.  | 38,014 »       | 9,188 15                        | 123,994 » |

Le tableau ci-dessous, dressé par le bureau des Halles et marchés, fait connaître la consommation d'un habitant de Paris en denrées alimentaires dans les années 1881, 1886 et 1887, à l'exception des fruits et légumes dont la quantité, ainsi qu'il a été expliqué, ne peut être fixée même approximativement.

## Recensement de la population

| Nature des denrées.    | en 1881        | en 1886        | en 1887        |
|------------------------|----------------|----------------|----------------|
|                        | 2,269,823 hab. | 2,244,526 hab. | 2,244,526 hab. |
|                        | kil. gr.       | kil. gr.       | kil. gr.       |
| Pain.....              | 146 »          | 148 »          | 147 »          |
| Poisson.....           | 12 652         | 10 502         | 11 217         |
| Huitres.....           | 2 296          | 3,461          | 2 296          |
| Volaille et gibier.... | 10 704         | 10 228         | 11 216         |

(1) Viandes :

(1) Non compris la consommation de viande de cheval.

|                        |            |            |            |
|------------------------|------------|------------|------------|
| De boucherie.....      | 68 684     | 64 833     | 68 027     |
| Porc, saucissons, etc. | 9 578      | 10 304     | 10 294     |
| Beurre.....            | 7 465      | 7 660      | 7 677      |
| Sel gris ou blanc....  | 6 344      | 6 682      | 7 086      |
| Fromages secs.....     | 2 217      | 2 307      | 2 270      |
| OEufs : kilogrammes.   | 8 907      | 8 837      | 9,130 »    |
| — nombre.....          | 178 œufs.  | 176 œufs.  | 182 œufs,  |
|                        | lit. cent. | lit. cent. | lit. cent. |
| Vin.....               | 224 »      | 186 »      | 184 70     |
| Cidre, poiré, hydromel | 2 48       | 12 78      | 7 48       |
| Bière.....             | 13 27      | 11 61      | 11 22      |

BUDGET DE LA VILLE DE PARIS

POUR L'ANNÉE 1888

I. — Recettes propres à l'exercice 1888.

Recettes ordinaires.

| Nature des recettes.  | Fixations admises. |
|---|--------------------|
| Centimes communaux, impositions spéciales, taxe sur les chiens.....   | 33,485,280 »       |
| Part revenant à la Ville dans le produit de diverses amendes et des permis de chasse, intérêts de fonds placés au Trésor, recouvrements sur les porteurs d'obligations municipales des droits avancés pour leur compte..... | 5,761,400 »        |
| Octroi.....   | 140,346,458 45     |
| Droits d'expédition d'actes et prix de vente d'objets mobiliers.....  | 242,000 »          |
| Halles et marchés.....  | 8,283,277 81       |
| Poids public.....   | 295,000 »          |
| Abattoirs.....  | 3,465,000 »        |
| Entrepôts.....  | 2,942,950 »        |
| Produits de propriétés communales.....  | 1,683,600 »        |
| Taxes funéraires.....   | 887,135 »          |
| Concessions de terrains dans les cimetières..   | 2,392,455 »        |

|   |                       |
|---|-----------------------|
| Legs et donations pour des œuvres de bien-<br>faisance.....   | 28,236 »              |
| Locations sur la voie publique et dans les pro-<br>menades publiques.....   | 1,479,650 »           |
| Voitures publiques.....   | 5,717,200 »           |
| Droits de voirie.....   | 600,000 »             |
| Vente de matériaux provenant du service des<br>travaux, cession de parcelles de terrain re-<br>tranchées de la voie publique.....   | 416,700 »             |
| Contributions pour travaux de voirie, d'ar-<br>chitecture, de pavage, de nettoyage et<br>pour frais d'éclairage.....                | 4,336,440 »           |
| Contributions de l'État et du département de<br>la Seine dans les frais d'entretien et de net-<br>toisement du pavé de Paris.....   | 3,900,000 »           |
| Taxe du balayage.....   | 2,866,000 »           |
| Redevances diverses payées par la Compagnie<br>parisienne d'éclairage et de chauffage par<br>le gaz.....                            | 19,125,000 »          |
| Abonnements aux eaux de la Ville, produit<br>des canaux et des divers immeubles dépen-<br>dant des établissements hydrauliques..... | 12,215,100 »          |
| Exploitation des voiries, vidanges, égouts....  | 2,205,900 »           |
| Recettes et rétributions perçues dans divers<br>établissements public, legs et donations....  | 2,153,240 »           |
| Contribution de l'État dans les dépenses de la<br>police municipale.....  | 7,693,825 »           |
| Recettes diverses et imprévues.....   | 811,885 »             |
| <b>Total des recettes ordinaires.....</b>   | <b>263,653,352 26</b> |

**Recettes extraordinaires.****1<sup>o</sup> FONDS GÉNÉRAUX.**

|   |              |
|---|--------------|
| Contributions dans les frais de reconstitution<br>des actes de l'état-civil.....  | 48,000 »     |
| Produit de placements temporaires de fonds<br>provenant de ressources extraordinaires...                                | 210,000 »    |
| Produit de dons et legs.....  | 10,500 »     |
| Produit des ventes d'immeubles du domaine<br>de la Ville.....   | 101,000 »    |
| Cession du département de la Seine de ca-<br>serne de la Cité et des hôtels d'état-major<br>du boulevard du Palais..... | 2,510,752 78 |
| Produit de la vente d'immeubles et de maté-   |              |

|   |                     |
|---|---------------------|
| riaux de démolition provenant d'opérations<br>de voirie non créditées sur fonds d'emprunt.  | 200,000 »           |
| Produit de la vente d'immeubles et de maté-<br>riaux de démolition provenant d'opérations<br>de voirie créditées sur les fonds de l'em-<br>prunt de 1886..... | 400,000 »           |
| Produit de la revente de terrains acquis pour<br>la dérivation de la Vanne et pour les autres<br>opérations du service des eaux et égouts...                  | 24,000 »            |
| Contribution des particuliers pour trav. neufs.   | » »                 |
| Recettes diverses extraordinaires.....  | 90,000 »            |
| <b>Total des recettes extraordinaires des<br/>fonds généraux.....</b>   | <b>3,294,252 78</b> |

## 2° FONDS SPÉCIAUX.

## Recettes à faire en 1889.

|   |                       |
|---|-----------------------|
| Produit de l'emprunt autorisé par la loi du<br>13 juillet 1886. ....                            | 50,000,000 »          |
| Versements faits par l'État et par le départe-<br>ment de la Seine avec affectation spéciale... | 2,150,304 25          |
| <b>Total des recettes extraordinaires sur fonds<br/>spéciaux.....</b>                           | <b>52,150,304 24</b>  |
| Report des recettes extraordinaires sur<br>fonds généraux.....                                  | 3,294,252 78          |
| <b>Total des recettes extraordinaires.....</b>  | <b>55,644,557 03</b>  |
| Report des recettes ordinaires.....   | 263,653,352 26        |
| <b>Total de la première partie des recettes ..</b>  | <b>319,097,909 29</b> |

## II. — Recettes concernant les exercices clos.

## Recettes ordinaires.

|   |                       |
|---|-----------------------|
| Produits de l'exercice 1888 et des exercices<br>antérieurs non constatés au compte..... | 110,000 »             |
| Report de la première partie des recettes.  | 319,097,909 29        |
| <b>Total général des recettes.....</b>  | <b>319,207,909 29</b> |

## I. — Dépenses propres à l'exercice 1889.

## Dépenses ordinaires.

|  |                    |
|--|--------------------|
| Nature des dépenses.   | Fixations admises. |
| Dettes municipales.....  | 106,879,749 60     |
| Charges de la Ville, frais de perception par les<br>agents du Trésor, restitution de sommes<br>indûment perçues..... | 5,886,650 »        |

|  |                       |
|--|-----------------------|
| Octroi.....  | 7,873,835 »           |
| Administration centrale de la Préfecture,<br>Caisse municipale, mairies d'arrondissement..                                   | 6,686,667 20          |
| Dépenses pour le service du Conseil municipal.   | 1,112,300 »           |
| Pensions et secours.....   | 1,189,519 32          |
| Dépenses des mairies d'arrondissement.....   | 892,100 »             |
| Frais de régie et d'exploitation du Domaine<br>de la Ville, des halles et marchés.....                                       | 1,239,886 »           |
| Cultes.....  | » »                   |
| Inhumations.....   | 1,344,135 »           |
| Affaires militaires, sapeurs-pompiers, postes<br>de sûreté, corps de garde et casernes.....                                  | 697,350 »             |
| Garde républicaine.....  | 2,689,000 »           |
| Travaux de Paris (personnel et matériel de la<br>direction).....   | 5,262,335 »           |
| Architecture et beaux-arts.....  | 4,367,710 »           |
| Voirie.....  | 2,280,115 »           |
| Voie publique.....   | 20,386,238 »          |
| Promenades et plantations, éclairage, voi-<br>tures, etc.....  | 10,732,905 »          |
| Eaux et égouts, vidanges, exploitation des<br>voiries.....   | 8,214,117 »           |
| Collège Rollin, bourses dans les lycées et<br>dans divers établissements d'enseignement<br>supérieur.....                    | 1,449,388 »           |
| Instruction primaire et écoles supérieures ...   | 23,920,755 »          |
| Assistance publique, aliénés, enfants assistés,<br>établissements de bienfaisance.....                                       | 22,452,517 10         |
| Dépenses diverses.....   | 654,484 15            |
| Préfecture de police.....  | 23,605,240 »          |
| Dépenses des services des sapeurs-pompiers,<br>Laboratoire municipal de chimie.....  | 2,696,373 65          |
| Commission d'examen pour la constatation,<br>par la préfecture de police, de la capacité<br>professionnelle des cochers..... | » »                   |
| Fonds de réserve.....  | 30,000 »              |
| Dotation complémentaire des fonds de l'em-<br>prunt de 1886 à réaliser par anticipation<br>pour constructions scolaires..... | 718,982 24            |
|  | 390,000 »             |
| <b>Total des dépenses ordinaires.....</b>  | <b>263,653,352 26</b> |
| <b>Dépenses extraordinaires.</b>   |                       |
| <b>1<sup>er</sup> Fonds généraux.</b>  |                       |
| Reconstitution des actes de l'état civil.....  | 78,000 »              |
| Emploi de dons et legs.....  | 10,500 »              |

|  |                |
|--|----------------|
| Travaux d'architecture .....   | » »            |
| Travaux de voirie .....  | » »            |
| Emploi du produit de la vente d'immeubles et de matériaux de démolition provenant d'opérations de voirie créditées sur les fonds de l'emprunt 1886 ..... | 100,000 »      |
| Travaux neufs et de grosses réparations dans les promenades .....  | » »            |
| Amélioration de l'éclairage .....  | » »            |
| Distribution générale des eaux .....   | » »            |
| Acquisitions et travaux relatifs à la dérivation des eaux de la Vanne et aux autres opérations du service des eaux et égouts .....                       | 24,000 »       |
| Amélioration des canaux .....  | » »            |
| Travaux neufs exécutés avec le concours des particuliers .....   | » »            |
| Remboursement par la Ville de Paris, au département de la Seine, de dépenses concernant le Palais de Justice .....                                       | 2,210,752 78   |
| Paiement de la dette immobilière .....   | 600,825 13     |
| Dépenses diverses extraordinaires .....  | » »            |
| Fonds de réserve pour dépenses extraordinaires .....   | 270,714 87     |
| <hr/>  |                |
| Total des dépenses extraordinaires sur fonds généraux .....  | 3,294,252 78   |
| <b>2° FONDS SPÉCIAUX.</b>  |                |
| Emploi du produit de l'emprunt autorisé par la loi du 13 juillet 1886 .....  | 50,000,000 »   |
| Emploi de versements faits par l'État et le département de la Seine avec affectation spéciale .....  | 2,150,304 25   |
| <hr/>  |                |
| Total des dépenses extraordinaires sur fonds spéciaux .....  | 52,150,304 25  |
| Report des dépenses extraordinaires sur fonds généraux .....   | 3,294,252 78   |
| <hr/>  |                |
| Total général des dépenses extraordinaires ..  | 55,444,557 03  |
| Report des dépenses ordinaires .....   | 263,653,352 26 |
| <hr/>  |                |
| Total de la première partie des dépenses .....   | 319,097,909 29 |
| <b>II. — Dépenses concernant les exercices clos.</b>   |                |
| <b>Dépenses ordinaires.</b>  |                |
| Dépenses des exercices clos non constatés au compte de 1888 .....  | 400,000 »      |

## DETTE DE LA VILLE DE PARIS

## Dépenses extraordinaires.

## FONDS GÉNÉRAUX.

|  |                       |
|--|-----------------------|
| Dépenses des exercices clos non constatées<br>au compte de 1888..... | 10,000 »              |
| Total de la deuxième partie des dépenses ...                         | 110,000 »             |
| Report de la première partie des dépenses..                          | 319,097,909 29        |
| <b>Total général des dépenses.....</b>                               | <b>319,207,909 29</b> |

*Balance du budget.*

|                     |                |
|---------------------|----------------|
| Recettes.....       | 319,207,909 29 |
| Dépenses.....       | 319,207,909 29 |
| <b>Balance.....</b> | <b>» »</b>     |

## DETTE DE LA VILLE DE PARIS

## EMPRUNTS ET ANNUITÉS DIVERSES

*Tableau récapitulatif de la dette de la ville de Paris.*

| Désignation<br>des engagements<br>contractés. | Sommes en principal.                    |                                      |
|---|---|--------------------------------------|
|   | Montant<br>primitif des<br>engagements. | Échéances<br>postérieures<br>à 1889. |
| 1 <sup>o</sup> EMPRUNTS.                      |   |                                      |
| Emprunt de 1855.....                          | 75,000,000 »                            | 22,826,500 »                         |
| — de 1860.....                                | 143,809,000 »                           | 45,653,000 »                         |
| — de 1865.....                                | 297,333,000 »                           | 259,743,000 »                        |
| — de 1869.....                                | 300,483,200 »                           | 199,158,800 »                        |
| — de 1871.....                                | 508,030,400 »                           | 466,492,800 »                        |
| — de 1875.....                                | 244,900,000 »                           | 235,560,500 »                        |
| — de 1876.....                                | 127,134,500 »                           | 122,546,500 »                        |
| — de 1886.....                                | 160,600,000 »                           | 160,600,000 »                        |
| Dette envers le Crédit<br>Foncier.....        | 282,926,352 89                          | 266,646,956 76                       |
| <b>Totaux.....</b>                            | <b>2,440,216,452 89</b>                 | <b>1,779,228,056 76</b>              |

| (Suite.)                             | Période restant à courir. | Montant des annuités à payer en 1889. |
|--------------------------------------|---------------------------|---------------------------------------|
| Emprunt de 1855.....                 | 8 ans                     | 3,530,962 50                          |
| — de 1860.....                       | Idem.                     | 7,061,925 »                           |
| — de 1865.....                       | 39 ans 1/2                | 14,320,440 »                          |
| — de 1869.....                       | 49 ans 1/2                | 14,322,298 »                          |
| — de 1871.....                       | 57 ans 1/2                | 18,791,200 »                          |
| — de 1875.....                       | 60 ans 1/2                | 11,367,370 »                          |
| — de 1876.....                       | 60 ans                    | 5,920,840 »                           |
| — de 1886.....                       | 84 ans                    | 7,143,400 »                           |
| Dettes envers le Crédit Foncier..... | 48 ans 1/2                | 12,000,000 »                          |
| <b>Total.....</b>                    |                           | <b>94,458,403 50</b>                  |

Sommes en principal.

| Désignation des engagements contractés.   | Montant primitif des engagements. | Échéances postérieures à 1889. |
|---|-----------------------------------|--------------------------------|
| <b>2<sup>e</sup> ANNUITÉS DIVERSES.</b>   |                                   |                                |
| Ponts d'Austerlitz, de la Cité et des arts.....   | 4,945,503 18                      | 1,725,179 68                   |
| Rachat du canal Saint-Martin.....   | 3,416,400 »                       | 2,881,164 »                    |
| Rachat des eaux et usines de Saint-Maur...  | 1,797,500 »                       | 1,388,000 »                    |
| Rachat des canaux de l'Ourcq et Saint-Denis.  | 9,655,000 »                       | 8,641,500 »                    |
| Rachat de l'abattoir des Batignolles.....   | 1,925,000 »                       | 550,000 »                      |
| Rachat de l'entreprise de la Compagnie des eaux.....  | 58,000,000 »                      | 24,360,000 »                   |
| Annuités à la Compagnie Ducoux (Petites Voitures).....  | 16,920,000 »                      | 8,280,000 »                    |
| (A) Annuités à payer à la Comp. parisienne de Crédit pour dépenses réglées jusqu'au 21 octobre 1887 (marché aux bestiaux de La Villette)..... | 22,797,170 25                     | 18,955,743 50                  |
| Annuités à payer à la Comp. du Gaz (traité du 27 avril 1872.....  | 3,750,000 »                       | 2,650,602 81                   |

|  |                |               |
|--|----------------|---------------|
| Annuités à payer au Cr�dit Foncier pour construction de la Bourse du Commerce.....                         | 25,000,000 »   | 24,669,044 63 |
| Totaux.....  | 148,206,573 43 | 94,101,231 62 |
| (A) Annuit� partielle � payer � la Comp. parisienne de cr�dit, pour d�penses en 1887-1888 (�valuation).... | 150,000 »      | 147,593 48    |
| Annuit� � payer � la Comp. de l'ouest, pour l'agrandissement de la gare Saint-Lazare...                    | 3,000,000 »    | 2,850,476 70  |
| Totaux.....  | 151,356,573 43 | 97,099,004 50 |

| (Suite.)  | P�riode restant � courir. | Montant des annuit�s � payer en 1889. |
|---|---------------------------|---------------------------------------|
| Ponts d'Austerlitz, de la Cit� et des Arts.....   | 7 ans 1/2                 | 268,345 »                             |
| Rachat du canal Saint-Martin.....   | 32 ans 1/2                | 179,930 40                            |
| Rachat des eaux et usines de Saint-Maur...  | 24 ans 1/2                | 98,275 »                              |
| Rachat des canaux de l'Ourcq et Saint-Denis.  | 32 ans 1/2                | 537,437 50                            |
| Rachat de l'abattoir des Batignolles.....   | 9 ans 1/2                 | 55,000 »                              |
| Rachat de l'entreprise de la Comp. des eaux.  | 22 ans                    | 1,160,000 »                           |
| Annuit�s � la Compagnie Ducoux (Petites Voitures).....  | 23 ans                    | 360,000 »                             |
| (A) Annuit�s � payer � la Comp. parisienne de Cr�dit pour d�penses r�gl�es jusqu'au 21 octobre 1887 (march� aux bestiaux de La Villette)..... | 28 ans                    | 1,272,423 97                          |
| Annuit�s � payer � la Comp. du Gaz (trait� du 27 avril 1872)....  | 46 ans                    | 260,396 »                             |
| Annuit�s � payer au Cr�   |                           |                                       |

|  |        |                    |
|--|--------|--------------------|
| dit Foncier pour construction de la Bourse du Commerce .....   | »      | <u>1,100,000</u> » |
| Total.....   |        | 5,291,507 87       |
| (A) Annuité partielle à payer à la Comp. parisienne de Crédit, pour dépenses en 1887-1888 (évaluation).... | »      | 9,906 82           |
| Annuité à payer à la Comp. de l'ouest, pour l'agrandissement de la gare Saint-Lazare....                   | 43 ans | <u>269,823 30</u>  |
| Total.....   |        | 5,771,237 99       |

RÉCAPITULATION.

| Désignation des engagements contractés. | Sommes en principal.              |                               |
|---|-----------------------------------|-------------------------------|
|   | Montant primitif des engagements. | Échéances antérieures à 1889. |
| Emprunts.....                           | 2,140,316,452 89                  | 337,496,767 93                |
| Annuités diverses....                   | 151,356,573 43                    | 51,668,530 50                 |
| Dette immobilière....                   | 6,461,182 45                      | 1,533,017 08                  |
| Totaux.....                             | <u>2,298,034,208 77</u>           | <u>390,698,315 51</u>         |

| (Suits.)              | Sommes en principal. |                                |
|-----------------------|----------------------|--------------------------------|
|                       | Échéances de 1889.   | Échéances postérieures à 1889. |
| Emprunts.....         | 23,491,268 20        | 1,179,228,056 76               |
| Annuités diverses.... | 2,589,041 43         | 97,099,001 50                  |
| Dette immobilière.... | 592,151 51           | 4,336,013 86                   |
| Totaux.....           | <u>26,672,821 14</u> | <u>1,880,663,072 12</u>        |

| (Suits.)               | Montant des annuités à payer en 1889. |
|------------------------|---------------------------------------|
| Emprunts.....          | 94,458,405 50                         |
| Annuités diverses..... | 5,571,237 99                          |
| Dette immobilière..... | 600,285 13                            |
| Total.....             | <u>100,625,928 62</u>                 |

## COMPTE DE LA VILLE DE PARIS POUR 1887

## Recettes.

## Recettes ordinaires.

|   | Produits constatés: |
|---|---------------------|
| Centimes communaux. — Impositions spéciales. — Taxe sur les chiens.....   | 33,192,830 90       |
| Part revenant à la ville du produit des amendes et des permis de chasse. — Intérêts de fonds placés au Trésor. — Recouvrement sur les porteurs d'obligations municipales de droits avancés pour leur compte ..... | 5,375,438 40        |
| Droits d'octroi.....  | 137,004,947 »       |
| Droits d'expédition d'actes et prix de vente d'objets mobiliers .....   | 232,992 30          |
| Halles et marchés.....  | 7,980,702 33        |
| Poids publics .....   | 272,240 95          |
| Abattoirs.....  | 3,549,666 68        |
| Entrepôts.....  | 3,069,833 09        |
| Produits des propriétés communales.....   | 4,469,969 13        |
| Taxes funéraires .....  | 965,656 35          |
| Concessions de terrains dans les cimetières. Legs et donations pour les œuvres de bienfaisance .....  | 2,456,034 »         |
| Locations sur la voie publique et dans les promenades publiques .....   | 21,435 32           |
| Voitures publiques.....   | 4,707,031 09        |
| Droits de voirie .....  | 5,470,530 95        |
| Ventes de matériaux provenant du service des travaux et cessions de partie de terrain retranchées de la voie publique.....  | 502,795 70          |
| Contributions des particuliers et des administrations dans les dépenses pour travaux de voirie, d'architecture, etc., et dans les frais d'éclairage .....   | 335,215 93          |
| Contribution de l'État et du département dans les frais d'entretien et de nettoyage du pavé de Paris.....   | 3,380,847 53        |
| Taxe du balayage.....   | 3,900,000 »         |
| Redevance payée par la compagnie du gaz en vertu du traité du 7 février 1870.....   | 2,866,388 62        |
| Abonnements aux eaux de la Ville et produit de divers immeubles dépendant des établissements hydrauliques .....   | 17,717,315 72       |
|   | 11,974,427 83       |

COMPTE DE LA VILLE DE PARIS

629

|   |                       |
|---|-----------------------|
| Exploitation des voiries, vidanges, égouts...   | 2,028,080 68          |
| Recettes et rétributions perçues dans divers établissements scolaires, legs et donations concernant l'instruction publique..... | 2,039,738 82          |
| Contributions de l'État dans les dépenses de la police municipale.....  | 7,693,825 »           |
| Recettes diverses et imprévues.....   | 881,610 85            |
| Produits de l'exercice 1886 et des exercices antérieurs non constatés aux comptes....   | 272,481 67            |
| <b>Total.....</b>   | <b>256,055,396 84</b> |

*Recettes extraordinaires.*

|  |                       |
|--|-----------------------|
| 1° Fonds généraux.....                               | 3,080,478 55          |
| 2° Fonds spéciaux.....                               | 44,050,000 »          |
| <b>Total des recettes extraordinaires.</b>           | <b>47,130,478 55</b>  |
| <b>Total des recettes propres à l'exercice 1887.</b> | <b>303,185,875 39</b> |
| <b>Recettes concernant les exercices antérieurs.</b> | <b>34,704,652 11</b>  |
| <b>Total général.....</b>                            | <b>337,887,527 50</b> |
| <b>Recettes réellement effectuées.....</b>           | <b>303,674,467 22</b> |
| <b>Excédent des recettes de l'exercice 1886....</b>  | <b>64,577,493 51</b>  |

**Dépenses.**

*Dépenses ordinaires.*

|  |                             |
|--|-----------------------------|
|  | <b>Dépenses constatées.</b> |
| Dette municipale.....  | 104,439,874 18              |
| Charges de la Ville envers l'État. — Frais de perceptions par les agents du Trésor. — Restitutions de droits indûment perçus.. | 5,504,710 51                |
| Octroi (frais de perception) .....   | 7,804,904 27                |
| Préfecture, mairie centrale (personnel, matériel, frais divers).....   | 6,111,432 45                |
| Dépenses pour le service du conseil municipal .....  | 760,695 68                  |
| Pensions et secours.....   | 1,195,614 15                |
| Mairies d'arrondissement.....  | 882,455 31                  |
| Frais de régie et d'exploitation du domaine de la Ville, des halles et marchés, etc....  | 948,510 34                  |
| Cultes .....   | »                           |
| Inhumations .....  | 1,343,037 63                |
| Affaires militaires, sapeurs-pompiers, postes de sûreté, corps de garde et caserne....   | 681,413 98                  |
| Contribution de la Ville de Paris dans les dépenses de la garde républicaine.....  | 2,896,964 »                 |

|  |                       |
|--|-----------------------|
| Travaux de Paris (personnel et matériel de la direction) .....                             | 9,677,055 40          |
| Architecture et beaux-arts .....   | 3,348,412 71          |
| Voirie .....   | 2,076,770 95          |
| Voie publique.....   | 20,191,468 63         |
| Promenades, plantations, éclairage, voitures.  | 9,708,394 55          |
| Eaux et égouts, vidanges et exploitations des voiries.....                                 | 7,739,747 54          |
| Collège Rollin. — Bourses dans les lycées et dans les établissements spéciaux,.....        | 1,422,038 24          |
| Instruction primaire et écoles supérieures..   | 22,355,290 35         |
| Assistance publique. — Aliénés. — Enfants assistés. — Établissements de bienfaisance ..... | 21,685,312 46         |
| Dépenses diverses.....   | 434,299 21            |
| Préfecture de police .....   | 25,284,394 26         |
| Fonds de réserve pour dépenses imprévues.  | 1,129 07              |
| Dépenses nouvelles de l'exercice 1886.....   | 17,601 97             |
| Dépenses des exercices clos.....   | 2,138,038 60          |
| <b>Total des dépenses ordinaires.....</b>  | <b>252,548,666 44</b> |
| Dépenses extraordinaires sur fonds généraux.....   | 4,759,089 02          |
| <b>Total des dépenses sur fonds généraux.</b>  | <b>254,307,755 45</b> |
| Fonds spéciaux .....   | 13,253,681 90         |
| <b>Total général des dépenses propres à l'exercice.....</b>                                | <b>267,561,437 03</b> |
| Dépenses concernant les exercic. antérieurs.   | 55,138,975 35         |
| <b>Total général....</b>   | <b>322,700,412 38</b> |
| Dépenses mandatées et payées pour 1886....   | 257,460,055 09        |
| Dépenses pour les exercices antérieurs ....  | 52,991,556 35         |
| <b>Ensemble.....</b>   | <b>310,451,614 44</b> |

## VILLE DE PARIS

### LA PROPRIÉTÉ BATIE

L'évaluation des propriétés bâties de la capitale, ordonnée par la loi du 8 août 1885, est sur le point d'être achevée. Cette grande opération a fourni à M. le docteur Alfred Lamouroux, conseiller municipal de la ville de

Paris, l'occasion d'un travail très intéressant que nous croyons devoir reproduire en partie.

Après avoir, au début de son rapport, défini le but de l'enquête et constaté la progression rapide de la valeur de la propriété bâtie dans toute la France, l'auteur ajoute :

Cette loi de progression, applicable à tout le pays, trouve encore à Paris sa vérification.

Nous y voyons le nombre des propriétés bâties, qui était de 74,740 en 1879, s'élever à 82,502 au 1<sup>er</sup> janvier 1888, et celui des locaux de toute sorte se monter de 1,022,539 à 1,157,729 ; de là une augmentation de la valeur locative matricielle qui passe du chiffre de 579,887,641 francs à celui de 693,924,716 francs. Cette évaluation doit être augmentée d'un cinquième pour avoir la valeur locative réelle ; celle-ci atteindrait donc plus de 832 millions, soit à 5 p. 100 un capital de 16 milliards environ, représentant l'estimation de la richesse immobilière de Paris, abstraction faite des monuments publics non susceptibles de revenus : églises, ministères, casernes, etc.

Tous nos calculs étant fondés sur les résultats fournis par le service des contributions directes de la ville de Paris, il est important de savoir comment il établit le compte des maisons : le voici, d'après une note communiquée par M. Fontaine, président de la commission de répartition, à M. le docteur Bertillon, chef des travaux de la statistique :

« L'administration des contributions directes, dit-il, désigne sous l'appellation de « propriété bâtie » toute construction, quelle que soit d'ailleurs sa destination, appartenant à un seul propriétaire ou à plusieurs propriétaires indivis et donnant lieu à une cote spéciale, c'est-à-dire à un article de rôle foncier. »

« Dans ses statistiques, le service ne tient pas compte des constructions assez nombreuses qui, réunissant les trois conditions suivantes : « *Propriété publique — Destination d'utilité générale — Absence de revenus* », bénéficient de l'exemption d'impôt foncier (art. 105 de la loi du 3 frimaire an VII). Le nombre des propriétés bâties

donné par les relevés de l'administration des contributions directes exprime seulement le nombre des propriétés bâties imposées ou imposables à la contribution foncière. Exact au point de vue de l'assiette de l'impôt, ce nombre ne peut se comparer à celui que peuvent donner les relevés de la voirie ou ceux du service du recensement de la population. »

« Quelques exemples le feront mieux comprendre. Dans une maison de cinq étages donnant sur la voie publique, il peut arriver qu'un photographe, autorisé par le propriétaire, construise à ses frais une cage vitrée sur la toiture. Cette addition de construction donne lieu à l'ouverture d'un article spécial au rôle foncier, au nom du photographe. Il est bien évident alors que l'administration des contributions compte dans ce cas deux propriétés bâties, les agents du recensement de la population n'en comptent qu'une seule. On pourrait multiplier les exemples et montrer que dans tous les cas où les locataires élèvent sur le sol d'autrui des bâtiments, ateliers, écuries, remises, magasins, baraques, etc., ces constructions sont l'objet d'autant d'articles de rôle qu'il y a de constructions différentes. Le nombre des propriétés bâties est par cela même considérablement augmenté. »

« D'autre part, alors que la voirie n'applique à un immeuble qu'un seul numéro sur la voie publique, on constate souvent en réalité, sous le même numéro, l'existence de plusieurs propriétés bâties distinctes, principalement dans les cours, cités, passages, villes, etc. Boulevard de la Madeleine, 17, par exemple, se trouvent trois cours dans lesquelles sont élevées plusieurs maisons appartenant à cinq propriétaires différents et constituant, au point de vue des contributions, cinq propriétés bâties. »

« Il est certain que ces modes différents de procéder, répondant à des nécessités spéciales, rendent très difficile tout rapprochement entre les chiffres relevés par les divers services. »

Cela est si vrai que M. le docteur Bertillon, au lieu de 82,088 *propriétés bâties* compte 73,342 *maisons*, en prenant pour définition de la maison : « tout immeuble « habité, fût-ce seulement par un concierge, portant un

« numéro spécial, soit sur une voie publique, soit sur une « voie privée non classée. »

Par contre, le nombre des logements recensés par le service de la statistique atteint un chiffre beaucoup plus élevé (936,495 locaux, d'après M. Bertillon) que celui qui est fourni par la commission des contributions (806,187 locaux d'habitation d'après M. Fontaine). C'est que, d'une part, les chambres de domestiques, chambres d'hôtel, etc., ont été comptées séparément, tandis que de l'autre elles ont été rattachées à la location principale ou particulière dont elles dépendent.

Il en est de même des maisons de tolérance qui ont donné lieu récemment à un singulier procès avec l'État, celui-ci émettant la prétention d'appliquer aux tenanciers de cette population, de fait plutôt que de droit, une patente d'hôtelier-logeur, tandis que les répartiteurs s'obstinent à les inscrire seulement comme principaux locataires, absteints à la cote mobilière. Devant le conseil de préfecture, l'État a été débouté de ses prétentions : Mais le Ministère des finances en rappelle et *adhuc sub judice lis est*.

De toutes ces difficultés d'appréciation et du défaut d'entente qui existe entre les différents services, qu'ils appartiennent à l'État ou la Ville, résultent une foule d'inconvénients pour les contribuables et pour les administrateurs, obligés de s'appuyer sur des documents souvent contradictoires et presque toujours confus. Aussi faut-il indiquer avec soin la source de ces renseignements.

Il n'est pas jusqu'aux modifications successivement apportées à l'étendue de la capitale, qui ne viennent compliquer encore les comparaisons à faire entre les différentes époques.

Ainsi le Paris de 1817, qui renfermait 26,801 maisons d'après M. de Chabrol, n'est pas comparable comme surface même à celui de 1856 avec ses 30,175 maisons et à plus forte raison au Paris de l'annexion, le Paris de 1861, qui en contenait 55,160. Le département de la Seine a seul gardé les mêmes limites, depuis le commencement du siècle ; aussi pouvons-nous, sans crainte de faire une gros-

sière appréciation, analyser les résultats successifs que nous fournit le recensement à ce sujet.

Il ressort de cette étude que le nombre total des maisons a triplé depuis soixante ans ; d'abord cette augmentation a été assez régulièrement d'un millier par an (1822-1856), puis de 2,000 environ (1861-1881), mais ce taux d'accroissement a été notablement dépassé, dans l'intervalle des deux derniers dénombrements (1881-1886, où l'augmentation des constructions a atteint le chiffre de 17,939, soit environ 4,000 par an.

Cet accroissement successif porte surtout sur la banlieue de Paris. En effet, d'après M. Bertillon, on compte, en 1886, 137,130 maisons dans le département de la Seine, dont 73,342 dans Paris, et 63,788 dans la banlieue, tandis qu'en 1866 il y en avait 90,639, dont 57,686 dans Paris et 32,953 seulement dans la banlieue, soit une augmentation pour les vingt dernières années de 15,656 dans Paris et de 30,835, le double environ, dans la banlieue.

Il est vrai de dire que ces habitations ne se ressemblent guère et que, si la moitié environ (48 p. 100) des maisons de Paris ont plus de quatre étages, dans l'arrondissement de Saint-Denis, au contraire, les constructions de cette nature tombent à 5 p. 100 et elles descendent même jusqu'à 3 p. 100 dans l'arrondissement de Sceaux. Aussi l'accroissement de la population, plus considérable cependant dans la banlieue qu'à Paris, ne paraît-il pas, à première vue, en rapport avec le développement de la propriété bâtie.

Il résulte, en effet, du dernier recensement que dans la période comprise entre 1881 et 1886, la population parisienne s'est accrue de 75,527 habitants (1) et, le reste du département de la Seine, de 86,233 habitants, répartis par portions presque égales entre les deux arrondisse-

---

(1) En 1872, la population parisienne était de 1,861,792 habitants ; elle était, en 1886, de 2,344,550 habitants. Quant au taux *annuel* d'accroissement, il était :

|                                      |                   |
|--------------------------------------|-------------------|
| De 1872 à 1876, de.....              | 34,252 habitants. |
| De 1876 à 1881, de.....              | 56,043 —          |
| Pour redescendre, de 1881 à 1886, à. | 15,105 —          |

ments (arrondissement de Saint-Denis, 43,962 habitants; arrondissement de Sceaux, 42,271 habitants).

Mais l'intéressante publication du dénombrement de la population, faite en exécution d'une délibération du conseil municipal du 30 juillet 1887, et conformément au vœu exprimé par la commission de statistique municipale, nous donne encore un grand nombre de résultats importants, corroborés d'autre part par les renseignements fournis par nos répartiteurs. Parmi les données ainsi obtenues, se trouve la preuve de l'émigration de la population parisienne d'abord vers les faubourgs, puis vers la banlieue de Paris, ainsi que cela ressort du tableau suivant :

*Population de Paris (centre), de ses faubourgs et de la banlieue depuis 1861. (Population dite de droit.)*

| Années de recensement. | Dix premiers arrondissements de Paris. Arrondissements du centre de la ville. |              | Dix derniers arrondissements de Paris. Faubourgs. |              |
|------------------------|---|--------------|---|--------------|
|                        | Nombres absolus.  | Différences. | Nombres absolus.                                  | Différences. |
|                        |   |              |   |              |
| 1861 (1).....          | 946,125   | »            | 721,716   | »            |
| 1866 (2).....          | 924,456   | — 21,669     | 875,524   | + 153,808    |
| 1872.....              | 913,039   | — 11,417     | 938,753   | + 63,229     |
| 1876.....              | 967,078   | + 54,039     | 1,021,728   | + 82,961     |
| 1881.....              | 1,029,286   | + 62,208     | 1,239,737   | + 218,009    |
| 1886.....              | 1,010,970   | — 18,316     | 1,333,580   | + 93,843     |
| <b>Totaux...</b>       | »   | + 64,845     | »   | + 611,850    |
| Années de recensement. | Arrondissement de Saint-Denis. Banlieue.                                      |              | Arrondissement de Sceaux. Banlieue.               |              |
|                        | Nombres absolus.  | Différences. | Nombres absolus.                                  | Différences. |
|                        |   |              |   |              |
| 1861 (1).....          | 135,434   | »            | 122,085   | »            |
| 1866 (2).....          | 178,359   | + 42,925     | 147,283   | + 25,198     |
| 1872.....              | 206,900   | + 28,547     | 161,362   | + 14,079     |
| 1876.....              | 237,852   | + 30,946     | 184,191   | + 22,829     |
| 1881.....              | 307,979   | + 70,127     | 222,327   | + 38,436     |
| 1886.....              | 351,941   | + 43,962     | 264,598   | + 42,271     |
| <b>Totaux...</b>       | »   | + 216,507    | »   | + 142,513    |

(1) Non compris la garnison de 28,300 hommes à Paris.

(2) — — — — — de 25,294 — — — — —

On voit par ce tableau : 1. *Que dans le centre de Paris*, l'accroissement a été faible et irrégulier ; pendant dix ans (période des grandes démolitions du centre de Paris), la population a diminué ; elle a augmenté, il est vrai, de 1872 à 1881, mais pour diminuer encore depuis cette époque. En somme, l'accroissement total a été de 64,845 habitants pour 946,125 habitants de population initiale, soit 6.8 p. 100 seulement ; 2° *que dans les faubourgs* la population n'a cessé de s'accroître avec rapidité, notamment pendant la période 1861-1866 et plus encore pendant la période 1876-1881. En somme, cet accroissement a été de 611,850 pour 721,716 habitants de population initiale, soit 84.8 p. 0/0 ; 3° *que dans la banlieue* la population s'accroît avec rapidité. La population s'y portait avant 1881 avec moins d'empressement que dans les faubourgs de Paris ; mais dans la période de 1881-1886, le gain de la banlieue est, en chiffres absolus (43,962 + 42,271 = 86,233 habitants), presque égal au gain des faubourgs intérieurs de Paris (93,843 habitants). En somme, l'accroissement de la banlieue en 1861-1886 a été de 359,020 habitants pour une population initiale de 257-519 habitants, soit 139 p. 100.

On peut dire que dans les dix dernières années, en dehors de trois petites communes rurales : Bagneux, Chevilly et Rosny, qui ont vu décroître leur population de quelques unités, toutes les autres communes du département de la Seine (on sait qu'il y en a maintenant 75 en comptant Paris) ont vu s'accroître le nombre de leurs habitants ; il faut se rappeler, en effet, que la diminution apparente que l'on remarque dans la population de Vanves (7,989 habitants en 1879, et 4,954 habitants en 1888) et de Nogent-sur-Marne (7,559 en 1872 et 7,322 en 1888) s'explique par la séparation de Vanves et de Malakoff qui date de 1879, celles de Maisons-Alfort et d'Alfortville, de 1884, et que l'année dernière seulement Nogent-sur-Marne a été séparé en deux communes, celles de Nogent et du Perreux, encore voyons-nous que ces différentes agglomérations ont augmenté considérablement et que même Maisons-Alfort, qui ne comptait en 1879 que 6,189 habitants, alors que cette commune était unie à

Alfortville, en compte maintenant à elle seule 6,722, tandis qu'Alfortville de son côté en réunit 6.603.

Les localités qui présentent la plus forte augmentation sont : Asnières, Aubervilliers, Boulogne, Charenton, Clichy, Colombes, Courbevoie, Gentilly, Issy, Levallois-Perret, Montrouge, Neuilly, Pantin, Puteaux, Saint-Denis, Saint-Mandé, Saint-Maur, Saint-Maurice, Saint-Ouen et Vincennes. Dans quelques communes, comme à Saint-Ouen, la population a doublé (11,133 habitants en 1879, 21,270 en 1888), elle a triplé à Villemonble (1,332 habitants en 1879, 3,064 en 1888).

Naturellement les constructions se sont aussi multipliées et nous en trouvons la trace dans le produit des contributions foncières et mobilières, à Colombes, par exemple, le principal de la contribution foncière s'est élevé en dix ans de 20,116 francs à 35.812 francs, et celui de la contribution mobilière de 24,220 francs à 63,993 francs, et la population est montée de 6,431 habitants à 14,071 habitants. Il en est de même à l'autre extrémité du département, à Charenton-le-Pont; le principal de la contribution foncière, qui était de 20,743 francs en 1879, atteint 34,030 francs en 1888, et celui de la contribution mobilière passe de 21,030 francs à 43,640 francs, tandis que la population, qui était primitivement de 8,196 habitants, s'élève en 1888 à 13,335 habitants.

Si nous considérons les deux arrondissements suburbains dans leur ensemble, nous constatons que le principal de la contribution foncière, qui était de 1,164,794 fr. en 1879, est monté à 1,556,185 en 1888, et celui de la contribution mobilière de 1.085,599 francs en 1879, à 1,706,803 en 1888, quant à la population elle est passée, pendant le même espace de temps, de 396,064 habitants à 595,220.

L'auteur du rapport explique ce mouvement d'émigration par diverses causes : l'octroi, la mauvaise disposition des logements dans la ville et la facilité des moyens de transport.

Puis, tout en constatant l'insuffisance des sources actuelles d'information, il y puise les données suivantes sur l'émigration ouvrière dont on trouve la trace dans le nom-

bre toujours croissant des logements vacants au-dessous de 500 francs.

En voici la récapitulation pour les quatre dernières années :

| Désignation<br>des locaux vacants<br>non imposables. | 1885.   |                    | 1886.   |                    |
|--|---------|--------------------|---------|--------------------|
|  | Nombre. | valeur.<br>francs. | Nombre. | Valeur.<br>francs. |
| Logements de 1 à 99 fr.                              | 275     | 20,675             | 415     | 31,740             |
| — 100 à 199  | 3,790   | 544,075            | 5,944   | 851,150            |
| — 200 à 299  | 4,725   | 1,419,855          | 7,283   | 1,745,220          |
| — 300 à 399  | 5,164   | 1,717,270          | 6,508   | 2,150,380          |
| — 400 à 499  | 3,685   | 1,560,185          | 4,235   | 1,841,025          |
| Totaux.....  | 17,639  | 4,962,060          | 24,485  | 6,588,945          |

| Désignation<br>des locaux vacants<br>non imposables. | 1887.   |                    | 1888.   |                    |
|--|---------|--------------------|---------|--------------------|
|  | Nombre. | valeur.<br>francs. | Nombre. | Valeur.<br>francs. |
| Logements de 1 à 99 fr.                              | 450     | 33,650             | 1,309   | 103,681            |
| — 100 à 199  | 7,020   | 981,435            | 7,835   | 1,129,641          |
| — 200 à 299  | 8,137   | 1,923,965          | 8,724   | 2,070,843          |
| — 300 à 399  | 6,729   | 2,226,335          | 6,646   | 2,183,205          |
| — 400 à 499  | 4,324   | 1,847,240          | 4,323   | 1,849,165          |
| Totaux.....  | 26,660  | 7,012,685          | 28,837  | 7,335,635          |

Il faut rapprocher les résultats ci-dessus de ceux qui expriment le nombre des petits logements de 1 à 499 fr., créés depuis neuf ans ; il atteint le chiffre de 109,568 logements, tandis que celui des locaux démolis n'est que de 30,193, d'où un excédent de 72,375. Pendant le même temps, le nombre total des constructions a été de 155,185, celui des démolitions de 33,950, et par conséquent, l'excédent général de 121,235 locaux d'habitation.

Nous ne parlons que de ceux-ci, car, si nous voulions additionner les locaux de toute nature, nous trouverions qu'il y a en réalité 195,420 locaux nouveaux et 60,230 disparus, ce qui constitue un excédent total de 135,190 locaux.

Alors même que l'on considère les locaux de toute nature, on voit par ce qui précède que les logements à destination d'habitation au-dessous de 500 francs représentent plus des deux tiers des locaux nouvellement créés depuis 1879.

A-t-on dépassé la mesure des besoins à satisfaire, en

bien les conditions dans lesquelles se trouvent les logements sont-elles défectueuses ? Toujours est-il que l'offre est supérieure à la demande, ainsi que les répartiteurs le constatent depuis plusieurs années.

Peut-être aurait-on dû, avant de créer cette agitation pour l'établissement des logements dits à bon marché, se demander si l'on ne devait pas d'abord examiner s'il n'existait pas des facilités de communication et de locomotion. N'est-il pas plus difficile et plus coûteux en certains cas de se diriger d'un point de la périphérie de la ville vers le centre, que de venir de l'extérieur ? Il faut aussi tenir compte de l'exiguïté des pièces et de leur nombre insuffisant dans les petits logements à Paris.

Pour preuve de ce que nous venons de dire, nous n'avons qu'à nous rendre compte de la distribution par arrondissement des logements vacants au-dessous de 500 francs ; nous voyons que dans les quartiers ouvriers les chiffres sont les plus élevés ; en 1885, par exemple, sur 33,670 logements vacants de toute sorte, le montant des logements vacants au-dessous de 500 francs était de 18,607, soit près de la moitié, et on en trouvait 1,928 dans le onzième arrondissement et 3,875 dans le dix-huitième arrondissement, tandis que leur nombre s'abaissait à 159 dans le premier arrondissement et à 158 dans les huitième arrondissement. Trois ans plus tard, en 1888, le total des logements vacants de toute catégorie s'élève à 46,603 et celui des logements vacants au-dessous de 500 francs à 30,122. Les onzième et dix-huitième arrondissements atteignent toujours le maximum avec 3,844 et 4,820 logements vacants au-dessous de 500 francs, logements imposés ou non à la cote mobilière.

Quant aux logements vacants supérieurs à 500 francs, c'est au contraire dans les quartiers riches qu'ils sont les plus nombreux, surtout dans les huitième, neuvième et dix-septième arrondissements, ce qui expliquerait jusqu'à un certain point le malaise qui existe dans les industries de luxe à Paris.

Le conseil municipal devra se préoccuper de cette situation si préjudiciable aux finances de la Ville, lorsque reviendront devant lui les projets de percements nouveaux

et de traités avec les compagnies de transport en commun; il doit y avoir d'autres moyens d'améliorer l'existence des Parisiens que de les rejeter hors des murs de leur ville.

En 1887 et 1888, sauf de rares exceptions le nombre des logements vacants s'est augmenté sur tous les points de la ville. Le nombre des logements vacants est surtout considérable dans le quartier Clignancourt (dix-huitième arrondissement). Il y a eu du reste progression constante, dans ces dernières années : de 1,951 en 1885, chiffre déjà supérieur à celui des autres quartiers, le nombre des logements, non matriciels, vacants, au-dessous de 500 francs s'élève à 2,509 en 1886, rétrograde un moment, en 1887, jusqu'à 2,585 en 1888. Le quartier qui vient immédiatement après est celui de la Roquette (onzième arrondissement), dont les vacances se sont élevées successivement de 780 en 1885, à 1,169 en 1886, à 1,362 en 1887 et enfin à 1,662 en 1888.

Les quartiers où l'on compte toujours le moins de logements vacants sont les quartiers du centre et surtout les quartiers Saint-Germain-l'Auxerrois, Palais-Royal, place Vendôme, Saint-Germain-des-Prés, les Invalides, les Champs-Élysées, etc.

Ainsi, comme nous l'avons dit plus haut, la progression constante pour tous les quartiers et pour tous les arrondissements présente un caractère complètement différent, si l'on considère les logements au-dessus ou au-dessous de 500 francs.

Le huitième arrondissement, par exemple, qui ne renfermait que 158 logements vacants au-dessous de 500 francs, en 1885, comptait alors 1,762 logements vacants au-dessus de 500 francs, ce qui est pour cette année-là le chiffre le plus élevé des logements vacants de cette catégorie après celui du neuvième arrondissement (1.773). De même, en 1888, il compte seulement 332 logements vacants au-dessus de 500 francs, chiffre minimum de l'année (si on laisse de côté le huitième arrondissement qui n'atteint que 319). Mais le nombre des logements vacants au-dessus de 500 francs atteint un des chiffres maxima (1874), dépassé seulement par le neuvième arrondisse-

ment qui compte 2,061 logements vacants de cette catégorie.

L'examen de cette question pourrait donner lieu à bien d'autres observations. Nous nous bornerons à celles que nous venons de présenter, en signalant l'intérêt qu'il y aurait à examiner les vacances dans les logements et les boutiques des petits contribuables, considérées dans les différents quartiers de la ville. On pourrait ainsi calculer l'influence de certains phénomènes économiques, tels que la crise commerciale, dont nous subissons toujours les effets, l'action exercée par la création de nouveaux marchés et la destruction progressive du petit commerce par les grands magasins. Cette étude serait poursuivie, grâce aux documents nouveaux qui vont être recueillis par nos répartiteurs.

Parmi les locaux vacants au-dessous de 500 francs, la classe la plus nombreuse est celle des locaux de 200 francs à 300 francs, qui en forment à peu près le tiers. Ils se sont élevés successivement de 4,725 en 1885, à 7,383 en 1886, puis à 8,137 en 1887, et enfin à 8,724 en 1888, abstraction faite des logements des petits patentables. Comme pour les autres catégories de logements au-dessous de 500 francs, c'est dans le quartier de Clignancourt et dans celui de la Roquette que le nombre des vacances est le plus considérable.

Le rapport présente ici les diverses considérations propres à expliquer l'abandon relatif du quartier de Clignancourt.

M. Lamouroux étudie ensuite, au point de vue de ses effets, le mouvement général des constructions de 1879 à 1886 et « la perturbation produite dans la valeur mobilière par l'activité prodigieuse qu'a déployée l'industrie du bâtiment de 1879 à 1885, et surtout dans les années 1882 et 1883. »

La fièvre de construction qui a régné pendant cette période de cinq à six ans a modifié la physionomie d'un grand nombre de quartiers et a amené des variations considérables dans le prix des loyers. Il ne pouvait en être autrement alors que, sur certains points, le nombre des locaux affectés soit à l'habitation, soit au commerce

ou à l'industrie, se trouvait presque doublé et que, dans d'autres endroits, ces éléments restaient stationnaires ou diminuaient sensiblement.

A aucune époque, le mouvement des constructions et des démolitions n'a déterminé, en un laps de temps aussi court, des changements aussi importants dans la situation de la propriété foncière.

Depuis 1879 et en moins de dix années, l'augmentation qui s'est produite dans le montant des valeurs locatives représente le dixième de l'ensemble des valeurs locatives de Paris. La moyenne du prix de location à Paris, qui ressortait le 1<sup>er</sup> janvier 1879 à 484 francs, peut être évaluée pour les locaux d'habitation créés depuis neuf ans à 671 francs. Le montant des loyers matriciels imposés à la contribution mobilière était en 1879 de 185,297,100 fr. Il est aujourd'hui, en tenant compte des mêmes exemptions, de 232,654,745 francs. D'où une différence en plus de 47,357,645 francs. C'est là une augmentation de valeurs locatives imposables de plus d'un quart sur le montant des loyers matriciels de 1879.

Si cette proportion est aussi forte, cela tient tout à la fois à ce qu'un nombre considérable d'appartements nouveaux ont été créés et aussi à ce qu'une hausse, d'abord très importante, bien moindre aujourd'hui, s'est produite sur le prix des anciens loyers, surtout dans les quartiers où de nouvelles voies ont été ouvertes et où de nombreuses constructions ont été élevées.

On constate, en effet, que les prix de loyers sont restés plus stationnaires dans les quartiers dont la physionomie n'a pas été modifiée par la création de voies nouvelles. Des hausses de loyers considérables de 15, 20, 30 et même 40 p. 100 se sont produites dans certains quartiers, comme la Plaine-Monceau, le faubourg du Roule, l'Europe, Clignancourt, les Ternes, etc.

La Plaine-Monceau est un de ceux où les variations des valeurs locatives ont été le plus sensibles : on constate qu'au 1<sup>er</sup> janvier 1879 le montant des valeurs locatives était de 3,733,000 francs et qu'il dépasse aujourd'hui 13 millions. En ne prenant que les valeurs locatives qui servent de base à la contribution mobilière, le chiffre qui

était de 1,673,630 francs en 1879 est monté à 8,251,120, en augmentation de 6,577,000 francs. C'est la plus forte hausse qui se soit produite dans un quartier, car le nombre qui vient immédiatement après est celui de 4,455,200 francs représentant l'élévation des loyers du quartier des Bassins (seizième arrondissement) où, de 3,108,240 francs, le montant des loyers matriciels s'est élevé à 7,563,440.

(B. du M. des F.)

LOCAUX ET LOYERS

CONSTRUCTION ET DÉMOLITION

*Logements vacants en 1885 et en 1888.*

| Arrondissem.          | Logements vacants.<br>au-dessous de 500 fr.                 |                                   | Ensemble. | Logements vacants<br>au-dessus tous prix. |        |
|-----------------------|---|-----------------------------------|-----------|---|--------|
|                       | Au-dessous<br>de 300 fr. matriciels<br>non ma-<br>triciels. | Au-dessous<br>(500 fr.<br>réels.) |           | vacants<br>de 500 fr.                     | Total. |
|                       | 1885.   |                                   |           |   |        |
| 1 <sup>er</sup> ..... | 141   | 18                                | 159       | 573                                       | 732    |
| 2 <sup>e</sup> .....  | 129   | 83                                | 212       | 536                                       | 748    |
| 3 <sup>e</sup> .....  | 232   | 90                                | 322       | 405                                       | 727    |
| 4 <sup>e</sup> .....  | 255   | 97                                | 352       | 396                                       | 748    |
| 5 <sup>e</sup> .....  | 606   | 56                                | 662       | 587                                       | 1,249  |
| 6 <sup>e</sup> .....  | 189   | 1                                 | 190       | 750                                       | 949    |
| 7 <sup>e</sup> .....  | 193   | 3                                 | 196       | 755                                       | 951    |
| 8 <sup>e</sup> .....  | 121   | 37                                | 158       | 1,762                                     | 1,920  |
| 9 <sup>e</sup> .....  | 316   | 43                                | 359       | 1,773                                     | 2,132  |
| 10 <sup>e</sup> ..... | 663   | 118                               | 781       | 1,055                                     | 1,836  |
| 11 <sup>e</sup> ..... | 1,798   | 130                               | 1,928     | 755                                       | 2,683  |
| 12 <sup>e</sup> ..... | 1,155   | 4                                 | 1,159     | 256                                       | 1,415  |
| 13 <sup>e</sup> ..... | 1,076   | 119                               | 1,195     | 199                                       | 1,394  |
| 14 <sup>e</sup> ..... | 1,353   | »                                 | 1,353     | 271                                       | 1,624  |
| 15 <sup>e</sup> ..... | 1,333   | 3                                 | 1,336     | 293                                       | 1,629  |

## LOCAUX ET LOYERS

|                       |        |       |        |        |        |
|-----------------------|--------|-------|--------|--------|--------|
| 16 <sup>e</sup> ..... | 458    | 7     | 465    | 1,554  | 2,046  |
| 17 <sup>e</sup> ..... | 1,407  | 50    | 1,457  | 1,761  | 2,918  |
| 18 <sup>e</sup> ..... | 3,779  | 86    | 3,865  | 1,135  | 5,000  |
| 19 <sup>e</sup> ..... | 1,365  | 20    | 1,385  | 161    | 1,546  |
| 20 <sup>e</sup> ..... | 1,370  | 3     | 1,373  | 70     | 1,443  |
| Totaux...             | 17,639 | 968   | 18,607 | 15,053 | 33,660 |
| 1888.                 |        |       |        |        |        |
| 1 <sup>er</sup> ..... | 384    | 54    | 438    | 638    | 1,076  |
| 2 <sup>e</sup> .....  | 550    | 64    | 614    | 800    | 1,414  |
| 3 <sup>e</sup> .....  | 674    | 7     | 681    | 843    | 1,524  |
| 4 <sup>e</sup> .....  | 798    | 179   | 977    | 651    | 1,628  |
| 5 <sup>e</sup> .....  | 1,149  | 23    | 1,172  | 51     | 1,223  |
| 6 <sup>e</sup> .....  | 317    | 2     | 319    | 818    | 1,137  |
| 7 <sup>e</sup> .....  | 340    | »     | 340    | 759    | 1,099  |
| 8 <sup>e</sup> .....  | 264    | 68    | 332    | 1,874  | 2,206  |
| 9 <sup>e</sup> .....  | 456    | 70    | 526    | 2,061  | 2,587  |
| 10 <sup>e</sup> ..... | 1,443  | 180   | 1,623  | 1,502  | 3,125  |
| 11 <sup>e</sup> ..... | 3,679  | 165   | 3,844  | 1,015  | 4,859  |
| 12 <sup>e</sup> ..... | 1,650  | 12    | 1,662  | 303    | 1,965  |
| 13 <sup>e</sup> ..... | 2,929  | 265   | 3,194  | 231    | 3,425  |
| 14 <sup>e</sup> ..... | 1,423  | 26    | 1,449  | 432    | 1,881  |
| 15 <sup>e</sup> ..... | 1,670  | 100   | 1,770  | 353    | 2,123  |
| 16 <sup>e</sup> ..... | 518    | 8     | 526    | 1,389  | 1,915  |
| 17 <sup>e</sup> ..... | 1,980  | 8     | 1,988  | 1,697  | 3,685  |
| 18 <sup>e</sup> ..... | 4,810  | 10    | 4,820  | 730    | 5,550  |
| 19 <sup>e</sup> ..... | 1,692  | 1     | 1,693  | 209    | 1,902  |
| 20 <sup>e</sup> ..... | 2,111  | 43    | 2,154  | 130    | 2,284  |
| Totaux....            | 28,837 | 1,285 | 30,122 | 16,486 | 46,608 |

*Mouvement des constructions et des démolitions depuis le 1<sup>er</sup> janvier 1879, époque de l'application des résultats de la revision cadastrale de 1876-1878.*

|   | Nombre des locaux                        |  |                                  |           |
|---|--|--|----------------------------------|-----------|
|   | Nombre<br>des pro-<br>priétés<br>bâties. | consacrés<br>au com-<br>merce ou à<br>l'industrie. | affectés<br>à l'habi-<br>tation. | Total.    |
| Résultats de la revision cadastrale de 1876, appliqués en 1879... | 74.740                                   | 337.587  | 684.952                          | 1.022.539 |

NOTA. — Les valeurs locatives portées dans les tableaux d'autre part ne représentent pas des loyers réels, mais des loyers proportionnels mis en rapport avec les valeurs locatives de 1876, conformément à la loi.

|  |              |            |            |              |              |
|--|--------------|------------|------------|--------------|--------------|
| <b>Excédent des constructions sur les démolitions, en.....</b> | <b>1879.</b> | <b>709</b> | <b>959</b> | <b>6.658</b> | <b>7.617</b> |
| <i>Idem</i> .....  | 1880.        | 680        | 372        | 7.425        | 7.497        |
| <i>Idem</i> .....  | 1881.        | 885        | 1.402      | 13.966       | 15.368       |
| <i>Idem</i> .....  | 1882.        | 4 403      | 1.961      | 18.241       | 20.202       |
| <i>Idem</i> .....  | 1883.        | 1 395      | 3.770      | 24.739       | 28.509       |
| <i>Idem</i> .....  | 1884.        | 982        | 2.380      | 19.531       | 21.911       |
| <i>Idem</i> .....  | 1885.        | 731        | 975        | 13.673       | 14.648       |
| <i>Idem</i> .....  | 1886.        | 553        | 1.608      | 9.217        | 10.825       |
| <i>Idem</i> .....  | 1887.        | 414        | 528        | 7.785        | 8.313        |

|  |        |         |         |           |  |
|--|--------|---------|---------|-----------|--|
| <b>Situation au 1<sup>er</sup> janvier</b> |        |         |         |           |  |
| 1888.....                                  | 82.502 | 354.542 | 806.187 | 1.457.729 |  |

Évaluation des locaux

|  | consacrés au<br>commerce ou<br>à l'industrie.<br>fr. | affectés<br>à l'habitation.<br>fr. | Total.<br>fr.      |
|--|--|------------------------------------|--------------------|
| <b>Résultats de la revision cadastrale de 1876, appliqués en 1879.....</b> | <b>247.969.537</b>                                   | <b>331.918.104</b>                 | <b>579.887.641</b> |

|  |                  |                  |                   |
|--|------------------|------------------|-------------------|
| <b>Excédent des constructions sur les démolitions en 1879.</b> | <b>2.062.716</b> | <b>8.132.985</b> | <b>10.195.701</b> |
| <i>Idem</i> ..... 1880.  | 1.206.320        | 9.494.427        | 10.700.747        |
| <i>Idem</i> ..... 1881.  | 2.377.198        | 13.756.053       | 16.133.251        |
| <i>Idem</i> ..... 1882.  | 2.975.824        | 13.784.685       | 16.760.509        |
| <i>Idem</i> ..... 1883.  | 4.650.773        | 17.988.259       | 22.639.032        |
| <i>Idem</i> ..... 1884.  | 2.529.623        | 11 771 605       | 14.301 228        |
| <i>Idem</i> ..... 1885.  | 1.925.915        | 8.164.280        | 9.990.195         |
| <i>Idem</i> ..... 1886.  | 1.831.059        | 5.302.414        | 7.133.473         |
| <i>Idem</i> ..... 1887.  | 1.459.654        | 4.723.285        | 6.182.930         |

|  |                    |                    |                    |
|--|--------------------|--------------------|--------------------|
| <b>Situation au 1<sup>er</sup> janvier 1888.....</b> | <b>268.888.619</b> | <b>425.026.097</b> | <b>693.924.716</b> |
|--|--------------------|--------------------|--------------------|

*Nombre de locaux d'habitation par prix d'habitation (1879-1888).*

| Désignation.             | 1 <sup>er</sup> jan-<br>vier 1887. | 1 <sup>er</sup> jan-<br>vier 1888. |
|--------------------------|------------------------------------|------------------------------------|
| De 1 à 499 fr.....       | 616.641                            | 622.376                            |
| De 500 à 749 fr.....     | 77.133                             | 78.042                             |
| De 750 à 999 fr.....     | 26.842                             | 27.001                             |
| De 1.000 à 1.249 fr..... | 21.165                             | 21.380                             |

## LOGAUX ET LOYERS

|   |         |           |
|---|---------|-----------|
| De 4.250 à 4.499 fr.,.....                      | 8.060   | 8.499     |
| De 4.500 à 2.999 fr.,.....                      | 27.802  | 28.404    |
| De 3.000 à 5.999 fr.,.....                      | 13.823  | 13,994    |
| De 6.000 à 9.999 fr.,.....                      | 4.486   | 4.526     |
| De 10.000 à 19.000 fr.,...                      | 2.056   | 2.066     |
| De 20.000 fr. et au-dessus,                     | 494     | 499       |
| Nombre total des locaux.,                       | 798,402 | 806.487   |
| Locaux consacrés au commerce ou à l'industrie., |         | 354.542   |
| Total général des locaux parisiens .....        |         | 4,157,729 |

*Comparaison des valeurs matricielles moyennes des locaux d'habitation imposés à la contribution mobilière en 1884 et en 1888.*

| Quartiers.  | Valeurs matricielles moyennes |                 |
|---|-------------------------------|-----------------|
|   | en 1884.<br>fr.               | en 1888.<br>fr. |
| 1 <sup>er</sup> arrondissement. St-Germain-l'Auxerrois. | 4.045                         | 4.037           |
| — Les Halles .....                                      | 698                           | 770             |
| — Palais-Royal .....                                    | 4.291                         | 4.286           |
| — Place Vendôme.....                                    | 4.745                         | 4.731           |
| 2 <sup>e</sup> — Gaillon .....                          | 4.588                         | 4.556           |
| — Vivienne .....  | 4.045                         | 995             |
| — Mail.....   | 738                           | 750             |
| — Bonne-Nouvelle.....                                   | 590                           | 605             |
| 3 <sup>e</sup> — Arts-et-Métiers.....                   | 640                           | 658             |
| — Les Enfants-Rouges....                                | 609                           | 622             |
| — Archives.....   | 640                           | 648             |
| — Sainte-Avoie.....                                     | 517                           | 527             |
| 4 <sup>e</sup> — Saint-Merri.....                       | 690                           | 719             |
| — Saint-Gervais.....                                    | 502                           | 516             |
| — Arsenal.....  | 758                           | 778             |
| — Notre-Dame.....                                       | 763                           | 808             |
| 5 <sup>e</sup> — Saint-Victor.....                      | 663                           | 637             |
| — Jardin-des-Plantes.....                               | 489                           | 487             |
| — Val-de-Grâce.....                                     | 715                           | 763             |
| — Sorbonne .....  | 728                           | 751             |
| 6 <sup>e</sup> — Monnaie .....                          | 730                           | 740             |
| — Odéon.....  | 4.028                         | 4.049           |
| — Notre-Dame-des-Champs                                 | 923                           | 923             |
| — St-Germain-des-Prés..                                 | 4.084                         | 4.085           |
| 7 — Saint-Thomas-d'Aquin.                               | 4.738                         | 4.815           |
| — Invalides.....  | 2,429                         | 2.485           |

**LOGAUX ET LOYERS**

**647**

|     |    |                         |       |       |
|-----|----|-------------------------|-------|-------|
|     | -- | Ecole-Militaire.....    | 1.147 | 1.118 |
|     | -- | Gros-Cailion.....       | 681   | 723   |
| 8°  | -- | Champs-Élysées.....     | 4.823 | 4.031 |
|     | -- | Faubourg-du-Roule....   | 2.614 | 2.494 |
|     | -- | La Madeleine.....       | 2.598 | 2.619 |
|     | -- | L'Europe.....           | 2.514 | 2.413 |
| 9°  | -- | Saint-Georges.....      | 1.231 | 1.252 |
|     | -- | Chaussée-d'Antin.....   | 2.002 | 1.905 |
|     | -- | Faubourg-Montmartre..   | 1.239 | 1.164 |
|     | -- | Rochechouart.....       | 847   | 821   |
| 10° | -- | Saint-Vincent-de-Paul.  | 796   | 807   |
|     | -- | Porte-Saint-Denis.....  | 837   | 886   |
|     | -- | Porte-Saint-Martin....  | 701   | 698   |
|     | -- | Hôpital-Saint-Louis.... | 398   | 393   |
| 11° | -- | Folie-Méricourt.....    | 536   | 536   |
|     | -- | Saint-Ambroise.....     | 553   | 566   |
|     | -- | Roquette.....           | 429   | 431   |
|     | -- | Sainte-Marguerite....   | 355   | 359   |
| 12° | -- | Bel-Air.....            | 457   | 462   |
|     | -- | Picpus.....             | 467   | 416   |
|     | -- | Bercy.....              | 384   | 413   |
|     | -- | Quinze-Vingts.....      | 431   | 435   |
| 13° | -- | La Salpêtrière.....     | 439   | 440   |
|     | -- | La Gare.....            | 269   | 259   |
|     | -- | Maison-Blanche.....     | 293   | 216   |
|     | -- | Croulebarbe.....        | 514   | 522   |
| 14° | -- | Montparnasse.....       | 544   | 571   |
|     | -- | La Santé.....           | 275   | 341   |
|     | -- | Petit-Montrouge.....    | 409   | 434   |
|     | -- | Ptisanee.....           | 278   | 288   |
| 15° | -- | Saint-Lambert.....      | 377   | 368   |
|     | -- | Necker.....             | 403   | 427   |
|     | -- | Grenelle.....           | 345   | 341   |
|     | -- | Javel.....              | 264   | 263   |
| 16° | -- | Autouil.....            | 1.155 | 1.069 |
|     | -- | La Muette.....          | 1.268 | 1.299 |
|     | -- | Porte-Dauphine.....     | 2.039 | 1.693 |
|     | -- | Les Bassins.....        | 2.000 | 2.073 |
| 17° | -- | Les Ternes.....         | 729   | 738   |
|     | -- | Plaine-Montceau.....    | 1.745 | 1.747 |
|     | -- | Batignolles.....        | 553   | 548   |
|     | -- | Les Epinettes.....      | 421   | 410   |
| 18° | -- | Grandes-Carières....    | 412   | 417   |
|     | -- | Chignancourt.....       | 498   | 391   |
|     | -- | La Goutte-d'Or.....     | 370   | 380   |
|     | -- | La Chapelle.....        | 373   | 364   |

|                 |   |                      |     |     |
|-----------------|---|----------------------|-----|-----|
| 19 <sup>e</sup> | — | La Villette.....     | 357 | 361 |
|                 | — | Pont-de-Flandre..... | 381 | 401 |
|                 | — | Amérique.....        | 328 | 333 |
|                 | — | Gombat.....          | 368 | 381 |
| 20 <sup>e</sup> | — | Belleville.....      | 262 | 273 |
|                 | — | Saint-Fargeau.....   | 305 | 282 |
|                 | — | Père-Lachaise.....   | 233 | 245 |
|                 | — | Charonne.....        | 238 | 237 |

*État récapitulatif par catégories de loyers :*

1<sup>o</sup> Du nombre des locaux d'habitation *créés* à Paris, de 1879 à 1888 ;

2<sup>o</sup> Du nombre des locaux d'habitation *disparus*, par suite de démolitions, pendant la même période.

| Locaux d'habitation.                | Nombre de locaux       |                          |  |
|-------------------------------------|------------------------|--------------------------|--|
|                                     | créés<br>depuis 9 ans. | démolis<br>depuis 9 ans. | restant<br>au 1 <sup>er</sup> jan-<br>vier 1888. |
| De 1 à 499 fr.....                  | 109.568                | 30.193                   | 79.375   |
| De 500 à 749 fr....                 | 18.771                 | 1.812                    | 16.959   |
| De 750 à 999 fr....                 | 6.452                  | 598                      | 5.854  |
| De 1.000 à 1.249 fr.                | 4.631                  | 453                      | 4.178  |
| De 1.250 à 1.499 fr.                | 2.120                  | 119                      | 2.001  |
| De 1.500 à 2.999 fr.                | 7.103                  | 452                      | 6.651  |
| De 3.000 à 5.999 fr.                | 4.190                  | 181                      | 4.009  |
| De 6.000 à 9.999 fr.                | 1.549                  | 72                       | 1.477  |
| De 10.000 à 19.999 fr.              | 698                    | 45                       | 653  |
| De 20.000 fr. et au-<br>dessus..... | 403                    | 25                       | 78   |
| Totaux.....                         | 155.185                | 33.950                   | 121.235  |

## ASSISTANCE PUBLIQUE

(Extrait du *compte moral* de 1886).

### POPULATION DES DIVERS ÉTABLISSEMENTS

| Noms<br>des établissements. | Malades entrés pendant l'année. |         |          |         | Total. |
|-----------------------------|---------------------------------|---------|----------|---------|--------|
|                             | Adultes.                        |         | Enfants. |         |        |
|                             | Hommes.                         | Femmes. | Garçons. | Filles. |        |
| Hôpitaux généraux :         |                                 |         |          |         |        |
| Hôtel-Dieu.....             | 4,873                           | 3,449   | 160      | 132     | 8,614  |

ASSISTANCE PUBLIQUE

649

|   |               |               |               |              |                |
|---|---------------|---------------|---------------|--------------|----------------|
| Pitié.....  | 4,947         | 3,510         | 141           | 154          | 8,752          |
| Charité.....  | 2,902         | 2,766         | 314           | 281          | 6,263          |
| Saint-Antoine.....  | 5,967         | 3,784         | 315           | 325          | 10,391         |
| Necker.....   | 3,433         | 2,552         | 277           | 234          | 6,496          |
| Cochin.....   | 2,452         | 2,136         | 424           | 411          | 5,423          |
| Beaujon.....  | 3,916         | 2,806         | 212           | 193          | 7,127          |
| Lariboisière.....   | 5,604         | 4,974         | 366           | 346          | 11,290         |
| Tenon.....  | 5,557         | 4,376         | 457           | 442          | 10,832         |
| Laënnec.....  | 2,162         | 1,984         | 130           | 128          | 4,404          |
| Bichat.....   | 1,332         | 1,174         | 28            | 29           | 2,563          |
| Andral.....   | 669           | 331           | 1             | »            | 1,001          |
| Broussais.....  | 1,117         | 371           | 2             | »            | 1,490          |
| Hôpital Temporaire.   | »             | 505           | 2             | 2            | 509            |
| <b>Total.....</b>   | <b>44,931</b> | <b>34,718</b> | <b>2,829</b>  | <b>2,677</b> | <b>85,155</b>  |
| <b>Hôpitaux spéciaux :</b>  |               |               |               |              |                |
| Saint-Louis.....  | 5,574         | 3,334         | 364           | 341          | 9,613          |
| Midi.....   | 4,520         | »             | »             | »            | 4,520          |
| Lourcine.....   | »             | 1,572         | 37            | 52           | 1,661          |
| Accouchement.....   | »             | 2,569         | 1,113         | 1,026        | 4,708          |
| Clinique.....   | »             | 1,015         | 409           | 411          | 1,835          |
| <b>Total.....</b>   | <b>10,094</b> | <b>8,490</b>  | <b>1,923</b>  | <b>1,830</b> | <b>22,337</b>  |
| Enfants-Malades...  | »             | 1             | 2,709         | 2,452        | 5,162          |
| Forges.....   | »             | »             | 85            | 107          | 192            |
| Trouseau.....   | »             | »             | 2,029         | 1,855        | 3,884          |
| La Roche-Guyon...   | »             | »             | 596           | »            | 596            |
| Berck-sur-Mer.....  | »             | »             | 324           | 330          | 654            |
| <b>Total.....</b>   | <b>»</b>      | <b>1</b>      | <b>5,743</b>  | <b>4,744</b> | <b>10,488</b>  |
| Hôpitaux réunis....   | 55,025        | 43,209        | 10,495        | 9,251        | 117,980        |
| Maisons de santé...   | 1,202         | 770           | »             | »            | 1,972          |
| <b>Total général... </b>  | <b>56,227</b> | <b>43,970</b> | <b>10,495</b> | <b>9,251</b> | <b>119,952</b> |
| Report des hôpitaux<br>temporaires des<br>hospices (pour<br>mémoire)..... | 252           | 351           | 7             | 8            | 618            |
| <b>Total général (pour<br/>mémoire).....</b>                              | <b>56,479</b> | <b>44,330</b> | <b>10,502</b> | <b>9,259</b> | <b>120,570</b> |

| Noms<br>des<br>établisse-<br>ments. | Journées de malades. |         |          |          | Total<br>des<br>journées<br>de<br>malades. |
|-------------------------------------|----------------------|---------|----------|----------|--|
|                                     | Adultes.             |         | Enfants. |          |  |
|                                     | Hommes.              | Femmes. | Garçons. | Fillles. |  |
| Hôpitaux gé-<br>néraux :            |                      |         |          |          |  |
| Hôtel-Dieu....                      | 155,182              | 110,713 | 2,526    | 1,988    | 270,409                                    |

|                             |           |           |        |        |           |
|-----------------------------|-----------|-----------|--------|--------|-----------|
| Pitié.....                  | 141,308   | 144,630   | 1,984  | 2,272  | 257,194   |
| Charité.....                | 99,231    | 89,451    | 5,216  | 4,387  | 198,285   |
| Saint-Antoine.              | 156,059   | 102,303   | 4,771  | 4,198  | 267,331   |
| Necker.....                 | 88,662    | 63,174    | 3,674  | 3,181  | 158,694   |
| Cochin.....                 | 81,992    | 46,810    | 4,673  | 4,577  | 138,052   |
| Beaujon.....                | 92,184    | 73,484    | 2,582  | 2,565  | 170,815   |
| Lariboisière..              | 149,819   | 133,525   | 4,816  | 4,125  | 293,285   |
| Tenon.....                  | 170,960   | 133,739   | 7,378  | 8,389  | 320,466   |
| Laënnec.....                | 120,190   | 107,807   | 3,378  | 3,282  | 234,657   |
| Bichat.....                 | 35,461    | 31,951    | 436    | 301    | 68,149    |
| Andral.....                 | 23,557    | 12,301    | »      | »      | 35,858    |
| Broussais....               | 55,960    | 33,229    | 43     | »      | 89,232    |
| Hôpital tem-<br>poraire.... | »         | 20,842    | 94     | 91     | 21,027    |
| Total...                    | 4,370,565 | 4,070,959 | 41,571 | 39,356 | 2,522,454 |

Hôpitaux spé-  
ciaux :

|                |         |         |        |        |         |
|----------------|---------|---------|--------|--------|---------|
| Saint-Louis... | 191,109 | 103,215 | 12,534 | 11,307 | 318,165 |
| Midi.....      | 99,049  | »       | »      | »      | 99,049  |
| Lourcine.....  | »       | 62,707  | 1,275  | 2,491  | 66,473  |
| Accouchement   | »       | 46,478  | 12,944 | 10,644 | 70,066  |
| Clinique.....  | »       | 20,729  | 6,464  | 6,476  | 33,669  |
| Total...       | 290,158 | 233,129 | 33,217 | 30,918 | 587,422 |

Enfants - Ma-  
lades.....

|                           |   |   |           |         |         |
|---------------------------|---|---|-----------|---------|---------|
| Forges.....               | » | » | 90,217    | 95,926  | 186,145 |
| Trousseau....             | » | » | 30,751    | 35,865  | 66,616  |
| La Roche-<br>Guyon.....   | » | » | 76,565    | 73,495  | 150,060 |
| Berck - sur -<br>Mer..... | » | » | 34,956    | »       | 34,956  |
|                           | » | » | 120,682   | 107,804 | 228,483 |
| Total...                  | » | » | 2 352,171 | 313,087 | 666,260 |

|                          |           |           |         |         |           |
|--------------------------|-----------|-----------|---------|---------|-----------|
| Hôpit. réunis.           | 4,660,723 | 4,304,090 | 427,959 | 383,361 | 3,776,133 |
| Maisons de<br>santé..... | 36,309    | 23,607    | »       | »       | 59,916    |

Total génér. 4,697,032 4,327,697 427,959 383,361 3,836,049  
(a)

a) Si à ce nombre de journées de malades..... 3,836,049  
on ajoute les journées d'élèves sages-femmes

## POPULATION

*Hospices, maisons de retraite et hospices fondés.*ALIÉNÉS, VIEILLARDS, INFIRMES ET ENFANTS MALADES  
(Services temporaires).

## HOSPICES.

*Aliénés.*

| Noms des établissements. | Existant le 1 <sup>er</sup> janvier 1886 au matin. | Entrés pendant l'année. | Total des sortis. | Morts pendant l'année. | Restant le 31 déc. au soir. |
|--------------------------|--|-------------------------|-------------------|------------------------|-----------------------------|
| Bicêtre.....             | 782  | 308                     | 453               | 84                     | 853                         |
| Salpêtrière.....         | 749  | 228                     | 470               | 65                     | 712                         |
|                          | <u>1,501</u>                                       | <u>536</u>              | <u>323</u>        | <u>149</u>             | <u>1,565</u>                |

*Vieillards et infirmes.*

|                  |              |              |              |              |              |
|------------------|--------------|--------------|--------------|--------------|--------------|
| Bicêtre.....     | 1,903        | 542          | 181          | 359          | 1,905        |
| Salpêtrière..... | 2,718        | 1,094        | 553          | 548          | 2,711        |
| Incurables.....  | 2,012        | 1,245        | 791          | 434          | 2,032        |
| Brévannes.....   | 85           | 401          | 90           | 11           | 85           |
|                  | <u>6,718</u> | <u>2,982</u> | <u>1,615</u> | <u>3,755</u> | <u>6,733</u> |

## MAISONS DE RETRAITE.

*Vieillards et infirmes.*

|                   |            |     |     |     |    |     |
|-------------------|------------|-----|-----|-----|----|-----|
| Ménages           | { Dortoirs | 531 | 268 | 181 | 95 | 523 |
|                   | { Chambr.  | 804 | 336 | 283 | 58 | 799 |
| La Rochefoucauld. |            | 226 | 98  | 53  | 59 | 212 |

à la Maison d'accouchement..... 25,418on trouve un nombre égal à celui des journées,  
pour servir à établir le prix de la journée

dans les Hôpitaux..... 3,861,467

*Résumé.*

## Malades :

|           |   |   |         |   |         |
|-----------|---|---|---------|---|---------|
| Traités.. | { | Existants le premier jour de l'année..... | 40,138  | } | 130,090 |
|           |   | Entrés pendant l'année.....               | 119,952 |   |         |
| Sortis... | { | Guéris ou autrement.....                  | 105,799 | } | 419,173 |
|           |   | Morts.....                                | 13,974  |   |         |

Restants le dernier jour de l'année..... 10,317

|                   |              |            |            |            |              |
|-------------------|--------------|------------|------------|------------|--------------|
| Sainte-Périne.... | 238          | 23         | 12         | 23         | 226          |
|                   | <u>1,799</u> | <u>725</u> | <u>529</u> | <u>235</u> | <u>1,760</u> |

|                                     |              |              |              |              |              |
|-------------------------------------|--------------|--------------|--------------|--------------|--------------|
| Tot. des vieillards et infirmes.... | <u>8,517</u> | <u>3,707</u> | <u>2,144</u> | <u>1,587</u> | <u>8,493</u> |
|-------------------------------------|--------------|--------------|--------------|--------------|--------------|

|   |           |           |         |         |           |
|---|-----------|-----------|---------|---------|-----------|
| Report des hôpitaux temporaires des hospices (p <sup>r</sup> mémoire) | 19,732    | 46,402    | 827     | 3,633   | 70,596    |
| Total général (p <sup>r</sup> mémoire).                               | 1,716,764 | 1,374,099 | 428,786 | 386,996 | 3,906,645 |

## HOSPICES FONDÉS.

## Vieillards.

|                     |            |              |              |            |            |
|---------------------|------------|--------------|--------------|------------|------------|
| Poulard.....        | 14         | 11           | 2            | 4          | 19         |
| Brézin.....         | 309        | 1,014        | 961          | 50         | 312        |
| Devillas.....       | 59         | 27           | 13           | 12         | 61         |
| Chardon- { Dortoirs | 98         | 24           | 12           | 12         | 98         |
| Lagache. { Chamb.   | 50         | 13           | 10           | 2          | 51         |
| Lenoir-Jusseran.    | 130        | 38           | 17           | 21         | 130        |
|                     | <u>660</u> | <u>1,127</u> | <u>1,015</u> | <u>101</u> | <u>671</u> |

## ASILE.

## Enfants.

|                    |    |   |   |   |    |
|--------------------|----|---|---|---|----|
| Ribouté-Vitallis.. | 35 | 4 | 3 | » | 36 |
|--------------------|----|---|---|---|----|

## Services temporaires des malades dans les hospices.

|                  |            |            |            |           |            |
|------------------|------------|------------|------------|-----------|------------|
| Bicêtre.....     | 27         | 164        | 153        | 13        | 25         |
| Salpêtrière..... | 147        | 454        | 335        | 67        | 199        |
|                  | <u>174</u> | <u>618</u> | <u>488</u> | <u>80</u> | <u>224</u> |

## RÉSUMÉ.

## Hospices, maisons de retraite, hospices fondés et asiles.

|                               |               |              |              |              |               |
|-------------------------------|---------------|--------------|--------------|--------------|---------------|
| Aliénés.....                  | 1,501         | 536          | 323          | 149          | 1,565         |
| Vieillards et infirm.         | 9,177         | 4,834        | 3,159        | 1,688        | 9,164         |
| Enfants.....                  | 35            | 4            | 3            | »            | 36            |
| Total...                      | <u>10,713</u> | <u>5,374</u> | <u>3,485</u> | <u>1,837</u> | <u>10,765</u> |
| Malades des services tempor.. | <u>174</u>    | <u>618</u>   | <u>488</u>   | <u>80</u>    | <u>224</u>    |
| Total général..               | 10,887        | 5,992        | 3,973        | 1,917        | 10,989        |

## Aliénés, vieillards, infirmes, enfants et malades des services temporaires :

|   |        |          |
|---|--------|----------|
| Existant le premier jour de l'année.....              | 10,887 | } 16,879 |
| Entrés par admission.....                             | 3,154  |          |
| Entrés par expiration de congés ou autres causes..... | 2,338  |          |

|  |        |         |         |
|--|--------|---------|---------|
| Sortis définitivement.....               | 4,136  | } 3,973 | } 5,890 |
| Sortis par congés ou autres causes....   | 2,837  |         |         |
| Décédés.....                             | 1,917  |         |         |
| Restant le dernier jour de l'année. .... | 40,989 |         |         |

## ENFANTS ASSISTÉS.

*État par âge des enfants assistés existants à la campagne en 1886.*

| Elèves<br>de 13 à 21 ans.     | Elèves<br>existants à la campagne<br>au 1 <sup>er</sup> janvier 1886. |         |        | Elèves<br>restant à la campagne<br>au 31 décembre 1886. |         |        |
|-------------------------------|---|---------|--------|---|---------|--------|
|                               | Garçons.  | Filles. | Total. | Garçons.  | Filles. | Total. |
| Abbeville.....                | 181   | 130     | 311    | 186   | 130     | 316    |
| Alençon.....                  | 29  | 18      | 47     | 48  | 35      | 83     |
| Arras.....                    | 49  | 70      | 119    | 41  | 60      | 101    |
| Arnay-le-Duc..                | 227   | 189     | 416    | 214   | 166     | 380    |
| Avallon.....                  | 216   | 166     | 382    | 201   | 182     | 383    |
| Autun.....                    | 328   | 311     | 639    | 325   | 304     | 629    |
| Béthune.....                  | 150   | 152     | 302    | 137   | 147     | 284    |
| Château-Chinon                | 264   | 215     | 479    | 257   | 221     | 478    |
| Chevagnes....                 | 116   | 108     | 224    | 106   | 112     | 218    |
| Cosne.....                    | 212   | 186     | 398    | 195   | 193     | 388    |
| Decize.....                   | 102   | 79      | 181    | 78  | 70      | 148    |
| Dol.....                      | 36  | 69      | 105    | 42  | 60      | 122    |
| Ébreuil.....                  | 234   | 221     | 455    | 243   | 248     | 491    |
| Écommoy.....                  | 161   | 177     | 338    | 150   | 170     | 320    |
| Lormes.....                   | 225   | 167     | 392    | 223   | 156     | 379    |
| Lucenay - l'É-<br>vêque.....  | 247   | 202     | 449    | 254   | 207     | 461    |
| Montfort.....                 | 178   | 211     | 389    | 180   | 200     | 380    |
| Montluçon....                 | 232   | 189     | 421    | 252   | 210     | 462    |
| Montreuil....                 | 214   | 199     | 413    | 226   | 193     | 419    |
| Moulins.....                  | 222   | 251     | 473    | 208   | 244     | 452    |
| Moulins - Engil-<br>bert..... | 206   | 124     | 330    | 209   | 122     | 331    |
| Ouanne.....                   | 222   | 168     | 390    | 208   | 169     | 377    |
| Prémery.....                  | 279   | 132     | 411    | 562   | 134     | 395    |
| Rennes.....                   | 142   | 159     | 301    | 140   | 150     | 290    |
| Romorentin...                 | 239   | 198     | 437    | 255   | 205     | 480    |
| Saulieu.....                  | 277   | 171     | 448    | 266   | 168     | 434    |
| Saint-Pol.....                | 107   | 116     | 223    | 113   | 108     | 221    |
| Saint-Calais...               | 142   | 130     | 272    | 138   | 133     | 271    |
| Saint-Saulge...               | 207   | 158     | 365    | 185   | 145     | 330    |
| Établiss. spéc.               | »   | 23      | 23     | »   | 23      | 23     |
| Totaux...                     | 5,444   | 4,689   | 10,133 | 5,341   | 4,685   | 10,026 |

*Mouvement de la population et de la mortalité  
et durée de séjour à l'hospice.*

| Mouvement<br>du 1 <sup>er</sup> janvier<br>au 31 décembre au soir. | Enfants assistés. |           |              |              |            |            |              |
|--|-------------------|-----------|--------------|--------------|------------|------------|--------------|
|  | Trouvés.          |           | Abandonnés.  |              | Orphelins. |            | Total.       |
|  | Garg.             | Filles.   | Garg.        | Filles.      | Garg.      | Filles.    |              |
| <b>ENTRÉES.</b>  |                   |           |              |              |            |            |              |
| Existants le 1 <sup>er</sup> janvier 1886.....                     | 2                 | 3         | 3            | 4            | 5          | 4          | 21           |
| Admissions <span style="font-size:smaller;">(directes.</span>      | 92                | 90        | 1,423        | 1,223        | 90         | 72         | 2,990        |
| <span style="font-size:smaller;">) indirect.</span>                | 4                 | »         | 133          | 86           | 22         | 22         | 267          |
| Réintégrations.....  | 7                 | 1         | 303          | 274          | 6          | 12         | 603          |
| <b>Tot. des entrées.</b>   | <b>105</b>        | <b>94</b> | <b>1,862</b> | <b>1,587</b> | <b>123</b> | <b>110</b> | <b>3,881</b> |
| <b>SORTIES ET DÉCÈS.</b>   |                   |           |              |              |            |            |              |
| Placés à la campag.  | 100               | 88        | 1,591        | 1,320        | 119        | 95         | 3,313        |
| Rendus à leur fam.   | 2                 | 1         | 108          | 117          | »          | 2          | 230          |
| Passés aux enfants-<br>assistés.....                               | »                 | »         | »            | »            | »          | »          | »            |
| Passés aux enfants<br>moralement aban-<br>donnés.....              | »                 | »         | »            | »            | »          | »          | »            |
| Passés aux enfants<br>secourus.....                                | »                 | »         | »            | »            | »          | »          | »            |
| Renvoyés dans leurs<br>départements....                            | 1                 | »         | 89           | 73           | »          | 2          | 165          |
| Placés à Paris....   | »                 | »         | 4            | 9            | 2          | 3          | 18           |
| Envoyés dans les<br>hôpitaux.....                                  | »                 | »         | 12           | 7            | »          | »          | 19           |
| Envoyés en correct.  | »                 | »         | »            | »            | »          | »          | »            |
| Sortis pour causes<br>diverses.....                                | »                 | »         | 10           | 12           | 1          | 5          | 28           |
| Nourrices et surveil-<br>lantes sorties....                        | »                 | »         | »            | »            | »          | »          | »            |
| <b>Tot. des sorties.</b>   | <b>103</b>        | <b>89</b> | <b>1,814</b> | <b>1,538</b> | <b>122</b> | <b>107</b> | <b>3,773</b> |
| Décédés....  | »                 | 2         | 35           | 35           | 1          | 3          | 76           |
| <b>Total des sorties<br/>et des décès..</b>                        | <b>103</b>        | <b>91</b> | <b>1,849</b> | <b>1,573</b> | <b>123</b> | <b>110</b> | <b>3,849</b> |
| Restants le 31 dé-<br>cembre 1886...                               | 2                 | 3         | 13           | 14           | »          | »          | 32           |
| Nombre de journées.  | 168               | 209       | 5,538        | 4,919        | 423        | 559        | 11,816       |
| Mortalité moyenne.   | »                 | 1/45      | 1/53         | 1/45         | 1/123      | 1/36       | 1/50         |
| Durée moyenne du<br>séjour.....                                    | 1.64              | 2.29      | 2.99         | 3.10         | 3/43       | 5.08       | 3.06         |

| Mouvement<br>du 1 <sup>er</sup> janvier<br>au 31 décembre<br>au soir. | Enfants<br>en dépôt. |              | Services.    |                                     |                                     |                           |              |
|---|----------------------|--------------|--------------|-------------------------------------|-------------------------------------|---------------------------|--------------|
|   | Garçons.             | Filles.      | Total.       | Nour-<br>rices<br>séden-<br>taires. | Nour-<br>rices<br>de cam-<br>pagne. | Sur-<br>veill-<br>lantes. | Total.       |
| <b>ENTRÉES.</b>   |                      |              |              |                                     |                                     |                           |              |
| Existants le<br>1 <sup>er</sup> janvier<br>1886.....                  | 237                  | 165          | 402          | 34                                  | 7                                   | 1                         | 42           |
| Admissions:<br>directes..   | 3,943                | 3,168        | 7,081        | 64                                  | 2,013                               | 353                       | 2,430        |
| indirectes  | »                    | »            | »            | »                                   | »                                   | »                         | »            |
| Réintégrat.   | »                    | »            | »            | »                                   | »                                   | »                         | »            |
| <b>Total des<br/>entrées..</b>  | <b>4,150</b>         | <b>3,333</b> | <b>7,483</b> | <b>98</b>                           | <b>2,020</b>                        | <b>354</b>                | <b>2,472</b> |
| <b>SORTIES ET DÉCÈS.</b>  |                      |              |              |                                     |                                     |                           |              |
| Placés à la<br>campagne.  | »                    | »            | »            | »                                   | »                                   | »                         | »            |
| Rendus à leur<br>famille...   | 1,575                | 1,370        | 2,945        | »                                   | »                                   | »                         | »            |
| Passés aux<br>enf. assist.  | 1,606                | 1,384        | 2,990        | »                                   | »                                   | »                         | »            |
| Passés aux<br>enf. mora-<br>lem. aban-<br>donnés....                  | 472                  | 159          | 631          | »                                   | »                                   | »                         | »            |
| Passés aux<br>enf. secour.  | 26                   | 19           | 45           | »                                   | »                                   | »                         | »            |
| Renvoy dans<br>leurs départ.  | »                    | »            | »            | »                                   | »                                   | »                         | »            |
| Plac. à Paris.  | »                    | »            | »            | »                                   | »                                   | »                         | »            |
| Envoy. dans<br>les hôpitaux.  | 4                    | 3            | 7            | »                                   | »                                   | »                         | »            |
| Envoyés en<br>correction.   | »                    | »            | »            | »                                   | »                                   | »                         | »            |
| Sortis pour<br>causes div.  | 22                   | 13           | 35           | »                                   | »                                   | »                         | »            |
| Nourrices et<br>surveillantes<br>sorties.....                         | »                    | »            | »            | 62                                  | 2,015                               | 353                       | 2,430        |
| <b>Total des<br/>sorties...</b>                                       | <b>3,705</b>         | <b>2,948</b> | <b>6,653</b> | <b>62</b>                           | <b>2,015</b>                        | <b>353</b>                | <b>2,430</b> |
| Décédés.  | 261                  | 256          | 517          | »                                   | »                                   | »                         | »            |



## SECOURS A DOMICILE

*Population indigente au 31 décembre 1886.*

|                                 | Nombre<br>de<br>ménages. | Nombre d'individus<br>composant les ménages. |         |          |         | Totaux. |
|---------------------------------|--------------------------|--|---------|----------|---------|---------|
|                                 |                          | Hommes.                                      | Femmes. | Garçons. | Filles. |         |
| 1 <sup>er</sup> arrondissement. | 791                      | 274  | 685     | 224      | 267     | 1,450   |
| 2 <sup>e</sup> —                | 813                      | 292  | 712     | 293      | 314     | 1,611   |
| 3 <sup>e</sup> —                | 1,438                    | 615  | 1,260   | 643      | 696     | 3,214   |
| 4 <sup>e</sup> —                | 1,950                    | 866  | 1,724   | 903      | 881     | 4,374   |
| 5 <sup>e</sup> —                | 3,074                    | 1,648  | 2,624   | 1,559    | 1,571   | 7,402   |
| 6 <sup>e</sup> —                | 1,495                    | 509  | 1,368   | 461      | 450     | 2,788   |
| 7 <sup>e</sup> —                | 1,570                    | 682  | 1,408   | 616      | 569     | 3,275   |
| 8 <sup>e</sup> —                | 884                      | 282  | 824     | 309      | 287     | 1,702   |
| 9 <sup>e</sup> —                | 1,187                    | 386  | 1,079   | 363      | 378     | 2,206   |
| 10 <sup>e</sup> —               | 2,405                    | 992  | 2,115   | 902      | 964     | 4,973   |
| 11 <sup>e</sup> —               | 5,130                    | 2,624  | 4,422   | 3,136    | 2,921   | 13,103  |
| 12 <sup>e</sup> —               | 2,725                    | 1,546  | 2,316   | 1,914    | 1,827   | 7,603   |
| 13 <sup>e</sup> —               | 3,915                    | 2,318  | 3,409   | 2,717    | 2,684   | 11,128  |
| 14 <sup>e</sup> —               | 2,481                    | 1,280  | 2,203   | 1,680    | 1,745   | 6,908   |
| 15 <sup>e</sup> —               | 2,780                    | 1,556  | 2,402   | 1,908    | 1,880   | 7,746   |
| 16 <sup>e</sup> —               | 1,340                    | 632  | 1,219   | 723      | 750     | 3,324   |
| 17 <sup>e</sup> —               | 2,487                    | 1,272  | 2,188   | 1,333    | 1,443   | 6,236   |
| 18 <sup>e</sup> —               | 5,089                    | 2,838  | 4,388   | 3,640    | 3,703   | 14,569  |
| 19 <sup>e</sup> —               | 4,328                    | 2,482  | 3,741   | 3,368    | 3,312   | 12,903  |
| 20 <sup>e</sup> —               | 5,711                    | 2,305  | 5,009   | 4,358    | 4,462   | 17,134  |
|                                 | 51,600                   | 26,399                                       | 45,096  | 31,050   | 31,104  | 133,649 |

## MOUVEMENT DES MALADIES A DOMICILE

|                                 | Nombre des maux<br>inscrites<br>au traitement à domicile. |                   |        | Nombre<br>de malades.  |              |
|---------------------------------|---|-------------------|--------|------------------------|--------------|
|                                 | Indi-<br>gents.   | Néces-<br>saires. | Total. | Dans leurs<br>meubles. | En<br>garni. |
| 1 <sup>er</sup> arrondissement. | 515   | 674               | 1,189  | 982                    | 207          |
| 2 <sup>e</sup> —                | 346   | 723               | 1,079  | 860                    | 219          |
| 3 <sup>e</sup> —                | 721   | 1,524             | 2,245  | 1,670                  | 575          |
| 4 <sup>e</sup> —                | 900   | 2,450             | 3,350  | 2,450                  | 900          |
| 5 <sup>e</sup> —                | 2,041   | 1,605             | 3,646  | 2,987                  | 659          |
| 6 <sup>e</sup> —                | 855   | 1,269             | 2,124  | 2,028                  | 96           |

## ASSISTANCE PUBLIQUE

|                  |   |        |        |        |        |        |
|------------------|---|--------|--------|--------|--------|--------|
| 7°               | — | 988    | 1,488  | 2,476  | 2,021  | 155    |
| 8°               | — | 603    | 297    | 900    | 893    | 7      |
| 9°               | — | 553    | 442    | 965    | 871    | 94     |
| 10°              | — | 1,030  | 2,300  | 3,330  | 3,030  | 300    |
| 11°              | — | 4,456  | 5,410  | 9,866  | 9,200  | 666    |
| 12°              | — | 1,985  | 2,330  | 4,315  | 3,731  | 584    |
| 13°              | — | 3,620  | 5,436  | 8,756  | 7,662  | 1,094  |
| 14°              | — | 1,882  | 4,813  | 6,695  | 6,232  | 463    |
| 15°              | — | 3,018  | 4,614  | 7,632  | 6,505  | 1,127  |
| 16°              | — | 1,024  | 653    | 1,677  | 1,510  | 167    |
| 17°              | — | 1,148  | 1,820  | 2,968  | 2,653  | 315    |
| 18°              | — | 2,742  | 5,912  | 8,654  | 6,120  | 2,534  |
| 19°              | — | 2,315  | 7,773  | 10,088 | 7,349  | 2,769  |
| 20°              | — | 4,540  | 5,207  | 9,747  | 8,644  | 1,103  |
| Totaux.....      |   | 35,282 | 56,420 | 91,402 | 77,368 | 14,034 |
| Moyenne p. 100.. |   | 38.60  | 61.40  |        | 84.65  | 15.35  |

## TRAITEMENT DES MALADES A DOMICILE

## SERVICE DES ACCOUCHEMENTS

|                     | Nombre d'inscriptions. |                     |        | Nombre des inscrites.  |              |
|---------------------|------------------------|---------------------|--------|------------------------|--------------|
|                     | Indi-<br>gentes.       | Nécessi-<br>teuses. | Total. | Dans leurs<br>meubles. | En<br>garni. |
| 1er arrondissement. | 34                     | 97                  | 131    | 117                    | 14           |
| 2°                  | 22                     | 120                 | 142    | 134                    | 8            |
| 3°                  | 44                     | 214                 | 258    | 195                    | 63           |
| 4°                  | 100                    | 348                 | 448    | 295                    | 153          |
| 5°                  | 132                    | 501                 | 633    | 587                    | 46           |
| 6°                  | 45                     | 144                 | 189    | 159                    | 30           |
| 7°                  | 51                     | 292                 | 343    | 311                    | 32           |
| 8°                  | 32                     | 39                  | 71     | 70                     | 1            |
| 9°                  | 32                     | 97                  | 129    | 118                    | 11           |
| 10°                 | 52                     | 395                 | 447    | 391                    | 56           |
| 11°                 | 915                    | 1,005               | 1,920  | 1,815                  | 105          |
| 12°                 | 200                    | 587                 | 787    | 735                    | 62           |
| 13°                 | 589                    | 845                 | 1,434  | 1,291                  | 143          |
| 14°                 | 83                     | 694                 | 777    | 727                    | 50           |
| 15°                 | 328                    | 747                 | 1,075  | 642                    | 433          |
| 16°                 | 85                     | 268                 | 353    | 293                    | 60           |
| 17°                 | 132                    | 396                 | 528    | 490                    | 38           |
| 18°                 | 338                    | 1,186               | 1,524  | 162                    | 1,362        |

## ASSISTANCE PUBLIQUE

659

|     |   |              |               |               |               |              |
|-----|---|--------------|---------------|---------------|---------------|--------------|
| 19° | — | 412          | 1,392         | 1,804         | 1,271         | 533          |
| 20° | — | 1,043        | 1,244         | 2,287         | 1,837         | 450          |
|     |   | <u>4,669</u> | <u>10,611</u> | <u>15,280</u> | <u>11,630</u> | <u>3,650</u> |

MORTALITÉ ET DURÉE MOYENNE DU SÉJOUR DES MALADES ADMIS  
DANS LES HÔPITAUX EN 1886 (*Services de médecine*)

*Mortalité calculée d'après le nombre des individus sortis  
par guérison ou par décès divisé par le nombre des  
morts.*

| Noms<br>des établissements. | Adultes. |         | Enfants. |         | Mortalité<br>moyenne.<br>1 sur |
|-----------------------------|----------|---------|----------|---------|--------------------------------|
|                             | Hommes.  | Femmes. | Garçons. | Filles. |                                |
|                             | 1 sur    | 1 sur   | 1 sur    | 1 sur   |                                |
| <b>Hôpitaux généraux :</b>  |          |         |          |         |                                |
| Hôtel-Dieu.....             | 5.4      | 7.89    | 4.74     | 4.84    | 5.94                           |
| Pitié.....                  | 5.97     | 7.52    | 12.90    | 19.29   | 6.74                           |
| Charité.....                | 7.77     | 11.13   | 8.52     | 7.29    | 9.04                           |
| Saint-Antoine.....          | 6.27     | 8.72    | 3.75     | 4.71    | 6.76                           |
| Necker.....                 | 5.66     | 8.68    | 3.82     | 3.95    | 6.35                           |
| Cochin.....                 | 6.10     | 8.37    | 11 »     | 10 »    | 6.81                           |
| Beaujon.....                | 5.91     | 9.73    | 10.58    | 8.05    | 7.45                           |
| Lariboisière.....           | 4.87     | 8.12    | 6.67     | 8.52    | 6.33                           |
| Tenon.....                  | 5.36     | 7.17    | 5.99     | 6.22    | 6.09                           |
| Laënnec.....                | 5.40     | 7.17    | 4.50     | 4.84    | 6.05                           |
| Bichat.....                 | 5.92     | 8.97    | 7 »      | 9.33    | 7.07                           |
| Andral.....                 | 6.48     | 6.45    | 1 »      | »       | 6.44                           |
| Broussais.....              | 4.44     | 3.56    | »        | »       | 4.05                           |
| Hôpital temporaire...       | »        | 6.61    | 1 »      | 1 »     | 6.39                           |
| Total.....                  | 5.68     | 8.05    | 5.67     | 6.13    | 6.56                           |
| <b>Hôpitaux spéciaux :</b>  |          |         |          |         |                                |
| <b>Adultes :</b>            |          |         |          |         |                                |
| Saint-Louis.....            | 25.24    | 30.08   | 11.22    | 17.53   | 24.73                          |
| Midi.....                   | 745.75   | »       | »        | »       | 745.75                         |
| Lourcine.....               | »        | 1,017   | »        | »       | 1,023 »                        |
| Accouchement.....           | »        | 77.91   | 16.04    | 20.58   | 30.56                          |
| Clinique.....               | »        | 133.86  | 40 »     | 23.82   | 51.24                          |
| Total.....                  | 44.71    | 54.46   | 16.80    | 20.62   | 36.57                          |
| <b>Enfants.</b>             |          |         |          |         |                                |
| Enfants-Malades.....        | »        | »       | 3.42     | 3.45    | 3.42                           |
| Forges.....                 | »        | »       | 12.50    | 21.67   | 16.48                          |

|                      |      |      |       |       |       |
|----------------------|------|------|-------|-------|-------|
| Trousseau.....       | »    | »    | 4.22  | 4.08  | 4.15  |
| Berck-sur-Mer.....   | »    | »    | 54.55 | »     | 54.55 |
| La Roche-Guyon.....  | »    | »    | 9.50  | 44.86 | 15.26 |
| Total.....           | »    | »    | 4.51  | 4.10  | 4.31  |
| Hôpitaux réunis..... | 6.75 | 9.79 | 5.69  | 5.59  | 7.37  |
| Maison de santé..... | 4.31 | 4.96 | »     | »     | 4.54  |
| Moyenne générale.    | 6.67 | 9.66 | 5.69  | 5.59  | 7.31  |

*Durée du séjour calculée d'après le nombre des journées divisé par le nombre des individus sortis par guérison ou par décès.*

| Noms<br>des établissements. | Adultes.          |                   | Enfants.           |                   | Durée<br>moyenne<br>du séjour.<br>jours. |
|-----------------------------|-------------------|-------------------|--------------------|-------------------|--|
|                             | Hommes.<br>jours. | Femmes.<br>jours. | Garçons.<br>jours. | Filles.<br>jours. |  |
| <b>Hôpitaux généraux :</b>  |                   |                   |                    |                   |  |
| Hôtel-Dieu.....             | 33.16             | 32.90             | 15.59              | 15.39             | 32.27                                    |
| Pitié.....                  | 29.39             | 31.76             | 13.95              | 15.96             | 29.85                                    |
| Charité.....                | 32.61             | 31.01             | 16.82              | 15.43             | 29.97                                    |
| Saint-Antoine.....          | 27.21             | 26.97             | 15.02              | 13.30             | 26.12                                    |
| Necker.....                 | 26.60             | 22.84             | 13.04              | 13.65             | 23.23                                    |
| Cochin.....                 | 34.07             | 29.51             | 18.36              | 10.50             | 32.17                                    |
| Baujon.....                 | 21.43             | 22.78             | 11.94              | 12.19             | 21.27                                    |
| Lariboisière.....           | 26.22             | 24.72             | 12.90              | 11.79             | 24.28                                    |
| Tenon.....                  | 29.13             | 28.64             | 15.16              | 16.90             | 27.72                                    |
| Laënnec.....                | 60.97             | 55.81             | 25.02              | 27.12             | 56.03                                    |
| Bichat.....                 | 23.54             | 23.15             | 11.04              | 10.50             | 23 »                                     |
| Andral.....                 | 35.32             | 37.39             | »                  | »                 | 36 »                                     |
| Broussais.....              | 69.01             | 94.40             | 21.50              | »                 | 79.08                                    |
| Hôpital temporaire...       | »                 | 43.30             | »                  | 10 »              | 43.20                                    |
| Total.....                  | 31.20             | 30.60             | 14.98              | 14.95             | 29.76                                    |
| <b>Hopitaux spéciaux :</b>  |                   |                   |                    |                   |  |
| <b>Adultes :</b>            |                   |                   |                    |                   |  |
| Saint-Louis.....            | 34.29             | 30.89             | 34.70              | 33.67             | 32.95                                    |
| Midi.....                   | 21.36             | »                 | »                  | »                 | 21.36                                    |
| Lourcine.....               | »                 | 40.90             | »                  | 152 »             | 41.55                                    |
| Accouchement.....           | »                 | 17.44             | 11.53              | 10.34             | 14.44                                    |
| Clinique.....               | »                 | 19.50             | 16.16              | 15.88             | 17.89                                    |
| Total.....                  | 28.46             | 26.19             | 16.93              | 16.47             | 25.07                                    |
| <b>Enfants :</b>            |                   |                   |                    |                   |  |
| Enfants-Malades.....        | »                 | 2 »               | 34.68              | 39.91             | 37.22                                    |
| Forges.....                 | »                 | »                 | 305.71             | 275.88            | 289.63                                   |
| Trousseau.....              | »                 | »                 | 39.23              | 37.01             | 38.11                                    |
| Berck-sur-Mer.....          | »                 | »                 | 58.26              | »                 | 58.26                                    |

## ASSISTANCE PUBLIQUE

661

|                      |       |       |        |        |        |
|----------------------|-------|-------|--------|--------|--------|
| La Roche-Guyon.....  | »     | »     | 352.87 | 343.32 | 348.30 |
| Total.....           | »     | 2     | 67.95  | 69.89  | 68.83  |
| Hôpitaux réunis..... | 30.70 | 29.68 | 43.40  | 43.21  | 32.72  |
| Maison de santé..... | 25.97 | 27.21 | »      | »      | 26.44  |
| Moyenne générale.    | 30.60 | 29.65 | 43.40  | 43.21  | 32.63  |

MORTALITÉ ET DURÉE MOYENNE DU SÉJOUR DES MALADES ADMIS  
DANS LES HÔPITAUX EN 1886 (*Services de chirurgie*)

*Mortalité calculée d'après le nombre des individus sortis par guérison ou par décès, divisé par le nombre des morts.*

| des<br>établissements.     | Adultes. |         | Enfants. |         | Mor-<br>talité<br>moy.<br>1 sur |
|----------------------------|----------|---------|----------|---------|---------------------------------|
|                            | Hommes.  | Femmes. | Garçons. | Filles. |                                 |
|                            | 1 sur    | 1 sur   | 1 sur    | 1 sur   |                                 |
| <b>Hôpitaux généraux :</b> |          |         |          |         |                                 |
| Hôtel-Dieu.....            | 23.31    | 18.07   | »        | »       | 21.63                           |
| Pitié.....                 | 20.48    | 13.93   | »        | 13      | 18.07                           |
| Charité.....               | 15.70    | 11.85   | »        | »       | 14.08                           |
| Saint-Antoine.....         | 19.84    | 8.02    | »        | 9       | 14.86                           |
| Necker.....                | 16.35    | 13.12   | »        | »       | 15.44                           |
| Cochin.....                | 22.25    | 60.30   | 27.27    | 22.06   | 31.20                           |
| Beaujon.....               | 19.02    | 12.08   | 3.33     | »       | 16.17                           |
| Lariboisière.....          | 13.53    | 15.15   | 7        | »       | 13.94                           |
| Tenon.....                 | 14.46    | 11.37   | 5.67     | 12      | 12.86                           |
| Laënnec.....               | 22.79    | 13.15   | »        | »       | 18.41                           |
| Bichat.....                | 14.95    | 7.69    | »        | »       | 10.40                           |
| Broussais.....             | 27.78    | »       | »        | »       | 27.83                           |
| Hôpital temporaire...      | »        | 14.50   | »        | »       | 14.75                           |
| Total.....                 | 17.90    | 14.49   | 18.61    | 20.48   | 16.75                           |
| <b>Hôpitaux spéciaux :</b> |          |         |          |         |                                 |
| <b>Adultes.</b>            |          |         |          |         |                                 |
| Saint-Louis.....           | 15.35    | 12.32   | »        | »       | 14.63                           |
| Midi.....                  | 315.80   | »       | »        | »       | 315.80                          |
| Lourcine.....              | »        | 178.33  | 5.57     | 5.63    | 34.39                           |
| Accouchement.....          | »        | 9.10    | »        | »       | 9.10                            |
| Clinique.....              | »        | 8.50    | »        | »       | 9                               |
| Total.....                 | 26.91    | 19.02   | 6.43     | 6.75    | 23.01                           |
| <b>Enfants :</b>           |          |         |          |         |                                 |
| Enfants-Malades.....       | »        | »       | 21.35    | 19.18   | 20.35                           |
| Trousseau.....             | »        | »       | 23.24    | 18.71   | 21.21                           |
| Total.....                 | »        | »       | 22.19    | 18.97   | 20.73                           |

|                      |       |       |       |       |       |
|----------------------|-------|-------|-------|-------|-------|
| Hôpitaux réunis..... | 19.22 | 15.02 | 19.62 | 16.14 | 17.74 |
| Maison de santé..... | 12.28 | 8.76  | »     | »     | 10.57 |
| Moyenne générale.    | 18.87 | 14.66 | 19.62 | 16.14 | 17.45 |

*Durée du séjour calculée d'après le nombre des journées, divisé par le nombre des individus sortis par guérison ou par décès.*

| Noms<br>des établissements. | Adultes.          |                   | Enfants.           |                   | Durée<br>moyenne<br>du séjour.<br>jours. |
|-----------------------------|-------------------|-------------------|--------------------|-------------------|--|
|                             | Hommes.<br>jours. | Femmes.<br>jours. | Garçons.<br>jours. | Filles.<br>jours. |  |
| <b>Hôpitaux généraux :</b>  |                   |                   |                    |                   |  |
| Hôtel-Dieu.....             | 28.16             | 29.54             | 16.79              | 18 »              | 28.52                                    |
| Pitié.....                  | 27.30             | 32.94             | 16.73              | 9.08              | 28.75                                    |
| Charité.....                | 37.66             | 38.97             | 26 »               | 28.58             | 38.10                                    |
| Saint-Antoine.....          | 23.89             | 32.24             | 15.69              | 7.88              | 25.68                                    |
| Necker.....                 | 25.21             | 31.50             | 17.50              | 1 »               | 26.74                                    |
| Cochin.....                 | 32.37             | 16.28             | 10.44              | 11.26             | 19.70                                    |
| Beaujon.....                | 26.06             | 36.23             | 18.28              | 33.92             | 28.94                                    |
| Lariboisière.....           | 28.45             | 37.15             | 11.86              | 17.50             | 30.82                                    |
| Tenon.....                  | 37.48             | 42.75             | 23.65              | 29.42             | 38.43                                    |
| Laënnec.....                | 37.25             | 43.04             | »                  | »                 | 39.13                                    |
| Bichat.....                 | 37.51             | 40.36             | 127 »              | 7 »               | 38.94                                    |
| Broussais.....              | 39.60             | »                 | »                  | »                 | 39.52                                    |
| Hôpital temporaire...       | »                 | 39.16             | 94 »               | 40.50             | 39.48                                    |
| Total.....                  | 29.05             | 32.16             | 12.80              | 14.18             | 29.63                                    |
| <b>Hôpitaux spéciaux :</b>  |                   |                   |                    |                   |  |
| <b>Adultes :</b>            |                   |                   |                    |                   |  |
| Saint-Louis.....            | 34.65             | 31.05             | 12.83              | 19.20             | 33.77                                    |
| Midi.....                   | 22.38             | »                 | »                  | »                 | 22.38                                    |
| Lourcine.....               | »                 | 39.46             | 32.69              | 35.09             | 38.72                                    |
| Accouchement.....           | »                 | 33.09             | »                  | »                 | 33.09                                    |
| Clinique.....               | »                 | 36.12             | »                  | 11.25             | 34.74                                    |
| Total.....                  | 29.11             | 35.12             | 30.04              | 31.85             | 30.68                                    |
| <b>Enfants :</b>            |                   |                   |                    |                   |  |
| Enfants-Malades.....        | »                 | »                 | 28.07              | 33.54             | 30.43                                    |
| Trousseau.....              | »                 | »                 | 33.74              | 49.89             | 40.11                                    |
| Total.....                  | »                 | »                 | 30.72              | 40.57             | 34.81                                    |
| Hôpitaux réunis.....        | 29.47             | 32.60             | 24.90              | 29.86             | 30.12                                    |
| Maison de santé.....        | 36.03             | 35.75             | »                  | »                 | 35.92                                    |
| Moyenne générale.           | 29.62             | 32.71             | 24.90              | 29.86             | 30.26                                    |

## COMPTÉ DES RECETTES ET DÉPENSES.

*Relevé des recettes propres à l'exercice 1886.*

| Nature des recettes.  | Recettes constatées. |
|---|----------------------|
| RECETTES ORDINAIRES.  | fr. c.               |
| <b>Revenus propres :</b>  |                      |
| Loyers de maisons et de terrains dans Paris...                                  | 1,290,642 72         |
| — d'écoles, asiles et ouvroirs dûs par la Ville de Paris.....                   | 490,726 »            |
| Fermages en argent.....   | 454,091 77           |
| Coupes ordinaires de bois.....  | 4,390 »              |
| Rentes sur l'État.....  | 3,511,570 25         |
| Actions, créances et rentes sur particuliers...                                 | 185,562 27           |
| Intérêts de prix de vente d'immeubles.....                                      | 32,517 06            |
| — de fonds placés au Trésor.....  | » »                  |
| <b>Droits attribués :</b>   |                      |
| Spectacles, bals, concerts. — Impôt sur les billets d'entrée.....               | 2,989,371 53         |
| Mont-de-Piété. — Bonis prescrits et bénéfices d'exploitation.....               | 475,000 »            |
| Cimetières. — Perception sur le produit des concessions de terrains.....        | 363,950 20           |
| <b>Produits intérieurs et remboursem. divers :</b>                              |                      |
| Ventes et recettes diverses.....  | 191,120 93           |
| Successions hospitalières.....  | 69,511 76            |
| Remboursement de frais de séjour et de pensions dans divers établissements..... | 2,228,728 15         |
| Produits des diverses exploitations.....  | 264,020 52           |
| <b>Produits de revente d'objets par les magasins généraux :</b>                 |                      |
| Approvisionnement des halles.....   | 240,409 53           |
| — général.....  | 223,484 12           |
| Boucherie.....  | 364,771 07           |
| Boulangerie.....  | 281,796 87           |
| Cave.....   | 427,329 21           |
| Magasin central.....  | 1,132,689 02         |
| Pharmacie.....  | 539,629 28           |
| <b>Services ayant un revenu distinct :</b>                                      |                      |
| Domaine des Enfants-Assistés.....   | 280,314 76           |
| Fondation Montyon.....  | 284,040 10           |
| — Boulard.....  | 30,150 69            |
| — Brézin.....   | 232,278 04           |
| — Devillas.....   | 55,044 02            |
| — Chardon-Lagache.....  | 112,436 23           |

|  |                      |
|--|----------------------|
| — Lenoir-Jousseran.....  | 176,936 50           |
| — Riboutté-Vitallis.....   | 36,257 36            |
| — Moïana.....  | 20,285 42            |
| — Lambrechts.....  | 74,772 29            |
| Subventions municipales spéciales :  |                      |
| Pour les écoles municipales d'infirmiers et d'infirmières laïques de Bicêtre, de la Salpêtrière et de la Pitié.....                        | 28,100 »             |
| Pour bourses aux écoles d'infirmières (20 élèv.).  | 20,000 »             |
| Pour bibliothèques médicales des hôpitaux et hospices.....   | 15,000 »             |
| Pour distribution extraordinaire de secours à l'occasion de la Fête nationale du 14 Juillet.   | 100,000 »            |
| Pour création à Saint-Louis d'un traitement externe à demi-pensionnat pour les enfants teigneux.....                                       | 14,565 »             |
| Subventions départementales spéciales :  |                      |
| Pour écoles d'infirmiers et d'infirmières, écoles d'idiots et d'épileptiques, bibliothèques d'aliénés de Bicêtre et de la Salpêtrière..... | 7,000 »              |
| Primes aux mères de sujets vaccinifères.....   | 4,827 »              |
| Subvention de la Ville de Paris pour dépenses ordinaires.....  | 18,165,283 »         |
| Fondation Brézin. — Prix de vente d'immeubl.   | » »                  |
|  | <u>35,448,502 67</u> |

## RECETTES EXTRAORDINAIRES.

|  |                      |
|--|----------------------|
| Subventions municipales extraordinaires..... | » »                  |
| Produit d'aliénation de rentes.....          | 3,123,711 19         |
| Capitaux. — Capitaux divers recouvrés.....   | 3,082,611 48         |
| Total des recettes.....                      | <u>41,654,825 34</u> |

## Résumé des recettes réelles classées par nature.

## Fonds de l'administration :

|   |                        |                |                 |
|---|------------------------|----------------|-----------------|
| Revenus   | Reven. im-             |                |                 |
| patrimoniaux...}  | mobi-                  |                |                 |
|   | liers... 2,239,750 49  | } 5,969,400 07 |                 |
|   | Revenus                |                |                 |
|   | mobiliers 3,729,649 58 |                |                 |
| Droits attribués.....   |                        | 3,828,321 73   | } 34,029,589 35 |
| Produits intérieurs et remboursements divers.....             |                        | 2,753,381 36   |                 |
| Subventions municip. { ordinaires.                            |                        | 18,342,948 »   | } »             |
| { extraordin.   |                        | » »            |                 |
| Subvention départementale.....                                |                        | 11,827 »       | } »             |
| Recettes diverses extraordinaires (Aliénation de rentes)..... |                        | 3,123,711 19   |                 |

|                           |               |
|---------------------------|---------------|
| Fonds des fondations..... | 1,052,200 65  |
| Capitaux.....             | 3,082,611 48  |
|                           | <hr/>         |
|                           | 38,164,401 48 |

*Relevé des dépenses propres à l'exercice 1886.*

| Nature des dépenses.  | Dépenses constatées au compte financier administratif de l'exercice 1886. |    |
|---|---|----|
|   | fr. c.  |    |
| <b>DÉPENSES ORDINAIRES.</b>   |   |    |
| Personnel administratif.....  | 1,640,000   | »  |
| Frais de bureau, de cours et concours, et d'adjudications.....            | 301,524   | 03 |
| Pensions de retraite et de repos.....                                     | 479,984   | 34 |
| Frais de perception et de gestion domaniale.— Contributions.....          | 331,016   | 15 |
| Rentes, fondations, pensions, intérêts de capitaux.....                   | 153,748   | 52 |
| Personnel attaché au service des administrés..                            | 2,206,681   | 91 |
| Réparations de bâtiments.....   | 1,493,042   | 31 |
| Frais de traitement. } Service de la pharmacie.....                       | 1,562,277   | 45 |
| } Bandages et objets de pansement.....                                    | 558,810   | 62 |
| } Service de boulangerie.....   | 1,432,533   | 71 |
| Frais de nourriture. } — de la boucherie.....                             | 3,272,449   | 88 |
| } — de la cave.....   | 2,263,166   | 50 |
| } Comestibles.....  | 3,444,492   | 18 |
| Chauffage et éclairage.....   | 1,937,017   | 25 |
| Matériel... } Blanchissage.....   | 684,995   | 98 |
| } Coucher, linge, habillement.....  | 2,456,863   | 27 |
| } Mobilier.....   | 618,614   | 21 |
| } (Frais de transport.....  | 223,999   | 90 |
| Frais accessoires. } — de loyers, eaux, salubrité, dépenses diverses..... | 864,804   | 99 |
| } — des diverses exploitations...   | 189,311   | 66 |
| Service des secours à domicile.....                                       | 8,368,676   | 50 |
| — des Enfants assistés.....   | 483,147   | 17 |
| Fondations ayant un revenu distinct :                                     |   |    |
| Domaine des Enfants-Assistés.....   | 282,008   | 01 |
| Fondation Montyon.....  | 278,216   | 50 |
| — Boulard.....  | 25,738  | 62 |
| — Brézin.....   | 226,658   | 01 |
| — Devillas.....   | 45,950  | 40 |
| — Chardon-Lagache.....  | 128,143   | 44 |
| — Lenoir-Jousseran.....   | 129,954   | 73 |

|  |           |
|--|-----------|
| — Riboutté-Vitalis.....                  | 26,809 24 |
| — Moïana.....                            | 19,000 »  |
| — Lambrechts.....                        | 19,629 71 |
| Achats de rentes par les fondations..... | » »       |

36,209,267 19

## DÉPENSES EXTRAORDINAIRES.

|  |                     |
|--|---------------------|
| Fonds généraux. — Dépenses subventionnées. |                     |
| — Travaux.....                             | 1,234,468 24        |
| Capitaux. Achat de rentes.....             | 1,483,375 50        |
| — Travaux et emplois divers.....           | 1,444,718 23        |
|  | <u>3,862,561 95</u> |
| Total des dépenses.....                    | 40,071,829 14       |

*Résumé des dépenses réelles classées par nature.*

|   |                            |                      |
|---|----------------------------|----------------------|
| Fonds de l'Administration :   |                            |                      |
| Dépenses générales d'Administration (Administration centrale, bureau central, amphithéâtre..... | 1,445,744 80               | } 32,803,497 04      |
| Charges spéciales de revenus (Domaine).....   | 117,353 90                 |                      |
| Hôpitaux.....   | 12,482,713 65              |                      |
| Hospices et maisons de retraite..   | 7,384,854 92               |                      |
| Service des secours à domicile... — des Enfants assistés....                                    | 9,163,747 51<br>574,614 04 |                      |
| Dépenses subventionnées extraordinaires.....  | 1,234,468 24               |                      |
| Fonds des fondations :  |                            |                      |
| Hospices fondés :   |                            |                      |
| Dépenses ordinaires. 617,038 65)  | } 61,884 15                | } ..... 960,100 65   |
| Achat de rentes..... 64,845 50)   |                            |                      |
| Fondation Montyon (secours).....  | 278,216 50                 |                      |
| Capitaux.....   |                            | 2,628,093 73         |
| Total.....  |                            | <u>36,391,691 42</u> |

## BUDGET DE L'ASSISTANCE PUBLIQUE POUR 1889

(Extrait du projet de budget de 1889.)

## APERÇU GÉNÉRAL DE LA POPULATION DE MALADES, DE VIEILLARDS ET D'INFIRMES, D'ALIÉNÉS, D'ENFANTS ASSISTÉS ET D'INDIGENTS SUR LESQUELS S'EXERCE L'ACTION DE L'ADMINISTRATION.

| Nature de la population.                                  | Nombre d'administrés |                          |                     |
|---|----------------------|--------------------------|---------------------|
|   | Nombre de lits.      | à traiter ou à secourir. | Nombre de journées. |
| <i>I. — Services purement hospitaliers.</i>               |                      |                          |                     |
| Services à la charge de l'administration :                |                      |                          |                     |
| Hôpitaux généraux .....                                   | 6.323                | 89.400                   | 2.419.000           |
| — spéciaux adultes ..                                     | 2.037                | 24.100                   | 606.000             |
| — — enfants ..  | 2.108                | 12.600                   | 658.000             |
| Services temporaires .....                                | 927                  | 9.500                    | 263.000             |
| Maison municipale de Santé.                               | 344                  | 2.300                    | 60.000              |
| Hospice des Enfants assistés (section des Enf. en dépôt). | 604                  | 8.000                    | 138.400             |
| Hospices et Maisons de retr. :                            |                      |                          |                     |
| Hospices.....   | 7.416                | 9.200                    | 2.518.760           |
| Maisons de retraite.....                                  | 1.996                | 2.100                    | 639.000             |
| Services ayant un revenu distinct :                       |                      |                          |                     |
| Asile Riboutté-Vitallis .....                             | 40                   | 40                       | 11.000              |
| Hospices et Maisons de retraite fondés :                  |                      |                          |                     |
| Hospices.....   | 717                  | 800                      | 239.000             |
| Maisons de retraite.....                                  | 165                  | 170                      | 54.000              |
| Total.....  | <u>22.677</u>        | <u>158.210</u>           | <u>7.609.160</u>    |

*II. — Services entretenus pour le compte du département de la Seine.*

Services dont la dépense est remboursée à l'administration :

|   |              |              |                |
|---|--------------|--------------|----------------|
| Asiles d'aliénés de Bicêtre et de la Salpêtrière .....                          | 1.576        | 2.200        | 575.240        |
| Hospice des Enfants Assistés (section des Enfants abandonnés et orphelins)..... | 146          | 4.500        | 25.600         |
| Total.....  | <u>1.722</u> | <u>6.700</u> | <u>600.840</u> |

## III. — Services subventionnés par le budget hospitalier.

Secours à domicile :

|   |   |                |   |
|---|---|----------------|---|
| Secourus par les Bureaux de<br>bienfaisance .....     | » | 94.248         | » |
| Malades traités à domicile...                         | » | 87.300         | » |
| Accouchées à domicile.....                            | » | 11.400         | » |
| Accouchées chez les sages-<br>femmes de la Ville..... | » | 7.624          | » |
| Total.....  | » | <u>200.572</u> | » |

## IV. — Enfants assistés.

## SERVICE EXTÉRIEUR.

Enfants abandonnés et orphe-

lins placés à la campagne :

|                             |   |        |   |
|-----------------------------|---|--------|---|
| A la pension.....           | » | 20.000 | » |
| Hors pension.....           | » | 10.000 | » |
| Enf. moralement abandonnés. | » | 3.600  | » |

## SERVICE INTÉRIEUR.

|                                |   |               |   |
|--------------------------------|---|---------------|---|
| Orphelins et enfants secourus. | » | 9.000         | » |
| Total.....                     | » | <u>12.600</u> | » |

## V. — Services ayant des budgets spéciaux.

Fondation Lambrechts :

|                          |            |            |               |
|--------------------------|------------|------------|---------------|
| Asile de vieillards..... | 40         | 46         | 14.600        |
| Asile d'enfants.....     | 70         | 85         | 25.550        |
| Total.....               | <u>110</u> | <u>131</u> | <u>40.150</u> |

## Résumé de la population à secourir.

|  |               |                |                  |
|--|---------------|----------------|------------------|
| I. — Services purement hos-<br>pitaliers.....                                    | 22.677        | 158.210        | 7.609.160        |
| II. — Services entretenus<br>pour le compte du départe-<br>ment de la Seine..... | 1.722         | 6.700          | 600.840          |
| III. — Services subventionnés<br>par le budget hospitalier..                     | »             | 200.572        | »                |
| IV. — Service extérieur des<br>Enfants Assistés.....                             | »             | 42.600         | »                |
| V. — Services ayant des bud-<br>gets spéciaux.....                               | 110           | 131            | 40.150           |
| Total de la population..   | <u>24.509</u> | <u>408.213</u> | <u>8.250.150</u> |

*Hospices et Maisons de retraite.*

Les prévisions s'élèvent au total, savoir :

|                      | Administrés entretenus                       |                      | Total.    |
|----------------------|--|----------------------|-----------|
|                      | dans les établissements de l'Administration. | dans les fondations. |           |
| Nombre de lits.....  | 9.412  | 922                  | 10.334    |
| — d'administrés .... | 11.300                                       | 1.010                | 12.310    |
| — de journées.....   | 3.157.760                                    | 307.000              | 3.464.760 |

BUDGET DE 1889

RECETTES

Chapitre I. — Recettes ordinaires.

I. — Revenus propres.

|  | Recettes proposées. |
|--|---------------------|
| Revenus immobiliers :                                      |                     |
| Loyers de maisons et de terrains dans Paris...             | 1.345.000 »         |
| Loyers d'écoles et ouvriers dus par la Ville de Paris..... | 519.000 »           |
| Fermages en argent.....                                    | 458.000 »           |
| Coupes ordinaires de bois.....                             | 28.000 »            |
| Revenus mobiliers :  |                     |
| Rentes sur l'État.....                                     | 3.730.000 »         |
| Actions, créances et rentes sur particuliers....           | 225.700 »           |
| Intérêts de prix de ventes d'immeubles.....                | 8.000 »             |
| Intérêts de fonds placés au Trésor.....                    | 40.000 „            |
| Total.....   | 6.353.700 »         |

II. — Droits attribués.

|   |             |
|---|-------------|
| Spectacles, bals et concerts, impôt en faveur des indigents sur les billets d'entrée..... | 3.110.000 » |
| Mont-de-Piété, bonis prescrits et bénéfices d'exploitation.....                           | 50.000 »    |
| Cimetières, perception sur le produit des concessions de terrain s.....                   | 320.000 »   |
| Total.....  | 3.680.000 » |

III. — Produits intérieurs et remboursements divers.

|   |             |
|---|-------------|
| Ventes et recettes diverses.....  | 219.300 »   |
| Successions hospitalières.....  | 75.600 »    |
| Remboursement de frais de séjour et de pensions dans divers établissements..... | 2.530.900 » |

|   |                    |
|---|--------------------|
| Produits des diverses exploitations ..... | 234.300 »          |
| <b>Total.....</b>                         | <b>3.060.100 »</b> |

*IV. — Produits de revente d'objets par les Magasins généraux.*

|                                   |                    |
|-----------------------------------|--------------------|
| Approvisionnement des halles..... | 347.000 »          |
| — général.....                    | 324.200 »          |
| Boucherie.....                    | 365.000 »          |
| Boulangerie.....                  | 393.600 »          |
| Cave.....                         | 507.700 »          |
| Magasin central.....              | 1.205.800 »        |
| Pharmacie.....                    | 419.300 »          |
| <b>Total.....</b>                 | <b>3.562.600 »</b> |

*V. — Recettes des services ayant un revenu distinct.*

|                                   |                    |
|-----------------------------------|--------------------|
| Domaine des Enfants-Assistés..... | 310.000 »          |
| Fondations : Montyon.....         | 284.000 »          |
| — Boulard.....                    | 30.100 »           |
| — Brézin.....                     | 224.000 »          |
| — Devillas.....                   | 53.800 »           |
| — Chardon-Lagache.....            | 143.200 »          |
| — Lenoir-Jousseran.....           | 183.600 »          |
| — Riboutté-Vitallis.....          | 36.200 »           |
| — Moïana.....                     | 20.800 »           |
| — Lambrechts.....                 | 78.800 »           |
| — Galignani.....                  | 164.000 »          |
| — Rossini.....                    | 103.200 »          |
| <b>Total.....</b>                 | <b>1.631.700 »</b> |

*VI. — Subventions.*

|   |                     |
|---|---------------------|
| Subventions municipales spéciales.....            | 411.150 »           |
| Subventions départementales.....                  | 17.000 »            |
| Subvent. municipale pour dépenses ordinaires..... | 18.684.650 »        |
| <b>Total.....</b>                                 | <b>18.842.800 »</b> |

*Résumé des recettes ordinaires.*

|  |                     |                |
|--|---------------------|----------------|
| Revenus propres.....   | 6.353.700           | } 43.093.800 » |
| Droits attribués.....  | 3.680.000           |                |
| Produits intér. et remboursements.....                                     | 3.060.100           |                |
| Recettes des services ayant un revenu distinct.....                        | 1.631.700 »         |                |
| <b>Total.....</b>  | <b>14.725.500 »</b> |                |
| Subventions.....   | 18.842.800 »        |                |
| <b>Total des recettes ordinaires spéciales au service hospitalier.....</b> | <b>33.538.300 »</b> |                |

|  |              |
|--|--------------|
| Produit de revente d'objets par les magasins généraux..... | 3.562.600 »  |
| Total des recettes ordinaires.....                         | 37.400.900 » |

**Chapitre II. — Recettes extraordinaires.**

|   |             |
|---|-------------|
| I. — Subventions municipales extraordinaires..... | 1.500.000 » |
| II. — Capitaux .....                              | 2.684.700 » |
| Total des recettes extraordinaires..              | 4.184.700 » |

**Résumé des recettes.**

|   |              |
|---|--------------|
| <b>Recettes spéciales au service hospitalier :</b>          |              |
| Recettes ordinaires.....                                    | 33.538.300)  |
| — extraordinaires.....                                      | 4.184.700)   |
| Produit de revente d'objets par les magasins généraux ..... | 3.562.600 »  |
| Total général des recettes.....                             | 41.282.600 » |

**Savoir :**

|  |            |
|--|------------|
| Recettes propres à l'Administration et aux Enfants Assistés et aux Fondations..... | 22.469.800 |
| Subventions.....   | 18.812.800 |
| Total égal.....  | 41.282.600 |

**DÉPENSES****Chapitre I. — Dépenses ordinaires.****DÉPENSES SPÉCIALES AU SERVICE HOSPITALIER.****I. — Dépenses générales d'administration.**

|   |             |
|---|-------------|
| Personnel administratif.....  | 4.410.300 » |
| Impressions, frais de cours, de concours d'adjudications et de bureau ..... | 359.700 »   |
| Pensions de retraite et de repos .....                                      | 561.000 »   |
| Total.....  | 2.031.000 » |

**II. — Charges spéciales des revenus.**

|   |           |
|---|-----------|
| Frais de perception et de gestion domaniale, contributions..... | 399.000 » |
| Rentes, fondations, pensions, intérêts de capitaux.....         | 183.200 » |
| Total.....  | 582.200 » |

**III. — Service de santé et services économiques.**

|  |             |
|--|-------------|
| Personnel attaché au service des administrés.. | 2.554.700 » |
| Réparations de bâtiments.....                  | 4.102.000 » |

|  |                   |          |
|--|-------------------|----------|
| Service de la pharmacie.....                                       | 952.300           | »        |
| — de la boulangerie.....   | 4.320.900         | »        |
| — de la boucherie.....   | 2.748.400         | »        |
| — de la cave.....  | 4.717.000         | »        |
| Comestibles.....   | 3.042.800         | »        |
| Chauffage et éclairage.....  | 1.734.400         | »        |
| Blanchissage.....  | 736.600           | »        |
| Coucher, linge et habillement, mobilier.....                       | 4.929.800         | »        |
| Appareils, instruments de chirurgie et objets<br>de pansement..... | 649.700           | »        |
| Frais de transport.....  | 216.000           | »        |
| Frais de loyer, eaux, salubrité et dépenses di-<br>verses.....     | 949.400           | »        |
| Frais des diverses exploitations.....                              | 227.000           | »        |
| <b>Total.....</b>  | <b>49.850.100</b> | <b>»</b> |

## IV. — Dépenses spéciales au service des secours.

|                          |           |   |
|--------------------------|-----------|---|
| Service des secours..... | 9.355.800 | » |
|--------------------------|-----------|---|

## V. — Dépenses des services ayant un revenu distinct.

|                                   |                  |          |
|-----------------------------------|------------------|----------|
| Domaine des Enfants-Assistés..... | 310.000          | »        |
| Fondations : Montyon.....         | 284.000          | »        |
| — Boulard.....                    | 30.400           | »        |
| — Brézin.....                     | 224.000          | »        |
| — Devillas.....                   | 53.800           | »        |
| — Chardon-Lagache.....            | 443.200          | »        |
| — Lenoir-Jousseron.....           | 483.600          | »        |
| — Riboutté-Vitalis.....           | 36.200           | »        |
| — Moïana.....                     | 20.800           | »        |
| — Lambrechts.....                 | 78.800           | »        |
| — Galignani.....                  | 164.000          | »        |
| — Rossini.....                    | 403.200          | »        |
| <b>Total.....</b>                 | <b>4.631.700</b> | <b>»</b> |

## VI. — Fonds commun de réserve.

|   |        |   |
|---|--------|---|
| Fonds de dépenses imprévues et de réserve.... | 87.500 | » |
|---|--------|---|

## Résumé des dépenses ordinaires.

|  |            |   |
|--|------------|---|
| Dépenses générales d'administration.....                     | 2.031.000  | » |
| Charges spéciales des revenus.....                           | 582.200    | » |
| Service de santé et services économiques.....                | 49.850.400 | » |
| Dépenses spéciales au service des secours.....               | 9.355.800  | » |
| Dépenses spéciales au service des Enfants-As-<br>sistés..... |            | » |
| Dépenses des services ayant un revenu distinct.              | 4.631.700  | » |

| ENFANTS ASSISTÉS  |                   | 673      |
|---|-------------------|----------|
| Fonds commun de réserve.....  | 87.500            | »        |
| <b>Total des dépenses spéciales au service hospitalier.....</b>       | <b>33.538.300</b> | <b>»</b> |
| <b>Chapitre II. — Dépenses extraordinaires.</b>                       |                   |          |
| I. Dépenses subventionnées.....                                       | 1.500.000         | »        |
| II. Capita :x.....  | 2.681.700         | »        |
| <b>Total des dépenses extraordinaires.</b>                            | <b>4.181.700</b>  | <b>»</b> |
| <b>Résumé des dépenses.</b>   |                   |          |
| Dépenses spéciales du service hospitalier :                           |                   |          |
| Dépenses ordinaires.....  | 33.538.300        | »        |
| — extraordinaires.....  | 4.181.700         | »        |
| <b>Total.....</b>   | <b>37.720.000</b> | <b>»</b> |
| Dépenses par suite de revente d'objets par les Magasins généraux..... | 3.562.600         | »        |
| <b>Total général des dépenses.....</b>                                | <b>41.282.600</b> | <b>»</b> |

## ENFANTS ASSISTÉS EN 1887

### SERVICE DES ENFANTS ASSISTÉS DE LA SEINE

(Extrait du *rapport* présenté par M. le directeur de l'administration générale de l'Assistance publique.)

La population qui a bénéficié de l'action de ce service s'est élevée, en 1887, à 39,772 sujets, qui peuvent être classés en trois catégories :

Les enfants admis aux secours temporaires, mais laissés aux familles, à la charge du budget départemental et du budget hospitalier, 7,487 ;

Les enfants assistés proprement dits, immatriculés sous la tutelle du directeur de l'assistance publique, à la charge du budget départemental, avec contributions de l'État et des communes du département, 30,724 ;

Les enfants moralement abandonnés à la charge du budget départemental, avec contribution, pour moitié, de la ville de Paris, 1,561 ;

Les enfants dits *du Dépôt*, qui sont reçus et conservés temporairement à l'hospice des Enfants-Assistés, ne figurent pas dans ce total de 39,772 parce qu'ils sont à la charge exclusive de l'administration hospitalière. Leur nombre a été de 6,788.

Chacun de ces chiffres est composé du nombre des restants au 31 décembre 1886 augmenté du nombre des admis dans le courant de l'année 1887.

*Secours pour prévenir l'abandon.* — Le nombre des demandes de secours qui a été, en 1886, de 20.345, a atteint, en 1887, le chiffre de 21,713 ainsi réparti entre les 20 arrondissements de Saint-Denis et de Sceaux :

|                                   |       |                                  |        |
|-----------------------------------|-------|----------------------------------|--------|
| 1 <sup>er</sup> arrondissement .. | 252   | 13 <sup>e</sup> arrondissement.. | 1,105  |
| 2 <sup>e</sup> — ..               | 396   | 14 <sup>e</sup> — ..             | 1,440  |
| 3 <sup>e</sup> — ..               | 552   | 15 <sup>e</sup> — ..             | 936    |
| 4 <sup>e</sup> — ..               | 720   | 16 <sup>e</sup> — ..             | 330    |
| 5 <sup>e</sup> — ..               | 1,056 | 17 <sup>e</sup> — ..             | 899    |
| 6 <sup>e</sup> — ..               | 640   | 18 <sup>e</sup> — ..             | 2,424  |
| 7 <sup>e</sup> — ..               | 456   | 19 <sup>e</sup> — ..             | 1,440  |
| 8 <sup>e</sup> — ..               | 230   | 20 <sup>e</sup> — ..             | 2,264  |
| 9 <sup>e</sup> — ..               | 459   | Saint-Denis.....                 | 884    |
| 10 <sup>e</sup> — ..              | 976   | Sceaux.....                      | 1,619  |
| 11 <sup>e</sup> — ..              | 1,913 |                                  |        |
| 12 <sup>e</sup> — ..              | 752   |                                  |        |
|                                   |       | Total.....                       | 21,713 |

37,785 secours en argent ont été répartis de la manière suivante entre 7,487 enfants :

- 1<sup>o</sup> Allocation d'une nourrice, 55 ;
2. Secours mensuels d'allaitement, 3,442 ;
3. Secours non périodiques, 3,315 ;
4. Secours d'orphelins, 675.

Total, 7,487.

*Allocation d'une nourrice.* — En 1887, le nombre des enfants placés en nourrice dans nos agences de province et surveillés par l'administration, s'est élevé à 54.

Ces secours, fort dispendieux pour l'administration puisqu'ils ne reviennent pas à moins de 325 francs par enfant et par année, doivent être exclusivement réservés aux enfants légitimes que des circonstances particulières empêchent d'être placés directement en nourrice par leurs parents.

Les filles-mères qui s'adressent à l'administration pour obtenir le placement de leur enfant en nourrice ne considèrent, en général, ce placement que comme un acheminement à l'abandon définitif. Elles ne doivent donc être appelées à en bénéficier que tout exceptionnellement, et après enquête minutieuse. C'est pour cette raison que le secours de nourrice n'est jamais allouée en faveur des enfants naturels nés dans les hôpitaux. Sur la demande des médecins chefs de service, l'envoi à la campagne est effectué d'urgence, sans enquête préalable, à l'aide d'un secours de 35 ou 40 francs qui représente le premier mois d'avance et le voyage.

(Il convient de bien distinguer l'allocation d'une nourrice, qui comporte l'envoi de l'enfant dans l'une de nos agences de province où il reste aux frais du département au moins pendant dix mois, de l'allocation du premier mois de nourrice. Ce dernier secours, compris dans la 3<sup>e</sup> catégorie, n'est qu'un secours une fois donné, avec lequel la mère place son enfant en nourrice elle-même.)

En vertu d'une disposition récente, le service des secours des enfants assistés tient la main à ce que les mères qui ont obtenu le placement de leur enfant dans l'un de nos services des départements viennent une fois par mois dans les bureaux de l'administration, pour en demander des nouvelles et donner connaissance de celles qu'elles sont tenues de réclamer directement aux nourriciers.

Cette disposition, qui contraint les mères à s'occuper de leurs enfants jusqu'au jour où elles devront les reprendre, n'excède pas les droits de l'administration et nous permet de prévoir pour l'avenir une diminution des abandons dans cette catégorie d'enfants secourus.

Voici le détail du mouvement des enfants secourus placés dans nos services de province en 1887.

Existant au 1<sup>er</sup> janvier 1886 :

34 légitimes ; 14 naturels. — Total 48.

Admis pendant l'année :

41 légitimes ; 13 naturels. — Total 54.

Total des légitimes, 75 ; des naturels, 27. — Ensemble, 102,

Repris par les parents :

16 légitimes ; 2 naturels. — Total, 18.

Abandonnés :

3 légitimes ; 16 naturels. — Total, 19.

Décédés :

13 légitimes ; 8 naturels. — Total, 21.

Total des légitimes, 32 ; des naturels, 26. — Ensemble, 58.

Restant au 31 décembre 1886 :

42 légitimes ; 2 naturels. — Total, 44.

Ensemble des totaux : 102.

En rapprochant les chiffres des abandons en ce qui concerne les enfants légitimes et les enfants naturels, on constate une fois de plus que la forme de secours consistant à placer les enfants en nourrice dans les agences de l'administration paraît être contraire, lorsqu'il s'agit des enfants naturels, au but poursuivi par le conseil général.

*Admissions.* — Lorsque le secours pour prévenir l'abandon a été refusé, ou lorsque, par suite de la disparition des parents, il n'a pu être offert, l'enfant est admis définitivement sous la tutelle de l'administration.

Le nombre des admissions nouvelles, pendant l'année 1887, a été de 3,477, réparties de la manière suivante d'après la classification établie par le décret du 19 janvier 1811.

*Enfants présentés et admis directement à l'hospice.*

|                 | Garçons. | Filles. | Totaux. |
|-----------------|----------|---------|---------|
| Trouvés.....    | 82       | 82      | 164     |
| Abandonnés..... | 1,471    | 1,347   | 2,818   |
| Orphelins.....  | 115      | 73      | 188     |
| Total.....      | 1,668    | 1,502   | 3,170   |

*Enfants immatriculés sans avoir été présentés à l'hospice (admissions indirectes).*

|                 | Garçons. | Filles. | Totaux. |
|-----------------|----------|---------|---------|
| Trouvés.....    | »        | 1       | 1       |
| Abandonnés..... | 142      | 125     | 267     |
| Orphelins.....  | 19       | 20      | 39      |
|                 | 161      | 146     | 307     |

Total des admissions, 3,477.

Ce nombre présente sur celui de 1886 une augmenta-

tion de 250 unités, qui porte principalement sur la catégorie des abandonnés. Il ne peut être expliqué que par la persistance de la crise qui a pesé sur le travail, et aussi par la facilité plus grande accordée aux admissions en vertu d'une mesure dont il est parlé plus loin,

J'ai signalé, dans mon rapport de l'année dernière, une autre cause, celle-là permanente, de l'augmentation annuelle des abandons : c'est la réunion, dans le même établissement, à l'hospice des Enfants-Assistés de toutes les catégories qui composent la population d'enfants que l'administration recueille, quelle que soit la diversité des motifs de leur admission, quelle que soit aussi la différence de leur destination. Le public s'habitue difficilement à la distinction de nos divisions, *enfants secourus*, *enfants assistés*, *enfants moralement abandonnés*, *enfants du dépôt*, et encore moins à la distinction des régimes auxquels ils sont soumis. A ses yeux, l'hospice est une agence générale de placement pour tous les enfants que leurs parents sont incapables d'élever, quelle que soit la cause qui les en empêche.

Le remède aux inconvénients que cette confusion engendre serait, ainsi que je l'ai dit, la création d'établissements spéciaux pour chaque catégorie d'enfants.

Le rapprochement entre le nombre des enfants abandonnés et le montant des secours alloués pour prévenir les abandons, pendant les dix dernières années, est donné par le tableau suivant :

| Années.   | Nombre<br>d'enfants<br>abandonnés. | Montant des<br>secours pour<br>prévenir<br>les abandons. |
|-----------|------------------------------------|--|
| 1878..... | 2,760                              | 796,039  |
| 1879..... | 2,774                              | 692,325  |
| 1880..... | 2,730                              | 731,720  |
| 1881..... | 2,834                              | 770,416  |
| 1882..... | 2,746                              | 771,639  |
| 1883..... | 3,151                              | 771,791  |
| 1884..... | 3,128                              | 786,706  |
| 1885..... | 3,137                              | 789,055  |
| 1886..... | 3,257                              | 686,086  |
| 1887..... | 3,477                              | 786,511  |

Le nombre et la proportion des enfants compris dans la catégorie dite des *trouvés* sont indiqués, pour la dernière période décennale, par le tableau suivant :

|           |     |                  |                              |
|-----------|-----|------------------|------------------------------|
| 1878..... | 82  | soit 2.97 p. 100 | sur le total des admissions. |
| 1879..... | 60  | — 2.16           | —                            |
| 1880..... | 77  | — 2.82           | —                            |
| 1881..... | 121 | — 4.27           | —                            |
| 1882..... | 126 | — 4.59           | —                            |
| 1883..... | 168 | — 5.33           | —                            |
| 1884..... | 200 | — 6.39           | —                            |
| 1885..... | 155 | — 4.94           | —                            |
| 1886..... | 186 | — 5.71           | —                            |
| 1887..... | 165 | — 4.74           | —                            |

*Provenance des enfants trouvés en 1887.*

|  |     |
|--|-----|
| Enfants dont les parents ont refusé de se faire connaître..  | 107 |
| — inconnus, dont les parents ont disparus après les avoir confiés, en prétextant une absence momentanée, à des personnes étrangères..... | 13  |
| Enfants déposés :  |     |
| Dans des maisons habitées.....   | 28  |
| — des églises.....   | 5   |
| Sur la voie publique.....  | 8   |
| Dans un jardin public.....   | 1   |
| — un wagon de chemin de fer.....   | 1   |
| — un flacre.....   | 1   |
| — un égout.....  | 1   |
| Total.....   | 165 |

*Âgés au moment de l'admission.* — Au point de vue de l'âge qu'ils avaient au moment de leur admission, les 3,477 enfants recueillis par le service en 1887 peuvent se classer ainsi :

|                          |     |           |                       |
|--------------------------|-----|-----------|-----------------------|
| De 1 jour à 7 jours..... | 338 | soit..... | 9.72 p. 100.          |
| — 8 jours à 15 — .....   | 906 | — .....   | 26.06 —               |
| — 16 — à 1 mois.....     | 301 | — .....   | 8.66 —                |
| — 1 mois à 3 — .....     | 299 | — .....   | 8.60 —                |
| — 3 — à 6 — .....        | 146 | — .....   | 4.20 —                |
| — 6 — à 1 an.....        | 259 | — .....   | 7.45 —                |
| — 1 an à 3 ans.....      | 402 | — .....   | 11.56 —               |
| — 3 ans à 6 — .....      | 246 | — .....   | 7.07 —                |
| — 6 — à 12 — .....       | 464 | — .....   | 13.34 —               |
| Au-dessus de 12 — .....  | 116 | — .....   | 3.34 —                |
|                          |     | 3,477     | soit..... 100 p. 100. |

*État-civil.* — Le chiffre 3,477 se décompose de la manière suivante en ce qui concerne l'état-civil des enfants :

- Enfants légitimes, 808, soit 23,24 0/0 ;
- Enfants naturels reconnus par le père, 3, soit 0,09 0/0 ;
- Enfants naturels reconnus par la mère, 688, soit 19,79 0/0 ;
- Enfants naturels non reconnus, 1,806, soit 51,94 0/0.
- Enfants dont l'état-civil n'a pu être constaté, 172, soit 4,94 0/0.
- Total, 3,477, soit 100 0/0.

*Intermédiaire des abandons.* — Les abandons ont été effectués, en 1887, par les intermédiaires suivants :

Enfants admis directement à l'hospice ou sur place en province :

- Abandonnés par le père, 41 ;
- Abandonnés par la mère, 1,723 ;
- Abandonnés par divers, 67 ;
- Venant des hôpitaux, 153 ;
- Venant des départements ou délaissés chez leurs nourrices, 241 ;
- Enfants d'élèves mineures, 7.
- Total, 2,232.

Enfants admis par l'intermédiaire des agents de la Préfecture de police :

- Abandonnés par le père, 95 ;
- Abandonnés par la mère, 470 ;
- Présentés par les sages-femmes, 205 ;
- Présentés par les nourrices, 95 ;
- Présentés par divers, 336 ;
- Présentés par la Préfecture de police, 44 ;
- Total, 1,245.

Total général, 3,477.

Soit en résumé :

|                           |       |
|---------------------------|-------|
| Abandons par le père..... | 136   |
| — la mère.....            | 2.193 |
| — divers.....             | 344   |
| — les sages-femmes.....   | 205   |
| — les nourrices.....      | 95    |
| — les hôpitaux.....       | 153   |

|  |              |
|--|--------------|
| — la préfecture de police.....               | 44           |
| Enfants n'ayant pas passé par l'hospice..... | 307          |
| Total égal .....                             | <u>3.477</u> |

*Admissions à bureau ouvert.* — Jusqu'à ces dernières années, lorsqu'un enfant était présenté à l'hospice des Enfants-Assistés pour y être abandonné, le règlement exigeait qu'il fût accompagné d'un acte de naissance destiné à reconnaître son état-civil, et, en outre que la personne qui en faisait le dépôt fût invitée à fournir sur le petit abandonné tous les renseignements de nature à lui permettre de retrouver plus tard sa famille ou d'être retrouvé par elle.

Une modification très importante à ce règlement a été mise en pratique à partir de l'année 1887.

Le conseil général de la Seine, dans sa délibération du 24 décembre 1886, par laquelle a été réglé le budget du service des Enfants Assistés pour 1887, a invité le directeur de l'Assistance publique « à recevoir, à bureau ouvert, à l'hospice dépositaire, et sans l'obligation du bulletin de naissance, tous les enfants pour lesquels il en sera fait la demande. »

Cette mesure, qui a pour effet de rendre les abandons d'enfants plus faciles, par la dispense de fournir des renseignements susceptibles de divulguer une situation tenue secrète, doit avoir pense-t-on pour conséquence une diminution du nombre des infanticides et des avortements.

« Le moyen, dit en effet dans son rapport M. le conseiller Paul Strauss, de prévenir les crimes contre l'enfance est de rendre les abandons plus faciles. »

En même temps, l'honorable rapporteur indique avec toute la précision désirable les précautions qu'il y aurait à prendre afin de rassurer contre la possibilité même d'une indiscrétion les mères qui présentent leur enfant à l'hospice : « La troisième commission recommande expressément à l'administration de ne pas faire du bulletin de naissance une condition *sine quâ non* de l'admission. Une affiche, apposée sur le mur de la salle d'attente, devra faire connaître que, si les personnes qui font un

dépôt doivent donner le plus grand nombre de renseignements utiles, et fournir un bulletin de naissance dans l'intérêt de l'enfant, aucune de ces formalités n'est obligatoire, et que le dépôt peut avoir lieu à bureau ouvert et sous la garantie du secret absolu. La personne préposée à l'admission ne manquera pas, au début de chaque interrogatoire et après avoir fait connaître toutes les conséquences de l'abandon, de renouveler cette déclaration que l'admission aura lieu de toute manière et en tout état de cause. »

En conséquence, Monsieur le préfet, j'ai eu l'honneur de vous soumettre un arrêté, que vous avez bien voulu approuver le 20 mai 1887, ayant pour objet d'assurer l'exécution des délibérations du Conseil général, et, dans ce but, un avis, dont la teneur suit, a été affiché dans la salle d'attente du bureau des admissions, à l'hospice de la rue Denfert-Rochereau :

« Toute personne qui présentera un enfant en vue de l'abandon, est avertie que des questions vont lui être posées dans l'intérêt de l'enfant ; mais qu'il lui est loisible de ne pas répondre, ou de ne fournir qu'une partie des renseignements demandés. La production du bulletin de naissance ne sera pas non plus obligatoire. »

Voici en quels termes M. le Ministre de l'Intérieur, dans une lettre adressée à l'Administration, apprécie le nouveau mode d'admission :

« J'applaudis volontiers au sentiment très généreux qui a dicté le vote de l'assemblée. Mais, en autorisant les admissions à l'hospice dépositaire sous la garantie du secret et sans l'obligation du bulletin de naissance, elle assume pour l'avenir des charges qu'il est impossible d'évaluer aujourd'hui, et qui, en toute hypothèse, seront considérables.

« L'expérience fort intéressante qui sera faite permettra seule au Conseil général d'apprécier si l'état des finances départementales comporte, à titre définitif, des mesures d'assistances aussi larges ; je le souhaite vivement, car le système que votre administration est sur le point d'inaugurer, et qui subordonne à l'intérêt de l'enfant tout autre

considération, est appelé à sauvegarder de nombreuses existences (1). »

*Service de l'hospice dépositaire.* — Le mouvement de la totalité de la population, qui a passé par l'hospice de la rue d'Enfert-Rochereau, en 1887, est représenté par le détail suivant :

Entrées. Existants le 1<sup>er</sup> janvier 1887. — Enfants assistés, 32 ; enfants en dépôt, 313 ; enfants secourus, 3 ; enfants moralement abandonnés, 21 ; nourrices sédentaires, 36 ; nourrices de campagne, 5 ; surveillante des convois, 1 ;

Entrés dans l'année. — Admissions : enfants assistés, 3,170 ; enfants en dépôt, 6,475 ; enfants secourus, 54 ; enfant moralement abandonnés, 174 ; nourrices sédentaires, 77 ; nourrices de campagne, 1,922 ; surveillantes des convois, 359. — Réintégrations : enfants assistés, 703 ; enfants moralement abandonnés, 897.

Total des entrées. — Enfants assistés, 3,905 ; enfants en dépôt, 6,788 ; enfants secourus, 57 ; enfants moralement abandonnés, 1,092 ; nourrices sédentaires, 113 ; nourrices de campagne, 1,927 ; surveillantes des convois, 360.

Sorties. — Enfants assistés, 3,718 ; enfants en dépôt, 6,103 ; enfants secourus, 50 ; enfants moralement abandonnés, 1,079 ; nourrices sédentaires, 77 ; nourrices de campagne, 1,921 ; surveillantes des convois, 359 ;

Décès. — Enfants assistés, 78 ; enfants en dépôt, 436 ; enfants secourus, 4 ; enfants moralement abandonnés, 1.

Total des sorties ou décès. — Enfants assistés, 3,796 ; enfants en dépôt, 6,539 ; enfants secourus, 54 ; enfants moralement abandonnés, 1,080 ; nourrices sédentaires, 77 ; nourrices de campagne, 1,921 ; surveillantes des convois, 359.

Restants le 31 décembre 1887. — Enfants assistés, 109 ; enfants en dépôt, 249 ; enfants secourus, 3 ; enfants moralement abandonnés, 12 ; nourrices sédentaires, 36 ; nourrices de campagne, 6 ; surveillante des convois, 1.

---

(4) Cette opinion n'est pas généralement admise

Le passage par l'hospice des 3,905 enfants assistés a donné lieu à 15,578 journées de séjour, ce qui porte à 3 jours 98, soit près de 4 jours, la durée moyenne du séjour de chaque enfant.

*Infirmierie.* — En 1887, le nombre des malades de toutes catégories (c'est-à-dire les enfants assistés, les enfants moralement abandonnés et ceux du dépôt), qui ont été traités dans les services de médecine et de chirurgie, s'est élevé à 1,557, savoir :

Medecine, 1,120 ; chirurgie, 437.

Les pavillons d'isolement ont également reçu des malades dans les proportions suivantes :

Pavillon de la rougeole, 398.

— de la diphtérie, 139.

— des douteux, 316.

Je rappelle que chacun de ces nombres représente des cas de maladie et non des sujets malades, et que le même enfant peut y figurer plusieurs fois successivement.

*Nourricerie.* — Les enfants, à quelque catégorie qu'ils appartiennent (enfants du dépôt et enfants assistés) qui, en raison de leur état de santé, ou des craintes que cet état inspire, ne peuvent être confiés, soit à des nourrices sédentaires, soit à des nourrices de campagne, sont conservés à l'hospice et allaités par les ânesses de la nourricerie.

Le nombre des enfants présents à la nourricerie le 31 décembre 1886 était de 14.

Il en est entré dans le courant de l'année 1887, 208.

Total des entrées en 1887, 222.

Les sorties se divisent de la manière suivante :

Rendus aux familles, 11.

Réintégrés dans la salle de médecine, 12.

— dans la salle de chirurgie, 5.

— dans le pavillon des douteux, 1.

— dans le pavillon d'isolement, 5.

— dans le pavillon de la diphtérie, 6.

— à la crèche, 25.

Ensemble, 63.

Décédés par syphilis, 68.

- athrepsie, 70.
- autres maladies, 2.

Ensemble, 140.

Réintégrés et décédés, 203.

Restant au 31 décembre, 19.

Le nombre des ânesses laitières est généralement de 12.

Il a été acheté, en 1887, pour le service de la nourriture, 22 ânesses et 22 ânonns, dont le prix, pour la mère et le petit, s'est élevé, en moyenne, à 222 francs, y compris les frais de transport.

*Service extérieur. — Mouvement de la population. —*

Le nombre des élèves à la pension, de la naissance à 13 ans, placés dans les agences, était, au 31 décembre 1886, de 17,011.

Ce nombre s'est accru, dans le courant de l'année 1887, de 3,294.

Total des entrées, 20,305.

D'autre part, le nombre des sorties et des décès, sur cette même population et dans la même année, s'est élevé à 2,391, savoir :

Ayant atteint leur 14<sup>e</sup> année, 1,184;

Sortis pour causes diverses, 495;

Décédés, 712;

Total, 2,391.

Nombre d'élèves de 1 jour à 13 ans au 31 décembre, 17,914.

A la même date, le nombre des élèves de 13 à 21 ans, était de 9,776.

Si l'on y ajoute les élèves de tout âge restant à l'hospice, 109, on obtient le chiffre de 27,799 qui représente, au 31 décembre 1887, la population totale des pupilles de l'Assistance publique, de 1 jour à 21 ans.

| Agences.          | Élèves                 | Élèves                 | Total. |
|-------------------|------------------------|------------------------|--------|
|                   | de 1 jour<br>à 13 ans. | de 13 ans<br>à 21 ans. |        |
| Abbeville.....    | 519                    | 304                    | 823    |
| Alençon.....      | 1,019                  | 95                     | 1,114  |
| Arnay-le-Duc..... | 520                    | 370                    | 950    |
| Arras.....        | 475                    | 83                     | 558    |
| Autun.....        | 649                    | 594                    | 1,243  |
| Avallon.....      | 477                    | 379                    | 856    |

## ENFANTS ASSISTÉS

685

|                          |        |       |        |
|--------------------------|--------|-------|--------|
| Béthune.....             | 529    | 283   | 812    |
| Château-Cbinon.....      | 645    | 431   | 1,076  |
| Chevagnes.....           | 815    | 253   | 1,068  |
| Cosne.....               | 529    | 367   | 956    |
| Decize.....              | 890    | 129   | 1,019  |
| Dol.....                 | 652    | 143   | 795    |
| Ebreuil.....             | 365    | 509   | 874    |
| Écommoy.....             | 583    | 288   | 871    |
| Lormes.....              | 587    | 365   | 952    |
| Lucenay-l'Évêque.....    | 626    | 447   | 1,073  |
| Montfort.....            | 272    | 360   | 632    |
| Montluçon.....           | 678    | 494   | 1,172  |
| Montreuil-sur-Mer.....   | 725    | 419   | 1,144  |
| Moulins.....             | 633    | 349   | 982    |
| Moulins-Engilbert.....   | 802    | 288   | 1,090  |
| Uzanne.....              | 649    | 410   | 1,059  |
| Paris.....               | 102    | 147   | 249    |
| Prémery.....             | 605    | 367   | 972    |
| Rennes.....              | 491    | 281   | 772    |
| Romorantin.....          | 653    | 436   | 1,089  |
| Saulieu.....             | 514    | 380   | 894    |
| Saint-Calais.....        | 592    | 284   | 876    |
| Saint-Pol.....           | 549    | 227   | 776    |
| Saint-Saulge.....        | 639    | 294   | 933    |
|                          | <hr/>  | <hr/> | <hr/>  |
| Hospice dépositaire..... | 17,914 | 9,776 | 27,699 |
|                          |        |       | <hr/>  |
| Total.....               |        |       | 27,790 |

*Placement des élèves hors pension.* — A 13 ans, tous les élèves, garçons et filles, doivent être placés chez des cultivateurs ou des industriels, et recevoir des gages, dont le montant, après débat avec les patrons, est stipulé par les directeurs d'agence. Une partie des gages est remise à l'élève, et le surplus au directeur, qui le verse à la Caisse d'épargne au compte du pupille.

En 1887, les placements, entravés par la persistance de la crise qui pèse sur toutes les forces de la production, ont été d'une extrême difficulté, et, dans beaucoup de localités, nos directeurs ont dû se résigner à souscrire des gages inférieurs à la moyenne des années précédentes.

*Caisse d'épargne.* — En vertu d'un contrat, dont la

formule figure sur le livret de l'élève, une partie des gages est remise à l'élève et le surplus au directeur d'agence, qui en verse le montant à la Caisse d'épargne.

Le total de ces versements s'est élevé, en 1887, à la somme de 406,245 francs, répartie entre 7,271 livrets.

Au 31 décembre 1887, les livrets de Caisse d'épargne étaient au nombre de 8,639 et représentaient une somme de 1,544,194 fr. 58 c.

Il convient d'ajouter à cette somme, pour avoir la fortune de nos élèves :

1<sup>o</sup> Capital en numéraire, 54,378 fr. 19 c. ;

2<sup>o</sup> Capital représenté par des livrets de la Caisse d'épargne de Paris, ou déposé dans la caisse du receveur de l'Administration, 188,021 fr. 06 c. ;

3<sup>o</sup> Inscriptions de rentes 3 0/0 et 4 1/2 0/0, valeurs diverses, estimées en capital à 286,692 fr. 73 c. ;

Total, 2,073,286 fr. 56 c.

Au 31 décembre 1886, le total était de 2,612,281 fr. 84 c. La différence provient, pour la plus forte part, de la remise, faite en 1887, à une élève mineure, émancipée par le mariage, de son compte de tutelle qui s'élevait à la somme de 538,681 fr. 56 c.

Les 8,639 livrets de province se répartissaient de la manière suivante entre les diverses agences, à la date du 31 décembre 1887 :

| Agences.            | Nombre<br>de livrets. | Montant<br>des livrets. |
|---------------------|-----------------------|-------------------------|
| Abbeville.....      | 335                   | 33,257 87               |
| Alençon.....        | 85                    | 14,359 60               |
| Arnaÿ-le-Duc.....   | 260                   | 37,284 35               |
| Arras.....          | 59                    | 6,042 72                |
| Aulnoy.....         | 494                   | 96,702 71               |
| Avallon.....        | 347                   | 78,578 63               |
| Béthune.....        | 232                   | 25,671 44               |
| Château-Chinon..... | 451                   | 90,415 23               |
| Chevagnes.....      | 227                   | 34,704 19               |
| Cosne.....          | 322                   | 65,720 95               |
| Decize.....         | 130                   | 17,026 41               |
| Dol.....            | 103                   | 6,743 20                |
| Ebreuil.....        | 490                   | 91,853 95               |
| Écommoy.....        | 246                   | 44,553 44               |
| Lormes.....         | 322                   | 82,254 35               |

|                        |              |                     |
|------------------------|--------------|---------------------|
| Lucenay.....           | 448          | 76,880 67           |
| Montfort.....          | 324          | 50,651 05           |
| Montluçon.....         | 418          | 102,819 07          |
| Montreuil-sur-Mer..... | 269          | 32,286 71           |
| Moulins.....           | 303          | 42,761 87           |
| Moulins-Engilbert..... | 287          | 39,615 06           |
| Quâgne.....            | 383          | 72,206 06           |
| Prémery.....           | 379          | 82,123 55           |
| Rennes.....            | 250          | 27,255 87           |
| Romorantin.....        | 379          | 63,872 57           |
| Saint-Galais.....      | 263          | 39,825 73           |
| Saint-Pol.....         | 185          | 20,605 03           |
| Saint-Sauve.....       | 272          | 50,175 04           |
| Sufflet.....           | 406          | 118,277 26          |
|                        | <u>8,639</u> | <u>1,544,194 58</u> |

Les 1,492 livrets rendus à des élèves majeurs représentent une somme de 468,710 fr. 51 c.

*Cessation de la tutelle administrative.* — La tutelle de l'Administration sur les enfants assistés prend fin de quatre manières :

- 1° Par la remise définitive des enfants à leurs familles;
- 2° Par la majorité des pupilles;
- 3° Par le mariage des pupilles;
- 4° Par leur engagement dans l'armée.

Le nombre des pupilles qui ont été, dans ces conditions, affranchis de la tutelle administrative s'est élevé, en 1887, à 1,749, savoir :

|                           | Garçons.   | Filles.    | Total.       |
|---------------------------|------------|------------|--------------|
| Rendus aux familles.....  | 128        | 151        | 279          |
| Devenus majeurs.....      | 786        | 568        | 1,354        |
| Mariés.....               | 3          | 96         | 99           |
| Engagés dans l'armée..... | 17         | »          | 17           |
| Total.....                | <u>934</u> | <u>815</u> | <u>1,749</u> |

Les remises d'enfants aux familles ont été accordées moyennant des remboursements partiels de frais d'entretien dont le total s'est élevé à 11,870 fr. 50 c.

*Retraits d'enfants.* — *Remboursement des frais d'entretien par les familles.* — La statistique ci-après fait connaître à la fois le nombre des remises d'enfants à leurs familles et le montant des sommes remboursées par elles à cette occasion pendant une période de 10 ans :

## MONT-DE-PIÉTÉ

| Années.   | Enfants rendus. | Remboursements des parents. |
|-----------|-----------------|-----------------------------|
| 1878..... | 316             | 11,186 »                    |
| 1879..... | 285             | 8,414 »                     |
| 1880..... | 275             | 12,306 48                   |
| 1881..... | 329             | 13,947 93                   |
| 1882..... | 221             | 7,105 92                    |
| 1883..... | 247             | 7,861 06                    |
| 1884..... | 208             | 4,840 44                    |
| 1885..... | 233             | 4,337 09                    |
| 1886..... | 196             | 3,838 »                     |
| 1887..... | 279             | 11,870 50                   |

La différence considérable entre les deux années consécutives, 1886 et 1887, a besoin d'être expliquée. Elle est la conséquence d'un changement apporté aux facilités accordées par l'administration aux familles qui réclament leurs enfants.

Il m'a paru nécessaire de revenir à une application plus rigoureuse de la loi, et de réagir contre cette tendance des parents à s'exonérer de la dette qu'ils contractent envers le département pendant la durée de l'abandon de leurs enfants.

Le décret du 19 janvier 1811 (art. 21), et les instructions ministérielles qui en ont été la suite, notamment celles du 15 juillet 1811 et du 26 octobre 1813, sont formels à cet égard, ils ont décidé : « Que les enfants abandonnés de l'un et l'autre sexe ne seront remis aux parents qui les réclament qu'après remboursement de toutes les dépenses qu'ils ont occasionnées. »

## MONT-DE-PIÉTÉ

(Extrait du compte administratif de l'exercice 1887.)

*Mouvement des magasins.* — Le diagramme du mouvement des magasins, pour les deux dernières années, présentait des lignes s'abaissant d'une manière presque

continue ; il accuse, en 1887, après une série de fluctuations normales, une augmentation qui se traduit, en fin d'exercice, par un écart de 30,000 articles et de 640,000 fr. environ.

Les mouvements ascendants se sont produits de janvier au commencement de février, — du milieu d'avril aux premiers jours de mai, — et de juin à la fin d'octobre, où se trouve inscrit, comme toujours, le plus haut point de l'année.

Ce sont là les principaux mouvements observés dans le diagramme très mouvementé de cette année.

Un examen plus minutieux fait voir que, pendant la deuxième dizaine de chaque mois, le solde s'abaisse, pour se relever dans la troisième dizaine et dans la première du mois suivant.

On a constaté depuis longtemps que le solde diminue chaque année au commencement de l'été pour se relever dans les premiers jours de l'hiver. Le fait contraire se produit à Londres et les Anglais, qui ne nous rendent pas toujours aussi bonne justice, apprécient ainsi les causes de ces mouvements de hausse et de baisse :

« Il est un point remarquable dans le travail du Mont-de-Piété de Paris, c'est que ses prêts atteignent leur point le plus élevé en janvier et décroissent à mesure que l'année s'avance pour s'élever de nouveau dans les mois d'hiver. Cela varie avec l'expérience anglaise, qui nous montre qu'un plus grand nombre d'opérations sont faites dans le fort de l'été. Nous supposons que la raison de cela sera trouvée dans le plus d'habitudes ménagères du peuple français dont les engagements sont motivés par la pression des temps durs, tandis que parmi nous-mêmes la tentation du plaisir étant plus grande en été, les engagements ont lieu dans bien des cas non pas tant par nécessité que par extravagance. »

On ne peut mieux prouver que le Mont-de-Piété rend de réels services à la population et qu'il ne donne pas satisfaction à des besoins peu intéressants comme on l'a parfois prétendu. Il faut ajouter que l'accroissement du nombre des opérations au commencement de l'hiver correspond généralement à une recrudescence des affaires

qui profite aux petits industriels, aux artisans, dont nous sommes les banquiers. Sur ce point, les constatations sont en parfait accord avec celles consignées dans le journal cité plus haut, qui s'exprime ainsi :

« A telles périodes où les affaires augmentent, les demandes d'argent se produisent parmi les petites classes de manufacturiers, ceux qui sont quelquefois appelés « maîtres en chambre » et qui travaillent dans leur propre domicile, au lieu des ateliers ou fabriques. »

*État des opérations (entrée et sortie) effectuées pendant l'année 1887.*

Entrée. — Nombre d'articles engagés : 1,483,979 ayant produit une somme de 35,883,490 francs.

Nombre d'articles renouvelés : 732,306 ayant produit une somme de 19,525,670 fr.

Sortie. — Nombre d'articles dégagés : 1,259,320 ayant produit une somme de 31,821,730 francs.

Nombre d'articles vendus : 194,640 ayant produit une somme de 3,423,213 francs.

La fermeture du bureau auxiliaire L, la suppression des bureaux de commission et la réduction des prêts sur argenterie ont obligé d'inscrire au compte des dégagements et à celui des engagements certaines opérations qui auraient dû figurer aux renouvellements.

Le renouvellement est, pour les capitaux prêtés, une simple opération d'écriture qui se fait au titre de chaque bureau ou division d'engagements, mais il ne peut pas être ainsi pratiqué si le prêt subit une modification, ou s'il y a lieu de procéder à un déplacement du gage, par exemple dans le cas de suppression d'un bureau.

On opère alors par dégagement, pour dégrever le solde du bureau d'origine, et par engagement effectif, pour augmenter le compte du bureau ou de la division qui devient comptable du gage.

Les rengagements d'articles primitivement déposés par l'entremise des commissionnaires se sont élevés à 40,175 articles pour 1,667,166 francs.

Les rengagements d'articles du bureau L, à 4,354 articles pour 202,860 francs.

Les rengagements d'argenterie, à 4,769 articles pour 325,748 francs.

Ensemble, 49,298 articles pour 2,195,774 fr.

Pour répondre à la réalité des faits, il convient donc de modifier les résultats indiqués plus haut en retranchant les chiffres ci-dessus du montant des engagements et en majorant les renouvellements des mêmes quantités et sommes.

### *Engagements.*

1883. — 1,777,395 articles ; 40,246,873 fr. ; valeur moyenne, 22,64.

1884. — 1,692,902 articles ; 37,845,768 fr. ; valeur moyenne, 22,35.

1885. — 1,487,908 articles ; 33,791,961 fr. ; valeur moyenne, 22,71.

1886. — 1,409,370 articles ; 33,603,540 fr. ; valeur moyenne, 23,84.

1887. — 1,434,681 articles ; 33,687,716 fr. ; valeur moyenne, 23,48.

### *Dégagements.*

1883. — 1,368,932 articles ; 33,406,150 fr. ; valeur moyenne, 24,40.

1884. — 1,344,170 articles ; 31,757,292 fr. ; valeur moyenne, 23,62.

1885. — 1,311,701 articles ; 30,538,025 fr. ; valeur moyenne, 23,28.

1886. — 1,290,253 articles ; 32,684,153 fr. ; valeur moyenne, 25,33.

1887. — 1,259,307 articles ; 31,821,139 fr. ; valeur moyenne, 25,26.

### *Renouvellements.*

1883. — 684,165 articles ; 17,734,411 fr. ; valeur moyenne, 25,92.

1884. — 740,257 articles ; 19,300,196 fr. ; valeur moyenne, 26,07.

1885. — 799,551 articles ; 21,478,782 fr. ; valeur moyenne, 26,86.

1886. — 781,940 articles; 21,198,059 fr.; valeur moyenne, 27,12.

1887. — 781,604 articles; 21,721,444 fr.; valeur moyenne, 27,79.

#### Ventes.

1883. — 220,645 articles; 3,992,501 fr.; valeur moyenne, 18,09.

1884. — 236,875 articles; 4,088,430 fr.; valeur moyenne, 17,25.

1885. — 335,696 articles; 5,544,817 fr.; valeur moyenne, 16,51.

1886. — 297,617 articles; 4,968,840 fr.; valeur moyenne, 16,69.

1887. — 194,640 articles; 3,423,213 fr.; valeur moyenne, 17,58.

La comparaison des résultats de l'exercice 1887, recitifiés ainsi qu'il vient d'être dit, avec l'année 1886 fait ressortir les différences suivantes :

|                          | Articles. | Sommes.   |
|--------------------------|-----------|-----------|
| <i>Engagements :</i>     |           |           |
| Augmentation.....        | 25,311    | 81,476    |
| <i>Dégagements :</i>     |           |           |
| Diminution.....          | 30,946    | 863,044   |
| <i>Renouvellements :</i> |           |           |
| Augmentation.....        | »         | 533,385   |
| Diminution.....          | 336       | »         |
| <i>Ventes :</i>          |           |           |
| Diminution.....          | 102,977   | 4,545,636 |

Sur le solde, toutes ces différences concourent à un accroissement qui provient moins d'une augmentation des chiffres de l'entrée que d'une diminution de ceux de la sortie, notamment de la sortie par vente.

L'augmentation porte entièrement sur les petits articles. Le diagramme spécial aux nantissements dits de *quatre chiffres* indique en effet pour les gages de cette catégorie une diminution de 78 articles et de 138,616 fr. Cette diminution est d'autant plus remarquable que l'abrogation du décret de 1863 a eu pour résultat d'autoriser, à partir du mois d'août 1887, les opérations de

1,000 francs et au-dessus dans tous les bureaux du Mont-de-Piété. Il y a là un indice sérieux de la concurrence faite à l'établissement par les consignataires.

En résumé, le solde général augmentait de 1.70 pour 100 articles et de 1.42 p. 100 quant aux sommes, tandis que le solde spécial des quatre chiffres diminuait de 4,86 pour articles et de 3,71 p. 100 en sommes.

Toutefois, la moyenne du prêt sur les gages en magasin, qui était :

|  |       |
|--|-------|
| Au 31 décembre 1884, de .....              | 23,45 |
| — 1885, de .....                           | 24,52 |
| — 1886, de .....                           | 25,56 |
| se maintient, au 31 décembre 1887, à ..... | 25,40 |

En ce qui concerne les ventes, la diminution est considérable de 1886 à 1887, où les chiffres, pour les articles et les sommes, sont réduits d'un tiers.

La comparaison de 1887 avec 1885 accuse un écart plus important encore : une diminution de 141,056 articles et de 2,121,604 francs.

Nous examinerons au chapitre de la vente les causes auxquelles il convient d'attribuer cette diminution. Disons de suite qu'il y a là un symptôme favorable tant au point de vue des emprunteurs qu'au regard du mouvement général des affaires du Mont-de-Piété.

Peut-être cette situation nouvelle est-elle due à la disparition d'un certain nombre d'agences d'achats de reconnaissances.

On revient en 1887 aux chiffres qui précédaient la période pendant laquelle le commerce des reconnaissances avait pris son plus grand développement (1883-1885).

Voici, en effet, les chiffres des nantissements vendus au cours des dix dernières années :

|           |         |               |
|-----------|---------|---------------|
| 1878..... | 174,477 | 2,579,643 fr. |
| 1879..... | 178,530 | 2,643,778     |
| 1880..... | 190,249 | 3,034,998     |
| 1881..... | 210,728 | 3,326,911     |
| 1882..... | 214,340 | 3,607,884     |
| 1883..... | 220,645 | 3,992,501     |
| 1884..... | 236,875 | 4,088,436     |
| 1885..... | 335,696 | 5,544,817     |

|           |         |           |
|-----------|---------|-----------|
| 1886..... | 297,617 | 4,968,849 |
| 1887..... | 194,640 | 3,423,213 |

On voit que le mouvement ascensionnel a été constant, en articles et en sommes, jusqu'en 1885, année de crise intense, où les ventes atteignent le plus haut chiffre constaté.

## OCTROI

*Produits des droits d'octroi en 1887 et en 1888*

| Chapitres de perception.                            | 1888.<br>Évaluations<br>prévisibles.<br>francs. | 1887.<br>Résultats<br>définitifs.<br>francs. |
|---|---|--|
| Boissons.....                                       | 58,826,892                                      | 57,764,344                                   |
| Droits sur manquants.....                           | »   | »  |
| Alcools dénaturés.....                              | 285,068   | 172,463                                      |
| Liquides autres que les boissons...                 | 16,082,054                                      | 15,010,333                                   |
| Comestibles.....                                    | 31,911,749                                      | 31,935,537                                   |
| Droits sur bestiaux.....                            | »   | 1,220  |
| Combustibles.....                                   | 13,750,279                                      | 13,474,449                                   |
| Matériaux.....                                      | 7,365,074                                       | 6,087,441                                    |
| Bois à ouvrer, bateaux, bois de dé-<br>chirage..... | 4,545,254                                       | 4,094,055                                    |
| Fourrages.....                                      | 4,959,715                                       | 4,959,279                                    |
| Objets divers.....                                  | 2,387,148                                       | 2,342,808                                    |
| Foris centimes provenant du petit<br>comptant.....  | 12,561  | 12,466                                       |
| Entrepôts à domicile et usines :                    |   |  |
| Droits d'admission à la faculté<br>d'entrepôt.....  | 323,400   | 317,000                                      |
| Droits d'abonnement sur les com-<br>bustibles.....  | 505,072   | 503,644                                      |
| Timbre des bulletins de sortie.....                 | 65,643  | 65,088                                       |
| <b>Totaux.....</b>                                  | <b>141,019,579</b>                              | <b>136,735,693</b>                           |

## THÉÂTRES DE PARIS

(1848-1888).

| Années.   | Recettes<br>brutes,<br>francs. | Années.   | Recettes<br>brutes,<br>francs. |
|-----------|--------------------------------|-----------|--------------------------------|
| 1848..... | 5,553,411                      | 1869..... | 15,198,000                     |
| 1849..... | 6,434,254                      | 1870..... | 8,407,285                      |
| 1850..... | 8,206,818                      | 1871..... | 5,715,113                      |
| 1851..... | 8,661,916                      | 1872..... | 16,144,897                     |
| 1852..... | 9,537,993                      | 1873..... | 16,304,973                     |
| 1853..... | 11,352,222                     | 1874..... | 18,368,479                     |
| 1854..... | 10,738,078                     | 1875..... | 20,907,391                     |
| 1855..... | 13,828,123                     | 1876..... | 21,663,662                     |
| 1856..... | 12,186,125                     | 1877..... | 20,978,180                     |
| 1857..... | 12,722,501                     | 1878..... | 30,657,499                     |
| 1858..... | 12,737,498                     | 1879..... | 20,619,310                     |
| 1859..... | 12,452,514                     | 1880..... | 22,014,018                     |
| 1860..... | 14,432,944                     | 1881..... | 27,434,418                     |
| 1861..... | 13,704,501                     | 1882..... | 29,068,892                     |
| 1862..... | 14,506,683                     | 1883..... | 29,444,809                     |
| 1863..... | 15,800,517                     | 1884..... | 25,984,654                     |
| 1864..... | 16,023,665                     | 1885..... | 25,590,877                     |
| 1865..... | 15,907,006                     | 1886..... | 25,074,458                     |
| 1866..... | 16,962,502                     | 1887..... | 22,062,440                     |
| 1867..... | 21,983,867                     | 1888..... | 23,007,074                     |
| 1868..... | 13,361,020                     |           |                                |

*Recettes brutes des théâtres et spectacles de Paris  
en 1888.*

| Désignation des établissements.        | 1888.<br>francs. |
|--|------------------|
| Opéra (3,200 places).....              | 2,844,376        |
| Opéra-Français (1,400).....            | 4,741,350        |
| Opéra-Comique (1,800 places).....      | 1,314,585        |
| Odéon (1,467 places).....              | 616,603          |
| Théâtre-Italien.....                   | »                |
| Variétés (1,200 places).....           | 1,247,650        |
| Châtelet (3,600 places).....           | 994,413          |
| Gymnase (1,150 places).....            | 826,970          |
| Porte-Saint-Martin (1,800 places)..... | 1,017,776        |
| Palais-Royal (850 places).....         | 716,659          |
| Variétés (1,250 places).....           | 967,430          |
| Nouveautés (1,000 places).....         | 361,685          |

|  |                   |
|--|-------------------|
| Renaissance (1,200 places).....        | 347,807           |
| Bouffes-Parisiens (1,100 places).....  | 286,331           |
| Ambigu (1,900 places).....             | 568,934           |
| Gaité (2,000 places).....              | 575,363           |
| Folies-Dramatiques (1,600 places)..... | 520,021           |
| Menus-Plaisirs (1,000 places).....     | 334,978           |
| Nations (1,800 places).....            | »                 |
| Château-d'Eau (1,900 places).....      | 155,858           |
| Cluny (1,100 places).....              | 319,845           |
| Beaumarchais.....                      | 6,747             |
| Déjazet.....                           | 101,134           |
| Athénée.....                           | »                 |
| Folies-Belleville.....                 | 108,732           |
| Cirque Franconi.....                   | 746,378           |
| — Fernando.....                        | 170,217           |
| Nouveau Cirque.....                    | 856,964           |
| Hippodrome.....                        | 1,499,435         |
| Folies-Bergère.....                    | 743,231           |
| Eden-Théâtre.....                      | 1,422,610         |
| Palace-Théâtre.....                    | »                 |
| Robert-Houdin.....                     | 45,603            |
| Musée Grévin.....                      | 460,468           |
| Panorama des Champs-Élysées.....       | 28,121            |
| — de Reichshoffen.....                 | »                 |
| — des Champs-Élysées.....              | 33,510            |
| — de Belfort.....                      | »                 |
| — de la rue de Berri.....              | 42,561            |
| — de la Bastille.....                  | 60,743            |
| — de Lourdes.....                      | »                 |
| — du Carré-Marigny.....                | 21,759            |
| Théâtre de Belleville.....             | 212,865           |
| — des Batignolles.....                 | 153,664           |
| — de Grenelle.....                     | 107,542           |
| — des Gobelins.....                    | 111,920           |
| — Montmartre.....                      | 98,816            |
| — Montparnasse.....                    | 141,748           |
| — de la Villette.....                  | 67,691            |
| <b>Total général.....</b>              | <b>23,007,074</b> |

## LE GAZ D'ÉCLAIRAGE ET DE CHAUFFAGE A PARIS

(Extrait du *Rapport* du conseil d'administration.)

*Consommation de gaz.* — Pendant l'année 1888, la Compagnie a livré à la consommation un volume de gaz de 297,697,820 mètres cubes, soit 6,923,280 mètres cubes de plus qu'en 1887.

La consommation de jour, qui a lieu depuis l'heure de l'extinction des lanternes publiques jusqu'à celle de leur allumage, figure pour 76,422,708 mètres, soit pour un peu plus de 25 p. 100 dans le chiffre de la consommation totale ci-dessus indiqué, et dépasse de 4,666,768 mètres cubes le chiffre correspondant de 1887. Cette consommation est principalement due aux usages industriels et domestiques, qui sont très nombreux. L'emploi du gaz pour la cuisine a surtout fait de grands progrès dans ces derniers temps.

*Recettes de gaz.* — Les recettes de gaz qui, en 1887, avaient été de 75,149,434 fr. 09 c., se sont élevées, en 1888, à 76,878,181 fr. 32 c. Ces recettes se répartissent ainsi qu'il suit entre les deux grandes divisions de notre périmètre :

|  |               |
|--|---------------|
| Paris proprement dit.....              | 70,960,405 88 |
| Banlieue, hors des fortifications..... | 5,918,075 44  |
| Total égal.....                        | 76,878,481 32 |

*Abonnés.* — Le nombre des abonnés au 31 décembre dernier était de 212,515 et dépassait de 11,980 celui des abonnés à la même date de 1887. C'est la première fois que le nombre des abonnés nouveaux atteint dans une seule année un chiffre aussi considérable. Le chiffre qui s'en rapproche le plus est celui de l'année 1881 ; il s'élevait à 11,025 seulement.

*Éclairage public.* — Le nombre des appareils publics, au 31 décembre 1888, était :

|   |        |
|---|--------|
| Dans Paris, de.....                             | 55,471 |
| Dans la banlieue, hors des fortifications, de.. | 9,604  |
| Total.....                                      | 65,075 |

excédant de 1,185 le chiffre correspondant de 1887.

Les appareils à grande intensité lumineuse, placés sur les refuges et aux carrefours des voies très fréquentées, entrent dans le total qui précède pour un chiffre de 1,549. Ils consomment jusqu'à 1,400 litres de gaz à l'heure. Les particuliers, de leur côté, emploient 2,326 appareils analogues, qui, ajoutés à ceux de la Ville, forment un total de 3,875, représentant environ 32,725 becs ordinaires d'une dépense de 140 litres à l'heure.

*Conduites montantes.* — Les conduites montantes sont des ramifications des conduites de la voie publique qui amènent le gaz à l'entrée des appartements de chaque maison et permettent aux habitants des étages supérieurs de se procurer l'éclairage, le chauffage et la force motrice tout aussi facilement que s'ils demeuraient au rez-de-chaussée. Le nombre de ces conduites posées en 1888 s'est élevé à 1,980, ce qui revient à dire que nous avons introduit le gaz dans 38 maisons, en moyenne, par semaine. Ce chiffre de 1,980 représente une augmentation de plus de 8 p. 100 et porte le total des conduites existant au 31 décembre dernier à 25,670, réparties dans 20,331 maisons. Sur ces 1,980 conduites posées en 1888, 163 ont été établies dans des maisons neuves dont les propriétaires s'étaient engagés à installer à leurs frais un minimum de 3 becs dans trois appartements, et 1,817 desservent des appartements déjà occupés, où les locataires ont consenti à employer immédiatement un nombre de becs jugé suffisant.

Quant au nombre des abonnés sur conduites montantes, il atteignait, au 31 décembre 1888, le chiffre de 92,025, excédant de 11,259, soit de 13,94 p. 100, celui des abonnés de cette catégorie au 31 décembre 1887. Par suite, les abonnés sur conduite montantes, à la fin de 1888, représentaient les 43 centièmes du nombre total des abonnés à la même date. Il y a dix ans, cette proportion ne dépassait pas 25 p. 100. De là, on peut conclure qu'au fur et à mesure que l'éclairage des magasins et boutiques, autrefois si brillant, tend à diminuer, et que l'éclairage électrique nous enlève quelques importants

clients : théâtres, cafés, grands magasins, etc., le gaz est de plus en plus utilisé dans les intérieurs.

*Principaux résultats de l'exploitation.* — Le tableau ci-après donne le relevé des quantités de gaz livrées annuellement à la consommation, du 1<sup>er</sup> janvier 1856 au 31 décembre 1888; il fait également connaître les augmentations de consommation successives constatées chaque année et les dividendes distribués.

| Années.   | Consommations<br>annuelles.<br>m. c. | Augmentations<br>annuelles.<br>m. c. | Dividendes<br>annuels.<br>fr. c. |
|-----------|--------------------------------------|--------------------------------------|----------------------------------|
| 1855..... | 40.774.400                           | »                                    | »                                |
| 1856..... | 47.335.475                           | 6.561.075                            | 40 »                             |
| 1857..... | 56.042.640                           | 8.707.165                            | 45 »                             |
| 1858..... | 62.159.300                           | 6.116.660                            | 50 »                             |
| 1859..... | 67.628.116                           | 5.468.816                            | 60 »                             |
| 1860..... | 75.518.922                           | 7.890.806                            | 70 »                             |
| 1861..... | 84.230.676                           | 8.711.754                            | 70 »                             |
| 1862..... | 93.076.220                           | 8.845.544                            | 85 »                             |
| 1863..... | 100.833.258                          | 7.757.038                            | 95 »                             |
| 1864..... | 109.610.003                          | 8.776.745                            | 105 »                            |
| 1865..... | 116.171.727                          | 6.561.724                            | 105 »                            |
| 1866..... | 122.334.605                          | 6.162.878                            | 110 »                            |
| 1867..... | 136.569.762 (Exposit.)               | 14.235.157                           | 115 »                            |
| 1868..... | 138.797.811                          | 2.228.049                            | 120 »                            |
| 1869..... | 145.199.424                          | 6.401.613                            | 102 » (1)                        |
| 1870..... | 114.476.904 (en moins)               | 30.722.520                           | 40.50 (2)                        |
| 1871..... | 87.481.346 ( id. )                   | 26.995.558                           | 32.58                            |
| 1872..... | 147.668.331 (en plus)                | 60.186.985                           | 51 »                             |
| 1873..... | 154.397.118                          | 6.728.787                            | 52.50                            |
| 1874..... | 160.652.202                          | 6.255.084                            | 55 »                             |
| 1875..... | 175.938.244                          | 15.286.042                           | 60 »                             |
| 1876..... | 189.209.789                          | 13.271.545                           | 62 »                             |
| 1877..... | 191.197.228                          | 1.987.439                            | 62 »                             |
| 1878..... | 211.949.517 (Exposit.)               | 20.752.289                           | 65 »                             |
| 1879..... | 218.813.875                          | 6.864.358                            | 65.50                            |
| 1880..... | 244.345.324                          | 25.531.449                           | 78 »                             |
| 1881..... | 260.926.769                          | 16.581.445                           | 78.50                            |

(1) C'est en 1869 que la Compagnie a commencé à payer à la Ville une redevance sur les bénéfices de l'exploitation.

(2) Les actions ayant été dédoublées en 1870, il faut, pour rendre ce chiffre et les suivants comparables à ceux des années précédentes, les multiplier par 2.

|           |                        |            |       |
|-----------|------------------------|------------|-------|
| 1882..... | 275.368.705            | 14.441.936 | 82.50 |
| 1883..... | 283.864.400            | 8.495.695  | 78 »  |
| 1884..... | 287.443.562            | 3.579.162  | 76.50 |
| 1885..... | 286.463.999 (en moins) | 979.563    | 75 »  |
| 1886..... | 286.851.360 (en plus)  | 387.361    | 76 »  |
| 1887..... | 290.774.540            | 3.923.180  | 76 »  |
| 1888..... | 297.697.820            | 6,923.280  | 77 »  |

*Canalisation.* — Dans le courant de l'année qui vient de s'écouler, nous avons exécuté d'importants travaux de canalisation pour améliorer les conditions d'alimentation de notre réseau et amener au centre de Paris le gaz des usines de La Villette et du Landy. Ce réseau s'est, par suite, accru de 24,715<sup>m</sup>,66, ainsi répartis :

|  |                 |
|--|-----------------|
| Ville de Paris.....                    | 12,426 m. 04 c. |
| Banlieue, hors des fortifications..... | 12,289 65       |
| Total égal.....                        | 24,715 m. 66 c. |

Et la longueur totale des conduites de gaz placées sous les voies publiques, au 31 décembre 1888, s'est trouvée portée à 2,172,213 m. 50 c., se décomposant comme suit :

|                                      |                    |
|--------------------------------------|--------------------|
| Ville de Paris.....                  | 1,466,189 m. 97 c. |
| Banlieue, hors des fortifications... | 706,023 53         |
| Total égal.....                      | 2,172,213 m. 50 c. |

*Extrait des comptes d'exploitation.*

DÉPENSES

1<sup>o</sup> Fabrication. — Matières :

|   |               |
|---|---------------|
| Matières premières de distillation.....             | 20.409.759 58 |
| Chauffage au coke, au Goudron, etc.....             | 4.566.189 40  |
| Gaz en magasin au 1 <sup>er</sup> janvier 1888..... | 43.474 »      |
| Total.....  | 25,019,422 98 |

2<sup>o</sup> Service des usines :

|   |              |
|---|--------------|
| Personnel et main-d'œuvre.....  | 4,164,478 31 |
| Entretien : usines, fours et cornues, matériel et outillage, rempl. de générateurs, etc.... | 2,214,452 75 |
| Frais accessoires de distillation.....  | 1,416,043 78 |
| Frais d'épuration.....  | 388,681 63   |
| Frais généraux, abonnements aux eaux, etc....   | 116.626 85   |
| Total.....  | 8,300,283 31 |

|   |                      |
|---|----------------------|
| <b>3<sup>e</sup> Service de l'éclairage et de la canalisation :</b>   |                      |
| Personnel : ingénieurs, agents à traitements fixe.....  | 4,483,864 44         |
| Entretien des conduites.....  | 4,175,221 49         |
| Entretien des conduites montantes .....   | 221,894 29           |
| Quittances annulées, réductions, etc.....   | 11,623 83            |
| Imprimés et annonces .....  | 216,314 79           |
| Frais divers.....   | 59,676 80            |
| <b>4<sup>e</sup> Administration centrale :</b>  |                      |
| Conseil d'administration et comité d'exécution.   | 150,000 »            |
| Personnel .....   | 1,028,203 57         |
| Frais de bureaux et de chauffage, frais divers, etc.....  | 319,437 10           |
| Servitudes, accidents, secours, etc .....   | 145,297 47           |
| Contentieux, frais judiciaires .....  | 31,739 24            |
| Débiteurs du gaz insolvable.....  | 22,561 80            |
| Loyers, assurances et entretien des bâtiments.  | 256,952 22           |
| Emprunts { Intérêts.....  | 8,567,275 »          |
| { Amortissements.....   | 5,479,500 »          |
| Amortissement des actions .....   | 2,155,500 »          |
| Études et expériences.....  | 108,457 03           |
| Dotation de la caisse des retraites .....   | 85,500 »             |
| Subvention à la caisse de prévoyance .....  | 172,802 53           |
| <b>Total .....</b>  | <b>18,522,925 66</b> |
| <b>5<sup>e</sup> Charges municipales :</b>  |                      |
| Redevance de 0 fr. 02 c. par mètre cube de gaz  | 5,239,134 34         |
| Location du sous-sol des rues .....   | 200,000 »            |
| Allumage, extinction et entretien des appareils d'éclairage public, déduction faite de la rémunération que paye la Ville de Paris par appareil et par jour..... | 987,551 76           |
| <b>Total.....</b>   | <b>6,426,686 10</b>  |
| <b>6<sup>e</sup> Charges envers l'État :</b>  |                      |
| Subvention.....   | 6,000 »              |
| Impositions.....  | 884,984 46           |
| Timbres de titres .....   | 158,678 50           |
| <b>Total des dépenses d'exploitation.....</b>   | <b>1,049,662 66</b>  |

## PRODUITS.

|  |               |
|--|---------------|
| Produit de la vente du gaz .....             | 76,878,181 32 |
| Gaz restant en magasin au 31 décembre 1888.. | 42,746 »      |
| Coke de cornues.....                         | 46,253,282 47 |
| Goudrons.....                                | 2,202,041 49  |

|                            |              |
|----------------------------|--------------|
| Eaux ammoniacales.....     | 1,112,515 71 |
| Locations : Compteurs..... | 1,078,261 99 |
| — Branchements.....        | 1,395,770 36 |
| — Robinets.....            | 584,486 88   |
| Briqueterie.....           | 147,804 98   |
| Travaux divers.....        | 115,953 70   |
| Intérêts et escomptes..... | 1,133,540 91 |

|  |                |
|--|----------------|
| Total.....                                       | 400,944,585 81 |
| En résumé, les bénéfices de l'année sont de..... | 38,457,009 78  |
| A ajouter le solde de la liquidation de 1897..   | 25,574 42      |

Total..... 38,482,584 20

Si on retranche la somme à réserver pour la liquidation des dépenses qui n'ont pu être soldées au 31 décembre 1888..... 182,581 20

|  |              |
|--|--------------|
| Il reste à répartir.....                   | 38,300,000 » |
| Conformément au traité, nous prélevons.... | 11,200,000 » |
| Différence.....                            | 27,100,000 » |

Dont la moitié, soit 13,550,000 francs, doit être versée à titre de redevance, conformément à l'article 6 de notre traité, dans les caisses de la Ville de Paris.

Par suite, la somme revenant aux actionnaires se composera :

|  |               |
|--|---------------|
| 1° Du prélèvement ci-dessus.....   | 11,200,000 »  |
| 2° De la moitié des bénéfices excédant ce prélèvement.....   | 13,550,000 »  |
| 3° De la portion disponible de la somme payée par la Ville de Paris pour le remboursement de la moitié de l'annuité dont la Compagnie fait chaque année l'avance, conformément aux dispositions du traité du 27 avril 1872.... | 50,000 »      |
| 4° Du solde des bénéfices non distribués au mois d'avril 1888 et reportés au crédit des actionnaires.....  | 322,177 06    |
| Total.....   | 25,122,177 06 |

A déduire la somme à verser à la réserve spéciale à raison de 1 franc par action, conformément à la délibération de l'assemblée générale du 23 mars 1875..... 336,000 »

Reste..... 24,786,177 06

|  |                      |
|--|----------------------|
| Nous avons payé en octobre dernier un à-compte de 42 fr. 50 c. par action non amortie, soit..... | 3,034,975 »          |
| Le solde à répartir le 6 avril prochain est, en conséquence, de.....                             | <u>21,754,202 60</u> |

Ce qui représente 64 fr. 50 c. par action ; soit, pour l'année entière, un dividende de 77 francs par action de capital, avec un reste de 82,202 fr. 06 c., qui sera porté au crédit des actionnaires.

#### ACCESSOIRES DE LA PRODUCTION DU GAZ

*Coke.* — La vente de coke en 1888 a été, à peu de chose près, la même que pendant l'année précédente. La douceur de la température des derniers mois de l'année 1888 a bien eu pour effet de réduire sensiblement la consommation domestique ; mais on a pu y suppléer par les ventes à la province et à l'industrie. Quant au prix de vente du coke, il s'approche naturellement d'autant plus de celui du charbon de terre, qui est aujourd'hui très bas, que la consommation industrielle l'emporte davantage sur la consommation domestique (1).

|   |                      |
|---|----------------------|
| Ceci explique comment le produit net du chef du coke, qui avait été, en 1887, de..... | 16,607,861 40        |
| est tombé, en 1888, à.....  | <u>16,253,282 47</u> |

|  |            |
|--|------------|
| Chiffre inférieur au précédent de..... | 354,568 93 |
|--|------------|

*Goudrons et produits chimiques.* — Le produit retiré du traitement des goudrons et des eaux ammoniacales s'est élevé, en 1888, à 3,314,557 fr. 28 c., se décomposant comme suit :

|   |                     |
|---|---------------------|
| Goudrons.....   | 2,202,041 49        |
| Produits chimiques provenant du traitement des eaux ammoniacales..... | <u>1,112,516 79</u> |
| Total égal.....   | 3,314,557 28        |

Ce résultat excède de 193.831 fr. 33 c. le chiffre cor-

---

(1) Cela ne veut pas dire qu'on ait réduit le prix de vente au moins pour les particuliers.

respondant de l'année dernière, qui était seulement de 3,120,725 fr. 95 c. Le placement de ces produits est toujours difficile. Le marché en est très limité, et la demande tend plutôt à diminuer qu'à augmenter.

*Machines à gaz.* — Pendant l'année 1888, il a été livré 24 machines horizontales, système Lenoir, d'une force totale de 127 chevaux. En 1887, on n'avait vendu que 13 machines, présentant une force de 76 chevaux. La quantité de gaz consommée par les machines à gaz de toute provenance fonctionnant actuellement dans Paris peut être évaluée à environ trois millions de mètres cubes.

*Appareils de chauffage.* — Le nombre des appareils de chauffage au coke vendus en 1888 a été de 1,107, ce qui porte à 63,809 le total des appareils sortis de nos ateliers. En 1887, il en avait été livré 1,251.

#### INSTITUTIONS DE PRÉVOYANCE DE LA COMPAGNIE

*Caisse des retraites.* — La caisse des retraites créée en 1858 a commencé à fonctionner à partir du 1<sup>er</sup> janvier 1881. Son capital, se compose, indépendamment des dons qui lui ont été faits par plusieurs administrateurs, du produit d'une dotation annuelle, dont le chiffre, d'abord fixé à 25,500 francs, a été porté, par une résolution de l'assemblée générale des actionnaires du 23 mars 1875, à 85,500 francs. Le personnel n'y contribue en aucune façon.

Le capital de cette caisse s'élevait, au 31 décembre 1888, à la somme de 3,074,183 fr. 10 c., représentée par 20 actions et 4,737 obligations de notre Compagnie, et par 1,734 obligations 3 p. 100 des chemins de fer de l'Est, de l'Ouest et de Paris à Lyon et à la Méditerranée. Ces valeurs ont donné, en 1888, un revenu de 146,241 f. 92 c., qui, ajouté à la subvention ci-dessus mentionnée, a formé un total de 231,741 fr. 92 c. Le total des pensions de retraites et des secours renouvelables accordés au 31 décembre dernier s'élevait à 229,944 fr. 53. La Compagnie a, en outre, distribué une somme de 29,149 fr. 20 c. à titre de pensions et de secours renouvelables, à un cer-

tain nombre d'employés et d'ouvriers devenus incapables de travailler antérieurement au 1<sup>er</sup> janvier 1881, et qui s'était rendu dignes de la bienveillance de la compagnie par leurs bons services.

*Caisse de prévoyance.* — Le service médical rémunéré sur les fonds de cette caisse a visité à domicile, dans le cours de 1888, 2,301 malades, et donné 31,521 consultations. Les demi-salaires payés pendant la durée des maladies, les honoraires des médecins, les fournitures de médicaments, de bains et d'appareils chirurgicaux, les frais de funérailles, enfin les secours accordés aux veuves et aux enfants des employés et ouvriers décédés, ont donné lieu à une dépense de 335,642 fr. 62 c. Les recettes ont produit :

|  |                   |
|--|-------------------|
| Retenue de 4 p. 100 sur les jetons de présence, les appointements et salaires..... | 172,802 53        |
| Subvention égale de la Compagnie.....  | 172,802 53        |
| Recettes diverses.....   | 7,834 04          |
| Total.....   | <u>353,439 07</u> |

Les recettes ont donc excédé les dépenses de 17 milles 796 francs 45.

Nous ajouterons que la compagnie n'hésite jamais à accorder le complément de leur traitement aux employés et ouvriers malades qui se recommandent par leur travail et leur ancienneté.

*Caisse d'économie.* — La caisse d'économie a pour but de faciliter aux employés et ouvriers le moyen de placer, sans frais ni perte de temps, les économies qu'ils peuvent faire chaque mois sur leurs appointements et salaires.

Depuis le 1<sup>er</sup> janvier 1876, date de sa création, jusqu'au 31 décembre 1888, la Caisse d'économie a ouvert 4,672 comptes et reçu en dépôt..... 1,825,864 84

Sur cette somme, il a été remboursé :

En argent, à 3,974 déposants,  
dont un certain nombre ont  
quitté la Compagnie ..... 1,157,905 98

|  |            |                     |
|--|------------|---------------------|
| En titres, à 540 employés et<br>ouvriers dont les versements<br>dépasseaient 500 fr..... | 471,565 65 |                     |
| Total.....   |            | <u>1,629,471 63</u> |
| De sorte qu'il restait en caisse, au 31 dé-<br>cembre 1888.....                          |            | 196,390 18          |

La compagnie vient aussi en aide aux familles de ses employés, en accordant chaque année, aux enfants de quelques agents méritants, des bourses dans les institutions commerciales et dans les écoles des Arts-et-Métiers.

## OMNIBUS ET TRAMWAYS DE PARIS

*Exercice 1888.*

### OMNIBUS DE PARIS.

*Voitures en service.* — Le nombre maximum des voitures Omnibus mises en service en 1888 a été de 593. Il était de 593 en 1887.

*Travail des voitures.* — Chaque voiture omnibus a parcouru par jour, terme moyen, 88 kilomètres 481 mètres. Les 593 voitures employées journalièrement ont fourni 52,064 kilomètres par jour et 19,055,466 kilomètres 542 mètres pendant l'année entière (1).

*Effectif des chevaux.* — L'effectif moyen des chevaux présents dans les écuries et affectés aux voitures omnibus a été de 8,543 par jour. Il était de 8,489 en 1887.

*Travail des chevaux.* — Le travail moyen des chevaux de rang et de relais a été par jour de 16 kilomètres 614 mètres. En 1887, il avait été de 16 kilomètres 386 mètres pour chaque cheval.

*Nombre de chevaux par voiture.* — Le nombre de chevaux par voiture, y compris ceux d'infirmier, de labour, de corvée et d'inspection, a été pour chaque

journalière de voiture omnibus de 14 <sup>00</sup>/<sub>100</sub>. Il était de 15 chevaux en 1887.

*Voyageurs.* — Les voitures omnibus ont transporté 109,068,354 voyageurs, soit 298,000 par jour, 506 par voiture et 35 par course. En 1887, on comptait 106,957,307 voyageurs, soit 293,033 par jour, 502 par voiture et 35 par course. Sur ces 109,068,354 voyageurs, 64,655,448 ont pris l'intérieur de la voiture, et 44,412,906 sont montés sur l'impériale. En 1887, on comptait 62,905,012 voyageurs d'intérieur, 44,052,295 d'impériale. En 1888, 18,572,669 voyageurs ont fait usage de la correspondance, au lieu de 17,887,835 en 1887.

*Produit moyen par voyageur.* — La recette moyenne par voyageur a été de 0 fr. 18 c. <sup>00</sup>/<sub>100</sub>; elle était de 0 fr. 18 c. <sup>00</sup>/<sub>100</sub> en 1887.

*Produit moyen par kilomètre.* — La recette moyenne réalisée par chaque kilomètre parcouru par les voitures a été de 1 fr. 08 c.; elle était de 1 fr. 08 c. en 1887.

#### TRAMWAYS OMNIBUS.

*Voitures en service.* — Le nombre maximum des voitures tramways mises en service en 1888 a été de 265; il était de 263 en 1887.

*Travail des voitures.* — Chaque voiture tramway a parcouru par jour, terme moyen, 93 kilomètres 376 mètres, les 265 voitures employées journalièrement ont fourni 23,248 kilomètres par jour et 8,508,890 kilomètres 604 mètres pendant l'année entière (2).

*Effectif des chevaux.* — L'effectif moyen des chevaux présents dans les écuries et affectés aux tramways a été de 3,214 par jour; il était de 3,152 en 1887.

*Travail des chevaux.* — Le travail moyen des chevaux de rang et de relais a été par jour de 16 kilomètres 444 mètres. En 1887, il avait été de 16 kilomètres 433 mètres pour chaque cheval.

---

(1 et 2) NOTA. — Les indications ci-dessus ne donnent que les kilomètres parcourus.

*Nombre de chevaux par voiture.* — Le nombre moyen de chevaux par voiture, y compris ceux d'infirmerie, de labour, de corvée et d'inspection, a été pour chaque journée de voiture tramway de 12  $\frac{97}{100}$ ; il était de 12  $\frac{91}{100}$  chevaux en 1887.

*Voyageurs.* — Les voitures tramways ont transporté 71,348,133 voyageurs, soit 194,940 par jour, 782 par voiture et 48 par course. En 1887, on comptait 70,460,946 voyageurs, soit 193,044 par jour, 773 par voiture et 50 par course. Sur ces 71,348,133 voyageurs, 40,880,698 ont pris l'intérieur de la voiture et 30,467,435 sont montés sur l'impériale. En 1887, on comptait 40,070,592 voyageurs d'intérieur et 30,390,354 d'impériale. En 1888, 12,797,945 voyageurs ont fait usage de la correspondance, au lieu de 12,387,416 en 1887.

*Produit moyen par voyageur.* — La recette moyenne par voyageur a été de 0 fr. 17 c.  $\frac{91}{100}$ , elle était de 0 fr. 17 c.  $\frac{91}{100}$  en 1887.

*Produit moyen par kilomètre.* — La recette moyenne réalisée par chaque kilomètre parcouru par les voitures a été de 1 fr. 48 c.; elle était de 1 fr. 47 c. en 1887.

|   | 1887.      |      | 1888.      |      |
|---|------------|------|------------|------|
|   | kilom.     | mèt. | kilom.     | mèt. |
| 1° Par les omnibus.....                                 | 18,590,522 | 866  | 19,055,466 | 542  |
| 2° Par les tramways.....                                | 8,402,576  | 414  | 8,508,890  | 604  |
| A quoi il convient d'ajouter les kilomètres parcourus : |            |      |            |      |
| 1° Par les services voies ferrées.....                  | 4,409,683  | 495  | 4,407,573  | 642  |
| 2° Par les services de banlieue.....                    | 277,733    | 238  | 284,400    | 335  |
| 3° Par les services spéciaux du matin.....              | 40,902     | 235  | 43,849     | 270  |
| Soit en tout.....                                       | 28,691,447 | 948  | 29,270,480 | 393  |

*État constatant les bénéfices et les pertes de chaque ligne omnibus.*

| Lignes.   | Lignes en perte sur le trafic augmenté du produit de la vente des fumiers et recettes diverses. |                     | Lignes en bénéfice grâce au produit de la vente des fumiers et recettes diverses. |
|---|---|---------------------|---|
|   | Nombre de journées de voitures.   | Total de la perte.  |   |
| <i>Lignes desservies par des omnibus à 26 et 28 places.</i> |   |                     |   |
| A.....  | 3,660   | 110,574 32          | »   |
| I.....  | 5,468   | 12,956 84           | »   |
| K.....  | 2,928   | 103,420 05          | »   |
| M.....  | 4,026   | 78,630 32           | »   |
| P.....  | 4,758   | 408,405 37          | »   |
| Q.....  | 3,659   | 34,888 48           | »   |
| S.....  | 3,294   | 77,810 36           | »   |
| T.....  | 3,600   | 29,314 51           | »   |
| U.....  | 2,928   | 84,608 14           | »   |
| Y.....  | 7,563   | 38,715 13           | »   |
| Z.....  | 3,660   | 84,854 83           | »   |
| AD.....   | 3,978   | 42,328 34           | »   |
| Æ.....  | 2,194   | 81,135 16           | »   |
| AF.....   | 6,586   | 62,814 03           | »   |
| AH.....   | 2,928   | 86,614 97           | »   |
| AJ.....   | 2,928   | 95,856 62           | »   |
| TQ.....   | 3,659   | 120,462 72          | »   |
| F.....  | 10,088  | »                   | 72,785 36   |
| J.....  | 8,815   | »                   | 19,749 71   |
| N.....  | 5,372   | »                   | 30,462 21   |
| O.....  | 9,511   | »                   | 46,812 04   |
| V.....  | 8,353   | »                   | 2,290 15  |
| X.....  | 5,733   | »                   | 5,561 62  |
| <b>Totaux.....</b>  | <b>115,689</b>  | <b>1,253,390 19</b> | <b>177,661 06</b>   |
| Lignes en bénéfice sur le trafic.....                       |   |                     | néant.  |

*Lignes desservies par des omnibus à 40 places.*

|            |       |           |           |
|------------|-------|-----------|-----------|
| D bis..... | 2,928 | 30,402 76 | »         |
| G.....     | 7,460 | 14,142 37 | »         |
| L.....     | 7,676 | 23,855 20 | »         |
| AB.....    | 5,450 | 8,555 36  | »         |
| AC.....    | 5,490 | 15,122 30 | »         |
| AG.....    | 4,392 | 33,860 99 | »         |
| C.....     | 7,931 | »         | 48,576 23 |

|                                       |         |              |            |
|---------------------------------------|---------|--------------|------------|
| D.....                                | 8,216   | »            | 81,387 83  |
| H.....                                | 14,395  | »            | 139,540 35 |
| R.....                                | 5,490   | »            | 36,302 92  |
| Totaux.....                           | 59,428  | 125,638 98   | 305,807 33 |
| Report des 26 et<br>28 places.....    | 115,689 | 1,253,390 19 | 177,561 06 |
| Ensemble...                           | 185,117 | 1,379,029 17 | 483,468 38 |
| Lignes en bénéfice sur le trafic..... |         |              | néant.     |

## LIGNES EN BÉNÉFICE.

| Lignes.                    | Nombre<br>de<br>journées<br>de<br>voitures. | Bénéfice<br>par<br>ligne<br>sur<br>le trafic. | Produit<br>de la vente<br>des fumiers<br>et recettes<br>diverses (1). | Total<br>du<br>bénéfice. |
|----------------------------|---|---|---|--------------------------|
| B.....                     | 8,418                                       | 92,575 08                                     | 408,953 32  | 201,529 40               |
| E.....                     | 16,335                                      | 457,506 39                                    | 206,245 46  | 663,751 85               |
| AI.....                    | 5,400                                       | 125,525 64                                    | 64,870 73   | 190,396 37               |
| Totaux.                    | 30,243                                      | 675,608 11                                    | 380,069 51  | 1,055,677 62             |
| Report des<br>26 et 28 pl. | »   | »   | »   | »                        |
| Ensemble.                  | 30,243                                      | 675,608 11                                    | 380,069 51  | 1,055,677 62             |

## TRAMWAYS.

## Lignes en bénéfice.

| Lignes.                     | Nombre<br>de<br>journées<br>de<br>vol-<br>tures. | Bénéfice<br>par<br>ligne<br>sur<br>le trafic. | Produit<br>de la vente<br>des<br>fumiers<br>et recettes<br>diverses (1). | Total<br>du<br>bénéfice. | Lignes<br>en bénéfice<br>grâce<br>au produit<br>de la vente<br>des fumiers<br>et recettes<br>diverses. |
|-----------------------------|--|---|--|--------------------------|--|
| 11 lig.<br>en bé-<br>néfice | 81,213   | 2,694,421.70                                  | 1,130,090.72   | 3,824,512.42             | »  |
| 7 lig.<br>en<br>perte..     | 10,702   | 217,671.81                                    | 147,996.27   | 102,094.73               | 32,419.19  |

Lignes en perte sur le trafic atymenté du produit de la vente  
des fumiers et recettes diverses.

(1) Les recettes diverses comprennent les loyers à recevoir  
l'affichage, l'intérêt des fonds placés et les recettes d'ordre.

(2) Les recettes diverses comprennent les loyers à recevoir,  
l'affichage, intérêts des fonds placés et recettes d'ordre.

*Droits, redevances, contributions, impôts divers payés par la Compagnie générale des omnibus à la Ville de Paris et à l'État depuis 1880.*

| Années.   | Sommes payées à la ville de Paris. | Sommes payées à l'État. | Ensemble. | Quantum par actionnaires. | Dividende distribué aux actionnaires. |
|-----------|------------------------------------|-------------------------|-----------|---------------------------|---------------------------------------|
| 1880..... | 2,575,964                          | 1,094,225               | 3,670,189 | 107 94                    | 30 "                                  |
| 1881..... | 2,417,580                          | 1,114,886               | 3,532,466 | 103 89                    | 70 75                                 |
| 1882..... | 2,695,830                          | 1,218,669               | 3,914,500 | 115 13                    | 70 "                                  |
| 1883..... | 2,532,444                          | 1,265,297               | 3,797,741 | 111 69                    | 55 "                                  |
| 1884..... | 2,550,377                          | 1,217,951               | 3,768,329 | 110 83                    | 55 "                                  |
| 1885..... | 2,498,190                          | 1,214,469               | 3,712,660 | 109 30                    | 55 "                                  |
| 1886..... | 2,774,401                          | 1,204,463               | 3,978,864 | 117 02                    | 55 "                                  |
| 1887..... | 2,752,499                          | 1,221,026               | 3,973,525 | 116 86                    | 55 "                                  |
| 1888..... | 2,748,923                          | 1,217,044               | 3,965,968 | 116 64                    | " "                                   |

## LE TRIBUNAL DE COMMERCE DE PARIS EN 1888.

(Extrait du *Discours* du président du tribunal.)

|  |  |        |
|--|--|--------|
| <i>Affaires portées devant le tribunal.</i> — Le nombre des affaires restant à juger le 31 décembre 1887 était de..... |  | 1,948  |
| Ont été reprises après avoir été considérées comme abandonnées.....  |  | 61     |
| Ont été introduites pendant l'année 1888....   |  | 54,198 |
| Total.....   |  | 56,207 |
| Le nombre des affaires introduites pendant l'année 1887 avait été de.....  |  | 60,437 |
| Il est cette année de.....   |  | 54,198 |
| Différence.....  |  | 6,239  |

Le nombre des affaires a encore beaucoup diminué cette année; pour retrouver un chiffre analogue à celui que nous révèle la statistique de 1888, il nous faudrait

remonter aux années qui ont suivi les grandes crises, celle de 1870-1871, par exemple.

Nous avons déjà, les années précédentes, appelé l'attention des pouvoirs publics sur ce fâcheux état des affaires commerciales et industrielles; il est incontestable que l'augmentation des charges budgétaires pèse lourdement sur les négociants et empêche dans une grande mesure l'essor de leurs opérations.

Je me demande (1), cependant, s'il n'existe pas une cause d'un ordre différent, qui amène la diminution des litiges. Il est certain que, depuis quelques années, de grandes maisons ont centralisé un nombre considérable de commerces de détail, et qu'il n'existe plus qu'un seul négociant, là où il y en avait autrefois des centaines, peut-être des milliers (2); il est également certain que le grand commerçant est plus prudent, plus avisé; il sait mieux rédiger ses contrats; il évite ainsi les procès. C'est là certainement un élément, dont il y a lieu de tenir compte, quand on a sous les yeux la statistique de nos travaux, et qu'on veut en dégager le sens.

Sur les 56,207 affaires soumises au tribunal en 1888,  
 30,813 ont été jugées par défaut;  
 16,285 — contradictoirement;  
 3,541 ont été conciliées;  
 3,739 ont été retirées;  
 1,829 restent à juger.

56,207 Total égal.

Sur les 47,098 affaires jugées :  
 12,352 l'ont été en premier ressort;  
 34,746 — dernier ressort;

47,098 Total égal.

En 1887, sur 52,687 affaires jugées, 17,390 l'avaient été contradictoirement et 35,297 par défaut;

(1) C'est le président qui parle.

(2) Cette proportion est beaucoup trop forte; pourquoi M. le Président n'a-t-il pas comparé le nombre des patentes à diverses époques? Le nombre des commerçants a-t-il diminué depuis la création des grands magasins? Nous ne le croyons pas.

En 1888, sur 47,098, on compte 16,285 jugements contradictoires et 30,813 jugements par défaut.

Soit une légère augmentation dans la proportion des jugements contradictoires, augmentation d'ailleurs qui semble s'accroître d'année en année.

En 1887, sur 60,437 affaires, le tribunal en avait pris 13,429 en délibéré, sur lesquelles 8,995 avaient été jugées et 3,754 conciliées ;

En 1888, sur 54,198, le Tribunal en a pris 12,960, jugé 8,702 et concilié 3,541 ; 717 restaient à juger au 1<sup>er</sup> janvier courant.

Le travail du Tribunal n'a donc pas diminué, dans la proportion du chiffre des affaires introduites.

Si aux 717 délibérés non vidés, on ajoute le chiffre des affaires inscrites aux différents rôles du Tribunal le 31 décembre dernier, soit 1,112, on obtient le chiffre indiqué ci-dessus comme étant celui des affaires restant à juger, c'est-à-dire 1,829.

Mais il convient d'ajouter que, des premières, la plupart ont disparu du 1<sup>er</sup> janvier à ce jour ; et que, sur les secondes, 221 seulement, remontaient à plus de deux mois.

Si l'on rapproche ces chiffres de celui de 56,207, total des affaires dont le Tribunal a été saisi, il est impossible de ne pas être frappé de l'effort qui était à faire et du résultat qui a été obtenu.

*Appels à la Cour.* — Il restait à juger le 1<sup>er</sup> janvier 1887..... 1,810 affaires.

Il en a été inscrit pendant l'année 1887. 1,375 —

Ensemble..... 3,185 —

Sur ce nombre d'affaires, il y a eu :

Confirmations..... 865

Informations..... 213

Radiations..... 450

Total..... 1,528 1,528 —

Il restait donc à juger, le 1<sup>er</sup> janvier 1888..... 1,657 —

*Appels des sentences de prud'hommes.* — Au 31 dé-

cembre 1887, il restait à juger..... 26 appels.

Il en a été formé en 1888..... 260 —

Total..... 286 —

Sur lesquels :

114 ont été suivis de confirmation;

82 — d'infirimation;

58 affaires ont été retirées ou conciliées;

32 restent à juger.

286 Total égal.

*Assistance judiciaire.* — Les affaires restant à juger au 31 décembre 1887, étaient au nombre de..... 14

Les affaires inscrites pendant l'année 1888, ont été de..... 92

Total..... 106

Sur lesquelles :

Ont été jugées contradictoirement :

En premier ressort..... 36

En dernier ressort..... 22

Soit..... 58

Ont été jugés par défaut :

En premier ressort..... 16

En dernier ressort..... 21

Soit..... 37 37

Ensemble..... 95 95

Restent à juger..... 11

*Rapports d'arbitres.* — Il restait à ouvrir au 31 décembre 1887..... 570 rapports.

Il en a été déposé pendant l'année.. 2,820 —

Total..... 3,390 —

Il en a été ouvert pendant le dernier exercice..... 3,040 —

Il en restait donc à ouvrir au 31 décembre dernier..... 350 —

En 1887, sur 3,798 rapports restant de l'exercice pré-

cèdent ou déposés pendant l'année, il en avait été ouvert 3,228.

Au point de vue de la répartition des affaires entre les arbitres salariés et les arbitres négociants ou les syndicats professionnels, voici les chiffres :

Le nombre des affaires renvoyées devant arbitres a été, en 1888, de 8,617.

|  |              |
|--|--------------|
| Les arbitres salariés en ont reçu.....                                       | 5,774        |
| — négociants.....  | 2,182        |
| Et les syndicats professionnels ont été sollicités de donner leur avis dans. | 661          |
| <b>Total égal.....</b>   | <b>8,617</b> |

Le nombre des renvois ordonnés en 1887 avait été de..... 9,226

La différence est de 609. La proportion des affaires renvoyées devant les arbitres salariés, par rapport à celles renvoyées devant les arbitres négociants et les syndicats professionnels, est restée la même que l'an dernier ; mais vous remarquerez que le nombre des affaires soumises à l'avis des syndicats professionnels a beaucoup augmenté ; l'an dernier, il y en avait eu 140 seulement sur 9,226 affaires, soit moins de 1 1/2 pour 100 ; cette année, le nombre des renvois a été de 661 sur 8,617, soit 8 pour 100.

Enfin, sur les 5,774 affaires renvoyées devant eux, les arbitres salariés ont déposé 2,520 rapports, soit 44 p. 100 et sur 2,182 affaires, les arbitres négociants ont déposé 730 rapports, soit 33 p. 100 ; pendant que les syndicats professionnels, sur 661 affaires renvoyées devant eux, n'ont eu à déposer que 140 avis, soit environ 20 p. 100.

De sorte qu'en définitive, la puissance de conciliation revient, cette année, surtout aux syndicats professionnels.

*Faillites.* — Du 1<sup>er</sup> janvier au 31 décembre 1888, il a été déclaré 1,692 faillites, ci..... 1,692

|   |     |
|---|-----|
| 89 concordats ont été résolus.....  | 89  |
| 100 jugements de clôture pour insuffisance d'actif ont été rapportés, ci..... | 100 |
| Et 4 faillites ont été réouvertes après union..                               | 4   |

**Ensemble..... 1,885**

Au 31 décembre 1887, il restait à régler 1,294  
faillites, ci .....

|   |       |
|---|-------|
|   | 1,294 |
| Soit au total.....  | 3,179 |
| Les faillites terminées pendant l'année s'élè-<br>vent à..... | 1,956 |
| Il en reste en cours.....                                     | 1,223 |

Les 1,692 faillites ont été déclarées, savoir :

|                         |  |
|-------------------------|--|
| 710 sur dépôt de bilan; |  |
| 774 sur assignation; ●  |  |
| 161 sur requête;        |  |
| 25 d'office;            |  |
| 22 sur avis du parquet; |  |
| 1,692 Total égal.       |  |

Ces faillites se répartissent ainsi qu'il suit :

|                                     |       |
|-------------------------------------|-------|
| Alimentation.....                   | 649   |
| Habillement et toilette.....        | 317   |
| Luxe.....                           | 165   |
| Transports et commissionnaires..... | 108   |
| Métaux.....                         | 90    |
| Bâtiment.....                       | 65    |
| Cuir et peaux.....                  | 32    |
| Ameublement.....                    | 81    |
| Banquiers et agents d'affaires..... | 34    |
| Libraires et imprimeurs.....        | 33    |
| Bois et charbons.....               | 38    |
| Produits chimiques.....             | 30    |
| Industries textiles.....            | 42    |
| Céramique.....                      | 9     |
| Aubergistes et logeurs.....         | 29    |
| Total égal.....                     | 1,692 |

Dans le cours de cette année, 172 sociétés ont été dé-  
clarées en état de faillite, savoir :

|  |     |
|--|-----|
| 36 sociétés de fait ;                      |     |
| 136 sociétés régulières, dont 17 anonymes. |     |
| Total.....                                 | 172 |

Les 1,956 faillites terminées pendant l'année qui vient  
de s'écouler ont pris fin, savoir :

|   |              |
|---|--------------|
| Par concordat.....                              | 207          |
| Par concordat à la suite d'abandon d'actif..... | 100          |
| Par union.....                                  | 496          |
| Par rapport de jugement déclaratif.....         | 41           |
| Par clôture pour insuffisance d'actif.....      | <u>1,112</u> |
| Total .....                                     | 1,956        |

Les dividendes promis dans les 207 faillites terminées par concordat pur et simple présentent les résultats suivants :

|         |               |     |
|---------|---------------|-----|
| 23..... | de 10 à 20 p. | 100 |
| 62..... | de 20 à 30    | —   |
| 52..... | de 30 à 40    | —   |
| 25..... | de 40 à 50    | —   |
| 25..... | de 50 à 60    | —   |
| 8.....  | de 60 à 70    | —   |
| 4.....  | 90            | —   |
| 11..... | 100           | —   |

207 Total égal.

Les 100 faillites terminées par concordat par abandon d'actif ont donné les dividendes ci-après :

|         |             |     |
|---------|-------------|-----|
| 14..... | de 1 à 5 p. | 100 |
| 18..... | de 5 à 10   | —   |
| 29..... | de 10 à 20  | —   |
| 11..... | de 20 à 30  | —   |
| 6.....  | de 30 à 40  | —   |
| 3.....  | de 40 à 50  | —   |
| 6.....  | de 50 à 60  | —   |
| 4.....  | de 60 à 70  | —   |
| 4.....  | de 70 à 80  | —   |
| 7.....  | 100         | —   |

4 n'ont rien produit.

100 Total égal.

Les 496 faillites terminées par union ont donné les dividendes ci-après :

|          |             |     |
|----------|-------------|-----|
| 93.....  | de 1 à 5 p. | 100 |
| 102..... | de 5 à 10   | —   |
| 89.....  | de 10 à 20  | —   |
| 58.....  | de 20 à 30  | —   |
| 38.....  | de 30 à 40  | —   |
| 17.....  | de 40 à 50  | —   |

|                        |            |   |
|------------------------|------------|---|
| 13.....                | de 50 à 60 | — |
| 10.....                | de 60 à 70 | — |
| 6.....                 | de 70 à 80 | — |
| 3.....                 | de 80 à 90 | — |
| 1.....                 | 90         | — |
| 5.....                 | 100        | — |
| 61 n'ont rien produit. |            |   |

496 Total égal.

348 faillis ont été déclarés excusables ;  
134 faillis ont été déclarés inexcusables.

*Réhabilitations.* — Dans l'année 1888 :

15 demandes en réhabilitation ont été formées ;

7 réhabilitations prononcées par la Cour ont été lues  
à l'audience de ce Tribunal.

*Comptabilité des faillites.* — Le crédit des faillites  
au 31 décembre 1888 s'élevait à..... 35,367,076 64

Et le montant des sommes déposées  
à la Caisse des dépôts et consignations à. 35,384,024 92

Excédent représentant les avances  
des syndics..... 16,948 28

Le montant des sommes à la Caisse pour le compte  
des répartitions s'élève à..... 5,953,596 78

Ces sommes sont à la disposition des créanciers.

Au 1<sup>er</sup> janvier 1888, il y avait en cours 237 répartitions, ci..... 237

Il en a été ordonné pendant l'année..... 674

Total..... 911

Sur ce nombre ont été soldées ..... 718

En cours à ce jour... 198

Les 685 répartitions ouvertes en 1887,  
s'élevaient à..... 37,810,197 85

Les 674 ouvertes en 1888 se sont  
élevées à ..... 25,476,714 19

Les dividendes non retirés par les créanciers dans les  
répartitions closes en 1888 s'élèvent à.. 639,765 40

Ils s'élevaient fin décembre 1887 à... 457,786 16

Différence en plus sur l'année précé-  
dente..... 181,979 24

Le montant des sommes à la Caisse des dépôts et consignations appartenant aux faillites, en y comprenant les 5,953,596 fr. 78 s'appliquant au compte des répartitions en cours, s'élève au 31 décembre 1888 à 41,337,621 fr. 70.

Jé ne saurais assez insister sur l'importance qu'il y a à activer le travail des répartitions; ce n'est pas seulement que les capitaux, laissés à la caisse des dépôts, sont soustraits à l'activité commerciale et industrielle; mais c'est surtout que ces capitaux appartiennent aux plus intéressants de nos justiciables, à ceux qui sont atteints par les revers de leurs débiteurs; c'est aussi que parfois le paiement d'un dividende vient singulièrement en aide à un créancier gêné par la déconfiture d'un de ses clients, et peut l'empêcher de tomber à son tour.

Les faillites au 31 décembre 1888 ont donné lieu :

|   |        |         |
|---|--------|---------|
| En première instance à.....                             | 9,108  | procès. |
| Devant la Cour à.....                                   | 909    | —       |
| Devant la Cour de cassation et le Conseil d'Etat à..... | 89     | —       |
| Ensemble.....   | 10,106 | —       |

Sur lesquels les syndics ont :

|                          |        |         |
|--------------------------|--------|---------|
| Gagné.....               | 9,013  | procès. |
| Perdu.....               | 458    | —       |
| Il en reste à juger..... | 635    | —       |
| Total égal.....          | 10,106 | —       |

Outre ces procès, les faillites ont subi les causes de retard suivantes :

|  |     |
|--|-----|
| Ventes d'immeubles.....                        | 357 |
| Actifs à terme ou à l'étranger.....            | 345 |
| Productions à des ordres ou contributions..... | 152 |
| Liquidations de successions.....               | 77  |
| Séparations de biens.....                      | 81  |
| Instances correctionnelles ou criminelles..... | 145 |

Les 1,223 faillites actuellement en cours se décomposent ainsi :

|         |             |                                     |
|---------|-------------|-------------------------------------|
| 99 soit | 8.09 p. 100 | sont ouvertes depuis plus de 5 ans. |
| 72 —    | 5.88        | — — — de 4 à 5 ans.                 |
| 58 —    | 4.74        | — — — de 3 à 4 —                    |

|     |   |       |   |   |                   |                |
|-----|---|-------|---|---|-------------------|----------------|
| 400 | — | 8.47  | — | — | de 2 à 3          | —              |
| 212 | — | 17.33 | — | — | de 1 à 2          | —              |
| 219 | — | 17.90 | — | — | de 6 à 12 mois.   | —              |
| 184 | — | 15.04 | — | — | de 3 à 6          | —              |
| 279 | — | 22.85 | — | — | depuis moins de 3 | —              |
|     |   |       |   |   |                   | <hr/>          |
|     |   |       |   |   |                   | 400.00 p. 400. |

1,223 Total égal.

Sur les faillites en cours au 31 décembre 1888, 682, soit 55,76 pour 100, ne remontent pas au delà d'un an.

Sur 1,223 faillites, il y a 1,898 faillis.

Le relevé de leur origine et de leurs antécédents donne :

|  |       |                   |
|--|-------|-------------------|
| Nés dans le département de la Seine.....                               | 411   | soit 21.65 p. 100 |
| Nés dans les autres départements.....                                  | 1,124 | soit 59.23 p. 100 |
| Nés en pays étrangers ou d'origine et d'antécédents ci-dessus (1)..... | 363   | soit 19.12 p. 100 |
| <hr/>  |       |                   |
| Total.....   | 1,898 |                   |

Sur les 411 faillis nés à Paris ou dans le département de la Seine, les casiers judiciaires indiquent :

|  |     |                   |
|--|-----|-------------------|
| Ayant subi des condamnations.....  | 132 | soit 32.11 p. 100 |
| Ayant déjà été déclarés en faillite.....   | 115 | soit 27.98 p. 100 |
| Sur les 1,487 faillis nés dans les départements ou en pays étrangers, il s'en trouve : |     |                   |
| Ayant subi des condamnations.....  | 216 | soit 14.52 p. 100 |
| Ayant déjà été déclarés en faillite.....   | 113 | soit 7.60 p. 100  |

*Comptabilité des liquidations judiciaires.* — Nombre d'affaires aux mains des liquidateurs au 31 décembre 1887..... 341

(1) On ne dit pas de quels antécédents il est question ici.

|  |     |
|--|-----|
| Liquidations déclarées pendant l'année 1888<br>ou reprises par les liquidateurs..... | 210 |
| Total.....   | 551 |
| Affaires terminées ou non suivies en 1888.....                                       | 239 |
| Reste au 31 décembre 1888...   | 312 |
| Ce dernier chiffre se décompose ainsi :  |     |
| Affaires se suivant.....   | 220 |
| — arrêtées par opposition ou appel.....  | 40  |
| — en faillite.....   | 22  |
| — dont l'état liquidatif est déposé au greffe.....                                   | 30  |
| Total égal.....  | 312 |

**Le crédit des liquidations est :**

|   |               |
|---|---------------|
| En espèces, de.....                                       | 43,387,464 97 |
| Se trouvant :   |               |
| A la Caisse des dépôts et<br>consignations.....           | 42,481,098 59 |
| Dans les caisses tenues aux<br>sièges des exploitations.. | 63,995 42     |
| Aux mains des liquidateurs.                               | 842,070 96    |
| Total égal.....   | 43,387,464 97 |
| En effets de portefeuille de.....                         | 390,035 80    |
| Se trouvant :   |               |
| Déposés au Comptoir d'es-<br>compte.....                  | 240,543 45    |
| Aux mains des liquidateurs.                               | 149,492 35    |
| Total égal.....   | 390,035 80    |
| Total du crédit des liquidations.....                     | 43,777,200 77 |

**Sociétés.** — Du 1<sup>er</sup> janvier au 31 décembre 1888, il a été déposé au greffe :

|     |  |
|-----|--|
| 982 | actes de sociétés en nom collectif,      |
| 435 | — — en commandite simple.                |
| 14  | — — par actions.                         |
| 146 | — — anonymes dont 13 à capital variable. |

4,577 Total.

|   |       |
|---|-------|
| En 1887 il en avait été déposé.....         | 4,628 |
| En 1888 il en a été déposé.....             | 4,577 |
| Soit en moins pour le dernier exercice..... | 51    |

*Apports sociaux.*

|                         |             |    |
|-------------------------|-------------|----|
| Année 1888 .....        | 364,786,276 | 77 |
| — 1887 .....            | 306,367,425 | 37 |
| Soit en plus pour 1888. | 58,419,851  | 40 |

Il y a là un indice qui pourrait être interprété dans un sens légèrement favorable.

*Dissolution de sociétés.* — Il avait été déposé, en 1887, 973 actes de dissolution, ci..... 973  
 Il en a été déposé, en 1888..... 966

|                    |   |
|--------------------|---|
| Soit en moins..... | 7 |
|--------------------|---|

*Marques de fabrique.* — Il a été déposé au greffe, du 1<sup>er</sup> janvier au 31 décembre 1888 :

|                                     |       |       |
|-------------------------------------|-------|-------|
| Marques de fabrique françaises..... | 2,253 |       |
| — — étrangères.....                 | 361   |       |
| Total.....                          | 2,614 |       |
| Il en avait été déposé en 1887 :    |       |       |
| Marques de fabrique françaises..... | 2,305 |       |
| — — étrangères.....                 | 212   |       |
| Ensemble.....                       | 2,517 | 2,517 |
| Différence en plus pour 1888.....   |       | 97    |

## LA RAGE A PARIS

Extrait du *Rapport* de M. le D<sup>r</sup> Dujardin-Beaumetz.

Pendant l'année 1888 qui vient des'écouler, la rage a fait de nombreuses victimes dans le département de la Seine, et 19 personnes ont succombé à cette maladie. Si l'on se reporte aux années précédentes, on peut voir par le détail ci-après que sans atteindre les chiffres des années 1881 et 1885, où on a constaté 21 et 22 cas de rage humaine, l'année 1888 s'en rapproche cependant considérablement.

|              |    |           |
|--------------|----|-----------|
| En 1880..... | 4  | victimes. |
| 1881.....    | 21 | —         |
| 1882.....    | 9  | —         |
| 1883.....    | 4  | —         |
| 1884.....    | 3  | —         |
| 1885.....    | 22 | —         |
| 1886.....    | 3  | —         |
| 1887.....    | 9  | —         |
| 1888.....    | 19 | —         |

Si l'on entre dans le détail de ces 19 cas de rage, on voit que les animaux, causes des accidents, ont été le chat et le chien, le premier quatre fois, le second quinze fois. Dans deux circonstances, il n'y a pas eu morsure. Dans une observation, c'est en soignant son chien atteint de rage mue et en lui ouvrant souvent la gueule que le propriétaire du chien s'est inoculé la rage; dans un autre cas, c'est par des allèchements que la rage a été contractée.

C'est là un fait que j'ai déjà souvent signalé dans mes autres rapports et qui a une réelle importance, parce que souvent l'absence de morsure donne une sécurité trompeuse à la personne inoculée et l'empêche par cela même de subir un traitement régulier. Il est bien entendu que, pour que ces allèchements inoculent la rage, il faut qu'ils portent sur des portions du derme dénudées.

Lorsqu'il y a eu morsures, c'est toujours sur des portions découvertes qu'elles ont porté. Ce sont les mains qui ont été le plus souvent atteintes et le plus fréquemment la main droite que la gauche, ce qui s'explique facilement par l'habitude que l'on a de se défendre plutôt avec la main droite qu'avec la main gauche. C'est ainsi que dans 17 cas où il y a eu morsure, neuf fois la main droite a été mordue et quatre fois la main gauche. Enfin, les morsures ont porté quatre fois sur la face et le cou.

Dans les dix-neuf observations d'hydrophobie, la période d'incubation a été des plus variables et les chiffres suivants montrent dans quelles limites elle oscille :

|        |           |        |           |
|--------|-----------|--------|-----------|
| 1 fois | 22 jours. | 1 fois | 62 jours. |
| —      | 24 —      | —      | 64 —      |
| —      | 28 —      | —      | 71 —      |
| 2 fois | 30 —      | —      | 85 —      |
| 1 —    | 38 —      | —      | 89 —      |
| —      | 42 —      | —      | 139 —     |
| —      | 46 —      | —      | 143 —     |
| —      | 48 —      | —      | 245 —     |
| —      | 61 —      | —      | inconnue. |

Comme on le voit, la plus courte durée a été de 22 jours, la plus longue de 245.

Nous ignorons encore les causes qui influent sur la durée de la période d'incubation. Si l'on se reporte à la physiologie expérimentale, cette durée serait en rapport direct avec l'intensité de la virulence; plus celle-ci est active, plus la durée d'incubation est courte. Chez l'homme, la courte durée de l'incubation correspond soit à des inoculations plus nombreuses, soit à une quantité de virus inoculé plus considérable, soit à une virulence plus grande du liquide inoculé, soit enfin au point où se fait l'inoculation. Ce que nous devons retenir, c'est combien cette rapidité dans l'évolution de la maladie rend souvent difficile l'application du traitement pastorien. Dans le cas, par exemple, où cette durée n'a été que de 22 jours, on comprend facilement combien il est difficile de lutter de vitesse avec le mal et combien doit être prompt et intensif le traitement antirabique institué dans ces cas.

Mais, dans ce rapport, il est surtout trois points sur lesquels, Monsieur le Préfet, je désire appeler toute votre attention; c'est d'abord les difficultés du diagnostic de la rage, puis les résultats du traitement pastorien et, enfin, la progression toujours croissante des animaux enragés et des personnes mordues par ceux-ci.

Quoique les manifestations rabiques constituent chez l'homme un ensemble symptomatique qui permet un diagnostic facile dans la plupart des cas, il en est d'autres, au cas contraire, où ces manifestations sont assez obscures ou bizarres pour amener de grandes hésitations

dans le diagnostic. Nous en avons quatre exemples frappants dans les faits qui se sont passés l'an dernier.

Dans un cas, la feuille de décès portait le diagnostic de tétanos; il s'agissait d'un enfant de 15 ans, qui a succombé le 12 avril avec des accidents tétaniformes. Mais quand une enquête sérieuse fut faite à ce sujet, on vit que cet enfant avait été mordu au bras droit le 7 août 1887 par un chien atteint de rage et qu'il avait, pendant cinq jours seulement, suivi le traitement à l'institut Pasteur. Malheureusement, on n'a pas fait d'inoculations avec le bulbe de cet enfant, de telle sorte que, tout en pouvant presque affirmer le diagnostic, nous ne pouvons le faire d'une manière absolue.

Il n'en est plus de même dans les trois autres cas : dans l'un, il s'agit d'un enfant de 8 ans envoyé à l'hôpital des Enfants-Malades comme atteint d'angine suffocante; mais on reconnut facilement les symptômes de la rage et les inoculations faites avec le bulbe donnèrent des résultats positifs.

Dans un autre fait, il s'agit d'une femme de 68 ans, qui succombait à l'hôpital Tenon le 14 août, avec des symptômes nerveux bizarres et, comme on avait constaté la présence du sucre dans ses urines, la feuille de décès portait le diagnostic de diabète. Ici encore, une enquête sérieuse montra que cette femme, qui d'ailleurs n'avait pas été mordue, mais léchée par son chien reconnu enragé, avait succombé à la rage, et nous en avons une preuve certaine dans les inoculations faites avec le bulbe de cette femme, qui ont provoqué la rage chez les lapins inoculés.

Mais, à coup sûr, le fait le plus curieux et le plus démonstratif est celui de ce jeune homme de 25 ans, envoyé à l'infirmerie de la Conciergerie comme atteint de « delirium tremens ». La veille, à la suite d'un traumatisme sérieux, ce garçon avait été pris de délire furieux et menaçait de mort les gens qui l'entouraient. Transporté d'urgence à la Conciergerie, l'interne crut reconnaître des symptômes de rage et le fit porter à l'Hôtel-Dieu, où il succomba le 14 juillet, le jour même de son entrée.

L'enquête qui fut faite à son sujet montra que cet homme avait un chien malade et que pour le débarrasser des mucosités qui encombraient sa gueule, il avait introduit fréquemment ses doigts dans l'arrière-gorge de l'animal. Malgré ces soins, le chien avait succombé, non sans avoir mordu un autre chien qui était devenu enragé. Encore dans ce cas, on peut affirmer l'existence de la rage, car le bulbe de cet individu, envoyé à l'institut Pasteur et inoculé à des lapins, a déterminé la rage chez ces derniers au bout de quinze jours.

Toutes ces observations montrent la valeur indiscutable des inoculations comme moyen de diagnostic et nous expliquent combien de cas de rage, avant que nous fussions en possession de cette méthode expérimentale, ont pu échapper à l'attention des observateurs, surtout quand les personnes n'ont pas été mordues, mais seulement léchées.

Mais la partie la plus importante de ce rapport est celle qui a trait aux résultats du traitement antirabique. Avant de vous exposer ce qui s'est passé en 1888, permettez-moi de vous rappeler, Monsieur le Préfet, les résultats obtenus en 1887.

En 1887, grâce aux registres de l'institut Pasteur, d'une part, et aux listes dressées par les commissaires de police du département de la Seine, d'autre part, nous avons pu établir une double liste des personnes mordues par des animaux enragés ou suspects de rage. Dans l'une se trouvaient des personnes ayant suivi le traitement pastorien; dans l'autre, celles qui ne l'avaient pas suivi. Dans la première, nous avons noté 306 personnes appartenant au département de la Seine :

- 64 avaient été mordues par des animaux dont la rage avait été reconnue expérimentalement;
- 199 par des animaux dont la rage avait été reconnue par des vétérinaires;
- 43 par des animaux sur lesquels on n'avait aucun renseignement.

Ces 306 personnes avaient fourni 2 décès, ce qui donnait une mortalité de 0.65 p. 100 et de 0.76, si l'on ne comprend que les 263 personnes qui avaient été mordues par des animaux dont la rage a été reconnue expérimentalement ou attestée par les vétérinaires.

Ces chiffres doivent être modifiés parce que un nommé Stobler, qui a suivi le traitement pastorien complet en 1887, du 10 au 24 novembre, a succombé le 24 avril 1888 à la rage, de telle sorte que nous avons 3 décès pour les 306 personnes ayant suivi le traitement pastorien, ce qui fait une mortalité pour l'année 1887 de 0.97 p. 100 pour la mortalité totale, et de 1.14 p. 100 si on ne prend que les 263 personnes mordues par des animaux sûrement enragés.

Pendant la même année 1887, 44 personnes qui n'avaient pas suivi le traitement pastorien avaient fourni 7 décès, ce qui donnait une mortalité de 15.90 p. 100, et c'est la différence entre ces deux chiffres de mortalité, 1.14 d'une part et 15.90 de l'autre, qui établit réellement les bénéfices du traitement pastorien pour l'année 1887. Encore ne connaît-on pas très probablement tous les cas de mort par rage pour les personnes qui n'ont pas été traitées. Il faut noter également que les personnes qui négligent de suivre le traitement pastorien sont toutes des personnes légèrement mordues.

En 1888 le même travail a été fait et, aidés par M. Perdrix, attaché au laboratoire Pasteur, nous avons pu établir les chiffres suivants :

Dans les 19 cas de décès par rage observés en 1888 chez les personnes habitant le département de la Seine, 14 concernent des personnes qui n'avaient suivi aucun traitement ou seulement un traitement très incomplet. Cinq avaient suivi le traitement complet, mais comme dans ces cinq cas est compris Stobler, soigné en 1887 et qui a modifié le chiffre de la mortalité, il reste 4 décès survenus chez des personnes ayant suivi en 1888 le traitement complet à l'institut Pasteur. C'est donc 4 décès sur 385 personnes qui se classent dans les catégories suivantes :

105 ont été mordues par des animaux dont la rage a été reconnue expérimentalement;

231 par des animaux dont la rage a été attestée par des vétérinaires;

49 par des animaux sur lesquels on n'a eu aucun renseignement.

---

### 385

Ces 385 personnes ont fourni 5 décès, ce qui fait une mortalité de 1.04 p. 100, et, si l'on ne prend que les 336 personnes mordues par des chiens reconnus sûrement enragés, la mortalité est de 1.19 p. 100.

Si l'on se reporte, d'autre part, aux listes fournies par votre Administration, nous trouvons que 105 personnes mordues par des chiens enragés ne se sont pas présentées à l'institut Pasteur et qu'elles ont fourni 14 décès, ce qui fait une mortalité de 13.3 p. 100.

Ainsi donc, en résumé, nous trouvons pour les deux années 1887 et 1888 les chiffres suivants :

La mortalité pour les personnes non traitées a été de

|       |                   |   |
|-------|-------------------|---|
| 15.70 | pour 100 en 1887. | : |
| 13.33 | — en 1888.        |   |

Si ces chiffres se reproduisaient pour les années suivantes, on pourrait établir comme définitive la proportion de 14 à 16 p. 100, proportion déjà adoptée par MM. Brouardel et Leblanc, comme représentant exactement la mortalité chez les personnes mordues par des animaux enragés.

La mortalité pour les personnes qui ont subi le traitement pastorien a été, en ne comprenant que celles mordues par des animaux dont la rage a été reconnue expérimentalement ou attestée par des vétérinaires, de :

1.14 p. 100 en 1887 et 1.19 p. 100 en 1888.

Ces chiffres montrent tous les bénéfices que l'on obtient par le traitement pastorien, puisqu'il permet d'abaisser la mortalité de 16 à 1 p. 100.

Il est bien difficile de se prononcer sur les causes réelles qui ont empêché, dans les quatre cas dont j'ai

parlé, d'obtenir les bénéfices de la méthode pastorienne. Au point de vue de l'époque des décès après le traitement, nous trouvons les chiffres suivants :

La mort est survenue :

| 3 jours après le traitement. |   |   |
|------------------------------|---|---|
| 27                           | — | — |
| 33                           | — | — |
| 183                          | — | — |

Dans le premier fait, il s'agit d'un de ces cas de rage précoce dont j'ai parlé au début de ce rapport, où la période d'incubation est extraordinairement courte et où on voit apparaître les accidents rabiques 20 à 24 jours après la morsure. Dans ces cas, on comprend combien il est difficile d'intervenir à temps pour empêcher l'explosion des accidents rabiques.

Quand à l'animal mordeur, il a été trois fois le chien et une fois le chat. Pour cette dernière observation, on peut se demander si la rage du chat n'est pas plus virulente que celle du chien; mais c'est là une question qui reste encore à élucider.

Mais ce que l'on peut affirmer, c'est que l'intensité des phénomènes rabiques et la résistance que présentent les malades au traitement pastorien résultent surtout du nombre des morsures et de leur siège. Comme dans toute maladie virulente, l'intensité et la gravité de l'affection résultent de la quantité de virus inoculé d'une part, et de l'autre de la multiplicité et de la localisation des voies d'introduction. Ainsi, chez les quatre rabiques en question, nous relevons, chez l'un, dix morsures, chez l'autre neuf, chez le troisième sept, enfin, le dernier portait six morsures dont trois à la tête.

On sait déjà, par des observations antérieures, que les morsures à la tête présentent toujours une extrême gravité, et dans ces cas la mortalité n'est plus de 15 p. 100, mais bien de 80 à 90 p. 100. Dans les 19 cas de mort par la rage, les blessures à la tête ont été relevées quatre fois, et pour ces quatre fois nous trouvons des périodes d'incubation : de 24 jours, de 30 jours, de 37 jours et 61 jours.

Telles sont les diverses circonstances que l'on peut relever à propos des insuccès qui se sont produits à la suite de l'application de la méthode pastorienne. Tout fait espérer qu'à mesure que cette méthode se perfectionnera et que nous connaîtrons mieux la rage, ces échecs deviendront de plus en plus rares et que nous pourrons abaisser la mortalité au-dessous de 1 p. 100.

Mais il ne suffit pas de mettre en œuvre une méthode de traitement qui s'oppose au développement des accidents rabiques, il faut surtout, si l'on veut supprimer absolument les cas de mort par la rage, s'adresser à la cause première de tous ces accidents, c'est-à-dire diminuer le nombre toujours croissant des animaux enragés.

Cette progression est, en effet, considérable et, pour bien en juger, il suffit de jeter un coup d'œil sur les chiffres suivants :

|                 |                      |   |   |
|-----------------|----------------------|---|---|
| Année 1883..... | 182 animaux enragés. |   |   |
| — 1884.....     | 301                  | — | — |
| — 1885.....     | 518                  | — | — |
| — 1886.....     | 604                  | — | — |
| — 1887.....     | 644                  | — | — |
| — 1888.....     | 863                  | — | — |

Ainsi donc, en six ans, le nombre des animaux enragés signalés à votre Administration pour le département de la Seine est devenu cinq fois environ plus fort et de 180 s'est élevé à 863, et notez bien, Monsieur le Préfet, que ce chiffre ne représente pas la réalité des faits et qu'il est bien au-dessous de la vérité, car un grand nombre de chiens enragés échappent à la surveillance et à la vigilance de vos agents.

A mesure que le nombre des animaux enragés augmente, celui des personnes mordues suit la même proportion. Aussi, pour couper le mal dans sa racine, il nous paraît absolument nécessaire que vous mettiez une extrême rigueur dans l'application des mesures que la loi vous autorise à appliquer pour réprimer ces cas de rage chez les animaux.

L'année dernière, cédant aux sollicitations du Conseil

et vous reportant à la loi du 21 juillet 1881 et aux articles 53 et 54 du décret du 22 juin 1882 sur la police sanitaire des animaux, vous avez pris, à la date du 8 juin, un arrêté interdisant pendant six semaines la circulation des chiens à moins qu'ils ne fussent tenus en laisse.

Si l'application de cette mesure a soulevé quelques protestations, l'immense majorité de la population parisienne s'y était soumise. Les résultats obtenus ont été des plus remarquables, et, pour s'en rendre bien compte, il suffit d'examiner le mouvement des personnes du département de la Seine qui se sont présentées à l'institut Pasteur pendant les années 1886, 1887 et 1888.

Pour l'année 1888, nous voyons le nombre de ces personnes diminuer très rapidement à partir du moment où l'arrêté a été mis en vigueur et la courbe atteindre son minimum au mois de novembre; mais en décembre la courbe remonte, et si l'on en juge par ce qui se produit dans les deux premiers mois de 1889, nous allons voir de nouveau les cas se multiplier avec rapidité.

Votre arrêté, en effet, n'ayant pas été renouvelé, ses effets ont cessé à partir du 21 juillet et les choses sont retombées dans l'état où elles étaient auparavant. Il est donc à craindre que si vous n'intervenez pas d'une manière plus persistante, le nombre des animaux enragés tendra toujours à s'augmenter et, malgré les résultats indéniables du traitement pastorien dont je viens de donner les preuves, malgré le zèle de notre illustre collègue, malgré le dévouement de ses actifs collaborateurs, malgré l'installation aujourd'hui si complète de l'institut Pasteur, nous aurons encore à enregistrer malheureusement un certain nombre de décès par la rage.

Berlin, qui a mis dans l'application des mesures d'hygiène publique et de police sanitaire une rigueur à laquelle, à Paris, nous sommes peu habitués, a fait disparaître la rage de ses tables mortuaires, et, dans la statistique qui vient de paraître, 4 cas de rage ont seulement été constatés dans tout l'empire allemand. C'est là un exemple qu'on doit avoir devant les yeux et qui

doit vous encourager, Monsieur le Préfet, en invoquant l'intérêt de tous, à appliquer rigoureusement la loi du 21 juillet 1881 et à maintenir, d'une façon permanente, un arrêté ordonnant que la circulation des chiens ne sera permise qu'à ceux qui seront tenus en laisse, aussi longtemps que l'on constatera des cas de rage chez les animaux dans le département de la Seine.

L'année dernière, le Conseil d'hygiène, sur ma proposition, adoptait les conclusions suivantes :

1° Signaler à toute personne mordue par un chien enragé ou suspect de rage la nécessité de se présenter à l'institut Pasteur ;

2° Appliquer avec rigueur toutes les mesures propres à diminuer le nombre des chiens errants et en particulier celles que le Conseil d'hygiène avait eu l'honneur de vous présenter le 7 juillet 1887 et qui étaient formulées en ces termes :

A. — Utilisation du personnel des gardiens de la paix ou, à son défaut, création d'un personnel spécial.

B. — Obligation de faire porter aux chiens une médaille dont le modèle variera chaque année.

C. — Application rigoureuse des articles 53 et 54 du décret du 22 juin 1882 ainsi conçus :

« Art. 53. — L'autorité administrative pourra ordonner par arrêté que tous les chiens circulant sur la voie publique soient muselés ou tenus en laisse.

« Art. 54. — Lorsqu'un cas de rage a été constaté dans une commune, le maire prend un arrêté pour interdire, pendant six semaines au moins, la circulation des chiens, à moins qu'ils ne soient tenus en laisse. »

Je n'ai, Monsieur le Préfet, en terminant ce rapport, qu'à renouveler, au nom de l'unanimité de mes collègues, les mêmes vœux et qu'à réclamer l'application rigoureuse des mesures qui en découlent.

DUJARDIN-BEAUMETZ.

Lu et adopté dans la séance du 1<sup>er</sup> mars 1889.

## TROISIÈME PARTIE.

### ALGÉRIE ET COLONIES.

#### ALGÉRIE.

##### RECENSEMENT DE 1886.

(D'après le Décret rectificatif du 50 décembre 1886. — *Journal officiel*, 6 janvier 1887).

| Départements.    | Population   |  |           |
|------------------|--|--|-----------|
|                  | des territoires<br>administrés par<br>l'autorité civile. | du territoire<br>de com-<br>mandement. | totale.   |
| Alger.....       | 1,202,768  | 177,773                                | 1,380,541 |
| Oran.....        | 752,554  | 117,961                                | 870,505   |
| Constantine..... | 1,369,153  | 197,266                                | 1,566,419 |
|                  | 3,324,475  | 492,990                                | 3,817,465 |

Cette population est répartie sur le nombre de communes indiquées dans le tableau suivant :

##### *Territoires administrés par l'autorité civile.*

|  | Alger. | Oran. | Constan | Tot. |
|--|--------|-------|---------|------|
| Nombre des arrondissements.....            | 5      | 5     | 7       | 17   |
| — des communes en plein exer-<br>cice..... | 89     | 74    | 69      | 232  |
| — des communes mixtes.....                 | 23     | 20    | 35      | 78   |

##### *Territoire de commandement.*

|                                 |   |   |   |    |
|---------------------------------|---|---|---|----|
| Nombre des communes mixtes..... | 3 | 3 | » | 6  |
| — indigènes....                 | 6 | 2 | 5 | 13 |

## DÉPARTEMENT D'ALGER.

*Territoire civil.*

| Arrondissements et subdivisions. | Nombre<br>des communes. | Popu-<br>lation. |
|----------------------------------|-------------------------|------------------|
| Arrondissement d'Alger .....     | 65                      | 468,729          |
| — de Médéa.....                  | 7                       | 87,854           |
| — de Milliana.....               | 45                      | 132,035          |
| — d'Orléansville.....            | 9                       | 146,043          |
| — de Tizi-Ouzou.....             | 16                      | 368,107          |

*Territoire militaire.*

|                           |   |         |
|---------------------------|---|---------|
| Subdivision d'Aumale..... | 3 | 46,929  |
| — de Médéa.....           | 6 | 130,844 |

## DÉPARTEMENT DE CONSTANTINE.

*Territoire civil.*

|                              |    |         |
|------------------------------|----|---------|
| Arrondissement de Batna..... | 7  | 101,081 |
| — de Bône.....               | 16 | 103,782 |
| — Bougie.....                | 15 | 340,960 |
| — de Constantine.....        | 29 | 399,167 |
| — de Guelma.....             | 11 | 108,239 |
| — de Philippeville.....      | 13 | 124,049 |
| — de Sétif.....              | 13 | 191,875 |

*Territoire militaire.*

|                           |   |         |
|---------------------------|---|---------|
| Subdivision de Batna..... | 4 | 172,987 |
| — de Constantine.....     | 1 | 24,279  |

## DÉPARTEMENT D'ORAN.

*Territoire civil.*

|                                |    |         |
|--------------------------------|----|---------|
| Arrondissement de Mascara..... | 9  | 130,408 |
| — de Mostaganem.....           | 25 | 255,812 |
| — d'Oran.....                  | 39 | 200,314 |
| — de Sidi bel Abbès.....       | 12 | 65,564  |
| — de Tlemcen.....              | 9  | 100,426 |

*Territoire militaire.*

|                             |   |        |
|-----------------------------|---|--------|
| Subdivision de Mascara..... | 4 | 92,934 |
| — de Tlemcen.....           | 1 | 25,017 |

**DÉNOMBREMENT DE LA POPULATION DE L'ALGÉRIE EN 1886**  
(Décret du 25 octobre 1888).

*Rectifications apportées au tableau n° 3, annexées aux décrets des 30 décembre 1886 et 14 septembre 1887.*

Population municipale.

| Communes. | Populations totales. | Nés Israélites naturalisés |  |                                  |                            | Sujets français (Arabes, Kabyles, MZabites). | Marocains. | Nationaux divers. | Population agglomérée. |
|-----------|----------------------|----------------------------|--|----------------------------------|----------------------------|--|------------|-------------------|------------------------|
|           |                      | comptées à part.           | Francis d'origine du décret du 5 avril 1886. | par le décret du 24 octob. 1870. | ralliés du 24 octob. 1870. |  |            |                   |                        |

| DÉPARTEMENT D'ALGER. — ARRONDISSEMENT D'ALGER.  |         |        |        |       |       |         |     |     |        |         |         |
|---|---------|--------|--------|-------|-------|---------|-----|-----|--------|---------|---------|
| Maison Blanche....  | 963     | »      | 448    | »     | »     | 557     | »   | »   | 258    | 963     | 68      |
| Autres communes de l'arrondissement d'Alger.....  | 467,766 | 42,680 | 69,862 | 4,424 | 6,590 | 312,491 | 294 | 715 | 61,040 | 455,086 | 444,020 |
| Totaux de l'arrondissement d'Alger... Report des arrondissements de Médéa, Miliana, Or éansville et Tizi-Ouzou. | 468,729 | 42,680 | 70,010 | 4,424 | 6,590 | 313,048 | 294 | 715 | 61,228 | 456,049 | 444,088 |
| Totaux du département d'Alger (territoire civil).....   | 734,039 | 6,513  | 20,356 | 1,462 | 1,846 | 696,514 | 22  | 347 | 6,979  | 727,536 | 28,616  |

## DÉPARTEMENT D'ORAN. — ARRONDISSEMENT DE MASCARA.

|  |         |        |        |       |       |         |    |        |        |         |         |
|--|---------|--------|--------|-------|-------|---------|----|--------|--------|---------|---------|
| acherou (mixte).                                     | 27,469  | 118    | 316    | »     | »     | 26,970  | »  | 1      | 64     | 27,351  | »       |
| autres communes de l'arrondissement de Mascara.      | 102,780 | 2,339  | 7,458  | 880   | 606   | 83,434  | »  | 4,725  | 6,638  | 100,441 | 20,702  |
| ceux de l'arrondissement de Mascara.                 | 130,249 | 2,457  | 7,774  | 880   | 606   | 110,104 | »  | 4,726  | 6,702  | 127,992 | 20,702  |
| port des arrondissements de                          |         |        |        |       |       |         |    |        |        |         |         |
| Mosagauem, Oran, Sidi-<br>Bel-Abbès,<br>Tiencen..... | 622,146 | 15,051 | 56,251 | 7,215 | 7,060 | 439,389 | 48 | 11,519 | 85,615 | 607,095 | 205,073 |
| taux du département d'Oran (territoire civil).....   | 752,395 | 17,508 | 64,025 | 8,095 | 7,666 | 549,491 | 48 | 13,245 | 92,317 | 734,887 | 226,775 |

## DÉPARTEMENT DE CONSTANTINE.

|  |           |        |         |        |        |           |       |        |         |           |         |
|--|-----------|--------|---------|--------|--------|-----------|-------|--------|---------|-----------|---------|
| taux du département de Constantine (territoire civil).   | 4,369,153 | 18,448 | 63,261  | 4,893  | 6,587  | 1,227,980 | 4,522 | 4,990  | 44,472  | 4,350,705 | 147,194 |
| ceux pour les trois départements (territoire civil)..... | 3,324,346 | 35,149 | 217,652 | 18,574 | 22,689 | 2,787,033 | 4,866 | 16,297 | 202,036 | 3,269,167 | 542,673 |

## ENSEMBLE DES TROIS DÉPARTEMENTS

Au point de vue de la nationalité, la population de l'Algérie se divise ainsi :

*Tableau présentant la population totale de l'Algérie recensée le 30 mai 1886.*

|  | Départements     |                |                  | Total général.   |
|--|------------------|----------------|------------------|------------------|
|  | d'Alger.         | d'Oran.        | de Constantin.   |                  |
| Français d'origine ou naturalisés.....                         | 106,969          | 79,675         | 74,947           | 261,591          |
| Nés d'Israélites naturalisés par le décret du 24 octobre 1870. | 6,083            | 8,241          | 5,044            | 19,368           |
| Israélites naturalisés par le décret du 24 octobre 1884....    | 8,725            | 7,799          | 6,852            | 23,376           |
| Sujets franç. (arabes, Kabyles, M'Zabites.                     | 1,486,790        | 659,219        | 1,428,345        | 3,274,354        |
| Tunisiens.....   | 333              | 50             | 4,672            | 5,055            |
| Marocains.....   | 1,327            | 15,512         | 2,166            | 19,005           |
| Nationalités diverses.   | 70,344           | 100,009        | 44,393           | 214,716          |
| <b>Totaux.....</b>   | <b>1,380,541</b> | <b>870,505</b> | <b>1,566,419</b> | <b>3,817,465</b> |

L'Armée est comprise dans ces chiffres. Or, elle se compose de 47,970 hommes, dont 35,925 Français, 7,532 Arabes, Kabyles ou M'Zabites et 4,513 étrangers, légion étrangère.

La population civile d'origine européenne est donc de 225,666 Français, et 210,203 étrangers. L'élément français dépasse ainsi de 15,493 âmes l'élément étranger européen.

Le nombre des Français, dans l'intervalle des recensements de 1881 et 1886, a augmenté de 27,650; celui des étrangers de toutes catégories, y compris les Marocains et Tunisiens, s'est accru de 48,842; mais comme les Marocains et Tunisiens entrent pour beaucoup dans cet accroissement, il est peu vraisemblable que l'augmentation du nombre des étrangers européens ait été de plus de 30,000 âmes. Mais le point très important de ce recensement, c'est l'augmentation considérable du nombre des Arabes et Kabyles.

## ADMINISTRATION. — COLONISATION.

Voici le tableau comparatif du territoire civil :

| Années.   | Hectares.  | Habitants. |
|-----------|------------|------------|
| 1878..... | 4,865,450  | 1,183,036  |
| 1879..... | 5,349,646  | 1,417,879  |
| 1880..... |            |            |
| 1881..... | 9,887,100  | 2,307,130  |
| 1882..... | 10,056,575 | 2,314,651  |
| 1883..... | 10,159,175 | 2,405,652  |
| 1884..... | 10,762,347 | 2,458,137  |
| 1885..... | 11,842,762 | 2,469,011  |
| 1886..... | 11,920,292 | 2,472,322  |

Hectares cultivés tant par les Européens que par les indigènes :

|           |              |           |              |
|-----------|--------------|-----------|--------------|
| 1874..... | 4,364,257 »  | 1880..... | 6,432,666.58 |
| 1875..... | 4,944,646.28 | 1881..... | 6,665,495.66 |
| 1876..... | 5,766,062.74 | 1882..... | 7,640,773.63 |
| 1877..... | 5,680,259.66 | 1883..... | 7,149,677.40 |
| 1878..... | 5,575,916.78 | 1884..... | 8,306,785 »  |
| 1879..... | 5,916,480.03 |           |              |

## CHEMINS DE FER.

*Recettes des chemins de fer algériens en 1886.*

| Noms des chemins.             | Longueur                    |  | Recettes totales. | Recettes kilométriques. |
|-------------------------------|-----------------------------|--|-------------------|-------------------------|
|                               | exploit-<br>31 dé-<br>1887. | moy. ex-<br>plé au<br>pendant<br>1887. |                   |                         |
| Paris-Lyon-Méditerranée :     |                             |  |                   |                         |
| Alger à Oran.....             | 426                         | 426                                    | 6,813,808         | 15,995                  |
| Philippeville à Constantine.. | 87                          | 87                                     | 2,247,065         | 25,828                  |
| Ensemble.....                 | 513                         | 513                                    | 9,060,764         | 17,661                  |
| Est-Algérien :                |                             |  |                   |                         |
| Alger à Maison-Carrée.....    | 11                          | 11                                     | 167,188           | 15,199                  |
| Maison-Carrée à Constantine.  | 452                         | 452                                    | 3,053,556         | 6,756                   |
| Ménerville à Bordj-Ménaiel.   | 27                          | 26                                     | 141,788           | 5,453                   |
| El-Guerrah à Batna.....       | 80                          | 80                                     | 455,137           | 5,689                   |
| Batna à Aïn-Touta.....        | 65                          | 60                                     | 211,742           | 3,529                   |
| Ensemble.....                 | 635                         | 629                                    | 4,029,411         | 6,406                   |

| Bône-Guelma et prolongements :                                  |       |       |            |        |
|---|-------|-------|------------|--------|
| Bône à Guelma.....  | 88    | 88    | 970,539    | 11,029 |
| Guelma au Kroubs.....   | 115   | 115   | 489,306    | 4,255  |
| Duvivier à Sidi-el-Hemessi..                                    | 105   | 105   | 753,398    | 7,175  |
| Ligne de la Medjerdah (Tunisie).....                            | 196   | 196   | 993,251    | 5,068  |
| Tunis à Hammam-el-Lif (Tunisie).....                            | 47    | 47    | 69,426     | 4,084  |
| Ensemble.....   | 521   | 521   | 3,275,920  | 6,288  |
| Ouest-Algérien :  |       |       |            |        |
| Ste-Barbe-du-Tléalt à Sidi-Bel-Abbès.....                       | 51    | 51    | 1,047,607  | 20,541 |
| Sidi-bel-Abbès à Ras-el-Mâ.                                     | 100   | 100   | 680,790    | 6,808  |
| Oran à Aïa-Temouchent....                                       | 75    | 75    | 472,358    | 6,298  |
| Tabda à Ain-Fellou.....   | 23    | 9     | 16,173     | 1,797  |
| Ensemble.....   | 249   | 235   | 2,216,928  | 9,434  |
| Franco-Algérienne :   |       |       |            |        |
| Arzew à Kraffallah.....   | 214   | 214   | 1,888,719  | 8,826  |
| Kraffallah à Méchêris.....                                      | 138   | 138   | 432,090    | 3,131  |
| Aïn-Thizy à Mascara.....  | 102   | 34    | 43,976     | 1,293  |
|   | 12    | 12    | 55,401     | 4,617  |
| Ensemble.....   | 466   | 398   | 2,420,186  | 6,081  |
| Compagnie des minerais de fer magnétique de Mokta-Ha-el-Hadid : |       |       |            |        |
| Bône à Aïn-Mokra.....   | 33    | 33    | 65,889     | 1,997  |
| Totaux et moyennes....  | 2,401 | 2,313 | 21,069,098 | 9,409  |

(Journal officiel du 2 mai 1887.)

*Recettes de l'exploitation des chemins de fer algériens en 1897.*

| Noms des chemins.            | Longueur                         |                                    | Recettes kilométriques. |
|------------------------------|----------------------------------|------------------------------------|-------------------------|
|                              | totale exploitée au 31 décembre. | moyenne exploitée pendant l'année. |                         |
| Paris-Lyon-Méditerranée :    |                                  |                                    |                         |
| Alger à Oran.....            | 426                              | 426                                | 7,087,219               |
| Philippeville à Constantine. | 87                               | 87                                 | 1,930,421               |
| Ensemble.....                | 513                              | 513                                | 9,017,640               |

|   |            |            |                  |           |
|---|------------|------------|------------------|-----------|
| <b>Est-Algérien :</b>   |            |            |                  |           |
| Alger à Maison-Carrée....   | 44         | 44         | 473,273          | 43        |
| Maison-Carrée à Constantine.....                                    | 452        | 452        | 3,082,130        | 19        |
| Ménerville à Tizi-Ouzou...  | 53         | 43         | 183,934          | 12        |
| El-Guerrah à Batna.....   | 80         | 80         | 451,302          | 15        |
| Batna à Biskra.....   | 124        | 93         | 814,467          | 9         |
| Bougie à Tasmalt.....   | 80         | 5          | 40,691           | 6         |
| <b>Ensemble.....</b>  | <b>797</b> | <b>684</b> | <b>4,212,397</b> | <b>17</b> |
| <b>Bône-Guelma et prolongements :</b>                               |            |            |                  |           |
| Bône à Guelma.....  | 88         | 83         | 742,281          | 23        |
| Guelma au Kroubs.....   | 145        | 145        | 437,873          | 10        |
| Duvivier à Sidi-el-Hemessi.   | 103        | 103        | 501,518          | 13        |
| Souk-Ahras à Tebessa.....   | 128        | 77         | 479,090          | 6         |
| Ligne de la Medjerdah (Tunisie).....                                | 196        | 196        | 846,268          | 12        |
| Tunis à Hammam-el-Lif (Tunisie).....                                | 46         | 16         | 63,436           | 11        |
| Béjà (gare) à Béjà (ville) (Tunisie).....                           | 43         | 40         | 48,576           | 5         |
| <b>Ensemble.....</b>  | <b>661</b> | <b>607</b> | <b>2,789,042</b> | <b>43</b> |
| <b>Ouest-Algérien :</b>   |            |            |                  |           |
| <b>Sainte-Barbe du Tiélat à</b>                                     |            |            |                  |           |
| Sidi-bel-Abbès.....   | 51         | 51         | 1,424,060        | 60        |
| Sidi-bel-Abbès à Ras-el-Mâ.   | 100        | 100        | 779,767          | 21        |
| Oran à Aïn-Temouchent...  | 84         | 81         | 375,368          | 19        |
| Tabia à Lamoricière.....  | 32         | 27         | 89,145           | 9         |
| <b>Ensemble.....</b>  | <b>264</b> | <b>259</b> | <b>2,568,340</b> | <b>27</b> |
| <b>Franco-Algérienne :</b>  |            |            |                  |           |
| Arzew à Kraffalla.....  | 214        | 214        | 1,651,317        | 21        |
| Kraffalla à Méchéria.....   | 138        | 138        | 324,497          | 6         |
| Méchéria à Aïn-Sefra.....   | 102        | 102        | 407,075          | 3         |
| Aïn-Thizy à Mascara.....  | 12         | 12         | 54,052           | 12        |
| Mostaganem à Tiaret.....  | 75         | 47         | 71,662           | 4         |
| <b>Ensemble.....</b>  | <b>541</b> | <b>513</b> | <b>2,308,603</b> | <b>12</b> |
| <b>Compagnie des minerais de fer magnétique de Mokta-el-Hadid :</b> |            |            |                  |           |
| Bône à Aïn-Mokra.....   | 33         | 33         | 65,588           | 5         |
| <b>Totaux et moyennes :</b>   |            |            |                  |           |
| Pour l'Algérie et la Tunisie.                                       | 2,787      | 2,587      | 20,861,610       | 22        |
| Pour l'Algérie seulement..  | 2,562      | 2,365      | 19,933,830       | 23        |

*Chemins de fer algériens.*

| Lignes ou sections.   | Compagnies.          | Kilomèt.          |
|---|----------------------|-------------------|
| OUVERTURES.   |                      |                   |
| Mostaganem à Relizane (a)...                                    | Franco-Algérienne... | 75                |
| Haussonvilliers à Tizi-Ouzou..                                  | Est-Algérien.....    | 26                |
| Souk-Ahras à Tébessa (a)....                                    | Bône-Guelma.....     | 128               |
| El Kantara à Biskra.....  | Est-Algérien.....    | 56                |
| Aïn-Tellout à Lamoricière....                                   | Ouest-Algérien.....  | 9                 |
| Bougie à Tasmalt.....   | Est-Algérien.....    | 80                |
|   | Total.....           | 374               |
| Longueur exploitée au 31 décembre 1887.....                     |                      | 2,188             |
| —   | —                    | 1888... (b) 2,562 |
| CONCESSIONS DÉFINITIVES.  |                      |                   |
| Concessions de 1886, — Néant.....                               |                      | "                 |
| Longueur concédée définitivement au 31 décembre 1887. (c) 2,902 |                      |                   |
| —   | —                    | 1888. (c) 2,902   |

## COMMERCE ET NAVIGATION DE L'ALGÉRIE.

Le commerce général de l'Algérie avec les puissances étrangères et les entrepôts de France a porté, en 1887, sur une valeur de 108,072,341 francs. L'importation s'est élevée de 53,098,494 francs (chiffre de 1886) à 58,147,415 francs et l'exportation est descendue de 56,667,199 francs à 49,925,425 francs.

Au commerce spécial, l'importation et l'exportation

(a) Chemin à voie de 1 m. 055 de largeur.

(b) Non compris 225 kilom. sur le territoire tunisien (ligne de la Medjerdah) et 28 kilom. pour les chemins industriels. (Voir le *Nota* ci-dessous.)

(c) Non compris 225 kilom. sur le territoire tunisien et 28 kilomètres pour les chemins industriels.

*Nota.* — Il a été ouvert en Tunisie (*Pays de protectorat*), le 31 mars, la section de Béjà (gare) à Béjà (ville) : 13 kilomètres; — ce qui porte la longueur exploitée en Tunisie au 31 décembre 1888 à 225 kilomètres, au lieu de 212 kilomètres au 31 décembre 1887.

réunies ont atteint 98,457,483 francs. L'importation a augmenté de 5 p. 100 (52,502,475 francs au lieu de 50,092,512 francs) et l'exportation s'est réduite de 16 p. 100 (45,955,008 francs, au lieu de 54,907,741 francs).

En ajoutant à ces chiffres les mouvements du commerce entre la France et l'Algérie d'après les relevés des douanes métropolitaines (c'est-à-dire le *commerce spécial* pour l'exportation de France en Algérie et le *commerce général* pour l'importation d'Algérie en France) (1), on obtient les résultats suivants :

|                                     | 1887.       | 1886.       |
|-------------------------------------|-------------|-------------|
| Commerce de l'Algérie :             |             |             |
| Avec l'étranger et les entrepôts de |             |             |
| France.....                         | 108,072,841 | 109,765,693 |
| Avec la métropole.....              | 289,224,016 | 314,763,717 |
|                                     | <hr/>       | <hr/>       |
|                                     | 397,296,857 | 424,529,410 |

Les marchandises de toute nature entrées dans les entrepôts de l'Algérie en 1887 ont atteint un poids total de 721,157 quintaux métriques et une valeur de 8 millions 140,200 francs. Relativement à l'année précédente, c'est une augmentation de 139,272 quintaux métriques et de 1,150,006 francs.

Voici, par nature de perceptions et par douanes principales, en ce qui concerne les droits d'entrée, le montant des recettes pendant les années 1887 et 1886 :

|                                    | Droits perçus. |           |
|------------------------------------|----------------|-----------|
|                                    | 1887.          | 1886.     |
| Droits de douane à l'importation.. | (1) 8,704,465  | 8,950,412 |
| — de navigation .....              | 429,424        | 432,568   |
| — et produits accessoires.....     | 515,216        | 500,487   |
|                                    | <hr/>          | <hr/>     |
| Total général.....                 | 9,346,405      | 9,583,467 |

(1) A l'exportation de France, on ne tient compte que du commerce spécial, la différence entre le commerce général et le commerce spécial constituant le compte des entrepôts de France dans le relevé des douanes algériennes.

| Droits perçus à l'importation par<br>les douanes : |              |           |
|--|--------------|-----------|
| Alger.....   | 3,922,704    | 4,170,466 |
| Oran.....  | 3,021,269    | 3,994,120 |
| Philippeville.....                                 | 1,221,512    | 1,252,970 |
| Bône.....  | 525,980      | 532,553   |
| Total.....   | (1)8,701,465 | 8,950,112 |

TABLEAU DU COMMERCE DE 1887

*Navigation*

Les navires chargés expédiés de l'Algérie à l'étranger, et *vice-versa*, ont effectué 3,667 voyages en 1887 : c'est 1,126 voyages de moins que pendant l'année précédente. Le tonnage total de ces navires a été de 1,392,628 tonneaux, au lieu de 1,455,795 tonneaux en 1886 : diminution, 63,167 tonneaux.

En réunissant à ce mouvement celui des transports entre la métropole et l'Algérie, on constate les résultats suivants :

|           |                |                     |
|-----------|----------------|---------------------|
| 1887..... | 6,973 voyages, | 3,933,656 tonneaux. |
| 1886..... | 7,844 —        | 3,769,858 —         |

(1) Il existe entre ce chiffre et celui qui figure au résumé des importations par classe de marchandises une différence de 4,254,628 francs. Cette différence porte sur les vergeoises, et sur les sucres raffinés qui sont repris au *commerce spécial* à l'exportation de France pour l'Algérie, et dont il n'est pas, par suite, tenu compte, à l'importation, dans le commerce de l'Algérie avec l'étranger, ce commerce ne comprenant, en ce qui concerne les importations de France, que les marchandises qui sortent des entrepôts et qui n'ont été relevées qu'au *commerce général* à l'exportation de la métropole.

Les sucres dont il s'agit ont donné lieu, à l'arrivée dans la colonie, aux perceptions ci-après :

|                  |                                    |            |
|------------------|------------------------------------|------------|
| Vergeoises....   | 4,193,360 k. à 20 f. 80 les 100 k. | 248,434 f. |
| Sucres raffinés. | 12,840,167 à 31 20.....            | 4,006,194  |

Total égal à la différence indiquée ci-dessus. 4,254,628 f.

Le pavillon français à couvert 2,815,052 tonneaux. Il figure ainsi dans le mouvement total pour 71 3/4 p. 100 quant au tonnage. Mais, dans la navigation entre l'Algérie et l'étranger, le pavillon français n'entre que pour 24 1/2 p. 100.

Voici, en outre, sous le rapport du tonnage, la part comparée de notre marine et de la marine étrangère dans les relations de l'Algérie avec les principales puissances :

|             | 1887.             |                    | 1886.             |                    |
|-------------|-------------------|--------------------|-------------------|--------------------|
|             | Navires français. | Navires étrangers. | Navires français. | Navires étrangers. |
| Angleterre, | 4 p. 100          | 96 p. 100          | 2 3/5 p. 100      | 97 2/5 p. 100      |
| Espagne...  | 38                | 62                 | 24                | 66                 |
| Tunisie.... | 94                | 6                  | 90                | 10                 |
| Italie..... | 3                 | 97                 | 3                 | 97                 |

Parmi les puissances étrangères dont les bâtiments ont fait des opérations de commerce dans les ports de l'Algérie en 1887, l'Angleterre occupe le premier rang, avec 721,976 tonneaux ; l'Espagne le deuxième, avec 166,759 tonneaux ; l'Italie le troisième, avec 50,054 tonneaux ; l'Allemagne le quatrième, avec 25,076 tonneaux ; l'Autriche le cinquième, avec 21,964 tonneaux ; la Belgique le sixième, avec 18,759 tonneaux et la Norvège le septième, avec 18,038 tonneaux. Il s'agit ici, bien entendu, de la navigation par navires chargés et des entrées et sorties réunies.

L'effectif de la marine marchande dans les ports de l'Algérie, au 31 décembre 1887, est de 166 navires, jaugeant ensemble 4,450 tonneaux.

#### CABOTAGE DE L'ALGÉRIE

Les marchandises et produits de toute nature qui ont été expédiés d'un port à l'autre de l'Algérie pendant l'année 1887 ont atteint 88,502 tonnes de 1,000 kilogrammes, chiffre égal à celui de 1886 et inférieur de 8 p. 100 à la moyenne de la période quinquennale.

Dans ce mouvement d'ensemble, les grains et farines de froment figurent pour 18,143 tonnes, ou les 21 centièmes; les matériaux à bâtir, pour 11,310 tonnes (13 centièmes); les grains et farines de seigle, maïs, orge, avoine, etc., pour 6,472 tonnes (7 centièmes); les bots communs, pour 6,107 tonnes (7 centièmes); le sel marin et le sel gemme, pour 5,453 tonnes (6 centièmes); les vins, pour 5,394 tonnes (6 centièmes); les eaux-de-vie, pour 4,258 tonnes (5 centièmes); la houille, pour 2,982 tonnes (3 centièmes); les écorces à tan, pour 2,660 tonnes (3 centièmes); les fruits de table, pour 2,527 tonnes (3 centièmes); les pommes de terre et légumes secs, pour 1,960 tonnes (2 centièmes); les futailles vides, pour 1,815 tonnes (2 centièmes), et les autres marchandises, pour 19,420 tonnes (22 centièmes).

Relativement à l'année 1886, il y a diminution sur les matériaux à bâtir et sur les bas grains, augmentation sur le froment, les eaux-de-vie et les écorces à tan.

Les principaux ports d'expédition sont : Alger (25,832 tonnes de 1,000 kilogrammes), Philippeville (9,215 tonnes), Oran (8,181 tonnes), Bône (7,445 tonnes), Arzew (4,978 tonnes), Bougie (3,080 tonnes), Tenez (2,956 tonnes), Cherchell (2,534 tonnes), Mostaganem (1,509 tonnes). La part de ces neuf ports réunis s'élève à 74 centièmes. Le surplus, soit 26 centièmes, appartient à Dellys, <sup>M</sup>ers-el-Kébir, Nemours, Djidjelli, Collo, La Calle, Beni-Saff, Stora et aux ports non occupés.

Comme port de destination, Alger occupe le premier rang avec 20,441 tonnes (23 centièmes). Viennent ensuite : Oran, avec 15,094 tonnes (17 centièmes); Dellys, avec 9,474 tonnes (11 centièmes); Philippeville, avec 6,788 tonnes (8 centièmes); Bougie, avec 6,293 tonnes (7 centièmes); Djidjelli, avec 4,734 tonnes (5 centièmes); La Calle, avec 4,403 tonnes (5 centièmes); Bône avec 4,206 tonnes (5 centièmes); Cherchell, avec 4,078 tonnes (4 centièmes); et les autres ports, avec un chiffre total de 12,990 tonnes (15 centièmes).

Les navires affectés au transport par cabotage entre les ports de l'Algérie ont effectué 5,324 voyages en 1887,

et le tonnage a été de 1,950,553 tonneaux : c'est 217 navires et 158,992 tonneaux de plus qu'en 1886 (1).

Philippeville figure, à la sortie, pour 1,026 navires et 551,641 tonneaux, et à l'entrée, pour 729 navires et 345,589 tonneaux; Alger, pour 784 navires et 334,967 tonneaux à la sortie, 700 navires et 219,205 tonneaux à l'entrée. La part de Bône est, à la sortie, de 691 navires, jaugeant 308,814 tonneaux, et à l'entrée, de 474 navires, jaugeant 241,432 tonneaux; celle d'Oran, de 497 navires et 253,215 tonneaux à la sortie, de 536 navires et 198,336 tonneaux à l'entrée. Bougie compte, d'une part, 164 navires et 129,523 tonneaux; d'autre part, 355 navires et 233,493 tonneaux; Djidjelli, 199 navires et 66,055 tonneaux à la sortie, 572 navires et 174,729 tonneaux à l'entrée; Arzew, 126 navires et 44,462 tonneaux à la sortie, 227 navires et 143,417 tonneaux à l'entrée; Dellys, 99 navires et 7,281 tonneaux à la sortie, 267 navires et 142,398 tonneaux à l'entrée; Mostaganem, 148 navires et 98,708 tonneaux à la sortie, 104 navires et 50,363 tonneaux à l'entrée; Collo, 262 navires et 36,223 tonneaux à la sortie, 397 navires et 93,086 tonneaux à l'entrée.

En réunissant l'entrée à la sortie pour chacun des ports de l'Algérie, on obtient les résultats ci-dessous indiqués :

|                    | Voyages. | Tonneaux. |
|--------------------|----------|-----------|
| Philippeville..... | 1,755    | 897,230   |
| Alger.....         | 1,484    | 554,172   |
| Bône.....          | 1,165    | 550,246   |
| Oran.....          | 1,033    | 451,551   |
| Bougie.....        | 519      | 363,016   |
| Djidjelli.....     | 771      | 240,784   |
| Arzew.....         | 353      | 187,879   |
| Dellys.....        | 366      | 149,679   |
| Mostaganem.....    | 252      | 149,071   |
| Collo.....         | 659      | 129,309   |
| La Calle.....      | 403      | 89,848    |
| Nemours.....       | 221      | 57,555    |

(1) Dans ces chiffres sont compris 3,094 voyages et 1,834,169 tonneaux revenant aux paquebots à vapeur.

|                        |        |           |
|------------------------|--------|-----------|
| Cherchell.....         | 286    | 24,045    |
| Beni-Saïf.....         | 102    | 22,165    |
| Tenez.....             | 120    | 10,465    |
| Mers-el-Kébir.....     | 93     | 7,340     |
| Stora.....             | 28     | 334       |
| Ports non occupés..... | 1,038  | 16,447    |
| Total.....             | 40,648 | 3,901,106 |

## JUSTICE CRIMINELLE

*Cour d'assises.* — En Algérie, la grande criminalité est restée stationnaire depuis l'extension du territoire civil. Le nombre des accusations soumises au jury avait été, en 1882, de 542; il est, en 1886, de 536; leur nature même a peu varié, car le chiffre des affaires relatives à des crimes contre les personnes a été de 391 en 1882 et de 382 en 1886, et celui des accusations relevant des crimes contre les propriétés, de 151 et 154. Le rapport des premières aux secondes reste de plus des sept dixièmes : 71 p. 100 au lieu de 46 p. 100 en France. Parmi les 382 accusations concernant des crimes contre les personnes, 263, soit 68 p. 100, présentaient à juger des attentats à la vie, commis : 118 dans la province de Constantine, 93 dans celle d'Alger, 44 dans celle d'Oran et 8 en Tunisie; elles consistaient : 138 en meurtres, 115 en assassinats, 8 en infanticides, 1 en parricide et 1 en empoisonnement.

Les 536 affaires déferées au jury, en 1886, comprenaient 785 accusés se répartissant comme suit sous le triple rapport du sexe, de l'âge et de la nationalité : 1° 753 hommes (96 p. 100) et 32 femmes (4 p. 100); 2° mineurs de vingt et un an 94 (12 pour 100); âgés de vingt et un ans à quarante ans, 575 (73 p. 100), âgés de quarante à soixante ans, 100 (13 p. 100) et ayant dépassé soixante ans, 16 (2 p. 100); 3° Français, 55 (7 p. 100); autres Européens, 72 (9 p. 100) et indigènes, 658 (84 p. 100).

Ces 785 accusés ont été 212 acquittés (27 p. 100) et 573 condamnés, savoir : 34 à mort (dont 4 ont été exé-

cutés), 43 aux travaux forcés à perpétuité, 159 aux travaux forcés à temps, 137 à la réclusion et 200 (25 p. 100) à des peines correctionnelles. Si cette dernière proportion est inférieure de dix centièmes à celle de la France, c'est que l'importance des crimes jugés en Algérie ne permet pas, dans la plupart des cas, de descendre la peine au-dessous de la réclusion. Quoiqu'il en soit, le jury de l'Afrique française montre généralement plus de sévérité que celui de la métropole.

La relégation a été attachée à 3 condamnations prononcées pour vols qualifiés contre des accusés récidivistes.

Indépendamment des 536 affaires qu'elles ont jugées contradictoirement en 1886, les cours d'assises d'Algérie ont eu à statuer, sans le jury, sur 37 condamnations par contumace s'appliquant à 44 accusés, qu'elles ont condamnés : 14 à mort, 16 aux travaux forcés à perpétuité, 11 aux travaux forcés à temps, 2 à la réclusion et 1 à la dégradation civique.

*Tribunaux correctionnels.* — L'extension du territoire civil avait produit dans le nombre des affaires correctionnelles une augmentation subite de 7,499 en 1880 à 10,208 en 1881 ; le chiffre relevé pour 1886 est de 9,972 ; il n'y a donc pas plus de progression en matières de délits qu'en matière de crimes.

Eu égard à la qualité de la partie poursuivante, ces 9,972 affaires avaient été introduites : 180 par la partie civile, 864 par des administrations publiques et 8,928 par le Ministère public. Près du tiers de celles-ci, 2,816 ou 32 pour 100, avaient passé par les cabinets d'instruction ; 3,685 ou 41 p. 100 sont venues à la barre par citation directe ordinaire et 2,427 ou 27 p. 100 ont été jugées en vertu de la loi du 20 mai 1863. Malgré les obstacles que rencontre, dans la colonie, l'application de la procédure des flagrants délits, le nombre proportionnel des cas dans lesquels il a été possible d'y recourir n'est inférieur que de six centièmes à celui qui est relevé pour le continent.

Les prévenus impliqués dans les 9,972 affaires correctionnelles jugées en 1886 étaient au nombre de 13,418,

dont 474 femmes seulement, 4 p. 100 comme pour les accusées.

On comptait, parmi eux, 313 mineurs de seize ans (2 p. 100), 1,090 prévenus (8 p. 100) ayant dépassé la majorité pénale sans avoir atteint la majorité civile et 12,015 (90 p. 100) étant âgés de plus de vingt et un an.

Les Français figurent dans le nombre total des prévenus pour 2,278 (17 p. 100), les autres Européens pour 2,405 (16 p. 100) et les indigènes pour 9,035 (67 p. 100).

Un tiers des prévenus jugés pour des délits communs, 3,916 ou 33 p. 100 étaient poursuivis pour des vols, et un quart, 2,819 ou 24 p. 100, pour des coups ou blessures volontaires.

Les tribunaux correctionnels ont acquitté purement et simplement 1,281 prévenus (10 p. 100); en France, la proportion n'est que de 6 p. 100. Ils ont remis à leurs parents ou envoyé dans des maisons d'éducation correctionnelle 89 mineurs de seize ans qui avaient agi sans discernement et condamné les autres prévenus : 940 à plus d'un an d'emprisonnement, 6,986 à un an ou moins de la même peine et 4,122 à l'amende seulement. L'interdiction de résidence (art. 19 de la loi du 27 mai 1885) a été prononcée contre 80 condamnés. Les circonstances atténuantes ont été admises 58 fois sur 100 en faveur de prévenus condamnés pour des délits communs, au lieu de 64 fois sur 100 en France.

La Cour d'Alger a été saisie de 646 appels de police correctionnelle; elle a confirmé 459 jugements (71 p. 100) et en a infirmé 187 (29 p. 100).

*Récidive.* — En matière correctionnelle, la récidive constatée ne va pas au-delà de 16 p. 100; mais cette proportion est certainement au-dessous de la réalité; on sait, en effet, combien il est facile aux Arabes de cacher leur identité et de dissimuler leurs antécédents. En 1886, sur 10,460 prévenus condamnés, sauf en matière forestière, 1,694 seulement ont été convaincus de récidive. Aux peines principales prononcées à nouveau contre 47 d'entre eux, les tribunaux correctionnels ont ajouté la relégation.

*Tribunaux de paix.* — Comme juges de paix à compétence étendue, les magistrats cantonnaux d'Algérie ont connu, en 1886, de 2,876 délits imputés à 4,033 prévenus; c'est, en moins, comparativement à l'année précédente, 415 des premiers et 564 des seconds. Ils se sont déclarés incompétents à l'égard de 26 prévenus, et en ont acquitté 299 (7 p. 100); enfin ils ont prononcé 2,668 condamnations à l'amende et 1,040 à l'emprisonnement.

Dans leurs attributions de simple police, les juges de paix d'Algérie ont vu porter devant eux 46,565 affaires intéressant 64,619 inculpés qui ont été : 4,469 (7 p. 100) acquittés, 50,765 condamnés à l'amende et 9,216 condamnés à l'emprisonnement; quant aux 169 autres inculpés, ils ont été renvoyés devant la juridiction correctionnelle par suite d'incompétence. Le quart des jugements de simple police, 12,245 ou 26 p. 100, étaient susceptibles d'appel; il n'en a été attaqué que 173 ou 14 sur 1,000 et, devant les juges du second degré, les confirmations se chiffrent par 64 p. 100.

Les mêmes magistrats ont procédé, en 1886, soit en vertu de commissions rogatoires délivrées par les juges d'instruction, soit en cas de flagrant délit, soit enfin sur la demande du Ministère public, à 11,227 informations au criminel qui ont motivé l'audition de 64,743 témoins.

*Instruction criminelle* — Le personnel des agents de la police judiciaire, bien qu'il soit encore insuffisant pour un territoire aussi étendu, s'accroît constamment en Algérie. Il a été successivement porté de 3,812 en 1880, à 5,652 en 1886; aussi le nombre des affaires inscrites sur les registres des parquets s'est-il élevé de 18,492 en 1880, à 24,769 en 1886. En France, c'est de la gendarmerie que le Ministère public reçoit le plus de procès-verbaux; en Algérie c'est des juges de paix, 8,846 en 1886, soit 80 par magistrat; les commissaires de police en ont rédigé 5,695 ou 72 par agent, etc.

Presque toutes les affaires dont les Procureurs de la République ont eu à s'occuper : 24,614 sur 24,769 ont reçu, en 1886, une première direction qui a été pour 5,231 (21 p. 100) la transmission aux juges d'instruction;

pour 6,158 la citation directe des prévenus à l'audience ; pour 1,801 le renvoi devant la juridiction de simple police et pour 11,424 (46 p. 100) le classement sans suite.

Dans ces dernières, les poursuites ont été abandonnées 25 fois sur 100 (2,895) parce que les faits ne constituaient ni crime ni délit ; 34 fois sur 100 (3,910) parce que les auteurs des infractions sont demeurés inconnus et 41 fois sur 100 (4,619) parce que les faits n'étaient pas de nature à intéresser l'ordre public ou que la preuve de l'existence même des délits n'avait pu être faite.

Au nombre des affaires laissées sans poursuites figurent 173 suicides, dont 39 seulement d'indigènes.

Les juges d'instruction ont rendu 5,206 ordonnances : 3,560 de renvoi des inculpés devant les juridictions compétentes et 1,646 ou 32 p. 100, de non-lieu.

La chambre d'accusation a prononcé 611 arrêts ordonnant le renvoi aux assises (575) et aux tribunaux correctionnels (3) ou déchargeant des poursuites tous les prévenus (33).

*Détention préventive.* — En Algérie, près des trois quarts des accusés et prévenus sont des indigènes n'ayant pas de domicile fixe et n'offrant aucune garantie, il est donc indispensable, dans un grand nombre d'affaires, de les maintenir en état d'arrestation. Toutefois, et en ce qui regarde particulièrement les prévenus jugés par les tribunaux correctionnels, on constate que la proportion de ceux qui ont été détenus avant le jugement n'excède que de 2 centièmes celle de la France : 43 p. 100 au lieu de 41 p. 100.

La détention préventive a été appliquée, en 1886, à 9,606 individus et a cessé dans l'année pour 8,994 après avoir duré trois jours au plus pour 1,267 (15 p. 100), de quatre à huit jours pour 1,333 (15 p. 100), de neuf à quinze jours pour 1,924 (21 p. 100), de seize jours à un mois pour 2,095 (23 p. 100) et plus d'un mois pour 2,375 (26 p. 100). Ces chiffres n'ont rien d'excessif si l'on tient compte des circonstances spéciales à la colonie et qui rendent les instructions longues et difficiles.

*Tunisie.* — Bien que les travaux du tribunal de Tunis et des justices de paix de la Régence soient réunis, dans les chapitres qui précèdent, à ceux des autres tribunaux ressortissant à la Cour d'appel d'Alger, il a paru intéressant de présenter dans un tableau synoptique le mouvement des affaires criminelles et correctionnelles depuis que la justice a été organisée dans ce pays.

|  | 1883. | 1884. | 1885. | 1886. |
|--|-------|-------|-------|-------|
| <b>Tribunal de Tunis statuant au criminel :</b>                      |       |       |       |       |
| Affaires jugées contradictoirement..                                 | 2     | 4     | 5     | 21    |
| Accusés jugés contradictoirement...                                  | 2     | 4     | 6     | 25    |
| Affaires jugées par contumace.....                                   | »     | »     | 2     | 3     |
| Accusés jugés par contumace .....                                    | »     | »     | 2     | 3     |
| <b>Au correctionnel :</b>  |       |       |       |       |
| Affaires jugées .....  | 40    | 138   | 408   | 421   |
| Prévenus jugés.....  | 46    | 171   | 558   | 543   |
| Affaires jugées par les tribunaux de paix à compétence étendue.....  | 3     | 13    | 27    | 54    |
| <b>Tribunaux de simple police :</b>                                  |       |       |       |       |
| Affaires jugées.....   | 110   | 767   | 1,283 | 1,388 |
| Inculpés jugés .....   | 127   | 910   | 1,509 | 1,609 |
| <b>Instruction criminelle :</b>                                      |       |       |       |       |
| <b>Parquet. — Nombre des affaires dont il a eu à s'occuper .....</b> |       |       |       |       |
| Affaires communiquées au juge d'instruction .....                    | 26    | 104   | 176   | 187   |
| Affaires laissées sans poursuites.....                               | 124   | 321   | 368   | 637   |
| <b>Nombre total des ordonnances du juge d'instruction .....</b>      |       |       |       |       |
| Ordonnances de non-lieu.....   | 8     | 32    | 60    | 73    |
| Individus soumis à la détention préventive.....                      | 46    | 166   | 555   | 583   |

Jusqu'au 31 décembre 1883, les seuls justiciables du tribunal de Tunis ont été les Français et les protégés français ; c'est ce qui explique le petit nombre des affaires de toute sorte pour la première année. Mais la suppression des capitulations, en étendant aux Européens et protégés européens la compétence de ce tribunal, a provoqué immédiatement une augmentation qui eût été encore plus considérable si les juridictions consulaires italiennes n'avaient continué à fonctionner jusque vers la fin de 1884.

Le décret beylical du 2 septembre 1885, qui donne aux juridictions françaises compétence, dans certains cas spéciaux, sur les Tunisiens, n'a reçu son application, pendant les quatre derniers mois de cette année que neuf fois en matière correctionnelle et deux fois en matière criminelle.

Les étrangers forment nécessairement la catégorie la plus importante des prévenus. Sur les 543 individus qui ont comparu, en 1886, devant le tribunal de Tunis jugeant au correctionnel, on comptait 72 citoyens français, 156 indigènes protégés français, 180 Italiens, 52 Anglo-Maltais, 26 Hellènes, 20 Européens d'autres nationalités et 37 Tunisiens ou Ottomans, ces derniers poursuivis en vertu du décret du 2 septembre 1885. La plupart de ces étrangers n'ont aucune attache sérieuse dans la Régence et sont toujours prêts à retourner dans leur pays d'origine; de-là l'usage fréquent de la détention préventive.

#### JUSTICE CIVILE ET COMMERCIALE

Les effets de l'extension du territoire civil en Algérie devaient être tout autres devant les juridictions civiles et commerciales que devant les juridictions criminelles et correctionnelles. Celles-ci ont vu s'accroître immédiatement l'importance de leurs travaux sans qu'elle se soit accentuée par la suite; tandis que, pour les autres, le chiffre des contestations soumises à leur appréciation n'a éprouvé d'augmentation qu'au fur et à mesure que les transactions se sont multipliées. Le tableau ci-après donnera, d'ailleurs, une idée exacte du mouvement des affaires depuis l'agrandissement des circonscriptions judiciaires de notre colonie :

|   | 1890. | 1891. | 1892. | 1893. |
|---|-------|-------|-------|-------|
| Cour d'appel                              |       |       |       |       |
| Affaires nouvelles ordinaires...          | 496   | 453   | 520   | 583   |
| — musulmanes.                             | 436   | 508   | 475   | 582   |
| Tribunaux civils :                        |       |       |       |       |
| Affaires nouvelles inscrites au rôle..... | 7,401 | 8,166 | 9,088 | 9,840 |

754 ALGÉRIE. — JUSTICE CIVILE ET COMMERCIALE

|   |        |        |        |                    |
|---|--------|--------|--------|--------------------|
| Affaires jugées sur requête ou sur rapport..... | 1,734  | 1,663  | 1,783  | 2,282              |
| Juridiction commerciale :                       |        |        |        |                    |
| Affaires contentieuses nouvelles                | 8,551  | 10,161 | 11,843 | 11,737             |
| Affaires jugées sur requête ou sur rapport..... | 1,120  | 1,234  | 1,409  | 1,416              |
| Justices de paix :                              |        |        |        |                    |
| Affaires à juger.....                           | 23,240 | 25,260 | 27,120 | 24,703             |
| Affaires à concilier à l'audience.              | 931    | 1,020  | 1,143  | 1,514              |
| — en dehors de l'audience.....                  | 60,365 | 57,318 | 60,041 | 59,971             |
|   | 1884.  | 1885.  | 1886.  | Augmen-<br>tation. |
| Cour d'appel :                                  |        |        |        |                    |
| Affaires nouvelles ordinaires...                | 652    | 621    | 691    | 39 0/0             |
| — musulmanes.                                   | 712    | 671    | 642    | 47 0/0             |
| Tribunaux civils :                              |        |        |        |                    |
| Affaires nouvelles inscrites au rôle.....       | 10,722 | 11,080 | 11,253 | 46 0/0             |
| Affaires jugées sur requête ou sur rapport..... | 2,574  | 2,793  | 3,274  | 88 0/0             |
| Juridiction commerciale :                       |        |        |        |                    |
| Affaires contentieuses nouvelles                | 10,969 | 12,829 | 13,079 | 53 0/0             |
| Affaires jugées sur requête ou sur rapport..... | 1,496  | 1,467  | 1,574  | 40 0/0             |
| Justices de paix :                              |        |        |        |                    |
| Affaires à juger.....                           | 27,434 | 31,279 | 31,399 | 35 0/0             |
| — à concilier à l'audience.                     | 1,371  | 1,793  | 1,306  | 40 0/0             |
| — en dehors de l'audience.....                  | 64,326 | 65,609 | 66,622 | 10 0/0             |

Il suffit de jeter les yeux sur la dernière colonne de ce tableau pour voir dans quelle forte proportion s'est aggravée, en six années, la tâche imposée à la Cour d'appel et aux tribunaux d'Algérie. Les renseignements qui vont suivre ne se réfèrent qu'à l'année 1886, mais ils sont de nature à montrer que les magistrats savent proportionner leurs efforts aux lourdes obligations qui leur incombent.

*Cour d'appel.* — Pendant l'année 1886, la Cour d'appel d'Alger a eu à juger 2,534 affaires civiles ou commerciales, dont 1,398 ordinaires et 1,136 musulmanes. Elle en a terminé 1,649, les deux tiers, savoir : 1,178 (71 p. 100) par des arrêts contradictoires (177 de plus qu'en 1885); 179 (11 p. 100) par des arrêts de défaut et 292

(18 p. 100) par radiation après désistement ou transaction. La Cour semble s'être attachée, en 1886, à faire disparaître du rôle les plus anciennes causes, car parmi les procès terminés, on en compte 441 qui remontaient à plus d'un an; ce chiffre n'avait été que de 227 en 1885. L'arriéré, dans le sens légal du mot, se chiffre par 47 p. 100, au lieu de 62 p. 100 en France.

Cette situation, déjà satisfaisante, ne pourra que s'améliorer par l'application du décret du 10 septembre 1886, qui a enlevé à la Cour la connaissance d'un certain nombre de litiges, ce qui permettra à la chambre musulmane, tout en expédiant les affaires de son rôle, de prêter un utile concours aux autres chambres civiles.

En matière civile comme en matière commerciale, les arrêts confirment huit fois sur dix les jugements frappés d'appel.

*Tribunaux civils.* — Outre les 11,253 affaires portées pour la première fois aux rôles des tribunaux civils en 1886, il en restait 2,435 de l'année précédente et 417 ont été réinscrites dans l'année où sont revenues sur opposition à des jugements par défaut prononcés antérieurement.

De ces 14,105 causes civiles du rôle à juger, 11,153 ou les quatre cinquièmes ont été réglées : 5,857, (52 p. 100) par jugements contradictoires; 3,442 (31 p. 100) par jugement par défaut et 1,854 (17 p. 100) par transaction ou désistement. Sur les 2,952 qui attendaient une solution au 31 décembre, 1,599 figuraient aux rôles depuis plus de trois mois; c'est 54 p. 100 ou quatre centièmes de moins que sur le continent.

On a vu, par le tableau ci-dessus, que ces mêmes tribunaux ont statué, pendant la même année, sur 3,274 affaires non inscrites au rôle et portées devant eux sur requête ou sur rapport. Ils en ont jugé 2,634 (82 p. 100) en audience publique et 590 (18 p. 100) en chambre du conseil.

*Avant-faire-droit.* — Les jugements préparatoires ou interlocutoires et sur incidents sont proportionnellement moins nombreux en Algérie qu'en France : 17 p. 100 af-

fares du rôle terminées, d'une part et 19 p. 100 de l'autre. Les mesures les plus fréquemment ordonnées sont les jonctions de défaut, 491; les expertises, 445 et les enquêtes, 406.

*Ordonnances des Présidents.* — Les attributions des présidents des tribunaux de première instance ont ressenti le contre-coup de l'accroissement du nombre des affaires civiles. Ces magistrats, ou les juges délégués par eux, qui n'avaient rendu en 1880 que 8,261 ordonnances, en ont prononcé 8,922 en 1881; — 10,228 en 1882; — 12,148 en 1883; — 13,683 en 1884; — 16,430 en 1885 et 17,073 en 1886; le chiffre a plus que doublé en sept ans. Près des six dixièmes de ces dernières ordonnances, 10,052, ou 59 p. 100, concernaient des taxes de frais; 2,425 avaient eu lieu sur référé et 2,066 permettaient d'assigner à bref délai.

*Ventes judiciaires d'immeubles.* — Les tribunaux de première instance en ont fait 1,101 adjudications d'immeubles à leur barre et en ont confié 16 seulement à des notaires. Il y a sept ans, en 1882, il n'avait été procédé qu'à 562 ventes judiciaires d'immeubles. Les 1,117 ventes de 1886 provenaient surtout de saisies immobilières, 654 ou 59 p. 100 et de licitations entre majeurs ou entre majeurs et mineurs, 396 ou 35 p. 100. Elles avaient provoqué 1,211 incidents, parmi lesquels 451 sursis d'adjudication, 351 surenchères et 43 folles enchères. Le montant total des prix d'adjudication s'est élevé à 20,912,183 francs et celui des frais à 1,290,566 francs, soit, par vente, un prix moyen de 18,721 francs et une moyenne de 1,155 francs de frais. C'est surtout en matière de partages et de licitations que les frais sont considérables, mais la loi du 28 avril 1887 remédiera certainement à cet état de choses.

*Ordres et contributions.* — D'année en année, les juges commissaires ont été chargés d'un plus grand nombre d'ordres, le mouvement de ces procédures étant subordonné à celui des saisies immobilières. En 1886, il en a été ouvert 467 de plus qu'en 1882 (725 au lieu de 258) par ce que, pendant la même période, le nombre des

ventes après saisies a plus que doublé (de 281 à 654). Indépendamment des 725 ordres nouveaux de 1886, il en restait 228 en cours de règlement au 1<sup>er</sup> janvier; les magistrats avaient, par conséquent, à s'occuper de 953 procédures. Ils en ont terminé 602, plus des six dixièmes : 222 par règlement définitif; 312 par règlement amiable et 68 de toute autre manière. La proportion des solutions amiables est plus faible qu'en France (50 p. 100 au lieu de 66 p. 100) parce que l'instabilité de la population algérienne rend souvent très difficile la réunion de la partie saisie, de l'adjudicataire et des créanciers inscrits.

On ne remarque pas à l'égard des contributions le même accroissement que pour les ordres. Il en a même été ouvert 4 de moins en 1886 qu'en 1885. Le nombre total de ces procédures confiées aux juges commissaires en 1886 a été de 261, dont 171, les deux cinquièmes, ont été terminées; parmi elles 144 ont été réglées définitivement.

En ce qui concerne la répartition des deniers, les créanciers ont recouvré 52 p. 100 de ce qui leur était dû dans les ordres judiciaires; 68 p. 100 dans les ordres amiables et 23 p. 100 dans les contributions. Le montant des frais a été de 705 francs, en moyenne par procédure, pour les premiers; de 317 francs pour les deuxièmes et de 420 francs pour les troisièmes.

*Jurisdiction commerciale. — Travaux d'audience* — Les quatre tribunaux consulaires et les treize tribunaux civils jugeant commercialement avaient à juger 14,162 affaires contentieuses en 1886, savoir : 13,079 nouvelles; 966 provenant de l'année précédente et 117 réinscrites après avoir été considérées antérieurement comme abandonnées. Ils en ont rayés du rôle 13,184, qui avaient été l'objet : 4,071 (31 p. 100) de jugements contradictoires; 6,474 (49 p. 100) de jugements par défaut et 2,639 (20 p. 100) de transactions ou de désistements. Le nombre des causes restées indécises à la fin de l'année n'a donc été que de 978 ou 7 p. 100.

En dehors des jugements qu'ils ont prononcés dans les affaires contentieuses commerciales, les mêmes tribunaux

en ont rendu sur requête ou sur rapport 1,574 dont 1,310 en matière de faillite.

*Sociétés commerciales.* — Il été déposé, en 1886, aux greffes des tribunaux civils ou de commerce d'Algérie, 88 actes de constitution de sociétés commerciales : 69 en nom collectif; 8 en commandite (4 simples, 4 par actions); 10 anonymes et 1 à capital variable. Les actes de dissolution de sociétés ont été au nombre de 54.

*Faillites.* — De 1881 à 1884, le nombre des faillites ouvertes était resté à peu près le même chaque année : 223 en 1881; — 248 en 1882; — 244 en 1883 et 253 en 1884; mais il est monté en 1885 à 326 et il est en 1886 de 347. En réunissant à celles-ci les 369 qui restaient à liquider de 1885, on voit que les juges-commissaires avaient à diriger les opérations de 716 faillites; ils n'ont pu en terminer que 293, à peine les deux cinquièmes, 41 p. 100, qui ont été closes : 65 par concordat, 6 par la liquidation de l'actif abandonné, 101 par celle de l'union des créanciers; 85 pour insuffisance d'actif, 2 par jonction et 34 par la rétractation du jugement déclaratif.

Le passif n'atteignait pas 5,000 francs dans 20 des 172 faillites terminées par concordat ou liquidation soit de l'actif abandonné, soit de l'union; il était de 5,000 à 10,000 francs dans 37; de 10,000 à 50,000 francs dans 91; de 50,000 à 100,000 francs dans 13, et il excédait cette dernière somme dans 11. Le passif total s'élevait à 5,244,135 francs se décomposant en 268,434 francs de passif privilégié; 350,907 francs de passif hypothécaire et 4,624,794 de passif chirographaire. Il n'y avait, pour y faire face, qu'un actif total de 2,179,039 francs, dont 634,258 francs d'actif immobilier et 1,544,781 francs d'actif mobilier; de sorte qu'en admettant le paiement intégral des créances privilégiées et hypothécaires, il serait resté à répartir au prorata, entre les créanciers chirographaires, une somme de 1,559,698 francs représentant 34 p. 100, le tiers à peine de ce qui leur était dû.

*Tribunaux de paix.* — Il a été délivré, en 1886, par les juges de paix d'Algérie, 70,217 billets d'avertissement pour appeler en conciliation en dehors de l'audience

les parties intéressées dans 66,622 contestations. Ces billets étant restés sans effet dans 23,532 affaires, les magistrats n'ont eu à tenter la conciliation qu'à l'égard de 43,000; ils l'ont obtenu 37 fois sur 100, dans 16,010. Leurs efforts ont été moins heureux dans leur mission conciliatrice à l'audience (art. 48 et suiv. du C. proc. civ.). Sur 778 affaires venues jusqu'à eux, 158 seulement, 20 p. 100, ont été suivies de la conciliation des parties. Celles-ci avaient refusé de comparaître dans 528, ou 40 p. 100. des 1,306 causes soumises au préliminaire de conciliation.

Comme juges, les magistrats cantonaux ont connu de 31,399 affaires de leur compétence qui ont été : 15,355 (50 p. 100) jugées contradictoirement; 11,128 (36 p. 100) jugées par défaut; 1,686 (5 p. 100) arrangées à l'audience; 2,659 (9 p. 100) abandonnées et 571 renvoyées pour la solution à l'année 1887. Ces procès avaient exigé 1,820 jugements préparatoires ou interlocutoires, dont 836 expertises, 441 enquêtes et 285 transports sur les lieux litigieux.

Près des trois dixièmes des jugements définitifs, 7,594 sur 26,483 ou 29 p. 100 étaient en premier ressort; 426 seulement, soit 56 sur 1,000, ont été frappés d'appel; 374 d'entre eux ont été portés devant les tribunaux d'arrondissement qui en ont confirmé 233 (62 p. 100) et infirmé 141 (38 p. 100).

Dans leurs attributions extrajudiciaires les juges de paix d'Algérie ont, en 1886, convoqué et présidé 1,805 conseils de famille, délivré 1,376 actes de notoriété, reçu 77 actes d'émancipation et procédé à 1,360 oppositions ou levées de scellés.

Enfin les greffiers de justice de paix ont fait 1,066 ventes publiques d'objets mobiliers qui ont produit 695,573 francs et coûté 41,107 francs, soit en moyenne par vente : 652 et 38 francs.

*Actes notariés.* — Les 118 notaires ou greffiers notaires d'Algérie ont reçu 48,571 actes en 1886 représentant 411 actes par officier public au lieu de 424 en 1885.

*Nationalité des parties.* — Il est d'un grand intérêt,

à l'égard de l'Algérie, de connaître la nationalité des parties engagées dans les procès civils ou de commerce et et dans les actes notariés.

Sur 1,000 affaires jugées ou actes passés, 521 l'ont été entre Français et autres Européens; 170 entre Français et musulmans; 59 entre d'autres Européens que les Français, 29 entre autres Européens et musulmans et 119 entre musulmans. Ce dernier chiffre proportionnel n'avait été que de 113 sur 1,000 en 1885.

La justice musulmane a été de nouveau réorganisée en Algérie par le décret du 10 septembre 1886 qui a abrogé celui du 13 décembre 1866 et maintenu la justice kabyle sous le régime spécial auquel elle avait été soumise par le décret du 29 août 1874. On peut donc se borner ici, pour 1886 qui est une année de transition, à des indications d'ensemble.

Devant la Cour d'appel et les tribunaux civils il a été porté 3,474 causes musulmanes (dont 3,215 en vertu du décret du 13 décembre 1866 et 259 en vertu de celui du 10 septembre 1886) et 1,250 affaires kabyles, soit ensemble 4,724. Il en a été terminé 3,926 par des arrêts ou jugements : 2,510 (75 p. 100) de confirmation ; 838 (25 p. 100) d'infirmité et 578 donnant acte de désistements ou de transactions. Sur les 798 causes restant à juger 203, le quart seulement, avaient été introduites depuis plus de trois mois.

Les juges de paix auxquels en 1885 il n'avait été soumis que 20,795 affaires musulmanes ou kabyles, en ont vu porter devant eux 25,534 en 1886, savoir : 20,295 musulmanes (dont 3,769 par application du décret du 13 décembre 1866 et 6,526 en vertu du décret du 10 septembre 1886) et 15,239 kabyles. Ils en ont jugé 9,564, les deux cinquièmes des causes terminées; les autres ont été : 5,603 arrangées à l'audience, 8,685 abandonnées et 1,682 ajournées à l'année suivante.

*Tunisie.* — Les tribunaux de la Régence faisant partie de la Cour d'appel d'Alger, leurs travaux sont nécessairement réunis à ceux des tribunaux d'Algérie; mais il importe, en raison de l'importance qu'ils prennent de

jour en jour, surtout en matière civile et commerciale, de leur consacrer un tableau spécial qui permette d'en suivre la progression continue.

|   | 1883. | 1884. | 1885. | 1886.  |
|---|-------|-------|-------|--------|
| <b>Tribunal de Tunis jugeant au civil :</b>                     |       |       |       |        |
| Affaires nouvelles inscrites au rôle.                           | 491   | 484   | 769   | 969    |
| — du rôle jugées contradictoirement.....                        | 63    | 172   | 290   | 203    |
| Affaires non inscrites et jugées....                            | 43    | 37    | 26    | 114    |
| Ordonnances du président.....                                   | 401   | 595   | 1,090 | 1,331  |
| <b>Tribunal de Tunis jugeant au commercial :</b>                |       |       |       |        |
| Affaires contentieuses nouvelles ...                            | 335   | 512   | 541   | 493    |
| <b>Tribunaux de paix :</b>                                      |       |       |       |        |
| Affaires appelées en conciliation en dehors de l'audience ..... | 1,733 | 5,549 | 8,282 | 12,186 |
| Affaires appelées en conciliation à l'audience.....             | 40    | 423   | 646   | 248    |
| Affaires à juger.....   | 1,204 | 3,605 | 5,998 | 7,114  |

Pendant les huit derniers mois de l'année 1883, les tribunaux n'avaient à juger que les affaires entre Français et protégés français; mais leurs attributions ont été, dès 1884, considérablement augmentées par l'abrogation des capitulations et par un décret du Bey de Tunis qui a placé, sous la juridiction française, en matière personnelle et mobilière et dans tous les différends avec les Européens, les sujets tunisiens; depuis elles n'ont cessé de s'accroître. Le Gouvernement s'est préoccupé d'un état de choses qui pouvait devenir compromettant pour les intérêts des justiciables. En 1885 des contrôleurs civils ont été délégués dans les fonctions de juge de paix à Nébeul et à Gafsa et des officiers de l'armée française à Aïn-Draham et à Gabès. Par un décret du 29 octobre 1887, des justices de paix à titre provisoire ont été établies dans les localités ci-dessus, ainsi qu'à Béja, Djerba, Souk-el-Arba, Makteur, Kairouan et Tozeur. Une deuxième chambre a été constituée au tribunal de Tunis par décret du 19 juillet 1886, et un tribunal de première instance a été créé à Sousse par décret du 1<sup>er</sup> décembre 1887. Il est hors de doute que ces diverses mesures amélioreront la situation et assureront, dans la Régence, un bon fonctionnement de la justice.

## TUNISIE.

Le *Journal Officiel* du 9 février 1889 publie la loi portant approbation du décret beylical, en date du 17 décembre 1888, concernant la conversion de la dette tunisienne.

Conformément aux dispositions de l'article 2 de la loi du 9 avril 1884, le bey de Tunis est autorisé à convertir en un emprunt trois et demi pour cent (3 1/2 p. 100), amortissable dans un délai maximum de 99 ans, l'emprunt quatre pour cent) perpétuel, garanti par le gouvernement de la République française.

La loi approuve le décret beylical, en date du 17 décembre 1888, relatif à la conversion des 315,376 obligations de 500 francs 4 p. 100 de la dette du gouvernement tunisien.

A partir de la conversion exécutée en vertu de ce décret, la garantie accordée par le gouvernement de la République française aux obligations 4 p. 100 de la dette du gouvernement tunisien, en exécution du décret du 28 mai 1884, est transportée aux 348,815 obligations 3 1/2 p. 100 à réaliser dans les conditions visées par le décret beylical en date du 17 décembre 1888.

La garantie du gouvernement français s'exercera pendant quatre-vingt-dix-neuf ans.

## BUDGET DE LA RÉGENCE.

*Exercice 1306. — 1888-89.*

(D'après le *Journal officiel tunisien* du 4 novembre 1888.)

## Revenues.

## CHAPITRE Ier. — CONTRIBUTIONS DIRECTES.

Section I. — *Medjba.*

|                           | Piastres. |
|---------------------------|-----------|
| Produit de la Medjba..... | 4,500,000 |

Section II. — *Dîmes.*

|                                      |           |
|--------------------------------------|-----------|
| Kanoun des oliviers et dattiers..... | 2,000,000 |
| Dîmes sur les oliviers.....          | 300,000   |
| Achour payable en nature.....        | 900,000   |
| — payable en argent.....             | 550,000   |

*Section III. — Mradjas.*

|                          |        |
|--------------------------|--------|
| Produit des Mradjas..... | 60,000 |
|--------------------------|--------|

## CHAPITRE H. — CONTRIBUTIONS INDIRECTES.

*Section I.*

|  |           |
|--|-----------|
| Douanes. — Droits à l'exportation.....                 | 2,000,000 |
| — — à l'importation et droits assimilés.....           | 1,200,000 |
| — — sur les vins et spiritueux.....                    | 400,000   |
| Carroube sur la vente et les loyers des immeubles..... | 500,000   |
| Timbre.....  | 600,000   |

*Section II.*

|                                    |           |
|------------------------------------|-----------|
| Monopoles et marchés affermés..... | 4,300,000 |
| — — non affermés.....              | 1,120,000 |

*Section III.*

|                              |           |
|------------------------------|-----------|
| Produits des Mahsoulats..... | 2,000,000 |
| Khodors.....                 | 98,000    |

## CHAPITRE III. — DROITS MARITIMES ET DE PORTS.

|                        |        |
|------------------------|--------|
| Droits sanitaires..... | 80,000 |
| — de ports.....        | 15,000 |

## CHAPITRE IV. — PRODUITS DIVERS.

*Section I.*

|                            |         |
|----------------------------|---------|
| Produits des domaines..... | 502,000 |
| — des forêts.....          | 350,000 |

*Section II.*

|   |           |
|---|-----------|
| Droits et taxes divers. — Amendes. — Revenus éventuels.....   | 800,000   |
| Certificats de coupons antérieurs à 1870 appartenant à l'Etat et sortis aux tirages.....  | 1,500,000 |
| Produit de la vente de valeurs appartenant au fonds de réserve (vente autorisée par décision du Gouvernement français en date du.....)... | Mémoire.  |
| Contribution de l'Administration des Habous.....  | 180,000   |
| Excédent probable de l'exercice 1305 :  |           |
| Disponible de 1304 attribué à 1305. 4,829,731 19}   |           |
| Excédent probable de 1305..... 2,170,263 81 }   | 7,000,000 |

## CHAPITRE V. — PRODUITS DE L'OFFICE DES POSTES ET DES TÉLÉGRAPHES

|  |         |
|--|---------|
| Produit des postes.....                                | 440,000 |
| — des télégraphes.....                                 | 470,000 |
| Subvention reçue de la Caisse d'épargne de France..... | 14,000  |

## CHAPITRE VI. — DOTATIONS SPÉCIALES.

|   |          |
|---|----------|
| Somme restant disponible à la clôture de l'exercice 1305 (Port de Tunis).....                   | Mémoire. |
| Somme restant disponible à la clôture de l'exercice 1305 (Exposition universelle de 1889). .... | —        |

## CHAPITRE VII. — RECETTES CONSACRÉES AUX DÉPENSES D'EXERCICES CLOS.

|   |   |
|---|---|
| Rappel des recettes non employées pendant les exercices antérieurs..... | — |
|---|---|

## CHAPITRE VIII. — BUDGET SUR RESSOURCES SPÉCIALES.

|  |                   |
|--|-------------------|
| Recettes réalisées pour le compte des fonds de réserve (décret du 20 chonal 1303).....   | —                 |
| Recettes affectées au paiement des coupons et fractions de coupons échus des obligations de la dette 5 p. 100.....                           | —                 |
| Recettes affectées au remboursement des certificats de coupons antérieurs à 1870, sortis au tirage.....                                      | —                 |
| Recettes affectées au remboursement des obligations non converties de la dette 5 p. 100.....   | —                 |
| Recettes affectées au paiement des fractions non converties des coupons n <sup>os</sup> 17, 18, 19, 22 et 23..                               | —                 |
| Recettes affectées au paiement des dettes antérieures à l'exercice 1299 (suite de l'exercice complet de liquidation de l'emprunt de 1884)... | —                 |
| <b>Total du budget des recettes.....</b>   | <b>31,876,000</b> |

## Dépenses.

CHAPITRE I<sup>er</sup>. — MINISTÈRE DES FINANCES.

|  | Piastres. |
|--|-----------|
| Liste civile du Bey.....   | 1,500,000 |
| Dotation des princes et princesses de la famille hussefnite.....                                   | 1,200,000 |
| Personnel et service des palais.....   | 200,000   |
| Décorations tunisiennes.....   | 45,500    |
| Pensions civiles et militaires.....  | 323,847   |
| Direction des finances et régies financières.....  | 2,722,986 |
| Cour des comptes.....  | 23,980    |
| Hôtel de la Monnaie.....   | 7,500     |
| Administration de la forêt des oliviers de Tunis..   | 150,000   |
| Remboursement au Trésor français des frais de médicaments fournis à des indigènes nécessaires..... | 5,350     |

**TUNISIE. — BUDGET** 765

|  |            |
|--|------------|
| Rente 4 p. 100 (6,307,520 francs).....   | 10,512,534 |
| Commission allouée (5/16 p. 100) pour le payement en France des coupons et autres frais le même service..... | 34,000     |
| Total du chapitre Ier.....   | 16,725,697 |

**CHAPITRE II. — OFFICE DES POSTES ET TÉLÉGRAPHES.**

|  |           |
|--|-----------|
| Personnel des postes et télégraphes..... | 718,000   |
| Frais divers d'exécution du service..... | 65,000    |
| Transport des dépêches.....              | 104,000   |
| Dépenses du matériel.....                | 113,000   |
| Travaux neufs.....                       | 30,000    |
| Total du chapitre II.....                | 1,030,000 |

**CHAPITRE III. — ADMINISTRATION GÉNÉRALE.**

|  |           |
|--|-----------|
| Traitement du premier ministre, du ministre de plume et du personnel de l'Administration centrale..... | 564,264   |
| Matériel et frais de bureau; dépenses diverses d'administration générale.....                          | 568,678   |
| Dépenses de sûreté.....  | 80,000    |
| Contrôle civil.....  | 365,522   |
| Gendarmerie indigène.....  | 221,268   |
| Prisons.....   | 241,308   |
| Enseignement public.....   | 725,871   |
| Service sanitaire.....   | 39,332    |
| Gouvernements de Tunis et de la Goulette.....  | 99,492    |
| Indemnités à des fonctionnaires et établissements religieux.....                                       | 156,047   |
| Remboursements des avances du Gouvernement français pour la magistrature française.....                | 521,534   |
| Subventions aux communes.....  | 1,500,000 |
| Total du chapitre III.....   | 5,083,316 |

**CHAPITRE IV. — ARMÉE TUNISIENNE.**

*Section I. — Personnel.*

|   |         |
|---|---------|
| Dépenses du personnel de l'Administration centrale.....                   | 57,090  |
| Solde et indemnités des officiers sans troupe et employés militaires..... | 176,736 |
| Solde et indemnités des officiers et hommes de troupe.....                | 216,570 |

*Section II. — Matériel.*

|   |         |
|---|---------|
| <b>Matériel de l'Administration centrale et dépenses diverses</b> ..... | 4,000   |
| <b>Vivres</b> .....   | 145,883 |
| <b>Chauffage et éclairage</b> .....                                     | 42,726  |
| <b>Fourrages</b> .....  | 41,871  |
| <b>Service de santé</b> .....   | 8,883   |
| <b>Transports et indemnités de route</b> .....                          | 9,000   |
| <b>Habillement, équipement, campement et objets mobiliers</b> .....     | 76,775  |
| <b>Remonte et harnachement</b> .....                                    | 9,574   |
| <b>Armes et matériel d'artillerie</b> .....                             | 8,500   |
| <b>Casernement et fortifications</b> .....                              | 10,000  |
| <b>Recrutement</b> .....  | 19,000  |
| <b>Instruction</b> .....  | 200     |

*Section III. — Pensions et secours.*

|                                      |        |
|--------------------------------------|--------|
| <b>Secours à des invalides</b> ..... | 11,044 |
| — à d'anciens militaires .....       | 3,000  |

*Section IV.*

|   |                |
|---|----------------|
| <b>Solde et indemnités des Maghzen du Sud</b> ..... | 125,000        |
| <b>Total du chapitre IV</b> .....                   | <u>935,782</u> |

**CHAPITRE V. — DIRECTION GÉNÉRALE DES TRAVAUX PUBLICS.***Section I. — Direction générale.*

|  |         |
|--|---------|
| <b>Personnel de l'Administration central</b> .....                   | 177,000 |
| <b>Frais généraux, matériel, missions et dépenses diverses</b> ..... | 90,000  |

*Section II. — Service des ponts-et-chaussées.*

|  |           |
|--|-----------|
| <b>Personnel du service des ponts-et-chaussées</b> ..... | 620,000   |
| <b>Matériel et dépenses diverses</b> .....               | 120,000   |
| <b>Routes et ponts</b> .....                             | 3,404,456 |
| <b>Chemins de fer</b> .....                              | 50,000    |
| <b>Ports maritimes, phares et fanaux</b> .....           | 700,000   |
| <b>Aménagements des eaux</b> .....                       | 500,000   |
| <b>Palais nationaux</b> .....                            | 50,000    |
| <b>Bâtements civils</b> .....                            | 750,000   |
| — domaniaux .....  | 175,000   |
| <b>Travaux des villes non érigées en communes</b> .....  | 10,000    |

*Section III. — Service des mines.*

|   |        |
|---|--------|
| <b>Personnel du service des mines</b> ..... | 70,000 |
|---|--------|

TUNISIE. — BUDGET

767

|                                    |         |
|------------------------------------|---------|
| Matériel et dépenses diverses..... | 40,000  |
| Établissements thermaux.....       | 40,000  |
| Forages.....                       | 165,000 |

*Section IV. — Service de la police des ports et de la navigation.*

|  |        |
|--|--------|
| Personnel du service de la police des ports et de la navigation..... | 80,000 |
| Matériel et dépenses diverses.....                                   | 40,000 |

*Section V. — Service topographique.*

|   |        |
|---|--------|
| Personnel du service topographique..... | 40,000 |
| Matériel et dépenses diverses.....      | 90,000 |

*Section VI. — Service des forêts.*

|   |         |
|---|---------|
| Personnel du service des forêts.....    | 287,000 |
| Amélioration des forêts domaniales..... | 146,600 |
| Entretien des forêts domaniales.....    | 95,000  |
| Fixation des dunes.....                 | 20,000  |
| Dépenses diverses.....                  | 32,900  |

*Section VII.*

|   |          |
|---|----------|
| Port de Tunis. (Dotation spéciale constituée par le décret du 41 choul 1303. Somme disponible sur le chiffre primitif de la dotation.)..... | Mémoire. |
|---|----------|

Total du chapitre V..... 7,500,456

CHAPITRE VI.

|                                |         |
|--------------------------------|---------|
| Unique. Dépense imprévues..... | 600,000 |
|--------------------------------|---------|

CHAPITRE VII.

|  |          |
|--|----------|
| Unique. Dépenses des exercices clos..... | Mémoire. |
|--|----------|

CHAPITRE VIII.

|   |   |
|---|---|
| Unique. Dépenses des exercices périmés..... | — |
|---|---|

CHAPITRE IX. — DÉPENSES SUR RESSOURCES SPÉCIALES.

|  |   |
|--|---|
| Fonds de réserve.....  | — |
| Coupons et fractions de coupons échus des obligations de la Dette 5 p. 100.....                    | — |
| Certificats de coupons antérieurs à 1870, sortis aux tirages.....                                  | — |
| Obligations non converties de la Dette 5 p. 100....  | — |
| Fractions non converties des coupons 17, 18, 19, 22 et 23 des obligations de la Dette 5 p. 100.... | — |
| Service des dettes antérieures à l'exercice 1899..   | — |

Total du chapitre IX..... Mémoire.

## RÉCAPITULATION DE LA DÉPENSE.

|   |            |
|---|------------|
| Chapitre I.....                           | 16,725,697 |
| — II.....                                 | 1,030,000  |
| — III.....                                | 5,683,316  |
| — IV.....                                 | 935,782    |
| — V.....                                  | 7,500,456  |
| — VI.....                                 | 600,000    |
| — VII.....                                | Mémoire.   |
| — IX.....                                 | —          |
| — X.....                                  | —          |
| Total général du budget des dépenses..... | 31,875,250 |

## RÉSULTATS.

|                            |            |
|----------------------------|------------|
| Recettes.....              | 31,876,000 |
| Dépenses.....              | 31,875,251 |
| Excédent des recettes..... | 748        |

## LA PRODUCTION DES VINS EN 1888.

D'après le *Journal Officiel tunisien* du 15 novembre 1888, contenant le résultat des dernières vendanges.

Les chiffres officiellement recueillis portent exactement à 14,393 hectolitres la production vinicole de la Tunisie en 1888.

Cette production se répartit ainsi par territoire de contrôle :

|                         | Hectolitres. |
|-------------------------|--------------|
| Contrôle de Tunis.....  | 7,909        |
| — de Medjex-el-Bab..... | 2,203        |
| — de Nebeul.....        | 1,645        |
| — de Sousse.....        | 1,500        |
| — de Souk-el-Arba.....  | 956          |
| — de Sfax.....          | 90           |
| — de Bizerte.....       | 50           |
| — de Kaïronan.....      | 40           |
| Total.....              | 14,393       |

Mais comme il faut ajouter à ce total les chiffres approximatifs des déclarations non faites, dans le Contrôle de Tunisie notamment, on peut fixer à environ 15,000

hectolitres la quantité de vin originaire des vignes tunisiennes.

*Nombre d'hectares plantés en vignes pour la production du vin.* — Le service ne possède pas encore le nombre précis d'hectares en vignes européennes et indigènes. Ce nombre résultera de la statistique générale qui s'établit à l'occasion du syndicat obligatoire (loi du 1<sup>er</sup> mai 1888).

Toutefois, un aperçu à peu près complet des surfaces complantées en « vignes à vins » dans la Régence peut ressortir des indications suivantes, par contrôle :

|                         | Hectares.       |
|-------------------------|-----------------|
| Contrôle de Tunis.....  | 4,549 »         |
| — de Nebeul.....        | 667 25          |
| — de Sousse.....        | 306 50          |
| — de Medjez-el-Bab..... | 287 54          |
| — de Souk-el-Arba.....  | 202 02          |
| — de Bizerte.....       | 76 »            |
| — de Sfax.....          | 45 »            |
| — de Kaïrouan.....      | 43 »            |
| — de Djerba.....        | 3 50            |
| Total.....              | <u>3,449 81</u> |

## COMMERCE

*Mouvement commercial de la France avec la Tunisie, pendant l'année 1888.*

| Désignation des marchandises.  | Quantités. | Valeurs.  |
|--|------------|-----------|
| <i>1<sup>o</sup> Importations de la Tunisie en France.</i>                   |            |           |
| Huile d'olive (kilog.).....  | 4,949,370  | 2,319,750 |
| Laines et déchets de laine (id.).....  | 910,152    | 4,729,289 |
| Peaux et pelleteries brutes (id.).....                                       | 332,302    | 822,484   |
| Éponges de toute sorte (id.).....  | 44,949     | 809,082   |
| Joncs et roseaux bruts (id.).....  | 4,366,290  | 683,145   |
| Tresses et nattes de sparte à 3 bouts<br>pour cordages exclusivement (id.).. | 640,926    | 256,370   |
| Fruits médicinaux (id.).....   | 65,214     | 122,078   |
| Cire brute (id.).....  | 48,430     | 57,133    |
| Amurco et grignon (id.).....   | 4,770,700  | 53,421    |
| Fruits de table secs ou tapés (id.)....                                      | 53,809     | 47,897    |

|                      |                    |            |
|----------------------|--------------------|------------|
| Autres articles..... |                    | 377,405    |
|                      | Total.....         | 7,247,754  |
| Numéraire.....       |                    | 5,570,068  |
|                      | Total général..... | 12,817,822 |

2° *Exportations de France pour la Tunisie.*

|   |           |           |
|---|-----------|-----------|
| Peaux préparées et ouvrages en peau<br>ou en cuir (kilog.).....           | 182,638   | 1,795,937 |
| Vêtements et pièces de lingerie cou-<br>sues (id.).....                   | 84,932    | 1,020,522 |
| Sucres raffinés et vergeoises (id.)...                                    | 2,472,258 | 913,277   |
| Outils et ouvrages en métaux (id.)...                                     | 1,191,701 | 744,559   |
| Vins de toute sorte (litre).....  | 857,336   | 614,522   |
| Soie écrués grèges (kilog.).....  | 13,520    | 533,940   |
| Matériaux à bâtir (franc).....  | »         | 489,108   |
| Boutons et bimbeloterie (kilog.).....                                     | 67,410    | 481,490   |
| Tissus, passementerie et rubanerie de<br>laine (id.).....                 | 41,037    | 455,416   |
| Tissus, passementerie et rubanerie de<br>coton (kilog.).....              | 99,502    | 525,343   |
| Papier, carton, livres et gravures<br>(franc).....                        | »         | 419,057   |
| Machines et mécaniques (id.).....   | »         | 402,902   |
| Poterie, verres et cristaux (kilog.)..                                    | 435,893   | 241,043   |
| Fruits de table (id.).....  | 254,066   | 212,923   |
| Eaux-de-vie, esprits et liqueurs (litre).                                 | 191,249   | 204,887   |
| Fils (kilog.).....  | 35,608    | 172,810   |
| Pommes de terre et légumes secs (kil.)                                    | 1,445,629 | 162,401   |
| Meubles et ouvrages en bois (franc)..                                     | »         | 454,515   |
| Bière (litre).....  | 297,883   | 148,941   |
| Graisses de toute sorte (kilog.).....                                     | 134,436   | 420,286   |
| Fromages (id.).....   | 82,952    | 116,331   |
| Indigo (id.).....   | 8,544     | 101,674   |
| Viandes salées et conserves de viandes<br>en boîtes (d.).....             | 53,469    | 87,722    |
| Tissus, passementerie et rubanerie de<br>lin ou de chanvre (id.).....     | 36,301    | 84,727    |
| Bois à construire autres, sciés de<br>toutes dimensions (1,000 kilog.)... | 919       | 82,740    |
| Tissus, passementerie et rubanerie<br>de soie (kilog.).....               | 1,521     | 82,113    |
| Produits chimiques (id.).....   | 240,254   | 71,009    |
| Légumes salés ou confits (id.).....                                       | 65,448    | 65,448    |
| Bougies de toutes sorte (id.).....  | 43,097    | 58,181    |

| COLONIES FRANÇAISES                                  |                    | 771        |
|--|--------------------|------------|
| Riz en grains (id.).....                             | 157,417            | 55,096     |
| Savons autres que ceux de parfume-<br>rie (id.)..... | 127,566            | 45,924     |
| Colis postaux (id.).....                             | 49,463             | 741,945    |
| Autres articles (id.).....                           |                    | 1,868,772  |
|  | Total.....         | 13,175,538 |
| Numéraire.....                                       |                    | 684,484    |
|  | Total général..... | 13,860,022 |

## COLONIES FRANÇAISES.

### MARTINIQUE.

Superficie : 98,782 hectares. — Population : habitants, 1881 : 169,232. — 1887 : 177,078. Dont : fonctionnaires et leurs familles, 1,654; troupes, 636; Population flottante, . . . . . ; autres que les émigrants, 1,687.

|                                      | 1885.     |            | 1887.      |            |
|--------------------------------------|-----------|------------|------------|------------|
| Cultures.                            | Hectares. | Produits   | Hectares.  | Produits.  |
| Canne à sucre.                       | 21,142    | 13,004,097 | 21,300     | 13,040,000 |
| Café.....                            | 200       | 4,180,780  | 204        | 58,500     |
| Coton.....                           | 77        | 4,161,010  | 20         | 4,995      |
| Cacao.....                           | 939       | 95,343     | 975        | 663,500    |
|                                      |           |            | 1885.      | 1887.      |
| Habitations rurales.....             |           |            | 7,089      | 9,267      |
| Travailleurs.....                    |           |            | 50,809     | 52,905     |
|                                      |           |            | 1885.      | 1887.      |
|                                      |           |            | fr.        | fr.        |
| Valeur approximative des propriétés. |           |            | 91,431,320 | 87,580,000 |
| Valeur des produits nets.....        |           |            | 12,904,198 | 14,221,010 |
|                                      |           |            | fr.        | fr.        |
| Commerce.                            |           |            |            |            |
| Importations.....                    |           |            | 21,908,243 | 23,461,450 |
| Exportations.....                    |           |            | 21,443,882 | 18,197,946 |
|                                      |           |            | 43,349,125 | 41,659,396 |
| Totaux.....                          |           |            |            |            |
| Commerce avec la France.....         |           |            | 24,523,749 | 25,442,987 |
|                                      |           |            | 1885.      | 1887       |
| Navigation.                          | Entrées.  | Sorties.   | Entrées.   | Sorties.   |
| Navires français....                 | 357       | 399        | 338        | 342        |
| — étrangers....                      | 513       | 541        | 365        | 383        |
| Totaux.....                          | 870       | 940        | 703        | 725        |

## GUADELOUPE ET DÉPENDANCE.

Superficie : 265,123 hectares.

*Guadeloupe. — La Désirade. — Les Saintes. — Saint-Martin (partie française). — Saint-Barthélemy.*

| Population.                           | 1885.          | 1887.          |
|---------------------------------------|----------------|----------------|
| Habitants .....                       | 446,704        | 452,754        |
| Immigrants .....                      | 49,236         | 46,496         |
| Troupes .....                         | 883            | 769            |
| Fonctionnaires et leurs familles..... | 4,050          | 4,423          |
| Population flottante.....             | 43,040         | 41,349         |
| <b>Totaux.....</b>                    | <b>481,098</b> | <b>482,488</b> |

| Cultures.         | 1885      |            | 1887      |            |
|-------------------|-----------|------------|-----------|------------|
|                   | Hectares. | Produits.  | Hectares. | Produits.  |
| Canne à sucre.... | 23,401    | 14,864,164 | 22,958    | 13,680,368 |
| Café.....         | 3,678     | 4,239,937  | 3,540     | 921,029    |
| Coton .....       | 256       | 38,737     | 197       | 28,985     |
| Cacao .....       | 1,094     | 301,716    | 979       | 376,243    |

|                                     | 1885.  | 1887.  |
|-------------------------------------|--------|--------|
| Nombre des habitations rurales..... | 6,702  | 6,925  |
| — des travailleurs.....             | 68,157 | 71,229 |

|                                      | fr.         | fr.         |
|--------------------------------------|-------------|-------------|
| Valeur approximative des propriétés. | 443,354,270 | 425,665,755 |
| Valeur des produits nets.....        | 5,969,112   | 5,044,341   |

| Commerces.                   | fr.               | fr.               |
|------------------------------|-------------------|-------------------|
| Importations.....            | 49,544,274        | 20,587,284        |
| Exportations.....            | 48,018,149        | 22,459,653        |
| <b>Totaux.....</b>           | <b>37,572,420</b> | <b>42,746,937</b> |
| Commerce avec la France..... | 24,429,554        | 30,344,367        |

| Navigation.           | 1885.      |            | 1887.      |            |
|-----------------------|------------|------------|------------|------------|
|                       | Entrées.   | Sorties.   | Entrées.   | Sorties.   |
| Navires français..... | 184        | 185        | 229        | 210        |
| — étrangers.....      | 124        | 79         | 438        | 400        |
| <b>Totaux.....</b>    | <b>308</b> | <b>264</b> | <b>367</b> | <b>432</b> |

## GUYANE FRANÇAISE.

Superficie : 77,000 kilomètres carrés. (Sauf règlement diplomatique avec le Brésil d'une région entre l'Oyapock et l'Amazone).

|                                    | 1885.  | 1887.  |
|------------------------------------|--------|--------|
| Fonctionnaires.....                | 2,403  | 4,437  |
| Habitants.....                     | 17,474 | 13,716 |
| Emigrants, travailleurs loués..... | 4,316  | 6,877  |
| Indiens aborigènes.....            | 2,300  | 2,530  |
| Troupes.....                       | 907    | 634    |
| Transportés libérés.....           | 1,243  | 3,222  |

| Culture.           | 1885.     |           | 1887.     |           |
|--------------------|-----------|-----------|-----------|-----------|
|                    | Hectares. | Produits. | Hectares. | Produits. |
| Canne à sucre..... | 27        | 23,400    | 42        | 68,900    |
| Café.....          | 349       | 25,500    | 205       | 8,400     |
| Cacao.....         | 245       | 23,400    | 375       | 23,500    |

|                        | 1885. | 1887. |
|------------------------|-------|-------|
| Hectares cultivés..... | 3,334 | 3,093 |
| Habitations.....       | 1,414 | 1,166 |
| Travailleurs.....      | 6,200 | 1,900 |

|                            | fr.       | fr.        |
|----------------------------|-----------|------------|
| Valeur des propriétés..... | 4,041,070 | 22,632,600 |
| — des produits.....        | 341,070   | 937,530    |

| Commerce.                    | fr.        | fr.        |
|------------------------------|------------|------------|
| Importations.....            | 7,784,432  | 8,633,071  |
| Exportations.....            | 4,831,664  | 5,300,083  |
| Totaux.....                  | 12,605,796 | 15,933,154 |
| Commerce avec la France..... | 10,467,065 | 11,011,592 |

| Navigation.           | 1885.    |          | 1887.    |          |
|-----------------------|----------|----------|----------|----------|
|                       | Entrées. | Sorties. | Entrées. | Sorties. |
| Navires français..... | 50       | 50       | 45       | 39       |
| — étrangers.....      | 30       | 30       | 31       | 12       |
| Totaux.....           | 80       | 80       | 76       | 51       |

## TRANSPORTATION

| État actuel.   | Guyane. | Nouvelle-Calédonie. | Total. |
|--|---------|---------------------|--------|
| Condamnés en cours de peine et libérés astreints à la résidence..... | 3,568   | 7,122               | 10,690 |

|   |         |         |                                  |
|---|---------|---------|----------------------------------|
| Libérés astreints à la résidence.....       | »       | »       | »                                |
| Femmes transportées.....                    | »       | 2,438   | »                                |
|   | »       | 9,840   | »                                |
| Transportation depuis le début.             |         |         |                                  |
| Forçats de race blanche.....                | Guyane. | 47,679  | Nouvelle-Calédonie.<br>45,010    |
| — asiatique, africaine ou polynésienne..... |         | 2,606   | 415                              |
| Réclusionnaires coloniaux.....              |         | 765     | 10                               |
| Repris de justice.....                      |         | 2,816   | »                                |
| Politiques.....                             |         | 329     | »                                |
| Étrangers expulsés.....                     |         | 8       | »                                |
| Transportés volontaires.....                |         | 9       | »                                |
| Convois de femmes.....                      |         | 464     | 487                              |
|   |         | 24,680  | 15,922                           |
| Travaux des pénitenciers.                   |         |         |                                  |
| Valeur des produits.....                    | Guyane. | 461,988 | Nouvelle-Calédonie.<br>1,483,238 |
| — des matières et frais.....                |         | 305,210 | 488,644                          |
| — obtenue par la main-d'œuvre.              |         | 156,778 | 694,583                          |
| — Journées.....                             |         | 178,294 | 511,765                          |

## LA RÉUNION.

Superficie : 251,160 hectares.

| Population.                           |           | 1885.      | 1887.     |
|---------------------------------------|-----------|------------|-----------|
| Habitants (blancs et affranchis)..... |           | 126,747    | 114,668   |
| Émigrants.....                        |           | 46,131     | 38,997    |
| Fonctionnaires et leurs familles..... |           | 3,077      | 3,092     |
| Troupes.....                          |           | 1,292      | 694       |
| Population flottante.....             |           | 6,680      | 6,430     |
| Cultures.                             |           |            |           |
|                                       | 1885.     | Produits.  | 1887.     |
|                                       | Hectares. |            | Hectares. |
| Canne à sucre.....                    | 32,263    | 39,347,424 | 37,350    |
| Café.....                             | 3,655     | 485,754    | 4,468     |
| Cacao.....                            | 33        | 2,225      | 58        |
| Tabac.....                            | »         | 681,158    | »         |
| Vanille.....                          | »         | »          | 3,765     |
| Hectares cultivés.....                |           |            |           |
| Habitations.....                      |           | 53,252     | 53,250    |
| Travailleurs.....                     |           | 6,041      | 5,940     |
|                                       |           | 60,054     | 42,426    |

COLONIES FRANÇAISES

775

|                              | 1885.      | 1887.      |
|------------------------------|------------|------------|
| Valeur des propriétés.....   | 99,804,461 | 96,744,962 |
| — des produits.....          | 9,723,898  | 7,350,603  |
|                              | fr.        | fr.        |
| Importations.....            | 21,016,361 | 17,523,621 |
| Exportations.....            | 16,229,919 | 14,827,265 |
| Total.....                   | 37,246,280 | 32,350,886 |
| Commerce avec la France..... | 34,558,228 | 17,577,283 |

|                       | 1885.    |          | 1887.    |          |
|-----------------------|----------|----------|----------|----------|
|                       | Entrées. | Sorties. | Entrées. | Sorties. |
| Navires français..... | 474      | 166      | 441      | 134      |
| — étrangers....       | 24       | 25       | 8        | 3        |
| Totaux....            | 495      | 191      | 449      | 137      |

SÉNÉGAL ET DÉPENDANCES.

(Saint-Louis et Gorée.)

| Saint-Louis et Bakel.   |  | 1885.  | 1887.  |
|-------------------------|--|--------|--------|
| Population urbaine..... |  | 21,396 | 27,476 |
| — rurale.....           |  | 74,758 | 64,259 |

| Gorée et Dakar.         |  | 1885.  | 1887.  |
|-------------------------|--|--------|--------|
| Population urbaine..... |  | 16,752 | 18,932 |
| — rurale.....           |  | 24,177 | 26,164 |

| Cultures (vins, maïs, arachides, sésame, etc.). |  | 1885. | 1887.      |
|---|--|-------|------------|
| Hectares cultivés.....                          |  |       | 145,720    |
| Habitations.....                                |  |       | 30,000     |
| Travailleurs.....                               |  |       | 250,000    |
| Valeurs des propriétés.....                     |  |       | 26,000,000 |
| Frais d'exploitation.....                       |  |       | 3,912,850  |
| Valeur des produits.....                        |  |       | 3,997,150  |

| Commerce.                  |  | 1885.      | 1887.      |
|----------------------------|--|------------|------------|
| Saint-Louis et Gorée       |  | fr.        | fr.        |
| Importation.....           |  | 15,037,301 | 25,812,675 |
| Exportation.....           |  | 17,242,476 | 13,944,042 |
| Totaux.....                |  | 42,279,777 | 39,756,717 |
| Commerce avec la France... |  | 27,554,224 | 24,011,094 |

|                       | 1885.    |          | 1887.    |          |
|-----------------------|----------|----------|----------|----------|
|                       | Entrées. | Sorties. | Entrées. | Sorties. |
| Navires français..... | 330      | 186      | 280      | 162      |
| — étrangers.....      | 158      | 144      | 153      | 250      |
| Totaux.....           | 488      | 330      | 434      | 412      |

|   |         |       |                     |
|---|---------|-------|---------------------|
| Libérés astreints à la résidence.....       | »       | »     | »                   |
| Femmes transportées.....                    | »       | 2,438 | »                   |
|   | »       | 9,840 | »                   |
| Transportation depuis le début.             |         |       |                     |
|   | Guyane. |       | Nouvelle-Calédonie. |
| Forçats de race blanche.....                | 47,679  |       | 15,010              |
| — asiatique, africaine ou polynésienne..... | 2,606   |       | 415                 |
| Réclusionnaires coloniaux.....              | 765     |       | 40                  |
| Repris de justice.....                      | 2,816   |       | »                   |
| Politiques.....                             | 329     |       | »                   |
| Étrangers expulsés.....                     | 8       |       | »                   |
| Transportés volontaires.....                | 9       |       | »                   |
| Convois de femmes.....                      | 464     |       | 487                 |
|   | 24,689  |       | 15,922              |
| Travaux des pénitenciers.                   |         |       |                     |
|   | Guyane. |       | Nouvelle-Calédonie. |
| Valeur des produits.....                    | 461,988 |       | 1,183,238           |
| — des matières et frais.....                | 305,210 |       | 488,644             |
| — obtenue par la main-d'œuvre.....          | 156,778 |       | 694,583             |
| — Journées.....                             | 178,294 |       | 511,765             |

## LA RÉUNION.

Superficie : 251,160 hectares.

| Population.                           |           | 1885.      | 1887.     |            |
|---------------------------------------|-----------|------------|-----------|------------|
| Habitants (blancs et affranchis)..... |           | 126,747    | 114,668   |            |
| Émigrants.....                        |           | 46,131     | 38,997    |            |
| Fonctionnaires et leurs familles..... |           | 3,077      | 3,092     |            |
| Troupes.....                          |           | 1,292      | 694       |            |
| Population flottante.....             |           | 6,680      | 6,430     |            |
| Cultures.                             |           | 1885.      | 1887.     |            |
|                                       | Hectares. | Produits.  | Hectares. | Produits.  |
| Canne à sucre.....                    | 32,263    | 39,347,424 | 37,350    | 33,995,260 |
| Café.....                             | 3,655     | 485,754    | 4,468     | 908,275    |
| Cacao.....                            | 33        | 2,225      | 58        | 2,107,354  |
| Tabac.....                            | »         | 681,458    | »         | 2,912,400  |
| Vanille.....                          | »         | »          | 3,765     |            |
| Hectares cultivés.....                |           | 1885.      | 1887.     |            |
|                                       |           | 55,252     | 53,250    |            |
| Habitations.....                      |           | 6,041      | 5,940     |            |
| Travailleurs.....                     |           | 60,054     | 42,426    |            |

|                              | 1885.      | 1887.      |
|------------------------------|------------|------------|
| Valeur des propriétés.....   | 99,804,464 | 96,744,962 |
| — des produits.....          | 9,723,898  | 7,350,603  |
|                              | fr.        | fr.        |
| Importations.....            | 21,046,364 | 17,523,624 |
| Exportations.....            | 16,229,919 | 14,827,265 |
| Total.....                   | 37,246,280 | 32,350,886 |
| Commerce avec la France..... | 34,558,228 | 17,577,283 |

|                       | 1885.    |          | 1887.    |          |
|-----------------------|----------|----------|----------|----------|
|                       | Entrées. | Sorties. | Entrées. | Sorties. |
| Navires français..... | 474      | 466      | 441      | 434      |
| — étrangers.....      | 24       | 25       | 8        | 3        |
| Totaux....            | 498      | 491      | 449      | 437      |

**SÉNÉGAL ET DÉPENDANCES.**

(*Saint-Louis et Gorée.*)

| <b>Saint-Louis et Bakel.</b> |  | 1885.  | 1887.  |
|------------------------------|--|--------|--------|
| Population urbaine.....      |  | 21,396 | 27,476 |
| — rurale.....                |  | 74,758 | 64,259 |

| <b>Gorée et Dakar.</b>  |  | 1885.  | 1887.  |
|-------------------------|--|--------|--------|
| Population urbaine..... |  | 46,752 | 48,932 |
| — rurale.....           |  | 24,477 | 26,464 |

| <b>Cultures (vins, maïs, arachides, sésame, etc.)</b> |  | 1885. | 1887.      |
|---|--|-------|------------|
| Hectares cultivés.....                                |  |       | 145,720    |
| Habitations.....                                      |  |       | 30,000     |
| Travailleurs.....                                     |  |       | 250,000    |
| Valeurs des propriétés.....                           |  |       | 26,000,000 |
| Frais d'exploitation.....                             |  |       | 3,942,850  |
| Valeur des produits.....                              |  |       | 3,997,450  |

| <b>Commerce.</b>            |  | 1885.      | 1887.      |
|-----------------------------|--|------------|------------|
| <b>Saint-Louis et Gorée</b> |  | fr.        | fr.        |
| Importation.....            |  | 45,037,304 | 25,842,675 |
| Exportation.....            |  | 17,242,476 | 13,944,042 |
| Totaux.....                 |  | 42,279,777 | 39,756,717 |
| Commerce avec la France...  |  | 27,554,224 | 24,011,094 |

|                              | 1885.    |          | 1887.    |          |
|------------------------------|----------|----------|----------|----------|
|                              | Entrées. | Sorties. | Entrées. | Sorties. |
| <b>Saint-Louis et Gorée.</b> |          |          |          |          |
| Navires français.....        | 330      | 486      | 280      | 462      |
| — étrangers.....             | 158      | 444      | 153      | 250      |
| Totaux.....                  | 488      | 330      | 434      | 412      |

## RIVIÈRES DU SUD.

| Population.     | 1885.  | 1887.  |
|-----------------|--------|--------|
| Gazamance ..... | 5,084  | 4,894  |
| Rio-Nunez.....  | 2,820  | 3,354  |
| Rio-Pungo.....  | 31,482 | 33,375 |
| Mellacorée..... | 5,760  | 5,921  |
| Total.....      | 44,846 | 47,544 |

## Dont :

|                                 |       |     |
|---------------------------------|-------|-----|
| Fonctionnaires et employés..... | 13    | 17  |
| Troupes.....                    | 415   | 210 |
| Population flottante.....       | 3,750 | »   |

| Commerce.                       | Importations<br>Marchandises<br>étrangères. | Exportations.<br>Marchandises<br>de crû. |
|---------------------------------|---|--|
| Mellacorée .....                | 567,149                                     | 530,364                                  |
| Marchandises d'exportations.... |   | 26,805                                   |
| Rio-Pungo.....                  | 610,551                                     | 485,434                                  |
| Gazamance.....                  | 263,749                                     | 78,803                                   |
| Marchandises françaises.....    | 246,917                                     |  |
| Porecaréal.....                 | 323,232                                     | 329,045                                  |
| Marchandises d'importations.... |   | 876                                      |
| Rio-Nunez.....                  | 705,223                                     | 1,152,671                                |
|                                 | 2,716,821                                   | 2,003,998                                |

| Navigation.           | 1885.    |          | 1887.    |          |
|-----------------------|----------|----------|----------|----------|
|                       | Entrées. | Sorties. | Entrées. | Sorties. |
| <b>Cazamance.</b>     |          |          |          |          |
| Navires français..... | 64       | 63       | 54       | 56       |
| — étrangers.....      | 25       | 24       | 27       | 27       |
| <b>Rio-Nunez.</b>     |          |          |          |          |
| Navires français..... | 64       | 65       | 101      | 103      |
| — étrangers.....      | 67       | 98       | 126      | 125      |
| <b>Rio-Pungo.</b>     |          |          |          |          |
|                       |          |          | 1887.    |          |
|                       |          |          | Entrées. | Sorties. |
| Navires français..... |          |          | 41       | 34       |
| — étrangers.....      |          |          | 106      | 73       |
| <b>Mellacorée.</b>    |          |          |          |          |
| Navires français..... |          |          | 8        | 12       |
| — étrangers.....      |          |          | 105      | 117      |

## ÉTABLISSEMENTS FRANÇAIS DU GOLFE DE GUINÉE.

(Gabon. — Assinie. — Grand Bassam.)

Population européenne : 205, dont 130 Français.

|                                |             |             |
|--------------------------------|-------------|-------------|
| Commerce avec la France.       | 1885 (fr.). | 1887 (fr.). |
| Importations de la France..... | 384,615     | 638,379     |
| Exportations pour France.....  | 14,578      | 259,692     |
| Totaux.....                    | 398,897     | 898,089     |

|                                   |           |           |
|-----------------------------------|-----------|-----------|
| Commerce en général.              |           |           |
| Importations dans la Colonie..... | 4,539,644 | 2,919,254 |
| Exportations pour l'étranger..... | 4,940,063 | 4,455,586 |
| Totaux.....                       | 3,479,674 | 7,373,840 |

## MAYOTTE.

Superficie : 53,858 hectares.

Population en 1881 : 8,794 colons, immigrants ou indigènes. En 1885 : colons, 7,152; immigrants ou indigènes, 2,897. En 1887 : immigrants, 2,814; population flottante, 7,659; fonctionnaires et troupes, 78; population totale : 10,551.

| Cultures.          | 1885.     |                   | 1887.     |                   |
|--------------------|-----------|-------------------|-----------|-------------------|
|                    | Hectares. | Produits.<br>kil. | Hectares. | Produits.<br>kil. |
| Canne à Sucre...   | 1,930     | 247,700           | 1,714     | 91,026            |
| Petites cultures.. | 1,083.    | 420,700 fr.       | 1,484     | 444,930 fr.       |

|                            | 1885.     | 1887.     |
|----------------------------|-----------|-----------|
| Nombre d'habitations.....  | 408       | 417 fr.   |
| — des travailleurs.....    | 3,448     | 4,437     |
| Valeur des propriétés..... | 3,500,000 | 3,253,000 |

|                                      |           |           |
|--------------------------------------|-----------|-----------|
| Commerce entre la France et Mayotte. | 1885.     | 1887.     |
| Importations.....                    | 355,078   | 12,400    |
| Exportations.....                    | 1,521,833 | 1,094,256 |
| Totaux.....                          | 4,876,941 | 1,406,656 |

|   |         |         |
|---|---------|---------|
| Commerce avec les autres colonies<br>et pêcheries françaises. |         |         |
| Importations.....   | 808,123 | 244,900 |
| Exportations.....   | 127,000 | 100,214 |
| Totaux.....   | 935,123 | 342,114 |

| Commerce avec l'étranger.   |                  |                  |
|-----------------------------|------------------|------------------|
| Importations.....           | 936,502          | 872,048          |
| Exportations.....           | 583,555          | 216,847          |
| <b>Totaux.....</b>          | <b>1,520,057</b> | <b>1,088,895</b> |
| <b>Totaux généraux.....</b> | <b>»</b>         | <b>2,537,662</b> |

| Navigation.           | 1885.      |            | 1887.      |            |
|-----------------------|------------|------------|------------|------------|
|                       | Entrées.   | Sorties.   | Entrées.   | Sorties.   |
| Navires français..... | 45         | 51         | 81         | 80         |
| — étrangers....       | 400        | 94         | 93         | 93         |
| <b>Totaux.....</b>    | <b>145</b> | <b>145</b> | <b>174</b> | <b>173</b> |

### ÉTABLISSEMENTS FRANÇAIS DE L'OcéANIE.

#### Iles de la Société. — Iles Marquises.

| Population en 1881 (recensement). | Tahiti.      | Mouréa.      |
|-----------------------------------|--------------|--------------|
| Français et Tahitiens.....        | 7,229        | 1,416        |
| Océaniens.....                    | 4,105        | 248          |
| Asiatiques.....                   | 396          | 53           |
| Européens.....                    | 580          | 11           |
| <b>Totaux.....</b>                | <b>9,380</b> | <b>1,428</b> |
| Français.....                     |              | 991          |
| Autres Européens.....             |              | 615          |

#### Population de toutes les îles.

| Population par archipel.     | En 1881.      | En 1887.      |
|------------------------------|---------------|---------------|
| Tahiti et Mouréa.....        | 10,682        | 12,748        |
| Iles Tubuai et Raivatai..... | 679           | 682           |
| Tuamotu.....                 | 7,270         | 5,087         |
| Marquises.....               | 5,776         | 5,246         |
| Gambier.....                 | 547           | 463           |
| Rapa.....                    | 176           | 192           |
| <b>Total.....</b>            | <b>25,130</b> | <b>24,418</b> |

|  | 1885. | 1887. |
|--|-------|-------|
| Fonctionnaires et leurs familles.....  | 106   | 96    |
| Troupes.....                           | 457   | 341   |
| Population flottante.....              | 232   | 200   |
| Immigrants.....                        | 235   | »     |
| Équipages des bâtiments de guerre..... | »     | 1,872 |

COLONIES FRANÇAISES

779

| Aux îles Tahiti et Tubuai.                  |            | Hommes.  | Femmes.    |
|---|------------|----------|------------|
| Population blanche.....                     |            | 984      | 625        |
| — asiatique.....                            |            | 447      | »          |
| — océanienne.....                           |            | 4,876    | 4,432      |
| Cultures.                                   |            | 1885.    | 1887.      |
| Cocos.....                                  | 89,484 fr. |          | 18,421 fr. |
| Coprah.....                                 | 162,605    |          | 56,206     |
| Coton.....                                  | 3,6,393    |          | 34,127     |
| Commerce.                                   |            |          |            |
| Importations de la France à la colonie..... |            |          | 426,706    |
| Exportations de la colonie en France.....   |            |          | »          |
| Importation de l'étranger.....              |            |          | 2,631,791  |
| Exportation à l'étranger.....               |            |          | 3,222,045  |
|   |            | 1885.    | 1887.      |
| Navigation commerciale.                     |            | Entrées. | Sorties.   |
| Navires français.....                       |            | 27       | 28         |
| — étrangers.....                            |            | 85       | 75         |
|   |            | <hr/>    | <hr/>      |
| Totaux.....                                 |            | 112      | 103        |
|   |            |          | 145        |
|   |            |          | 135        |

NOSSI-BÉ.

Superficie 20,300 hectares.

Population 1879 : 10,967.

| Population.               | 1883. |
|---------------------------|-------|
| Européens ou créoles..... | 238   |
| Indigènes :               |       |
| Population urbaine.....   | 1,907 |
| — rurale.....             | 6,188 |
| Immigrants africains..... | 4,206 |
| En 1887 : 4,594.          |       |

| Population.            | 1884. |
|------------------------|-------|
| Français.....          | 41    |
| Autres européens....   | 12    |
| Créoles.....           | 255   |
| Indiens.....           | 452   |
| Malgaches.....         | 5,940 |
| Comoriens.....         | 943   |
| Howas.....             | 148   |
| Africains.....         | 2,810 |
| Fonctionnaires.....    | 101   |
| Population flottante.. | 1,579 |

*Cultures* : — Environ, 2,500 hectares. En 1885 : Hectares cultivés 2,243; environ 4,000 hectares de forêts et savanes.

*Canne à sucre*. — 900 à 1,000 hectares produisant 1,098,312 kilogrammes. En 1885 : 673 hectares.

| Commerce.                             | 1883.     | 1887.     |
|---------------------------------------|-----------|-----------|
| Importations de France.....           | 1,481,920 | 42,278    |
| Exportations pour France.....         | 1,905,598 | 82,467    |
| Importations des colonies françaises. | »         | 94,765    |
| Exportations aux colonies.....        | 117,775   | 33,055    |
| Importations de l'étranger.....       | 2,042,534 | 1,708,055 |
| Exportations pour l'étranger.....     | 2,725,650 | 2,417,076 |

|                       | 1887.    |          |
|-----------------------|----------|----------|
| Navigation.           | Entrées. | Sorties. |
| Navires français..... | 50       | 32       |
| — étrangers.....      | 185      | 191      |

#### SAINTE-MARIE DE MADAGASCAR

Superficie : 90,957 hectares.

Population 1882 : 7,179 hab. ; 1887, 7,468.

| Population.            | 1885.  |
|------------------------|--------|
| Créoles.....           | 25     |
| Européens.....         | 80     |
| Malgaches.....         | 7,364  |
| Mozambiques.....       | 120    |
| Hectares cultivés..... | 3,439  |
| Savanes et forêts..... | 11,917 |
| Total.....             | 46,356 |

| Commerce.   | 1883.   | 1887.   |
|---|---------|---------|
| Importations de France.....                         | 23,100  | 290,260 |
| Exportations en France.....                         | 5,550   | »       |
| Importations des autres colonies<br>françaises..... | 99,263  | 38,669  |
| Exportations aux colonies.....                      | 61,604  | 16,816  |
| Importations de l'étranger.....                     | 196,602 | 173,700 |
| Exportation pour l'étranger.....                    | 50,213  | 174,196 |

#### ÉTABLISSEMENTS FRANÇAIS DANS L'INDE.

Superficie : 48,962 hectares.

Population en 1871 : Européens, 1,160 ; métis, 1,535 ; indigènes, 281,927.

|                   | 1881.   | 1887.   |
|-------------------|---------|---------|
| Pondichéry.....   | 439,210 | 148,862 |
| Chandernagor..... | 26,574  | 25,451  |

**COLONIES FRANÇAISES**

781

|                    |                |                |
|--------------------|----------------|----------------|
| Karikal.....       | 93,066         | 91,752         |
| Mahé.....          | 8,166          | 8,758          |
| Yanaon.....        | 4,552          | 4,241          |
| <b>Totaux.....</b> | <b>271,568</b> | <b>279,066</b> |

| Culture.      | 1885.     |           | 1887.     |             |
|---------------|-----------|-----------|-----------|-------------|
|               | Hectares. | Produits. | Hectares. | Prod. nets. |
| Pondichéry... | 49,822    | 454,561   | 49,144    | 377,111     |
| Karikal.....  | 5,065     | 293,948   | 8,360     | 141,941     |
| Maké.....     | 5,909     | 275,491   | 5,454     | 138,240     |
| Yanaon.....   | 613       | 25,892    | 601       | 14,966      |

| Commerce.                    |  | 1885.             |
|------------------------------|--|-------------------|
| Importations.....            |  | 7,865,729         |
| Exportations.....            |  | 26,530,980        |
| <b>Total.....</b>            |  | <b>34,506,711</b> |
| Commerce avec la France..... |  | 19,637,069        |

|   |            |
|---|------------|
| Importations de France.....               | 577,681    |
| Exportations de France.....               | 10,427,760 |
| Importations aux colonies françaises..... | 440,391    |
| Exportations aux colonies françaises..... | 664,476    |
| Importations à l'étranger.....            | 4,929,387  |
| Exportations de l'étranger.....           | 10,323,978 |

| Navigation.           | 1885.      |            | 1887.      |            |
|-----------------------|------------|------------|------------|------------|
|                       | Entrées.   | Sorties.   | Entrées.   | Sorties.   |
| Navires français..... | 95         | 370        | 97         | 322        |
| — étrangers.....      | 70         | 339        | 68         | 304        |
| <b>Totaux.....</b>    | <b>165</b> | <b>609</b> | <b>165</b> | <b>626</b> |

**NOUVELLE - CALÉDONIE.**

| Population.                                      |  | 1883.        |
|--|--|--------------|
| Population civile.....                           |  | 4,165        |
| — libérée.....                                   |  | 1,168        |
| Indigènes. Iles Loyalty.....                     |  | 16,520       |
| — Iles des Pins.....                             |  | 1,400        |
| — Grande-Terre.....                              |  | 23,100       |
| Émigrants français.....                          |  | 241          |
| — européens.....                                 |  | 234          |
| <b>Population civile.....</b>                    |  | <b>6,437</b> |
| <b>Officiers, troupes et leurs familles.....</b> |  | <b>2,158</b> |

|                   |        |
|-------------------|--------|
| Surveillants..... | 860    |
| Libérés.....      | 3,814  |
| Transportés.....  | 7,544  |
| Indigènes.....    | 35,650 |

1887.

|                         |        |
|-------------------------|--------|
| Population blanche :    |        |
| Personnel libre.....    | 9,061  |
| Libérés.....            | 2,515  |
| Condamnés.....          | 7,477  |
| Population de couleur : |        |
| Règlementée.....        | 1,825  |
| Dans les tribus.....    | 41,874 |

| Culture.           | 1884.     |           | 1885.     |           |
|--------------------|-----------|-----------|-----------|-----------|
|                    | Hectares. | Produits. | Hectares. | Produits. |
| Sucre.....         | 423       | »         | 40        | 140,500   |
| Café.....          | 512       | 110,680   | 568       | 405,198   |
| Mai.....           | 803       | 703,400   | 71        | 168,467   |
| Plantes vivrières. | 339       | 672,500   | 462       | 70,964    |

|                          |           |       |
|--------------------------|-----------|-------|
| Habitations.....         | 1,068     | 1,461 |
| Valeur des propriétés... | 8,448,400 | 7,915 |
| Nombre d'engagés.....    | 2,246     | 2,629 |

|   | 1885.     | 1887.     |
|---|-----------|-----------|
| Importations de France dans la colonie..... | »         | 3,767,248 |
| Importations en France.....                 | 4,978,804 | 477,000   |
| Exportations de l'étranger.....             | 3,518,162 | 4,286,460 |
| — à l'étranger.....                         | 4,633,503 | 2,707,621 |

|                       | 1885.    |          | 1887.    |          |
|-----------------------|----------|----------|----------|----------|
|                       | Entrées. | Sorties. | Entrées. | Sorties. |
| Navires français..... | 41       | 36       | 31       | 77       |
| — étrangers.....      | 97       | 85       | 29       | 22       |
| Totaux.....           | 138      | 121      | 60       | 99       |

*Transjortation.* — Voy. plus haut à la Guyane.

### L'AGRICULTURE EN NOUVELLE-CALÉDONIE.

Le comité consultatif de l'exposition permanente des colonies a entendu, dans une de ses dernières séances, la lecture d'un rapport ayant trait à des essais de culture en Nouvelle-Calédonie. Le *Journal Officiel* du 9 jan-

vier 1889 a publié une analyse de ce document.

Au début de son entreprise de colonisation, l'administration pénitentiaire se préoccupa de rechercher les cultures sur lesquelles pourrait s'appuyer l'avenir de la Nouvelle-Calédonie.

*Canne à sucre.* — Elle fut entraînée par le courant de l'opinion vers la culture de la canne à sucre. C'était l'époque où le Borèr ravageait les plantations de nos anciennes colonies; on pensa que les pays neufs pouvaient être appelés à les remplacer dans la production du sucre.

Quelques habitants de la Réunion qui s'étaient établis en Nouvelle-Calédonie avaient préconisé cette culture, en se fondant sur la ressemblance du climat entre les deux colonies. Cet espoir fut déçu : les frais de défrichement et de construction, la difficulté des communications, un outillage insuffisant et démodé, enfin les ravages périodiques des sauterelles causèrent la ruine de l'industrie sucrière.

L'administration pénitentiaire a conservé à la colonie deux de ses usines : celles de Bourail et de Koé. Actuellement leurs produits suffisent, et au-delà à la consommation des rationnaires. La culture de la canne, à laquelle participent les concessionnaires de Bourail, s'étend sur plus de 200 hectares qui ont produit l'année dernière environ 200 tonnes de sucre et 300,000 litres de rhum.

*Élevage du bétail.* — La superficie de la Nouvelle-Calédonie est de 2,402,195 hectares, dont une assez grande partie, un quart environ, naturellement couverte d'herbe, est susceptible d'être utilisée, presque sans frais, comme pâturage.

La production de la viande dépasse les besoins de la consommation locale. Son prix, qui s'élevait à 1 fr. 85 quand elle venait d'Australie, est descendu à 0 fr. 75 au détail et 0 fr. 40. le kilo, sur pied.

La colonie possède aujourd'hui près de cent mille bêtes à cornes, 1,800 chevaux, 10,000 moutons, autant de chèvres et de porcs,

Les importations les plus considérables sont celles

de la farine et du vin. On peut estimer la quantité nécessaire à la Nouvelle-Calédonie, tant pour la population que pour les services de l'État, à 3,500 tonnes de farine et à 25,000 hectolitres de vin.

Le cours de la farine venant d'Australie est, en moyenne, dans la colonie, de 400 francs la tonne pour la 1<sup>re</sup> qualité, dont la consommation s'élève à 2,000 tonnes environ, soit..... 800.000

L'administration pénitencière consomme environ 1,300 tonnes de farine de 2<sup>e</sup> qualité, à 32 francs, soit..... 400.000  
en nombre rond.

Le vin se vend 90 francs l'hectolitre, le commerce en importe environ 20,000, soit. 1.800.000

Pour les besoins de l'État, cette denrée coûte environ 50 francs l'hectolitre, soit pour 6,000 hectolitres à 50 francs..... 300.000

Total..... 3.300.000

**Blé.** — L'essai de la culture du blé fut commencé en 1881 avec des échantillons gracieusement fournis par la maison Villmorin-Andrieux ; le succès ne fut pas complet. On constata alors que les graines ou plantes tirées d'Australie donnaient de meilleurs résultats, et des semences furent demandées à Adélaïde qui est la colonie anglaise la plus renommée pour l'abondance et la qualité de ces céréales. Elles furent choisies par les soins de l'agent consulaire de France, agronome distingué, parmi les variétés les plus rustiques et pénétrant le plus avant dans les régions chaude et sèche.

Des essais furent effectués, avec ces semences, à la presqu'île Ducos, à Koé, à Fomvary et à Bourail, leur résultat dépassa toute attente ; sur tous ces établissements pénitentiaires le blé et l'orge réussirent également.

L'expérience a été d'autant plus concluante que la saison a été généralement peu favorable et que le maïs et les haricots ont manqué sur plusieurs points.

Le sol des terrains sur lesquels furent tentés ces essais est de nature schisteuse : l'analyse a indiqué la composition suivante :

|                          |      |
|--------------------------|------|
| Argile.....              | 56.7 |
| Sable.....               | 34.3 |
| Chaux et magnésie.....   | 1 »  |
| Matières organiques..... | 8 »  |

---

 100

Son inclinaison a atteint parfois 30°, l'altitude n'a pas dépassé 40 mètres; il y a eu des champs à toutes les expositions.

Le rendement a été fort satisfaisant; à Bourail, le blé à paille rouge semé le 15 juillet a donné 3,000 kilos de grains, soit 38 hectolitres par hectare. Le blé, dit d'Afrique, semé en juin, 2,600 kilos, soit 32 hectolitres.

Une variété d'orge, dite du Cap, a rendu jusqu'à 3,400 kilos de grains par hectare.

L'analyse a révélé une teneur de gluten dépassant 12 p. 100. Pour premier essai, ont été fabriqués 120 pains qui ont été distribués à Nouméa; si leur apparence laissait à désirer, le goût en était irréprochable.

Le sac de farine d'Australie, de 90 kilos, se paye en moyenne, dans la colonie, 40 francs: à raison de 60 kilos de farine par hectolitre, la valeur brute de ce dernier ressort à 30 francs. On peut évaluer, d'autre part, les frais de culture d'un hectare à 200 francs. En réduisant le produit à 20 hectolitres et le prix à 20 francs, le bénéfice par hectare s'élève donc à 200 francs.

L'administration pénitentiaire a fait l'année dernière à titre d'échantillon, quelques litres de vin rouge avec des grappes de mourvèdre cueillies un peu avant maturité.

Un échantillon de ce vin a été analysé à l'exposition permanente des colonies.

En voici le résultat :

Densité, 0,995 à 16° centigrades.

Alcool, 10 p. 100.

Extrait sec, 28 grammes 5 par litre.

Sulfate de potasse moins de 0,50 par litre.

6,000 pieds de vigne ont été plantés à Koé.

*Sériciculture.* — En quelques années, différentes variétés de mûriers ont été réunies, savoir :

**Mûriers d'Europe :**

Mûrier blanc Cédron, mûrier à feuilles de rose, mûrier de l'Etna, mûrier multicaule.

Mûrier noir (V. Prolific), Australie.

Mûriers de l'Inde : Mûrier blanc du Pen ljaub, mûrier indien, variété Changa-Manga.

Mûrier de Vilati.

Ces diverses espèces, à l'exception du mûrier multicaule, n'existent qu'à l'état d'échantillons. Quant au mûrier multicaule, il avait été introduit par les Pères Maristes depuis un certain nombre d'années. Sa merveilleuse végétation, sa rusticité, sa vigueur, le désignaient pour un premier essai; plus de 4,000 pieds ont été plantés.

**ILES SAINT-PIERRE ET MIQUELON.**

Population sédentaire en 1885 : 6,300; population flottante, 1,304.

|   |            |          |          |          |
|---|------------|----------|----------|----------|
|   | En 1887.   |          |          |          |
| Population sédentaire.....                  | 6,251      |          |          |          |
| — flottante.....                            | »          |          |          |          |
| Fonctionnaires et leurs familles.....       | 262        |          |          |          |
| Troupes et gendarmerie.....                 | 112        |          |          |          |
| Divers.....                                 | 766        |          |          |          |
| Immigrants.....                             | 61         |          |          |          |
|   | 1887.      |          |          |          |
| Importations de France dans la colonie..... | 3,508,477  |          |          |          |
| Exportations de la colonie en France.....   | 11,947,454 |          |          |          |
| Importations des colonies françaises.....   | 44,687     |          |          |          |
| Exportations aux colonies françaises....    | 2,147,941  |          |          |          |
| Importations de l'étranger.....             | 10,193,723 |          |          |          |
| Exportation à l'étranger.....               | 4,134,677  |          |          |          |
|   | 1885.      |          |          |          |
| Commerce.....                               | 1885.      |          |          |          |
| Importations.....                           | 13,218,715 |          |          |          |
| Exportations.....                           | 20,199,062 |          |          |          |
|   | Total..... |          |          |          |
|   | 33,417,777 |          |          |          |
| Commerce avec la France.....                | 19,054,071 |          |          |          |
|   | 1885.      |          |          |          |
|   | 1887.      |          |          |          |
| Navigation.                                 | Entrées.   | Sorties. | Entrées. | Sorties. |
| Navires français.....                       | 580        | 650      | 802      | 800      |
| — étrangers....                             | 1,253      | 1,202    | 1,181    | 1,168    |
| Totaux...                                   | 1,833      | 1,852    | 1,983    | 1,968    |

## COCHINCHINE FRANÇAISE.

Superficie : 5,945,797 hectares, y compris les îles.

| Population.                         |        | 1885.      | 1887.      |        |        |
|-------------------------------------|--------|------------|------------|--------|--------|
| Français.....                       |        | 2,597      | 2,381      |        |        |
| Européens.....                      |        | 110        | 166        |        |        |
| Annamites.....                      |        | 1,613,294  | 1,635,864  |        |        |
| Cambodgiens.....                    |        | 104,497    | 153,509    |        |        |
| Chams.....                          |        | 3,058      | 2,323      |        |        |
| Moïs.....                           |        | 7,676      | 9,446      |        |        |
| Chinois.....                        |        | 57,144     | 56,528     |        |        |
| Malabares.....                      |        | 974        | 1,073      |        |        |
| Malais.....                         |        | 3,544      | 2,872      |        |        |
| Tagals.....                         |        | 31         | 42         |        |        |
| Autres Asiatiques ou Africains..... |        | 8          | 10         |        |        |
| Total.....                          |        | 179,933    | 1,861,667  |        |        |
| Troupes.....                        |        | 2,071      | 2,064      |        |        |
| Fonctionnaires.....                 |        | 1,284      | 4,611      |        |        |
| Chinois.....                        | 16,098 | 9,647      | 60,342     | 18,540 | 40,321 |
| Indiens.....                        | 123    | 137        | »          | »      | »      |
| et                                  |        |            |            |        |        |
| Malais.....                         | 70     | 68         | 925        | 307    | 254    |
| Totaux...                           | 16,291 | 9,822      | 61,237     | 18,847 | 40,575 |
| Cultures.                           |        | 1884.      | 1885.      |        |        |
| Riz.....                            |        | 620,400    | 748,035    |        |        |
| Mais.....                           |        | 1,700      | 3,472      |        |        |
| Sucre.....                          |        | 8,900      | 8,726      |        |        |
| Tabac.....                          |        | 4,800      | 5,639      |        |        |
| Cocotiers.....                      |        | 18,320     | 20,657     |        |        |
| Aréquiers.....                      |        | 34,525     | 31,076     |        |        |
| Bétel.....                          |        | 5,400      | 14,867     |        |        |
| Étendue générale des cultures....   |        | 749,795    | 915,099    |        |        |
| Marchandises diverses :             |        | 1884.      | 1885.      |        |        |
|                                     |        | Piastres.  | Piastres.  |        |        |
| Importations.....                   |        | 19,392,704 | 25,887,018 |        |        |
| Exportations.....                   |        | 25,082,247 | 20,317,877 |        |        |
| Totaux.....                         |        | 36,080,951 | 46,204,895 |        |        |
| Commerce avec la France.....        |        | 3,332,330  | 11,358,855 |        |        |
| Exportations de riz.....            |        | 10,713,741 | 8,318,293  |        |        |

*Mouvement maritime du port de Saigon.*

| Navigation.             | 1884.    |          | 1885.    |          |
|-------------------------|----------|----------|----------|----------|
|                         | Entrées. | Sorties. | Entrées. | Sorties. |
| Navires français.... .. | 138      | 126      | 151      | 148      |
| — étrangers.....        | 2,105    | 2,166    | 2,067    | 1,936    |

Le commerce est fait en outre par environ 1,500 barques annamites et 50 jonques chinoises.

*Commerce général des colonies françaises pour 1887.*

| Commerces avec la France.          |                |
|------------------------------------|----------------|
| Importations de France.....        | 73,287,813     |
| Exportations en France.....        | 91,176,496     |
| Total.....                         | 164,464,309    |
| Commerce des colonies entre elles. |                |
| Importations.....                  | (1) 11,137,219 |
| Exportations.....                  | (1) 9,760,685  |
| Total.....                         | 20,897,904     |
| Commerce avec l'étranger.          |                |
| Importations de l'étranger.....    | 145,159,089    |
| Exportations à l'étranger.....     | 109,628,056    |
| Total.....                         | 254,787,145    |
| Total général.....                 | 450,149,360    |

*Sucres des colonies françaises.*

| Quantités de provenance locale exportées : | Moyenne quinquennale 1882-87. |             | En 1887. |
|--|-------------------------------|-------------|----------|
|  |                               |             |          |
| Pour la France.....                        | 88,318,832                    | 114,115,288 |          |
| — les colonies françaises.....             | 295,137                       | 27,274      |          |
| — l'étranger.....                          | 39,124,778                    | 49,526,450  |          |
| Total.....                                 | 127,738,747                   | 133,549,012 |          |

(1) Les deux chiffres devraient concorder; mais il y a des colonies qui n'exportent pas ou dont le chiffre d'exportation est inconnu.

## BANQUES COLONIALES.

(Rapport de la Commission de surveillance, 7 mars 1887,  
*Journal officiel*, 18 juin 1888.)

|  | Exercice<br>185-1886.<br>fr. c. | Exercice<br>1886-1887.<br>fr. c. |
|--|---------------------------------|----------------------------------|
| <i>Avances, prêts et escomptes des banques coloniales.</i> |                                 |                                  |
| Martinique.....  | 16,920,488 31                   | 16,821,876 76                    |
| Guadeloupe.....  | 14,584,848 51                   | 14,227,219 88                    |
| Réunion.....   | 23,624,657 77                   | 13,959,888 61                    |
| Guyane.....  | 4,755,774 34                    | 4,873,848 31                     |
| Sénégal.....   | 2,261,743 50                    | 3,016,532 10                     |
|  | 1885.                           | 1886.                            |
| Indo-Chine.....  | 53,025,366 »                    | 56,548,831 05                    |

*Effets sur place à deux signatures.*

|                 |               |               |
|-----------------|---------------|---------------|
| Martinique..... | 12,672,402 31 | 12,376,726 46 |
| Guadeloupe..... | 6,441,856 51  | 5,506,499 88  |
| Réunion.....    | 8,124,393 63  | 6,497,561 59  |
| Guyane.....     | 3,594,269 11  | 3,810,795 58  |
| Sénégal.....    | 1,950,103 50  | 2,686,707 10  |
|                 | 1885.         | 1886.         |
| Indo-Chine..... | 23,993,772 »  | 26,050,721 50 |

*Obligations garanties par actions de la Banque.*

|                 |              |             |
|-----------------|--------------|-------------|
| Martinique..... | 1,150,000 »  | 1,044,235 » |
| Guadeloupe..... | 56,614 »     | 47,511 »    |
| Réunion.....    | 1,196,565 35 | 585,591 90  |
| Guyane.....     | 1,143,597 »  | 1,030,588 » |
| Sénégal.....    | 50,310 »     | 79,000 »    |

*Prêts sur marchandises déposées dans les magasins publics.*

|                 |               |              |
|-----------------|---------------|--------------|
| Martinique..... | »             | »            |
| Guadeloupe..... | 256,038 »     | 757,740 »    |
| Réunion.....    | 10,708,674 39 | 4,976,721 02 |
| Guyane.....     | »             | »            |
| Sénégal.....    | 44,500 »      | 63,500 »     |

*Prêts sur cessions de récoltes pendantes.*

|                 |             |              |
|-----------------|-------------|--------------|
| Martinique..... | 2,762,952 » | 3,070,942 30 |
| Guadeloupe..... | 7,820,016 » | 7,842,800 »  |

|                 |              |              |
|-----------------|--------------|--------------|
| Réunion.....    | 2,099,554 40 | 1,504,650 10 |
| Guyane.....     | »            | »            |
| Sénégal.....    | »            | »            |
|                 | <i>1885.</i> | <i>1886.</i> |
| Indo-Chine..... | 194,213 39   | 401,510 85   |

*Prêts sur matières d'or et d'argent.*

|                 |              |              |
|-----------------|--------------|--------------|
| Martinique..... | 299,134 »    | 276,961 »    |
| Guadeloupe..... | 26,401 »     | 43,669 »     |
| Réunion.....    | 432,597 »    | 258,684 »    |
| Guyane.....     | 17,908 23    | 32,464 73    |
| Sénégal.....    | 216,830 »    | 187,325 »    |
|                 | <i>1885.</i> | <i>1886.</i> |
| Indo-Chine..... | 531,410 15   | 507,978 50   |

*Opérations de change.*

## ÉMISSIONS.

|                 |               |               |
|-----------------|---------------|---------------|
| Martinique..... | 4,997,031 32  | 4,699,860 27  |
| Guadeloupe..... | 13,332,026 84 | 10,549,762 53 |
| Réunion.....    | 4,533,603 12  | 3,602,573 08  |
| Guyane.....     | 4,753,640 37  | 4,962,367 01  |
| Sénégal.....    | 4,509,331 13  | 3,639,158 49  |
|                 | <i>1885.</i>  | <i>1886.</i>  |
| Indo-Chine..... | 38,358,504 15 | 40,306,642 20 |

## REMISES.

|                 |               |               |
|-----------------|---------------|---------------|
| Martinique..... | 4,030,319 31  | 5,585,707 95  |
| Guadeloupe..... | 13,440,184 08 | 14,678,540 26 |
| Réunion.....    | 5,482,637 68  | 3,013,832 24  |
| Guyane.....     | 4,599,932 80  | 5,284,742 79  |
| Sénégal.....    | 4,509,331 13  | 5,355,279 25  |
|                 | <i>1885.</i>  | <i>1886.</i>  |
| Indo-Chine..... | 53,849,733 55 | 64,205,757 40 |

*Comptes courants.*

|                 |               |               |
|-----------------|---------------|---------------|
| Martinique..... | 31,071,028 20 | 32,749,009 47 |
| Guadeloupe..... | 45,586,635 80 | 52,476,504 44 |
| Réunion.....    | 8,571,874 88  | 7,347,400 61  |
| Guyane.....     | 2,625,559 93  | 3,699,659 76  |
| Sénégal.....    | 1,902,553 95  | 2,193,451 96  |
|                 | <i>1885.</i>  | <i>1886.</i>  |
| Indo-Chine..... | 36,289,125 »  | 29,265,090 »  |

*Dividendes p. 100 du capital versé.*

|                 |      |      |
|-----------------|------|------|
| Martinique..... | 13 » | 12 » |
|-----------------|------|------|

|                 |       |       |
|-----------------|-------|-------|
| Guadeloupe..... | 8 »   | 12 50 |
| Réunion.....    | » »   | » »   |
| Guyane.....     | 16 46 | 17 01 |
| Sénégal.....    | 16 »  | 16 »  |
| Indo-Chine..... | 16 »  | 16 »  |

*Taux des principales opérations.*

| Colonies.       | Effets                                       | Prêts                            | Prêts sur marchand.       |                             |
|-----------------|--|----------------------------------|---------------------------|-----------------------------|
|                 | sur place à<br>2 signatures.<br>p. 100 l'an. | sur<br>récoltes.<br>p. 100 l'an. | Importées<br>p. 100 l'an. | coloniales.<br>p. 100 l'an. |
| Martinique..... | 7 »  | 4 »                              | » »                       | » »                         |
| Guadeloupe..... | 8 »  | 6 »                              | 8 »                       | 8 »                         |
| Réunion.....    | 8 50   | 6 »                              | 9 »                       | 6 »                         |
| Guyane.....     | 8 »  | » »                              | 40 »                      | » »                         |
| Sénégal.....    | 6 »  | » »                              | 6 »                       | » »                         |
|                 | 8 »  | » »                              | 8 »                       | » »                         |
| Indo-Chine..... | 8 et 9 fr.                                   | 15 »                             | 7 à 9 fr.                 | 7 à 9 fr.                   |

| Colonies.       | Dépôt d'or<br>et d'argent.<br>p. 100 l'an. | Autres<br>opérations.<br>p. 100 l'an. | Mandats.              |
|-----------------|--|---------------------------------------|-----------------------|
| Martinique..... | 8 »  | 6 »                                   | 3 p. 100 à 90 jours.  |
| Guadeloupe..... | 8 »  | 8 »                                   | 3 p. 100 à 90 jours.  |
| Réunion.....    | 4 »  | 7 50                                  | 5 et 4 p. 100 à 90 j. |
|                 | 8 »  | 8 »                                   |                       |
| Guyane.....     | » »  | 6 »                                   | 1 p. 100 à 40 jours.  |
| Sénégal.....    | 9 »  | 6 »                                   | 1 p. 100 à 45 jours.  |
|                 |  | 8 »                                   |                       |
| Indo-Chine..... | et et 9 fr.                                | 4 à 7 fr.                             |                       |

*Montant de l'encaisse métallique et des billets en circulation des banques coloniales au 30 juin 1887.*

| MARTINIQUE.                 |           |
|-----------------------------|-----------|
| Encaisse métallique.....    | 2,417,157 |
| Billets en circulation..... | 5,345,000 |
| GUADELOUPE.                 |           |
| Encaisse métallique.....    | 2,670,220 |
| Billets en circulation..... | 7,119,960 |
| RÉUNION.                    |           |
| Encaisse métallique.....    | 3,759,247 |
| Billets en circulation..... | 5,596,225 |

## COLONIES FRANÇAISES

## GUYANE.

|                             |           |
|-----------------------------|-----------|
| Encaisse métallique.....    | 781,907   |
| Billets en circulation..... | 1,453,050 |

## SÉNÉGAL.

|                             |         |
|-----------------------------|---------|
| Encaisse métallique.....    | 457,912 |
| Billets en circulation..... | 757,865 |

## INDO-CHINE (31 décembre 1886.)

|                             |            |
|-----------------------------|------------|
| Encaisse métallique.....    | 4,910,452  |
| Billets en circulation..... | 11,777,106 |

*Montant cumulé des dettes des banques coloniales et leurs limites légales.*

| Banques.                    | Montant des dettes. | Limites légales. |
|-----------------------------|---------------------|------------------|
| <i>Au 30 juin 1887.</i>     |                     |                  |
| Martinique.....             | 7,592,064 71        | 15,250,490 »     |
| Guadeloupe.....             | 9,541,439 73        | 14,895,235 »     |
| Réunion.....                | 11,940,844 09       | 15,417,172 »     |
| Guyane.....                 | 2,407,652 79        | 3,222,557 »      |
| Sénégal.....                | 1,806,293 64        | 1,667,700 »      |
| <i>Au 31 décembre 1886.</i> |                     |                  |
| Indo-Chine.....             | 17,696,736 92       | 26,045,390 »     |

*Montant des dettes des banques coloniales au Comptoir d'escompte de Paris et limites de ces dettes.*

| Banques.                        | Montant des dettes. | Crédits ouverts. |
|---------------------------------|---------------------|------------------|
| <i>Au 30 juin 1887.</i>         |                     |                  |
| Martinique.....                 | 385,249 78          | 9,019,750 »      |
| Guadeloupe(credit 3,400,013 f.) | »                   | 9,079,060 »      |
| Réunion.....                    | 5,564,889 87        | 7,825,000 »      |
| Guyane.....                     | 646,592 42          | 1,437,400 »      |
| Sénégal.....                    | 699,715 18          | 818,500 »        |

## BUDGET COLONIAL.

(Voir pour le chapitre, au Budget de l'État.)

*Répartition des crédits par colonie.*

|                 |           |              |         |
|-----------------|-----------|--------------|---------|
| Martinique..... | 2,057,303 | Mayotte..... | 187,630 |
|-----------------|-----------|--------------|---------|

| COLONIES FRANÇAISES   |           | 793                        |
|-----------------------|-----------|----------------------------|
| Guadeloupe.....       | 2,128,472 | Mayotte..... 187,630       |
| Réunion.....          | 3,202,699 | Iles Comorre... 95,000     |
| Guyane.....           | 3,278,357 | Tahiti..... 802,901        |
| Sénégal.....          | 7,192,002 | Nouvelle-Calé-             |
| Haut-Fleuve....       | 3,515,077 | donie..... 7,770,814       |
| Gabon.....            | 445,217   | Inde..... 548,300          |
| Congo.....            | 1,604,798 | Cochinchine.... 3,242,997  |
| Saint-Pierre et       |           | Tonkin..... 645,000        |
| Miquelon.....         | 343,667   | Obock..... 441,830         |
| Sainte-Marie-de       |           | Service commun. 3,347,339  |
| Madagascar... 35,000  |           |                            |
| Nossi-Bé..... 252,643 |           |                            |
|                       |           | <b>Total... 41,124,049</b> |

---

## QUATRIÈME PARTIE.

---

### PAYS ÉTRANGERS.

---

#### ALLEMAGNE (EMPIRE D')

Superficie : 540,514 kilomètres carrés. — Capitale :  
Berlin, 1,315,297 habitants.

#### *Population de l'Empire d'Allemagne.*

| États.                       | Kilomètres<br>carrés. | Population<br>au 1 <sup>er</sup> déc. 1885. |
|------------------------------|-----------------------|---|
| Prusse.....                  | 348,330.67            | 28,318,470                                  |
| Bavière.....                 | 75,859.71             | 5,420,199                                   |
| Saxe.....                    | 14,992.94             | 3,182,003                                   |
| Wurtemberg.....              | 19,503.69             | 1,995,185                                   |
| Bade.....                    | 13,081.13             | 1,601,225                                   |
| Hesse.....                   | 7,681.98              | 956,611                                     |
| Mecklembourg-Schwérin.....   | 13,303.77             | 575,152                                     |
| Saxe-Weimar.....             | 3,594.86              | 313,946                                     |
| Mecklembourg-Strélitz.....   | 2,939.50              | 98,371                                      |
| Oldenbourg.....              | 6,442.52              | 341,525                                     |
| Brunswick.....               | 3,690.43              | 372,452                                     |
| Saxe-Meiningen.....          | 2,468.45              | 214,884                                     |
| Saxe-Altenbourg.....         | 1,323.75              | 161,460                                     |
| Saxe-Cobourg et Gotha.....   | 1,968.05              | 198,829                                     |
| Anhalt.....                  | 2,347.35              | 248,166                                     |
| Schwarzbourg-Sondershausen.. | 862.11                | 73,606                                      |
| — Rudolstadt.....            | 940.42                | 83,836                                      |
| Waldeck.....                 | 1,121.00              | 56,575                                      |
| Reuss (ligne aînée).....     | 316.39                | 55,904                                      |

## ALLEMAGNE. — ÉMIGRATION

795

|                            |            |            |
|----------------------------|------------|------------|
| Reuss (ligne cadette)..... | 825.67     | 110,598    |
| Schaumbourg-Lippe.....     | 339.74     | 37,204     |
| Lippe.....                 | 1,222.00   | 123,212    |
| Lubeck.....                | 297.70     | 67,658     |
| Brême.....                 | 255.56     | 165,628    |
| Hambourg.....              | 409.78     | 518,620    |
| Alsace-Lorraine.....       | 14,599.42  | 1,564,355  |
| Empire.....                | 540,598.56 | 46,855,704 |

*Population des principales villes.*

|                      |         |                      |        |
|----------------------|---------|----------------------|--------|
| Hambourg.....        | 305,690 | Orefeld.....         | 90,241 |
| Breslau.....         | 299,405 | Brunswick.....       | 85,174 |
| Munich.....          | 261,981 | Halle.....           | 81,939 |
| Dresde.....          | 245,515 | Dortmund.....        | 78,435 |
| Leipzig.....         | 170,076 | Mulhouse.....        | 69,760 |
| Cologne.....         | 161,266 | Posen.....           | 68,318 |
| Francf. sur-le-Mein. | 154,513 | Mayence.....         | 65,701 |
| Kœnigsberg.....      | 151,177 | Augsbourg.....       | 65,476 |
| Hanovre.....         | 139,746 | Essen.....           | 65,074 |
| Stuttgart.....       | 125,906 | Cassel.....          | 64,088 |
| Brême.....           | 118,615 | Manheim.....         | 61,210 |
| Dusseldorf.....      | 115,183 | Carlsruhe.....       | 61,074 |
| Danzig.....          | 114,822 | Erfurt.....          | 58,385 |
| Nuremberg.....       | 114,632 | Gœrliz.....          | 55,705 |
| Magdebourg.....      | 114,298 | Wiesbade.....        | 55,457 |
| Strasbourg.....      | 111,987 | Lubeck.....          | 55,399 |
| Chemnitz.....        | 110,808 | Wurzbourg....        | 55,109 |
| Elberfeld.....       | 106,492 | Francf.-sur-l'Oder.. | 54,084 |
| Altona.....          | 104,719 | Metz.....            | 54,07  |
| Barmen.....          | 103,066 | Kiel.....            | 51,707 |
| Stettin.....         | 99,550  | Potsdam.....         | 50,887 |
| Aix-la-Chapelle ...  | 95,669  |                      |        |

*Émigration allemande par pays de destination.*

| Années. | États-Unis. | Brsil. | Autres pays<br>d'Amérique. | Austra-<br>lie. | Afrique. | Asie. |
|---------|-------------|--------|----------------------------|-----------------|----------|-------|
| 1877.   | 18,240      | 1,069  | 568                        | 1,396           | 750      | 31    |
| 1878.   | 20,373      | 1,048  | 634                        | 1,718           | 394      | 50    |
| 1879.   | 30,808      | 1,630  | 561                        | 274             | 23       | 31    |
| 1880.   | 403,115     | 2,119  | 761                        | 132             | 27       | 36    |
| 1881.   | 206,189     | 2,102  | 1,162                      | 754             | 314      | 35    |
| 1882.   | 189,373     | 1,286  | 1,588                      | 1,247           | 335      | 40    |
| 1883.   | 159,894     | 1,583  | 1,716                      | 2,104           | 772      | 50    |

|       |         |       |       |     |     |     |
|-------|---------|-------|-------|-----|-----|-----|
| 1884. | 439,339 | 1,253 | 2,063 | 666 | 230 | 35  |
| 1885. | 98,628  | 1,713 | 2,331 | 604 | 294 | 72  |
| 1886. | 72,403  | 2,045 | 1,398 | 534 | 191 | 116 |
| 1887. | 95,976  | 1,152 | 1,555 | 500 | 362 | 227 |

## CULTES.

Il y a en Allemagne 28,330,967 protestants, 16,232,606 catholiques, 78,395 autres chrétiens, 561,612 israélites, 30,481 individus de cultes inconnus.

FINANCES (en marks de 1 fr. 25).

*Budget de l'Empire pour l'année 1888-89.***Recettes.**

|  |             |
|--|-------------|
| Douanes et impôts de consommation.....                                       | 493,360,610 |
| Impôts communs du Zollverein :   |             |
| Douanes.....   | 245,554,000 |
| Tabac.....   | 9,264,000   |
| Sucre.....   | 33,870,000  |
| Sel.....   | 39,032,000  |
| Eau-de-vie.....  | 138,372,000 |
| Impôts non communs : bière.....  | 18,725,000  |
| États et territoires ne faisant pas partie du Zollverein :                   |             |
| Impôts communs.....  | 7,990,360   |
| — non communs.....   | 553,250     |
| Timbre des cartes à jouer : 4,066,850, dont pour l'Empire.....               | 1,066,000   |
| Timbre des lettres de change : 6,662,000, dont pour l'Empire.....            | 6,340,000   |
| Timbre des valeurs, bordereaux de courtier, comptes, billets de loterie..... | 19,695,000  |
| Taxe statistique : 583,000, dont pour l'Empire...                            | 554,700     |
| Postes et télégraphes (recettes nettes) (1).....                             | 28,155,998  |
| Administration de l'imprimerie de l'empire (recettes nettes) (2).....        | 4,084,030   |
| Chemins de fer (recettes nettes) (3).....                                    | 18,093,400  |
| De la banque de l'Empire et autres.....                                      | 1,741,500   |

## Recettes brutes.

## Dépenses.

|   |             |                |
|---|-------------|----------------|
| (1) Postes et télégraphes...                        | 193,405,790 | 164,949,762 M. |
| (2) Administration de l'imprimerie de l'Empire..... | 4,225,000   | 3,140,970      |
| (3) Chemins de fer.....                             | 47,338,000  | 29,244,600     |

|  |                      |
|--|----------------------|
| Recettes diverses de l'Administration.....         | 7,657,535            |
| Du fonds des invalides.....                        | 26,359,414           |
| Intérêts de capitaux de l'Empire.....              | 943,000              |
| Recettes extraordinaires.....                      | 401,500,428          |
| Dont : emprunts pour dépenses extraordinaires..... | 394,695,887          |
| Quotes-parts matriculaires (4).....                | 219,375,459          |
| <b>Total des recettes.....</b>                     | <b>1,235,926,074</b> |

**Dépenses.**

|   | Permanentes. | Temporaires. |
|---|--------------|--------------|
| Parlement.....                              | 383,520      | »            |
| Chancelier et chancellerie de l'Empire..... | 142,560      | »            |
| Affaires étrangères et consulats....        | 8,439,344    | 276,000      |

(4) Les contributions matriculaires se répartissent ainsi :

|                                |                    |
|--------------------------------|--------------------|
| Prusse.....                    | 127,162,918        |
| Bavière.....                   | 29,577,866         |
| Saxe.....                      | 14,518,280         |
| Wurttemberg.....               | 40,856,774         |
| Bade.....                      | 7,999,356          |
| Hesse.....                     | 4,257,971          |
| Mecklembourg-Schwérin.....     | 2,524,154          |
| Saxe-Weimar.....               | 1,391,565          |
| Mecklembourg-Strélitz.....     | 427,716            |
| Oldenbourg.....                | 1,512,011          |
| Brunswick.....                 | 1,696,431          |
| Saxe-Meiningen.....            | 964,730            |
| Saxe-Altenbourg.....           | 726,295            |
| Saxe-Cobourg-et-Gotha.....     | 884,733            |
| Anhalt.....                    | 1,130,828          |
| Schwarzbourg-Sondershausen.... | 330,009            |
| Schwarzbourg-Rudolstadt.....   | 377,640            |
| Waldeck.....                   | 248,900            |
| Reuss (ligne aînée).....       | 258,844            |
| Reuss (ligne cadette).....     | 509,886            |
| Schaumbourg-Lippe.....         | 168,243            |
| Lippe.....                     | 549,321            |
| Lubeck.....                    | 307,895            |
| Brême.....                     | 750,935            |
| Hambourg.....                  | 2,445,142          |
| Alsace-Lorraine.....           | 7,797,016          |
| <b>Total.....</b>              | <b>219,375,459</b> |

798 ALLEMAGNE. — LE MONNAYAGE EN 1888

|   |                    |                    |
|---|--------------------|--------------------|
| Département de l'intérieur de l'Empire..... | 8,064,754          | 17,880,750         |
| Postes et télégraphes.....                  | »                  | 14,943,912         |
| Administration militaire.....               | 362,819,438        | 372,473,616        |
| — de la marine.....                         | 35,900,751         | 12,775,381         |
| — de la justice de l'Empire.....            | 1,943,586          | 400,000            |
| Trésorerie de l'Empire.....                 | 271,666,326        | 7,422,400          |
| Office des chemins de fer de l'Empire.....  | 298,240            | »                  |
| Dettes de l'Empire.....                     | 30,603,000         | »                  |
| Cour des comptes.....                       | 555,948            | »                  |
| Administration des chemins de fer.          | »                  | 2,002,000          |
| Pensions.....                               | 28,717,888         | »                  |
| Armée de l'Empire... 27,029,970             |                    |                    |
| Flotte de l'Empire... 928,968               |                    |                    |
| Administration civile. 758,950              |                    |                    |
| Fonds des invalides.....                    | 26,359,414         | »                  |
| Déficit de l'exercice 1886-87.....          | »                  | 22,157,246         |
| Total.....                                  | <u>775,594,769</u> | <u>450,331,305</u> |

Total général des dépenses... 1,225,926,074

Dettes de l'Empire, 636 millions de marks.

Billets de l'Empire (papier monnaie) en circulation au 1<sup>er</sup> avril 1887 : 130,209,155 marks.

LE MONNAYAGE EN 1888 (en marks).

|                          | Monnayage en 1888. | Frappes antérieures. | Retraits.         | Fabrication nette.   |
|--------------------------|--------------------|----------------------|-------------------|----------------------|
| <i>Pièces d'or :</i>     |                    |                      |                   |                      |
| De 20 marks.             | 24,574,440         | 1,699,810,840        | 958,300           | 1,723,426,980        |
| — 10 —                   | »                  | 576,054,870          | 859,490           | 175,195,380          |
| — 5 —                    | »                  | 27,969,925           | 9,250             | 27,960,675           |
| Ensemble.                | <u>24,574,440</u>  | <u>2,203,835,635</u> | <u>1,827,040</u>  | <u>2,226,583,035</u> |
| <i>Pièces d'argent :</i> |                    |                      |                   |                      |
| De 5 marks.              | »                  | 73,641,190           | 6,685             | 73,634,505           |
| — 2 —                    | 280,048            | 104,403,534          | 7,056             | 104,676,526          |
| — 1 —                    | »                  | 178,990,334          | 6,224             | 178,984,111          |
| — 0.50 —                 | »                  | 71,486,552           | 2,669             | 71,483,883           |
| — 0.20 —                 | »                  | 35,717,923           | 13,002,060        | 22,715,863           |
| Ensemble.                | <u>280,048</u>     | <u>464,239,533</u>   | <u>13,024,693</u> | <u>451,494,888</u>   |

*Pièces de nickel :*

|                 |         |            |     |            |
|-----------------|---------|------------|-----|------------|
| De 20 pfennigs. | 221,890 | 2,778,818  | 6   | 3,000,702  |
| — 10 —          | 105,926 | 25,040,468 | 553 | 25,115,844 |
| — 5 —           | 11,988  | 12,333,023 | 204 | 12,344,807 |
| Ensemble.       | 339,804 | 40,122,309 | 763 | 40,461,350 |

*Pièces de cuivre :*

|                |        |            |    |            |
|----------------|--------|------------|----|------------|
| De 2 pfennigs. | »      | 6,213,207  | 25 | 6,213,182  |
| — 1 —          | 16,812 | 4,314,713  | 23 | 4,331,502  |
| Ensemble.      | 16,812 | 10,527,920 | 48 | 10,544,684 |

Le montant total des fabrications, déduction faite des pièces démonétisées, ressort à 2,729,083,957 marks.

Les 24,574,440 marks de pièces d'or frappées en 1888 ont été fabriquées pour le compte de particuliers.

LES CHARGES DE L'ASSISTANCE PUBLIQUE.

Il résulte de l'enquête officielle que, en 1885, il y avait 1,592,386 personnes assistées (3.40 p. 100 de la population de l'Empire : 46,855,700 habitants). On comptait 886,571 personnes assistées directement et 705,815 indirectement comme étant à la charge des individus secourus directement.

Voici quel aurait été en 1885 le nombre des pauvres et le montant des sommes distribuées dans les 229 villes principales de l'Allemagne :

| Villes.                      | Nombre de villes. | Population. | Nombre des pauvres. |
|------------------------------|-------------------|-------------|---------------------|
| De plus de 400,000 âmes..... | 18                | 4,021,836   | 277,750             |
| De 50,000 à 400,000 — .....  | 16                | 1,115,833   | 70,362              |
| De 20,000 à 50,000 — .....   | 33                | 1,009,207   | 55,777              |
| De 10,000 à 20,000 — .....   | 25                | 358,572     | 17,665              |
| De 5,000 à 10,000 — .....    | 40                | 276,245     | 13,734              |
| De 2,000 à 5,000 — .....     | 75                | 252,660     | 10,913              |
| De moins de 2,000 — .....    | 22                | 34,593      | 872                 |

| Villes.                      | Proportion par habitant. p. 100. | Montant des secours. marks. | Secours payés pour 100 habitants. marks. |
|------------------------------|----------------------------------|-----------------------------|--|
| De plus de 100,000 âmes..... | 6.91                             | 17,743,962                  | 441                                      |

800 ALLEMAGNE. — LES CHARGES DE L'ASSISTANCE

|                     |   |       |      |           |     |
|---------------------|---|-------|------|-----------|-----|
| De 50,000 à 100,000 | — | ..... | 6.31 | 3,583,300 | 321 |
| De 20,000 à 50,000  | — | ..... | 5.53 | 2,860,009 | 283 |
| De 10,000 à 20,000  | — | ..... | 4.93 | 933,445   | 263 |
| De 5,000 à 10,000   | — | ..... | 4.97 | 609,619   | 221 |
| De 2,000 à 5,000    | — | ..... | 4.32 | 458,745   | 182 |
| De moins de 2,000   | — | ..... | 2.52 | 55,872    | 162 |

Voici maintenant un tableau d'ensemble présentant la répartition par État du nombre des pauvres assistés et du montant des secours distribués en 1885.

| États<br>et territoires        | Pauvres assistés<br>directement<br>ou indirectement. |  | Dépenses<br>des unions<br>d'assistance publique. |   |            |     |
|--------------------------------|--|--|--|---|------------|-----|
|                                | Par 100<br>habitants                                 | Montant<br>des<br>recours payés.<br>marks. | Dép. nette<br>rembour-<br>sements<br>marks.      | Par 100 h <sup>a</sup><br>Sec. payés<br>netto<br>m. | Dép.<br>m. |     |
| Saxe-royale ...                | 88,602   | 2.78                                       | 5,634,550  | 5,447,855   | 177        | 171 |
| Wurtemberg...                  | 63,320   | 3.17                                       | 3,687,020  | 3,540,071   | 185        | 177 |
| Bade.....                      | 68,426   | 4.27                                       | 3,614,667  | 3,524,982   | 226        | 220 |
| Hesse.....                     | 30,199   | 3.16                                       | 1,546,538  | 1,492,239   | 159        | 156 |
| Mecklenbourg-<br>Schwerin....  | 23,208   | 4.04                                       | 1,307,656  | 1,305,440   | 227        | 227 |
| Saxe-Weimar..                  | 6,799  | 2.17                                       | 366,846  | 371,319   | 117        | 118 |
| Mecklenbourg-<br>Strelitz..... | 7,990  | 8.12                                       | 202,018  | 180,751   | 205        | 184 |
| Oldenbourg...                  | 12,753   | 3.73                                       | 870,526  | 906,903   | 255        | 266 |
| Brunswick.....                 | 14,540   | 3.90                                       | 608,758  | 577,326   | 163        | 155 |
| Saxe-Meiningen                 | 4,644  | 1.16                                       | 191,603  | 186,169   | 89         | 87  |
| Saxe-Altenbourg                | 2,922  | 1.81                                       | 138,877  | 147,207   | 86         | 91  |
| Saxe-Cobourg-<br>Gotha.....    | 4,548  | 2.29                                       | 179,993  | 178,927   | 91         | 90  |
| Anhalt.....                    | 7,732  | 3.12                                       | 458,864  | 465,462   | 185        | 188 |
| Schwarzbourg-<br>Sonderhausen  | 1,382  | 1.88                                       | 60,745   | 56,648  | 83         | 77  |
| Schwarzbourg-<br>Rudolstadt..  | 1,569  | 1.87                                       | 66,641   | 67,765  | 79         | 81  |
| Waldeck.....                   | 1,643  | 2.90                                       | 29,594   | 28,776  | 52         | 51  |
| Reuss-Greiz...                 | 1,339  | 2.40                                       | 46,935   | 47,109  | 84         | 84  |
| Reuss-Schleiz..                | 2,569  | 2.32                                       | 125,969  | 120,069   | 114        | 109 |
| Schaumbourg -<br>Lippe.....    | 657  | 1.77                                       | 27,683   | 26,230  | 74         | 71  |
| Lippe.....                     | 3,625  | 2.94                                       | 115,754  | 112,176   | 94         | 91  |

## ALLEMAGNE. — COMMERCE

801

|                              |                |            |            |         |
|------------------------------|----------------|------------|------------|---------|
| Lubeck.....                  | 4,173 6.17     | 152,576    | 147,601    | 226 248 |
| Brême.....                   | 11,329 6.84    | 574,847    | 558,482    | 347 337 |
| Hambourg....                 | 50,089 9.66    | 3,066,582  | 3,044,558  | 591 587 |
| Bavière.....                 | 151,550 2.80   | 10,223,195 | 10,060,323 | 189 186 |
| Alsace-Lorraine              | 73,489 4.70    | 4,321,213  | 4,297,878  | 276 275 |
| Empire d'Alle-<br>magne..... | 1,592,386 3.40 | 92,452,517 | 90,282,159 | 197 193 |

## ARMÉE.

|                           | Officiers. | Hommes. | Chevaux<br>de service. |
|---------------------------|------------|---------|------------------------|
| États-majors, etc.....    | 1,964      | 65      | »                      |
| Infanterie.....           | 11,124     | 329,112 | »                      |
| Cavalerie.....            | 2,358      | 64,590  | 62,469                 |
| Artillerie.....           | 2,671      | 55,324  | 18,262                 |
| Pionniers.....            | 562        | 12,285  | »                      |
| Train.....                | 256        | 6,111   | 3,360                  |
| Formations spéciales..... | 359        | 922     | »                      |
| Totaux.....               | 19,294     | 468,409 | 84,091                 |

## LA MARINE DE GUERRE EN 1888.

|   | Canons. | Tonneaux. | Chevaux. | Hommes. |
|---|---------|-----------|----------|---------|
| 13 vaisseaux blindés.....                   | 143     | 88,634    | 72,400   | 6,326   |
| 14 navires blindés.....                     | 17      | 15,514    | 11,900   | 1,113   |
| 23 croiseurs, savoir :                      |         |           |          |         |
| 8 frégates.....                             | 122     | 25,490    | 25,100   | 3,309   |
| 10 corvettes.....                           | 122     | 26,058    | 32,900   | 2,730   |
| 5 croiseurs.....                            | 26      | 4,416     | 3,950    | 613     |
| 5 canonnières.....                          | 19      | 2,449     | 1,970    | 403     |
| 6 avisos.....                               | 15      | 7,329     | 17,800   | 699     |
| 10 navires-écoles.....                      | 78      | 14,387    | 10,360   | 1,269   |
| 8 navires de destination di-<br>verses..... | 13      | 4,859     | 6,090    | 533     |
| 79 vapeurs.....                             | 555     | 189,136   | 182,470  | 16,995  |

## COMMERCE EXTÉRIEUR.

D'après les *Monatshefte zur Statistik des deutschen Reichs*.

## I. — Commerce de l'Empire depuis 1872.

| Années.                                    | Commerce général.                          |                    | Commerce général.                          |                    |
|--|--|--------------------|--|--------------------|
|  | Importa-<br>tions.<br>(millions de marks). | Exporta-<br>tions. | Importa-<br>tions.<br>(millions de marks.) | Exporta-<br>tions. |
| MARCHANDISES (MÉTAUX PRÉCIEUX NON COMPRIS) |  |                    |  |                    |
| 1872.....                                  | 4,378.8                                    | 3,407.3            | 3,256.8                                    | 2,317.7            |

|           |         |         |         |         |
|-----------|---------|---------|---------|---------|
| 1873..... | 4,994.1 | 3,510.3 | 3,752.8 | 2,277.6 |
| 1874..... | 4,788.0 | 3,440.1 | 3,599.4 | 2,342.3 |
| 1875..... | 4,744.4 | 3,709.1 | 3,527.6 | 2,491.8 |
| 1876..... | 4,908.2 | 3,643.2 | 3,798.2 | 2,545.7 |
| 1877..... | 4,815.3 | 3,822.8 | 3,768.7 | 2,760.4 |
| 1878..... | 4,517.4 | 3,883.6 | 3,506.2 | 2,885.1 |
| 1879..... | 4,780.3 | 3,850.7 | 3,767.3 | 2,774.5 |
| 1880..... | 4,364.8 | 4,358.1 | 2,819.0 | 2,892.8 |
| 1881..... | 4,558.1 | 4,540.6 | 2,961.8 | 2,974.6 |
| 1882..... | 4,858.7 | 4,886.9 | 3,128.3 | 3,188.3 |
| 1883..... | 5,049.7 | 5,016.5 | 3,262.5 | 3,269.9 |
| 1884..... | 4,842.4 | 4,792.1 | 3,260.1 | 3,203.4 |
| 1885..... | 4,317.1 | 4,262.1 | 2,944.4 | 2,860.2 |
| 1886..... | 4,296.9 | 4,382.8 | 2,888.2 | 2,985.5 |
| 1887..... | »       | »       | 3,124.7 | 3,135.3 |

## MÉTAUX PRÉCIEUX.

|           |       |       |       |       |
|-----------|-------|-------|-------|-------|
| 1872..... | 219.9 | 179.7 | 207.7 | 174.4 |
| 1873..... | 505.2 | 190.6 | 501.8 | 187.5 |
| 1874..... | 84.0  | 122.8 | 71.1  | 117.2 |
| 1875..... | 57.3  | 81.9  | 45.7  | 68.8  |
| 1876..... | 156.3 | 103.8 | 113.2 | 59.2  |
| 1877..... | 126.5 | 89.4  | 103.6 | 66.5  |
| 1878..... | 239.9 | 61.3  | 209.4 | 30.1  |
| 1879..... | 144.0 | 83.6  | 120.7 | 46.2  |
| 1880..... | 60.8  | 73.3  | 40.8  | 53.3  |
| 1881..... | 46.0  | 83.1  | 28.4  | 65.4  |
| 1882..... | 53.2  | 72.7  | 36.2  | 55.8  |
| 1883..... | 36.5  | 73.1  | 28.3  | 65.0  |
| 1884..... | 27.9  | 68.9  | 24.8  | 65.9  |
| 1885..... | 56.9  | 59.6  | 45.5  | 55.0  |
| 1886..... | 68.0  | 67.7  | 56.6  | 65.8  |
| 1887..... | »     | »     | 64.1  | 54.9  |

## II. — Commerce spécial de 1887 et de 1886.

| Années                   | Marchandises.                               |               |               | Différence en plus aux exportations. |
|--------------------------|---|---------------|---------------|--------------------------------------|
|                          | Total des importations et des exportations. | Importations. | Exportations. |                                      |
| 1887.....                | 6,260.0                                     | 3,124.7       | 3,135.3       | 10.6                                 |
| 1886.....                | 5,873.8                                     | 2,888.3       | 2,985.5       | 97.2                                 |
| Différences en 1887..... | + 386.2                                     | + 236.4       | + 149.8       | »                                    |

millions de marks.

| Années.            | Numéraire.    |               | Différences<br>par<br>rapport aux<br>importations. |
|--------------------|---------------|---------------|--|
|                    | Importations. | Exportations. |  |
| 1887.....          | 64.4          | 54.9          | — 9.2  |
| 1886....           | 56.6          | 65.8          | + 9.2  |
| Différenc. en 1887 | + 7.5         | — 10.9        | »  |

La moyenne générale des prix a peu varié en 1887 par rapport à 1886. Elle tendrait cependant à s'améliorer un peu à l'importation; mais la baisse persisterait à l'exportation. En effet, si l'on applique aux quantités importées et exportées en 1887 les prix qui ont servi à l'évaluation du mouvement commercial de 1886, on obtient, pour l'importation, un total un peu inférieur à celui que l'on trouve avec les prix de 1887; par contre, pour l'exportation, les prix de l'année précédente font ressortir un total supérieur à celui que donnent les prix de 1887. Voici d'ailleurs les résultats auxquels on arrive, suivant que l'on multiplie les quantités de 1887 (métaux précieux compris) avec les prix de 1887 ou de 1886 :

| Année 1887.       | Valeurs obtenues                                |   |
|-------------------|---|---|
|                   | Avec les prix<br>de 1887.<br>millions de marks. | Avec les prix<br>de 1886.<br>millions de marks. |
| Importations..... | 3,188.8   | 3,185.0   |
| Exportations..... | 3,190.1   | 3,199.7   |
| Ensemble....      | 6,378.9   | 6,384.7   |

A l'importation, la baisse des prix considérés dans leur ensemble ressortirait à 0.12 p. 100; à l'exportation, la baisse ressortirait à 0.3 p. 100.

Passons à la répartition du commerce spécial de 1887 (métaux précieux compris) par groupes de marchandises :

| Catégories.  | Importations.        | Export. |
|--|----------------------|---------|
|  | 1887.                | 1887.   |
|  | (Millions de marks.) |         |
| Bétail et autres animaux vivants.....                            | 463.0                | 89.8    |
| Graines à enssemencer et plantes non comestibles. Fourrages..... | 27.7                 | 49.5    |

|  |                |                |
|--|----------------|----------------|
| Engrais, déchets et produits d'animaux.                        | 60.4           | 16.5           |
| Chauffage.....   | 52.4           | 96.3           |
| Comestibles et objets d'alimentation....                       | 503.7          | 409.8          |
| Graisses, huiles grasses et huiles minérales.....              | 475.7          | 23.6           |
| Produits bruts et fabriqués des industries :                   |                |                |
| Des produits chimiq., de la droguerie...                       | 249.5          | 226.3          |
| De l'asbeste, de la pierre, de l'argile, du verre.....         | 46.3           | 112.6          |
| Des métaux.....  | 206.1          | 377.0          |
| Du bois, de la sculpture, du tressage...                       | 145.5          | 107.5          |
| Du papier.....   | 13.0           | 94.5           |
| Du cuir, des toiles cirées, de la pelletterie.                 | 165.0          | 1,071.9        |
| Des textiles, du feutrage, du vêtement...                      | 994.6          | 22.4           |
| Du caoutchouc.....   | 25.6           | 3.3            |
| Matériel de chemins de fer, voitures rembourrées, meubles..... | 0.6            | »              |
| Machines, instruments, appareils.....                          | 42.1           | 120.7          |
| Mercerie, quincaillerie, bijouterie.....                       | 23.6           | 78.3           |
| Objets concernant la littérature et les arts.....              | 24.0           | 73.9           |
| Marchandises diverses.....                                     | »              | 0.4            |
| <b>Totaux.....</b>   | <b>3,188.8</b> | <b>3,190.1</b> |

*Produits des mines et usines en 1887.*

|                           | Quantités en tonnes<br>de 1,000 kilog. |            | Valeurs<br>en 1,000 marks. |         |
|---------------------------|--|------------|----------------------------|---------|
|                           | 1887.                                  | 1886.      | 1887.                      | 1886.   |
| Houille.....              | 60,333,984                             | 58,056,598 | 341,077                    | 300,728 |
| Lignite.....              | 45,898,634                             | 45,625,986 | 40,201                     | 40,222  |
| Sel gemme.....            | 405,420                                | 444,397    | 1,862                      | 2,151   |
| Sels de potasse....       | 4,080,104                              | 945,271    | 12,846                     | 11,275  |
| Minerai de fer....        | 9,351,106                              | 8,485,758  | 34,005                     | 29,643  |
| — de zinc....             | 900,712                                | 705,177    | 10,022                     | 7,722   |
| — de plomb..              | 157,570                                | 458,505    | 15,923                     | 15,919  |
| — de cuivre..             | 507,587                                | 495,756    | 14,552                     | 14,415  |
| — d'argent et<br>d'or.... | 25,726                                 | 21,230     | 4,178                      | 4,478   |
| Pyrites, alun, etc..      | 101,686                                | 416,179    | 776                        | 907     |
| Sel de cuisine.....       | 484,092                                | 479,485    | 11,434                     | 11,788  |
| Chlorure de potasse.      | 128,230                                | 114,136    | 17,170                     | 15,267  |
| Sel de Glauber. ...       | 53,997                                 | 63,667     | 4,536                      | 2,081   |
| Fonte de fer.....         | 4,023,953                              | 3,528,658  | 166,443                    | 142,266 |

|  |           |           |         |         |
|--|-----------|-----------|---------|---------|
| Dont : massiaux                              |           |           |         |         |
| pour moulage...                              | 489,140   | 399,712   | 22,499  | 17,402  |
| Pour fer fondu....                           | 1,732,584 | 1,494,419 | 71,432  | 61,290  |
| — fer forgé....                              | 1,756,067 | 1,590,792 | 68,023  | 58,834  |
| Zinc en plomb....                            | 130,494   | 130,854   | 36,577  | 34,521  |
| Plomb en bloc....                            | 94,921    | 92,520    | 22,495  | 22,101  |
| Cuivre en bloc....                           | 20,848    | 20,021    | 18,172  | 17,306  |
|  | kilog.    | kilog.    |         |         |
| Argent.....                                  | 367,633   | 319,598   | 48,158  | 42,708  |
| Or.....                                      | 2,251     | 1,065     | 6,281   | 2,974   |
|  | tonnes.   | tonnes.   |         |         |
| Acide sulfurique...                          | 382,894   | 352,723   | 12,726  | 12,666  |
| Fonte moulée (2 <sup>e</sup><br>fusion)..... | 763,528   | 704,150   | 122,659 | 113,715 |
| Fer et acier forgés.                         | 1,624,978 | 1,415,611 | 184,960 | 159,976 |
| — fondus.                                    | 1,738,404 | 1,376,356 | 206,166 | 168,835 |

## NAVIGATION EN 1886.

| Total.    | Dont :   |            |          |           |          |           |
|-----------|----------|------------|----------|-----------|----------|-----------|
|           | Chargés. |            | Vapeurs. |           |          |           |
| Pavillon. | Navires. | Tonneaux.  | Navires. | Tonneaux. | Navires. | Tonneaux. |
| ENTRÉS.   |          |            |          |           |          |           |
| Allemand. | 42,360   | 5,164,009  | 35,117   | 4,685,605 | 14,408   | 3,740,851 |
| Étranger. | 14,654   | 4,884,227  | 12,739   | 4,536,529 | 7,478    | 4,024,303 |
| Total..   | 57,014   | 10,048,236 | 47,856   | 8,222,134 | 21,886   | 7,765,154 |
| SORTIS.   |          |            |          |           |          |           |
| Allemand. | 42,438   | 5,199,004  | 33,322   | 4,243,198 | 14,414   | 3,755,392 |
| Étranger. | 14,590   | 4,875,108  | 9,561    | 3,212,136 | 7,487    | 4,020,984 |
| Total..   | 57,028   | 10,074,112 | 42,883   | 7,455,334 | 21,901   | 7,776,376 |

*Mouvement des ports par États en 1886.*

| États c étièrs.   | Total.   |           | l'ont chargés. |           |
|-------------------|----------|-----------|----------------|-----------|
|                   | Navires. | Tonneaux. | Navires.       | Tonneaux. |
| ENTRÉS.           |          |           |                |           |
| Prusse.....       | 43,176   | 4,568,855 | 35,286         | 4,033,557 |
| Hambourg.....     | 6,553    | 3,734,997 | 6,058          | 3,529,739 |
| Brème.....        | 2,258    | 1,016,135 | 2,068          | 966,341   |
| Lubeck.....       | 2,225    | 412,488   | 2,185          | 408,807   |
| Oldenbourg.....   | 1,903    | 174,581   | 1,463          | 153,209   |
| Mecklembourg..... | 1,367    | 186,521   | 1,264          | 175,822   |

|                   | SORTIS. |           |        |           |
|-------------------|---------|-----------|--------|-----------|
| Prusse.....       | 42,745  | 4,537,704 | 32,845 | 3,216,328 |
| Hambourg.....     | 6,609   | 3,763,964 | 5,296  | 2,984,178 |
| Brême.....        | 2,332   | 1,050,269 | 1,691  | 840,382   |
| Lubeck.....       | 2,237   | 417,017   | 1,636  | 307,945   |
| Oldenbourg.....   | 2,150   | 158,927   | 1,227  | 84,481    |
| Mecklembourg..... | 1,387   | 193,650   | 620    | 69,439    |

*Marine marchande allemande en 1887.*

En tonnes de registre de 2.83 mètres cubes, capacité nette; ne sont pas compris au tableau suivant les navires d'une capacité moindre de 50 mètres cubes, capacité égale à un tonnage de 22 tonneaux de 1,000 kilos pour les navires à voiles et de 15 tonneaux de 1,000 kilos pour les vapeurs.

| États.                            | Navires de mer : |           |        | Dont vapeurs : |         |        |
|-----------------------------------|------------------|-----------|--------|----------------|---------|--------|
|                                   | Navires.         | Tonneaux. | Équip. | Nav.           | Tonn.   | Équip. |
| Prusse.....                       | 2,518            | 412,417   | 15,236 | 323            | 112,067 | 3,779  |
| Hambourg.....                     | 486              | 342,019   | 9,321  | 201            | 205,591 | 6,013  |
| Brême.....                        | 360              | 334,067   | 8,578  | 117            | 115,822 | 4,931  |
| Mecklembourg....                  | 307              | 104,713   | 3,250  | 18             | 7,284   | 248    |
| Oldenbourg.....                   | 317              | 84,528    | 2,236  | 8              | 4,587   | 129    |
| Lubeck.....                       | 93               | 9,959     | 400    | 27             | 8,563   | 355    |
| ou                                |                  |           |        |                |         |        |
| de la mer du Nord.                | 2,490            | 888,037   | 25,571 | 363            | 333,170 | 11,400 |
| de la Baltique....                | 1,531            | 396,666   | 13,450 | 331            | 120,744 | 4,055  |
| Total 1 <sup>er</sup> janv. 1887. | 4,021            | 1,284,703 | 39,021 | 694            | 453,914 | 15,455 |
| — 1886.                           | 4,135            | 1,282,449 | 38,931 | 664            | 420,605 | 14,006 |
| — 1885.                           | 4,237            | 1,294,288 | 39,011 | 650            | 413,943 | 13,897 |
| — 1884.                           | 4,315            | 1,269,477 | 39,615 | 603            | 374,699 | 12,678 |
| — 1883.                           | 4,370            | 1,226,650 | 39,031 | 515            | 311,804 | 10,937 |

CHEMINS DE FER.

*Lignes en exploitation en 1888.*

|                      | Lignes des Compagnies.     |              |                        |                   |
|----------------------|----------------------------|--------------|------------------------|-------------------|
|                      | Lignes adminis. de l'Etat. |              | adminis. par les Comp. |                   |
|                      | Kilo-mètres.               | Kilo-mètres. | Kilo-mètres.           | Total kilomètres. |
| Alsace-Lorraine..... | 1,309                      | 5            | 246                    | 1,560             |
| Prusse.....          | 22,831                     | 121          | 2,223                  | 24,975            |

ALLEMAGNE. — POSTES ET TÉLÉGRAPHES 807

|                          |        |     |       |        |
|--------------------------|--------|-----|-------|--------|
| Bavière.....             | 4,654  | »   | 676   | 5,327  |
| Saxe.....                | 2,343  | 52  | »     | 2,395  |
| Wurtemberg.....          | 1,569  | »   | 21    | 1,590  |
| Bade.....                | 1,289  | 105 | »     | 1,394  |
| Hesse.....               | 241    | »   | 748   | 989    |
| Mecklembourg-Schwérin    | »      | »   | 864   | 864    |
| Mecklembourg-Strélitz.   | »      | »   | 25    | 25     |
| Saxe-Weimar.....         | 73     | »   | 206   | 279    |
| Oldenbourg.....          | 302    | 7   | 40    | 349    |
| Anhalt.....              | »      | »   | 10    | 10     |
| Brunswick.....           | »      | »   | 123   | 123    |
| Saxe-Meiningen.....      | 28     | »   | 188   | 216    |
| Saxe-Altenbourg.....     | 27     | »   | 8     | 35     |
| Saxe-Cobourg-et-Gotha.   | 26     | »   | »     | 26     |
| Schwarzb.-Sondershaus.   | »      | »   | 33    | 33     |
| Reuss, ligne cadette.... | 9      | »   | »     | 9      |
| Hambourg.....            | 4      | »   | »     | 4      |
| Empire.....              | 34,702 | 290 | 5,211 | 40,203 |

POSTES ET TÉLÉGRAPHES.

L'administration des postes et des télégraphes de l'Empire embrasse tous les États allemands, à l'exception de la Bavière et du Wurtemberg.

Postes en 1887.

|                                 | Empire<br>d'Allemagne. | Bavière<br>séparément. | Wurtem-<br>berg (id). |
|---------------------------------|------------------------|------------------------|-----------------------|
| Bureaux de poste.               | 19,476                 | 1,558                  | 571                   |
| Boîtes aux lettres..            | 74,848                 | 7,569                  | 3,429                 |
| Employés (1).....               | 101,208                | 7,580                  | 5,022                 |
| Nombre des lettres              | 2,212,294,582          | 213,469,504            | 92,253,290            |
| Lettres.....                    | 897,765,900            | 87,951,200             | 30,726,430            |
| Cartes postales...              | 276,588,710            | 14,607,400             | 9,576,310             |
| Sous-bandes.....                | 275,267,320            | 11,134,500             | 10,425,380            |
| Échantillons.....               | 20,340,490             | 1,586,900              | 550,180               |
| Assignat. postales.             | 67,664,783             | 5,725,044              | 3,057,159             |
| Mandats de postes.              | 5,025,793              | 378,550                | 161,165               |
| Avis d'avance pos-<br>tale..... | 3,391,342              | 385,150                | 230,568               |
| Journaux.....                   | 624,818,300            | 86,932,850             | 34,978,008            |

(1) Y compris le personnel des télégraphes, 1,372 relayeurs et 5,386 postillons.

|  |                |               |             |
|--|----------------|---------------|-------------|
| Annexes de journ.                        | 41,331,944     | 4,767,910     | 2,548,090   |
| Paquets et argent.                       | 110,022,856    | 10,547,900    | 5,465,344   |
| Paquets sans déc.                        |                |               |             |
| de valeur.....                           | 97,847,330     | 8,595,800     | 4,810,264   |
| Paquets avec déc.                        |                |               |             |
| de valeur.....                           | 3,582,941      | 1,011,400     | 237,976     |
| Lettres avec déc.                        |                |               |             |
| de valeur.....                           | 8,592,585      | 941,000       | 417,404     |
| Valeur des envois<br>d'argent (marks)    | 18,927,634,555 | 1,839,358,843 | 619,696,542 |
| Poids total des pa-<br>quets (kilogr.).. | 409,973,550    | 41,530,300    | 49,226,200  |

*Télégraphes en 1887.*

|  | Empire<br>d'Allemagne. | Télégraphes<br>de l'Empire. | Wurtem-<br>Bavière. | berg.    |
|--|------------------------|-----------------------------|---------------------|----------|
| Long. des lig., km.                    | 89,496.62              | 77,609.30                   | 8,586.00            | 3,004.33 |
| Long. des fils, km.                    | 317,142.51             | 272,224.64                  | 37,346.00           | 7,571.87 |
| Nomb. des bureaux<br>de l'État.....    | 11,071                 | 9,400                       | 1,221               | 450      |
| des ch. de fer et<br>particuliers..... | 3,919                  | 3,815                       | 104                 | n        |
| Total des bu-<br>reaux.....            | 14,990                 | 13,215                      | 1,325               | 450      |
| Nombr. des dépêch.:<br>à l'intérieur : |                        |                             |                     |          |
| Dép. particulières..                   | 14,444,705             | 12,578,385                  | 1,441,428           | 425,492  |
| — officielles.....                     | 972,623                | 559,627                     | 75,460              | 337,536  |
| — internationales:                     |                        |                             |                     |          |
| — envoyées.....                        | 2,697,464              | 2,498,812                   | 139,243             | 59,409   |
| — arrivées.....                        | 3,063,923              | 2,818,411                   | 170,038             | 75,774   |
| — en transit.....                      | 871,933                | 854,863                     | 9,014               | 8,056    |
| Total.....                             | 21,750,348             | 19,309,798                  | 1,534,883           | 905,667  |

**ALSACE-LORRAINE (PAYS DE L'EMPIRE.)**

Superficie : 14,508 kilomètres carrés. — Population en décembre 1875 : 1,531,804 habitants; en décembre 1880, 1,566,670; en décembre 1885, 1,564,355. — Capitale : Strasbourg, 111,987 habitants. Villes les plus

importantes : Mulhouse, 69,760; Metz, 54,072; Colmar, 26,537.

## FINANCES.

*Budget de l'année 1888-89 (en marks).*

## BUDGET ORDINAIRE.

## Recettes (brutes).

|   |            |
|---|------------|
| Lieutenant de l'Empereur.....                           | 400        |
| Conseil d'État, Conseil fédéral, etc.....               | 300        |
| Ministère.....  | 30,580     |
| Instruction publique.....                               | 1,193,800  |
| Intérieur.....  | 806,652    |
| Justice et cultes.....                                  | 315,750    |
| Administration des forêts.....                          | 5,254,000  |
| Excédents de la manufacture de tabac de Strasbourg..... | 450,000    |
| Douanes, impôts indirects et enregistrement....         | 24,271,574 |
| Impôts indirects.....                                   | 11,167,822 |
| Agriculture.....  | 121,520    |
| Recettes générales.....                                 | 181,240    |
| Total.....  | 43,793,638 |

## Dépenses.

|  | Permanentes. | Temporaires. |
|--|--------------|--------------|
| Lieutenant de l'Empereur.....                                      | 315,800      | »            |
| Conseil d'État.....  | 20,000       | »            |
| Représentation au Conseil fédéral....                              | 20,000       | »            |
| — au pays.....   | 157,400      | »            |
| Ministère.....   | 914,240      | 16,770       |
| Instruct. publique, sciences et beaux-arts.....                    | 4,554,200    | 857,021      |
| Intérieur.....   | 6,481,030    | 724,427      |
| Justice et cultes.....   | 5,835,130    | 486,000      |
| Administration des finances, de l'agriculture et des domaines..... | 20,607,864   | 245,400      |
| Totaux.....  | 38,905,664   | 2,329,618    |
| Total des dépenses.....  | 41,235,282   |              |

## BUDGET EXTRAORDINAIRE.

|               |         |               |           |
|---------------|---------|---------------|-----------|
| Recettes..... | 381,800 | Dépenses..... | 2,940,156 |
|---------------|---------|---------------|-----------|

## DETTE.

La dette en rente à 3 p. 100 s'élevait en 1887-88 à

798,945 marks. L'excédent des dépenses est couvert par l'excédent du budget ordinaire.

---

**ANHALT (DUCHÉ D').**

Superficie : 2,347 kilomètres carrés. — Population en décembre 1885 : 248,166 habitants. — Capitale : Dessau, 27,584 habitants.

**FINANCES.**

*Budget de 1888-1889 (en marks).*

|  |            |
|--|------------|
| Recettes (dont : 2,947,999 provenant des domaines et 3,223,000 d'une mine de sel, y compris 7,523,000 de recettes opérées pour l'Empire, qui figurent aussi en dépenses, et qu'il faut naturellement défalquer)..... | 17,462,000 |
| Dépenses (y compris les 7,523,000 destinées à l'Empire).....   | 17,462,000 |

**DETTE PUBLIQUE EN 1886.**

|                         |           |
|-------------------------|-----------|
| Passif.....             | 2,868,462 |
| Actif.....              | 2,938,373 |
|                         | <hr/>     |
| Excédent du passif..... | , 69,941  |

---

**AUTRICHE-HONGRIE (EMPIRE D').**

Superficie : territoire cisleithans, 300,232 kilomètres carrés ; territoire transleithans (Hongrie et Croatie), 322,328 kilomètres carrés ; ensemble, 622,560 kilomètres carrés.

POPULATION (recensement du 31 décembre 1880).

*Autriche. (Population de fait.)*

|                       |           |                 |            |
|-----------------------|-----------|-----------------|------------|
| Autriche (Basse)..    | 2,330,624 | Tyrol.....      | 805,476    |
| — (Haute-).           | 759,620   | Vorarlberg..... | 107,373    |
| Salzbourg.....        | 163,570   | Bohême.....     | 5,560,849  |
| Styrie.....           | 1,243,597 | Moravie.....    | 2,153,407  |
| Carinthie.....        | 348,730   | Silésie.....    | 565,475    |
| Carniole.....         | 481,243   | Galicie.....    | 5,958,907  |
| Trieste et territoire | 144,844   | Bukovine.....   | 571,671    |
| Göriz et Gradisca.    | 241,084   | Dalmatie.....   | 476,404    |
| Istrie.....           | 292,006   |                 |            |
|                       |           | Total.....      | 22,144,244 |

*Hongrie.*

|  |            |
|--|------------|
| Hongrie et Transylvanie.....                 | 48,728,622 |
| Fiume et territoire.....                     | 20,981     |
| Croatie et Esclavonie.....                   | 1,194,415  |
| Confins militaires.....                      | 698,084    |
|  | <hr/>      |
| Population civile.....                       | 45,642,102 |
| Militaires actifs, Honveds et Gendarmes..... | 96,366     |
|  | <hr/>      |
| Total.....                                   | 45,738,468 |
|  | <hr/>      |
| Ensemble de la monarchie.....                | 37,882,742 |

*Population de droit en 1880.*

|                                  | Pays<br>Autrichiens. | Pays<br>Hongrois. |
|----------------------------------|----------------------|-------------------|
| Nationaux :                      |                      |                   |
| Des pays Autrichiens.....        | 21,794,231           | 498,444           |
| Des pays Hongrois.....           | 183,422              | 15,406,677        |
| De la Bosnie et Herzégovine..... | 1,087                | »                 |
| Autres étrangers.....            | 165,504              | 43,344            |
|                                  | <hr/>                | <hr/>             |
| Total.....                       | 22,144,244           | 45,642,102        |

Capitale : Vienne, avec les communes de la banlieue, 1,103,857 habitants. — Capitale de la Hongrie : Budapest, 360,551. — Capitale de la Bohême : Prague, 162,323.

Autres villes : Trieste, 144,437 habitants; Lemberg, 110,250 habitants; Agram, 28,789 habitants, Gratz, 97,791; Brunn, 82,600.

## POPULATION SELON LE CULTE EN 1880.

*Pays autrichiens.*

|                                   |                   |
|-----------------------------------|-------------------|
| Catholiques romains.....          | 17,693,648        |
| — grecs et arméniens.....         | 2,536,177         |
| Orientaux grecs et arméniens..... | 493,542           |
| Protestants.....                  | 401,479           |
| Israélites.....                   | 1,005,394         |
| Autres.....                       | 14,004            |
| <b>Total.....</b>                 | <b>22,144,244</b> |

*Pays de la couronne hongroise.*

|                                |                   |
|--------------------------------|-------------------|
| Catholiques romains.....       | 7,849,692         |
| — grecs.....                   | 1,497,268         |
| — arméniens.....               | 3,223             |
| Orientaux grecs.....           | 2,434,890         |
| Évangéliques.....              | 1,122,849         |
| Calvinistes.....               | 2,031,803         |
| Unitariens.....                | 55,792            |
| Autres sectes chrétiennes..... | 4,645             |
| Israélites.....                | 638,314           |
| Autres.....                    | 3,626             |
| <b>Total... ..</b>             | <b>15,642,402</b> |

## PROJET DE BUDGET COMMUN POUR 1889.

**Dépenses.**

| Dépenses.<br>ordinaires.<br>florins. | Dépenses.<br>extraordinaires.<br>florins. | Total.<br>florins. |
|--------------------------------------|---|--------------------|
|--------------------------------------|---|--------------------|

*Ministère des affaires étrangères.*

|  |           |        |           |
|--|-----------|--------|-----------|
| Direction centrale,<br>agents diplomatiques<br>et consulaires..... | 3,197,350 | 79,300 | 3,276,650 |
| Subvention au Lloyd<br>autro-hongrois...                           | 1,300,000 | »      | 1,300,000 |

*Ministère de la guerre.*

|                      |             |            |             |
|----------------------|-------------|------------|-------------|
| Armée permanente..   | 100,166,338 | 20,964,666 | 121,131,004 |
| Marine de guerre.... | 9,480,947   | 2,437,280  | 11,918,227  |

*Ministère commun des finances.*

|  |         |   |         |
|--|---------|---|---------|
| Direction centrale. —<br>Caisse centrale et<br>comptabilité..... | 169,750 | » | 169,750 |
|--|---------|---|---------|

| <i>Pensions.</i>                    |           |   |           |
|-------------------------------------|-----------|---|-----------|
| Pensions civiles et militaires..... | 1,832,500 | » | 1,832,500 |

*Contrôle de la comptabilité.*

|                                       |                    |                   |                    |
|---------------------------------------|--------------------|-------------------|--------------------|
| Chambre commune supérieure des compt. | 129,193            | »                 | 129,193            |
| <b>Total des dépenses.</b>            | <b>415,976,078</b> | <b>23,181,246</b> | <b>439,157,324</b> |

*Recettes.*

|   |                   |            |                   |
|---|-------------------|------------|-------------------|
| Recettes des Ministères communs et du Lloyd   | 2,940,444         | »          | 2,940,444         |
| A ajouter le boni résultant de l'excédent des restitutions faites aux États sur le produit net des douanes..... | 39,698,314        | »          | 39,698,314        |
| <b>Total des recettes.</b>  | <b>42,638,758</b> | <b>»</b>   | <b>42,638,758</b> |
| Reste.....  | 73,337,320        | 23,181,246 | 96,518,566        |
| De ces chiffres, 2 p. 100 sont d'abord à la charge du Trésor hongrois, soit.....                                | 1,466,746         | 463,625    | 1,930,371         |
| Et le surplus, qui monte à.....   | 71,870,574        | 22,717,621 | 94,588,195        |
| Se partage comme suit :<br>70 p. 100 à la charge des pays représentés au Reichsrath.....                        | 50,309,402        | 15,902,335 | 66,211,736        |
| 30 p. 100 à la charge des pays de la Couronne de Hongrie...   | 21,561,172        | 6,815,286  | 28,376,458        |

## PROJET DE BUDGET AUTRICHIEN POUR 1889.

Voici le projet de budget de 1889 comparé à celui de 1888 :

|                             | <i>Dépenses.</i>              |                               |
|-----------------------------|-------------------------------|-------------------------------|
|                             | Projet pour 1889.<br>florins. | Projet pour 1888.<br>florins. |
| Dotation de l'Empereur..... | 4,650,000                     | 4,650,000                     |
| Cabinet de l'Empereur.....  | 73,380                        | 72,764                        |

|  |                    |                    |
|--|--------------------|--------------------|
| Reichsrath.....  | 710,495            | 731,821            |
| Haute cour de justice.....                                 | 22,600             | 22,600             |
| Conseil des ministres.....                                 | 1,042,017          | 1,044,032          |
| Part de l'Autriche dans les dépenses communes.....         | 106,652,002        | 102,151,909        |
| <b>Ministère de l'intérieur et des travaux publics....</b> | <b>19,111,249</b>  | <b>19,361,281</b>  |
| — de la guerre.....  | 13,753,419         | 10,989,377         |
| — des cultes et de l'instruction publique..                | 21,424,667         | 21,334,790         |
| — des finances.....  | 88,083,791         | 98,007,082         |
| — du commerce.....   | 70,713,500         | 73,215,290         |
| — de l'agriculture....                                     | 43,866,656         | 45,211,197         |
| — de la justice.....                                       | 20,866,385         | 20,879,513         |
| Cour des comptes.....                                      | 167,700            | 161,200            |
| Pensions.....  | 17,106,235         | 16,694,085         |
| Subventions et dotations.....                              | 12,932,610         | 12,636,611         |
| Dette publique.....  | 448,173,830        | 440,481,489        |
| Administration de la dette publique.....                   | 985,250            | 881,890            |
| <b>Total des dépenses....</b>                              | <b>538,345,786</b> | <b>538,526,923</b> |

**Recettes.**

|   |                    |                    |
|---|--------------------|--------------------|
| Conseil des ministres.....                                  | 722,000            | 719,900            |
| <b>Ministère de l'intérieur et des travaux publics.....</b> | <b>1,144,206</b>   | <b>1,148,484</b>   |
| — de la guerre.....   | 269,279.           | 260,336            |
| — des cultes et de l'instruction publique....               | 5,783,421          | 5,812,605          |
| — des finances.....   | 430,510,154        | 414,484,666        |
| — du commerce.....  | 76,779,930.        | 71,315,980         |
| — de l'agriculture.....                                     | 41,593,594.        | 42,203,583         |
| — de la justice.....  | 852,140            | 745,109            |
| Pensions.....   | 83,716             | 76,996             |
| Subventions et dotations.....                               | 42,500             | 33,100             |
| Dette publique.....   | 10,054,715         | 9,820,388          |
| Administr. de la dette publique.                            | 522,590            | 501,550            |
| Aliénations domaniales.....                                 | 460,000.           | 473,000            |
| <b>Total des recettes.....</b>                              | <b>538,515,245</b> | <b>517,295,568</b> |

*Projet de budget hongrois pour 1889.*

En rapprochant les recettes et les dépenses prévues pour 1889 de celles qui ont été votées pour 1888, on obtient les résultats suivants :

|                          | Budget<br>pour 1889.<br>florins. | Projet<br>de 1888.<br>florins. |
|--------------------------|----------------------------------|--------------------------------|
| Dépenses ordinaires..... | 328,934,877                      | 321,055,687                    |
| — extraordinaires.....   | 25,642,358                       | 24,035,160                     |
| Total.....               | 354,574,235                      | 345,090,847                    |
| Recettes ordinaires..... | 340,690,166                      | 365,827,602                    |
| — extraordinaires.....   | 6,561,988                        | 6,303,847                      |
| Total.....               | 347,252,154                      | 332,131,449                    |

## BALANCE.

|                       |             |             |
|-----------------------|-------------|-------------|
| Dépenses totales..... | 354,574,235 | 345,090,847 |
| Recettes totales..... | 347,252,154 | 332,647,731 |
| Déficit.....          | 7,322,081   | 12,443,116  |

Voici, pour 1888, les détails du budget hongrois :

*Budget des pays de la couronne de Hongrie en 1888.*

## Recettes

|   |             |
|---|-------------|
| Contributions directes :  |             |
| Impôt foncier.....  | 35,000,000  |
| — sur les bâtiments.....  | 10,000,000  |
| Taxe d'industrie.....   | 18,400,000  |
| Droit sur les capitaux et rentes.....   | 5,450,000   |
| Impôt sur le revenu.....  | 16,623,000  |
| — Impôt minier.....   | 90,000      |
| Droit de transport.....   | 5,600,000   |
| Taxe militaire.....   | 3,000,000   |
| Autres impôts.....  | 3,570,000   |
| Arriéré et divers.....  | 1,667,000   |
| Contributions indirectes.....   | 136,962,984 |
| Impôt de consommation, savoir : bière, 2,166,000;<br>eau-de-vie, 10,000,000; vin et moût, 3,800,000;<br>bétail, 2,750,000; sucre, 3,500,000; pétrole, etc.,<br>3,750,000..... | 25,966,000  |
| Douanes.....  | 456,000     |
| Monopole du sel.....  | 14,799,000  |
| — du tabac.....   | 43,319,410  |
| Timbre.....   | 9,340,000   |
| Droits de justice.....  | 16,400,000  |
| Loterie.....  | 2,914,000   |
| Octroi.....   | 26,000      |
| Étalonnage (garantie).....  | 22,880      |

|  |                    |
|--|--------------------|
| Taxes diverses sur les consommations, etc.....           | 23,718,691         |
| Produit des biens et des établissements de l'Etat .      | 40,664,648         |
| Postes et télégraphes.....                               | 12,300,000         |
| Frais d'exploitation des chemins de fer.....             | 36,500,000         |
| <b>Total des recettes ordinaires et extraordinaires.</b> | <b>325,827,602</b> |
| Recettes d'ordre.....                                    | 6,820,429          |
| <b>Total général des recettes.....</b>                   | <b>332,647,731</b> |

**Dépenses.**

|   |                    |
|---|--------------------|
| Maison du roi.....  | 4,650,000          |
| Chancellerie du cabinet.....  | 72,761             |
| Diète hongroise et dél'gations.....   | 1,231,071          |
| Présidence du ministère.....  | 304,400            |
| Ministre <i>a latere</i> .....  | 54,254             |
| — de la Croatie et de l'Esclavonie.....   | 36,080             |
| — de l'intérieur.....   | 11,401,806         |
| — de la guerre.....   | 8,484,547          |
| — du culte et de l'enseignement (sans les<br>fonds des cultes et de l'enseignement).. | 6,590,407          |
| — de la justice.....  | 11,972,024         |
| — de l'agriculture, de l'industrie et du com-<br>merce.....                           | 10,900,748         |
| — des voies de communication.....   | 40,742,418         |
| — des finances.....   | 56,693,451         |
| Administration de la Croatie et de l'Esclavonie...                                    | 6,054,134          |
| — de Fiume.....   | 30,130             |
| Pensions.....   | 5,314,704          |
| Dette générale hongroise.....   | 77,580,628         |
| Rachat des r. ntes foncières.....   | 17,123,093         |
| Part dans les dépenses communes.....  | 21,691,561         |
| — dans la dette publique autrichienne.....  | 30,313,300         |
| Contrôle des comptes.....   | 110,400            |
| Rachat de la dîme des vignes.....   | 2,370,952          |
| Avance d'intérêts à des chemins de fer garantis..                                     | 7,363,720          |
| Dépenses ordinaires.....  | 321,055,687        |
| — d'ordre.....  | 2,267,426          |
| Inféodations.....   | 13,817,679         |
| Dépenses extraordinaires communes.....  | 7,950,058          |
| <b>Total des dépenses.....</b>  | <b>345,090,847</b> |
| <b>Déficit.....</b>   | <b>12,443,116</b>  |

## DETTE PUBLIQUE (en florins).

*État de la dette flottante commune au 1er janvier 1888.*

Assignations hypothécaires partielles :

|   |            |              |
|---|------------|--------------|
| A 3 1/2 p. 100.....   | 74,572,400 | } 74,604,448 |
| A intérêts échus.....   | 32,348     |              |
| Billets de l'État (papier-monnaie à 1 fl., 71,599,972,<br>à 5 flor. 120,640,015, à 50 flor. 145,154,250 fl.). |            | 337,394,237  |
| Total.....  |            | 441,998,685  |

*Dette générale et dette des pays représentés au Reichsrat au 1er janvier 1888, converties en un capital à 5 p. 100.*

|                                    | Portant<br>intérêts. | Ne portant<br>Pas d'intér. | Total.        |
|------------------------------------|----------------------|----------------------------|---------------|
| Dette consolidée.....              | 2,660,977,495        | 31,783,508                 | 2,692,761,003 |
| Dette flottante.....               | 75,395,104           | 631,410                    | 76,026,514    |
| Rentes d'indemnité..               | 11,961,253           | »                          | 11,961,253    |
| Rentes dues à la Ba-<br>vière..... | 1,750,000            | »                          | 1,750,000     |
| Dette générale.                    | 2,750,083,852        | 32,414,918                 | 2,782,498,770 |

*Dette spéciale des pays représentés au Reichsrat.*Dette consolidée en flo-  
rins autrichiens :

|                       |             |            |             |
|-----------------------|-------------|------------|-------------|
| Capitaux non-remb...  | 490,020,860 | »          | 490,020,860 |
| — remboursabl.        | 311,423,737 | 79,469,687 | 390,893,424 |
| Dette consolidée..... | 801,444,597 | 79,469,687 | 880,914,284 |
| — flottante.....      | 3,658,163   | »          | 3,658,163   |
| Total.....            | 805,102,760 | 79,469,687 | 884,572,447 |

|                          |               |             |               |
|--------------------------|---------------|-------------|---------------|
| Total au 1er janv. 1888. | 3,555,186,611 | 441,884,605 | 3,667,071,217 |
| — 1er juill. 1887.       | 3,567,178,360 | 442,389,877 | 3,679,568,237 |

En outre :

|                                       |             |           |             |
|---------------------------------------|-------------|-----------|-------------|
| Rachat des rentes fon-<br>cières..... | 101,323,467 | 2,667,095 | 103,990,562 |
| Dette garantie de la<br>Galicie.....  | »           | 20        | 20          |

*Frais de la dette publique d'après la loi financière  
de 1888.*

|               | Total.      | Part des       |               |
|---------------|-------------|----------------|---------------|
|               |             | pays hongrois. | pays autrich. |
| Intérêts..... | 115,485,752 | 30,163,315     | 85,322,437    |

| 818  |                    | AUTRICHE-HONGRIE. — DETTE |                    |
|--|--------------------|---------------------------|--------------------|
| Amortissement.....   | 9,865,872          | 150,000                   | 9,715,872          |
| Agio.....  | 843,971            | »                         | 843,971            |
| <b>Total.....</b>  | <b>126,195,595</b> | <b>20,312,215</b>         | <b>95,882,280</b>  |
| Régularisation du Danube.....                                | 599,549            | »                         | 599,549            |
| Annuités / part de l'emprunt du chemin de fer méridional.... | 762,047            | »                         | 762,047            |
| Obligations des rentes en or et en papier:                   |                    |                           |                    |
| Intérêts.....  | 24,501,043         | »                         | 24,501,043         |
| Agio.....  | 3,408,502          | »                         | 3,408,502          |
| Dettes de chemins de fer en or, en argent et en papier :     |                    |                           |                    |
| Intérêts.....  | 12,582,595         | »                         | 12,582,595         |
| Amortissements.....  | 1,115,710          | »                         | 1,115,710          |
| Agio.....  | 1,489,021          | »                         | 1,489,021          |
| Dettes flottantes :  |                    |                           |                    |
| Intérêts.....  | 76,742             | »                         | 76,742             |
| Amortissement.....   | 64,000             | »                         | 64,000             |
| <b>Total.....</b>  | <b>44,599,209</b>  | <b>»</b>                  | <b>44,599,209</b>  |
| Administration.....  | 881,890            | »                         | 881,890            |
| <b>Total général..</b>                                       | <b>171,676,694</b> | <b>30,312,315</b>         | <b>141,363,379</b> |

LE MONNAYAGE EN AUTRICHE-HONGRIE EN 1887 ET 1888

|  | Nombre de pièces. | Valeur nominale. florins. |
|--|-------------------|---------------------------|
| <i>Monnaies légales d'argent.</i>        |                   |                           |
| Pièces de 2 florins.....                 | 73,450            | 146,900                   |
| Pièces de 1 florin.....                  | 6,572,045         | 6,572,045                 |
| <b>Total.....</b>                        | <b>6,645,495</b>  | <b>6,718,945</b>          |
| <i>Monnaies de commerce d'argent.</i>    |                   |                           |
| Thalers levantins.....                   | 1,111,800         | 2,340,150                 |
| <i>Monnaies d'or.</i>                    |                   |                           |
| Quadruples ducats.....                   | 35,712            | 685,670                   |
| Ducats.....                              | 308,869           | 1,482,571                 |
| Pièces de 8 florins.....                 | 113,519           | 919,504                   |
| Pièces de 4 florins.....                 | 4,145             | 16,787                    |
| <b>Total.....</b>                        | <b>462,245</b>    | <b>3,104,532</b>          |
| <i>Monnaies divisionnaires d'argent.</i> |                   |                           |
| Pièces de 10 kreutzer.....               | 5,081,620         | 508,162                   |

*Monnaies de billon.*

|                             |                   |                |
|-----------------------------|-------------------|----------------|
| Pièces de 1 krentzer.....   | 18,380,000        | 183,800        |
| Pièces de 1/2 krentzer..... | 3,240,000         | 16,200         |
| Total.....                  | <u>21,620,000</u> | <u>200,000</u> |
| Total général.              | 34,921,160        | 12,871,789     |

*(Le Trésor.)*

*Dette des pays de la couronne hongroise au commencement de l'année 1887.*

(Non compris la part de la Hongrie dans les dettes communes de la Monarchie austro-hongroise).

|  |                      |
|--|----------------------|
| Rachat des rentes foncières.....                                       | 188,419,799          |
| Emprunt du chemin de fer de 1867.....                                  | 73,368,000           |
| — — — de Gœmœer.....   | 5,464,200            |
| Rachat des dîmes des vignes.....                                       | 9,043,304            |
| Emprunt de 1871 (30 millions de florins).....                          | 21,403,000           |
| — dit de « Theiss-Szegedin » contracté en vertu d'une loi de 1880..... | 41,900,000           |
| Emprunt de rentes en papier à 5 p. 100.....                            | 245,738,794          |
| Dettes contractées pour l'achat de chemins de fer.....                 | 136,327,137          |
| Emprunt hypothécaire de l'Institut hongrois du crédit foncier.....     | 6,517,239            |
| Dettes diverses.....   | 15,671,586           |
| Total.....   | <u>1,378,201,364</u> |
| En outre : Dettes en papiers de valeur.....                            | 8,290,383            |
| Arrérages.....   | 111,578,673          |
| Total général.....   | <u>1,498,070,420</u> |

A ajouter la part dans la dette commune autrichienne (environ 30 p. 100 du montant de la dette avant l'année 1868) et la part de la dette flottante commune. (Voir ci-dessus).

## ARMÉE EN 1888.

1. — *Pied de paix.*

| Armée.                          | Officiers. | Hommes. | Chevaux. |
|---------------------------------|------------|---------|----------|
| États-majors, etc.....          | 2,352      | 1,538   | »        |
| Gardes.....                     | 116        | 540     | 92       |
| 102 régiments d'infanterie..... | 6,674      | 145,429 | 510      |

|  |               |                |               |
|--|---------------|----------------|---------------|
| 1 — de chasseurs tyro-<br>liens.....               | 171           | 3,836          | 21            |
| 32 bataillons de chasseurs.....                    | 544           | 12,256         | 64            |
| 41 régiments de cavalerie.....                     | 1,599         | 42,571         | 37,023        |
| 14 — d'artiller. de corps.                         | 645           | 11,298         | 5,588         |
| 28 batteries d'artill. de division..               | 420           | 9,016          | 3,808         |
| 12 bataillons d'artillerie de for-<br>teresse..... | 338           | 6,846          | 51            |
| 2 régiments du génie.....                          | 260           | 4,810          | 12            |
| 1 — de pionniers.....                              | 124           | 2,624          | 6             |
| 1 — de chemins de fer<br>et de télégraphes.....    | 44            | 843            | 3             |
| Trains.....  | 253           | 2,456          | 1,337         |
| Corps médical et sanitaire.....                    | 70            | 2,519          | 1             |
| Établissements militaires divers..                 | 2,332         | 6,360          | 163           |
| <b>Total.....</b>                                  | <b>15,942</b> | <b>252,942</b> | <b>48,679</b> |
| La landwehr.....                                   | 574           | 3,652          | 167           |
| — hongroise.....                                   | 1,264         | 8,913          | 4,516         |

*Formations spéciales.*

|                                 |               |                |               |
|---------------------------------|---------------|----------------|---------------|
| États-majors, etc.....          | 136           | 90             | »             |
| Gendarmerie.....                | 281           | 1,069          | »             |
| Haras.....                      | 148           | 5,096          | »             |
| <b>Total du pied de paix...</b> | <b>48,345</b> | <b>271,761</b> | <b>50,362</b> |

*II. — Pied de guerre.*

|  |        |         |        |
|--|--------|---------|--------|
| États-majors, etc.....                             | 2,760  | 3,394   | 5,666  |
| Gardes.....  | 116    | 510     | 92     |
| 102 régiments d'infanterie.....                    | 10,608 | 490,620 | 13,974 |
| 1 — de chasseurs tyro-<br>liens.....               | 271    | 12,118  | 380    |
| 32 bataillons de chasseurs.....                    | 832    | 38,496  | 1,184  |
| 41 régiments de cavalerie.....                     | 2,337  | 61,582  | 61,295 |
| 14 — d'artiller. de corps.                         | 944    | 37,294  | 32,105 |
| 28 batteries d'artill. de division.                | 644    | 25,284  | 20,188 |
| 12 bataillons d'artillerie de for-<br>teresse..... | 517    | 18,007  | 366    |
| 2 régiments du génie.....                          | 337    | 13,800  | 1,814  |
| 1 — de pionniers.....                              | 181    | 7,092   | 676    |
| 1 — de chemins de fer<br>et de télégraphes.....    | 117    | 4,652   | 347    |
| Train.....   | 974    | 37,943  | 49,062 |
| Corps médical et sanitaire.....                    | 273    | 15,209  | »      |

| AUTRICHE-HONGRIE. — COMMERCE       |        | 821       |         |
|------------------------------------|--------|-----------|---------|
| Etablissements militaires divers.. | 5,804  | 12,858    | 1,075   |
| Total.....                         | 26,715 | 778,889   | 188,224 |
| La landwehr.....                   | 2,870  | 431,777   | 6,496   |
| — hongroise.....                   | 4,178  | 171,634   | 14,814  |
| <i>Formations spéciales.</i>       |        |           |         |
| Gendarmerie.....                   | 284    | 14,380    | »       |
| Haras.....                         | 148    | 5,095     | »       |
| Total.....                         | 34,192 | 1,101,775 | 209,534 |
| Le landsturm .....                 | 9,582  | 431,540   | 7,500   |
| Total général.....                 | 43,774 | 1,533,215 | 217,034 |

COMMERCE.

*Commerce spécial depuis 1882.*

| Années.   | Limites douanières de l'Autr.-Hongrie. |         | Métaux précieux. |         | Recettes.   |
|-----------|--|---------|------------------|---------|-------------|
|           | Marchandises.                          |         | Import.          | Export. | douanières. |
|           | Import.                                | Export. |                  |         |             |
| 1882..... | 654.2                                  | 781.9   | 22.5             | 48.9    | 37.8        |
| 1883..... | 624.9                                  | 749.9   | 21.7             | 4.2     | 45.4        |
| 1884..... | 612.6                                  | 691.5   | 12.7             | 9.9     | 44.7        |
| 1885..... | 557.9                                  | 672.4   | 12.3             | 8.7     | 39.3        |
| 1886..... | 539.2                                  | 698.6   | 10.6             | 1.8     | 37.3        |

*Commerce extérieur en 1886 (non compris les métaux précieux).*

|  | Importation. | Exportation. |
|--|--------------|--------------|
|  | 1886.        | 1886.        |
| Empire d'Allemagne.....                        | 333,400,000  | 397,300,000  |
| Roumanie.....                                  | 40,400,000   | 34,400,000   |
| Italie.....                                    | 18,400,000   | 42,400,000   |
| Russie.....                                    | 23,500,000   | 20,500,000   |
| Turquie, la Sibérie et le Monté-<br>négro..... | 16,800,000   | 19,200,000   |
| Suisse.....                                    | 9,500,000    | 39,400,000   |
| Autres États limitrophes..                     | 78,000,000   | 155,900,000  |
| Total, montant du com-<br>merce par terre..... | 441,400,000  | 553,200,000  |
| Commerce par mer.....                          | 127,800,000  | 145,400,000  |
| Total général.....                             | 539,200,000  | 698,600,000  |

*Mouvement du port libre de Trieste en 1886.*

(En milliers de florins.)

| Provenances et destination.                               | Importat.      | Exportat.      |
|---|----------------|----------------|
|   | 1886.          | 1886.          |
| Méditerranée orientale et Mer Noire.                      | 47,421         | 72,817         |
| Méditerranée occidentale.....                             | 24,117         | 36,400         |
| Atlantique et Baltique.....                               | 29,312         | 9,393          |
| <b>Ports européens et ports du nord de l'Afrique.....</b> | <b>100,850</b> | <b>118,610</b> |
| Brésil.....   | 22,692         | 1,210          |
| États-Unis.....   | 4,130          | 2,685          |
| Autres pays.....  | 41,061         | 13,528         |
| <b>Ports transatlantiques.....</b>                        | <b>67,883</b>  | <b>17,423</b>  |
| Total du commerce { étrangers.....                        | 168,733        | 136,033        |
| avec les ports. { autrichiens. ...                        | 10,874         | 26,487         |
| <b>Total.....</b>   | <b>179,607</b> | <b>162,520</b> |

*Commerce par nature de marchandises en 1886.*

|   | Importation. | Exportation. |
|---|--------------|--------------|
| Céréales.....                           | 25,700,000   | 95,900,000   |
| Semences, fruits, herbes.....           | 15,700,000   | 25,700,000   |
| Denrées coloniales.....                 | 36,900,000   | 48,300,000   |
| Tabac.....                              | 32,800,000   | 7,600,000    |
| Boissons fermentées.....                | 4,200,000    | 29,300,000   |
| Denrées diverses.....                   | 700,000      | 800,000      |
| Animaux et aliments animaux.....        | 24,600,000   | 89,000,000   |
| Matières combustibles.....              | 14,100,000   | 19,300,000   |
| Minéraux, pierres.....                  | 12,800,000   | 12,600,000   |
| Métaux bruts.....                       | 16,700,000   | 10,300,000   |
| Crins, peaux, cuirs.....                | 44,500,000   | 12,300,000   |
| Étoffes à filer.....                    | 116,200,000  | 41,800,000   |
| Bois.....                               | 10,200,000   | 49,900,000   |
| Poteries, verreries, porcelaines... ..  | 3,700,000    | 28,800,000   |
| Objets métalliques, quincaillerie... .. | 9,100,000    | 27,400,000   |
| Machines, navires, voitures.....        | 14,800,000   | 31,800,000   |
| Objets en cuir et en gomme.....         | 5,800,000    | 18,300,000   |
| Filés.....                              | 31,400,000   | 19,600,000   |
| Tissus, corderies.....                  | 39,400,000   | 51,700,000   |
| Papier.....                             | 3,600,000    | 12,800,000   |
| Articles en bois et en paille.....      | 7,900,000    | 18,900,000   |
| Œuvres d'art.....                       | 5,000,000    | 4,500,000    |

**AUTRICHE-HONGRIE. — NAVIGATION** 823

|   |                    |                    |
|---|--------------------|--------------------|
| Manuscrits, imprimés.....                               | 10,600,000         | 3,700,000          |
| Engrais et déchets .....                                | 2,900,000          | 5,300,000          |
| Drogueries, matières colorantes et chimiques, sels..... | 23,600,000         | 18,700,000         |
| Résines, graisses, huiles.....                          | 26,600,000         | 14,300,000         |
| <b>Total des marchandises...</b>                        | <b>539,200,000</b> | <b>698,600,000</b> |
| <b>Métaux précieux.....</b>                             | <b>10,600,000</b>  | <b>1,800,000</b>   |
| <b>Total.....</b>                                       | <b>549,800,000</b> | <b>700,400,000</b> |

*Marins de guerre en 1888.*

|                                     | Chevaux.      | Cannons.   | Équi-<br>pages. |
|-------------------------------------|---------------|------------|-----------------|
| <b>Navires blindés :</b>            |               |            |                 |
| 2 vaisseaux à tourelle.....         | 2,400         | 43         | »               |
| 8 vaisseaux à casemates.....        | 6,750         | 182        | 3,944           |
| 1 frégate.....                      | 3,500         | 25         | 420             |
| <b>Vapeurs :</b>                    |               |            |                 |
| 2 frégates.....                     | 1,200         | 40         | 914             |
| 3 corvettes à pont couvert.....     | 1,030         | 39         | 903             |
| 5 corvettes à pont ras.....         | 1,490         | 28         | 1,154           |
| 8 navires torpilleurs (croiseurs).. | 2,860         | 77         | 720             |
| 6 canonnières.....                  | 680           | 19         | 644             |
| 6 vapeurs à aubes et yachts.....    | 1,300         | 15         | 600             |
| 42 bateaux porte-torpilles.....     | 2,010         | 7          | 512             |
| 4 navires de train.....             | 1,600         | 14         | 332             |
| 5 bâtiments pour le service côtier. | 300           | 10         | 100             |
| <b>Sur le Danube :</b>              |               |            |                 |
| 2 monitors.....                     | 160           | 6          | 98              |
| 94 navires de guerre.....           | 25,280        | 505        | 10,341          |
| <b>En outre :</b>                   |               |            |                 |
| 10 vaisseaux-école, etc.....        | 1,500         | 43         | 650             |
| 6 hulks.....                        | »             | »          | 318             |
| <b>110 navires.....</b>             | <b>26,780</b> | <b>548</b> | <b>11,309</b>   |

**NAVIGATION EN 1886.**

|                            | Entrés.       |                  | Sortis.       |                  |
|----------------------------|---------------|------------------|---------------|------------------|
|                            | Navires.      | Tonneaux.        | Navires.      | Tonneaux.        |
| Bâtiments à voiles.....    | 2,905         | 1,017,322        | 28,907        | 1,014,255        |
| Vapeurs.....               | 33,792        | 5,917,818        | 33,732        | 5,902,787        |
| <b>Ensemble.....</b>       | <b>62,844</b> | <b>6,935,140</b> | <b>62,639</b> | <b>6,917,048</b> |
| Dont sous pav. autrichien. | 52,362        | 6,028,873        | 52,184        | 6,012,940        |

*Effectif de la marine marchande en 1888.*

|                                   | Bâtim. | Tonneaux. | Équip. <sup>a</sup> |
|-----------------------------------|--------|-----------|---------------------|
| Navires au long cours.....        | 330    | 222,226   | 4,910               |
| — au cabotage.....                | 1,822  | 47,437    | 5,623               |
| Barques de pêcheurs, allèges..... | 7,576  | 17,604    | 19,053              |
| ou                                |        |           |                     |
| Vapeurs (26,004 chevaux).....     | 159    | 95,510    | 3,146               |
| Navires à voiles.....             | 9,569  | 194,757   | 26,410              |
| Total.....                        | 9,728  | 287,267   | 29,586              |

## MINES.

I. — *Production des mines en 1886 et 1887.*

| Matières<br>extraites.                               | Poids extrait.      |                     | Valeur de la<br>production (sur place). |                   |
|--|---------------------|---------------------|---|-------------------|
|  | en 1886.<br>Tonnes. | en 1887.<br>Tonnes. | 1886.<br>Florins.                       | 1887.<br>Florins. |
| Houille.....   | 7,421,278           | 7,796,451           | 22,307,434                              | 22,867,455        |
| Lignite.....   | 10,931,352          | 11,573,173          | 18,674,731                              | 18,982,566        |
| Graphite.....  | 17,267              | 19,796              | 526,794                                 | 628,250           |
| Asphalte.....  | 291                 | 331                 | 5,460                                   | 6,804             |
| Huiles minér..                                       | 3,195               | 4,712               | 90,698                                  | 95,746            |
| Minerai de fer.                                      | 796,416             | 846,566             | 1,924,737                               | 1,977,273         |
| — mang..   | 9,246               | 9,311               | 130,527                                 | 123,442           |
| — cuivre.  | 6,144               | 6,355               | 255,139                                 | 330,122           |
| — plomb.   | 13,821              | 15,195              | 1,057,605                               | 1,179,907         |
| — d'argent   | 13,693              | 13,341              | 3,174,650                               | 3,226,428         |
| — d'or....   | 111                 | 163                 | 12,620                                  | 16,643            |
| — mercure  | 67,354              | 70,520              | 739,403                                 | 660,266           |
| — zinc....   | 21,320              | 20,099              | 206,064                                 | 220,171           |
| — d'étain.   | 390                 | 75                  | 9,323                                   | 7,007             |
| — bismuth  | 1,207               | 1,186               | 35,952                                  | 44,873            |
| — nickel et<br>cobalt..                              | 37                  | »                   | 387                                     | »                 |
| — antim..  | 393                 | 392                 | 34,980                                  | 47,537            |
| — d'urane  | 43,3                | 26,9                | 228,052                                 | 98,380            |
| — tungst.  | 56,5                | 595                 | 20,200                                  | 16,400            |
| — soufre..   | 8,095               | 7,519               | 94,080                                  | 79,638            |
| Schistes vitrio-<br>liques et alu-<br>minifères..... | 65,461              | 62,921              | 48,256                                  | 54,193            |

Nombre  
d'ouvriers employés dans les mines.

| Matières extraites. | Hommes. | Femmes. | Enfants. | Total. |
|---------------------|---------|---------|----------|--------|
| Houille.....        | 36,619  | 3,406   | 2,618    | 42,643 |

## AUTRICHE-HONGRIE. — MINES

825

|  |        |       |     |        |
|--|--------|-------|-----|--------|
| Lignite.....                             | 29,974 | 4,798 | 690 | 32,459 |
| Graphite.....                            | 924    | 27    | 103 | 1,054  |
| Asphalte.....                            | 31     | »     | »   | 31     |
| Huiles minérales.....                    | 27     | »     | »   | 27     |
| Minerai de fer.....                      | 4,023  | 25    | 58  | 4,106  |
| — de manganèse...                        | 234    | 25    | 110 | 369    |
| — de cuivre.....                         | 675    | 2     | 49  | 726    |
| — de plomb.....                          | 2,635  | 642   | 260 | 3,537  |
| — d'argent.....                          | 4,592  | 80    | 857 | 5,529  |
| — d'or.....                              | 107    | »     | »   | 107    |
| — de mercure.....                        | 991    | 67    | 62  | 1,120  |
| — de zinc.....                           | 550    | 161   | 18  | 729    |
| — d'étain.....                           | 23     | »     | 3   | 26     |
| — de bismuth.....                        | 80     | »     | 16  | 96     |
| — de nickel et de cobalt.....            | 40     | »     | »   | 40     |
| — d'antimoine.....                       | 143    | 30    | 28  | 201    |
| — d'urane.....                           | 365    | »     | »   | 365    |
| — de tungstène.....                      | 42     | »     | »   | 42     |
| — de soufre.....                         | 231    | 16    | 2   | 249    |
| Schistes vitrioliques et alunifères..... | 251    | 3     | 12  | 266    |

## II. — Production des usines.

| Produits<br>métallurgiques.         | Poids total.        |                     | Valeur totale.       |                      |
|-------------------------------------|---------------------|---------------------|----------------------|----------------------|
|                                     | en 1886.<br>tonnes. | en 1887.<br>tonnes. | en 1886.<br>florins. | en 1887.<br>florins. |
| Fonte d'affinage..                  | 427,898             | 445,513             | 16,398,688           | 16,010,446           |
| Fonte de moulage                    | 57,415              | 66,264              | 2,587,434            | 2,781,985            |
| Cuivre.....                         | 745                 | 897                 | 426,168              | 537,823              |
| Plomb.....                          | 8,048               | 7,827               | 1,240,450            | 1,227,880            |
| Litharge.....                       | 3,084               | 2,836               | 448,981              | 422,932              |
| Argent.....                         | 35,697              | 36,433              | 3,180,528            | 3,136,874            |
|                                     | (kilog.)            | (kilog.)            |                      |                      |
| Or.....                             | 16,8                | 16,2                | 23,165               | 22,882               |
| Mercure.....                        | 541,3               | 532,2               | 1,177,670            | 1,291,024            |
| Zinc.....                           | 4,843               | 3,609               | 632,612              | 639,499              |
| Étain.....                          | 41,8                | 31,7                | 47,838               | 45,820               |
| Bismuth.....                        | 281                 | 160                 | 2,487                | 1,528                |
|                                     | (kilog.)            | (kilog.)            |                      |                      |
| Antimoine.....                      | 203,3               | 257,9               | 61,417               | 76,477               |
| Jaune d'urane...                    | 12,025              | »                   | 363,194              | 80,704               |
| Soufre et sulfure<br>de carbone.... | 101                 | 106                 | 10,184               | 10,725               |
| Acide sulfurique.                   | 12,025              | 12,792              | 785,589              | 659,703              |

|                    |       |       |         |         |
|--------------------|-------|-------|---------|---------|
| Alun.....          | 1,808 | 2,129 | 127,861 | 156,777 |
| Sulfate de fer...  | 1,398 | 959   | 42,007  | 27,030  |
| Couleurs minér.    | 255   | 554   | 9,109   | 20,979  |
| Sulfate de cuivre. | 162   | 95    | 42,514  | 20,435  |

## CHEMINS DE FER EN EXPLOITATION EN 1888.

(En kilomètres.)

|   | Autriche. Hongrie. |               | Total.        |
|---|--------------------|---------------|---------------|
| Lignes de l'État administrées par l'État.....         | 3,789              | 4,312         | 8,101         |
| Lignes de l'État administrées par les compagnies..... | 84                 | »             | 84            |
| Lignes des compagnies administrées par l'État.....    | 1,607              | 831           | 2,438         |
| Lignes adminis. par les compagnies.                   | 8,674              | 4,978         | 13,652        |
| <b>Total.....</b>                                     | <b>14,154</b>      | <b>10,121</b> | <b>24,275</b> |

## POSTES.

|   | Autriche.<br>1887. | Hongrie.<br>1886. |
|---|--------------------|-------------------|
| Bureaux de poste.....   | 4,419              | 4,221             |
| Lettres (en milliers, on a supprimé les trois derniers chiffres).<br>— particulières..... | 331,066            | 80,112            |
| Cartes postales.....  | 82,961             | 35,783            |
| Correspondances officielles.....  | 49,880             | 21,746            |
| Échantillons.....   | 9,588              | 2,505             |
| Imprimés.....   | 49,700             | 14,241            |
| ou  |                    |                   |
| Lettres internes.....   | 379,275            | 132,173           |
| — internationales.....  | 143,920            | 12,214            |
| Journaux.....   | 93,621             | 50,530            |
| Lettres chargées (en millions de flor):   |                    |                   |
| Internes.....   | 4,552              | 924,800           |
| Internationales.....  | 823                | 76,900            |
| <b>Total.....</b>   | <b>5,375</b>       | <b>1,001,700</b>  |

## TÉLÉGRAPHES.

|                               | Autriche.<br>1887. | Hongrie.<br>1886. |
|-------------------------------|--------------------|-------------------|
| Longueur des lignes..... kil. | 39,475,51          | 17,944,24         |
| — des fils..... —             | 106,289,45         | 66,432,16         |
| Bureaux télégraphiques.....   | 3,380              | 1,505             |

|                                   |           |           |
|-----------------------------------|-----------|-----------|
| Dépêches :                        |           |           |
| Expédiées à l'intérieur y compris |           |           |
| la Hongrie :                      |           |           |
| Sujettes à la taxe.....           | 4,255,057 | 1,886,444 |
| Exemptes de taxes.....            | 145,470   | 1,359     |
| Expédiées en Autriche.....        | »         | 503,059   |
| — pour l'extérieur.....           | 910,894   | 166,756   |
| Reçues de l'extérieur.....        | 993,894   | 168,998   |
| — de l'Autriche.....              | »         | 549,661   |
| Dépêches en transit.....          | 560,500   | 193,415   |
| — de service.....                 | 565,316   | 152,140   |
| Total des dépêches...             | 7,431,131 | 3,621,832 |

### BADE (GRAND-DUCHÉ DE)

Superficie : 15,263 kilomètres carrés. — Population (fin 1885), 1,601,255 habitants, dont 500,000 protestants. — Capitale : Carlsruhe, 61,074 habitants. Autres villes : Mannheim, 61,210 ; Fribourg, 41,310 ; Heidelberg, 26,927.

FINANCES. — Budget de 1888 (en marks de 1 fr. 25).

#### Recettes brutes ordinaires.

|  |            |
|--|------------|
| Ministère d'Etat (part du Grand-Duché du produit des douanes et de l'impôt sur le timbre de l'Empire)..... | 8,741,000  |
| Ministère de la justice, des cultes et de l'instruction publique.....                                      | 1,564,786  |
| Ministère de l'intérieur.....  | 2,605,488  |
| — des finances, savoir :   |            |
| Domaines et forêts.....  | 7,331,981  |
| Impôts directs.....  | 41,369,051 |
| — indirects.....   | 8,221,663  |
| Droits de justice et de police.....  | 3,456,398  |
| — forestière.....  | 56,363     |
| Recettes diverses.....   | 382,056    |
| Salines.....   | 712,218    |
| Douanes.....   | 2,083,422  |

|  |                   |
|--|-------------------|
| Monnayage.....                         | 23,440            |
| Administration générale du Trésor..... | 361,691           |
| Cour des comptes.....                  | 140               |
| <b>Total.....</b>                      | <b>46,929,667</b> |

**Dépenses ordinaires.**

|   |                   |
|---|-------------------|
| Ministère d'État.....   | 10,998,440        |
| — de la justice, des cultes et de l'instruction publique..... | 9,039,670         |
| — de l'intérieur.....   | 10,247,727        |
| — des finances.....   | 45,312,398        |
| Cour des comptes.....   | 90,554            |
| <b>Total.....</b>   | <b>45,688,489</b> |

**Budget extraordinaire.**

|               |           |
|---------------|-----------|
| Recettes..... | 504,558   |
| Dépenses..... | 4,644,219 |

**DETTE PUBLIQUE EN 1887.***Dettes générales.*

|   |                  |
|---|------------------|
| Pas-sif (dont 27 millions ne portant pas d'intérêts)..... | 44,367,764       |
| Actif.....  | 35,309,655       |
| <b>Différence.....</b>                                    | <b>9,058,109</b> |

*Dettes des chemins de fer.*

|                                  |                    |
|----------------------------------|--------------------|
| Dettes portant intérêt.....      | 340,068,323        |
| — ne portant pas d'intérêts..... | 1,794,348          |
| <b>Total du passif.....</b>      | <b>341,862,671</b> |
| <b>Montant de l'actif.....</b>   | <b>7,623,695</b>   |
| <b>Excédent du passif.....</b>   | <b>334,238,976</b> |

**BAVIÈRE (ROYAUME DE).**

Superficie : 75,859 kilomètres. — Population (fin 1885), 5,420,199 habitants. — Capitale : Munich, 261,981 habitants; Nuremberg, 114,632 habitants; Augsbourg, 65,476 habitants; Wurzburg, 55,109 habitants. 71 p. 100 de la population bavaroise sont catholiques.

FINANCES (en marks de 4 fr. 25).

*Budget annuel de la 19<sup>e</sup> période financière 1888 et 1889.*

| <b>Recettes.</b>  | Recettes<br>brutes. | Frais de per-<br>ceptions, etc. |
|---|---------------------|---------------------------------|
| Reliquats de la 18 <sup>e</sup> période finan-<br>cière.....            | 105,752             | »                               |
| Contributions directes.....   | 26,914,000          | 832,050                         |
| — diverses.....   | 19,239,700          | 690,953                         |
| Douanes et contributions indirectes..                                   | 66,011,360          | 9,955,500                       |
| Régales et établissements de l'État..                                   | 113,037,969         | 74,486,808                      |
| Domaines de l'État.....   | 33,570,340          | 14,291,385                      |
| Intérêts, rentes, droits particuliers et<br>recettes accidentelles..... | 844,170             | 14,540                          |
| Recettes pour la société générale des<br>secours.....                   | 293,830             | 2,430                           |
| <b>Total des recettes.....</b>  | <b>260,037,121</b>  | <b>100,273,666</b>              |
| <b>Recettes nettes....</b>  | <b>159,763,455</b>  |                                 |

| <b>Dépenses.</b>   |                    |
|--|--------------------|
| Liste civile, apanages.....                                      | 5,647,912          |
| Dettes publiques.....  | 51,765,364         |
| Conseil d'État.....  | 35,400             |
| Diète.....   | 428,500            |
| Ministère de la maison du roi et des affaires<br>étrangères..... | 574,784            |
| Justice.....   | 12,980,045         |
| Intérieur.....   | 19,095,222         |
| Cultes, enseignement.....  | 20,549,910         |
| Finances.....  | 3,588,401          |
| Pensions.....  | 9,046,766          |
| Quotes-parts matriculaires, etc.....                             | 30,741,850         |
| Subventions aux chemins de fer du Palatinat....                  | 200,000            |
| Dépenses diverses.....   | 5,112,301          |
| <b>Total des dépenses.....</b>                                   | <b>159,763,455</b> |
| <b>Frais de perception.....</b>                                  | <b>100,273,666</b> |
| <b>Total.....</b>  | <b>260,037,121</b> |

**DETTE PUBLIQUE FIN D'AVRIL 1888.**

|  |                      |
|--|----------------------|
| Dettes générales.....                  | 225,776,243          |
| Dettes des chemins de fer.....         | 967,460,400          |
| Rachat des rentes foncières.....       | 157,143,765          |
| — pour l'amélioration du sol...        | 256,400              |
| <b>Total de la dette publique.....</b> | <b>1,350,636,808</b> |

**BELGIQUE (ROYAUME DE).**

Superficie : 2,945,539 hectares.

Population selon le recensement du 31 décembre 1880 : 5,520,009 habitants. — Evaluation pour le 31 décembre 1887 : 5,974,743.

Capitale : Bruxelles, 177,523 habitants, et avec les communes adjacentes, près de 400,000. — Principales villes : Anvers, 210,534; Gand, 147,912; Liège, 140,261; Bruges, 46,821; Malines, 48,950, Verviers, 47,744; Louvain, 38,689.

**FINANCES.***Budgets de l'année 1888.***Recettes brutes.**

|  |                    |
|--|--------------------|
| Impôt foncier.....                       | 23,883,100         |
| Cote personnelle.....                    | 19,231,000         |
| Patentes.....                            | 6,580,000          |
| Redevances sur les mines.....            | 353,000            |
| Douanes (droits d'entrée) (1).....       | 25,567,830         |
| — sur les vins étrangers (1).....        | 2,941,200          |
| — sur les eaux-de-vin indigènes (1)..... | 23,863,770         |
| — sur les bières et vinaigres (1).....   | 9,028,200          |
| — sur les sucres (1).....                | 3,818,000          |
| — sur le tabac.....                      | 900,000            |
| Enregistrement, hypothèques, etc.....    | 23,860,000         |
| Droits de succession.....                | 19,420,000         |
| Timbre.....                              | 5,832,000          |
| Amendes, etc.....                        | 1,210,000          |
| Étalonnage et recettes diverses.....     | 360,000            |
| Domaines (rivières et canaux).....       | 1,055,000          |
| Chemins de fer.....                      | 119,500,000        |
| Télégraphes.....                         | 3,103,700          |
| Postes (1).....                          | 9,294,450          |
| Paquebots (Ostende-Douvres).....         | 840,000            |
| Capitaux et revenus divers.....          | 15,064,500         |
| Remboursements et autres recettes.....   | 3,659,009          |
| <b>Total des recettes.....</b>           | <b>319,362,759</b> |

(1) Les produits totaux des services suivants sont évalués en 1886, à :

## Dépenses.

|  |                    |
|--|--------------------|
| Dette publique.....  | 97,445,000         |
| Dotations.....   | 4,538,740          |
| Ministère de la justice.....                                   | 15,834,833         |
| — des affaires étrangères.....                                 | 2,392,820          |
| — de l'intérieur et de l'instruction publique.....             | 22,074,694         |
| — de l'agriculture, de l'industrie et des travaux publics..... | 16,928,981         |
| — des chemins de fer, des postes et des télégraphes.....       | 86,866,778         |
| — de la guerre.....  | 46,047,570         |
| Budget de la gendarmerie.....                                  | 4,150,800          |
| Ministère des finances.....                                    | 15,578,180         |
| Remboursements et non-valeurs.....                             | 1,636,500          |
| <b>Total des dépenses.....</b>                                 | <b>313,495,393</b> |

*Évaluation du capital de la dette publique.*

Restes des différentes dettes à diverses échéances de 1887 :

|   |                      |             |
|---|----------------------|-------------|
| Part dans la dette des Pays-Bas   |                      |             |
| 2 1/2 p. 100.....   | 219,959,632          |             |
| Emprunts de 1873 à 1882 à 3 p. 100. 509,935,100                             | } 1,914,437,314      |             |
| Dettes à 3 1/2 p. 100, 1 <sup>re</sup> série.....                           |                      | 136,948,500 |
| — à 3 1/2 p. 100, 2 <sup>e</sup> série.....                                 |                      | 182,594,082 |
| — à 3 1/2 p. 100, 2 <sup>e</sup> série.....                                 |                      | 165,000,000 |
| Rente de 42,287 fr. 74 c. à 3 p. 100 du chef des servitudes militaires..... | 1,409,635            |             |
| Rentes (380,598 fr. calculées à 5 p. 100).....                              | 7,611,960            |             |
| Annuités diverses dues aux Pays-Bas, à 5 p. 100.                            | 2,891,000            |             |
| — à servir pour reprise de chemins de fer, à 4 1/2 p. 100.....              | 250,192,000          |             |
| <b>Total général.....</b>   | <b>2,176,541,909</b> |             |

| Services.                  | Produit total.<br>fr. | Part              |                         |
|----------------------------|-----------------------|-------------------|-------------------------|
|                            |                       | de l'État.<br>fr. | du fonds commun.<br>fr. |
| Dotations.....             | 29,130,000            | 25,567,830        | 3,562,170               |
| Vins étrangers.....        | 4,525,000             | 2,911,200         | 1,583,800               |
| Eaux-de-vie indigènes..... | 34,060,000            | 33,863,770        | 10,196,230              |
| Bières et vinaigres....    | 13,889,000            | 9,028,200         | 4,860,800               |
| Sucres.....                | 5,708,000             | 3,818,000         | 1,890,000               |
| Postes.....                | 15,385,000            | 9,294,450         | 6,090,550               |
| <b>Total....</b>           | <b>102,697,000</b>    | <b>74,513,460</b> | <b>28,183,550</b>       |

## ARMÉE.

L'effectif de l'armée, y compris les officiers et les non-combattants, est en temps de paix de 44,610 hommes, 8,929 chevaux et 204 canons de campagne.

La gendarmerie compte 53 officiers, 2,351 hommes et 1,576 chevaux.

La garde civique active compte 27,125 hommes d'infanterie et quelques corps spéciaux : 1,502 chasseurs-éclaireurs, 254 chasseurs belges, 1,580 artilleurs, 400 cavaliers et 193 sapeurs-pompiers. Total : 30,954. Il y a en outre, 90,000 hommes de garde civique non active.

## LE COMMERCE EXTÉRIEUR EN 1888.

Le *Moniteur belge* des 4 et 5 février 1889 donne, dans la forme ordinaire, le tableau des *principales marchandises* importées et exportées en 1888, avec les valeurs calculées d'après les taux admis pour 1887.

Les importations comprises dans ce tableau montent à la somme de 1,311,479,000 francs, en augmentation de 9 p. 100 sur 1887. Les exportations ressortent à 1,102,897,000 francs, chiffre à peu près égal à celui de 1887 (1).

Voici les principales différences :

|                                 | Augmentations.<br>francs. | Diminutions.<br>francs. |
|---------------------------------|---------------------------|-------------------------|
| <b>IMPORTATIONS.</b>            |                           |                         |
| Froment et méteil.....          | 44,151,000                | »                       |
| Café.....                       | 13,255,000                | »                       |
| Sels de soude.....              | 13,161,000                | »                       |
| Graines oléagineuses.....       | 12,294,000                | »                       |
| Bois de construction.....       | 10,370,000                | »                       |
| Animaux de l'espèce bovine..... | 9,107,000                 | »                       |
| Pommes de terre.....            | 7,703,000                 | »                       |
| Orge, escourgeon et drèche..... | 7,691,000                 | »                       |
| Viandes.....                    | »                         | 6,726,000               |
| Avoine, maïs et sarrasin.....   | 5,956,000                 | »                       |
| Huile et pétrole.....           | 5,149,000                 | »                       |

(1) Rappelons que, pour 1887, l'importation et l'exportation totales montaient à 1,431.9 et 1,240.6 millions de francs (commerce spécial).

## EXPORTATIONS

|                                 |            |            |
|---------------------------------|------------|------------|
| Peaux brutes.....               | 17,787,000 | »          |
| Machines et mécaniques.....     | »          | 16,358,000 |
| Sucres bruts.....               | »          | 7,695,000  |
| Froment et méteil.....          | 6,670,000  | »          |
| Houille.....                    | »          | 5,537,000  |
| Lin.....                        | »          | 5,129,000  |
| Farines, son, féculas, etc..... | 5,008,000  | »          |
| Viandes.....                    | »          | 4,873,000  |
| Animaux de l'espèce bovine..... | »          | 4,780,000  |
| Sels de soude.....              | 4,056,000  | »          |

## NAVIGATION EN 1886.

|                       | Navires. |           |        | Tonnage.  |
|-----------------------|----------|-----------|--------|-----------|
|                       | Chargés. | Sur lest. | Total. |           |
| ENTRÉES.              |          |           |        |           |
| Vapeurs.....          | 4,072    | 897       | 4,969  | 3,612,101 |
| Navires à voiles..... | 1,225    | 22        | 1,247  | 481,925   |
| Total.....            | 5,297    | 919       | 6,216  | 4,094,026 |
| SORTIES.              |          |           |        |           |
| Vapeurs.....          | 3,393    | 1,553     | 4,946  | 3,584,104 |
| Navires à voiles..... | 809      | 451       | 1,260  | 476,797   |
| Total.....            | 4,202    | 2,004     | 6,206  | 4,060,901 |

*Effectif de la marine marchande.*

|           | Navires à voiles. |       | Vapeurs. |        | Total.   |        |
|-----------|-------------------|-------|----------|--------|----------|--------|
|           | Nombre.           | Tonn. | Nombre.  | Tonn.  | Navires. | Tonn.  |
| 1884..... | 15                | 6,454 | 47       | 79,902 | 62       | 86,360 |
| 1885..... | 13                | 5,925 | 51       | 74,667 | 64       | 80,592 |
| 1886..... | 11                | 5,053 | 54       | 79,809 | 65       | 84,862 |
| 1887..... | 12                | 5,554 | 55       | 81,283 | 67       | 86,837 |

Barques de pêcheurs au 1<sup>er</sup> janvier 1887 : 342 jaugeant 12,009 tonneaux.

## CHEMINS DE FER EN 1887.

|                                      |            |
|--------------------------------------|------------|
| Étendue des lignes en exploitation : |            |
| Par l'État.....                      | 3,200 kil. |
| Par les Compagnies.....              | 1,246      |
| Total.....                           | 4,446      |

|                         |                 |
|-------------------------|-----------------|
| Réseau de l'État :      |                 |
| Recettes.....           | 124,057,764 fr. |
| Dépenses.....           | 66,544,005      |
| Réseau des Compagnies : |                 |
| Recettes.....           | 36,782,204      |
| Dépenses.....           | 18,738,563      |

## POSTES EN 1887.

Nombre des bureaux, 816; lettres particulières, 86,821,437; cartes postales, 25,407,239; correspondances administratives, 14,726,465; journaux, 97,918,000; imprimés, 61,530,000.

## TÉLÉGRAPHES EN 1887.

Longueur des lignes, 6,231 kil.; des fils, 29,884 kil. (non compris 1,153 kil. de fils établis aux frais des concessionnaires de chemins de fer; 1,920 kil. de fils établis le long des cours d'eau, et 50 kil. de fils établis pour le service horaire; 931 bureaux, 4,541,360 dépêches.

## BOLIVIE (RÉPUBLIQUE DE).

Superficie : 1,200,000 kilomètres carrés. — On croit que la population dépasse maintenant sensiblement le chiffre de 2 millions, mais on n'a que de rares renseignements statistiques sur la Bolivie. — Capitale : Sucre, 23,207 habitants; la Paz, 26,000 habitants.

## FINANCES. — Budget de 1887-88.

Recettes (en bolivianos de 5 fr.).

|                        |           |
|------------------------|-----------|
| Recettes, environ..... | 4,000,000 |
| Dépenses.....          | 4,500,000 |

## DETTE PUBLIQUE.

En 1881, 6,500,000 bolivianos.

## ARMÉE.

L'armée permanente se compose de 8 généraux, 359

officiers supérieurs, 654 officiers subalternes et de 2,000 soldats.

COMMERCE EN 1885.

Importation, environ 6 millions de bolivianos. Les principaux articles d'exportation sont : l'argent, le quinquina, le cacao, le café, le cuivre, l'étain, etc.

CHEMINS DE FER.

En exploitation, 50 kilomètres.

TÉLÉGRAPHES.

Longueur, 290 kilomètres.

**BRÈME (VILLE LIBRE DE).**

Superficie : 255 kilomètres carrés. — Population (fin de 1885), 165,628 habitants. Brème (ville), 118,615 habitants.

FINANCES. — *Compte de 1886-87* (en marks de 4 fr. 25).

|   |            |
|---|------------|
| Recettes .....                          | 10,711,919 |
| Dépenses (2 millions de dép. extraord.) | 12,386,082 |

Parmi les impôts, nous remarquons : 4,438,768 marks de contributions directes et 2,770,503 marks de contributions indirectes, chiffre qui comprend plus de 1,300,000 marks provenant de droits de consommation. Parmi les dépenses, signalons : l'administration intérieure, 1.648,980; les travaux publics, etc., 3,599,671, l'instruction, 1,313,759.

DETTE EN 1886.

42 millions de marks, dont les 2/3 contractés pour constructions de chemins de fer.

COMMERCE.

A partir de l'année 1889 le commerce de Brème sera confondu dans le commerce allemand.

| Pays.                                      | Importations. |              | Exportation. |              |
|--|---------------|--------------|--------------|--------------|
|  | 1886.         | 1887.        | 1886.        | 1887.        |
| Zollverein.....                            | 164,8         | 159,6        | 246,2        | 251,8        |
| Grande-Bretagne.....                       | 50,6          | 43,8         | 46,4         | 22,9         |
| Hambourg.....                              | 16,5          | 24,3         | 20,2         | 31,1         |
| Autriche-Hongrie.....                      | 8,7           | 8,5          | 28,9         | 36,3         |
| Suisse.....                                | 0,7           | 0,7          | 7,8          | 10,8         |
| Russie.....                                | 9,7           | 10,4         | 14,4         | 18,8         |
| Scandinavie.....                           | 1,2           | 1,3          | 11,2         | 11,0         |
| Pays-Bas, Belgique.....                    | 14,7          | 13,7         | 8,4          | 9,2          |
| France.....                                | 4,7           | 4,5          | 0,9          | 1,2          |
| Reste de l'Europe.....                     | 5,4           | 6,7          | 10,6         | 9,0          |
| <b>Europe.....</b>                         | <b>274,0</b>  | <b>273,5</b> | <b>365,1</b> | <b>405,1</b> |
| États-Unis.....                            | 148,6         | 177,4        | 100,7        | 88,7         |
| Mexique et Amérique centrale               | 3,8           | 3,0          | 0,7          | 0,5          |
| Antilles.....                              | 8,2           | 9,9          | 1,1          | 1,5          |
| Républ. Argentine, Uruguay.                | 15,9          | 17,4         | 6,2          | 7,0          |
| Colombie.....                              | 1,5           | 2,5          | 0,3          | 0,5          |
| Brésil.....                                | 20,4          | 20,9         | 1,4          | 1,1          |
| Reste de l'Amérique.....                   | 0,6           | 1,3          | 0,3          | 0,6          |
| <b>Amérique.....</b>                       | <b>199,0</b>  | <b>232,4</b> | <b>110,7</b> | <b>99,9</b>  |
| Asie.....                                  | 29,2          | 43,9         | 5,7          | 12,8         |
| Afrique.....                               | 4,1           | 6,8          | 0,5          | 0,6          |
| Australie, etc.....                        | 0,9           | 7,5          | 2,9          | 5,3          |
| Objets d'équipement pour la<br>marine..... | »             | »            | 5,6          | 6,5          |
| <b>Total.....</b>                          | <b>507,2</b>  | <b>564,1</b> | <b>490,5</b> | <b>530,2</b> |

## BRÉSIL (EMPIRE DU).

Superficie : 8,380,000 kilomètres carrés. — Population en 1884 : on a évalué la population libre à 10,684,000 habitants et les esclaves (actuellement libres) à 1,240,806. — Indiens, 700,000. — Population actuelle, 12,333,375. — Capitale : Rio-de-Janeiro, 357,000 habitants. — Autres villes : Bahia : 140,000 habitants ; Fernambouc (Recife), 130,000 ; Belem, 40,000.

## IMMIGRATION.

En 1882 : 27,197, 1883 : 28,670, 1884 : 20,087, 1885 : 30,135, 1886 : 25,741, 1887 : 54,990. Parmi les immigrants de l'année 1887 il y avait 14,245 Italiens, 13,785 Portugais, 2,696 Espagnols, 1,987 Allemands, 404 Autrichiens, 294 Français, 282 Belges, 196 Anglais, 168 Américains et 20,930 autres.

## FINANCES.

(En francs, au change de 2 fr. 50 c. par milreïs.)

*Budget pour l'année 1889.*

## Recettes.

|                                     |                    |
|-------------------------------------|--------------------|
| Droits d'importation.....           | 210,000,000        |
| — de port.....                      | 1,100,00           |
| — d'exportation.....                | 40,100,000         |
| Chemins de fer.....                 | 32,500,000         |
| Postes et télégraphes.....          | 7,000,000          |
| Droits de succession.....           | 11,500,000         |
| Impôt sur la propriété urbaine..... | 8,750,000          |
| Autres recettes.....                | 38,750,000         |
| <b>Total.....</b>                   | <b>349,700,000</b> |

## Dépenses.

|                               |                    |
|-------------------------------|--------------------|
| Ministère de l'intérieur..... | 22,320,000         |
| — de l'extérieur.....         | 1,937,000          |
| — de la justice.....          | 17,832,000         |
| — de la guerre.....           | 36,445,000         |
| — de la marine.....           | 28,442,000         |
| — de l'agriculture.....       | 91,715,500         |
| — des finances.....           | 146,870,000        |
| <b>Total.....</b>             | <b>345,261,000</b> |

## DETTE PUBLIQUE EN 1888 (en francs).

|                         |                      |
|-------------------------|----------------------|
| Dettes extérieures..... | 574,522,500          |
| — intérieures.....      | 1,104,083,000        |
| <b>Total.....</b>       | <b>1,675,605,500</b> |

## ARMÉE.

L'effectif de paix était en 1886 de 1,520 officiers et de 13,528 hommes. L'effectif du pied de guerre doit être fixé à 30,000 hommes.

## MARINE DE GUERRE EN 1888.

Elle compte 52 navires (dont 9 cuirassés), 5 croiseurs, 16 canonnières, 2 vapeurs, 5 navires-école, 13 navires auxiliaires, navires torpilleurs et 2 remorqueurs à vapeur, de 37,140 chevaux avec 222 canons.

## COMMERCE

*Montant du commerce extérieur, les métaux précieux compris.*

|                            | Francs.     |
|----------------------------|-------------|
| 1885-86, importation.....  | 493,752,000 |
| 1886-87 — .....            | 523,545,000 |
| 1885-86, exportations..... | 503,469,000 |
| 1886-87, — .....           | 658,877,000 |

*Valeur des principaux articles d'exportation.*

(En milliers de francs.)

|                          | 1885-86. | 1886-87. |
|--------------------------|----------|----------|
| Café.....                | 312,500  | 467,500  |
| Sucre.....               | 35,250   | 40,500   |
| Gomme élastique.....     | 28,750   | 43,000   |
| Coton brut.....          | 28,580   | 37,800   |
| Tabac.....               | 48,250   | 45,600   |
| Peaux.....               | 49,000   | 43,400   |
| Cacao.....               | 5,422    | 4,077    |
| Châtaignes.....          | 3,240    | 300      |
| Or en poudre.....        | 4,122    | 3,000    |
| Crins.....               | 2,355    | 600      |
| Diamants.....            | 1,000    | 4,000    |
| Thé du Paraguay.....     | 5,750    | 8,500    |
| Autres marchandises..... | 39,280   | 53,600   |
| Total.....               | 503,469  | 658,877  |

## NAVIGATION 1886-87.

| Pavillon.      | Entrés.  |           | Sortis.  |           |
|----------------|----------|-----------|----------|-----------|
|                | Navires. | Tonnages. | Navires. | Tonnage.  |
| Long cours :   |          |           |          |           |
| Étranger.....  | 2,843    | 2,416,364 | 2,256    | 2,333,569 |
| Brésilien..... | 374      | 463,883   | 423      | 70,403    |
| Cabotage :     |          |           |          |           |
| Étranger.....  | 1,430    | 861,547   | 1,344    | 1,006,880 |
| Brésilien..... | 3,909    | 4,269,701 | 3,291    | 4,403,486 |
| Total.....     | 7,856    | 4,744,495 | 7,044    | 4,813,678 |

## EFFECTIF DE LA MARINE MARCHANDE EN 1886-87.

112 navires à voiles et 83 vapeurs.

## CHEMINS DE FER.

En 1888 8,486 kil. étaient en exploitation, 3,745 kil. en construction.

## POSTES EN 1886-87.

Nombre des bureaux 1.983. Nombre des expéditions officielles 688,169, des lettres particulières 12,942,098, des imprimés 501,041, des journaux 16,149,092, des échantillons, etc. 783,404.

## TÉLÉGRAPHES EN 1886 87.

Nombre des bureaux 170. Longueur des lignes 10,630, des fils 18,364 kil. Nombre des dépêches 528,161.

## BRUNSWICK (DUCHÉ DE).

Superficie : 3,690 kilomètres carrés. — Population (fin 1885), 372,452 habitants. — Capitale : Brunswick, 85,174 habitants.

## FINANCES EN 1888 (en marks).

|               |            |
|---------------|------------|
| Recettes..... | 44,475,000 |
| Dépenses..... | 44,475,000 |

Parmi les recettes, nous signalons : impôt foncier, 947,500; annuités pour la vente des chemins de fer, 2,625,000; domaines, 664,700. — Parmi les dépenses, la dette, pour plus de 3 millions, et la justice pour 1,341,300 francs. Il y a un fonds pour le culte et l'instruction, dont les revenus s'élèvent à plus d'un million et demi de marks.

## DETTE EN 1885.

Dettes, 71 millions; créances, 43 millions de marks.

## CHILI (RÉPUBLIQUE DU).

Superficie, d'après la *Sinopsis estadística de Chile* : 655,341 kilomètres carrés. — Population, recensement de 1875 : 2,075,971 habitants, recensement de 1885, 2,527,320. — Capitale : Santiago, 200,000 habitants. Valparaiso, 104,952.

## FINANCES.

*Budget de 1888.*

## Recettes.

|                            |                   |
|----------------------------|-------------------|
| Solde de l'année 1887..... | 8,775,546         |
| Recettes ordinaires.....   | 38,000,000        |
| <b>Total.....</b>          | <b>46,775,546</b> |

## Dépenses.

|  |                   |
|--|-------------------|
| Ministère de l'intérieur.....                              | 3,913,449         |
| — de l'extérieur et des cultes.....                        | 865,948           |
| — de la justice et de l'instruct. publique.....            | 7,094,138         |
| — des finances.....  | 10,596,299        |
| — de la guerre.....  | 4,609,058         |
| — de la marine.....  | 4,255,029         |
| — de l'industrie, des travaux publics et des colonies..... | 8,281,849         |
| <b>Total.....</b>  | <b>39,615,770</b> |

## ARMÉE.

*Armée active*, 5,547 hommes.

*Garde nationale*, 40,641 hommes d'infanterie, 1,730 hommes de cavalerie et 6,483 hommes d'artillerie. Total, 48,854 hommes.

## MARINE MILITAIRE EN 1886.

2 frégates blindées, 1 monitor, 3 corvettes, 2 canonnières, 3 croiseurs, 1 transport et 6 pontons, ayant tous ensemble 75 canons.

## COMMERCE.

*Commerce spécial.*

| Année.    | Importation. |            | Exportation. |           | Entrée.  |           |
|-----------|--------------|------------|--------------|-----------|----------|-----------|
|           | Pesos.       | Pesos.     | Pesos.       | Pesos.    | Navires. | Tonneaux. |
| 1870..... | 28,224,139   | 26,975,819 | 5,091        | 2,510,000 |          |           |
| 1886..... | 52,886,847   | 68,061,091 | 8,509        | 7,558,441 |          |           |

CHILI. — NAVIGATION

841

|           |            |            |       |           |
|-----------|------------|------------|-------|-----------|
| 1885..... | 40,096,629 | 51,259,623 | 6,680 | 5,549,160 |
| 1886..... | 44,170,147 | 51,240,149 | 9,568 | 8,081,229 |

Commerce par pays (en milliers de pesos).

|                                       | Importation.  | Exportat.     |
|---------------------------------------|---------------|---------------|
| Pérou.....                            | 3,612         | 1,694         |
| États-Unis.....                       | 2,623         | 2,650         |
| République Argentine.....             | 4,125         | 33            |
| Équateur.....                         | 222           | 353           |
| Bésil.....                            | 574           | 89            |
| Uruguay.....                          | 439           | 331           |
| Reste de l'Amérique.....              | 140           | 279           |
| Angleterre.....                       | 16,823        | 38,250        |
| Allemagne.....                        | 8,346         | 3,195         |
| France.....                           | 5,792         | 2,850         |
| Italie.....                           | 658           | 196           |
| Espagne.....                          | 213           | 49            |
| Belgique.....                         | 168           | 8             |
| Reste de l'Europe.....                | 41            | 40            |
| Pêcheries.....                        | 43            | »             |
| Approvisionnement des vaisseaux... .. | »             | 1,181         |
| <b>Total 1886.....</b>                | <b>44,170</b> | <b>51,240</b> |

L'exportation se répartit ainsi :

Produits indigènes (Milliers de pesos).

|  | 1885.         | 1886.         |
|--|---------------|---------------|
| Mines (cuivre en barres 8,2, salpêtre 19,2, argent 6,6, iode 1,8 mill.)..... | 42,050        | 40,264        |
| Agriculture (céréales 4,9).....  | 7,927         | 9,711         |
| Autres produits.....   | 159           | 174           |
| Argent en papier et en monnaie.....  | 711           | 682           |
| <b>Total.....</b>  | <b>50,847</b> | <b>50,831</b> |
| Marchandises étrangères naturalisées au Chili.....                           | 412           | 409           |
| En y ajoutant l'exportation.....   | 51,259        | 51,240        |
| L'importation.....   | 40,096        | 44,170        |
| Le transit.....  | 1,338         | 1,195         |
| Et le commerce côtier.....   | 73,269        | 76,116        |
| On obtient comme valeur total du mouvement commercial.....                   | 165,962       | 172,721       |

NAVIGATION EN 1886.

Entrés : 9,568 navires jaugeant 8,081,229 tonneaux.  
Sortis : 9,654 — 8,368,887 —

## EFFECTIF DE LA MARINE MARCHANDE.

Elle comptait en 1887, 179 navires jaugeant en tout 78,716 tonneaux, y compris 37 vapeurs jaugeant 18,769 tonneaux.

## CHEMINS DE FER EN 1887.

Lignes de l'État, 1,096 kilom., lignes des compagnies, 1,597 kilomètres. Total : 2,693 kilomètres en exploitation.

## POSTES EN 1887.

Nombre des bureaux : 484 (en 1884); des lettres expédiées, 15,491,873; échantillons, 45,571; procédures judiciaires, 15,280; expéditions officielles, 810,772; journaux, 22,360,137.

## TÉLÉGRAPHES EN 1888.

Nombre des bureaux, 313, dont 240 appartenant à l'État. Longueur des lignes, 17,023 kilomètres, dont 11,247 kilomètres lignes de l'État. — Nombre des dépêches en 1887 : 572,383, dont 95,486 dépêches de service.

## CHINE (EMPIRE DE).

Superficie : environ 4 millions de kilomètres carrés. — Population : 382,070,860 habitants, plus pour la Mandchourie, la Mongolie, Thibet (6 millions), 21,180,000 habitants, ensemble, 403,259,000 habitants.

Capitale : Pékin, 1,650,000 habitants (évaluation).

## Ports ouverts aux étrangers.

|                  | Habitants. |                 | Habitants. |
|------------------|------------|-----------------|------------|
| Canton.....      | 1,600,000  | Wèn-tchéou..... | 80,000     |
| Tien-tsin.....   | 950,000    | Niou-Tchouang.. | 60,000     |
| Han-kéou.....    | 750,000    | Wouhou.....     | 60,000     |
| Fou-tchéou.....  | 630,000    | Kiou-kiang..... | 53,000     |
| Shang-haï.....   | 355,000    | Kioug-Tchéou..  | 40,000     |
| Ning-po.....     | 240,000    | Itchang.....    | 34,000     |
| Takao et Taiwan. | 235,000    | Tchè-fou.....   | 32,000     |
| Tchin-kiang..... | 135,000    | Swa-tao.....    | 30,000     |
| Amoy.....        | 95,600     | Pakhoï.....     | 25,000     |
| Tamsouï.....     | 95,000     |                 |            |

FINANCES (en taëls de Haïkouan valant 7 fr 25).

## Évaluation, savoir :

|  |            |
|--|------------|
| Impôt foncier.....                               | 18,000,000 |
| Likin (impôt sur les marchandises).....          | 20,000,000 |
| Douanes sous l'administration des étrangers..... | 12,000,000 |
| — — — des indigènes.....                         | 3,000,000  |
| Sel.....   | 5,000,000  |
| Vente des classes de rang.....                   | 7,000,000  |
| Diverses.....                                    | 1,400,000  |
|  | <hr/>      |
| Total payé en argent.....                        | 66,400,000 |
| Impôt foncier en nature.....                     | 13,100,000 |
|  | <hr/>      |
| Total.....                                       | 79,500,000 |

Le montant des recettes des autorités douanières est publié tous les ans dans les ports ouverts aux étrangers.

| Années.   | Recettes<br>totales. | Dont<br>Importations. |
|-----------|----------------------|-----------------------|
| 1882..... | 44,085,672           | 4,684,007             |
| 1883..... | 43,286,757           | 4,401,387             |
| 1884..... | 43,540,712           | 4,375,372             |
| 1885..... | 44,472,766           | 5,072,770             |
| 1886..... | 45,444,678           | 5,048,156             |
| 1887..... | 20,541,499           | 5,700,462             |

## DETTE PUBLIQUE.

En 1874, le gouvernement chinois a émis le premier emprunt extérieur s'élevant à 13,500,000 taëls, dont 7 millions de taëls ont été payés; reste une dette de 6,500,000 taëls. Les dettes intérieures s'élèvent à 30 millions de taëls.

## ARMÉE.

Effectif de paix, environ 300,000 hommes. L'effectif de guerre est évalué à un million d'hommes. Le vice-roi de la province de Petchili, entretient 10,000 hommes de troupes organisées à l'européenne.

## COMMERCE EXTÉRIEUR EN 1887.

Valeur annuelle du commerce extérieur de la Chine.

| Années.   | Importations.<br>nettes. | Exportations. | Totaux.     |
|-----------|--------------------------|---------------|-------------|
| 1880..... | 79,293,452               | 77,883,587    | 157,177,039 |

|           |             |            |             |
|-----------|-------------|------------|-------------|
| 1481..... | 91,910,877  | 71,482,974 | 163,363,851 |
| 1882..... | 77,715,228  | 67,336,846 | 145,052,074 |
| 1883..... | 73,567,702  | 70,197,693 | 143,765,395 |
| 1884..... | 72,760,758  | 67,147,680 | 139,908,438 |
| 1885..... | 88,200,048  | 65,005,711 | 153,205,759 |
| 1886..... | 87,479,323  | 77,206,568 | 164,685,891 |
| 1887..... | 102,263,669 | 85,860,208 | 188,123,877 |

Voici, pour 1887, la répartition du commerce direct avec l'étranger entre les 19 ports intéressés :

*Commerce avec l'étranger par ports, en 1887.*

| Ports.              | Importations.<br>taëls. | Exportations.<br>taëls. | Totaux.<br>taëls. |
|---------------------|-------------------------|-------------------------|-------------------|
| Newchwang.....      | 233,067                 | 48,564                  | 281,631           |
| Tientsin.....       | 1,790,032               | 5,862,036               | 7,652,068         |
| Chefoo.....         | 958,250                 | 619,729                 | 1,577,979         |
| Hankow.....         | 10,882                  | 3,536,239               | 3,547,121         |
| Kiukiang.....       | 3,496                   | »                       | 3,496             |
| Wuhu.....           | 1,739                   | »                       | 1,739             |
| Chiukiang.....      | 98,201                  | »                       | 98,201            |
| Shanghai.....       | 62,717,744              | 33,500,861              | 96,218,605        |
| Ningpo.....         | 18,256                  | »                       | 18,256            |
| Foochow.....        | 2,506,002               | 7,313,443               | 9,819,445         |
| Tamsui.....         | 1,298,613               | 44,260                  | 1,342,873         |
| Takow.....          | 1,228,238               | 585,789                 | 1,814,027         |
| Amoy.....           | 6,072,983               | 4,466,348               | 10,539,331        |
| Swatow.....         | 7,204,886               | 1,503,558               | 8,708,443         |
| Canton.....         | 8,233,732               | 16,694,129              | 24,927,861        |
| Kowloon.....        | 6,274,010               | 9,468,423               | 15,742,433        |
| Lappa.....          | 1,365,046               | 1,535,352               | 2,900,398         |
| Kiungchow.....      | 1,413,472               | 300,613                 | 1,714,085         |
| Pakhoi.....         | 3,068,487               | 380,864                 | 3,448,351         |
| Totaux.....         | 104,496,136             | 85,860,208              | 190,356,344       |
| Réexportations..... | 2,232,467               | »                       | 3,232,468         |
| Totaux nets..       | 102,263,669             | 85,860,208              | 188,123,877       |

L'importation nette se divise comme il suit, quant à la nature des produits achetés par la Chine à l'étranger.

| Désignation<br>des marchandises. | 1886.<br>taëls. | 1887.<br>taëls. |
|----------------------------------|-----------------|-----------------|
| Cotonnades.....                  | 9,114,622       | 27,047,931      |
| Opium.....                       | 24,938,561      | 27,926,865      |

|                      |                   |                    |
|----------------------|-------------------|--------------------|
| Lainages.....        | 5,639,071         | 5,424,561          |
| Tissus mélangés..... | 64,444            | 90,684             |
| Métaux.....          | 5,298,220         | 5,797,367          |
| Autres produits..... | 22,374,435        | 25,976,264         |
| <b>Totaux.....</b>   | <b>87,479,323</b> | <b>102,263,669</b> |

Voici les chiffres de ces exportations pour 1886 et 1887 :

| Désignation<br>des marchandises. | 1886.<br>taëls.   | 1887.<br>taëls.   |
|----------------------------------|-------------------|-------------------|
| Thés.....                        | 33,504,820        | 30,041,400        |
| Soies.....                       | 29,528,286        | 32,342,386        |
| Sucres.....                      | 1,683,486         | 1,869,583         |
| Autres marchandises...           | 12,489,976        | 21,607,419        |
| <b>Totaux.....</b>               | <b>77,206,568</b> | <b>85,860,208</b> |

Voici comment le commerce extérieur de la Chine se répartit, par valeurs, entre les principaux pays de provenance ou de destination.

*Répartition par pays des valeurs importées.*

| Désignation des contrées.                     | 1886.<br>taëls.   | 1887.<br>taëls.    |
|---|-------------------|--------------------|
| Hongkong.....                                 | 34,889,671        | 57,761,039         |
| Grande-Bretagne.....                          | 22,034,753        | 25,666,477         |
| Indes.....                                    | 16,980,035        | 5,537,375          |
| Japon.....                                    | 5,691,489         | 5,565,390          |
| États-Unis d'Amérique.....                    | 4,647,333         | 3,398,305          |
| Europe continentale (moins la<br>Russie)..... | 2,749,083         | 2,587,548          |
| Autres pays.....                              | 2,318,116         | 3,980,002          |
| <b>Totaux.....</b>                            | <b>89,310,480</b> | <b>104,496,136</b> |

*Répartition par pays des valeurs importées.*

| Désignation des contrées.                     | 1886.<br>taëls.   | 1887.<br>taëls.   |
|---|-------------------|-------------------|
| Hongkong.....                                 | 22,552,676        | 34,393,189        |
| Grande-Bretagne.....                          | 19,745,694        | 16,483,809        |
| Europe continentale (moins la<br>Russie)..... | 11,928,404        | 11,545,486        |
| États-Unis d'Amérique.....                    | 9,685,691         | 8,915,920         |
| Japon.....                                    | 1,222,036         | 2,113,137         |
| Indes.....                                    | 531,601           | 797,570           |
| Autres pays.....                              | 11,540,466        | 14,612,177        |
| <b>Totaux.....</b>                            | <b>77,206,568</b> | <b>85,860,208</b> |

*Répartition par pays des valeurs importées et exportées.*

| Désignation des contrées.                     | 1886.<br>taëls.    | 1887.<br>taëls.    |
|---|--------------------|--------------------|
| Hongkong.....                                 | 57,442,347         | 89,154,228         |
| Grande-Bretagne.....                          | 41,780,447         | 42,449,286         |
| Indes.....                                    | 17,511,636         | 6,334,945          |
| Europe continentale (moins la<br>Russie.....) | 14,677,487         | 14,132,954         |
| États-Unis d'Amérique.....                    | 14,333,024         | 7,678,442          |
| Japon.....                                    | 6,913,525          | 6,334,945          |
| Autres pays.....                              | 13,858,582         | 24,571,544         |
| <b>Totaux.....</b>                            | <b>166,517,048</b> | <b>190,356,364</b> |

## NAVIGATION.

*Tonnage et nationalité des navires (entrées et sorties).*

| Désignation des pavillons. | 1887.<br>tonnes.  | 1886.<br>tonnes.  |
|----------------------------|-------------------|-------------------|
| Anglais.....               | 14,171,810        | 14,006,720        |
| Chinois.....               | 5,670,123         | 5,374,821         |
| Allemand.....              | 1,480,083         | 1,499,296         |
| Japonais.....              | 306,169           | 270,002           |
| Français.....              | 180,890           | 158,400           |
| Danois.....                | 92,064            | 73,453            |
| Américain.....             | 66,539            | 143,799           |
| Hollandais.....            | 63,236            | 46,018            |
| Russe.....                 | 51,335            | 42,489            |
| Espagnol.....              | 45,756            | 47,817            |
| Suédois et norvégien..     | 41,162            | 70,390            |
| Autres pavillons.....      | 30,404            | 22,645            |
| <b>Totaux.....</b>         | <b>22,199,661</b> | <b>21,755,760</b> |

Pour 1887, l'ensemble des valeurs transportées se répartit proportionnellement entre les divers pavillons comme l'indique le tableau suivant :

*Répartition par pavillons des valeurs importées et exportées en 1887.*

| Désignation<br>des<br>pavillons. | Importées. |                      | Total.<br>taëls. | Conti-<br>gent<br>proport.<br>des divers<br>pavillons.<br>p. o/o. |
|----------------------------------|------------|----------------------|------------------|---|
|                                  | taëls.     | Exportées.<br>taëls. |                  |   |
| Anglais.....                     | 79,418,405 | 51,639,459           | 130,757,564      | 67.88   |
| Chinois.....                     | 9,629,000  | 12,088,195           | 21,717,195       | 11.28   |

## CHINE. — NAVIGATION

847

|                                |                    |                   |                    |               |
|--------------------------------|--------------------|-------------------|--------------------|---------------|
| Français.....                  | 2,983,142          | 8,508,818         | 11,491,960         | 5.97          |
| Allemand....                   | 7,835,940          | 2,649,090         | 10,485,030         | 5.45          |
| Japonais.....                  | 3,352,519          | 4,914,193         | 8,266,712          | 4.29          |
| Russe.....                     | 39,476             | 6,452,201 (1)     | 6,491,677          | 3.37          |
| Américain...                   | 408,180            | 741,871           | 1,150,051          | 0.60          |
| Espagnol.....                  | 316,928            | 79,900            | 396,828            | 0.21          |
| Hollandais...                  | 277,024            | 601,794           | 878,818            | 0.45          |
| Danois.....                    | 215,691            | 220,112           | 465,803            | 0.24          |
| Suédois et nor-<br>végien..... | 149,226            | 165,950           | 315,176            | 0.16          |
| Autres pavil..                 | 140,905            | 31,092            | 171,997            | 0.10          |
| <b>Totaux....</b>              | <b>104,496,136</b> | <b>88,092,675</b> | <b>192,588,811</b> | <b>100.00</b> |

*Contingents proportionnels des divers pavillons.*

| Désignation<br>des pavillons. | Commerce<br>extérieur. |                      | Commerce<br>extérieur<br>et cabotage. |                   |
|-------------------------------|------------------------|----------------------|---------------------------------------|-------------------|
|                               | p. 0/0.                | Cabotage.<br>p. 0/0. | p. 0/0.                               | Tian-ti<br>p. 0/0 |
| Anglais.....                  | 67.88                  | 59.32                | 62.52                                 | 60.62             |
| Chinois.....                  | 11.28                  | 36.30                | 26.95                                 | 18.27             |
| Français.....                 | 5.97                   | 0.05                 | 3.26                                  | 0.39              |
| Allemand.....                 | 5.45                   | 3.59                 | 4.28                                  | 4.19              |
| Japonais.....                 | 4.29                   | 0.06                 | 1.64                                  | »                 |
| Russe.....                    | 3.37                   | »                    | 1.26                                  | »                 |
| Américain.....                | 0.60                   | 0.25                 | 0.38                                  | 15.67             |
| Espagnol.....                 | 1.21                   | 0.10                 | 0.14                                  | 3.92              |
| Hollandais.....               | 0.45                   | 0.04                 | 0.18                                  | »                 |
| Danois.....                   | 0.24                   | 0.13                 | 0.23                                  | »                 |
| Suédois et norwég.            | 0.16                   | 0.06                 | 0.10                                  | »                 |
| Autres pavillons...           | 0.10                   | 0.13                 | 0.06                                  | 0.03              |
| <b>Totaux.....</b>            | <b>100.00</b>          | <b>100.00</b>        | <b>100.00</b>                         | <b>100.10</b>     |

Jusqu'en 1885, le tiers environ des valeurs étaient transitées sous pavillon américain. En 1886, la part de ce pavillon ne ressortait plus qu'à 20.87 p. 100; en 1887, elle n'atteint que 15.97 p. 100.

(1) Y compris les thés expédiés par terre de Tientsin en Russie, *via* Kiahkta.

## COLOMBIE (ÉTATS-UNIS DE LA).

## AUTREFOIS NOUVELLE-GRENADE.

Superficie : 1,010,160 kilomètres carrés. — Population en 1870 : 3,403,532 habitants. Capitale : Bogota, 40,800 habitants. Panama, 18,378 habitants.

FINANCES. — *Budget de 1887-88* (en pesos).

|               |            |
|---------------|------------|
| Recettes..... | 10,445,000 |
| Dépenses..... | 10,448,000 |

## DETTES EN 1887.

|   |            |
|---|------------|
| Dette publique (dont 8 millions de papier-monnaie)..... | 22,215,000 |
|---|------------|

## ARMÉE.

Pied de paix, 6,500 hommes. En temps de guerre, les États doivent fournir un contingent de 1 p. 100 de la population.

## COMMERCE EN 1885 (en pesos).

|                  |            |
|------------------|------------|
| Importation..... | 14,000,000 |
| Exportation..... | 8,000,000  |

## NAVIGATION EN 1886.

Entrées : 667 navires à voiles et 505 vapeurs.

## CHEMINS DE FER.

287 kilomètres.

## POSTES EN 1884.

Environ 1,200,000 lettres.

## TÉLÉGRAPHES EN 1884.

Longueur des lignes, 3,771 kilomètres; 300,813 dépêches.

---

**COSTA-RICA (RÉPUBLIQUE DE).**

Superficie : 55,393 kilomètres carrés. — D'après le recensement de 1884, la population s'élevait à 187,889 âmes. Il y avait en outre, 18,788 indigènes et 3,500 sauvages restés en dehors du recensement, en tout 210,177.

**FINANCES. — Budget de 1888-89.**

|               |                  |
|---------------|------------------|
| Recettes..... | 3,500,743 pesos. |
| Dépenses..... | 3,476,722 —      |

**Compte de l'exercice finissant le 31 mars 1888.****Recettes brutes (en dollars à 3,75 marks).**

|  |                  |
|--|------------------|
| Solde de 1886-87.....                    | 1,528            |
| Douanes.....                             | 1,196,185        |
| <b>Monopoles :</b>                       |                  |
| Eau-de-vie.....                          | 1,101,936        |
| Tabac.....                               | 539,702          |
| Biens nationaux.....                     | 211,525          |
| Monnaie.....                             | 123,869          |
| Chemins de fer du Pacifique.....         | 23,955           |
| Postes et télégraphes.....               | 53,678           |
| Autres recettes.....                     | 11,023           |
| Impôts et droits divers.....             | 112,304          |
| Timbre et papier timbré....              | 69,913           |
| Patentes pour la vente d'eau-de-vie..... | 17,537           |
| Droits hypothécaires.....                | 22,211           |
| — judiciaires et amendes.....            | 2,643            |
| Recouvrements et dépôts.....             | 170,842          |
| Recettes diverses.....                   | 107,120          |
| <b>Total.....</b>                        | <b>3,442,142</b> |

**Dépenses.**

|                           |         |
|---------------------------|---------|
| Intérieur.....            | 304,228 |
| Police.....               | 102,332 |
| Finances et commerce..... | 216,227 |
| Justice.....              | 80,320  |
| Guerre.....               | 279,488 |
| Travaux publics.....      | 236,598 |
| Instruction publique..... | 235,293 |
| Affaires étrangères.....  | 68,743  |

|                           |                  |
|---------------------------|------------------|
| Marine.....               | 16,985           |
| Cultes.....               | 14,988           |
| Bienfaisance.....         | 7,748            |
| Frais d'exploitation..... | 262,338          |
| Chemins de fer.....       | 41,551           |
| Dette.....                | 659,571          |
| Dépenses générales.....   | 195,196          |
| — diverses.....           | 725,547          |
| <b>Total.....</b>         | <b>3,447,380</b> |

## DETTE PUBLIQUE EN 1888.

|  |                          |
|--|--------------------------|
| Dette extérieure convertie à 5 p. 100 (2 millions de liv. sterl.)..... | 10,000,000 pesos.        |
| Papier-monnaie en circulation.....                                     | 944,983 —                |
| <b>Total.....</b>  | <b>10,944,983 pesos.</b> |

## COMMERCE.

|                | 1884.     | 1885.     | 1886.     | 1887.     |
|----------------|-----------|-----------|-----------|-----------|
| Importation... | 3,521,921 | 3,660,931 | 3,537,651 | 5,601,225 |
| Exportation .. | 4,219,617 | 3,296,508 | 3,225,807 | 6,236,563 |

*Commerce d'après les pays de provenance et de destination en 1887 (en milliers de pesos).*

| Pays.             | Importation. | Exportation. |
|-------------------|--------------|--------------|
| Angleterre.....   | 4,771        | 3,425        |
| Allemagne.....    | 816          | 251          |
| France.....       | 612          | 246          |
| Etats-Unis.....   | 1,441        | 2,479        |
| Autres pays.....  | 961          | 136          |
| <b>Total.....</b> | <b>5,601</b> | <b>6,237</b> |

Voici les principaux articles d'exportation en 1887 : café (26,163,842 livres d'une valeur de 5,231,766 pesos), bananes (pour 669,544 pesos), argent monnayé (pour 122,408 pesos), bois (pour 120,000 pesos), peaux (pour 75,113 pesos), caoutchouc (pour 48,728 pesos), écaille de tortue, minéraux, cacao, nacre, etc.

## NAVIGATION EN 1887.

|                            | Vapeurs. |
|----------------------------|----------|
| Entrés à Punta-Arenas..... | 144      |
| — à Limon.....             | 149      |

## CHEMINS DE FER EN 1886.

282 kilomètres.

## POSTES EN 1885.

34 bureaux, 2,437,639 lettres, 1,411,602 journaux.

## TÉLÉGRAPHES EN 1885.

622 kilomètres. Nombre des dépêches, 79,000.

**DANEMARK (ROYAUME DE).**

Superficie : 38,208 kilomètres carrés. — Population, selon le recensement de 1880 : 1,969,454 habitants.

Voici quelques chiffres sur les possessions danoises :

| Kilomètres carrés.                | Superficie. | Popu-<br>lation. |
|-----------------------------------|-------------|------------------|
| Iles Féroé.....                   | 4,333       | 41,221           |
| Islande.....                      | 402,471     | 72,000           |
| Groënland (partie habitable)..... | 88,400      | 9,531            |
| Sainte-Croix.....                 | 218         | »                |
| Saint-Thomas.....                 | 86          | 37,600           |
| Saint-Jean.....                   | 54          | »                |
| Dépendances.....                  | 192,262     | 130,350          |

Capitale : Copenhague, 235,254 habitants.

*Compte de l'année financière 1886-1887.*

(En couronnes de 1 fr. 40.)

**Recettes** (br. = brutes, n. = nettes).

|   |            |
|---|------------|
| Domaines (br. 629,308) n.....   | 530,576    |
| Forêts (br. 921,305) n.....   | 97,442     |
| Actifs de l'État (1).....   | 3,842,649  |
| Impôts directs.....   | 9,565,973  |
| — indirects, savoir :   |            |
| Papier-timbré.....  | 2,538,570  |
| Douanes, timbre (cartes à jouer), impôt sur le sucre de betteraves..... | 23,352,068 |
| Recettes diverses.....  | 7,724,388  |
| Postes n. (1).....  | 160,645    |

|                                       |                   |
|---------------------------------------|-------------------|
| Télégraphes n. (1).....               | 195,213           |
| Loterie, n.....                       | 896,850           |
| Recettes des Færoé.....               | 65,101            |
| — diverses.....                       | 2,723,924         |
| Intérêts du fonds d'exploitation..... | 2,257,538         |
| Dîmes.....                            | 104,243           |
| Autres recettes.....                  | 362,133           |
| Remboursements, etc.....              | 3,826,988         |
| <b>Total des recettes.....</b>        | <b>51,769,604</b> |

**Dépenses.**

|                                |            |                   |
|--------------------------------|------------|-------------------|
| Liste civile.....              | 1,000,000} | 1,223,744         |
| Apanages.....                  | 223,744}   |                   |
| Rigsdag (Diète).....           |            | 335,000           |
| Conseil d'État.....            |            | 106,616           |
| Dette publique.....            |            | 12,982,036        |
| Pensions civiles.....          |            | 2,555,189         |
| — militaires.....              |            | 978,277           |
| Affaires étrangères.....       |            | 366,304           |
| Cultes, instruction.....       |            | 2,132,924         |
| Justice.....                   |            | 3,115,390         |
| Intérieur.....                 |            | 2,468,659         |
| Marine.....                    |            | 6,464,704         |
| Finances.....                  |            | 3,147,953         |
| Administration d'Islande.....  |            | 102,464           |
| Dépenses extraordinaires.....  |            | 8,716,801         |
| Travaux publics.....           |            | 2,891,311         |
| Avances, subventions.....      |            | 219,560           |
| <b>Total des dépenses.....</b> |            | <b>58,091,289</b> |

**DETTE PUBLIQUE AU 31 MARS 1887.****Passif :**

|                       |                    |
|-----------------------|--------------------|
| Dette intérieure..... | 181,824,925        |
| Dette extérieure..... | 13,392,667         |
| <b>Total.....</b>     | <b>194,217,592</b> |

(1) Voici les recettes brutes et les frais d'exploitation :

|                     | Recettes<br>brutes. | Frais<br>d'exploitation. |
|---------------------|---------------------|--------------------------|
| Chemins de fer..... | 13,203,643          | 11,266,889               |
| Postes.....         | 4,459,554           | 4,298,909                |
| Télégraphes.....    | 638,052             | 833,265                  |

|   |            |
|---|------------|
| Actif :   |            |
| Fonds d'exploitation.....                       | 59,174,304 |
| — de réserve : Obligations et actions diverses. | 17,820,879 |
| Actifs divers.....                              | 21,527,189 |
| Total.....                                      | 98,522,372 |

## ARMÉE EN 1887.

|                                    | 1 <sup>er</sup> ban. |                               | 2 <sup>e</sup> ban. |                            |
|------------------------------------|----------------------|-------------------------------|---------------------|----------------------------|
|                                    | Officiers.           | Sous-officiers<br>et soldats. | Officiers.          | Sous-offic.<br>et soldats. |
| Infanterie.....                    | 801                  | 33,192                        | 245                 | 13,525                     |
| Cavalerie.....                     | 139                  | 2,420                         | »                   | »                          |
| Artillerie.....                    | 175                  | 4,755                         | 49                  | 2,793                      |
| Troupes du génie...                | 61                   | 1,366                         | »                   | »                          |
| Total : ligne et ré-<br>serve..... | 1,176                | 41,733                        | 294                 | 16,318                     |

## MARINE MILITAIRE EN 1886.

| Navires.   | Chevaux. | Canons. |
|--|----------|---------|
| 5 navires cuirassés de 1 <sup>er</sup> rang.....     | 14,800   | 79      |
| 3 — — de 2 <sup>e</sup> rang.....                    | 3,800    | 28      |
| 1 croiseur de 1 <sup>re</sup> classe.....            | 2,700    | 24      |
| 2 croiseurs de 2 <sup>e</sup> classe.....            | 6,800    | 26      |
| 4 — — de 3 <sup>e</sup> classe.....                  | 2,150    | 29      |
| 8 canonnières en fer.....                            | 2,440    | 36      |
| 7 bateaux torpilleurs de 1 <sup>re</sup> classe..... | 4,000    | 7       |
| 9 — — de 2 <sup>e</sup> classe.....                  | »        | »       |
| 39 vapeurs.  | 36,690   | 229     |

## COMMERCE EN 1886 (en couronnes).

|                        | Importation. | Exportation. |
|------------------------|--------------|--------------|
| Angleterre.....        | 48,900,000   | 72,322,000   |
| Allemagne.....         | 76,242,000   | 50,432,000   |
| Suède.....             | 29,970,000   | 22,823,000   |
| Norvège.....           | 5,575,000    | 7,908,000    |
| Russie.....            | 9,718,000    | 1,128,000    |
| Pays-Bas.....          | 5,891,000    | 1,370,000    |
| Belgique.....          | 4,143,000    | 2,056,000    |
| France.....            | 4,000,000    | 1,530,000    |
| Islande.....           | 1,926,000    | 2,165,000    |
| Groënland.....         | 607,000      | 491,000      |
| États-Unis.....        | 13,282,000   | 1,771,000    |
| Antilles danoises..... | 660,000      | 205,000      |

|                    |             |             |
|--------------------|-------------|-------------|
| Iles de Færoé..... | 323,000     | 544,000     |
| Autres pays.....   | 10,368,000  | 2,082,000   |
| Total.....         | 211,614,000 | 166,747,000 |

*Importation et exportation par nature de marchandises.*

|   | Importation. | Exportation. |
|---|--------------|--------------|
| Objets alimentaires.....                                    | 73,600,000   | 124,200,000  |
| Matières brutes.....  | 69,400,000   | 21,700,000   |
| Objets manufacturés.....                                    | 54,800,000   | 10,600,000   |
| Machines, ustensiles et autres<br>moyens de production..... | 13,800,000   | 10,200,000   |
| Total.....  | 216,600,000  | 166,700,000  |

*Mouvement de la navigation en 1886.*

(Poids des cargaisons en tonneaux de registres anglais.)

|               | Navires à voiles. |         | Vapeurs. |         | Total.   |           |
|---------------|-------------------|---------|----------|---------|----------|-----------|
|               | Navires.          | Tonn.   | Navires. | Tonn.   | Navires. | Tonn.     |
| Entrées :     |                   |         |          |         |          |           |
| Cabotage..... | 13,619            | 170,319 | 11,778   | 225,591 | 25,397   | 395,910   |
| Long cours... | 12,660            | 622,467 | 9,968    | 944,303 | 22,628   | 1,566,770 |
| Sorties :     |                   |         |          |         |          |           |
| Cabotage....  | 14,869            | 157,277 | 11,616   | 249,166 | 26,485   | 406,443   |
| Long cours... | 12,457            | 127,736 | 10,573   | 382,976 | 23,030   | 510,712   |

*Effectif de la marine marchande.*

(Non compris les navires de 4 tonneaux et au-dessous.)

|                          | Navires à voiles.        |             | Vapeurs. |             |          |
|--------------------------|--------------------------|-------------|----------|-------------|----------|
|                          | Navires.                 | Tonneaux.   | Nombre.  | Tonneaux.   | Chevaux. |
| 1 <sup>er</sup> janvier. |                          |             |          |             |          |
| 1885.....                | 3,015                    | 190,633 1/2 | 274      | 90,710 1/2  | 22,083   |
| 1886.....                | 3,046                    | 188,923     | 281      | 89,615 1/2  | 22,122   |
| 1887.....                | 3,043                    | 184,677 1/2 | 281      | 87,822 1/2  | 22,110   |
| Total.                   |                          |             |          |             |          |
|                          | 1 <sup>er</sup> janvier. |             | Navires. | Tonneaux.   |          |
| 1885.....                |                          |             | 3,289    | 281,344     |          |
| 1886.....                |                          |             | 3,327    | 278,738 1/2 |          |
| 1887.....                |                          |             | 3,324    | 272,500     |          |

Le nombre des embarcations jaugeant 4 tonneaux et au-dessous est de 11,059.

## CHEMINS DE FER EN 1886.

Longueur des lignes en exploitation : 1,942 kilomètres.

## POSTES EN 1886.

Nombre des bureaux, 763; des lettres et cartes postales, 39,625,976; des échantillons et imprimés, 3,381,485; des journaux, 42,573,856.

## TÉLÉGRAPHES DE L'ÉTAT EN 1886.

Longueur des lignes, 4,037 kilomètres; des fils, 11,007 kilomètres, nombre des bureaux, 157. Outre les lignes télégraphiques de l'État il y a celles des chemins de fer, comptant 190 bureaux ouverts à la correspondance privée.

Nombre des dépêches : 538,000 intérieures, 718,000 internationales, 27,937 dépêches de service.

## ÉQUATEUR (RÉPUBLIQUE DE L').

Superficie : 643,280 kilomètres carrés. — Population en 1885, 1,004,651 habitants, plus 200,000 Indiens (évaluation). Capitale : Quito, 80,000 habitants. Autres villes : Guayaquil, 40,000 habitants, Cuenca, 30,000 habitants.

## FINANCES (en sucres, 1 sucre vaut 5 francs).

*Compte de l'exercice 1887.*

## Recettes.

|                                 |           |
|---------------------------------|-----------|
| Solde de l'année 1886.....      | 167,954   |
| Douanes.....                    | 3,385,411 |
| Dîmes.....                      | 561,847   |
| Eau-de-vie, tabac, poudre.....  | 178,863   |
| Sel.....                        | 305,911   |
| Timbre et enregistrement.....   | 173,984   |
| Recettes diversos.....          | 2,565,900 |
| Ressources extraordinaires..... | 2,534,528 |
| Total.....                      | 9,774,477 |

## Dépenses.

|  |           |
|--|-----------|
| Dette publique.....                    | 4,436,147 |
| Intérieur et instruction publique..... | 349,319   |

|                                      |           |
|--------------------------------------|-----------|
| Justice et police. . . . .           | 251,009   |
| Finances et autres dépenses. . . . . | 2,594,049 |
| Postes et télégraphes. . . . .       | 122,040   |
| Guerre et marine . . . . .           | 1,309,249 |
| Travaux publics. . . . .             | 511,555   |
| Reporté à l'année 1888. . . . .      | 200,017   |
| Total. . . . .                       | 9,774,177 |

DETTE PUBLIQUE AU 1<sup>er</sup> JANVIER 1888.

Dettes extérieures: 9,396,554 sucres, dette intérieure : 4,820,648 sucres, total 14,217,202 sucres.

## ARMÉE ET MARINE.

L'armée compte 4,730 hommes, dont 3,320 fantassins, 1,060 artilleurs et 350 cavaliers. La garde nationale comprend 68 bataillons d'infanterie, 2 bataillons d'artillerie et 9 bataillons de cavalerie.

La marine ne compte que quelques petits navires avec 6 canons.

## COMMERCE EN 1887.

L'importation s'est élevée à 11,462,523, l'exportation à 10,119,478 sucres; Guayaquil a participé à l'exportation pour 6,347,078 sucres.

Les principaux articles d'exportation de Guayaquil ont été le cacao (34,186,302 livres, valant 5,000,000 sucres), le café (2,105,456 livres, valant 420,000 sucres), le caoutchouc (240,000 sucres); puis les métaux précieux, les peaux, les chapeaux de paille, l'ivoire végétal, l'orseille, le quinquina, etc.

## NAVIGATION

Sont entrés en 1887 dans les ports de la République 550 navires (dont 227 vapeurs) jaugeant 253,947 tonneaux et dans le seul port de Guayaquil 204 navires (dont 102 vapeurs) de 137,083 tonneaux.

## CHEMINS DE FER EN EXPLOITATION.

212 kilomètres.

## POSTES.

Nombre de lettres, cartes postales et échantillons expédiés 3,024,034.

## TÉLÉGRAPHES.

Longueur des fils : 1,600 kilomètres. Nombre des bureaux : 33.

## ESPAGNE (ROYAUME D').

Superficie : 507,045 kilomètres carrés. — Population en décembre 1877, 16,631,869 habitants. Population évaluée pour 1886, 17,358,404 (les îles Canaries comprises pour 311,030 habitants). — Capitale : Madrid, 397,816 habitants.

Autres villes : Barcelone, 248,000 ; Séville 134,000 ; Valence. 143,000 ; Malaga, 115,008 ; Murcie, 91,000 ; Cadix, 65,000 ; Saragosse ; Grenade, 76,000.

FINANCES. — *Budget de l'exercice finissant le 30 juin 1889.*  
(En pesetas de 4 franc).

## Recettes.

|                                    |             |
|------------------------------------|-------------|
| Contributions directes.....        | 310,983 000 |
| — indirectes.....                  | 314,294,394 |
| Douanes.....                       | 172,993,000 |
| Timbre et entreprise en régie..... | 21,198,038  |
| Recettes des biens nationaux.....  | 7,944,000   |
| Revenu du trésor public.....       | 24,255,500  |
| Total.....                         | 851,667,932 |

## Dépenses.

|  |             |
|--|-------------|
| Liste civile.....                        | 9,350,000   |
| Corps législatifs.....                   | 1,940,205   |
| Dette publique.....                      | 279,099,611 |
| Dépenses judiciaires.....                | 1,361,276   |
| Indemnités et pensions.....              | 50,593,826  |
| Présidence du conseil des ministres..... | 1,148,959   |
| Ministère des affaires étrangères.....   | 5,300,620   |
| Grâce et justice.....                    | 59,092,859  |
| Ministère de la guerre.....              | 154,720,262 |
| — de la marine.....                      | 26,683,627  |
| — de l'intérieur.....                    | 31,186,581  |

|                              |             |
|------------------------------|-------------|
| — des travaux publics.....   | 100,385,507 |
| — des finances.....          | 20,826,784  |
| Contributions et rentes..... | 406,967,874 |
| Total.....                   | 848,657,985 |

## DETTE PUBLIQUE EN 1888.

|   |               |             |
|---|---------------|-------------|
| Dette consolidée à 5 p. 100<br>due aux États-Unis de l'Amé-<br>rique Nord.....  | 3,000,000     | 150,000     |
| Dette perpétuelle extérieure<br>à 4 p. 100.....                                 | 1,971,451,000 | 78,846,040  |
| Dette perpétuelle intérieure<br>à 4 p. 100.....                                 | 1,942,397,654 | 77,695,906  |
| Dette inscrite en faveur des<br>corporations civiles.....                       | 372,325,938   | 14,893,037  |
| Dette inscrite en faveur du<br>clergé.....                                      | 357,160,000   | »           |
| Dette amortissable à 4 p. 100<br>— extérieure amortis-<br>sable à 2 p. 100..... | 1,630,785,000 | 65,231,400  |
|   | 53,940,000    | 1,078,800   |
| Actions des travaux publics<br>— des routes.....                                | 1,007,000     | 25,175      |
|   | 513,000       | 12,825      |
| Arriéré dû aux fonctionnaires   | 2,075,120     | »           |
| Total.....  | 6,334,354,712 | 237,933,483 |

## ARMÉE.

Effectif de paix : 131,400, les colonies comprises pour 31,400 hommes. L'effectif de guerre serait de 869,353 hommes.

## MARINE DE GUERRE EN 1888.

|  | Canons. | Chevaux. |
|--|---------|----------|
| 3 frégates cuirassées.....                 | 43      | 9,000    |
| 1 frégate de 1 <sup>re</sup> classe.....   | 16      | 500      |
| 1 — de 2 <sup>e</sup> classe.....          | 6       | 360      |
| 3 croiseurs de 1 <sup>re</sup> classe..... | 22      | 43,200   |
| 4 — de 2 <sup>e</sup> classe.....          | 15      | 5,200    |
| 3 vapeurs à aubes.....                     | 6       | 400      |
| 5 avisos et goélettes.....                 | 13      | 1,564    |
| 12 canonnières.....                        | 20      | 3,709    |
| 39 petites embarcations.....               | 46      | 2,887    |
| 4 transports.....                          | 4       | »        |
| 1 aviso-transport.....                     | 3       | 1,500    |
| 3 chaloupes à vapeur.....                  | 7       | 160      |

ESPAGNE. — COMMERCE

859

|  |            |               |
|--|------------|---------------|
| 4 chasse-torpilleurs.....                  | 4          | »             |
| 12 bateaux-torpilleurs.....                | »          | 1,315         |
| 4 remorqueurs.....                         | 2          | »             |
| 6 navires-école et navires de dépôt.....   | 72         | 2,977         |
| 1 navire pour le service hydrographique... | »          | »             |
| 6 pontons.....                             | 12         | 435           |
| <b>114 navires.</b>                        | <b>288</b> | <b>43,304</b> |

*Production du vin en Espagne.*

La surface plantée en vigne est évaluée à 2 millions d'hectares, approximativement. La direction de l'agriculture porte à 28 millions d'hectol. la production de 1888, savoir :

| Régions,                   | Production<br>par hectare.<br>hectolitres. | Production<br>totale.<br>hectolitres. |
|----------------------------|--|---------------------------------------|
| Bassin castillan.....      | 45 85                                      | 5,283,303                             |
| — bétique.....             | 16 86                                      | 1,121,524                             |
| Versant méridional.....    | 11 39                                      | 1,003,270                             |
| Bassin ibérique.....       | 14 43                                      | 10 778,030                            |
| — édétan.....              | 15 23                                      | 5,543,013                             |
| Versant septentrional..... | 20 85                                      | 766,544                               |
| Bassin orétan.....         | 13 56                                      | 2,680,856                             |
| Iles.....                  | 20 31                                      | 730,574                               |
| <b>Royaume.....</b>        |  | <b>28,007,126</b>                     |

COMMERCE EN 1886.

*Par pays de provenance et de destination.*

(Valeurs en francs.)

| Pays.                  | Importation.       | Exportation.       |
|------------------------|--------------------|--------------------|
| France.....            | 245,300,000        | 338,900,000        |
| Grande-Bretagne.....   | 113,400,000        | 156,400,000        |
| Allemagne.....         | 103,100,000        | 12,300,000         |
| Belgique.....          | 29,000,000         | 6,700,000          |
| Portugal.....          | 6,700,000          | 33,300,000         |
| Suède et Norvège.....  | 29,300,000         | 2,100,000          |
| Russie.....            | 19,900,000         | 600,000            |
| Italie.....            | 14,400,000         | 8,900,000          |
| Turquie.....           | 8,900,000          | 300,000            |
| Pays-Bas.....          | 2,600,000          | 7,900,000          |
| Reste de l'Europe..... | 12,100,000         | 2,800,000          |
| <b>Europe.....</b>     | <b>584,700,000</b> | <b>670,200,000</b> |

|                        |             |             |
|------------------------|-------------|-------------|
| Amérique.....          | 174,800,000 | 139,700,000 |
| Asie et Australie..... | 62,500,000  | 7,000,000   |
| Afrique.....           | 30,200,000  | 10,200,000  |
| Autres.....            | 3,000,000   | »           |
| Total.....             | 855,200,000 | 727,100,000 |

*Par nature de marchandises.*

| Classes.   | Importation. | Exportation. |
|--|--------------|--------------|
| Céréales.....  | 53,200,000   | 41,400,000   |
| Boissons fermentées.....                             | 69,200,000   | 325,800,000  |
| Denrées coloniales.....                              | 55,400,000   | 3,600,000    |
| Tabac.....   | 43,100,000   | »            |
| Semences, fruits, herbes.....                        | »            | 67,7000      |
| Animaux et vivres animaux.....                       | 50,300,000   | 27,100,000   |
| Houille.....   | 26,000,000   | »            |
| Minéraux.....  | 5,900,000    | 62,500,000   |
| Métaux bruts et demi-bruts.....                      | 16,000,000   | 48,000,000   |
| Peaux, cuirs.....                                    | 26,400,000   | 5,300,000    |
| Matières textiles.....                               | 66,400,000   | 17,900,000   |
| Sparterie.....                                       | »            | 7,800,000    |
| Bois, liège.....                                     | 37,400,000   | 900,000      |
| Verreries et poteries.....                           | 4,900,000    | »            |
| Objets métalliques.....                              | 8,700,000    | 2,700,000    |
| Machines, vaisseaux, voitures, etc.                  | 41,600,000   | »            |
| Objets en cuir.....                                  | »            | 41,500,000   |
| Filés.....   | 15,400,000   | 900,000      |
| Tissus, corderie.....                                | 64,800,000   | 800,000      |
| Méubles, articles en bois.....                       | 6,600,000    | 200,000      |
| Bouchons de liège.....                               | »            | 16,700,000   |
| Papier.....  | 7,200,000    | 3,900,000    |
| Imprimés, cartes à jouer.....                        | »            | 2,200,000    |
| Drogueries, matières colorantes<br>et chimiques..... | 15,900,000   | 4,600,000    |
| Résines, graisses, huiles.....                       | 7,400,000    | 19,000,000   |
| Objets divers.....                                   | 234,300,000  | 76,800,000   |
| Total.....   | 855,200,000  | 727,300,000  |

## NAVIGATION EN 1886.

| Pavillon.     | Entrés.  |           | Sortis.  |           |
|---------------|----------|-----------|----------|-----------|
|               | Navires. | Tonneaux. | Navires. | Tonneaux. |
| Espagnol..... | 9,176    | 751,625   | 8,131    | 910,956   |
| Étranger..... | 9,917    | 2,183,884 | 9,030    | 4,920,233 |
| Total...      | 49,093   | 2,935,509 | 47,161   | 5,831,198 |

**EFFECTIF DE LA MARINE MARCHANDE EN 1886.**

Le nombre des navires à voiles jaugeant plus de 50 tonneaux, était de 1,450 jaugeant 269,578 tonneaux, celui des vapeurs de 100 tonneaux et au-dessus était de 356, jaugeant 260,308 tonneaux.

**CHEMINS DE FER EN EXPLOITATION EN 1886.**

9,309 kilomètres.

**POSTES EN 1886.**

Nombre des bureaux : 3,069. Service intérieur : Nombre des lettres, 90,345,607; cartes postales, 332,054; imprimés et échantillons de marchandises, 10,054,974; envois recommandés, 1,243,537; lettres avec déclaration de valeur, 62,148 (valeur 128,827,561 francs); service international : nombre des lettres, 11,955,213; cartes postales, 38,461; imprimés et échantillons de marchandises, 7,794,370; envois recommandés, 742,340; lettres avec déclaration de valeur, 13,356 (valeur, 16,904,865 francs).

**TÉLÉGRAPHES EN 1885.**

Nombre des bureaux, 914 (dont 502 bureaux de l'État), longueur des lignes, 17,839; des fils, 43,301 kilomètres. Nombre des dépêches, 3,322,687, dont 655,276 dépêches internationales, et 89,691 de transit.

Colonies espagnoles, voyez l'*Annuaire*, pour 1888.

---

**ÉTATS-UNIS (RÉPUBLIQUE FÉDÉRALE DES).**

Superficie des États: 2,084,351 milles carrés anglais; superficie des territoires: 1,206,019 milles carrés, soit environ 3,290,000 (les chiffres qui précèdent sont les évaluations du bureau de la statistique) Le mille carré équivalant à 2.58 kilomètres carrés, c'est donc à 8,483,000

kilomètres carrés que nous devons établir la superficie totale des États-Unis.

Population en 1880 : 50,155,783 habitants; avec Alaska, etc., etc., 50,445,336 habitants.

*Accroissement de la population des États-Unis.*

| Recensement de : | Habitants. | Accroissement annuel p. 100. |
|------------------|------------|------------------------------|
| 1790.....        | 3,929,827  | »                            |
| 1800.....        | 5,305,925  | 2.98                         |
| 1810.....        | 7,239,814  | 3.08                         |
| 1820.....        | 9,654,596  | 2.86                         |
| 1830.....        | 12,866,020 | 2.86                         |
| 1840.....        | 17,069,453 | 2.81                         |
| 1850.....        | 23,191,876 | 3.04                         |
| 1860.....        | 31,445,080 | 3.02                         |
| 1870.....        | 38,558,371 | 2.04                         |
| 1880.....        | 50,155,783 | 2.61                         |

Capitale: Washington, 147,293 habitants. — Principales villes: New-York (N.-York), 1,206,299; Philadelphie (Pensylv), 847,170; Brooklyn (N.-York) 566,663; Chicago (Illiu), 503,185; Boston (Mass.), 362,839; Saint-Louis (Missouri), 350,518; Baltimore (Maryl.), 332,313; Cincinnati (Ohio), 255,139; San-Francisco (Californie), 233,959; Nouvelle Orléans, 216,090; Cleveland (Ohio), 160,146; Pittsbourg (Pensylvanie), 156,396; Buffalo, 155,135 habitants.

Voyez dans l'*Annuaire* de 1882 la population des 100 principales villes d'après le recensement de 1880.

*Superficie et population par Etat en 1880.*

*États.*

| États et territoires. | Kilomètres carrés. | Habitants du sexe |          | Total.    |
|-----------------------|--------------------|-------------------|----------|-----------|
|                       |                    | masculin.         | féminin. |           |
| Massachusetts....     | 21,535             | 858,440           | 924,645  | 1,783,085 |
| Maine.....            | 85,570             | 324,058           | 324,878  | 648,836   |
| Connecticut.....      | 12,924             | 305,782           | 316,918  | 622,700   |
| Vermont.....          | 24,772             | 166,887           | 165,399  | 332,286   |
| New-Hampshire..       | 24,099             | 170,526           | 176,465  | 346,991   |
| Rhode-Islande....     | 3,237              | 133,030           | 143,501  | 276,531   |

|                                |                  |                   |                   |                   |
|--------------------------------|------------------|-------------------|-------------------|-------------------|
| New-York.....                  | 127,345          | 2,505,322         | 2,577,549         | 5,082,871         |
| Pensylvanie.....               | 117,103          | 2,136,655         | 2,146,236         | 4,282,891         |
| New-Jersey.....                | 20,240           | 559,922           | 471,194           | 1,131,116         |
| Maryland.....                  | 31,623           | 462,187           | 572,756           | 934,943           |
| Virginie occiden-<br>tale..... | 64,178           | 314,495           | 303,962           | 618,457           |
| Delaware.....                  | 5,309            | 74,108            | 72,500            | 146,608           |
| District de Colom-<br>be.....  | 181              | 83,578            | 94,046            | 177,624           |
| Virginie.....                  | 109,942          | 475,589           | 766,976           | 1,512,565         |
| Géorgie.....                   | 154,034          | 752,981           | 779,199           | 1,542,180         |
| Caroline du Nord.              | 135,322          | 687,908           | 711,842           | 1,399,750         |
| — du Sud..                     | 79,173           | 490,408           | 205,169           | 995,577           |
| Floride.....                   | 151,979          | 136,444           | 133,049           | 269,493           |
| Kentucky.....                  | 104,632          | 832,590           | 816,100           | 1,648,690         |
| Tennessee.....                 | 108,905          | 769,277           | 773,082           | 1,542,359         |
| Alabama.....                   | 135,322          | 622,629           | 639,876           | 1,262,505         |
| Mississipi.....                | 121,232          | 567,177           | 564,420           | 1,131,597         |
| Texas.....                     | 688,342          | 837,840           | 753,909           | 1,591,749         |
| Louisiane.....                 | 126,180          | 468,754           | 471,192           | 939,946           |
| Arkansas.....                  | 139,466          | 416,279           | 386,246           | 802,525           |
| Ohio.....                      | 106,341          | 1,613,935         | 1,584,126         | 3,198,062         |
| Illinois.....                  | 146,717          | 1,586,523         | 1,491,348         | 3,077,871         |
| Missouri.....                  | 179,778          | 1,127,187         | 1,041,193         | 2,168,380         |
| Indiana.....                   | 941,143          | 1,010,361         | 967,940           | 1,978,201         |
| Iowa.....                      | 145,099          | 848,136           | 776,479           | 1,624,615         |
| Michigan.....                  | 152,584          | 862,355           | 774,582           | 1,636,937         |
| Wisconsin.....                 | 145,137          | 680,069           | 635,428           | 1,315,497         |
| Minnesota.....                 | 215,907          | 419,149           | 361,624           | 780,773           |
| Kansas.....                    | 212,578          | 536,667           | 459,429           | 996,096           |
| Nébraska.....                  | 199,046          | 249,211           | 203,161           | 452,402           |
| Colorado.....                  | 269,154          | 129,121           | 65,196            | 194,327           |
| Californie.....                | 410,135          | 518,176           | 346,518           | 864,694           |
| Orégon.....                    | 248,707          | 103,381           | 71,387            | 174,768           |
| Névada.....                    | 287,701          | 42,019            | 20,247            | 62,266            |
| <b>Total des États.</b>        | <b>5,404,668</b> | <b>25,159,197</b> | <b>24,389,767</b> | <b>49,548,964</b> |

*Territoires.*

|                  |         |        |        |         |
|------------------|---------|--------|--------|---------|
| Nouveau Mexique. | 317,469 | 61,496 | 55,069 | 119,565 |
| Arizona.....     | 292,709 | 38,202 | 12,138 | 40,440  |
| Utah.....        | 220,063 | 74,509 | 69,454 | 143,963 |
| Washington.....  | 179,169 | 45,973 | 20,143 | 75,116  |
| Idaho.....       | 219,623 | 21,818 | 18,792 | 32,610  |
| Montana.....     | 378,331 | 28,177 | 10,982 | 39,159  |

|                 |                  |                |                |                |
|-----------------|------------------|----------------|----------------|----------------|
| Dakota.....     | 386,453          | 82,296         | 52,881         | 135,477        |
| Wyoming.....    | 253,525          | 44,452         | 6,637          | 20,789         |
| Total.....      | <u>2,247,042</u> | <u>359,923</u> | <u>247,196</u> | <u>606,819</u> |
| États-Unis..... | 7,651,710        | 25,518,820     | 24,636,963     | 50,155,783     |

*Nombre des immigrants qui ont abordé aux États-Unis dans les années ci-après :*

| Années.   | Nombre<br>des passagers<br>arrivés. | Immigrants<br>arrivés. |
|-----------|-------------------------------------|------------------------|
| 1867..... | 303.044                             | 298.967                |
| 1868..... | 288.188                             | 282.189                |
| 1869..... | 363.074                             | 352.768                |
| 1870..... | 402.920                             | 387.203                |
| 1871..... | 342.609                             | 321.350                |
| 1872..... | 422.978                             | 404.806                |
| 1873..... | 473.441                             | 459.802                |
| 1874..... | 327.949                             | 313.339                |
| 1875..... | 244.632                             | 227.498                |
| 1876..... | 489.994                             | 469.886                |
| 1877..... | 465.049                             | 441.857                |
| 1878..... | 457.776                             | 438.469                |
| 1879..... | 497.954                             | 477.826                |
| 1880..... | 484.196                             | 457.257                |
| 1881..... | 695.463                             | 669.431                |
| 1882..... | 816.272                             | 788.992                |
| 1883..... | 645.232                             | 603.323                |
| 1884..... | 560.563                             | 518.592                |
| 1885..... | 437.758                             | 395.346                |
| 1886..... | 358.281                             | 334.203                |
| 1887..... | 513.038                             | 490.109                |

## FINANCES.

*Résultats de l'exercice 1887-88.*

Le tableau ci-dessous résume les résultats budgétaires de l'exercice qui a pris fin le 30 juin 1888 et les compare aux résultats de l'exercice précédent :

| Recettes.    | Recettes.                        |                                  |
|--------------|----------------------------------|----------------------------------|
|              | Exercice<br>1887-88.<br>dollars. | Exercice<br>1886-87.<br>dollars. |
| Douanes..... | 219,397,077                      | 217,286,893                      |

## ÉTATS-UNIS. — DETTE

865

|                         |             |             |
|-------------------------|-------------|-------------|
| Rev. nu intérieur.....  | 124,823,973 | 118,823,394 |
| Recettes diverses.....  | 35,408,376  | 35,292,994  |
| Total des recettes..... | 379,329,426 | 371,403,278 |

## Dépenses

|                                |             |             |
|--------------------------------|-------------|-------------|
| Dépenses ordinaires.....       | 134,453,587 | 145,161,504 |
| Pensions.....                  | 81,575,937  | 75,029,402  |
| Intérêts de la dette.....      | 44,789,572  | 47,761,577  |
| Prime des obligat. rachetée .. | 8,270,843   | »           |

|   |             |             |
|---|-------------|-------------|
| Total des dépenses...<br>(Amortissement non compris.) | 269,089,939 | 267,732,480 |
| Excédent de recettes...                               | 110,239,487 | 103,671,098 |

Au 30 juin, l'actif net du Trésor en numéraire, passif déduit, res-ortait à 103,220,464 dollars, contre 40,853,369 au commencement de l'exercice, soit une augmentation d'actif de 62,367,092 dollars, malgré les sommes qui, depuis le 1<sup>er</sup> juillet 1887, ont été employées à racheter des obligations non échues.

L'exercice 1887-88 a réduit la dette publique de 113,841,080 dollars. Au 30 juin 1888, elle montait à 1,717,784,793 dollars, chiffre brut, capital et intérêts dus. Les ressources du Trésor étant de 714,033,484 dollars, dont 552,200,137 applicables à l'amortissement, la dette se réduit, chiffre net, à 1,165,584,756 dollars.

Le Trésor avait 313,753,617 dollars en or, monnaie ou lingots, et 280,514,982 en argent, monnaie ou lingots.

État de la dette au 1<sup>er</sup> juillet 1887.

|  | Capital.      | Intérêts.  |
|--|---------------|------------|
| Dettes portant intérêts :                                  |               |            |
| A 4 1/2 p. 100.....  | 250,000,000   |            |
| A 4 p. 100.....  | 737,975,850   |            |
| A 3 p. 100 .....   | 33,716,500    |            |
|  | 1,021,692,350 | 44,780,529 |
| Dettes à intérêts éteints.....                             | 6,415,165     |            |
| — ne portant pas d'intérêts..                              | 629,795,027   |            |
|  | 1,657,602,592 | 44,780,529 |
| Actif en caisse.....                                       | 482,433,917   |            |
| Dette proprement dite au 1 <sup>er</sup> juillet 1887..... | 1,175,168,675 |            |
| Dette proprement dite au 1 <sup>er</sup> juillet 1886..... | 1,282,445,844 |            |

*Aperçu des dettes des différents États de l'Union.*

(En milliers de dollars.)

| États.   | Dettes. |
|--|---------|
| Alabama, 1 <sup>er</sup> octobre 1887.....           | 12,193  |
| Arkansas, 1 <sup>er</sup> octobre 1885.....          | 5,108   |
| Californie, 1 <sup>er</sup> juillet 1887.....        | 2,698   |
| Caroline du Nord, 1 <sup>er</sup> décembre 1886..... | 15,422  |
| — du Sud, 1 <sup>er</sup> novembre 1887.....         | 6,198   |
| Colorado, 1 <sup>er</sup> décembre 1886.....         | »       |
| Connecticut, 1 <sup>er</sup> janvier 1887.....       | 4,270   |
| Delaware, 22 décembre 1887.....                      | 465     |
| Floride, 1 <sup>er</sup> janvier 1887.....           | 431     |
| Géorgie, 1 <sup>er</sup> octobre 1887.....           | 8,734   |
| Illinois, 1 <sup>er</sup> octobre 1885.....          | »       |
| Indiana, 1 <sup>er</sup> novembre 1886.....          | 6,007   |
| Iowa, 1 <sup>er</sup> juillet 1887.....              | 245     |
| Kansas, 1 <sup>er</sup> novembre 1887.....           | 815     |
| Kentucky, 1 <sup>er</sup> juillet 1887.....          | 4,180   |
| Louisiane, 1 <sup>er</sup> janvier 1887.....         | 11,983  |
| Maine, 1 <sup>er</sup> janvier 1887.....             | 5,157   |
| Maryland, 1 <sup>er</sup> octobre 1887.....          | 10,960  |
| Massachusetts, 1 <sup>er</sup> janvier 1887.....     | 31,430  |
| Michigan, 1 <sup>er</sup> juillet 1887.....          | 242     |
| Minnesota, 1 <sup>er</sup> août 1887.....            | 3,965   |
| Mississippi, 1 <sup>er</sup> janvier 1886.....       | 3,179   |
| Missouri, 1 <sup>er</sup> janvier 1887.....          | 10,537  |
| Nébraska, 1 <sup>er</sup> novembre 1887.....         | 449     |
| Nébraska, 5 janvier 1887.....                        | 484     |
| New-Hampshire, 1 <sup>er</sup> juin 1887.....        | 2,913   |
| New-Jersey, 1 <sup>er</sup> novembre 1886.....       | 4,496   |
| New-York, 1 <sup>er</sup> octobre 1887.....          | 7,444   |
| Ohio, 15 novembre 1886.....                          | 3,845   |
| Orégon, 1 <sup>er</sup> janvier 1885.....            | 110     |
| Pensylvanie, 1 <sup>er</sup> décembre 1887.....      | 15,861  |
| Rhode-Island, 23 octobre 1887.....                   | 1,341   |
| Tennessee, 1 <sup>er</sup> janvier 1886.....         | 17,000  |
| Texas, 1 <sup>er</sup> septembre 1885.....           | 4,238   |
| Vermont, 1 <sup>er</sup> août 1886.....              | »       |
| Virginie, 1 <sup>er</sup> octobre 1887.....          | 29,096  |
| — de l'Ouest, 1 <sup>er</sup> octobre 1886.....      | »       |
| Wisconsin, 1 <sup>er</sup> octobre 1887.....         | 2,252   |
| États.....   | 228,348 |

*(American almanac.)*

## ARMÉE EN 1888.

L'armée régulière, réduite, par la loi, à un effectif normal de 2,174 officiers et 25,000 hommes, ne forme que le noyau, autour duquel se groupent en cas de guerre les milices.

## MARINE MILITAIRE EN 1887.

| Espèce.           | 1 <sup>re</sup> classe. |            | 2 <sup>e</sup> classe. |           | 3 <sup>e</sup> classe. |            | 4 <sup>e</sup> classe. |           |
|-------------------|-------------------------|------------|------------------------|-----------|------------------------|------------|------------------------|-----------|
|                   | Nomb.                   | Can.       | Nomb.                  | Can.      | Nomb.                  | Can.       | Nomb.                  | Can.      |
| Navires blindés.  | 5                       | 20         | 5                      | 40        | 8                      | 16         | »                      | »         |
| Vapeurs à hélice. | 8                       | 402        | 4                      | 48        | 21                     | 144        | 4                      | 9         |
| — à aubes.        | »                       | »          | »                      | »         | 1                      | 6          | 1                      | 4         |
| Navires à voiles. | 3                       | 16         | 2                      | 6         | 5                      | 46         | 1                      | 1         |
| Bateaux-torpilles | »                       | »          | »                      | »         | 1                      | »          | 1                      | 1         |
| Remorqueurs...    | »                       | »          | »                      | »         | »                      | »          | 13                     | 3         |
| <b>Total...</b>   | <b>46</b>               | <b>438</b> | <b>11</b>              | <b>64</b> | <b>36</b>              | <b>182</b> | <b>20</b>              | <b>18</b> |

| Espèce.                | Nombre.   |            |
|------------------------|-----------|------------|
|                        | Nombre.   | Canons.    |
| Navires blindés....    | 48        | 46         |
| Vapeurs à hélice.....  | 37        | 273        |
| — à aubes.....         | 2         | 10         |
| Navires à voiles.....  | 11        | 69         |
| Bateaux-torpilles..... | 2         | 1          |
| Remorqueurs.....       | 13        | 3          |
| <b>Total.....</b>      | <b>83</b> | <b>408</b> |

## PRODUCTION ET CONSOMMATION DES MÉTAUX PRÉCIEUX.

## I. — Production dans l'univers entier.

La production du monde entier, en 1883, 1884, 1885 et 1886 (années solaires) est chiffrée comme suit :

| Années.   | OR.              |                    | ARGENT.          |                    |
|-----------|------------------|--------------------|------------------|--------------------|
|           | Poids en kilogr. | Valeur en dollars. | Poids en kilogr. | Valeur en dollars. |
| 1883..... | 143.533          | 95.392.000         | 2.769.197        | 115.088.000        |
| 1884..... | 153.017          | 101.694.000        | 2.804.725        | 116.564.000        |
| 1885..... | 154.942          | 102.975.000        | 3.062.009        | 127.257.000        |
| 1886..... | 147.097          | 97.764.000         | 3.137.175        | 130.383.000        |

Le kilogramme d'or est compté pour 664.6 dollars, et le kilogramme d'argent pour 41.56 dollars.

Pour 1886, voici les principaux éléments des valeurs totales qui viennent d'être indiquées :

*Or* : États-Unis, 35,000,000 de dollars; Australie, 26,425,000; Chine, 3,650,000; Venezuela, 3,336,000; Colombie, 2,500,000; Afrique, 1,438,000; Autriche-Hongrie, 1,106,000, etc.

*Argent* : États-Unis, 51,600,000 de dollars; Mexique, 33,000,000; Bolivie, 16,000,000; Chili, 7,495,000; Allemagne, 6,500,000; Pérou, 4,000,000; Espagne, 2,258,000, etc.

## II. — Production aux États-Unis.

| Années.    | OR.<br>dollars. | ARGENT.<br>dollars. | Total.<br>dollars. |
|------------|-----------------|---------------------|--------------------|
| 1880. .... | 39.000 000      | 39.200 000          | 75.200.000         |
| 1881.....  | 34.700.000      | 43.000.000          | 77.700.000         |
| 1882.....  | 32.500.000      | 46.800.000          | 79.300.000         |
| 1883.....  | 30.000.000      | 46.200.000          | 76.200.000         |
| 1884.....  | 30.800.000      | 48.800.000          | 79.600.000         |
| 1885.....  | 31.800.000      | 51.600.000          | 83.400.000         |
| 1886.....  | 35.000.000      | 51.000.000          | 86.000.000         |
| 1887.....  | 33.100.000      | 53.400.000          | 86.500.000         |

Pour 1886, les États qui ont fourni le plus d'or, sont : la Californie, 14,725,000 dollars; le Colorado, 4,450,000; le Montana, 4,525,000; le Nevada, 3,090,000; le Dakota, 2,700,000; l'Idaho, 1,800,000; l'Arizona, 1,110,000.

## Consommation.

Pour les États-Unis, la consommation industrielle a fait l'objet d'une enquête spéciale en 1885, dont les résultats peuvent se résumer de la manière suivante :

### Matières d'or et d'argent utilisées par l'industrie en 1885, aux États-Unis.

|   | OR.<br>dollars.   | ARGENT.<br>dollars. |
|---|-------------------|---------------------|
| Monnaies des États-Unis.....            | 2.827 378         | 133.644             |
| Métal en barres.....                    | 6.234.034         | 4.436.603           |
| Monnaies étrangères.....                | 178 913           | 62.708              |
| Bijoux, orfèvrerie, argenterie, etc.... | 847.715           | 245.413             |
| Pépites, métal à l'état natif.....      | 502.893           | 103.272             |
| Métal en feuilles ou en fil.....        | 561.187           | 216.773             |
| <b>Total.....</b>                       | <b>14.152 120</b> | <b>5.198.413</b>    |

Voici maintenant quel aurait été l'emploi de ces diverses matières.

Les 11,152,120 dollars d'or consommés se seraient partagés ainsi : bijouterie et montres, 9,009,747; dorure, 695,715; or en feuilles, 677,354; instruments d'optique, 290,743; appareils de chirurgie et dentistes, 174,786; plumes, 56,455; chimie, 56,376; divers, 290,743.

Les 5,198,413 dollars d'argent se répartiraient comme suit : argenture, plaqué, 2,262,756; montres et bijouterie, 1,712,498; photographie et miroiterie, 600,000; chimie, 381,088; chirurgie, dentistes, 127,801; instruments d'optique, 56,568; argent en feuilles, 46,121; plumes, 4,058; divers, 7,523.

## COMMERCE.

*Année finissant le 30 Juin 1887.*

Sans les métaux précieux (en dollars).

| Pays de provenance ou de destination.                  | Importation.<br>1886-87. | Exportation.<br>1887-87. |
|--|--------------------------|--------------------------|
| Grande-Bretagne.....                                   | 165.067.000              | 363.401.000              |
| France.....  | 68.408.000               | 55.682.000               |
| Allemagne.....   | 80.648.000               | 57.347.000               |
| Belgique.....  | 8.064.000                | 27.239.000               |
| Pays-Bas.....  | 9.923.000                | 18.446.000               |
| Suède et Norvège.....                                  | 3.113.000                | 3.077.000                |
| Danemark (et Antilles dan.)..                          | 839.000                  | 4.497.000                |
| Russie (et possessions russes)..                       | 4.443.000                | 7.735.000                |
| Espagne (et poss. espagnoles)..                        | 14.285.000               | 13.060.000               |
| Portugal (et poss. portug.)....                        | 1.767.000                | 4.870.000                |
| Italie.....  | 19.388.000               | 12.056.000               |
| Suisse.....  | 13.578.000               | 50.000                   |
| Autriche.....  | 8.522.000                | 680.000                  |
| Roumanie, Grèce, Turquie (et possessions turques)..... | 6.086.000                | 939.000                  |
| Amerique du nord anglaise...                           | 38.046.000               | 33.495.000               |
| Cuba, Portorico.....                                   | 54.477.000               | 41.846.000               |
| Antilles anglaises, Guyanne et Honduras.....           | 14.613.000               | 8.238.000                |
| Haïti et Républ. Dominicaine..                         | 3.433.000                | 4.074.000                |
| Mexique... ..  | 14.720.000               | 7.267.000                |
| Amérique centrale.....                                 | 7.638.000                | 2.861.000                |
| États-Unis de Colombie.....                            | 3.951.000                | 5.974.000                |
| Bésil.....   | 52.953.000               | 8.072.000                |

|  |                    |                    |
|--|--------------------|--------------------|
| République Argentine, Uruguay<br>et Vénézuëla .....          | 15.180.000         | 9.832.000          |
| Pérou et Chili.....  | 3.325.000          | 2.780.000          |
| Possessions françaises.....                                  | 479.000            | 1.772.000          |
| — néerlandaises....  | 739.000            | 772.000            |
| Chine et Japon (y compris<br>Hong-Kong).....                 | 37.827.000         | 12.507.000         |
| Inde anglaise et Australie....                               | 23.247.000         | 13.446.000         |
| Indes néerlandaises.....                                     | 2.978.000          | 2.169.000          |
| Iles Sandwich.....   | 9.922.000          | 3.521.000          |
| Possessions anglaises de la<br>Méditerranée et de l'Afrique. | 1.239.000          | 2.187.000          |
| Autres pays.....   | 4.581.000          | 3.401.000          |
| Total.....   | <u>692.319.000</u> | <u>703.023.000</u> |

*Commerce par nature de marchandises.*

(En dollars.)

|  | Importation.<br>1896-97. | Exportation.<br>1896-97. |
|--|--------------------------|--------------------------|
| Céréales.....  | 40.600.000               | 166.300.000              |
| Boissons.....  | 10.400.000               | 1.700.000                |
| Denrées coloniales.....                                  | 165.600.000              | 13.300.000               |
| Tabac.....   | 12.200.000               | 29.200.000               |
| Semences, fruits, herbes....                             | 23.900.000               | 6.100.000                |
| Animaux et vivres animaux...                             | 15.900.000               | 107.500.000              |
| Matières combustibles.....                               | 2.700.000                | 4.500.000                |
| Minéraux, pierres, terres....                            | 5.400.000                | 2.600.000                |
| Métaux bruts et demi-bruts...                            | 43.200.000               | 3.400.000                |
| Crins, peaux, cuirs.....                                 | 43.900.000               | 15.700.000               |
| Étoffes à filer.....                                     | 48.800.000               | 206.300.000              |
| Bois.....  | 13.200.000               | 15.700.000               |
| Poteries, verreries.....                                 | 13.000.000               | 1.200.000                |
| Objets métalliques, quincaillerie,<br>machines, etc..... | 14.800.000               | 21.500.000               |
| Objets en cuir, gomme, etc...                            | 17.000.000               | 2.300.000                |
| Filets.....  | 5.200.000                | 10.200.000               |
| Tissus, corderies, etc.....                              | 131.600.000              | 6.700.000                |
| Papier, objets de carton....                             | 2.000.000                | 1.100.000                |
| Articles en bois, en paille, etc.                        | 2.100.000                | 4.900.000                |
| Bijouterie, œuvres d'art.....                            | 18.500.000               | 1.300.000                |
| Imprimés.....  | 3.700.000                | 1.500.000                |
| Engrais, rognures.....                                   | 1.800.000                | 8.700.000                |
| Drogueries, matières colorantes<br>et chimiques.....     | 36.100.000               | 10.200.000               |

| ÉTATS-UNIS. — COMMERCE           |                    | 871                |
|----------------------------------|--------------------|--------------------|
| Résines, graisses, huiles.....   | 23.100.000         | 57.200.000         |
| Autres marchandises.....         | 27.600.000         | 3.800.000          |
| <b>Total des marchandises...</b> | <b>692.300.000</b> | <b>703.000.000</b> |
| — des métaux précieux.           | 60.200.000         | 22.700.000         |
| <b>Total général....</b>         | <b>752.500.000</b> | <b>725.700.000</b> |

Le commerce de transit a été de 42,766,121 dollars.

*Commerce extérieur pendant les 12 mois  
des années solaires 1888 et 1887.*

| Marchandises.                       | 1888.<br>dollars. | 1887.<br>dollars. |
|-------------------------------------|-------------------|-------------------|
| Importations.....                   | 725,202,489       | 708,818,478       |
| Exportations (produits indigènes).. | 679,614,181       | 703,319,692       |
| Réexportations (prod. étrangers)..  | 12,463,266        | 11,981,352        |
| <i>Or et argent.</i>                |                   |                   |
| Importations.....                   | 26,868,742        | 61,661,913        |
| Exportations et réexportations....  | 64,406,852        | 36,789,414        |

Voici maintenant quelques indications supplémentaires :

*I. — Importations (marchandises).*

Les importations se décomposent comme il suit en ce qui touche le régime douanier des articles importés :

|                              | 1888.<br>dollars.  | 1887.<br>dollars.  |
|------------------------------|--------------------|--------------------|
| Marchandises non taxées..... | 248,403,718        | 239,781,913        |
| — taxées.....                | 476,793,771        | 469,036,565        |
| <b>Totaux.....</b>           | <b>725,202,489</b> | <b>708,818,478</b> |

Les importations venues directement des pays étrangers montent à 672 millions de dollars en 1887 et à 686 en 1888. Comme moyens de transport, elles se partagent ainsi qu'il suit :

|                                      | 1888.                | 1887.        |
|--------------------------------------|----------------------|--------------|
|                                      | millions de dollars. |              |
| Par terra.....                       | 34.8                 | 30.1         |
| Par navires américains, à voile..... | 63.6                 | 67.4         |
| — — à vapeur.....                    | 51.6                 | 57.2         |
| — étrangers, à voile.....            | 510.7                | 483.8        |
| — — à vapeur.....                    | 64.5                 | 69.9         |
| <b>Totaux.....</b>                   | <b>725.2</b>         | <b>708.0</b> |

Voici la répartition par nature de marchandises :

|  | 1888.                | 1887.        |
|--|----------------------|--------------|
|  | millions de dollars. |              |
| De rées alimentaires, animaux vivants.....                                   | 231.5                | 214.2        |
| Matières brutes à l'usage de l'industrie nationale.....                      | 170.0                | 172.9        |
| Objets ouvrés, au moins en partie, à l'usage des usines et manufactures..... | 84.3                 | 83.7         |
| Objets fabriqués, prêts à être consommés..                                   | 145.3                | 141.9        |
| Articles de luxe, etc.....   | 94.4                 | 96.4         |
| <b>Totaux.....</b>   | <b>725.2</b>         | <b>708.8</b> |

*L. — Exportations (produits indigènes).*

La statistique officielle groupe comme il suit les articles exportés :

|                              | 1888.                | 1887.        |
|------------------------------|----------------------|--------------|
|                              | millions de dollars. |              |
| Agriculture.....             | 491.4                | 524.6        |
| Mines.....                   | 10.9                 | 14.2         |
| Forêts.....                  | 24.9                 | 22.4         |
| Pêches.....                  | 6.7                  | 5.3          |
| Divers.....                  | 3.9                  | 5.8          |
| <b>Matières brutes.....</b>  | <b>546.8</b>         | <b>572.3</b> |
| <b>Objets fabriqués.....</b> | <b>132.8</b>         | <b>131.0</b> |
| <b>Totaux.....</b>           | <b>679.6</b>         | <b>703.3</b> |

On voit que les exportations ont diminué de 23.7 millions de dollars. Voici les principales diminutions et augmentation ayant produit cette moins-value nette :

*Diminutions.* — Froment, 44.1 millions de dollars en 1888 contre 85.2 en 1887; farine de froment, 50.2 millions contre 55.5; sucre, 2.4 millions contre 7.3; objets en coton, 11 millions contre 13.9; peaux et pelleteries, 3.5 millions contre 5.4; tabac, 18.6 millions contre 20.9.

*Augmentations.* — Bêtes bovines, 12.9 millions de dollars en 1888, contre 8.7 en 1887; houblon, 2.2 millions de dollars contre 900,000 dollars; saumon salé, 2.9 millions contre 1.6; coton brut, 225.1 millions contre 215.9; minerai de cuivre, 6.7 millions contre 2.7; cuivre

en lingot, barres, etc , 4.8 millions contre 1.2; fer, acier, objets en fer, en acier, 19.5 millions contre 16.2; bois et objets en bois, 24.8 millions contre 20.8; charbon de terre, 6.8 millions contre 5.4.

Voici comment la voie de terre et les divers pavillons se partagent l'exportation :

|                                       | 1886.                | 1887.        |
|---------------------------------------|----------------------|--------------|
|                                       | millions de dollars. |              |
| Par terre.....                        | 22.3                 | 19.6         |
| Par navires américains, à vapeur..... | 35.2                 | 32.4         |
| — — à voile.....                      | 38.8                 | 34.6         |
| — étrangers, à vapeur.....            | 484.9                | 505.6        |
| — — à voile.....                      | 98.4                 | 111.4        |
| <b>Totaux.....</b>                    | <b>679.6</b>         | <b>703.3</b> |

## II. — Or et argent.

L'importation des métaux précieux en 1888 éomprend : or en lingots, 1.6 millions de dollars; monnaies d'or de l'Union, 1.2 million; monnaies d'or étrangères, 8 2 millions; total pour l'or, 11 millions; argent en lingots, 6 millions de dollars; monnaies d'argent de l'Union, 238,956 dollars; monnaies d'argent étrangères, 9.7 millions; total pour l'argent : 15.9 millions.

L'exportation monte à 51.2 millions de dollars, dont : or, 28.6, et argent, 22.6. La réexportation porte sur 13.2 millions de dollars : or, 6 millions; argent, 7.2 millions.

## COTON.

| Por                   | Quantités reçues le                             |   | Dont on a exporté dans l'année finissant           |
|-----------------------|---|---|--|
|                       | 1 <sup>er</sup> septem-<br>bre 1888.<br>balles. | 1 <sup>er</sup> septem-<br>bre 1887.<br>balles. | le 1 <sup>er</sup> sep-<br>tembre 1888.<br>balles. |
| Louisiane.....        | 4,780,375                                       | 4,764,151                                       | 4,522,687  |
| Alabama.....          | 207,377   | 216,142   | 62,488   |
| Caroline du Sud.....  | 441,825   | 389,604   | 287,621  |
| Géorgie.....          | 960,927   | 835,593   | 440,230  |
| Texas.....            | 689,701   | 754,252   | 333,956  |
| Floride.....          | 34,960  | 27,212  | 3,446  |
| Caroline du Nord..... | 232,552   | 196,637   | 121,903  |

|                        |                  |                  |                  |
|------------------------|------------------|------------------|------------------|
| Virginie.....          | 976,344          | 815,394          | 467,764          |
| New-York.....          | 97,584           | 97,907           | 918,984          |
| Boston.....            | 98,296           | 105,417          | 241,727          |
| Baltimore.....         | 55,161           | 60,484           | 164,111          |
| Philadelphie, etc..... | 27,560           | 58,534           | 73,834           |
| Portland, etc.....     | »                | »                | »                |
| San-Francisco.....     | »                | »                | 239              |
| <b>Total 1888.....</b> | <b>5,602,632</b> | <b>5,320,624</b> | <b>4,638,984</b> |
| <b>— 1887.....</b>     | <b>»</b>         | <b>»</b>         | <b>4,458,326</b> |

En ajoutant les envois directs aux fabriques, nous trouvons ce qui suit :

|                                      | 1887-88.<br>balles. | 1884-87.<br>balles. | 1885-86.<br>balles. |
|--------------------------------------|---------------------|---------------------|---------------------|
| Reçu aux ports d'exportation..       | 5,602,632           | 5,320,624           | 5,396,686           |
| Envois directs aux manufactures..... | 974,702             | 795,070             | 813,529             |
| <b>Total....</b>                     | <b>6,574,334</b>    | <b>6,115,694</b>    | <b>6,210,215</b>    |

|   |                  |                  |                  |
|---|------------------|------------------|------------------|
| En outre, manufacture dans le Sud, non compris dans les chiffres ci-dessus..... | 443,373          | 397,929          | 340,000          |
| <b>Total de l'année.....</b>  | <b>7,017,707</b> | <b>6,513,623</b> | <b>6,550,215</b> |

Voici le montant des récoltes, année par année, depuis 1837 :

| Années.  | Balles.   | Années.  | Balles.   | Années.  | Balles.   |
|----------|-----------|----------|-----------|----------|-----------|
| 1837-38. | 7,017,707 | 1871-72. | 2,974,354 | 1852-53. | 3,352,862 |
| 1836-37. | 6,543,623 | 1870-71. | 4,352,317 | 1851-52. | 3,090,029 |
| 1835-36. | 6,550,215 | 1869-70. | 3,454,946 | 1850-51. | 2,415,257 |
| 1834-35. | 5,669,021 | 1868-69. | 2,439,039 | 1849-50. | 1,471,706 |
| 1833-34. | 5,714,052 | 1867-68. | 2,498,895 | 1848-49. | 2,808,596 |
| 1832-33. | 6,992,234 | 1866-67. | 2,059,271 | 1847-48. | 2,424,113 |
| 1831-32. | 5,435,845 | 1865-66. | 2,228,987 | 1846-47. | 1,860,479 |
| 1830-31. | 6,589,329 | 1864-65. | 1,861-65. | 1845-46. | 2,170,537 |
| 1829-30. | 5,757,397 | 1860-61. | 3,826,086 | 1844-45. | 2,484,662 |
| 1828-29. | 5,073,531 | 1859-60. | 4,823,770 | 1843-44. | 2,408,579 |
| 1827-28. | 4,841,265 | 1858-59. | 3,994,481 | 1842-43. | 2,394,203 |
| 1826-27. | 4,485,423 | 1857-58. | 3,238,902 | 1841-42. | 1,688,675 |
| 1825-26. | 4,669,288 | 1856-57. | 3,056,519 | 1840-41. | 1,639,353 |
| 1824-25. | 3,832,994 | 1855-56. | 3,645,345 | 1839-40. | 2,181,749 |
| 1823-24. | 4,170,388 | 1854-55. | 2,932,339 | 1838-39. | 1,363,403 |
| 1822-23. | 3,930,508 | 1853-54. | 3,035,027 | 1837-38. | 1,804,797 |

*Consommation de coton en balles de 400 livres anglaises.*

| Années.              | EUROPE.          |            | Total de l'Europe. |
|----------------------|------------------|------------|--------------------|
|                      | Grande-Bretagne. | Continent. |                    |
| 1887-88.....         | 3,861,000        | 3,770,000  | 7,631,000          |
| 1886-87.....         | 3,694,000        | 3,640,000  | 7,334,000          |
| 1885-87.....         | 5,628,000        | 3,465,000  | 7,093,000          |
| 1884-85.....         | 3,433,000        | 3,255,000  | 6,688,000          |
| 1883-84.....         | 3,666,000        | 3,380,000  | 7,046,000          |
| 1882-83.....         | 3,744,000        | 3,380,000  | 7,124,000          |
| 1881-82.....         | 3,640,000        | 4,198,000  | 6,838,000          |
| 1880-81.....         | 3,572,000        | 2,956,000  | 6,528,000          |
| 1879-80.....         | 3,350,000        | 2,750,000  | 4,100,000          |
| 1878-79.....         | 2,843,000        | 2,596,000  | 5,439,000          |
| Moyenne de 6 années. | 3,469,000        | 3,043,000  | 6,512,000          |
| 1877-78.....         | 3,038,000        | 2,509,000  | 5,547,000          |
| 1876-77.....         | 3,183,000        | 2,378,000  | 5,561,000          |
| 1875-76.....         | 3,176,000        | 2,403,000  | 5,579,000          |
| 1874-75.....         | 3,088,000        | 2,240,000  | 5,328,000          |
| 1873-74.....         | 3,128,000        | 2,064,000  | 5,192,000          |
| 1872-73.....         | 3,084,000        | 2,032,000  | 5,116,000          |
| Moyenne de 6 années. | 3,116,000        | 2,271,000  | 5,387,000          |
| 1871-72.....         | 3,015,000        | 2,057,000  | 5,072,000          |
| 1870-71.....         | 2,805,000        | 1,906,000  | 4,711,000          |
| 1869-70.....         | 2,663,000        | 1,584,000  | 4,247,000          |
| 1868-69.....         | 2,465,000        | 1,461,000  | 3,926,000          |
| 1867-68.....         | 2,369,000        | 1,703,000  | 4,099,000          |
| 1866-67.....         | 2,560,000        | 1,703,000  | 4,263,000          |
| Moyenne de 6 années. | 2,646,000        | 1,740,000  | 4,386,000          |

## ÉTATS-UNIS.

| Années.      | Total des États-Unis. |         |             | Le monde entier. |
|--------------|-----------------------|---------|-------------|------------------|
|              | Nord.                 | Sud.    | États-Unis. |                  |
| 1887-88..... | 2,030,000             | 500,000 | 2,530,000   | 10,161,000       |
| 1886-87..... | 1,972,000             | 451,000 | 2,423,000   | 9,757,000        |
| 1885-85..... | 1,890,000             | 388,000 | 2,278,000   | 9,371,000        |
| 1884-85..... | 1,608,000             | 301,000 | 1,909,000   | 8,597,000        |
| 1883-84..... | 1,865,000             | 379,000 | 2,244,000   | 9,290,000        |
| 1882-83..... | 1,993,000             | 382,000 | 2,375,000   | 9,499,000        |
| 1881-82..... | 1,931,000             | 266,000 | 2,197,000   | 9,035,000        |
| 1880-81..... | 1,884,000             | 234,000 | 2,118,000   | 8,646,000        |

|                   |           |         |           |           |
|-------------------|-----------|---------|-----------|-----------|
| 1879-80.....      | 1,779,000 | 202,000 | 1,981,000 | 8,081,000 |
| 1878-79.....      | 1,615,000 | 169,000 | 1,784,000 | 7,223,000 |
| Moy. de 6 années. | 1,815,000 | 272,000 | 2,117,000 | 8,629,000 |
| 1877-78.....      | 1,558,000 | 167,000 | 1,725,000 | 7,272,000 |
| 1876-77.....      | 1,418,000 | 161,000 | 1,579,000 | 7,140,000 |
| 1875-76.....      | 1,344,000 | 159,000 | 1,503,000 | 7,052,000 |
| 1874-75.....      | 1,169,000 | 159,000 | 1,328,000 | 6,656,000 |
| 1873-74.....      | 1,299,000 | 141,000 | 1,440,000 | 6,632,000 |
| 1872-73.....      | 1,157,000 | 152,000 | 1,309,000 | 6,425,000 |
| Moy. de 6 années. | 1,324,000 | 157,000 | 1,481,000 | 6,868,000 |
| 1871-72.....      | 1,108,000 | 132,000 | 1,240,000 | 6,312,000 |
| 1870-71.....      | 1,009,000 | 100,000 | 1,109,000 | 5,820,000 |
| 1869-70.....      | 913,000   | 99,000  | 1,012,000 | 5,259,000 |
| 1868-69.....      | 965,000   | 88,000  | 1,053,000 | 4,979,000 |
| 1867-68.....      | 894,000   | 65,000  | 959,000   | 5,058,000 |
| 1866-67.....      | 746,000   | 76,000  | 822,000   | 5,085,000 |
| Moy. de 6 années. | 939,000   | 94,000  | 1,033,000 | 5,419,000 |

Si l'on ajoute l'Inde, la consommation s'établit à peu près ainsi :

|            | Consommation générale. | Grande-Bretagne. | Continent européen. | États-Unis. | Indes.     | Total. |
|------------|------------------------|------------------|---------------------|-------------|------------|--------|
| 1887-88... | 3,861,000              | 3,770,000        | 2,530,000           | 750,000     | 10,911,000 |        |
| 1886-87... | 3,694,000              | 3,640,000        | 2,423,000           | 711,800     | 10,468,000 |        |
| 1885-86... | 3,628,000              | 3,465,000        | 2,278,000           | 630,300     | 10,001,300 |        |
| 1884-85... | 3,433,000              | 3,255,000        | 1,909,000           | 584,800     | 9,181,000  |        |
| 1883-84... | 3,666,000              | 3,380,000        | 2,214,000           | 520,700     | 9,810,700  |        |
| 1882-83... | 3,744,000              | 3,380,000        | 2,375,000           | 447,400     | 9,946,400  |        |
| 1881-82... | 3,640,000              | 3,198,000        | 2,197,000           | 389,600     | 9,424,600  |        |
| 1880-81... | 3,572,000              | 2,956,000        | 2,118,000           | 371,400     | 9,017,400  |        |
| 1879-80... | 4,350,000              | 2,750,000        | 1,981,000           | 301,480     | 8,382,480  |        |
| 1878-79... | 2,843,000              | 2,596,000        | 1,784,000           | 262,230     | 7,485,230  |        |

*Navigation de l'année finissant le 30 Juin 1888.*

|                         | Entrés. |        | Dont chargés. |        |
|-------------------------|---------|--------|---------------|--------|
|                         | Nbre.   | Tonn.  | Nbre.         | Tonn.  |
| Navires américains..... | 9,496   | 3,365  | 7,377         | 2,850  |
| Navires étrangers.....  | 21,342  | 12,451 | 16,701        | 10,395 |
| Long cours.....         | 30,838  | 15,816 | 24,078        | 13,245 |
| Navires américains..... | 9,463   | 3,259  | 5,935         | 2,601  |
| Navires étrangers.....  | 21,319  | 12,494 | 13,380        | 11,179 |
| Long cours.....         | 30,782  | 15,753 | 19,315        | 13,780 |

*Effectif de la marine marchande en 1886-87.*

|                                      |               |                  |
|--------------------------------------|---------------|------------------|
| Vapeurs.....                         | 5.484         | 4.542.717        |
| Voiliers.....                        | 15.735        | 2.170.158        |
| Bateaux de canal.....                | 910           | 99.452           |
| Barges.....                          | 937           | 293.518          |
| Navires de long cours, enregistrés.. | 1.512         | 989.412          |
| Baleiniers.....                      | —             | 409              |
| Navires de cabotage.....             | 19.849        | 3.040.735        |
| Barques de pêcheurs de la morue..    | 1.593         | 79.547           |
| <b>Total.....</b>                    | <b>23 063</b> | <b>4.405.845</b> |

*Répartition de la marine marchande en 1887.*

(Le tonnage est exprimé en milliers de tonneaux).

|                       | Navires à voiles. |              | Vapeurs.     |              |
|-----------------------|-------------------|--------------|--------------|--------------|
|                       | Nbre.             | Tonn.        | Nbre.        | Tonn.        |
| Océan atlantique..... | 13.652            | 4.665        | 2.680        | 774          |
| Mississipi.....       | 1                 | »            | 1.444        | 218          |
| Lacs intérieurs.....  | 1.286             | 316          | 1.225        | 390          |
| Océan pacifique.....  | 796               | 190          | 432          | 161          |
| <b>Total.....</b>     | <b>45.735</b>     | <b>2.471</b> | <b>5.484</b> | <b>1.543</b> |

|                       | Bateaux de canal et barges. |            | Total.        |              |
|-----------------------|-----------------------------|------------|---------------|--------------|
|                       | Nbre.                       | Tonn.      | Nbre.         | Tonn.        |
| Océan atlantique..... | 1.058                       | 499        | 17.390        | 2.638        |
| Mississipi, etc.....  | 448                         | 109        | 1.293         | 327          |
| Lacs intérieurs..     | 633                         | 78         | 3.144         | 784          |
| Océan pacifique.....  | 8                           | 6          | 1.236         | 357          |
| <b>Total..</b>        | <b>4.847</b>                | <b>392</b> | <b>23.063</b> | <b>4.106</b> |

## CHEMINS DE FER.

Il y avait au 31 décembre 1887 en exploitation :

| Dans les Etats.                | Milles         |                |
|--------------------------------|----------------|----------------|
|                                | anglaises.     | Kilomètres.    |
| De la Nouvelle-Angleterre..... | 6.454          | 10.386         |
| Du Milieu.....                 | 20.339         | 32.732         |
| Du Sud.....                    | 23.820         | 38.334         |
| De l'Ouest.....                | 91.935         | 147.952        |
| Du Pacifique.....              | 7.954          | 12.801         |
| <b>Total 1887</b>              | <b>150.502</b> | <b>242.205</b> |
| — 1886                         | 137.986        | 222.063        |
| — 1885                         | 128.969        | 207.552        |

## Recettes.

|                                | Dollars.           |
|--------------------------------|--------------------|
| Voyageurs.....                 | 240,542,876        |
| Transport de marchandises..... | 636,666,223        |
| Autres recettes.....           | 54,176,055         |
| <b>Total.....</b>              | <b>931,385,154</b> |
| Dépenses d'exploitation.....   | 600,249,478        |
| Produit net.....               | 331,135,676        |
| Autres recettes.....           | 83,164,355         |
| <b>Total général.....</b>      | <b>414,300,031</b> |

## MINES.

## Statistique de l'industrie minérale en 1888.

| Désignation<br>des produits.     | Quantités<br>extraites. | Valeur.          |
|----------------------------------|-------------------------|------------------|
| <b>PRODUITS MÉTALLIQUES (a).</b> |                         |                  |
| Fonte.....                       | tonnes. 5,774,400       | 495,018          |
| Argent.....                      | kilogr. 1,226,900       | 265,300          |
| Or.....                          | Id. 58,516              | 182,000          |
| Cuivre.....                      | tonnes. 73,430          | 85,944           |
| Plomb.....                       | Id. 123,040             | 65,872           |
| Zinc.....                        | Id. 38,680              | 19,513           |
| Mercure.....                     | bouteilles (b). 29,984  | 5,512            |
| Nickel.....                      | kilogr. 97,515          | 661              |
| Antimoine.....                   | Id. 31,745              | 36               |
| Platine.....                     | Id. 1.56                | 0.5              |
| Aluminium.....                   | Id. n                   | 140              |
| <b>Ensemble.....</b>             |                         | <b>1,419,897</b> |
| <b>PRODUITS NON MÉTALLIQUES.</b> |                         |                  |
| Houille.....                     | tonnes. 66,863,000      | 408,402          |
| Anthracite.....                  | Id. 35,440,000          | 395,819          |

## (a) Valeur sur place.

Voici les bases d'après lesquelles les monnaies, mesures et poids ont été transformés en unités françaises :

1 dollar = 5 fr. 20.

1 long ton (2,240 livres) = 1,016 kilogr.

1 short ton (2,000 livres) = 907 kilog.

1 pound = 0 kg. 4,536.

1 once = 0 kg. 0,311.

(b) Le *flask* représente en poids 34 kg. 69 de mercure.

## ÉTATS-UNIS. — MINES

879

|                       |                |            |           |
|-----------------------|----------------|------------|-----------|
| Pétrole.....          | barriques (c). | 28,110,445 | 104,448   |
| Sel marin.....        | Id.            | 7,707,081  | 24,630    |
| Pyrite.....           | tonnes.        | 55,880     | 4,287     |
| Minéral de manganèse. | Id.            | 30,676     | 4,444     |
| — de fer chromé.      | Id.            | 2,032      | 156       |
| Soufre.....           | Id.            | 2,268      | 390       |
| Asphalte.....         | Id.            | 3,475      | 73        |
| Gas naturel.....      |                |            | 51,205    |
| Autres produits.....  |                |            | 284,354   |
| Ensemble.....         |                |            | 1,268,608 |

**Charbon.** — En 1886 il a été extrait aux États-Unis 102,258,000 tonnes de charbon. La consommation locale sur les mines ayant absorbé 4,570,000 tonnes (4 1/2 p. 100), la différence, qui constitue la production commerciale, s'est élevée à 97,688,000 tonnes, dont la valeur sur place, évaluée à 764,987,000 francs, donne un prix moyen de 7 fr. 83 par tonne de charbon.

Cette quantité se décompose comme il suit :

|  |                    |
|--|--------------------|
| Anthracite de Pensylvanie.....           | 33,284,000 tonnes  |
| Houille, lignite, charbon brun, etc..... | 64,404,000 —       |
| Total.....                               | 97,688,000 tonnes. |

L'extraction totale, déduction faite de la consommation locale, se répartit comme il suit entre les principaux États producteurs :

| États producteurs.               | Production<br>milliers<br>tonnes. | Valeur sur<br>place (1).<br>milliers<br>de francs. |
|----------------------------------|-----------------------------------|--|
| Pensylvanie.... {Anthracite..... | 33,284                            | 372,402  |
| {Houille.....                    | 23,732                            | 409,284  |
| Illinois.....                    | 8,386                             | 53,373   |
| Ohio.....                        | 7,651                             | 41,668   |
| Iowa.....                        | 3,921                             | 28,033   |
| Virginie occidentale.....        | 3,633                             | 19,794   |

(c) La barrique de 42 gallons représente 159 litres. La barrique contient un poids de 130 kilogrammes à peu près de pétrole.

(1) Ces valeurs sont très inférieures aux prix atteints par les combustibles minéraux sur les lieux de consommation.

|                   |        |         |
|-------------------|--------|---------|
| Indiana...        | 2,721  | 47,960  |
| Maryland.....     | 2,284  | 42,438  |
| Missouri.....     | 4,633  | 12,468  |
| Alabama.....      | 4,633  | 43,385  |
| Tennessee.....    | 4,544  | 40,249  |
| Kentucky.....     | 4,406  | 9,272   |
| Kansas.....       | 4,270  | 8,736   |
| Colorado.....     | 4,244  | 46,723  |
| Autres États..... | 3,339  | 39,825  |
| Ensemble .....    | 97,688 | 764,987 |

Les importations de charbon se sont élevées en 1886 à 794,900 tonnes, d'une valeur de 13,072,000 francs.

## POSTES EN 1886-87.

Nombre des bureaux 55,157, valeur des timbre-poste vendus 46,670,984 dollars, nombre des lettres recommandées 12,524,421, des expéditions tombées au rebut 5,578,965, des assignations postales à l'intérieur 9,232,177 (valeur 117,462,661 dollars), internationales 615,405 (valeur 9,035,530 dollars).

## TÉLÉGRAPHES (au 30 juin 1887).

| Bureaux.   | Lignes. |                   | Fils.   |         |
|--|---------|-------------------|---------|---------|
|  | m. a.   | kilom.            | m. a.   | kilom.  |
| Western Union<br>télég. Comp.  | 45.658  | 456.814 = 252.363 | 524.644 | 844.213 |
| Mutual Union<br>Tel. Co.....   | 4.200   | 8.000 = 42.870    | 60.000  | 96.560  |
| Baltimore and<br>Ohio RR. Tel.   | 4.443   | 7.535 = 12.126    | 54.972  | 88.407  |
| The Bankers'<br>and Merchants'<br>Tel. Co. et Ame-<br>rican Rapid.<br>Tel. Co..... | »       | 4.000 = 6.437     | 28.300  | 45.544  |
| The Postal Te-<br>legr. Co. of<br>New-York...                                      | »       | 4.500 = 2.444     | 4.500   | 7.442   |

Le total des lignes en exploitation est évalué à plus de 180,000 m. a. = 289,680 kilomètres, non compris les

télégraphes des chemins de fer, du gouvernement et des particuliers. Les lignes téléphoniques avaient une longueur de 140,000 milles anglais = 225,000 kilomètres.

En 1886-87 :

|   | Dépêches.  | Recettes.  | Dépenses.  | Excédant.      |
|---|------------|------------|------------|----------------|
| Western-Union<br>Telegraph<br>Comp..... | 47,394,530 | 47,491,910 | 43,154,699 | 4,037,281 doll |

Les renseignements statistiques manquent relativement aux autres compagnies télégraphiques.

**GRANDE-BRETAGNE ET IRLANDE.**

SUPERFICIE ET POPULATION.

|                                 | Kilomètres carrés. | Population en 1881. |
|---------------------------------|--------------------|---------------------|
| Angleterre.....                 | 431,628            | 24,613,926          |
| Galles.....                     | 49,069             | 4,360,513           |
| Ecosse.....                     | 78,895             | 3,735,573           |
| Irlande.....                    | 84,252             | 5,174,836           |
| Ile de Man.....                 | 558                | 53,558              |
| Hes Normandes.....              | 496                | 87,702              |
| Soldats et marins hors du pays. | »                  | 215,374             |
| <b>Total.....</b>               | <b>344,628</b>     | <b>35,244,482</b>   |

*Population probable en 1887.*

(D'après les évaluations annuelles du régistreur-général.)

|                                     |                   |
|-------------------------------------|-------------------|
| Angleterre et Galles.....           | 28,247,451        |
| Ecosse.....                         | 3,991,499         |
| Irlande.....                        | 4,852,914         |
| <b>Royaume-Uni.....</b>             | <b>37,091,864</b> |
| Iles adjacentes.....                | 141,260           |
| Soldats et marins hors du pays..... | 215,374           |
| <b>Total.....</b>                   | <b>37,448,498</b> |

*Émigration du Royaume-Uni en 1887.*

|                    |         |        |        |        |         |
|--------------------|---------|--------|--------|--------|---------|
| Anglais.....       | 107,069 | 24,611 | 25,085 | 11,456 | 168,221 |
| Écossais.....      | 25,373  | 3,612  | 3,847  | 1,533  | 34,365  |
| Irlandais.....     | 69,084  | 3,802  | 5,251  | 764    | 78,911  |
| Étrangers.....     | 92,994  | 12,381 | 1,015  | 2,182  | 108,572 |
| d'origine inconnue | 2,381   | »      | »      | 4,054  | 6,435   |
| 1887..             | 296,901 | 44,406 | 35,198 | 19,989 | 396,494 |

*Immigration dans le Royaume-Uni en 1880: 68,316; en 1881: 77,105; en 1882: 82,804; en 1883: 100,503; en 1884: 123,466; en 1885: 113,549; en 1886: 108,879; en 1887: 119,013.*

*Accroissement de la population depuis le dénombrement de 1831.*

| Années. | Population. | Accroissement |                |
|---------|-------------|---------------|----------------|
|         |             | total.        | par an p. 100. |
| 1831... | 21,372,187  |               | 1.37           |
| 1831... | 24,392,485  | 3,120,298     | 1.04           |
| 1841... | 27,057,923  | 2,665,438     | 0.25           |
| 1851... | 27,745,949  | 688,026       | 0.55           |
| 1861... | 29,321,288  | 1,577,339     | 0.82           |
| 1871... | 31,845,379  | 2,524,091     | 1.01           |
| 1881... | 35,246,562  | 3,401,183     |                |

Le Royaume-Uni compte à peine 6 millions de catholiques, dont la plupart habitent l'Irlande.

Capitale : Londres, en 1871, 3,251,804 habitants. Selon le recensement de 1881, 3,815,483.

La superficie de Londres est de 122 milles carrés (139,175,282 mètres carrés, en y comprenant les 10,997,028 mètres carrés couverts par la Tamise).

Voyez dans l'*Annuaire* de 1884 : Les incendies de Londres; dans l'*Annuaire* de 1886 : L'accroissement de Londres de 1801 à 1881, et dans l'*Annuaire* de 1888, la police de Londres.

*Population des villes de plus de 100,000 habitants selon le recensement de 1881.*

|                   |         |                    |         |
|-------------------|---------|--------------------|---------|
| Liverpool.....    | 512,425 | Stoke-sur-Trent... | 152,457 |
| Glasgow (Écosse). | 511,532 | Newcastle.....     | 145,228 |
| Birmingham.....   | 400,757 | Dundee (Écosse) .  | 142,454 |

|                     |         |                    |         |
|---------------------|---------|--------------------|---------|
| Manchester.....     | 341,508 | West Ham.....      | 128,692 |
| Salford.....        | 476,233 | Portsmouth.....    | 127,953 |
| Dublin (Irlande)... | 338,579 | Leicester .....    | 122,351 |
| Leeds.....          | 309,126 | Sunderland.....    | 116,262 |
| Sheffield.....      | 284,410 | Nottingham.....    | 111,631 |
| Édimb. (Écosse)..   | 228,190 | Oldham.....        | 111,343 |
| Bristol.....        | 206,503 | Brighton.....      | 107,528 |
| Bradford.....       | 183,032 | Bolton.....        | 105,422 |
| Belfast (Irlande).. | 174,394 | Aberdeen (Écosse). | 105,054 |
| Hull.....           | 154,250 | Blackburn.....     | 104,042 |

Voyez dans l'Annuaire de 1886 : *Le paupérisme de 1757 à 1886* (nombre de pauvres secourus), et dans l'Annuaire de 1887 *Les élections anglaises*.

## FINANCES (en livres sterling).

(L'année commence au 1<sup>er</sup> avril).

|  | Compte<br>de<br>1887-88. | Évaluations<br>pour<br>1889-90. |
|--|--------------------------|---------------------------------|
| <b>Bonnes. Versé à l'Échiquier (1)...</b>                | <b>20,000,000</b>        | <b>20,050,000</b>               |
| — <i>Produit brut</i> .....                              | 19,794,335               |                                 |
| Dont : café.....   | 191,887                  |                                 |
| — spiritueux.....  | 4,187,627                |                                 |
| — thé.....   | 4,613,395                |                                 |
| — tabac.....   | 8,850,001                |                                 |
| — vin.....   | 1,086,464                |                                 |
| <b>Acclise. Versé à l'échiquier.....</b>                 | <b>25,000,000</b>        | <b>22,870,000</b>               |
| — <i>Produit brut</i> .....                              | 26,459,506               |                                 |
| Dont : chemins de fer.....                               | 314,995                  |                                 |
| — licences pour cabarets et fabrication de spiritueux... | 1,823,000                |                                 |
| — bière.....   | 8,874,509                |                                 |
| — spiritueux.....  | 13,688,733               |                                 |
| <b>Timbre. Versé à l'Échiquier.....</b>                  | <b>25,000,000</b>        | <b>12,580,000</b>               |
| — <i>Produit brut</i> .....                              | 13,205,569               |                                 |
| Dont : testaments et successions...                      | 8,356,309                |                                 |
| — lettres de charges.....                                | 667,415                  |                                 |
| — quittances, etc., à 4 d.....                           | 1,002,068                |                                 |

(1) Nous avons fait mettre en caractère gras les chiffres indiquant les versements effectués dans les caisses du Trésor (Échiquier) par des receveurs, défalcation faite de ce qui reste dans leurs caisses spéciales.

|   |                |            |
|---|----------------|------------|
| — assurances maritimes.....   | 124,787        |            |
| — garantie (or et argent).....  | 85,001         |            |
| — abonnements de la banque et<br>des banquiers.....   | 121,720        |            |
| <b>Taxes.</b> Land-tax (impôt foncier)<br>Versé.....  | 1,030,000      | 1,035,000  |
| — <i>Produit brut</i> .....   | 1,067,271      |            |
| — Maisons habitées. Versé....   | 1,940,000      | 1,925,000  |
| — <i>Produit étranger</i> .....   | 1,918,417      |            |
| <b>Income-tax,</b> Imp. s. le revenu. Versé.  | 14,440,000     | 12,550,000 |
| — — — <i>Prod. brut.</i>  | 14,810,613 (1) |            |
| <b>Postes.</b> Versé à l'Échiquier.....   | 9,050,000      | 9,350,000  |
| — <i>Produit brut</i> .....   | 9,867,739      |            |
| <b>Télégraphes</b> .....  | 1,950,000      | 2,230,000  |
| — <i>Produit brut</i> .....   | 2,130,316      |            |
| <b>Domaines.</b> Versé à l'Échiquier....  | 430,000        | 430,000    |
| — <i>Produit brut</i> .....   | 534,000        |            |
| <b>Intérêts d'avances aux travaux pu-<br/>blies locaux, et sur le canal de<br/>Suez.</b> Versé à l'Échiquier..... | 249,479        | 280,000    |
| — <i>Produit brut</i> .....   | 242,479        |            |
| <b>Divers.</b> Versé à l'Échiquier.....   | 3,000,374      | 3,850,000  |
| — <i>Produit brut</i> .....   | 2,909,774      |            |
| <b>Total.</b> Versé à l'Échiquier.....  | 89,802,253     | 87,150,000 |
| — <i>Produit brut</i> .....   | 92,951,479     |            |
| <b>A ajouter aux sommes versées à<br/>l'Échiquier, emprunts, etc., et...</b>                                      | 20,291,141     |            |
| <b>Reliquat à la Banque</b> .....   | 5,950,406      |            |
| <b>Total général</b> .....  | 129,344,859    |            |

**Recettes.**

|   | 1887-88.   | 1889-90. |
|---|------------|----------|
| <b>Dettes consolidées</b> .....             | 48,187,386 |          |
| — viagère.....                              | 6,614,704  |          |
| <b>Intérêt de la dette flottante</b> .....  | 314,724    |          |
| <b>Fonds d'amortissem. (dit nouveau)</b> .. | 678,835    |          |

(1) **Produit net en 1887-88, 14,275,504 liv. sterl., se divisant ainsi :**

|                                  |           |
|----------------------------------|-----------|
| <b>A</b> propriété foncière..... | 4,879,904 |
| <b>B</b> fermages.....           | 329,736   |
| <b>C</b> rentes, dividendes..... | 1,290,168 |
| <b>D</b> bénéfices.....          | 5,872,644 |
| <b>E</b> traitements.....        | 903,057   |

|   |             |            |
|---|-------------|------------|
| Administration.....   | 204,351     |            |
| Total de la dette publique...                                       | 26,000,000  |            |
| Dépenses annuelles pour le canal de Suez, etc.....                  | 213,911     |            |
| Intérêts d'emprunts pour des services locaux.....                   | »           |            |
| Autres.....   | »           |            |
| Total général de la dette...  | 26,213,911  | 29,274,000 |
| Autres charges des fonds consolidés :                               |             |            |
| Liste civile.....   | 410,470     |            |
| Annuités et pensions diplomatiques comprises.....                   | 336,048     |            |
| Traitement et allocations.....                                      | 89,479      |            |
| Cours de justice.....   | 494,882     |            |
| Services divers.....  | 150,771     |            |
| Dépenses extraordinaires.....                                       | 276,434     |            |
| Total.....  | 1,758,084   |            |
| Dépenses votées annuellement :                                      |             |            |
| Armée (et abolitions de l'achat de grades).....                     | 48,167,496  | 47,336,000 |
| Marine.....   | 12,325,357  | 13,685,000 |
| Services civils divers (V. plus loin).                              | 48,240,000  | 45,739,000 |
| Traitements, etc., des administrations financières, douanes, etc... | 2,707,746   | 2,680,000  |
| Traitements de l'administration des postes.....                     | 5,403,438   | 5,453,000  |
| Télégraphes.....  | 1,940,012   | 2,136,000  |
| Subvention aux paquebots-poste....                                  | 697,900     | 664,000    |
| Total des dépenses ordinaires..                                     | 59,451,649  | 57,693,000 |
| Divers (en partie inscrits pour ordre).                             | 57,002,784  | »          |
| Balance en caisse.....  | 7,647,072   | »          |
| Total général.....  | 132,073,501 | 86,967,000 |
| Détails sur les services civils en 1889 90 :                        |             |            |
| 1 <sup>re</sup> classe. Travaux publics, total.....                 |             | 1,430,870  |
| Dont : palais royaux (entretien)..                                  | 34,238      |            |
| — parcs.....  | 90,395      |            |
| — Parlement (entretien des bâtiments).....                          | 42,379      |            |
| — impositions locales sur les propriétés de l'État...               | 228,353     |            |
| — <i>Irlande</i> .....  | 241,559     |            |

|   |                   |
|---|-------------------|
| 2 <sup>e</sup> classe. Administration proprement dit. Les ministères (administrations centrales, etc.)..... | 2,150,376         |
| <i>Secret service</i> (fonds secrets).....  | 33,000            |
| 3 <sup>e</sup> classe. Justice et prisons.....  | 4,600,360         |
| 4 <sup>e</sup> — Instruction publique (éducation) et beaux-arts.....  | 5,916,191         |
| Dont instruction primaire :   |                   |
| En Angleterre.....  | 3,684,339         |
| En Écosse.....  | 575,376           |
| En Irlande.....   | 917,847           |
| Départements des sciences et des arts.....  | 462,957           |
| <i>British Museum</i> .....   | 155,957           |
| 5 <sup>e</sup> classe. Services diplomatiques.....  | 636,412           |
| 6 <sup>e</sup> — Pensions.....  | 772,681           |
| 7 <sup>e</sup> — Divers.....  | 32,102            |
| Total.....  | <u>15,739,092</u> |

## DETTE PUBLIQUE.

*Capital de la dette publique.*

| Au 31 mars. | Dette consolidée. | Annuités (approxim.). | Dette non consolidée. | Total.      |
|-------------|-------------------|-----------------------|-----------------------|-------------|
| 1884....    | 640,631,095       | 91,682,269            | 14,110,600            | 746,423,964 |
| 1885....    | 640,181,896       | 86,115,658            | 14,033,100            | 740,330,654 |
| 1886....    | 638,849,694       | 85,829,917            | 17,602,800            | 742,282,411 |
| 1887....    | 637,637,640       | 81,123,148            | 17,517,900            | 736,278,688 |
| 1888....    | 609,740,743       | 78,449,230            | 17,385,100            | 705,575,073 |

*Composition de la dette en mars 1888.*

|   | Capital.           | Charges.          |
|---|--------------------|-------------------|
| 2 1/2 p. 100 dette de la Grande-Bretagne.....       | 32,626,996         | 853,276           |
| 2 3/4 p. 100 dette de la Grande-Bretagne.....       | 4,572,468          | 125,587           |
| 3 p. 100 emprunt fait à la banque d'Angleterre..... | 11,015,100         | 16,307,652        |
| 3 p. 100 annuités.....                              | 533,294,532        |                   |
| 3 1/2 p. 100 annuités nouvelles....                 | 225,746            | 7,901             |
| Total de la Dette de la Grande-Bretagne.....        | <u>584,734,864</u> | <u>17,294,416</u> |
| 2 1/2 p. 100 annuités irlandaises....               | 601,222            | 17,444            |
| 2 3/4 p. 100 — — ...                                | 75,331             | 2,227             |

GRANDE-BRETAGNE. — TAXES

887

|  |                    |                   |
|--|--------------------|-------------------|
| 3 p. 400 emprunt fait à la Banque d'Irlande.....   | 2,630,769          | } 873,299         |
| 3 p. 400 annuités.....   | 24,697,957         |                   |
| <b>Total de la dette d'Irlande...</b>  | <b>28,005,879</b>  | <b>892,970</b>    |
| Dette consolidée.....  | 609,740,743        | 18,187,386        |
| Capital approximatif des annuités..  | 78,449,230         | 6,614,704         |
| <b>Ensemble.....</b>   | <b>688,189,973</b> | <b>24,802,090</b> |
| Billets du Trésor.....   | 5,150,900          | } 306,236         |
| — de l'Échiquier.....  | 8,645,000          |                   |
| Dettes à intérêts non-fixés par le budget.....   | 3,589,900          | 213,914           |
| Dette non-consolidée.....  | 17,385,100         | 520,147           |
| <b>Ensemble.....</b>   | <b>705,575,073</b> | <b>25,322,237</b> |
| Autres obligations de l'État.....  | 1,928,514          | »                 |
| <b>Total général.....</b>  | <b>707,503,587</b> | <b>25,322,237</b> |
| A déduire le montant probable des recouvrements, la valeur des actions du Canal de Suez, c. c..... | 13,169,989         |                   |
|  | <u>694,333,598</u> |                   |

Voy., sur la Dette anglaise, de nombreux détails (histoire, conversations, etc.), dans l'*Annuaire* pour 1888.

TAXES LOCALES (1).

I. — *Les revenus locaux de l'Angleterre en 1885-86.*

Les diverses autorités locales possèdent un revenu collectif de 56 millions sterlings, y compris les emprunts annuellement réalisés. Le tableau suivant énumère leurs différentes recettes et en fait voir l'importance proportionnelle :

---

(1) D'après un travail de M. Craigie, inséré dans le *Bulletin de l'Inst. nat. de statistique et Bull. du min. des Fin.*

| Natures des recettes.   | Recettes<br>locales.<br><br>liv. st. | Paris  | Paris  |
|---|--------------------------------------|--|--|
|   |                                      | propor-<br>tion-<br>nelles<br>de la<br>recette<br>totale.<br>p. 100. | proport.<br>du revenu<br>propre-<br>ment dit<br>(emprunts<br>omis.)<br>p. 100. |
| <b>Taxes directes (<i>rates</i>) sur la valeur matricielle de la propriété imposable.....</b> | <b>26,142,891</b>                    | <b>46.72</b>   | <b>85.97</b>   |
| Subventions provenant des sommes votées par le Parlement sur les fonds du Trésor public.      | 3,773,640                            | 6.74   | 8.51   |
| Péages, perception et redevances.   | 3,553,201                            | 6.35   | 8.01   |
| Produits des propriétés foncières (ventes comprises).....                                     | 1,632,986                            | 2.92   | 3.68   |
| Amendes, condamnations, droits et licences.....   | 1,064,173                            | 1.90   | 2.30   |
| Eau.....  | 2,106,667                            | 3.77   | 4.75   |
| Gaz.....  | 3,298,874                            | 5.90   | 7.44   |
| Cimetières.....   | 250,264                              | 0.45   | 0.56   |
| Égouts, boues, etc.....   | 124,558                              | 0.22   | 0.28   |
| Marchés, bains et lavoirs, tramways, pompiers, abattoirs, asiles d'aliénés et hôpitaux...     | 321,670                              | 0.58   | 0.73   |
| Remboursements dans le cas d'améliorations procurées aux propriétés privées.....              | 756,799                              | 1.35   | 1.72   |
| Recettes diverses.....  | 1,305,847                            | 2.33   | 2.96   |
| Revenu proprement dit.....  | 44,331,540                           | 79.23  | »  |
| Emprunts.....   | 11,623,295                           | 20.77  | »  |
| <b>Totaux.....</b>  | <b>55,954,835</b>                    | <b>100.00</b>  | <b>100.00</b>  |

On voit que plus d'un cinquième des sommes mises à la disposition des autorités locales en 1885-86 provenait d'emprunts. Ces emprunts avaient comme gages les produits futurs des *rates* pour des périodes plus ou moins longues. Il ressort aussi du tableau qui précède que bien près de la moitié de la recette totale et beaucoup plus de la moitié du revenu proprement dit provenait des *rates*. Le *rate* est la ressource essentielle des budgets locaux et c'est pourquoi, dans le langage ordinaire, on désigne souvent les *rates* seuls sous le non de *local taxation*.

*Rates.*

Le *rate* était ainsi l'impôt caractéristique des finances locales d'Angleterre, il est nécessaire d'en bien définir la nature et d'en faire voir les progrès. Rien ne donne mieux la mesure du développement de l'administration locale que la progression de ces taxes directes.

Le *rate* est le *quantum* annuellement perçu à titre d'impôt direct sur le revenu net ou imposable de la propriété immobilière. La détermination de la valeur imposable est réglée par une loi de 1836 : ce doit être le loyer qu'on pourrait raisonnablement attendre de chaque immeuble, déduction faite de toute redevance foncière, de toute dime, et de tous frais d'entretien, d'assurance ou autres. Sur le contingent total auquel on arrive ainsi, l'autorité locale établit une taxe proportionnelle de tant par livre sterling.

Cette règle comporte cependant deux ou trois exceptions notables. Les *rates* pour les dépenses spéciales des paroisses dans les districts sanitaires ruraux et le *general district rate* dans les villes pèsent moins sur certaines formes de la propriété imposable que sur d'autres : les terres agricoles, les canaux et les chemins de fer ne sont imposés dans ce cas que pour un quart de leur valeur.

Autrefois, l'incidence des *rates* était moins limitée qu'aujourd'hui et on essayait de taxer d'autres formes de la richesse. L'exemption totale dont jouit la propriété personnelle ou mobilière, et qui est due surtout à la difficulté pratique que l'on rencontre à taxer localement cette propriété, est aujourd'hui l'une des critiques les plus fondées que l'on fasse au système anglais.

La progression des *local rates* n'a pas été la même pour toutes les administrations, ainsi que le montre le tableau suivant, où les perceptions effectuées en 1885-86 sont mises en regard de celles de 1873-74 :

| Autorités locales.        | Perceptions effectuées. |                      |
|---------------------------|-------------------------|----------------------|
|                           | 1873-74.<br>liv. st.    | 1885-86.<br>liv. st. |
| Gardiens des pauvres..... | 7,901,444               | 8,457,530            |

|   |            |            |
|---|------------|------------|
| Autorités sanitaires urbaines.....                          | 3,149,984  | 6,225,139  |
| Corporations municipales.....                               | 1,467,779  | 1,324,510  |
| Commissions scolaires.....                                  | 251,906    | 2,354,006  |
| Autorités de comités.....                                   | 1,798,487  | 2,054,620  |
| Districts routiers ruraux.....                              | 1,514,758  | 1,549,454  |
| Autorités sanitaires rurales.....                           | 174,286    | 323,108    |
| Commissions des cimetières.....                             | 134,104    | 175,648    |
| Inspecteurs d'éclairage et de surveillance.....             | 27,807     | 22,719     |
| Commissaires des égouts.....                                | 48,734     | 62,326     |
| Commissions des drainage, endiguement, etc.....             | 196,962    | 216,883    |
| Commissaires des bains et lavoirs...                        | »          | 14,017     |
| Marguilliers.....   | 15,170     | 8,440      |
| <i>Metropolitan Board of works</i> ....                     | 248,780    | 837,575    |
| <i>Vestries</i> métropolitains et bureaux de districts..... | 4,436,825  | 1,632,580  |
| Commissaires de police de la Métropole.....                 | 602,028    | 681,154    |
| Commission des égouts de la Cité de Londres.....            | 211,700    | 225,662    |
| Corporation de Londres.....                                 | 65,393     | 77,520     |
| Total.....  | 18,906,137 | 26,142,891 |

La progression générale ressort ici à un peu moins de 38 p. 100 en douze ans. Mais il y a de grandes inégalités d'un service à l'autre. Les taxes d'églises, perçues par les marguilliers, sont les seules qui aient subi une véritable diminution : c'est un impôt qu'on ne peut pas introduire dans les nouveaux districts. La diminution apparente des recettes des bourgs municipaux tient à ce qu'on a transféré certaines impositions aux autorités chargées de la salubrité urbaine. Dans beaucoup de cas ces autorités sont elles-mêmes des corps municipaux. Mais on observera qu'une taxe nouvelle, car elle doit son origine à la loi sur l'instruction primaire de 1870, taxe qui est perçue par les commissions scolaires et consacrée aux besoins de l'enseignement, a presque décuplé. Les taxes imposées par le *Metropolitan Board of works*, auquel ont été confiés les grands travaux publics et l'assainissement de Londres, ont aussi suivi une progression marquée. Les taxes sanitaires ont, dans les districts urbains comme

dans les districts ruraux, doublé depuis douze ans, tandis que l'impôt le plus lourd et le plus ancien, celui que percevoient les autorités chargées d'appliquer la loi des pauvres, n'a augmenté que de 7 1/2 p. 100.

### *Emprunts locaux.*

Après la taxe, l'emprunt constitue la principale source des revenus locaux. Pour les emprunts nous ne pouvons pas remonter bien loin en arrière, les anciens comptes ne permettant toujours pas de distinguer les emprunts des recettes ordinaires. Reportons-nous toutefois à dix ans dans le passé, et nous verrons que, bien qu'il y ait eu dans les emprunts souscrits par les autorités locales de grandes fluctuations, ces emprunts n'ont cependant pas suivi la même progression que les *rates* et qu'ils ont, au contraire, plutôt baissé depuis 1881-82, année où ils semblent avoir atteint leur maximum.

Pour la dernière période décennale, il ne sera pas inutile de comparer la progression des revenus locaux, qu'ils proviennent des taxes, des emprunts, ou de toutes autres sources.

### *Répartition des recettes locales.*

| Années<br>financières. | Taxes<br>(rates.)<br>liv. st. | Emprunts<br>réalisés.<br>liv. st. | Autres<br>revenus.<br>liv. st. | Recettes<br>totales.<br>liv. st. |
|------------------------|-------------------------------|-----------------------------------|--------------------------------|----------------------------------|
| 1876-77...             | 20,147,849                    | 12,057,007                        | 14,517,833                     | 46,722,689                       |
| 1877-78...             | 21,109,170                    | 14,367,880                        | 15,030,089                     | 50,507,139                       |
| 1878-79...             | 21,789,423                    | 14,565,052                        | 16,607,861                     | 52,962,336                       |
| 1879-80...             | 22,160,099                    | 13,980,729                        | 16,604,359                     | 52,742,087                       |
| 1880-81...             | 22,907,790                    | 13,351,935                        | 17,324,493                     | 53,584,218                       |
| 1881-82...             | 23,904,860                    | 15,351,914                        | 18,103,843                     | 57,360,617                       |
| 1882-83...             | 24,477,086                    | 10,291,822                        | 17,977,368                     | 52,746,276                       |
| 1883-84...             | 24,934,147                    | 7,928,753                         | 18,258,110                     | 51,121,010                       |
| 1884-85...             | 25,666,552                    | 11,141,053                        | 18,182,629                     | 54,990,234                       |
| 1885-86...             | 26,142,891                    | 11,622,295                        | 18,188,649                     | 55,954,835                       |

Nous avons montré, dans un précédent tableau, où les taxes étaient mises en regard des autorités qui les percevaient, dans quel but les différentes taxes étaient imposées. Le tableau suivant fait connaître l'objet des emprunts souscrits et le total restant dû à ce jour pour

tous les chapitres où ce chiffre dépasse un million sterling.

*Objet des emprunts locaux.*

| Objets des emprunts.   | Emprunts                            | Total                   |
|--|-------------------------------------|-------------------------|
|  | réalisés<br>en 1885-86.<br>liv. st. | restant dû.<br>liv. st. |
| Travaux d'aménagement des eaux..   | 1,741,396                           | 31,870,895              |
| Ports, jetées et docks.....  | 576,692                             | 29,419,812              |
| Rues, grandes routes et routes à<br>barrières.....                         | 2,694,502                           | 23,642,170              |
| Égouts et dépendance.....  | 1,307,854                           | 17,799,980              |
| Écoles.....  | 1,563,055                           | 16,098,216              |
| Gaz.....   | 690,556                             | 14,434,509              |
| Assistance publique.....   | 607,963                             | 6,686,575               |
| Marchés.....   | 161,388                             | 5,226,661               |
| Édifices publics, bâtiments adminis-<br>tratifs (non compris ailleurs).... | 123,690                             | 3,702,530               |
| Habitations ouvrières.....   | 161,305                             | 3,641,394               |
| Asiles d'aliénés.....  | 250,715                             | 3,408,780               |
| Ponts et bacs.....   | 158,439                             | 3,139,959               |
| Parcs, jardins publics, etc.....   | 129,165                             | 2,584,363               |
| Cimetières.....  | 79,278                              | 2,389,865               |
| Drainage et endiguement.....   | 76,281                              | 2,151,344               |
| Tramways.....  | 151,954                             | 1,312,176               |
| Autres objets.....   | 1,149,362                           | 9,282,491               |
| <b>Totaux.....</b>   | <b>11,623,295</b>                   | <b>181,488,720</b>      |

Six chapitres seulement se partagent les trois quarts de la dette totale restant due. Ces chapitres représentent principalement des entreprises rémunératives (gaz, eau, ports et docks), ou encore des dépenses de convenue locale (amélioration des voies publiques dans les grandes villes). Une dépense d'un caractère plus obligatoire encore résulte de la nécessité d'assurer l'écoulement des eaux d'égouts dans les grands centres. Enfin il faut aussi pourvoir aux besoins scolaires là où l'initiative privée n'a pas fait le nécessaire.

L'accroissement des dettes locales a cependant excité des craintes très vives. Le tableau suivant, qui porte sur la dernière période décennale, permettra de comparer la population, les valeurs imposables et les engagements contractés.

*Progression de la dette locale.*

| Années.      | Valeur<br>imposable.<br>liv. st. | Dette<br>locale<br>restant due. |          | Dette<br>locale<br>de valeur<br>imposable. |  |
|--------------|----------------------------------|---------------------------------|----------|--|--|
|              |                                  | liv. st.                        | liv. st. | par tête.<br>liv. st.                      | par livre<br>de valeur<br>imposable.<br>liv. st. |
| 1876-77..... | 127,948,000                      | 406,045,000                     | 4.35     | 0.83                                       |  |
| 1877-78..... | 131,021,000                      | 414,412,000                     | 4.61     | 0.87                                       |  |
| 1878-79..... | 133,770,000                      | 428,190,000                     | 5.12     | 0.96                                       |  |
| 1879-80..... | 135,645,000                      | 436,934,000                     | 5.39     | 1.01                                       |  |
| 1880-81..... | 139,636,000                      | 444,203,000                     | 5.61     | 1.03                                       |  |
| 1881-82..... | 141,408,000                      | 451,705,000                     | 5.82     | 1.07                                       |  |
| 1882-83..... | 143,222,000                      | 459,256,000                     | 6.03     | 1.11                                       |  |
| 1883-84..... | 145,528,000                      | 464,047,000                     | 6.15     | 1.13                                       |  |
| 1884-85..... | 147,351,000                      | 473,208,000                     | 6.38     | 1.18                                       |  |
| 1885-86..... | 148,908,000                      | 481,489,000                     | 6.60     | 1.22                                       |  |

Nous avons déjà dit que le montant des emprunts annuels tend à se réduire depuis quelques années; l'amortissement, d'autre part, fonctionne régulièrement. Cependant le fardeau s'accroît d'une façon continue. Dans la période décennale que nous venons de considérer, l'accroissement de la population de l'Angleterre a été de 12.8 p. 100, et celui de la valeur imposable de la propriété soumise à la taxation locale a été de 16.4 p. 100. Or, la dette locale, bien que destinée en grande partie à l'amélioration de la propriété, augmente dans une proportion beaucoup plus considérable, car là l'accroissement est de 91.1 p. 100. Il y a dix ans, la dette locale représentait 4 liv. 7 sh. par tête d'habitant. Aujourd'hui la quote-part par tête serait d'à peu près 6 liv. 12 sh. par tête d'habitant. En calculant d'après la valeur imposable (mais il ne faut pas oublier que les emprunts pour les ports ne sont pas garantis par des *rates* et que quelques autres emprunts sont également gagés sur d'autres revenus) il semblerait qu'il y a dix ans pour 5 livres de valeur imposable annuellement, il y avait en chiffre rond 4 livres de dette restant due, tandis que maintenant, malgré les constructions nouvelles et l'accroissement de valeur des propriétés, pour 5 livres de valeur imposable, la dette locale excède 6 livres sterling.

*Eau et gaz.*

Le tableau des ressources locales nous a montré qu'après les ressources fournies par les taxes et les emprunts, il n'y a plus que trois chapitres de quelque importance dont les autorités locales fassent état. Ce sont les recettes provenant de la distribution des eaux et de l'éclairage dont certaines autorités locales se sont chargées, les péages, droits et redevances perçues comme taxes locales indirectes, et les subventions fournies par le Trésor public pour certains services particuliers.

Il n'y a pas longtemps que la première de ces trois sources de revenus figure d'une manière distincte dans les comptes, mais la distribution et la vente de l'eau et du gaz, bien qu'elles n'aient lieu que dans les grandes villes, constituent aujourd'hui le chapitre le plus important après ceux dont nous avons déjà parlé. En réunissant les recettes provenant de l'eau et du gaz, on arrive à un total de plus de 5,400,000 livres sterling. Le tableau suivant donne le total des sommes perçues et montre de quelles autorités locales elles sont allées grossir le budget.

| Autorités locales.                                       | Eau.<br>liv. st. | Gas.<br>liv. st. |
|--|------------------|------------------|
| Autorités sanitaires urbaines (conseils municipaux.....) | 1,706,297        | 3,009,004        |
| Autres autorités sanitaires urbaines....                 | 288,516          | 289,870          |
| Commissions mixtes.....                                  | 81,633           | »                |
| Autorités sanitaires rurales.....                        | 28,221           | »                |
| Totaux.....  | 2,106,667        | 3,298,874        |

Cela fait, en tout, 5,405,541 livres sterling, soit un peu moins de 10 p. 100 de la recette totale des administrations locales et un peu plus de 12 p. 100 du revenu proprement dit. Il va sans dire qu'on n'est arrivé à produire ces 5 ou 6 millions sterling que moyennant d'énormes dépenses alimentées par l'emprunt.

Il paraît que sur 1,569 autorités chargées de la salubrité, 463 mentionnent dans leurs comptes des recettes provenant de la distribution de l'eau. Le gaz ne figure

**GRANDE-BRETAGNE. — COMMISSION DES ÉGOUTS 895**

dans les comptes que de 145 d'entre elles. Dans les deux cas, ce sont les grandes villes qui font à très peu de chose près les gros totaux indiqués plus haut.

*Recettes procurées aux villes par les entreprises d'eau et de gaz.*

| Bourgs.         | Eau.<br>liv. st. | Gas.<br>liv. st. |
|-----------------|------------------|------------------|
| Manchester..... | 217,086          | 431,253          |
| Liverpool.....  | 214,213          | »                |
| Birmingham..... | 116,689          | 420,221          |
| Leeds.....      | 84,256           | 195,064          |
| Bradford.....   | 95,098           | 166,806          |
| Nottingham..... | 56,096           | 183,941          |
| Oldham.....     | 46,733           | 101,955          |

*Taxes locales indirectes.*

Comme importance viennent ensuite les recettes provenant des péages, droits ou redevances, et les amendes, condamnations pécuniaires, droits et licences. Elles montent à plus de 4,500,000 livres sterling par an. Voici pour l'année 1885-86 le détail de ces recettes avec l'indication des autorités qui les ont perçues :

*Autorités des ports, quais et docks.*

|   | liv. st.         |
|---|------------------|
| Droit de tonnage à l'importation et à l'exportation;<br>droits de lest..... | 1,495,332        |
| Autres taxes, péages et droits.....   | 629,189          |
| Amendes et condamnations.....   | 3,868            |
| <b>Total.....</b>   | <b>2,128,389</b> |

*Corporation de la Cité de Londres.*

|   |                |
|---|----------------|
| Droits sur le charbon.....                    | 461,903        |
| — sur les vins.....                           | 8,764          |
| — sur les grains.....                         | 15,817         |
| Redevances des marchés, péages et droits..... | 207,983        |
| Licences, condamnations et droits.....        | 26,261         |
| <b>Total.....</b>                             | <b>720,718</b> |

*Commission des égouts de la Cité de Londres.*

|                             |              |
|-----------------------------|--------------|
| Amendes, condamnations..... | 79           |
| Droits et licences.....     | 2,066        |
| <b>Total.....</b>           | <b>2,145</b> |

## 896 GRANDE-BRETAGNE. — AUTORITÉS DE COMTÉS

*Metropolitan Board of works.*

|  |        |
|--|--------|
| Droits et licences.....                          | 8,319  |
| <i>Commissaires de la police métropolitaine.</i> |        |
| Licences pour les voitures publiques.....        | 32,358 |
| Amendes et condamnations.....                    | 311    |
| Total.....                                       | 32,669 |

*Vestries métropolitains et autorités inférieures.*

|  |        |
|--|--------|
| Amendes et condamnations.....                      | 2,744  |
| Droits.....  | 3,433  |
| Péages droits, redevances et droits d'étalage..... | 11,528 |
| Total.....   | 17,705 |

*Autorités municipales.*

|                                   |         |
|-----------------------------------|---------|
| Droits de quai.....               | 2,334   |
| Péages, droits et redevances..... | 118,439 |
| Condamnations et droits.....      | 152,252 |
| Total.....                        | 273,025 |

*Autorités sanitaires urbaines dans les bourgs.*

|  |         |
|--|---------|
| Redevances des marchés, péages, droits d'étalage,<br>droits et redevances..... | 344,066 |
| Autres droits ou redevances.....   | 31,114  |
| Licences, condamnations et droits.....   | 5,634   |
| Total.....   | 380,814 |

*Autres autorités sanitaires urbaines.*

|   |        |
|---|--------|
| Péages et droits de jetée ou de quai..... | 6,038  |
| Marchés, étalages.....                    | 30,682 |
| Autres droits ou redevances.....          | 53,121 |
| Licences, condamnations et droits.....    | 7,129  |
| Total.....                                | 96,970 |

*Quatre commissions spéciales pour les marchés.*

|                          |         |
|--------------------------|---------|
| Péages, droits, etc..... | 755,098 |
|--------------------------|---------|

*Commissions scolaires.*

|   |         |
|---|---------|
| Droits de scolarité, y compris le paiement des<br>livres..... | 578,646 |
|---|---------|

*Autorités de comtés.*

|                               |         |
|-------------------------------|---------|
| Amendes et condamnations..... | 49,255  |
| Droits.....                   | 179,761 |
| Total.....                    | 229,016 |

**GRANDE-BRETAGNE. — SUBVENTION DU TRÉSOR 897**

*Drainage, endiguement et conservation.*

Péages et droits..... 86,560

*Routes.*

Barrières..... 46,304

Péages de routes (Ile de Wight)..... 2,575

— des routes de comté (Sud du pays de Galles)..... 24,402

Ponts et bacs, droits et taxes..... 2,874

Total..... 46,052

*Commissions pour la conservation du saumon.*

Licences et amendes..... 42,057

Total général..... 4,647,374

*Subventions sur les fonds du Trésor public.*

Un chapitre très important dans les comptes des autorités locales, mais dont la nouvelle législation changera le caractère, c'est celui des subventions accordées par le Gouvernement sur les fonds du budget de l'État. Certaines administrations locales reçoivent des subventions pour des services dont le bon fonctionnement intéresse l'État; elles en reçoivent encore dans des cas où l'on estime que, sans ce secours fourni par un système de taxation plus large, les contribuables locaux se trouveraient lésés. Ces paiements sont quelquefois appelés subventions du Trésor, et le chiffre total en ressortait en 1885-86 à 3,773,000 livres.

Le tableau suivant, qui donne les sommes accordées aux diverses autorités subventionnées, montre quel a été depuis dix ans l'accroissement de ces subventions :

*Subventions du Trésor.*

| Autorités.                                    | 1876-77. | 1885-86.  |
|---|----------|-----------|
|   | liv. st. | liv. st.  |
| Commissions scolaires.....                    | 207,764  | 1,094,607 |
| Commissaires de la police métropolitaine..... | 424,450  | 691,217   |
| Gardiens des pauvres.....                     | 560,477  | 652,849   |
| Autorités de comtés.....                      | 580,733  | 604,672   |
| — municipales.....                            | 383,663  | 449,832   |

898 GRANDE-BRETAGNE. — SUBVENTION DU TRÉSOR

|   |                  |                  |
|---|------------------|------------------|
| Agents de la viabilité rurale.....      | »                | 148,197          |
| Autorités sanitaires urbaines.....      | 12,665           | 105,633          |
| Autres autorités sanitaires.....        | 45,282           | 43,265           |
| Autorités métropolitaines inférieures.. | 16,517           | 13,338           |
| Totaux.....                             | <u>2,231,448</u> | <u>3,773,610</u> |

Ce n'est que depuis quelques années que dans les états officiels on comprend la subvention scolaire comme une subvention, et nous avons dû modifier l'indication donnée pour l'année 1876-77, de façon à la faire concorder avec l'indication plus récente. Le tableau précédent nous montre que l'accroissement de 1,542,000 livres sterling porte tout entier sur deux chapitres, 887,000 livres sterling pour les subventions scolaires et 267,000 livres payées par le Gouvernement pour la police métropolitaine. Ce corps de police n'est, en fait, sous le contrôle d'aucune autorité locale. Bien qu'il soit en grande partie payé sur les taxes locales, il est administré par des fonctionnaires du Gouvernement central, et le commissaire en chef de la police n'est responsable que devant le Ministre de l'intérieur.

Si nous mettons les sommes par lesquelles les ressources générales du pays vient en aide aux ressources locales en regard des services pour lesquels elles sont accordées, nous trouvons que les 3,773,610 livres enregistrées en 1885-86 comme subventions du Trésor peuvent être ainsi distribuées :

|   | liv. st.  |
|---|-----------|
| Subventions pour le développement de l'enseignement primaire (1)..... | 1,406,149 |
| — — le maintien des forces de police.....                             | 1,494,942 |
| — — la garde des aliénés indigents... ..                              | 471,264   |
| — — l'entretien des grandes routes... ..                              | 226,778   |
| — — les salaires de certains agents de la loi des pauvres.....        | 184,922   |

---

(1) Ces subventions ne représentent qu'une partie des dépenses que l'État s'impose dans l'intérêt de l'instruction primaire. Pour l'Angleterre et le pays de Galles, la dépense totale en 1885-86, ressort à près de 3 millions sterling (contre 30,000 livres en 1839-40).

GRANDE-BRETAGNE. — RÉPARTITION 899

|            |   |   |           |
|------------|---|---|-----------|
| —          | — | frais de poursuite et de transport des prisonniers..... | 167,875   |
| —          | — | salaires de certains agents de la salubrité.....        | 69,413    |
| —          | — | d'autres besoins moins importants.....                  | 52,587    |
| Total..... |   |   | 3,773,640 |

*Répartition de la taxation locale.*

Une analyse complète de la part respective des villes et des campagnes dans la taxation a souvent été tentée, mais les publications officielles elles-mêmes n'établissent pas à cet égard une distinction satisfaisante. Les unions et les paroisses empiètent sur les limites des divisions urbaines, et la plus lourde de toutes les charges locales, celle qui est imposée pour l'assistance publique, est perçue dans des districts où divisions urbaines et divisions rurales sont mêlées sans distinction. Les revenus et les dépenses du comté, aussi bien que ceux des autorités scolaires et de bien d'autres, présentent le même caractère.

Il est cependant possible de distinguer approximativement entre les conditions spéciales à la Métropole et celles qui sont spéciales au reste du pays, et le tableau suivant peut être utile en nous montrant la position que Londres occupe aujourd'hui avec sa population de 4,215,000 âmes concentrée sur une étendue de 75,334 acres par rapport aux 37,239,000 acres qui composent la surface de l'Angleterre.

| Autorités locales.                                   | Recettes<br>générales<br>provenant<br>de taxes. | Recettes<br>générales<br>(non compris<br>les emprunts). | Emprunts<br>souscrits<br>en 1885-86 |
|--|---|---|-------------------------------------|
| <b>MÉTROPOLITAINES.</b>                              |   |   |                                     |
| Gardiens de pauvres.....                             | 2,373,080                                       | 2,644,179   | 409,782                             |
| Vestries métropolitains et bureaux de districts..... | 4,632,580                                       | 4,842,150   | 416,410                             |
| Commissions des égouts de la Cité de Londres.....    | 225,662   | 355,699   | 865,477                             |
| <i>Metropolitan Board of works</i> .....             | 837,575   | 1,238,042   | 1,092                               |

|  |                  |                   |                  |
|--|------------------|-------------------|------------------|
| Commissaires de police de la<br>Métropole..... | 681,454          | 1,473,657         | »                |
| Corporation de Londres....                     | 77,520           | 1,412,888         | 19,925           |
| Cimetières.....                                | 6,097            | 52,942            | 1,000            |
| Marguilliers.....                              | 5,580            | 6,427             | »                |
| Commissions scolaires.....                     | 977,659          | 1,315,085         | 800,000          |
| Commissaires des foires et<br>marchés.....     | »                | 11,528            | »                |
| Commissaires des bains et<br>lavoirs.....      | 13,605           | 49,164            | 19,000           |
| <b>Total pour la Métropole.</b>                | <b>6,830,512</b> | <b>10,408,761</b> | <b>3,323,289</b> |

## EXTRA-MÉTROPOLITAINES.

|  |                   |                   |                   |
|--|-------------------|-------------------|-------------------|
| Corporations municipales...                                | 1,224,510         | 2,497,186         | 376,894           |
| Autorités sanitaires urbaines<br>et commissions mixtes.... | 6,225,139         | 13,684,092        | 5,886,079         |
| Commissaires des bains et<br>lavoirs.....                  | 412               | 1,429             | »                 |
| Commissaires des foires et<br>marchés.....                 | »                 | 4,529             | 1,638             |
| Gardiens des pauvres.....                                  | 6,084,450         | 6,917,044         | 198,181           |
| Cimetières.....  | 169,554           | 359,349           | 64,528            |
| Autorités de comtés.....                                   | 2,054,620         | 3,020,029         | 205,968           |
| Commissaires des égouts...                                 | 62,326            | 65,116            | 7,630             |
| Bureaux des écoles.. ..                                    | 1,376,347         | 2,710,475         | 763,055           |
| Marguilliers.....  | 2,860             | 3,026             | »                 |
| Agents pour la conservation<br>du saumon.....              | »                 | 13,326            | »                 |
| Drainage, endiguement et<br>conservation.....              | 216,883           | 342,265           | 68,651            |
| Autorités des ports.....                                   | »                 | 2,378,058         | 564,402           |
| Agents des routes dans les<br>districts ruraux.. ..        | 1,519,454         | 1,764,834         | 1,400             |
| Barrières, ponts et bacs....                               | »                 | 24,166            | »                 |
| Autorités sanitaires rurales.                              | 323,108           | 413,348           | 157,042           |
| — — des ports.   | »                 | 891               | 5,000             |
| Inspecteurs d'éclairage et<br>de surveillance.....         | 22,719            | 23,116            | »                 |
| <b>Total.....</b>  | <b>19,312,379</b> | <b>34,222,779</b> | <b>8,499,468</b>  |
| <b>Total général.....</b>                                  | <b>26,142,891</b> | <b>44,331,540</b> | <b>11,623,295</b> |

Il ressort de ce tableau que 26 p. 100, c'est-à-dire plus du quart de la recette provenant des taxes, est perçu dans l'enceinte de la Métropole; et dans la dernière

année dont nous avons les comptes, plus d'un quart aussi (28 p. 100) des emprunts souscrits dans l'année avait été contracté dans la Métropole. Poussant plus loin la comparaison entre les taxes purement métropolitaines et celles qui sont perçues dans le reste de l'Angleterre, le tableau suivant nous montre la population respective, le revenu local, la dépense et les dettes à Londres et au dehors :

|   | Londres.   | Le reste de<br>l'Angleterre. | Total.      |
|---|------------|------------------------------|-------------|
|   | liv. st.   | liv. st.                     | liv. st.    |
| Population en 1887.....                         | 4,215,192  | 24,031,959                   | 28,247,151  |
| Valeur nette de la propriété<br>imposable.....  | 29,410,489 | 117,940,073                  | 147,355,562 |
| Dettes locales.....                             | 37,999,350 | 143,489,370                  | 181,488,720 |
| Recettes locales y compris<br>les emprunts..... | 13,432,588 | 42,522,247                   | 55,954,835  |
| Taxes perçues.....                              | 6,830,572  | 19,312,379                   | 26,142,951  |

Il semblerait d'après ces chiffres que la Métropole supporte une large part de la taxation locale. Il est vrai que dans la Métropole la valeur annuelle de la propriété imposable est relativement considérable. En effet, elle est de 7 livres par tête d'habitant, tandis qu'elle n'est que de 5 livres dans le reste de l'Angleterre. Mais la dette locale de Londres est de 9 livres sterling par tête : elle n'est pas tout à fait de 6 livres par tête en province. Les revenus réunis des autorités locales de Londres atteignent à peu près 4 livres par tête. Ailleurs la moyenne n'atteint pas la moitié de ce chiffre ; ou 1 liv. st. 15 sh. Si nous faisons un calcul semblable pour les taxes, nous trouvons un chiffre de 1 liv. st. 15 sh. 5 d. par tête à Londres contre 16 sh. 1 d. en province, soit la moitié. Pour la propriété foncière sur laquelle tombe la taxe locale, le taux de l'impôt semble être de 23 p. 100 à Londres contre 16 p. 100 ailleurs.

#### *Taxes locales de l'Écosse.*

| Années.      | Total<br>des<br>recettes. | Provenant<br>d'impôts<br>directs (rates). | Impôts<br>Indirects. | Subven-<br>tions<br>du Trésor. |
|--------------|---------------------------|---|----------------------|--------------------------------|
|              | liv. st.                  | liv. st.                                  | liv. st.             | liv. st.                       |
| 1886-87..... | 5,637,604                 | 3,422,669                                 | 1,152,163            | 696,485                        |

902 GRANDE-BRETAGNE. — LE MONNAYAGE

|               |           |           |           |         |
|---------------|-----------|-----------|-----------|---------|
| 1885-86... .. | 5,224,390 | 3,375,637 | 4,128,653 | 679,577 |
| 1884-85.....  | 5,475,640 | 3,312,845 | 4,135,596 | 648,303 |
| 1883-84.....  | 5,441,261 | 3,348,889 | 4,122,633 | 607,974 |
| 1882-83.....  | 5,222,373 | 3,064,850 | 4,185,044 | 585,017 |
| 1881-82.....  | 5,438,353 | 3,404,303 | 4,189,516 | 593,104 |
| 1880-81.....  | 4,937,825 | 2,956,189 | 4,069,405 | 545,707 |
| Moyenne...    | 5,339,635 | 3,226,483 | 4,143,287 | 622,310 |

| Années.      | Sources autres que des emprunts. |          | Total des dépenses. |
|--------------|----------------------------------|----------|---------------------|
|              | liv. st.                         | liv. st. | liv. st.            |
| 1886-87..... | 366,287                          |          | 5,964,484           |
| 1885-86..... | 340,523                          |          | 6,000,571           |
| 1884-85..... | 348,895                          |          | 6,004,615           |
| 1883-84..... | 391,765                          |          | 5,707,074           |
| 1882-83..... | 387,462                          |          | 5,499,183           |
| 1881-82..... | 251,430                          |          | 5,524,462           |
| 1880-81..... | 346,524                          |          | 4,960,519           |
| Moyenne..... | 347,555                          |          | 5,665,844           |

Le montant des emprunts contractés, en moyenne annuelle est de 1,800,380 livres, les remboursements s'élèvent à 1,255,031 livres. L'ensemble des dettes locales s'élèvent en Écosse à 24,052,599 livres, tandis que la valeur imposable n'est que de 23,170,641 livres.

Voyez aussi l'Annuaire de 1888.

LE MONNAYAGE EN 1887.

*Monnaies anglaises fabriquées en 1887 (valeurs).*

|                      | Anciennes effigies. |        | Nouvelles effigies. |        | Totaux.   |        |
|----------------------|---------------------|--------|---------------------|--------|-----------|--------|
|                      | liv.                | sh. d. | liv.                | sh. d. | liv.      | sh. d. |
| OR.                  |                     |        |                     |        |           |        |
| Pièces de 5 liv. st. | »                   | »      | 269,220             | »      | 269,220   | »      |
| — de 2 liv. st.      | »                   | »      | 182,690             | »      | 182,690   | »      |
| Souverains.....      | »                   | »      | 1,111,280           | »      | 1,111,280 | »      |
| Demi-souverains.     | »                   | »      | 435,885             | »      | 435,885   | »      |
| Total.....           |                     |        | 1,999,075           |        | 1,999,075 |        |
| ARGENT.              |                     |        |                     |        |           |        |
| Couronnes.....       | »                   | »      | 68,395              | 5      | 68,395    | 5      |
| Doublez-florins..    | »                   | »      | 96,669              | 8      | 96,669    | 8      |

## GRANDE-BRETAGNE. — BANQUES

903

|                            |        |    |    |         |    |   |         |    |    |
|----------------------------|--------|----|----|---------|----|---|---------|----|----|
| Demi-couronnes.            | 32,718 | »  | 6  | 147,037 | 8  | 6 | 179,735 | 15 | »  |
| Florins.....               | 54,352 | 10 | »  | 123,337 | 16 | 0 | 177,690 | 6  | »  |
| Shillings.....             | 30,172 | 12 | »  | 171,534 | 1  | » | 201,706 | 13 | »  |
| Pièces de 6 pence          | 40,288 | »  | »  | 51,602  | 3  | 6 | 91,890  | 3  | »  |
| — de 4 p. (1).             | 88     | 4  | »  | »       | »  | » | 88      | 4  | »  |
| — de 3 pence               | 22,038 | 14 | »  | 12,776  | 18 | 3 | 34,815  | 12 | »  |
| — de 2 p. (1).             | 69     | 2  | 8  | »       | »  | » | 69      | 2  | 8  |
| — de 1 pen-<br>ny (1)..... | 72     | 18 | 10 | »       | »  | » | 72      | 18 | 10 |

Total..... 851,453 8 3

## BRONZE.

|                   |        |    |   |   |   |   |        |    |   |
|-------------------|--------|----|---|---|---|---|--------|----|---|
| Pièces de 1 penny | 22,146 | 3  | 9 | » | » | » | 22,146 | 3  | 9 |
| — de 1/2 p.       | 22,294 | 7  | 8 | » | » | » | 22,294 | 7  | 8 |
| Farthings.....    | 1,396  | 13 | 4 | » | » | » | 1,396  | 13 | 4 |

Total..... 45,857 4 9

Total général..... 2,896,065 3 »

La Monnaie a aussi frappé de l'argent, du bronze ou du nickel pour diverses colonies ou possessions anglaises : Hong-Kong, les établissements du Détroit, le Canada, Chypre et la Jamaïque.

## BANQUES.

*Situations bimensuelles de la Banque d'Angleterre pendant l'année 1888.*

| Dates.                         | Circu-<br>lation des<br>billets. | Encaisse<br>des deux<br>dépar-<br>tements. | Dépôts. | Porte-<br>feuille<br>et<br>avances. | Réserve<br>en<br>billets<br>et en<br>espèces. | Taux<br>de l'es-<br>compte<br>à la<br>Banque. |
|--------------------------------|----------------------------------|--|---------|-------------------------------------|---|---|
| (Millions de livres sterling). |                                  |  |         |                                     |   |   |
| 4 janvier....                  | 24.8                             | 20.2                                       | 30.2    | 36.4                                | 11.6  | 4   |
| 25 — ....                      | 23.5                             | 21.3                                       | 30.7    | 34.6                                | 14.0  | 3   |
| 1er février...                 | 23.7                             | 21.4                                       | 30.4    | 34.6                                | 13.9  | »   |
| 15 — ..                        | 23.1                             | 22.1                                       | 32.5    | 35.5                                | 15.1  | 2 1/2   |
| 29 — ..                        | 23.1                             | 22.7                                       | 34.9    | 37.7                                | 15.8  | »   |
| 7 mars.....                    | 23.1                             | 23.0                                       | 35.0    | 37.6                                | 16.0  | »   |
| 28 — .....                     | 23.9                             | 22.9                                       | 39.9    | 43.3                                | 15.1  | 2   |
| 4 avril.....                   | 24.6                             | 21.8                                       | 37.1    | 42.1                                | 13.4  | »   |

(1) Ces pièces sont exclusivement destinées aux aumônes de la reine.

|               |      |      |      |      |      |   |
|---------------|------|------|------|------|------|---|
| 25 — .....    | 24.2 | 21.2 | 31.9 | 36.7 | 43.4 | » |
| 2 mai.....    | 24.7 | 20.2 | 31.2 | 37.4 | 41.7 | » |
| 30 — .....    | 24.2 | 20.2 | 30.4 | 36.0 | 42.2 | 3 |
| 6 juin.....   | 24.3 | 20.8 | 30.4 | 35.7 | 42.6 | » |
| 27 — .....    | 24.3 | 22.1 | 32.2 | 35.0 | 44.0 | » |
| 4 juillet.... | 25.2 | 21.7 | 32.2 | 36.4 | 42.7 | » |
| 25 — .....    | 24.7 | 20.8 | 30.9 | 36.6 | 42.3 | » |
| 1er août....  | 25.2 | 20.6 | 28.6 | 35.4 | 45.6 | » |
| 29 — .....    | 24.4 | 20.8 | 28.3 | 33.8 | 42.6 | » |
| 5 septembre.  | 24.7 | 20.9 | 27.7 | 33.7 | 42.4 | » |
| 26 — .....    | 24.8 | 20.8 | 29.2 | 35.5 | 42.2 | 4 |
| 3 octobre.... | 25.9 | 20.0 | 30.3 | 38.5 | 40.3 | 5 |
| 17 — .....    | 25.1 | 20.5 | 32.0 | 38.3 | 41.6 | » |
| 31 — .....    | 24.9 | 20.5 | 31.0 | 37.0 | 41.8 | » |
| 7 novembre..  | 24.8 | 19.6 | 29.9 | 36.8 | 41.0 | » |
| 28 — .....    | 23.6 | 18.5 | 26.5 | 33.3 | 41.0 | » |
| 5 décembre..  | 23.8 | 18.3 | 26.2 | 33.4 | 40.7 | » |
| 26 — .....    | 23.9 | 19.2 | 28.2 | 34.6 | 41.6 | » |

*Les banques anglaises, d'après " the Economist. "*

Pour les établissements compris dans la statistique du journal anglais, le capital versé ressort actuellement à 69,698,000 livres sterling. Ce capital a vu, depuis six mois, sa valeur cotée augmenter. Aux cours de l'automne, il valait 183,500,000 livres; il en vaut aujourd'hui près de 190,200,000; et l'augmentation s'élève à 8,250,000 liv., si l'on compare les cours actuels à ceux d'il y a un an.

Pour les actions de la banque d'Angleterre la plus value est de 2,400,000 livres; les banques métropolitaines ont gagné plus de 1,100,000 livres, et les banques métropolitaines avec succursales au dehors, environ 700,000 livres. Ainsi, sur une augmentation totale de 5,600,000 livres, 4,200,000 livres ont été gagnées par ce qu'on peut appeler les banques de Londres, ce qui laisse une plus-value de 1,400,000 livres aux établissements de province.

Les banques d'Ecosse ont suivie une moins-value d'au moins 400,000 livres. Ce résultat est principalement dû à la dépréciation des actions des banques *North of Scotland* et *Town and County*, qui ont perdu beaucoup d'argent par suites de leurs avances aux personnes engagées dans l'industrie de la pêche.

Les banques irlandaises ont gagné environ 1,500,000 livres, dont moitié ressort à l'actif de la Banque d'Irlande, tandis que le *National Bank* enregistre un gain de 350,000 livres et l'*Ulster Bank* un gain de 130,000 livres sterling.

Voici les chiffres pour chacune des divisions du Royaume-Uni.

| Banques par actions.              | Mai 1888.                  |                              |
|-----------------------------------|----------------------------|------------------------------|
|                                   | Capital versé.<br>liv. st. | Valeur au cours.<br>liv. st. |
| Angleterre et pays de Galles..... | 53,663,000                 | 150,783,900                  |
| Écosse.....                       | 9,052,000                  | 22,733,000                   |
| Irlande.....                      | 6,916,000                  | 16,442,800                   |
| Ile de Man.....                   | 67,000                     | 223,800                      |
| <b>Totaux.....</b>                | <b>69,698,000</b>          | <b>190,181,500</b>           |

| Banques par actions.              | Octobre 1887.              |                              |
|-----------------------------------|----------------------------|------------------------------|
|                                   | Capital versé.<br>liv. st. | Valeur au cours.<br>liv. st. |
| Angleterre et pays de Galles..... | 53,505,000                 | 145,140,500                  |
| Écosse.....                       | 9,052,000                  | 23,179,500                   |
| Irlande.....                      | 6,911,000                  | 14,969,300                   |
| Ile de Man.....                   | 67,000                     | 223,800                      |
| <b>Totaux.....</b>                | <b>69,535,000</b>          | <b>183,513,100</b>           |

| Banques par actions.              | Mai 1887.                  |                              |
|-----------------------------------|----------------------------|------------------------------|
|                                   | Capital versé.<br>liv. st. | Valeur au cours.<br>liv. st. |
| Angleterre et pays de Galles..... | 53,528,000                 | 143,473,600                  |
| Écosse.....                       | 9,052,000                  | 22,900,000                   |
| Irlande.....                      | 6,910,000                  | 15,333,800                   |
| Ile de Man.....                   | 66,900                     | 223,800                      |
| <b>Totaux.....</b>                | <b>69,556,900</b>          | <b>181,931,200</b>           |

La valeur cotée représentait donc les primes suivantes :

|                           | Mai 1888.<br>p. 100. | Octobre 1887.<br>p. 100. | Mai 1887.<br>p. 100. |
|---------------------------|----------------------|--------------------------|----------------------|
| Angleterre et Galles..... | 186                  | 176                      | 173                  |
| Écosse.....               | 151                  | 156                      | 153                  |

|                  |     |     |     |
|------------------|-----|-----|-----|
| Irlande.....     | 138 | 417 | 422 |
| Royaume-Uni..... | 477 | 468 | 465 |

Cette augmentation dont bénéficient les actionnaires des banques est due en grande partie au succès de la conversion.

*Les opérations du Clearing-House de Londres depuis 1868.*

Le tableau suivant résume, depuis 1868 jusqu'à 1888 inclusivement, le mouvement annuel du *Clearing House* de Londres.

| Années. | Totaux<br>annuels.<br>liv. st. | Opérations                             | Opérations   | Opérations  |
|---------|--------------------------------|--|--|---|
|         |                                | du 4<br>de<br>chaque mois.<br>liv. st. | des jours<br>de liquidation<br>du<br><i>Stock Exchange</i> .<br>liv. st. | des jours<br>de règlement<br>des<br>Consolidés.<br>liv. st. |
| 1868.   | 3,425,185,000                  | 455,068,000                            | 523,349,000  | 134,553,000   |
| 1869.   | 3,626,396,000                  | 469,729,000                            | 564,935,000  | 149,932,000   |
| 1870.   | 3,914,220,000                  | 476,437,000                            | 634,914,000  | 163,230,000   |
| 1871.   | 4,826,034,000                  | 211,095,000                            | 806,356,000  | 210,647,000   |
| 1872.   | 5,916,452,000                  | 256,899,000                            | 1,015,959,000  | 246,922,000   |
| 1873.   | 6,070,948,000                  | 272,156,000                            | 1,038,257,000  | 249,755,000   |
| 1874.   | 5,936,772,000                  | 265,427,000                            | 1,010,456,000  | 260,244,000   |
| 1875.   | 5,685,793,000                  | 245,810,000                            | 1,043,464,000  | 254,572,000   |
| 1876.   | 4,933,480,000                  | 225,936,000                            | 761,091,000  | 225,948,000   |
| 1877.   | 5,042,383,000                  | 232,630,000                            | 744,085,000  | 228,254,000   |
| 1878.   | 4,992,348,000                  | 217,753,000                            | 795,443,000  | 227,241,000   |
| 1879.   | 4,885,937,000                  | 213,348,000                            | 842,937,000  | 225,381,000   |
| 1880.   | 5,794,238,000                  | 236,809,000                            | 1,151,867,000  | 255,224,000   |
| 1881.   | 6,357,059,000                  | 253,133,000                            | 1,383,430,000  | 278,864,000   |
| 1882.   | 6,224,206,000                  | 238,450,000                            | 1,328,916,000  | 278,357,000   |
| 1883.   | 5,929,404,000                  | 239,000,000                            | 1,058,703,000  | 254,620,000   |
| 1884.   | 5,798,555,000                  | 242,659,000                            | 960,623,000  | 268,352,000   |
| 1885.   | 5,511,071,000                  | 221,873,000                            | 935,084,000  | 249,327,000   |
| 1886.   | 5,901,925,000                  | 215,519,000                            | 1,198,557,000  | 263,497,000   |
| 1887.   | 6,077,097,000                  | 256,469,000                            | 1,145,842,000  | 297,199,000   |
| 1888.   | 6,942,172,000                  | 272,091,000                            | 1,252,466,000  | 332,470,000   |

On remarquera que le chiffre d'affaires total du *Clearing House* de Londres n'avait jamais été aussi élevé qu'en 1888.

## ARMÉE.

*Effectif et distribution de l'armée régulière sous les drapeaux au commencement de l'année 1888.*

| Troupes.                     | Angle-terre.  | Écosse.      | Irlande.      | Iles Nor-mandes. | Royaume Uni.   |
|------------------------------|---------------|--------------|---------------|------------------|----------------|
| Cavalerie de la garde.....   | 1,293         | »            | »             | »                | 1,293          |
| — de la ligne.....           | 7,486         | 497          | 3,357         | »                | 11,340         |
| Artillerie.....              | 15,024        | 302          | 2,429         | 334              | 18,089         |
| Génie.....                   | 4,564         | 43           | 408           | 3                | 5,018          |
| Infanterie de la garde....   | 5,205         | »            | 718           | »                | 5,923          |
| — de la ligne.....           | 35,899        | 2,880        | 20,434        | 4,423            | 60,336         |
| Corps coloniaux.....         | »             | »            | »             | »                | »              |
| Commissariat, etc.....       | 2,613         | 26           | 629           | 4                | 3,269          |
| Corps sanitaires, etc.....   | 4,683         | 64           | 360           | 21               | 2,128          |
| Administrat., etc., environ. | 2,000         | 50           | 350           | 20               | 2,420          |
| Autres.....                  | 5,000         | 4,000        | 4,120         | 80               | 7,200          |
| <b>Total.....</b>            | <b>80,767</b> | <b>4,862</b> | <b>29,505</b> | <b>4,882</b>     | <b>117,016</b> |
| Chevaux.....                 | 9,473         | 347          | 3,480         | »                | 13,000         |
| Canons.....                  | 210           | 4            | 50            | »                | 264            |

| Troupes.                     | Colonies.     | Indes.        | Egypte.      | Total.         |
|------------------------------|---------------|---------------|--------------|----------------|
| Cavalerie de la garde....    | »             | »             | »            | 1,293          |
| — de la ligne.....           | 497           | 5,985         | 165          | 17,967         |
| Artillerie.....              | 4,542         | 13,000        | 143          | 35,774         |
| Génie.....                   | 4,156         | 283           | 224          | 6,684          |
| Infanterie de la garde....   | »             | »             | »            | 5,923          |
| — de la ligne.....           | 16,518        | 53,077        | 4,513        | 134,444        |
| Corps coloniaux.....         | 2,536         | »             | »            | 2,536          |
| Commissariat, etc.....       | 258           | »             | 225          | 3,752          |
| Corps sanitaires, etc.....   | 361           | »             | 162          | 2,651          |
| Administrat., etc., environ. | 500           | »             | 80           | »              |
| Autres.....                  | »             | »             | »            | 7,200          |
| <b>Total.....</b>            | <b>26,348</b> | <b>72,345</b> | <b>5,512</b> | <b>221,221</b> |
| Chevaux.....                 | 635           | 10,995        | 292          | 24,922         |
| Canons.....                  | »             | 318           | »            | 582            |

A ajouter : Milice, officiers et soldats..... 150,419.  
 — Volontaires, — ..... 255,995.

## MARINE DE GUERRE.

*(Y compris les bâtiments en construction à la fin de 1888).*

| Cuirasés :                                       | Navires. | Total. |
|--|----------|--------|
| Navires d'escadre de 1 <sup>re</sup> classe..... | .....    | 22     |
| — — de 2 <sup>e</sup> — .....                    | .....    | 45     |

|   |     |
|---|-----|
| — — de 3 <sup>e</sup> — .....                   | 7   |
| Croiseurs.....                                  | 42  |
| Garde-côtes.....                                | 40  |
|   | 66  |
| Total.....                                      |     |
| Vapeurs non cuirassés :                         |     |
| Croiseurs de 1 <sup>re</sup> classe.....        | 2   |
| — de 2 <sup>e</sup> — .....                     | 24  |
| — de 3 <sup>e</sup> — .....                     | 42  |
| Sloops.....                                     | 27  |
| Canonnières de 1 <sup>re</sup> classe.....      | 44  |
| — de 2 <sup>e</sup> — .....                     | 56  |
| — de 3 <sup>e</sup> — .....                     | 41  |
| Navires de destination spéciale....             | 35  |
| Yachts.....                                     | 6   |
| Transports.....                                 | 42  |
| Remorqueurs.....                                | 33  |
|   | 292 |
| Total à vapeur.....                             |     |
|   | 27  |
| Total à voile.....                              |     |
|   | 36  |
| Navires stationnaires.....                      |     |
|   | 421 |
| Ensemble .....                                  |     |
| Paquebots-croiseurs de la marine marchande..... | 23  |

A ajouter : 100 bateaux-torpilleurs de 1<sup>re</sup> classe et 50 bateaux-torpilleurs de 2<sup>m</sup>e classe; 43 bâtiments (dont 5 cuirassés), qui ne sont plus propres à servir dans la marine de guerre et qui sont à vendre; 104 bâtiments servant de pontons, de navires-école pour la marine marchande, de dépôt de charbon, etc.

#### COMMERCE EN 1888.

##### *Le commerce extérieur du Royaume-Uni. Importations et exportations en 1888 et 1887.*

|  | 1888.<br>liv. st. | 1887.<br>liv. st. |
|--|-------------------|-------------------|
| <b>MARCHANDISES (Commerce spécial).</b>        |                   |                   |
| Importations.....                              | 386,582,026       | 361,935,011       |
| Exportations.....                              | 233,733,937       | 221,414,186       |
|  | 620,315,963       | 583,349,197       |
| Importations et exportations réu-<br>nies..... | 620,315,963       | 583,349,197       |
| En plus aux importations...                    | 452,848,089       | 140,520,825       |

## MÉTAUX PRÉCIEUX.

|   |                   |                   |
|---|-------------------|-------------------|
| Importations.....                         | 32,004,498        | 17,765,315        |
| Exportations.....                         | 22,559,571        | 17,131,018        |
| Importations et exportations réunies..... | <u>44,563,769</u> | <u>34,896,333</u> |
| En plus aux importations....              | »                 | 634,297           |
| — aux exportations....                    | 555,373           | »                 |

## MARCHANDISES ET MÉTAUX PRÉCIEUX RÉUNIES.

|   |                    |                    |
|---|--------------------|--------------------|
| Importations.....                         | 408,586,224        | 379,700,326        |
| Exportations.....                         | 256,293,509        | 238,545,204        |
| Importations et exportations réunies..... | <u>664,879,733</u> | <u>618,245,530</u> |
| En plus aux importations...               | 452,292,715        | 441,155,122        |

Il résulte du tableau ci-dessus que les importations se sont accrues de 24,647,020 livres en 1888 par rapport à 1887. C'est une augmentation de 6.8 p. 100. Sur les exportations l'augmentation est de 12,319,751 livres, soit de 5.5 p. 100.

La Douane anglaise répartit le commerce du Royaume-Uni en neuf groupes principaux à l'importation et en quatre groupes à l'exportation.

Voici les résultats de ce classement pour les années 1888 et 1887 :

| Catégories.  | Années            |                   |
|--|-------------------|-------------------|
|  | 1888.<br>liv. st. | 1887.<br>liv. st. |
| <b>IMPORTATIONS.</b>                                     |                   |                   |
| I. Animaux de boucherie vivants.....                     | 7,727,307         | 6,149,066         |
| II. Denrées solides et liquides :                        |                   |                   |
| 1° Denrées entrant en franchise.....                     | 124,281,097       | 116,930,959       |
| 2° Denrées taxées à l'entrée.....                        | 24,958,798        | 25,780,979        |
| 3° Tabac taxé à l'entrée..                               | 2,821,318         | 3,409,267         |
| III. Métaux.....   | 23,242,958        | 16,618,148        |
| IV. Produits chimiques, tinctoriaux et pour le tannage.. | 8,114,439         | 7,728,884         |
| V. Huiles.....   | 6,432,871         | 6,088,216         |

910 GRANDE-BRETAGNE. — COMMERCE

|  |                    |                    |
|--|--------------------|--------------------|
| VI. Matières textiles brutes.....                                  | 80,468,675         | 77,838,508         |
| VII. Matières brutes pour diverses industries et manufactures..... | 36,722,504         | 33,396,046         |
| VIII. Objets fabriqués.....  | 57,793,604         | 54,864,485         |
| IX. — divers.....  | 14,018,458         | 13,134,318         |
| Totaux.....  | <u>386,582,026</u> | <u>364,935,006</u> |

EXPORTATIONS.

|  |                    |                    |
|--|--------------------|--------------------|
| I. Animaux vivants.....                                  | 4,043,807          | 736,045            |
| II. Denrées solides et liquides..                        | 40,242,543         | 9,389,430          |
| III. Matières brutes.....                                | 43,972,913         | 42,764,420         |
| IV. Objets fabriqués finis ou partiellement finis :      |                    |                    |
| a. Fils et objets de l'industrie textile.....            | 108,863,734        | 108,073,714        |
| b. Métaux et objets en métal (machines exceptées)....    | 37,074,366         | 34,930,838         |
| c. Machines et ouvrages pour la minoterie.....           | 42,932,625         | 41,425,858         |
| d. Vêtements et objets pour l'usage du personnel....     | 44,488,944         | 40,245,083         |
| e. produits chimiques et pharmaceutiques.....            | 7,444,350          | 7,037,649          |
| f. Objets non dénommés, finis ou partiellement finis.... | 30,970,708         | 27,111,449         |
| Totaux.....  | <u>233,733,937</u> | <u>221,416,186</u> |

Les principales importations de 1888 et 1887 concernent les articles suivants : coton brut, 39.4 millions sterling en 1888, contre 39.9 millions en 1887 ; blé, 22.0 millions contre 21.3 ; farine de blé, 9.6 millions contre 10 ; laine brute, 25.5 millions contre 24.3 ; thé, 10.2 millions contre 9.9 ; sucre raffiné, 6.0 millions contre 5.5 ; brut, 12.1 millions contre 10.9 ; bois d'œuvre et de construction : scié en morceaux, 9.6 millions contre 7.9 ; dégrossi, 4.0 millions contre 3.2 ; animaux de boucherie, 7.7 millions contre 6.1 ; beurre, 8.9 millions contre 8.0 ; vins, 5.4 millions contre 5.5 ; étoffes de soie, 5.1 millions contre 5.7 ; rubans de soie, 2.8 millions en 1888 contre 2.6 en 1887.

Voici les chiffres les plus importants de l'exportation :

cottonnades, 52.6 millions sterling en 1888, contre 51.7 en 1887: fils de coton, 11 6 millions contre 11.4; autres articles en coton, 7.8 millions contre 7.9; fils de laine et lainages, 20.0 millions contre 29.6; fils de lin et lingerie, 5.6 millions contre 5.5; fers et aciers, métal et objets en métal (machines exceptées), 26 millions en 1888 contre 25.0 en 1887.

Voici le détail des recettes douanières de 1888 et 1886 :

| Articles imposés.                                       | Droits perçus        |                      |
|---|----------------------|----------------------|
|   | en 1888.<br>l v. st. | en 1887.<br>liv. st. |
| Chicorée.....   | 66,787               | 70,923               |
| Cacao.....  | 75,946               | 66,309               |
| Café.....   | 194,578              | 187,865              |
| Fruits secs :   |                      |                      |
| Raisins de Corinthe.....                                | 355,918              | 322,448              |
| Figues, pruneaux.....                                   | 52,867               | 44,294               |
| Raisins secs.....                                       | 174,477              | 179,740              |
| Spiritueux :  |                      |                      |
| Rhum.....   | 1,992,286            | 2,046,134            |
| Cognac.....   | 1,262,921            | 1,314,265            |
| Genièvre et autres eaux-de-vie....                      | 1,000,160            | 908,142              |
| Thé.....  | 4,638,905            | 4,590,890            |
| Tabacs :  |                      |                      |
| Tabac brut.....   | 8,422,228            | 8,546,727            |
| — manufacturé.....                                      | 519,675              | 481,617              |
| Vins.....   | 1,201,295            | 1,093,576            |
| Articles divers.....                                    | 36,176               | 34,717               |
| Recettes autres que droits sur les<br>marchandises..... | 45,120               | 48,430               |
| <b>Totaux.....</b>                                      | <b>20,006,329</b>    | <b>19,876,017</b>    |

Les drawbacks et autres remboursements, qu'il convient de déduire des totaux ci-dessus, ont atteint 161,454 livres en 1888, et 152,378 en 1887. Le produit réel de la Douane, pendant ces deux années, ressort donc, frais de perception non défatqués, à 19,844,875 et à 19,723.464 livres.

*Commerce par pays en 1887.*

| I. PAYS ÉTRANGERS.    | Importation. | Exportat. |
|-----------------------|--------------|-----------|
| Russie.....           | 15,974       | 4,162     |
| Suède et Norvège..... | 10,167       | 3,222     |

|                                       |                |                |
|---------------------------------------|----------------|----------------|
| Danemark (et Islande).....            | 5,198          | 1,845          |
| Allemagne.....                        | 24,564         | 15,617         |
| Pays-Bas.....                         | 25,327         | 8,486          |
| Belgique.....                         | 14,733         | 6,831          |
| France.....                           | 37,123         | 13,659         |
| Portugal (et Azores).....             | 2,892          | 2,195          |
| Espagne.....                          | 10,402         | 3,333          |
| Italie.....                           | 3,073          | 7,794          |
| Autriche.....                         | 1,586          | 875            |
| Grèce avec les Iles Ionniennes.....   | 1,888          | 989            |
| Roumanie.....                         | 3,401          | 1,038          |
| Turquie d'Europe et d'Asie.....       | 3,737          | 5,634          |
| Égypte.....                           | 7,689          | 3,004          |
| Reste de l'Europe.....                | 79             | 150            |
| États-Unis.....                       | 83,049         | 29,548         |
| Mexique.....                          | 474            | 1,107          |
| Amérique centrale.....                | 1,341          | 968            |
| Cuba et Portorico.....                | 208            | 1,453          |
| Les autres Antilles étrangères.....   | 64             | 482            |
| Vénézuéla.....                        | 418            | 780            |
| Colombie.....                         | 266            | 1,166          |
| Équateur.....                         | 219            | 379            |
| Bésil.....                            | 5,379          | 5,824          |
| République Argentinie et Uruguay..... | 2,465          | 7,980          |
| Chili.....                            | 2,208          | 1,981          |
| Pérou.....                            | 1,640          | 717            |
| Bolivie.....                          | 146            | 85             |
| Chine, sans Hong-Kong.....            | 6,667          | 6,243          |
| Japon.....                            | 490            | 3,535          |
| Indes néerlandaises.....              | 2,264          | 1,557          |
| Philippines.....                      | 879            | 678            |
| Algérie.....                          | 576            | 293            |
| Maroc.....                            | 394            | 245            |
| Canaries.....                         | 86             | 215            |
| Côte occidentale de l'Afrique.....    | 951            | 640            |
| Autres pays.....                      | 1,047          | 1,753          |
| Pêche de baleines.....                | 26             | »              |
| <b>Total des pays étrangers.....</b>  | <b>278,429</b> | <b>146,278</b> |

## II. POSSESSIONS BRITANNIQUES.

|                                     |        |       |
|-------------------------------------|--------|-------|
| Iles de la Manche.....              | 974    | 575   |
| Gibraltar.....                      | 57     | 841   |
| Malte.....                          | 118    | 739   |
| Colonies de l'Amérique du Nord..... | 10,565 | 8,094 |
| Antilles, Honduras et Guyane... ..  | 3,262  | 2,740 |

GRANDE-BRETAGNE. — MOUVEMENT

913

|  |                |                |
|--|----------------|----------------|
| Australie et Nouvelle-Zélande.....         | 23,345         | 49,730         |
| Inde (sans Singapour ni Ceylan). . . .     | 30,529         | 30,583         |
| Singapour.....                             | 4,782          | 2,477          |
| Ceylan.....                                | 2,258          | 623            |
| Hong-Kong.....                             | 1,409          | 2 547          |
| Maurice.....                               | 165            | 285            |
| Colonies de l'Afrique méridionale. ....    | 5,085          | 4,990          |
| — — occidentale.....                       | 764            | 668            |
| Autres possessions.....                    | 486            | 237            |
| <b>Total des possessions britanniques.</b> | <b>83,799</b>  | <b>75,436</b>  |
| <b>Total général.....</b>                  | <b>362,228</b> | <b>224,414</b> |

*Le mouvement des affaires depuis une série d'années.*

Nous extrayons d'un travail publié à Londres par sir Rawson Rawson, président de l'Institut international de statistique, quelques colonnes d'un tableau qui permet de suivre, année par année, pendant un tiers de siècle, les variations de toute une série de faits économiques ou commerciaux intéressant le mouvement général des affaires dans le Royaume-Uni (1):

| Années.   | Récoltes<br>dans le royaume-Uni.<br>Nombre de bushels par acre. |  |                          | Céréales<br>et farines<br>de toutes<br>sortes.<br>Impor-<br>tation.<br>Millions<br>de<br>tonnes. |
|-----------|---|--|--------------------------|--|
|           | Chiffres  |  | Chiffres<br>du<br>Times. |  |
|           | du<br>Gouver-<br>nement.  | de<br>M. Caird.<br>(28 bushels<br>= 100).<br>fermiers. |                          |  |
| 1854..... | »   | 127  | 35                       | » 1.6  |
| 1855..... | »   | 96   | 27                       | » 1.2  |
| 1856..... | »   | 96   | 29                       | » 1.9  |
| 1857..... | »   | 124  | 35                       | » 1.8  |
| 1858..... | »   | 116  | 32                       | » 2.8  |
| 1859..... | »   | 92   | »                        | » 2.0  |
| 1860..... | »   | 78   | 25                       | » 2.2  |
| 1861..... | »   | 92   | 27                       | » 3.2  |
| 1862..... | »   | 108  | 31                       | » 3.0  |
| 1863..... | »   | 144  | 39                       | » 3.0  |

(1) Voy. le prix du blé pour une longue série d'années, à l'Annuaire précédent.

|           |    |     |    |    |     |
|-----------|----|-----|----|----|-----|
| 1864..... | »  | 127 | 35 | »  | 2.4 |
| 1865..... | »  | 110 | »  | »  | 2.5 |
| 1866..... | »  | 90  | »  | 27 | 3.0 |
| 1867..... | »  | 74  | »  | 25 | 3.3 |
| 1868..... | »  | 126 | »  | 34 | 3.4 |
| 1869..... | »  | 102 | »  | 27 | 4.0 |
| 1870..... | »  | 112 | »  | 32 | 3.7 |
| 1871..... | »  | 90  | »  | 27 | 4.2 |
| 1872..... | »  | 92  | »  | 23 | 5.1 |
| 1873..... | »  | 80  | »  | 25 | 4.7 |
| 1874..... | »  | 106 | »  | 31 | 4.7 |
| 1875..... | »  | 78  | »  | 23 | 5.4 |
| 1876..... | »  | 76  | »  | 27 | 5.9 |
| 1877..... | »  | 74  | »  | 22 | 6.2 |
| 1878..... | »  | 108 | »  | 30 | 6.6 |
| 1879..... | »  | »   | »  | 18 | 6.8 |
| 1880..... | »  | »   | »  | 26 | 6.7 |
| 1881..... | »  | »   | »  | 27 | 6.3 |
| 1882..... | »  | »   | »  | 28 | 6.5 |
| 1883..... | »  | »   | »  | 26 | 7.5 |
| 1884..... | 30 | »   | »  | »  | 6.0 |
| 1885..... | 31 | »   | »  | 7  | 7.2 |
| 1886..... | 27 | »   | »  | »  | 6.3 |
| 1887..... | 30 | »   | »  | »  | 6.9 |

| Années.   | Houille.                  |                               | Fente.                          |                               | Houille exportée.<br>de Millions<br>de tonnes. |
|-----------|---------------------------|-------------------------------|---------------------------------|-------------------------------|--|
|           | Production.               | Prix moyen                    | Production.                     | Prix moyen                    |  |
|           | Millions<br>de<br>tonnes. | de<br>la tonne.<br>Shillings. | de<br>Millions<br>de<br>tonnes. | de<br>la tonne.<br>Shillings. |  |
| 1854..... | 65                        | 9.59                          | 3.1                             | 84.8                          | 4.3  |
| 1855..... | 61                        | 9.51                          | 3.2                             | 73.5                          | 4.9  |
| 1856..... | 67                        | 9.25                          | 3.6                             | 77.5                          | 5.8  |
| 1857..... | 65                        | 9.31                          | 3.6                             | 76.2                          | 6.7  |
| 1858..... | 65                        | 9.13                          | 3.4                             | 59.7                          | 6.5  |
| 1859..... | 72                        | 9.18                          | 3.7                             | 57.0                          | 7.0  |
| 1860..... | 80                        | 8.89                          | 3.8                             | 56.8                          | 7.3  |
| 1861..... | 84                        | 9.01                          | 3.7                             | 51.7                          | 7.9  |
| 1862..... | 82                        | 8.89                          | 3.9                             | 54.1                          | 8.3  |
| 1863..... | 86                        | 8.84                          | 4.5                             | 55.2                          | 8.3  |
| 1864..... | 93                        | 9.32                          | 4.7                             | 60.6                          | 8.8  |
| 1865..... | 98                        | 9.49                          | 4.8                             | 58.4                          | 9.2  |
| 1866..... | 101                       | 10.10                         | 4.5                             | 61.6                          | 9.9  |
| 1867..... | 104                       | 10.18                         | 4.7                             | 58.2                          | 10.4   |
| 1868..... | 103                       | 9.75                          | 4.9                             | 57.2                          | 10.9   |

GRANDE-BRETAGNE. — MOUVEMENT

915

|           |     |       |     |       |      |
|-----------|-----|-------|-----|-------|------|
| 1869..... | 107 | 9.43  | 5.1 | 57.8  | 10.7 |
| 1870..... | 110 | 9.47  | 5.9 | 59.2  | 11.7 |
| 1871..... | 117 | 9.63  | 6.6 | 61.1  | 12.7 |
| 1872..... | 123 | 15.51 | 6.7 | 100.8 | 13.2 |
| 1873..... | 127 | 20.49 | 6.5 | 124.6 | 12.6 |
| 1874..... | 125 | 16.98 | 6.0 | 94.6  | 13.9 |
| 1875..... | 132 | 13.10 | 6.3 | 72.8  | 14.5 |
| 1876..... | 133 | 10.80 | 6.5 | 62.4  | 16.3 |
| 1877..... | 134 | 10.05 | 6.6 | 57.3  | 15.4 |
| 1878..... | 132 | 9.35  | 6.4 | 53.5  | 15.5 |
| 1879..... | 134 | 8.63  | 6.0 | 51.5  | 16.4 |
| 1880..... | 147 | 8.76  | 7.7 | 63.9  | 18.7 |
| 1881..... | 154 | 8.83  | 8.1 | 55.4  | 19.6 |
| 1882..... | 156 | 8.99  | 8.6 | 56.4  | 20.9 |
| 1883..... | 164 | 9.20  | 8.5 | 52.1  | 21.8 |
| 1884..... | 161 | 9.18  | 7.8 | 46.4  | 23.3 |
| 1885..... | 159 | 8.83  | 7.4 | 43.5  | 23.8 |
| 1886..... | 157 | 8.32  | 7.0 | 43.2  | 23.3 |
| 1887..... | »   | »     | »   | »     | »    |

Coton brut importé.

| Années.   | Quantités.                             | Prix                                     | Coton                           |  |
|-----------|--|--|---------------------------------|--|
|           | Millions<br>de<br>quintaux<br>anglais. | du<br>quintal<br>anglais.<br>Liv. sterl. | Valeur<br>Millions<br>sterling. | consommé.<br>Millions<br>de<br>quintaux. |
| 1854..... | 7.9                                    | 2.55                                     | 20.2                            | 6.9                                      |
| 1855..... | 8.0                                    | 2.62                                     | 20.8                            | 7.5                                      |
| 1856..... | 9.1                                    | 2.89                                     | 26.4                            | 8.0                                      |
| 1857..... | 8.7                                    | 3.38                                     | 29.3                            | 7.4                                      |
| 1858..... | 9.2                                    | 3.26                                     | 30.1                            | 8.1                                      |
| 1859..... | 10.9                                   | 3.16                                     | 34.5                            | 8.7                                      |
| 1860..... | 12.4                                   | 2.88                                     | 35.7                            | 9.7                                      |
| 1861..... | 11.2                                   | 3.44                                     | 38.6                            | 9.0                                      |
| 1862..... | 4.7                                    | 6.65                                     | 31.1                            | 4.0                                      |
| 1863..... | 6.0                                    | 9.41                                     | 56.3                            | 4.6                                      |
| 1864..... | 8.0                                    | 9.79                                     | 78.2                            | 5.0                                      |
| 1865..... | 0.7                                    | 7.56                                     | 66.0                            | 6.4                                      |
| 1866..... | 12.3                                   | 6.30                                     | 77.5                            | 8.0                                      |
| 1867..... | 11.3                                   | 4.61                                     | 52.0                            | 8.5                                      |
| 1868..... | 11.9                                   | 4.65                                     | 55.2                            | 8.9                                      |
| 1869..... | 10.9                                   | 5.21                                     | 56.8                            | 8.4                                      |
| 1870..... | 12.0                                   | 4.47                                     | 53.5                            | 9.6                                      |
| 1871..... | 15.9                                   | 3.52                                     | 55.9                            | 10.8                                     |
| 1872..... | 12.6                                   | 4.24                                     | 53.4                            | 10.5                                     |
| 1873..... | 13.6                                   | 4.01                                     | 54.7                            | 11.                                      |

|           |      |      |      |       |
|-----------|------|------|------|-------|
| 1874..... | 44.0 | 3.62 | 50.7 | 44.43 |
| 1875..... | 43.3 | 3.47 | 46.2 | 41.0  |
| 1876..... | 43.3 | 3.02 | 40.2 | 44.4  |
| 1877..... | 42.4 | 2.93 | 35.3 | 41.0  |
| 1878..... | 42.0 | 2.80 | 33.4 | 41.5  |
| 1879..... | 43.1 | 2.76 | 36.2 | 41.5  |
| 1880..... | 44.5 | 2.94 | 42.8 | 42.3  |
| 1881..... | 45.0 | 2.92 | 43.8 | 42.9  |
| 1882..... | 45.9 | 2.93 | 46.6 | 43.0  |
| 1883..... | 45.5 | 2.91 | 45.0 | 43.4  |
| 1884..... | 45.6 | 2.85 | 44.5 | 43.3  |
| 1885..... | 42.7 | 2.96 | 36.5 | 42.0  |
| 1886..... | 45.3 | 2.49 | 38.4 | 43.4  |
| 1887..... | »    | »    | »    | 43.3  |

| Années.   | Laine importée.                     |                                   | Laine réexportée.                       |                             | Constructions de navires.    |  |
|-----------|-------------------------------------|-----------------------------------|---|-----------------------------|------------------------------|--|
|           | Quantités.<br>Millions<br>sterling. | Prix<br>de<br>la livre.<br>Pence. | Quantités.<br>de<br>Millions<br>livres. | à                           |                              |  |
|           |                                     |                                   |   | voile.<br>de ton-<br>neaux. | vapeur.<br>de ton-<br>neaux. |  |
| 1854..... | 105                                 | 14.7                              | 24                                      | 133                         | 64                           |  |
| 1855..... | 98                                  | 15.8                              | 29                                      | 242                         | 81                           |  |
| 1856..... | 113                                 | 17.9                              | 26                                      | 187                         | 57                           |  |
| 1857..... | 127                                 | 17.9                              | 36                                      | 197                         | 53                           |  |
| 1858..... | 124                                 | 17.0                              | 26                                      | 155                         | 53                           |  |
| 1859..... | 131                                 | 17.7                              | 29                                      | 148                         | 38                           |  |
| 1860..... | 145                                 | 17.8                              | 31                                      | 158                         | 54                           |  |
| 1861..... | 144                                 | 15.8                              | 54                                      | 130                         | 71                           |  |
| 1862..... | 169                                 | 16.4                              | 48                                      | 164                         | 77                           |  |
| 1863..... | 174                                 | 16.1                              | 64                                      | 253                         | 108                          |  |
| 1864..... | 204                                 | 18.0                              | 56                                      | 272                         | 158                          |  |
| 1865..... | 209                                 | 16.9                              | 82                                      | 235                         | 175                          |  |
| 1866..... | 236                                 | 17.6                              | 66                                      | 208                         | 133                          |  |
| 1867..... | 230                                 | 16.6                              | 91                                      | 174                         | 94                           |  |
| 1868..... | 251                                 | 14.3                              | 105                                     | 238                         | 78                           |  |
| 1869..... | 255                                 | 13.6                              | 116                                     | 231                         | 123                          |  |
| 1870..... | 259                                 | 14.4                              | 92                                      | 117                         | 226                          |  |
| 1871..... | 319                                 | 13.3                              | 135                                     | 56                          | 298                          |  |
| 1872..... | 302                                 | 14.5                              | 137                                     | 55                          | 338                          |  |
| 1873..... | 313                                 | 14.7                              | 123                                     | 88                          | 282                          |  |
| 1874..... | 340                                 | 14.7                              | 144                                     | 187                         | 334                          |  |
| 1875..... | 361                                 | 15.4                              | 172                                     | 241                         | 179                          |  |
| 1876..... | 386                                 | 14.5                              | 173                                     | 237                         | 123                          |  |
| 1877..... | 406                                 | 14.4                              | 187                                     | 212                         | 221                          |  |

GRANDE-BRETAGNE. — MOUVEMENT

917

|           |     |      |     |     |     |
|-----------|-----|------|-----|-----|-----|
| 1878..... | 395 | 13.9 | 199 | 141 | 287 |
| 1879..... | 413 | 13.5 | 213 | 59  | 298 |
| 1880..... | 461 | 13.6 | 237 | 57  | 346 |
| 1881..... | 447 | 13.9 | 265 | 92  | 409 |
| 1882..... | 485 | 12.3 | 264 | 146 | 521 |
| 1883..... | 494 | 12.1 | 277 | 147 | 622 |
| 1884..... | 518 | 12.1 | 277 | 162 | 335 |
| 1885..... | 501 | 10.0 | 267 | 208 | 197 |
| 1886..... | 592 | 9.1  | 312 | 138 | 154 |
| 1887..... | 573 | »    | »   | 81  | 225 |

| Années.   | OR.<br>Lingots<br>et monnaies. |                       | ARGENT.<br>Monnaies<br>et lingots. |                       | Argent.<br>Prix<br>moyen<br>de<br>l'once.<br>Pence. |
|-----------|--------------------------------|-----------------------|------------------------------------|-----------------------|---|
|           | importés.                      | exportés              | importés.                          | exportés              |   |
|           | Millions<br>sterling.          | Millions<br>sterling. | Millions<br>sterling.              | Millions<br>sterling. |   |
| 1854..... | »                              | 16.5                  | »                                  | 6.0                   | 61 1/2  |
| 1855..... | »                              | 11.8                  | »                                  | 7.0                   | 61 1/4  |
| 1856..... | »                              | 12.1                  | »                                  | 12.8                  | 61 1/4  |
| 1857..... | »                              | 15.1                  | »                                  | 18.5                  | 61 1/4  |
| 1858..... | 22.8                           | 12.6                  | 6.7                                | 7.0                   | 61 1/4  |
| 1859..... | 22.3                           | 18.1                  | 14.8                               | 17.6                  | 62  |
| 1860..... | 12.6                           | 15.6                  | 10.4                               | 9.9                   | 61 3/4  |
| 1861..... | 12.1                           | 11.2                  | 6.6                                | 9.6                   | 60 3/4  |
| 1862..... | 19.9                           | 16.0                  | 11.7                               | 13.3                  | 61 1/2  |
| 1863..... | 19.1                           | 15.3                  | 10.9                               | 11.2                  | 61 1/4  |
| 1864..... | 16.9                           | 13.3                  | 10.8                               | 9.8                   | 61 1/4  |
| 1865..... | 14.5                           | 8.5                   | 7.0                                | 6.6                   | 61  |
| 1866..... | 23.5                           | 12.7                  | 10.8                               | 8.9                   | 61  |
| 1867..... | 15.8                           | 7.9                   | 8.0                                | 6.4                   | 60 1/2  |
| 1868..... | 17.1                           | 12.7                  | 7.7                                | 7.5                   | 60 1/2  |
| 1869..... | 13.8                           | 8.5                   | 6.7                                | 7.9                   | 60 1/2  |
| 1870..... | 18.8                           | 10.0                  | 10.6                               | 8.9                   | 60 1/2  |
| 1871..... | 21.6                           | 20.7                  | 16.5                               | 13.0                  | 60 1/2  |
| 1872..... | 18.5                           | 19.7                  | 11.1                               | 10.6                  | 60 1/4  |
| 1873..... | 20.6                           | 19.1                  | 13.0                               | 9.8                   | 59 1/4  |
| 1874..... | 18.1                           | 10.6                  | 12.3                               | 12.2                  | 58 1/4  |
| 1875..... | 23.1                           | 18.6                  | 10.1                               | 9.0                   | 56 3/4  |
| 1876..... | 23.5                           | 16.5                  | 13.6                               | 12.9                  | 52 3/4  |
| 1877..... | 15.4                           | 20.4                  | 21.7                               | 19.4                  | 51 3/4  |
| 1878..... | 20.9                           | 15.0                  | 11.5                               | 11.7                  | 52 1/2  |
| 1879..... | 13.4                           | 17.6                  | 10.8                               | 11.0                  | 51 1/4  |
| 1880..... | 9.4                            | 11.8                  | 6.8                                | 7.0                   | 52 1/4  |
| 1881..... | 9.9                            | 15.5                  | 6.9                                | 7.0                   | 51 3/4  |

|           |      |      |     |      |        |
|-----------|------|------|-----|------|--------|
| 1882..... | 14.4 | 12.0 | 9.2 | 8.9  | 51 1/2 |
| 1883..... | 7.7  | 7.1  | 9.4 | 9.3  | 50 1/2 |
| 1884..... | 10.7 | 12.0 | 9.6 | 10.0 | 50 1/2 |
| 1885..... | 13.4 | 11.9 | 9.4 | 9.8  | 48 1/2 |
| 1886..... | 13.4 | 13.8 | 7.5 | 7.2  | 45 1/4 |
| 1887..... | »    | »    | »   | »    | 44 1/2 |

| Années.   | Taux de l'escompte à la banque d'Angleterre. Moyenne annuelle. | Sociétés par actions enregistrées. |                                     | Bills de chemins de fer déposés.       |                               |
|-----------|--|------------------------------------|-------------------------------------|--|-------------------------------|
|           |  | Nombre.                            | Capital nominal. Millions sterling. | Longueur des lignes projetées. Milles. | Capital. Millions de liv. st. |
| 1854..... | 5  | »                                  | »                                   | 1,241                                  | »                             |
| 1855..... | 4 3/4  | »                                  | »                                   | 706                                    | »                             |
| 1856..... | 5 3/4  | »                                  | »                                   | 718                                    | »                             |
| 1857..... | 6 3/4  | »                                  | »                                   | 1,510                                  | »                             |
| 1858..... | 3 1/4  | »                                  | »                                   | 718                                    | »                             |
| 1859..... | 2 3/4  | »                                  | »                                   | 1,224                                  | »                             |
| 1860..... | 4 1/4  | »                                  | »                                   | 1,512                                  | »                             |
| 1861..... | 5 1/4  | »                                  | »                                   | 3,069                                  | »                             |
| 1862..... | 2 1/2  | »                                  | »                                   | 1,889                                  | »                             |
| 1863..... | 4 1/2  | 790                                | 140                                 | 2,098                                  | »                             |
| 1864..... | 7 1/2  | 997                                | 237                                 | 3,165                                  | »                             |
| 1865..... | 4 3/4  | 1,034                              | 205                                 | 4,346                                  | 108.6                         |
| 1866..... | 7  | 762                                | 77                                  | 3,664                                  | 139.2                         |
| 1867..... | 7 1/2  | 479                                | 31                                  | 415                                    | 19.4                          |
| 1868..... | 2 1/4  | 461                                | 36                                  | 119                                    | 12.2                          |
| 1869..... | 3 1/4  | 475                                | 41                                  | 280                                    | 16.5                          |
| 1870..... | 3 1/8  | 595                                | 38                                  | 240                                    | 9.8                           |
| 1871..... | 2 7/8  | 821                                | 69                                  | 673                                    | 17.5                          |
| 1872..... | 4 1/8  | 1,116                              | 133                                 | 2,134                                  | 66.4                          |
| 1873..... | 4 3/4  | 1,234                              | 152                                 | 1,812                                  | 69.1                          |
| 1874..... | 3 3/4  | 1,241                              | 110                                 | 1,064                                  | 51.3                          |
| 1875..... | 3 1/4  | 1,172                              | 82                                  | 658                                    | 31.0                          |
| 1876..... | 2 5/8  | 1,066                              | 48                                  | 705                                    | 36.7                          |
| 1877..... | 2 7/8  | 990                                | 67                                  | 479                                    | 25.3                          |
| 1878..... | 3 3/4  | 886                                | 68                                  | 674                                    | 31.3                          |
| 1879..... | 2 3/3  | 1,034                              | 75                                  | 454                                    | 19.4                          |
| 1880..... | 2 3/4  | 1,302                              | 168                                 | 636                                    | 20.1                          |
| 1881..... | 3 1/2  | 1,581                              | 211                                 | 814                                    | 33.6                          |
| 1882..... | 4 1/8  | 1,632                              | 254                                 | 1,380                                  | 82.7                          |
| 1883..... | 3 1/2  | 1,766                              | 168                                 | 1,810                                  | 88.4                          |
| 1884..... | 3  | 1,541                              | 138                                 | 1,067                                  | 61.0                          |

GRANDE-BRETAGNE. — AGRICULTURE 919

|           |   |       |     |     |      |
|-----------|---|-------|-----|-----|------|
| 1885..... | 3 | 1,440 | 419 | 575 | 44.4 |
| 1886..... | 3 | 1,817 | 146 | 966 | 18.2 |
| 1887..... | » | »     | »   | 226 | 47.1 |

L'AGRICULTURE ANGLAISE (d'après les publications officielles).

*Froment.*

| Contrées.                   | Superficie. |           | Produit total. |            |
|-----------------------------|-------------|-----------|----------------|------------|
|                             | 1888.       | 1887.     | 1888.          | 1887.      |
|                             | Ares.       | Ares.     | Bushels.       | Bushels.   |
| Angleterre....              | 2,418,674   | 2,197,580 | 68,459,216     | 70,874,902 |
| Pays de Galles.             | 76,828      | 69,407    | 1,641,149      | 1,621,957  |
| Écosse.....                 | 68,735      | 50,337    | 2,439,282      | 1,825,888  |
| G <sup>d</sup> e Bretagne.. | 2,564,237   | 2,317,324 | 71,939,647     | 74,322,747 |
| Irlande.....                | 99,013      | 67,181    | 2,553,486      | 1,902,193  |
| Royaume-Uni.                | 2,663,250   | 2,384,505 | 74,493,133     | 76,224,940 |

*Orge.*

|                             |           |           |            |            |
|-----------------------------|-----------|-----------|------------|------------|
| Angleterre....              | 1,742,338 | 1,759,636 | 57,740,453 | 55,112,560 |
| Pays de Galles.             | 417,866   | 418,920   | 3,110,975  | 3,154,151  |
| Écosse.....                 | 225,357   | 202,600   | 7,630,661  | 7,034,283  |
| G <sup>d</sup> e Bretagne.. | 2,085,561 | 2,085,156 | 68,482,089 | 65,300,994 |
| Irlande.....                | 171,309   | 162,427   | 6,063,460  | 4,647,272  |
| Royaume-Uni.                | 2,256,870 | 2,247,583 | 74,545,549 | 69,948,266 |

*Avoine.*

|                            |           |           |             |             |
|----------------------------|-----------|-----------|-------------|-------------|
| Angleterre....             | 1,616,314 | 1,768,123 | 64,836,319  | 64,441,920  |
| Pays de Galles.            | 250,513   | 255,434   | 7,521,038   | 7,915,271   |
| Écosse.....                | 1,015,395 | 1,064,432 | 34,986,742  | 34,926,204  |
| G <sup>d</sup> e Bretagne. | 2,882,252 | 3,087,989 | 107,344,099 | 107,283,392 |
| Irlande.....               | 1,280,858 | 1,315,055 | 50,631,576  | 43,506,024  |
| Royaume-Uni.               | 4,163,110 | 4,403,044 | 157,975,675 | 150,789,416 |

*Haricots.*

|                            |         |         |           |           |
|----------------------------|---------|---------|-----------|-----------|
| Angleterre....             | 321,458 | 349,673 | 9,267,500 | 7,822,537 |
| Pays de Galles.            | 1,860   | 2,078   | 47,974    | 55,470    |
| Écosse.....                | 15,738  | 18,963  | 409,535   | 461,011   |
| G <sup>d</sup> e Bretagne. | 339,056 | 370,714 | 9,725,009 | 8,339,018 |
| Irlande.....               | 5,091   | 6,355   | 119,465   | 133,989   |
| Royaume-Uni.               | 344,147 | 377,069 | 9,844,474 | 8,473,007 |

*Pois.*

|                 |         |         |           |           |
|-----------------|---------|---------|-----------|-----------|
| Angleterre....  | 237,978 | 226,002 | 5,783,894 | 5,537,025 |
| Pays de Galles. | 2,107   | 2,142   | 35,285    | 39,736    |
| Écosse.....     | 1,423   | 1,407   | 26,740    | 30,936    |

|                             |         |         |           |           |
|-----------------------------|---------|---------|-----------|-----------|
| G <sup>d</sup> e Bretagne.. | 241,508 | 229,551 | 5,845,917 | 5,607,697 |
| Irlande .....               | 732     | 671     | 16,182    | 15,529    |
| Royaume-Uni.                | 242,240 | 230,222 | 5,862,099 | 5,623,226 |

*Pommes de terre.*

|                             | Tons.     | Tons.     | Tons.     | Tons.     |
|-----------------------------|-----------|-----------|-----------|-----------|
| Angleterre....              | 390,718   | 369,243   | 2,103,692 | 2,300,338 |
| Pays de Galles.             | 41,837    | 40,570    | 188,161   | 282,268   |
| Écosse.....                 | 157,605   | 149,839   | 767,271   | 982,288   |
| G <sup>d</sup> e Bretagne.. | 590,160   | 559,652   | 3,059,124 | 3,564,894 |
| Irlande.....                | 804,566   | 796,939   | 2,523,207 | 3,569,402 |
| Royaume-Uni.                | 1,394,726 | 1,396,591 | 5,582,331 | 7,134,296 |

*Navets.*

|                             |           |           |            |            |
|-----------------------------|-----------|-----------|------------|------------|
| Angleterre....              | 1,391,427 | 1,419,268 | 17,549,347 | 11,419,514 |
| Pays de Galles.             | 72,125    | 70,487    | 906,729    | 730,668    |
| Écosse.....                 | 480,626   | 482,532   | 6,218,905  | 7,597,544  |
| G <sup>d</sup> e Bretagne.. | 1,944,178 | 1,972,287 | 24,674,981 | 19,747,726 |
| Irlande.....                | 294,237   | 300,123   | 3,326,651  | 2,719,151  |
| Royaume-Uni.                | 2,239,445 | 2,272,410 | 28,001,632 | 22,466,877 |

*Autres racines.*

|                             |         |         |           |           |
|-----------------------------|---------|---------|-----------|-----------|
| Angleterre....              | 352,050 | 351,588 | 6,112,069 | 5,290,569 |
| Pays de Galles.             | 7,790   | 7,764   | 109,426   | 108,388   |
| Écosse.....                 | 1,345   | 1,338   | 17,772    | 24,534    |
| G <sup>d</sup> e Bretagne.. | 361,185 | 360,630 | 6,239,267 | 5,423,491 |
| Irlande.....                | 45,749  | 41,733  | 590,055   | 454,837   |
| Royaume Uni.                | 406,934 | 402,423 | 6,829,322 | 5,878,328 |

*Foin.*

|                             |           |           |            |            |
|-----------------------------|-----------|-----------|------------|------------|
| Angleterre....              | 5,787,602 | 5,635,232 | 8,273,330  | 6,523,335  |
| Pays de Galles.             | 679,455   | 658,890   | 721,170    | 547,740    |
| Écosse.....                 | 602,396   | 593,196   | 957,139    | 822,456    |
| G <sup>d</sup> e Bretagne.. | 7,069,453 | 6,887,318 | 9,951,639  | 7,893,531  |
| Irlande.....                | 2,221,980 | 2,143,818 | 5,180,946  | 3,599,185  |
| Royaume-Uni.                | 9,291,433 | 9,031,136 | 15,132,585 | 11,402,716 |

*Houblon.*

|                 |        |        | Cwts.   | Cwts.   |
|-----------------|--------|--------|---------|---------|
| Angleter. seule | 58,490 | 63,706 | 281,291 | 457,515 |

## FER.

*Production de la fonte aux années ci-après.*

| Districts.      | 1887.     | 1886.     | 1885.     | 1884.     |
|-----------------|-----------|-----------|-----------|-----------|
|                 | Tonnes.   | Tonnes.   | Tonnes.   | Tonnes.   |
| Cleveland. .... | 2,508,184 | 2,406,276 | 2,458,889 | 2,484,340 |
| Scotland.....   | 932,240   | 935,801   | 1,003,562 | 988,000   |

|                                    |                  |                  |                  |                  |
|------------------------------------|------------------|------------------|------------------|------------------|
| Cumberland.....                    | 803,163          | 715,229          | 688,040          | 814,956          |
| Lancashire.....                    | 751,260          | 687,191          | 678,619          | 706,607          |
| Galles du Sud.....                 | 755,775          | 645,919          | 777,630          | 817,932          |
| Lincolnshire.....                  | 230,247          | 226,669          | 232,768          | 221,762          |
| Northamptonshire..                 | 208,628          | 204,772          | 166,749          | 196,212          |
| Derbyshire.....                    | 257,547          | 307,304          | 363,387          | 337,936          |
| Notts et Leices-<br>tershire.....  | 63,439           | 76,440           | 125,808          | 36,821           |
| North Staffordshire                | 249,236          | 206,555          | 253,605          | 256,053          |
| S. Staffs. et Wor-<br>cesters..... | 296,125          | 278,859          | 293,210          | 317,661          |
| S. et W. Yorkshire.                | 170,355          | 126,402          | 160,362          | 245,614          |
| Shropshire.....                    | 51,899           | 32,466           | 46,300           | 54,168           |
| Galles du Nord....                 | 37,829           | 15,550           | 36,766           | 27,804           |
| Autres districts...                | 26,000           | 5,232            | 11,600           | 20,100           |
| <b>Totaux.....</b>                 | <b>7,441,927</b> | <b>6,870,665</b> | <b>7,297,295</b> | <b>7,528,966</b> |

*Production de l'acier Bessemer.*

|                              | 1887.            |                  | 1886.   |         |
|------------------------------|------------------|------------------|---------|---------|
|                              | Tonnes.          | Tonnes.          | Tonnes. | Tonnes. |
| Galles du Sud.....           | 538,774          | 412,191          |         |         |
| Cleveland.....               | 484,839          | 399,681          |         |         |
| Sheffield.....               | 305,815          | 238,950          |         |         |
| Cumberland.....              | 377,264          | 250,949          |         |         |
| Lancashire and Cheshire..... | 272,152          | 218,890          |         |         |
| Staffordshire, Écosse.....   | 85,559           | 49,899           |         |         |
| <b>Total.....</b>            | <b>2,064,403</b> | <b>1,570,520</b> |         |         |

*Production des autres pays selon M. J. S. Jean, secrétaire de l'Association anglaise du commerce des fers.*

|                  | Fonte de fer.     |                   | Acier Bessemer<br>et autres. |                  |
|------------------|-------------------|-------------------|------------------------------|------------------|
|                  | 1887.             | 1886.             | 1887.                        | 1886.            |
|                  | Tonnes.           | Tonnes.           | Tonnes.                      | Tonnes.          |
| Royaume-Uni.     | 7,441,927         | 6,870,665         | 3,045,507                    | 2,264,670        |
| États-Unis ...   | 6,417,148         | 5,683,324         | 3,258,605                    | 2,488,163        |
| Allemagne....    | 3,907,364         | 3,528,658         | 1,376,356                    | 1,202,090        |
| France.....      | 1,610,851         | 1,507,850         | 313,851                      | 348,299          |
| Belgique.....    | 754,481           | 701,277           | 191,151                      | 137,771          |
| Autriche-Hong.   | 689,000           | 703,000           | 276,920                      | 256,023          |
| <b>Total....</b> | <b>20,820,771</b> | <b>18,994,774</b> | <b>8,462,390</b>             | <b>6,697,016</b> |

Voy. pour les mines et usines, beaucoup de renseignements dans l'Annuaire de 1888.

De même, relativement aux Tramways.

## NAVIGATION.

*Mouvement des ports. Nombre des tonneaux.*

| Année.                       | Entrées sous pavillon |           |            |
|------------------------------|-----------------------|-----------|------------|
|                              | britannique.          | étranger. | Total.     |
| <b>1. COMMERCE ÉTRANGER.</b> |                       |           |            |
| <i>Ensemble des navires.</i> |                       |           |            |
| 1860.....                    | 6,889,009             | 5,283,776 | 12,172,785 |
| 1886.....                    | 22,741,061            | 8,294,557 | 31,035,618 |
| 1887.....                    | 23,646,444            | 8,530,937 | 32,177,381 |
| <i>Navires chargés.</i>      |                       |           |            |
| 1860.....                    | 5,760,537             | 4,294,444 | 10,054,981 |
| 1886.....                    | 18,294,079            | 6,484,614 | 24,778,693 |
| 1887.....                    | 19,388,550            | 6,715,621 | 26,104,171 |
| <i>Vapeurs.</i>              |                       |           |            |
| 1860.....                    | 2,145,000             | 404,000   | 2,549,000  |
| 1886.....                    | 19,791,481            | 4,619,328 | 24,410,809 |
| 1887.....                    | 20,818,192            | 4,879,836 | 25,698,028 |
| <b>2. CABOTAGE.</b>          |                       |           |            |
| 1886.....                    | 42,937,428            | 1,068,405 | 44,005,833 |
| 1887.....                    | 44,429,730            | 1,057,375 | 45,487,105 |
| Années.                      | Sorties sous pavillon |           |            |
|                              | britannique.          | étranger. | Total.     |
| <b>1. COMMERCE ÉTRANGER.</b> |                       |           |            |
| <i>Ensemble des navires.</i> |                       |           |            |
| 1860.....                    | 7,025,914             | 5,490,593 | 12,516,507 |
| 1886.....                    | 23,337,238            | 8,468,221 | 31,805,459 |
| 1887.....                    | 24,303,493            | 8,680,900 | 32,984,393 |
| <i>Navires chargés.</i>      |                       |           |            |
| 1860.....                    | 6,358,917             | 4,424,020 | 10,782,937 |
| 1886.....                    | 22,121,220            | 7,049,959 | 29,171,079 |
| 1887.....                    | 23,171,892            | 7,064,593 | 30,236,485 |
| <i>Vapeurs.</i>              |                       |           |            |
| 1860.....                    | 2,042,000             | 377,000   | 2,419,000  |
| 1886.....                    | 20,250,706            | 4,742,178 | 24,992,884 |
| 1887.....                    | 20,399,960            | 4,196,474 | 24,596,434 |
| <b>2. CABOTAGE.</b>          |                       |           |            |
| 1886.....                    | 36,675,567            | 744,637   | 37,420,204 |
| 1887.....                    | 38,200,703            | 793,378   | 38,994,081 |

*Effectif de la marine marchande en décembre 1887.*

(En milliers de tonneaux.)

*Nombre des navires enregistrés.*

|                         | Navires à voiles. |       | Vapeurs. |       | Total.  |       |
|-------------------------|-------------------|-------|----------|-------|---------|-------|
|                         | Nombre.           | Tonn. | Nombre.  | Tonn. | Nombre. | Tonn. |
| Royaume-Uni 1886.....   | 15,796            | 3,360 | 6,630    | 3,962 | 22,426  | 7,322 |
| — 1887.....             | 15,111            | 3,215 | 6,636    | 4,081 | 21,747  | 7,296 |
| Colonies..... 1886..... | 12,709            | 1,568 | 2,434    | 356   | 15,143  | 1,924 |
| — 1887.....             | 12,488            | 1,511 | 2,517    | 328   | 15,005  | 1,839 |

*Chemins de fer en 1887.*

|                               | Kilomètres<br>en<br>exploit-<br>ation. | Frais<br>de<br>cons-<br>tructions. | Recettes |         |
|-------------------------------|--|------------------------------------|----------|---------|
|                               |  |                                    | brutes.  | nettes. |
| (En milliers de livr. sterl.) |  |                                    |          |         |
| Angleterre et Galles.....     | 22,249                                 | 702,554                            | 60,503   | 28,789  |
| Ecosse.....                   | 4,955                                  | 106,960                            | 7,611    | 3,837   |
| Irlande.....                  | 4,303                                  | 36,457                             | 2,830    | 1,304   |
| Total.....                    | 31,507                                 | 845,971                            | 70,944   | 33,880  |

*Postes en 1887.***Nombre des bureaux, 17,191***(Nombre, en millions.)*

| Nombre des                              | Angleterre<br>et Galles. | Ecosse. | Irlande. | Total. |
|---|--------------------------|---------|----------|--------|
| Lettres.....                            | 1,287                    | 132     | 93       | 1,512  |
| Cartes postales.....                    | 159                      | 21      | 9        | 189    |
| Journaux et imprimés....                | 451                      | 56      | 35       | 542    |
| Mandats postaux :                       |                          |         |          |        |
| Pour le royaume.....                    | 7,9                      | 1,1     | 0,6      | 9,6    |
| — l'étranger et les co-<br>lonies.....  | »                        | »       | »        | 0,3    |
| De l'étranger et des colo-<br>nies..... | »                        | »       | »        | 0,9    |
| Valeurs des mandats :                   |                          |         |          |        |
| Pour le royaume.....                    | 19,331                   | 2,353   | 1,213    | 22,897 |
| — l'étranger et les co-<br>lonies.....  | »                        | »       | »        | 822    |
| De l'étranger et des colo-<br>nies..... | »                        | »       | »        | 2,601  |

Voy. sur les postes anglaises de nombreux détails dans l'*Annuaire* de 1888.

*Télégraphes en 1887-88.*

Nombre des bureaux de l'État : 4972. Longueur des lignes (de l'État) : 48,101, des fils : 279,224 kil. — Nombre des dépêches : 53,403,425, dont 44,925,270 en Angleterre et en Galles, 5,430,624 en Écosse, 3,047,531 en Irlande.

COLONIES ANGLAISES.

CANADA (Le dominium de).

Superficie..... 8,822,583      Population..... 4,324,810

Les recettes et dépenses ordinaires ont varié comme suit depuis 1881-82 (l'année financière commence le 1<sup>er</sup> juillet) :

FINANCES (en dollars).

| Années.      | Recettes.<br>dollars. | Dépenses.<br>dollars. |
|--------------|-----------------------|-----------------------|
| 1881-82..... | 33,383,456            | 27,067,404            |
| 1882-83..... | 35,794,650            | 28,730,157            |
| 1883-84..... | 31,861,962            | 31,107,706            |
| 1884-85..... | 32,797,004            | 35,637,060            |
| 1885-86..... | 33,177,040            | 39,044,612            |
| 1886-87..... | 35,754,993            | 35,658,164            |

Pour les deux derniers exercices le budget ordinaire peut se résumer comme il suit :

|                                   | 1886-86.<br>dollars. | 1886-87.<br>dollars. |
|-----------------------------------|----------------------|----------------------|
| Douanes.....                      | 19,373,551           | 22,378,801           |
| Accise.....                       | 5,852,904            | 6,308,204            |
| Postes.....                       | 1,901,690            | 2,020,623            |
| Travaux publics, chemins de fer.. | 3,082,447            | 3,270,782            |
| Intérêts de placements.....       | 2,299,078            | 990,887              |
| Recettes diverses.....            | 667,400              | 785,699              |
| Total des recettes.....           | 33,177,040           | 35,754,993           |

## Dépenses.

|                                |                   |                   |
|--------------------------------|-------------------|-------------------|
| Dette publique.....            | 41,563,624        | 42,090,198        |
| Services publics.....          | 41,578,688        | 44,930,438        |
| Subventions aux provinces..... | 4,169,341         | 4,182,525         |
| Frais de perception.....       | 8,376,027         | 7,808,754         |
| <b>Total des dépenses.....</b> | <b>35,687,680</b> | <b>39,011,612</b> |

Parmi les dépenses des services publics en 1886-87, on peut citer les chiffres suivants : Gouvernement civil 1,211,851 dollars ; justice, 657,115 ; pensions de fonds de retraite, 304,395 ; immigration, 341,236 ; milice et forces eurôlée, 1,193,693 ; pêcheurs, 415,443 ; sauvages, 1,201,301 ; travaux et édifices publics, 2,133,316 ; chemins de fer et canaux, 121,629.

La dette publique, au 31 juin 1887, était, brut, de 273,187,626 dollars et, net, de 227,313,911. Le taux de l'intérêt payé par la dette totale était de 3.54 p. 100.

Dans les importations de 1886-87, la part des États-Unis est de 39.98 p. 100 et celle de l'Angleterre de 39.82 p. 100.

## COMMERCE.

*Commerce spécial.*

| Années.      | Exportations.<br>dollars. | Importations.<br>dollars. |
|--------------|---------------------------|---------------------------|
| 1876-77..... | 75,875,393                | 96,300,483                |
| 1877-78..... | 79,323,667                | 94,199,577                |
| 1878-79..... | 71,494,225                | 80,341,608                |
| 1879-80..... | 87,914,458                | 71,782,349                |
| 1880-81..... | 98,290,823                | 91,611,604                |
| 1881-82..... | 102,437,203               | 112,618,927               |
| 1882-83..... | 98,085,804                | 123,437,049               |
| 1883-84..... | 91,406,496                | 108,480,644               |
| 1884-85..... | 89,238,361                | 102,711,011               |
| 1885-86..... | 85,251,314                | 99,602,694                |
| 1886-87..... | 89,515,000                | »                         |

Dans les exportations, l'Angleterre entre pour 49.79 p. 100 et les États-Unis pour 42.07. Après ces deux pays viennent, avec un chiffre d'affaires vingt fois moins

dre, les Indes occidentales, puis l'Allemagne, la Chine et le Japon, l'Amérique du Sud et la France.

Les recettes douanières se sont élevées à 19,373,551 dollars en 1885-86 et à 22,378,801 en 1886-87.

#### INDES ANGLAISES.

Superficie, 2,359,588 kilomètres carrés.

Population, 201,888,897 habitants.

#### FINANCES.

|               |                     |
|---------------|---------------------|
| Recettes..... | 74,464,000 liv. st. |
| Dépenses..... | 77,266,000 —        |

#### COMMERCE.

|                              |                    |
|------------------------------|--------------------|
| Valeur de l'importation..... | 74 millions sterl. |
| — de l'exportation.....      | 84 —               |

#### *Les chemins de fer de l'Inde en 1886.*

Il y a actuellement 37 grandes lignes de chemins de fer aux Indes, parmi lesquelles 22 appartiennent à l'Etat. Les lignes garanties constituent les grandes artères de communication, tandis que les lignes de l'Etat sont surtout destinées à ouvrir de nouveaux débouchés dans l'intérieur du pays. Ces lignes garanties sont au nombre de cinq, et ont une longueur totale de 6,320 kilomètres : le Great Indian Peninsula, 2,072 kilomètres; le Madras, 1,384 kilomètres; le Oudh et Rohilkhand, 1,105 kilomètres; le le Bombay, Baroda et Central India, 707 kilomètres, et le South-Indian, 1,052 kilomètres. Au 1<sup>er</sup> janvier 1886, les trois anciennes lignes Sind, Punjab et Delhi, le Indus Valley Railway et le Punjab Northern R. se sont fusionnées en un seul groupe et constituent aujourd'hui le North-Western R.

Au 31 mars 1887 la longueur totale en exploitation et en construction s'élevait à 26,703 kilomètres, dont 21,545 étaient livrés à l'exploitation; 1,650 kilomètres ont été construits dans le courant de l'année.

Cette longueur totalé de 21,545 kilomètres se répartit comme il suit sur le réseau de l'Etat, les lignes des compagnies et les lignes appartenant aux États indigènes :

|                         | Longueur<br>au 31 mars 1887.       |   | Dépense<br>totale  |
|-------------------------|------------------------------------|---|--|
|                         | en<br>exploit-<br>ation.<br>kilom. | construite<br>pendant<br>l'année.<br>kilom. | d'établisse-<br>ment au 31 décemb.<br>1886.<br>milliers de fr. |
| Lignes de l'État.....   | 42,794                             | 4,446                                       | 2,549,543  |
| — des compagnies.....   | 7,304                              | 495   | 1,604,660  |
| — des États indigènes.. | 4,447                              | 339   | 438,299  |
| Total.....              | 21 545                             | 4,650                                       | 4,262,472  |

Les recettes totales du réseau entier en 1886 ont atteint 467,613,400 francs; les dépenses d'exploitation se sont élevées à 223,274,575 francs et les recettes nettes à 244,338,825 francs.

Les différents groupes de lignes ont contribué aux recettes nettes dans la mesure ci-après :

|                            | Produit net<br>total.<br>francs. | Rendement<br>moyen.<br>p. 100. |
|----------------------------|----------------------------------|--------------------------------|
| East-Indian.....           | 78,330,800                       | 8.78                           |
| Lignes de l'État.....      | 67,563 325                       | 4.20                           |
| — garanties.....           | 91,354,575                       | 6.04                           |
| — subventionnées.....      | 3,400,075                        | 3.74                           |
| — des États indigènes..... | 3,990,050                        | 2.88                           |
| Total.....                 | 244,338,825                      | 5.74                           |

L'exploitation du réseau entier a donné pendant les trois dernières années les résultats ci-après :

|   | 1884.         | 1885.                    | 1886.         |
|---|---------------|--------------------------|---------------|
| Longueur exploitée<br>au 31 décembre.                                   | 48,547        | 49,643                   | 20,700        |
| Longueur moyenne<br>exploitée pendant<br>l'année.....                   | 47,882        | 49,454                   | 20,191        |
|   | francs.       | francs.                  | francs.       |
| Dépenses de pre-<br>mier établisse-<br>ment à la fin de<br>l'année..... | 3,754,647,000 | 3,904,442,000            | 4,126,103,000 |
|   |               | (Milliers de voyageurs). |               |
| Dépense moyenne<br>par kilomètre...                                     | 202,400       | 498,700                  | 499,300       |

|   |                       |            |             |
|---|-----------------------|------------|-------------|
| Nombre de voyageurs à toute distance.....                     | 73,815                | 80,865     | 88,436      |
| Nombre de voyageurs à 1 kilom..                               | 5,399,396             | 5,857,304  | 6,265,569   |
| Voyageurs sur la distance entière.                            | 301,900               | 301,300    | 310,400     |
| Parcours moyen d'un voyageur (kilom.).....                    | 23.4                  | 72.4       | 70.8        |
|   | (Milliers de tonnes). |            |             |
| Nombre de tonnes à toute distance.                            | 16,663                | 18,925     | 19,576      |
| Nombre de tonnes à 1 kilomètre....                            | 4,443,282             | 5,341,194  | 5,452,267   |
| Tonnes sur la distance entière....                            | 248,500               | 274,700    | 270,000     |
| Parcours moyen d'une tonne (kilomètres).....                  | 26.7                  | 28.2       | 27.8        |
| Parcours kilométrique des trains.                             | 63,727,000            | 72,763,000 | 73,171,000  |
|   | (Milliers de francs). |            |             |
| Recettes brutes d'exploitation...                             | 399,408               | 447,013    | 464,604     |
| Dépenses d'exploitation.....                                  | 204,566               | 219,255    | 221,057     |
| Produit net...  | 197,842               | 227,758    | 243,546     |
| Rapport p. 100 du produit net au capital d'établissement..... | 527                   | 5.84       | 5.90        |
| Rapport p. 100 des dépenses aux recettes d'exploitation.....  | 50.47                 | 49.27      | 47.58       |
|   | francs.               | francs.    | francs.     |
| Recette brute par kilomètre.....                              | 22,340                | 22,990     | 23,040      |
| Dépense par kilomètre.....                                    | 11,270                | 11,270     | 10,950      |
| Produit net par kilomètre....                                 | 11,070                | 11,720     | 12,060      |
| Produit moyen par voyageur et par kilomètre.....              | »                     | »          | 0 fr. 0,203 |

Produit moyen par  
tonne et par ki-  
lomètre.....

» » 0 0,568

*Résultats spéciaux au service des voyageurs en 1886.*

|                             | Voyageurs<br>à toute<br>distance. | Voyageurs<br>à<br>1 kilomètre. | Parcours<br>moyen.<br>kilom. |
|-----------------------------|-----------------------------------|--------------------------------|------------------------------|
| 1 <sup>re</sup> classe..... | 386,102                           | 48,196,000                     | 125                          |
| 2 <sup>e</sup> — .....      | 2,082,295                         | 214,572,000                    | 103                          |
| 3 <sup>e</sup> — .....      | 3,395,726                         | 318,943,000                    | 94                           |
| 4 <sup>e</sup> — .....      | 85,572,195                        | 5,682,858,000                  | 66                           |
| Ensemble.....               | 88,434,318                        | 6,265,569 000                  | 71                           |

|                             | Recettes                     |  |
|-----------------------------|------------------------------|--|
|                             | bruts<br>totales.<br>francs. | par voyageur<br>et par kilom.<br>fr. cent. |
| 1 <sup>re</sup> classe..... | 4,956,160                    | 0.4028                                     |
| 2 <sup>e</sup> — .....      | 7,699,430                    | 0.0359                                     |
| 3 <sup>e</sup> — .....      | 8,015,380                    | 0.0251                                     |
| 4 <sup>e</sup> — .....      | 106,771,560                  | 0.0188                                     |
| Ensemble.....               | 127 442,530                  | 0.0203                                     |

De 1881 à 1886 le nombre de tonnes à 1 kilomètre a augmenté de 47 p. 100 et la recette perçue de 9 p. 100; le produit moyen par tonne et par kilomètre s'est abaissé progressivement de 7 cent. 58 à 5 cent. 68 :

| Années.   | Tonnes à 1 kilomètre.                                   |  |       |
|-----------|---|--|-------|
|           | Nombre<br>total.<br>(Millions de tonnes kilométriques). | Augmentation<br>annuelle. depuis 1881. |       |
| 1881..... | 3,174   | »                                      | »     |
| 1882..... | 3,966   | 792                                    | 252   |
| 1884..... | 4,443   | 477                                    | 729   |
| 1885..... | 5,341   | 898                                    | 1,627 |
| 1886..... | 5,452   | 111                                    | 1,730 |

| Années.   | Recette regno. |                                | Produit<br>moyen<br>d'une tonne<br>à<br>1 kilomèt.<br>°<br>cent. |
|-----------|----------------|--------------------------------|--|
|           | Totale.        | Augmenta-<br>tion<br>annuelle. |  |
| 1881..... | 282,500        | »                              | 7 <sup>e</sup> 58  |

|           |         |         |      |
|-----------|---------|---------|------|
| 1882..... | 253,975 | —28,525 | 6 38 |
| 1884..... | 264,425 | 10,150  | 5 94 |
| 1885..... | 297,875 | 33,750  | 5 58 |
| 1886..... | 309,648 | 11,773  | 5 68 |

Le nombre de voyageurs transportés à toute distance, qui n'était que de 24 millions en 1874, dépasse aujourd'hui 88 millions et correspond à 6,266 millions de voyageurs à 1 kilomètre. Le trafic des voyageurs a augmenté dans une mesure plus considérable que celui des marchandises, ainsi que le montre le tableau ci-dessous :

| Années.   | Voyageurs<br>à toute<br>distance.<br>(Milliers de voyageurs). | Augmentation |                 |
|-----------|---|--------------|-----------------|
|           |   | annuelle.    | depuis<br>1879. |
| 1879..... | 63,144  | »            | »               |
| 1880..... | 49,066  | 5,922        | 5,922           |
| 1881..... | 54,763  | 5,697        | 11,619          |
| 1882..... | 58,875  | 4,112        | 15,731          |
| 1883..... | 65,098  | 6,223        | 21,954          |
| 1884..... | 73,315  | 8,717        | 30,671          |
| 1885..... | 80,864  | 7,049        | 37,720          |
| 1886..... | 88,436  | 7,572        | 45,292          |

| Années.   | Tonnes<br>à<br>toute<br>distance.<br>(Milliers de tonnes). | Augmentation |                 |
|-----------|--|--------------|-----------------|
|           |  | annuelle.    | depuis<br>1879. |
| 1879..... | »  | »            | »               |
| 1880..... | 10,394   | »            | »               |
| 1881..... | 12,214   | 2,820        | 2,820           |
| 1882..... | 14,833   | 4,619        | 4,439           |
| 1883..... | 16,999   | 2,166        | 6,605           |
| 1884..... | 16,663   | —336         | 6,269           |
| 1885..... | 18,925   | 2,262        | 8,531           |
| 1886..... | 19,576   | 651          | 9,182           |

Voici les longueurs exploitées à la fin de l'année depuis 1880, les dépenses d'établissement totales et par kilomètre :

| Années.   | Longueur<br>en exploitation au<br>31 décembre. |                     | Capital<br>d'établissement. |               |
|-----------|--|---------------------|-----------------------------|---------------|
|           | Augm.  |                     | Total.                      | par<br>kilom. |
|           | Totale.  | pendant<br>l'année. |                             |               |
|           | kilom.   | kilom.              | milliers de fr.             | francs.       |
| 1880..... | 44,483   | »                   | 3,214,225                   | 222,100       |
| 1881..... | 45,862   | 1,379               | 3,368,475                   | 212,600       |
| 1882..... | 46,201   | 339                 | 3,446,025                   | 212,700       |
| 1883..... | 46,940   | 609                 | 3,554,825                   | 211,400       |
| 1884..... | 48,547   | 1,737               | 3,754,625                   | 202,400       |
| 1885..... | 49,643   | 1,096               | 3,904,425                   | 198,700       |
| 1886..... | 20,700   | 1,057               | 4,126,100                   | 199,300       |

La partie du réseau qui se trouvait en exploitation en 1880 avait coûté en moyenne 222,100 francs le kilomètre; les 6,217 kilomètres qui ont été construits depuis n'ont coûté que 146,700 francs le kilomètre ou 66 p. 100 du prix des premiers.

Ce prix kilométrique varie d'ailleurs considérablement selon les réseaux. Les lignes de l'East-Indian ont coûté en moyenne 353,600 francs le kilomètre; les lignes impériales ont pu être établies au prix de 220,800 francs et les lignes provinciales à 110,900 francs le kilomètre. Le chemin de fer de Nahalti, long de 43 kilomètres, qui a été construit dans des conditions extraordinaires de bon marché, n'a coûté que 815,225 francs ou 18,000 fr. le kilomètre; une des lignes des États indigènes, celle de Wadhwan-Mowi, longue de 82 kilomètres, a été construite au prix de 1,721,700 francs ou 20,970 francs le kilomètre.

Les excédents des lignes indiennes sont relativement considérables en comparaison des capitaux employés. Ainsi en 1880 cet excédent s'élevait en moyenne pour l'ensemble du réseau à 4.97 p. 100 et même à 5.9 p. 100 en 1886.

Le matériel roulant des chemins de fer de l'Inde se composait au 31 décembre 1886, de 3,234 locomotives, 7,334 wagons à voyageurs et 55,886 wagons à marchandises.

Le parcours kilométrique des locomotives varie consi-

dérablement suivant les lignes; le plus fort parcours journalier a été effectué sur la ligne de Burmah: 106 kilomètres par jour et par locomotive. Viennent ensuite les locomotives de la ligne Bombay, Baroda et Central-India: 100 kilomètres; l'Est-Bengale, 90 kilomètres, etc.

Comme combustible on se sert, sur les lignes indiennes, de bois, de charbon, de coke et de pétrole. Sur 700,000 tonnes de charbon employées en 1886, plus du tiers (240,000 tonnes) était de provenance anglaise.

### GRÈCE (ROYAUME DE)

Superficie: 64,668 kilomètres carrés. — Population: 2,067,000 habitants. — Capitale: Athènes, 84,903 habitants; le Pyrée, 21,055 habitants. — Autres villes: Patras, 25,494; Corfou, 16,515; Zante, 16,250; Argos, 9,861.

#### FINANCES (en drachmes ou 1 franc.)

##### *Budget de l'année 1888.*

##### Recettes.

|                                |                   |
|--------------------------------|-------------------|
| Impôts directs.....            | 21,788,700        |
| Contributions indirectes.....  | 48,842,500        |
| Établissements publics.....    | 2,307,000         |
| Domaines, biens de l'État..... | 4,834,016         |
| Ventes de biens de l'État..... | 5,777,865         |
| Recettes diverses.....         | 8,325,150         |
| — ecclésiastiques.....         | 521,000           |
| — des exercices clos.....      | 2,800,000         |
| Arrière.....                   | 110,000           |
| <b>Total.....</b>              | <b>95,306,231</b> |

##### Dépenses.

|                     |            |
|---------------------|------------|
| Dette publique..... | 37,739,249 |
| Pensions.....       | 4,275,424  |
| Liste civile.....   | 1,212,500  |
| Chambre....         | 401,658    |

|                                |                   |
|--------------------------------|-------------------|
| Département des finances.....  | 1,357,318         |
| Affaires étrangères.....       | 2,215,320         |
| Département de la justice..... | 4,720,183         |
| — de l'intérieur.....          | 4,591,336         |
| Culte et instruction.....      | 3,142,887         |
| Département de la guerre.....  | 16,440,500        |
| — de la marine.....            | 3,491,486         |
| Frais d'administration.....    | 7,913,820         |
| Dépenses diverses.....         | 5,176,004         |
| <b>Total.....</b>              | <b>92,677,585</b> |

*Dette publique en 1888.*

|   |                    |
|---|--------------------|
| Emprunts de 1824 et 1825 après l'arrangement<br>opéré en vertu de la convention du 4 septem-<br>bre 1878..... | 47,694,932         |
| Emprunt de 1832, garantie par la Grande-Bre-<br>tagne, la France et la Russie.....                            | 20,000,000         |
| <b>Total de la dette extérieure.....</b>  | <b>37,694,932</b>  |
| Indemnité aux Iles de Hydra, de Spézia etc....  | 17,857,264         |
| — due aux héritiers du roi Othon.....   | 2,836,767          |
| Emprunts divers.....  | 325,978,713        |
| <b>Total de la dette intérieure.....</b>  | <b>356,672,744</b> |
| <b>Total de la dette publique.....</b>  | <b>394,367,676</b> |
| Papier-monnaie de diverses banques.....   | 78,923,157         |

*Armée.*

|                       |        |
|-----------------------|--------|
| Officiers.....        | 1,888  |
| Sous-officiers.....   | 5,928  |
| Soldats.....          | 18,529 |
| Chevaux et mules..... | 3,758  |
| Avec 120 canons.....  | 26,345 |

## MARINE MILITAIRE EN 1888.

1 frégate en bois à vapeur, 2 cuirassés de ligne, 2 canonniers cuirassés de 1<sup>re</sup> classe, 4 corvettes à vapeur, 3 croiseurs, 6 canonniers à vapeur, 1 goélette à voiles, 1 transport, 1 brick-école à voiles, 3 navires pour le service de port, 11 petits navires, 1 yacht et plusieurs navires porte-torpilles, avec environ 200 canons.

## COMMERCE.

*Commerce spécial de l'année 1887.*

| Pays.                  | Importation. | Exportation. |
|------------------------|--------------|--------------|
| Grande-Bretagne.....   | 31,414,000   | 41,813,000   |
| Russie.....            | 34,295,000   | 1,444,000    |
| France.....            | 40,407,000   | 22,465,000   |
| Autriche-Hongrie.....  | 47,337,000   | 6,776,000    |
| Turquie et Égypte..... | 46,920,000   | 3,804,000    |
| Belgique.....          | 1,549,000    | 40,098,000   |
| Roumanie.....          | 8,254,000    | 664,000      |
| Allemagne.....         | 8,235,000    | 4,080,000    |
| Pays-Bas.....          | 81,000       | 2,176,000    |
| Etats-Unis.....        | »            | 4,436,000    |
| Autres pays.....       | 8,357,000    | 4,896,000    |
| Total.....             | 131,849,000  | 102,652,000  |

*Commerce par nature de produits.*

## IMPORTATION.

|                                  |             |
|----------------------------------|-------------|
| Céréales.....                    | 53,226,000  |
| Denrées coloniales.....          | 7,228,000   |
| Animaux et produits animaux..... | 12,805,000  |
| Minéraux et métaux.....          | 7,842,000   |
| Bois de construction etc.....    | 7,139,000   |
| Poteries, verreries.....         | 1,480,000   |
| Objets en métal, machines.....   | 3,754,000   |
| Filés et tissus.....             | 26,951,000  |
| Papier.....                      | 1,444,000   |
| Drogueries, couleurs.....        | 2,152,000   |
| Huiles, résines, parfum.....     | 2,008,000   |
| Marchandises diverses.....       | 5,823,000   |
| Total.....                       | 131,849,000 |

## EXPORTATION.

|                                  |            |
|----------------------------------|------------|
| Corinthes.....                   | 54,430,000 |
| Autres fruits.....               | 7,142,000  |
| Vin.....                         | 5,063,000  |
| Tabac.....                       | 2,332,000  |
| Animaux et produits animaux..... | 310,000    |
| Minéraux.....                    | 17,630,000 |
| Plomb.....                       | 4,324,000  |
| Peaux.....                       | 1,327,000  |
| Drogueries, couleurs.....        | 3,416,000  |
| Huiles, résines, parfum.....     | 3,937,000  |

|                          |                    |
|--------------------------|--------------------|
| Étoffes à filer. ....    | 1,154,000          |
| Autres marchandises..... | 1,587,000          |
| <b>Total.....</b>        | <b>402,682,000</b> |

*Navigation en 1887.*

| Entrés:            | Navires.     | Tonneaux.        | Sortis:      | Navires.         | Tonneaux. |
|--------------------|--------------|------------------|--------------|------------------|-----------|
| Navires grecs....  | 3,276        | 378,076          | 2,483        | 371,745          |           |
| Navires étrangers. | 3,602        | 4,959,296        | 3,388        | 2,016 105        |           |
| <b>Total.....</b>  | <b>6,878</b> | <b>2,337,366</b> | <b>5,871</b> | <b>2,387,850</b> |           |

**EFFECTIF DE LA MARINE MARCHANDE EN 1888.**

5,074 navires à voiles jaugeant 227,305 tonneaux et 83 vapeurs jaugeant 31,451 ; total 5.157 navires de long cours jaugeant 258,756 tonneaux.

**CHEMINS DE FER EN EXPLOITATION EN 1888.**

604,6 kilomètres.

**POSTES EN 1886.**

Nombre des bureaux 243, des lettres 6,956,420, des cartes postales 207,364, des lettres recommandées 338,416, journaux, échantillons et imprimés 7,506,990, avis de réception 12,298.

**TÉLÉGRAPHES EN 1886.**

Nombre des bureaux d'État 161. Longueur des lignes 5,404 kilomètres, des fils 6,499 kilomètres. Nombre des dépêches internes 617,444, internationales 172,122, de service 10,051, total des dépêches 799,617.

**GUATÉMALA (RÉPUBLIQUE DE)**

Superficie : 120,000 kilomètres carrés. — Population en 1881 : 1,322,000 habitants. — Capitale : Guatémala, 59,000 habitants.

**FINANCES. — Compte de 1887 (en dollars).**

**Recettes.**

|  |           |
|--|-----------|
| Solde au 1 <sup>er</sup> janvier 1887..... | 91,168    |
| Douanes .....                              | 2,454,686 |

|   |                  |
|---|------------------|
| Contributions ou impôts.....              | 510,947          |
| Monopoles .....                           | 1,391,848        |
| Établissements de l'État.....             | 447,675          |
| Recettes diverses et extraordinaires..... | 1,802,403        |
| <b>Total .....</b>                        | <b>6,398,727</b> |

**Dépenses.**

|   |                  |
|---|------------------|
| Administration de l'État.....             | 2,516,116        |
| Amortissement de la dette.....            | 2,819,013        |
| Établissements de l'État.....             | 535,733          |
| Frais de perception.....                  | 434,212          |
| Dépenses diverses et extraordinaires..... | 93,683           |
| <b>Total.....</b>                         | <b>6,398,722</b> |

*Dettes publiques en 1888.*

|                         |                   |
|-------------------------|-------------------|
| Dettes intérieures..... | 7,659,396         |
| Dettes extérieures..... | 4,541,460         |
| <b>Total.....</b>       | <b>12,200,856</b> |

*Commerce.*

|                          | 1884      | 1885.     | 1886.     | 1887. |
|--------------------------|-----------|-----------|-----------|-------|
| Importation... 3,829,651 | 3,788,135 | 3,537,399 | 4,241,408 |       |
| Exportation... 4,938,941 | 6,069,646 | 6,719,503 | 9,039,391 |       |

**PRINCIPAUX ARTICLES D'EXPORTATION EN 1887.**

Café (pour 8,137,479 pesos), sucre (303,388 pesos), peaux (253,596 pesos), toile cirée (129,366 pesos), argent monnayé (100,809 pesos), bananes, lainages, saï-separeille, cochenilles, tabacs et cigares, cacao, laines, etc.

**NAVIGATION EN 1887.**

Entrés: 438 navires (dont 400 vapeurs) jaugeant 510,465 tonneaux. Sortis: 438 navires (dont 400 vapeurs) jaugeant 510,323 tonneaux.

**CHEMINS DE FER EN 1887.**

En exploitation 116 kilomètres.

**POSTES EN 1887.**

Nombre de bureaux 129, des expéditions 4,523,385, dont 1,886,067 lettres, 2,609 cartes postales, 2,542,761 imprimés, etc.

## TÉLÉGRAPHES EN 1887.

Nombre de bureaux 89, longueur des lignes 3,269 kilomètres, nombre des dépêches 406,523, dont dépêches officielles 152,757, dépêches de service 19,230, et dépêches particulières 234,546.

## HAÏTI (RÉPUBLIQUE DE).

Superficie : 26,036 kilomètres carrés. — Population, environ 600,000 habitants (évaluation officielle de 1887). — Capitale : Port-au-Prince, 30,000 habitants.

FINANCES. — Budget de 1885-86 (en piastres de 5 francs).

## Recettes.

|  |           |
|--|-----------|
| Douanes (dont : droits d'exportation, 3,178,410; et droit d'exportation, 1,917,002)..... | 5,095,412 |
| Autres recettes.....   | 1,317,545 |
| Total.....   | 6,412,957 |

## Dépenses.

|                                |           |
|--------------------------------|-----------|
| Finances et commerce.....      | 520,825   |
| Affaires étrangères.....       | 89,070    |
| Guerre et marine.....          | 1,096,134 |
| Intérieur et police.....       | 981,479   |
| Justice.....                   | 316,198   |
| Instruction publique.....      | 698,138   |
| Cultes.....                    | 67,649    |
| Agriculture.....               | 254,972   |
| Dettes, dépenses diverses..... | 2,388,491 |
| Total.....                     | 6,412,956 |

## DETTE.

La dette publique s'élève à 13,500,000 piastres, savoir : dette extérieure, dite « emprunt de 1875 » 4,320,000 piastres, dette intérieure 9,180,000 piastres.

## ARMÉE.

Effectif de l'armée : 6,828 hommes.

## MARINE.

La marine de l'État compte 2 navires de guerre (dont 1 cuirassé) armés de 4 canons.

## COMMERCE EN 1887.

La valeur des importations a été de 6,854,597 piastres, celle des exportations de 10,185,366 piastres. Les principaux articles d'exportation ont été : le café (49,811,781 livres), le bois de campêche (227,595,803 livres), le cacao (3,634,860 livres), le coton (2,255,540 livres), les peaux et les cuirs, le bois jaune, le bois de gaïac, le miel, les graines de coton, l'écaïlle, l'acajou, la cire, les os, le vieux cuivre, les écorces d'orange, etc.

## NAVIGATION EN 1887.

| Ports.             | ENTRÉS.  |           |               |           |
|--------------------|----------|-----------|---------------|-----------|
|                    | Navires. |           | Dont vapeurs. |           |
|                    | Nombre.  | Tonneaux. | Nombre.       | Tonneaux. |
| Cap haïtien.....   | 266      | 239,257   | 163           | 180,651   |
| Port-au-Prince.... | 227      | 246,014   | 146           | 225,754   |
| Gonaïves.....      | 134      | 111,244   | 83            | 100,116   |
| Aux Cayes.....     | 99       | 94,635    | 71            | 87,777    |

| Ports.             | SORTIS.  |           |               |           |
|--------------------|----------|-----------|---------------|-----------|
|                    | Navires. |           | Dont vapeurs. |           |
|                    | Nombre.  | Tonneaux. | Nombre.       | Tonneaux. |
| Cap haïtien.....   | 265      | 228,667   | 163           | 180,681   |
| Port-au-Prince.... | 227      | 246,014   | 146           | 225,754   |
| Gonaïves.....      | 134      | 111,244   | 83            | 100,116   |
| Aux Cayes.....     | 98       | 93,977    | 71            | 87,777    |

## POSTES EN 1886.

Nombre des bureaux, 31 ; des lettres et cartes postales, 233,872 ; des imprimés et échantillons, 181,520 ; des envois recommandés, 7,520.

**HAMBOURG (VILLE LIBRE DE).**

Superficie : 410 kilomètres carrés. — Population : 518,620 habitants, au 31 décembre 1885 ; 337,940 habitants au 31 décembre 1871. — Hambourg (ville), 305,690 habitants en 1885 (avec les faubourgs de la ville d'Altona qui fait partie du Holstein (Prusse), l'agglomération hambourgeoise atteint 500,000 âmes).

FINANCES. — *Budget de 1888 (en marks de 4 fr. 25).*

**Recettes.**

|   |                   |
|---|-------------------|
| Domaines, etc.....  | 40,403,900        |
| Impôts divers (dont : impôt foncier, 7,800,000, et impôt sur le revenu, 7,400,000)..... | 23,415,800        |
| Taxes et droits.....  | 2,280,400         |
| Recettes diverses.....  | 3,544,400         |
| — extraordinaires.....  | 423,000           |
| <b>Total.....</b>   | <b>39,763,900</b> |

**Dépenses.**

Ensemble, 41,758,400 marks, dont 6,000,000 marks pour la dette, 4,496,000 marks pour l'instruction publique, 4,844,800 marks pour la bienfaisance publique, 5,246,400 marks pour les dépenses de l'empire, et le reste pour l'administration de la ville.

**DETTE PUBLIQUE.**

218 millions de marks.

*Commerce en 1887 (en marks).*

**IMPORTATION PAR MER.**

| Pays de provenance.        | 1887.       |
|----------------------------|-------------|
| Grande-Bretagne.....       | 417,400,000 |
| France.....                | 52,200,000  |
| Pays-Bas.....              | 29,900,000  |
| Belgique.....              | 43,800,000  |
| Ports allemands.....       | 40,400,000  |
| Europe septentrionale..... | 24,800,000  |

|   |                      |
|---|----------------------|
| Italie.....                                     | 9,500,000            |
| Espagne.....                                    | 11,900,000           |
| Reste de l'Europe méridionale.....              | 32,900,000           |
| <b>Ports européens.....</b>                     | <b>632,000,000</b>   |
| Par Altona.....                                 | 59,500,000           |
| États-Unis.....                                 | 105,100,000          |
| Brésil.....                                     | 94,700,000           |
| Vénézuéla.....                                  | 7,600,000            |
| Haïti, République Dominicaine.....              | 10,400,000           |
| Cuba, Portorico.....                            | 2,200,000            |
| Mexique, Honduras.....                          | 11,700,000           |
| Côte occidentale de l'Amérique.....             | 77,100,000           |
| Reste de l'Amérique.....                        | 52,600,000           |
| <b>Amérique.....</b>                            | <b>361,400,000</b>   |
| Asie.....                                       | 36,000,000           |
| Afrique.....                                    | 15,800,000           |
| Australie.....                                  | 3,400,000            |
| <b>Total par mer.....</b>                       | <b>4,108,600,000</b> |
| — par terre et par fleuve....                   | 4,177,100,000        |
| <b>Importation totale des marchandises.....</b> | <b>2,285,700,000</b> |
| <b>Métaux précieux.....</b>                     | <b>93,500,000</b>    |
| <b>Total.....</b>                               | <b>2,379,200,000</b> |

L'exportation par mer n'est indiquée qu'au poids; elle a été en 1887, de 38,961,114 quintaux métriques.

(HAWAÏ (ROYAUME DE). (Iles Sandwich.)

*Superficie et population.* — Les huit îles Havaï, Manouï, Malokaï, Lanai, Oahu, Kaouoï, Nihaou, Kagoulahi, avaient ensemble, en 1884, 19,556 kilomètres carrés et 80,578 habitants, dont environ 44,000 indigènes.

Capitale : Honolulu, 20,487 habitants.

Immigration en 1886, 3,725; émigration, 2,189.

FINANCES. — Budget de 1887-88 (en dollars).

Recettes.

|              |         |
|--------------|---------|
| Douanes..... | 932,066 |
|--------------|---------|

|                                   |           |
|-----------------------------------|-----------|
| Commerce intérieur.....           | 226,842   |
| Impôts intérieurs.....            | 766,422   |
| Amendes droits, etc.....          | 92,299    |
| Réalizations du gouvernement..... | 513,732   |
| Emprunts.....                     | 4,814,800 |
| Caisse d'épargne postale.....     | 319,933   |
| Recettes diverses.....            | 149,482   |
| Total.....                        | 4,812,576 |

**Dépenses.**

|                                      |           |
|--------------------------------------|-----------|
| Liste civile, apanages.....          | 437,892   |
| Corps législatif, conseil privé..... | 60,284    |
| Justice.....                         | 154,566   |
| Affaires étrangères.....             | 257,996   |
| Intérieur.....                       | 1,204,214 |
| Finances.....                        | 727,264   |
| Police et ministère public.....      | 279,819   |
| Instruction publique.....            | 165,913   |
| Bureau de santé.....                 | 247,907   |
| Dépenses diverses.....               | 1,476,430 |
| Total.....                           | 4,712,285 |

**DETTE PUBLIQUE EN 1888.**

La dette était de 1,936,500 dollars.

**ARMÉE.**

Les troupes régulières comprennent 20 officiers et 109 sous-officiers et simples soldats. Il y a en outre plusieurs compagnies volontaires des trois armes. Total 400 hommes,

**COMMERCE (en dollars).**

| Années.   | Impor-<br>tation. | Exportation |                           |
|-----------|-------------------|-------------|---------------------------|
|           |                   | totale.     | de produits<br>indigènes. |
| 1887..... | 4,944,000         | 9,529,000   | 9,435,000                 |
| 1886..... | 4,878,000         | 10,457,000  | 10,340,000                |
| 1885..... | 3,831,000         | 9,069,000   | 8,959,000                 |
| 1882..... | 998,000           | 838,000     | 587,000                   |

**ENTRÉS.**

| Années.   | Navires marchands. |           | Balci-<br>niers. |
|-----------|--------------------|-----------|------------------|
|           | Nombre.            | Tonneaux. |                  |
| 1887..... | 254                | 210,703   | 23               |
| 1886..... | 310                | 222,372   | 20               |

|           |     |         |    |
|-----------|-----|---------|----|
| 1885..... | 253 | 190,138 | 26 |
| 1862..... | 113 | 48,687  | 73 |

Entre les pays de provenance et de destination la valeur de l'importation et de l'exportation se répartissait en 1887 ainsi :

| Pays.                         | Importation. | Exportation. |
|-------------------------------|--------------|--------------|
| États-Unis de l'Amérique..... | 3,648,000    | 9,491,000    |
| Grande-Bretagne.....          | 662,000      | »            |
| Chine et Japon.....           | 262,000      | 6,000        |
| Allemagne.....                | 185,000      | »            |
| Autres pays.....              | 29,000       | 27,000       |
| Total.....                    | 4,944,000    | 9,529,000    |

Les articles d'exportation les plus importants, sont en 1887 :

|  |             |
|--|-------------|
| Sucre.....                               | 212,764,000 |
| Riz.....                                 | 13,684,000  |
| Bananes (paquets).....                   | 58,938,000  |
| Peaux de bœuf, de veau et de chèvre..... | 51,825,000  |

*Valeur des marchandises exportées en 1887.*

(En milliers de dollars.)

|              |           |
|--------------|-----------|
| Sucre.....   | 8,695,000 |
| Riz.....     | 554,000   |
| Peaux.....   | 404,000   |
| Bananes..... | 55,000    |
| Mélasse..... | 11,000    |
| Laine.....   | 7,000     |
| Autres.....  | 103,000   |
| Total.....   | 9,529,000 |

En 1887 la valeur des métaux précieux importés était de 900.353 dollars et celle des métaux précieux exportés de 21,276 dollars.

Le port le plus important est Honolulu, car ce port a participé en 1887 avec 4,573,196 dollars à l'importation et avec 8,216,458 dollars à l'exportation. Parmi les 254 navires de 210,723 tonneaux entrés en 1887, il y avait 174 navires américains de 118,847 tonneaux, 19 na-

vires anglais de 20,040 tonneaux, 8 navires allemands de 4,950 tonneaux, 43 navires hawaïens de 59,287 tonneaux et 10 autres navires de 7,599 tonneaux.

La *marine marchande* comptait en 1887 57 navires enregistrés (dont 15 vapeurs) jaugeant 12,244 tonneaux.

CHEMINS DE FER.

En exploitation dans l'île Hawaï, 51 kilomètres.

POSTES EN 1885 ET 1886.

Nombre des bureaux 55, celui des lettres et cartes postales 1,369,049, des journaux imprimés et échantillons 1,311,470.

TÉLÉGRAPHES.

Longueur des lignes environ 270 kilomètres.

HESSÉ (GRAND DUCHÉ DE).

Superficie : 7,676 kilomètres carrés. — Population au 31 décembre 1875, 884,218 habitants; et en 1885, 956,611 habitants. — Capitale : Darmstadt, 50,609 habitants; Mayence, 65,852 habitants.

FINANCES (en marks de 4 fr. 25 c.).

*Budget de la période financière du 1er avril 1888 au 31 mars 1891.*

Recettes annuelles.

|                         |            |
|-------------------------|------------|
| Domaines et forêts..... | 5,309,951  |
| Droits régaliens.....   | 5,300      |
| Impôts directs.....     | 8,000,186  |
| — indirects.....        | 7,756,442  |
| Recettes diverses.....  | 812,846    |
| Total des recettes..... | 21,884,025 |

Dépenses annuelles.

|                             |           |
|-----------------------------|-----------|
| Charges et non valeurs..... | 1,327,950 |
|-----------------------------|-----------|

|                                    |                   |
|------------------------------------|-------------------|
| Dette publique.....                | 1,210,028         |
| Pensions.....                      | 1,035,000         |
| Maison grand-ducale, apanages..... | 1,230,002         |
| Diète.....                         | 45,660            |
| Ministère d'Etat.....              | 322,440           |
| Intérieur et justice.....          | 6,817,952         |
| Finances.....                      | 5,464,942         |
| Contributions matriculaires.....   | 4,000,000         |
| <b>Total des dépenses.....</b>     | <b>21,453,974</b> |

Les dépenses extraordinaires de la période financière 1888-1891 s'élèvent à 1,714,672 marks; pour les couvrir il existe des fonds disponibles au montant de 11,761,159 marks, il restera à la fin de la période une somme de 10,046,487 marks.

#### DETTE PUBLIQUE EN 1888.

##### *Dette proprement dite.*

|   |            |
|---|------------|
| Passif.....   | 35,863,914 |
| Actif.....  | 6,606,572  |
| En outre :  |            |
| Rachat de rentes foncières (obligations à 4 p. 100).                          | 5,312,300  |
| Dette contractée pour l'amélioration du pays<br>(obligations à 4 p. 100)..... | 535,400    |

Cette dernière dette est couverte par des actifs au même montant.

### HONDURAS (RÉPUBLIQUE DE).

Superficie : 121,382 kilomètres carrés. — Population, environ 400,000 habitants. — Capitale : Tegucigalpa, 12,000 habitants.

#### FINANCES. — Budget de l'année 1885.

|               |         |               |         |
|---------------|---------|---------------|---------|
| Recettes..... | 982,319 | Dépenses..... | 994,780 |
|---------------|---------|---------------|---------|

Les douanes figurent pour moitié dans les recettes.

## DETTES.

La dette intérieure comprend les bons émis de la dette convertie, dont 700,000 se trouvent en circulation. La dette flottante s'élève à 200,000.

## ARMÉE.

Troupes permanentes, 1,200 hommes ; milice nationale, 6,000 hommes.

## COMMERCE

Exportation, valeur : 5,600,000 francs. Principales marchandises : métaux précieux (600,600 dollars), indigo (20,000 doll.), bois (180,000 doll.), bétail (150,000 doll.), cuir (100,000 doll.). — Importations 4,500,000 francs.

## CHEMINS DE FER.

Longueur terminée, 74 kilomètres.

## POSTES EN 1885.

Plus de 160,000 lettres. Nombre des bureaux 33.

## TÉLÉGRAPHES EN 1885.

Bureaux, 63. Longueur des fils, 2,158 kilomètres.

---

**ITALIE (ROYAUME D').**

Superficie : 296,328 kilomètres carrés. — Population en 1871 : 26,801,154 habitants. — Population recensée, fin 1881 : 28,459,451. Population calculée au 31 décembre 1887, 30,260,065. — Capitale : Rome, 244,484 habitants en 1871 et 300,467 en 1881.

Voici la division par provinces (ces dernières sont divisées en départements).

| Provinces.              | Kilomètres carrés. | Habitants à la fin de 1881. |
|-------------------------|--------------------|-----------------------------|
| Piémont.....            | 29,349.48          | 3,070,379                   |
| Ligurie.....            | 5,281.60           | 892,372                     |
| Lombardie.....          | 23,506.93          | 3,680,615                   |
| Vénétie.....            | 23,463.73          | 2,814,173                   |
| Émilie.....             | 20,545.09          | 2,183,391                   |
| Ombrie.....             | 9,633.46           | 572,060                     |
| Marches.....            | 9,703.70           | 939,279                     |
| Toscane.....            | 24,052.99          | 2,208,516                   |
| Rome.....               | 41,917.13          | 903,372                     |
| Abruzzes et Molise..... | 17,272.62          | 1,317,345                   |
| Campanie.....           | 17,995.49          | 2,896,579                   |
| Pouilles.....           | 22,115.07          | 1,587,713                   |
| Basilicate.....         | 10,675.97          | 524,836                     |
| Calabre.....            | 17,257.13          | 1,257,907                   |
| Sicile.....             | 29,241.27          | 2,928,841                   |
| Sardaigne.....          | 24,342.05          | 682,002                     |
| <b>Total:.....</b>      | <b>296,323.41</b>  | <b>28,459,451</b>           |

*Population des villes les plus importantes en 1881.*

|                    |         |               |         |
|--------------------|---------|---------------|---------|
| Naples.....        | 463,172 | Florence..... | 122,039 |
| Milan.....         | 214,004 | Venise.....   | 129,276 |
| Rome (capitale)... | 272,010 | Messine.....  | 76,982  |
| Turin.....         | 226,307 | Bologne.....  | 103,998 |
| Palerme.....       | 305,712 | Catane.....   | 97,355  |
| Gènes.....         | 438,081 | Livourne..... | 77,781  |

**ÉMIGRATION.**

| Années.   | Europe. | Afrique. | Amérique. | Autres | Totale. |
|-----------|---------|----------|-----------|--------|---------|
| 1876..... | 86,379  | 2,544    | 19,610    | 238    | 108,771 |
| 1877..... | 76,515  | 1,313    | 21,169    | 216    | 99,213  |
| 1878..... | 72,367  | 2,944    | 20,743    | 214    | 96,268  |
| 1879..... | 80,004  | 2,679    | 37,075    | 73     | 119,831 |
| 1880..... | 84,224  | 2,555    | 33,080    | 42     | 119,901 |
| 1881..... | 92,107  | 2,792    | 40,871    | 62     | 135,832 |
| 1882..... | 93,930  | 7,855    | 59,695    | 82     | 161,562 |
| 1883..... | 98,665  | 6,835    | 63,388    | 213    | 169,101 |
| 1884..... | 87,558  | 3,754    | 55,467    | 238    | 147,017 |
| 1885..... | 78,323  | 6,317    | 72,490    | 254    | 157,193 |
| 1886..... | 80,403  | 4,964    | 82,172    | 293    | 167,832 |
| 1887..... | 82,474  | 2,875    | 129,463   | 888    | 215,665 |

## FINANCES. (En liras ou francs.)

*Budget de l'année finissant le 30 juin 1889.***Recettes ordinaires.****1<sup>re</sup> catégorie (1) recettes effectives.**

|  |             |
|--|-------------|
| Revenus de l'actif de l'État, savoir :   |             |
| Revenus des biens de l'État.....   | 44,485,528  |
| Intérêts divers.....   | 5 379,558   |
| Chemins de fer.....  | 67,753,560  |
| Impôts directs, savoir :   |             |
| Impôt foncier.....   | 106,316,335 |
| Impôt sur les bâtiments.....   | 67,700,000  |
| Impôt sur les revenus de la propriété mobilière.....   | 220,194,329 |
| Impôts sur les affaires :  |             |
| Droits de succession.....  | 34,000,000  |
| Droits sur les revenus de la main-morte.....   | 6,400,000   |
| Enregistrement.....  | 70,000,000  |
| Timbre.....  | 63,500,000  |
| Droits sur les opérations de banque et des com-<br>pagnies commerciales.....                   | 6,718,000   |
| Droits hypothécaires.....  | 7,000,000   |
| Concessions diverses.....  | 6,400,000   |
| Droits sur les recettes des chemins de fer.....  | 18,035,000  |
| Taxes consulaires.....   | 670,000     |
| Impôts sur les consommations :   |             |
| Douanes.....   | 281,000,000 |
| Otrois ou accises.....   | 81,577,245  |
| Monopole du tabac.....   | 196,800,000 |
| — du sel.....  | 61,000,000  |
| Fabrication de l'alcool, de la bière, de l'eau<br>gazeuse, de la poudre à canon, du sucre etc. | 47,000,000  |
| Loterie.....   | 76,802,000  |
| Produits des services publics.....   | 77,612,985  |
| Postes.....  | 45,700,000  |
| Télégraphes.....   | 14,760,000  |
| Remboursements.....  | 30,978,375  |

(1) Les recettes et les dépenses du budget italien se divisent en quatre catégories, savoir :

- 1<sup>o</sup> Recettes (ou dépenses) effectives.
- 2<sup>o</sup> Mouvement de capitaux.
- 3<sup>o</sup> Construction de chemins de fer.
- 4<sup>o</sup> Virements.

|  |            |
|--|------------|
| Recettes diverses .....  | 6,715,080  |
| 4 <sup>e</sup> catégorie. Recettes d'ordre.....  | 93,688,409 |
| Affermage de biens domaniaux au service de l'État .....                                  | 12,253,829 |
| Intérêts de la rente consolidée déposée en cautionnement du papier monnaie.....          | 11,583,876 |
| Versement par la caisse des dépôts et prêts des fonds pour le paiement des pensions..... | 68,082,809 |
| Recettes diverses.....   | 1,767,895  |

**Recettes extraordinaires.****1<sup>re</sup> catégorie. Recettes effectives :**

|  |             |
|--|-------------|
| Concours et remboursements.....                            | 11,614,103  |
| Recettes diverses.....                                     | 602,270     |
| 2 <sup>e</sup> catégorie. Mouvement de capitaux.....       | 38,845,860  |
| Vente de biens et achat de redevances.....                 | 14,450,446  |
| Recouvrement de créances.....                              | 3,061,444   |
| Nouvelles dettes.....                                      | 21,334,000  |
| 3 <sup>e</sup> catégorie. Construction de chemins de fer.. | 195,399,734 |

**Récapitulation des recettes.**

|                              | Ordinares.           | Extraordinaires.   | Total.               |
|------------------------------|----------------------|--------------------|----------------------|
| 1 <sup>re</sup> catégorie... | 1,550,535,015        | 12,216,373         | 1,562,751,388        |
| 2 <sup>e</sup> —             | »                    | 38,845,860         | 38,845,860           |
| 3 <sup>e</sup> —             | »                    | 195,399,734        | 195,399,734          |
| 4 <sup>e</sup> —             | 93,688,409           | »                  | 93,688,409           |
| <b>Totaux...</b>             | <b>1,644,223,424</b> | <b>246,461,967</b> | <b>1,890,685,391</b> |

**Dépenses.**

|  | Ordinares.         | Extraordin.       |
|--|--------------------|-------------------|
| <b>Ministère du Trésor :</b>                             |                    |                   |
| 1 <sup>re</sup> catégorie.....                           | 686,743,370        | 8,142,294         |
| 2 <sup>e</sup> — .....                                   | »                  | 28,947,415        |
| 3 <sup>e</sup> — .....                                   | »                  | 30,000,000        |
| 4 <sup>e</sup> — .....                                   | 82,067,144         | »                 |
| <b>Total.....</b>  | <b>768,810,514</b> | <b>67,089,709</b> |
| <b>Ministère des finances :</b>                          |                    |                   |
| 1 <sup>re</sup> catégorie.....                           | 187,125,091        | 593,965           |
| 4 <sup>e</sup> — .....                                   | 1,568,906          | »                 |
| <b>Total.....</b>  | <b>188,693,997</b> | <b>593,965</b>    |
| <b>Ministère de grâce, de la justice et des cultes :</b> |                    |                   |
| 1 <sup>re</sup> catégorie.....                           | 33,637,099         | 51,531            |

|                                       |             |             |
|---------------------------------------|-------------|-------------|
| 6° — .....                            | 138,792     | »           |
| Total.....                            | 33,775,891  | 51,531      |
| Ministère des affaires étrangères :   |             |             |
| 1 <sup>re</sup> catégorie .....       | 7,680,560   | 10,300      |
| 4° — .....                            | 110,150     | »           |
| Total.....                            | 7,790,710   | 10,300      |
| Ministère de l'instruction publique : |             |             |
| 1 <sup>re</sup> catégorie.....        | 39,079,632  | 1,600,699   |
| 4° — .....                            | 1,036,782   | »           |
| Total.....                            | 40,116,414  | 1,600,699   |
| Ministère de l'intérieur :            |             |             |
| 1 <sup>re</sup> catégorie :           |             |             |
| Administration générale.....          | 12,667,772  | 2,780,900   |
| Service sanitaire.....                | 2,067,809   | »           |
| Police.....                           | 14,315,654  | »           |
| Administration des prisons.....       | 30,334,668  | 499,000     |
| Services divers.....                  | 1,057,432   | 132,106     |
| 4° catégorie.....                     | 1,292,985   | »           |
| Total.....                            | 61,736,320  | 3,412,006   |
| Ministère des travaux publics :       |             |             |
| 1 <sup>re</sup> catégorie :           |             |             |
| Administration centrale.....          | 1,203,530   | »           |
| Routes, canaux, ports.....            | 28,600,765  | 50,254,525  |
| Chemins de fer.....                   | 1,153,737   | 910,000     |
| Télégraphes.....                      | 13,123,064  | 600,000     |
| Postes.....                           | 37,891,136  | »           |
| Dépenses diverses.....                | »           | 2,504,500   |
| 2° catégorie.....                     | »           | 2,500,000   |
| 3° — .....                            | »           | 165,399,734 |
| 4° — .....                            | 461,403     | »           |
| Total.....                            | 82,433,635  | 222,168,759 |
| Ministère de la guerre :              |             |             |
| 1 <sup>re</sup> catégorie.....        | 242,937,400 | 62,750,000  |
| 4° — .....                            | 4,541,968   | »           |
| Total.....                            | 247,479,368 | 62,750,000  |
| Ministère de la marine :              |             |             |
| 1 <sup>re</sup> catégorie.....        | 92,063,745  | 26,146,500  |
| 2° — .....                            | »           | 2,500,000   |
| 4° — .....                            | 2,302,749   | »           |
| Total.....                            | 94,366,494  | 28,646,500  |

|                                    |               |             |
|------------------------------------|---------------|-------------|
| Ministère de l'agriculture, etc. : |               |             |
| 1 <sup>re</sup> catégorie.....     | 43,497,726    | 2,477,646   |
| 4 <sup>e</sup> — .....             | 167,530       | »           |
| Total.....                         | 13,665,256    | 2,477,646   |
| Total des dépenses.....            | 4,538,868,599 | 388,801,445 |

*Récapitulation générale du budget.*

|               | Ordinaires.   | Extraordinaires. | Total.        |
|---------------|---------------|------------------|---------------|
| Recettes..... | 4,644,223,424 | 246,461,967      | 4,890,685,391 |
| Dépenses..... | 4,538,868,599 | 388,801,445      | 4,927,669,744 |
| Différence..  | +105,354,825  | -142,339,448     | -36,984,323   |

*Développement du budget du ministère du Trésor.***Dépenses ordinaires.**

|  |             |
|--|-------------|
| 1 <sup>re</sup> catégorie :  |             |
| Intérêts de la dette consolidée.....                                     | 441,750,179 |
| — remboursable.....  | 65,556,595  |
| Annuité pour le rachat des chemins de fer de l'Italie supérieure.....    | 28,238,770  |
| Dette flottante et garantie des chemins de fer....                       | 74,782,268  |
| Annuités fixes.....  | 28,320,000  |
| Liste civile et apanages.....  | 15,350,000  |
| Sénat et Chambre des députés.....  | 2,150,000   |
| Dépenses générales.....  | 41,274,768  |
| Frais de perception.....   | 9,890,790   |
| — d'administration des biens provenant du patrimoine ecclésiastique..... | 2,430,000   |
| Fonds de réserve pour dépenses imprévues.....                            | 7,000,000   |
| 4 <sup>e</sup> catégories :  |             |
| Intérêts divers.....   | 43,351,774  |
| Affermage des biens domaniaux au service de l'État.....                  | 632,564     |
| Service des pensions.....  | 68,082,809  |
| Total des dépenses ordinaires.....                                       | 768,810,514 |

**Dépenses extraordinaires.**

|   |            |
|---|------------|
| 1 <sup>re</sup> catégorie :   |            |
| Dettes et dépenses diverses.....  | 5,547,202  |
| Administration des biens de l'État.....   | 2,595,092  |
| 2 <sup>e</sup> catégorie :  |            |
| Annuité d'amortissement pour le rachat des chemins de fer de l'Italie supérieure..... | 4,921,442  |
| Amortissement des dettes.....   | 17,925,973 |

|   |                   |
|---|-------------------|
| Remboursements.....                                       | 2,400,000         |
| Vente des obligations pour la bonification de Naples..... | 4,000,000         |
| 3 <sup>e</sup> catégorie.....                             | 30,000,000        |
| <b>Total des dépenses extraordinaires.....</b>            | <b>67,089,709</b> |
| — — ordinaires et extraordinaires.....                    | 835,900,223       |

*Développement du budget du ministère des finances.***Dépenses ordinaires.**

|   |                    |
|---|--------------------|
| 1 <sup>re</sup> catégorie.....                                  | 187,125,094        |
| Dépenses générales (administration centrale et provinciale..... | 17,360,696         |
| Frais de perception, savoir :                                   |                    |
| Domaines, mutations, etc.....                                   | 9,391,716          |
| Impôts directs et cadastre.....                                 | 16,253,454         |
| Douanes.....  | 14,826,516         |
| Octrois.....  | 11,526,317         |
| Droits de fabrication.....                                      | 4,487,858          |
| Monopole du tabac.....  | 49,604,145         |
| — du sel.....   | 11,095,890         |
| Loterie.....  | 52,531,499         |
| 4 <sup>e</sup> catégorie.....                                   | 1,568,906          |
| <b>Total des dépenses ordinaires.....</b>                       | <b>488,693,997</b> |

**Dépenses extraordinaires.**

|                                |                    |
|--------------------------------|--------------------|
| 1 <sup>re</sup> catégorie..... | 593,965            |
| <b>Total des dépenses.....</b> | <b>489,287,962</b> |

*Dettes publique en 1888.*

Intérêts (y compris les primes) et amortissement 1887-87.

| Dettes.  | P. 100. | Rentes, intérêts, etc. | Amortissement de l'ex-1887-88. | Année de l'ex-tinct. |
|--|---------|------------------------|--------------------------------|----------------------|
| <b>I. — DETTE CONSOLIDÉE.</b>                        |         |                        |                                |                      |
| Rentes à 5 p. 100.....                               | 5       | 442,340,252            | »                              | »                    |
| — à 3 p. 100.....                                    | 3       | 6,408,080              | »                              | »                    |
| Total.,.....   | »       | 448,748,332            | »                              | »                    |
| <b>II . Rente permanente due au Saint-Siège.....</b> |         |                        |                                |                      |
|  | 5       | 3,225,000              | »                              | »                    |

## III. — DETTES SÉPARÉMENT INSCRITES

|  |        |             |         |      |
|--|--------|-------------|---------|------|
| 1. Sardaigne :   |        |             |         |      |
| Dette de 1851.....   | 5      | 1,812,450   | 223,100 | 1893 |
| 2. Toscane :   |        |             |         |      |
| Emprunt de 1861.....   | 5      | 2,159,400   | 3,125   | 1959 |
| 3. Modène :  |        |             |         |      |
| Emprunt de 1825.....   | 3      | 13,993      | »       | »    |
| 4. Parme :   |        |             |         |      |
| Emprunt de 1827.....   | 5      | 40,078      | 12,410  | 1895 |
| 5. Rome :  |        |             |         |      |
| Emprunt Rothschild 1857..  | 5      | 2,720,500   | 269,900 | 1896 |
| — de 1860 et 1864...   | 5      | 1,892,307   | 89,470  | 1907 |
| — de 1864.....   | 5      | 1,943,569   | 7,137   | 1944 |
| 6. Royaume d'Italie :  |        |             |         |      |
| Emprunt garanti par les<br>biens de l'Eglise de 1867<br>et 1870..... | 5      | 7,237,440   | 10,645  | 1911 |
| Emprunt du chemin de fer<br>de Novara.....                           | 5      | 190,288     | 2,768   | 1917 |
| Emprunt de Cuneo.....  | 5 et 3 | 384,635     | 3,965   | 1948 |
| — V. Emanuel.....  | 3      | 3,784,470   | 14,940  | 1964 |
| Total.....   | »      | 22,178,495  | 637,460 | »    |
| IV. Dettes diverses.....   | »      | 73,898,473  | 269,466 | »    |
| V. — flottante.....  | »      | 14,553,635  | »       | »    |
| Totaux.....  | »      | 562,603,935 | 906,926 | »    |

*Le budget rectificatif de l'exercice 1888-89.*

Voici les chiffres principaux des recettes et des dépenses rectifiées rapprochées des chiffres du budget primitif :

|               | Budget<br>rectificatif<br>de 1888-89.<br>francs. | Budget<br>primitif<br>de 1888-89.<br>francs. | Augmentations<br>du budget<br>rectificatif.<br>francs. |
|---------------|--|--|--|
| Dépenses..... | 2,405,765,840                                    | 1,927,669,714                                | 478,096,127  |
| Recettes..... | 4,913,956,799                                    | 4,890,685,391                                | 23,261,408   |
| Déficit...    | 491,819,041                                      | 36,984,323                                   | 454,834,718  |

Les augmentations, en ce qui concerne les dépenses, se répartissent ainsi :

|  | francs.     |
|--|-------------|
| Ministère du Trésor.....                               | 36,851,459  |
| — des finances.....                                    | 752,224     |
| — des affaires étrangères.....                         | 1,429,051   |
| — de l'instruction publique.....                       | 743,951     |
| — de l'intérieur.....                                  | 510,957     |
| — des travaux publics.....                             | 2,937,508   |
| — de la guerre.....                                    | 94,861,379  |
| — de la marine.....                                    | 39,376,262  |
| — de l'agriculture, de l'industrie et du commerce..... | 664,278     |
| Total.....   | 178,190,069 |

Ce chiffre se réduit à 178,096,126 francs, par suite d'une diminution de 93,943 francs sur le Ministère de grâce et de justice.

## ARMÉE.

*Effectif de l'armée au 1er juin 1888 (Officiel).*

|                                   | Armée permanente   |           | Milice  |               |
|-----------------------------------|--------------------|-----------|---------|---------------|
|                                   | sous les drapeaux. | en congé. | mobile. | territoriale. |
| Officiers actifs.....             | 14,359             | »         | 553     | 5,394         |
| — de complément.....              | »                  | 3,872     | 2,744   | »             |
| — du service auxiliaire.          | »                  | 2,310     | »       | »             |
| — de réserve..                    | »                  | 3,996     | »       | »             |
| Total des officiers.              | 14,359             | 10,178    | 3,277   | 5,394         |
| Carabiniers. ....                 | 22,995             | 3,047     | 134     | 8,235         |
| Infanterie.....                   | 111,315            | 197,406   | 287,761 | 490,659       |
| Bersaglieri.....                  | 13,569             | 29,950    | 24,893  | 33,750        |
| Troupes alpines.....              | 9,204              | 17,390    | 25,368  | 15,607        |
| Districts militaires...           | 9,845              | 23,877    | »       | 695,982       |
| Cavalerie.....                    | 27,014             | 9,896     | 479     | 26,947        |
| Artillerie.....                   | 28,124             | 60,208    | 28,691  | 42,489        |
| Génie.....                        | 7,542              | 13,465    | 7,017   | 5,767         |
| Établissements d'instruction..... | 1,496              | »         | »       | »             |
| Corps sanitaire.....              | 2,177              | 7,982     | 6,199   | 3,385         |
| — de l'intendance.                | 2,113              | 2,768     | 1,774   | 2,739         |
| — des invalides..                 | 365                | »         | »       | »             |

|  |         |           |         |           |
|--|---------|-----------|---------|-----------|
| Troupes complémentaires de 2 <sup>e</sup> catégorie..... | »       | 249,223   | »       | »         |
| Établissements pénitenciers et compagnie de discipline.. | 2,882   | »         | »       | »         |
| Sous-officiers et soldats.....                           | 238,644 | 615,912   | 382,316 | 4,325,560 |
| Total général...   | 253,000 | 626,090   | 385,595 | 4,330,954 |
| Ensemble...  |         | 2,595,637 |         |           |

## MARINE MILITAIRE EN 1888.

|  | Nombre. | Canons. | Chevaux indiqués. | Equi-pages. |
|--|---------|---------|-------------------|-------------|
| Navires de 1 <sup>re</sup> classe (cuirassés).....       | 12      | 101     | 74,524            | 5,814       |
| Navires de 2 <sup>e</sup> classe (dont 3 cuirassés)..... | 13      | 92      | 44,608            | 3,423       |
| Navires de 3 <sup>e</sup> classe.....                    | 16      | 60      | 20,764            | 1,662       |
| Navires de combat...                                     | 41      | 253     | 139,899           | 10,899      |
| Transports de 1 <sup>re</sup> classe....                 | 5       | 31      | 15,177            | 974         |
| — de 2 <sup>e</sup> — ....                               | 6       | 8       | 3,601             | 501         |
| — de 3 <sup>e</sup> — ....                               | 10      | 14      | 2,409             | 436         |
| Transports.....  | 21      | 53      | 21,187            | 1,911       |
| Navires-école.....                                       | 3       | 36      | 3,743             | 990         |
| — pour le service local.                                 | 23      | 20      | 2,410             | 571         |
| Canonnières de lagunes à aubes.....                      | 6       | »       | 390               | 72          |
| Avisos-torpilleurs.....                                  | 1       | 7       | 2,800             | 52          |
| Bateaux-torpilleurs de mer.                              | 15      | »       | 15,400            | 255         |
| — côtiers  |         |         |                   |             |
| — de 1 <sup>re</sup> cl.                                 | 36      | »       | 15,940            | 396         |
| — côtiers de 2 <sup>e</sup> cl.                          | 21      | »       | 4,300             | 210         |
| Barques porte-torpilles....                              | 8       | »       | 1,160             | 80          |
| Navires de diverses destinations.....                    | 113     | 63      | 46,143            | 2,626       |
| Total.....   | 175     | 369     | 207,229           | 15,436      |

*Le commerce extérieur en 1888 et 1887.*

Les importations et les exportations réunies se sont

élevées à 2,209 millions et présentent une diminution de 593 millions par rapport aux chiffres de l'année 1887 (448 millions à l'importation et 145 à l'exportation).

Les métaux précieux figurent pour 142.5 millions dans le chiffre total du commerce de 1888.

Voici le mouvement particulier du numéraire depuis 1882 :

| Années.   | Importations. |                                  |        | Exportations. |         |        |
|-----------|---------------|----------------------------------|--------|---------------|---------|--------|
|           | Or.           | Argent.<br>(Millions de francs.) | Total. | Or.           | Argent. | Total. |
| 1882..... | 62.2          | 54.4                             | 116.6  | 4.0           | 2.9     | 3.9    |
| 1883..... | 39.0          | 50.7                             | 89.7   | 8.2           | 3.8     | 12.0   |
| 1884..... | 46.4          | 4.6                              | 20.7   | 11.6          | 13.7    | 25.3   |
| 1885..... | 6.1           | 103.7                            | 109.8  | 101.3         | 82.2    | 183.5  |
| 1886..... | 5.5           | 42.0                             | 47.5   | 9.0           | 38.6    | 47.5   |
| 1887..... | 2.2           | 77.0                             | 79.2   | 33.9          | 82.9    | 106.8  |
| 1888..... | 3.6           | 59.6                             | 62.2   | 49.4          | 52.8    | 71.9   |

Le tableau suivant présente pour les dix-sept catégories du tarif les valeurs importées et exportées durant les années 1887 (chiffres définitifs) et 1888 (chiffres provisoires) :

*Mouvement du commerce spécial en 1888 et 1887.*

| Groupes des marchandises.   | Années.          |                  |
|---|------------------|------------------|
|   | 1888.<br>francs. | 1887.<br>francs. |
| <b>IMPORTATIONS.</b>  |                  |                  |
| Spiritueux, boissons et huiles....                                | 32,090,430       | 43,382,917       |
| Denrées coloniales, épices, tabacs.....                           | 65,390,826       | 108,538,100      |
| Produits chimiq., médicaments, résines et parfumerie.....         | 41,497,568       | 46,234,755       |
| Couleurs et ingrédients pour la teinture et la tannerie.....      | 21,940,454       | 23,445,703       |
| Chanvre, lin, jute et autres végétaux filamenteux, sauf le coton. | 21,673,784       | 43,321,620       |
| Coton.....  | 134,203,013      | 176,427,604      |
| Laines, crins et poils.....                                       | 78,276,431       | 111,018,950      |
| Soie.....   | 76,608,417       | 120,110,862      |
| Bois et paille.....   | 48,146,062       | 101,292,659      |
| Papier et livres.....   | 11,310,192       | 19,574,109       |

|   |                      |                      |
|---|----------------------|----------------------|
| Peaux.....  | 39,014,624           | 44,257,685           |
| Minerais, métaux et leurs produits.....                   | 474,877,252          | 224,853,873          |
| Pierres, terres, poterie, verreries et cristalleries..... | 123,075,268          | 122,060,449          |
| Céréales, farines, pâtes et produits végétaux.....        | 183,097,773          | 266,469,108          |
| Acimaux, produits et dépouilles d'animaux.....            | 104,640,244          | 104,413,821          |
| Objets divers.....  | 21,484,422           | 45,833,205           |
| <b>Totaux des 16 premiers groupes.....</b>                | <b>1,174,423,457</b> | <b>1,004,389,420</b> |
| Métaux précieux.....                                      | 67,030,400           | 84,806,100           |
| <b>Totaux généraux.....</b>                               | <b>1,241,453,857</b> | <b>1,689,195,520</b> |

## EXPORTATIONS.

|   |                    |                      |
|---|--------------------|----------------------|
| Spiritueux, boissons et huiles...                                 | 129,416,128        | 199,001,688          |
| Denrées coloniales, épices, tabacs.....                           | 5,305,481          | 6,054,646            |
| Produits chimiq., médicaments, résines et parfumerie.....         | 44,647,657         | 42,292,259           |
| Couleurs et ingrédients pour la teinture et la tannerie.....      | 9,268,539          | 10,479,771           |
| Chanvre, lin, jute et autres végétaux filamenteux, sauf le coton. | 42,773,851         | 39,785,625           |
| Coton.....  | 20,699,210         | 19,780,713           |
| Laines, crins et poils.....                                       | 8,489,354          | 9,071,560            |
| Soie.....   | 309,546,011        | 310,499,060          |
| Bois et paille.....   | 40,607,343         | 45,317,494           |
| Papier et livres.....   | 11,920,690         | 8,045,942            |
| Peaux.....  | 19,330,173         | 19,613,675           |
| Minerais, métaux et leurs produits.....                           | 29,035,601         | 21,492,496           |
| Pierres, terres, poterie, verreries et cristallerie.....          | 48,918,353         | 50,407,510           |
| Céréales, farines, pâtes et produits végétaux.....                | 81,362,144         | 110,862,695          |
| Animaux, produits et dépouilles d'animaux.....                    | 83,885,520         | 99,927,086           |
| Objet divers.....   | 6,728,184          | 12,445,680           |
| <b>Totaux des 16 premiers groupes.....</b>                        | <b>891,934,239</b> | <b>1,008,078,900</b> |
| Métaux précieux.....  | 75,478,700         | 107,245,000          |
| <b>Totaux généraux.....</b>                                       | <b>967,412,939</b> | <b>1,115,323,900</b> |

*Principaux pays de provenance et de destination en 1887.*

|                               | Importation.         | Exportation.         |
|-------------------------------|----------------------|----------------------|
| France.....                   | 404,600,000          | 496,900,000          |
| Autriche.....                 | 250,800,000          | 95,300,000           |
| Angleterre.....               | 306,500,000          | 78,900,000           |
| Allemagne.....                | 165,800,000          | 115,200,000          |
| Suisse.....                   | 69,600,000           | 100,500,000          |
| Russie.....                   | 121,800,000          | 13,800,000           |
| Turquie, Serbie et Roumanie.. | 51,700,000           | 10,800,000           |
| Reste de l'Europe.....        | 79,200,000           | 53,300,000           |
| États-Unis et Canada.....     | 64,200,000           | 35,800,000           |
| Reste de l'Amérique.....      | 24,800,000           | 73,000,000           |
| Asie.....                     | 127,200,000          | 16,100,000           |
| Afrique.....                  | 23,600,000           | 19,800,000           |
| Australie..                   | 700,000              | 300,000              |
| <b>Total.....</b>             | <b>1,690,500,000</b> | <b>1,109,700,000</b> |

## NAVIGATION EN 1887.

|  | Navires chargés et sur lesté |                   |          |           |
|--|------------------------------|-------------------|----------|-----------|
|  | Navires.                     | Tonneaux.         |          |           |
| ENTRÉES.   |                              |                   |          |           |
| Pavillon italien.....                            | 10,016                       | 1,680,927         |          |           |
| — étranger.....                                  | 7,536                        | 5,371,732         |          |           |
| Long cours.....                                  | 17,552                       | 7,052,659         |          |           |
| Pavillon italien.....                            | 90,100                       | 10,404,563        |          |           |
| — étranger.....                                  | 3,299                        | 2,854,080         |          |           |
| Cabotage.....                                    | 93,399                       | 13,258,613        |          |           |
| <b>Total des entrées... .</b>                    | <b>110,951</b>               | <b>20,311,302</b> |          |           |
| SORTIES.   |                              |                   |          |           |
| Long cours.....                                  | 17,431                       | 6,742,191         |          |           |
| Cabotage.....                                    | 93,136                       | 13,485,112        |          |           |
| <b>Total des sorties.....</b>                    | <b>110,567</b>               | <b>20,227,303</b> |          |           |
| Dont chargés.                      Dont vapeurs. |                              |                   |          |           |
|  | Navires.                     | Tonneaux.         | Navires. | Tonneaux. |
| ENTRÉES.   |                              |                   |          |           |
| Pavillon italien....                             | 8,832                        | 1,518,480         | 1,201    | 987,364   |
| — étranger..                                     | 6,773                        | 5,003,158         | 5,383    | 5,053,222 |
| Long cours... ..                                 | 15,605                       | 6,521,638         | 6,584    | 6,040,586 |

|                      |               |                   |               |                   |
|----------------------|---------------|-------------------|---------------|-------------------|
| Pavillon italien.... | 60,347        | 7,953,477         | 19,503        | 7,989,536         |
| — étranger..         | 2,326         | 2,218,215         | 2,909         | 2,782,429         |
|                      | <u>62,673</u> | <u>10,171,692</u> | <u>22,412</u> | <u>10,771,965</u> |
| Cabotage...          |               |                   |               |                   |
| Total des entrées.   | 78,278        | 16,693,330        | 28,996        | 16,812,551        |

## SORTIES.

|                    |               |                   |               |                   |
|--------------------|---------------|-------------------|---------------|-------------------|
| Long cours.....    | 9,515         | 3,547,886         | 6,356         | 5,709,690         |
| Cabotage.....      | 64,580        | 10,303,593        | 22,505        | 11,028,554        |
|                    | <u>74,095</u> | <u>13,851,479</u> | <u>28,861</u> | <u>16,738,244</u> |
| Total des sorties. |               |                   |               |                   |

Au mouvement des ports participent les navires de la grande pêche, dont 1,367 jaugeant 10,945 tonneaux sont entrés et 1,420 jaugeant 11,188 tonneaux sont partis.

*Effectif de la marine marchande en 1888.*

|                       | Navires.     | Tonneaux.      |
|-----------------------|--------------|----------------|
| Navires à voiles..... | 6,992        | 801,349        |
| — à vapeur.....       | 237          | 144,328        |
|                       | <u>7,229</u> | <u>945,677</u> |
| Total.....            |              |                |

## CHEMINS DE FER.

En 1888 il y avait en exploitation 11,800 kilomètres.

## POSTES EN 1886.

Nombre des bureaux : 4,004 dans le Royaume et 7 à l'étranger (y compris ceux de Massaoua et d'Assab).  
 Nombre des lettres, cartes postales et manuscrites 203,635,675, des imprimés et échantillons 179,094,704, des mandats-poste 4,752,363 pour une valeur de 491,389,758 livres.

## TÉLÉGRAPHES.

Longueur des lignes en 1886 : 30,573, celles des fils 108,908 kil., non compris 184 kil. de câbles sous-marins. Nombre des bureaux de l'État 2,032, nombre des bureaux dépendant des administrations des chemins de fer et d'autres sociétés 1,507.

Nombre des dépêches :

| Années.   | Dépêches privées, |           | Dépêches de service. |           | Total.    |
|-----------|-------------------|-----------|----------------------|-----------|-----------|
|           | internes.         | internat. | officielles.         | internat. |           |
| 1883..... | 5,267,464         | 551,151   | 379,480              | 172,363   | 6,536,757 |
| 1884..... | 5,652,278         | 568,271   | 456,303              | 186,274   | 7,038,063 |
| 1885..... | 5,896,306         | 581,657   | 469,974              | 194,384   | 7,321,357 |

**JAPON (EMPIRE DU).**

Superficie : environ 370,000 kilomètres carrés. — Population en 1887 : 38,507,877 habitants. — Capitale : Tokio appelée autrefois Yeddo, 1,552,457 habitants en 1887..

Autres villes : Kioto, 255,403 habitants ; Osaka, 353,970 habitants ; Nagoya, 126,898 habitants ; Kanazava, 104,320 ; Hirochima, 77,344 ; Yokohama, 70,019.

FINANCES (en yens de 5 fr. 45).

*Budget de l'année finissant le 30 juin 1888.*

**Recettes.**

|   |                   |
|---|-------------------|
| <b>Impôts :</b>   |                   |
| Douanes.....  | 2,704,553         |
| Impôt foncier.....  | 42,559,441        |
| — sur le soui.....  | 1,723,210         |
| — sur les produits obtenus par fermentation (sake, etc.).....           | 13,697,723        |
| — sur le tabac.....   | 1,244,002         |
| Impôts sur les timbres, timbres-poste et licences ; taxes diverses..... | 3,173,194         |
| <b>Produit net des services publics :</b>                               |                   |
| Postes.....   | 2,233,488         |
| Télégraphes.....  | 863,209           |
| Autres revenus.....   | 1,339,355         |
| Recettes judiciaires et licences.....                                   | 2,370,183         |
| Revenus des domaines, etc.....  | 1,542,272         |
| Produit des obligations de l'emprunt de marine...                       | 6,486,240         |
| <b>Total des recettes.....</b>  | <b>79,936,870</b> |

**Dépenses.**

|                             |            |
|-----------------------------|------------|
| Dette publique.....         | 20,000,000 |
| Liste civile, apanages..... | 2,500,000  |

|  |                   |
|--|-------------------|
| Pensions diverses.....                 | 835,594           |
| Conseil d'État.....                    | 605,436           |
| Sénat.....                             | 285,342           |
| Ministère des affaires étrangères..... | 840,187           |
| — de l'intérieur.....                  | 8,944,423         |
| — des finances.....                    | 40,724,469        |
| — de la guerre.....                    | 42,045,994        |
| — de la marine.....                    | 42,006,052        |
| — de l'instruction publique.....       | 888,326           |
| — de l'agriculture et du commerce..... | 538,475           |
| — des travaux publics.....             | 3,592,450         |
| — de la justice.....                   | 2,791,696         |
| Clergé et sanctuaires.....             | 251,944           |
| Office de colonisation.....            | 2,188,259         |
| Dépenses diverses.....                 | 880,869           |
| <b>Total des dépenses.....</b>         | <b>79,935,553</b> |

*Dette publique en 1887.*

|                            |                    |
|----------------------------|--------------------|
| Dette intérieure.....      | 301,232,494        |
| (Dont papier-monnaie)..... | 67,263,274         |
| Dette extérieure.....      | 7,522,032          |
| <b>Total.....</b>          | <b>308,754,523</b> |
| Fonds de réserve.....      | 37,043,449         |
| Autres actifs.....         | 22,602,526         |
| <b>Total.....</b>          | <b>59,645,945</b>  |
| <b>Passif réel.....</b>    | <b>249,108,578</b> |

## ARMÉE.

L'armée comptait, sans les réserves, en 1886, 41 généraux, 1,266 officiers supérieurs (y compris les capitaines), 1,995 officiers subalternes (y compris les médecins), 7,189 sous-officiers, 43,897 soldats et 15,000 non-combattants, de plus 2,057 élèves des écoles militaires.

*Marine militaire en 1886.*

| Navires actifs.        | Canons. | Chevaux. |
|------------------------|---------|----------|
| 1 navire cuirassé..... | 3       | ?        |
| 1 frégate.....         | 6       | 3,500    |
| 3 croiseurs.....       | 26      | 17,400   |
| 41 corvettes.....      | 84      | 3,696    |
| 4 yacht.....           | 27      | 4,400    |

JAPON. — COMMERCE

961

|  |     |        |
|--|-----|--------|
| 1 aviso.....   | 5   | 4,200  |
| 5 canonnières.....   | 19  | 4,183  |
| 1 transport.....   | 2   | »      |
| 1 navire pour le service local.....  | »   | »      |
| <hr/>  |     |        |
| 25 navires.....  | 172 | 34,379 |
| A ajouter : bateaux-torpilleurs de 1 <sup>re</sup> , 2 <sup>e</sup><br>et 3 <sup>e</sup> classe..... | »   | 420    |
| En construction :  |     |        |
| 2 croiseurs.....   | 16  | 7,800  |
| 3 corvettes.....   | 24  | 4,800  |
| 4 cononnières.....   | 8   | 2,800  |
| 1 bateau porte-torpilles.....  | »   | 4,200  |
| 1 remorqueur.....  | 4   | »      |
| <hr/>  |     |        |
| 41 navires en construction.....  | 49  | 16,600 |

COMMERCE (en yens).

|           | Importation. | Exportation. |
|-----------|--------------|--------------|
| 1887..... | 51,699,769   | 52,409,223   |
| 1886..... | 37,298,743   | 48,870,871   |
| 1885..... | 29,345,379   | 36,452,003   |
| 1884..... | 28,777,895   | 33,429,449   |

Commerce par pays en 1887 (en yens).

|                                | Importation. | Exportation. |
|--------------------------------|--------------|--------------|
| Grande-Bretagne.....           | 18,971,008   | 3,479,000    |
| France.....                    | 2,313,000    | 9,528,000    |
| Allemagne.....                 | 4,011,000    | 922,000      |
| États-Unis.....                | 3,283,000    | 21,529,000   |
| Chine.....                     | 7,986,000    | 10,970,000   |
| Indes orientales et Siam. .... | 5,392,000    | 453,000      |
| Corée.....                     | 1,010,000    | 552,000      |
| Australie.....                 | 32,000       | 535,000      |
| Autres pays.....               | 8,802,000    | 4,441,000    |
| <hr/>                          |              |              |
| Total.....                     | 51,700,000   | 52,409,000   |

Principales marchandises importées ou exportées en 1887.

IMPORTATION.

|                      |           |
|----------------------|-----------|
| Filets de coton..... | 8,235,000 |
| Sucre blanc.....     | 3,296,000 |
| — brun.....          | 2,448,000 |
| Pétrole.....         | 4,881,000 |
| Draps.....           | 1,412,000 |

|                             |           |
|-----------------------------|-----------|
| Mousselines de laine.....   | 1,126,000 |
| Shirtings non blanchis..... | 1,169,000 |

## EXPORTATION.

|                 |            |
|-----------------|------------|
| Soie grège..... | 19,280,000 |
| Thé.....        | 7,349,000  |
| Houille.....    | 2,337,000  |
| Riz.....        | 2,255,000  |
| Cuivre.....     | 2,031,000  |
| Poteries.....   | 1,341,000  |

## NAVIGATION EN 1886.

*Navires au long cours.*

| Pavillon.             | Total.   |           |
|-----------------------|----------|-----------|
|                       | Navires. | Tonneaux. |
| Japonais.....         | 199      | 154,053   |
| Anglais ...           | 408      | 546,021   |
| Américain.....        | 88       | 151,150   |
| Allemand.....         | 251      | 170,572   |
| Français.....         | 55       | 63,320    |
| Russe.....            | 40       | 48,915    |
| Suède et Norvège..... | 11       | 13,679    |
| Autres.....           | 15       | 15,378    |
| Total.....            | 1,067    | 1,162,988 |

*Chemins de fer en 1888.*

|                       | Lignes (en kilom.) |                  |            |
|-----------------------|--------------------|------------------|------------|
|                       | en exploitation.   | en construction. | en projet. |
| Lignes de l'État..... | 500                | 332              | 120        |
| — de compagnies.....  | 435                | 64               | 1,995      |
| Total.....            | 935                | 396              | 2,115      |

## POSTES EN 1886.

Nombre des bureaux 4.137, service intérieur, nombre des lettres 97,216.019, des journaux 15,258,671, des échantillons, etc , 2,594,156, total 115,068,846 expéditions. Service international : 1,036,902 expéditions.

## TÉLÉGRAPHES EN 1886.

Nombre des bureaux 280. Longueur des lignes 9,310 kilomètres, des fils 21,790 kilomètres. Nombre des dépêches internes 1,790,282, dépêches internationales 39,028.

**LIPPE (PRINCIPAUTÉ DE).**

Superficie : 1,222 kilomètres carrés. — Population en 1885 : 123,212 habitants. — Capitale : Detmold, 8,916 habitants.

FINANCES EN 1888 (en marks de 4 fr. 25).

Recettes, 1,017,449. — Dépenses, 1,012,750. — Dettes 942,000.

---

**LUBECK (VILLE LIBRE DE).**

Superficie : 283 kilomètres carrés. — Population (décembre 1885) : 67,658 habitants, dont 55,399 dans la ville.

FINANCES EN 1888 (en marks de 4 fr. 25).

*Recettes.* — 3,212,825 marks, dont 544,669 provenant de domaines, 754,718 d'intérêts de capitaux placés, 1,223,257 d'impôts directs et indirects.

*Dépenses.* — 3,212,825 marks, dont 808,175 pour la dette.

*Dette en 1882.* — 15,473,920 marks.

EFFECTIF DE LA MARINE MARCHANDE.

35 navires, dont 29 vapeurs avec 9,688 tonnes et 379 hommes d'équipage.

---

**LUXEMBOURG (GRAND-DUCHÉ DE).**

Superficie : 2,554 kilomètres carrés. — Population (décembre 1885), 213,283 habitants. — Capitale : Luxembourg, 17,964 habitants.

FINANCES. — *Budget de 1888.***Recettes brutes. (Francs.)**

|                                     |                  |
|-------------------------------------|------------------|
| Excédent présumé de 1887.....       | 1,240,000        |
| Contributions directes, accise..... | 2,030,900        |
| Douanes .....                       | 1,800,000        |
| Enregistrements et domaines.....    | 1,738,000        |
| Postes.....                         | 520,000          |
| Télégraphes et téléphones.....      | 86,000           |
| Prisons, hospice central, etc.....  | 211,000          |
| Recettes diverses.....              | 373,200          |
| <b>Total des recettes.....</b>      | <b>7,999,100</b> |

**Dépenses.**

|   |                  |
|---|------------------|
| Liste civile.....                         | 200,000          |
| Gouvernement.....                         | 139,150          |
| Chambre des députés.....                  | 30,000           |
| Conseil d'État.....                       | 17,000           |
| Affaires étrangères.....                  | 38,400           |
| Justice .....                             | 356,000          |
| Cultes.....                               | 409,200          |
| Dépenses militaires, gendarmerie.....     | 397,900          |
| Chambre des comptes.....                  | 36,660           |
| Pensions .....                            | 482,000          |
| Travaux publics.....                      | 1,016,500        |
| Travaux communaux.....                    | 157,500          |
| Agriculture, commerce, industrie.....     | 357,100          |
| Instruction publique, arts, sciences..... | 663,600          |
| Prisons .....                             | 201,000          |
| Intérieur et police.....                  | 627,830          |
| Enregistrement, domaines et forêts.....   | 266,400          |
| Dettes publiques.....                     | 742,500          |
| Frais de perception.....                  | 1,248,050        |
| Autres dépenses.....                      | 56,000           |
| <b>Total des dépenses.....</b>            | <b>7,442,790</b> |
| <b>Budget pour ordre.....</b>             | <b>4,300,000</b> |

**DETTE PUBLIQUE.**

16,170,000 francs.

**ARMÉE**

400 hommes.

**COMMERCE.**

Le Grand duché fait partie du Zollverein allemand.

## CHEMINS DE FER.

375 kilomètres en exploitation.

## POSTES EN 1887.

Nombre de bureaux 69; nombre des lettres 3,089,049, cartes postales 756,870, échantillons et imprimés 1,855,321, journaux 1,518.105, colis 230,933.

## TÉLÉGRAPHES EN 1887.

Longueur des lignes de l'État 401 kilomètres, des fils 718 kilomètres, des fils des chemins de fer 690 kilom. ; nombre des bureaux de l'État 30, des chemins de fer 43. Nombre des dépêches 85,843, dont 23,502 internes, 57,511 internationales, 4,830 franchises de port et dépêches de service.

## MAROC (EMPIRE DU).

Superficie : 752,130 kilomètres carrés. — Population : 7 à 8 millions d'habitants. — Capitale : Fez, 88,000 habitants; Maroc, 78,000 habitants.

## COMMERCE EN 1885 (francs).

|                      | Importation. | Exportation. |
|----------------------|--------------|--------------|
| Grande-Bretagne..... | 21,630,000   | 14,582,000   |
| France.....          | 8,293,000    | 6,675,000    |
| Portugal.....        | 94,000       | 4,059,000    |
| Espagne.....         | 637,000      | 3,949,000    |
| Belgique.....        | 812,000      | 48,000       |
| Allemagne.....       | 595,000      | 59,000       |
| Autres pays.....     | 1,663,000    | 643,000      |
| Total.....           | 33,724,000   | 30,015,000   |

*Principales marchandises.*

## IMPORTATION PRINCIPALE.

|                               |            |
|-------------------------------|------------|
| Coton brut et cotonnades..... | 15,446,000 |
| Sucre.....                    | 4,243,000  |
| Soie brute et soieries.....   | 1,810,000  |

|                                    |           |
|------------------------------------|-----------|
| Lainages.....                      | 4,718,000 |
| Thé.....                           | 1,320,000 |
| Bougies.....                       | 551,000   |
| Fer, acier et objets en acier..... | 451,000   |
| Épices.....                        | 425,000   |
| Café.....                          | 281,000   |
| Boissons.....                      | 256,000   |
| Verreries.....                     | 161,000   |
| Argent monnayé.....                | 4,633,000 |

## EXPORTATION PRINCIPALE.

|                      |           |
|----------------------|-----------|
| Pois, fèves.....     | 4,339,000 |
| Mais.....            | 3,892,000 |
| Bœufs.....           | 3,168,000 |
| Peaux de chèvre..... | 2,320,000 |
| Huile d'olive.....   | 2,285,000 |
| Laine.....           | 2,246,000 |
| Amandes.....         | 1,436,000 |
| Chaussures.....      | 981,000   |
| Lainages.....        | 851,000   |
| Oufs.....            | 738,000   |
| Gomme.....           | 571,000   |
| Argent monnayé.....  | 2,220,000 |

## NAVIGATION EN 1886.

(Valeur de la cargaison en milliers de francs).

| Pavillon.      | Entrées. |         |
|----------------|----------|---------|
|                | Nav.     | Tonn.   |
| Anglais.....   | 854      | 256,062 |
| Français.....  | 363      | 238,126 |
| Espagnol.....  | 528      | 39,866  |
| Allemand.....  | 26       | 8,624   |
| Portugais..... | 189      | 15,880  |
| Italien.....   | 1        | 313     |
| Danois.....    | 11       | 4,718   |
| Autre.....     | 17       | 4,030   |
| Total.....     | 1,989    | 567,619 |

| Ports.       | Entrées. |         | Cargaison. |       |
|--------------|----------|---------|------------|-------|
|              | Nav.     | Tonn.   | Entr.      | Sort. |
| Tanger.....  | 764      | 186,693 | 10,620     | 5,990 |
| Larache..... | 317      | 36,476  | 3,782      | 2,472 |
| Rabat.....   | 71       | 25,476  | 2,448      | 835   |

MECKLEMBOURG. — NAVIGATION

967

|                 |       |         |        |        |
|-----------------|-------|---------|--------|--------|
| Casablanca..... | 223   | 91,796  | 4,953  | 6,688  |
| Mazagran.....   | 245   | 89,816  | 5,405  | 5,063  |
| Safy.....       | 174   | 77,409  | 1,648  | 3,175  |
| Mogador.....    | 99    | 57,822  | 6,371  | 7,788  |
| Tétuan.....     | 96    | 2,131   | 1,192  | 305    |
| Total.....      | 1,989 | 567,619 | 36,418 | 32,316 |

MECKLEMBOURG-SCHWÉRIN (GRAND-DUCHÉ DE).

Superficie : 13,442 kilomètres carrés. — Population en décembre 1885 : 575,152 habitants. — Capitale : Schwérin, 31,532 habitants. Signalons Rostock, port de mer et ville universitaire, 39,374 habitants.

FINANCES.

Le grand duché de Mecklembourg n'a pas de budget général, mais on évalue ainsi les revenus du grand-duc :

|   |            |
|---|------------|
| Domaines.....                           | 7,500,000  |
| Douanes et transit.....                 | 1,500,000  |
| Péages et contributions indirectes..... | 1,800,000  |
| Divers.....                             | 1,800,000  |
| Total.....                              | 12,600,000 |
| Caisse des États.....                   | 2,070,000  |
| Total.....                              | 14,670,000 |

DETTE PUBLIQUE.

Environ 20 millions de marks. — Ce passif, dit-on, est plus que compensé par l'actif.

Les états (*ou ordres*) et les communes ont séparément quelques dettes (près de 4 millions et demi de marks).

EFFECTIF DE LA MARINE MARCHANDE EN 1885.

343 navires jaugeant 109,773 tonneaux, dont 14 vapeurs d'une capacité de 6,676 tonneaux.

NAVIGATION EN 1884.

|   |  |
|---|--|
| Entrées, 1,267 navires jaugeant 159,775 tonneaux. |  |
| Sorties, 1,267 — 160,484 —                        |  |

**MECKLEMBOURG-STRELITZ (GRAND-DUCHÉ DE).**

Superficie : 2,725 kilomètres carrés. — Population en décembre 1885, 98,371 habitants. — Capitale : Neu-Stré-litz, 9,366 habitants.

**FINANCES.**

Il n'y a pas de budget. On croit seulement savoir que le produit des douanes est de .....

|   |                  |
|---|------------------|
| que le produit des douanes est de ..... | 5,040,000        |
| Produit d'autres taxes.....             | 720,000          |
| Revenus du comté de Ratzbourg.....      | 810,000          |
| Divers .....                            | 180,000          |
| <b>Total.....</b>                       | <b>6,750,000</b> |

**DETIES.**

Environ 6 millions de marks.

**MEXIQUE (RÉPUBLIQUE DU).**

Superficie : 1,921,240 kilomètres carrés. — Population 1882, 10,447,974 habitants. — Capitale : Mexico, 250,000 habitants. — Villes principales : Guadalajara, 90,000 habitants; Puebla, 85,000 habitants; Guanajuata, 48,954 habitants; San Luis, 40,000 habitants.

**FINANCES. — Budget de 1888-89 (en dollars de 4 fr. 35).**

**Recettes.**

|                                |                   |
|--------------------------------|-------------------|
| Droits d'importation.....      | 22,000,000        |
| Contributions intérieures..... | 2,500,000         |
| — directes... ..               | 1,500,000         |
| Postes et télégraphes.....     | 1,000,000         |
| Monnaie.....                   | 1,000,000         |
| Loterie.....                   | 600,000           |
| Timbre.....                    | 8,000,000         |
| Recettes diverses.....         | 1,300,000         |
| <b>Total.....</b>              | <b>37,900,000</b> |

## Dépenses.

|                                      |            |
|--------------------------------------|------------|
| Pouvoir législatif.....              | 1,053,839  |
| — exécutif.....                      | 49,848     |
| Cour de justice supérieur.....       | 464,095    |
| Affaires étrangères.....             | 434,783    |
| Intérieur.....                       | 3,606,330  |
| Justice et instruction publique..... | 1,421,305  |
| Travaux publics.....                 | 5,965,451  |
| Finances.....                        | 12,059,536 |
| Guerre et marine.....                | 13,482,152 |
| Total.....                           | 38,537,239 |

Les budgets spéciaux des 27 Etats s'élèvent ensemble à environ 10 millions de dollars.

## ARMÉE.

Environ 32,000 hommes.

La marine militaire se compose de 5 canonnières.

## COMMERCE (en dollars).

## Exportation.

| Années.    | Importation. | Métaux        |            | Total.     |
|------------|--------------|---------------|------------|------------|
|            |              | Marchandises. | précieux.  |            |
| 1883-84... | 34,025,000   | 13,252,213    | 33,473,283 | 46,725,496 |
| 1884-85... | 35,839,000   | 14,513,880    | 32,156,965 | 46,670,845 |
| 1885-86... | 38,715,000   | 12,741,316    | 29,906,401 | 43,647,717 |

## Exportation en 1886-87 (en dollars).

## PAR PAYS DE DESTINATION.

| Pays.                | Mar-<br>chandises. | Métaux<br>précieux. | Total.     |
|----------------------|--------------------|---------------------|------------|
| États-Unis.....      | 11,007,000         | 16,576,000          | 27,583,000 |
| Grande-Bretagne..... | 2,397,000          | 11,122,000          | 13,519,000 |
| France.....          | 717,000            | 4,401,000           | 5,118,000  |
| Allemagne.....       | 891,000            | 1,290,000           | 2,181,000  |
| Espagne.....         | 499,000            | 101,000             | 603,000    |
| Autres pays.....     | 125,000            | 68,000              | 193,000    |
| Total.....           | 15,636,000         | 35,561,000          | 49,197,000 |

## PAR NATURE DES PRODUITS.

|              |           |
|--------------|-----------|
| Chanvre..... | 3,901,000 |
| Café.....    | 2,627,000 |

|                          |            |
|--------------------------|------------|
| Peaux.....               | 2,211,000  |
| Bois.....                | 1,849,000  |
| Tabac.....               | 851,000    |
| Vanille.....             | 694,000    |
| Ixtle (1).....           | 349,000    |
| Animaux.....             | 471,000    |
| Plomb.....               | 323,000    |
| Autres marchandises..... | 2,360,000  |
| Métaux précieux.....     | 33,561,000 |
| Total.....               | 49,197,000 |

## NAVIGATION EN 1886-87.

1,240 navires au long cours jaugeant 1,032,725 tonneaux (dont 653 vapeurs avec 877,518 tonneaux) sont entrés, et 1,204 navires jaugeant 1,024,522 tonneaux (dont 642 vapeurs avec 875,378 tonneaux) sont partis.

## EFFECTIF DE LA MARINE MARCHANDE.

Elle est composée de 421 navires au long cours et de grand cabotage et de 847 barques employées au petit cabotage.

## CHEMINS DE FER EN 1888.

Étendue des lignes en exploitation, 7,500 kilomètres.

## POSTES EN 1887.

Nombre des bureaux principaux, 300; des agences, 724. Nombre des lettres et cartes postales internes, 22,885,092; des expéditions internationales, 1,345,720. Nombre des employés, 1,528.

## TÉLÉGRAPHES EN 1888.

Ligne du gouvernement fédéral, 21,453 kilomètres; des États, 6,887 kilomètres; des chemins de fer, 6,143 kilomètres; particulières, 4,099 kilomètres; câble mexicain, 2,926 kilomètres. Total, 41,507 kilomètres. Nombre des bureaux du gouvernement fédéral, 339.

---

(1) Ce mot ne se trouve dans aucun de nos dictionnaires.

---

**MONTÉNÉGRO (PRINCIPAUTÉ DE).**

Superficie : 9,033 kilomètres carrés. — Population : 236,000 habitants. — Capitale : Cétinié, 2,000 habitants. — Autres villes : Antivari, 8,000 habitants; Potogoriça, 6,000 habitants.

**FINANCES.**

On évalue les recettes à plus de 1,200,000 francs, non compris la subvention russe, qui est de 80,000 roubles, et la subvention autrichienne, qui est de 20,000 florins.

**ARMÉE.**

Le nombre des soldats possibles est évalué à 25,000 combattants en première ligne et à 8,400 combattants en deuxième.

**COMMERCE.**

On en évalue le montant à 2 millions de florins. On exporte surtout des animaux, des peaux, de la laine, etc.

**NICARAGUA (RÉPUBLIQUE DU).**

Superficie : 150,650 kilomètres carrés. — Population en 1884 : 260,000 habitants.

Siège du gouvernement : Managua, 9,000 habitants.

Ancienne capitale : Léon, 34,000 habitants.

**FINANCES EN 1885-86 (en pesos).**

|                          |           |
|--------------------------|-----------|
| Recettes ordinaires..... | 3,084,000 |
| Dépenses.....            | 4,200,000 |

**DETTE PUBLIQUE.**

|                        |                    |
|------------------------|--------------------|
| Dettes intérieure..... | 4,592,000 dollars. |
| — extérieure.....      | 1,200,000 —        |

## COMMERCE (en pesos).

|              | Importation. | Exportation. |
|--------------|--------------|--------------|
| 1881-82..... | 3,362,000    | 4,022,000    |
| 1882-83.. .. | 3,794,981    | 4,904,648    |
| 1884-85..... | 2,800,000    | 2,443,000    |
| 1885-86..... | 3,684,172    | 4,726,015    |

Principaux articles d'exportation : gomme élastique, café, bois jaune du Brésil; puis de l'indigo, des peaux, de l'or, du bétail, du bois, du cèdre, etc,

## NAVIGATION EN 1885-1886.

150 navires de 170.658 tonneaux sont entrés dans les ports du Nicaragua.

## CHEMINS DE FER.

En exploitation, 159 kilomètres.

## POSTES EN 1886.

Nombre de lettres à l'intérieur, 2.480,000; lettres internationales, 826,500.

## TÉLÉGRAPHES EN 1886.

57 bureaux, 2,520 kilomètres de fil, 85,826 dépêches.

" NORVÈGE (Voy. *Suède*).

## OLDENBOURG (GRAND-DUCHÉ DE).

Superficie : 6,429 kilomètres carrés. — Population en décembre 1885, 341,525 habitants. — Capitale : Oldenbourg, 21,438 habitants.

FINANCES *Budget de 1888* (en marks de 4 fr. 25).

## Revenues

Caisse centrale..... 1,949,600

|  |            |
|--|------------|
| Les trois grandes divisions du territoire..... | 8,472,300  |
| Total.....                                     | 10,424,900 |

**Dépenses.**

|  |           |
|--|-----------|
| Caisse centrale.....                           | 1,949,600 |
| Les trois grandes divisions du territoire..... | 6,916,920 |
| Total.....                                     | 8,866,520 |

Chaque division territoriale (duché d'Oldembourg, principauté de Lubeck, principauté de Birkenfeld) a sa caisse spéciale, et il peut en résulter dans les comptes rendus des doubles emplois qui ne ressortent que dans les états très détaillés.

Parmi les recettes, 1,638.307 marks proviennent de domaines et forêts, 2,254,050 d'impôts directs, 1.152,000 (produit net) des chemins de fer, le reste de sources diverses. Parmi les dépenses, la dette absorbe 1,595,384 marks.

## DETTE EN 1888.

Environ 37,262,600 marks.

## MARINE ET NAVIGATION.

Voy. *Allemagne*.

**PARAGUAY (RÉPUBLIQUE DU).**

Superficie : 238,000 kilomètres carrés. — Population en 1886, 300,000 habitants, non compris les indiens demi-civilisés 60,000 et les sauvages peut-être 70,000 âmes. — Capitale : Asuncion, 25,000 habitants.

## FINANCES EN 1887 (en piastres de 5 fr.).

|               |                             |
|---------------|-----------------------------|
| Recettes..... | 3,056,093                   |
| Dépenses..... | (A peu près la même somme). |

Parmi les recettes, les douanes entrent pour 1,153,526 piastres de 5 francs.

## DETTE EN 1888.

Dette extérieure, 4,250,000 piastres fortes; dette intérieure, 1,068,000 piastres fortes.

## ARMÉE ET MARINE.

623 hommes de troupe et 3 petits vapeurs.

## COMMERCE.

|           | Importation. | Exportation. |
|-----------|--------------|--------------|
| 1885..... | 1,524,000    | 1,493,000    |
| 1886..... | 1,621,000    | 1,571,000    |
| 1887..... | 2,442,000    | 2,005,000    |

Les principaux articles d'exportation ont été en 1886 : le tabac, 5,306,000 kilogr.; le yerba maté, 4,508,000 kilogr.; les peaux, 81,000 pièces; les oranges, 25 millions de pièces; le bois, 151,281 mètres, etc.

## NAVIGATION EN 1886.

Entrées : 343 navires de 12,239 tonnes.  
Sorties : 276 — 13,020 —

## CHEMINS DE FER.

En exploitation, 72 kilomètres.

## POSTES EN 1887.

Nombre des expéditions, 438,000.

## TÉLÉGRAPHES.

Nombre des dépêches, 31,857.

## PAYS-BAS (ROYAUME DES).

Superficie : 32,841 kilomètres carrés. — Population en 1887, 4,450.870 habitants. Le dénombrement de 1879 avait donné 4.012.693 habitants. — Capitale de droit : Amsterdam, 390,016 habitants. — Capitale de fait : La

Haye, 149,447 habitants. — Autres villes : Rotterdam, 193,658; Utrecht, 81,398; Groningue, 53,050; Harlem, 49,713; Arnheim, 48,297; Leyde, 46,079.

La population se répartit ainsi, en 1831, selon le culte : 2,469,814 protestants, 1,439,137 catholiques, 81,693 israélites et 22,049 individus professant d'autres cultes.

FINANCES. — Budget de 1868 (en florins de 2 fr. 40).

Recettes.

|   |                    |
|---|--------------------|
| Impôts directs :                                |                    |
| Impôts fonciers.....                            | 11,661,100         |
| Cote personnelle.....                           | 10,772,000         |
| Patentes.....                                   | 4,272,000          |
| Accises :                                       |                    |
| Spiritueux.....                                 | 23,500,000         |
| Autres articles.....                            | 19,225,000         |
| Timbre, enregistrement, droit de succession.... | 22,003,500         |
| Douanes.....                                    | 5,040,500          |
| Garantie d'ouvrage d'or et d'argent.....        | 231,100            |
| Domaines.....                                   | 2,885,000          |
| Postes.....                                     | 5,850,000          |
| Télégraphes.....                                | 1,120,000          |
| Loterie.....                                    | 661,475            |
| Droits de chasse et de pêche.....               | 144,000            |
| Pilotage côtier.....                            | 1,050,000          |
| Droits des mines.....                           | 2,860              |
| Chemins de fer.....                             | 2,210,000          |
| Recettes diverses.....                          | 8,667,254          |
| <b>Total des recettes.....</b>                  | <b>118,966,686</b> |

Dépenses.

|  |            |
|--|------------|
| Maison du roi .....  | 650,000    |
| Autorités supérieures de l'Etat: cabinet du roi...                     | 651,795    |
| Affaires étrangères.....   | 692,766    |
| Justice.....   | 5,108,789  |
| Intérieur.....   | 10,237,497 |
| Marine.....  | 12,656,786 |
| Guerre.....  | 20,274,391 |
| Dette publique.....  | 36,353,966 |
| Finances, cultes.....  | 24,845,212 |
| Savoir :   |            |
| Finances.....  | 8,481,552  |
| Perte sur la valeur nominale de<br>vieilles monnaies d'argent, etc.... | 5,000,000  |

|  |           |                    |
|--|-----------|--------------------|
| Versements aux communes.....   | 8,585,000 |                    |
| Cultes.....  | 1,978,660 |                    |
| Colonies (administration centrale).....  |           | 1,269,691          |
| Waterstaat, commerce et industrie, comprenant<br>les routes et chemins de fer..... |           | 24,048,701         |
| Dépenses imprévues.....  |           | 50,000             |
| <b>Total des dépenses.....</b>   |           | <b>136,039,594</b> |

Les recettes étant inférieures aux dépenses, la loi permet d'y suppléer provisoirement par l'émission de 18,000,000 florins au maximum de billets du trésor.

## DETTE PUBLIQUE EN 1883.

| Subdivisions.  | P. 100.  | Capitaux.            | Intérêts.         |
|--|----------|----------------------|-------------------|
| Dettes publiques.....  | 2 1/2    | 611,805,400          | 15,295,127        |
| — —.....   | 3        | 90,299,450           | 2,708,975         |
| Bons du syndicat d'amortissement.....  | 3 1/2    | 8,700,000            | 307,125           |
| Dettes émises en vertu de la loi du 9 mai 1886 pour la conversion des dettes de l'Etat à 4 p. 100..... | 3 1/2    | 346,217,400          | 12,419,609        |
| Dettes flottantes.....   | »        | »                    | 100,000           |
| Rentes viagères, rentes de cautionnement et de consignation, etc.....                                  | »        | »                    | 58,719            |
| <b>Total.....</b>  | <b>»</b> | <b>1,057,024,650</b> | <b>30,589,955</b> |
| Papier-monnaie.....  |          | 45,000,000           | »                 |
| Amortissement.....   |          | »                    | 5,164,400         |
| <b>Total de la dette en 1888...</b>  |          | <b>1,072,024,650</b> | <b>35,753,955</b> |
| — — 1887...  |          | <b>1,074,132,450</b> | <b>33,271,304</b> |

## ARMÉE.

|                                 | Officiers. | Soldats |
|---------------------------------|------------|---------|
| Lignes et troupes diverses..... | 2,342      | 63,391  |
| Troupes actives.....            | »          | 41,217  |
| — sédentaires.....              | »          | 76,477  |
| Armée de l'Inde.....            | 1,409      | 29,779  |

## MARINE MILITAIRE EN 1886.

24 navires blindés;  
103 vapeurs dont 25 bateaux porte-torpilles;

5 navires de port ;  
15 vaisseaux-école, etc.

COMMERCE EN 1886 (en florins de 2 fr. 40).

*Commerce spécial* (métaux précieux compris).

|                           | Importation. | Exportation. |
|---------------------------|--------------|--------------|
| Grande-Bretagne.....      | 262,433,000  | 255,406,000  |
| Zollverein.....           | 295,348,000  | 396,768,000  |
| Villes hanseatiques.....  | 20,460,000   | 47,545,000   |
| Autriche.....             | 542,000      | 4,442,000    |
| Belgique.....             | 457,560,000  | 437,589,000  |
| Russie.....               | 74,745,000   | 4,898,000    |
| Danemark.....             | 984,000      | 4,952,000    |
| Suède et Norvège.....     | 40,894,000   | 7,766,000    |
| France.....               | 47,975,000   | 40,344,000   |
| Italie.....               | 4,875,000    | 40,364,000   |
| Espagne.....              | 45,849,000   | 577,000      |
| Portugal.....             | 4,454,000    | 4,376,000    |
| Autres pays.....          | 19,055,000   | 3,630,000    |
| États-Unis.....           | 66,973,000   | 45,756,000   |
| Cuba et Portorico.....    | 4,670,000    | 445,000      |
| Brésil.....               | 42,000       | 4,000        |
| République Argentine..... | 577,000      | 75,000       |
| Pérou.....                | 8,427,000    | »            |
| Reste de l'Amérique.....  | 3,250,000    | 443,000      |
| Inde anglaise.....        | 36,423,000   | 39,000       |
| Chine.....                | 526,000      | 394,000      |
| Japon.....                | 4,762,000    | 328,000      |
| Pays d'Asie.....          | 44,744,000   | 758,000      |
| — d'Afrique.....          | 5,677,000    | 4,852,000    |
| Autres pays.....          | 322,000      | 371,000      |

POSSESSIONS HOLLANDAISES.

|                         |                      |                    |
|-------------------------|----------------------|--------------------|
| Java.....               | 90,488,000           | 44,826,000         |
| Indes occidentales..... | 2,302,000            | 2,798,000          |
| <b>Total.....</b>       | <b>4,402,693,000</b> | <b>949,489,000</b> |

NAVIGATION EN 1887.

|                       | Chargés. |               | Sur lest. |              |
|-----------------------|----------|---------------|-----------|--------------|
|                       | Navires. | Mètres cubes. | Navires.  | Mètr. cubes. |
| NAVIRES A VOILES.     |          |               |           |              |
| Entrés.....           | 2,060    | 4,751,858     | 242       | 47,323       |
| Dont néerlandais..... | 738      | 505,874       | 145       | 32,802       |

978

## PAYS-BAS. — POSTES

|                       |       |         |     |         |
|-----------------------|-------|---------|-----|---------|
| Sortis .....          | 4,481 | 956,354 | 846 | 377,262 |
| Dont néerlandais..... | 600   | 266,004 | 311 | 316,706 |

## VAPEURS.

|                       |       |            |       |           |
|-----------------------|-------|------------|-------|-----------|
| Entrés.....           | 6,029 | 11,269,718 | 311   | 397,718   |
| Dont néerlandais..... | 1,657 | 3,423,661  | 70    | 141,849   |
| Sortis.....           | 4,232 | 7,130,327  | 2,064 | 4,321,547 |
| Dont néerlandais..... | 1,588 | 3,233,865  | 146   | 333,432   |

Total.

Navires. Mètres cubes.

## NAVIRES A VOILES.

|                       |       |           |
|-----------------------|-------|-----------|
| Entrés.....           | 2,302 | 1,799,181 |
| Dont néerlandais..... | 883   | 538,676   |
| Sortis.....           | 2,327 | 1,833,616 |
| Dont néerlandais..... | 911   | 582,710   |

## VAPEURS.

|                       |       |            |
|-----------------------|-------|------------|
| Entrés.....           | 6,340 | 11,667,436 |
| Dont néerlandais..... | 1,727 | 3,565,510  |
| Sortis.....           | 6,296 | 11,451,874 |
| Dont néerlandais..... | 1,734 | 3,567,297  |

## EFFECTIF DE LA MARINE MARCHANDE EN 1888.

516 navires à voiles jaugeant 440,430 mètres cubes.  
 105 vapeurs — 284,927 —  
 Total 621 navires de 725,357 mètres cubes.

## CHEMINS DE FER EN 1886.

2,452 kilomètres.

## POSTES EN 1887.

Nombre des bureaux, 1,267.

## Nombre de lettres particulières :

|                       |            |
|-----------------------|------------|
| Pour l'intérieur..... | 50,526,104 |
| — l'étranger.....     | 14,835,566 |
| Cartes postales.....  | 25,197,012 |
| Total.....            | 90,258,682 |

## Nombre des journaux

|                       |            |
|-----------------------|------------|
| Pour l'intérieur..... | 45,979,195 |
| — l'étranger.....     | 6,150,902  |
| Total.....            | 52,130,097 |

## TÉLÉGRAPHES EN 1887.

Longueur des lignes de l'Etat : 4903,3 kil; celle des fils : 17,233,6 kil. — Nombre des bureaux : 657, dont 358 appartenant à l'Etat, 299 à des compagnies. — Nombre des dépêches en 1887 : 3,734,065, dont 1,996,628 intérieures, 1,706,396 internationales, 31,041 dépêches de service.

## PÉROU (RÉPUBLIQUE DU).

Superficie : 1,072,496 kilomètres carrés. — Population : 2,600,000 habitants. — Capitale : Lima, 100,073 habitants.

## FINANCES (en soldes de 5 fr.).

|                     | Recettes.  | Dépenses.  |
|---------------------|------------|------------|
| Budget 1887-88..... | 16,183,674 | 13,632,386 |

DETTE PUBLIQUE AU 1<sup>er</sup> JUILLET 1886.

|   |             |
|---|-------------|
| Dettes extérieures.....   | 252,115,940 |
| — intérieure consolidée y compris les intérêts non payés depuis 1880..... | 27,800,000  |
| Papier-monnaie.....   | 88,541,000  |
| Total général.....  | 368,456,940 |

## ARMÉE 1887-88,

Effectif de l'armée, 4,000 hommes; troupe de police, 3,371 hommes, dont 843 à cheval. Total général, 7,371 hommes.

## MARINE.

2 transports jaugeant 1,300 tonneaux.

## COMMERCE EN 1884.

Importation, 11,064,744 soles, exportation, 7,958,625 soles.

Les principaux articles d'exportation sont le guano et le nitrate de soude. Les autres produits d'exportation

sont : Le sucre, les métaux, le sel, les laines de vigogne, d'alpaca et de lama, le coton, le riz, le quinquina, etc.

**MOUVEMENT DU PORT DE CALLAO EN 1887.**

Entrés : 473 navires de mer (dont 293 vapeurs) jaugeant 339,276 tonnes et 823 navires de cabotage jaugeant 8,993 tonnes, sortis 470 navires de mer (dont 270 vapeurs) jaugeant 394,705 tonneaux et 865 navires de cabotage jaugeant 9,606 tonneaux. La plupart des navires sortant du Callao sur l'est prennent leur cours vers les îles de guano pour être chargés de guano.

Effectif de la marine marchande, 147 navires jaugeant 49,860 tonneaux.

*Exportation du salpêtre en 1879.*

|                 |           |           |
|-----------------|-----------|-----------|
| Iquique.....    | 2,831,469 | quintaux. |
| Mollendo.....   | 309,009   | —         |
| Pisagua.....    | 1,161,059 | —         |
| Mejillones..... | 278,849   | —         |
| Total.....      | 4,580,356 | —         |

**CHEMINS DE FER.**

En exploitation 1883, 2.600 kilomètres.

**POSTES EN 1886.**

Nombre des bureaux : près de 300; nombre des lettres expédiées 865,823; nombre des imprimés 386,145.

**TÉLÉGRAPHES EN 1878.**

Longueur des fils 2,211 kil. Nombre des bureaux 34, des dépêches particulières 94,210, des dépêches officielles 16.455, total 110,669 dépêches.

**PERSE (ROYAUME DE).**

Superficie : 1,427,000 kilomètres carrés. — Population, 8 à 9 millions d'habitants, dont 3 millions environ

**PORTUGAL. — POPULATION** 981

vivent en nomades. — Capitale : Téhéran, 200,000 habitants ; Thauris, 165.000 ; Ispahan, 60,000.

**FINANCES (1) (en tomans d'environ 11 fr.).**

| <b>Revenus.</b>                                     |           |
|---|-----------|
| Impôt en argent exigé des provinces.....            | 3,825,000 |
| Douanes.....  | 536,660   |
| <b>Dépenses.</b>                                    |           |
| Armée.....  | 4,750,000 |
| Apanages, traitement des ministres et employés..... | 750,000   |
| Pensions des prêtres.....                           | 250,000   |
| Dépenses privées du schah.....                      | 500,000   |
| — extraordinaires.....                              | 500,000   |
| Excédent.....                                       | 500,000   |
| Total.....  | 4,250,000 |

**ARMÉE.**

Quarante et quelques mille hommes ; en temps de guerre, plus du double.

**COMMERCE.**

Importation, 125 millions de francs ; exportation, 72 millions.

**POSTES EN 1885.**

Nombre des bureaux 74, des lettres 1,468,934.

**PORTUGAL (ROYAUME DE).**

Superficie : continent, 91,013 kilomètres carrés ; îles, 3,836 kilomètres carrés. — Population en 1878 : 4,745,124

(1) On ne possède sur les finances de la Perse que des évaluations.

|  |           |
|--|-----------|
| Revenu payé en nature (orge et blé, 494,000 ; riz, 25,000 ; paille, 29,250 ; pois, 300 ; soie, 1,790)..... | 550,840   |
| Total.....   | 4,250,000 |

habitants, dont 396,573 dans les îles. En 1881, la population a été évaluée à 4,708,000 habitants. — Capitale : Lisbonne, avec les faubourgs, 265,032 habitants; Porto, 105,838 habitants; Coimbre, 13,369 habitants.

FINANCES. (En milreis de 5 francs 68 cent)

*Budget de l'exercice 1888-89.*

**Recettes.**

|   |            |
|---|------------|
| Impôts directs :  |            |
| Impôt foncier.....  | 3,267,000  |
| Impôts sur la vente des tabacs.....   | 82,000     |
| — l'industrie.....  | 1,181,500  |
| — les loyers des maisons.....   | 522,000    |
| — les objets de luxe.....   | 120,500    |
| — les banques.....  | 110,000    |
| — les intérêts.....   | 325,000    |
| — les grâces.....   | 262,000    |
| — les rentes.....   | 419,000    |
| Retenue sur les traitements des consuls.....                                | 83,000     |
| — des employés.....   | 81,250     |
| Impôts additionnels.....  | 1,550      |
| Droits sur les mines.....   | 25,000     |
| Intérêts des dettes au trésor.....  | 41,600     |
| Inscriptions dans les écoles et brevets.....                                | 118,000    |
| Amendes judiciaires, etc.....   | 25,000     |
| 3 p. 0/0 sur les impôts qui ne sont pas payés en temps utile.....           | 52,600     |
| Enregistrement.....   | 2,118,000  |
| Papier-timbré.....  | 1,663,000  |
| Contributions indirectes et douanes.....                                    | 21,858,700 |
| Impôts additionnels.....  | 514,500    |
| Biens nationaux.....  | 88,600     |
| Chemins de fer.....   | 1,408,500  |
| Forêts, établissements d'agriculture.....                                   | 140,000    |
| Établissements industriels.....   | 321,705    |
| Péages sur les ponts et barques de passage.....                             | 42,300     |
| Postes.....   | 765,000    |
| Télégraphes.....  | 120,000    |
| Vente de biens nationaux.....   | 22,500     |
| Recettes éventuelles.....   | 122,000    |
| Établissement de Macao.....   | 32,000     |
| Subside des fonds des couvents supprimés au clergé paroissial des îles..... | 27,000     |
| Recettes diverses.....  | 90,504     |

|  |                   |
|--|-------------------|
| Recettes de la caisse du recrutement 1884 et 1887. | 100,000           |
| Recettes d'ordre.....                              | 2,220,434         |
| <b>Total.....</b>                                  | <b>38,371,740</b> |

**Dépenses.****Charges générales :**

|   |                   |
|---|-------------------|
| Liste civile et apanages.....                     | 491,000           |
| Courts.....                                       | 120,824           |
| Intérêts et amortissements à la charge du trésor. | 1,987,294         |
| Charges diverses, pensions.....                   | 912,882           |
| Dette publique.....                               | 17,251,995        |
| Administration des finances.....                  | 3,354,457         |
| Ministère des finances.....                       | 24,118,452        |
| Ministère de l'intérieur.....                     | 2,133,045         |
| Administration intérieure.....                    | 217,148           |
| Sûreté publique.....                              | 548,423           |
| Santé publique.....                               | 66,958            |
| Instruction publique.....                         | 998,305           |
| Bienfaisance publique.....                        | 285,592           |
| Ministère des cultes et de la justice.....        | 693,797           |
| — de la guerre.....                               | 4,759,472         |
| — de la marine et des colonies.....               | 1,985,560         |
| Affaires étrangères.....                          | 383,025           |
| Ministère des travaux publics.....                | 4,366,598         |
| Caisse générale de dépôts.....                    | 48,505            |
| <b>Total des dépenses ordinaires.....</b>         | <b>38,488,454</b> |
| Dépenses extraordinaires.....                     | 1,848,053         |
| <b>Total des dépenses.....</b>                    | <b>40,336,50</b>  |

**Dette publique en 1887.****Dette nouvelle.**

|  |                    |
|--|--------------------|
| Dette intérieure (nouveaux fonds à 3 p. 0/0).. | 261,886,054        |
| — extérieure, idem (50,801,676 livr. sterl.).  | 228,607,545        |
| <b>Total.....</b>                              | <b>490,493,599</b> |

**ARMÉE.****Effectif de paix en 1887.**

|                                | Officiers.   | Hommes.       | Total.        |
|--------------------------------|--------------|---------------|---------------|
| Armée active.....              | 1,952        | 23,566        | 25,518        |
| Garde municipale.....          | 68           | 1,707         | 1,775         |
| Corps des gardes fiscales..... | 159          | 4,668         | 4,827         |
| <b>Total général.....</b>      | <b>2,179</b> | <b>29,941</b> | <b>32,120</b> |

habitants, dont 396,573 dans les îles. En 1881, la population a été évaluée à 4,708,000 habitants. — Capitale : Lisbonne, avec les faubourgs, 265,032 habitants; Porto, 105,838 habitants; Coimbre, 13,369 habitants.

FINANCES. (En milreis de 5 francs 68 cent)

*Budget de l'exercice 1888-89.*

**Recettes.**

|   |            |
|---|------------|
| Impôts directs :  |            |
| Impôt foncier.....  | 3,267,000  |
| Impôts sur la vente des tabacs.....   | 82,000     |
| — l'industrie.....  | 1,181,500  |
| — les loyers des maisons.....   | 522,000    |
| — les objets de luxe.....   | 120,500    |
| — les banques.....  | 110,000    |
| — les intérêts.....   | 325,000    |
| — les grâces.....   | 262,000    |
| — les rentes.....   | 419,000    |
| Retenue sur les traitements des consuls.....                                | 83,000     |
| — — des employés.....   | 84,250     |
| Impôts additionnels.....  | 1,550      |
| Droits sur les mines.....   | 25,000     |
| Intérêts des dettes au trésor.....  | 41,600     |
| Inscriptions dans les écoles et brevets.....                                | 118,000    |
| Amendes judiciaires, etc.....   | 25,000     |
| 3 p. 0/0 sur les impôts qui ne sont pas payés en temps utile.....           | 52,600     |
| Enregistrement.....   | 2,118,000  |
| Papier-timbré.....  | 1,663,000  |
| Contributions indirectes et douanes.....                                    | 21,858,700 |
| Impôts additionnels.....  | 514,500    |
| Biens nationaux.....  | 88,600     |
| Chemins de fer.....   | 1,408,500  |
| Forêts, établissements d'agriculture.....                                   | 140,000    |
| Établissements industriels.....   | 321,705    |
| Péages sur les ponts et barques de passage.....                             | 42,300     |
| Postes.....   | 765,000    |
| Télégraphes.....  | 120,000    |
| Vente de biens nationaux.....   | 22,500     |
| Recettes éventuelles.....   | 122,000    |
| Établissement de Macao.....   | 32,000     |
| Subside des fonds des couvents supprimés au clergé paroissial des îles..... | 27,000     |
| Recettes diverses.....  | 90,504     |

|  |                   |
|--|-------------------|
| Recettes de la caisse du recrutement 1884 et 1887. | 100,000           |
| Recettes d'ordre.....                              | 2,220,431         |
| <b>Total.....</b>                                  | <b>38,371,740</b> |

**Dépenses.**

**Charges générales :**

|   |                   |
|---|-------------------|
| Liste civile et apanages.....                     | 491,000           |
| Courts.....                                       | 120,824           |
| Intérêts et amortissements à la charge du trésor. | 1,987,294         |
| Charges diverses, pensions.....                   | 912,882           |
| Dette publique.....                               | 17,254,995        |
| Administration des finances.....                  | 3,354,457         |
| Ministère des finances.....                       | 24,118,452        |
| Ministère de l'intérieur.....                     | 2,133,045         |
| Administration intérieure.....                    | 217,148           |
| Sûreté publique.....                              | 548,423           |
| Santé publique.....                               | 66,958            |
| Instruction publique.....                         | 998,305           |
| Bienfaisance publique.....                        | 285,592           |
| Ministère des cultes et de la justice.....        | 693,797           |
| — de la guerre.....                               | 4,759,472         |
| — de la marine et des colonies.....               | 1,985,560         |
| Affaires étrangères.....                          | 383,025           |
| Ministère des travaux publics.....                | 4,366,598         |
| Caisse générale de dépôts.....                    | 48,505            |
| <b>Total des dépenses ordinaires.....</b>         | <b>38,488,454</b> |
| Dépenses extraordinaires.....                     | 1,848,053         |
| <b>Total des dépenses.....</b>                    | <b>40,336,50</b>  |

*Dette publique en 1887.*

**Dette nouvelle.**

|   |                    |
|---|--------------------|
| Dette intérieure (nouveaux fonds à 3 p. 0/0) .. | 261,886,054        |
| — extérieure, idem (50,804,676 livr. sterl.) .. | 228,607,545        |
| <b>Total.....</b>                               | <b>490,493,599</b> |

**ARMÉE.**

*Effectif de paix en 1887.*

|                                | Officiers.   | Hommes.       | Total.        |
|--------------------------------|--------------|---------------|---------------|
| Armée active.....              | 1,952        | 23,566        | 25,518        |
| Garde municipale.....          | 68           | 1,707         | 1,775         |
| Corps des gardes fiscales..... | 159          | 4,668         | 4,827         |
| <b>Total général.....</b>      | <b>2,179</b> | <b>29,941</b> | <b>32,120</b> |

habitants, dont 396,573 dans les îles. En 1881, la population a été évaluée à 4,708,000 habitants. — Capitale : Lisbonne, avec les faubourgs, 265,032 habitants; Porto, 105,838 habitants; Coimbre, 13,369 habitants.

FINANCES. (En milreis de 5 francs 68 cent)

*Budget de l'exercice 1888-89.*

**Recettes.**

|   |            |
|---|------------|
| Impôts directs :  |            |
| Impôt foncier.....  | 3,267,000  |
| Impôts sur la vente des tabacs.....   | 82,000     |
| — l'industrie.....  | 1,181,500  |
| — les loyers des maisons.....   | 522,000    |
| — les objets de luxe.....   | 120,500    |
| — les banques.....  | 110,000    |
| — les intérêts.....   | 325,000    |
| — les grâces.....   | 262,000    |
| — les rentes.....   | 419,000    |
| Retenue sur les traitements des consuls.....                                | 83,000     |
| — des employés.....   | 81,250     |
| Impôts additionnels.....  | 1,550      |
| Droits sur les mines.....   | 25,000     |
| Intérêts des dettes au trésor.....  | 41,600     |
| Inscriptions dans les écoles et brevets.....                                | 118,000    |
| Amendes judiciaires, etc.....   | 25,000     |
| 3 p. 0/0 sur les impôts qui ne sont pas payés en temps utile.....           | 52,600     |
| Enregistrement.....   | 2,118,000  |
| Papier-timbré.....  | 1,663,000  |
| Contributions indirectes et douanes.....                                    | 21,858,700 |
| Impôts additionnels.....  | 514,500    |
| Biens nationaux.....  | 88,600     |
| Chemins de fer.....   | 1,408,500  |
| Forêts, établissements d'agriculture.....                                   | 140,000    |
| Établissements industriels.....   | 321,705    |
| Péages sur les ponts et barques de passage.....                             | 42,300     |
| Postes.....   | 765,000    |
| Télégraphes.....  | 120,000    |
| Vente de biens nationaux.....   | 23,500     |
| Recettes éventuelles.....   | 122,000    |
| Établissement de Macao.....   | 32,000     |
| Subside des fonds des couvents supprimés au clergé paroissial des îles..... | 27,000     |
| Recettes diverses.....  | 90,504     |

PORTUGAL. — ARMÉE

983

|  |                   |
|--|-------------------|
| Recettes de la caisse du recrutement 1884 et 1887. | 100,000           |
| Recettes d'ordre.....                              | 2,220,434         |
| <b>Total.....</b>                                  | <b>38,371,740</b> |

**Dépenses.**

**Charges générales :**

|   |                   |
|---|-------------------|
| Liste civile et apanages.....                     | 491,000           |
| Courts.....                                       | 120,824           |
| Intérêts et amortissements à la charge du trésor. | 1,987,294         |
| Charges diverses, pensions.....                   | 912,882           |
| Dette publique.....                               | 17,251,995        |
| Administration des finances.....                  | 3,354,457         |
| Ministère des finances.....                       | 24,118,459        |
| Ministère de l'intérieur.....                     | 2,433,045         |
| Administration intérieure.....                    | 217,148           |
| Sûreté publique.....                              | 548,423           |
| Santé publique.....                               | 66,958            |
| Instruction publique.....                         | 998,305           |
| Bienfaisance publique.....                        | 285,592           |
| Ministère des cultes et de la justice.....        | 693,797           |
| — de la guerre.....                               | 4,759,472         |
| — de la marine et des colonies.....               | 1,985,560         |
| Affaires étrangères.....                          | 383,025           |
| Ministère des travaux publics.....                | 4,366,598         |
| Caisse générale de dépôts.....                    | 48,505            |
| <b>Total des dépenses ordinaires.....</b>         | <b>38,488,454</b> |
| Dépenses extraordinaires.....                     | 1,848,053         |
| <b>Total des dépenses.....</b>                    | <b>40,336,50</b>  |

*Dette publique en 1887.*

**Dette nouvelle.**

|  |                    |
|--|--------------------|
| Dette intérieure (nouveaux fonds à 3 p. 0/0).. | 261,886,054        |
| — extérieure, idem (50,801,676 livr. sterl.).  | 228,607,545        |
| <b>Total.....</b>                              | <b>490,493,599</b> |

**ARMÉE.**

*Effectif de paix en 1887.*

|                                | Officiers.   | Hommes.       | Total.        |
|--------------------------------|--------------|---------------|---------------|
| Armée active.....              | 1,952        | 23,566        | 25,518        |
| Garde municipale.....          | 68           | 4,707         | 1,775         |
| Corps des gardes fiscales..... | 159          | 4,668         | 4,827         |
| <b>Total général.....</b>      | <b>2,179</b> | <b>29,941</b> | <b>32,120</b> |

habitants, dont 396,573 dans les îles. En 1881, la population a été évaluée à 4,708,000 habitants. — Capitale : Lisbonne, avec les faubourgs, 265,032 habitants; Porto, 105,838 habitants; Coimbre, 13,369 habitants.

FINANCES. (En milreis de 5 francs 68 cent)

*Budget de l'exercice 1888-89.*

**Recettes.**

|   |            |
|---|------------|
| Impôts directs :  |            |
| Impôt foncier.....  | 3,267,000  |
| Impôts sur la vente des tabacs.....   | 82,000     |
| — l'industrie.....  | 1,181,500  |
| — les loyers des maisons.....   | 522,000    |
| — les objets de luxe.....   | 120,500    |
| — les banques.....  | 110,000    |
| — les intérêts.....   | 325,000    |
| — les grâces.....   | 262,000    |
| — les rentes.....   | 419,000    |
| Retenue sur les traitements des consuls.....                                | 83,000     |
| — des employés.....   | 81,250     |
| Impôts additionnels.....  | 1,550      |
| Droits sur les mines.....   | 25,000     |
| Intérêts des dettes au trésor.....  | 41,600     |
| Inscriptions dans les écoles et brevets.....                                | 118,000    |
| Amendes judiciaires, etc.....   | 25,000     |
| 3 p. 0/0 sur les impôts qui ne sont pas payés en temps utile.....           | 52,600     |
| Enregistrement.....   | 2,118,000  |
| Papier-timbré.....  | 1,663,000  |
| Contributions indirectes et douanes.....                                    | 21,858,700 |
| Impôts additionnels.....  | 514,500    |
| Biens nationaux.....  | 88,600     |
| Chemins de fer.....   | 1,408,500  |
| Forêts, établissements d'agriculture.....                                   | 140,000    |
| Établissements industriels.....   | 321,705    |
| Péages sur les ponts et barques de passage.....                             | 42,300     |
| Postes.....   | 765,000    |
| Télégraphes.....  | 120,000    |
| Vente de biens nationaux.....   | 23,500     |
| Recettes éventuelles.....   | 122,000    |
| Établissement de Macao.....   | 32,000     |
| Subside des fonds des couvents supprimés au clergé paroissial des îles..... | 27,000     |
| Recettes diverses.....  | 90,504     |

|  |                  |
|--|------------------|
| Recettes de la caisse du recrutement 1884 et 1887. | 100,000          |
| Recettes d'ordre.....                              | <u>2,220,434</u> |
| Total.....   | 38,374,740       |

**Dépenses.**

|   |                   |
|---|-------------------|
| <b>Charges générales :</b>                        |                   |
| Liste civile et apanages.....                     | 491,000           |
| Cortès.....                                       | 120,824           |
| Intérêts et amortissements à la charge du trésor. | 1,987,294         |
| Charges diverses, pensions.....                   | 912,882           |
| Dette publique.....                               | 17,251,995        |
| Administration des finances.....                  | 3,354,457         |
| Ministère des finances.....                       | 24,118,452        |
| Ministère de l'intérieur.....                     | 2,133,045         |
| Aministration intérieure.....                     | 217,148           |
| Sûreté publique.....                              | 548,423           |
| Santé publique.....                               | 66,958            |
| Instruction publique.....                         | 998,305           |
| Bienfaisance publique.....                        | 285,592           |
| Ministère des cultes et de la justice.....        | 693,797           |
| — de la guerre.....                               | 4,759,472         |
| — de la marine et des colonies.....               | 1,985,560         |
| Affaires étrangères.....                          | 383,025           |
| Ministère des travaux publics.....                | 4,366,598         |
| Caisse générale de dépôts.....                    | 48,505            |
| Total des dépenses ordinaires.....                | <u>38,488,454</u> |
| Dépenses extraordinaires.....                     | <u>1,848,053</u>  |
| Total des dépenses.....                           | 40,336,50         |

*Dette publique en 1887.*

**Dette nouvelle.**

|  |                    |
|--|--------------------|
| Dette intérieure (nouveaux fonds à 3 p. 0/0).. | 261,886,054        |
| — extérieure, idem (50,804,676 livr. stari.).  | <u>228,607,545</u> |
| Total.....                                     | 490,493,599        |

**ARMÉE.**

*Effectif de paix en 1887.*

|                                | Officiers.   | Hommes.       | Total.        |
|--------------------------------|--------------|---------------|---------------|
| Armée active.....              | 1,952        | 23,566        | 25,518        |
| Garde municipale.....          | 68           | 1,707         | 1,775         |
| Corps des gardes fiscales..... | 159          | 4,668         | 4,827         |
| Total général.....             | <u>2,179</u> | <u>29,941</u> | <u>32,120</u> |

Effectif de guerre : 3,862 officiers, 121,195 hommes, avec 7,821 chevaux, 4,870 mulets et 264 canons.

Troupes dans les possessions d'outre-mer..... 470 8,350 8,826

*Marine militaire en 1886.*

| Vapeurs.                      |             |           |
|-------------------------------|-------------|-----------|
| 1 corvette blindée.....       | 500 chevaux | 7 canons. |
| 6 corvettes.....              | 4,540 —     | 52 —      |
| 18 canonnières.....           | 4,526 —     | 50 —      |
| 7 vapeurs.....                | 358 —       | 10 —      |
| 2 transports.....             | 420 —       | 4 —       |
| 6 bateaux porte-torpilles.... | 448 —       | 3 —       |
| 2 remorqueurs.....            | 116 —       | » —       |
| 42 vapeurs.....               | 4,908 —     | 126 —     |

| Navires à voiles.           |  |      |
|-----------------------------|--|------|
| 1 frégate.....              |  | 19 — |
| 2 corvettes.....            |  | 11 — |
| 9 schooners et cutters..... |  | 9 —  |
| 1 barque.....               |  | 2 —  |
| 13 navires à voiles.....    |  | 41 — |

COMMERCE (en milreis.)

*Commerce spécial par pays en 1886.*

| Pays.                        | Importation. | Exportation. |
|------------------------------|--------------|--------------|
| Grande-Bretagne.....         | 12,174,000   | 6,722,000    |
| France.....                  | 5,430,000    | 9,491,000    |
| Allemagne.....               | 4,695,000    | 1,318,000    |
| Espagne.....                 | 2,594,000    | 1,155,000    |
| Belgique.....                | 1,537,000    | 349,000      |
| Italie.....                  | 799,000      | 164,000      |
| Suède, Norvège.....          | 741,000      | 213,000      |
| Russie.....                  | 471,000      | 296,000      |
| Pays-Bas.....                | 423,000      | 206,000      |
| Bésil.....                   | 2,014,000    | 4,575,000    |
| États-Unis.....              | 4,978,000    | 647,000      |
| Possessions portugaises..... | 1,532,000    | 557,000      |
| Autres pays.....             | 238,000      | 430,000      |
| Total.....                   | 37,326,000   | 26,123,000   |
| Métaux précieux.....         | 9,368,000    | 7,060,000    |
| Totaux.....                  | 46,694,000   | 33,183,000   |

*Commerce par nature de marchandises en 1887.*

| Classes.                           | Importation.      | Exportation.      |
|------------------------------------|-------------------|-------------------|
| Céréales.....                      | 6,199,000         | 317,000           |
| Semences, fruits.....              | 1,058,000         | 1,714,000         |
| Produits coloniaux.....            | 3,363,000         | 90,000            |
| Minéraux.....                      | 2,463,000         | 1,063,000         |
| Métaux.....                        | 7,765,000         | 164,000           |
| Peaux, cuirs.....                  | 2,844,000         | 232,000           |
| Bois.....                          | 1,177,000         | 2,726,000         |
| Poteries, verreries.....           | 383,000           | 17,000            |
| Boissons.....                      | 162,000           | 11,422,000        |
| Animaux, vivres animaux.....       | 4,644,000         | 2,521,000         |
| Étoffes à filer, tissus etc.....   | 6,305,000         | 140,000           |
| Ouvrages en matières diverses..... | 5,246,000         | 373,000           |
| Drogueries etc.....                | 409,000           | 468,000           |
| <b>Total des marchandises.....</b> | <b>42,018,000</b> | <b>21,244,000</b> |
| <b>Métaux précieux.....</b>        | <b>4,771,</b>     | <b>5,000</b>      |
| <b>Totaux généraux.....</b>        | <b>46,789,000</b> | <b>21,249,000</b> |

*Navigation en 1887 (en tonneaux).*

|                                       | Entrés.        |             | Sortis.        |              |
|---------------------------------------|----------------|-------------|----------------|--------------|
|                                       | Nav. à voiles. | Vapeurs.    | Nav. à voiles. | Vapeurs.     |
|                                       | Nbre. tonn.    | Nbre. tonn. | Nbre. tonn.    | Nbre. tonn.  |
| Long cours... 2,418 419 3,369 3,035   | 2,522          | 413         | 3,319          | 2,982        |
| Cabotage.... 4,532 397 1,514 850      | 4,435          | 289         | 1,469          | 844          |
| <b>Total... 6,950 816 4,883 3,885</b> | <b>6,957</b>   | <b>702</b>  | <b>4,788</b>   | <b>3,826</b> |

**EFFECTIF DE LA MARINE MARCHANDE EN 1888.**

48 vapeurs jaugeant 16,260 mètres cubes et 421 navires à voiles de 32,310 mètres cubes, total 469 navires de long cours et de grand cabotage jaugeant 38,570 mètres cubes.

**CHEMINS DE FER EN 1888.**

Lignes principales : en exploitation, 1761,6 ; lignes à voie réduite : en exploitation, 144,6, total en exploitation, 1.906,2.

**POSTES.**

Nombre des bureaux en décembre 1887 sur le continent, 957, et dans les îles Açores, 53 et Madère, 17 ; en

tout 1,027. Expéditions en 1887 : Lettres, 20,219,712, cartes postales, 3,056,279, imprimés, échantillons et journaux, 16,944,182.

#### TÉLÉGRAPHES.

Longueur des lignes de l'Etat : 4,978 kilomètres, longueur des fils, 11,732 kilomètres. Nombre des bureaux, 254. Nombre des dépêches soumises à la taxe; 707,304, dont 460,341 internes, 87,192 internationales, 159,771 en transit; dépêches affranchies de la taxe : 506,607, dont 432,265 dépêches de transit intérieures et intern., 74,342 dépêches de service intern.

### PRUSSE (ROYAUME DE).

Superficie (celles des lagunes et autres eaux défalquées) 347,509 kilomètres carrés. — Population en décembre 1867 : 24,039,668 habitants; en décembre 1871, 24,693,966 habitants; en décembre 1875, 25,742,404 habitants; en décembre 1885, 28,318,470 habitants. — Capitale : Berlin, 702,437 habitants en 1867, et 826,341 à la fin de 1871, 968,634 à la fin de 1875 et 1,315,287 en décembre 1880.

Population par cultes en 1885 : protestants, 18,243,599, catholiques, 9,621,624, israélites, 366,543; dissidents, 83,020; 3,684, cultes inconnus.

#### FINANCES (en marks de 4 fr. 25).

##### *Budget de l'année financière 1888-89.*

| <i>Recettes.</i>                                     |                        | <i>Frais de percept.</i>  |
|--|------------------------|---------------------------|
| <i>Recettes particulières.</i>                       | <i>Recettes brutes</i> | <i>et d'exploitation.</i> |
| Ministère de l'agriculture, des domaines et forêts : |                        |                           |
| Domaines et forêts.....                              | 79,649,774 (4)         | 38,832,480                |

(4) Déduction faite de la rente de 7,719,296 marks, assignée par la loi du 17 janvier 1880 au fonds du fidéicommiss de la couronne.

|   |               |             |
|---|---------------|-------------|
| Domaines.....   | 29,584,070    | 6,813,180   |
| Forêts.....   | 57,788,000    | 32,019,000  |
| Administration centrale des do-<br>maines et forêts.....  | 150           | 452,510     |
| Vente de domaines et de forêts.                           | 2,000,000     | »           |
|   | <hr/>         | <hr/>       |
| Ministère de l'agriculture etc.                           | 81,649,924    | 39,234,690  |
| Ministère des finances :                                  |               |             |
| Impôts directs.....                                       | 156,434,300   | 41,591,900  |
| Impôts indirects.....                                     | 67,844,000    | 31,911,700  |
| Loterie.....  | 8,222,700     | 169,700     |
| Seehandlung.....  | 1,657,000     | »           |
| Administration monétaire.....                             | 239,800       | 229,350     |
|   | <hr/>         | <hr/>       |
| Ministère des finances.....                               | 234,397,800   | 43,902,650  |
| Ministère des travaux publics :                           |               |             |
| Administration des mines,<br>usines et salines.....       | 109,618,136   | 94,666,077  |
| Administration des chemins de<br>fer.....                 | 720,255,519   | 475,988,691 |
|   | <hr/>         | <hr/>       |
| Ministère des travaux publics.                            | 829,873,655   | 570,654,768 |
| Total des recettes particul.                              | 1,445,921,379 | 653,842,108 |
| Dotations et administration gé-<br>nérale des finances :  |               |             |
| Dotations.....  | 150,162       | »           |
| Dette publique... 147,940                                 |               |             |
| Chamb. des Seign. 898                                     |               |             |
| — des députés. 1,324                                      |               |             |
| Administration gén. des finan.                            | 200,799,923   | »           |
|   | <hr/>         | <hr/>       |
| Dotations et administration<br>générale des finances..... | 200,950,085   | »           |
| Administration de l'État :                                |               |             |
| Ministère d'État.....                                     | 1,068,002     | »           |
| Bureau..... 215   |               |             |
| Archives..... 41,650                                      |               |             |
| Commission-gén.<br>des ordres.... 13,260                  |               |             |
| Cabinet civil... 6,500                                    |               |             |
| Cour des comptes 350                                      |               |             |
| Commis. d'exa-<br>men, etc..... 7,200                     |               |             |
| Bulletin des lois. 172,830                                |               |             |
| Moniteur officiel. 669,080                                |               |             |

|  |                      |                    |  |
|--|----------------------|--------------------|--|
| Colonisation de la Prusse occident. et de la Posnanie  | 186,917              |                    |  |
| Minist. des affaires étrangères.                       | 4,600                | »                  |  |
| Ministère des finances.....                            | 1,577,181            | »                  |  |
| — des travaux publics (Administ. des constructions).   | 1,516,500            | »                  |  |
| Ministère du commerce et de l'industrie.....           | 1,004,012            | »                  |  |
| Ministère de la justice.....                           | 48,398,000           | »                  |  |
| — de l'intérieur.....                                  | 3,931,065            | »                  |  |
| — de l'agriculture, des domaines et forêts.....        | 3,801,728            | »                  |  |
| Agriculture, domaines et forêts                        | 1,698,888            |                    |  |
| Haras.....   | 2,102,840            |                    |  |
| Ministère des cultes et de l'instruction publique..... | 2,556,069            | »                  |  |
| Ministère de la guerre.....                            | 300                  | »                  |  |
| Administration de l'État....                           | 63,857,457           | »                  |  |
| <b>Total général des recettes.</b>                     | <b>1,440,728,921</b> | <b>653,842,108</b> |  |
| <b>Recettes nettes....</b>                             | <b>756,886,813</b>   |                    |  |

**Dépenses.****1. Dépenses ordinaires.**

|  |             |             |
|--|-------------|-------------|
| Frais d'exploitation et de perception des différentes branches des recettes..... |             | 653,842,108 |
| Dotations et administration générale des finances (419,203,817), savoir :        |             |             |
| Supplément à la rente du fonds des fidéicommiss de la couronne.....              | 4,500,000   |             |
| Dette publique.....  | 205,966,800 |             |
| Chambre des seigneurs.....   | 172,240     |             |
| — députés.....   | 1,210,120   |             |
| Administration générale des finances.....  | 207,354,657 |             |
| Contributions matriculaires... 126,809,722                                       |             |             |
| Apanages, indemnités, subven. 80,544,935   |             |             |
| Administration de l'État (289,077,742).  |             |             |
| Ministère d'État.....  | 3,498,267   |             |
| Archives.....  | 331,862     |             |
| Commission générale des ordres   | 197,560     |             |
| Cabinet civil.....   | 128,760     |             |
| Cour des comptes.....  | 792,618     |             |

|  |                      |
|--|----------------------|
| Ministère des affaires étrangères.....   | 514,100              |
| Ministère des finances dont.....   | 48,020,734           |
| Administration départementale  | 12,826,405           |
| Pensions des veuves et des orphelins.....  | 4,958,702            |
| Ministère des travaux publics.....   | 49,304,972           |
| Ministère du commerce et de l'industrie.....   | 3,667,754            |
| Ministère de la justice, dont :.....   | 86,400,300           |
| Tribunaux supérieurs.....  | 4,043,803            |
| Tribunaux.....   | 63,511,863           |
| Frais judiciaires.....   | 8,245,000            |
| Prisons.....   | 4,781,303            |
| Ministère de l'intérieur, dont :.....  | 43,565,476           |
| Administration générale.....   | 8,407,489            |
| Police.....  | 13,699,767           |
| Gendarmerie.....   | 9,836,159            |
| Prisons.....   | 9,623,066            |
| Bienfaisance.....  | 4,253,370            |
| Ministère de l'agriculture, des domaines et des forêts (dont 4,083,960 pour les haras).... | 44,401,488           |
| Ministère des cultes et de l'instruction publique, dont :.....                             | 70,484,992           |
| Culte évangélique.....   | 2,673,476            |
| — catholique.....  | 2,546,666            |
| Instruction publique.....  | 49,279,637           |
| Sciences, beaux-arts.....  | 3,273,945            |
| Instruction technique.....   | 4,997,474            |
| Dépenses communes aux cultes et à l'instruction.....                                       | 7,679,029            |
| Affaires médicales.....  | 4,537,890            |
| Ministère de la guerre (1).....  | 420,262              |
| <b>Total des dépenses ordinaires.....</b>  | <b>4,362,423,667</b> |

### 2. Dépenses extraordinaires et temporaire.

|   |            |
|---|------------|
| Ministère d'État.....                     | 273,300    |
| Administration générale des finances..... | 42,000     |
| Ministère des finances.....               | 10,357,479 |
| — des travaux publics.....                | 25,782,400 |
| — du commerce, etc.....                   | 153,930    |
| — de la justice.....                      | 2,276,700  |
| — de l'intérieur.....                     | 754,200    |

(1) Cette dépense est indiquée dans le budget de l'Allemagne.

990 REPUBLIQUE ARGENTINE. — POPULATION

|   |                      |
|---|----------------------|
| — de l'agriculture, etc.....                        | 4,018,135            |
| — des cultes.....                                   | 4,920,110            |
| — de la guerre.....                                 | 30,000               |
| <b>Total des dépenses extraord. et temporaires.</b> | <b>48,605,254</b>    |
| <b>Total des dépenses.....</b>                      | <b>1,440,728,921</b> |

*Aperçu de la dette publique d'après le budget de 1888-89.*

|  | Marks.<br>Capital.   | Marks.<br>Amortis. |
|--|----------------------|--------------------|
| <b>Dettes générales.</b>                             |                      |                    |
| Billets de l'État.....                               | 72,928,809           | 6,079,773          |
| Emprunt consolidé à 4 p. 0/0...                      | 3,592,667,850        | »                  |
| — à 3 1/2 p. 0/0.                                    | 604,857,800          | »                  |
| Empr. non consolidé à 4 p. 0/0.                      | 44,143,500           | 8,872,378          |
| Emprunt à primes de 1855.....                        | 1,690,000            | 1,800,000          |
| Dette de guerre des marches....                      | 1,105,199            | 146,622            |
| Actions et obligations de divers chemins de fer..... | 32,006,202           | 1,279,431          |
| Bons du trésor.....                                  | »                    | »                  |
| <b>Total.....</b>                                    | <b>4,357,399,351</b> | <b>18,178,202</b>  |
| <b>Dettes provinciales.</b>                          |                      |                    |
| Schleswig-Holstein.....                              | 387,000              | 33,750             |
| Hanovre.....   | 4,019,613            | 46,538             |
| Hesse électorale.....                                | 31,383,000           | 2,211,942          |
| Nassau.....  | 18,156,857           | 529,714            |
| Francfort-sur-Mein.....                              | 13,758,686           | 715,010            |
| <b>Total.....</b>                                    | <b>67,705,156</b>    | <b>3,536,954</b>   |
| <b>Total général.....</b>                            | <b>4,425,104,507</b> | <b>21,715,158</b>  |

Le budget voté pour 1889-90 est, en recettes et en dépenses de 1,513,894,879, dont 76,942,396 de dépenses temporaires et extraordinaires.

L'armée et le commerce, la navigation, les postes etc., etc., sont confondus avec ceux de l'Allemagne.

**RÉPUBLIQUE ARGENTINE.**

Superficie : 1,805,800 kilomètres carrés ; d'après l'évaluation officielle, 3,108,000 kilomètres carrés. — Popu-

lation, selon le recensement de 1869 : 1,877,490 habitants, y compris les territoires nationaux de Chaco, Mission, Pampa et Patagonie. En 1882, la population de la République a été évaluée à 2,942,000 habitants. — Capitale: Buénos-Ayres, 398,500 habitants, selon les calculs du Dr Émile R. Coni — Autres villes : Cordoba, 50,000; Rosario, 43,000 habitants.

IMMIGRATION.

L'immigration a donné les résultats suivants : 1876, 30,965; 1877, 28,798; 1878, 35,876; 1879, 50,205; 1880, 41,615; 1881, 47,489, 1882, 59,843; 1883, 73,210; 1884, 103,189; 1885, 130,222; 1886, 93,116; 1887, 98,059.

Sur ce dernier nombre on compte 67,139 Italiens, 15,618 Espagnols, 7,036 Français, 1,420 Suisses, etc.

FINANCES. — Budget de l'année 1888 (en pesos de 5 fr.).

Receettes.

|                                     |            |
|-------------------------------------|------------|
| Droits d'importation.....           | 38,040,000 |
| — d'emmagasinage.....               | 876,000    |
| Timbre et papier-timbré.....        | 3,088,600  |
| Patentes.....                       | 1,200,000  |
| Impôts directs.....                 | 2,000,000  |
| Postes et télégraphes.....          | 1,370,000  |
| Phares, droits de quai, etc.....    | 130,000    |
| Chemins de fer.....                 | 2,511,000  |
| Ponts et ports.....                 | 450,000    |
| Intérêts.....                       | 250,000    |
| Banques.....                        | 840,000    |
| Conduite d'eau.....                 | 488,000    |
| Actions de la Banque nationale..... | 2,000,000  |
| Recettes diverses.....              | 134,200    |
| — accidentelles.....                | 359,000    |
| Total.....                          | 53,743,800 |

Dépenses.

|  |           |
|--|-----------|
| Affaires étrangères.....               | 1,269,138 |
| Intérieur :                            |           |
| Président et Congrès.....              | 1,409,622 |
| Postes et télégraphes.....             | 2,963,340 |
| Chemins de fer et travaux publics..... | 3,585,912 |
| Police de la capitale.....             | 2,145,210 |

|  |            |
|--|------------|
| Autres dépenses.....                         | 2,708,937  |
| Armée.....                                   | 7,100,510  |
| Marine.....                                  | 2,769,234  |
| Justice, cultes et instruction publique..... | 7,851,402  |
| Finances :                                   |            |
| Dette publique.....                          | 19,024,853 |
| Frais de perception.....                     | 2,124,804  |
| Autres dépenses.....                         | 1,133,874  |
| Total.....                                   | 51,086,536 |

## DETTE PUBLIQUE EN 1887.

|   |             |
|---|-------------|
| Dettes extérieures.....                 | 90,168,558  |
| — intérieures.....                      | 26,985,303  |
| — à diverses banques.....               | 21,750,992  |
| Lettres de change échues du trésor..... | 2,549,263   |
| Dettes flottante.....                   | 9,270,088   |
| Total.....                              | 150,724,304 |

Outre le budget général, chacune des 14 provinces a son budget particulier.

Les voici, pour 1886 :

*Recettes et dépenses de l'exercice 1886.*

|                          | Recettes.<br>piastres. | Dépenses.<br>piastres. |
|--------------------------|------------------------|------------------------|
| État.....                | 42,250,152             | 38,346,515             |
| Provinces :              |                        |                        |
| Buenos-Ayres.....        | 5,272,828              | 7,633,430              |
| Entre-Rios.....          | 1,185,797              | 1,482,400              |
| Cordoba.....             | 761,481                | 916,266                |
| Corrientes.....          | 620,536                | 731,952                |
| Santa-Fé.....            | 1,745,613              | 904,907                |
| Tucuman.....             | 400,055                | 422,656                |
| Mendoza.....             | 234,791                | 249,110                |
| San-Juan.....            | 255,415                | 255,413                |
| Santiago-del-Estero..... | 174,299                | 213,616                |
| San-Luis.....            | 379,862                | 421,065                |
| Salta.....               | 253,100                | 282,656                |
| Catamarca.....           | 100,676                | 175,634                |
| La Rioja.....            | »                      | »                      |
| Jujuy.....               | 67,968                 | 67,281                 |
| Totaux.....              | 53,702,573             | 52,099,903             |

## ARMÉE EN 1887.

L'armée de la République Argentine compte 6,256 hommes, la garde nationale 400,000 hommes.

*Marine militaire en 1887.*

|                              | Nombre. | Canons. | Chevaux<br>(indiq.). | Équi-<br>pages |
|------------------------------|---------|---------|----------------------|----------------|
| Navires blindés.....         | 3       | 26      | 6,000                | 495            |
| Croiseurs.....               | 4       | 22      | 4,200                | 491            |
| Canonnières.....             | 4       | 8       | 1,600                | 244            |
| Bateaux porte-torpilles..... | 7       | 2       | 325                  | 116            |
| Transports à vapeur.....     | 4       | 4       | 680                  | 208            |
| Avisos à vapeur.....         | 3       | 3       | 150                  | 60             |
| Autres navires à vapeur..... | 7       | »       | 100                  | 105            |
| Navires à voiles.....        | 6       | 8       | »                    | 247            |
| Total.....                   | 38      | 73      | 13,055               | 1,966          |

## COMMERCE EN 1887.

*Par pays (valeur en pesos).*

(Y compris les métaux précieux.)

| Pays.            | Importation. | Exportation. |
|------------------|--------------|--------------|
| Angleterre.....  | 39,501,000   | 21,483,000   |
| France.....      | 24,017,000   | 25,211,000   |
| Belgique.....    | 11,272,000   | 11,887,000   |
| Allemagne.....   | 12,100,000   | 9,370,000    |
| Italie.....      | 6,995,000    | 2,904,000    |
| Espagne.....     | 4,994,090    | 1,144,000    |
| Pays-Bas.....    | 422,000      | 13,000       |
| Etats-Unis.....  | 10,999,000   | 5,939,000    |
| Bésil.....       | 2,498,000    | 2,782,000    |
| Uruguay.....     | 8,110,000    | 6,396,000    |
| Chili.....       | 16,000       | 1,029,000    |
| Paraguay.....    | 1,591,000    | 447,000      |
| Antilles.....    | 6,000        | 743,000      |
| Autres pays..... | 3,223,000    | 3,356,000    |
| Total 1887.....  | 125,744,000  | 92,704,000   |

*Par nature de marchandises.*

## IMPORTATION.

|               |            |
|---------------|------------|
| Céréales..... | 4,257,000  |
| Boissons..... | 15,289,000 |

994 RÉPUBLIQUE ARGENTINE. — NAVIGATION

|   |             |
|---|-------------|
| Denrées coloniales.....                         | 6,458,000   |
| Fruits, légumes.....                            | 947,000     |
| Tabac.....                                      | 1,676,000   |
| Animaux et produits animaux.....                | 2,473,000   |
| Matières combustibles.....                      | 3,987,000   |
| Filets et tissus.....                           | 29,535,000  |
| Métaux, minéraux et produits s'y rapportant.... | 26,846,000  |
| Bois et articles en bois.....                   | 8,723,000   |
| Cuir et objets en cuir.....                     | 1,743,000   |
| Papier.....                                     | 3,411,000   |
| Drogueries, huiles, etc.....                    | 6,188,000   |
| Objets divers.....                              | 5,089,009   |
|   | <hr/>       |
| Total.....                                      | 116,292,000 |
| Métaux précieux.....                            | 9,452,000   |
|   | <hr/>       |
| Total général.....                              | 125,744,000 |

EXPORTATION

|                             |            |
|-----------------------------|------------|
| Froment.....                | 9,515,000  |
| Maïs.....                   | 7,239,000  |
| Linette.....                | 4,059,000  |
| Animaux vivants.....        | 4,474,000  |
| Viande salée et séchée..... | 1,976,000  |
| Laine.....                  | 32,743,000 |
| Peau de vache.....          | 11,641,000 |
| — de mouton.....            | 6,682,000  |
| — de cheval.....            | 699,000    |
| Autres peaux.....           | 1,696,000  |
| Crins.....                  | 988,000    |
| Saif.....                   | 784,000    |
| Cendre et os.....           | 397,000    |
| Objets divers.....          | 2,974,000  |
|                             | <hr/>      |
| Total.....                  | 82,827,000 |
| Métaux précieux.....        | 9,877,000  |
|                             | <hr/>      |
| Total général....           | 92,704,000 |

NAVIGATION

|                  | Navires à voiles. |            | Vapeurs. |            |
|------------------|-------------------|------------|----------|------------|
|                  | Nombre.           | Tonnageux. | Nombre.  | Tonnageux. |
| Entrés 1887..... | 5,694             | 1,010,731  | 4,607    | 3,460,870  |
| — 1886.....      | 4,727             | 764,238    | 6,288    | 2,751,051  |
| Sortis 1887..... | 3,940             | 795,623    | 5,584    | 2,928,316  |
| — 1887.....      | 2,607             | 590,941    | 5,546    | 2,562,478  |

CHEMINS DE FER EN EXPLOITATION EN 1887.

|                                       | Kilomètres.  |
|---------------------------------------|--------------|
| Chemins de fer de l'État.....         | 1,840        |
| — de la province de Buenos-Ayres..... | 998          |
| Lignes des compagnies.....            | 3,852        |
| Total.....                            | <u>6,690</u> |

POSTES EN 1886.

Nombre des bureaux 672, des lettres 24,362,842, dont 1,188,361 lettres officielles; nombre des imprimés 19,993,472. Dont de et pour l'étranger : 3,494,564 lettres et 2,185,324 imprimés.

TÉLÉGRAPHES EN 1887.

Longueur des lignes 23,478, nombre des bureaux 668, nombre des dépêches nationales en 1886 : 736,329, dont 85,049 officielles.

---

RÉPUBLIQUE DOMINICAINE.

Superficie : 53,343 kilomètres carrés. — Population : évaluée à 504,000 habitants. — Capitale : Santo Domingo, 20,000 habitants.

FINANCES. — *Budget de l'année 1887 (en dollars).*

| Recettes.  |                  |
|--|------------------|
| Droits d'importation.....                                      | 1,190,671        |
| — d'exportation et autres droits.....                          | 293,763          |
| Total.....   | <u>1,484,431</u> |
| Dépenses.  |                  |
| Intérieur et police.....                                       | 189,611          |
| Affaires étrangères.....                                       | 28,900           |
| Justice, instruction publique.....                             | 160,831          |
| Finances, commerce.....  | 85,438           |
| Guerre et marine (y compris les dépenses extraordinaires)..... | 322,384          |
| Total.....   | <u>787,164</u>   |

## DETTE EN 1888.

Dettes à la Société de crédit et à la Banque nationale : 1,648,424 doll. ; dette intérieure : 1,282,952 doll. ; dette extérieure : 234,250 doll. Actif : 824,378 doll. (dette de la République d'Haïti à la République Dominicaine).

## COMMERCE EN 1887.

Importation 2,057,928, exportation 2,660,471 dollars. Les principaux articles d'exportation ont été le tabac, le sucre, le café, le miel, la cire, le bois d'acajou, d'autres bois de menuiserie et surtout les bois de teinture. L'exportation du guano qui avait cessé presque totalement s'est ranimée.

## NAVIGATION EN 1887.

Entrés dans les ports de Santo-Domingo 154, de Puerto-Plata 149, de Monte Cristy 115, de Samana 88, de Macoris 46, d'Azua 28 et de Barahona 6 navires.

## CHEMINS DE FER.

En exploitation, 115 kilomètres.

## POSTES EN 1886.

Nombre des bureaux 45, des expéditions 325,579.

## TÉLÉGRAPHES (Compagnie Française).

En exploitation la ligne de Sanchez à La Vega, 115 kilomètres.

## ROUMANIE (ROYAUME DE).

Superficie : 127,584 kilomètres carrés. — Population : 5,376,000 habitants. — Capitale : Bucarest, 221,000 habitants. Autres villes : Jassy, 90,000 ; Galatz, 80,000 ; Botochani, 39,941 ; Ploësti, 33,000 ; Braïla, 28,000.

## FINANCES. (en lei de 1 franc).

*Budget de l'année finissant le 30 mars 1889.***Recettes.**

|   |                    |
|---|--------------------|
| Contributions directes.....                 | 27,500,000         |
| — indirectes.....                           | 39,055,000         |
| Monopoles d'État.....                       | 41,305,000         |
| Revenus domaniaux.....                      | 22,916,533         |
| Travaux publics.....                        | 31,377,925         |
| Ministère de l'intérieur.....               | 5,778,000          |
| — des finances.....                         | 4,950,000          |
| — de la guerre.....                         | 816,000            |
| — des affaires étrangères.....              | 126,000            |
| — des cultes et de l'instruction publique.. | 242,500            |
| — de la justice.....                        | 1,500              |
| Divers revenus.....                         | 9,997,866          |
| <b>Total.....</b>                           | <b>181,066,324</b> |

**Dépenses.**

|   |                    |
|---|--------------------|
| Dette publique.....   | 66,015,450         |
| Conseil des ministres.....                                      | 62,960             |
| Ministère des domaines.....                                     | 3,792,832          |
| — des travaux publics.....                                      | 4,000,000          |
| — de l'intérieur.....   | 40,214,142         |
| — des finances.....   | 9,633,679          |
| — de la guerre.....   | 32,847,711         |
| — des affaires étrangères.....                                  | 1,533,172          |
| — des cultes et de l'instruction publique..                     | 14,253,401         |
| — de la justice.....  | 4,692,680          |
| Frais d'exploitation.....                                       | 32,869,740         |
| Fonds pour les crédits supplémentaires et extra-ordinaires..... | 1,163,557          |
| <b>Total.....</b>   | <b>181,066,324</b> |

**DETTE PUBLIQUE.**

Capitale de la dette 788,732,489 francs, charge de la dette 54,516,788 francs.

**ARMÉE.**

*Armée permanente* 1,430 officiers, 33,744 hommes, 370 canons. *Armée territoriale* 1,350 officiers, 29,679 hommes.

**MARINE.**

Une quinzaine de petits navires.

## COMMERCE EN 1886 (en francs).

*Par pays.*

|                          | Importation.       | Exportation.       |
|--------------------------|--------------------|--------------------|
| Autriche-Hongrie.. .. .  | 93,518,000         | 34,678,000         |
| Grande-Bretagne.... .    | 71,407,000         | 116,627,000        |
| Allemagne..... .         | 73,340,000         | 2,618,000          |
| France..... .            | 14,495,000         | 29,134,000         |
| Turquie et Bulgarie..... | 8,985,000          | 5,993,000          |
| Russie..... .            | 9,645,000          | 12,897,000         |
| Belgique..... .          | 14,496,000         | 15,240,000         |
| Italie..... .            | 3,153,000          | 16,653,000         |
| Grèce..... .             | 3,400,000          | 2,713,000          |
| Suisse..... .            | 2,559,000          | 68,000             |
| Autres pays..... .       | 4,489,000          | 18,916,000         |
| <b>Total..... .</b>      | <b>296,497,000</b> | <b>255,547,000</b> |

*Par nature de marchandises.*

|   | Importation.       | Exportation.       |
|---|--------------------|--------------------|
| Céréales..... .   | 4,800,000          | 184,200,000        |
| Fruits, légumes, etc.....                                 | 18,200,000         | 21,000,000         |
| Boissons..... .   | 7,000,000          | 12,800,000         |
| Animaux et produits alimentaires<br>d'animaux..... .      | 4,700,000          | 9,700,000          |
| Matières combustibles.....                                | 10,600,000         | 4,700,000          |
| Minéraux, industrie céramique et<br>vitrification..... .  | 18,400,000         | 2,000,000          |
| Métaux et ouvrages en métal.....                          | 53,800,000         | 4,700,000          |
| Peaux, cuirs et ouvrages en cuir..                        | 23,000,000         | 6,100,000          |
| Bois et ouvrages en bois.....                             | 19,000,000         | 7,400,000          |
| Matières textiles et industries qui<br>en dérivent..... . | 117,000,000        | 6,900,000          |
| Drogueries, etc..... .                                    | 12,300,000         | 700,000            |
| Graisses, huiles, etc..... .                              | 7,700,000          | 100,000            |
| Autres objets..... .                                      | 18,100,000         | 3,000,000          |
| <b>Total..... .</b>                                       | <b>296,500,000</b> | <b>255,500,000</b> |

## NAVIGATION EN 1884.

| Ports.            | Entrés.       |                  | Sortis.       |                  |
|-------------------|---------------|------------------|---------------|------------------|
|                   | Navires.      | Tonneaux.        | Navires.      | Tonneaux.        |
| Soufina..... .    | 4,487         | 1,389,902        | 4,565         | 1,387,793        |
| Braïla..... .     | 4,680         | 831,360          | 4,602         | 813,066          |
| Galatz..... .     | 5,461         | 790,448          | 5,651         | 783,116          |
| Autres ports... . | 5,850         | 706,433          | 5,832         | 694,874          |
| <b>Total....</b>  | <b>20,478</b> | <b>3,711,143</b> | <b>20,650</b> | <b>3,678,849</b> |

## CHEMINS DE FER EN EXPLOITATION EN 1888.

Lignes de l'État, 2,235 kilomètres; ligne particulière, 224 kilomètres.

## POSTES EN 1887.

Nombre des bureaux, 197; celui des

*Lettres.*

|                              |            |
|------------------------------|------------|
| Lettres particulières.....   | 8,835,523  |
| — officielles.....           | 2,195,466  |
| — recommandés.....           | 899,927    |
| Cartes postales.....         | 1,740,042  |
| Imprimés et échantillon..... | 5,391,271  |
| Lettres au rebut.....        | 52,715     |
| Total.....                   | 19,084,914 |

*Messageries.*

|                           |         |
|---------------------------|---------|
| Paquets particuliers..... | 430,316 |
| — officielles.....        | 98,025  |
| — en transit.....         | 5,215   |
| Total.....                | 533,556 |
| Mandats de poste.....     | 26,978  |

## TÉLÉGRAPHES EN 1887.

Nombre des bureaux de l'État, 118; des chemins de fer, 179; total, 297. En outre, 31 bureaux de police. Longueur des lignes, 5,396,8 kilomètres, des fils, 11,911,5 kilomètres.

|  |           |
|--|-----------|
| Dépêches particulières, service intérieur..... | 830,829   |
| — — — extérieur.....                           | 281,264   |
| — officielles, — intérieur.....                | 402,619   |
| — — — extérieur.....                           | 2,642     |
| — de transit.....                              | 39,342    |
| Total des dépêches.....                        | 1,256,696 |

*Commission européenne du Danube.*

Siège : Galatz. Créée en exécution de l'article 16 du traité de Paris (30 mars 1856), confirmée et munie de plus larges pouvoirs par le traité de Berlin (13 juillet 1878).

1000 ROUMANIE.— COMMISSION DU DANUBE.— NAVIGATION

FINANCES.

*Compte rendu de l'année financière 1885 (en francs).*

**Recettes.**

|                     |           |
|---------------------|-----------|
| Taxes perçues.....  | 1,430,958 |
| Budget spécial..... | 1,196,400 |
| Total.....          | 2,627,358 |
| Excédent.....       | 821,534   |

**Dépenses.**

|                        |           |
|------------------------|-----------|
| Administration.....    | 389,968   |
| Service technique..... | 345,449   |
| — des emprunts.....    | 360,000   |
| Charges diverses.....  | 55,146    |
| Budget spécial.....    | 495,051   |
| Autres dépenses.....   | 160,210   |
| Total.....             | 1,805,824 |

NAVIGATION.

*Mouvement de la navigation à Soulina en 1886.*

| Pavillon.    | Vapeurs. |           | Navires à voiles. |           | Total. |           |
|--------------|----------|-----------|-------------------|-----------|--------|-----------|
|              | Nombre.  | Tonneaux. | Nomb.             | Tonneaux. | Nonb.  | Tonneaux. |
| Anglais....  | 564      | 622,201   | 4                 | 1,269     | 568    | 623,470   |
| Grec.....    | 61       | 63,140    | 201               | 39,459    | 262    | 102,553   |
| Autrichien.  | 84       | 62,836    | 7                 | 1,987     | 91     | 64,822    |
| Français...  | 49       | 55,772    | 1                 | 1,253     | 50     | 57,025    |
| Turc.....    | »        | »         | 257               | 33,001    | 257    | 33,001    |
| Italien... . | 26       | 20,585    | 13                | 3,755     | 39     | 24,340    |
| Russe.....   | 60       | 49,736    | 18                | 2,015     | 78     | 51,751    |
| Norvégien..  | 11       | 9,141     | »                 | »         | 11     | 9,141     |
| Allemand..   | 11       | 7,536     | »                 | 434       | 13     | 7,970     |
| Hollandais.. | 5        | 4,728     | »                 | »         | 5      | 4,728     |
| Espagnol...  | 1        | 1,088     | »                 | »         | 1      | 1,088     |
| Roumain...   | »        | »         | 4                 | 631       | 4      | 631       |
| Tot. 1886.   | 872      | 866,763   | 507               | 83,894    | 1,379  | 950,567   |

Le principal article d'exploitation est le grain. — En 1886, l'exportation de tous les ports du Danube inférieur s'est élevée à 6,461,889 quarts de céréales contre 6,070,157 quarts en 1885 et 4,441,039 quarts en 1884.

## RUSSIE (EMPIRE DE).

## TERRITOIRE ET POPULATION.

Capitale : Saint-Petersbourg, 929,000 habitants. Voici la population de quelques villes importantes :

Moscou, 752,000 ; Varsovie, 406,000 ; Odessa, 217,000 ; Riga, 169,000 ; Kasan, 141,000 ; Kharkof, 133,100 ; Kichinev, 130,000 ; Kiew, 127,251 ; Tiflis, 104,024 ; Saratow, 109,000 ; Vilna, 88,000 ; Nicolaïew, 82,805 ; Tachkent, 81,951 ; Nijni-Novgorod, 57,000 ; Poltava, 41,000 ; Smolensk, 35,000.

|                              | Kilomètres carrés. | Population en 1885. |
|------------------------------|--------------------|---------------------|
| Russie d'Europe.....         | 4,888,743          | 81,725,485          |
| Royaume de Pologne.....      | 427,340            | 7,960,304           |
| Grand-duché de Finlande..... | 373,603            | 2,232,378           |
| Caucase.....                 | 472,666            | 7,284,547           |
| Sibérie.....                 | 12,822,477         | 4,313,681           |
| Asie centrale.....           | 3,017,760          | 5,327,098           |
| Empire de Russie.....        | 21,702,229         | 108,843,492         |

*Le budget de l'Empire pour 1889.*

## Recettes.

## RECETTES ORDINAIRES.

|                                       | Prévisions roubles. |
|---------------------------------------|---------------------|
| Impôts :                              |                     |
| Impôts directs.....                   | 86,415,033          |
| — indirects.....                      | 487,345,600         |
| Droits régaliens.....                 | 32,330,374          |
| Domaines.....                         | 55,963,303          |
| Paiement de rachat des paiements..... | 96,067,669          |
| Recettes diverses.....                | 103,494,245         |
| Total des recettes ordinaires.....    | 861,313,221         |
| Recettes d'ordre.....                 | 4,449,744           |

## RESSOURCES EXTRAORDINAIRES.

|  |           |
|--|-----------|
| Indemnités de guerre.....                    | 3,523,650 |
| Dépôts perpétuels à la Banque de Russie..... | 770,000   |
|  | 56.       |

|  |                    |
|--|--------------------|
| Remboursements à effectuer par les Compagnies de chemins de fer pour les avances à l'Etat....            | 1,085,436          |
| Capitaux devenus disponibles et portés au compte des ressources générales du Trésor.....                 | 4,000,000          |
| <b>Total des ressources extraordinaires...</b>   | <b>9,378,786</b>   |
| <b>Total.....</b>  | <b>874,844,751</b> |
| A prélever sur les fonds disponibles du Trésor pour couvrir l'excédent des dépenses extraordinaires..... | 20,320,059         |
| <b>Total général des recettes.....</b>   | <b>895,161,840</b> |

**Dépenses.****DÉPENSES ORDINAIRES.**

|   |                    |
|---|--------------------|
| <b>Dette publique :</b>   |                    |
| Service des emprunts.....   | 174,033,496        |
| — des obligations de chemins de fer.....  | 66,720,628         |
| — des emprunts spéciaux découlant de l'opération de rachat.....                                   | 34,814,715         |
| Grands Corps de l'État.....   | 2,033,695          |
| Saint-Synode et culte orthodoxe.....  | 11,174,659         |
| Ministère de la Maison de l'Empereur.....   | 10,560,000         |
| — des affaires étrangères.....  | 4,507,193          |
| — de la guerre.....   | 215,569,510        |
| — de la marine.....   | 39,383,129         |
| — des finances.....   | 112,004,600        |
| — des domaines.....   | 24,119,597         |
| — de l'intérieur.....   | 75,530,570         |
| — de l'instruction publique.....  | 22,053,687         |
| — des voies de communication.....   | 34,858,850         |
| — de la justice.....  | 21,784,369         |
| Contrôle de l'Empire.....   | 3,527,835          |
| Direction générale des haras.....   | 1,131,551          |
| <b>Total.....</b>   | <b>850,805,844</b> |
| Dépenses non prévues par les budgets pour besoins extraordinaires dans le courant de l'année..... | 6,000,000          |
| <b>Total des dépenses ordinaires.....</b>   | <b>856,805,084</b> |
| Dépenses d'ordre.....   | 4,149,744          |
| <b>DÉPENSES EXTRAORDINAIRES.</b>  |                    |
| Pour la constructions de chemins de fer et pour les ports.....                                    | 34,306,982         |
| <b>Total.....</b>   | <b>895,161,840</b> |

On voit que les recettes ordinaires dépassent les dépenses ordinaires de 4,508,137 roubles.

Le tableau suivant donne la comparaison des recettes prévues pour 1889 avec les prévisions pour 1888 :

## I. — Impôts.

|   | Recettes prévues.           |                             |
|---|-----------------------------|-----------------------------|
|   | Budget de 1889.<br>roubles. | Budget de 1888.<br>roubles. |
| <b>Impôt directs :</b>  |                             |                             |
| Impôts personnels et fonciers, impôt forestier.....   | 43,254,033                  | 43,416,897                  |
| Patentes.....   | 31,746,000                  | 29,758,000                  |
| Impôt de 5 p. 100 sur les revenus de capitaux.....  | 11,445,000                  | 11,203,000                  |
| <b>Total pour les impôts directs.</b>   | <b>86,445,033</b>           | <b>84,077,897</b>           |
| <b>IMPÔTS.</b>  |                             |                             |
| <i>Accises et droits de consommation.</i>   |                             |                             |
| Boissons.....   | 256,927,880                 | 252,437,080                 |
| Accise des tabacs.....  | 26,473,000                  | 26,596,000                  |
| — des sucres.....   | 47,492,000                  | 47,164,000                  |
| — des huiles de naphte pour l'éclairage.....  | 8,024,000                   | 5,000,000                   |
| — des allumettes chimiques..  | 3,029,000                   | 4,000,000                   |
| Douanes.....  | 424,042,500                 | 424,583,000                 |
| <i>Droits.</i>  |                             |                             |
| Droits de timbre.....   | 49,800,000                  | 49,800,000                  |
| — d'enregistrem. et de greffe..   | 40,356,000                  | 40,410,000                  |
| — sur les mutations à titre gratuit.....  | 3,650,000                   | 3,700,000                   |
| Passports.....  | 3,500,000                   | 3,295,000                   |
| Taxe sur les prix de transports des voyageurs et les transports en grande vitesse par chem. de fer. | 8,400,000                   | 8,100,000                   |
| Droits sur les assurances contre l'incendie.....  | 3,547,000                   | 3,377,000                   |
| Taxe proportionnelle perçue sur les fonctionnaires.....   | 4,439,000                   | 4,454,000                   |
| Droits divers.....  | 4,895,220                   | 4,432,459                   |
| <b>Total pour les impôts indirects.....</b>   | <b>487,345,600</b>          | <b>480,445,239</b>          |
| <b>Total pour les impôts....</b>  | <b>573,760,633</b>          | <b>564,523,136</b>          |

## H. — DROITS RÉGALIENS.

|                                  |            |            |
|----------------------------------|------------|------------|
| Droits sur les mines.....        | 2,580,589  | 2,773,789  |
| Monnaie.....                     | 250,783    | 201,800    |
| Postes.....                      | 19,479,000 | 17,352,500 |
| Télégraphes.....                 | 10,020,000 | 9,654,000  |
| Total pour les droits régaliens. | 32,330,371 | 29,982,089 |

## III. — DOMAINES.

|   |            |            |
|---|------------|------------|
| Fermages spéciaux.....                        | 10,169,578 | 9,573,347  |
| Ventes de propriétés foncières de l'État..... | 922,390    | 884,322    |
| Forêts.....                                   | 12,794,333 | 12,026,711 |
| Mines et établissements métallurgiques.....   | 6,490,600  | 5,783,400  |
| Chemins de fer.....                           | 25,586,402 | 21,836,210 |
| Total pour les domaines...                    | 55,963,303 | 50,103,990 |

## IV. — PAYEMENTS DE RACHAT.

|   |            |            |
|---|------------|------------|
| Annuité d'exonération à la charge des serfs affranchis..... | 42,557,811 | 43,229,773 |
| Annuités dues par les anciens serfs des domaines.....       | 53,509,858 | 53,462,787 |
| Total des paiements de rachat.                              | 96,067,669 | 96,692,560 |

## V. — RECETTES DIVERSES.

|  |            |            |
|--|------------|------------|
| Établissements techniques, livres et journaux publiés par le Gouvernement.....                 | 1,338,893  | 1,357,734  |
| Vente de matériel et de produits divers.....   | 2,222,733  | 2,030,697  |
| Services des annuités dues à l'État par les Compagnies de chemins de fer.....                  | 41,203,604 | 47,092,030 |
| Revenu des valeurs mobilières appartenant à l'État et bénéfiques sur opérations de Banque..... | 9,743,287  | 8,357,828  |
| Pensions des élèves des établissements d'instructions de l'État...                             | 795,125    | 767,449    |
| Recouvrements de prêts.....  | 22,451,119 | 21,521,340 |
| Amendes, dommages-intérêts....   | 1,301,784  | 1,267,518  |
| Fonds de concours au Trésor sur les revenus des villes et sur d'autres ressources.....         | 13,607,960 | 13,241,706 |

|  |             |             |
|--|-------------|-------------|
| Recettes diverses.....                     | 41,526,740  | 45,442,224  |
| Total pour les recettes<br>diverses.....   | 403,491,245 | 410,648,526 |
| Total pour les recettes<br>ordinaires..... | 861,313,221 | 854,950,301 |

## DETTE PUBLIQUE.

*État de la dette au 1er janvier 1888 (1).*

| Dettes portant intérêts.                                  |                     | e/o         |
|---|---------------------|-------------|
| Emprunts hollandais de                                    |                     |             |
| 1798 et 1815.....   | Florins..... 5      | 15,600,000  |
| Emprunts de 1817.....                                     | Roubl.-créd. 6      | 38,884,090  |
| — de 1820 à 1855. {                                       | Roubl.-mét. { 5     | 70,223,800  |
| — de 1840 à 1847. {                                       | Roubl.-créd. { 5    | 42,359,215  |
| — de 1849 à 1860.   | Roubl.-créd. 4      | 550,000     |
| — de 1849 à 1860.   | Livres sterl. 4 1/2 | 5,400,000   |
| Consolidé de 1859.....                                    | Roubl.-créd. 4      | 153,856,614 |
| — de 1860.....  | — 5                 | 288,377     |
| Emprunt de 1859.....                                      | Livres sterl. 3     | 2,838,400   |
| Inscrip. métalliq. de 1860.                               | Roubl.-mét. 4       | 34,054,200  |
| Emprunt de 1862.....                                      | Livres sterl. 5     | 15,000,000  |
| Obligations de la banque de<br>Russie de 1859 et de 1862. | Roubl.-créd. 5      | 532,393,200 |
| Rente de 1862.....  | — 5 1/2             | 69,348,900  |
| Obligations de la banque de<br>Russie de 1863 à 1881...   | — 5                 | 197,634,150 |
| Emprunt anglo-holland. de                                 | Florins..... 5      | 50,468,000  |
| 1864 et 1886.....   | Livres sterl. 5     | 3,429,300   |
| Emprunts intérieurs à pri-<br>mes de 1864 et 1866....     | Roubl.-créd. 5      | 174,690,000 |
| Emprunts d'Orient de 1877<br>1878 et 1879.....            | — 5                 | 756,559,400 |
| Emprunt extérieur de 1877.                                | Livres sterl. 5     | 43,413,520  |
| Rente en or, emprunt de<br>1883.....                      | Roubl.-mét. 6       | 50,000,000  |
| Rente en or, emprunt de<br>1884.....                      | — 5                 | 20,000,000  |
| Rente de 1884.....  | Roubl.-créd. 5      | 25,000,000  |

(1) Au 1er janvier 1888 se trouvaient en circulation 780,032,238 roubles, dont 214,472,495 étaient couverts par l'encaisse du fonds d'échange.

|                                   |              |      |             |
|-----------------------------------|--------------|------|-------------|
| Rente en or, emprunt de 1885..... | Roubl.-mét.  | 5    | 36,000,000  |
| Rente de chemins de fer..         | Roubl.-créd. | 5    | 100,000,000 |
| Emprunt intérieur de 1887.        | —            | 4    | 100,000,000 |
| Dépôts perpétuels.....            | —            | »    | 750,155     |
| A diverses administrations.       | —            | »    | 4,390,608   |
| Bons du trésor.....               | —            | 4 32 | 240,000,000 |

## Dettes ne portant pas d'intérêts.

|  |   |   |                 |
|--|---|---|-----------------|
| Billets de crédit.....                     | — | » | (1) 568,559,743 |
| Dette du trésor à la banque de Russie..... | — | » | 50,000,000      |
|  |   |   | 210,278,000     |
|  |   |   | 3,055,324,152   |
|  |   |   | 66,068,000      |
|  |   |   | 39,781,020      |

|          |   |                     |               |
|----------|---|---------------------|---------------|
| Totaux.. | { | Roubles-métal.. »   | 210,278,000   |
|          |   | Roubles-crédit.. »  | 3,055,324,152 |
|          |   | Florins de Holl.. » | 66,068,000    |
|          |   | Livres sterling.. » | 39,781,020    |

## Dettes du royaume de Pologne.

|   |              |   |            |
|---|--------------|---|------------|
| Obligation de l'emprunt converti de 1844.....                     | Roubl.-mét.  | 4 | 15,463,400 |
| Obligations de liquidation et dettes diverses de 1831 à 1852..... | Roubl.-créd. | » | 39,232,612 |

## Obligations de chemins de fer émises par l'État.

|  |               |       |               |
|--|---------------|-------|---------------|
| Obligations du chemin de fer de Nicolas de 1867 et 1869..... | Francs.....   | 4     | 552,081,000   |
| Oblig. consolidées des chemins de fer russes de 1870 à 1884  | Livres sterl. | 5 et  | 82,490,700    |
|  |               | 4 1/2 |               |
| Idem.....  | Roubl.-mét.   | 4     | 147,937,125   |
| Obligations de chemins de fer acquises par l'État..          | —             | »     | 17,827,444    |
| Idem.....  | Roubl.-créd.  | »     | 40,313,000    |
|  |               |       | 391,505,969   |
|  |               |       | 3,104,899,764 |
|  |               |       | 66,068,000    |
|  |               |       | 122,271,720   |
|  |               |       | 552,081,000   |

|                  |   |                     |               |
|------------------|---|---------------------|---------------|
| Total général... | { | Roubles-métal.. »   | 391,505,969   |
|                  |   | Roubles-crédit.. »  | 3,104,899,764 |
|                  |   | Florins de Holl.. » | 66,068,000    |
|                  |   | Livres sterling.. » | 122,271,720   |
|                  |   | Francs..... »       | 552,081,000   |

(1) On s'occupe (1889) de convertir une partie de la dette.

*Dépenses pour la dette d'après le budget de 1888.*

(Intérêts et amortissement.) (En roubles.)

**I. Service des emprunts conclus pour les besoins de l'État.***Emprunts conclus en valeur métallique.*

|   |                   |                   |
|---|-------------------|-------------------|
| 1. Dettes extérieures.....  |                   | 24,747,655        |
| A terme.....  | 13,765,387        |                   |
| Perpétuelles.....   | 10,982,268        |                   |
| 2. Dettes intérieures.....  |                   | 8,260,489         |
| A terme.....  | 4,260,489         |                   |
| Perpétuelles.....   | 4,000,000         |                   |
| 3. Obligations de chemins de fer devenues la propriété de l'État..... |                   | 863,433           |
| Paiements aux maisons de banque.....                                  |                   | 67,020            |
| Différence sur le cours.....  |                   | 27,150,838        |
|   | <b>Total.....</b> | <b>61,088,935</b> |

*Emprunts conclus en roubles-crédit.*

|   |                   |                    |
|---|-------------------|--------------------|
| 1. Dettes extérieures.....  |                   | 4,366,979          |
| A terme.....  | 372,000           |                    |
| Perpétuelles.....   | 3,994,979         |                    |
| 2. Dettes intérieures.....  |                   | 120,233,916        |
| A terme.....  | 104,027,454       |                    |
| Dettes intérieures perpétuelles.....                                  | 15,672,315        |                    |
| 3. Obligations de chemins de fer devenues la propriété de l'État..... |                   | 534,150            |
|   | <b>Total.....</b> | <b>124,600,895</b> |

Total des emprunts pour ser. gén..... 185,689,830

**II. Service des obligations de chemins de fer émises en valeur métallique.**

|  |                    |
|--|--------------------|
| 1. Paiements qui devront être remboursés par les sociétés de chemins de fer..... | 32,174,760         |
| 2. Paiements aux maisons de banque.....  | 73,167             |
| 3. Différences sur le cours.....   | 34,398,342         |
|  | <b>Total II. :</b> |
|  | <b>70,646,269</b>  |

III. Service de l'opération de rachat..... 31,603,373

Total I., II. et III. : 287,939,472

## ARMÉE.

*Pied de paix.*

|                                 | Hommes. |
|---------------------------------|---------|
| Troupes de campagne.....        | 536,626 |
| — de réserve.....               | 57,314  |
| Total.....                      | 593,960 |
| Troupes de dépôt local.....     | 65,314  |
| Total de l'armée régulière..... | 659,274 |

## EFFECTIF DE GUERRE DE L'ARMÉE RÉGULIÈRE.

Il comprend 1,607 bataillons et 8 compagnies d'infanterie, 440 escadrons et 56 sections de cavalerie, 483 batteries d'artillerie de campagne, 50 bataillons, 6 compagnies et 3 détachements d'artillerie de forteresse, 27 bataillons, 9 demi-bataillons et 46 compagnies du génie, 13 bataillons et 286 détachements de troupes locales, sans compter les troupes auxiliaires, et peut être évalué approximativement à 1,689,000 combattants (y compris 36,600 officiers) avec 3,776 canons et 204,390 chevaux. Avec les troupes irrégulières on pense atteindre un total de 2 millions.

## MARINE MILITAIRE.

|                              | Nombre. | Canons. | Chevaux<br>nommés. |
|------------------------------|---------|---------|--------------------|
| DANS LA BALTIQUE.            |         |         |                    |
| Navires blindés.....         | 32      | 360     | 10,910             |
| Vapeurs armés.....           | 39      | 335     | 15,227             |
| — .....                      | 59      | »       | 4,355              |
| Navires à voiles.....        | 8       | »       | »                  |
| Bateaux porte-torpilles..... | 95      | »       | 3,860              |
| DANS LA MER NOIRE.           |         |         |                    |
| Navires blindés.....         | 7       | 61      | 5,780              |
| Vapeurs armés.....           | 27      | 105     | 3,440              |
| — non armés.....             | 59      | »       | 2,100              |
| Bateaux porte-torpilles..... | 16      | »       | 760                |
| DANS LA MER CASPIENNE.       |         |         |                    |
| Vapeurs armés.....           | 12      | 26      | 845                |
| — non armés.....             | 4       | »       | »                  |
| AU LAC D'ANAL.               |         |         |                    |
| Vapeurs.....                 | 6       | 13      | 227                |

## DANS LES EAUX DE LA SIBÉRIE.

|                              |     |     |        |
|------------------------------|-----|-----|--------|
| Vapeurs armés.....           | 8   | 42  | 860    |
| — .....                      | 43  | »   | 247    |
| Bateaux porte-torpilles..... | 6   | »   | 240    |
| Total.....                   | 394 | 942 | 48,854 |

## INDUSTRIE RUSSE (1).

En 1884, il existait 33,815 fabriques et manufactures avec 932,000 ouvriers et une production de 1,521,453,000 roubles. La première place appartient au gouvernement de Moscou, qui a fourni en 1884 pour 218 millions de roubles de produits de toute espèce. Viennent ensuite les gouvernements de Saint-Petersbourg (159 millions), Vladimir (89 millions, Piotrkow et Kiew (84 millions chacun), Varsovie (55 millions), Kharkow et Podolie (48 millions), Livonie (43 millions), Kerson (36 millions), Saratow 31 millions), Esthonie (29 millions), Kostroma et Toulà (28 millions).

L'industrie du bois comprend : 438 scieries avec 13,208 ouvriers (production 14 millions), 96 fabriques de meubles avec 2,775 ouvriers (2 1/3 millions), chiffre évidemment trop faible. Les scieries sont principalement concentrées dans les gouvernements du Nord (Livonie, Archangel, Saint-Petersbourg). 964 fabriques travaillent la gomme, le goudron et la térébenthine. Les industries chimiques sont représentées par 200 fabriques avec 5,423 ouvriers et une production annuelle de 13 millions.

On compte 393 fonderies de suif avec 3,790 ouvriers (production 7 millions), 373 fabriques de savon (production 9 millions), 332 fabriques de chandelles, 12 fabriques de bougies de stéarine (9 millions), 228 fabriques de bougies de cire (5,254,000 roubles par an). On brûle beaucoup de cierges en Russie.

Mentionnons encore 400 pelleteries avec 3,000 ouvriers et une production de 2,700,000 roubles. L'industrie du cuir occupe près de 20,000 ouvriers et la production s'élève à 38 millions de roubles.

---

(1) D'après M. Orlov et quelques autres sources.

Les industries métallurgiques sont représentées par 143 fabriques de fontes (2 1/2 millions de roubles), 41 fabriques de rails (15 3/4 millions), 261 fabriques de machines (39 millions), 69 fabriques de fil métallique et de clous (9 millions environ), 182 fabriques de cuivre et bronze (7 millions).

## COMMERCE EN 1886.

1. *Par pays de provenance et de destination.* (En roubles).  
(Non compris les métaux précieux)

| Pays.                 | Importation.       | Exportation.       |
|-----------------------|--------------------|--------------------|
| Allemagne.....        | 135,354,000        | 119,210,000        |
| Grande-Bretagne.....  | 110,071,000        | 143,934,000        |
| France.....           | 12,274,000         | 30,292,000         |
| Autriche-Hongrie..... | 16,996,000         | 25,316,000         |
| Belgique.....         | 8,884,000          | 18,190,000         |
| Pays-Bas.....         | 3,998,000          | 36,795,000         |
| Turquie.....          | 16,901,000         | 16,583,000         |
| Italie.....           | 7,731,000          | 21,947,000         |
| Suède et Norvège..... | 5,632,000          | 14,569,000         |
| Danemark.....         | 1,175,000          | 5,378,000          |
| Grèce.....            | 845,000            | 9,103,000          |
| Roumanie.....         | 2,461,000          | 4,014,000          |
| États-Unis.....       | 26,774,000         | 332,000            |
| Chine.....            | 30,016,000         | 1,615,000          |
| Perse.....            | 10,256,000         | 6,129,000          |
| Autres pays.....      | 48,838,000         | 35,077,000         |
| <b>TOTAUX.....</b>    | <b>438,206,000</b> | <b>488,484,000</b> |

2. *Le commerce selon les principales frontières.*

|  | Importation.       | Exportation.       |
|--|--------------------|--------------------|
| Ports de la Baltique (sans la Finlande)..... | 152,400,000        | 144,500,000        |
| Frontières de terre.....                     | 150,400,000        | 114,100,000        |
| Ports de la mer Noire.....                   | 78,800,000         | 172,300,000        |
| Ports de la mer Blanche.....                 | 1,300,000          | 5,600,000          |
| Frontières de l'Europe.....                  | 382,900,000        | 436,500,000        |
| — de la Finlande.....                        | 9,900,000          | 16,600,000         |
| — de l'Asie.....                             | 45,400,000         | 35,400,000         |
| <b>Total.....</b>                            | <b>438,200,000</b> | <b>488,500,000</b> |

## 3. Commerce par nature de marchandises.

(Frontière de l'Europe).

| Classes de marchandises.         | Importation.       | Exportation.       |
|----------------------------------|--------------------|--------------------|
| Céréales.....                    | 4,318,000          | 216,907,000        |
| Boissons et esprit de vin.....   | 10,210,000         | 9,266,000          |
| Thé et café.....                 | 41,744,000         | 100,000            |
| Tabac etc.....                   | 4,346,000          | 1,427,000          |
| Fruits et légumes.....           | 11,400,000         | 1,150,000          |
| Sucre etc.....                   | 12,058,000         | 10,027,000         |
| Denrées diverses.....            |                    | 13,695,000         |
| Houille.....                     | 13,430,000         | 16,000             |
| Métaux bruts.....                | 25,023,000         | 890,000            |
| Linette.....                     | »                  | 23,929,000         |
| Peaux, cuirs, pelleteries.....   | 9,273,000          | 9,981,000          |
| Crins, soies de porc.....        | 26,000             | 7,802,000          |
| Étoffes à filer, filés.....      | 106,252,000        | 79,191,000         |
| Bois.....                        | 3,943,000          | 23,754,000         |
| Substances tinctoriales etc....  | 12,973,000         | 103,000            |
| Naphte, pétrole etc.....         | 129,000            | 4,573,000          |
| Matières diverses.....           | 47,436,000         | 10,600,000         |
| Poteries, verreries.....         | 3,190,000          | 137,000            |
| Tissus, corderies, confections.  | 13,738,000         | 5,481,000          |
| Ouvrages en métal, machines...   | 28,783,000         | 2,309,000          |
| Fabrications diverses.....       | 34,011,000         | 3,846,000          |
| Animaux.....                     | 616,000            | 11,303,000         |
| <b>Total des marchandises...</b> | <b>382,899,000</b> | <b>436,515,000</b> |
| Métaux précieux.....             | 5,802,000          | 14,136,000         |
| <b>Total.....</b>                | <b>388,701,000</b> | <b>450,651,000</b> |

(Frontière de la Finlande).

|                                  |                  |                   |
|----------------------------------|------------------|-------------------|
| Produits alimentaires.....       | 1,775,000        | 9,288,000         |
| Matières brutes et demi-brutes.. | 3,811,000        | 2,698,000         |
| Objets manufacturés.....         | 3,845,000        | 4,553,000         |
| Animaux.....                     | 468,000          | 38,000            |
| <b>Total.....</b>                | <b>9,899,000</b> | <b>16,577,000</b> |

(Frontière de l'Asie).

|                         |            |           |
|-------------------------|------------|-----------|
| Thé.....                | 29,481,000 | 10,000    |
| Tissus.....             | 1,510,000  | 2,455,000 |
| Matières textiles.....  | 1,640,000  | 5,328,000 |
| Cuirs, pelleteries..... | 758,000    | 1,059,000 |
| Fruits et légumes.....  | 3,160,000  | 44,000    |

|                           |            |            |
|---------------------------|------------|------------|
| Céréales.....             | 1,548,000  | 9,910,000  |
| Autres marchandises.....  | 7,288,000  | 16,685,000 |
| Total des marchandises... | 45,385,000 | 35,391,000 |
| Métaux précieux.....      | 1,335,000  | 2,594,000  |
| Total.....                | 46,720,000 | 37,985,000 |

Commerce de transit en 1886. 1,146,634,000

### La navigation en 1886.

| Ports.                            | Navires entrés. |           |        | Navires sortis. |           |        |
|-----------------------------------|-----------------|-----------|--------|-----------------|-----------|--------|
|                                   | chargés.        | sur lest. | total. | chargés.        | sur lest. | total. |
| de la Mer Blanche.                | 323             | 324       | 647    | 625             | »         | 625    |
| de la Baltique.....               | 3,624           | 1,749     | 5,373  | 4,796           | 533       | 5,329  |
| de la Mer Noire et<br>d'Azow..... | 1,791           | 2,692     | 4,483  | 3,720           | 761       | 4,481  |
| de la Mer Caspienne               | 1,055           | 32        | 1,087  | 930             | 75        | 1,005  |
| Total (1).....                    | 6,793           | 4,797     | 11,590 | 10,071          | 1,369     | 11,440 |
| Dont vapeurs.....                 | 4,495           | 3,009     | 7,204  | 6,255           | 867       | 7,122  |

Soit 2,485 navires russes, 2,828 anglais, 1,439 allemands, 1,397 suédois et norvégiens, 637 turcs, 757 grecs, 776 danois, 639 autrichiens, 185 hollandais, etc.

Le cabotage est représenté par 37,656 voyages, dont 18,969 de vapeurs. De ces voyages 12,143 ont été effectué par des navires à voiles et 14,708 par des vapeurs avec chargement.

### EFFECTIF DE LA MARINE MARCHANDE.

Elle comptait en 1886, d'après le Bureau « Veritas » : 2,157 navires à voiles de 469,098 tonneaux et 218 vapeurs de 108,295 tonneaux.

### CHEMINS DE FER EN 1888.

Le réseau ferré en exploitation a une longueur totale de 26,964 kilomètres, sans les chemins de fer de Finlande et la ligne transcaspienne (1,064 kilomètres).

(1) Le département des douanes publie pour 1887 les chiffres suivants : Entrés : 11,389 navires de 3,158,000 lasts dont 1,391 navires russes de 254,000 lasts ; sortis : 11,234 navires de 3,098,000 lasts dont 1,328 navires russes de 243,000 lasts.

## POSTES EN 1886.

Nombre des bureaux 5,277. Nombre des correspondances :

|   |                         |
|---|-------------------------|
| Lettres simples.....                    | 450,348,689             |
| Cartes postales .....                   | 15,333,686              |
| Correspondances recommandées.....       | 13,087,881              |
| Lettres avec déclaration de valeur..... | 11,017,635              |
| (Valeur.....                            | 13,607,617,316 francs.) |
| Journaux.....                           | 106,100,275             |
| Envois sous bande.....                  | 20,986,078              |

## TÉLÉGRAPHES EN 1886.

|   | Longueur (en kil.) |           | Nombre des bureaux. |
|---|--------------------|-----------|---------------------|
|   | des lignes.        | des fils. |                     |
| Télégraphes de l'État.....                | 107,574,7          | 204,043,2 | 1,696               |
| — des compagnies de chemins de fer.....   | 4,382,3            | 54,356,0  | 1,718               |
| Ligne Anglo-Indienne.....                 | 3,634,2            | 7,776,2   | 55                  |
| Câble des îles d'Aland.....               | 99,0               | 99,0      | »                   |
| Lignes particulières.....                 | 620,4              | 758,4     | 65                  |
| Lignes militaires et de police..          | 481,0              | 481,0     | 118                 |
| Total.....                                | 116,791,6          | 267,513,8 | 3,652               |
| Expédition à l'intérieur.....             |                    |           | 8,371,187           |
| Dépêches internationales { envoyées ..... |                    |           | 559,754             |
| { reçues .....                            |                    |           | 568,845             |
| Dépêches en transit.....                  |                    |           | 130,202             |
| — de service.....                         |                    |           | 660,833             |
| Total.....                                |                    |           | 10,290,791          |

## FINLANDE (Grand-duché de).

Superficie: 373,536 kilomètres carrés (y compris la superficie des lacs pour 41,670 kilomètres carrés). — Population (1885), 2,203,358 habitants. — Capitale: Helsingfors, 51,184 habitants. — Autres villes: Albo (Obo), 25,916; Viborg, 16,258.

FINANCES. — *Budget de l'année 1888* (en marks de 4 fr.) (1).**Recettes** (br. = brutes, n. = nettes).

|   |                   |
|---|-------------------|
| Terres domaniales et forêts.....          | 1,750,000         |
| Chemins de fer (n.).....                  | 2,300,000         |
| Canaux.....                               | 501,000           |
| Intérêts de fonds divers.....             | 1,196,500         |
| Impôt foncier.....                        | 4,396,700         |
| — sur l'industrie et le commerce.....     | 355,000           |
| Cote personnelle.....                     | 1,860,000         |
| Douanes.....                              | 12,500,000        |
| Droits sur l'eau-de-vie.....              | 3,960,000         |
| — sur la bière.....                       | 400,000           |
| — sur le tabac.....                       | 1,100,000         |
| — sur les cartes à jouer.....             | 25,000            |
| Timbre.....                               | 800,000           |
| Passeports, etc.....                      | 440,000           |
| Postes (br.).....                         | 1,100,000         |
| Phares (droits de tonnage).....           | 550,000           |
| Hôpitaux.....                             | 300,000           |
| Des élèves des écoles.....                | 50,000            |
| Banque de Finlande.....                   | 249,541           |
| Assignations sur le fonds de réserve..... | 950,000           |
| Remboursements.....                       | 123,020           |
| Revenus divers et accidentels.....        | 492,341           |
| Excédent de l'année précédente.....       | 7,265,000         |
| <b>Total des recettes.....</b>            | <b>42,664,102</b> |

**Dépenses.**

|   |           |
|---|-----------|
| Liste civile.....                                     | 280,000   |
| Gouvernement.....                                     | 1,650,700 |
| Justice.....  | 1,298,000 |
| Administration civile.....                            | 6,792,931 |
| Cultes, instruction publique.....                     | 5,529,374 |
| Hygiène publique.....                                 | 1,394,391 |
| Prisons.....  | 1,158,747 |
| Dette publique, intérêts, amortissements.....         | 4,391,000 |
| Travaux publics et agriculture.....                   | 2,411,709 |
| Chemins de fer.....                                   | 3,535,000 |
| Dotations et pensions.....                            | 1,645,899 |
| Part des communes dans le droit sur l'eau-de-vie..... | 400,000   |

(1) Par la loi du 9 août 1877 l'étalon d'or a été adopté en Finlande.

|   |            |
|---|------------|
| Affaires militaires.....                  | 4,147,795  |
| Dépenses diverses et extraordinaires..... | 1,304,937  |
| Remboursements.....                       | 149,180    |
| Frais de contrôle et de perception.....   | 277,820    |
| Boni pour l'année 1888.....               | 4,299,639  |
| Total des dépenses.....                   | 42,664,102 |

Les traitements du clergé, des juges de première instance et de quelques fonctionnaires civils proviennent de contributions livrées directement aux dites personnes sans être portées au budget général.

DETTE PUBLIQUE AU 1<sup>er</sup> JANVIER 1888 (en marks).

|                         |            |
|-------------------------|------------|
| Dette intérieure.....   | 8,220,100  |
| Dettes extérieures..... | 61,690,038 |
| Total des dettes.....   | 69,910,138 |

ARMÉE ET MARINE.

Les troupes finlandaises forment 9 bataillons de tireurs 22 officiers, à 4 employés et 552 hommes et comptent 4,993 hommes. 707 pilotes sont employés dans 113 stations, sur 16 phares et 7 bâtiments-phares.

COMMERCE EN 1885 (en marks d'or).

| Pays.                 | Importation. | Exportation. |
|-----------------------|--------------|--------------|
| Russie.....           | 47,100,000   | 34,100,000   |
| Allemagne.....        | 24,300,000   | 5,200,000    |
| Grande-Bretagne.....  | 11,500,000   | 13,600,000   |
| Suède et Norvège..... | 8,000,000    | 7,300,000    |
| France.....           | 200,000      | 5,900,000    |
| Espagne.....          | 400,000      | 5,200,000    |
| Danemark.....         | 600,000      | 2,900,000    |
| Pays-Bas.....         | 100,000      | 2,100,000    |
| Belgique.....         | 300,000      | 1,100,000    |
| Italie.....           | 600,000      | 100,000      |
| Portugal.....         | 600,000      | 100,000      |
| Brsil.....            | 2,300,000    | »            |
| tats-Unis.....        | 1,200,000    | »            |
| Indes orientales..... | 1,000,000    | »            |
| — occidentales.....   | 200,000      | »            |
| Afrique.....          | »            | 100,000      |
| Total.....            | 98,400,000   | 77,400,000   |

## NAVIGATION EN 1886.

| Pavillon.      | Chargés. |           | Sur lest. |           | Total. |           |
|----------------|----------|-----------|-----------|-----------|--------|-----------|
|                | Navires. | Tonneaux. | Nav.      | Tonneaux. | Nav.   | Tonneaux. |
| Finlandais...  | 6,433    | 848,380   | 2,900     | 325,944   | 9,333  | 1,774,324 |
| Russe.....     | 618      | 20,769    | 455       | 39,670    | 1,073  | 60,439    |
| Étranger....   | 587      | 172,673   | 1,051     | 392,103   | 1,638  | 564,776   |
| Tot.: entrées. | 7,635    | 1,041,822 | 4,406     | 757,717   | 12,044 | 1,799,539 |
| Finlandais...  | 8,089    | 982,448   | 898       | 166,350   | 8,987  | 1,118,798 |
| Russe.....     | 609      | 46,828    | 132       | 5,849     | 741    | 52,677    |
| Étranger....   | 1,334    | 471,443   | 157       | 46,690    | 1,511  | 518,133   |
| Tot.: sorties. | 10,052   | 1,470,719 | 1,187     | 218,889   | 11,239 | 1,689,608 |

## EFFECTIF DE LA MARINE MARCHANDE EN 1887.

1,750 navires à voiles jaugeant 247,337 tonneaux et 301 vapeurs de 17,692 tonneaux d'une force collective de 7,692 chevaux, total, 2,051 navires jaugeant 265,029 tonneaux.

## CHEMINS DE FER EN 1887.

Il y avait en exploitation 1,586 kilomètres.

## POSTES EN 1886.

Nombre des bureaux 255. Nombre des lettres et cartes postales arrivées 3,397,175, des échantillons et imprimés arrivés 634,491, des journaux 5,196,479.

## SAN-SALVADOR (RÉPUBLIQUE DE).

Superficie: 18,906 kilomètres carrés. — Population: les uns l'évaluent à 430,000, les autres à 755,000 habitants. — Capitale San-Salvador, 40,000 habitants.

FINANCES. — *Compte de 1884* (en dollars).

## Recettes.

|                |           |
|----------------|-----------|
| Dépenses.....  | 1,300,000 |
| Monopoles..... | 1,125,000 |

SAN-SALVADOR. — NAVIGATION

1017

|                            |           |
|----------------------------|-----------|
| Postes et télégraphes..... | 48,000    |
| Dépôts.....                | 426,000   |
| Solde de compte.....       | 59,000    |
| Emprunts divers.....       | 4,035,000 |
| Recettes diverses.....     | 374,000   |
| Total.....                 | 4,067,000 |

Dépenses.

|  |           |
|--|-----------|
| Pouvoir exécutif.....                  | 20,000    |
| — législatif.....                      | 22,000    |
| Ministère des affaires étrangères..... | 48,000    |
| — des finances.....                    | 784,000   |
| — de la guerre.....                    | 558,000   |
| — de la justice et bienfaisance.....   | 427,000   |
| — de l'instruction publique.....       | 439,000   |
| — de l'intérieur.....                  | 385,000   |
| Autres dépenses.....                   | 1,459,000 |
| Passif au fisc.....                    | 545,000   |
| Total.....                             | 4,057,000 |

COMMERCE EN 1883-84.

|                           | Importation. | Exportation. |
|---------------------------|--------------|--------------|
| Grande-Bretagne.. . . . . | 857,000      | 2,424,000    |
| France.....               | 386,000      | 974,000      |
| Allemagne.....            | 262,000      | 818,000      |
| Italie.....               | 21,000       | 362,000      |
| États-Unis.....           | 623,000      | 4,443,000    |
| Colombie.....             | 305,000      | 31,000       |
| Autres pays.....          | 493,000      | 344,000      |
| Total.....                | 2,647,000    | 6,066,000    |

DETTE EN 1885.

3,046,198 dollars.

COMMERCE EN 1883-84.

Les articles d'exportation les plus importants étaient : le café (22,457,971 livres pour 3,363,511 dollars), l'indigo (2,082,600 livres pour 2,073,752 dollars), l'argent pour 270,000 dollars), le sucre brut (pour 149,000 dollars), l'argent monnayé (116,201 dollars), le baume de Pérou (pour 75,000 dollars), etc.

NAVIGATION EN 1884.

Entrés 371 navires (dont 268 vapeurs) jaugeant :

463,686 tonneaux, sortis 369 navires (dont 268 vapeurs) jaugeant 463,898 tonneaux.

## CHEMINS DE FER.

En exploitation 46 kilomètres.

## SAXE (ROYAUME DE).

Superficie: 14,867 kilomètres carrés. — Population fin 1875, 2,760,342 habitants; fin 1885, 3,182,003 habitants. — Capitale: Dresde, 246,086 habitants. Autres villes: Leipzig, 170,340 habitants; Chemnitz, 110,817 habitants. — La population est presque entièrement luthérienne.

## FINANCES (en marks).

*Budget ordinaire pour 1888.*

## Recettes (nettes).

## Domaines et autres biens de l'État :

|                                |                   |
|--------------------------------|-------------------|
| Forêts.....                    | 7,499,400         |
| Domaines.....                  | 487,405           |
| Houillères.....                | 668,650           |
| Manufacture de porcelaine..... | 365,000           |
| Chemins de fer.....            | 28,012,715        |
| Mines et usines.....           | 527,500           |
| Loterie, etc.....              | 4,592,234         |
| Comptabilité générale.....     | 1,551,000         |
| Autres recettes.....           | 189,638           |
| Impôts et droits :             |                   |
| Impôts directs.....            | 20,939            |
| Douanes, etc.....              | 19,580,432        |
| <b>Total.....</b>              | <b>83,358,314</b> |

## Dépenses.

## Dépenses générales :

|                   |           |
|-------------------|-----------|
| Liste civile..... | 2,940,000 |
| Apanages.....     | 392,036   |
| Musée royaux..... | 417,879   |

**SAXE-WEIMAR-EISENACK. — FINANCES 1019**

|                                  |                   |
|----------------------------------|-------------------|
| Dette publique, intérêts.....    | 22,276,423        |
| — — amortissements.....          | 8,705,972         |
| Rentes, etc.....                 | 407,060           |
| Diète.....                       | 126,900           |
| Administration générale.....     | 82,300            |
| Dépenses diverses.....           | 35,250            |
| Ministère général.....           | 191,535           |
| Justice.....                     | 3,586,232         |
| Intérieur.....                   | 9,887,167         |
| Culte et instruction.....        | 8,540,000         |
| Affaires étrangères.....         | 148,970           |
| Finances.....                    | 6,203,924         |
| Contributions matriculaires..... | 14,088,891        |
| Pensions.....                    | 3,291,589         |
| Dotations.....                   | 1,494,245         |
| Fonds de réserve.....            | 541,414           |
| Total.....                       | <u>83,358,314</u> |

*Budget extraordinaire de 1888 et 1889.*

**Recettes.**

|   |            |
|---|------------|
| Excédents de l'année 1884-85 et biens-meubles<br>de l'État..... | 28,744,500 |
|---|------------|

**Dépenses.**

|                      |            |
|----------------------|------------|
| Travaux publics..... | 28,744,500 |
|----------------------|------------|

**DETTE PUBLIQUE.**

Environ 659 millions de marks.

**SAXE-WEIMAR-EISENACK (GRAND-DUCHÉ DE).**

Superficie : 3,617 kilomètres carrés. — Population fin 1875, 292,923 habitants ; fin 1885, 313,946 habitants. — Capitale Weimar, 21,565 habitants.

**FINANCES. — Exercice 1887-1889 (en marks de 1 fr. 25).**

**Recettes annuelles.**

(Dont : domaine, 2,543,625 M. ; impôt foncier, 588,000 ; autres impôts directs, 1,675,050)..... 6,746,544

1020 Saxe-Cobourg-Gotha. — POPULATION

Dépenses annuelles.

(Dont : liste civile, 930,000; dette publique, 325,283; culte et instruction, 935,897)..... 6,746,544

DETTE PUBLIQUE EN 1889.

Près de 6 millions, mais l'actif du Trésor dépasse cette somme.

---

Saxe-Altenbourg (Duché de).

Superficie : 1,315 kilomètres carrés. — Population fin 1875, 145,844 habitants; fin 1885, 161,460 habitants. — Capitale : Altenbourg, 29,110 habitants.

FINANCES. — Budget de 1887-89 (en marks).

Recettes.

(Dont : provenant des domaines, 4,005,776; impôts divers, 811,462)..... 2,743,303

Dépenses.

(Dont : pour la dette, 73,745; la justice, 384,650; sciences et arts, 229,313; routes et chemins, 259,773)..... 2,732,680

Situation au 1<sup>er</sup> janvier 1886.

Actif..... 7,250,000  
Passif..... 4,312,000

Depuis 1874, le duc n'a plus de liste civile; elle est remplacée par les domaines qualifiés du fideicommiss.

---

Saxe-Cobourg-Gotha (Duché de).

Superficie : 1,970 kilomètres carrés. — Population fin 1875, 182,599 habitants; fin 1885, 198,829 habitants. — Gotha, 27,802 habitants; Cobourg, 16,210.

FINANCES. — *Budget de 1885-89* (en marks).

|   |           |
|---|-----------|
| Recettes communes (dont : domaines, net. 394,503. | 1,360,503 |
| Dépenses — .....                                  | 1,345,000 |

Le budget général est complété par deux budgets spéciaux.

|   |           |
|---|-----------|
| Recettes et dépenses spéciales à Cobourg..... | 1,030,500 |
| — — — à Gotha .....                           | 2,120,400 |

## DETTE.

|                                 |           |
|---------------------------------|-----------|
| Cobourg (l'actif défalqué)..... | 2,484,023 |
| Gotha ( id. ).....              | 2,601,858 |

## SAXE-MEININGEN (DUCHÉ DE).

Superficie : 2,466 kilomètres carrés. — Population fin 1875, 194,463 habitants; fin 1885, 214,884 habitants. — Capitale: Meiningen, 11,450 habitants.

FINANCES. — *Exercice 1887-1889* (en marks).

## Recettes.

|   |           |
|---|-----------|
| (Dont : provenant des domaines, 2,220,900; impôts directs, 1,225,200; impôts indirects, 299,000)..... | 5,550,920 |
|---|-----------|

## Dépenses.

|  |           |
|--|-----------|
| (dont : liste civile, 394,286; dette, 619,156; culte et instruction, 454,000)..... | 4,946,340 |
|--|-----------|

## DETTE PUBLIQUE EN 1884.

|                      |            |
|----------------------|------------|
| Passif.....          | 12,404,000 |
| Actif (environ)..... | 10,405,189 |

## SERBIE ROYAUME DE).

Superficie : 48.555 kilomètres carrés. — Population au 31 décembre 1878, 1,669,337 habitants ; évaluée en décembre 1886, à 1,970,032. Religion grecque orthodoxe. — Capitale : Belgrade, 36,177 habitants.

## FINANCES. — Budget de l'exercice de 1886-87.

(En dinars ou francs).

| <i>Recettes.</i>   | Francs.   | Francs.    |
|--|-----------|------------|
| <b>I. Impôts directs :</b>   |           |            |
| Impôt foncier.....   | 9,250,000 |            |
| — sur les constructions.....   | 750,000   |            |
| — sur le capital.....  | 750,000   |            |
| — sur l'industrie.....   | 700,000   |            |
| — sur le personnel.....  | 3,400,000 | 14,850,000 |
| Sur la circulation des capitaux.....   |           | 2,400,000  |
| Impôts additionnels : pour le remboursement de la dette de l'État.....   | 4,780,000 |            |
| Centimes additionnels.....   | 4,250,000 | 6,030,000  |
| <b>II. Impôts indirects :</b>  |           |            |
| Douane.....  | 4,500,000 |            |
| Taxes de consomm. (sucre, 750,000 f., café, 380,000 f., bière, 530,000 f.)...  | 4,660,000 |            |
| Régales (sel, 400,000 f., éclairage, pétrole, 650,000 f., alcool, 180,000 fr., allumet., 120,000 f., mines, 50,000 f.)..   | 4,400,000 |            |
| Taxes sur les loyers des auberges....  | 360,000   |            |
| Monopoles (tabac, 2,350,000 f., poudres, 150,000 f., imprimerie, 150,000 f.)..   | 2,650,000 | 10,570,000 |
| <b>III. Taxes :</b>  |           |            |
| Tribunaux et administrations.....  | 2,100,000 |            |
| Forêts et autres.....  | 100,000   | 2,200,000  |
| <b>IV. Revenus de l'État :</b>   |           |            |
| Domaines, 300,000 f. forêts, 100,000 f., Crédit foncier, 300,000 f., imprimerie de l'État, 350,000 f., postes et télégraphes, 800,000 f., primes et participations, 50,000 f., monnaie, 50,000 f., poids et mesures, 20,000 f..... |           | 4,970,000  |

|   |                   |
|---|-------------------|
| V. Fonds :  |                   |
| Intérêts des fonds scolaires, 450,000 fr., des<br>fonds sanitaires, 450,000 fr. Ensemble..... | 600,000           |
| VI. Recettes diverses.....  | 4,140,000         |
| <b>Total.....</b>   | <b>42,760,000</b> |
| VII. Par dégrèvement du budget des dépenses :   |                   |
| Économies sur les annuités et les budgets des mi-<br>nistères.....                            | 1,700,000         |
| <b>Total des recettes.....</b>  | <b>44,460,000</b> |

**Dépenses.**

|  |            |
|--|------------|
|  | Francs.    |
| I. Liste civile.....                                       | 1,200,000  |
| II. Dette de l'État :                                      |            |
|  | Francs.    |
| Annuités des emprunts de ch. de fer..                      | 7,259,224  |
| — de la rente serbe 5 p. 100. .                            | 2,080,000  |
| — — des tabacs.....  | 2,195,063  |
| — de l'emprunt à lots.....                                 | 1,650,000  |
| — — russe.....   | 348,887    |
| — — agricole.....  | 450,000    |
| — — du Crédit fonc.  | 720,000    |
| — aux fonds sanit. et scolaire..                           | 600,000    |
|  | 45,303,174 |
| III. Dépenses particulières :                              |            |
| Assemblée nationale.....                                   | 100,000    |
| Conseil d'État.....  | 157,377    |
| Supplément de traitement au prési-<br>dent du Conseil..... | 5,052      |
| Personnel de la Cour royale.....                           | 16,167     |
|  | 278,596    |
| IV. Crédits généraux, pensions :                           |            |
| Crédit pour besoins extraordin. : etc..                    | 437,000    |
| V. Pensions et secours :                                   |            |
| Pensions.....  | 817,313    |
| Fonctionnaires en disponibilité.....                       | 28,073     |
| Secours.....   | 63,410     |
|  | 908,796    |
| VI. Budgets des différents mi-<br>nistères :               |            |
| Ministère de la justice et Cour des<br>comptes.....        | 1,837,208  |
| — de l'instruction publique et<br>des cultes.....          | 3,075,652  |
| — des affaires étrangères.....                             | 807,462    |
| — de l'intérieur.....                                      | 2,500,000  |

## SIAM. — POPULATION

|  |            |            |
|--|------------|------------|
| — des finances.....  | 1,430,489  |            |
| — des travaux publics.....                                     | 1,070,383  |            |
| — de la guerre.....  | 14,000,092 |            |
| — de l'économie nationale<br>(agriculture, commerce, etc)..... | 1,611,148  | 26,332,434 |
| Total des dépenses.....  |            | 44,460,000 |

## DETTE EN 1886.

213 millions de francs.

## ARMÉE.

Pied de paix, 13,000 hommes ; pied de guerre, 70,000 hommes.

## COMMERCE (en francs).

|           | Importation. | Exportation. |
|-----------|--------------|--------------|
| 1884..... | 43,398,859   | 39,968,706   |
| 1885..... | 40,472,989   | 37,615,299   |
| 1886..... | 42,029,379   | 40,718,677   |

Les principaux articles d'exportation : des porcs, des prunes sèches, des peaux, des moutons et des chèvres, des céréales, des vins, etc.

## CHEMINS DE FER EN EXPLOITATION.

517 kilomètres.

## TÉLÉGRAPHES EN 1886.

Longueur des lignes 2,841, des fils 4,130 kilomètres. Nombre des bureaux de l'État 114 ; dépêches expédiées : 478,110 dont 383,851 internes, 85,220 internationales, 7,592 dépêches de transit, 1,447 dépêches de service.

## SIAM (ROYAUME DE).

Superficie, environ 800,000 kilomètres carrés. — Population, 6 millions d'habitants. Capitale : Bangkok, 400,000 habitants, dont près de 200,000 Chinois.

## FINANCES.

Les revenus sont évalués par les uns à 20 millions, et par les autres à 75 millions de francs, dont les 5/6 proviendraient d'un impôt de capitation. Le reste consisterait en tribut des princes vassaux, en droits sur le sol cultivé, et principalement sur les plantations d'arbres. Les douanes, les droits de navigation et les amendes fournissent également leur contingent au Trésor. Le chiffre de vingt millions, paraît le plus vraisemblable.

## ARMÉE.

Quelques milliers d'hommes et une milice.

## MARINE MILITAIRE.

Elle se compose de 2 sloops de 1,620 tonneaux avec 18 canons, et 6 canonnières avec 23 canons.

## COMMERCE EN 1885 (en dollars).

|                  |           |
|------------------|-----------|
| Importation..... | 6,800,000 |
| Exportation..... | 9,400,000 |

## PRINCIPAUX ARTICLES D'EXPORTATION (VALEUR EN DOLLARS).

Riz, 6 millions de dollars; bois de teck, 445,329; poivre, 146,569; sésame, 129,575; bois de sapan, 167,568; peaux, 107,403; sucre, 147,180 dollars.

De plus, des poissons salés et séchés, de la soie brute, du bois de rose, du coton, des cornes, des nids d'oiseau, de l'ivoire, du bétail.

## NAVIGATION.

*Mouvement du port de Bangkok (Sorties) 1886.*

| Pavillon.        | Navires. | Tonneaux. |
|------------------|----------|-----------|
| Britannique..... | 216      | 147,165   |
| Siamois.....     | 56       | 37,902    |
| Allemand.....    | 31       | 10,757    |
| Italien.....     | 4        | 4,880     |
| Américain.....   | 3        | 4,723     |
| Suédois.....     | 3        | 4,416     |
| Français.....    | 4        | 4,332     |
| Néerlandais..... | 3        | 4,312     |

1026 SUÈDE ET NORVÈGE. — POPULATION

|                 |       |         |
|-----------------|-------|---------|
| Danois.....     | 1     | 863     |
| Autrichien..... | 1     | 691     |
|                 | <hr/> | <hr/>   |
| Total 1886..... | 322   | 205,046 |
| — 1885.....     | 337   | 204,415 |

EFFECTIF DE LA MARINE MARCHANDE.

39 navires à voiles de construction européenne jaugeant environ 15000 tonneaux et 3 petits vapeurs de 996 tonneaux, sans compter un grand nombre de navires de construction indigène et de moindres dimensions.

---

SUÈDE ET NORVÈGE (ROYAUMES DE).

UNION DYNASTIQUE.

1<sup>o</sup> SUÈDE.

Superficie : 442,818 kilomètres carrés (Statistik Thidskrift). — Population évaluée en décembre 1887 à 4,734,901, recensée en 1880, 4,565,668 habitants ; en 1750, 1,763,338 ; en 1800, 2,347,207 ; en 1870, 4,168,525 d'après M. Sidenbladh : *Schweden*. — Capitale : Stockholm, 223,063 habitants. Autres villes : Gothenbourg, 92,805, Malmœ, 45,346 ; Norrkœping, 28,993.

ÉMIGRATION.

En 1883, 31,600 ; en 1884, 25,560 ; 1885, 23,493 ; 1886, 32,889 individus.

FINANCES (en couronnes de 1 fr. 40.)

*Budget de l'année 1889.*

*Recettes brutes.*

|   |           |
|---|-----------|
| Excédents des exercices antérieurs..... | 3,472,000 |
| Recettes ordinaires :                   |           |
| Impôt foncier.....                      | 4,435,000 |
| Droits de tonnage.....                  | 1,200,000 |

|                                       |            |
|---------------------------------------|------------|
| Domaines en ferme.....                | 2,700,000  |
| Cote personnelle.....                 | 665,000    |
| Chemins de fer (recettes nettes)..... | 6,000,000  |
| Télégraphes.....                      | 1,200,000  |
| Forêts.....                           | 1,600,000  |
| Recettes diverses.....                | 1,129,000  |
| Recettes extraordinaires :            |            |
| Douanes.....                          | 36,000,000 |
| Postes.....                           | 6,580,000  |
| Papier timbre.....                    | 3,500,000  |
| Impôt sur l'eau-de-vie.....           | 15,000,000 |
| — sur le sucre de betteraves.....     | 250,000    |
| — sur le revenu.....                  | 3,600,000  |
| Recettes diverses.....                | 350,000    |
| Total des recettes.....               | 87,681,000 |

**Dépenses.**

|  |            |
|--|------------|
| Dépenses ordinaires :  |            |
| Maison du roi.....   | 1,338,000  |
| Justice.....   | 3,814,700  |
| Affaires étrangères.....   | 613,800    |
| Armée.....   | 19,885,750 |
| Marine.....  | 6,113,303  |
| Intérieur.....   | 4,676,749  |
| Culte, instruction.....  | 11,472,209 |
| Pensions.....  | 2,920,400  |
| Finances :   |            |
| Douanes.....   | 2,453,000  |
| Postes.....  | 6,405,000  |
| Contrôle des accises.....  | 450,000    |
| Télégraphes.....   | 1,200,000  |
| Forêts.....  | 681,000    |
| Autres dépenses.....   | 3,469,500  |
| Dépenses extraordinaires :   |            |
| Armée et flotte.....   | 1,794,947  |
| Dépenses diverses.....   | 7,573,642  |
| Comptoir de la dette publique.....                                 | 10,955,000 |
| Construction d'un palais pour la Diète et la banque de l'État..... | 250,000    |
| Rachat de rentes foncières.....                                    | 1,000,000  |
| Fonds de roulement de l'État.....                                  | 614,000    |
| Total des dépenses.....  | 87,681,000 |

Non seulement la plus grande partie des troupes de terre, mais encore un grand nombre de fonctionnaires

ecclésiastiques reçoivent leurs appointements soit en entier soit en partie du produit de certaines terres domaniales, qui n'est pas porté au budget. Les dépenses pour l'instruction publique sont en grandes parties supportées par les communes et les représentations provinciales (landsting).

#### DETTE PUBLIQUE EN 1888.

(contractée exclusivement pour la construction de chemins de fer).

|                        |             |
|------------------------|-------------|
| Dettes intérieure..... | 21,229,800  |
| Dettes extérieure..... | 224,737,903 |
| Total de la dette..... | 245,967,703 |

#### ARMÉE.

*Effectif des troupes enrôlées et cantonnées en 1888.*  
(Sans les officiers et les employés.)

|                 | Troupes   |             |
|-----------------|-----------|-------------|
|                 | enrôlées. | cantonnées. |
| Infanterie..... | 2,969     | 23,100      |
| Cavalerie.....  | 1,066     | 3,557       |
| Artillerie..... | 4,217     | »           |
| Génie.....      | 894       | »           |
| Train.....      | 277       | »           |
| Totaux.....     | 9,423     | 26,657      |
|                 | 36,080    |             |

*Aperçu du total de l'armée suédoise en 1888.*

|                         | Canons<br>de<br>campag. |     | Chevaux. |
|-------------------------|-------------------------|-----|----------|
|                         |                         |     |          |
| Généraux.....           | 9                       | »   | 38       |
| Corps d'état-major..... | 41                      | »   | 76       |
| Génie.....              | 974                     | »   | 30       |
| Artillerie.....         | 4,520                   | 246 | 1,155    |
| Cavalerie.....          | 4,974                   | »   | 4,626    |
| Infanterie.....         | 27,468                  | »   | 213      |
| Train.....              | 303                     | »   | 40       |
| Total.....              | 38,289                  | 246 | 6,178    |

Troupes de conscription (bevaring).

|                    |                |     |      |
|--------------------|----------------|-----|------|
| Génie.....         | 1,333          |     |      |
| Artillerie.....    | 7,176          |     |      |
| Cavalerie.....     | 3,711          |     |      |
| Infanterie.....    | 139,067        |     |      |
| Train.....         | 5,000          |     |      |
| Total.....         | <u>156,288</u> |     |      |
| Total général..... | 194,577        | 246 | 6178 |

MARINE MILITAIRE EN 1888.

*Vapeurs.*

|   | Chev.         | Can.       | Équip.       |
|---|---------------|------------|--------------|
| 1 canonnière cuirassée de 1 <sup>re</sup> classe... | 3,100         | 6          | 111          |
| 4 — de 2 <sup>e</sup> — ...                         | 1,570         | 8          | 320          |
| 10 — de 3 <sup>e</sup> — ...                        | 1,190         | 10         | 378          |
| 9 chaloupes canonnières de 1 <sup>re</sup> — ...    | 6,820         | 18         | 635          |
| 7 — de 2 <sup>e</sup> — ...                         | 910           | 7          | 308          |
| 1 vaisseau-école.....                               | 800           | 16         | 93           |
| 1 frégate.....                                      | 1,400         | 16         | 316          |
| 3 corvettes.....                                    | 4,030         | 27         | 697          |
| 3 avisos.....                                       | 1,300         | »          | 134          |
| 1 navire torpilleur-école.....                      | 160           | »          | 47           |
| 4 torpilleurs de 1 <sup>re</sup> classe.....        | 2,520         | »          | 48           |
| 7 — de 2 <sup>e</sup> — ...                         | 2,510         | »          | 84           |
| 7 — de 3 <sup>e</sup> — ...                         | 570           | »          | 35           |
| 6 transports.....                                   | 470           | »          | 49           |
| <u>64 vapeurs.....</u>                              | <u>27,350</u> | <u>108</u> | <u>3,255</u> |

*Navires à voiles.*

|                                |          |           |            |
|--------------------------------|----------|-----------|------------|
| 2 corvettes.....               | »        | 34        | 612        |
| 4 bricks.....                  | »        | 8         | 242        |
| <u>6 navires à voiles.....</u> | <u>»</u> | <u>42</u> | <u>854</u> |

COMMERCE EN 1886 (en couronnes).

|                | Importat. | Exportat. |
|----------------|-----------|-----------|
| Norvège.....   | 22,823    | 11,461    |
| Finlande.....  | 6,566     | 4,153     |
| Russie.....    | 19,752    | 3,551     |
| Danemark.....  | 42,492    | 25,738    |
| Allemagne..... | 92,286    | 20,797    |
| Pays-Bas.....  | 6,072     | 9,260     |
| Belgique.....  | 9,087     | 7,330     |

|                         |                |                |
|-------------------------|----------------|----------------|
| Grande-Bretagne.....    | 77,281         | 110,934        |
| France.....             | 6,761          | 20,857         |
| Portugal.....           | 1,174          | 1,235          |
| Espagne.....            | 1,220          | 5,856          |
| Méditerranée.....       | 1,065          | 2,090          |
| États-Unis.....         | 8,682          | 2,634          |
| Indes occidentales..... | 1,332          | 41             |
| Bésil.....              | 1              | 224            |
| Cap.....                | »              | 446            |
| Australie.....          | 3,142          | 1,640          |
| Asie orientale.....     |                |                |
| Autres pays.....        | 1,630          | 169            |
| <b>Total.....</b>       | <b>301,366</b> | <b>228,398</b> |
| —.....                  | 340,003        | 246,271        |
| —.....                  | 325,817        | 238,612        |

## NAVIGATION EN 1886.

| Pavillons.        | Entrés.       |              | Dont chargés. |              |
|-------------------|---------------|--------------|---------------|--------------|
|                   | Nav.          | Tonn.        | Nav.          | Tonn.        |
| Suédois.....      | 11,821        | 1,573        | 6,222         | 1,118        |
| Norvégien.....    | 1,803         | 476          | 745           | 161          |
| Etranger.....     | 11,925        | 2,362        | 3,816         | 906          |
| <b>Total.....</b> | <b>25,549</b> | <b>4,411</b> | <b>10,783</b> | <b>2,185</b> |
| Dont vapeurs..... | 10,929        | 3,005        | 4,530         | 1,662        |
| Pavillons.        | Sortis.       |              | Dont chargés. |              |
|                   | Nav.          | Tonn.        | Nav.          | Tonn.        |
| Suédois.....      | 10,652        | 1,599        | 8,351         | 1,290        |
| Norvégien.....    | 2,022         | 480          | 1,347         | 417          |
| Etranger.....     | 11,803        | 2,370        | 6,071         | 1,598        |
| <b>Total.....</b> | <b>24,477</b> | <b>4,449</b> | <b>15,769</b> | <b>3,305</b> |
| Dont vapeurs..... | 11,134        | 3,024        | 4,544         | 1,984        |

## EFFECTIF DE LA MARINE MARCHANDE.

|  | Nav. à voiles. |                | Vapeurs.   |                | Total.       |                |         |
|--|----------------|----------------|------------|----------------|--------------|----------------|---------|
|  | Nomb.          | Tonn.          | Nomb.      | Tonn.          | Nomb.        | Tonn.          |         |
| Navires employés.                        |                |                |            |                |              |                |         |
| {intérieur.                              | 1,407          | 63,458         | 721        | 38,052         | 2,128        | 101,510        |         |
| au com. {extérieur.                      | 1,638          | 326,383        | 201        | 79,680         | 1,839        | 406,063        |         |
| <b>Total au 1<sup>er</sup> jan. 1887</b> | <b>3,045</b>   | <b>389,841</b> | <b>922</b> | <b>117,732</b> | <b>3,967</b> | <b>507,573</b> |         |
| —  | 1886           | 3,163          | 418,854    | 921            | 116,357      | 4,084          | 535,211 |

CHEMINS DE FER EN EXPLOITATION EN 1887.

Chemins de fer { de l'État ..... 2,496 }  
 { des compagnies..... 4,892 } 7,388 kilom.

POSTES EN 1886.

Nombre des bureaux de poste : 2,103. Nombre des expéditions 101,149,095, dont 52,022,864 lettres et cartes postales, 9,462,185 imprimés et échantillons, 39,664,046 journaux.

TÉLÉGRAPHES DE L'ÉTAT EN 1887.

Longueur des lignes : 8,345 kilomètres dont 100 kilomètres de câbles sous-marins ; celle des fils 21,304 kilomètres ; nombre des bureaux : 179 (il y a en outre 234 bureaux de chemins de fer de l'État). Dépêches expédiées : 539,273 intérieures, 489,146 internationales, 161,287 en transit, total 1,189,706.

2<sup>e</sup> NORVÈGE.

Superficie : 322,963 kilomètres carrés. — Population, 1865, 1,701,478 habitants ; 1871, 1,760,000 ; 1875, 1,806,900 ; évaluation pour la fin de 1880, 1,913,500 habitants. — Capitale : Christiania, 128,302 habitants. — Autres villes : Bergen, 46,552 ; Trondhjem, 22,624.

ÉMIGRATION.

En 1885, 13,981 individus, en 1886, 15,158, en 1887, 20,741.

FINANCES (En couronnes de 1 fr. 40).

Compte de l'année finissant le 30 juin 1887.

Recettes brutes.

|                              |            |
|------------------------------|------------|
| Douanes.....                 | 19,495,600 |
| Impôts sur l'eau-de-vie..... | 2,594,400  |
| Impôt sur le malt.....       | 1,742,300  |
| Timbre, carte à jouer.....   | 461,600    |
| Droits de justice.....       | 1,024,300  |
| — de succession.....         | 232,800    |
| Biens de l'État ;            |            |
| Domaines et forêts.....      | 252,900    |

|  |            |
|--|------------|
| Mines.....   | 941,000    |
| Revenus de capitaux actifs.....                                | 2,165,700  |
| Postes.....  | 2,276,700  |
| Télégraphes.....   | 856,800    |
| Chemins de fer.....  | 6,038,400  |
| Université, enseignement, cultes.....                          | 1,290,100  |
| Produits des prisons, travaux des détenus.....                 | 318,100    |
| Hôpitaux, maisons d'aliénés.....                               | 756,000    |
| Recettes diverses.....   | 2,200,900  |
| Total des recettes ordinaires.....                             | 42,642,600 |
| Souscriptions locales pour construction de chemins de fer..... | 334,400    |
| Total.....   | 42,977,000 |

**Dépenses.**

|                                       |           |
|---------------------------------------|-----------|
| Liste civile et apanages.....         | 480,000   |
| Storting.....                         | 474,000   |
| Conseil d'État et ministères.....     | 1,243,600 |
| Culte, instruction publique.....      | 4,310,300 |
| Université, enseignement, cultes..... | 3,859,600 |
| Autres dépenses.....                  | 450,700   |
| Justice, police, etc. :               |           |
| Prisons.....                          | 664,100   |
| Service sanitaire.....                | 1,547,600 |
| Autres dépenses.....                  | 1,919,700 |
| Intérieur, savoir :                   |           |
| Administration.....                   | 259,900   |
| Agriculture, bétail, etc.....         | 416,000   |
| Pêches.....                           | 105,600   |
| Industrie, commerce.....              | 86,800    |
| Forêts.....                           | 215,800   |
| Postes.....                           | 2,407,900 |
| Télégraphes.....                      | 1,062,500 |
| Subvention aux communications.....    | 564,200   |
| Autres dépenses.....                  | 164,400   |
| Travaux publics, savoir :             |           |
| Exploitation des chemins de fer.....  | 5,733,300 |
| Chaussées, ponts, canaux.....         | 1,571,200 |
| Ports.....                            | 594,000   |
| Autres dépenses.....                  | 55,800    |
| Finances, savoir :                    |           |
| Douanes.....                          | 1,796,500 |
| Mines d'argent.....                   | 706,500   |
| Dette nationale, amortissements.....  | 744,600   |
| — — intérêts, etc.....                | 4,612,100 |

SUÈDE ET NORVÈGE. — MARINE

1033

|                                      |            |
|--------------------------------------|------------|
| Pensions.....                        | 506,400    |
| Autres dépenses.....                 | 690,700    |
| Armée.....                           | 6,654,400  |
| Marine.....                          | 2,601,900  |
| Affaires étrangères.....             | 622,500    |
| Dépenses accidentelles.....          | 126,400    |
|                                      | <hr/>      |
| Dépenses ordinaires.....             | 42,902,400 |
| Constructions de chemins de fer..... | 243,000    |
|                                      | <hr/>      |
| Total.....                           | 43,145,400 |

*Dette nationale au 30 juin 1887.*

|  |             |
|--|-------------|
| Passif.....  | 108,427,600 |
| Actif :  |             |
| Capitaux actifs administrés par le département des finances..... | 31,585,000  |
| Encaisse et arrérages.....                                       | 14,778,800  |
| Valeur des chemins de fer en exploitation (valeur nominale)..... | 92,843,900  |
|  | <hr/>       |
| Total de l'actif.....  | 139,207,700 |

ARMÉE.

750 officiers et 18,000 hommes de toute arme.

MARINE DE GUERRE EN 1887.

|  | Vapeurs. | Chevaux. | Canons. |
|--|----------|----------|---------|
| 4 monitors.....                              | 650      | 8        |         |
| 2 frégates.....                              | 900      | 78       |         |
| 1 corvette à pont couvert.....               | 250      | 16       |         |
| 1 — — ras.....                               | 80       | 12       |         |
| 2 canonnières de 1 <sup>re</sup> classe..... | 400      | 8        |         |
| 11 — — 2 <sup>e</sup> —.....                 | 600      | 10       |         |
| 17 — — 3 <sup>e</sup> —.....                 | 282      | 17       |         |
| 9 bateaux porte-torpilles.....               | 137      | »        |         |
| 1 vapeur (remorqueur).....                   | 80       | 2        |         |
|  | <hr/>    | <hr/>    |         |
| 48 vapeurs.                                  | 3,379    | 131      |         |
|  |          |          | Canons. |
| 1 corvette-école des mousses.....            |          |          | 8       |
| 1 brick-école des mousses.....               |          |          | 4       |
| En outre :                                   |          |          |         |
| 1 frégate-école d'artillerie.                |          |          |         |
| 1 corvette de logement.                      |          |          |         |
| 2 transports.                                |          |          |         |
| <hr/>  |          |          | <hr/>   |
| 50 navires.                                  |          |          | 162     |

## COMMERCE EN 1887 (en couronnes).

| Pays.                   | Importation. | Exportation. |
|-------------------------|--------------|--------------|
| Grande-Bretagne.....    | 35,368,000   | 34,588,000   |
| Allemagne.....          | 34,950,000   | 13,817,000   |
| Suède.....              | 16,982,000   | 14,455,000   |
| Russie et Finlande..... | 14,873,000   | 2,928,000    |
| Danemark.....           | 8,825,000    | 4,664,000    |
| Espagne.....            | 359,000      | 9,951,000    |
| France.....             | 3,419,000    | 7,558,000    |
| Hollande.....           | 4,970,000    | 5,400,000    |
| Belgique.....           | 3,827,000    | 5,484,000    |
| Autriche, Italie.....   | 205,000      | 4,020,000    |
| Portugal.....           | 4,127,000    | 648,000      |
| États-Unis.....         | 7,185,000    | 1,108,000    |
| Autres pays.....        | 1,574,000    | 2,307,000    |
| Total 1887.....         | 133,694,000  | 106,628,000  |
| — 1886.....             | 135,169,000  | 102,844,000  |

## NAVIGATION EN 1886.

| Arrivages.   | Navires norvégiens. |           | Navires étrangers. |           | Total.  |           |
|--------------|---------------------|-----------|--------------------|-----------|---------|-----------|
|              | Nombre.             | Tonneaux. | Nomb.              | Tonneaux. | Nombre. | Tonneaux. |
| Chargés....  | 3,196               | 770,587   | 2,191              | 587,283   | 5,387   | 1,357,870 |
| Sur lest.... | 2,964               | 716,294   | 2,358              | 242,114   | 5,822   | 958,408   |
| Ensemble.    | 6,160               | 1,486,881 | 5,049              | 829,397   | 11,209  | 2,316,278 |
| Départs :    |                     |           |                    |           |         |           |
| Chargés....  | 5,513               | 1,253,064 | 4,583              | 681,543   | 10,096  | 1,934,607 |
| Sur lest.... | 705                 | 283,400   | 477                | 158,054   | 1,182   | 441,454   |
| Ensemble.    | 6,218               | 1,536,464 | 5,060              | 839,597   | 11,278  | 2,376,061 |

## EFFECTIF DE LA MARINE MARCHANDE.

(En register tons.)

Au 1<sup>er</sup> janvier 1886, 6,664 navires jaugeant 1,563,020 tonneaux, avec 58,624 hommes d'équipage.

Au 1<sup>er</sup> janvier 1887, 7,444 navires jaugeant 1,524,076 tonneaux, avec 57,038 hommes d'équipage.

La flottille à vapeur de la Norvège se composait en 1886, sans compter les vapeurs du gouvernement, de 502 navires d'une force collective de 22,854 chevaux et d'un tonnage de 113,135 tons.

## CHEMINS DE FER EN 1888.

Longueur des lignes en exploitation : 1,562 kilomètres.

## POSTES EN 1887.

Nombre des bureaux : 1,217.

|                    | Nombre des |                         |                      |            |
|--------------------|------------|-------------------------|----------------------|------------|
|                    | lettres.   | dont lettres de valeur. | contenant couronnes. | joursaux.  |
| Service intérieur. | 15,801,662 | 1,319,751               | 186,696,537          | 20,434,226 |
| — extérieur        |            |                         |                      |            |
| expédiés.          | 2,694,811  | 47,464                  | 7,999,244            | 378,697    |
| — arrivés..        | 3,225,842  | 10,979                  | 5,409,106            | 519,741    |
| Total...           | 21,722,315 | 1,378,194               | 200,104,887          | 21,332,664 |

## TÉLÉGRAPHES.

Télégraphes de l'État à la fin de 1887 : Longueur des lignes 7,494, celle des fils 13,987 kilomètres. Nombre des bureaux : 149. Nombre des dépêches envoyées à l'intérieur 442,660, à l'étranger 172,621, reçues de l'étranger 214,215, en transit 274 ; total 829,770. — Télégraphes des chemins de fer à la fin de 1887 : Nombre des bureaux 179, longueur des lignes 1,583, des fils 2,531 kilomètres. Nombre des dépêches 31,811.

## SUISSE (RÉPUBLIQUE FÉDÉRALE DE).

Superficie : 41,418 kilomètres carrés. — Population en décembre 1880, 2,846,104 habitants. — Capitale : Berne, 47,793 habitants. Autres villes : Zurich, 84,785 ; Genève, 71,453 ; Bâle, 68,992 ; Lausanne, 31,856 ; La Chaux de Fonds, 23,621.

## Détails par cantons (décembre 1880).

| Cantons.    | Superficie en kilomét. carrés. | Population. |
|-------------|--------------------------------|-------------|
| Zurich..... | 1,724.7                        | 317,476     |
| Berne.....  | 6,889.0                        | 532,164     |

1936

## SUISSE. — FINANCES

|                               |          |           |
|-------------------------------|----------|-----------|
| Lucerne.....                  | 1,500.8  | 134,806   |
| Uri.....                      | 1,076.0  | 23,694    |
| Schwyz.....                   | 908.5    | 51,235    |
| Unterwalden-le-Haut.....      | 474.8    | 15,356    |
| Unterwalden-le-Bas.....       | 290.5    | 11,992    |
| Glaris.....                   | 691.2    | 34,213    |
| Zug.....                      | 239.2    | 22,994    |
| Fribourg.....                 | 1,669.0  | 115,400   |
| Soleure.....                  | 783.6    | 80,424    |
| Bâle-Ville.....               | 35.8     | 65,101    |
| Bâle-Campagne.....            | 421.6    | 59,274    |
| Schaffhouse.....              | 294.2    | 38,348    |
| Appenzell-Rh. Extérieure..... | 260.6    | 51,958    |
| — Intérieure.....             | 159.0    | 12,841    |
| Saint-Gall.....               | 2,019.0  | 210,491   |
| Grisons.....                  | 7,184.8  | 96,991    |
| Argovie.....                  | 1,404.0  | 198,645   |
| Thurgovie.....                | 988.0    | 99,552    |
| Tessin.....                   | 2,218.4  | 130,777   |
| Vaud.....                     | 3,222.8  | 238,730   |
| Valais.....                   | 5,247.1  | 406,216   |
| Neuchâtel.....                | 807.8    | 403,732   |
| Genève.....                   | 279.4    | 101,596   |
| Suisse.....                   | 41,389.8 | 2,846,102 |

dont 2,030,792 parlent allemand, 608,007 français, 161,923 italiens, 38,705 romanche, 6,675 d'autres langues.

## ÉMIGRATION.

Voir dans l'*Annuaire* de 1888 des détails complets sur l'émigration de 1886.

En 1887, l'émigration a été de 7,558 individus, dont 6,448 ont émigré dans l'Amérique du Nord, 1,076 dans l'Amérique du Sud, 29 en Australie et 5 en Afrique.

## FINANCES. (En francs.)

*Compte pour 1887.**Recettes.*

|   |         |
|---|---------|
| Produit des immeubles.....                          | 232,134 |
| — des capitaux.....                                 | 660,041 |
| — des capitaux d'exploitation et de subvention..... | 242,018 |

|  |                   |
|--|-------------------|
| Administration générale (Chancellerie fédérale et tribunal fédéral)..... | 21,184            |
| Département politique.....   | 23,205            |
| — intérieur.....   | 94,727            |
| Justice, police.....   | 867               |
| Militaire.....   | 5,177,788         |
| Finances et douanes, savoir :  |                   |
| Poudres.....   | 613,839           |
| Monnaie.....   | 1,563,364         |
| Taxe militaire.....  | 1,332,344         |
| Billets de banque.....   | 141,850           |
| Administration des douanes.....  | 24,632,285        |
| Commerce, agriculture.....   | 176,229           |
| Postes et chemins de fer, savoir :                                       |                   |
| Postes.....  | 21,103,869        |
| Télégraphes et téléphones.....   | 3,531,599         |
| Chemins de fer.....  | 34,670            |
| Recettes imprévues.....  | 4,959             |
| <b>Total.....</b>  | <b>59,586,972</b> |

**Dépenses.**

|  |                   |
|--|-------------------|
| Intérêts et amortissements de la dette publique..... | 1,867,943         |
| Administration générale, savoir :                    |                   |
| Conseil national.....                                | 195,630           |
| Conseil des États.....                               | 16,010            |
| Conseil fédéral.....                                 | 85,500            |
| Chancellerie fédérale.....                           | 343,579           |
| Tribunal fédéral.....                                | 148,080           |
| Département politique.....                           | 377,399           |
| Département intérieur, savoir :                      |                   |
| Bureau de statistique.....                           | 50,850            |
| Ecole polytechnique.....                             | 603,727           |
| Constructions.....                                   | 3,326,404         |
| Autres dépenses.....                                 | 293,779           |
| Justice, police.....                                 | 53,041            |
| Militaire.....                                       | 21,157,204        |
| Finances et douanes.....                             | 4,393,414         |
| Commerce, agriculture.....                           | 1,215,677         |
| Postes et chemins de fer, savoir :                   |                   |
| Postes.....  | 19,571,324        |
| Télégraphes et téléphones.....                       | 2,893,992         |
| Chemins de fer.....                                  | 208,492           |
| Dépenses imprévues.....                              | 27,951            |
| <b>Total des dépenses.....</b>                       | <b>56,829,996</b> |
| <b>Excédent des recettes.....</b>                    | <b>2,756,976</b>  |

*Passif et actif de la Confédération au 1er janvier 1888.*

|  |            |                   |
|--|------------|-------------------|
| Actif de l'État.....                       |            | 78,002,798        |
| Passif de l'État.....                      |            | 38,984,982        |
| Emprunts de l'État.....                    | 31,247,000 |                   |
| Fonds de réserve des monnaies...           | 1,198,969  |                   |
| Obligations de coupons échus.....          | 3,880,785  |                   |
| Emprunt pour le fonds d'amortissement..... | 458,228    |                   |
| Emprunt pour l'affaire de l'alcool..       | 2,200,000  |                   |
| Exédent de l'actif.....                    |            | <u>39,017,816</u> |

## EFFECTIF DE L'ARMÉE SUISSE (1888).

|  | Ligne.         | Landwer.      | Total.          |
|--|----------------|---------------|-----------------|
| État-major général et états-major des troupes..... | 772            | 198           | 970             |
| Infanterie.....                                    | 93,403         | 65,988        | 159,391         |
| Cavalerie.....                                     | 2,946          | 2,724         | 5,670           |
| Artillerie et train.....                           | 17,581         | 9,047         | 26,628          |
| Génie.....   | 4,958          | 1,515         | 6,473           |
| Troupes sanitaires.....                            | 1,866          | 619           | 2,485           |
| Troupes d'administration.....                      | 1,130          | 157           | 1,287           |
| Officiers et sous-officiers en disponibilité.....  | 375            | »             | 375             |
| Total. Etats et troupes.....                       | <u>123,031</u> | <u>80,248</u> | <u>203,279.</u> |

## COMMERCE

*Commerce spécial en 1887 par pays de provenance et de destination (francs).*

|                             | Importations. | Exportations. |
|-----------------------------|---------------|---------------|
| Allemagne.....              | 263,647,000   | 164,868,000   |
| France.....                 | 211,777,000   | 130,617,000   |
| Italie.....                 | 116,941,000   | 65,122,000    |
| Grande-Bretagne.....        | 46,368,000    | 103,351,000   |
| Autriche-Hongrie (1).....   | 88,389,000    | 38,169,000    |
| Belgique.....               | 25,037,000    | 10,275,000    |
| Russie et l'Asie russe..... | 18,036,000    | 7,893,000     |
| Pays-Bas.....               | 7,314,000     | 3,866,000     |
| Reste de l'Europe.....      | 4,676,000     | 22,709,000    |
| États-Unis.....             | 29,327,000    | 80,327,000    |

(1) Y compris la Bosnie et l'Herzégovine.

## SUISSE. — POSTES

1039

|                                      |             |             |
|--------------------------------------|-------------|-------------|
| Reste de l'Amérique.....             | 3,726,000   | 16,484,000  |
| Asie (sans les possessions russes).. | 5,675,000   | 21,634,000  |
| Afrique.....                         | 13,623,000  | 3,918,000   |
| Australie et Polynésie.....          | 2,499,000   | 1,310,000   |
| Total.....                           | 837,035,000 | 671,093,000 |

*Commerce d'après la nature des marchandises.*

| Marchandises.                                     | Importations. | Exportations. |
|---|---------------|---------------|
| Produits de l'agriculture.....                    | 6,473,000     | 505,000       |
| Boissons fermentées.....                          | 30,981,000    | 2,165,000     |
| Denrées diverses.....                             | 181,459,000   | 72,128,000    |
| Animaux et produits en provenant.                 | 56,783,000    | 22,596,000    |
| Minerais et produits s'y rapportant.              | 34,218,000    | 2,627,000     |
| Métaux.....                                       | 39,684,000    | 5,161,000     |
| Cuir.....   | 25,357,000    | 7,822,000     |
| Matières textiles et filés.....                   | 282,266,000   | 376,749,000   |
| Bois et ouvrages en bois.....                     | 19,611,000    | 11,919,000    |
| Poteries et verreries.....                        | 5,603,000     | 790,000       |
| Objets en métal et machines.....                  | 15,471,000    | 106,459,000   |
| Confections, articles de modes.....               | 25,877,000    | 5,866,000     |
| Papier.....                                       | 4,892,000     | 4,133,000     |
| Objets d'art et de science.....                   | 9,254,000     | 5,612,000     |
| Engrais, rognures.....                            | 5,165,000     | 1,810,000     |
| Drogueries, matières chimiques et colorantes..... | 29,982,000    | 13,512,000    |
| Résines, huiles.....                              | 8,602,000     | 549,000       |
| Objets divers.....                                | 10,606,000    | 1,513,000     |
| Total des marchandises.....                       | 792,284,000   | 641,918,000   |
| Métaux précieux.....                              | 44,751,000    | 29,175,000    |
| Total.....  | 837,035,000   | 671,093,000   |

## CHEMINS DE FER EN EXPLOITATION EN 1886.

Longueur des lignes 2,912 kilomètres. En outre, des compagnies étrangères possèdent sur le territoire suisse des lignes d'une longueur de 63 kilomètres.

## POSTES EN 1887.

Nombre des bureaux 816, des dépôts de lettres 2,206, des bureaux à l'étranger 19. Nombre des employés 6,243.  
Nombre des expéditions:

## INTERNES.

|                                  |                 |
|----------------------------------|-----------------|
| Lettres et cartes postales.....  | 61,004,268      |
| — officielles.....               | 6,880,445       |
| Imprimés, échantillons, etc..... | 16,292,656      |
| Colis postaux.....               | 8,828,127       |
| Assignations postales..          | 2,488,221       |
| Valeur.....                      | Fr. 275,410,943 |

## INTERNATIONALES.

|                                 |                |
|---------------------------------|----------------|
| Lettres et cartes postales..... | 30,651,127     |
| Imprimés, échantillons.....     | 13,576,430     |
| Journaux.....                   | 65,805,033     |
| Colis postaux.....              | 2,649,474      |
| Assignations postales.....      |                |
| Valeur.....                     | Fr. 33,653,038 |

## TÉLÉGRAPHES EN 1887.

Longueur des lignes 7,060, des fils 17,102 kilomètres.  
 Nombre des bureaux 1,363, des employés 1807, des dépêches 3,331,155, dont 1,816,524 dépêches internes expédiées, 1,008,097 internationales (expédiées et arrivées), 396,037 en transit et 110,497 dépêches de service. Recettes 3,531,598, dépenses 2,893,992 francs.

## TURQUIE (EMPIRE DE).

## SUPERFICIE ET POPULATION.

On évalue la superficie de la Turquie à environ 3 millions 500,000 kilomètres carrés, ainsi répartis :

|  | Kilom. carrés. | Population. |
|--|----------------|-------------|
| Possessions immédiates en Europe.          | 166,000        | 4,600,000   |
| Roumélie orientale, province autonome..... | 35,387         | 751,000     |
| Bulgarie, principauté tributaire....       | 63,972         | 1,859,000   |
| Possessions immédiates en Asie....         | 1,882,278      | 17,500,000  |
| Samos, principauté tributaire.....         | 550            | 37,080      |
| Villayet de Tripoli.....                   | 892,050        | 1,010,000   |
| Khédivat d'Égypte..                        | 458,676        | 5,200,000   |

Capitale : Constantinople, 600,000 habitants. — Autres villes : Salonique, 60 à 80,800 ; Andrinople, 60 à 62,000 ; Philoppopolis, 30,000 ; Smyrne, 150,000 ; Damas, 150,000 ; Alep, 70,000 ; Beyrouth, 70,000 ; Brousse, 60,000 ; Erzeroum, 60,000 ; Kaisarié, 60,000, Trébizonde, 50,000 ; Bagdad, 40,000 ; Diarbékir, 40,000 ; Mossoul, 40,000 ; Ourfax, 40,000 ; Jérusalem, 28,000 habitants.

## FINANCES.

On évalue en gros le budget de 1888 à 1,750 millions de piastres turques, monnaie qui vaut 22 centimes 1/2, nous reproduisons le budget de l'année 1296 (1880-1881), pour pouvoir énumérer les impôts et taxes en vigueur :

## Recettes.

|   | Piastres      |
|---|---------------|
| Verghi (impôt sur le revenu foncier).....       | 225,000,000   |
| Taxe de l'exonération militaire.....            | 46,000,000    |
| Dîmes.....                                      | 500,000,000   |
| Douanes.....                                    | 480,000,000   |
| Taxe sur les moutons.....                       | 165,000,000   |
| Tabac.....                                      | 100,000,000   |
| Droits divers.....                              | 96,993,000    |
| Propriétés de l'État.....                       | 5,200,000     |
| Forêts.....                                     | 6,070,000     |
| Salines et mines.....                           | 72,309,000    |
| Postes.....                                     | 6,300,000     |
| Télégraphes.....                                | 15,700,000    |
| Recettes de la marine.....                      | 36,505,000    |
| — du ministère de la guerre.....                | 28,500,000    |
| — de la grande maîtrise et de l'artillerie..... | 4,009,000     |
| Droits sanitaires.....                          | 5,135,000     |
| Tribut de l'Égypte.....                         | 76,500,000    |
| — de la Roumanie orientale.....                 | 24,000,000    |
| Autres tributs.....                             | 13,372,000    |
| Produits divers.....                            | 8,991,000     |
| Total.....                                      | 4,645,584,000 |

## Dépenses.

|                       |             |
|-----------------------|-------------|
| Dette extérieure..... | 209,647,961 |
| — intérieure.....     | 39,812,441  |
| — flottante.....      | 241,863,946 |

|   |                      |
|---|----------------------|
| Dotations (dont : liste civile, apanages, 86,497,324).....  | 98,444,364           |
| Premier ministre et son personnel.....  | 2,291,364            |
| Magistrature.....   | 15,081,848           |
| Restitution.....  | 575,000              |
| Ministère de l'intérieur (dont : administration, 52,704,452; postes et télégraphes, 24,959,098).....  | 87,063,230           |
| Ministère des affaires étrangères.....  | 49,810,232           |
| — de la justice.....  | 32,809,850           |
| — de l'instruction publique.....  | 8,400,093            |
| — des travaux publics.....  | 10,320,004           |
| — du commerce et de l'agriculture....   | 15,163,720           |
| — des finances (dont : administration, 25,212,359; contributions indir., 36,631,640; Verghi, 21,718,702; dîmes et taxes sur les moutons, 49,638,016)..... | 133,200,717          |
| Ministère de la guerre.....   | 536,304,944          |
| — de la marine.....   | 81,154,650           |
| Grande maîtrise de l'artillerie.....  | 86,444,487           |
| Dotations pieuses.....  | 33,573,414           |
| Pensions et secours.....  | 52,552,851           |
| <b>Total des dépenses ordinaires.....</b>   | <b>1,703,925,416</b> |
| <b>Dépenses extraordinaires.....</b>  | <b>210,951,243</b>   |
| <b>Total.....</b>   | <b>1,914,876,359</b> |
| <b>Déficit.....</b>   | <b>299,292,359</b>   |

## DETTE PUBLIQUE.

Elle a été évaluée en 1887 à 104,458,706 l, sterl. (après conversion et amortissement partiel.

## ARMÉE.

Pied de paix, 150,000 hommes; pied de guerre, 610,000 hommes.

## MARINE MILITAIRE.

15 navires cuirassés, 46 navires en bois de différentes grandeurs et plusieurs bateaux-torpilleurs.

## COMMERCE EN 1886-87 (en piastres).

*Par pays de provenance et de destination.*

| Pays.                | Importation. | Exportation. |
|----------------------|--------------|--------------|
| Grande-Bretagne..... | 894,028,000  | 434,557,000  |

## TURQUIE. — COMMERCE

1043

|                       |               |               |
|-----------------------|---------------|---------------|
| France.....           | 250,080,000   | 473,802,000   |
| Autriche-Hongrie..... | 417,600,000   | 411,718,000   |
| Russie.....           | 178,614,000   | 30,716,000    |
| Italie.....           | 63,514,000    | 37,354,000    |
| Égypte.....           | 1,957,000     | 90,528,000    |
| Grèce.....            | 41,138,000    | 46,519,000    |
| Bulgarie.....         | 49,374,000    | 2,326,000     |
| Perse.....            | 48,868,000    | 1,071,000     |
| Roumanie.....         | 32,239,000    | 40,771,000    |
| Belgique.....         | 38,396,000    | 28,000        |
| États Unis.....       | 12,353,000    | 15,334,000    |
| Pays-Bas.....         | 3,390,000     | 12,771,000    |
| Serbie.....           | 7,266,000     | 1,020,000     |
| Tunisie.....          | 7,743,000     | 12,000        |
| Allemagne.....        | 2,514,000     | 730,000       |
| Autres pays.....      | 21,252,000    | 1,476,000     |
| Total 1886-87...      | 2,070,323,000 | 4,270,730,000 |
| — 1885-86...          | 2,000,367,000 | 4,207,626,000 |
| — 1884-85...          | 2,063,764,000 | 4,279,817,000 |

*Commerce par nature de marchandises.*

Articles les plus importants d'exportation et d'importation.

(En millires de piastres.)

| Exportation.                   | 1885-86.    | 1886-87.    |
|--------------------------------|-------------|-------------|
| Raisins.....                   | 145,906,000 | 182,890,000 |
| Autres fruits.....             | 86,756,000  | 84,419,000  |
| Opium.....                     | 90,200,000  | 79,818,000  |
| Café.....                      | 39,747,000  | »           |
| Vin.....                       | 22,780,000  | 24,164,000  |
| Légumes, herbes.....           | 12,668,000  | 13,508,000  |
| Animaux et vivres animaux..... | 26,511,000  | 15,569,000  |
| Minéraux.....                  | 22,617,000  | 24,464,000  |
| Soie grège.....                | 77,082,000  | 79,223,000  |
| Cocons.....                    | 26,673,000  | 33,890,000  |
| Autres matières textiles.....  | 150,343,000 | 190,760,000 |
| Bois de charpente.....         | 11,717,000  | 10,914,000  |
| Crins, peaux, cuirs.....       | 40,384,000  | 44,515,000  |
| Tapis.....                     | 12,676,000  | 14,593,000  |
| Drogueries, couleurs.....      | 84,188,000  | 97,111,000  |
| Résines, huiles.....           | 66,475,000  | 55,853,000  |

## NAVIGATION.

*Navires arrivés au port de Constantinople en 1887.*

| Pavillon.   | Navires à voiles. |           | Vapeurs. |           | Total. |           |
|-------------|-------------------|-----------|----------|-----------|--------|-----------|
|             | Navires.          | Tonn.     | Navir.   | Tonneaux. | Navir. | Tonneaux. |
| Anglais...  | 25                | 1,921     | 4,862    | 4,918,369 | 4,887  | 4,920,290 |
| Ottoman..   | 5,874             | 315,809   | 803      | 270,386   | 6,677  | 586,195   |
| Grec.....   | 2,069             | 466,137   | 912      | 423,594   | 2,981  | 889,731   |
| Autrichien. | 179               | 82,758    | 459      | 510,668   | 638    | 593,426   |
| Français..  | 6                 | 1,256     | 368      | 456,688   | 374    | 457,944   |
| Russe.....  | 119               | 9,304     | 489      | 452,574   | 608    | 461,878   |
| Italien.... | 346               | 133,593   | 296      | 236,568   | 642    | 370,161   |
| All-mand.   | 6                 | 1,194     | 116      | 101,894   | 122    | 103,088   |
| Suédois-    |                   |           |          |           |        |           |
| Norvégien.  | »                 | »         | 145      | 139,114   | 145    | 139,114   |
| Égyptien..  | »                 | »         | 52       | 50,452    | 52     | 50,452    |
| Belge.....  | »                 | »         | 28       | 36,318    | 28     | 36,318    |
| Danois....  | »                 | »         | 30       | 31,420    | 30     | 31,420    |
| Autres....  | 11                | 994       | 149      | 25,004    | 160    | 25,995    |
| Total...    | 8,635             | 4,012,966 | 8,709    | 7,653,046 | 17,344 | 8,666,042 |

Dont :

|                                      |       |         |       |           |        |           |
|--------------------------------------|-------|---------|-------|-----------|--------|-----------|
| Navires du commerce étranger.        | 5,535 | 965,386 | 5,628 | 5,806,964 | 11,163 | 6,774,750 |
| Paquebots.                           | »     | »       | 1,665 | 1,681,873 | 1,665  | 1,681,873 |
| Navires de cabotage.                 | 3,100 | 47,580  | 1,389 | 162,109   | 4,489  | 209,689   |
| Navires de communication locale..... | »     | »       | 27    | 2,700     | 27     | 2,700     |

*Mouvements de quelques autres ports en 1887, y compris le cabotage.*

| Ports.          | Navires. | Dont     |           |
|-----------------|----------|----------|-----------|
|                 |          | Vapeurs. | Tonneaux. |
| ENTRÉES.        |          |          |           |
| Smyrne.....     | 6,584    | 2,212    | 4,420,668 |
| Chios.....      | 4,758    | 1,314    | 721,762   |
| Beyroûth.....   | 3,809    | 509      | 342,580   |
| Météline.....   | 3,518    | 1,065    | 533,854   |
| Trébizonde..... | 8,120    | 483      | 336,377   |
| Prévésa.....    | 2,493    | 357      | 459,357   |

|                    | TURQUIE. | ÉGYPTE | 1045    |
|--------------------|----------|--------|---------|
| Jaffa.....         | 953      | 399    | 442,384 |
| Kérasount.....     | 504      | 372    | 382,053 |
| Tripoli.....       | 1,206    | 311    | 344,666 |
| Alexandrette.....  | 513      | 339    | 321,573 |
| Mersina.....       | 981      | 347    | 302,663 |
| Djedda.....        | 1,009    | 254    | 394,353 |
| Rhodes.....        | 888      | 420    | 271,310 |
| Samsoun.....       | 301      | 248    | 258,183 |
| Samos.....         | 3,880    | 754    | 196,693 |
| Larnaka.....       | 745      | 142    | 176,310 |
| Latakia.....       | 550      | 120    | 166,368 |
| Canea (Crète)..... | 869      | 165    | 153,267 |
| Tchesmé.....       | 1,381    | 263    | 102,066 |
| Saïda.....         | 515      | 31     | 37,819  |

#### ÉGYPTE (khédivat d').

Superficie de l'Égypte proprement dite : 27,800 kilomètres carrés. — Population en 1882 : 6,817,265 habitants, dont plus de 90,000 Européens. — Capitale : Le Caire, 375,000 habitants. — Autres villes : Alexandrie, 227,000; Damiette, 34,000; Port-Saïd, 16,500; Suez, 11,000 habitants, etc.

#### FINANCES (en livres égyptiennes).

##### *Budget de l'exercice 1888.*

##### Recettes.

|  |           |
|--|-----------|
| Impôt foncier et impôt sur les dattiers..... | 5,299,965 |
| — sur les professions et taxes urbaines..... | 348,203   |
| Douanes.....                                 | 1,030,000 |
| Octrois.....                                 | 314,000   |
| Sel.....                                     | 215,361   |
| Pêcheries.....                               | 84,199    |
| Droits de navigation.....                    | 78,550    |
| Chemins de fer et télégraphes.....           | 1,344,210 |
| Port d'Alexandrie.....                       | 95,350    |
| Postes, paquebots et phares.....             | 319,680   |
| Ministère de la justice.....                 | 318,889   |
| Primes d'exemptions militaires.....          | 70,000    |
| Loyers des propriétés du gouvernement.....   | 79,227    |
| Gouvernement de Souakim.....                 | 15,440    |

|   |           |
|---|-----------|
| Caisse des pensions.....                        | 70,000    |
| Recettes diverses.....                          | 265,946   |
|   | <hr/>     |
| Total.....                                      | 9,950,000 |
| A déduire pour non-encaissements possibles..... | 350,000   |
|   | <hr/>     |
| Reste.....                                      | 9,600,000 |

**Dépenses.**

|   |           |
|---|-----------|
| Dette publique.....   | 4,315,783 |
| Tribut tar.....   | 678,397   |
| Liste civile de Tewfik pacha.....                                     | 90,000    |
| Liste civile d'Ismail pacha.....                                      | 208,400   |
| Maison particulière du Khédive.....                                   | 60,000    |
| Ministère des travaux publics.....                                    | 465,382   |
| — de la justice.....  | 327,376   |
| Administration des provinces.....                                     | 326,832   |
| Ministère des finances.....   | 438,421   |
| — de l'intérieur.....   | 432,615   |
| — de l'instruction publique.....                                      | 70,969    |
| Autres ministères.....  | 149,844   |
| Administration des douanes.....                                       | 85,550    |
| Octrois.....  | 50,536    |
| Sel.....  | 72,708    |
| Pêcheries.....  | 41,598    |
| Navigation.....   | 3,391     |
| Chemins de fer et Télégraphes.....                                    | 612,300   |
| Port d'Alexandrie.....  | 17,000    |
| Postes, paquebots, phares.....  | 237,768   |
| Ministère de la guerre, police, prisons et armée<br>d'occupation..... | 645,868   |
| Soudan.....   | 49,588    |
| Pensions.....   | 575,000   |
| Suppression de la corvée.....   | 250,000   |
| Divers.....   | 33,974    |
|   | <hr/>     |
| Total.....  | 9,576,000 |

*Dette publique au 1er janvier 1888 (en livres sterling).*

|   |            |
|---|------------|
| I. Dette consolidée.....                      | 87,588,940 |
| 1. Dette unifiée à 4 p. 100.....              | 55,990,440 |
| 2. — privilégiée à 5 p. 100..                 | 22,296,800 |
| 3. Emprunt garanti de 1885 à<br>3 p. 100..... | 9,301,700  |
| II. Dette garantie.....                       | 16,013,740 |
| 1. Emprunt domanial à 5 p. 100.               | 7,351,240  |

## 2. Daïra-Sanieh et Daïra-Khassa

(à des taux divers)..... 8,659,500

Total..... 103,602,680

Il faut y ajouter la dette, dite Moukabalah, qui est un emprunt intérieur à cours forcé et qui doit être payée en 50 annuités de 150,000 liv. égypt., et les intérêts des actions du canal de Suez, achetées par l'Angleterre en 1875, au montant de 377,858 liv. égypt. par an.

## COMMERCE EN 1887. (En livres égyptiennes.)

*Commerce par pays.*

|  | Importations.                   | Exportations. |
|--|---------------------------------|---------------|
| Grande-Bretagne et possessions britanniques..... | 3,810,000                       | 6,942,000     |
| France et possessions françaises.....            | 914,000                         | 901,000       |
| Turquie, côtes égyptiennes de la Mer Rouge.....  | 4,470,000                       | 390,000       |
| Russie.....                                      | 387,000                         | 933,000       |
| Autriche-Hongrie.....                            | 764,000                         | 614,000       |
| Italie.....                                      | 247,900                         | 817,000       |
| Grèce.....                                       | 85,000                          | 41,000        |
| Belgique.....                                    | 124,000                         | 59,000        |
| Amérique.....                                    | 90,000                          | 18,000        |
| Espagne.....                                     | 1,000                           | 58,000        |
| Allemagne.....                                   | 22,000                          | 16,000        |
| Autres pays.....                                 | 223,000                         | 90,000        |
| Total.....                                       | 8,437,000                       | 10,876,000    |
| Réexportation.....                               | 448,383,000 livres égyptiennes. |               |
| Le transit est de.....                           | 599,718,000                     | —             |

*Commerce par nature de marchandises.*

| Marchandises.              | Importations. | Exportations. |
|----------------------------|---------------|---------------|
| Céréales.....              | 352,000       | 850,000       |
| Semences, fruits.....      | 321,000       | 1,437,000     |
| Denrées coloniales.....    | 428,000       | 533,000       |
| Tabac.....                 | 268,000       | »             |
| Boissons fermentées.....   | 323,000       | 4,000         |
| Animaux, etc.....          | 390,000       | 19,000        |
| Matières combustibles..... | 515,000       | »             |
| Minéraux.....              | 403,000       | 2,000         |
| Métaux.....                | 341,000       | 49,000        |

|                                |                   |                   |
|--------------------------------|-------------------|-------------------|
| Peaux.....                     | 43,000            | 99,000            |
| Étoffes à filer.....           | 416,000           | 7,612,000         |
| Bois etc.....                  | 302,000           | »                 |
| Poteries, verreries.....       | 79,000            | »                 |
| Objets en métal, machines..... | 644,000           | »                 |
| Filés.....                     | 188,000           | »                 |
| Tissus.....                    | 2,274,000         | 42,000            |
| Objets en cuir.....            | 123,000           | 1,000             |
| — en bois.....                 | 50,000            | 17,000            |
| Papier et imprimés.....        | 109,000           | 7,000             |
| Drogueries, etc.....           | 467,000           | 20,000            |
| Résines, huiles etc.....       | 390,000           | 25,000            |
| Objets divers.....             | 312,000           | 159,000           |
| <b>Total.....</b>              | <b>8,137,000</b>  | <b>40,876,000</b> |
| Numéraire.....                 | 3,067,000         | 1,898,000         |
| <b>Total.....</b>              | <b>11,204,000</b> | <b>42,774,000</b> |

Le port d'Alexandrie a participé à l'importation avec 8,137,054 livr. égypt. et à l'exportation avec 10,595,691 livr. égypt. — Le transit a été en 1887 de 599,718 livres égyptiennes.

*Mouvement du port d'Alexandrie en 1887.*

| Entrées sous pavillon. | Vapeurs.     |                  | Navires à voiles. |                | Total.       |                  |
|------------------------|--------------|------------------|-------------------|----------------|--------------|------------------|
|                        | Nav.         | Tonn.            | Nav.              | Tonn.          | Nav.         | Tonn.            |
| Anglais.....           | 597          | 743,050          | 1                 | 675            | 598          | 743,725          |
| Turc.....              | 148          | 140,492          | 799               | 97,290         | 947          | 237,482          |
| Autrichien..           | 133          | 168,934          | 19                | 10,725         | 152          | 179,659          |
| Français....           | 129          | 187,135          | »                 | »              | 129          | 187,135          |
| Russe.....             | 83           | 121,245          | 3                 | 566            | 86           | 121,811          |
| Italien.....           | 61           | 59,330           | 34                | 15,161         | 95           | 74,491           |
| Grec.....              | 2            | 2,191            | 126               | 21,269         | 128          | 23,460           |
| Danois.....            | 9            | 9,770            | »                 | »              | 9            | 9,770            |
| Allemand...            | 16           | 14,783           | »                 | »              | 16           | 14,783           |
| Autre.....             | 19           | 21,644           | 49                | 4,076          | 68           | 25,720           |
| <b>Total 1887..</b>    | <b>1,197</b> | <b>1,468,274</b> | <b>1,031</b>      | <b>149,762</b> | <b>2,228</b> | <b>1,618,036</b> |

**CHEMINS DE FER EN 1887.**

En exploitation 2,012 kilomètres. — Nombre des personnes transportées : 3,244,112.

## POSTES EN 1887.

Nombre des bureaux, 164. Nombre des expéditions en 1886 et 1887.

|  |           |
|--|-----------|
| <b>Service intérieur :</b>                       |           |
| Lettres particulières.....                       | 3,500,000 |
| — officielles.....                               | 1,557,000 |
| — recommandées et chargées.....                  | 361,000   |
| Cartes postales.....                             | 292,000   |
| Journaux et imprimés périodiques.....            | 1,980,000 |
| Imprimés non-périodiques.....                    | 436,000   |
| Echantillons.....                                | 48,000    |
| Mandats de poste.....                            | 111,294   |
| Valeur en livres égyptiennes.....                | 865,998   |
| Envois d'argent.....                             | 37,174    |
| Valeur en livres égyptiennes.....                | 8,405,246 |
| Colis postaux.....                               | 76,623    |
| <b>Service international reçus et expédiés :</b> |           |
| Lettres particulières et cartes postales.....    | 2,873,000 |
| — recommandées.....                              | 162,060   |
| — chargées.....                                  | 940       |
| Journaux et imprimés périodiques.....            | 1,394,000 |
| Imprimés non-périodiques.....                    | 217,000   |
| Echantillons.....                                | 95,000    |
| Mandats de poste.....                            | 44,638    |
| Valeur en livres égyptiennes.....                | 214,032   |
| Colis postaux.....                               | 54,053    |

## TÉLÉGRAPHES EN 1887.

Longueur des lignes, 8,285 kilomètres. Nombre des dépêches transmises ; 601,860.

## CANAL DE SUEZ.

## LE CANAL MARITIME DE SUEZ.

Nous trouvons dans le Bulletin décadaire de la compagnie universelle du canal maritime de Suez les résultats généraux de la navigation à travers le canal pendant l'année 1887. Nous les résumons ainsi qu'il suit :

3,137 navires ont traversé le canal en 1887. Ils ont donné lieu à une recette de 55,795,298 francs. Les pas-

sagers, au nombre de 182,998, ont produit une recette de 1,829,976, enfin les recettes accessoires du service du transit ont produit 300,000 francs.

La recette totale de transit a donc été de 58,125,375 fr., en augmentation de 1,327,090 francs sur celle de 1886.

Voici quelle est la décomposition des navires qui ont transité en 1887, par catégorie et par pavillon

*Navires.*

## CATÉGORIES.

|                             |              |
|-----------------------------|--------------|
| Steamers de commerce.....   | 2,226        |
| — postaux.....              | 655          |
| — de commerce sur lest..... | 28           |
| Transports militaires.....  | 144          |
| Canonnières.....            | 23           |
| Avisos.....                 | 19           |
| Corvettes et croiseurs..... | 22           |
| Cuirassés.....              | 3            |
| Yachts.....                 | 10           |
| Torpilleur.....             | 1            |
| Porteur.....                | 1            |
| Citerne.....                | 1            |
| Remorqueurs.....            | 2            |
| Dragues.....                | 2            |
| <b>Total (navires).....</b> | <b>3,137</b> |

## PAVILLONS.

|                             |              |
|-----------------------------|--------------|
| Anglais.....                | 2,330        |
| Français.....               | 185          |
| Allemand.....               | 159          |
| Italien.....                | 138          |
| Hollandais.....             | 123          |
| Austro-Hongrois.....        | 82           |
| Norvégien.....              | 28           |
| Espagnol.....               | 26           |
| Russe.....                  | 22           |
| Ottoman.....                | 19           |
| Portugais.....              | 7            |
| Chinois.....                | 7            |
| Egyptien.....               | 5            |
| Américain.....              | 3            |
| Japonais.....               | 2            |
| Belge.....                  | 1            |
| <b>Total (navires).....</b> | <b>3,137</b> |

La proportion des navires ayant des tirants d'eau supérieurs à 7 mètres est de près du quart des navires transiteurs. Parmi eux, 54 avaient un tirant d'eau de 7 m. 50. Cette circonstance oblige la compagnie à faire chaque année de nouveaux travaux d'approfondissement.

Depuis le 1<sup>er</sup> mars 1887, la navigation de nuit est autorisée; par suite, le canal est désormais ouvert à la navigation à toute heure de jour et de nuit.

La moyenne du séjour total par navire, pour l'ensemble des navires ayant transité, a été en 1887 de 34 heures 3 minutes. au lieu de 36 heures 11 minutes en 1886, Des mesures sont prises pour diminuer encore la durée du passage.

Les passagers ont été au nombre de 182,998; en voici la répartition par catégories :

|                            |                |
|----------------------------|----------------|
| <b>Militaires :</b>        |                |
| Allemands.....             | 69             |
| Anglais.....               | 26,242         |
| Chinois.....               | 592            |
| Espagnols.....             | 1,235          |
| Français.....              | 27,387         |
| Hollandais.....            | 2,534          |
| Italiens.....              | 22,650         |
| Ottomans.....              | 6,408          |
| Portugais.....             | 68             |
| Russes.....                | 4,681          |
| Total.....                 | 94,966         |
| Passagers civils.....      | 53,415         |
| Pèlerins musulmans.....    | 19,609         |
| Autres passagers.....      | 13,796         |
|                            | <u>178,786</u> |
| Passagers sur barques..... | 4,212          |
| Total.....                 | 182,998        |

Le tableau suivant permet de se rendre compte des progrès de la navigation dans le canal depuis 1870, deuxième année de la fondation. Ce tableau donne donc les résultats de dix-huit années de navigation :

| Années.   | Nombre<br>des<br>navires. | Tonnage.  | Recettes<br>provenant<br>du droit spécial<br>de navigation. | Nombre<br>des<br>passagers. |
|-----------|---------------------------|-----------|---|-----------------------------|
| 1870..... | 486                       | 436,609   | 3,345,758'  | 26,758                      |
| 1871..... | 765                       | 764,467   | 7,595,386   | 48,422                      |
| 1872..... | 4,082                     | 4,160,743 | 14,377,092  | 67,644                      |
| 1873..... | 4,173                     | 4,367,768 | 20,850,756  | 68,034                      |
| 1874..... | 4,264                     | 4,634,650 | 22,667,792  | 73,597                      |
| 1875..... | 4,494                     | 2,009,984 | 26,430,790  | 84,446                      |
| 1876..... | 4,457                     | 2,096,772 | 27,631,458  | 71,843                      |
| 1877..... | 4,663                     | 2,355,448 | 30,480,929  | 72,822                      |
| 1878..... | 4,593                     | 2,269,678 | 28,345,673  | 99,210                      |
| 1879..... | 4,477                     | 2,263,332 | 27,131,117  | 84,512                      |
| 1880..... | 2,026                     | 3,057,422 | 36,492,620  | 101,552                     |
| 1881..... | 2,727                     | 4,136,780 | 47,193,883  | 90,525                      |
| 1882..... | 3,198                     | 5,074,809 | 55,421,639  | 131,069                     |
| 1883..... | 3,307                     | 5,775,865 | 66,358,488  | 119,477                     |
| 1884..... | 3,284                     | 5,874,507 | 58,628,760  | 151,917                     |
| 1885..... | 3,624                     | 6,335,783 | 60,057,260  | 205,954                     |
| 1886..... | 3,400                     | 5,767,636 | 54,771,077  | 171,444                     |
| 1887..... | 3,437                     | 5,903,024 | 55,995,298  | 182,298                     |

Ces chiffres peuvent se passer de commentaires; ils indiquent un progrès rapide, à peine atténué par les crises commerciales qui ont sévi dans ces derniers temps sur presque tous les États européens.

On remarquera qu'aux recettes nous n'avons porté que celles qui résultent du droit spécial de navigation, mais le canal a d'autres ressources qui ne manquent pas d'importance, et que, pour ne pas trop nous étendre, nous allons indiquer pour la dernière année du compte seulement.

| Navigation                           |            |
|--------------------------------------|------------|
| Droit de navigation.....             | 55,995,298 |
| Passagers.....                       | 1,829,976  |
| Recettes accessoires du transit..... | 300,100    |
| Domaines communs :                   |            |
| Ventes de terrains.....              | 447,318    |
| Locations de terrains.....           | 131,256    |
| Domaines particuliers :              |            |
| Ventes de terrains.....              | 6,934      |
| Locations de terrains.....           | 292,719    |

**TURQUIE. — BULGARIE**

1053

|                       |                  |
|-----------------------|------------------|
| Service des eaux..... | 360,404          |
| Autres recettes.....  | <u>1,476,324</u> |
| Total.....            | 60,540,329       |

Les dépenses du canal ressortant pour cette même année à 30,521,833 francs, le bénéfice net se trouve donc être d'environ 30 millions.

Enfin, si nous nous reportons à l'inventaire général, nous trouvons que le bilan de la compagnie s'élevait, au 31 décembre 1887, à un actif de 597 millions compensé par un passif équivalent.

(*Journal de la Société de statistique de Paris.*)

**BULGARIE**

Superficie : 63,972 kilomètres carrés, avec la Roumélie, 99,872 kilomètres carrés. — Population : 2,007,919 habitants, avec la Roumélie, 2,823,000 habitants. — Capitale : Sofia : 20,541 habitants. — Autres villes : Routschouck, 26,800; Varna, 24,649; Philippopolis, 24,000 habitants.

**FINANCES. — Budget de 1888 (en loi de 4 franc).**

**Recettes.**

|  |                   |
|--|-------------------|
| Contributions directes.....  | 31,600,000        |
| — indirectes.....  | 41,744,466        |
| Revenus provenant des voies de communication et des capitaux et recettes diverses..... | <u>18,706,152</u> |
| Total.....   | 62,048,318        |

**Dépenses.**

|                                |                   |
|--------------------------------|-------------------|
| Administration supérieure..... | 4,543,700         |
| Dette publique.....            | 6,397,618         |
| Cour des comptes.....          | 196,423           |
| Finances.....                  | 10,903,596        |
| Intérieur.....                 | 7,940,443         |
| Affaires étrangères.....       | 4,168,087         |
| Instruction publique.....      | 3,759,540         |
| Justice.....                   | 3,943,817         |
| Guerre.....                    | <u>23,225,424</u> |
| Total.....                     | 62,048,318        |

## ARMÉE.

|                      |        |
|----------------------|--------|
| Effectif de paix :   |        |
| Officiers.....       | 1,484  |
| Soldats.....         | 30,862 |
| Chevaux.....         | 4,211  |
| Effectif de guerre : |        |
| Officiers.....       | 2,462  |
| Soldats.....         | 88,843 |
| Chevaux.....         | 41,436 |

## MARINE.

Plusieurs petits navires.

## COMMERCE EN 1886.

| Pays.                 | Importation. | Exportation |
|-----------------------|--------------|-------------|
| Turquie.....          | 41,220,000   | 16,959,000  |
| Grande-Bretagne.....  | 48,291,000   | 4,586,000   |
| Autriche-Hongrie..... | 47,056,000   | 2,416,000   |
| France.....           | 3,784,000    | 9,328,000   |
| Roumanie.....         | 3,223,000    | 1,290,000   |
| Russie.....           | 3,594,000    | 266,000     |
| Italie.....           | 4,373,000    | 4,496,000   |
| Allemagne.....        | 2,418,000    | 90,000      |
| Autres pays.....      | 3,567,000    | 4,307,000   |
| Total.....            | 64,226,000   | 37,767,000, |

En 1887, l'importation a été évaluée à 64,742,481 et l'exportation à 45,747,247 francs.

Le blé est l'article principal d'exportation ; les autres marchandises d'exportation sont la laine, le fromage, les peaux, le beurre, les prunes, etc. Les principaux articles d'importation sont : le coton, le fer, le vin, l'alcool, le bois de construction, le sucre, le sel, le pétrole, etc.

## CHEMINS DE FER 1888.

En exploitation 691 kilomètres.

## POSTES EN 1887.

Nombre des bureaux, 110 ; des employés, 811. Nombre des lettres particulières, 3,622,521, des échantillons, imprimés et journaux, 1,884,301.

## TÉLÉGRAPHES EN 1887.

Nombre des bureaux de l'Etat, 105 ; longueur des lignes de l'Etat, 4,336 kil. ; des fils, 6.404 kilom.

|                     |   |         |
|---------------------|---|---------|
| Dépêches :          |   |         |
| Service intérieur : | dépêches de l'État.....                 | 126,456 |
| —                   | — — particulières.....                  | 349,326 |
| —                   | — — de service.....                     | 20,640  |
| —                   | international : dépêches expédiées..... | 59,072  |
| —                   | — — — reçues.....                       | 62,746  |

### URUGUAY (RÉPUBLIQUE ORIENTALE DE L').

Superficie : 186,920 kilomètres carrés. — Population : 650,000 habitants (évaluation).

Capitale : Montévidéo. — Population en 1818, 3,500 habitants; 1829, 9,000 habitants; 1843, 31,189 habitants; 1860, 49,553 habitants; 1869, 95,036 habitants, 1875, 105,711 habitants : en 1880, 111,500 habitants, 125,241 habitants en 1884, dont la moitié peut-être est composée d'étrangers.

#### IMMIGRATION.

Nombre total des immigrants. — De 1866 à 1871, 103,682 personnes; en 1872, 15,515; en 1873, 24,339; en 1874, 13,757; en 1875, 5,298; en 1876, 5,570; en 1877, 6,168; en 1878, 9,464; en 1879, 10,710; en 1880, 28,005; en 1881, 25,628; en 1882, 31,383; en 1883, 31,276; en 1884, 41,624; en 1885, 15,679. (Les trois quarts des émigrants vont à l'intérieur ou passent dans d'autres pays.)

#### FINANCES (En pesos de 5 francs 38 cent.)

Les recettes de l'Uruguay proviennent principalement des droits de douanes.

#### Budget de 1887-88.

##### Recettes.

|                             |                     |
|-----------------------------|---------------------|
| Droits de douanes.....      | 9,000,000           |
| Contributions directes..... | 1,900,000           |
| Autres recettes.....        | 3,839,000           |
| Total.....                  | 14,739 <sup>0</sup> |

**Dépenses.**

|                      |                   |
|----------------------|-------------------|
| Dette publique.....  | 5,389,000         |
| Armée et flotte..... | 3,190,000         |
| Ministère, etc.....  | 4,833,000         |
| Total.....           | <u>13,422,000</u> |

**DETTE PUBLIQUE EN 1887 (en pesos).**

|                                 |                        |
|---------------------------------|------------------------|
| Dette extérieure (unifiée)..... | 51,456,54 <sup>0</sup> |
| — intérieure.....               | 17,632,987             |
| — internationale.....           | 3,126,275              |
| Total.....                      | <u>72,205,722</u>      |

Le montant du papier-monnaie était au 1<sup>er</sup> janvier 1887 de 793.147 pesos.

**ARMÉE EN 1887.**

L'armée permanente comprend 4 bataillons de tireurs, 5 régiments de cavalerie et 2 régiments d'artillerie, total 257 officiers et 3,795 hommes. En outre il y a des troupes de police de 3,200 hommes. La garde nationale compte environ 20,000 hommes.

La marine comprend 5 petits vapeurs et 3 canonnières.

**COMMERCE.***Commerce spécial.*

|                       |            |
|-----------------------|------------|
| Importation 1884..... | 24,600,000 |
| Exportation 1884..... | 24,800,000 |

*Commerce par pays.*

| Pays.                     | Importation. | Exportation. |
|---------------------------|--------------|--------------|
| Angleterre.....           | 6,711,000    | 4,125,000    |
| France.....               | 4,114,000    | 2,477,000    |
| Belgique.....             | 4,196,000    | 3,354,000    |
| Allemagne.....            | 2,839,000    | 322,000      |
| Espagne.....              | 2,449,000    | 153,000      |
| Italie.....               | 1,697,000    | 317,000      |
| Portugal.....             | 25,000       | 148,000      |
| Brahil.....               | 1,826,000    | 2,564,000    |
| États-Unis.....           | 1,702,000    | 1,523,000    |
| République Argentine..... | 443,000      | 1,122,000    |

URUGUAY. — CHEMINS DE FER 1057

|                  |            |            |
|------------------|------------|------------|
| Cuba.....        | 216,000    | 957,000    |
| Chili.....       | 97,000     | 143,000    |
| Paraguay.....    | 151,000    | 54,000     |
| Autres pays..... | 1,450,000  | 1,413,000  |
| Total.....       | 24,610,000 | 18,672,000 |

*Produits exportés.*

|                                 |            |
|---------------------------------|------------|
| Animaux.....                    | 800,000    |
| Viande salée et séchée.....     | 2,856,000  |
| — en conserve.....              | 37,000     |
| — en extrait.....               | 894,000    |
| Peaux de vache et de veaux..... | 4,842,000  |
| Autres peaux.....               | 816,000    |
| Suif.....                       | 1,237,000  |
| Laine.....                      | 4,998,000  |
| Crin de cheval.....             | 185,000    |
| Os et cendres d'os.....         | 110,000    |
| Guano.....                      | 316,000    |
| Plumes d'autruche.....          | 54,000     |
| Produits de l'agriculture.....  | 712,000    |
| Autres produits.....            | 813,000    |
| Total.....                      | 18,672,000 |

Montevideo seul a participé en 1887 à l'importation pour 23,322,321 pesos et à l'exportation pour 11,822,817 pesos.

NAVIGATION.

*Mouvement du port de Montevideo en 1887.*

|  | Navires à voiles. |         | Vapeurs. |           | Total.   |           |
|--|-------------------|---------|----------|-----------|----------|-----------|
|  | Navir.            | Tonn.   | Nav.     | Tonneaux. | Navires. | Tonneaux. |
| Au long cours:                                 |                   |         |          |           |          |           |
| Entrés.....                                    | 587               | 332,276 | 638      | 1,014,439 | 1,225    | 1,346,715 |
| Sortis.....                                    | 449               | 256,534 | 574      | 915,923   | 1,023    | 1,172,457 |
| Cabotage et<br>à la naviga-<br>tion fluviale : |                   |         |          |           |          |           |
| Entrés.....                                    | 2,068             | 134,583 | 1,428    | 1,036,048 | 3,216    | 1,170,631 |
| Sortis.....                                    | 1,443             | 164,746 | 1,206    | 1,188,110 | 2,349    | 1,352,856 |

CHEMINS DE FER EN 1888.

En exploitation, 553,4 kil.

## POSTES EN 1886.

Nombre de bureaux, 438. Nombre des expéditions :

|                                  |                     |
|----------------------------------|---------------------|
| Lettres particulières.....       | 3,074,637           |
| — recommandées.....              | 98,964              |
| Correspondances officielles..... | 133,706             |
| Cartes postales.....             | 30,642              |
| Imprimés.....                    | 7,907,789           |
| Échantillons.....                | 161,858             |
|                                  | (Pesos nacionales). |
| Valeur des envois d'argent.....  | 2,607,365           |
| Recettes.....                    | 164,762             |

## TÉLÉGRAPHES.

Longueur des lignes, 2,789 kilomètres.

## VÉNÉZUÉLA (RÉPUBLIQUE DE)

Territoire : 1,137,000 kilomètres carrés. — Population, d'après le dénombrement du mois d'avril 1886 : 2,198,320 habitants. — Capitale : Caracas, 70,509 habitants. — Autres villes : Valencia, 36,145 ; Barquisimelo, 28,918 ; Guyra, 7,500 habitants. — Nombre des étrangers à Vénézuéla, 34,916.

## FINANCES (En bolivares de 1 franc).

*Budget de 1887-1888.***Recettes.**

|                                |                   |
|--------------------------------|-------------------|
| Douanes.....                   | 19,425,000        |
| Contributions intérieures..... | 4,470,000         |
| Recettes des États.....        | 3,800,000         |
| Total.....                     | <u>27,695,000</u> |

**Dépenses.**

|                           |           |
|---------------------------|-----------|
| Intérieur.....            | 5,636,793 |
| Extérieur.....            | 1,460,218 |
| Fomento, postes, etc..... | 1,991,968 |

VÉNÉZUÉLA. — CHEMINS DE FER

1059

|                           |            |
|---------------------------|------------|
| Instruction publique..... | 3,343,992  |
| Travaux publics.....      | 4,529,908  |
| Finances.....             | 2,993,562  |
| Crédit public.....        | 4,234,320  |
| Guerre et marine.....     | 2,262,700  |
| Remboursements.....       | 576,000    |
| Dépenses imprévues.....   | 565,540    |
| Total.....                | 27,695,000 |

DETTE PUBLIQUE EN 1885.

Dettes intérieure 38,760,269 bolivares, dette extérieure 67,565,213 bolivares.

ARMÉE.

2,000 hommes.

MARINE.

3 vapeurs.

COMMERCE EN 1885-86.

Importation 47,168,277 bol., exportation 82,304,289 b. A l'importation participent les États-Unis, avec 15,296,873 bolivares, l'Angleterre avec 9,690,105 bolivares, la France avec 9,272,379 bolivares, l'Allemagne avec 8,949,085 bolivares, les Antilles avec 1,680,691 bolivares.

Les principaux articles d'exportation sont : café 35,733,423 bolivares, cacao 8,447,986 bolivares, peaux de vaches 3,695,312 bolivares, autres peaux 2,877,746 b. minerais 3,263,900 bolivares, animaux vivants 834,366 bolivares, bois de menuiserie, fèves de tonca. Quant aux métaux précieux, on a exporté de l'or pour 20,036,043 bolivares, et des espèces monnayées pour 4,442,707 bolivares.

NAVIGATION EN 1886.

Entrés : 2,460 navires, dont 637 vapeurs. Le port de La Guayra a été fréquenté en 1884 par 298 navires de long cours (dont 234 vapeurs), La marine marchande comptait en 1882-83 2,492 navires, jaugeant 24,924 tonneaux, dont 20 vapeurs jaugeant 2,139 tonneaux.

CHEMINS DE FER.

En exploitation 164 kilomètres, en construction 434 kilomètres.

## POSTES EN 1886.

Nombre des bureaux 162, des expéditions 2,734,576.

## TÉLÉGRAPHES EN 1886.

Longueur des lignes, 4,462 kilomètres ; nombre des bureaux 80.

## WURTEMBERG (ROYAUME DE).

Superficie : 19,450 kilomètres carrés. — Population fin 1871, 1,818,484 habitants ; fin 1875, 1,881,505 habitants ; en 1885, 1,995,185 habitants. — Capitale : Stuttgart, avec les faubourgs, 125,906 habitants. — Autres villes : Ulm, 33,610 ; Tubingue, 12,551 habitants.

## FINANCES (en marks).

*Budget ordinaire pour l'année finissant le 31 mars 1889.*

## Recettes.

| Biens de l'État :   |            |
|---|------------|
| Domaines.....   | 693,880    |
| Forêts, chasses et dépôts de bois.....  | 5,245,490  |
| Mines et usines.....  | 100,000    |
| Salines.....  | 400,000    |
| Chemins de fer.....   | 13,443,490 |
| Postes et télégraphes.....  | 1,431,593  |
| Bateaux à vapeur (sur le lac de Constance).....   | 8,575,000  |
| Monnayage.....  | 42,400     |
| Recettes diverses.....  | 903,509    |
| Impôts directs.....   | 13,721,775 |
| — indirects.....  | 13,892,400 |
| Part du Wurtemberg aux revenus des douanes, aux impôts sur le tabac et sur le timbre..... | 6,482,670  |
| Des excédents de budgets antérieurs.....  | 2,486,002  |
| Total des recettes.....   | 58,791,484 |

## Dépenses.

|                   |           |
|-------------------|-----------|
| Liste civile..... | 1,804,658 |
| Apanages.....     | 279,332   |

|   |                   |
|---|-------------------|
| Dette publique.....                       | 19,994,387        |
| Rentes.....                               | 464,459           |
| Indemnités.....                           | 406,677           |
| Pensions.....                             | 2,467,897         |
| Gratifications.....                       | 377,680           |
| Conseil privé.....                        | 61,050            |
| Tribunal administratif.....               | 24,450            |
| Justice.....                              | 3,863,740         |
| Affaires étrangères.....                  | 186,291           |
| Intérieur.....                            | 5,779,190         |
| Cultes et instruction.....                | 8,470,297         |
| Administration générale des finances..... | 3,006,582         |
| Diète et administration de la dette.....  | 349,987           |
| Fonds de réserve.....                     | 70,000            |
| Contributions matriculaires.....          | 11,740,339        |
| Autres dépenses.....                      | 320,000           |
| Augmentation des appointements.....       | 27,800            |
| <b>Total des dépenses.....</b>            | <b>58,791,484</b> |

DETTE PUBLIQUE AU 1<sup>er</sup> AVRIL 1888.

|                                  |                    |
|----------------------------------|--------------------|
| Emprunt à 3 1/2 p. 100.....      | 13,448,029         |
| — à 4 p. 100.....                | 356,494,817        |
| — à 4 1/2 p. 100.....            | 59,998,000         |
| — à 5 p. 100.....                | 447,943            |
| <b>Total.....</b>                | <b>430,388,789</b> |
| Dont dette de chemin de fer..... | 385,671,392        |
| Dettes générales.....            | 44,717,397         |

## ZANZIBAR (SULTANAT DE).

Superficie de l'île: 1,600 kilomètres carrés, avec environ 150,000 habitants. La superficie de la partie continentale de l'État et le chiffre de sa population sont inconnus. — Capitale: Zanzibar, 80,000 habitants.

## FINANCES.

Les recettes sont évaluées à 1,250,000 dollars. Les

principaux revenus du sultan proviennent des douanes, qui fournissent environ 2,300,000 francs.

## ARMÉE.

L'armée se compose de 1,400 hommes.

## COMMERCE.

D'après les *United States Consular reports*, l'importation a été en 1883 de 6,100,000 dollars et l'exportation de 4,000,000 dollars. Les principaux articles d'exportation ont été les clous de girofle (pour 1,050,000 dollars), la gomme de copal (pour 196,850 dollars), la gomme (pour 750,000 dollars) les peaux (pour 184,123 dollars), le poivre rouge (pour 36,000 dollars), les noix de coco, l'orseille, etc. Les dents d'éléphant ne sont qu'un article de transit dont l'exportation de Zanzibar a une valeur d'environ 1,500,000 dollars.

## NAVIGATION.

*Mouvement du port de Zanzibar en 1887.*

| ENTRÉES.        |  | Navires. | Tonnesaux. |
|-----------------|--|----------|------------|
| Pavillon.       |  |          |            |
| Anglais.....    |  | 44       | 36,844     |
| Français.....   |  | 13       | 24,880     |
| Allemand.....   |  | 9        | 5,586      |
| Américain.....  |  | 8        | 6,302      |
| Scandinave..... |  | 1        | 270        |
| Arabe.....      |  | 45       | 28,898     |
| Total.....      |  | 120(1)   | 102,770    |

En 1887, 54 navires de guerre ont fréquenté le port de Zanzibar.

---

(1) Dont 50 vapeurs.

---

## CINQUIÈME PARTIE.

---

### VARIÉTÉS.

---

#### BIBLIOGRAPHIE

*Publications de Juillet 1888 à Juillet 1889.*

- ACOLLAS (Émile). — *Le droit mis à la portée de tout le monde; le droit de la guerre.* 3<sup>e</sup> édit. in-8 de 172 p. Paris, Delagrave.
- ALAUZET (P.). — *Commentaire des lois sur les sociétés civiles et commerciales.* 2 vol. In-8 de 440-456 p. Paris, Marchal.
- *Commentaire du Code de commerce et de la législation commerciale.* 2<sup>e</sup> édit. 8 vol. In-8 de VII-502-816-572-534-526-682-536-CXXVIII-458 p. Paris, Marchal.
- *De la qualité de Français, de la naturalisation et du Statut personnel des étrangers.* 2<sup>e</sup> édit. In-8 de X-222 p. Avec supplément au livre II du Code, Paris, Marchal.
- ALLART (Henri). — *Traité des brevets d'invention.* III. De la contrefaçon, saisie, procédure civile et correctionnelle, moyens de défense, repression. In-8 de 234 p. Paris, Rousseau.
- AMAGAT. — *Les finances françaises sous l'Assemblée nationale et la Chambre républicaine. Les emprunts et les impôts de la rançon de 1871.* In-8 de VIII-442 p. Paris, Chevalier-Marescq.
- Ancienne (l') France.* La justice et les tribunaux, impôts, monnaies et finances. La marine et les colonies. Commerce. In-8 de 641 p. 327 grav. et 2 chromolitogr. Paris, Didot.
- Annales de la Société d'économie politique,* publiées sous la direction d'A. Courtois. T. I. (1845-1853).

- In-8 de x-464 p. T. II. (1854-1857). In-8 de 514 p. Paris, Guillaumin.
- Annuaire statistique de la France* 1888. (xi<sup>e</sup> année). In-8 de xxiv-504 p. Paris, Berger-Levrault.
- *colonial, agricole, commercial et industriel* (1889). In-8 de xxxiv-972 p. Paris, Lanier. [Ministère du commerce, de l'industrie et des colonies.]
- *des colonies*. — *Voy. Tarifs*.
- *des douanes pour 1889* (xxvi<sup>e</sup> année). In-18 de 312 p. Paris, Balitout.
- *de la marine de commerce française*. Guide du commerce d'importation et d'exportation pour 1889. (vi<sup>e</sup> année). In-8 de 1240 p. Le Havre, libr. du Commerce.
- *des postes et télégraphes en France pour 1889*. In-8 de clxxxviii-510 p. Paris, P. Dupont.
- *de l'économie politique et de la statistique*. 45<sup>e</sup> année. 1888, par M. Maurice Block, etc. In-18 de 1186 p. Paris, Guillaumin.
- Archives de la Chambre de commerce de Lille*. T. XXIII. In-8 de 220 p. Lille, Danel.
- AUGOC (Léon). — *Les études de législation comparée en France*. In-8 de 18 p. Paris, Picard.
- AUDIBERT (Wilfrid). — *Les finances de l'empire de Russie*; budget, dette publique, valeurs russes. In-4 de 56 p. Langres, Lepitre-Rigollot.
- BADON-PASCAL (Édouard). — *Des droits des obligataires*. In-8 de 16 p. [Extraits du « Droit financier. »]
- BARCLAY (Thomas) et DAINVILLE (Emm.) *Les fraudes dans les marques commerciales*. In-8 de 32 p. Paris, Pedone-Lauriel.
- BAUDRILLART (H.). — *Voy. SAY*.
- BEAUREGARD. — *Voy. RICARDO*.
- BECHAUX (A.). — *L'exposition d'économie sociale*. In 8 de 16 p. Angers, Germain et Grassin.
- BECQUART (Émile). — *Essai de réforme constitutionnelle*. 2<sup>e</sup> édit. In-8 de 220 p. Paris, Rousseau.
- BERGERET (D<sup>r</sup> A.). — *Sociologie*. Partie relative à l'his-

toire des cent dernières années. In-18 de 112 p. Sceaux, Charaire,

BÉJARD. — Voy. GORGES.

BERTHAULD (F.). — *La navigation intérieure et la concurrence étrangère* (l'amendement Versigny). In-8 de 32 p. Montdidier, Hourdequin-Deschaux.

BLACHE (R.). — *La protection de l'enfance dans le département de la Seine*. Statistique générale et quelques résultats nouveaux de l'application de la loi Roussel pour 1887. In-8 de 8 p. Paris, Alcan-Lévy.

BLANC (Joseph). — *Des délits des esclaves* (droit romain). De la responsabilité des patrons en matière d'accident (droit français), thèse de doctorat. In-8 de 426 p. Digne, Chaspoul.

BLANC (Hippolyte). — *Louis XVI et les conquêtes de 1789*; In-8 de 16 p. Bar-le-Duc, Sehorseret.

— Le même. 2<sup>e</sup> édit. In-18 de 32 p. Nevers, Mazeron.

BLANCARD (Louis). — *Documents inédits sur le commerce de Marseille au moyen âge*. Tome II. Contrats commerciaux du XIII<sup>e</sup> siècle. In-8 de 608 p. Marseille, Barlatier-Feissat.

BLOCK. — V. *Annuaire, Dictionnaire*.

BLUMENTHAL (J.). — V. *Code*.

BODART (A.). — *La protection de l'enfance*, chapitres extraits de ses « Mémoires ». In-8 de 256 p. Paris, Le Courtois.

BOMPARD (Maurice). — *Légation de la Tunisie*: lois, décrets et règlements en vigueur au 1<sup>er</sup> janvier 1888. In-8 de xxiv-544 p. à 2 col. Paris, Leroux.

BONTHOUX (Adolphe), — *Le collectivisme*. Livre IV : Organisation du travail, Chapitre IV : magasins et valeurs représentatives. In-8 de 36 p. Lyon, Lecourtois.

BOULLAY. — V. COSTE.

BOURDE (Paul), — *Trop de lois, trop de fonctions*. Les abus dans la marine. Lettres adressées au « Temps » In-18 de iv-294 p. Paris, C. Lévy.

BOURDEAU (Louis). — *L'histoire et les historiens, essai*

- critique* sur l'histoire considérée comme science positive. In-8 de 476 p. Paris, Alcan.
- BOYER DE BOUILLANE. — *La question sociale et les conférences de Saint-Vincent de Paul*, lecture (4 déc. 1887). In-16 de xxviii p. Nîmes, Gervais-Bodot.
- BOYVE (DE). — *Histoire de la coopération à Nîmes et de son influence sur le mouvement coopératif en France*. In-8 de 120 p. Paris, Guillaumin.
- BRANDA (Paul). — *Réformes navales. La France sur l'Océan*. In-18 de 68 p. Paris, Fischbacher.
- BRÉCHIGNAC (Victor) et MICHEL (Léon). — *Résumé de la doctrine et de la jurisprudence en matière de mines*. In-8 de viii-670 p. St-Étienne, Théolier.
- BRELAY (Ernest). — *L'affranchissement du suffrage universel*. In-8 de 28 p. Paris, Guillaumin.
- *La Coopération*. VII. Angleterre. In-8 de 16 p. Nancy, Berger-Levrault.
- BRESSON (Léopold). — *Études de sociologie. Les trois évolutions, intellectuelle, sociale, morale*. In-8 de xvi-476 p. Paris, Reinwald.
- BRICON (Étienne). — *De la condition des auteurs en Grèce et à Rome*. (dr. romain); *Des droits d'auteur dans les rapports internationaux* (dr. français). In-8 de 202 p. Paris, Rousseau.
- BRISSAC (Henri). — *Résumé populaire du socialisme* 10<sup>e</sup> édit. In-8 de 16 p. Paris, au « Progrès. »
- CALVO (Ch.) — *Le droit international théorique et pratique*, précédé d'un exposé historique des progrès de la science du droit des gens. T. V et dernier. In-8 de xx-892 p. Paris, Guillaumin.
- CAMPAGNOLE. — Voy. COUDER.
- CARÉTO (N.). — *L'Avenir de l'industrie sucrière dans la République Argentine*. Fabrication. In-8 de 56 p. Paris, Chaix.
- CARVALLO (Jules). — *Essai sur les lois de l'impôt progressif*. In-8 de 24 p. Paris, Guillaumin.
- CHAILLEY (Joseph). — *Sully. Économies rurales*. 1q-32 de lvi-226 p. Paris, Guillaumin. Voy. VOSSION.

- Chambre de commerce d'Alençon. — Voy. Traités.*
- *d'Amiens. Compte rendu de ses travaux en 1887.* In-8 de 116 p. Amiens, Jeunet.
  - *d'Angoulême. Compte rendu de ses travaux pendant les années 1884 et 1885.* In-8 de 250 p. Angoulême, Lugeol.
  - *de Beaune. Réforme de la loi de 1844, sur les brevets d'invention.* In-8 de 8 p. Beaune, Batault.
  - *de Caen. Compte rendu sommaire de ses travaux en 1885.* In-8 de 136 p. Caen, imprim. Delesques.
  - *de Caen. Compte rendu de ses travaux en 1887.* In-8 de 176 p. Caen, Delesques.
  - *Cambrai. — Voy. Annales.*
  - *de Chalon, Autun et Louhans (Rapport de la Commission de la).* Sur le projet de loi sur les marques de fabrique, le nom commercial et le lieu de provenance. In-8 de 8 p. Châlon-sur-Saône, Sordet-Montalan.
  - *Cognac. Compte rendu de ses travaux en 1886 et 1887.* In-8 de 48 p. Cognac, Bérauld.
  - *de Constantine. Compte rendu de ses travaux de 1884 à 1887.* In-8 de 212 p.
  - *de Dieppe. Compte rendu de ses travaux en 1888.* Documents statistiques sur le commerce du port de Dieppe, etc. In-8 de 228 p. Dieppe, Delevoye.
  - *de Dijon. Compte rendu de ses travaux en 1886 et 1887.* In-8 de 154 p. Dijon, Darantière.
  - *d'Elbeuf. Compte rendu de ses travaux en 1887.* In-8 de 134 p. Elbeuf, Crepel.
  - *de Fécamp. Compte rendu de ses travaux en 1886-88.* 2 vol. in-4 de 62-144 p. Fécamp, Nitourbé.
  - *Gray. Compte rendu de ses travaux (1886-88).* In-4 de 70 p. Gray, Rouen.
  - *de Lille. Voy. Archives.*
  - *du Loiret. Exposé de ses travaux en 1887.* In-8 de 64 p. Orléans, Michau.
  - *de Lyon. Compte rendu de ses travaux en 1887.* In-8 de 572 p. Lyon, Impr. du « Salut public ».

- *de Lyon. Proposition de loi.* (Séance du 14 Juin 1888). Sur les Marques de fabrique ou de commerce, le nom commercial, la raison de commerce et le lieu de provenance. In-8 de 50 p. Lyon, au « Salut public ». — Voy. PARISSET.
- *du Mans. Compte rendu de ses travaux en 1886-1887.* In-8 de 96 p. Le Mans, Lebrault.
- *de Marseille. Compte rendu sur la situation commerciale et industrielle de la circonscription de Marseille pendant l'année 1887.* In-8 de x-176 p. Marseille, Impr. Marseillaise.
- *de Marseille, Compte rendu de ses travaux en 1887.* In-8 de 370 p. Marseille, Garry.
- *de Nantes. Exposé de ses travaux en 1887.* In-8 de 230 p. Nantes, Forest et Grimaud.
- *de Reims. Du projet de loi sur les marques de fabrique et de commerce, rapport de M. Florens Walbaum.* In-4 de 32 p. Reims, Masot.
- *de Rouen. Compte rendu de ses travaux pendant l'année 1886.* In-8 de 352 p. Rouen, Lapièrre.
- *de Saint-Nazaire. Compte rendu de ses travaux pour 1887-1888.* 4<sup>e</sup> vol. Renseignements généraux, statistiques commerciales et maritimes, budget, bibliothèque. In-8 de 252 p, Saint-Nazaire, Fronteau.
- *de Saint-Omer. Exposé de ses travaux pendant l'année 1887.* In-8 de 40 p. Saint-Omer, au « Mémorial Artésien ».
- *de Toulon et du Var. Exposé de ses travaux en 1886-87.* Extraits des correspondances et délibérations. In-8 de 98 p. Toulon, Isnard.
- *Toulouse. Projet de règlement sur la comptabilité des chambres de commerce* (Rapport par M. Doat). In-8 de 30 p. Toulouse, Douladoure-Privat.
- *de Toulouse. Compte rendu de ses travaux en 1887.* In-8 de 156 p. Toulouse, Douladoure-Privat.
- *de Troyes. Compte rendu de ses travaux pendant l'année 1887.* (71<sup>e</sup> année). In-8 de 134 p. et tableaux. Troyes, Dufour-Bouquot.

- *Valenciennes. Compte rendu des travaux de la* — et relevé des cotes officielles des marchandises à la Bourse de commerce (1888). In-8 de 104 p. Valenciennes, Henry.
- CHAUFFERT (L.) — *Historique des établissements économiques des Sociétés mutuelles de la Ville de Reims: leur fondation, leur marche pendant 20 ans (1867-1887)* In-8 de 56 p. Reims, Justinart.
- CHIRAC (Auguste). — *Les Brigandages historiques. L'Agiotage sous la 3<sup>e</sup> République (1870-1887)*. T. I. In-18 de VIII-364 p. Paris, Savine.
- *La prochaine Révolution*. Code socialiste. In-18 de 160 p. Paris, Arnould.
- CLERCQ (Jules DE). — *Recueil des traités de la France*. T. XVI. Tables générales (1713-1885.): 1<sup>o</sup> par ordre chronologique; 2<sup>o</sup> par ordre alphabétique des puissances; 3<sup>o</sup> par ordre alphabétique des lieux de signature; 4<sup>o</sup> par ordre alphabétique de matières. In-8 de VIII-620 p. Paris, Pedone-Lauriel.
- CLUNET (Ed.). — *La question des passeports en Alsace-Lorraine au point de vue du droit positif, du droit public et du droit conventionnel franco-allemand*. In-8 de 56 p. Paris, Marchal.
- Code de commerce du royaume de Roumanie*, entré en vigueur le 1<sup>er</sup>/13 septembre 1887. Trad. d'après le texte officiel par J. Blumenthal. In-8 de 260 p. Paris, libr. Pichon.
- Commission monétaire*, instituée le 30 janvier 1886 pour l'exécution de la convention du 6 nov. 1885. Systèmes monétaires des différents pays. 1<sup>er</sup> fasc. In-4 de 104 p. Paris, Impr. nationale. [Ministère des finances.]
- Compte moral administratif de l'exercice 1886*, présenté au conseil général d'administration des hospices civils de Lyon par la commission exécutive. In-4 de 160 p. Lyon, Waltener.
- CONCLE. — V. VINCENT.
- CONSTANT (Charles). — *Code général des droits d'auteur*

- sur les œuvres littéraires et artistiques. In-16 de 394 p. Paris, Pedone-Lauriel.
- *Le Congrès international de droit commercial*. 22<sup>e</sup> session (Bruxelles, 30 sept.-6 oct. 1888). Droit maritime. Lettre de change. Compte rendu sommaire. In-8 de 34 p. Paris, Pedone-Lauriel.
- COOK (Auguste). — *Études coloniales*. La Guyane indépendante. In-8 de 70 p. Bordeaux, Castignol.
- CONOMPT (A.). — *Union des Chambres syndicales lyonnaises*. Projet de loi sur la responsabilité des accidents du travail. In-8 de 32 p. Lyon, Pitrat.
- CORSA (Louis). — *Premiers éléments d'économie politique*. Trad. d'après la 8<sup>e</sup> édit. par Louis Paoli, revue par Charles Gide. In-12 de 158 p. Paris, Larose et Forcel.
- COSTE (Adolphe). — *Étude d'économie rurale*. Une ferme de 100 hectares d'après les données moyennes de l'Enquête agricole de 1882. In-8 de 26 p. Nancy, Berger-Levrault.
- COSTE (Régis) et BOULLAY (Charles). — *Précis de droit usuel*, contenant 35 notices sur..., la législation commerciale et industrielle, l'économie politique, etc. In-18 de VIII-570 p. Paris, Pedone-Lauriel.
- COTARD (Charles). — *La crise économique et agricole*. Aménagement des eaux pour l'irrigation. In-8 de 18 p. Paris, au « Génie civil ».
- COUBERTIN (Pierre DE). — *L'éducation en Angleterre*. Collèges et universités. In-8 de 334 p. Paris, Hachette.
- COUDER (Charles) et CAMPAGNOLE (A.-A. et E.). — *La comptabilité publique en France*, avec une annexe sur la comptabilité publique de l'Angleterre et de l'Italie. In-16 de 98 p. Paris, Berger-Levrault.
- COULON (Henri) et HOUARD (Georges). — *Code pratique des assurances maritimes*, avec la jurisprudence et les décisions rendues depuis 1807. 2 vol. In-8 de VIII-280-348 p. Paris, Rousseau.
- COURCELLE-SENEUIL. — *Adam Smith ; richesse des nations*. In-32 de XXVIII-268 p. Paris, Guillaumin.

[ « Petite bibliothèque économique française et étrangère ».]

COURTOIS (Alphonse). — *Traité élémentaire des opérations de bourse et de change*. In-18 de XII-464 p. Paris, Garnier. — Voy. *Annales*.

DAIN (Alfred). — *Le système Torrens*. De son application en Tunisie et en Algérie. Rapport au gouverneur général, suivi d'une traduction de l'Act Torrens et de la loi foncière tunisienne du 5 Juillet 1885. In-8 de 140 p. Alger, Jourdan.

DAINVILLE (E.). — Voy. BARCLAY.

DAINEAUX (E.). — *République argentine*. Les lois et la Constitution; la vie sociale et la vie légale des étrangers; l'industrie pastorale, le commerce, les finances, etc. In-8 de 576 p. Paris, Hachette.

DELAFUTRY (Prosper). — *Les réformes économiques à la fin du XIX siècle*. In-18 de 106 p. Paris, Guillaumin.

DELISLE (Léopold). — *Mémoires sur les opérations financières des Templiers*. In-4 de 552 p. Paris, Impr. nat.

DELOCHE (Maximin). — *Observations sur la communication de M. Levasseur relative à la densité de la population et du nombre moyen des enfants dans la Gaule au IX<sup>e</sup> siècle*. In-4 de 12 p. Paris, Impr. Nationale.

DES CILLEULS (Alfred), — *Des recours établis pour illégalité d'impôts*. In-8 de 32 p. Paris, Berger-Levrault.

DESJARDINS (Arthur). — *Traité de droit commercial maritime*. T. VII. Commentaires du titre X du livre II du code du commerce, etc. In-8 de 432 p. Paris, Pedone Lauriel.

DESLANDRES (Maurice). — *De l'assurance sur la vie*. Étude des droits de l'assuré, des bénéficiaires, des cessionnaires et des créanciers. In-8 de 274 p. Paris, Larose et Forcel.

*Dictionnaire de l'administration française*. Supplément annuel, par Maurice Block, etc. 2<sup>e</sup> série IV. In-8 de 112 p. à 2 col. Paris, Berger-Levrault.

DOAT — Voy. *Chambre de commerce de Toulouse*.

DONNAT Léon). — *Deux institutions à introduire en*

- Algérie* (Act Torrens et Homestead), conférence faite à Oran. In-8 de 16 p. Paris, 97, rue Denfert-Rochereau.
- *La réforme de la représentation commerciale et industrielle*. In-8 de 12 p. Paris, Challamel.
- DREYFUS (F. Camille). — *L'évolution des mondes et des sociétés*. In-8 de VIII-338 p. Paris, Alcan.
- DROZ (Joseph). — *Essai sur l'art d'être heureux*. Édition populaire. In-32 de 224 p. Paris, Laurens.
- DUBOIS (Joseph). — *Étude historique en droit romain et en droit français*, sur la protection de l'enfance et la condition des enfants trouvés, abandonnés et indigents; thèse. In-8 de XVI - 280 p. Mesnil, Didot.
- DUBORS (Marcel). — *Géographie économique de la France*. In-12 de XVI - 550 p. Paris, Masson.
- DUFOUR (Georges). — *Traité de l'impôt foncier*. Étude de législation financière et de pratique administrative, suivie d'une note de l'administration des contributions directes par la réforme cadastrale. In-12 de VI - 230 p. Paris, Marescq aîné.
- DUPONCHEL (A.). — *L'Afrique centrale et le Transsaharien*. In-8 de 18 p. Montpellier, Boehm.
- *La Banque de France et l'émission de la monnaie*. In-8 de 22 p. Montpellier, Boehm.
- ESTOILE (L'). — V. ZELLER.
- FEILLET (Paul). — *De l'assistance publique à Paris*, avec préface de M. Strauss. In-8 de VIII - 132 p. Paris, Berger-Levrault.
- FERNANDEZ (Ramon). — *La France actuelle*. Quelques études d'économie politique et de statistique, avec préface de Jules Simon. In-8 de XX-750 p. et 34 pl. graphiques. Paris, Delagrave.
- FERNEUIL (Th.) — *Les principes de 1789 et la science sociale*. In-16 de VIII - 362 p. Paris, Hachette.
- FÉROT (Alfred) — *Paris port de mer*. Évaluation du trafic. In-8 de 14 p. Paris, Dunod.
- Finances (les) de la Russie*. Budgets, dette publique, chemins de fer, commerce extérieur, production de l'or (d'après les doc. officiels). In-4 de 256 p. Paris, Chaix.

- FORMENTIN. — Voy. HUME, RICARDO.
- FOSSE (Paul). — *Le Syndic de faillite*. (Fonctions et pouvoirs). In-8 de 240 p. Paris, Guillaumin,
- FOUCHER DE CAREIL (comte), — *Discours sur la surtaxe des sucres*. (Sénat, 10 Juillet 1888). In-4 de 7 p. à 3 col. Paris, au « Journal Officiel ».
- FOURNIER DE FLAIX (Eugène). — *Traité de critique et de statistique comparée des institutions financières, systèmes d'impôts et réformes fiscales des divers États au XIX<sup>e</sup> siècle* (Angleterre, Canada et Dominion, Colonies anglaises d'Afrique, États-Unis, Russie, Allemagne, Italie), avec de nombreux tableaux. In-8 de xvi 596 p, Paris, Guillaumin.
- FRANKLIN (Benjamin). — *El libro del hombre de bien*. collection de opúsculos morales, económicos y políticos extratados de las suas obras. In-18 de xvii-280 p. Paris, Garnier.
- *Essai de morale et d'économie politique*. Trad. et annoté par Ed. Laboulaye, 6<sup>e</sup> édit. In-8 de 352 p. Paris. Hachette.
- *La science du bonhomme Richard*, avec une étude sur sa vie et ses œuvres par Ch. Simond. In-8 de 32 p. Paris, Gautier. — Voyez DESCHANEL (Émile).
- FRANCOTTE (Henri). — *Les syndicats agricoles en Belgique*. In-8 de 16 p. Paris, Guillaumin.
- GAFFAREL (Paul). — *Les Colonies françaises*. 4<sup>e</sup> édit. In-8 de ii-484 p. Paris, Alcan.
- *Les Français au-delà des mers*. Les découvreurs français du XIV au XVI<sup>e</sup> siècle. Côtes de Guinée, du Brésil et de l'Amérique du Nord. In-18 de x-288 p. Paris, Challamel.
- GARNAULT (Émile). — *Le commerce rochelais au XVIII<sup>e</sup> siècle*, d'après les documents composant les anciennes archives de la Chambre de commerce de la Rochelle. In-8 de viii-377 p. La Rochelle, Mareschal et Martin.
- GAUTIER — (J. B.) *Études syndicales*. I. Les blessés du travail devant la société. II. Sa participation obliga-

toire devant les Chambres. III. La question de la série. In-8 de 84 p. Paris, Chaix.

— *Le travail ancien et le travail moderne*. 2<sup>e</sup> édit. In-8 de 174 p. Paris, Chaix.

GIDE (Charles). — *L'avenir de la coopération*, conférence à la Salle Borel (13 mai 1888). In-8 de 24 p. Paris, à la « Revue Socialiste ». — Voyez COSSA.

GIRAULT (Arthur). — *Des effets de la morale* (dr. rom.) : le privilège du Crédit Foncier, (dr. fran.). Thèse. In-8 de 230 p. Paris, Larose et Forcel.

GODIN. — *La République du travail et la réforme parlementaire* (œuvre posthume). In-8 de xvi-604 p. et portraits. Paris, Guillaumin.

GORGES (J.-M.) et BEZARD (N.-A.). — *Manuel des transferts en mutations de rentes sur l'Etat*, avec étude historique de la dette publique. In-8 de 442 p. Paris, Doin.

GOUJON (Julien). — *Le Code de commerce portugais*, approuvé par la loi du 28 juin 1888 et mis en vigueur depuis 1889. In-4 de 80 p. Paris, Duchemin.

GOUMY (Édouard). — *La France du centenaire*. In-18 de viii-388 p. Paris, Hachette.

GRAB (Charles). — *Le peuple allemand, ses forces et ses ressources*. In-18 de viii-442 p. Paris, Hachette.

GRANDEAU (Louis). — *Études agronomiques*. 3<sup>e</sup> série, 1887-88. Statistique agricole de la France, avec fig. et planches. In-18 de x-334 p. Paris, Hachette.

GRANGEORGE (Gaston). — *Les Industries textiles et le commerce extérieur en 1887*, rapport. In-8 de 34 p. Paris, Impr. nationale.

GRELOT (Félix). — *Loi du 5 avril 1854, sur l'organisation municipale*, commentée et annotée. 2<sup>e</sup> édit. In-18 de vi-544 p. Paris, Berger-Levrault.

GRUNER (E.). — *Industrie du sel dans le bassin du Donetz* (Russie méridionale), rapport de mission. (Juillet-août 1888). In-4 de 18 p. Paris, Chaix.

GURIN (mgr P.). — *Cathéchisme politique*. Nouv.

- édit. Société, civilisation, gouvernement. In-8 de xx-584 p. Paris, Perrin.
- GURT (I.). — *Les origines de l'île Bourbon et de la colonisation française à Madagascar*, d'après les archives coloniales, du ministère de la Marine et des Colonies. In-8 de XLVIII-306 p. avec cartes. Paris, Bayle.
- GUIGNARD (Alfred). — *De la suppression des octrois et de leur remplacement*, suivi d'un résumé de taxes communales établies en Belgique. In-8 de 304 p. Paris, Guillaumin.
- GUYOT (Yves). — *La réforme de l'impôt des boissons*, conférence. In-4 de 40 p. à 2 col. Lyon, au «Lyon vinicole ».
- *Première délibération sur la proposition de loi relative à la suppression des octrois*. (Chambre des députés, 26 févr. et 11 mars 1889). In-4 de 8 p. à 2 col. Paris, Impr. nationale.
- *Le Budget*. In-8 de 24 p. Paris, Challamel.
- *La suppression des octrois*, rapport à la Chambre des Députés. In 8 de 72 p. Paris, Challamel.
- *L'Assainissement de Paris*, discours à la Chambre des Députés (25 mars 1889). In-4 de 4 p. Paris, au « Journal officiel. »
- HABERT (J.). — *Leçons familières d'économie politique*. 2<sup>e</sup> édit. In-12 de 384 p. Paris, Hachette.
- HAYEM (Armand.). — *L'Être social*. 2<sup>e</sup> édit. In-12 de XIV-214 p. Paris, Alcan.
- HENRY (M<sup>me</sup> M.). — Voy. WILLIAMS.
- HOUARD. — Voy. COULON.
- HUME (David). — *Œuvre économique*. Trad. de M. Formentin. Introduction de M. Léon Say. In-18 de LXIV-212 p. Paris, Guillaumin. [ « Petite Bibliothèque économique française et étrangère. » ]
- JALAGUIER (P.). — *Le Socialisme et le Christianisme dans les circonstances actuelles*. Nouv. édit. In-18 de VIII-120 p. Paris, Grassart.
- JANNET (Claudio). — *Le socialisme d'État et la réforme sociale*. In-8 de 544 p. Paris, Plon.

- JOURDAN (Alfred). — *L'Économie politique et les Sciences de la nature* : les vraies et les fausses sciences, discours à l'Académie de Marseille (11 mars 1888). In-8 de 20 p. Marseille, Barlatier-Feissat.
- JUILLET SAINT-LÉGER (Marcel). — *Le régime de la propriété foncière en Algérie*. Application de l'Act Torrens. In-8 de 18 p. Paris, Berger-Levrault.
- KROPOVKINE (P.) — *L'Anarchie dans l'évolution sociale*, conférence à la Salle Lévis. In-32 de 32 p. Paris, imp. Grasse.
- LA BARRE DE NANTEUIL (comte). — *Le Péril social*. Que faire pour le conjurer en assurant à la France la prospérité et le calme? In-8 de 52 p. Paris, libr. Plon.
- LABAT (Th.). — *L'Économie politique à l'Académie de Bordeaux pendant le XVIII<sup>e</sup> siècle*. In-8 de 22 p. Bordeaux, Gounouilhou. [Extrait des « Actes de l'Académie de Bordeaux ».]
- LABOULAYE. — V. FRANKLIN.
- LACOSTE (Paul). — *Des concessions de terre de colonisation en Algérie*. Nature du droit du concessionnaire et organisation de son crédit. In-8 de 60 p. Alger, Jourdan.
- *Explication de la loi du 28 mars 1885 sur les marchés à terme*. In-8 de 66 p. Paris, Pichon.
- LAFITTE (Prosper DE). — *Essai d'une théorie rationnelle de sociétés de secours mutuels*. In-8 de xvi-160 p. Paris, Gauthier-Villars.
- *Les sociétés de secours mutuels françaises à la Chambre des députés*. La rente viagère et le patrimoine, l'Union fraternelle, etc. In-8 de 45 p. Paris, Berger-Levrault.
- LALLEMAND (Léon). — *De l'organisation du travail dans les prisons cellulaires belges*. In-8 de 18 p. Paris, Picard.
- LAMPRECHT (Charles). — *Étude sur l'état économique de la France pendant la première partie du moyen âge*. Trad. par A. Marignan. In-8 de 328 p. Paris, Guillaumin.

- LANESSAN (J.-L. de). — *L'Indo-Chine française. Étude politique, économique et administrative sur la Cochinchine, le Cambodge, l'Annam et le Tonkin.* In-8 de 760 p., et cartes. Paris, Alcan.
- LA PORTE (F. EE). — *Discussion du budget de l'exercice 1889.* (Ch. des députés, 29 nov. 1888). In-8 de 38 p. Paris, au « Journal officiel ».
- LARBALÉTRIER (Albert). — *L'agriculture et la science agronomique.* In-12 de xxiv-568 p. Paris, Reinswald.
- LAURENS (C.). — *L'évolution et M. Herbert Spencer.* In-8 de 36 p. Lyon, Vitte et Pérussel.
- LAVELEYE (Émile EE). — *Le socialisme contemporain.* 4<sup>e</sup> édit. In-18 de lII-416 p. Paris, Alcan.
- LAVIGERIE (card.). — *L'esclavage africain, discours* (Londres, 31 juillet 1888). In-8 de 28 p. Paris, Belin.
- LAVISSE (Ernest). — *Sully.* 2<sup>e</sup> édit. In-12 de 194 p. et grav. Paris, Hachette.
- LAVOLLÉE (René). — *Une enquête autrichienne sur la situation de la classe ouvrière dans la Cisleithanie.* In-8 de 38 p. Paris, Picard. [Extrait des « Séances et travaux de l'Académie des sciences morales. »]
- LEHR (Ernest). — *Le nouveau Code de commerce Portugais de 1888.* In-8 de 26 p. Paris, Thorin.
- LE MOINE (A.). — *Précis de droit maritime international et de diplomatie.* In-8 de xvi-368 p. Berger-Levrault.
- LEPITRE (A.). — *L'Esclavage en Afrique.* In-8 de 22 p. Lyon, Vite et Perrussel.
- LE PLAY (F.) — *La réforme sociale en France, déduite de l'observation comparée des peuples européens.* 7<sup>e</sup> édit. 3 vol. In-18 de lx-530,-508,-668 p. Paris, Dentu. — Voy. PÉQUIGNOT.
- LEPRINCE (D.). — *Les logements à bon marché. La propriété immobilière rendue accessible aux travailleurs.* In-8 de 88 p. Paris, Dentu.
- LEROY-BEAULIEU (Paul). — *Précis d'économie politique.* 2<sup>e</sup> édit. In-12 de viii-418 p. Paris, Delagrave.

- (A. Anatole). — *In France, la Russie et l'Europe*. In-18 de iv-372 p. Paris, C. Lévy.
- LESCARRET (J.-B.). — *Contes et allégories sociales*. In-8 de vi-304 p. Bordeaux, Gounouilhou.
- LEVASSEUR (Emile). — *L'abolition de l'esclavage au Brésil*. (Ac. des scienc. mor. 9 Juin 1888.) In-8 de 18p. Paris, Picard. — Voy. DELOCHE.
- LOUBIE (Henri). — *Rôle et importance de l'enseignement agricole en France*. Thèse. In-8 de 116 p. Paris, Marchadier.
- LUCAS (Charles). — *L'unification pénale à réaliser en Italie par l'abolition de la peine de mort; Rapport à l'Académie des sciences morales sur le « Nouveau Code pénal italien »* In-8 de 24 p. Paris, Pedone-Lauriel.
- LUÇAY (comte DE). — *L'agriculture de l'Oise d'après la statistique officielle de 1882*. In-8 de 52 p. Clermont, Daix frères.
- LUSSON (François). — *L'Industrie devant les problèmes économiques et sociaux : travail, mutualité, épargne*. In-18 de 352 p. Tours, Arrault.
- LYON-CAEN (Charles) et RENAULT (L.). — *Traité de droit commercial*. 2<sup>e</sup> édit. T. 1<sup>er</sup> Introduction; Des actes de commerce; des commerçants; des tribunaux de commerce; des conseils de prud'hommes; des consuls. In-8 de xii-644 p. Paris, Pichon.
- MALAPERT (F.). — *Des lois sur les brevets d'invention dans leurs rapports avec le progrès de l'industrie*. In-18 de x-56 p. Chamerot.
- MANNEQUIN (Théodore). — *La question sociale et la science*. Par « Un volontaire de la science ». In-8 de xii-248 p. Paris, Guillaumin.
- MARCHAL. — *Voy. Tarifs*.
- MARIEU (Jean). — *Études de socialisme pratique*. In-18 de iv-146 p. Paris, Best.
- MARTINET (Antony). — *Les différentes formes de l'impôt sur le revenu*. In-8 de 176 p. Paris, Berger-Levrault.
- MASSELIN (O.). — *Dictionnaire juridique des ban-*

- quiers, agents de change, coulissiers et sociétés financières.* Législation, jurisprudence, analyses et commentaires. 2 vol. In-8 de 1486 p. Paris, 17, boulevard Haussmann.
- MASSON (Paul). — *Études économiques.* Paris port de mer. L'impôt sur la navigation. In-18 de 70 p. Paris, impa. Beaudelot.
- MAZEL (D' E.). — *Statistique démographique de la ville de Nîmes comparée (1876-1888).* In-8 de 58 p. Nîmes, Chastanier.
- MEIFREDY (Henri). — *Les ouvriers des champs, étude économique agricole.* 2<sup>e</sup> édit. In-8 de 94 p. Paris, Picard et Kaan.
- Mémoires de la Société de statistique, sciences, lettres et arts des Deux-Sèvres, 3<sup>e</sup> série, T. V (1888).* In-8 de VIII-442 p. Niort, à la Société.
- MICHEL (L.). — Voy. BRÉCHIGNAC.
- MICHELIN (F.). — *Essai sur la démoralisation sociale ; ses causes, ses remèdes.* In-18 de XII-192 p. Lons-le-Saulnier. Mayet.
- MILOVANOWITCH (M.). — *Les traités de garantie au XIX<sup>e</sup> siècle,* étude de droit international et d'histoire diplomatique, théorie juridique, le congrès de Vienne et la Ste-Alliance, questions polonaise, suisse, belge, unité allemande, Luxembourg, Orient. In-8 de 420 p. Paris, Rousseau.
- MIREUR (DrH.). — *Le mouvement comparé de la population à Marseille, en France et dans les États d'Europe.* 2<sup>e</sup> édit. In-8 de 396 p. Paris, Masson.
- MODESTE (Victor). — *Le prêt à intérêt, dernière forme de l'esclavage.* Question de droit. In-18 de 448 p. Paris, Guillaumin.
- *La vie,* étude d'économie politique. In-18 de 424 p. Paris, Guillaumin.
- MOLINARI (Gustave DE). — *La morale économique.* In-8 de XII-444 p. Paris, Guillaumin.
- MOLY (Henri DE). — *L'assurance obligatoire et le socialisme d'État.* In-8 de 16 p. Paris, Guillaumin.

- NAPIAS** (Dr Henri). — *Pour les pauvres*. Questions d'assistance publique. In-8 de 30 p. Paris, Lecrosnier.
- NEYMARGK** (Alfred). — *De la nécessité d'un emprunt de liquidation et des moyens d'y pouvoir*. In-8 de 23 p. Paris, Guillaumin.
- *Un Centenaire économique*. (1789-1889). Communication à la Société de Statistique de Paris. In-8 de 40 p. Paris, Guillaumin.
- *Les valeurs mobilières en France*, étude financière. In 8 de 22 p. Paris, Guillaumin.
- NOEL** (Octave). — *Les banques d'émission en Europe*. T. I (Angleterre, France, Allemagne, Autriche-Hongrie, Belgique). In-8 de xxxii-662 p. Paris, Berger-Levrault.
- Notice politique, statistique, commerciale, etc.*, sur les États-Unis du Vénézuéla, (en français, anglais, espagnol, allemand et italien). In-12 de 326 p. et carte. Paris, P. Dupont.
- NOURRISSON** (Paul). — *La responsabilité des accidents du travail* et le Projet de loi adopté par la Chambre des députés (juillet 1888). In-8 de 64 p. Paris, Larose et Forcel.
- OLRY** (A.). — *Étude des gîtes minéraux de la France*. Bassin houiller de Valenciennes (départ. du Nord). In-4 de 420 p. et atlas in-1° de 12 pl. en couleur. Paris, Quantin.
- PAOLI** (Louis). — Voyez **COSSA**.
- PARISÉ**. — *La Chambre de Commerce de Lyon*. Étude faite sur les registres de ses délibérations. II<sup>e</sup> partie : XIX<sup>e</sup> siècle. In-8 de 264 p. et pl. Lyon, Plan.
- PASSY** (Frédéric). — *Un chef d'industrie alsacien: Jean Dollfus*. (Lu en séance publique, à l'Institut, le 25 oct. 1888). In-8 de 16 p. Paris, Guillaumin.
- *Sur la responsabilité des accidents survenus dans le travail*. (Ch. des députés, 25-26 juin, 2-10 juillet 1888). In- 32 de 48 p. Paris, au « Journal officiel ».
- PÉNAUD** (E.). — Voy. **VINCENT**.
- PÉQUIGNOT** (L.). — *Frédéric Le Play et l'école de la paix sociale*. In-8 de de 20 p. Besançon, Jacquin.

- PÉHIN (Charles). — *L'ordre international*. In-8 de x-528 p. Paris, Didot.
- PERRENS (F.-T.). — *Histoire de Florence* depuis la nomination de Médécis jusqu'à la chute de la république (1434-1531). T. I et II. In-8 de 604-528 p. Paris, Quantin.
- PETIT (Albert). — *La France économique* (programme de l'enseignement spécial de l'École polytechnique suisse.) In-12 de viii-270 p. Paris, Hachette.
- PIGEONNEAU (H.). — *Histoire du commerce de la France*. T. II. Le xvi<sup>e</sup> siècle, Henri IV, Richelieu. In-8 de 490 p. et grav. Paris, Cerf.
- PRADIER-PODÈRE (P.). — *Traité de droit international public européen et américain*, suivant les progrès de la science et de la pratique contemporaines. T. IV. In-8 de 1254 p. Paris, Pedone-Lauriel.
- Procès-verbaux* des séances de 1887 du Comité international des poids et mesures. In-8 de 262 p. Paris, Gauthier-Villars.
- Projet de règlement sur la comptabilité des chambres de commerce*. Publié par celle de Perpignan. In-8 de 6 p. Perpignan, impr. de « l'Indépendant ».
- PRUDHOMME (Henri). — *Étude sur le code de la marine marchande italien*. In-8 de 48 p. Paris, Pichon.
- PUTON (A.). — *Traité d'économie forestière*, In-8 de 338 p. et fig. Paris, Marchal et Billard.
- Question (la) des douanes en Cochinchine*. In-8 de 40 p. Paris, Challamel.
- RAFFALOVICH (Arthur), — *Les coalitions de producteurs et le protectionnisme*. In-8 de 22 p. Paris, Guillaumin.
- *Les finances de la Russie* (1887-89), Documents officiels, etc. In-8 de xxxii-128 p. Paris, Guillaumin.
- RAMBAUD (J.). — *L'aumône et le rationalisme économique*. In-8 de 24 p. Lyon, Vitte et Perrussel.
- RAMEAU DE SAINT-PÈRE. — *Une colonie féodale en Amérique*. L'Acadie (1604-1881). 2 vol. In-18 de xxxii-366 et 430 p. avec carte. Paris, Plon.
- Rapport sur le projet de loi concernant les marques de*

fabrique ou de commerce, le nom commercial et le lieu de provenance. In-8 de 16 p. Avignon, Gros. [Tribunal de Commerce d'Avignon.]

— *Sur l'École pratique des hautes études* (1886-1884). In-8 de 242 p. Paris, Delalain.

**RASERI (D<sup>r</sup>).** — *La protection de l'enfance abandonnée en Italie et dans quelques États de l'Europe*. Trad. par P. Frette. In-8 de 64 p. Nice, Libr. Saint-Pierre.

*Réforme* (la) de l'impôt sur les boissons devant le Parlement en 1888. 2<sup>e</sup> vol. In-4 de 138 p. à 2 col. Bordeaux, Gounouillhou.

— de l'impôt sur les boissons. Les députés de la Gironde. In-18 de 22 p. Bordeaux, Gounouillhou.

**RÉMONT (Camille).** — *La spoliation du clergé*. Le budget des cultes de 1889. In-8 de 32 p. Paris, Poussielgue.

**RENAULT (L.).** — Voy. LYON-CAEN.

**REUSS (L.).** — *La prostitution au point de vue de l'hygiène et de l'administration en France et à l'étranger*. In-8 de VIII-636 p. Paris, Baillière.

**REYNÉS (P.).** — *Petit traité de banque et de change*. In-18 de 80 p. Paris, Sevin.

**RIBOT (Théodore).** — *La Philosophie de Schopenhauer*, 3<sup>e</sup> édit. In-18 de 176 p. Paris, Alcan.

**RICARDO.** — *Rente, salaire et profits*, par Beauregard. Trad. revue par Formentin. In-32 de xxxiv-228 p. Paris, Guillaumin.

**ROCHARD (Jules).** — *Traité d'hygiène sociale*. In-8 de iv-696 p. Paris, Delahaye et Lecrosnier.

**ROLLAND (G.).** — *La colonisation française au Sahara*. L'Oued-Rir'; le chemin de fer de Biskra-Tougourt-Ouargla. In-8 de 24 p. et fig. Paris, Chaix.

**ROSCHER (Guillaume).** — *Traité d'économie politique rurale*. (agriculture, économie forestière, élevage, etc.) Trad. par Ch. Vogel, avec préface de L. Passy. In-8 de xxxiv-848 p. Paris, Guillaumin.

**ROSENWALD (G. DE).** — *Annuaire de statistique médicale et pharmaceutique*. 3<sup>e</sup> année. 1889. In-8 de 868 p. Paris, Rosenwald.

- ROSTANG (Eugène).** — *Les questions d'économie sociale dans une grande ville populaire (étude et action), avec une statistique des institutions de prévoyance et de philanthropie à Marseille.* In-8 de x-542 p. Paris, Guillaumin.
- ROUBY (Dr).** — *L'état social à Dôle.* In-8 de 48 p. Dôle. Flusin.
- ROUQUETTE (Jules).** *Colonisation à travers les principaux peuples anciens et modernes.* In-18 de 322 p. Paris, Bayle.
- ROUVIER (Maurice).** — *Discours prononcé dans la discussion du budget général de 1890.* (Ch. des députés, 21 mai 1889). In-32 de 72 p. Paris, au « Journal officiel ».
- Russie (empire de).** — *Budget de l'exercice de 1889,* présenté par le ministre des finances (M. Wischnegradsky). In-8 de 16 p. Paris, Chaix. — Voy. AUDIBERT.
- SAINT-MARC (H.)** — *De la progression des budgets et du rôle de l'État.* Leçon d'ouverture à la faculté de droit de Bordeaux. In-8 de 12 p. Bar-le-Duc, impr. Contant-Laguerre.
- SANTA-ANNA NÉKY (F.-J. DE).** — *Le Brésil économique,* conférence (14 mars 1888). In-8 de 14 p. Paris, à « la France Commerciale ».
- SAY (J.-B.).** — *Economie politique.* Avec introduction par H. Baudrillart. In-32 de LIV-198 p. Paris, Guillaumin.
- SAY (Léon).** — *Conférence à la Société industrielle du nord de la France.* (22 janvier 1888). In-8 de 38 p. Lille, Dane.
- *Les grands écrivains français. Turgot.* In-16 de 208 p. et portrait. Paris, Hachette.
- *Rapport général fait au nom de la commission extra-parlementaire des alcools.* In-4 de 44 p. à 2 col. Bordeaux, Gounouilhou.
- *Rapport sur le concours pour le prix Bordin.* In-8 de 16 p. Paris, Pinard. — Voyez HUME, *Dictionnaire.*
- SCHIFFMANN (A.)** — *La formule,* essai de solution de la question sociale. In-8 de 300 p. Paris, Jouve.

SCHOPENHAUER. — Voy. RIBOT.

*Séances et Travaux* de l'académie des sciences morales et politiques (Comptes rendus des). — T. XXX (nouvelle série) 1888. In-8 de 304 p. Paris, Picard.

SICARD. — Voy. *Société de Statistique*.

SMITH (Ad.). Voy. COURCELLE-SENEUIL.

*Société d'Économie politique de Lyon*. — Compte rendu analytique des séances de 1886 à 1888. 2 vol. In-8 de 438-400 p. et carte. Lyon, Bonneviat.

— *de Paris*. V. *Annales*.

*Société de Statistique de Marseille*. Répertoire de ses travaux. T. XLI (3<sup>e</sup> partie) publié sous la direction de M. Adr. Sicard. In-8 de 56 p. Marseille, impr. Cayer.

*Statistique générale de la France*. T. XV. Année 1885, Grand in-8 de 360 p. et pl. Paris, Berger-Levrault, [Ministère du commerce, de l'industrie et des colonies].

— Résultats statistiques du dénombrement de 1885. Première partie: France. In-8 de iv-346 p. avec fig. et cartes. Paris, Berger-Levrault.

— *agricole annuelle* (1887). In-8 de 210 p. Paris, Impr. nationale.

— *de l'industrie minérale* et des appareils à vapeur en France et en Algérie pour 1887, avec un appendice contenant la statistique minérale internationale. In-4 de xviii-224 p. avec grav. et tableaux. Paris, Impr. nationale.

— *de l'industrie minière* et de ses appareils à vapeur en France et en Algérie pour l'année 1886. In-4 de 416 p. avec diagramme et carte, Paris, Dunod et Baudry.

— *de la navigation intérieure*. Dépenses de premier établissement et d'entretien comprenant les fleuves, rivières et canaux. Documents historiques et statistiques. In-4 de 348 p. Paris, Impr. nationale.

— *des pêches maritimes* et de l'ostréiculture pour l'année 1886. France et Algérie. In-8 de 246 p. Paris, Impr. nationale.

- *de la production de la soie en France et à l'étranger. Récolte de 1887* (xvii<sup>e</sup> année). In-8 de 32 p. et 2 tabl. Lyon, Pitrat aîné.
- *du port de Marseille* (17<sup>e</sup> année). 1888. In-8 de 64 p. avec tableaux. Marseille, Barlatier.
- SULLY. — Voy ZELLER.
- Tableau décennal du commerce de la France avec ses colonies et les puissances étrangères* (1877-1886). T. I et II. In-4 de ccxxviii-198-628 p. Paris, Impr. nationale.
- *général du commerce de la France avec ses colonies et les puissances étrangères pendant l'année 1887*. In-4 de lxxviii-768 p. Paris, Impr. nationale.
- *général des mouvements du cabotage pendant l'année 1887*. In-4 de xlvi-192 p. Impr. nationale.
- Tablettes statistiques, administratives et commerciales des Côtes-du-Nord. Annuaire pour 1889*. In-16 de 164 p. Saint-Brieuc, Guyon.
- Tarifs des douanes* (France, colonies, pays de protectorat) et *Annuaire du commerce de colonies françaises pour 1889* par Ch. Marchal, In-8 de 410 p. Paris, libr. Challamel.
- THALLER (E.). — *Annales de droit commercial français, étranger et international*. 2<sup>e</sup> année, 1888. In-8 de 576 p. Paris, Rousseau.
- THIBAUT (Fabien). *Les Douanes chez les Romains ; du contentieux de l'administration des douanes*. Thèse. In-8 de 354 p. Paris, Leroux.
- THORLET (Léon). — *Administration et comptabilité des bureaux de bienfaisance*. Traité pratique destiné aux membres des bureaux, aux comptables, aux maires, aux employés. In-8 de xiv-336p. Paris, Berger-Levrault.
- Traité de commerce de la Chambre de commerce d'Alençon au sujet du traité franco-italien*. In-8 de 24 p. Alençon, Lepage.
- Travaux et Mémoires du Bureau international des poids et mesures*. T VI. In-4 de clxxviii-354 p. Paris, Gauthiers-Villars.

- TRENEY** (Xavier). — *Extraits des économistes des XVIII<sup>e</sup> et XIX<sup>e</sup> siècle*. In-18 de 496 p., et portr. Paris, Quantin.
- TRUMELET** (colonel C.). — *Une page de l'histoire de la colonisation algérienne*. Bou-Farik. 2<sup>e</sup> édit. In-16 de xx-564 p. Alger, Jourdan.
- T'SERCLAES DE WOMMERSON** (baron A. DE). — *Crédit foncier mutuel à l'instar de la société du crédit communal belge*. Prêts ruraux à 3 fr. 75 p. 0/0, amortissement compris. In-8 de 32 p. Paris, Guillaumin.
- TURGEON** (Charles). — *Des prétendues richesses immatérielles*. In-8, de 52 p. Paris, Larose et Forcel.
- VACHER**. — *Les charges fiscales de la propriété foncière et de la fortune mobilière en France*, communication à la Société de statistique de Paris. In-8 de 8 p. Nancy, Berger-Levrault.
- VERNESCO** (Constantin-G.). — *Des fleuves en droit international et en droit moderne*. Thèse. In-8 de xvi-328 p. Paris, Rousseau.
- VERSIGNY**. — Voy. **BERTHAULD**.
- VILLARD** (A.). *Les Sociétés de secours mutuels*. Législations comparées qui les régissent; réformes nécessaires. In-8 de 94 p. Paris, Guillaumin.
- VINCENT** (René). — *Droit international privé*. Les étrangers devant les tribunaux français. Clause du « libre et facile accès », clause du « traitement de la nation la plus favorisée ». In-8 de 36 p. Paris, Larose et Forcel.
- Le même*, trad. et annoté par J. Concle. In-8 de 40 p. Le Havre, Lemale.
- et **PENAUD** (Édouard). — *Dictionnaire de droit international privé*. Revue de l'année 1888. In-8 de 132 p. à 2 col. avec table chronol. Paris, Larose et Forcel.
- VOSSION** (Louis). — *La Constitution américaine et ses amendements*. Texte, notice historique et commentaires avec une notice par Joseph Chailley. In-8 de xxiv 74 p. Paris, Guillaumin.
- WALBAUM** (F.). — *Voyez Chambre... de Reims*.
- WILLIAMS** (James). — *Exposition universelle inter-*

ACADÉMIE DES SCIENCES MORALES ET POLITIQUES 1087

*nationale* de 1889. Économie sociale. Section xvi. Intervention économique des pouvoirs publics. Une réponse au programme de la section xvi. Trad. par M<sup>me</sup> Henry. In-8 de 44 p. Paris, Impr. Nat.

WISCHNEGRADSKY. — *Voy. Russie.*

WORMS (Émile). — *De la propriété consolidée*, ou Tableau historique et critique de tous les systèmes les plus propres à la sauvegarde de la propriété foncière et de ses démembrements. In-8 de viii-448 p. Paris, Dentu.

ZAMANSKI (Adolphe). — *Appel aux commerçants charentais*, en faveur de la création d'une ligue commerciale anti-allemande. In-f° à 4 col. Angoulême, au « Charentais ».

ZELLER (B.). — *Henri IV et Biron. L'alliance anglaise* (1600-1604). Extraits de Sully et de l'Estoile. In-16 de viii-174 p. et grav. Paris, Hachette.

EDMOND RENAUDIN.

---

## REVUE

DE

## L'ACADÉMIE DES SCIENCES MORALES ET POLITIQUES

(AVRIL 1888 — AVRIL 1889).

Les séances de l'Académie des Sciences morales et politiques ont été, comme toujours, remplies par des communications importantes; plus d'une mériterait de faire l'objet d'une analyse. Mais le cadre de l'*Annuaire* ne nous permet pas d'entreprendre une pareille tâche; nous nous bornerons à une mention sommaire, et nous renverrons le lecteur au *Journal des Économistes*; tous les trois mois nous y donnons le compte rendu des travaux de la savante Compagnie.

Au mois d'avril 1888, M. Jules Simon a lu un mémoire de M. Carnot sur les premiers échos de la Révolution française au delà du Rhin.

MM. Chaignet et Moynier, correspondants, ont fait des communications, l'un sur la psychologie des Stoïciens, l'autre sur les causes du succès de la Croix-Rouge.

M. Geffroy a lu une notice sur M. Belot, correspondant, décédé.

M. Dareste a présenté un Rapport sur le Code civil du Monténégro.

M. Boutmy a fait une lecture sur le rôle des comités permanents à la Chambre des représentants de Washington.

M. Charles Lucas a présenté des considérations sur l'abolition de la peine de mort en Italie.

M. Levasseur a fait un important Rapport sur la statistique agricole et une très intéressante communication sur l'abolition de l'esclavage au Brésil.

M. F. Passy a lu une notice sur M. Jean Dollfus; l'Académie a chargé l'auteur de reproduire sa communication à la séance annuelle des cinq Académies du 25 octobre.

MM. Aucoc et Dareste ont lu des notices consacrées, l'une aux études de législation comparée, l'autre à la législation comparée et à l'histoire du droit.

M. Lévêque a soumis à ses collègues un mémoire sur la psychologie du quatuor, et M. Barthélemy Saint-Hilaire une étude sur les rapports de la philosophie et de la religion; M. Zeller a entretenu l'Académie de l'antisémitisme en Allemagne au XIV<sup>e</sup> siècle.

M. Boutmy a présenté des considérations sur la conception populaire de la royauté en Angleterre.

M. V. Duruy a fait lire par M. Geffroy le résumé final de son *Histoire de la Grèce*.

M. Dareste a lu une notice sur M. Sumner Maine, associé étranger, décédé; M. Franqueville, une notice sur M. Bathie, son prédécesseur, et M. Gréard une notice sur M. Saripolos, correspondant, décédé.

M. Albert Desjardins a présenté un travail sur les stades dans le droit des gens au XVI<sup>e</sup> siècle.

M. Courcelle-Seneuil a fait une communication sur la théorie du mandat législatif; une discussion s'est élevée à ce propos entre MM. Picot, Courcelle-Seneuil, Arthur Desjardins, P. Leroy Beaulieu, Lefèvre Pontalis.

Des notices sur les usages annamites et le Code civil espagnol ont été lues par MM. Glasson et Aucoc.

Des savants étrangers ont été admis à faire des communications : MM. Lavollée, Alb. Sorel, Guiraud, d'Avenel, Picavet, Vandal, F. Hément, Bénard, Lagneau, Fagniez, Radiguet, ont entretenu l'Académie d'une enquête autrichienne sur la condition des classes ouvrières dans la Cisleithanie, des discordes des coalisés en 1793, d'une inscription découverte à Narbonne et relative aux assemblées provinciales romaines, de la procédure criminelle sous Louis XIII, de l'histoire de la philosophie et de l'histoire du pyrrhonisme, de Louis XIV et l'Égypte, des châtiments dans l'éducation, de l'esthétique d'Aristote, de la disparition des noms de famille, de Richelieu et du Père Joseph, de l'éducation en Irlande. D'autre part M. Saige a lu un mémoire sur les documents inédits conservés dans les archives de la principauté de Monaco; MM. Alaux, un travail sur la vraie démocratie; Stevens, une note sur l'éducation correctionnelle en Belgique; L. Dauriac, une étude sur le réalisme de Th. Reid; Sayous, un fragment sur le cardinal Bonvisi, noncé à Vienne, et la croisade de de Bude; Huit, des études sur le banquet de Platon; Claudio Jannet, un exposé de la réforme récente des lois de succession en Allemagne.

Une lecture de M. Lallemand sur le travail dans les prisons cellulaires belges a fourni matière à une discussion à laquelle ont pris part MM. Picot, Passy, Block et Courcelle-Seneuil.

L'Académie à perdu M. Pont; elle a élu à sa place M. Colmet de Santerre; elle a nommé associé étranger M. H. Reeve, en remplacement de M. Sumner Maine, correspondant de la section de philosophie, M. Ferraz à la place de M. Waddington, élu titulaire pour la section de morale : correspondants de la section de législation : MM. Pobedonostzew et James Stephen à la place de MM. Saripolos, décédé, et H. Reeve, élu associé étranger.

L'Académie a fait paraître le deuxième volume des *Ordonnances de François 1<sup>er</sup>*.

Le 1<sup>er</sup> décembre elle a tenu sa séance publique annuelle sous la présidence de M. Gréard.

M. Jules Simon a lu une notice historique sur la vie et les travaux de M. Henri Martin. Le concours sur la dette publique en France jusqu'en 1789 n'a pas donné de résultats; une récompense a été accordée seulement à M. J.-B. Paquier; le prix Gegner a été maintenu à M. Picavet; le prix Faucher, pour le concours sur les variations du prix et du revenu de la terre, a été décerné à M. D. Zolla; le prix Wolowski à MM. Lyon, Caen et Renault; des récompenses ont été données à MM. Weiss, Lehr et Villey. Le prix Rossi, consacré à la permanence des lois économiques, a été attribué à M. Léon Smith et une mention honorable a été donnée à M. J. Chastin. Le prix F. de Beaujour (indigence et assistance dans les campagnes depuis 1789) n'a pas été décerné, mais l'Académie a distribué des récompenses à MM. Hubert Valleroux, L. Lallemand, E. Chevallier, M<sup>me</sup> Clémence Royer, MM. A. Rouillet, Saunois de Chevert. De même pour le concours Bordin (logements ouvriers); il n'a été accordé des récompenses qu'à MM. Bertheau, Muller et Cacheux. Dans le concours ouvert par la section de législation sur la question de la mer territoriale, une récompense a été accordée à M. Imbart-Latour; dans le concours relatif à la forme des emprunts publics, des récompenses ont été données à MM. Jacques de Reinach et Ponsard. Le prix Halphen a été décerné à M. Vessiot; une récompense à M<sup>lle</sup> Lequin. Le concours Crouzet (le pessimisme) s'est terminé par l'attribution des récompenses à MM. Metman, Jouvin, Lauret et Lescœur. Le prix Jean Reynaud a été décerné à M. Fustel de Coulanges. Le prix Audiffret à M. Chuquet; des récompenses ont en outre été données à MM. C. Rambaud, Duverger, A. Raffalowich, L. Vignon. Une partie du prix Thorel a été attribuée à M. Anthoine.

Le 5 janvier 1889 M. F. Bouillier, vice-président, a remplacé au fauteuil M. Fustel de Coulanges, et M. Fréd. Passy a été élu vice-président.

M. Baudrillart a lu le Rapport sur la condition des

ACADÉMIE DES SCIENCES MORALES ET POLITIQUES 1091  
classes agricoles dans le Midi, particulièrement en Provence, à la suite de l'enquête entreprise par les ordres de l'Académie.

M. Levasseur a fait un résumé de la statistique de la population en Égypte.

M. Ducrocq, correspondant, a lu un mémoire sur la nouvelle loi destinée à assurer la conservation des objets d'art et des monuments d'intérêt artistique ou historique.

M. Aucoc a lu la préface de l'ouvrage dans lequel il réunit les textes relatifs aux anciennes Académies et à l'Institut.

M. A. Leroy-Beaulieu a présenté un travail sur les juifs de Russie et la législation russe.

M. Courcelle-Seneuil a lu une étude sur le contrat de prestation de travail.

MM. Lagneau, Morizot Thibault, d'Avenel, Lévy Brühl, Jacques Passy, Bénard, Gasté ont fait des communications sur la mortalité des marins et des soldats aux colonies, l'organisation du pouvoir législatif dans la Constitution de l'an III, les États provinciaux et les pays d'État sous Louis XIII, la théorie de l'État dans Hegel, les taxes successorales en Belgique, l'esthétique après Aristote, les insurrections populaires en Normandie au xv<sup>e</sup> siècle.

M. Allard a lu un mémoire sur le bimétallisme; une longue discussion s'est engagée à ce sujet; MM. Léon Say, Leroy-Beaulieu, Levasseur, Passy et Germain y ont pris part.

L'Académie a perdu M. Rosseeuw Saint-Hilaire; elle lui a donné comme successeur, dans la section d'histoire, M. le duc d'Aumale.

Joseph LEFORT.

---

## COMPTÉ RENDU DES SÉANCES

DE LA

SOCIÉTÉ D'ÉCONOMIE POLITIQUE (1).

ANNÉE 1888.

**5 janvier.** — Présidence de M. Léon Say.

Après une communication de M. Ch. Grad sur les tendances socialistes de l'empire allemand, la réunion discute « l'assurance ouvrière contre la maladie et contre les accidents en Allemagne ». Parlent tour à tour MM. Ch. Grad, Maze, Raffalovich, P. Leroy-Beaulieu, Lévassour, Limousin, Badon-Pascal, Ch. Ducrocq.

**6 février.** — Présidence de M. E. de Parieu.

La séance est consacrée tout entière à la lecture de la Notice de M. A. Courtois « sur la vie et les travaux de Bastiat ».

**6 mars.** — Présidence de M. Léon Say.

La question de « l'assurance des ouvriers contre les accidents » est traitée de nouveau par MM. Cheysson et Ern. Brelay.

**5 avril.** — Présidence de M. E. de Parieu.

La réunion apprécie « l'influence de l'héritage sur la richesse publique ». Prennent la parole MM. E. Valley, A. Jourdan, Delatour et A. Courtois,

**5 mai.** — Présidence de M. Léon Say, qui annonce la mort de MM. Ernest Louet et von Neumann-Spallart.

La réunion reprend encore la question de « l'assurance contre les accidents », traitée cette fois par MM. Fournier de Flaix, Ch. Grad, Gruner, E. Brelay, Em. Muller, G. Roy, Limousin, Fr. Passy et Liégeois.

---

(1) Le *Journal des Économistes* publie mensuellement le compte rendu complet des discussions de la Société.

**5 juin.** — Présidence de M. Léon Say; il consacre quelques paroles à M. Hervé-Mangon, mort récemment.

Les « résultats économiques de la taxe proposée sur les étrangers en France » sont discutés par MM. A. Courtois, Raffalovich, René Stourm, Fr. Passy, Turquan et Cheysson.

**5 juillet.** — Présidence de M. Fr. Passy, qui annonce la mort de M. Félix Cadet.

« L'intervention des municipalités dans les conditions du travail » est abordée par MM. Léon Donnat, Limousin, Ducrocq et Fr. Passy.

**5 août.** — Présidence de M. Fr. Passy.

La réunion discute « l'influence des fêtes foraines sur la richesse, la santé et la moralité des populations », soutenue ou contestée par MM. Fr. Passy, Coste, de Foville, G. Michel, A. Courtois, Limet et Villey.

**5 septembre.** — Présidence de M. Léon Say.

M. G. de Molinari demande « si les institutions scientifiques, littéraires ou artistiques fondées ou subventionnées par l'Etat sont favorables au progrès ou si elles lui font obstacle? » Il discute successivement avec MM. Limousin, Léon Say, Ed. Vignes, A. Courtois, Ad. Coste, Monteaux, Letort, Rouxel et Bodqheimer.

**5 octobre.** — Présidence de M. Léon Say. Il communique la série des questions économiques et sociales figurant au programme du Congrès des sociétés savantes en 1889.

« L'expérience des postes, télégraphes, chemins de fer de l'Etat, manufactures nationales, prouve-t-elle que l'Etat soit capable d'être industriel? ». Sujet discuté par MM. Courtois, Limousin, Léon Philippe, Monteaux, Léon Say, Fr. Passy, Badon-Pascal, C. Lavallée et Ducret.

**5 novembre.** — Présidence de M. Léon Say, qui annonce la mort de M. Adelson Monteaux.

Après une communication de M. A. Courtois sur la Société d'Economie politique de Lyon, la réunion adopte « la question du prêt à intérêt au point de vue écono-

mique », traitée par MM. Modeste, Labry, Passy, Brelay et Limousin.

5 décembre. — Présidence de M. Léon Say.

« Les impôts sont-ils moralisateurs ? » La discussion s'engage à ce sujet entre MM. Lodin, Stourm, Passy, Coste, Baudrillart, Letort et Arnauné.

EDMOND RENAUDIN.

### NÉCROLOGIE ÉCONOMIQUE DE 1888

**CADET** (Félix), né à Paris en 1827, mort en juin 1888. —

Professeur à Reims, puis inspecteur de l'instruction publique. A laissé : *les Précurseurs*. 2 vol. (1869-70); *Pierre de Boisguilbert* (1871); *Turgot* (1873); *Cours d'économie politique* (1868).

**COURCY** (Alfred DE), né à Brest en 1816, mort en octobre 1888. — A traité les questions d'assurances agricoles, maritimes, sur la vie, de droit, de finance et d'économie politique. A citer surtout : *la Querelle du capital et du travail* (1872).

**DUCLERC** (Eugène), né à Bagnères-de-Bigorre en 1812, mort en mars 1888. — Représentant en 1848, député en 1871, ministre des affaires étrangères en 1882. Auteur, avec Pagnerre, de l'important et libéral *Dictionnaire politique* (1839-42).

**GODIN** (André), né dans l'Aisne en janvier 1817, mort en janvier 1888. — Fondateur du Familistère de Guise; député en 1871. A laissé 10 ou 12 volumes ou brochures : la première en 1871 : *Solutions sociales*; le dernier posthume ; *la République du travail* (1889).

**HUBBARD** (Nicolas-Gustave), né à Fourqueux en 1828, mort en septembre 1888. — En dernier lieu, rédacteur à la « République française » et secrétaire général de la questure de la Chambre des députés. Auteur d'une *Histoire contemporaine de l'Espagne*, en 6 vol.

(1869-83); d'une Etude sur *Saint-Simon* (1887) et des *Finances de Babylone* (1885).

**LOUÏT** (Ernest), né à Castelnau-dary en 1831, mort en mai 1888. — Très versé dans les questions financières, qu'il a abordées dans des œuvres de polémique et dans des récits de voyages.

**MANCINI** (Pascal-Stanislas), né en Sicile en 1817, mort en décembre 1888. — Condamné à mort sous Ferdinand de Naples, réfugié en France; sur la fin de sa vie, sénateur et plusieurs fois ministre. Auteur d'un *Projet de Code pénal* couronné par l'Institut de France.

**MANGON** (Charles-François-Hervé), né à Paris en 1821, mort en mai 1888. — Ingénieur des ponts et chaussées, directeur du Conservatoire des Arts et Métiers en 1876, député de la Manche et ministre en 1885; de l'Institut en 1872. Auteur d'un grand *Traité de génie rural* (1876).

**NEUMANN-SPALLART** (Léopold), né en 1808, mort en mai 1888. — Professeur de droit à Vienne; auteur des *Éléments du droit des gens moderne européen* (1878) et, avec Ad. de Platon, du volumineux *Recueil des traités conclus par l'Autriche depuis 1763* (17 vol.).

**VISSERING** (Salomon), né en Hollande en 1818, mort en novembre 1888. — Professeur d'économie politique à Leyde; ministre des finances en 1879. Auteur d'utiles travaux sur les questions de douanes et de finances et d'un *Traité élémentaire d'économie politique* (in-8°).

EDMOND RENAUDIN.

---

BOURSE.

Bilans mensuels de la Banque de France et de ses succursales.

| Époques<br>des bilans mensuels.<br>(se jeudi de<br>chaque mois.) | Nombres de<br>succursales en<br>activité. | Espèces<br>en or. |           | Effets<br>en porte-<br>feuille. | Avances                       |                                  |              | Billets<br>en cir-<br>culation. | Comptes<br>courants<br>du<br>Trésor. |                      | Capital<br>et<br>Réserves. | Rapport de<br>l'ensemble au<br>Passif à vue. | Taux moyen<br>de l'ensemble. |
|--|---|-------------------|-----------|---------------------------------|-------------------------------|----------------------------------|--------------|---------------------------------|--------------------------------------|----------------------|----------------------------|--|------------------------------|
|  |   | millions.         | millie s. |                                 | sur lingots<br>et<br>monnaies | sur<br>titres<br>mobili-<br>ers. | à<br>l'État. |                                 | millions.                            | des<br>particuliers. |                            |  |                              |
| 1888.  |   |                   |           |                                 |                               |                                  |              |                                 |                                      |                      |                            |  |                              |
| 12 janvier   | 94  | 1,094             | 1,161     | 677                             | 6.4                           | 265                              | 140          | 2,634                           | 133                                  | 236                  | 191                        | 68.05  | 3                            |
| 9 février  | 94  | 1,108             | 1,190     | 603                             | 9.2                           | 260                              | 160          | 2,765                           | 133                                  | 278                  | 191                        | 68.19  | 2 1/2                        |
| 8 mars   | 94  | 1,111             | 1,191     | 598                             | 6.3                           | 254                              | 160          | 2,774                           | 143                                  | 270                  | 191                        | 70.12  | 2 1/2                        |
| 12 avril   | 94  | 1,109             | 1,192     | 626                             | 7.0                           | 266                              | 160          | 2,768                           | 174                                  | 270                  | 191                        | 69.47  | 2 1/2                        |
| 11 mai   | 94  | 1,126             | 1,202     | 618                             | 6.6                           | 251                              | 160          | 2,737                           | 226                                  | 270                  | 191                        | 70   | 2 1/2                        |
| 14 juin  | 94  | 1,111             | 1,219     | 604                             | 6.3                           | 254                              | 160          | 2,609                           | 211                                  | 401                  | 191                        | 72.24  | 2 1/2                        |
| 12 juillet   | 94  | 1,104             | 1,213     | 634                             | 6.6                           | 261                              | 160          | 2,656                           | 226                                  | 320                  | 191                        | 68.44  | 2 1/2                        |
| 9 août   | 94  | 1,098             | 1,223     | 624                             | 7.4                           | 258                              | 160          | 2,561                           | 242                                  | 457                  | 191                        | 70.30  | 2 1/2                        |
| 18 septembre   | 94  | 1,081             | 1,231     | 552                             | 6.7                           | 250                              | 160          | 2,589                           | 308                                  | 274                  | 191                        | 72.30  | 2                            |
| 11 octobre   | 94  | 1,042             | 1,219     | 633                             | 9.1                           | 257                              | 160          | 2,618                           | 317                                  | 339                  | 191                        | 66.66  | 4                            |
| 8 novembre   | 94  | 1,054             | 1,229     | 675                             | 11.0                          | 269                              | 160          | 2,628                           | 368                                  | 335                  | 191                        | 66.66  | 4 1/2                        |
| 13 décembre  | 94  | 1,018             | 1,226     | 711                             | 10.0                          | 263                              | 160          | 2,663                           | 289                                  | 351                  | 191                        | 66.65  | 4 1/2                        |
| 1889.  |   |                   |           |                                 |                               |                                  |              |                                 |                                      |                      |                            |  |                              |
| 10 janvier   | 94  | 1,000             | 1,224     | 745                             | 10.5                          | 279                              | 160          | 2,743                           | 207                                  | 425                  | 191                        | 66.65  | 4 1/2                        |
| 14 février   | 94  | 1,006             | 1,226     | 619                             | 9.4                           | 250                              | 160          | 2,710                           | 174                                  | 356                  | 191                        | 69.70  | 4                            |
| 14 mars  | 94  | 1,007             | 1,228     | 760                             | 8.3                           | 264                              | 160          | 2,812                           | 78.3                                 | 470                  | 191                        | 66.65  | 4                            |
| 11 avril   | 94  | 1,006             | 1,200     | 576                             | 8.3                           | 260                              | 160          | 2,916                           | 72.7                                 | 351                  | 191                        | 64.39  | 4                            |
| 9 mai  | 94  | 1,016             | 1,261     | 518                             | 8.5                           | 260                              | 160          | 2,879                           | 140.5                                | 475                  | 191                        | 64.39  | 4                            |
| 10 juin  | 94  | 1,093             | 1,246     | 643                             | 9.4                           | 248                              | 160          | 2,628                           | 145                                  | 209                  | 191                        | 64.26  | 4                            |
| 11 juillet   | 94  | 1,210             | 1,261     | 656                             | 11.8                          | 262                              | 160          | 2,576                           | 209.8                                | 531                  | 191                        | 61.25  | 4                            |

**Y compris sa succursale métropolitaine et ses neuf succursales provinciales se.**  
**Bitans mensuels de la Banque d'Angleterre.**

| DÉPARTEMENT DE L'ÉMISSION. |      |                    |        |                      |        |                |       |   |       | DÉPARTEMENT DES OPÉRATIONS DE BANQUE.      |       |                                     |      |                      |                                       |                           |    |                                       |      |                                  |    |                    |    |   |    |                                       |    |
|----------------------------|------|--------------------|--------|----------------------|--------|----------------|-------|---|-------|--|-------|-------------------------------------|------|----------------------|---------------------------------------|---------------------------|----|---------------------------------------|------|----------------------------------|----|--------------------|----|---|----|---------------------------------------|----|
| DÉPARTEMENT DE L'ÉMISSION. |      |                    |        |                      | ACTIV. |                |       |   |       | PASSIF.                                    |       |                                     |      |                      | DÉPARTEMENT DES OPÉRATIONS DE BANQUE. |                           |    |                                       |      |                                  |    |                    |    |   |    |                                       |    |
| Dette du gouvernement.     |      | Bontes sur l'Etat. |        | Espèces métalliques. |        | Billets créés. |       | Requins des bilans mensuels (se mercredi de chaque mois). |       | Bontes sur l'Etat appartenant à la Banque. |       | Portefeuille et avances sur titres. |      | Réserve (de banque). |                                       | Capital social (actions). |    | Réserves salariales des actionnaires. |      | Comptes-courants par titulaires. |    | Mandats à 7 jours. |    | Rap. o/0 de la rés. (c. 8, 9, aux disponi- bilités (c. 13, 13, 14). |    | Taux moyen o/0 mensuel de l'escompte. |    |
| 1                          | 2    | 3                  | 4      | 5                    | 6      | 7              | 8     | 9   | 10    | 11   | 12    | 13                                  | 14   | 15                   | 16                                    | 17                        | 18 | 19                                    | 20   | 21                               | 22 | 23                 | 24 | 25  | 26 | 27                                    | 28 |
| 41.02                      | 4.73 | 19.32              | 35.52  | 11/1                 | 46.34  | 49.29          | 11.70 | 4.35  | 14.55 | 3.42                                       | 5.09  | 25.54                               | 0.21 | 42.37                | 4                                     | 4                         | 40 | 44                                    | 3.42 | 3.42                             | 42 | 43                 | 44 | 45  | 45 | 46                                    |    |
| 41.02                      | 4.73 | 20.21              | 36.41  | 8/2                  | 46.26  | 49.33          | 12.98 | 1.62  | 14.55 | 3.39                                       | 7.20  | 24.64                               | 0.21 | 45                   | 31/2                                  | 45                        | 40 | 44                                    | 3.39 | 3.39                             | 42 | 43                 | 44 | 45  | 45 | 46                                    |    |
| 41.02                      | 4.73 | 21.76              | 37.96  | 14/3                 | 46.04  | 22.30          | 45.07 | 1.57  | 14.55 | 3.75                                       | 13.54 | 23.44                               | 0.17 | 44.80                | 2                                     | 2                         | 40 | 44                                    | 3.75 | 3.75                             | 42 | 43                 | 44 | 45  | 45 | 46                                    |    |
| 41.02                      | 4.73 | 19.80              | 36.00  | 14/4                 | 47.74  | 20.75          | 44.73 | 4.46  | 14.55 | 3.08                                       | 8.86  | 25.02                               | 0.18 | 38.82                | 21/2                                  | 21/2                      | 40 | 44                                    | 3.08 | 3.08                             | 42 | 43                 | 44 | 45  | 45 | 46                                    |    |
| 41.02                      | 4.73 | 18.24              | 34.44  | 9/5                  | 47.54  | 49.99          | 9.89  | 1.31  | 14.55 | 3.43                                       | 5.55  | 25.27                               | 0.22 | 36.13                | 2                                     | 2                         | 40 | 44                                    | 3.43 | 3.43                             | 42 | 43                 | 44 | 45  | 45 | 46                                    |    |
| 41.02                      | 4.73 | 19.74              | 35.91  | 13/6                 | 46.75  | 49.09          | 11.94 | 1.54  | 14.55 | 3.09                                       | 5.16  | 26.29                               | 0.20 | 42.40                | 21/2                                  | 21/2                      | 40 | 44                                    | 3.09 | 3.09                             | 42 | 43                 | 44 | 45  | 45 | 46                                    |    |
| 41.02                      | 5.48 | 19.90              | 36.10  | 11/7                 | 48.72  | 19.11          | 10.99 | 1.49  | 14.55 | 3.31                                       | 5.45  | 27.11                               | 0.19 | 37.50                | 21/2                                  | 21/2                      | 40 | 44                                    | 3.31 | 3.31                             | 42 | 43                 | 44 | 45  | 45 | 46                                    |    |
| 41.02                      | 5.48 | 18.75              | 34.95  | 12/8                 | 46.37  | 18.54          | 9.64  | 1.35  | 14.55 | 3.37                                       | 3.37  | 24.39                               | 0.19 | 40.90                | 3                                     | 3                         | 40 | 44                                    | 3.37 | 3.37                             | 42 | 43                 | 44 | 45  | 45 | 46                                    |    |
| 41.02                      | 5.48 | 19.40              | 35.60  | 12/9                 | 44.72  | 49.73          | 11.33 | 1.37  | 14.55 | 3.84                                       | 3.84  | 24.35                               | 0.19 | 48.14                | 3                                     | 3                         | 40 | 44                                    | 3.84 | 3.84                             | 42 | 43                 | 44 | 45  | 45 | 46                                    |    |
| 41.02                      | 5.48 | 19.40              | 34.00  | 14/10                | 47.97  | 20.40          | 10.49 | 1.44  | 14.55 | 3.46                                       | 6.09  | 25.97                               | 0.23 | 37.50                | 5                                     | 5                         | 40 | 44                                    | 3.46 | 3.46                             | 42 | 43                 | 44 | 45  | 45 | 46                                    |    |
| 41.02                      | 5.48 | 18.44              | 34.64  | 14/11                | 46.67  | 49.82          | 10.57 | 1.43  | 14.55 | 3.47                                       | 4.36  | 25.92                               | 0.19 | 37.50                | 5                                     | 5                         | 40 | 44                                    | 3.47 | 3.47                             | 42 | 43                 | 44 | 45  | 45 | 46                                    |    |
| 41.02                      | 5.48 | 17.40              | 33.60  | 13/12                | 44.04  | 20.09          | 9.99  | 1.09  | 14.55 | 3.45                                       | 4.68  | 22.62                               | 0.18 | 40.90                | 5                                     | 5                         | 40 | 44                                    | 3.45 | 3.45                             | 42 | 43                 | 44 | 45  | 45 | 46                                    |    |
| 41.02                      | 5.48 | 19.48              | 35.68  | 9/1                  | 47.16  | 20.45          | 11.50 | 0.99  | 14.55 | 3.44                                       | 6.46  | 25.44                               | 0.21 | 37.50                | 4                                     | 4                         | 40 | 44                                    | 3.44 | 3.44                             | 42 | 43                 | 44 | 45  | 45 | 46                                    |    |
| 41.02                      | 5.48 | 20.62              | 36.80  | 13/2                 | 44.50  | 21.74          | 13.57 | 1.10  | 14.55 | 3.54                                       | 9.41  | 23.20                               | 0.20 | 45.40                | 4                                     | 4                         | 40 | 44                                    | 3.54 | 3.54                             | 42 | 43                 | 44 | 45  | 45 | 46                                    |    |
| 41.02                      | 5.48 | 21.04              | 37.24  | 14/3                 | 45.50  | 23.83          | 14.14 | 1.12  | 14.55 | 3.79                                       | 11.40 | 24.96                               | 0.19 | 44.40                | 3                                     | 3                         | 40 | 44                                    | 3.79 | 3.79                             | 42 | 43                 | 44 | 45  | 45 | 46                                    |    |
| 41.02                      | 5.48 | 21.350             | 37.55  | 11/4                 | 45.95  | 24.90          | 13.16 | 1.25  | 14.55 | 3.44                                       | 9.28  | 25.09                               | 0.21 | 42                   | 3                                     | 3                         | 40 | 44                                    | 3.44 | 3.44                             | 42 | 43                 | 44 | 45  | 45 | 46                                    |    |
| 41.02                      | 5.48 | 20.990             | 37.190 | 9/5                  | 45.95  | 24.970         | 13.52 | 0.97  | 14.55 | 3.45                                       | 8.43  | 24.38                               | 0.20 | 38.80                | 3                                     | 3                         | 40 | 44                                    | 3.45 | 3.45                             | 42 | 43                 | 44 | 45  | 45 | 46                                    |    |
| 41.02                      | 5.48 | 21.868             | 38.05  | 13/6                 | 45.044 | 22.166         | 13.48 | 1.02  | 14.55 | 3.40                                       | 9.29  | 24.55                               | 0.19 | 42.90                | 3                                     | 3                         | 40 | 44                                    | 3.40 | 3.40                             | 42 | 43                 | 44 | 45  | 45 | 46                                    |    |
| 41.02                      | 5.48 | 22.07              | 38.22  | 11/7                 | 48.74  | 20.65          | 12.80 | 0.95  | 14.55 | 3.33                                       | 6.95  | 28.05                               | 0.20 | 39.32                | 3                                     | 3                         | 40 | 44                                    | 3.33 | 3.33                             | 42 | 43                 | 44 | 45  | 45 | 46                                    |    |

Taux %, ramenés à l'année, des reports mensuels des rentes françaises à 1/2 % 1883  
et 3 % perpétuels et du 3 % amortissable.

| Liquidation.   | 4 1/2 % 1883 perpétuel. |       |       |       | 3 % perpétuel. |       |       |       | 3 % amortissable. |       |       |       |
|----------------|-------------------------|-------|-------|-------|----------------|-------|-------|-------|-------------------|-------|-------|-------|
|                | 1885.                   | 1886. | 1887. | 1888. | 1885.          | 1886. | 1887. | 1888. | 1885.             | 1886. | 1887. | 1888. |
| Janvier.....   | 1.36                    | 1.42  | 3.49  | 2.82  | 1.72           | 0.66  | 3.85  | 1.44  | 2.05              | 2.43  | 3.65  | 2.50  |
| Février.....   | 2.46                    | 1.81  | 4.13  | 1.20  | 2.57           | 0.95  | 2.93  | 1.80  | 2.82              | 4.24  | 4.83  | 0.525 |
| Mars.....      | 2.64                    | 2.49  | 0.34* | 1.02  | 2.39           | 4.49  | 0.50  | 1.35* | 3                 | 4.46  | Pair. | 0.65  |
| Avril.....     | 0.28*                   | 4.70  | 1.44  | 1.02  | 1.30*          | 3.85  | 1.02  | 0.25  | 0.75              | 3.93  | 4.78  | 0.65  |
| Mai.....       | 0.27                    | 0.61  | 0.99  | 1.98  | Pair.          | Pair. | 0.74  | 0.60  | 0.94              | 4.13  | 4.21  | 1.80  |
| Juin.....      | 2.33                    | 1.90  | 1.43  | 1.02  | 1.04           | 0.80  | 4.31  | 0.30* | 2.56              | 1.76  | 4.78  | 0.825 |
| Juillet.....   | 1.10                    | 1.59  | 2.72  | 2.28  | 0.37           | 1.83  | 2.10  | 1.35  | 4.16              | 2.06  | 1.87  | 4.95  |
| Août.....      | 0.66                    | 1.81  | 2.08  | 1.32  | 0.37*          | 1.81  | 4.80  | 0.45  | 0.72              | 1.35  | 2.25  | 1.31  |
| Septembre..... | 0.99                    | 0.87  | 1.53  | 1.50  | 0.30*          | 1.37  | 1.57  | 0.25  | 0.95              | 1.76  | 1.87  | 1.30  |
| Octobre.....   | 1                       | 4.46  | 1.48  | 3.42  | Pair.          | 2.40  | 0.63  | 2.62  | 0.88              | 2.26  | 1.43  | 2.70  |
| Novembre.....  | 0.39                    | 1.37  | 2.69  | 3.84  | 0.44           | 2.54  | 4.80  | 2.85  | 0.44              | 1.90  | 2.47  | 3.30  |
| Décembre.....  | 1.27                    | 2.13  | 2.82  | 3.42  | Pair.          | 3.10  | 1.85  | 2.52  | 0.65              | 2.43  | 2.85  | 4.95  |
| Moyenne.....   | 1.18                    | 1.85  | 1.79  | 2.07  | 0.47           | 1.73  | 1.80  | 1.47  | 1.41              | 1.95  | 1.66  | 1.62  |

W. M. — Vent nombre accompagné d'un Astérisque (\*) exprime un déport.

## TABLEAU DES FLUCTUATIONS MENSUELLES AU COMPTANT

des rentes 4 1/2 % 1883 et 3 % perpétuel  
et du 3 % amortissable

*Pendant l'année 1888 et 1889 (6 premiers mois.)*

|                | 3 %        |        | 3 %           |        | 4 1/2 % |        |
|----------------|------------|--------|---------------|--------|---------|--------|
|                | PERPÉTUEL. |        | AMORTISSABLE. |        | 1883.   |        |
|                | Pl. h.     | Pl. b. | Pl. h.        | Pl. b. | Pl. h.  | Pl. b. |
| Janvier . 1888 | 81.60      | 80.90  | 84.95         | 84.20  | 107.95  | 107 »  |
| Février . —    | 82.40      | 81.125 | 85.80         | 84.75  | 106.725 | 106.30 |
| Mars.... —     | 82.95      | 81.85  | 86.25         | 85 »   | 107.10  | 106.40 |
| Avril.... —    | 82.275     | 80.90  | 85.25         | 84.50  | 107.30  | 106.15 |
| Mai..... —     | 82.95      | 82.75  | 85.85         | 85 »   | 105.85  | 105.30 |
| Juin.... —     | 83.25      | 82.20  | 86.45         | 85.85  | 106.40  | 105.50 |
| Juillet.. —    | 83.25      | 83 »   | 86.50         | 84 »   | 107 »   | 106 »  |
| Août... —      | 83.95      | 83.35  | 86.50         | 86 »   | 105.70  | 105.15 |
| Septemb —      | 84.60      | 82.90  | 87 »          | 86.40  | 106 »   | 103.25 |
| Octobre. —     | 83.15      | 82.05  | 86 »          | 84.70  | 105.80  | 105.10 |
| Novemb. —      | 83.30      | 82.35  | 86.35         | 85.40  | 104.65  | 103.30 |
| Décemb. —      | 83.25      | 82.15  | 87 »          | 85.75  | 104.45  | 103.40 |
| Janvier . 1889 | 83.10      | 82.50  | 87 »          | 86.25  | 105 »   | 103.30 |
| Février.. —    | 84.25      | 82.70  | 88.25         | 86.70  | 104.90  | 103.70 |
| Mars.... —     | 85.75      | 84.60  | 89.20         | 87.50  | 104.80  | 104.05 |
| Avril.... —    | 87.50      | 85 »   | 89.80         | 87.75  | 106.30  | 104.10 |
| Mai..... —     | 87.65      | 87.20  | 89.70         | 89.15  | 106 »   | 104.80 |
| Juin.... —     | 86.57 1/2  | 84.65  | 88.75         | 88 »   | 104.80  | 104.15 |

## Tableau des plus hauts et plus bas cours au comptant

## DES PRINCIPALES VALEURS

Cotées aux Bourses de Paris, Lyon, Marseille, Bordeaux,  
Lille et Toulouse

PENDANT L'ANNÉE 1888.

*Fonds français, publics et municipaux.*

|                       |             | Plus haut. |             | Plus bas |
|-----------------------|-------------|------------|-------------|----------|
| 3 %.....              | Septembre   | 84.60      | Avril.....  | 80.90    |
| 3 % nouveau....       | Juin.....   | 83.50      | Janvier.... | 81 »     |
| 3 % amortissable.     | Décembre    | 87 »       | Juillet.... | 84 »     |
| 4 1/2 1883.....       | Janvier...  | 108 »      | Novembre..  | 103.30   |
| Oblig. Trésor 1889.   | Janvier...  | 520 »      | Janvier.... | 500 »    |
| — — 1907.             | Mai.....    | 522 »      | Décembre..  | 501 »    |
| Bons de liquidation.  | Janvier...  | 535 »      | Septembre.  | 523 »    |
| Soc. algèr. 150 fr.   | Juillet.... | 450 »      | Mai.....    | 440 »    |
| — — 500 fr.           | Mai.....    | 532 »      | Décembre..  | 541 »    |
| Obl. v. Paris 1855-60 | Janvier...  | 544 »      | Septembre.  | 523 »    |
| — — 1865...           | Juillet.... | 532 »      | Septembre.  | 516 »    |
| — — 1869...           | Janvier...  | 445 »      | Août.....   | 403 »    |
| — — 1874...           | Décembre    | 405 »      | Juillet.... | 392 »    |
| — — — 1/4             | Juin.....   | 407 »      | Juillet.... | 97 »     |
| — — 1875...           | Avril.....  | 530 »      | Avril.....  | 541 »    |
| — — 1876...           | Mars.....   | 526 »      | Décembre..  | 542 »    |
| — — 1886...           | Février...  | 442 »      | Octobre...  | 380 »    |
| — — — 1/4             | Février...  | 402 »      | Octobre...  | 95.50    |
| Bons de liquidation.  | Avril.....  | 535 »      | Avril.....  | 545 »    |
| Obl. v. Amiens.....   | Janvier...  | 415 »      | Mai.....    | 406 »    |
| — Béziers 1884        | Juillet.... | 935 »      | Juin.....   | 945 »    |
| — Blois 1879          | Janvier...  | 440 »      | Juillet.... | 440 »    |
| — Bordeaux 3% 63      | Mai.....    | 405 »      | Juin.....   | 404 »    |
| — — 4% 81             | Février...  | 510 »      | Septembre.  | 485 »    |
| — Cannes.....         | Juillet.... | 975 »      | Février.... | 930 »    |
| — Constantine.        | Mai.....    | 4050 »     | Juin.....   | 4000 »   |
| — Lille 1860          | Octobre..   | 415 »      | Mai.....    | 405 »    |
| — — 1863              | Juillet.... | 122 »      | Janvier.... | 408 »    |
| — — 1868              | Mars.....   | 542 »      | Janvier.... | 502 »    |
| — — 1877              | Octobre..   | 525 »      | Octobre...  | 504 »    |
| — Lyon 1880           | Mars.....   | 402.50     | Décembre..  | 95 »     |
| — Marseill. 1877      | Août.....   | 395 »      | Avril.....  | 380 »    |
| — — 1884              | »           | »          | »           | »        |
| — Montp. 1882         | Janvier...  | 500 »      | Janvier.... | 500 »    |
| — Oran 1887           | Juillet.... | 500 »      | Janvier.... | 485 »    |
| — Roubaix....         | »           | »          | »           | »        |

|   |              |                |   |             |        |
|---|--------------|----------------|---|-------------|--------|
| — | Tourcoing... | »              | » | »           | »      |
| — | Roub.-Tourc. | Janvier... 49  | » | Mars.....   | 46 »   |
| — | dép.Constant | Juin..... 1060 | » | Septembre.  | 1005 » |
| — | — Dordog.    | Octobre.. 372  | » | Février.... | 355 »  |
| — | — Let-Cher   | Juin..... 502  | » | Avril.....  | 482 »  |

*Fonds étrangers publics et municipaux.*

|                      |               |                   |                    |                   |
|----------------------|---------------|-------------------|--------------------|-------------------|
| Angl.                | 3 %           | Janvier... 103.80 | Décembre..         | 96 »              |
| —                    | 21/2%         | Avril..... 97.50  | Août.....          | 96.25             |
| —                    | Consol. 3 %   | Octobre... 101.80 | Décembre..         | 99.50             |
| —                    | Local. loans. | Mai..... 106      | »                  | Mai..... 106 »    |
| Argentine            | 6% 1881       | Juillet.... 532   | »                  | Juillet.... 532 » |
| —                    | 5% 1884       | Août..... 537     | »                  | Décembre.. 500 »  |
| —                    | 5% 1884       | Septembre. 510    | »                  | Octobre... 480 »  |
| —                    | 5% 1886       | Septembre. 510    | »                  | Janvier... 455 »  |
| Autrich.             | 5% pap.       | Août..... 69.65   | Janvier... 60.75   |                   |
| —                    | 4% or.        | Octobre... 94.25  | Janvier... 86 »    |                   |
| Emp. Aut.            | 1860          | Novembre. 1485    | »                  | Avril..... 1305 » |
| —                    | Dom. 1866     | Juillet... 330    | »                  | Mars..... 314.50  |
| D. Autr.             | 5% fl. A      | Décembre.. 71.25  | Janvier... 62.60   |                   |
| —                    | fl. P         | Juillet.... 68.40 | Mai.....           | 62.95             |
| Belg.                | 21/2%         | Décembre.. 82.30  | Avril.....         | 69.65             |
| —                    | 3 % 1873      | Avril..... 95.65  | Janvier... 92.50   |                   |
| —                    | 31/2% 1 S     | Juin..... 103.85  | Juillet.... 102.50 |                   |
| —                    | 2 S           | Avril..... 104.10 | Novembre. 101.25   |                   |
| —                    | 3 S           | Août..... 103.05  | Février... 101.55  |                   |
| Bésil                | 5% 1875       | Octobre... 105    | »                  | Février... 101 »  |
| Buenos-Ayres         | 6%            | Août..... 103     | »                  | Février... 98.50  |
| Canada               | 4%            | Février... 119    | »                  | Décembre.. 110 »  |
| Egyp. Daïra Sanieh   |               | Septembre. 412    | »                  | Février... 352 »  |
| Det. unif. n. oblig. |               | Septembre. 436    | »                  | Février... 369 »  |
| Egyp. Doman.         |               | Novembre. 522     | »                  | Janvier... 487 »  |
| —                    | 1885 Gar...   | Avril..... 106    | »                  | Janvier... 101 »  |
| Esp. 4% Extér..      |               | Septembre. 76.80  | Février... 66.90   |                   |
| —                    | Intér...      | Septembre. 72.50  | Avril.....         | 64 »              |
| Cuba                 | 1886          | Septembre. 515    | »                  | Avril..... 480 »  |
| Etats-Unis           | 41/2%         | Décembre.. 113    | »                  | Avril..... 109 »  |
| —                    | 4 %           | Août..... 135     | »                  | Février... 127 »  |
| Hellénique           | 5% 1879       | Novembre. 495     | »                  | Février... 377 »  |
| —                    | 5% 1881       | Décembre.. 440    | »                  | Février... 337 »  |
| —                    | 5% 1884       | Décembre.. 440    | »                  | Mars..... 337 »   |
| —                    | 4% 1887       | Décembre.. 386    | »                  | Février... 325 »  |
| Haïti                | 1825          | Mai..... 900      | »                  | Mars..... 800 »   |
| Holl. 21/2% C. F.    |               | Juin..... 80.50   | Janvier... 73 »    |                   |
| —                    | C. H.         | Septembre. 79.25  | Mars.....          | 73.80             |
| —                    | 1844 C. H.    | Juillet.... 94    | »                  | Mars..... 86 »    |

|                     |            |                  |        |                   |                     |
|---------------------|------------|------------------|--------|-------------------|---------------------|
| —                   | 1886       | Septembre.       | 104 »  | Janvier....       | 100.10              |
| Honduras.....       |            | Octobre ...      | 22.50  | Janvier....       | 41.50               |
| Hongrois.....       |            | Juin.....        | 311 »  | Janvier....       | 292 »               |
| Hongrie             | 4%         | Décembre..       | 87.50  | Mars.....         | 76 »                |
| Indien              | 1880       | Octobre ...      | 73.50  | Décembre..        | 72 »                |
| Italie              | 5%         | Juillet....      | 99.40  | Février... 91.85  |                     |
| —                   | 3%         | Septembre.       | 64.75  | Novembre..        | 60 »                |
| Piémont             | 1851       | Octobre ...      | 88.90  | Octobre... 88.70  |                     |
| Emp. Rom. 6%....    |            | Juin.....        | 99.50  | Décembre..        | 95 »                |
| — Pont. 1860-64     |            | Septembre.       | 99 »   | Novembre..        | 94 »                |
| — — 1866            |            | Septembre.       | 97 »   | Décembre..        | 90 »                |
| Norvège 3 1/2 %     |            | Mai.....         | 103 »  | Janvier....       | 99.25               |
| —                   | 1878       | Janvier....      | 106 »  | Juillet....       | 100 »               |
| —                   | 1880       | Mars.....        | 530 »  | Décembre..        | 51 <sup>(1)</sup> » |
| Pérou               | 5%         | Décembre..       | 16.50  | Actt. ....        | 14.50               |
| —                   | 6%         | Juillet....      | 14 »   | Janvier....       | 13.75               |
| Portugal 53 à 54    |            | Décembre..       | 65.75  | Janvier....       | 57 »                |
| —                   | 1876       | Septembre.       | 530 »  | Avril.....        | 487 »               |
| —                   | 1879       | Septembre.       | 525 »  | Avril.....        | 491 »               |
| —                   | 1881       | Septembre.       | 525 »  | Avril.....        | 490 »               |
| —                   | 1886-87    | Octobre ...      | 525 »  | Janvier....       | 490 »               |
| Québec 1880 41/2..  |            | Septembre.       | 99 »   | Novembre .        | 94 »                |
| — 1888 4 %          |            | Juin.....        | 2660 » | Mai.....          | 2530 »              |
| Roumain             | 1875       | Octobre ...      | 97.50  | Janvier....       | 87 »                |
| — Obli. 1880        |            | Octobre ...      | 109 »  | Mars.....         | 103 »               |
| Russe 41/2 1850     |            | Novembre.        | 93.85  | Juin.....         | 90.50               |
| — 5 1862            |            | Octobre ...      | 103 »  | Février... 91.80  |                     |
| — 4 1867-69         |            | Octobre ...      | 90.50  | Février... 79.50  |                     |
| — 5 1870            |            | Août. ....       | 103 »  | Février... 93 »   |                     |
| — 5 1873            |            | Octobre ...      | 112 »  | Mars.....         | 90.10               |
| — 41/2 1875         |            | Septembre.       | 96.50  | Mars.....         | 85 »                |
| — 5 1877            |            | Novembre .       | 103 »  | Février... 94.85  |                     |
| — 5 1878            |            | Novembre .       | 65.75  | Mai.....          | 51.10               |
| — 5 1879            |            | Novembre .       | 66.95  | Février... 51 »   |                     |
| — 4 1880            |            | Novembre .       | 88.55  | Février... 75.50  |                     |
| — 5 1881            |            | Janvier... 230   | »      | Décembre.. 230 »  |                     |
| — 6 1883            |            | Novembre .       | 118 »  | Février... 102.80 |                     |
| — 5 1884            |            | Octobre ...      | 102 »  | Février... 88.50  |                     |
| Sérbie              | 5%         | Décembre..       | 433 »  | Mars.....         | 380 »               |
| Suède               | 1878       | Mai.....         | 110.40 | Juillet....       | 101 »               |
| —                   | 1880       | Août.....        | 545 »  | Décembre..        | 520 »               |
| Suisse              | 3 1/2 %    | Juin.....        | 107.15 | Février... 102 »  |                     |
| Ott.                | 4% Liv. B. | Octobre... 16.25 | »      | Mars..... 13.60   |                     |
| —                   | C.         | Octobre... 15.87 | »      | Mars..... 13.60   |                     |
| Tun. B. de C. 87.50 |            | Août.....        | 75 »   | Avril.....        | 68 »                |
| —                   | 105        | Juin.....        | 80 »   | Mars.....         | 78 »                |

## Obligations des Compagnies de chemins de fer.

| CAPITAL<br>à remb. | INTÉRÊT<br>o/o | COMPAGNIES.              | PLUS HAUT.  |       | PLUS BAS. |             |      |
|--------------------|----------------|--------------------------|-------------|-------|-----------|-------------|------|
|                    |                |                          |             |       |           |             |      |
| 500                | 3              | Alais au Rhône.....      | Mai.....    | 80    | »         | Août.....   | 55   |
| 500                | 3              | Bône Guelma.....         | Juillet.... | 397   | »         | Février.... | 377  |
| 500                | 3              | Bordeaux à Sauve.....    | Juillet.... | 40    | »         | Mai.....    | 31   |
| 500                | 3              | Bourges à Gien.....      | Janvier.... | 80    | »         | Décembre    | 30   |
| 500                | 4 1/2          | Brésiliens 4 1/2 o/o     | Juin.....   | 472   | »         | Janvier.... | 430  |
| 500                | 3              | B. à la Ferté Macé.....  | Janvier.... | 80    | »         | Décembre    | 80   |
| 500                | 3              | Charentes 3 o/o          | Avril.....  | 32.50 | »         | Janvier.... | 30   |
| 500                | 3              | — Bons.....              | Novembre    | 35    | »         | Janvier.... | 30   |
| 500                | 3              | Colonies Françaises..... | Mars.....   | 340   | »         | Avril.....  | 310  |
| 500                | 3              | Croix-Rousses.....       | Mai.....    | 345   | »         | Août.....   | 340  |
| 500                | 3              | Départem. N° 1 à 13.855  | Août.....   | 375   | »         | Janvier.... | 348  |
| 500                | 3              | — 15.856 à 20.494        | Avril.....  | 375   | »         | Mai.....    | 340  |
| 500                | 3              | — Titres rouges.....     | Janvier.... | 354   | »         | Avril.....  | 340  |
| 500                | 3              | Economiques.....         | Octobre...  | 368   | »         | Janvier.... | 354  |
| 500                | 3              | Epernay à Romilly.....   | »           | »     | »         | »           | »    |
| 500                | 5              | Est-Algérien.....        | Janvier.... | 382   | »         | Avril.....  | 362  |
| 650                | 3              | Est 5 o/o                | Mai.....    | 623   | »         | Juin.....   | 600  |
| 500                | 3              | — 3 o/o                  | Novembre    | 402   | »         | Avril.....  | 334  |
| 500                | 3              | — 3 o/o nouvelles        | Août.....   | 400   | »         | Avril.....  | 381  |
| 500                | 3              | Ardennes.....            | Septembre   | 400   | »         | Février.... | 380  |
| 1000               | 3              | Bâle à Strasbourg 1845   | Septembre   | 1240  | »         | Février.... | 1220 |
| 625                | 3              | — R. à 625               | Juin.....   | 618   | »         | Janvier.... | 575  |
| 500                | 3              | Dieuze.....              | Février.... | 375   | »         | Février.... | 375  |
| 1250               | 3              | Montereau R. à 1250      | Juin.....   | 1178  | »         | Février.... | 1150 |
| 500                | 3              | Aln Thizy à Mascar.....  | Septembre   | 380   | »         | Avril.....  | 348  |
| 500                | 3              | Mécheria Ain Sefra.....  | Septembre   | 377   | »         | Décembre    | 352  |
| 500                | 3              | Mudzah-Mecheria.....     | Septembre   | 375   | »         | Avril.....  | 348  |
| 500                | 3              | Mostag. Tiarch.....      | Septembre   | 382   | »         | Décembre    | 350  |
| 500                | 3              | Grande Ceinture.....     | Novembre    | 416   | »         | Janvier.... | 396  |
| 500                | 3              | Hérault.....             | Janvier.... | 125   | »         | Décembre    | 50   |
| 500                | 3              | Listieux à Orbec.....    | Septembre   | 32.50 | »         | Octobre...  | 30   |
| 1250               | 5              | Lyon 5 o/o               | Février.... | 1260  | »         | Octobre...  | 1225 |
| 500                | 3              | — 1850 3 o/o             | Septembre   | 405   | »         | Avril.....  | 385  |
| 500                | 3              | Genève 1855              | Décembre    | 405   | »         | Avril.....  | 390  |
| 500                | 3              | — 1857                   | »           | 403   | »         | Juillet.... | 385  |
| 500                | 3              | Bessèges à Alais.....    | Novembre    | 390   | »         | Avril.....  | 375  |
| 500                | 3              | Bourbonnais.....         | Juin.....   | 404   | »         | Avril.....  | 394  |
| 500                | 3              | Dauphiné.....            | Décembre    | 404   | »         | Avril.....  | 392  |
| 500                | 3              | Dombes S.-E. 3 o/o       | Septembre   | 394   | »         | Mai.....    | 375  |
| 500                | 3              | — 3 o/o nouv..           | »           | 394   | »         | »           | 375  |
| 625                | 4              | Mediterr. R. 625         | Août.....   | 635   | »         | Juillet.... | 615  |
| 500                | 3              | — 1832-55                | Novembre    | 407   | »         | Février.... | 390  |
| 500                | 3              | — Fusion.....            | Décembre    | 406   | »         | Avril.....  | 392  |
| 500                | 3              | — 1886.....              | Septembre   | 405   | »         | Avril.....  | 386  |
| 625                | 4              | Rhône-et-Loire 4 o/o     | Juin.....   | 618   | »         | Janvier.... | 600  |
| 500                | 3              | — 3 o/o                  | Avril.....  | 397   | »         | Janvier.... | 385  |
| 1250               | 3              | Saint-Etienne.....       | Décembre    | 1200  | »         | Janvier.... | 1170 |
| 500                | 3              | Victor-Emmanuel.....     | Septembre   | 405   | »         | Mai.....    | 387  |
| 500                | 3              | Médoc.....               | Décembre    | 226   | »         | Octobre...  | 210  |
| 500                | 3              | Mérid. Franc.....        | Janvier.... | 168   | »         | Décembre    | 165  |
| 500                | 3              | Midi 3 o/o               | Décembre    | 412   | »         | Janvier.... | 394  |
| 500                | 3              | — 3 o/o nouv.            | Septembre   | 409   | »         | Avril.....  | 392  |
| 1250               | 3              | Teste.....               | Février.... | 1225  | »         | Février.... | 1225 |
| 500                | 3              | Nantais.....             | Février.... | 250   | »         | Février.... | 350  |
| 500                | 3              | Nord.....                | Décembre    | 422   | »         | Avril.....  | 400  |

|        |  |            |      |   |            |      |   |
|--------|--|------------|------|---|------------|------|---|
| 500 3  | Lille à Béthune.....                           | Septembre  | 402  | » | Octobre... | 396  | » |
| 500 3  | Picardie et Flandre.....                       | Septembre  | 400  | » | Juillet... | 388  | » |
| 500 3  | N.-E. Français.....                            | Août.....  | 402  | » | Avril..... | 375  | » |
| 1250 4 | Orléans 1862.....                              | Septembre  | 1250 | » | Janvier... | 1200 | » |
| 1250 4 | — 1848.....                                    | Avril..... | 1240 | » | Mars.....  | 1190 | » |
| 500 3  | — 3 <sup>o</sup> / <sub>o</sub> .....          | Juin.....  | 415  | » | Avril..... | 395  | » |
| 500 3  | — 3 <sup>o</sup> / <sub>o</sub> nouv.....      | Septembre  | 410  | » | Avril..... | 388  | » |
| 500 3  | Grand Central.....                             | Décembre.  | 407  | » | Janvier... | 390  | » |
| 500 4  | Orsay 1855 4 <sup>o</sup> / <sub>o</sub> ..... | Février... | 475  | » | Janvier... | 450  | » |
| 500 3  | Charentes 1 <sup>re</sup> émiss.....           | Février... | 108  | » | Juillet... | 80   | » |
| 500 3  | — 2 <sup>o</sup> —.....                        | Février... | 90   | » | Septembre  | 72   | » |
| 500 3  | — 3 <sup>o</sup> et 4 <sup>o</sup> —.....      | Février... | 81   | » | Juin.....  | 60   | » |
| 500 3  | Brest 3 <sup>o</sup> / <sub>o</sub> .....      | Décembre.  | 410  | » | Janvier... | 394  | » |
| 500 3  | — 3 <sup>o</sup> / <sub>o</sub> nouv.....      | Septembre  | 407  | » | Avril..... | 394  | » |
| 1250 5 | — 5 <sup>o</sup> / <sub>o</sub> 1852-1854      | Août.....  | 1260 | » | Janvier... | 1200 | » |
| 1250 5 | Ouest 1853                                     | Mai.....   | 1260 | » | Mai.....   | 1200 | » |
| 1250 5 | — 1855   | Mai.....   | 1215 | » | Mai.....   | 1215 | » |
| 500 4  | — 4 <sup>o</sup> / <sub>o</sub> 1855           | Juin.....  | 485  | » | Août.....  | 465  | » |
| 1250 5 | Havre 1845-47                                  | Décembre.  | 1225 | » | Août.....  | 1190 | » |
| 1250 5 | — 1848   | Août.....  | 1250 | » | Janvier... | 1240 | » |
| 1250 5 | Rouen 47-49-54                                 | Mai.....   | 1235 | » | Mars.....  | 1180 | » |
| 1250 5 | Saint-Germain.....                             | Décembre.  | 1245 | » | Mars.....  | 1220 | » |
| 1250 5 | Versailles.....                                | Mars.....  | 1237 | » | Avril..... | 1225 | » |
| 500 3  | Ouest-Algérien 3 <sup>o</sup> / <sub>o</sub>   | Août.....  | 383  | » | Mars.....  | 365  | » |
| 500 3  | — Nouv. — 145 f. P.                            | Octobre... | 380  | » | Avril..... | 367  | » |
| 500 4  | — 4 <sup>o</sup> / <sub>o</sub> .....          | Septembre  | 485  | » | Janvier... | 460  | » |
| 500 3  | La Réunion.....                                | Août.....  | 386  | » | Avril..... | 360  | » |
| 500 3  | Sud de la France.....                          | Octobre... | 354  | » | Décembre.  | 338  | » |
| 500 3  | Andalous 3 <sup>o</sup> / <sub>o</sub>         | Avril..... | 330  | » | Juillet... | 310  | » |
| 500 3  | Aut. anc. rés. 1 <sup>re</sup> hyp.            | Décembre.  | 420  | » | Mars.....  | 390  | » |
| 500 3  | — 2 <sup>e</sup> hyp.....                      | Août.....  | 401  | » | Mars.....  | 369  | » |
| 500 3  | — 10 <sup>e</sup> émiss. 4 <sup>e</sup> hyp.   | Novembre   | 392  | » | Mars.....  | 361  | » |
| 500 3  | Aut. nouv. rés.....                            | Août.....  | 394  | » | Mars.....  | 361  | » |
| 500 3  | Beira-Alta.....                                | Mai.....   | 165  | » | Novembre.  | 151  | » |
| 500 3  | Cacérés.....                                   | Août.....  | 345  | » | Janvier... | 321  | » |
| 500 3  | Est de l'Espagne.....                          | Juin.....  | 310  | » | Décembre.  | 245  | » |
| 500 3  | Lombardes 3 <sup>o</sup> / <sub>o</sub>        | Août.....  | 309  | » | Mars.....  | 279  | » |
| 500 3  | — série X.....                                 | Août.....  | 315  | » | Avril..... | 282  | » |
| 500 3  | Nord-Belges 3 <sup>o</sup> / <sub>o</sub>      | Avril..... | 448  | » | Février... | 435  | » |
| 500 3  | Nord-Est. 1 <sup>re</sup> hypoth.              | Janvier... | 385  | » | Mai.....   | 362  | » |
| 500 3  | — 2 <sup>e</sup> —.....                        | Janvier... | 367  | » | Mai.....   | 337  | » |
| 500 3  | — 3 <sup>e</sup> —.....                        | Juin.....  | 343  | » | Avril..... | 320  | » |
| 500 3  | — 4 <sup>e</sup> —.....                        | Décembre.  | 327  | » | Mai.....   | 309  | » |
| 500 3  | Pampelune-Saragosse....                        | Janvier... | 346  | » | Juin.....  | 322  | » |
| 500 3  | Barcelone Prior.....                           | Janvier... | 360  | » | Avril..... | 341  | » |
| 500 3  | Ligorie Médid.....                             | Juillet... | 330  | » | Août.....  | 317  | » |
| 500 3  | Asturies 1 <sup>re</sup>                       | Janvier... | 355  | » | Avril..... | 325  | » |
| 500 3  | — 2 <sup>e</sup> .....                         | Janvier... | 338  | » | Décembre.  | 310  | » |
| 500 3  | — 3 <sup>e</sup> hypoth.....                   | Novembre.  | 332  | » | Mai.....   | 305  | » |
| 500 3  | Portugais 3 <sup>o</sup> / <sub>o</sub>        | Juin.....  | 360  | » | Janvier... | 333  | » |
| 500 4  | — 4 <sup>o</sup> / <sub>o</sub> .....          | Septembre  | 450  | » | Janvier... | 417  | » |
| 500 3  | Saragosse 1 <sup>re</sup> hypoth.....          | Juin.....  | 362  | » | Février... | 348  | » |
| 500 3  | — 2 <sup>e</sup> —.....                        | Mars.....  | 329  | » | Juillet... | 318  | » |
| 500 3  | — 3 <sup>e</sup> —.....                        | Août.....  | 357  | » | Mars.....  | 320  | » |
| 500 3  | Cordoue Séville.....                           | Janvier... | 358  | » | Mai.....   | 345  | » |
| 500 5  | Badsjos.....                                   | Février... | 533  | » | Octobre... | 515  | » |
| 500 5  | Central Suisse.....                            | Juin.....  | 529  | » | Mars.....  | 511  | » |
| 500 5  | Transcaucasien.....                            | Novembre.  | 349  | » | Février... | 292  | » |

## Obligations de Sociétés diverses.

|        |  |              |      |              |       |
|--------|--|--------------|------|--------------|-------|
| 1000 3 | Credit Foncier de France :                                 |              |      |              |       |
| 500 4  | Ob. fon. 1000 fr. 3 <sup>o</sup> / <sub>100</sub> .....    | Mars.....    | 1215 | » Juin.....  | 1180  |
| 500 4  | — 500 4 <sup>o</sup> / <sub>100</sub> .....                | Avril.....   | 540  | » Mai.....   | 515   |
| 600 3  | — 10 <sup>e</sup> s. 4 <sup>o</sup> / <sub>100</sub> ..... | Mars.....    | 107  | » Mai.....   | 102   |
| 120 3  | — 3 <sup>o</sup> / <sub>100</sub> R. à 600                 | Décembre.    | 610  | » Janvier..  | 585   |
| 500 4  | — 1863 4 <sup>o</sup> / <sub>100</sub> .....               | Novembre.    | 120  | » Novembre.  | 115   |
| 500 3  | — Comm. 3 <sup>o</sup> / <sub>100</sub> .....              | Février..... | 530  | » Décembre.  | 510   |
| 100 3  | — 5 <sup>e</sup> s.....                                    | Octobre..... | 500  | » Janvier..  | 481   |
| 500 4  | — 1875.....  | Mars.....    | 105  | » Mai.....   | 96.25 |
| 500 3  | — 1877.....  | Avril.....   | 525  | » Juillet... | 510   |
| 500 3  | Ob. Com. 1879.....   | Avril.....   | 365  | » Février... | 377   |
| 500 3  | — Fonc. 1879.....  | Mars.....    | 487  | » Décembre.  | 469   |
| 500 3  | — Com. 1880.....   | Avril.....   | 490  | » Décembre.  | 471   |
| 500 3  | — Fonc. 1883.....  | Avril.....   | 480  | » Décembre.  | 463   |
| 500 3  | — 1885.....  | Décembre.    | 395  | » Mars.....  | 382   |
| 100 3  | Bons à lots 100 fr. T. P.                                  | Septembre    | 472  | » Janvier... | 451   |
| 100 3  | — 80 — P.  | Mars.....    | 134  | » Décembre.  | 104   |
| 100 3  | Bque hypoth. Rble à 1000 fr.                               | Mars.....    | 183  | » Décembre.  | 104   |
| 500 3  | — 3 <sup>o</sup> / <sub>100</sub> 1881                     | Octobre..... | 505  | » Janvier... | 485   |
| 1000 3 | Ob. Fonc. Rble à 1000 f. T. P.                             | Septembre    | 401  | » Avril..... | 383   |
| 500 3  | — 150 f. P.  | Mai.....     | 387  | » Décembre.  | 360   |
| 500 3  | Soc. Algérienne.....                                       | Mai.....     | 385  | » Décembre.  | 360   |
| 500 5  | — 3 <sup>o</sup> / <sub>100</sub>                          | Juillet..... | 150  | » Mai.....   | 140   |
| 500 6  | Tr. Cie G. Fr. 6 <sup>o</sup> / <sub>100</sub>             | Mai.....     | 532  | » Décembre.  | 511   |
| 500 5  | — 5 <sup>o</sup> / <sub>100</sub>                          | Mars.....    | 520  | » Mars.....  | 490   |
| 500 5  | — du Depart. du Nord.....                                  | Juin.....    | 476  | » Avril..... | 445   |
| 500 6  | Créd. Fonc. Colou. 6 <sup>o</sup> / <sub>100</sub>         | Janvier...   | 448  | » Janvier... | 440   |
| 500 5  | — 5 <sup>o</sup> / <sub>100</sub>                          | Janvier...   | 585  | » Février... | 557   |
| 500 3  | Soc. Fonc. Lyonn.....                                      | Juin.....    | 476  | » Avril..... | 445   |
| 500 3  | Cie Fr. Alger.....   | Octobre..... | 348  | » Mars.....  | 315   |
| 500 3  | Docks Havre.....   | Janvier...   | 150  | » Décembre.  | 80    |
| 500 3  | — Marseille.....   | Septembre    | 365  | » Juillet... | 362   |
| 500 5  | — Rouen.....   | Octobre..... | 370  | » Février... | 355   |
| 500 5  | Magasins généraux de Paris                                 | Octobre..... | 505  | » Mai.....   | 485   |
| 500 3  | Eaux Comie généraux 3                                      | Mai.....     | 520  | » Octobre..  | 500   |
| 500 4  | — 4  | Septembre    | 403  | » Octobre..  | 385   |
| 500 5  | — 5  | Septembre    | 500  | » Mars.....  | 485   |
| 500 6  | — pour l'étranger...                                       | Avril.....   | 532  | » Mai.....   | 514   |
| 500 5  | — banlieue Paris...  | Octobre..... | 520  | » Mai.....   | 495   |
| 500 4  | Min. et b. mer.....  | Avril.....   | 550  | » Janvier... | 525   |
| 500 4  | Industrie linière.....                                     | Mars.....    | 472  | » Janvier... | 460   |
| 500 4  | Ecl. Cie fr. et contin.....                                | Décembre.    | 301  | » Décembre.  | 301   |
| 500 4  | Gaz et eaux.....   | Avril.....   | 306  | » Mai.....   | 280   |
| 500 4  | — de Bordeaux.....   | Septembre    | 495  | » Avril..... | 420   |
| 500 4  | — Cie Parisienne.....                                      | Janvier...   | 540  | » Décembre.  | 515   |
| 500 5  | — 5 1887.....  | Décembre.    | 528  | » Janvier... | 518   |
| 500 5  | — Cie générale R. à 300                                    | Mai.....     | 525  | » Janvier... | 505   |
| 500 5  | — à 500  | Juin.....    | 315  | » Janvier... | 300   |
| 500 5  | — pour la France et l'étr.                                 | Juin.....    | 520  | » Janvier... | 505   |
| 500 4  | — Cie Française.....                                       | Mars.....    | 505  | » Octobre..  | 483   |
| 500 4  | — de Gaud.....   | Janvier...   | 300  | » Août.....  | 280   |
| 500 4  | — Générais de Paris.....                                   | Janvier...   | 395  | » Juin.....  | 325   |
| 500 4  | — de Mulhouse.....   | Février..... | 302  | » Mai.....   | 285   |
| 500 5  | — Union.....   | Avril.....   | 505  | » Mai.....   | 500   |
| 500 4  | Forg. et Ch. anl. M.....                                   | Février..... | 513  | » Janvier... | 502   |
| 500 4  | Houillères d'Abou.....                                     | Janvier...   | 525  | » Décembre.  | 535   |
| 500 5  | Cie d'Agnitas 6 <sup>o</sup> / <sub>100</sub> .....        | Janvier...   | 170  | » Septembre  | 90    |
| 500 4  | — à revenu éventuel  | Février..... | 230  | » Février... | 230   |
| 1000 4 | Mines de la Grand Combe                                    | Mars.....    | 230  | » Janvier... | 215   |
| 1000 5 | — de la Loire.....   | Janvier...   | 1000 | » Décembre.  | 1000  |
| 1000 5 |  | Novembre.    | 1175 | » Novembre.  | 1175  |

|      |    |                              |            |       |   |              |       |   |
|------|----|------------------------------|------------|-------|---|--------------|-------|---|
| 500  | 6  | Le Nickel.....               | Janvier... | 450   | » | Décembre.    | 450   | » |
| 500  | 5  | Santander et Quiros.....     | Janvier... | 500   | » | Décembre.    | 500   | » |
| 500  | 6  | Call et Cie.....             | Février... | 470   | » | Octobre...   | 445   | » |
| 1250 | 5  | Comm. F. R. à 1250 fr.       | Janvier... | 1100  | » | Décembre.    | 1100  | » |
| 250  | 5  | — R. à 250 fr.               | Janvier... | 249   | » | Décembre.    | 249   | » |
| 500  | 4  | Dyle et Bacalan.....         | Janvier... | 466   | » | Décembre.    | 466   | » |
| 500  | 4  | Fives-Lille.....             | Juin.....  | 480   | » | Juillet..... | 450   | » |
| 500  | 4  | Métaux (Société des).....    | Avril..... | 512   | » | Décembre.    | 480   | » |
| 500  | 4  | Cie Ins. de Navigation.....  | Mai.....   | 442   | » | Février..... | 250   | » |
| 500  | 5  | Mess. maritimes (1866)       | Janvier... | 525   | » | Avril.....   | 480   | » |
| 500  | 5  | Omnibus 5                    | Mars.....  | 525   | » | Juillet..... | 510   | » |
| 500  | 4  | — 4                          | Septembre  | 495   | » | Juillet..... | 465   | » |
| 500  | 5  | Voitures 5                   | Janvier... | 523   | » | Avril.....   | 500   | » |
| 500  | 4  | — 4                          | Septembre  | 479   | » | Décembre.    | 465   | » |
| 500  | 5  | Cie Transatlantique 5        | Septembre  | 527   | » | Janvier...   | 502   | » |
| 500  | 3  | — 3                          | Janvier... | 382   | » | Décembre.    | 340   | » |
| 500  | 4  | Bois et par. enb.....        | Mars.....  | 457   | » | Octobre...   | 420   | » |
| 500  | 4  | Colmat. de la Cran.....      | Août.....  | 443   | » | Janvier...   | 437   | » |
| 500  | 4  | Digeon et Cie.....           | Janvier... | 170   | » | Décembre     | 170   | » |
| 520  | 5  | Etabl. Duval.....            | Janvier... | 520   | » | Juillet..... | 506   | » |
| 500  | 3  | — Malétra.....               | Novembre.  | 405   | » | Février..... | 237   | » |
| 500  | 4  | Impr. admin. des ch. de fer. | Juin.....  | 460   | » | Mai.....     | 451   | » |
| 300  | 5  | Laiterie.....                | Septembre  | 292   | » | Octobre...   | 279   | » |
| 500  | 6  | Lits militaires.....         | Septembre  | 615   | » | Janvier...   | 577   | » |
| 500  | 3  | Matériel agricole.....       | Février... | 155   | » | Décembre.    | 120   | » |
| 25   | »  | Bons de la Presse.....       | Mars.....  | 22.75 | » | Juin.....    | 18    | » |
| »    | »  | Salines de l'Etat.....       | Février... | 545   | » | Mars.....    | 505   | » |
| »    | »  | Tuilleries de Bourg.....     | Octobre... | 35    | » | Octobre..    | 34    | » |
| »    | »  | Canaux agricoles.....        | Février... | 19    | » | Décembre.    | 7     | » |
| 500  | 5  | Canal de Corinthe T. P.....  | Mai.....   | 490   | » | Décembre.    | 425   | » |
| 500  | 5  | — P.....                     | Juin.....  | 497   | » | Décembre.    | 425   | » |
| 500  | 5  | Canal de Panama 5            | Mai.....   | 328   | » | Décembre.    | 70    | » |
| 500  | 4  | — 4                          | Avril..... | 227   | » | Décembre.    | 55    | » |
| 500  | 3  | — 3                          | Avril..... | 203   | » | Décembre.    | 57.50 | » |
| 500  | 6  | — 6 1 <sup>re</sup> s.       | Mars.....  | 410   | » | Décembre.    | 70    | » |
| 500  | 6  | — 6 2 <sup>e</sup> s.        | Mars.....  | 432   | » | Décembre.    | 70    | » |
| 500  | 5  | Oblig. à lots T. P.          | Septembre  | 363   | » | Décembre.    | 200   | » |
| 500  | 5  | — 180 fr. P.                 | Septembre  | 357   | » | Décembre.    | 220   | » |
| 500  | 5  | Canal de Suez 5              | Septembre  | 610   | » | Novembre.    | 582   | » |
| 500  | 3  | — 3 1880                     | Août.....  | 440   | » | Janvier...   | 400   | » |
| 500  | 3  | — 2 <sup>e</sup> série.....  | Août.....  | 425   | » | Mars.....    | 393   | » |
| 85   | 5  | Suez bons de coupons.....    | Octobre... | 93.50 | » | Mai.....     | 87.50 | » |
| 250  | 10 | Touage de Conflans.....      | Juin.....  | 220   | » | Décembre.    | 210   | » |
| 500  | 3  | Mobilier espagnol.....       | Décembre.  | 280   | » | Février...   | 250   | » |
| 500  | 5  | O. H. de Santa-Fé.....       | Janvier... | 492   | » | Janvier...   | 446   | » |
| 500  | 4  | Hyp. de S. 4 1879            | Juin.....  | 526   | » | Octobre...   | 507   | » |
| 500  | 5  | Foncier Egyptien.....        | Août.....  | 470   | » | Février...   | 427   | » |
| 500  | 5  | O. Madriène du Gaz.....      | Juin.....  | 525   | » | Mars.....    | 500   | » |
| 500  | 5  | Gas et eaux Tunis.....       | Décembre.  | 517   | » | Juillet..... | 500   | » |

*Banque et Caisses (actions).*

|                     |             |       |   |             |       |   |
|---------------------|-------------|-------|---|-------------|-------|---|
| Bque de France ...  | Janvier...  | 4920  | » | Avril.....  | 3300  | » |
| — d'Escompte..      | Novembre.   | 540   | » | Janvier.... | 450   | » |
| — Paris, Pays-Bas   | Novembre.   | 900   | » | Février.... | 732   | » |
| — Transatlq...      | Septembre.  | 480   | » | Juin.....   | 440   | » |
| Cie Algérienne...   | Mars.....   | 435   | » | Juillet.... | 390   | » |
| — Fonc.d.France     | Juillet.... | 436   | » | Février.... | 322   | » |
| Comptoir d'Escpte   | Novembre.   | 1070  | » | Février.... | 1016  | » |
| Créd. algérien....  | Octobre...  | 580   | » | Février.... | 520   | » |
| — de Paris....      | Janvier.... | 201   | » | Décembre.   | 201   | » |
| — f. ag. d'Alg.     | Janvier.... | 500   | » | Décembre.   | 475   | » |
| — fonc. colon.      | Janvier.... | 235   | » | Août.....   | 220   | » |
| — f. de France      | Mai.....    | 1472  | » | Août.....   | 1315  | » |
| — gén. franç.       | Mai.....    | 70    | » | Août.....   | 36    | » |
| — Ind. et Com.      | Octobre..   | 612   | » | Janvier.... | 575   | » |
| — Ind. Marseil.     | Novembre.   | 542   | » | Juin.....   | 520   | » |
| — Lyonnais....      | Septembre.  | 640   | » | Avril.....  | 552   | » |
| — Mobilier....      | Septembre.  | 465   | » | Février.... | 285   | » |
| Dép. et Cptes cour. | Septembre.  | 608   | » | Janvier.... | 598   | » |
| Soc. financière...  | Février.... | 88.75 | » | Juillet.... | 44.25 | » |
| — fonc. lyonn..     | Octobre..   | 355   | » | Février.... | 319   | » |
| — Générale....      | Septembre.  | 500   | » | Avril.....  | 447   | » |
| Bque Comm. Ind.     | Octobre..   | 296   | » | Novembre.   | 290   | » |
| — Franco-Egyp.      | Décembre..  | 610   | » | Janvier.... | 522   | » |
| — Maritime....      | Janvier.... | 401   | » | Mai.....    | 341   | » |
| — Parisienne...     | Septembre.  | 461   | » | Janvier.... | 325   | » |
| — Romaine....       | Janvier.... | 292   | » | Novembre.   | 270   | » |
| — Rus. et Fran**    | Septembre.  | 535   | » | Mai.....    | 470   | » |
| — d.trav.d.l'ép.    | Janvier.... | 490   | » | Décembre..  | 490   | » |
| — d'Algérie....     | Octobre..   | 1675  | » | Juin.....   | 1225  | » |
| — de la Guadlpe     | Janvier.... | 685   | » | Décembre.   | 685   | » |
| — de la Guyane.     | Janvier.... | 1050  | » | Décembre.   | 1050  | » |
| — de la Martini.    | Mars.....   | 850   | » | »           | 850   | » |
| — de la Réunion.    | Janvier.... | 700   | » | Décembre.   | 700   | » |
| — de l'Indo-Chi.    | Janvier.... | 820   | » | Juillet.... | 700   | » |
| — de Consign...     | Février.... | 450   | » | Janvier.... | 400   | » |
| — Cie de Crédit     | Janvier.... | 255   | » | Décembre.   | 255   | » |
| — d'Esc. de P..     | Octobre..   | 425   | » | Août.....   | 410   | » |
| — Nle d'Haïti..     | Mai.....    | 650   | » | Janvier.... | 583   | » |
| — Prêts à l'Ind.    | Janvier.... | 135   | » | Décembre.   | 135   | » |
| Cie Fonc. de France | Juillet.... | 440   | » | Septembre   | 410   | » |
| Caisse Lécuyer...   | Janvier.... | 500   | » | Décembre.   | 500   | » |
| Compt. F. indust.   | Janvier,... | 197   | » | Décembre.   | 197   | » |

|                                   |             |     |   |             |     |   |
|-----------------------------------|-------------|-----|---|-------------|-----|---|
| Créd. fonc. Marseil.              | Janvier.... | 310 | » | Décembre.   | 310 | » |
| — gén. français                   | Janvier.... | 357 | » | Décembre.   | 357 | » |
| — Mobilier. ...                   | Janvier.... | 75  | » | Décembre.   | 75  | » |
| S. compt. Cr <sup>e</sup> et Ind. | Janvier.... | 331 | » | Décembre.   | 302 | » |
| S. compt. d. entrepr <sup>s</sup> | Décembre.   | 250 | » | Juillet.... | 225 | » |
| Moitessier et Cie...              | Janvier.... | 550 | » | Décembre.   | 550 | » |
| Naud et Cie.....                  | Janvier.... | 435 | » | Août.....   | 412 | » |
| Soc. française fin.               | Janvier.... | 425 | » | Décembre.   | 425 | » |
| S. franç. d. reports              | Octobre...  | 495 | » | Février.... | 445 | » |
| La nouvelle union.                | Janvier.... | 31  | » | Décembre.   | 31  | » |
| B. I. R. P. pays-aut.             | Septembre.  | 522 | » | Mars.....   | 410 | » |
| — Gle d'Egypte...                 | Janvier.... | 475 | » | Février.... | 462 | » |
| — Hyp. d'Espagne                  | Août.....   | 572 | » | Janvier.... | 525 | » |
| — Hellé. d. cr. gén.              | Novembre.   | 400 | » | Septembre   | 370 | » |
| — d. pays Hongrois                | Juin.....   | 471 | » | Novembre.   | 60  | » |
| — Nle du Mexique                  | Septembre.  | 577 | » | Mai.....    | 538 | » |
| — Ottomane.....                   | Septembre.  | 558 | » | Mars.....   | 495 | » |
| — de Roumanie...                  | Janvier.... | 452 | » | Décembre.   | 452 | » |
| Créd. f. d'Autriche               | Décembre..  | 868 | » | Janvier.... | 750 | » |
| — Egyptien..                      | Septembre.  | 485 | » | Avril.....  | 455 | » |
| — Franco-Cana.                    | Septembre.  | 490 | » | Février...  | 465 | » |
| — de Hongrie                      | Décembre..  | 560 | » | Février.... | 507 | » |
| Créd. Mobil. espagn.              | Décembre..  | 465 | » | Février.... | 440 | » |
| gnol. Jouissance                  |             |     |   |             |     |   |

## Assurances (actions).

|                     |             |       |   |             |       |   |
|---------------------|-------------|-------|---|-------------|-------|---|
| Assurances agric.   | Février.... | 442   | » | Juillet.... | 405   | » |
| — colon.            | Février.... | 385   | » | Février.... | 385   | » |
| Assurance finan..   | Janvier.... | 280   | » | Juin.....   | 20    | » |
| La Fonc. transp..   | Mars.....   | 585   | » | Août.....   | 530   | » |
| Le Monde accid...   | Février.... | 40    | » | Février.... | 7.50  | » |
| — incendie          | Décembre..  | 240   | » | Janvier.... | 187   | » |
| Le Phénix incend.   | Décembre..  | 5800  | » | Février.... | 5450  | » |
| Le Progrès Nation.  | Janvier.... | 56.25 | » | Décembre..  | 56.25 | » |
| La Réassurance..    | Février.... | 440   | » | Février.... | 440   | » |
| Réassur. Générales  | Janvier.... | 340   | » | Décembre..  | 340   | » |
| Urbaine et S. ac.   | Janvier.... | 405   | » | Décembre..  | 405   | » |
| L'Aigle incendie..  | Novembre..  | 3000  | » | Avril.....  | 2255  | » |
| — vie.....          | Décembre..  | 495   | » | Juin.....   | 475   | » |
| Assur. Gén. incen.  | Décembre..  | 26600 | » | Juin.....   | 24500 | » |
| — vie...            | Décembre..  | 43750 | » | Juin.....   | 43000 | » |
| — marit.            | Janvier.... | 10500 | » | Décembre..  | 10500 | » |
| Cais. Gén. des Fam. | Mars.....   | 42    | » | Octobre...  | 25    | » |
| Cais. Patern. vie   | Avril.....  | 96.25 | » | Janvier.... | 82.50 | » |

## BOURSE

1109

|                     |             |       |   |             |       |   |
|---------------------|-------------|-------|---|-------------|-------|---|
| La Centrale vie...  | Janvier.... | 90    | » | Décembre..  | 90    | » |
| La Clémentine....   | Janvier.... | 7.50  | » | Décembre..  | 7.50  | » |
| La Confiance incen. | Juillet.... | 130   | » | Mars.....   | 47.50 | » |
| La Foncière vie..   | Décembre..  | 875   | » | Mars.....   | 840   | » |
| La France incend.   | Octobre.... | 6395  | » | Mars.....   | 5400  | » |
| — vie....           | Mars.....   | 155   | » | Janvier.... | 130   | » |
| Le Monde vie....    | Février.... | 108   | » | Décembre..  | 100   | » |
| La Nation. incen.   | Janvier.... | 18200 | » | Janvier.... | 18200 | » |
| — vie....           | Août.....   | 17400 | » | Février.... | 15900 | » |
| Le Nord incendie.   | Novembre.   | 1125  | » | Novembre.   | 1125  | » |
| — vie.....          | Mai.....    | 125   | » | Mai.....    | 125   | » |
| La Patern. incend.  | Octobre...  | 2600  | » | Février.... | 2200  | » |
| Le Patrimoine vie.  | Novembre..  | 90    | » | Avril.....  | 55    | » |
| Le Phénix vie....   | Janvier.... | 19300 | » | Décembre..  | 19300 | » |
| La Protection tra.  | Janvier.... | 350   | » | Décembre..  | 350   | » |
| La Provid. accid.   | Août.....   | 56.25 | » | Septembre.  | 55    | » |
| — incend.           | Janvier.... | 5925  | » | Décembre..  | 5925  | » |
| — vie....           | Février.... | 210   | » | Octobre...  | 180   | » |
| Réass. et co-ass.   | Janvier.... | 45    | » | Décembre..  | 45    | » |
| Le Soleil incendie  | Novembre..  | 2870  | » | Avril.....  | 2245  | » |
| — vie....           | Août.....   | 235   | » | Mai.....    | 205   | » |
| La Sphère marit.    | »           | »     | » | »           | »     | » |
| Le Temps vie....    | Janvier.... | 170   | » | Décembre..  | 170   | » |
| Union incendie...   | Août.....   | 12300 | » | Juillet.... | 12100 | » |
| — vie.....          | Août.....   | 4205  | » | Mai.....    | 4205  | » |
| Urbaine incendie..  | Octobre...  | 3100  | » | Mars.....   | 2500  | » |
| — vie 200 f.P       | Décembre..  | 865   | » | Janvier.... | 815   | » |
| — — T. P.           | Février.... | 1705  | » | Février.... | 1705  | » |

*Chemins de fer (actions).*

|                     |             |      |               |      |
|---------------------|-------------|------|---------------|------|
| Alais au Rhône...   | Juillet.... | 2,75 | Mars.....     | 1.25 |
| Briouze-Ferté-Macé  | »           | »    | »             | »    |
| Colonies française  | Mars.....   | 478  | » Mars.....   | 475  |
| Croix-Rous. à Lyon  | Janvier.... | 840  | » Décembre..  | 840  |
| Dakar à Saint-Louis | Octobre...  | 575  | » Janvier.... | 500  |
| Départementaux...   | Mars.....   | 590  | » Juillet.... | 560  |
| Épernay à Romilly   | Janvier.... | 38   | » Décembre..  | 38   |
| Hérault.....        | »           | »    | »             | »    |
| Landes.....         | Janvier.... | 542  | » Octobre...  | 516  |
| Lisieux à Orbec...  | »           | »    | »             | »    |
| Médoc.....          | Juin.....   | 45   | » Novembre..  | 30   |
| Nantais.....        | Janvier.... | 505  | » Décembre..  | 505  |
| Nord-Est fr.....    | Mars.....   | 40   | » Septembre.  | 30   |
| Orléans-Chàlon....  | »           | »    | »             | »    |

|                    |             |      |   |             |      |   |
|--------------------|-------------|------|---|-------------|------|---|
| Ouest Algérien...  | Octobre...  | 557  | » | Janvier.... | 537  | » |
| — 375.....         | Septembre.  | 545  | » | Septembre.  | 545  | » |
| Rég. des B.-du-Rh. | Février.... | 505  | » | Février.... | 505  | » |
| La Réunion.....    | Janvier.... | 440  | » | Décembre..  | 440  | » |
| R° Grand du Sud.   | Janvier.... | 350  | » | Décembre..  | 350  | » |
| État Serbe.....    | Avril.....  | 760  | » | Octobre.... | 580  | » |
| Sud de la France.. | Novembre..  | 508  | » | Février.... | 455  | » |
| Versailles R. G... | Août.....   | 365  | » | Janvier.... | 335  | » |
| Vosges.....        | Janvier.... | 503  | » | Décembre..  | 503  | » |
| Vassy-à-Dizier...  | Janvier.... | 700  | » | Décembre..  | 700  | » |
| An. Lérouv. à Sed. | Juillet.... | 528  | » | Février.... | 505  | » |
| — Nord.            | Juin.....   | 397  | » | Mars.....   | 384  | » |
| Bône-Guelma.....   | Septembre.  | 665  | » | Avril.....  | 630  | » |
| Est-Algérien.....  | Juillet.... | 650  | » | Avril.....  | 645  | » |
| Est.....           | Septembre.  | 807  | » | Mai.....    | 772  | » |
| — jouissance....   | Janvier.... | 350  | » | Mai.....    | 324  | » |
| Lyon-Méditerran..  | Septembre.  | 4320 | » | Mai.....    | 4232 | » |
| Midi.....          | Décembre..  | 4487 | » | Janvier.... | 4445 | » |
| — Jouissance....   | Avril.....  | 620  | » | Juillet.... | 550  | » |
| Nord.....          | Septembre.  | 4640 | » | Avril.....  | 4545 | » |
| — Jouissance....   | Novembre..  | 4425 | » | Janvier.... | 4037 | » |
| Orléans.....       | Septembre.  | 4360 | » | Avril.....  | 4385 | » |
| — Jouissance.      | Septembre.  | 922  | » | Octobre.... | 900  | » |
| Orléans-Châlons..  | Octobre.... | 560  | » | Novembre..  | 560  | » |

*Ponts, canaux, voitures et navigation (actions).*

|                      |             |      |   |             |      |   |
|----------------------|-------------|------|---|-------------|------|---|
| Ann. des 3 ponts...  | Novembre..  | 500  | » | Août.....   | 470  | » |
| Canal de Suez-act.   | Septembre.  | 2270 | » | Janvier.... | 2052 | » |
| — act. de jous.      | Août.....   | 4590 | » | Janvier.... | 4320 | » |
| Suez, part de fond.  | Novembre..  | 945  | » | Janvier.... | 730  | » |
| — Délégations..      | Novembre..  | 940  | » | Janvier.... | 840  | » |
| — Bons trenten.      | Juillet.... | 445  | » | Mai.....    | 436  | » |
| — Délégat. jous.     | Décembre..  | 450  | » | Janvier.... | 363  | » |
| — Société civile.    | Septembre.  | 4435 | » | Janvier.... | 4280 | » |
| Can. Panama f. 10°.  | Avril.....  | 2700 | » | Décembre..  | 400  | » |
| — act. ordin.        | Juin.....   | 402  | » | Décembre..  | 95   | » |
| Cau. de Corinthe. f. | Septembre.  | 4400 | » | Mai.....    | 650  | » |
| — act. ordin.        | Septembre.  | 367  | » | Décembre..  | 160  | » |
| Can. de Pierrelatte. | Mars.....   | 425  | » | Mars.....   | 40   | » |
| Sambre frç. canal.   | Mai.....    | 665  | » | Mai.....    | 665  | » |
| — à l'Oise....       | Mai.....    | 335  | » | Mai.....    | 330  | » |
| Ann. d'Aire à la B.  | Janvier.... | 4540 | » | Décembre..  | 4540 | » |
| — Arles à Bouc.      | Janvier.... | 47   | » | Décembre..  | 47   | » |
| — can. d. Arden.     | Janvier.... | 55   | » | Décembre..  | 55   | » |
| — de la Somme..      | Janvier.... | 75   | » | Décembre..  | 75   | » |

## BOURSE

1111

|                                    |             |      |   |             |      |   |
|------------------------------------|-------------|------|---|-------------|------|---|
| — nav. de l'Oise.                  | Janvier.... | 4100 | » | Décembre..  | 4100 | » |
| — C. R. à Digoin.                  | Janvier.... | 342  | » | Décembre..  | 300  | » |
| Bns can. de l'Ourecq.              | Juillet.... | 500  | » | Octobre...  | 500  | » |
| — — St-Martin.                     | Septembre.  | 975  | » | Juin.....   | 920  | » |
| Canaux agricoles..                 | Janvier.... | 2    | » | Décembre..  | 2    | » |
| — de la Bourne.                    | Janvier.... | 21   | » | Décembre..  | 21   | » |
| Omnibus de Paris..                 | Décembre..  | 4257 | » | Avril.....  | 4027 | » |
| — act. de jouis.                   | Décembre..  | 765  | » | Avril.....  | 555  | » |
| Ci <sup>e</sup> des voit. à Paris. | Juillet.... | 800  | » | Janvier.... | 685  | » |
| Urbaines.....                      | Novembre..  | 280  | » | Janvier.... | 75   | » |
| Tramw. dép <sup>t</sup> du N.      | Décembre..  | 35   | » | Décembre..  | 35   | » |
| Ci <sup>e</sup> génér. transatl.   | Novembre..  | 598  | » | Janvier.... | 500  | » |
| Messageries marit.                 | Novembre..  | 650  | » | Avril.....  | 590  | » |
| Chargeurs réunis..                 | Novembre..  | 870  | » | Janvier.... | 545  | » |
| Soc. gén. de transp.               | »           | »    | » | »           | »    | » |
| Bateaux-omnibus..                  | Juillet.... | 495  | » | Novembre..  | 335  | » |
| Nav. Hav.-Paris-L.                 | Juillet.... | 395  | » | Janvier.... | 270  | » |
| Ci <sup>e</sup> nat. de navigat.   | Décembre..  | 480  | » | Avril.....  | 410  | » |
| Touag. Conf. à la m.               | Octobre...  | 440  | » | Juillet.... | 95   | » |
| Ci <sup>e</sup> hav. de navigat.   | Décembre..  | 480  | » | Avril.....  | 440  | » |
| — insulaire.....                   | Janvier.... | 545  | » | Décembre..  | 545  | » |
| — nationale.....                   | Janvier.... | 290  | » | Décembre..  | 290  | » |
| Steam. de l'Ouest..                | Janvier.... | 555  | » | Décembre..  | 550  | » |
| Touage de la B.-S.                 | Janvier.... | 450  | » | Décembre..  | 450  | » |
| Transports marit..                 | Septembre.  | 527  | » | Septembre.  | 525  | » |

*Charbonnages (actions).*

|                   |             |      |   |             |      |    |
|-------------------|-------------|------|---|-------------|------|----|
| Ahun.....         | Décembre..  | 30   | » | Décembre..  | 30   | »  |
| Anjou.....        | Janvier.... | 365  | » | Décembre..  | 365  | »  |
| Aveyron.....      | Janvier.... | 355  | » | Décembre..  | 355  | »  |
| Belmez.....       | Avril.....  | 540  | » | Mai.....    | 540  | »  |
| Béthune.....      | Juillet.... | 540  | » | Juillet.... | 540  | »  |
| Bingham.....      | Janvier.... | 560  | » | Décembre..  | 560  | »  |
| Haute-Loire.....  | Janvier.... | 825  | » | Janvier.... | 825  | »  |
| Campagnac.....    | Janvier.... | 600  | » | Décembre..  | 600  | »  |
| Carmaux.....      | Février.... | 4100 | » | Septembre.  | 4030 | »  |
| Grand-Combe....   | Septembre.  | 4350 | » | Septembre.  | 4350 | »  |
| Epinac.....       | Janvier.... | 200  | » | Décembre..  | 200  | »  |
| Escombrera.....   | Janvier.... | 480  | » | Décembre..  | 480  | »  |
| Aguilas.....      | Janvier.... | 127  | » | Juin.....   | 50   | »  |
| Loire.....        | Mars.....   | 483  | » | Février.... | 465  | »  |
| Montrambert....   | Mars.....   | 778  | » | Juillet.... | 735  | »  |
| Rive-de-Gier....  | Mars.....   | 45   | » | Février.... | 43   | 75 |
| Saint-Étienne.... | Mars.....   | 276  | » | Juillet.... | 255  | »  |

*Mines métallifères (actions).*

|                                 |             |      |   |             |      |   |
|---------------------------------|-------------|------|---|-------------|------|---|
| Malfidano.....                  | Septembre.  | 1235 | » | Février.... | 1000 | » |
| Mokta-el-Hadid...               | Janvier.... | 970  | » | Décembre..  | 270  | » |
| — t. p.                         | Janvier.... | 940  | » | Décembre..  | 595  | » |
| Malfidano, jouiss..             | Décembre..  | 765  | » | Janvier.... | 575  | » |
| Le Nickel.....                  | Janvier.... | 640  | » | Mai.....    | 515  | » |
| Pennaroya.....                  | Février.... | 480  | » | Février.... | 475  | » |
| Posman.....                     | Janvier.... | 504  | » | Mai.....    | 200  | » |
| Saint-Élie.....                 | Janvier.... | 455  | » | Décembre..  | 240  | » |
| — Sant-et-Quir.                 | Janvier.... | 260  | » | Décembre..  | 260  | » |
| — Vallenar....                  | Janvier.... | 251  | » | Décembre..  | 251  | » |
| — Vignaes....                   | Février.... | 415  | » | Juillet.... | 150  | » |
| Diamants (C <sup>ie</sup> gén.) | Janvier.... | 505  | » | Juillet.... | 325  | » |
| — du Cap..                      | Février.... | 358  | » | Mai.....    | 160  | » |
| Dieu-Merci.....                 | Novembre..  | 45   | » | Janvier.... | 35   | » |

*Hauts-fourneaux, forges et fonderies (actions).*

|                                   |                 |   |                 |   |
|-----------------------------------|-----------------|---|-----------------|---|
| Acéries de France.                | Octobre... 510  | » | Mars..... 275   | » |
| Forges d'Alais...                 | Avril..... 207  | » | Mai..... 205    | » |
| Atel. et ch. de la L.             | Janvier. . 250  | » | Décembre.. 250  | » |
| — de St-Denis..                   | Février.... 120 | » | Décembre.. 80   | » |
| Anciens établ. Cail.              | Janvier.... 340 | » | Décembre.. 207  | » |
| Chant. de la Girond.              | Janvier.... 150 | » | Décembre.. 150  | » |
| Châtill-Commentry                 | Janvier.... 355 | » | Août..... 330   | » |
| Comm.-Fourchamb                   | Mai..... 176    | » | Juin..... 174   | » |
| Dyle et Bacalan...                | Janvier.... 618 | » | Décembre.. 618  | » |
| Fives-Lille.....                  | Octobre... 665  | » | Janvier.... 530 | » |
| Soc. des métaux..                 | Mars..... 1220  | » | Juillet.... 690 | » |
| F <sup>ie</sup> et acier. du Nord | Novembre. 310   | » | Septembre. 280  | » |
| H. four. de la mar.               | Janvier.... 540 | » | Décembre. 540   | » |
| Hts. four. de Maub.               | Janvier.... 150 | » | Décembre. 150   | » |
| Chant. de la Médit.               | Mars..... 585   | » | Mai..... 565    | » |

*Sociétés immobilières (actions).*

|                       |                 |   |                 |   |
|-----------------------|-----------------|---|-----------------|---|
| Mag. gén. de Paris    | Février.... 585 | » | Avril..... 520  | » |
| Docks de Marseille    | Septembre. 518  | » | Janvier.... 373 | » |
| D-Cirq(Dejean)etCe    | Novembre.. 237  | » | Juin..... 210   | » |
| Ce-Gén. des march.    | Janvier.... 450 | » | Décembre.. 450  | » |
| Soc. d. s cim. de Fr. | Mars..... 460   | » | Février.... 347 | » |
| Rente foncière....    | Novembre. 285   | » | Mars..... 144   | » |
| Mg.-gén.(Fr.-Alg.)    | Avril..... 395  | » | Octobre ... 365 | » |

*Eaux. — Éclairage au gaz (actions).*

|                    |                |   |                 |   |
|--------------------|----------------|---|-----------------|---|
| Gas pour l'étrang. | Octobre... 545 | » | Juin..... 445   | » |
| — compag.-par.     | Mars..... 1452 | » | Avril..... 1250 | » |

|                              |             |      |   |             |      |   |
|------------------------------|-------------|------|---|-------------|------|---|
| — gaz et eaux.               | Octobre...  | 365  | » | Novembre..  | 332  | » |
| — de Bordeaux.               | Décembre..  | 1665 | » | Août.....   | 1445 | » |
| — de Bucharest               | Janvier.... | 500  | » | Décembre..  | 500  | » |
| — comp. centr.               | Décembre..  | 1010 | » | Juillet.... | 920  | » |
| — comp. franç.               | Octobre...  | 710  | » | Février.... | 680  | » |
| — de Gand.....               | Juillet.... | 95   | » | Février.... | 60   | » |
| — génè-parisien.             | Janvier.... | 345  | » | Juillet.... | 300  | » |
| — d'huile.....               | Janvier.... | 395  | » | Juillet.... | 350  | » |
| — de Marseille.              | Juillet.... | 980  | » | Janvier.... | 840  | » |
| — de Mulhouse.               | Octobre...  | 1350 | » | Août.....   | 1150 | » |
| — union 1 <sup>re</sup> sér. | Novembre.   | 1400 | » | Janvier.... | 1200 | » |
| — — 2 <sup>e</sup> sér.      | Novembre.   | 1400 | » | Mars.....   | 1175 | » |
| — madrilène...               | Octobre...  | 485  | » | Avril.....  | 375  | » |
| — comp. Belge.               | Novembre.   | 575  | » | Juin.....   | 508  | » |
| — eteaux de Tun              | Janvier.... | 765  | » | Décembre..  | 700  | » |
| Eclg. (Cie centr.)           | Janvier.... | 250  | » | Mai.....    | 225  | » |
| Eaux Cie générale.           | Juin.....   | 1300 | » | Février.... | 1220 | » |
| — p. l'étranger              | Janvier.... | 480  | » | Septembre.  | 385  | » |
| — banlieue.....              | Avril.....  | 750  | » | Décembre..  | 700  | » |
| — min. b. de m.              | Décembre..  | 290  | » | Janvier.... | 270  | » |
| — ther. de Vichy             | Février.... | 4425 | » | Mai.....    | 3950 | » |

*Électricité. — Téléphonie.*

|                      |            |     |   |              |     |   |
|----------------------|------------|-----|---|--------------|-----|---|
| Tél. de P. à N.-York | Septembre. | 175 | » | Juillet..... | 80  | » |
| Téléphones.....      | Septembre. | 540 | » | Août.....    | 490 | » |

*Sociétés diverses (actions).*

|                      |             |      |   |             |     |   |
|----------------------|-------------|------|---|-------------|-----|---|
| Agence-Havas....     | Juillet.... | 510  | » | Janvier.... | 395 | » |
| Allum. chimiques.    | Janvier.... | 744  | » | Mai.....    | 615 | » |
| Ann. Didot-Bottin.   | Juillet.... | 600  | » | Janvier.... | 540 | » |
| Bénéd. de Fécamp     | Décembre..  | 1090 | » | Janvier.... | 857 | » |
| Bois, pavag. en bois | Mars.....   | 560  | » | Août.....   | 410 | » |
| Malt. de France.     | Janvier.... | 600  | » | Décembre..  | 600 | » |
| Brig. de Vaugirard   | Janvier.... | 500  | » | Décembre..  | 500 | » |
| Café anglais.....    | Octobre...  | 160  | » | Mai.....    | 150 | » |
| Soc. Chameroy...     | Juillet.... | 650  | » | Juillet.... | 650 | » |
| Cim. de Portland.    | Octobre...  | 295  | » | Janvier.... | 185 | » |
| Cirages français..   | Janvier.... | 250  | » | Juin.....   | 250 | » |
| Compteurs à gaz.     | Octobre...  | 685  | » | Novembre..  | 650 | » |
| Colmata. d la Crau   | Janvier.... | 195  | » | Décembre..  | 195 | » |
| Deux-cirques.....    | Novembre.   | 237  | » | Juin.....   | 210 | » |
| Digeon et compag.    | Janvier.... | 845  | » | Décembre..  | 845 | » |
| Dynamite.....        | Octobre.... | 487  | » | Janvier.... | 420 | » |
| Edison (Cie conti.)  | Mars.....   | 615  | » | Février.... | 490 | » |

|                      |                   |   |                 |       |   |
|----------------------|-------------------|---|-----------------|-------|---|
| Etablissem. Duval.   | Novembre.. 220    | » | Mai.....        | 2000  | » |
| — Maletta.           | Novembre.. 211    | » | Janvier....     | 50    | » |
| Le Figaro.....       | Février.... 1225  | » | Mars.....       | 1100  | » |
| Fournit. militaires  | Février.... 200   | » | Juin.....       | 160   | » |
| Glace de Paris....   | Novembre.. 655    | » | Novembre..      | 655   | » |
| Distill. Cusenier... | Janvier.... 540   | » | Novembre..      | 375   | » |
| Moul. d'Corb. nouv.  | Octobre... 490    | » | Mai.....        | 350   | » |
| — anc.               | Novembre.. 425    | » | Janvier....     | 271   | » |
| Imprimerie Chaix.    | Septembre. 597    | » | Février....     | 500   | » |
| — P. Dupont          | Décembre.. 650    | » | Avril.....      | 500   | » |
| Jardin zoologique.   | Novembre.. 100    | » | Mars.....       | 100   | » |
| Laiterie.....        | Août..... 380     | » | Avril.....      | 300   | » |
| Lits militaires....  | Août..... 500     | » | Janvier....     | 420   | » |
| Matériel agricole..  | Février.... 70    | » | Février....     | 51.25 | » |
| — d. ch. d. fer      | Janvier.... 395   | » | Décembre..      | 335   | » |
| Pr.-Ch. de St.-Den.  | Janvier.... 400   | » | Décembre..      | 400   | » |
| Pantogr. voltaïque.  | Janvier.... 50    | » | Décembre..      | 50    | » |
| Petit Journal.....   | Janvier.... 1230  | » | Juillet....     | 995   | » |
| Printemps.....       | Mai..... 520      | » | Mai.....        | 485   | » |
| Raoul Pictel.....    | Novembre.. 65     | » | Novembre.       | 65    | » |
| Salins du midi....   | Octobre... 1890   | » | Octobre... 1890 | »     | » |
| Vidang. Cie de L.    | Janvier.... 79.50 | » | Décembre..      | 79.50 | » |
| Tabacs ottomans.     | Juillet.... 510   | » | Janvier....     | 395   | » |
| — des Philipp.       | Décembre.. 670    | » | Janvier....     | 500   | » |
| Wagons-Lits.....     | Juin..... 450     | » | Janvier....     | 392   | » |

### BUDGET ORDINAIRE DE 1890.

La loi du 17 Juillet 1889 a établi comme suit les bases du budget ordinaire de 1889.

|               |                    |
|---------------|--------------------|
| Recettes..... | 3,046,417,420 fr.  |
| Dépenses..... | 3,046,020,874 fr.  |
| Excédent..... | <u>396,246 fr.</u> |

Voici le résumé sommaire, puis l'état détaillé des recettes prévues et des dépenses présumées du budget de 1890.

## RÉSUMÉ SOMMAIRE.

## Dépenses.

|    |   |                      |
|----|---|----------------------|
| 1  | Ministère des finances.....                           | 1,542,845,057        |
| 2  | — de la Justice et des Cultes.....                    | 82,553,953           |
| 3  | — des Affaires étrangères.....                        | 14,228,500           |
| 4  | — de l'Intérieur.....                                 | 72,055,945           |
| 5  | — de la Guerre.....                                   | 556,333,550          |
| 6  | — de la Marine.....                                   | 203,148,225          |
| 7  | — de l'Instruction publique et des<br>Beaux-Arts..... | 152,047,948          |
| 8  | — du Commerce, de l'Industrie et<br>des Colonies..... | 215,743,623          |
| 9  | — de l'Agriculture.....                               | 36,302,760           |
| 10 | — des Travaux publics.....                            | 170,761,318          |
|    | Total général des dépenses....                        | <u>3,046,020,874</u> |

## Recettes.

|  |                      |
|--|----------------------|
| Impôts directs.....                                    | 448,411,000          |
| Enregistrement.....                                    | 512,944,200          |
| Timbre.....  | 163,931,400          |
| Impôt 3 <sup>o</sup> / <sub>o</sub> sur le revenu..... | 50,621,500           |
| Douanes.....   | 384,396,800          |
| Contributions indirectes et directes.....              | 584,495,400          |
| Sucres.....  | 178,700,000          |
| Monopoles.....   | 398,283,700          |
| Postes.....  | 150,765,900          |
| Télégraphes.....                                       | 34,088,400           |
| Diverses exploitations.....                            | 8,704,362            |
| Domaines.....  | 16,535,250           |
| Forêts.....  | 26,171,100           |
| Produits divers.....                                   | 27,414,194           |
| Divers revenus.....                                    | 61,253,914           |
| Total général des recettes....                         | <u>3,046,417,120</u> |

## DÉPENSES DÉTAILLÉES PAR CHAPITRE

## 1. — Ministère des Finances.

|  |             |
|--|-------------|
| Dette consolidée.....                        | 739,059,919 |
| Dette remboursable à terme ou par annuités.. | 358,460,863 |
| Dette viagère.....                           | 220,727,626 |
| Dotations.....                               | 1,200,000   |
| Dépenses des pouvoirs législatifs.....       | 11,814,048  |
| Administration centrale.....                 | 8,636,380   |

|  |                      |
|--|----------------------|
| Services de Trésorerie.....  | 9,172,950            |
| Cour des comptes.....  | 1,557,040            |
| Exercices périmés.....   | 211,000              |
| Frais de régie, de perception et d'exploitation<br>des impôts et revenus publics : |                      |
| Contributions directes.....  | 49,818,160           |
| Enregistrement, Domaines, Timbre.....  | 18,457,450           |
| Douanes.....   | 31,077,301           |
| Contributions indirectes.....  | 40,845,620           |
| Manufactures de l'Etat.....  | 23,297,000           |
| Achats et transports de tabacs.....  | 45,000,000           |
| Remboursements et restitutions.....  | 13,449,700           |
| Total.....   | <u>1,542,845,057</u> |

## 2. — Ministère de la Justice et des cultes

*Service de la Justice*

|                              |            |
|------------------------------|------------|
| Administration centrale..... | 622,000    |
| Conseil d'Etat.....          | 1,113,000  |
| Cours et Tribunaux.....      | 29,449,700 |
| Frais de justice.....        | 5,939,700  |
| Dépenses diverses.....       | 344,050    |

*Service des cultes*

|                              |                   |
|------------------------------|-------------------|
| Administration centrale..... | 238,000           |
| Personnel, matériel.....     | 44,847,503        |
| Total.....                   | <u>82,553,953</u> |

## 3. — Ministère des affaires étrangères

|   |                   |
|---|-------------------|
| Administration centrale.....                  | 945,500           |
| Traitement des agents de service extérieur... | 11,346,900        |
| Dépenses variables.....                       | 1,299,500         |
| Frais de régie et de perception.....          | 60,000            |
| Protectorats. — Tunisie.....                  | 162,600           |
| — Madagascar.....                             | 414,000           |
| Total.....                                    | <u>14,228,500</u> |

## 4. — Ministère de l'intérieur.

|                              |            |
|------------------------------|------------|
| Administration centrale..... | 1,675,442  |
| — générale.....              | 12,189,400 |
| Journal officiel, etc.....   | 1,132,300  |
| Sûreté publique.....         | 12,143,234 |
| Service des prisons.....     | 17,083,426 |

## BUDGET

1117

|  |                   |
|--|-------------------|
| Subventions et secours.....            | 16,649,508        |
| Remboursements et restitutions..       | 3,900,000         |
| Gouvernement général de l'Algérie..... | 7,282,635         |
| Total.....                             | <u>72,055,945</u> |

## 5. — Ministère de la Guerre.

|                                     |                    |
|-------------------------------------|--------------------|
| Administration centrale.....        | 5,261,400          |
| États-majors.....                   | 46,608,330         |
| Solde et entretien des troupes..... | 494,422,340        |
| Écoles militaires, invalides.....   | 10,041,480         |
| Total.....                          | <u>556,333,550</u> |

## 6. — Ministère de la Marine.

|  |                    |
|--|--------------------|
| Administration centrale.....                   | 1,142,700          |
| Dépenses de personnel, traitements et soldes.. | 58,566,794         |
| — de main-d'œuvre, salaires.....               | 27,811,246         |
| — de matériel.....                             | 56,887,400         |
| — communes.....                                | 18,740,085         |
| Total.....                                     | <u>203,148,225</u> |

## 7. — Ministère de l'Instruction publique et des beaux-arts.

*Service de l'Instruction publique.*

|   |            |
|---|------------|
| Administration centrale.....  | 1,235,000  |
| Services généraux.....  | 2,409,500  |
| Enseignement supérieur. — Établissements<br>scientifiques et littéraires..... | 17,879,289 |
| Instruction secondaire.....   | 17,444,750 |
| — primaire.....   | 89,811,200 |
| Dépenses diverses.....  | 11,141,299 |

*Service des Beaux-Arts.*

|                               |                   |
|-------------------------------|-------------------|
| Administration centrale.....  | 587,800           |
| Personnel, matériel, etc..... | 11,476,105        |
| Total.....                    | <u>12,063,905</u> |

## 8. — Ministère du Commerce, de l'Industrie et des Colonies.

*Service du Commerce et de l'Industrie.*

|  |            |
|--|------------|
| Administration centrale.....   | 911,800    |
| Commerce, industrie, établissements thermaux,<br>services sanitaires, etc..... | 19,627,683 |

*Service Colonial.*

|                              |            |
|------------------------------|------------|
| Administration centrale..... | 445,400    |
| Dépenses diverses.....       | 51,793,616 |

*Service des Postes et des Télégraphes.*

|  |                    |
|--|--------------------|
| Administration centrale.....                     | 1,906,000          |
| Frais de régie de perception, d'exploitation.... | 435,782,624        |
| Remboursements et restitutions.....              | 5,275,800          |
| Total.....                                       | <u>215,743,623</u> |

## 9. — Ministère de l'Agriculture.

|   |                   |
|---|-------------------|
| Administration centrale.....  | 950,500           |
| Écoles, haras, agriculture, hydraulique, routes,<br>marais, canaux..... | 19,012,330        |
| L'agriculture en Algérie.....   | 780,000           |
| Frais de régie, d'exploitation.....                                     | 45,524,930        |
| Remboursements, restitutions.....                                       | 40,000            |
| Total.....  | <u>36,302,760</u> |

## 10. — Ministère des Travaux Publics.

*Service ordinaire.*

|   |            |
|---|------------|
| Administration centrale.....                  | 1,473,000  |
| Personnel du service des travaux publics..... | 21,251,500 |
| Travaux ordinaires des ponts-et-chaussées.... | 52,748,000 |
| Chemins de fer.....                           | 31,191,760 |
| Travaux publics en Algérie.....               | 6,504,124  |

*Travaux extraordinaires.*

|  |                    |
|--|--------------------|
| Ponts-et-chaussées.....                | 38,785,322         |
| Chemins de fer.....                    | 16,721,000         |
| Travaux divers en Algérie-Tunisie..... | 2,086,612          |
| Total.....                             | <u>470,764,818</u> |

## RECETTES DÉTAILLÉES PAR CHAPITRE.

*Impôts directs.*

|   |             |
|---|-------------|
| Contribution foncière, propriétés non bâties... | 118,548,000 |
| — — — — — bâties.....                           | 63,450,000  |
| Contribution personnelle mobilière.....         | 75,055,500  |

**BUDGET**

1119

|   |                    |
|---|--------------------|
| — des portes et fenêtres.....                     | 49,272,900         |
| — des patentes.....                               | 104,150,400        |
| Taxe de premier avertissement.....                | 624,000            |
| — sur les biens de mainmorte.....                 | 7,000,000          |
| Redevance des mines.....                          | 2,400,000          |
| Droit de vérification des poids et mesures....    | 4,655,000          |
| — des alcoomètres.....                            | 14,000             |
| — de visite des pharmacies.....                   | 290,500            |
| — d'inspection des eaux minérales.....            | 18,500             |
| Contributions sur les voitures, les chevaux, etc. | 11,532,500         |
| Taxe sur les billards.....                        | 1,170,000          |
| — sur les cercles.....                            | 1,450,000          |
| Contributions et taxes spéciales en Algérie....   | 8,779,700          |
| <b>Total.....</b>                                 | <b>448,411,000</b> |

**Produits domaniaux.***Domaines.*

|  |                   |
|--|-------------------|
| Revenu des domaines autres que les forêts....                                    | 2,382,800         |
| Recouvrement de rentes et créances.....  | 173,000           |
| Aliénations d'objets mobiliers.....  | 5,002,800         |
| — d'immeubles.....   | 1,794,850         |
| Successions en déshérence, épaves.....   | 1,330,300         |
| Aliénation de terrains à Lyon.....   | 2,000,000         |
| Produits de l'exploitation d'établissements de<br>l'État et ventes diverses..... | 1,723,900         |
| Algérie.....   | 2,127,600         |
| <b>Total.....</b>  | <b>16,535,250</b> |

**Forêts.**

|  |                   |
|--|-------------------|
| Produits des coupes de bois.....   | 21,762,500        |
| — accessoires.....   | 2,824,900         |
| Contribution des communes et établissements<br>publics pour frais de régie de leurs bois.... | 1,005,200         |
| Bois cédés aux arsenaux de la marine.....  | 24,700            |
| Algérie.....   | 556,800           |
| <b>Total.....</b>  | <b>26,171,100</b> |

**Impôts et revenus indirects.***Enregistrement et timbre.*

|                                  |             |
|----------------------------------|-------------|
| Produit de l'enregistrement..... | 509,101,300 |
|----------------------------------|-------------|

|   |                    |
|---|--------------------|
| — du timbre (y compris l'impôt de 3 0/0 sur le revenu)..... | 210,221,400        |
| Mêmes droits en Algérie.....                                | 8,171,400          |
| Total.....  | <u>727,497,100</u> |

*Douanes et sels.*

|  |                    |
|--|--------------------|
| <b>Droits de douanes à l'importation</b>       |                    |
| Marchandises.....                              | 331,984,000        |
| Sucres coloniaux.....                          | 34,000,000         |
| — étrangers.....                               | 17,090,000         |
| <b>Droits de douanes à l'exportation :</b>     |                    |
| Droits de statistique.....                     | 6,831,400          |
| — de navigation.....                           | 8,402,610          |
| Produits divers des douanes.....               | 5,244,300          |
| Taxe de consommation des sels des douanes..... | 21,503,200         |
| Droits de douanes en Algérie.....              | 10,411,300         |
| Total.....                                     | <u>435,396,800</u> |

*Contributions indirectes.*

|   |                    |
|---|--------------------|
| <b>Droits sur les boissons :</b>                      |                    |
| Vins, cidres, poirés, hydromels.....                  | 146,490,500        |
| Alcools.....  | 244,856,200        |
| Bières.....   | 21,413,200         |
| Droit de 40 cent. par expédition.....                 | 4,826,000          |
| Taxe de consommation des sels (hors les douanes)..... | 11,254,900         |
| <b>Droits sur le sucre indigène.....</b>              |                    |
| — sur les huiles minérales.....                       | 11,000             |
| — — végétales et animales..                           | 2,137,800          |
| — sur la stéarine et les bougies..                    | 8,272,100          |
| — vinaigre et acide acétique.....                     | 2,900,900          |
| — transports par chemins de fer.....                  | 89,093,600         |
| — — par autres voitures publiques                     | 5,051,600          |
| Droits divers; différentes recettes.....              | 48,016,700         |
| Contributions indirectes en Algérie.....              | 1,600,900          |
| Total.....  | <u>711,925,400</u> |

**Produits de monopoles et exploitations**

|   |             |
|---|-------------|
| Droit de la fabrication des allumettes..... | 17,011,500  |
| Produit de la vente des tabacs.....         | 368,181,400 |

| BUDGET                   |                    | 1121               |
|--------------------------|--------------------|--------------------|
| —                        | poudres à feu..... | 11,324,100         |
| Produits en Algérie..... |                    | 1,466,900          |
|                          | Total.....         | <u>398,283,700</u> |

**Produits des postes et télégraphes**

|   |                    |
|---|--------------------|
| Postes France.....                      | 148,321,600        |
| — Algérie.....                          | 2,444,300          |
| Télégraphes de France.....              | 32,823,000         |
| — d'Algérie.....                        | 1,265,400          |
| Produits de diverses exploitations..... | 8,704,362          |
|   | <u>193,558,662</u> |

**DÉPENSES SUR RESSOURCES SPÉCIALES  
ET RECETTES CORRÉLATIVES**

*Dépenses*

|   |                               |
|---|-------------------------------|
| Ministère des finances.....                           | 210,491,187                   |
| — de l'intérieur.....                                 | 243,260,900                   |
| — Algérie.....  | 3,245,879                     |
| — de l'instruction publique et des<br>Beaux-Arts..... | 15,767,860                    |
| — du commerce, de l'industrie et des<br>colonies..... | 273,000                       |
| — de l'agriculture.....                               | <u>2,633,280</u>              |
|   | Total..... <u>475,672,106</u> |

*Recettes*

|  |                               |
|--|-------------------------------|
| Contributions directes.....            | 388,771,567                   |
| Taxes assimilés.....                   | 1,246,980                     |
| Contributions directes en Algérie..... | 1,355,600                     |
| — Arables.....                         | 2,209,200                     |
| Enregistrement.....                    | 363,780                       |
| Produits divers.....                   | 81,724,979                    |
|  | Total..... <u>475,672,106</u> |

**SERVICES SPÉCIAUX RATTACHÉS POUR ORDRE AU BUDGET**

**Ministère des Finances.**

|  | Recettes. | Dépenses. |
|--|-----------|-----------|
| Fabrication des monnaies et des<br>médaillles..... | 1,658,400 | 1,574,900 |

**Ministère de la Justice.**

|                           |            |            |
|---------------------------|------------|------------|
| Imprimerie Nationale..... | 9,307,500  | 9,125,500  |
| Légion d'honneur.....     | 16,806,600 | 16,806,600 |

**Ministère de la marine.**

|                                    |            |            |
|------------------------------------|------------|------------|
| Caisse des invalides de la marine. | 14,427,633 | 14,427,633 |
|------------------------------------|------------|------------|

**Ministère du commerce, de l'industrie et des colonies.**

|  |            |            |
|--|------------|------------|
| École centrale.....                      | 642,000    | 642,000    |
| Caisse nationale d'épargne.....          | 12,055,000 | 12,055,000 |
| Chemin de fer et port de la Réunion..... | 4,185,000  | 4,185,000  |

**Ministère des travaux publics.**

|                                |                   |                   |
|--------------------------------|-------------------|-------------------|
| Chemins de fer de l'État. .... | 34,800,000        | 27,450,000        |
| <b>Total. . . .</b>            | <b>93,881,833</b> | <b>86,235,633</b> |

# TABLE ALPHABÉTIQUE

DES

## CINQ PARTIES DE L'ANNUAIRE

### I France.

|  |                |
|--|----------------|
| <b>I. France...</b>  | <b>1 à 603</b> |
| <i>Accidents de machines à vapeur en 1887.....</i>                     | <i>452</i>     |
| <i>Alcools. Campagne de 1887-88.....</i>                               | <i>407</i>     |
| — <i>Production depuis 1850.....</i>                                   | <i>411</i>     |
| <i>Armée. Budget pour 1890... ..</i>                                   | <i>561</i>     |
| — <i>(Recrutement de l') en 1888.....</i>                              | <i>540</i>     |
| <i>Asiles d'aliénés.....</i>   | <i>313</i>     |
| <i>Assurance officielle.... .</i>                                      | <i>334</i>     |
| — <i>sur la vie.....</i>   | <i>344</i>     |
| — <i>contre l'incendie.....</i>  | <i>352</i>     |
| — <i>contre les accidents.....</i>                                     | <i>359</i>     |
| — <i>contre la grêle.....</i>  | <i>364</i>     |
| <i>Banque de France et succursales. Opérations en 1888.....</i>        | <i>574</i>     |
| <i>Batellerie fluviale en 1887.....</i>                                | <i>529</i>     |
| <i>Billards (Taxe sur les).....</i>                                    | <i>32</i>      |
| <i>Bourse. Bilans, tableaux.....</i>                                   | <i>1096</i>    |
| <i>Budget ordinaire de 1889.....</i>                                   | <i>41</i>      |
| — <i>ordinaire de 1890.. .</i>   | <i>4114</i>    |
| <i>Bureaux de bienfaisance.. .</i>                                     | <i>309</i>     |
| <i>Cabotage.....</i>   | <i>483</i>     |
| — <i>Résumé par ports.....</i>   | <i>485</i>     |
| — — <i>par espèce de marchandises....</i>                              | <i>496</i>     |
| <i>Caisse d'amortissement, des dépôts et consignations (1887).....</i> | <i>41</i>      |
| <i>Caisse d'épargne postale en 1887.....</i>                           | <i>249</i>     |
| — — <i>privées en 1886.....</i>  | <i>175</i>     |
| — — <i>Tableau des départements suivant le nombre des livrets....</i>  | <i>182</i>     |
| — — <i>Tableau suivant le chiffre des dépôts.....</i>                  | <i>188</i>     |
| — — <i>Partie statistique. Versements. Remboursements. Crédit.....</i> | <i>209</i>     |
| — — <i>Opérations en Algérie et en Tunisie.....</i>                    | <i>281</i>     |

|   |         |
|---|---------|
| — de retraite.....  | 327     |
| Cercles et Sociétés (Taxe sur le).....                              | 32      |
| Céréales. Récolte de 1888.....                                      | 387     |
| Chambre de compensation des banquiers de<br>de Paris (1872-88)..... | 600     |
| Chemins de fer d'intérêt local.....                                 | 456     |
| — ruraux.....   | 33      |
| — vicinaux.....   | 33, 472 |
| Chiens (Taxe sur les).....  | 32      |
| Commerce extérieur en 1887.....                                     | 77      |
| — par pays. Importations et exportations<br>réunies.....            | 84      |
| — Importations et exportations des pro-<br>duits similaires.....    | 97      |
| Conseils de préfecture. Travaux en 1887.....                        | 18      |
| Constructions et démolitions en 1887.....                           | 30      |
| Contributions directes en 1887.....                                 | 27      |
| Députés. Leur nombre par département.....                           | 266     |
| Électeurs. — —.....   | 75      |
| Enfants assistés.....   | 307     |
| Enseignement primaire en 1886-87.....                               | 369     |
| Escomptes commerciaux. 1880-87.....                                 | 590     |
| Etablissements hospitaliers.....                                    | 300     |
| Forêts de l'État, des communes, etc.....                            | 424     |
| Grèves.....   | 236     |
| Haras — Courses plates, etc.....                                    | 427     |
| Justice civile et commerciale en 1886.....                          | 119     |
| — criminelle en 1886.....   | 115     |
| Libéralités aux établissements publics.....                         | 316     |
| Lois et décrets d'intérêt économique et financier<br>(1888).....    | 601     |
| Maisons (nombre des) en 1887.....                                   | 28      |
| Marine. — État des marins.....                                      | 563     |
| — marchande.....  | 114 466 |
| Mines en 1887-89.....   | 434     |
| — (Redevances des) en 1887.....                                     | 31, 33  |
| Monnaies fabriquées en 1888.....                                    | 564     |
| — Fabrication depuis 1881.....                                      | 565     |
| — (Frai des).....   | 572     |
| Monts-de-piété.....   | 321     |
| Mutations foncières.....  | 28      |
| Navigation fluviale en 1887.....                                    | 501     |
| — maritime en 1887.....   | 107     |
| — de concurrence en 1887.....                                       | 110     |
| Octrois en 1887.....  | 24, 324 |

|  |         |
|--|---------|
| <i>Phylloxera</i> .....                                | 403     |
| <i>Population</i> .....                                | 1       |
| — ( <i>Mouvement de la</i> ) en 1887.....              | 1       |
| <i>Portes et fenêtres</i> .....                        | 29      |
| <i>Postes</i> .....                                    | 479     |
| <i>Rentes (Taux des) de 1865 à 1888</i> .....          | 573     |
| <i>Routes nationales au 31 décembre 1886</i> .....     | 451     |
| <i>Salaires de la petite industrie</i> .....           | 293     |
| <i>Sinistres</i> .....                                 | 30, 318 |
| <i>Situation financière des communes en 1888</i> ..... | 34      |
| <i>Sucre (Production du) de 1870 à 1888</i> .....      | 420     |
| — ( <i>id.</i> ) indigène en 1887-88.....              | 418     |
| — ( <i>id.</i> ) de 1870 à 1888.....                   | 420     |
| <i>Suicides</i> .....                                  | 174     |
| <i>Superficie de la France</i> .....                   | 1       |
| <i>Tramways</i> .....                                  | 474     |
| <i>Travail des enfants dans les manufactures</i> ..... | 385     |
| <i>Vins et cidres. Production en 1888</i> .....        | 396     |
| <i>Voitures, chevaux, mulets (Taxe sur les)</i> .....  | 32      |

## II. — Ville de Paris

### II. Ville de Paris et département de la Seine.. 614 à 732

|  |     |
|--|-----|
| <i>Assistance publique, Secours, Recettes, etc</i> ..... | 618 |
| <i>Budget</i> .....                                      | 619 |
| <i>Compte pour 1887</i> .....                            | 628 |
| <i>Consommation</i> .....                                | 608 |
| <i>Dette</i> .....                                       | 624 |
| <i>Enfants assistés de la Seine en 1887</i> .....        | 673 |
| <i>Gaz d'éclairage et de chauffage</i> .....             | 697 |
| <i>Locaux et loyers, Constructions et démolitions</i> .. | 643 |
| <i>Mont-de-Piété</i> .....                               | 688 |
| <i>Octroi</i> .....                                      | 694 |
| <i>Omnibus et tramways</i> .....                         | 706 |
| <i>Population (Mouvement de la) en 1888</i> .....        | 605 |
| <i>Propriété bâtie</i> .....                             | 639 |
| <i>Rage (la) à Paris</i> .....                           | 722 |
| <i>Superficie</i> .....                                  | 601 |
| <i>Théâtres (1848-88)</i> .....                          | 695 |
| <i>Tribunal de commerce (1888)</i> .....                 | 711 |

**III — Algérie et Colonies.****Algérie et colonies..... 733 à 793****1<sup>o</sup> ALGÉRIE.**

|                                   |     |
|-----------------------------------|-----|
| Administration, colonisation..... | 738 |
| Cabotage.....                     | 744 |
| Chemins de fer.....               | 738 |
| Commerce. — Navigation.....       | 741 |
| Justice criminelle.....           | 747 |
| — civile et commerciale.....      | 753 |
| Recensement de 1886.....          | 733 |

**2<sup>o</sup> COLONIES.**

|                                      |     |
|--------------------------------------|-----|
| Cochinchine.....                     | 787 |
| Guadeloupe et dépendances.....       | 772 |
| Guinée (Golfe de).....               | 777 |
| Guyane.....                          | 773 |
| Martinique.....                      | 773 |
| Mayotte.....                         | 771 |
| Océanie (Établissements de l').....  | 778 |
| Iles Marquises et de la Société..... | 778 |
| — Saint-Pierre et Miquelon.....      | 786 |
| — Marie (Sainte-) de Madagascar..... | 780 |
| — Nossi-Bé.....                      | 779 |
| — Nouvelle-Calédonie.....            | 780 |
| — Réunion (la).....                  | 774 |
| Rivières du Sud.....                 | 776 |
| Senégal et dépendances.....          | 775 |
| Tunisie.....                         | 762 |
| Banques coloniales.....              | 789 |
| Budget colonial.....                 | 792 |
| Sucres des colonies françaises.....  | 788 |

**IV. — Pays étrangers.****Pays étrangers..... 794 à 1062**

|   |     |
|---|-----|
| Allemagne. — Superficie. — Population. — Fi-<br>nances..... | 794 |
| Monnaie en 1888.....  | 798 |
| Assistance publique.....                                    | 799 |

|   |          |
|---|----------|
| Armée. — Marine de guerre.....                                      | 801      |
| Commerce extérieur. — Navigation.....                               | 801      |
| Chemins de fer. — Postes et Télégraphes.....                        | 806      |
| <b>Alsace-Lorraine.</b> — Superficie. — Population. — Finances..... | 808      |
| <b>Anhalt.</b> — Superficie. — Population. — Finances....           | 810      |
| <b>Autriche-Hongrie.</b> — Superficie. — Population — Finances..... | 810      |
| Armée.....  | 819      |
| Commerce.....   | 821      |
| Marine de guerre.....   | 823      |
| Navigation.....   | 823      |
| Mines et usines.....  | 824      |
| Chemins de fer. — Postes et Télégraphes.....                        | 826      |
| <b>Bade.</b> — Superficie. — Population. — Finances....             | 827      |
| <b>Bavière.</b> — Superficie. — Population. — Finances..            | 828      |
| <b>Belgique.</b> — Superficie. — Population. — Finances.            | 830      |
| Armée.....  | 832      |
| Commerce. — Navigation.....   | 832      |
| Chemins de fer. — Postes et Télégraphes.....                        | 833      |
| <b>Boulevie.</b> — Superficie. — Population. — Finances...          | 834      |
| Armée.....  | 834      |
| Commerce.....   | 835      |
| Chemins de fer. — Télégraphes.....                                  | 835      |
| <b>Brême.</b> — Superficie. — Population. — Finances....            | 835      |
| Commerce.....   | 835      |
| <b>Bésil.</b> — Superficie. — Population. — Finances... ..          | 836      |
| Armée. — Marine.....  | 837      |
| Commerce. — Navigation.....   | 838      |
| Chemins de fer. — Postes. — Télégraphes.....                        | 839      |
| <b>Brunswick.</b> — Superficie. — Population. — Finances.           | 839      |
| <b>Chili.</b> — Superficie. — Population. — Finances....            | 840      |
| Armée. — Marine.....  | 840      |
| Commerce. — Navigation.....   | 840      |
| Chemins de fer. — Postes. — Télégraphes.....                        | 842      |
| <b>Chine.</b> — Superficie. — Population. — Finances....            | 842, 843 |
| Ports ouverts aux étrangers. — Commerce. — Navigation.....          | 842, 844 |
| Armée.....  | 843      |
| <b>Colombie.</b> — Superficie. — Population. — Finances.            | 848      |
| Armée.....  | 848      |
| Commerce. — Navigation.....   | 848      |
| Chemins de fer. — Postes. — Télégraphes.....                        | 848      |

|  |          |
|--|----------|
| <b>Costa-Rica.</b> — Superficie. — Population. — Finances.                     | 849      |
| Commerce.....  | 850      |
| Chemins de fer. — Postes. — Télégraphes.....                                   | 851      |
| <b>Danemark.</b> — Superficie. — Population. — Finances.                       | 851      |
| Armée. — Marine.....   | 853      |
| Commerce. — Navigation.....  | 853      |
| Chemins de fer. — Postes. — Télégraphes.....                                   | 854      |
| <b>Équateur.</b> — Superficie. — Population. — Finances.                       | 855      |
| Armée et marine.....   | 856      |
| Commerce. — Navigation.....  | 856      |
| Chemins de fer. — Postes. — Télégraphes.....                                   | 856      |
| <b>Espagne.</b> — Superficie. — Population. — Finances.                        | 857      |
| Armée et Marine.....   | 858      |
| Production du vin.....   | 859      |
| Commerce. — Navigation.....  | 859      |
| Chemins de fer. — Postes. — Télégraphes.....                                   | 861      |
| <b>États-Unis.</b> — Superficie. — Population. — Finances                      | 867      |
| Armée et Marine.....   | 861      |
| Métaux précieux.....   | 867      |
| Commerce. — Navigation.....  | 869, 876 |
| Coton.....   | 873      |
| Chemins de fer. — Postes. — Télégraphes.....                                   | 877, 880 |
| Mines.....   | 878      |
| <b>Grande-Bretagne et Irlande.</b> — Superficie. — Population. — Finances..... | 881      |
| Taxes locales. — Rates. — Emprunts.....  | 887      |
| Eau et gaz. — Égoûts.....  | 894      |
| Monnayage en 1887.....   | 902      |
| Banques. — Clearing-Hous.....  | 903      |
| Armée et Marine.....   | 907      |
| Commerce. — Navigation.....  | 908, 922 |
| Mouvement des affaires depuis 1854.....  | 943      |
| Agriculture.....   | 949      |
| Fers.....  | 920      |
| Chemins de fer. — Postes. — Télégraphes.....                                   | 923      |
| <i>Colonies anglaises.</i> — Canada.....                                       | 924      |
| Indes anglaises.....   | 926      |
| Les chemins de fer de l'Inde en 1886.....                                      | 926      |
| <b>Grèce.</b> — Superficie. — Population. — Finances....                       | 942      |
| Armée et Marine.....   | 933      |
| Commerce. — Navigation.....  | 934      |
| Chemins de fer. — Postes. — Télégraphes.....                                   | 935      |
| <b>Guatemala.</b> — Superficie. — Population. — Finances.                      | 935      |
| Commerce. — Navigation.....  | 936      |

|  |     |
|--|-----|
| Chemins de fer. — Postes.....                              | 936 |
| <b>Haiti.</b> — Superficie. — Population. — Finances....   | 937 |
| Armée. — Marine.....                                       | 938 |
| Commerce. — Navigation. — Postes.....                      | 938 |
| <b>Hambourg.</b> — Superficie. — Population. — Finances.   | 939 |
| Commerce.....  | 939 |
| <b>Hawai.</b> — Superficie. — Population. — Finances....   | 940 |
| Armée.....   | 941 |
| Commerce.....  | 941 |
| Chemins de fer. — Postes. — Télégraphes.....               | 943 |
| <b>Hesse</b> — Superficie. — Population. — Finances....    | 943 |
| <b>Honduras.</b> — Superficie. — Population. — Finances.   | 944 |
| Armée.....   | 945 |
| Commerce.....  | 945 |
| Chemins de fer. — Postes. — Télégraphes.....               | 945 |
| <b>Italie</b> — Superficie. — Population. — Finances....   | 945 |
| Armée. — Marine.....                                       | 953 |
| Commerce. — Navigation.....                                | 954 |
| Chemins de fer. — Postes. — Télégraphes.....               | 958 |
| <b>Japon.</b> — Superficie. — Population. — Finances....   | 959 |
| Armée. — Marine.....                                       | 960 |
| Commerce. — Navigation.....                                | 961 |
| Chemins de fer. — Postes. — Télégraphes.....               | 962 |
| <b>Lippe.</b> — Superficie. — Population. — Finances....   | 963 |
| <b>Lubeck.</b> — Superficie. — Population. — Finances. —   | 963 |
| Marine marchande.....                                      | 963 |
| <b>Luxembourg.</b> — Superficie. — Population. — Fi-       | 963 |
| nances.....  | 963 |
| Armée. — Commerce. — Chemins de fer. — Postes.             | 964 |
| Télégraphes.....   | 964 |
| <b>Maroc.</b> — Superficie. — Population.....              | 965 |
| Commerce. — Navigation.....                                | 965 |
| <b>Mecklembourg-Schwérin.</b> — Superficie. — Popula-      | 967 |
| tion. — Finances.....                                      | 967 |
| Navigation.....  | 967 |
| <b>Mecklembourg-Strelitz.</b> — Superficie. — Popula-      | 968 |
| tion. — Finances.....                                      | 968 |
| <b>Mexique.</b> — Superficie. — Population. — Finances.    | 969 |
| Armée.....   | 969 |
| Commerce. — Navigation.....                                | 969 |
| Chemins de fer. — Postes. — Télégraphes.....               | 970 |
| <b>Monténégro.</b> — Superficie. — Population. — Finances. | 971 |
| Armée.....   | 971 |

|  |      |
|--|------|
| Commece.....   | 974  |
| <b>Nicaragua.</b> — Superficie. — Population. — Finances.  | 974  |
| Commerce. — Navigation.....                                | 972  |
| Chemins de fer. — Postes. — Télégraphes.....               | 973  |
| <b>Norvège.</b> — V. SUÈDE.                                |      |
| <b>Oldenbourg.</b> — Superficie. — Population. — Finances. | 972  |
| <b>Paraguay.</b> — Superficie. — Population. — Finances.   | 973  |
| Armée. — Marine.....                                       | 973  |
| Commerce. — Navigation.....                                | 973  |
| Chemins de fer. — Postes. — Télégraphes.....               | 973  |
| <b>Pays-Bas.</b> — Superficie. — Population. — Finances.   | 973  |
| Armée. — Marine.....                                       | 976  |
| Commerce. — Navigation.....                                | 977  |
| Chemins de fer. — Postes. — Télégraphes.....               | 978  |
| <b>Pérou.</b> — Superficie. — Population. — Finances...    | 979  |
| Armée. — Marine.....                                       | 979  |
| Commerce.....  | 979  |
| Chemins de fer. — Postes. — Télégraphes.....               | 980  |
| <b>Persé.</b> — Superficie. — Population. — Finances...    | 980  |
| Armée.....   | 981  |
| Commerce. — Postes.....                                    | 981  |
| <b>Portugal.</b> — Superficie. — Population. — Finances.   | 984  |
| Armée. — Marine.....                                       | 983  |
| Commerce. — Navigation.....                                | 984  |
| Chemins de fer. — Postes. — Télégraphes.....               | 985  |
| <b>Prusse.</b> — Superficie. — Population. — Finances...   | 986  |
| <b>République Argentine.</b> — Superficie. — Population.   |      |
| Finances.....  | 990  |
| Armée. — Marine.....                                       | 993  |
| Commerce. — Navigation.....                                | 993  |
| Chemins de fer. — Postes. — Télégraphes.....               | 995  |
| <b>République Dominicaine.</b> — Superficie. — Population. |      |
| Finances.....  | 995  |
| Commerce. — Navigation.....                                | 996  |
| Chemins de fer. — Postes. — Télégraphes.....               | 996  |
| <b>Roumanie.</b> — Superficie. — Population. — Finances.   | 996  |
| Armée. — Marine.....                                       | 997  |
| Commerce. — Navigation.....                                | 998  |
| Chemins de fer. — Postes. — Télégraphes.....               | 999  |
| Commission européenne ou Danube.....                       | 999  |
| <b>Russie.</b> — Territoire. — Population. — Finances...   | 1001 |
| Armée. — Marine.....                                       | 1008 |
| Industrie russe. — Commerce. — Navigation....              | 1009 |

TABLE ALPHABÉTIQUE

1131

|  |      |
|--|------|
| Chemins de fer. — Postes. — Télégraphes.....   | 1012 |
| <b>FINLANDE</b> : Superficie. — Population. — Finances..                                     | 1013 |
| Armée. — Marine.....   | 1015 |
| Commerce. — Navigation.....  | 1015 |
| Chemins de fer. — Postes.....  | 1016 |
| <b>San-Salvador</b> . — Superficie. — Population. — Fi-<br>nances.....                       | 1016 |
| Commerce. — Chemins de fer.....  | 1017 |
| <b>Saxe</b> . — Superficie. — Population. — Finances....                                     | 1018 |
| <b>Saxe-Weimar-Eisenach</b> . — Superficie. — Popula-<br>tion. — Finances.....               | 1019 |
| <b>Saxe-Altenbourg</b> . — Superficie. — Population. —<br>Finances.....                      | 1020 |
| <b>Saxe-Cobourg-Gotha</b> . — Superficie. — Population. —<br>Finances.....                   | 1020 |
| <b>Saxe-Meiningen</b> . — Superficie. — Population. —<br>Finances.....                       | 1021 |
| <b>Serbie</b> . — Superficie. — Population. — Finances. —<br>Armée.....                      | 1022 |
| Commerce.....  | 1024 |
| Chemins de fer. — Postes.....  | 1024 |
| <b>Siam</b> . — Superficie. — Population. — Finances. —<br>Armée. — Marine.....              | 1024 |
| Commerce. — Navigation.....  | 1025 |
| <b>Suède et Norvège</b> . — 1° <b>SUÈDE</b> : Superficie. — Po-<br>pulation. — Finances..... | 1026 |
| Armée. — Marine.....   | 1028 |
| Commerce. — Navigation.....  | 1029 |
| Chemins de fer. — Postes. — Télégraphes.....   | 1030 |
| 2° <b>NORVÈGE</b> : Superficie. — Population. — Finances..                                   | 1031 |
| Armée. — Marine.....   | 1033 |
| Commerce. — Navigation..   | 1034 |
| Chemins de fer. — Postes. — Télégraphes.....   | 1039 |
| <b>Suisse</b> . — Superficie. — Population. — Finances...<br>Armée.....                      | 1035 |
| Commerce.....  | 1038 |
| Chemins de fer. — Postes. — Télégraphes.....   | 1039 |
| <b>Turquie</b> . — Superficie. — Population. — Finances.<br>Armée. — Marine.....             | 1040 |
| Commerce. — Navigation.....  | 1042 |
| <b>ÉGYPTÉ</b> : Superficie. — Population. — Finances....                                     | 1045 |
| Commerce.....  | 1047 |
| Chemins de fer. — Postes. — Télégraphes.....   | 1048 |
| Canal de Suez.....   | 1049 |

|   |      |
|---|------|
| <b>BULGARIE</b> : Superficie. — Population. — Finances....      | 4053 |
| Armée. — Marine. ....   | 4054 |
| Commerce.....   | 4054 |
| Postes. — Télégraphes.....                                      | 4054 |
| <b>Uruguay</b> . — Superficie. — Population. — Finances..       | 4055 |
| Armée.....  | 4056 |
| Commerce. — Navigation.....                                     | 4056 |
| Postes. — Télégraphes.....                                      | 4058 |
| <b>Vénézuéla</b> . — Superficie. — Population. — Finances.      | 4058 |
| Armée. — Marine.....  | 4059 |
| Commerce. — Navigation.....                                     | 4059 |
| Chemins de fer. — Postes. — Télégraphes.....                    | 4059 |
| <b>Wurtemberg</b> . — Superficie. — Population. — Finances..... | 4060 |
| <b>Zanzibar</b> . — Superficie. — Population. — Finances.       | 4061 |
| Armée.....  | 4062 |
| Commerce. — Navigation.....                                     | 4062 |

### V. — Variétés.

|  |      |
|--|------|
| Bibliographie économique, par Edmond RENAUDIN..  | 4063 |
| Revue de l'Académie des sciences morales et politiques, par Joseph LEFORT.....         | 4087 |
| Société d'économie politique(Compte rendu des séances de la), par Edmond RENAUDIN..... | 4092 |
| Nécrologie économique de 1888, par Edmond RENAUDIN.                                    | 4094 |
| Bourse. Bilans de la Banque de France et de ses succursales.....                       | 4096 |
| — Tableau des fluctuations mensuelles au comptant.....                                 | 4099 |
| — Tableau des plus hauts et des plus bas cours des principales valeurs.....            | 4100 |
| — Banque et Caisses (actions).....   | 4107 |
| Budget ordinaire de 1890.....  | 4114 |

## LIBRAIRIE GUILLAUMIN ET C<sup>ie</sup>

### EXTRAIT DU CATALOGUE

- Dictionnaire du Commerce et de la Navigation**  
publié sous la direction de M. GUILLAUMIN. 2 très forts vol.  
grand in-8 à 2 colonnes. Prix, broché. . . . . 60 fr.  
Demi-reliure veau ou chagrin. . . . . 69 fr.
- Dictionnaire de l'Économie politique** publié sous la  
direction de MM. CH. COQUELIN et GUILLAUMIN. 2 vol.  
grand in-8 à 2 colonnes, avec 8 portraits sur acier.  
Prix, broché. . . . . 50 fr.  
Demi-reliure veau ou chagrin. . . . . 56 fr.
- Dictionnaire encyclopédique usuel, répertoire uni-**  
**versel et abrégé de toutes les connaissances humaines, pu-**  
**blié sous la direction de M. SAINT-LAURENT (L. DE LAVERGNE).**  
1 vol. grand in-8 à 2 colonnes. Prix, broché. . . . . 25 fr.  
Demi-reliure. Prix. . . . . 30 fr.

### OUVRAGES DE M. P. LEROY-BEAULIEU

Membre de l'Institut

- Traité de la science des Finances.** 2 vol. in-8.  
Prix. . . . . 25 fr.
- Essai sur la répartition des richesses et sur la ten-**  
**dance à une moindre inégalité des conditions.** 3<sup>e</sup> édition.  
1 vol. in-8. Prix. . . . . 9 fr.
- Le Collectivisme, examen critique du nouveau socialisme.**  
2<sup>e</sup> édition. 1 vol. in-8. Prix. . . . . 8 fr.
- La Colonisation chez les peuples modernes,** 3<sup>e</sup> édition.  
1 vol. in-8. Prix. . . . . 10 fr.
- L'Algérie et la Tunisie.** 1 vol. in-8<sup>e</sup>. Prix. . . . . 8 fr.

**ANNUAIRE**  
DE  
**l'Économie politique et de la Statistique**

1844 à 1855, par MM. JOSEPH GARNIER et GUILLAUMIN.  
1855 à 1864, par MM. MAURICE BLOCK et GUILLAUMIN.  
depuis 1856, par M. MAURICE BLOCK.

|                         |          |                    |       |
|-------------------------|----------|--------------------|-------|
| Année 1844 (rare).....  | 5 fr.    | Année 1874.....    | 6 fr. |
| — 1845.....             | 4 50     | — 1875.....        | 6     |
| — 1846 et 1847, chacune | 2 50     | — 1876.....        | 6     |
| — 1848 et 1849 —        | 3        | — 1877.....        | 6     |
| — 1850 à 1854 —         | 4        | — 1878.....        | 7 fr. |
| — 1855 à 1870 —         | 5        | — 1879.....        | 8     |
| — 1871-1872.....        | 7 fr. 50 | — 1880.....        | 8     |
| — 1873.....             | 5        | — 1881 à 1889..... | 9     |

**TABLE ANALYTIQUE ET ALPHABÉTIQUE DES MATIÈRES** contenues dans les vingt-quatre volumes parus de 1844 à 1867.  
1 volume in-18..... 5 fr.

Il sera fait une remise de 20 % aux personnes qui prendront Table et la Collection.

**JOURNAL DES ÉCONOMISTES**

REVUE MENSUELLE

**DE LA SCIENCE ÉCONOMIQUE ET DE LA STATISTIQUE**  
(Fondé en 1841).

La Revue paraît le 15 de chaque mois par livraison de dix à douze feuilles (160 ou 192 pages), format grand in-8°, dit grand raisin, renfermant la matière d'un volume in-8° ordinaire.

Chaque trimestre forme un volume, et l'année entière 4 beaux volumes.

**36 fr.** par an pour la France et l'Algérie;

**38 fr.** pour tous les pays d'Europe;

**40, 42 ou 46 fr.** pour les autres pays étrangers.

Prix du numéro : **3 fr. 50.**

1<sup>re</sup> série : 1841 à 1853, 37 volumes..... 366 fr.

2<sup>e</sup> série : 1854 à 1865, 48 volumes..... 432

3<sup>e</sup> série : 1866 à 1877, 48 volumes..... 432


4<sup>e</sup> série, commençant en janvier 1878. Chaque année : 36

**Table générale des matières** contenues dans les deux premières séries (années 1841-1865) 1 vol. gr. in-8. Prix..... 20 fr.

**Tables décennales** de 1866 à 1886. 1 vol. gr. in-8. Prix. 40 fr.







**BUILDING  
USE ONLY**



**BOUND**

APR

UNIVERSITY OF MICHIGAN



UNIV. (

LIB. \_\_\_\_\_

3 9015 06268 8059