

This is a digital copy of a book that was preserved for generations on library shelves before it was carefully scanned by Google as part of a project to make the world's books discoverable online.

It has survived long enough for the copyright to expire and the book to enter the public domain. A public domain book is one that was never subject to copyright or whose legal copyright term has expired. Whether a book is in the public domain may vary country to country. Public domain books are our gateways to the past, representing a wealth of history, culture and knowledge that's often difficult to discover.

Marks, notations and other marginalia present in the original volume will appear in this file - a reminder of this book's long journey from the publisher to a library and finally to you.

Usage guidelines

Google is proud to partner with libraries to digitize public domain materials and make them widely accessible. Public domain books belong to the public and we are merely their custodians. Nevertheless, this work is expensive, so in order to keep providing this resource, we have taken steps to prevent abuse by commercial parties, including placing technical restrictions on automated querying.

We also ask that you:

- + *Make non-commercial use of the files* We designed Google Book Search for use by individuals, and we request that you use these files for personal, non-commercial purposes.
- + Refrain from automated querying Do not send automated queries of any sort to Google's system: If you are conducting research on machine translation, optical character recognition or other areas where access to a large amount of text is helpful, please contact us. We encourage the use of public domain materials for these purposes and may be able to help.
- + *Maintain attribution* The Google "watermark" you see on each file is essential for informing people about this project and helping them find additional materials through Google Book Search. Please do not remove it.
- + *Keep it legal* Whatever your use, remember that you are responsible for ensuring that what you are doing is legal. Do not assume that just because we believe a book is in the public domain for users in the United States, that the work is also in the public domain for users in other countries. Whether a book is still in copyright varies from country to country, and we can't offer guidance on whether any specific use of any specific book is allowed. Please do not assume that a book's appearance in Google Book Search means it can be used in any manner anywhere in the world. Copyright infringement liability can be quite severe.

About Google Book Search

Google's mission is to organize the world's information and to make it universally accessible and useful. Google Book Search helps readers discover the world's books while helping authors and publishers reach new audiences. You can search through the full text of this book on the web at http://books.google.com/







WISCONSIN ACADEMY

O F

SCIENCES, ARTS, AND LETTERS







NIEUWE VERHANDELINGEN

VAN HET

PROVINCIAAL

UTRECHTSCHE

GENOOTSCHAP

VAN

KUNSTEN

E N

WETENSCHAPPEN.

VIERDE DEEL.

Te UTRECHT,

Bij J. ALTHEER,

Drukker van hes Provinciaal Utrechtsche Genootschap.

MDCCEXXIV.

INHOUD

der Stukken van dit Vierde Deel.

Eerste Verhandeling over den Kanker, door F. J. Haver Droeze,

Tweede Verhandeling over het zelfde onderwerp door Johannes Gerardus Vorstman, en Jan Gijsbert Vorstman.

Zijnde ook ieder stuk afzonderlijk te bekomen.

AS VE V2 4

NIEUWE VERHANDELINGEN

van het

PROVINCIAAL

UTRECHTSCHE

GENOOTSCHAP

. Yan KUNSTEN en

WETENSCHAPPEN.

IV. Deel.

PROVINCIAAL
UTRECHTSCHE
GENOOTSCHAP

KUNSTEN en

WETENSCHAPPEN.

IV. Deel.

Digitized by Google

VERHANDELING

DVER DEN

KANKER.

A O O A

F. J. HAVER DROEZE, LECTOR IN DE ONTLEED EN HEELEUNDE TE DORDRECHT.

PROVINCIAAL UTRECHTSCHE GENOOTSCHAP

TE UTRECHT,

bij JOHANNES ALTHEER;
Drukker van het Provinciaal Utrechtsche Genootschap;

MDCCCXXIVA

FRIDAY CTATE CA

with acre

.

. . .

, ,

. ...

The second secon

.

VERHANDELING

TER BEANTWOORDING DER

V R A G E

OVER DEN

KANKER

DOOR

F. J. HAVER DROEZE, LECTOR IN DE ONTLEED- EN HEELEUNDE TE DORDRECHT.

2an welke in de algemeene vergadering van het Provinciaal Utrechtsche Genootschap.

op den 28 Junij 1822.

DE GOUDEN EEREPRIJS

IS

TOEGEWEZEN.

Digitized by Google

AS .UT7 VE · 2 4 INLEIDING.

n weerwil dat de heelkunde, vooral fedett the laatste eetiw, eene meer en meer waardige gedante heeft aangenomen, en den weg harer volmaking, reeds tot op eenen aanzienlijken afstand bewandeld heeft; in weerwil dat vele gebreken, die te voren met eenen digten sluijet bedekt bleven, en als ongeneeslijk werden aangezien, thans, door haren weldadigen invloed, worden genezen en beteugeld, zoo strekt haar vermogen ten opzigte, van den waren en vooral van den openen kanker, zich thans weinig verder uit, dan in de tijden der oudheid, toen dezelve als een onweerstanbaar, als een doodelijk ongemak werd voorgesteld, en de opregtheid perst den beoefenaar der kunst het droevig getuigenis af, dat de beoordeeling en de behandeling van den gevreesden kanker, in deszelfs verschillende tijdperken en hoedanigheden, op vetre na nog nier, op on. wankelbate gronden zijn aangewezen.

Hes

Het is dus niet te verwonderen, dat deze hoogstbelangrijke omstandigheid de aandacht van het Utrechtsch Genootschap van Kunsten en Wetenschappen heeft naar zich getrokken, en dat het zelve (even als het Genootschap ter bevordering der heelkunde, te Amsterdam, in den jare 1793,) in het Programma voor het jaar 1818, en bij herhaling in 1820, de volgende vraag ter beautwoording voorstelde, namelijk:

" Zijn er genoegzame kenteekens, waardoor " men den waren kanker, van anderen, naar den-" zelven gelijkende ongemakken, altijd zeker " kan onderkennen? Zoo ja! — welke zijn " deze?"

" Moet men deze ziekte altijd, als uit eene " algemeene ongesteldheid des geheelen ligchaams " voortkomende, beschouwen, of is zij somtijds " alleen plaatselijk?"

"Indien zij voor eene algemeene ongesteld"heid moet gehouden worden, kunnen uitwen"dige geneesmiddelen, het zij de afzetting, het
"zij het middel der zoo genoemde nonnen van
"Rees, het zij het gebruik van andere bijtmid"delen, en bijzonder van het arsenicum, iets,
"of tot genezing der ziekte, of tot verminde"ring der toevallen, toebrengen, of moet men
"deze allen als nadeelig beschouwen?"

" Wan-

Waimeer de ziekte nog geene kenteektini
van waren kanker heeft, maar echter doot vreety zen dat dezelve daarin zal overgaan, en er
geene gronden zijn, om dezelve anders, daa
ty alleen plaatfelijk te beschouwen; welke niety wendige middelen kunnen dan, met eenige
hoop van goeden uitslag; worden aangewend;
ty en welke moet men als schadelijk beschout
ty wen?

De begeerte om, in de benntwoording van deze gewigtige vraag, onze krachten intespannen, en atzoo aan het edel doel der waardige voorstellers mede to werken, deed ons besluiten, van onzen beperkten tijd, eenige oogenblikken te sparen; en eene proeve ter beantwoording te ontwerpen; welke, orde's halve, in vijf hoofddeelen gessplitst is.

Het eerste handelt, in het algemeen, over het wezen van den kanker, gelijk ook over alles wat daar op betrekking heest.

Het tweede, over de gebreken, welke met den kanker de meeste overeenkomst hebben, gelijk ook over derzelver onderscheidende teekens.

Het derde bevat het onderzoek, of de kanker, als uit eene algemeene oorzaak oorspronkelijk, of als een plaatselijk gebrek moet beschouwd worden.

A s

Het

Het vierde dient, ter beoordeeling der, in de vraag genoemde, uitwendige hulpmiddelen ter genezing van den kanker, en wel bepaaldelijk van de afzetting; van het middel der nonnen van Rees; en van het arsenicum enz; terwijl eindelijk:

Het vijfde hoofdstuk over die uitwendige middelen handelt, die men, overeenkomstig het haatste gedeelte der voorgestelde vrage, op den plaatselijken kanker zou kunnen toepassen.

Gelukkig zouden wij ons achten, wanneer wij, door dezen arbeid, het billijk verlangen des Genootschaps konden bevredigen, en alzoo iets bijdragen tot opbouw der kunst, en ter vermindering der menschelijke ellende.

EERSTE HOOFDDEEL

Over het wezen van den kanker in het algemeen, gelijk ook over alles, wat daarop betrekking heeft.

Hoezeer men, reeds bij de meeste schrijvers van den ouden dag, meer of min uitvoerige
verklaringen van den kanker, of van gebreken
die zij daar voor meenden te moeten houden, aantrest; hoezeer men deszelfs schijnbaar beslissende teekens, bij herhaling beschreven vindt, is hat
echter niet te ontkennen, dat men, na zoo vele
eeuwen, nog heden, met betrekking tot dat belangrijk gebrek, in eene onaangename onzekerheid verkeert, en dat de beroemdste heelkundigen,
in de aanwijzing van de teekens des waren kankers,
steeds wankelen. Onder dezen is het vooral A.
G. Richter (1), die zulks zonder omwegen verklaart, en wie, wiens ervarenis met die van de-

zen

(s) Chir. Biblioth. 5. afd. p. 517.
A 3

zich, met zijne voorzigtige wijze van uitdrukken, zal zich, met zijne voorzigtige wijze van uitdrukken, vooral in de eerste tijdperken der ziekte, niet vereenigen? Immers, behalve dat de opregtheid, de meeste beoesenaars der kunst, tot de bekentenis nopen zal, dat zij zich, in hunne beoordeeling ten dezen opzigte, meermaal bedrogen hebben, heest hen eene uitgebreide kunstoesening buiten twijsel geleerd, dat de kanker zich niet altijd in dezelsde gedaante vertoont, en dat het belangrijk onderscheid in deszelss teekens, berust op den staat, of de verschillende tijdperken des gebreks; op de vermoedelijke oorzaken, waarvan het as hankelijk is; gelijk ook op de deelen, waarin het zich gevestigd heest.

Eenigzins overeenkomstig met deze laatste bijzonderheden, willen wij dus, zoo veel mogelijk,
de teekens des waren kankers trachten aantewijzen, en alzoo onze overweging bepalen:

- 10. Tot de wijze, waarop hij, in de eerste beginselen, doorgaans onustaat, en zich als dan verder ontwikkelt;
- *. Tot deszelfs verschillende soorten;
- g°. Tot de deelen, waarin men hem, bij vitsluiting van andere, dikwijls waarneemt; en eindelijk:

4°. Tot den leestijd en de bijzondere omstandigheden van denzelven, die, voor de ontwikkeling van dit vreesselijk ongemak, als de vruchtbaarste moeten beschouwd worden.

EERSTE AFDEELING.

Over de wijze, waarop de kanker, in deszelfs eerste beginselen, doorgaans ontstaat, en zich alsdan vervolgens ontwikkelt.

In het algemeen neemt de kanker deszelfs begin, met eene meer of min uitgebreide verharding, die aan den drukkenden of onderzoekenden vinger, altijd eenen onverwinnelijken tegenstand biedt, en zich in het huidweessel bepaalt, of in klieren, die onder hetzelve gelegen zijn, geboren wordt, zoo dat men, even als in alle plaatselijke gebreken, eene zekere ontaarding der deelen, als den grondslag beschouwen moet, zonder dat het altijd genoegzaam duidelijk is, of eene uitwendige oorzaak daartoe al, dan niet, aanleiding gegeven hebbe. Veelal is de bedoelde verharding (in de diepte geplaatst zijnde,) met eene gezonde huid bedekt, maar somtijds schijnt deze

A 4 (de

(de huid) in die ontaarding te deelen, of er zelfs de eerste zitplaats van uittemaken, alzoo men niet zelden eene wratachtige verhevenheid ontmoet, (1) of eene eeltachtige hoedanigheid aantrest, die, dan eens, ongeschonden en wit van kleur is, dan weder, wankleurigheid en kleine bersten vertoont, welke meermalen tot eene aanmerkelijke diepte doordringen, en bij zekere omstandigheden, wel eens een bloederig of weiachtig vocht ontlasten.

Zoo lang de staat der aangedane deelen zich zoodanig voordoet, kan men de bedoelde ontaardingen slechts aanzien, als een mogelijk begin van waren kanker, zonder dat men het als bewezen moet achten, dat bet gevreesde kwaad daaruit, deszelfs volledigen oorsprong, altijd, ondeenen moet: want, als het gebrek, aan zichzelven overgelaten, niet in gedaante verandert, of, als eene doelmatige toepassing van behoorlijke uit- en inwendige geneesmiddelen, eene gunstige verandering te weeg brengt, of verergering voorkomt, dan spreekt het van zelve, dat geene andere, dan op zijn hoogst kankerachtige ontaardingen en aanlagon kunnen gezegd worden, aanwezig te zijn i maar, wanneer plaats hebbende verhardingen (die Q.p.

⁽i) Murfinne Journ, fur die Chiruigle titen bend

op het gevoel als aan steen gelijk zijn, en overlgens de bovengenoemde hoedanigheid bezitten,) in vastheid, in grootheid, in ongelijkvormigheid van gedaante toenemen; wanneer de wratachtige uitwassen zich, in oppervlakte en in middellijn, uitbreiden; de eeltachtige verhevenheden dezelfde verandering ondergaan, en de plaatshebbende bersten grooter worden, en dieper doordringen, dan wint het vermoeden van het aanzijn van kankerbeginselen meer en meer veld, en verkrijgt, bij eenen trapsgewijzen voortgang van genoemde verschijnselen, zelfs eenige zekerheid.

Blijven de genoemde plaatselijke veranderingen der deelen, de verhardingen enz. dus in haren oorspronkelijken of goedaardigen staat, al is het dat zij eenigzins vergrooten, en zelfs eene meer of min onregelmatige gedaante aannemen, wanneer zij maar geheel onpijnlijk zijn, en los in het vetvlies, of zonder eenige spanning, in de huid zitten, dan zal de ervarene, daarin, geene dadelijke teekens van waren kanker vinden, en het zal, in den loop onzer beschouwing, van zelfs blijken, dat zoodanige gebreken in eene andere klasse moeten gerangschikt worden, terwijl daarenboven eene uitgebreide ondervinding leert, dat zij, gedurende senen onbepaalden tijd, in eenen gunstigen toestand kunnen gedragen worden. Maar, geheel anders is het,

A 5

het, wanneer de verhardingen en andere mogelijke beginselen en aanlagen van kanker, zeer aanmerkelijk beginnen te vergrooten, en meerdere onregelmatigheid van gedaante, dat is, eene eenigzins hoekerige en onessene oppervlakte aannemen; aan de ondergelegene deelen worden vastgehecht, en de bedekkende, of omringende huid, insgelijks, in eene meer of min vaste vereeniging met het gebrek treedt. of daar over zeer sterk gespannen wordt; wanneer in de huid, die het ongemak bekleedt of bevat, zich verwijderde bloedvaten beginnen te vertoonen; en vooral, wanneer brandende pijnen, die zich bij afwisseling doen gevoelen, en dan eens met jeuking, dan eens met klopping gepaard gaan, aanwezig zijn; want, dan moet men alle deze verschijnselen, als vrij zekere teekens van eenen overgang tot waren kanker, en wel, tot den zoogenoemden besloten kanker aanmerken, vooral wanneer het gebrek zich op eene plants voordoet, waar dat vreesseltik ongemak doorgaans huisvest. (1).

Hoezeer Hippocrates, Galenus en P. Ægineta, soo wel als eene menigte schrijvers van lateren tijd en van den eersten rang, niet geaarzeld hebben, het bestaan van den besloten kanker, onder

⁽¹⁾ D. van Gesscher, proeve over de voorn, langd gezwellen, pag. 36 en 37., en meer anderen.

underen, op deze gronden aantewijzen, hebben echter velen gemeend, dat de laastgenoemde verschijnselen niets, althans niet alles, ter beslissing afdoen, en wel om reden, dat men ze ontmoet bij andere uitwendige gebreken, die met den kanker volstrekt niet kunnen vergeleken worden; en ook, om dat men dezelve, bij den waren kanker, niet altijd amtrest; (1) en wij kunnen niet ontkennen, dat deze aanmerkingen, bij eene oppervlakkige beschouwing, van eenig gewigt zijn; want, hoe weinige gebreken, kwaadaardige geswellen en verzweringen, bij voorbeeld, zijn zonder pijn, en hoe dikwijls vertoonen zich uitgezette bloedvaten in de huid, wanneer de vrije omloop des bloeds, door drukking op de huidvaten, beteugeld wordt? Men hebbe zich slechts eene vrouwe-borst voor te stellen, die in het begin der zoging met zog is opgevuld, of eene diepzittende zwelling in datzelfde, of in een ander deel, (bij voorbeeld eene scrofuleuse verharding aan den hals; osteomata; zuchtgezwellen en dergelijke;) welke dreigen in verettering overtegaan. Maar, de aanvang van deze gebreken is geheel anders, dan die van den kanker; en wat de verwijderde bloedvaten betreft, waaraan, in vergelijking van andere ongemakken, bij den kanker, nog

⁽¹⁾ Richter Oper, Cit.

al gehecht wordt: wanneer zij op de oppervlakte van het carcicoma, aanwezig zijn, ontstaan zij dan ook niet op eene geheel andere wijze, dac is langzaam, en in overeenstemming met de trapsgewijze ontwikkeling des gezwels? ziet men hun bij de meeste verandering des gezwels, met bestendig voortduren, en slechts met de verwoesting der huid, in een volgend tijdperk, verloren gaan? În de menigvuldige kankers, die wij gezien hebben, namen wij dit, zelfs bij de ontlasting des bloeds uit de huidvaten, door de werking van bloedzuigers, altijd bestendig waar, en wij durven, zonder vermetel te zijn, er ons vrij stellig, in onze beoordeeling, op verlaten. Zoo ook is het met de eigenaardige pijn gelegen, die wij onder de teekens hebben opgegeven; want, deze is in den kanker bijzonder en geheel anders, dan in andere gebreken. Zij is zonder blijkbare ontsteking; dikwijls, door eenen sterken gloed vergezeld; strekt zich doorgaans met sijne scheuten, van het middelpunt, naar den omtrek uit, of heeft eenen omgekeerden loop; (1) is in het begin van niet vele beteekenis en zelfs zeldzaam; maar wordt, bij de verergering des gebreks, van meer belang, en doet zich alsdan, ook niet zelden, op de beschrevene wijze gevoelen.

Wat

(1) D. v. Gesicher heelk. mengelik. pag. \$31.

Wat nu de aanmerking betreft, dat de bedoelde verschijnselen, als zoo vele bestissende teekens, zich bij den kanker occultus niet altijd voordoen; daarop moeten wij antwoorden, dat zulks ook inderdaad waar is; maar de oorzaak daarvan is alleenlijk te zoeken, in den verschillenden aard des kankers zelve, waarover wij hier nu spreken zullen, gelijk ook in den aard der deelen, waarin hij huisvest. Zoo heeft, om met eene gelijkenis te antwoorden, het beenbederf niet zelden eene bijzondere gedaante en eigenaardige verschijnselen; maar, hetzij men het, bij voorbeeld, den naam van vochtig of droog geve; hetzij het van eenen kropzeerigen, scheurbuikigen, rhachitischen of venerischen aard is; hetzij het de beenderen van het hoofd of van den voet treffe, altijd zal het, in het oog des heelkundigen, in weerwil van deszelfs verschillende teekens, beenbederf blijven.

Door deze bewijzen meenen wij dus, de omstandigheden te hebben aangetoond, die den overgang van kanker-beginselen in den besloten kanker, genoegzaam kenschetsen. Is deze nu een maal aanwezig, dan kan hij eenen zeer gernimen tijd, zouder aanmerkelijke verandering gedragen worden; maar, in verre de meeste omstandigheden, beklimt dit veresselijk ongemak, met eenen vas-

ten

ten en onweerstaanbaren tred, eenen hoogereit trap, en zoo wordt, uit den besloten, den geopenden kanker geboren, - iets, dat vroeg of later gebeurt, paar mate bijkomende omstandigheden. daartoe bijdragen, of de hulp der kunst de voortgangen van het kwaad beteugelde. De befloten kanker, namelijk, neemt alsdan in grootheid toe a wordt steeds ongelijker van oppervlakte; hecht zich vaster in de plaats, waar hij gelegeet is. De pijnen doen zich menigvuldiger en sterker gevoelen, ja, strekken zich, veelal, tot in de nabijgelegene deelen uit, zoo dat deze, daardoor ook weldra ontgarden en in eenen staat van verharding geraken, gelijk zulks in het huidwoeffel en in de klieren van den oksel; onderbuik enz. te ontdekken is. De verwijderde bloedvategt worden somwijlen menigvuldiger, en verkrijgen steeds grooter middellijn; de huid, die het gezwel bedekt, wordt dan eens dunner, rood, anchaken, wankleurig, door eene lastige jeukte aangedean, en doet eindelijk eene kleine ontvelling of kondvurige plek zien, waardoor zich een dun. materachtig, veelal zeer scherp vocht ontlast gen vocht, dat eene verdere ontvelling veroorgaakt, en eene roosachtige ontfleking to weeg brengt ; dan eens ondergaat de huid eene tegengestelde verandering, dat is i zij verbardt insgelijke

en vereenigt zich met de dieper gelegene verhetding; groeit buitenwaarts met eene knobbelachrige hoedauigheid op; omtvelt, bloedt vervolgens
hij de minste aantaking, meer of nemder sterk, en
brengt eindelijk niespattende, grootere of kleinere
groeven voort, die dikwijls tot eene aanmerkelijke diepte indtingen, vaneen wijken, met harde
omgekruide randen voorzien zijn, en alzoo bet
onderwerp eener waarlijk verschrikkelijke beschonwing opseveren.

Dat al deze verschijnstelen den verzweren ef meopenden kahker henscheusen, en dus, als zoo wele reekens van denzelven moeren worden aangemerkt, zal niemand, die eenige ervavenis bezie, in wijsel trekken; een minste, wanneer men deze kenteekons met als beflissend wil amzien, men toch erkennen moeten, dat zij als de moest sokere moesen worden aangezien, zoo dat swij remonderskellen, zen opzigte van de algemeene seekens des kankers, niet alleen van zijnen trapsgewijzen overgang, maar ook van zijnen gevostigden ihat, genoeg gezegd te hebben. De verdere loop des ongemaks biedt, ja! nog meerdere omstandigheden, nog meerdere verschijnselen aan: want, behalve dat de genoemde toevallen steeds verergeren, en de kanker formvijlen eene verbazende verwoesting der zachte deelen, tot op eenen

eenen verren asstand, veroorzaakt, en het kliets gestel somwijlen, tot in zeer afgelegene deelen, door de ziekelijke verandering, of werking der watervaten, ontaardt, - wordt er dikwijls een ondragelijke stank geboren; heeft er eene uitvloeijing van eigenaardige scherpe stoffe plaats; ontstaan niet zelden bloedstortingen, die door de ichor, welke de vaten doorknaagt, worden geboren, terwijl door dezelfde oorzaak de nabijgelegene beenderen wel eens worden aangetast. (1) Dan. wij behoeven ons van dezelven, ten bewijze van het bestaan des kankers, niet te bedienen, daar het, naar onze gedachten (behalve hetgeen wh in het vervolg zullen pogen aan te toonen,) door het aangevoerde genoegzaam bewezen is, wat men daarvoor te houden hebbe. meenden wij, dat het niet geheel doelmatig was, ons, van het aanvoeren, of opnoemen dezer verschijnselen, dadelijk te bedienen, omdat men zo in andere kwaadaardige gebreken, dikwijls onder dezelfde gedaante aantreft (2). Ook de uitkomsten der werking van reagentia, op de uitgeworpene vochten van den kanker, die meer of min in

⁽¹⁾ C. C. Lerche Dislertat. Inaug. Obl. de Cancro mam. fist. Gott. 1777.

⁽²⁾ Richter loco Citato.

het breede, doof Le Febure zijn voorgedragen! hebben wij, onder de teckens van waren kanker; niet willen opgeven, want, al ware het dat men; door de werking det geschiktste reagentia; op de stof, die de kanker uitwerpt, niet dezelfde uitkomsten zag daargesteld, die men, door gelijksoortige proesnemingen, op de etterachtige stoffen, - van venerische, scorbutische, scrosuleuse en andece zweren, welligt zou aantreffen. zoo zouden deze proeven tot de kennis van den kanker, qua talis, naar onze meening, welnig of niets bijdragen, hoezeer zij, met berekking tot de te volgen indicatie, misschien eenige nuttige bouwstoffen zouden kunnen opleveren. (1) Liever gaan wij dus, ter nadere opheldering, over tot des

TWEEDS APDEELING

Over de onderscheidene soorten van kanker.

Niettegenstaande de kanker, naar het ges voelen van voorname schrijvers, zoo niet altijd,

⁽i) Men zie A. Schrage över den kanker in de mudelingen van het Genootschap: Servandis Sivibas.
4de Deek

ten minste meestal, uit een knoestgezweldeszels oorsprong ontleent, (1) en wij zulks. in zoo verre dit op de vrouwelijke borst toepasselijk is, in het algemeen wel willen toestemmen, is het echter niet te ontkennen, dat hij, zoo als op pag. 9. verondersteld is, dikwijls op cene eenigzins andere wijze aanvangt, en, gelijk wij op goede gronden durven aannemen, door meerdere of andere beginselen in zijne ontwikkeling wordt begunstigd, dan door die, welke tot het twijfelachtig ontstaan van den scirrhus aanleiding geven. Is zulks waar. zelijk men het, op het gezag van Richter. Lerche, Bierchen; Hill en anderen gelooven kan? Is het waar, dat kropzerige, scheurbuikige, venerische en andere vochts-verbasteringen. als dadelijk bijkomende oorzaken van den zwerenden kanker, kunnen worden aangemerkt, of zelfs, ten minste, als zeer vermogende aanleidingen onderscheiden, om een knoesigezwel, of andere plaatfelijke beginselen, in waren kanker te doen overgaan, dan lijdt het ook geene twijfel, of de teekens in het wezen en in de toevallen van zoodanige carcinomata verschil-

⁽¹⁾ D. v. Gesscher, Proeve over de voorn langd. gen pag. 39.

lend zijn moeten, naar den aard van de oorzaak, die tot deszelfs aanwezen of ontwikkeling
heeft bijgedragen. Niet te onregte kan mest
dus, naar onze meening, den openen kanker
(want van den beslotenen kan hier geene anders
dan voorbijgaande reden zijn,) verdeelen naar
steszelfs wezen:

- 1°. In eenen üitspattenden, en
- genden en naar deszelfs vermoedelijk bijkomende oorzaken:
 - 1°. In eenen kropzerigen
 - s°. 4, 9, venerischen en eindelijk
 - 3. " " scheutbuikigen kanker.

Uit hetgeen, door ons, op het einde der votige afdeeling is gezegd geworden, zal het, bij
teene oppervlakkige overweging daarvan, al dadelijk in het oog vallen, wat wij meenen door
den zoogenoemden uitspattenden kanker te moeten verstaan, terwijl daarenboven de naam deszelfs bijzonderheden genoegzaam aantoont. Immers wanneer men, door welke oorzaak ook,
den besloten kanker zich ziet ontwikkelen, en
trit de bedekkende huid, eene onbevelde, helder roode, ligt bloedende en somwijlen wankleutige, suitgense zelsstandigheid ziet verhesset en

deze (zelsstandigheid) zoo weelig groeit, dat zis weldra de hoedanigheid van eene kleine bloemkool, of plat gedrukte druiventros aanneemt. en zich, in derzelver groet, door de oppervlakkige toepassing van het mes door het brandijzer, of door caustica, nooit geheel laat beteugelen, dan kan men den zoodanigen den naam van uitspattenden geven. De randen en onderste oppervlakten van de omwindingen der uitfpattingen, zijn in deze kankersoort, dikwijls met eene witte, schijnbaar-goedaardige etter be. dekt; maar, van uit de gansche onbevelde oppervlakte, zweet, als het ware, eene dunne scherpe stoffe, die echter geene aanmerkelijke stank van zich geest. Eerst dan, wanneer de verwoesting van bet middelste gedeelte des gebreks, grooter wordt; de uitspatringen meer van elkander afwijken, en zich alzoo, in het midden de diepte van het kwaad doet zien, dan zeggen wij, - wordt de uitwerping grooter, en de reuk op eene geëvenredigde wijze meer.

De verwoesting der zachte deelen, in den omtrek gelegen, is in deze omflandigheden weivan aanbelang, maar toch aanmerkelijk minder en niet zoo snel dan in carcinomata van eenen anderen aard, en meermaals worden de naburi-

ge

ge klieren door geene verharding aangedaan, iets hetwelk men, onder de teekens van deze kankersoort, even veiliglijk kan rangschikken, als de waarneming, dat corpulente voorwerpen, meer dan anderen, daaraan schijnen blootgesteld te zijn.

Het tegengestelde van al deze verschijnse-Ien trest men doorgaans aan, in het wezen van dien kanker, welke men, met den naam van rottenden, stinkenden of voortknagenden bestempelen kan. Op het tijdstip namelijk, dat de kanker occultus naar buiten werkt, om denzelven voort te brengen, wordt de huid, zonder zich te verheffen, of uit te groeijen, sterk ontstoken, en gaat met de gewone verandering, dikwijls, in eene foort van gangrana over, of ontvelt en wordt alzoo in eenen staat van verteering gebragt. - Deze verandering van de huid bepaalt zich tot een enkel, of tot meerdere punten, en als een gevolg daarvan, wordt, door de wegvalling van het verstorvene, eene enkele, meer of min aanmerkelijke opening geboren, of er ontstaan verscheidene ulcera, die in het begin, meer of min oppervlakkig zijn, en met eene niet belangrijke uitwerping van stof gepaard gaan, maar weldra dieper doordringen, en alsdan eene aanzienlijke hoeveelheid B 3 vochts

vochts ontlasten; een vocht, dat dan eens van eene zwartachtige, dan eens van eene donker geele of bloederige kleur is: een vocht, dat somwijlen eene zoodanige scherpte bezit, dat het, gelijk waarnemingen leeren, zelfs doode ligchamen aantast, en op de kleuren van geverwd laken, bij voorb. eenen aanmerkelijken indruk maakt. (1) Ondragelijk wordt dan de stank, die van de zwerende oppervlakte uitwaassemt en, door de etterstof verspreidt wordt, en het is, met eenen gevoeligen indruk op het werktuig van onzen reuk, dat men, in de behandeling van dit vreesselijk ongemak, overtuigd wordt, dat deze stank, die van alle andere, dierlijke, rotaardige ontbindingen, verre overtreft. schrikkelijk wordt vervolgens de uitbreiding, die de zwerende oppervlakte, door den knagenden invloed van deze ichor verkrijgt! Alle de zachte deelen in den omtrek gelegen, worden dikwijls, met eene verbazende snelheid weggevreten, en het is in deze kankersoort, dat men niet zelden, afwisselende bloedstortingen, beenbederf enz. ziet ontstaan, alles in eene meerde-

⁽¹⁾ Camper demonstr. anat, path, lib. 1 Cap. 2, Van Swieten, Verkl. der korte leerst. van Boerhave 2 Deel pag. 671, en Ledran Aanw, der Heelk. Nederd. Verh. pag. 2751

re of mindere mate, naar gelang de ongelukkige Lijder oorspronkelijke kracht bezit, om de woede der kwaal, eenen al of niet langdurigen tegenstand te bieden. (1)

Maar, hoe zeer de plaatselijke verschijnselen des openen kankers, zich, in het algemeen, tot deze twee hoofdsoorten bepalen, en het schrikkelijk kwaad, in welk deel des ligchaams huisvestende, maar al te duidelijk kenschetsen, zoo is het echter niet onwaarschijnlijk, dat men, ook in het wezen van den kanker, de eigenardige teekens vinden zal, van de eene of andere algemeene verbastering der vochten, welke, naar onze verbeelding, misschien heest kunnen bijdragen, tot deszels geduchte ontwikkeling, en het zijn deze verschijnselen, welke wij, na eene voorasgaande bespiegeling, zoo duidelijk mogelijk zullen pogen aantewijzen (2) Zoo ooit eenige vochtsverbastering geschikt

Zoo ooit eenige vochtsverbastering geschikt kan

⁽¹⁾ Hippocrat. Libr. 11. de morb. mul. Galenus de tumorib. P. Ægineta, Celfus, Nicolsi etc. etc.

⁽²⁾ Wij bedoelen hiermede geenszins aanleidingen tot den primitiven kanker, maar alleen de zoodanigen, die de ontwikkeling van een aanwezig kankerbeginsel zouden kennen bevorderen; omstandigheden dus die, in een zekeren zin, als complicatien kunnen worden aangemerkt.

kan beschouwd worden, om den natuurlijken smat der vaste deelen te veranderen, en de aanleiding tot kanker, in werking, of ter outwikkeling te brengen, dan is het voorzeker die, welke men in de struma of scrofula of in derzelver gevolgen moet veronderstellen plaats to hebben, iets, hetwelk zoo veel te gereeder zal worden toegestemd, als het doorgaat dat de kanker zich, altijd, in de klieren vestigt, of ontwikkelt, daar men de struma, in derzelver oorsprong en werking, zelfs in eenen eenigzins gevorderden leeftijd, aan deze werktuigen als eigen beschouwen moet. Verstoppingen en daar uit voortvloeijende verhardingen, worden daardoor, in de glandula geboren, de omloop der vochten gestoord, en het groote werk der secretie en excretie gedeeltelijk verhinderd, zoo dat de vochten, daardoor in hunnen omloop vertraagd, gene scherpte verkrijgen, die, tot het ontstaan van kropzerige gezwellen en zweren, eene gewone aanleiding geven; behalve dat, door de gestoorde werking der klieren, in de dierlijke huishouding cene verandering gemerkt wordt, die op zich zelve als eene krachtige oorzaak yan den ziekelijken staat des ligchaams en van somnige deelen, waar nit het zamengesteld is, mộct worden aangezien.

ß

Is dit nu waar in alle andere omstandigheden. goo moet het nog des te meer waar zijn, wanneer het een of ander plaatselijk ongemak de plaatselijke ontwikkeling des kropzeers bevordert, wanneer, om stellig te spreken, een scirrhus, of eenig ander kankerbeginsel aanwezig is. mers, dan moet de verbasterde vochthoop, in het wezen van den scirrhus, of in deszelfs eenigzins ziekelijken omtrek, meerdere ontaarding te weeg brengen; de vochten daarin gedeeltelijk doen stilstaan; dezelve voor eene verdere verbastering geschikt maken, en alzoo het weefsel der deelen, in eenen zoodanigen ziekelijken staat brengen, dat daardoor alle die verschijnselen, bij opklimming, ontstaan kunnen, welke wij in den besloten en geopenden kanker hebben aangewezen, en wie zal het verwonderen, dat de kanker alsdan, om zoo te spreken, een gemengde kanker wordt, dat is te zeggen, een kropzerige, die dan ook, zoo als men met reden verwachten kan, het best behandeld wordt, op eene wijze, die men, bij scrosuleuse gebreken, als de beste, als de geschikste beschouwen moet?

Het spreekt van zelfs, dat zoodanige kanker deszelfs eigene teekens heest, en dat deze vooral moeten gezocht worden, zoowel in de alge-B 5 meeMeene, als in de plaatselijke verschijnselen. Alles intusschen wat de Struma doct zien, wordt men, bij denzelven slechts gedeeltelijk gewaar. Somtijds is het kliergestel, zoo veel het zich oppervlakkig voordoer, in eenen meer of min belangrijken staat van zwelling en verharding; de oogleden zijn roosachtig ontstoken, terwijl de glandulae meibomianae daarin zigtbaar betrokken zijn; de wangen vertoonen zich blaauwachtig of purper rood; het aangezigt is voor het overige wel eens bleek zuchtig gezwollen, gelijk tevens de neus vochtig, en de lippen meestal buitengemeen dik zijn enz.

Wat den kanker zelven in deze omftandigheden aangaat, deze biedt, ten minste zoo lang hij niet geopend is, geene beslissende teekens aan, en men moet dus, met betrekking tot het beoordeelen van deszels aard, hem in verband beschouwen met de opgegevene algemeene teekens van kropzeer. In het algemeen echter is dezelve minder hard, dan andere kankersoorten, in het begin niet zeer pijnlijk, en wanneer men hem in de borst waarneemt, vergezeld van onderscheidene verhardingen in den omtrek, en van ontaarde okselklieren. Eene algemeene vergrooting en verharding van het deel, waarin hij zich ontwikkelt, wordt, bij den verderen voore

gang

gang des kwaads waargenomen. Het gezwel wordt alzoo algemeen gespannen, en zet zich, daardoor, als onbeweeglijk vast; eindelijk wordt het donker rood, en opent zich vervolgens op de eene of andere wijze, zoo als wij vroeger beschreven hebben, terwijs de daaruit ontstaande zweren (want er doen zich menigwerf onderscheidene openingen voor) dikwijs, met eene spekachtige stoffe bedekt worden, zoodat men dezen kanker, dien men nu geopenden kropzeerigen noemen moet, althans niet altijd, tot de klasse der uitspattende brengen kan. (1)

Zoo zeer als wij ons mogen overtuigd houden, dat het kropzeer in deszelfs gevolgen als eene vermogende bij-oorzaak, ter ontwikkeling van den kanker bijdraagt, en de verschijnselen daar van zich met de algemeene en bijzondere toevallen vermengen, zoo ontwijfelbaar is het, dat het venusgif, uit hetzelfde oogpunt moet worden aangezien, want als hetzelve zich, gelijk de ondervinding leert, door de verborgenste en de ingewikkeldste deelen des ligchaams verfpreidt, kan het ook op het wezen van kankerachtige beginselen zoodanig, werken, als wij zagen dat, door eene verouderde scrosuleuse

(1) Richter oper citat. 2 th, pag. 253 et seqq.

cachexie geschieden kan. Dat daarenboven, door de lues, verhardingen in de anders gezonde klieren, en boosaardige zweren veroorzaakt worden, weten wij. — De winddoorn, eene waarlijk kankerachtige beensontaarding, is dikwijls van eenen venerischen aard en Monzo meent te kunnen verzekeren, dat venerische zweren niet zelden, kankerachtige verschijnselen opleveren.

Moeijelijk intusschen is het, de teekens van eenen kanker door die oorzaak ontwikkeld; dat is van eenen venerischen kanker, als met den vinger aantewijzen, want behalve dat de lues, op zich zelve, dikwijls niet dan zeer duistere verschijnselen vertoont, heest zij somtijds (als concaussa van den kanker) reeds jaren bestaan en is, aan den invloed van vele antisiphilitica doorgaans zoodanig blootgesteld geweest, dat zij, daardoor, in hare werking veel van derzelver oorspronkelijke hoedanigheid verliezen moest en alzoo, niet dan zeer bezwaarlijk, gekend wordt, te meer daar zij zich, in het voorgestelde geval, zoo als de veranderde scrosuleuse cachexie, als eene Complicatie voordoet.

Eene openlijke bekentents van den lijder, bij het ernstig onderzoek van den practicus asgeperst, kan in deze, misschien, veel lichts verspreiden, gelijk de gewone overblijsselen van

ZQ-

zeker soort van zweren daartoe ook niet weinig bijdragen. Treft men tevens, hier of daar, cene ontaarding in het beengestel aan, bij voorb. ongelijkheid van de voorste oppervlakten der scheenbeenderen, die het vroeger bestaan van exostofes of ontaardingen van het beenvlies, als anderzins, bewijzen; worden de zieken, vooral in het koudere jaargetijde, door de bekende nachtpijnen in armen en beenen geteisterd; is het zacht verhemelte en het bekleedsel van den neus, bij dezelfde gelegenheden, met eene meer. 'dere of mindere roosachtige ontsteking aangedaans doet zich het, voor den geoefenden niet geheel onkenbaar, venerische huiduitslag, al is het dan ook maar op enkele plaatsen, zien, en wordt eenen hardnekkigen en dikwijls ongeneeselijken witten vloed waargenomen, dan verkrijgt het vermoeden van eene werking der veronderde lues, ter ontwikkeling van carcinoma, zelfs eene zeer hooge waarschijnlijkheid.

Hoe weinig het ook zijn moge, de zwerende venerische kanker kan ook deszels plaatselijke teekens heoben, met andere woorden, hij kan verschijnselen doen zien, die van de werking eener luëtische oorzaak, voor een gedeelte, derzelver beginsel ontleenen. Wanneer hij zich in de lippen voordoet, is zulks vooral waar, gelijk wij hier-

hierna zien zullen, maar, ook in de borsten zelfaaanwezig zijnde, kan dit niet geheel tegengesproken worden, want, behalve dat men, in cene opene kankerborst van dezen aard, doorgaans sene oppervlakte vol met zweren ontmoet. die dan eens tot de voortknagende, dan eens tot de drooge en spekkige kunnen gebragt worden. en met witte eeltachtige randen, die dikwijls ala los over de diepere deelen gelegen zijn, verzeld gaan, ziet men de woede des gebreks veelal beteugeld worden, door de plaatfelijke aanwending van kwikhereidingen, die, in verschillende gedaanten en op onderscheidene wijze toegepast. aan alles wat venerisch gebrek heet, den bes ten tegenstand bieden. Meerdere of beslissender plantselijke teckens kunnen wij niet opgeven, en hoe ongaarne ook; moeten wij echter bekenpen, dat de gunstige invloed van plaatselijke en algemeene mercurialia (wanneer men redenen heeft dezelve in het werk te stellen) misschien wel het beste bewist, dat de bedoelde kanker bestaat; dat hij met eene venerische complicatie gepaard gaat, met een woord, dat de kankes een venerische kanker is.

Wat zullen wij nu na die alles zoggen, ten aanzien van den veelvermogenden invloed dien het seorbut heest, om een seirrhus of andere plaatplaatselijke gebreken, in den kanker te doen overgaan? Wat de verandering in den omloop en in de hoedanigheid des bloeds te dezen opzigten kan veroorzaken, kunnen wij misschien ontwaren, bij vrouwen, die den leestijd bereiken, dat de menstruatie moet ophouden, en wie zou het denkbeeld onvoorwaardelijk verwerpen, dat eene veranderde en tegennatuurlijke hoedanigheid des bloeds en in deszelfs omloop, zoo als in het scorbut plaats heeft, ook in de ontwikkeling des kankers een belangrijke hoofdrol speelt? Vooral moet dit waar zijn, als die verandering des bloeds zich, in de gevolgen (zoo als vrij natuurlijk is) tot den algemeenen vochtloop bepaalt, en, gelijk met de leer eener gezonde Phijsiologie bestaanbaar is, eenen ziekelijken staat der vaste deelen te weeg brengt. In het scorbut op zich zelve, wordt zulks volkomen bewezen; en de overtuiging vanhet geen door hetzelve in het dierlijk ligchaam (in andere omstandigheden) geschiedt, zal ons niet doen twijfelen, aan het vermogen dezer ziekte, om eene plaatselijke toorbeschikking tot kanker, in eenen volkomen fignt van ontwikkeling te brengen.

Welke zijn dus de teekens die eenen kanker, van scorbutieken aatd kenschetsen? — is de vraag die wij nu moeten beantwoorden, en het spreekt

van zelfs, dat wij, te dien aanzien, ons toe algemeene en bijzondere of plaatselijke verschijnstelen bepalen moeten. Om langdradigheid te vermijden, rekenen wij ons ten pligt, de algemeene teekenen van scorbut niet optenoemen, maar deswege te verwijzen, naar die schristen, waar men deze geduchte ziekte in hare ware gedaante kan leeren kennen.

Deze teekens derhalve moeten, meer of min volkomen, aanwezig zijn, wanneer men de ontwikkeling van den kanker daar van afhankelijk beschouwen kan, en het lijdt weinig twijfel, dat dit het geval zij, wanneer hij, in zijnen voortgang en staat van verzwering, het wezen of de gedaante aanneemt, die wij, in den rottenden stinkenden en voortknagenden, beschreven hebben. Al de plaatselijke verschijnselen van dezen; neemt men, bij den scorbutieken kanker waat; want, groot en veelvuldig is de ontlasting van etterstof; ondragelijk de stank die zich ontwikkelt; en onbegrijpelijk snel de verwoesting; die zich in het gebrek zelven, en in de omringende deelen doet kennen, terwijl men zelden die uich gebreide verhardingen of ontaarding der bijgelegene klieren waarneemt, die zich, bij andere kankersoorten 200 menigmaal voordoen. (1)

(1) Tot de klasse van Scorbutiken kanker kan men geens-

Veel zouden wij, met betrekking tot deze en dergelijke bijzonderheden, nog kunnen zeggen, dan, waar zouden wij eindigen, indien wij met alle de kleuren wilden schilderen, die men in den kanker, als de gevolgen van velerlei vochtsverbasteringen, misschien kan waarnemen, en hoe ondoelmatig zou het niet zijn, hem, uit dien hoofde, met onderscheidene namen te bestempelen? Met de begeerte tot duidelijkheid. zouden wij, dus doende, eenen nevel vormen die de natuur van den kanker, welligt, nog onkenbaarder maakte, dan zij thans is! Genoeg derhalve van dit alles, en liever niets gezegd. van den mogelijken invloed in de teekens, dien rachitische, arthritische en andere omstandigheden hebben kunnen (1). Het een zoowel als het ander is slechts complicatie, en de kennis en beschouwing daarvan, kan niet meer dan toepasselijk zijn op eene pailliative behandeling van openen kanker.

DER-

geenszins brengen, dat gebrek, 't welk men dikwijls in den mond aantreft, en hetwelk met den naam van waterkanker bestempeld wordt. Als een ulcus Scorbutiquin verum behoort, dit gebrek in het geheel niet tot het onderwerp onzer beschouwing.

(1) Dictionaire des Sciences Medicales Tom. 111e pag. 537. 2. seq.

DERDE AFDEELING.

Over de deelen, in welke de kanker, bij uissluiting van andere, wordt waargenomen.

Niettegenstaande de kanker, zoo als zulks bij vele schrijvers geboekt is, en uit onderscheidene waarnemingen blijkt, zich, inzonderheid in de klieren, of in klierachtige deelen des ligchaams, vestigt en ontwikkelt, zoo is zulks, blijkens de ondervinding niet altijd waar; (1) integendeel kan men zich overtuigd houden, dar hij, op meerdere plaatsen ontstaan, en zich allerwege in het ligchaam vestigen kan (2). Met dat al hebben de eerwaardige grondleggers der kunst reeds vroeg geleerd (3), dat de borsten als de meest gewone zitplaatsen van denzelven moeten be-

⁽¹⁾ Boerhave Aphor. J. 495. Richter. Oper. Cit. 5 th. pag. 518. en anderen.

⁽²⁾ Dictionnaire de Schences Medicales Tom 111. pag. 577. et seq.

⁽³⁾ Hippocrat. 1. c. Hbr. 11. Ceffus fib. V. Cap. 28. en anderen.

beschouwd worden, terwijl zij, (behalve eenige andere inwendige deelen) de baarmoeder, het aangezigt, de lippen, en de neus, mede als zoodanig aanwijzen.

Hoezeer het nu op zich zelve geen bewijs is dat een kwaadaardig en moeijelijk te genezen of ongeneeslijk gebrek, in de genoemde deelen zich voordoende, in allen gevalle den naam van kanker zou moeten dragen voo is het toch niet te ontkennen, dat de beöordeeling van een verondersteld kankergebrek, een meer gemakkelijken maatstaf vindt, wanneer men hetzelve aantreft. in die deelen, die, als de zitplaatsen van carcinomata, bij uitzondering van andere, bekend Het is daarom dat wij noodig oordeelden, onder de teekens van waren kanker, deszelfs gewone zirplaatsen optegeven, en als zoodanig flechts aantewijzen, de borsten, de lippen, de kaken, de rong, den hals en de baarmoeder (1), terwijł wij andere zitplaatsen, als meer buitengewoon, met kilzwijgen zullen voorbijgaan, voor al daar her ons aan eene genoegzame overtuiging ontbreckt, om dezelve, als den oorspronkelijken zetel van den kanker aantemerken.

(1) Mon zie sen opzigte van dit deel, de verk, van Behrage, in de werken van het Genootsch. Serv. Cl-vib. l. c.

Cs

Na al hetgeen door ons, in de eerste afdeeling, over de algemeene kenteekens is gezegd geworden, behoeven wij, in de aanwijzing van de verschijnselen des borstkankers niet wijdloopig te zijn; genoeg is het alzoo, te doen opmerken, dat hij in de borst, met al deszelfs eigenaardige en reeds beschrevene teekens, doorgaans geboren wordt, uit een voorafgegaan knoestgezwel, hetwelk zich, naar het gevoelen van sommige heelkundigen, in kanker verandert, door de ontaarding en de werking van het vocht, dat in deszelfs holte meermalen bevat wordt, terwijl hij (naar onze gedachten) ook welligt in dien Raat gebragt wordt, door den invloed van andere oorzaken, en vooral door die, der genoemde vochtsverbasteringen. Zelden begint hij op eene andere wijze, maar het verdient, naar onze waarneming, misschien nog al eenige opmerking, dat de scirrhus en de kanker, zich veel meer in de linker dan in de regter-borst voordoer, zonder dat wij ons sterk genoeg gevoelen, om de vermoedelijke reden daarvan optegeven. Zou de meer onmiddellijke nabijheid van het hart in de linkerzijde, en de invloed van deszelfs werking op, de deelen daar ter plaatse, hiertoe ook iets kunnen bijdragen? of kan de reden ook daarin gevonden worden, dat de bloedstroom, door de vafa

vasa mammaria et thoracica sinistra, misschien nerker is, dan aan de andere zijde, uit hoofde de arteria subclavia sinistra, dadelijk uit den arcus aortæ, en dus meer in de nabijheid van het hart derzelver oorsprong verkrijgt? Hoe dit ook zijn moge, in onze praktijk, vonden wij den kanker veel meer in de linker- dan in de regter borst, - iets, hetgeen Le Febure ook opmerkt, terwijl B. Peyrilhe, (dissert. de Cancro Parisis 1774.) den kanker in de nabijheid van het hart, kwaadaardiger beschouwt, dan op eenige andere plaats van het ligchaam.

De kanker, die het aangezigt aandoet, kan zich in de gevolgen, ja, aan de kaken en den neus vertoonen, maar doet zich oorspronkelijk vooral aan de lip voor: en op andere plaatsen dan daar, bij voorbeeld aan de oogleden, oogen neus enz, verdienen de aan carcinoma gelijkende gebreken, slechts den naam van kankerachtig, en zijn dikwijls van geheel andere oorzaken afhankelijk, zoodat zij den naam van consecutiven kanker verdienen, gelijk de kankerzweren van het aangezigt veelal zijn. Beide de lippen, intusschen, bezitten, gelijk de ondervinding leert, niet dezelsde vatbaarheid, om het verschrikkelijk ongemak, waarvan wij spreken, te huisvesten, en het blijkt uit zeer vele waarnemingen dat de kan-

Digitized by Google

kanker zich meest altijd in de onderlip vestigt, zoodat deze bijzonderheid, dikwijls, eene krachtige aanleiding is, om denzelven, in vergelijking van andere kwaadaardige lipzweren, en lipontaardingen, grondig te beöordeelen. ten minste, hoezeer onze ervaring nog den stempel der grijsheid draagt, betuigen, met yan der Haar, nimmer een carcinoma in de bovenlip, maar wel vele, daar naar gelijkende lipzweren van venerischen aard, te hebben waargenomen (1). Zelfs dan, wanneer men het beginsel des gebreks niet gezien heeft, is de onderlip als zetel van het kwaad, eene reden, om op het bestaan des kankers te denken, en veiliglijk kan men hem als waren lipkanker beschouwen, wanneer men hem, zelfs in de eerste tijdperken, langzaam ziet ontstaan, en eene kleine wrat, meer of min diepzittende verharding, of drooge berst, als den eersten aanvang ontwaart. Bij verdere ontwikkeling vertoont zich eene steenachtige hardheid, die vervolgens eene onregelmatige gedaante aanneemt, en op de eene of andere beschrevene wijze zich opent of ontbloot, en als dan eene zweer voortbrengt, die al het karakteristieke oplevert van den fungeusen kanker, dien Wij

(1) Hill Cafes in surgerij, Edemb. 1272.

wij vroeger beschreven hebben. - De zenuwte. pelties van het gezonde der lip, verheffen zich. in den gevorderden staat des ongemaks, als kleine puncta lacrymalia, en het is dit verschijnsel, (gepaard met eene zwelling en verharding van de kaaksklieren, en van het te voren aangevoorde;) dat men onder de teekens van waren lipkanker moet rangschikken, terwijl andere plaatselijke verschijnselen, zoo als verharding van de eene of andere der wangen, en schietende pijnen lange de zijdelijke deelen des aangezigts, meer twijfel; achtig zijn, daar men ze in andere gebreken des aangezigts, en deszelfs bijzondere deelen, gewoonlijk ook aantrest. Niet zelden echter is de lipkanker met venerische verschijnselen verbonden, maar, behalve dat algemeene teekens, te voren door ons opgenoemd, het bestaan van eene luisische aandoening kenbaar maken, wordt de venerische lipkanker vooral gekenmerkt, door de eeltachtige randen, die men rondom de zweer of de ontvelde oppervlakte meestal waarneemt.

De tong, als een zeer klierachtig en zenuwrijk deel, is, hoezeer niet dikwijls, echter somijds de oorspronkelijke zetel van den waren kanker, en in onze twintigjarige, niet zeer beperkte kunstoesening, hebben wij denzelven tweemaal, op eene overtuigende wijze aangetrossen, en, zop C 4

weinig als het in andere gevallen altijd bewezen kan worden, met even zoo veel grond van waarschijnlijkheid, meenen wij te mogen veronderstellen, dat deszelfs aanleidende beginselen, in de bedoelde gevallen, wel eens van uitwendige oorzaken afhankelijk zijn kunnen. Eene scherpe kies, wat men daarvan ook zeggen moge, geeft door derzelver beleedigenden invloed, daartoe fomwijlen aanleiding, althans eene meer of min diepe verwonding, die veelal door eenen harden rand omringd is, en door verzuim van den kant des lijders, of door eene duistere scherpte der vochten, tot dien trap van ontaarding geklommen is, kan als de eerste oorzaak niet altijd miskend worden. De kanker daaruit voortgekomen is dikwijks zoo verre achter in den mond, dat het oog van den heelmeester deszelfs uiterlijke gedaante niet behoorlijk beschouwen kan. gevoel intusfchen doet ons eene meer of min uitgebreide verharding ontwaren, en in eenen vergevorderden staat, sungeuse uitgroeijingen, rondom de zweer ontdekken.

Menigwerf intusschen is deze kanker linguae verbonden aan verschijnselen, die wij in een, kropzerigen, venerischen en scorbutieken kanker hebben aangewezen, en het behoeft dus geen betoog, dat hij door de werking der vochesver-

Digitized by Google

verbastering van dien aard, zich vermoedelijk dikwijls ontwikkelt, terwijl men zelden veel ontlasting van etterstof waarneemt; hoezeer de kwijling in de meeste gevallen zeer aanmerkelijk is, en tot de slooping van het dierlijk gestel in eenen zekeren zin, niet veel minder bijdraagt, dan de doorslikking van de uitwerpselen der kankerzweer zelve. Maar, zonder kenbare oorzaken, als wij boven noemden, wordt het voorste gedeelte van de tong, wel eens met de eigenaardige steenachtige verharding aangedaan, die 200 vaak het begin des kankers uitmankt. Zij onderscheidt zich als zoodanig, door hare roodheid, waarin kleine doorschijnende adertjens te zien zijn, wordt allengskens oneffen en vertoont eindelijk kloven, welkers randen hard en verheven zijn, en waaruit dan vervolgens, de verzworen tongkanker ontstaat, die, in deszelfs verschijnselen en gevolgen, aan den lipkanker volkomen gelijk is.

Den hals hebben wij ook als de zitplaats van den kanker opgegeven, en het zal wel niemand goed dunken aan deszelfs bestaan, daar ter plaatse te twijfelen, want, al neemt hij aldaar niet oorspronkelijk deszelfs begin, zoo wordt hij er toch, bij de toenemende kwaadaardigheid van den kanker labii et maxillae inserioris, diktor C 5 wijls

wijls geboren. Daar dat gedeelte des ligchaams intusschen, door de groote hoeveelheid van klieren, welke er aanwezig zijn, veelal ten zetel aan kropzerige verhardingen en verzweringen verstrekt, durven wij wel veronderstellen, dat het bestaan daarvan; meermalen een denkbeeldigen kanker geteekend heeft (1). Het is echter hier de plaats niet, om daarover te handelen, en tevens te doen zien, langs welken weg men, tot eene juiste beöordeeling in deze kan komen, daar wij dergelijk eenen toets voor een volgend hoofddeel besparen moeten. Genoeg is her, dat wij het bestaan van den kanker daar ter plaatse, bij onderscheidene schrijvers vinden opgeteekend, om ons, in voorkomende gevallen, op denzelven bedacht te maken, en wij kunnen, naar onze gedachten, berusten, met deszelfs teckens, indien hij aanwezig mogt zijn, gelijk te stellen, met den kanker fungosus, dien wij op eene andere plaats beschreven hebben.

De baarmoeder, zoo belangrijk en onmisbaar in de dierlijke huishouding van het vrouwelijke ligchaam, wordt insgelijks niet zelden gerroffen, door den verderfelijken invloed van het vreesselijk

⁽¹⁾ Van den Hear, Genees en Heelk. Waarnemingen, § 12.

lijk ongemak, dat wij, in deze verhandeling reeds meermalen genoemd hebben, (1) en wij hebben door deszelfs geduchte verwoesting, verscheidene vrouwen zien bezwijken. Meestal waren zij van middelbaren leeftijd; hadden, allen, kinderen ter wereld gebragt, en waren te voren doorgaans zeer gezond geweest, zoodat wij niet geheel vreemd zijn van het gevoelen, dat de eerste oorzaak wel eens als plaatselijk, en door de coïtus, de zwangerheid, de baring of door venerische aandoeningen enz. te weeg gebragt, moet beschouwd worden; dan, daar wij de meeste vrouwen niet zagen, toen het kwaad zich, in het vroegste tijdperk ontwikkelde, alzoo zij van deszelfs beginnend aanwezen geheel onkundig waren, of, door het denkbeeld aan andere ziekten, eene langdurige en ondoelmatige behandeling ondergingen, heeft het ons niet mogen gebeuren te ontdekken, hoedanig de carcinoma uteri, in de vroegste tijdperken zich doorgaans vertoont. Waarschijnlijk verraadt hij zich, in de beginselen, door eene meer of min belangrijke wanorde in de werking der buiksingewanden, door krampachtige gewaarwordin-

⁽¹⁾ Hippocrat, Magazijn, 1 Deel, 1 stuk. pag. 49. en volgende.

dingen en onregelmatige menstruatie, en aswisselende ontlastingen van dunne slijmige vochten per vaginam; door een buitengewoon gevoel van zwaarte; door pijnlijke scheuten in den hals der baarmoeder, en eene zekere onaangename gewaarwording in de heupen, in den onderbuik en lendenen, terwijl hij zich, in het vervolg, bij het onderzoek kenmerkt, door eene verharding en vergrooting van den mond der baarmoeder; die op de aanraking zelden pijnlijk is, maar zich aan den vinger van den ervaren onderzoeker vrij kennelijk openbaart, vooral daar men den mond der baarmoeder meestal, lager in de vagina aantrest, dan in den gezonden staat. De hals van de uterus wordt vervolgens bij den verderen voortgang des gebreks getroffen, en dat geheel het wezen van het ingewand er lang. zamerhand door lijdt, (of door het kankergif reeds vroeger werd aangedaan) wordt, door de onregelmatigheid der menstruatie, en door de verharding en vergrooting van het geheele wezen der uterus zelve, duidelijk bewezen. het onderzoek, dat wij dikwijls in het werk stelden, vonden wij den ostium uteri, altijd aanmerkelijk vergroot, en in eenen staat van meer of mindere ontfluiting, met eenen harden knobbelachtigen rand omringd, zoo als men gewoon

is in den fungeusen kanker op andere plaatsen waartenemen; het bovenste gedeelte der vagina, waar zij zich met den collum uteri vereenigt, deelde op eene aanmerkelijke wijze in die ontaarding, terwijl de geheele vagina, als ware het ingetrokken, en in uitgebreidheid verkleind, en veel naauwer op het gevoel zich voordeed, dan men, bij vrouwen die gebaard hebben, gewoon is te ontmoeten. Eene aanhoudende ontlasting van een stinkend geelkleurig vocht (dat eenen zogenaamden witten vloed meestal opvolgt.) en meer of minder aanhoudende en scherpe pijnen, in den onderbuik en in de liezen, alsmede een aswisselende gloed in de vagina, behooren tot de plaatselijke teekens van den kanker der baarmoeder, die, naar onze overtuiging, alle vrouwen, na het aanwezen van febris hecticae, en andere gevolgen van een langdurig lijden, door zijne woede doet sneven! verhardingen der liesklieren, die men onder de teekens wel eens opgeest, hebben wij, misschien door onachtzaamheid, niet waargenomen, maar, hoe dikwerf ziet men deze, al is de kanker uteri niet aanwezig. (1).

De

⁽¹⁾ Zie de belangrijke Verhandeling van den Heer Hofr. Jordens, in het Journe der Pract. Heilk. van den

De testes en de penis, zijn, maar het oordeel van onderscheidene heelkundigen, ook de zitplaatsen van kanker, en behoorden dus, overeenkomstig de voorgestelde orde, ook als zoodanig door ons beschouwd te worden; (1) dan, wij twijfelen bij een ernstig nadenken, en door de herinnering van alles wat wij te dien aanzien zagen, en zelfs ondervonden, in het algemeen, aan het oorsponkelijk bestaan van den kanker daar ter plaatse, ja, wij hellen veeleer tot het denkbeeld over, dat vele testiculi en ook gedecken van penes, welke men als schimbaar aan kanker lijdende behandeld heeft, der. zelver on aarding, aan eenen venerischen of scrofuleusen oorsprong verschuldigd waren, en als zoodanig een kankerachtig aanzien verkregen. en wie zal er aan twijfelen, dat die venerische en scrofuleuse ongemakken, den schijn van kankerachtige hoedanigheid kunnen aannemen, en door derzelver invloed, voor het leven, in de mees-

den beroemden Hufeland, 9 band, pag. 140. Anno 1803, en S. Krauel, Disfert. de Signis Cancri Uteri Jena, 1796

⁽¹⁾ J. Logger, Verhand. over de Liesch- en Bal. Gezw. pag. 108. en 109, en aldaar ce vinden eitetien. Diction. de Sciences L. C. pag. 378. enz.

meeste gevallen, even verderselijk als de kanker zijn? In die veronderstelling gaan, wij dos deze bijzondersteden met stilzwijgen voorbij, daar zij, op het onderwerp onzer bespiegeling niet dadeslijk toepasselijk zijn. (1)

VIERDE AFDEELING

Oper den leeftijd, dien men ten aanzies van den kanker, als den meest vruchtbaren beschouwen moet.

Het schijnt door de ervering van vroegere en latere tijden vrij stellig bewezen, dat de kanker bij kinderen niet gevonden wordt, (2)

(1) Na het Schrijven dezer regelen, lazen wij de Prijsverhandeling van W. Leurs over den Kanker, en vonden daarin eene treffende overeenstemming met onze wijze van denken in deze. Men zie pag. 130 1 seqq.

(2) Leurs, Oper. Citst. Lassus Med. Operatoirre Tom. 11 pag. 125. Deze waarheld schijst met onze denkbeelden, betrekkelijk eene scrosuleuse complicatie des kankers, te strijden, uit hoosde het kropzeer aan den kinderlijken leestijd, bij uitslutting eigen moet beschouwd worden.

Man, wij bedoelden immers eene verouderde cachexie,

en dar hij, genoegzaam altijd, bij beide geslach. ten, in den middelbaren leeftijd, of in de tweede helft des levens, ontstaat, of voor het minst zich ontwikkelt, hoezeer het echter, naar onze meening, niet aan voorbeelden mangelt, dat ook de grijsheid dat geduchte kwaad met alle deszelfs verschrikkingen doet, zien. Vooral bij vrouwen, die den leeftijd bereiken, waarin men de menstruatie gewoonlijk ziet ophouden, wordt de kanker, op deszelfs gewone zitplaatsen, het meest waargenomen, (1) hetzij dat dezelve alsdan in deszelfs eerste beginselen ontstaat, herzij, dat een, finds lang aanwezig knoestgezwel of ander beginsel, deszelfs goedaardige hoedanigheid verliest, en, door welke oorzaak dan ook, in kanker overgaat.

Te regt moet ieder bedaarde onderzoeker vragen; wat mag daar van de reden zijn? en welke is de aanleiding, die op den bedoelden leef-

chexie, uit de klierziehte des vroegeren levens oorfpronkelijk, en zou het bestaan daarvan, op het tijdstip wanneer de kanker doorgaans woedt, zoo geheel onmogelijk zijn?

(1) De beroemde Camper wijkt, van het algemeen gevoelen, opzigtelijk de menstraatie af. Zie zijne Verhandeling over den waren aard der kankerwording pag. 2. leestijd, ter ontwikkeling des kwaads zoo krachtiglijk werkt? Moet men het aan de werking van een verbasterd teelvocht (1) toeschrijven, en er dus den ongehuwden staat, als bij uicsluiting, vatbaar voor beschouwen, of zou naar het gevoelen van Nicolai, van van Swieten (2), en van anderen eene cacochymia atrabiliaria, als eene vermogende oorzaak werken kunnen?

Het is hier de plaats niet, deze vragen breedvoorig te behandelen en de noodige gronden,
ten betoge van het een of ander gevoelen, of
ter wederlegging aantevoeren, daar wij de bovengenoemde bijzonderheden, den leeftijd namelijk alleenlijk aanvoorden, omdat zulks bij de
opnoeming der teckens van den kanker behoorde te geschieden. Het zij ons echter op dit
pune vergund, als in het voorbijgaan, onze
twijfeling, omtrent het gevoelen van Leurs
kenbaas te maken, daar dit gevoelen, naar onze
veronderstelling, niets meer dan eene zeer losse
hypothese is. (3)

Dat

⁽¹⁾ Leurs oper. Citat. pag. 198 1 seqq.

⁽²⁾ Comment. 4de Deel pag. 465.

⁽³⁾ Tot wederlegging of liever tot eene vlugge overweging van deze stelling, bepalen wit one bij uit.

Suiting, omdat dezelve, na zoovele andere stelleless in onze Vaderlandsche Heelkundige geschiedenis, nog

Dat in den gezonden staat, zoo wel bij de huwbare vrouw, als bij den mannelijken jonge. ling, een zeker teelvocht afgescheiden, en op bijzondere tijden uitgeworpen wordt, weten wij, even zoo wel, als dat hetzelve, gedeeltelijk in het ligehaam weder terugkeert, of in het bloed overgaat, wanneer die ontlasting door gewone oorzaken verhinderd wordt, maar, niertegenstaande dit laatste ongetwijfeld tegen de orde der Natuur geschiedt, komë het ons echter onbegripelijk voor, hoe door deze terugkeering de kanker kan veroorzaakt of deszelfs ontwikkeling bevorderd worden; was het waar, dan zou zulks immers her meeste te vreezen zijn. in die jaren, dat de werking der Organa Generationis het sterkste is, en ondertusschen is de ouderdom van veertig en vijftig jaren (waarin bij de vrouw vooral, de meeste voortteelingsverrigtingen doorgaans beginnen te fluimeren) het gewone tijdstip, waarop de kanker meestal deszelfs volledig bestaan verkrijgt! - Maar, her teelvocht schijnt, naar het gevoelen van genoemden schrijver, te ontaarden, en dit moer dan, bij bejaarde voorwerpen de reden van deszelfs verderfelijken invloed zijn, want, pag. 204 le-

zitijd, op eene zeer aanmerkelijke wijze in het oog vak.

sten wij: ,, eene eigenfoortige ontsalding det halve van dit teelvocht, aan de herfenen, s, of wel aan bijzondere zehuwen derzelve over-, gebragt, schijnt des ook de eerste oorzank " eens kankers te zijn!" Verre ondertusschen is het er af, dat deze stelling, eene ; door de ondervinding bevestigde daadsaak zijn zoude en zien met, waarom eene zoogenaamde arrabills, die op dien leeftijd, waarin de menses ophouden, om natuurlijke redenen, ammerkelijk vermeetderd wordt, waarom, zeggen wij, eene 200genoemde atrabilis, met de cacochymia, welke zij ten gevolge hebben kan, niet met hetzelfde regt onder de oorzaken, tot voortbrenging of ontwikkeling des kankers zou kunnen gerangschikt worden? en dan, laten wij onze bedenkingen over den vermoedelijken oorfprong van den kanker, voor eene volgende beschouwing bewaren! Dat het nu voldoende zij, als ter loops optemerken, dat de mogelijke reden, waar op de geboorte, of de uitbotting van den kanker, in den aangevoerden leeftijd van belde geslachten berusten kan, mag gezocht worden, in de aanmerkelijke verandering, in den omloop des bloeds, en in den meer en meer veranderden staat der vaste deelen, welke als dan plaats heeft. Eene meer dan gewone zwel 1) a

zwelling der borsten, bij eene suppressio mensum: en een nadeeligen invloed daaruit op den borstkanker oorspronkelijk, strekt misschien ten bewijze. Daarenboven schijnt de verhinderde aambeijenvloed, hoe vreemd ook, wel eens een scirrhus veroorzaakt te hebben (1), en, als dit waar is, wordt dan onze aangevoerde veronderstelling (die zeer gemakkelijk in een helder licht kan geplaatst worden) om die reden, niet meer waarschijnlijk?

(1) J. Voslaan, over de Klier Knoest en Kankergezw. pag. 11.

TWEE-

TWEEDE HOOFDDEEL.

Over de gebreken, welke met den kanker de meeste overeenkomst hebben, gelijk ook over derzelver onderscheidende teekens

Daar de ware kanker, gelijk wij gezien hebben, in deszelfs gevorderde tijdperken, zijne eigene en beslissende teekens heeft, zoodat hij zich daardoor in het oog des ervarenen, van andere ongemakken altijd genoegzaam onderscheidt, moet het, bij eene oppervlakkige beschouwing, eenigzins ondoelmatig schijnen, die gebreken te zien opnoemen, welke met dat geducht ongemak eenige overeenkomst hebben, alzoo, tot de juiste kennis eener zaak, toch wel niets meer gevorderd wordt, dan derzelver wezen en hoedanigheid, in alle omstandigheden. duidelijk te beschrijven en voortestellen, iets dat in het eerste hoofddeel, ten opzigte van het doel dezer verhandeling, misschien naar be-D 3 hoohooren geschied is. Intusschen leert de ervaring; zelfs den grijzen beöefenaar niet zelden, dat sommige gezwellen en zweren, in uiterlijken schijn en in eigenaardige toevallen, zoo vele overeenkomst met den kanker hebben kunnen, dat het uit dien hoofde, noodzakelijk is, dezelven met alles wat carcinoma heet, bedaard en ernstiglijk te vergelijken, opdat daardoor het kenschessende van den kanker, des te duidelijker in het oog valle! Het aanwijzen van zoodanige gezwellen en zweren, welke bij uitsluiting met den waren kanker, eenigzins overeenkomen, zal dus het onderwerp van dit hoofddeel uiemaken, terwiil wij, ter betrachting van de noodige bekorting en duidelijkheid, ons de volgende vragen zullen grachten te beantwoorden:

- 19. Welke zijn de gebreken die, in uiterlijke gedaante, met den besloten kanker, eenigzins overeenkomstig zijn?
- 2°. Welke zijn het, die den zwerenden of openen kanker het meest gelijk zijn? en eindelijk.
- Welke, onder deze, vertoonen zich op die plaatien, waar de verschillende kankersoorgaans worden aangetroffen?

EER-

EERSTE AFDEELING.

Over de gebreken, die, in uiterlijke gedaante, met den besloten kanker eenigzins overeenkomstig zijn.

Van al die gebreken, welke met den besloten kanker eenigzins kunnen vergeleken worden, onderscheidt zich de scirrhus of het knoestgezwel; en wanneer het waar is, dat de kanker daaruit deszelfs oorsprong akijd ontleent, hetiwelk ontegenzeggelijk meestal het geval is, dan zijn er voorzeker oogenblikken, dat het onderscheid tusschen het knoestgezwel en den daaruit voortkomenden kanker occultus, niet dan zeer moeijelijk kan worden aangewezen, terwijl het echter in den loop dezer verhandeling genoegzeam blijken zal; dat deze omstandigheid op de beslissende behandeling van eenen beginnenden kanker, van het grootste aanbelang is. Het is derhalve, om het belang der zake en om de gewigtige gevolgtrekkingen, welke daar mede in verband staan, dat wij, ten aanzien van het knoestgezwel, eenigzins wijdloopig zijn moeten, en alzoo, ondanks ons zelven, genoodzaakt wor-D 4 den,

den, voor een gedeelte in herhaling te treden, van hetgeen, door ons; keeds op eene andere plaats werd voorgedragen.

Door scirrhus verstaut men een gezwel van meerderen of minderen omvang, herwelk zich, met eene wratachtige hoedanigheid in de huid ontwikkelt, of onder dezelve, in het vetvlies (doorgaans in de klieren) gevestigd heeft, en deszelfs oorsprong dan eens aan bekende uiterlijke invloeden verschuldigd is, dan weder deszelfs bestaan verkrijgt, zonder kenbare oorzaken. Deszelfs eigenaardige of eigensoortige teekens zijn: 1°. dat het, in zijnen oorsprong, genoegzaam altijd, slechts op eene plaats in her ligchaam wordt waargenomen; 2°, dat het, in de huid zittende, voor zoo verre het zich uitstrekt. als een ligchaam met dezelve uitmaakt, en dus met haar kan worden opgeligt en verschoven > zoo als dat in de lip, in de wang enz. het geval zijn kan; 3°, dat het onder de huid in het vervlies, of in de eene of andere kliergevestigd, geer gemakkelijk kan worden verplaatst, even of een erwt, boon of noot, onder dezelve los, in het vetylies gelegen ware, terwijl de losliggende huid geene de minste tegennatuurlijke hoedanigheid vertoont; 4° dat het, op het gevoel aan den onderzoekenden vinger eene hardheid

heid aanbiedt, zoo als men in geene gezwellen der zachte deelen waarneemt; eene hardheid die aan steen of aan marmer volkomen gelijk is, zoodat de eerbiedwaardige grondleggers onzer kunst, en onder dezen Avicenna, aan hetzelve, den naam van skirrhos en sephiros gegeven hebben; eene hardheid eindelijk, die, in de meeste gevallen, eene gladde oppervlakte vertoont, zonder eenige oneffenheden; 5°. dat het voor den lijder meestal alleenlijk lastig zijn kan door eene zekere spanning der deelen. wanneer het in den oksel, de wang of lip aanwezig is, of door deszelfs zwaarte, wanneer het eenigzins aanmerkelijk groot, in de borst gevestigd is, en eindelijk 6°. dat het niet alleenlijk volstrekt geene pijn doet gevoelen, en geene jeukte of gloed veroorzaakt, maar dat het zelfs geheel ongevoelig en dikwijls, voor den gewonen indruk van weers-verandering, geheel onvatbaar is.

Zijn al deze verschijnselen nu aanwezig, waar en in welk gedeelte van het ligchaam, dan kenschetsen zij op eene duidelijke wijze het knoestgezwel, zoodat ten aanzien der diagnosis geene twijsel bestaan kan.

Het, gezwel zoo als wij het zoo even voorstelden, is dan nog altijd scirrhus en kan, blijkens

D 5

de ondervinding, als zoodanig, bij eene verstandige en doelmatige handelwijze, gedurende geheel het leven, zonder ongunstige verandering,
in het ligehaam blijven wonen, en het is daarom
dat het door vele ervarenen, ook niet zelden
onaangeroerd, of aan zich zelve overgelaten wordt,
maar, niettegenstaande dit alles, kent men het
knoestgezwel ook als eene tegennatuurlijke verondering der deelen, dewelke altijd iets kwaads
doet vreezen, en die, door welk eene oorzaak
took, menigwerf van deszelfs goede hoedanigheid in eenen besloten kanker verandert, zoodat
het alsdan, met eene luide stem, de hulp der
kunst inroept.

Wanneer nu teekent de scirrhus deze gewigtige verandering, dezen belangrijken overgang? is de vraag die wij dus doen, en zoo wij vertrouwen, op deze wijze beantwoorden kunnen.

Wanneer het knoestgezwel van deszelfs goede hoedanigheid verandert en den geduchten overgang dreigt, moet het noodwendig de verschijnfelen verliezen, waarvan wij zoo even gesproken hebben, en alzoo aan den waarnemer geheel andere teekens ter beschouwing aanbieden, — namelijk: dat het, in de huid gevestigd zijnde, zich in verschillende rigtingen uitbreidt en in het vervlies gelegen, meerderen omvang verkrijgt, en daar-

deurdoor de bedekkende deelen in eenen flate ran grootere spanning brengt, dan te voren; dat het deszelfs oorspronkelijke gladde oppetvlakte verliest, en met meer of min aanmerkelijke ongelijkheden of hoeken bezet raakt; das het, bij de minste congestie, naar de plaats waar het zich bevindt, (misschien door eene tijdelijke opzetting der omringende deelen) grooter schijnt, en daardoor meerdere strakheid en zelfs een gevoel van zwaarte veroorzaakt, welke omstandigheden, na het wegvallen der bijkomende oorzaken, weder trapsgewijze verminderen; dat het nu en dan, eenen inwendigen gloed doet gevoelen, of jeukte en tinteling veroorzaakt, en eindelijk pijnlijke scheuten of steken te weeg brengt, even of zulks door de prik van fijne naalden geschiedde, en welke gewaarwordingen zich, bij voorbeeld, van uit de lip tot in de wangen, en van uit de borst tot in de okselen en andere omringende deelen, uitstrekken. Zelden wordt de huid in den loop dezer verschijnse len, in een' staat van ontsteking gebragt, en ih het gezwel zelve, bespeurt men niets dat naar fluctuatie gelijkt.

Wij zullen niet behoeven te zeggen, dat al deze verschijnselen bewijzen, dat de scirrhus reeds werkelijk heest aangevangen in kanker over-

. .

reguan, of liever, dat hij reeds heeft opgehouden scirrhus te zijn en de kanker occultus. reeds werkelijk aanwezig is, zoodat alsdan geen oogenblik meer moet, verloren worden, om het kwaad op eene doelmatige wijze te bestrijden, niet door pailliativen, maar door heroïca die alleen vermogend zijn; door heroïca, die wij daarna noemen zullen. Genoeg toch is het, het kwaad in het verschiet te zien, om zich tegen hetzelve te. wapenen, en inderdaad! wij meenen dat verschiet genoegzaam duidelijk te hebben aangewezen, om zich tegen hetzelve aantegorden, en wij vertrouwen alzoo, dat het niet noodig zijn zal, den gevestigden kanker occultus te schetsen, te meer, daar wij zulks te voren reeds gedaan hebben. Het moest immers genoeg zijn, alleenlijk het knoestgezwel op zichzelven en deszelfs overgang tot kanker te beschouwen, en alzoo de mogelijkheid aantetoonen, om den goedaardigen scirrhus van beginnend carcinoma te onderscheiden. Bedriegen wij ons niet, dan is de lijn tusschen beide, misschien, eenigzins naar behooren getrokken en alzoo het doel getroffen.

Ook de kropklier-gezwellen verdienen, hoezeer minder dan de seirrhus, echter onze bijzondere aandacht, omdat zij zich op het veld onzer tegenwoordige beschouwing, dadelijk naast het

het knoesrgezwel voordoen, ja, zij hebben ieder op zichzelve, vooral wanneer zij op zekere plaatsen voorkomen, met den scirrhus, en in sommige omstandigheden, met den kanker occultus, zoo vele overeenkomst, dat het niet te verwonderen is, wanneer men, aan tumores fcrofulofi, wel eens een' verkeerden naam gegeven heeft. (1) Zij maken zich intusschen, wat derzelver wezen betreft, kenbaar, door een meer of min omschreven gezwel, dat, even als met den scirrhus doorgaans het geval is, in eene klier zime zitplatts heeft, en alzoo, in het vetvlies gevestigd is; een gezwel, dat meestal eene niet ruwe oppervlakte heeft, en aan het onderzoekend voelen, eene eigenaardige veerkracht verraadt, zonder dat het die hardheid vertoont, welke wijals karakteristiek in het knoestgezwel aanwezen: veelal zijn deze gezwellen niet zeer pijnlijk en' worden dikwijls, zoo niet altijd, met eene gezonde en losse huid bedekt, waarin men zelden verwijderde bloedvaten bespeurt, en deze natuurlijke staat van dat algemeen bekleedsel, (de

⁽¹⁾ Heister, heelk. ouderw. 1. deel, pag. 371. Platner, handl. tot de Chirurgie, 1. deel §. 276. Handel. van het Genootschap Serv. Civib. 4. deel pag. 57. et seq. en anderen.

finid) dourt steeds voort, zoo lang de uitzetting van het kliergezwel, tilet zeer groot, en er tevens geene ontsteking aanwezig is.

· Als algemeene eigenschappen van deze gezwellen, kan men overigens aanmerken; dat zij somwijlen spoedig omstaan en beurtelings vergrooten en verkleinen; niet op eene enkele plants, 200 als de scirrhus en de kanker, maar veolal in verscheidene deelen des ligehaams, en vooral aan den hals, en in de liesschen, enz. zich voordoen. Dat zij vooral eigen zijn aan den kinderlijken leeftijd (wanneer men den kan . ker, zoo als gezegd is, niet vindt) en aan een dachectischen en leucophlegmatischen toestand enz. en het is door al deze bijzonderheden, dat de overeenkomst met kanker occultus, geheel wegvalt, want, terwijl men in het wezen valt: het kropkliergezwei, de sangewezene eekens van feirrhus; als her gewoon beginsel van carcinome, met ontmoet, zal toch het eenzelvig beflasn van den befloten kanker, deszelfs marmerschtige hardheid en onvarbaarheid voor de minthe gunftige verandering; deszelfs langzaam onte staan en ontwikkeling; (veelal in eenen gevorderden leestijd) zonder dat kenbare verschijnselen van eenen ziekelijken staat des ligchaams, aanwezig zijn, moeten beschouwd worden, als reekens

kens die hem van scrosulense gezwellen geneogzaam onderscheiden. Alleen het kliergezwel in de borsten, op zichzelve bestaande, zou eene moeijelijke onderscheiding kunnen veroorzaken, maar wij zijn van gevoelen, dat de ware scrosula, al is het dan ook op eene eenige plaats, niet bestaan kan, zonder dat meer of min zigtbare en algemeene teekens, hetzelve kenbaar maken.

Het aangeboren vieeschgezwel is meermalen als zeer overeenkomstig mer carcinoma beschouwd. en men behoeft slechts de verhandeling van den verdienstelijken Van Gesscher, over de langdurige gezwellen, gelijk ook die van den geleerden Grashuis, over het knoest- en kreeftgezwel en anderen te doorbladeren, om zich daarvan te overtnigen. Zoo lang hetzelve echter in eenen fant van goedaardigheid verkeert, heeft er, mar onze gedächten, met den kanker geene de minste overeenkomst plaats, want, behalve dat het. vleeseligezwel doorgaans zeer naar buiten werkt, en zieh somwijlen, even als met een hals, bovende oppervlakte van het deel vertoont, mist het de eigenaardige hardheid, welke men als eene nicfluitende eigenschap in den besloten kanker altiid waarneemt, en wordt de overeenkomst, in andere omstandigkeden van het vleeschgezwel, en vooral in sene ontaarding of toenemendekwaadkwaadaardigheid van hetzelve, al eens grooter; dan wordt alle twijfel weggenomen, door de herinnering van de wijze, waarop het gebrek ontstond, en waarop het zich trapsgewijze ontwikkelde, eene herinnering, waarin men de beslissende overtuiging vindt, dat het te voren geen seirthus geweest, en dus, daarna ook geen kanker geworden is. (1)

Hetzelfde wat, wij van het vleeschgezwel gezegd hebben, is, zoo niet geheel, ten minste voor een groot gedeelte op de spek- en vetgezwellen toepasselijk, want, hoezeer zij zich almede in het vetvlies vestigen, en dus op een deel des ligchaams, waar het eerste beginsel van den kanker menigwerf ontstaat; hoezeer derzelver gedaante, vooral in den eersten aanvang, met carcinoma zeer vele overeenkomst hebben kan, hoezeer zij insgelijks doorgaans met eens, gezonde, en ligt verschuif bare huid bedekt zijn, en op het gevoel eene vastheid aanbieden, die dikwijls al zeer aanmerkelijk is, zoo

⁽¹⁾ Het behoeft geen betoog, dat wij alleen van den waren kanker spreken, die zich slechts in een enkel deel vestigt, en niet van zoogenaamde kankerachtige ongemakken, die op/tele plaatsen van het sigchaam in genen zekeren zin kunnen voorkomen.

is het er toch verre af, dat zij die hardheid zoude bezitten, welke men in den besloten kanker altijd zeker waarneemt. Wanneer zij in grootheid vervolgens toenemen, verkrijgen zij weldra een geheel eensoortig voorkomen, het welk alle twijseling ten opzigte van derzelver, ware hoedanigheid doet wegvallen.

De papgezwellen, het boongezwel en zeker, soort van goedaardige verhardingen, die door, eenige schrijvers van vroegere dagen, wel eens: met het knoestgezwel, of den besloten kenker vergeleken zijn, behooren, naar onze; gedachten, in denzelfden rang van de vet en spekgezwellen geplaatst te worden, en geven zelfs geene gegronde amleiding tot stellige vergelijking met earcinoma. Wij gaan deze derhalve en zoovele andere. van denzelfden aard, met stilzwijgen voorbij, daar wij geen' lust hebben en ook geene noodzakelijkheid zien, om, op het voetspoor van den naauwkeurigen Leurs (1), eene kleine verhandeling over de gezwellen te schrijven, met oogmerk om daardoor, de ware hoedanig. held van den kanker des te duidelijker te doen he het oog vallen. Ook den fungus haemato-

⁽i) Oper. Citat.

des (1) meenden wij, in deze verhandeling, onder de, aan waren kanker gelijkende, gebreken, niet te moeten opgeven, en wel 1°. Om dat deszelfs bestaan op eenen geheel anderen oorsprong, of een geheel ander beginsel berust; 2°. om dat de deelen, waarin dezelve huisvest, geenszins de gewone zitplaatsen van carcinoma zijn, en eindelijk 3°. om dat de toevallen en de teekens van dat belangrijk gebrek, ten eenenmaale verschillen met die van den kanker. De geleerde schrijver van boven genoemde verhandeling, schijnt zelf ook van een gelijk gevoelen te zijn. (2)

TWEEDE AFDEELING

Over de gebreken, die met den zwerenden of open kanker het meeste overeenkomslig zijn.

Wanneer de kanker in eenen staat verkeert a

⁽¹⁾ Zie waarn. over denzelven door Wardrop, vertaald door den Heer H. v. d. Hout, Amst. 1819.

⁽²⁾ Oper. Citat. pag. 2.

récistis verkrijgt, eenen staat, dien wij veronder stellen, in het vorige Hoofddeel met voldoende duidelijkheid beschreven te hebben, vertoont hij benige meerdere of mindere overtenkomst met verzworen of opengebroken gezwellen, of verzweringen, van eenen kwaden sard, en niet tegenstaande sommige van dezen, even 200 verwoestend en ongeneesselijk zijn als de kanker zelf, is het toch, en om de diagnoûs, en de daarmede verbondene indicatie, en om te doene prognosis, van geen gering belang, dat men de underscheidende teekens op eene zorgvuldige wijze aantoone.

Wij willen ons echter slechts bij de zoodanige bepalen, die bij uitsluiting van anderen, met den zwerenden kanker het meest gelijk staan, en ons als zoodanig in het algemeen voorstellen:

- a. De zwerende kropklier-gezwellen en
 - b. de zwerende vleeschgezwellen.

Eenige andere, welke men als meer planticulijk beschouwen moet, zal men van zelve, in de volgende afdeeling aantreffen.

De kropkliergezwellen, blijven, gehijk de ondervinding leert, niet altijd in dien flaat, waar-

E s

100

In wij hen met den bestoten kanker vergeleken helwen; zij worden integendeel, door bijkomende omstandigheden, of door de aanhoudende, en toenemende werking der eerste oorzaken, menigwers kwaadaardig, vergrooten op eene aanmerkelijke wijze; worden met eene wankleurige blaauwachtige huid bedekt, veroorzaken zomwijlen vrij ernstige pijnen, breken eindelijk open, en vormen alsdan niet zelden eene zweer, die eene belangrijke hoeveelheid van slechten etter nitwerpt, en met harde, losse, omgekrusde randen omgeven, of met singeus vleesch bedekt wordt.

Het zou welligt voldoende zijn, te dezer plaatse, als bij herhaling aantevoeren, dat zoodanige kropzeerige verzweringen, zich altijd op meer
dan eene plaats en doorgaans slechts in den
jeugdigen leestijd voor doen, en tevens op temerken, dat zij zich hier door, van den kanker apertus, genoegzaam onderscheiden, maar,
wij willen zels de tegenwerping maken, dat dit
niet altijd het geval is, en zels toestemmen,
dat het bedoeld ongemak, op zichzelve en bij
meerdere jaren bestaan kan; maar, in dat geval
is het toch te voren een bloot scrosuleus gezwel geweest, en de herinnering van hetgeen
het toen was, zal ongetwijseld op deszels ver-

an-

anderden staat een helder licht verspreiden, want, wij hebben toch gezien dat het oorspronkelijk kliergezwel, zeer veel van den besloten kanker afwijkt. Ook, nu het geopend is, en in eenen flaat van verzwering geraakt, voelt men den grond van hetzelve, nog altijd veel minder hard dan de hardheid van den omtrek des geopenden kankers is. Het veroorzaakt niet die eigen. aardige pijnen, die wij, als eigendommelijk bij den kanker beschreven; het werpt geheel andere en veel minder vochten uit, tast de omringende en nabijgelegene deelen minder aan, en verwoest dus op verre na zoo sterk niet; en dit alles moet dus zoo veel meer waar zijn, als de tumor et ulcus van dezen aard, op zichzelven bestaat; want dan moet de oorzaak, die dezelve schiep, veel minder sterk werken, dan wanneer het kliergestel meer algemeen wordt aangedaan. Men moge dus in de beöordeeling van dit gebrek voor een oogenblik twijfelen; eene oplettende vergelijking, zelfs met den voorgestelden scrofuleuzen zwerenden kanker. twijfeling weldra doen ophouden, en toediening van algemeene en plaatselijke middelen, die de ervarenis in deze als beproefd heeft sangewezen, zal spoedig het noodige licht ontsteken, om den besten weg, E 3

in de bedordeling en in de behandeling ;
volgen. (1)

Wat het vleeschgezwel betreft, wanneer het, zeo als wij hetzelve in de vorige afdeeling beschouwden, door de ontaarding van zijne zelfstandigheid, en door den nadeeligen invloed van afgelegene oorzaken openbreekt, en alzoo in een! staat van verzwering valt, zoo als men het op wele plantien beschreven vindt, of door ondervinding zelve ontmoetende, dan moet het ons niet verwonderen, dat dit gebrek, hetwelk alsden zeer verschrikkelijk worden kan, door velen met den woedenden kanker is vergeleken geworden. Zoo afgrijsselijk toch als deze laatste is, kan het geopend vleeschgezwel ook worden; want het vertoont dan, maar al te dikwijls eene verschrikkelijke zweer, die de scherpste pijnen verwekt; die eenen verharden wankleurigen omrek vertoont, welke door de voortdurende ontsteking steeds in hardheid toeneemt en met verwijderde bloedvaten bedeeld is. Her werpt dikwijls eene meer of min groote boeveelheid van fcher-

⁽¹⁾ Dat wil over deze gebreken, in deelen voortkomende, waar de kanker doorgaans ontstaat, misschien niet ten ooregte eenigzins anders denken, zal in de volgende afdeeling nader blijken.

scherpen ichor uk; vertoont veel al een sungus van belang, op deszelfs zwerende oppervlakte (een fungus die somwijle aan het mes en aan .de geschikste caustica tegenstand biedt.) en brengt het ligchaam, spoedig of langzaam in een zoodanigen ziekelijken staat, dat het door sluipkoortsen, verzwakking en door eene algemeene wanorde in de dierlijke huishouding als ware het, gesloopt wordt. Niemand zal ontkennen dat zoodanig gebrek op deszelfs hoogsten trap van kwaadaardigheid, niet dan zeer moeijelijk van den uitspattenden kanker te onderscheiden is: en wij worden zelfs tot de bekentenis gedrongen, dat het ons vele moeite kost de onderscheidende teekens van het vleeschgezwel, in deze aantewijzen, zoodat wij bijkans onze toevlugt zouden nemen tot de opmerking, dat die onderscheiding in de daad onnoodig is, daar het vleeschgezwel, zoo als wij het zoo even schetsten, even zoo doodelijk zijn kan als de kanker zelf. Wanneer wij echter de zaak met den noodigen ernst beschouwen, dan komen one de volgende gronden als de minst wankelbare voor, waarop men de beslissende teekens van het ongemak dat wij bedoelen vestigen kan. Zij zijn:

E 4

- 1º. Dat deszelfs begin en volgende verschijn: felen, met die van den besloten kanker, op verre na niet gelijk staan en
 - s°. dat de gewone zitplaatsen van het vleeschgezwel, niet die des kankers zijn.

Wat het eerste aangaat, dit is reeds voor een groot deel zoo wij meenen voldoende en duidelijk behandeld, en wij bedienen ofts daarvan, te dezer plaatse, slechts als van eene bloote herinnering, omdat de beöesenaar der kunst, zich, in de beöordeeling van het ontaard vleeschgezwel, niet ligtelijk bedriegen zal, wanneer hij zich van deszels vroegere gedaante, door herinnering, of door onderrigting de noodige kennis verschaft. Alles wat overigens hier op toepasselijk is, gaan wij thans met stilzwijgen voorbij, daar wij den lezer des aangaande verwijzen, naar die plaats, waar wij daar over gehandeld hebben.

Dat de tweede bijzonderheid de gewone zitplaats des vleeschgezwels, ten opzigte van het
verschil met den kanker, uit een onpartijdig
oogpunt beschouwd, van geen gering belang is,
hier van, meenen wij ons overtuigd te moeten
houden, want, hoezeer hetzelve zich wel eens
in, of in de nabijheid van den gewonen zetel
des

des kanker vestigt, zoo ontwikkelt het zich doorgaans aan de wangen, de oogleden, den schouder en de schaamdeclen; redenen misschien, waarom velen de situs cardinomatis, ook in deze
deelen gezocht hebben. Men moge dus dit gebrek, op die plaatsen, met den naam van kankerachtig of kankeraardig bestempelen, ware kanker is het niet, ten zij men bewijzen kan dat
alle kwaadaardige en ongeneeslijke gebreken der
zachte deelen, niet anders dan kanker zijn. (1)

Welligt zou men, behalve de aangevoerde gebreken, die, bijzonderlijk in derzelver gevolgen, naar onze gedachten met den verzworen kanker het meest vermaagschapt zijn, nog verwachten, dat wij ook de ontaarde vetgezwellen en de, dikwijls verschrikkelijke venerische en scheurbuikige zweren in denzelsden rang zouden geschikt hebben; dan, wij achten zulks onnoodig, daar wij meenen dat deze, door derzelver algemeene en bijzondere teekens, zich veel gemakkelijker, dan die waarvan wij spraken, van den kanker onderschelden, terwijl wij daarenboven, dezelve, met uitzondering van de vetgezwellen, in de volgende asdeeling zullen aantressen.

⁽¹⁾ Men zie overigens van Gesscher, Oper Citate, pag. 98.

DERDE APDERLING

Over de naar kanker gelijkende gebreken, voorkomende in die deelen, waar dezelve (de kanker) zich gewoonlijk onswikkelt.

X)

Daar wij in het vorig hoofddeel, de botsten, de lippen, de tong, den hals, en de
Baarmoeder als de gewone zitplaatsen van den
kanker hebben aangewezen, zullen wij dezelve
ook nu tot de voorname onderwerpen onzer beschouwing kiezen, terwijl wij, ten opzigte van
de borsten, daarmede het papgezwel, de lijmphatieke gezwellen, het kropkliergezwel, het
vleeschgezwel, de venusbuil en het zoggezwel
in verband zullen pogen te brengen.

Het papgezwel, dat zich in vele deelen des ligchaams vormt, vestigt zich somwijlen in de borsten en het ontbreekt aan geene waarnemingen, dat het meermaal voor kanker, daar ter plaatse werd aangezien. (1)

Wat deze gezwellen zijn, vinden wij, door der-

(1) Leurs op. Citat.

derzelver bekende hoedanigheid, niet noodig te beschrijven, alleenlijk willen wij herinneren dat zij dikwijle voor scirrhus begroet, en als zoodanig gedurende gehoel het leven kunnen gedragen worden, vergrooten zij echter op eene aanmerkelijke wijze; en worden zij daar door, gelijk ook door vreemde prikkeling in ontsteking gebragt, dan worden zij pijnlijk en wankleurig, breken eindelijk open en nemen dan ook wel eens eene kwaadaardige gedaante nan-Men onewaart intusschen in deze gezwellen nooit de hardheid van kanker noch de dreigen, de toevallen van denzelven, wanneer zij in aanmerkelijke vergrooting en ontsteking geraken, en alzoo zijn dezelve daar door, behalve door het gemis van vele andere teekens, van den kanker onderscheiden.

De lijmpathieke gezweilen der borsten, hoezeer op eene andere wijze ontstaande, en meermaal voor Cancreus gehouden (1), beschouwen wij uit het zelfde oogpunt als de papgezwellen, dat is zij missen de eigenaardige substantia marmorea Carcinomatis, en onderscheiden zich dus daardoor op eene kennelijke wijze

⁽¹⁾ Platner handl, tot de Chirurg. 1. deel §. 301, V. d. Har, geneça- en heelk, waarn. §. 73,

van den kanker. Wij veronderstellen zelfs dat zij menigwerf nog zachter althans niet zoo vast, maar veerkrachtiger zijn, dan de papgezwellen, daar de dunnere stof, waar door zij gevormd worden, hiertoe dadelijk aanleiding geest.

Het kropkliergezwel en het vleeschgezwel der borsten zijn in alles gelijk aan het geen door ons, in de vorige afdeeling te dien aanzien gezegd is, waarnaar wij ons zelven derhalve verwijzen.

Het is waar, in de bedoelde deelen des ligchaams, (de borsten) verdienen deze gebreken eene ernstige betrachtingt; dan wij gelooven, in het algemeen, daar van genoeg gezegd te hebben, om het met vrucht ook hier toepasselijk te maken.

De kropkliergezwellen en zweren, doen zich ook meest in de lippen, aan den hals en dergelijke voor, en in het vervolg spreken wij er dus nader over.

De venusbuil der borsten, die op zich zelve zeer zeldzaam is, kan niet dan door domheid, ten minste door achteloosheid of onvoorzigtige beoordeeling, met den kanker vergeleken worden; en wij zouden dezelve hier ter plaatse piet genoemd hebben, als men, in sommige heelkundige schriften daar van geen gewag gemaakt maakt had. Wij vinden het echter geheel overtollig, te dezen aanzien, in eenige bijzonderheden te treden, daar wij van oordeel zijn dat dit gebrek zich, en door plaatselijke teekens, en door algemeene syphilitique verschijnfelen, genoegzaam duidelijk kenbaar maakt.

Het zoggezwel eindelijk, moet op dit roogenblik bijzonderlijk onze aandacht bezig houden, omdat het in den zin, waarin wij het zullen trachten te bespiegelen, zich nergens anders dan in de borsten vestigt, en door vele mannen van groote onderscheiding, als eenen mogelijken oorsprong van kanker is opgegeven, en ook als zoodanig behandeld werd. (1) Wij willen het dus naar onze bedoeling, in deszelss wezen, kortelijk beschrijven, en dan onderzoeken of het in de daad eene vergelijking verdient, met waren kanker.

Door zoggezwel, verstaat men in het algemeen, meerdere of mindere knobbels en verhardingen, welke zich in de borst, of in de borsten eener zoogende vertoonen, en welke veroorzaakt worden, door eene ophooping van vocht

⁽¹⁾ A. G. Richter, medic. et chir. beobacht. 1. b. pag. 1. 2 en 7. en Sabatier, medic. operatoire. Hoogd. vert. 2. Th. pag. 285.

wocht in de melk of zogklieren. Door voorzigtige wrijvingen en het aanleggen van weekmakende pappen, gelijk ook door eene naarstige aanlegging van den zuigeling enz. verdwijhen zij menigwerf, of gaan in verettering over,
en genezen daardoor geheel, of laten eene hardheid na, die alsdan door de nablijvende uitzetting van de vaten der klieren, of door teruggeblevene zogdeelen, veroorzaakt wordt, en
het zijn deze lastige gezwellen, welke wij vooral
op dit oogenblik bedoelen, terwijl de eersten,
die bij de zooging ontstaan, gelijk ligtelijk te
begrijpen is, in geene aanmerking komen.

Hoezeer deze verouderde of teruggeblevene zoggezwellen, in de beoordeeling dikwhls zeer veele moeijelijkheid veroorzaken, en den kundigen wel eens in hinderlijke twijfeling brengen kunnen (1), bestaan er toch omstandigheden die het masker voor een groot gedeelte kunden opligten, en deze omstandigheden zijn het die hem, van den kanker geneegzaam onderstelijke hem, van de vrouw, dat zij de overblijfselen zijn van den tijd der zooging, 2°. dat zij almede eene aanmerkelijke mindere hardheid bezitten, dan het knoestgezwel of het carcinoma, 3°. dat zij zelden, zooglang

(1) Richter, beob. peg. 10.

lung als het knoestgezwel, zonder eenige Verandering of vergrooting gedragen worden, en dat zij nooit vergrooten zonder dadelijk pijne lijk te worden: 4°. dat die pijnen niet afwisselend zijn, zoo als bij den kanker; maar even als bij alle andere verzweringen aanhouden, en trapsgewijze hooger klimmen; en eindelijk 500 dat men met deze laatste verschijnselen aktijd eene toenemende ontsteking en, noe wel duistere, echter altijd genoegzame blijken van vochs gotving onuncer, alles wat op eene geheel and dere wijze, bij den kanker occultus worde waargenomen. Of deze gezwellen op eene andere wijze, door de werking van deze of geene vochtsverbastering ontaardende, immer den oorsprong aan den kanker kunnen opleveren, is eene vraag die wij niet geheel ontkennend durven beantwoorden. Wit outveinzen niet i dat wij het als niet geheel onmogelijk beschouwen, even zoo als het ons in andere gebreken, in de gewone zieplaatsen van kanker, niet onwaarschijnlijk voorkomt. De grouden voor deze onze gedachten, zuilen zich, in het vervolg, hier en dur, misschien nader, en als van zelve ontwikkelen. (1)

Da

⁽¹⁾ Hufelands, geciteerd Journ. 7. b, pag. 81 en volgende, 1802.

De lippen mesdienen als de zitplaktien van barcinoma enneyan vele gebreken die met das weesfelijk obgemak menigwerf eenen treffende overeenkomstchebben, als zoodanig ein het bijt zonder onze opmetkzaamheid; en het is daar! om, dat wij her noodig achten in deze eenige zins wijdloopiger in :: onze nafporingen te zijn:; dan wij anders, door zucht mar beknoptheid. wel zouden wenschen. Vooral is zulks noods zakelijk " omdat wij fommige gebreken, als ves nerische, kropzeerige en scorbutieke zweren; elders, flechts:oppeivlakkig beschouwder, om se ser dezer plantle, met meerdere zorgvuldinheid-te hehandelen. Zoo omflagtig ethter als anderen te dezen danzien waren , meenen wij niet te moeten zijn, en wij zullen dus eenvoudigt de lipharst, de wramchtige verhevenheid en de venerische kropseerige en scorbutieke ontwerde lipzweren, met dat gevorderde aandacht trachten te bespiegelen, terwijl wij bij herhaling opt den voorgrond plaatien ; dat sde ondervinding, door alle tijden heen, heeft doen zien dat de ware kanker, zich nimmer in de bovenlip gevestigd aheeft is en alle gebreken daaring voorkomende, derhalve, daar) mede riiee; dade-Bjik behooren vergeleken te worden.

In onze volgende redeneringen bedoelen wij

dus niet anders dan de onderlip, en het is over eenkomstig de door ons voorgestelde orde, dat wij, het eerste, de lipbarst tot het onderwerp onzer nasporing moeten maken, zoodat onze overweging eenigzins zal gewijzigd zijn, naar de vergelijking van het knoestgezwelennet den kanker occultus, en wel omdat wij van oordeel zijn, dat er een tijdstip bestaan kan, waarin de lipbarst, deszelfs nabijzijnden overgang in kanker, verraadt.

Even als op vele plaatsen van het ligchaam, door de werking van deze of gene inwendige oorzaak, meer of min menigvuldige bersten in de huid ontstaan kunnen, vooral wanneer uitwendige oorzaken, b. v. eene scherpe koude en dergelijke daartoe medewerken, even zoo kan zulks, in de lip het geval zijn, te meer, om dat derzelver uitwendig bekleedsel, zeer dan en teeder is.

In dat geval, en bij zoodanige oorzaken, is dit gebrek meestal van een zeer goedaardig voorkomen, zeer oppervlakkig, heeft geene harde randen en veroorzaakt weinig pijn en stramheid, zoo dat het, veel al, door de toediening van vochtverbeterende middelen, of door de besmering met eenen verzachtenden lipbalsem genezen wordt, of van zelve geneest, wanneer

neer de afgelegene oorzaken, als de werkende beginselen ophouden te bestaan, en de uitkomst, zoo wel als het begin leert alzoo, dat geenszins den oorsprong van kanker bevatten. Niet zelden echter gebeurt het dearentegen, dat de berst van geheel andere natuur is, en derhalve ook een geheel ander voorkomen heeft. Zij is als dan, somwijle in de dwarste uitgestrekt en neemt alzoo' de geheele dikte der lip in, terwijl zij tevens diep doordringt; zijeis omringd door eenen rand of omtrek, waarin men het eigenaardige harde van den feirrhus duidelijk waarneemt, en veroorzaakt, nu en dan, jeukte en sijn schierende pijnen, zoo als het knoestgezwel, dat eenen overgang in kanker dreigt, doet gevoelen, zoo dat, wat de beoordeeling en de behandeling betreft, de lipbarst in dien staat, uit het zelfde oogpunt als de scirrhus moer beschouwd worden, want geschiedt zulks nier, en blijft de heelkundige een koel aanschouwer, can dringt de barst in de zelfstandigheid der lip dieper en dieper in; verkrijgt hardere en dikkere randen, die spoedig op eene aanmerkelijke wijze van een wijken, en alzoo het oorspronkelijke ongemak op eene aanmetkelijke wijze vergrooten. Fellere pijnen in het gebrek zelve, en in den omtrek, doen zich verin worden verhard; de kliesen van de onderkaak worden nam eane of beide zijden vervolgens in dergelijken niekelijken flaat gebragt, en uit de diappewordene en uitgebreide zweer, beeft; eene eenheudende ondasing van scherpe etterkoffe; plaats, die somwijke door eene ligte bloeding words afgewisfeld, en welke bloeding, door het kangende vermogen van de genoemde etterkof, of door eene scheuring van de dieper gelegene deelen, bij eene onverhoedsche spanning van de lie vergorzaakt worde.

La die jongemek nu (naar ons gevoelen) al, of, geen kanker? Neen, zegt men, want deze neemt altijd vit eenen voorsfgaanden scirrhus desiglis agriprong: maar, wat is het dan, deer het den ongelukkigen lijder doorgeens door Resven, even of hij den kanker had? Was het van eenen venerischen, sconbutischen of seroinleufen aard; was het daardoor voorigebragt, of werd her, van eene uirwendige oorzaak afhankelijk, door die vochtsverbastering onderhouden of in dien verschrikkelijken faat van verergering gebragt, dan meest het immers einde-Lik voor de kracht van zoo vele vermogende specifica wijken, genezen, of althous in des-Fa zelfa

zelfs werking beteageld worden? Dar men bewijze wat, in alle gevallen, en in alle omstandigheden, de ware oorsprong van den kanker zij; dat men, zonder zich van weinig beteekenende magtiprenken te bedienen, doe blijken, dat bij nimmer anders, dan als het gevolg van het oorspronkelijk knoestgezwel ontstaan kan, zoo zullen wij toestemmen dat het gebrek, zoo als wij het zoo even voorstelden dien naam, den naam van kanker niet verdient. maar, zoo lang dit niet geschied, zijn wij van gedachten, dat zoodanige lipbarst, wel dadelijk kanker worden kan, of, zoo als wij haar zoo even beschreven, werkelijk is, en derhalve in dezelfde termen van behandeling valt als. wij. bij de beschouwing van den, in kanker veranderden scirrhus, hebben voorgedragen (1) Voor het overige willen wij gaarne toestemmen, dat er altijd meerdere zekerheid in de beoordeeling bestaat, wanneer de lipbarst een gevolg is van eene voorafgaande scirahense verharding, die de huid, bij derzelver ontaardinge doer bersten, maar, ieder ervarene beoefenaar der kunst. raadplege zijne eigene ondervinding, en hoe velen zullen er niet zijn, die den kanker labii

(i) Zie pagios 58 en volgende.

inferioris, zonder voorafgaande scirrhus, uit de, in den beginne schijnbaar goedaardige lipbarst, met al deszelfs verschrikkingen, zagen ontstaan? Dan, het is er inrusschen verre af, dat wij alle lipbarsten wit dit oogpunt beschouwen. Immers zeiden wij vroeger, dat zij dikwijls gemakkelijk genezen; en al gebeurt dit niet zoo gereedelijk, dan wijken dezelve toch vroeg of laat in derzelver verdere ontwikkeling voor de kracht der middelen, die, overeenkomstig haren vermoedelijken oorsprong, worden aangewend. Is er vochtsverbastering in 't spel, dan draagt het gebrek daarvan veelal de teekens, het zij algemeene of plaatselijke, en deze laatste zijn: de mindere bijzijnde hardheid; de paarsachtige kleur der lippen; de zachtere randen; de witte omtrek der zweer enz. als zoo vele bewijzen van het bestaan eener scheurbuikige, kropzeerige of venerische onwarding.

De wrat, veelal zeer eenvoudig en goedaardig, is, in het tegengelteld geval, in alles gelijk aan den berst, en wij meenen dus te dien aanzien in geene bijzonderheden te moeten treden. Wij gelooven dat ook zij, door eene bijzondere ontaarding der deelen, en door den invloed van eigene ontaardingen van algemeene ootzaken, dat geene worden kan, wat wij ver-

F 3

Digitized by Google

on-

onderstellen, dat kanker is, derhalve genoeg hier van!

De lip is voor het overige ook niet zelden, de zitplaats van scheurbuikige , kropzeerige en venerische gezwellen en zweren. Deze zijn, wat de bersten betreft, volkomen gelijk aan die, welke wij, op pag. &g. et seq. hebben voorgesteld, en onderscheiden zich ook dan, door derzelver teekens, die, zoo wel algemeen, als plaatselijk zijn kunnen, van den waren kanker; maar zij kunnen, voor al de scheurbuikige en venerische, tot eenen staat van verergering en kwandaardigheid overgaan, zij, met den verzwosen lipbarst zoodat bij eene oppervlakkige beschouwing, volkomen gelijk staan en dus met den waren lipkanker eenigzins overeenkomen. Moeijelijk is het dus om het verschil, dat met betrekking tot deze. in vergelijking, met den kanker plaats hebben kan, aantewijzen, iets herwelk in sommige gevallen zelfs ommogelijk is, vooral wanneer offze gedachten, wegens het bestaan van kanket venereus, scorbuticus en scrofulosus niet geheal ongegrond zijn, als een scirrhus, door genoemde vochtsverbasteringen; in kanker kan ovengaan; waarom zou het dan onmogelijk zijn, dat venerische, scorbutische en scrofuleuse gebreken der

der lip door eene plantfelijke desorganisatie en eene moeijelijk te begrijpen verandering der dearin stilltaande, of trager omloopende vochten of door eene algemeene aanleiding in kanker veranderen kan? en is dit zoo, dan zullen zij door zekere eigenaardige teekens, bewijzen kunnen, wat de eerste, of aanleidende oorzaak van derzelver aanwezen is. (1) Dan gelijk de linbarst, al is dezelve al eens aanmerkelijk verergerd, dikwijls genezen wordt door doelmatige middelen, die de oorzaak dier verergering bestrijden, zoo is zulks insgelijks her geval met de gebreken, waar over wij thans handelen, en wien zou het onbekend zijn, dat mercurialia, antimonialia en antiscorbutica, veelal genoegzaam zijn om aan het oogmerk te voldoen. Natuurlijk hebben zij dan het voorkomen van kanker in het geheel niet, en zij onderscheiden zich alsdan daarvan, door de mindere en andere soort van pijn; door de witte eeltachtige en zochte randen, enz. enz.

De tong wordt, hoezeer meer zeldzaam, echter nu en dan, even als de lippen, door gebreken getroffen, die in de gedaante van gezwellen of zweren zich voordoen, en welke ook

(1) Zie pag. 85 en volgende.

F 4

ook meestal, aan eene venerische scorbutische, of verouderde scrosuleuse oorzaak derzelver aanwezen kunnen verschuldigd zijn; of zij zijn van uitwendige oorzaken as hankelijk, gelijk dit, in het eerste hoofddeel dezer verhandeling, gebleken is. Men hebbe dus te herzien, wat wij te dezen opzigte gezegd hebben, ten einde ons alzoo voor herhaling te beveiligen.

De hals is de gewone zitplaats van scrostuleuse gezwellen en verzweringen, vooral in den jeugdigen leestijd, en is, misschien door den hardnekkigen aard dezer gebreken, door meenig heelkundigen, als den niet ongewonen zetel van den kanker beschouwd: en dat het bovenste gedeelte van denzelven, even beneden de onderkaak, door dat vreesselijk ongemak (als het gevolg van lipkanker) kan getroffen worden, gelooven wij, even zoo wel als wij ons overtuigd houden, dat eene glandula fubaxillaris, door de woede des kankers, kan worden aangetast, wanneer de kanker mammarum, reeds zeer kwaadaardig geworden is en tot de klasse der kropzeerigen behoort, of, te laat, door het mes is weggenomen; althans, wij hebben den kanker, deszelfs geducht geweld, met een dadelijk gevolg, in de onderkaaksklieren van eene zijde, zien uitoesenen, nadat de onderlip daardaardoor, in eenen hevigen graad te voren was sangetast. Alleenlijk in zoo verre gelooven wij dat de kanker zich aan den hals vestigt, maar niet, dat hij zich, daar ter plaatle, na eene voorafgaande scirrhus, immer oorspronkelijk ontwikkelt. (1)

De baarmoeder eindelijk, wordt, overeenkomstig de ervarenis, meermalen aangedaan door gebreken, die men insgelijks met den naam van
kanker bestempeld heest, en daar men dezelve
doorgaans, voornamelijk door het gevoel moet
nasporen en onderzoeken, is het niet te verwonderen dat men, te dien aanzien, meermalen gedwaald heest (2).

De vleeschgezwellen of sponsachtige uitwassen en de venerische, gelijk ook kropzeerige
ontaardingen, behooren, in vergelijking met carcinoma, van dat deel (de uterus:) slechts onze aandacht naar zich te trekken, want, alle
anderen, zoo als polijpi etc. vallen geheel en
al buiten de termen van vergelijking.

Wat het vleeschgezwel of uitwassen van dien aard aangaat, deze mogen, in het begin van derzelver bestaan eenigen twissel te weeg brengen,

er

¹⁾ Men zie pag. 53. en volg.

⁽²⁾ Leurs oper. Cit. psg. 144. en segg.

en de vrouw een gevoel van zwaarte, gelijk ook eenige pijulijkheid doen ontwaren, die cenigen grand tot ongerustheid vercorzaken kunnen, swelden echter nemen dezen, eene hoedanigheid ann, die zich aan het gevoel des onder zoekenden vingers, vrij duidelijk als eene vleeschachtige wiefparring kenschetst, en alle onzekerheid wordt verbainen, wanneer het gezwel grooter wordt, meer mear heneden zakt, en, zoo als menigwerf, gebeurt, tot aan den mond der vagina, of buiten denzelven sich vertoont. Laar met het gebtek eene buitengewoone kwaadaardigheid gepaard gaan; laat, door bijkomende omstandigheden, eene toenemende verergering geboren worden, nimmer heeft het de teekens ven cercinoma, die zich, gelijk wij toonden, op eene geheel andere wijze en met geheel andere verschijnselen doet kennen (1).

Met de veranderingen welke de uterus of derselver hals, door den invloed van venerische aandoeningen ondergaat, behoeven wij ons niet in het breede bezig te houden, want, hoezeer het collum uteri, daar door, op eene aanmerkelijke wijze kan onmarden, zoo biedt de algemeenheid der kies, de ondubbelzinnigste bewijzen van derzel-

(1) Zie pag, so en volgende.

zelvet behian j. voorhamelijk door hate phatselijke werking op de de genitalia, asn. Wordt de utetus echter door scrofula: getroffen, het geen, helas! niet zelden het geval zijn kan, (1) den bestant etc. in de besordeeling van den waren aard des geboeks, meerdere duisterheid, voorid wanneer de forofula, als de vermoedelijke ourzaak des gebreks, zich, door geese algemieene teekens verrendt, 200 als dit in den vergeverderden leefoijd doorgaans het geval is. Immees bepealt de scrosuleuse zwelling en verharding zich niet altijd tot het voelbaar gedoelse der baarmoeder. Zit vervoezaakt meer of min belangrijke ptinen, vooral in de lenderen en in de liezen, en werpe, in den vergevorderden flant, een vocht uit, hetwelk dikwijls van een scherpen en stinkenden aard is; terwijl zich, op eenen hoogen trap van verergering, vroeger of later, bij eene gestoorde werking der buiksingewanden, de gevreesde sebris tiectica, met alle hare gevolgen doet kennen, die de kracken weldra verteert, en het reeds verzwakte gebouw des ligchnams, spoedig doet instorten.

Wat

⁽¹⁾ Van der Hahr, Heelk. Waarn. 5. #3. "

Wat is nu het onderscheid tusschen dit gevreesd ongemak en den kanker? In de gevolgen besnati er geen onderscheid, (want de eene ziekte ik, onder den loop van genoegzaam dezelfde toevallen, even zoo doodelijk als de andere) als de weldadige kunst, door geene algemeene middelen hulpe weet te bieden. Maar; in het wezen of in de uiterlijke hoedanigheid van de ziekelijke baarmoeden, wordt men zemig onderscheid gewaar, dat is: men ontdekt in den kaiker, meerdere en eigenaardigere hardheid, thin in scrosuleuse ontaardingen. In het eerste geval is de mond der uterus, met knobbelachtige verhevenheden bedeeld, die aan dezelve, in het klein, de gedaante van eene bloemkool geven, en de vagina, meer of min in den ziekelijken stat der uterus deelende, is, op eene wijze samengetrokken, dat de vinger, bij de inbrenging, zich, dikwijls met een zeker geweld, door dezelve moet heendringen.

De ontlasting van ichoreuse stof door de vagina, is bij den kanker, ook sterker, dan bij scrosuleuse ontaardingen; dan, hoe dit ook zij, beide gebreken zijn, zoo als boven gezegd is: nloorgaans, ja altijd, doodelijk, en veelal is derzelver onderscheiding voor den ongelukkigen van wei-

Digitized by Google

weinig nut. Ook komt het ons niet onmogelijk voor dat de scrosula, die zich in de uterus vestigt, even zoo wel kanker worden kan, als in de lippen, en wel om redenen die wij vroeger hebben opgenoemd.

DER-

DERDE HOOFDDEEL

Over de vraag, of de kanker altijd, als uit eene algemeene ongesteldheid des geheelen ligchaams voortkomende, moet beschouwd worden, dan, of dezelve, somtijds alleen plaatselijk zijn kan?

Ook over deze hoogstgewigtige bijzonderheid, waarop de beöordeeling over, en de behandeling van den kanker, voor een gedeelte behoort te berusten, heerscht nog altijd vele onzekerheid, en hoezeer de ervarenis te dien aanzien; de denkbeelden van de beste schrijvers des tegenwoordigen tijds, eene meerdere een: stemmigheid schijnt gegeven te hebben, (1) is het er toch verre af, dat dezelve eene en dezelsde strekking hebben zouden (2).

Als

⁽¹⁾ Bell, Sabatier, Richerand, Lassus etc. oper. citat.

⁽²⁾ Hippocrates, Magazijn I. c. Richter anfangs gt. der Wud. arzenijk. th. 1. p. 285. en auderen.

Als wij dus de verschillende gévôciens over den oorsprong van den kanker, van dien geduchten geesel des menschdoms, in ons geheugen roepen, en de namen ons daar bij voor den geest zweven, van Celsus, Galenus, Avicenna, Vesalius, Paré Paracelfus, Willis, Etmuller, de Gorter, Soemmering, Leurs, en van andere beroemde fehrijvers van vroegere en latere dagen met al hunne meer of min gegronde veronderftellingen, dan in waarheid schrikken wij terug, van het denkbeeld, van nieuwe hispothesen, terwijl wij hulverig worden om den sluiier aanteraken, waarmede de natuur ook in deze, hare belangrijke geheimen verbergt! Dan, onze denkbeelden een opzigte van dit gewigtig punt; hoe zwak dan ook, mogen wij echter niet verbergen, en waarom zouden wij hen ook met geene bescheidenheid mogen voordragen? Vrees van verkeerd te denken, en in het openbaar ee spreken, is, voor de uitbreiding der wetenschappen wel eens nadeelig! dan ter zake:

Dat de kanker deszelfs oorsprong of ontwikkeling van eene algemeene oorzaak, uit eene zoogenaamde diathesis of dispositie daartoe, in het ligchaam ondeent, hebben vroegere en latere schrijvers, vooral pogen te bewijzen, door het onastaan van de beginselen des kaakers, zonder

de kenbare werking eener uitwendige oorzaak; door den hardnekkigen tegenstand, die dezelve aan de plaatselijke behandeling biedt, en, wanneer men hem tracht uitteroeijen, door deszelfs hernieuwing op de plaats, waar hij te voren bestond, of, in meer of min afgelegene deelen van den omtrek (1). De groote waarschijnlijkheid aannemende; dat zekere ontaarding der vochten (die in de Chemische vermenging van dezelve te zoeken zij, en die, volgens sommigen, aan een overwigt van zuurstof; door anderen aan eene zoogenaamde cacochymia atrabiliaria; aan eene ontaarde lympha enz. moet worden toegeschreven) daarvan de oorzaak zij, en, zich op de beste natuurkundige gronden overtuigd houdende, dat zoodanig een verbasterde vochthoop, of eene ontaarding van afgescheidene vochten, eene ziekelijke verandering der vaste deelen moest ten gevolge hebben; gevolgen die in de zenuwen en watervaten plaats hebbende, als van zelve geheel het organismus moeten aandoen: moest het ontstaan van den kanker worden toegekend, aan de mogelijkheid, dat de ontaarde vloeistoffen, in de fijnste vaatjens van het dier-

⁽¹⁾ Leurs op. Chat. van Gesicher Heelk. Mengelftoffen, en hedend. oefenende Heelkunde, etc. etc.

dierlijk zamenstel, deszelfs vermogen tot het vormen van eene zekere foort van coagulum zoude ontwikkelen, of door het maken of veroorzaken van eene tegennatuurlijke prikkeling, eene uitstorting of ophooping van plastische lympha ten gevolge hebben, welke dan den grond leggen moet, tot die ziekelijke verandering en organische ontwikkeling van sommige vaste deelen, welke men onder den naam van gezwel, wrat, berst en dergelijke, niet zelden als het eerste begin van den kanker aantreft. Een klein onmerkbaar stipje, als de eerste aanvang van het wezen dier verandering is genoeg voor het begin van het vreesselijk kwaad; genoeg om eene plaatselijke wanorde te veroorzaken; eene tegen natuurlijke ontwikkeling daartestellen, en den zaadkorrel te strooijen, die, doorgaans vroeg of laat, deszelfs geduchte uitbotting verkrijgt, maar eene wanorde die echter altijd, als het punt geteekend staat, waar het begin des bedoelden kwaads tot later tijd gehuisvest wordt, en zich daarna, of door zichzelve, of door den invloed van bijkomende oorzaken, in deszelfs heillooze' kracht ontwikkelt. Dezelfde oorzaak intusschen. die reeds op het bedoelde deel (en dit 'is doorgaans klierachtig en bij uitstekendheid met vele varen en zenuwen bedeeld, en dus vatbaar voor G

cene ziekelijke verandering) gewerkt heeft, blijft derzelver nadeeligen invloed bij voorduring hiet alleen plaatselijk, maar ook algemeen uitoesenen: en daar men geene ontaarding van den vochthoop denken kan, zonder eenen tegennatuurlijken toestand der vaste deelen in het algemeen aantenemen, en men dieu veranderden staat der solida wederom moet aanmerken, als eene vermogende oorzaak om de fluida van derzelvet natuurlijke hoedanigheid te doen afwijken, (1) 200 moet de veronderstelde algemeene oorzaak, van de plaasselijke werking des kankers daardoor zoodanig vermeerderen of versterken, dat het product daarvan (de kanker) trapsgewijze toeneemt, zoo als wij hem, in deszelfs verschillentijdperken en hoedanigheden beschreven bebben.

Uit dit oogpunt de zaak beschouwende, aarselen wij ook niet, den eersten plaatselijken
oorsprong, of het ontwikkelingspunt des kankers, in verre de meeste omstandigheden, uit
dat beginsel asteleiden, zonder dat wij in staat,
zijn den waren aard dier vochtsverbastering, met
den juisten naam te bestempelen, of derzelver
ziekelijken en nadeeligen invloed duidelijk voor-

(1) Hufeland, Pathogenie, pag. 129. Jem 1795.

téstellens Wij weten, ja, dat het vocht, hets welk men doorgaans in den boezem van den scirrhus vindt; deszelfs waren aard, door het tood verwen van de blaauwe kleuren des plantenrijks verraadt, en het bloed dat uit kankerachtige deelen vloeit, veelal deszelfs zoogenaamde atrabiliarischen aard bewijst, maar, wie zal tene algemeene vochtsverbastering in hoedanigheid gelijkstellen, met het vocht dat men in den scirrhus vindt? Wie zal uit plaatselijke verschijnselen, altijd algemeene gevolgen trekken? Wie zal aan het bestaan eenes dierlijken wezens kunnen denken, waarin vochten rondlopen, zoo als men in den kanker occultus vindt? Neen, eene cachexie en wel eene zoodanige die in aard en tritwerking van alle anderen onderscheiden is kan de werkende en de opwekkende oorzaak zijn, maar, om dezelven met den waren maanz te noemen, dit zal welligt altijd onmogelijk blij-De uitwerking intusschen, zoo als wij die voorstelden komt ons in al hare schakeeringen, zoo verklaarbaar voor, dat wij meenen haar, geheel als natuurlijk, te mogen aans merken.

Dan te regt vraagt men, waarom, als de oofzaak dan algemeen is, als een zoo verbasterd vocht door het ligchaam stroomt; waarom ver-G a soont toont de kanker zich dan, meest altijd steches met een eenig plaatselijk verschijnsel, in zijnen oorsprong? Waarom, als er eenmaal eene plaatselijke werking bestaat, volgt dan de ontwikkeling niet altijd, daar men scirrheuse verhardingen, die toch (zoo als wij reeds bij herhaling aanmerkten) voor waarschijnslijke beginselen van kanker moeten gehouden worden, somwijlen zonder nadeelige veranderingen, langen tijd ziet dragen?

Wat de eerste vraag betrest, moet men toe. stemmen, dat dezelve bij eene oppervlakkige beschouwing moeijelijk te beantwoorden schijnt: dan wanneer men de ondervinding raadpleegt, dan vinden wij, in vele omstandigheden eene voldoende oplossing. Immers kiest de natuur, in de plaatselijke werking van eene algemeene oorzaak, dikwijls éénen weg. Het kankergif leidt zij, om met Leurs te spreken (1) niet zelden, in eene klier af. Hier in geat zij geregeld voort, tot zoo lang het beleedigd deel geenen weerstand meer kan bieden, als wanneer de kanker doorgaans geweldig uitbarst, en zijn besloten gif, aan de naastgelegene deelen mededeelt enz., en zoo doet de natuur ook op eene an.

^{&#}x27; (1) Oper. Cortes pag. 184.

andere wijze menigmaal, bij voorbeeld in de lues; in het scorbut en dergeltjke. Ook in deze gevallen is de werking meestal plaatselijk, hoe zeer de oorzaak algemeen is.

De tweede vraag komt ons voor het best beantwoord te kunnen worden, door de opmerking dat vele smetziekten, dikwijls zeer langzaam, op plaatselijke deelen werken, niet tegen! flaande het bewezen is, dat de oorzaak daarvanin eenen verbasterden vochthoop eh in eenen algemeenen ziekelijken toestand der vaste deelen gevestigd is. Alle tijdperken van het leven daarenboven zijn, zoo als wij vroeger zagen, blijkens de ondervinding, voor de ontwikkeling van het kwaad, niet even gunstig, waht, behalve dat eene verandering in den omloop, door de jaren geboren wordt, en de vaste deelen, daar door tevens, eene belangrijke verandering ondergaan en alzoo omstandigheden veroorzaken, die voor de ontwikkeling van den kanker, zeer voordeelig zijn, zoo brengen de, aan zekeren leestijd bijzonder eigene, dristen, en gemoeds aandoeningen van verschillenden aard, 200 als droefheid, toorn, gramschap enz. het hare toe Ook kan de aanleidende oorzaak vooral in het begin, in hare werking of gevolgen, door eene goede geneeskundige behandeling en besturing wor- G_3

worden onderdrukt, en, wie zal daaman twijfelen, die in aanmerking neemt, dat de oorforong van den kanker, dikwijls zeer gecompliceerd is, en, door eene rachitische, luetische, venerische en scorbutische werking, in zijne toevallen en verschijnselen zoo wel gewijzigd, als bevorderd worden kan? en het sal wel geen betoog behoeven, dat al deze ziekelijke eigenschappen, door eene gepaste levenswijze en het opvolgen van verstandige geneeskundige voorschristen, kunnen weerstreefd en op eene aanmerkelijke wijze onderdrukt worden; omstandigheden alleen, waaraan men, in sommige gevallen, de trage ontwikkeling des kwaads kan toeschrijven. Het aanwezen van seierbus daarenboven, moet men niet altijd aanzien, als het onbetwistbaar pleatselijk product van eene inwendige kankeroorzaak. Neen, het is dikwijls niet meer dan het punt, waarin zich het carcinoma gewoonlijk ontwikkelt.

Maar hetgeen wij tot hier toe gezegd hebben, berust slechts op eenen bespiegelenden grond, en met het boogste regt zou men aan de juist-heid der gemaakte gevolgtrekkingen kunnen twijfelen, als dezelve, van eene duurzame ondervinding, geene voldoende kracht ontleenden. Dan wij zeiden, dat de veronderstelling van de

algemeene oorzaak des kankers vooral berust, op den hardnekkigen tegenstand, dien het kwaad altijd, althans in verre de meeste gevallen, aan de beste plasts middelen biedt; en op zijne hernieuwing op deszelfs oorspronkelijke plaats, of in meer of min afgelegene deelen, wanneer men poogde de uitroeijing te bewerken; en waarlijk, de treurige ondervinding bevestigt deze waarheid 200 menigmaal, dat wij daaromtrent geene bewijzen, uit de ervarenis van anderen, of uit onze eigene ondervinding zullen behoeven aantevoeren. Wanneer dit (de hernieuwing van het kwaad) dus het geval is, moet men het denkbeeld van de plaasselijkheid des kankers vaarwel zeggen, en zich overtuigd houden dat eene algemeene ongesteldheid des ligchaams, als het werkend beginsel van het gebrek, de oorzaak van deze treurige te leur stelling is, ten zij men gelooven moge, dat de hernieuwing van den kanker, wel eens van het ontijdig bieden van hulp afhankelijk ware, of van eene gebrekkige uit, roeijing, zoo dat een onopgemerkt gedeelte, hoe gering hetzelve ook zijn moge, betwelk aan het bijuniddel, of aan het mes ontsnapte, het zaad van het herboren gebrek kan geweest zijn, of eindelijk dat eene ziekelijke toestand der vaste deelen, in den omtrek van de zitplaats des kan-G 4 kers.

kers, de uitroeijing vruchteloos maakte. Maar, men ziet de plaats, waar de kanker te voren huisvestte, dikwijls volkomen en met een goed likteeken genezen en het kwaad dan, na eenen korten of langen tijd, wederom op eene andere plaats ontslaan en als dan, met een groot geweld voortduren, te midden van verschijnselen, die een ruimer gebied en dus eene groote algemeenheid kenschetsen; en hoe kan het anders, of deze omstandigheden moeten het denkbeeld aan eenen inwendigen oorsprong aanmerkelijk ondersteunen, ja in een helder licht stellen.

Dan hoe zeer wij, in het algemeen, den oorsprong des kankers uit dat oogpunt beschouwen, en vele voorname mannen van een gevestigd gezag ons de beste gronden daar voor aanvoeren, zoo zoude men, naar ons gevoelen, toch re ver gaan, om zulks altijd en onvoorwaardelijk in alle gevallen als bewezen aantenemen; want, behalve dat sommigen waar onder de beroemde Camper en Pijrhille, het plaatselijk beflaan van den kanker in zijnen oorsprong hebben pogen aantewijzen, heest men toch niet weinige voorbeelden van gelukkige genezing, door de toepassing van behoorlijke plaats middelen. (mes en bijtmiddel); genezingen, die bij cene algemeene oorzaak niet wel te denken zijn.

zijn. Wij willen dus bij de mogelijkheid van eenen plaatfelijken oorsprong van kanker, voor eenige oogenblikken blijven stilstaan en pogen te doen zien dat gelijk het ontstaan van carcinoma, nit eene algemeene oorzaak in de meeste gevallen meer dan waarschijnlijk is, ook de aanleiding van eene ontwikkeling des kankers somwijlen plaatselijk zijn kan. Toetsen wij tot dat einde in de eerste plaats de aangevoerde gronden, voor het eerste gevoelen, en onderzoeken wij onpartijdiglijk, war daar op kan worden afgedongen.

Wij hebben op pag. 121. gezegd, det een der bewijzen, voor de algemeene oorzaak van het bedoelde kwaad berust, op het ontskan van hetzelve, zonder eenige kenbare oorzaak; maar, hoezeer dit, in de meeste gevallen waar zij, zoo is zulks echier niet altijd het geval, en het Ontbreekt aan geene voorbeelden, dat uitwendige beleedigingen van eenen meer of min be langrijken aard, de gelegenheid gevende oorsaken geweest zijn, terwijl zulks ook niet onmo. gelijk was, in die gevallen, waarin men zich niets van eene dergelijke oorzaak herinnerde. Drokking die nier altijd pijnlijk is; buitengewone bewegingen van het ligchaam, het zij plaatselijk, het zij algemeen; werking van hitte G 5

Digitized by Google

en

en konde; wrijving en prikkeling van gevoeljge declen, kunnen alle, als zoo yelo gorzaken werken, waar door plaatfelijke disorganifatien geboren worden, die dan ook in het vervolg de gaden van het kankergif in zich kynnen bevattena (1) Zoo kunnen wratten en bersten in de lipi en verhardingen, die in de borst van den bijd der zooging daggeekenen; klieren welke door dennindruk van her kropzeer ontaard gebleven zijn, en andere deelen, die door lues en scorbus, als anderzins, van den muurlijken staat zijn afgeweken, de toevallige zieplaatsen van den kanker worden; want, wanneer in de wochsen de oorzaak daar van aanwezig is, hoe mogelijk is het dan niet, dat deze, in de vaste ontsarde selfstandigheid dier deelen, en vooral in de kliepen door eenen omloop, die dan nasupplijk, vertraagd moet zijn, (2) eenen nog meer

(1) Men zie dat gedeelte dezer verhandeling waarin eger de verschillende kankersoorien gesproken is.

⁽²⁾ De vertreagde omloop, zelfs van niet verbasterde vochten, moet men als eene vermogende oorzaak
van derzelver verandering (die in den bedoelden zin
als nadeelig moet geacht worden) beschouwen. Niet
atleenisk in ziekelijke omstandigheden, maar ook in
den gezonden staat is zulke waar. Men herinnere
gich slechts, wat onder anderen de beroemde Richerand.

verderselijken aard verkrijgen en eenen meer schadelijken invloed uitoesenen zal, en alzoo daar in den grond leggen, tot eenen kropzeerigen scorbutischen en venerischen kanker, iets hetwelk misschien, niet geschied zou zijn, als de plaatselijke verandering der solida, als geene opwektende oorzaak gewerkt had; en men kan het alzon door deze redenen als mogelijk beschouwen, dat ook het beginsel des kankers, in sommige gevallen, door plaatselijke oorzaken gehomen wordt, gelijk onze eigene ondervinding en de ervarenis van anderen ons zulk geleerd hebben. (1)

De hardnekkige tegendand, dien de kanker, aan de beste plaatsmiddelen, of plaatselijke behandeling, meest altijd biedt, is, op zich zelven, ook niet vermogend om het pleit over het geheel te voldingen, sen voordeele van hat denkbeeld eener algemeene oorzaak des kankers, want hoezeer wij bekennen moeten, dat het juiste plaatsmiddel, in het algemeen, sot heden

rand, in zijne voortreffelijke Phijsiologie zegt, wegens

de verandering, die her aderlijk bloed in de viscera abdominalia en in het Sijsthema Portarum ondergaat.

⁽¹⁾ Murfinna Journ. für die Cher. eng. Efte band gde fink, pag. 140 en volgende.

nog niet gevonden is, zoo is het toch nog niet geheel bewezen, dat zulks, in alle gevallen van kanker het geval is. Vele andere gebreken daar en boven, die wel degelijk, van eene welbewezene uitwendige oorzaak afhanklijk zijn, weerstreven menigwerf, de toepassing der meestvermogende plaatsmiddelen, daar zij door derzelver zonderlinge organisatie, of door de ontaarding der deelen, waarin zij gevormd zijn, voor alle gunktige verandering onvatbaar bevonden worden; terwijl zij, ook wel door den ziekelijken toestand des ligehaams kunnen worden onderhouden, zonder dat deze daar van de oorzaak zij. Beenbederf; kwaadaardige zweren, gezwellen van verschillenden aard, ziekelijke veranderingen van fommige werktuigelijke deelen enz., doen zich immers ook als zoodanig voor en strekken ten bewijze, of tot staving onzer stelling in deze.

Wanneer wij voor het overige, bij de werking der beste plaatsmiddelen, ter genezing van den kanker aangewend, of toegepast, blijven stilstaan, dan wordt het ons, bij eene ernstige overweging, zeer begrijpelijk, dat men, door dezelve het gewenschte doel, in de meeste gevallen niet bereiken kan. Immers die, welke tot de klasse der bekende resolventia

be-

behooren, en dus eene oplossing moeten bewerken, kunnen in den besloten kanker, niets doen (zoo als zulks in het volgend hoofddeel nader zal worden aangetoond) want, zelfs de sterkste ontbeeren de kracht, om het zamenstel van het kankergezwel te ontbinden (1) dan ook te dien aanzien, staat het carcinoma al wederom gelijk met vele soorten van gezwellen, die, in een gevorderd tijdperk, de aanwending van velerlei topica rustig doorstaan; steeds ongevoelig voor dezelve, al hunne verdere graden doorloopen, en dikwijls tot eene kwaadaardigheid overgaan, die de vreesselijkste verwoesting en den dood des lijders ten gevolge hebben, indien het vermogen der operative chirurgie, niet in tijds wordt toegepast.

Op zich zelve dus, is de hardnekkigheid, waarmede de kanker den invloed der bedoelde middelen weërstreeft, geen voldingend bewijs, dat deszels oorsprong; altijd in eene inwendige ongesteldheid, of dispositie te zoeken zij; want, behalve het geen wij reeds gezegd hebben, leert de ondervinding toch, op eene onwederspre-

⁽¹⁾ A. Monroo meent den kanker te hebben zien, oplossen! zie Essais de Medicine d'Edimbourg Tome V. Art. XXXII.

forekelijke wijze, dat de beginnende kanker die later ongeneesselijk wordt, wel eens door plaatselijke behandeling en voornamelijk doof extirpatie, of refectie genezen wordt, en hoe zon dit kunnen geschieden, als de veronderstelde inwendige oorzaak, altijd, als het werkend beginsel moest beschouwd worden? en wat de kanker apertus betreft, dat deze, in verre de meeste gevallen, voor geene locale hulp wijkt, en, meestal, op zijn hoogst, daar door, zoo wel als door eene doelmatige inwendige behandeling, voor schielijke verergering kan worden beveiligd, (1) kan immers geene verwondering baren; want, hoe zeer wij die ongeneesselijkheid, zoo niet in alle, ten minste in de meeste gevallen moeten erkennen, zoo bewijst dit ook nog niet genoeg tegen den plaatfelijken oorsprong van den kanker, in sommige omstandigheden. Immers om niet te herhalen. dat vele andere gebreken, hoe zeer plaatfelijk dikwijls even ongeneesselijk zijn, is het genoeg aantemerken, dat de kanker apertus, al ware ef geene de minste vochtsverbastering in het spel. vrij spoedig, eenen algemeenen invloed op het ligchaam kan uitoefenen, waar door alle plaatselij-

(1) Rechter Chir. Biblioth. 7 th. pag. 183 en fogg.

lijke hulp, nutteloos worden moet, een invloed, die niet alleen bewerkt wordt, door eene ziekelijke en tegen natuurlijke actie der watervaten, en de opflorping van verpestende etterkoffen, maar, ook door de pijnen, de koorts, de shipe-loosheid en dergelijke meer.

Findelijk moeten wij ook nog onze aandacht bepalen, tot de hernieuwing van het kwaad, madat men het gepoogd had, door plaatselijke hulp (door uitsnijding, of door de werking van caustica) te genezen.

Dat de waarheid van deze veronderstelling bestaat, en helaas! door vele voorbeelden bewezen wordt, zal niemand loochenen, want, leerde de ondervinding het ons zelve niet, dan zouden de veelvuldige waarnemingen van geloofwaardige schrijvers, (die wij in het vervolg zullen leeren kennen) daar van tot overtuigende bewijzen strekken; waarnemingen waarop het algemeen vermoeden, van den gewonen oorsprong des kankers uit een inwendig beginsel, als onwankelbaar berust. Maar, wij menen echter te mogen vaststellen, dat ook uit deze omstandigheid, hoe gewigtig ook, geene algemeene gevolgen, en vooral niet, tot al de tijdperken, en tot den verschillenden staat des kankers te trekken zijn; want, terwijl wij, onze denkbeelden nader zul-

zullen pogen te ontwikkelen, ten bewijze dat de kanker in sommige gevallen, een plaatselijk begin hebben kan, en als dan slechts in het vervolg algemeen wordt, zoo komt het ons, op grond daarvan, onder zekere bepalingen, geenszins onmogelijk voor, dat hij ook in deszelfs vroegste tijdperken, door eene plaatselijke behandeling, hier na te noemen, kan genezen worden; dan, heeft de kanker reeds lang bestaan; eene aanmerkelijke uitgebreidheid verkregen; de omringende deelen reeds van hunnen natuurlijken staat doen aswijken (eene aswijking die niet altijd even gemakkelijk te ontdekken is;) lijdt het gestel, reeds in het algemeen, door zijnen geweldigen invloed, dan verschijnt hij genoegzaam zeker weder, na dat men poogde hem geheel uitteroeijen, en wel in zijne oorspronkelijke gedaante, of in eene nog veel verschrikkelijkere; en geen wonder! daar de poging tot genezing, eene prikkeling op de plaatselijke deelen te weeg bragt, die tot bevordering van hunnen ziekelijken staat, en dus ook van hunne ziekelijke werking, veel moest bijdragen.

Maar is dit nu een bewijs dat de kanker, altijd eenen inwendigen of algemeenen oorsprong heest? Wij gelooven, op dat wij dit herhalen, dat dit in het algemeen wel waar zij, maar niet

det die waarheid daar van voornantelijk hare kracht Wij zien er misschien door, dat het redmiddel somtijds divijdig, of nier behoorlijk is aangewend; dat het, op den te ver gevorderden kanker, niet behoorde te worden toegepast; dear men dezen, in bepaalde omflandigheden, als een waar .. noli me tangere, in eenen zekesen zin behoort te schuwen; daar deze als dan gelijk: staat , met alie: kwaadaardige, gebreken ; die niet kunnen genezen, die niet willen getergd worden; gebreken, die hoe zeer van eenen plaacfelijken dorfprong, bij lateren tijd, even zoo wel eenen nadeeligen invloed op het ligchaam kunnen uitoefenen; als zij vroeger, door eene ziekelijke werking van het ligebaam onderhouden . of ontwikkeld kannen worden.

Dans, genoeg: ter bestrijding van deze grone den! Laar ons nu, zoo beknopt mogelijk, onze aandacht vestigen op eenen veronderstelden uitwendigen oorsprong van het kankerbeginsel, en ons met herinnering aan het geen op pagina 132 en volgg, te dien aanzien gezegd is, tot den scirchus bepalen, van welken de kanker, naar: het gevoelen van alle voorname heelkuns digen, steeds uitgaat.

Is dit gezwel altijd van inwendigen, of, some etjels ook wel van niewendigen ootsprong? Niet H moel-

moeijelijker schijnerons her haafte, dan het eetste te bewijzen. Alles immers, wit, inzonder. heid klierichtige en vaatrijk gevoelige deelen; rivivendig , op cene aanmerkelijke wijze aandoet ; kan dezelve soudenig troffen, das daarin eeste afwijking van den natuurlijken faat geboren wordt Sterk doordringende stooten vooral, of plants lijke drukking;, doen zich toch vermogend gepoeg voor . om .de teledefe: vaten en zemisten zamen te persien, en eene uitstorting en ciphooping te veroorzaken, die, thet de beleedigde. deelen zelvén , semgezwél voemen, het welk woor guene gunflige verdadering varbaar is, en alzoo, door deszelfs woordurend hanwezen, vooral op eene plants journar scirrhus zich doorgaales veistigt, niet zelden worgen beart. Het is waar slie afwijking kan den gezonden dage kan men hiet dadelijk den nam van feirthus geven, maar kan men dan seggen dat diet dien haam nimmer zat De vermdeting der alesiens kumen dedgeni? sor vorming wan liet knoestgezwell, is onso in vele opzignen, somverklaarbeir, omaar kanndat spes brok dolor seens plantselijk ziekelijke werking det folida; inzonderheid der matengebut. 2003ed (per ken, niet georganiseerd worden, zoodenig, die harrieefie ingerifikhelde maste tvoluk ; gelijk ide seithus auchichioc en zoordacimen het miet anders 11 dan -11 B

den scirrhis noemen kan? Kan die mask ook hier met eene ontwikkelingskracht bedeeld worden, die haar, naar zekere natuurwetten does groeijen; en in ziekelijke volkomenheid doet toenemen? Wij gelooven ja, want dat geloof, is op de bekende krachten der natuur, ook in het abnormale; gegrond, en wordt ook in anstere gezwellen, die als uit het niet gevormd zijn, duidelijk bevestigd. (1)

Man zegt ment Toegegeven dat deze stelling iner den aird der zuke bverenkomen, dan nin de bedoelde gezwellen Bechts onware foirthia. het zijn seierhi die nimmer in kanker overguan, en wethe wij weren dat freehouls onschadelijk gedragen worden. Dan behalven dat men de. verdeeling van ware en beiware febbli, op gree né égivandárbaré, gronden véstigen kan 4 sbet zijtt er: immelia: geelie woldoende bewijzen die een kandistgebwei/van niemendigen norfpfond, vola strekt geen carcinoma worden and. In each liga einam immbra, ihre wells) eene geleisktheil tot kankerwording in zich bevat; zat de plantidijke werking of omwikkeling win hander geomikkelijk zijn, wanneer cent afgelegene of nickendige ourzitak, het knoestgezwel, als den gewon Heff

⁽¹⁾ Murfans, 400, 15 10 10 11 10 10 10

nen zetel van het verschrikkelijk kwaad, heest dazrgesteld, even als men in cachectische voorwerpen, door toevallige beleedigingen (wonden bij voorbeeld die in zweeren ontaard zijn,) beginselen zien ontstaan, van plaatselijke gebreken, die als dan, door den invloed van eene algemeene ongesteldheid, onderhouden worden, en dikwijls den hooghen trap van kwaadaardigheid beklimmen. Stroomt dus in dat geval (bij het bedoelde knoestgezwel) door het ligehaam een wechthoop, waar in de zaden van kankergif (war en van welken aard het zijn moge) meer of min hevat worden, dan is het zeer waarschijnlijk, dat zoodanige vochten, door zoodanigen feirrhus, het zij dan waar of valsch, verspreid wordende, de plaatselijke ontaarding van denzelven zullen vermeerderen, en door den tijd in een gebrek vemaderen, dat de kenmerken van de werkende vochsverbastering, van den kanker dragen moet. (1)

Wij erkennen inunsiehen gaarne dat deze redenering, in haar geheel, voor den plaatselijken oorsprong van carcinoma niet genoeg bewijst, daar de inwendige oorzaak toch altijd als werkend beschouwd werd, om de plaatselijke des-

-10

⁽¹⁾ Men zie peg. 30 en volgende ...

organisatie in kanker te doen overgaan, maar, wij vragen echter of het eerste begin niet uitwendig was? of de kanker in die gevallen altijd zou geboren zijn, zonder die plaatselijke aan. leiding, en (hoe zeer deze vraag op dit punt niet regtstreeks voegt) of men, door de tijdige wegneming van zoodanigen scirrhus, den kanker niet zou hebben kunnen voorkomen, den kanker, die, in zoodanige omstandigheden, even zoo doodelijk wordt, als of hij van inwendigen oorsprong ware? Wij meenen dat deze vragen de ernstige overweging wel waardig zijn. Maar behalve dat, komt het ons ook niet geheel onmogelijk voor dat de kanker met al zijne pathognomonische teekens, ook zonder die algemeene dispositie, uit het toevallig plaatselijk gebrek gewerkt, en zich daar door, zoo wel als door bijkomende omstandigheden ontwikkelen kan

Veronderstellen wij namelijk dat de scirrhus van uitwendigen oorsprong eenmaal bestaat, en als een bewerktuigde klomp aanwezig is, zal hij dan, zoo als men zegt, niet vegeteren; gelijk dat met andere ziekelijke processen der vaste deelen, meest altijd het geval is? Zal het vaatgestel, het welk in het wezen van het knoestgezwel is ingeweven, daartoe niet bijdragen, zoo H 3 wel

wel door het vogman gan, nieuwe takken af vaten, die te voren niet hestanden, als door eens verhoogde werking, gelijk wij zulks in andere gezwellen dikwijls zien? Ons komt die niet flechts zeer mogelijk voor, maar het schijne ons zelfs met den vermoedelijken aard der zake geheel overeenkomstig te zijn. Ia, de seirrhus kan uit zich zelven vergrooten, want hij verkrijgt, door het bezit van eigene vaten, en door derzelver werking vitaliteit. Hij kan daar door deszelfs bestaan uitbreiden; in vaste vereeniging mer omringende deelen geraken, en door eigene ontwikkeling van kwaadaardigheid, den openen kanker met al zijne algemeene en plaatselijke gevolgen veroorzaken, zoo als hij zich meessal yertoont.

Dan het is niet alleen door zoedenigen verzweren scirrhus dat de kanker, in de ruimste
beteekenis van het woord (naar onze meening)
ontstaan kan, maar het komt ons zelfs niet onmogelijk voor, dat uit dezelfde scirrhus van uitwendigen oorsprong, voor dat hij in verzwering
geraakt, eene zekere stof overgaan kan, die de
zaden van het vreesselijk kwaad door geheel het
ligchaam verspreiden moet. Wij weten immerz
dat in vele scirrhi eene vloeistof huisvest, waar
van wij vroeger spraken, eene vloeistof welke

ecue blizmadere, conflicitoite bezit, en welke, in ceaca zekeren zin, misschien den nam van virus cancri dragen kan, ean yocht eindelijk, dat, in het ligoheam verspreid zijnde, op alle deelen eenea ziekelijken indruk moet maken, en, in de gevolge, eene eigensooriige cachexie werken kan. Het is wear, de ondervinding kan deze opneming en verspreiding niet bewijzen, maar zij kunnen dearuit toch bestaan, ja, wij hellen tot het denkbeeld van harp mogelijkheid over, want de werking der opllorpende yaten, wordt in vele ziekelijke omstandigheden, cenmerkelijk verhoogd en gewijzigd, en, gelijk die vaten niet zelden vreemde vloeistoffen, zoo als etter, zog en dergelijke opnemen en elders overbrengen, kunnen zij ook de veronderstelde vloeistof, uit den scirrhus zuigen, en mer de verderslijkste gevolgen door het ligeboom voeren. - Zou de zwelling der klieren, in de nabijheid van een gevorderd knoestgezwel gelegen, als bewijs hier niets beteekenen?

Daarenhoven. Wat ziet men meestal gebeuren, als de ongelukkige scirrhus heest, al is hij yan erkenden plaatselijken oorsprong? Het vreesselijk woord kanker, dat doorgaans, hoe bedekt dan ook, wordt uitgesproken, klinkt als een H 4 vonvonnis des doods, en treft den mensch als door eenen electriken schok, die zijn gansche wezen ontroert! De droeve overtuiging dat men, op den gewonen weg, geene verlangde hulp vindt, doet den beangsten lijder den buitengewonen bewandelen. Geheimzinnige middelen worden ma, met belosten van vurig gewenschte genezing aangewend, dan, niet alleen dat daarmede den mogelijk geschikten tijd tot redding, geheel verloren gaat, maar het gebrek wordt daar door niet zelden getergd, en tot eene gevreesde werkdadigheid opgewekt. Intusschen volgt de geduchte teleurstelling met al hare noodlottige Neergedruktheid van geest, droefheid, angst, vrees voor eenen akeligen dood, schokken nu de ziel en het ligchaam beide en geven, met een werkloos leven, eene zoodanige ziekelijke stemming aan het geheele ligchaam, dat daar door eene klimmende wanorde in de werkingen der natuur ontstaat; dat de vochten trager rondloopen, de secretien en excretien eene ziekelijke en hoogst nadeelige verandering ondergaan, terwijl (om niets meer als oorzaak te noemen) het plaatselijk kwaad door dit alles, den hoogen trap van verergering beklimt, en een ligchamelijke toestand geboren wordt, die de alalgemeenheid van den kanker eindelijk daarstelt. (1)

Wanneer wij dus de slotsom onzer overweging in deze opmaken, dan bewijst dezelve onze meening; naamlijk dat de kanker in het algemeen, uit eenen uitwendigen oorsprong ontstaat, maar dat hij ook in sommige omstandigheden, door het aanzijn van uitwendige beginselen, kan geboren worden, terwijl als dan eene zekere verbastering der vochten, die zonder de gelegenheid gevende oorzaak', misschien niet plaatselijk zoude gewerkt hebben, tot zijne ontwikkeling kan bijdragen.

Maar, wij beschouwden het, gelijk gebleken is, ook geenszins onmogelijk, dat de opgenoemde plaatselijke gebreken van uitwendigen oorsprong, uit zich zelven, in carcinoma kunnen overgaan, en als dan, het zij door de opgenoemde, oorzaken, het zij door elgene kwaadardigheid, of door beiden, eenen algemeenen invloed uitoesenen, en dus ook als kanker, algemeen worden kunnen, omstandigheden waar door zij dan ook in genoegzaam alle gevallen, ongeneesselijk zijn moeten. (2)

VIER-

H 5

⁽¹⁾ Murlinna. 1. C.

⁽²⁾ Dictionn. des Sciences Medio. pag. 669.

VIERDE HOOFDDEEL

Over het vermogen van uitwendige geneesmiddelen, het zij de afzetting, het zij het
middel der zoogenaamde Nonnen van
Rees, het zij van andere bijtmiddelen, en bijzonder van het arsenicum, ter genezing, of ter vermindering der toevallen eens
kankers, uit eene algemeene
ongesteldheid des ligchaams
oorspronkelijk.

De kanker uit eene algemeene ongesteldheid des ligchaams, uit eene zoogenaamde diathesis ad cancr. oorspronkelijk, moet het gewigtig onderwerp onzer tegenwoordige beschouwing uitmaken; een onderwerp, het welk vele van deszels bezwaren verliezen zou, als wij het gevoerlen van de beroemdste der onden (Hippocrates, Celcus etc.,) en van vele latere met regt geachte heelkundigen (W. Schouten, Ulhoom, Monroo, van Gesscher, van der Haar, Leurs

cn

en anderen) opvogrwaardelijk omhelzen wilden; immers dan zou men, daarenboven gerngsteund door het gezag van Boerhaye, (1) en van van Swieten (a) kunnen voldsan, met eene, door. redenen omkleede verklaring, dat de kanker door geene, der, in het hoofd dezes genoemde middelen, immer kan genezen worden. Maar, wie yerklaart ons, a priori, det een bestaande kanker, altijd aan eene algemeene ongesteldheid dear zelfs oorsprong ontleend beesk? De krachtigste redenen dear voor, zijn one, in het derde Hoofddeel gebleken, het gewigt van vele tegenbeden, kingen niet aktijd te kunnen verdregen, en de mogelijkheid dat de kanker, in sommige geval. len, wel degelijk plaatselijk ann kan, wordt, niet flechts door eene gegronde theoru, maar ook door meer dan ééne genezing, door tonica, (mes en bijtmiddel) voldingend bewegen. Welke is dus de bedoelde :kanker? Waar door kenschetst hij zich a priori? Vengen wij, bij herhaling, en wij moeten gulhartig bekennen, het niet te weten; het op geenen onwankelbaren, pethognomonischen grond te kunnen sanwijzen.

Daar

⁽¹⁾ Aphor. § 503.

⁽²⁾ Comm. in Aph. Boerh. \$ 4924

; Daar het alzoo genoegzaam onmogelijk is den kanker van inwendigen oorsprong, a priori te kunnen aantoonen, stellen wij ons, zonder omwegen, in dit oogenblik, den openen kanker, als den genen voor, die, of uit eene algemeene ongesteldheid des ligchaams is voortgebragt, of die deszelfs verderfelijken invloed door het ligchaam, reeds heeft verspreid, (1) want, zoo het denkbeeld van algemeenheid, op denzelven moet worden toegepast, dan is het vooral op dien kanker, welke deszelfs hoogste volkomenheid, deszelfs volle kracht, door verzwering bereikt heeft, daar deze, gewoonlijk gepaard gaat, met algemeene ziekelijke verschijnfelen, die als dan of als primitif, of als confecutif moeten worden aangemerkt, en zoo bepalen wij ons derhalve:

- 1°. Tot de overweging, in het algemeen, van het geen uitwendige middelen vermogen, het zij tot genezing van denzelven, het zij tot vermindering van deszelfs toevallen.
- s. Tot de beöordeeling, of, en in hoe verre, het middel der geestelijke zusters; de uitpelling of afzetting, de bijtmiddelen, en bijzonderlijk het arsenicum, iets ter ge-

(1) Zie derde Hoofddeel.

ne-

nezing, of ter vermindering der toevallen bijdragen, of als nadeelig moeten beschouwd worden; alles gestaafd met waarnemingen, ten opzigte van het voor en tegen, en eindelijk:

3°. Tot de beschouwing van dat gene, wat de kunst, op eenen goeden grond, aan de hand geest, om den toevallen eens, voor ongeneeslijk gehouden, kankers, te matigen en te weêrstreven.

EERSTE AFDEELING

Over hetgeen uitwendige middelen in het algemeen vermogen, het zij tot genezing van den zwerenden kanker, het zij tot vermindering van deszelfs toevallen.

De geschiedenis der melkunde van de vroegste tijden tot op den tegenwoordigen oogenblik, heest het onvermogen van uitwenvdige middelen, ter genezing van verschillende gewigtige ongemakken aangewend, in nietsduidelijker en meer algemeen am den dag gevierd, dan in eenen kanker, zoo als wij ons denzelven thans voorstellen. Het melius non curari, galmt ons daarom, niet slechts van uit de

de tijden der vroeglie oudheid, maar ook vali nit de middeleeuwen, met nadruk te gemoet, en thans nog, na zoo vele jaren, nu de heelkunde steeds den trap harer volkomenheid meer en meer beklimt, boort men deze harde les a door menigyuldige, eerbiedwaardige stemmen, met den meesten ernst herhalen! Wat mag toch van deze droeve ervarenis de reden zijn? is het om dat men het middel nog nier gevonden heeft, dat de gewenschte genezing bewerken zou? Wanneer wij daar op, het is mogelijk! antwoorden, ja, dan streelen wij als beoesenaars der kunst misschien onze eigeliesde, daars de buopulaisthet zelve hog eenmaal zall gewortlen wordens in het verktitet, nog altijd een beminnelijk beeld schildert! Maar, hoe is het mogelijk aan deze hoop eenig wezenlijk voedsel te geven, daar de kunst veelal, zoo nist alujd vanteluidenten nadetle eener gunstige; verbeelding fortekt, en vele eeuwen reeds venchtelogs verlossen gingen, in her zoeken naar widdelen ten genezing van een ongeniak, waar optide i natutnymmet... eene koude; hand , het weesfelijk meken der ichreijende ellende, des skeligsten doods; schijnt gedruke te hebben.

Li Medis seer wid wat de geschiedend one zegt, han de dezen sleekts weedel tot wanhoop ge-

ven, on men behoeft when day de volenke wh decling ; van de intergenoemde werlandeling van voliten den erwiren. Leurs se testro, unw zich te levertugen dat de krachtighe plantsmiddelen ter genezing, niets vermogen, en dec vels velo mars der kunist van alle niden "den hinker. als vollbrekt ongeneesfelijk voorstellearmiet uie leen whair ook door voldingende bewijzen doen zien ; det ontelbare proeven, te dien ganzien genothen, niets flechts het groote doel ran genezing/ misten, mahr dok als zoo vele opwekkings middelen van de woede des kankens, het testad standvastiglijk ischenen te, vereigeren. Maar wij behoeven met mileenlijk her licht der onderwinding to readpleeggu, zelfs do afguirokkene belchouwing van den zwerenden danker J more constable doubleschien van genezing does verbannen, daar de beste plaarmonddelen flechts sense bepaalde working doen, en her kanklergif, dae mbnigwerf algemeen verspreid is i meanclis Bestidoze kracht nier oninemen kunnen ich in i Gestellt dus ook, die men her plansmiddel kende; het welk door splosling, of langs cenen anderen weg, her plantelijk bestang desobpel nen nunkers wegiam i dari deszelfi ülgerlandiyê whitheld deed findium wher werpleseinder vooling describe describe zelfenndigheid (ministrida) ber . 5

vat wordt, deszelfs venijn ontnam, en alzoo de toevallen matigde. Gosteld eindelijk dat door een wonderbaar vermogen, de omringende deelen van eene beginnende onwarding bewijd. in den igezanden flaat terugkeerden, of dat door het visur, of door het mes, den kanker (in zoo verne de werking dezer vermogende middelen zich uitstrekt) in deszelfs geheele wezen vernierigd e wordt, wat cal dit alles toch tot redding van den lijder doen, als de omtrek van sle plaats waar het kwaad zich vestigde. met kanker beimet is, welke zich doorgaans onrwikkelt, al is het dat de grond waar de kanker werd uitgerotid; met een vast likteeken bedekt werd?' Vergeess is het dan (meestal) het herbores kwaad aandermaal te bedwingen . en het geen men te voren deed, op den vernieuwden kanker toepesfelijk te maken; want, daar het gif als dan teeds door het ligchaam zwerven kan en op meerdere plaatien deszelfs verwoestende kracht deen gevoelen heeft iedere poging tot plaatselijke genezing, niet zelden dezelfde uirkomst, en de vreesfelijke kanker bespot alzoo de stoutste ondernemingen. Helass! wij hebben het met schaamte met een grievend leed meermalen ondervonden, der de waarschuwing van Hippocrates en zijne, verstandidige navolgers, door de zucht, om het gebied der kunst verder uittebreiden, menigwerf te wezenlijken nadeele van den lijder wordt verdrongen!

Genezing heeft men dus, in deze, in het algemeen geenzins te hopen, zelfs door het krachtigde plaats niddel niet, t rwijl daar door (gelijk na lerhand blijken zal) zelfs meer of min belangrijke verergering te vreezen is; en, wij zullen dus niet behoeven te zeggen, dat vele dier middelen, ter genezing aangewend, ook niets ter vermindering der toevallen kunnen bijdragen. Er zijn intusschen die te regt den naam van pailliatieven verdienen, en het belang der zake vordert, dat wij over deze, in het slot van dit Hoofddeel, met de noodige breedvoerigheid handelen.

Dan, behalve dat alle kanker niet uit het bovenstaande oogpunt moet beschouwd worden, is het niet genoeg, in deze oppervlakkige redenering te berusten, en alzoo den openen kanker te beschouwen, als geheel, en in alle gevallen; buiten het bereik van het plaatselijk vermogen der kunst gesteld te zijn. Neen! wij moeten ook de middelen in hunne werking toetsen, die van tijd tot tijd, tot dat gewigtig einde, op verschillende wijze, zijn toegepast, en ons alzoo

des aangaande niet slechts door eene bloote bespiegeling van hun eigenaardig vermogen, maar ook door de hand der ondervinding doen geleiden, op dat de beöefenaar der kunst wete, langs welken weg hij in deze zijne schrede behoore te rigten. Intusschen verwachte men niet al deze middelen, als de vruchten van verschillende tijden, gelijk ook derzelver bronnen te zien opnoemen, want, waar zouden wij dan met onze beschouwing eindigen? Genoeg zij het dus, ons, naar aanleiding van het gegevene voorstel. tot de belangrijkste, of de meest opmerkelijke te bepalen, terwijl wij voor het overige den lezer verwijzen, naar de 'verhandeling van C. G. Whistling (1) die in deze een ruimveld ter beschouwing aanbiedt, als ook naar al die, meer of min gewigtige schriften, welke naar de optelling van Plouquet, in zulk een groot aantal beurtelings het licht zagen.

TWEE-

⁽¹⁾ Aeltere und nueëre Kurmethode des offenen Krebfes. Altenburg 1796.

TWEEDS AFDEELING

Over het middel der zoogenoemde Nonnen van Rees, de uitpelling of afzetting; de bijtmiddelen, en bijzonderlijk het arsenscum, ter beantwoording der vrage, of dzelve lets ter genezing, of ter vermindering van de toevallen des kankers kunnen bijdragen, of als nadeelig moeten beschouwd worden.

De Nonnen uit een klooster te Rees; viels ren reeds voor eene Eeuw; en misschien vroeonophoudelijk werkzaam der lijdende menschheid eene vrucht ter genezing van den kanker aan te bieden; eene vriicht, welker genot of toepasting, haar luid van het gerucht, meermalen hulpe verschafte, in gevallen, waarin het vermogen der kunst gebleken was ontoereikende te zijn. Met den fluijer der geheimzinnigheid omhangen, was deze omstandigheid, tot zelfs in onze dagen; het anker der hope van menigen ellendigen, terwijl de aard en zamenstelling van het middel der Nonnen, gelijk ook deszelfs wijwe van aanwendig; bijkans geheel onbekend 1 3 bleefa

bleef, zoo dat men van het zelve, in fommige schriften, slechts van ter zijde gewag gemaakt vindt, gelijk zulks onder anderen het geval is, in de reeds genoemde verhandeling van J. van der Haar; in die van G. J. van Wij (servandis civibus) en in de waarneming van den Geneesheer de Man, (Verhandeling van de Hollandsche Maatschappij 15de deel,) en geen wonder, daar het belang van haar, die zich met de aanwending bezig hielden, om bekende redenen, steeds scheen te vorderen, dat het uit de hand van den redelijken kunstoefenaar gehouden werd, en alzoo geheim bleef. Alles dus wat wij er tot hier toe van wisten, was niet voldoende om het te beöordeelen, goed te keuren, of te verwerpen, en het bleef derhalve altijd een vereischte het zoogenoemd geheim, in natura te beschouwen: deszels bestanddeelen naauwkeurig te onderzoeken, en deszelfs werking op het gezond ligchaam, zoo wel als in den kanker, met ernst gade te slaan, zou men zich geregtigd kunnen achten, tot het maken der noodzakelijke gevolgtrekkingen, en hoe moeijelijk het door vele omstandigheden ook ware, aan deze gewigtige voorwaarden te voldoen, is zulks echter door ons geschied, zoo dat de volgende redenering kan beschouwd worden, op eigene ondervinvinding en naauwkeurig onderzoek gevestigd te zijn.

Eene aan ons van nabij bekende vrouw, die sedert vele jaren in hare linkerborst, een aanmerkelijk gezwel van eene goedaardige hoedanigheid, gedragen had, werd door ons met eene goede instructie, maar het klooster gezonden, en bragt ons het middel der Nonnen, het welk door haren bedreven geleider, spoedig na de applicatie, van het gezwel genomen was: en wij werden alzoo in staat gesteld, het zelve vierentwintig uren na de vervaardiging, dus in eenen onbedorven staat, te onderzoeken. Een linnezakje ter grootte van eene manshand, dat naauwkeurig was toegenaaid, verborg het voor het oog, en zoo blijft het doorgaans verborgen, daar men het, na eene applicatie van 24 uren afneemt, en als dan dadelijk begraaft. Het matrasje doorgesneden hebbende, vonden wij daar in eene papachtige 'zelfstandigheid', waarin de stukken van verbrijselde rivier- of rijn kreestijes, duidelijk te zien waren, gelijk ook de stukjes, of schellen van knoflookbollen, die zich dan ook door eene zeer bedwelmende reuk genoegzaam kenbaar maakten. Een gedeelte van den voorraad, werd, ter verdere onderzoeking, voorzigteliik afgewasschen, en van een gescheiden; dan, hoe ZOLZ I 3

sorgvuldig de verschillende bestanddeelen, door water alzoo gescheiden werden, het was ons niet mogelijk iets anders, dan de moes van knoflook en de fragmenten van genoemde rivierkreeften te ontdekken, zoo dat, het geen van der Haar, van Wij en de Man, van den sard en zamenstelling gezegd hebben, ons bleek volkomen waar te zijn. Onderscheidene proeven werden vervolgens in het werk gesteld; dan deze leverden geene wezenlijke refukaten op 2 en het infusum of astreksel, deed, door de bijmenging van eenige reagentia, niets waarnemen, zoo dat het besluit werd opgemaakt, dat, met de beschrevene bestanddeelen (met de gestampte rivierkreeften en knoflookbollen) geene minerale bijmengselen verbonden waren, en de vraag bleef derhalve flechts ter beantwoording overig, of niet het een of ander, moeijelijk te onte dekken, product, uit het plantenrijk, in het selve kon annwezig zijn, iets het welk niet geheel onwaarschijnlijk was, daar het middel, naac het verhaal, dikwijls eene slaapverwekkende kracht plagt uit te öesenen.

Door scheikundige onderzoeking, konde, om bekende redenen, de vraag niet behoorlijk worden opgelost, want vele plantaardige eigenschappen, worden daar door, niet dan zeer gebrekkissa

Digitized by Google

kig, aangewezen, en daar het ons vooral om de overtuiging te doen was, of in het zelve, ook het een of ander narcoticum kon aanwezig zijn, begrepen wij, dat de werking van het genoemd infusum, op het dierlijk ligchaam, den zekeren weg ter beslissing banen moest. vermengden dus een gedeelte van het aftreksel met droog brood, vet en dergelijke; en deden het, door eenen hongerig gemaakten hond eten, het welk, hoezeer niet gretiglijk, echter vrij goed in zijn werk ging. Eenen anderen hond werd een aanzienlijk gedcelte van het zelfde infusum, met gestampte stijssel vermengd, (om de spoedige en geheele ontlasting te voorkomen) per anum ingespoten, en terwijl men deze dieren, een etmaal naauwkeurig gadesloeg, werden wij volkomen overtuigd, dat noch het een, noch het ander, op derzelver gezondheid eenigen invloed uitoefende. Zij bleven levendig; weltevreden en hadden geenen meerderen slaaplust. dan in den natuurlijken staat, zoo dat wij, op grond van deze ervarenis, meenen te moge befluiten, dat het geheim der Nonnen, in niete anders bestaat, dan in levend gestampte rivierkreeften en knoflookbollen, zonder eenige andere bijmengselen. Narcotica ten minste zijn er niet in, en wij gelooven dat de neiging tot sla-IA pen,

Digitized by Google

pen, die de lijders, na het appliceren van het middel, doorgaans overvalt; aan den bedwelmenden fiank moet worden toegeschreven, en misschien ook wel, aan het denkbeeld, dat het volstrekt verboden is, gedurende 24 uren te slapen. De verbeelding is, in zoodanigen toestand, en bij de aanwending van dit middel, gelik ligtelijk te begrijpen is, zeer hoog gespannen, en, wie weet niet, dat zij (de verbeelding) hare kracht, als dan, op eene verwonderlijke wijze kan doen werken?

. Hoe vele redenen wij, na dit onderzoek, ook hebben mogten, om over de werking en het vermogen van dit arcanum, op het gezonde ligchaam, a priori, te oordeelen, vonden wij ons echter genoopt, ons het middel, nog eenmaal, eigen te maken, het welk, even als te voren, wederom geschiedde, en nu werd het zelve op een zestal voorwerpen, op armen, beenen en borsten aangelegd, en met een welfluitenden zwachtel bevestigd. Alle klaagden, als uit éénen mond, over den ondragelijken stank die, door de warmte des ligehaams, scheen te vermeerderen, doch de meesten ontwaarden, plaatselijk, niets bijzonders, daar twee van dezelven, niets, dan eene ligte prikkeling of jeukte gevoelden, zoo als men bij andere eenigzins irriterende topica. gewoon is waartenemen, en nadat (vierenrwihtig uren later) de pap of brei werd afgenomen, zag men, op de plaats der aanwending eene roode vlek, die, bij den eenen vroeger, bij den anderen trager, verbleekte, en, bij twee (blonde vrouwen, met eene zeer gevoelige huid) waren vele roode peukels aanwezig, die de aanwending van het aqua goulardi noodzakelijk maakte. De neiging tot slapen was slechts bij twee voorwerpen, weinig meer dan natuurlijk.

Zoo als dus gemakkelijk kon verondersteld worden, bleek het, dat de kracht van het bedoelde geheim, niet anders dan de inciterende was. Her wekt, vooral bij gevoelige voorwerpen, blijkbaar de werking van de vaten en zenuwen der huid op, en veroorzaakt alzoo eene werkdadigheid, die, zonder bedoeling (in het gezond ligchaam) van zelve weder verloren gaat, of, in plaatselijke gebreken, goed en kwaad veroorzaken kan; goed, in gevallen waar die verhoogde werkzaamheid van vaten en zenuwen, tot ontbinding, of vernietiging van plaatselijke desorganisatien kan bijdragen; kwaad, wanneer dezelve tot ontwikkeling dient, van gebreken, die, door dezelver aard, of hoedanigheid, voor geene resolutie vatbaar zijn, en geene prikkeling verdragen konnen.

15

Wel-

Welke zijn dus de gevolgen die het middel in den kanker hebben kan? vragen wij ons zelven, en hier op zouden wij, naar aanleiding van on ze verkregene ondervinding, en van het geen in den aanvang van die Hoofddeel, ten aanzien van andere middelen in het algemeen gezegd is, stellig kunnen antwoorden, indien wij niet verkozen, onze gevolgtrekkingen, in het stot onzer overwegingen aantevoeren. Liever willen wij op den voorgrond plaatsen, het geen eigen onderzoek ons in deze, op eene overtuigende wijze geleerd heest (1).

Voor vijf jaren zagen wij eene jonge vrouw, met een' scirrhus van eene aanzienelijke uitgebreidheid. Dezelve lag los in het celwijsweeffel der linkerborst, en veroorzaakte geen ander on.

(1) Misschien zou dit meer behooren in dat gedeelte dezer Verhandeling, waar over den scirrhus en over den kanker occultus, opzettelijk gesproken wordt, al. zoo geene proeven op den kanker apertus (het voormame onderwerp van dit Hoofddeel) genomen zijn. Dan, daar al de proeven dienen moesten, om don aard en de werking van het geheim der Nonnen aan tewijzen en deszels ongeschiktheid te doen zien, om op den cancer exulceratus te worden toegepast, zal men deze schikking, zoo wij hopen, miet geheel ondoelmatig vinden.

engemek, dan een lastig gevoel van zwaare. Wij gaven haar den gewonen raad, eenen raad die zich, tot het warmhouden der borst; tot het aswisselend gebruik van weinige onschuldige geneesmiddelen en tot het in acht nemen van de noodige leef- en eetregelen bepaalde, met aanmaning, om, bij de minste ongunstige verandering, nader onzen raad in te nemen, dan, niet tevreden met deze, misschien valdoende, hulp, nam zij hare toevlugt tot de geestelijke dames, die haar dan ook stellig den verlangden bijstand beloofden. De knoflook enz. werd in een toegenaaid matrasje, naar gewoonte aangelegd; de vrouw, gedurende 24 pren wakende gehouden' en her middel |daarna begraven, maar de patiente was niet genezen, en vier jaren na de cuur, was het gezwel niet slechts niets verkleind, maar zelfs in grootheid toegenomen.

Door eene bijzondere reden aangespoord, zonden wij deze vrouw, voor ongeveer een jaar weder naar het klooster, ten einde het vermogen van het geestelijk middel, bij herhaling te beproeven. Wij zagen haar eenen dag na de sanwending, en vonden de borst rood en met bleine peukels bezet, zoo als wij, bij de gezonde voorwerpen, waarvan vroeger gesproken is, waarnamen, maar, tot heden, is het verlangen naar

naar genezing, niet bevredigd, daar het gezwel geene de minste gunstige verandering teekent, hoe zeer wij ook niet zeggen kunnen, dat het door de nieuwe proef, verergerd is.

Eene andere vrouw, die insgelijks in hare linkerborst, sedert eenen geruimen tijd een scirrhus, ter grootte van een okkernoot draagt, onderging ook, voor twee jaren, op eene vruchtelooze wijze de kuur der Nonnen, en twee andere, almede aan scirrhus laborerende, die wij voor ongeveer zes maanden, onder hare vrome behandeling stelden, beloven geene betere uitkomst, daar hare scirrheuse borsten steeds dezelsde blijven (1).

Na alzoo gelegenheid gehad te hebben, om de werking van het bedoelde middel, in het knoestgezwel te beproeven, meenden wij het ook in andere gebreken, die aan hetzelve vrij geiijk zijn, te moeten doen aanleggen, ten einde te onderzoeken; of het in deze kon beschouwd worden, een bijzonder vermogen te bezitten.

Het eerste voorwerp, dat wij daartoe uitkozen, was een sterke jonge boer, die in deszelfs onderlip eene scrosuleuse verharding droeg, welke

⁽¹⁾ Wanneer daartoe termen zijn, willen wij den afloop dezer laatste gevallen, nader bekend maken.

ke aan onze behandeling, eenen geruimen tijd weerstand geboden had, en welke, misschien daarom ongeneesselijk bleef, dewijl de zi plaats des gebreks, voor de aanlegging van werkzame topica, ten eenemaale ongeschikt was.

Het middel werd ook, zoo als reeds gezegd is, en met dezelfde voor- en nazorgen, aangelegd, en na dat de man den nacht, met vele neiging tot slapen, slapeloos had doorgebragt, liet hij mij den volgenden dag zijne lip zien, waaraan niets dan eene ligte roodheid, uitwendig was waartenemen!, dan, de spanning die het gezwel te voren veroorzaakte, werd trapsgewijze minder; de vastheid en de uitgebreidheid van hetzelve, verminderde van week tot week, en nu, ongeveer zes maanden na de applicatie is de tumor scrosulosus, tot op een vierde van deszels uitgebreidheid verkleind, terwijl het overblijssel alle teekenen aanbiedt van spoedig te zullen verdwijnen.

Eene jonge vrouw, die wij, reeds voor tien of twaalf jaren, met onderscheidene scrosuleuse gebreken behandeld hadden, en welke, vooral aan het linker zijdelijk gedeelte der borstholte, onmiddelijk beneden den oksel eene aanzienlijke scrosuleuse verharding bleef behouden, werd ook door ons opgewekt, om de tooverkracht

kracht van het Nonnenmiddel te beproeven. Het zelve werd ook al wederom in dit geval, naar gewoonte aangelegd, en werkte, gedurende de bepaalde vier en twintig uren, zonder de vrouw het waken moeijelijk to maken. Het had de huid bijzonder sterk aangetast, en, behalve eene algemeene roodheid, onderscheidene kleine blaartjes veroorzaakt, zoo als men, na de applicatie van zuurdeeg dikwijls waarneemt; datt deze en de ontvelling daardoor te weeg gebragt, werden door Saturnina, spoedig genezen, hoezeer de huid, gedurende acht dagen; met eene roosachtige ontsteking bedeeld bleef. Intusschen betuigt de vrouw na dien tijd, vol-Rrekt geene pijnen meer te gevoelen, die, zij te voren bij de minste verandering van het wed f dikwijls gewaar werd, en nu, drie maanden, na de proesneming, schijnt het gezwel minder gespannen, is daardoor losser in deszelfs bovenste oppervlakte, ongerwijfeld zachter en in het geheel kleiner dan te voren (1).

Dan ,

⁽¹⁾ Ook van dit geval, stellen wij ons de nadere mededeeling voor, terwijl wij alsdan tevens nog van eens andere proef, onze waarnemingen zullen pogen kenbaar te maken, daar wij te dien aanzien, op dit oogenblik, nog geene genoegzame bouwstoffen verzameld hebbens

Dan, door dit alles wordt nit nog niet bewezen, wat de knoflookpap vermag, ter genezing, of ter vermindering der toevallen van eenen kanker, die het onderwerp van dit Hoofddeel uitmaakt, en hoe gereed zouden wij niet zijn, onze ervaring ook te dien opzigte mede te deelen, als de gelegenheid ons niet ontbroken, of liever, als de voorzigtigheid ons niet verboden had, het arcanum, op den kanker exulcerarus toe te passen. Om redenen, nader te melden, vonden wij geene vrijheid, ongelukkigen, die deze vreesfelijke kwaal omdragen. aan de onvermijdelijke gevolgen eener proefneming bloot te stellen, die ieder bedachtzaam beoesenaar der kunst, als gevaarlijk beschouwen moet, en al hadden wij zulks gewild (dit zij tet eere der geestelijke zusters gezegd) ons doel zouden wij niet gemakkelijk getroffen hebben, want het middel, wordt door deze vrouwen, op den geopenden kanker nimmer roegepast. Op eene geschikte wijze, zenden zij alle voorwerpen, aan die kwaal lijdende weg, en gelijk wij daarvan zelve overtuigende bewijzen zouden kunnen aanvoeren, kunnen wij verzekeren, dat de Nonnen, zelfs den waren, den eenigzins gevorderden cancer occultus schromen te tergen, want, twee voorwerpen uit onze praktijk, die, buiten onze **VOOT-** voorkennis, voor eenige maanden, hare hulp vorderden, moesten het klooster, zonder eenige dienstbetooning verlaten.

Gelijk deze handelwijze der Nonnen, alzoo op zich zelve bewijst, dat hare gewone cuur, op den cancer exulceratus, of op carcinoma, niet toepasselijk is, zullen wij ook niet behoeven te betoogen, dat, door het bedoelde remedium, in die gevallen, volstrekt geene genezing te bewerken is. Het staat, wat het geneeskrachtige betreft, gelijk met vele andere resolventia, die buiten staat zijn, den gevestigden, den zwerenden kanker, door middel van resolutie uitteroeijen, eene resolutie, die men, na al het aangevoerde, wel altijd als onmogelijk beschouwen Wel verre dus dat het middel, uit dat oogpunt beschouwd, eene heilzame kracht zou kunnen ontwikkelen, mist het zelfs het vermogen om de toevallen des kankers te matigen, of deszels ontwikkeling te beteugelen, zoo dat het als zoodanig, in geene vergelijking komt, met andere bekende middelen, welke dadelijk binnen het gebied der kunst geplaatst zijn, want, hoe zou het, gelijk deze, in staat zijn, de gewone toevallen des kreeftsgezwels en van deri zweerenden kanker te verminderen, dat is de pijn; de ontsteking; de verettering, (om van geegeene andere te spreken) beteugelen? daar wij gezien hebben, dat de werking van het remedium, geheel en al van eenen inciterenden aard is, iets, het welk, vooral op eene overtuigende wijze, bij voorwerpen met eene gevoelige huid, kan worden waargenomen. In den befloten kanker wordt, door het zelve, de huid geprikkeld, het gevoel verhoogd, de omloop vermeerderd; ontvelling veroorzaakt en alzoo de ruptuur van het kankergezwel bevorderd, en in den cancer exulceratus moet het de pijn vermeerderen, de ontsteking opwekken en uitbreiden, de ontlasting van etterstoffen bevorderen, met één woord, de kwaadaardigheid van het gebrek eenen hoogeren trap doen beklimmen, zoo dat wij niet aarselen te verklaren. dat het middel der Nonnen, in den kanker dien wij thans beschouwen, niet slechts niet goed is, maar zelfs ten hoogste nadeelig zijn moet.

Dan, naar onze gedachten behoeft het daarom niet geheel uit den rei der geneesmiddelen verbannen te worden; want, wanneer deszelfs aanwending, buiten den kanker, steeds door eene ervarene en bedrevene hand geschiedt, zal het weinig, of in het geheel niet schaden, ja, misschien zou het in de oesening der kunst, eene doelmatige plaats kunnen bekleeden, daar andere K

omstandigheden; andere gebreken bestaan, die, gelijk wij zagen, voor deszelfs kracht schenen te bezwijken, hoe zeer zij het vermogen van bekende topica, rustig, en zonder eenige gunstige verandering verduurden. Wij zagen toch dat het eene verouderde scrofula labii in uitgebreidheid verminderde, en daar de ondervinding ons dit leerde, meenen wij redenen te hebben, dezelfde uitkomst in andere gevallen van denzelfden aard, te verwachten. In den scirrhus, gelooven wij, op gronden van de aangevoerde theorie en ondervinding, dat het, in het algemeen, geen voordeel doet, en in den loop dezer verhandeling, willen wij hetzelve, met betrekking tot het knoestgezwel, nog nader, 'als onvermogend voorstellen; maar, wij hebben reeds vroe. ger onze meening te kennen gegeven, dat and dere plaatselijke ontaardingen, de toevallige of aanleiding gevende ontwikkelingspunten van kanker worden kunnen; dat, met andere woorden, eene verharding, in eene der borsten, van den ujd der zooging; eene verouderde kropzeerige ontaarding, of eene verharding van eenen venerischen oorsprong enz., op bepaalde plaatsen van het ligchaam voorkomende, de opwekkende oorzaken worden kunnen van den kanker, in een gestel, herwelk de duistere voorbeschikking dartoe

toe in zich bevat: en indien dit, als mogelijk mag geacht worden; indien de gewone middelen, zoo als de ondervinding dikwijls leert, de kracht niet bezitten, om soortgelijke plaatselijke tdesorganisatiën weg te nemen, of op eene gunstige wijze te veranderen, waarom zonden wij, in die gevallen, dan het middel der Nonnen niet beproeven, daar wij gezien hebben, dat het, door deszefs inciterende kracht geenszins onwerk zaam zijn zal, en wij tevens geene reden hebben om het, als dan, (onder het oog des ervarenen aangewend wordende) in deszelfs werking te vreezen. Thans weten wij war het is, terwijl wij tevens deszelfs vermogen kennen. Wij weten dat het, in sommige gevallen, in de gevolgen, als refolvens werkens kan, en wij houden ons overttigd, dat de genoemde ontaardingen, zachtelijk zullende genezen, niet anders, dan langs den weg van resolutie, genezen kun-Wasrom het middel, in die gevallen, met de noodige omzigtigheid, dan niet toegepast? Immers, uit de hand der eenvoudigsten ontvingen onze voorvaderen niet zelden de onschatbaarste geneesmiddelen, en zelfs het dier baande hun wel eens den weg, om het gebied des kunst uittebreiden. De redelijke beöefenaar ou. ser wetenschappelijke kunst, moet wei eens empi-K s

piricus zijn, en wie zal zulks niet toestemmen, die eenen onpartijdigen blik werpt, op menig specificum, en op het weldadige vermogen der heilzame koepokinenting?

Na onze verkregene ondervinding, de slotsom in deze opmakende, schromen wij derhalven niet te verklaren; dat het middel der Nonnen van Rees, in sommige plaatselijke ontaardingen, die, naar onze aanwijzing, de aanleiding gevende oorzaken van kanker worden kunnen, (bij eene kunstmatige aanwending) niet alleen niet schadelijk, maar zelfs voordeeling zijn kan, en dat her misschien pligt is, om in die gevallen met het zelve, (zoo als het door ons boven beschreven is) nadere en meer beslissende proeven te nemen; maar, op dat wij dit herhalen, op den cancer occultus en exulceratus, moet het nimmer worden toegepast, want in die gevallen, behoort men het zelve, als ten uiterste nadeelig te vreezen, en het is meer dan waarschijnlijk, dat in vroegere jaren meenig ongelukkige lijder, door deszelfs nadeelige werking, den dood ellendiger en vroeger, dan anders het geval zoude geweest zijn, in de armen gevoerd werd! De droevige ervarenis heeft zulks ongetwijfeld meermaal bewezen, en het is dus geen wonder. dat men in die omstandigheden, thans een middel

del schuwt, het welk men anders, uit hoofde van deszelfs geheimzinnigen aard en andere omstandigheden, door den lijder dikwijls met geestdrift zag aangrijpen. Geen wonder, dat bij den voorzigtigen, reeds voor lang de overtuiging geboren werd, dat, door het zelve, gelijk door zoo vele anderen middelen, de genezing van den kanker geenszins te bewerken is, zoo, dat de beoefenaars der kunst, wilden zij het hooge doel (de genezing) bereiken, als ware het, gedwongen werden, het voetspoor te bewandelen, het welk Galenus, reeds voor eeuwen gebaand had, op zijn voorbeeld en dat van anderen, het stout befluit nemende, den vreesselijken kanker, door het m s uitteroeijen. Het kwaad moest, en te regt, indien de genezing mogelijk ware, met wortel en tak worden uitgeroeid, en, hoe kon het anders, of de operative Heelkunst, moet nu hare veel vermogende hulpe bieden?

De meerdere volmaaktheid onzer kunst, waartoe de roemvolle ontdekking van den onterfelijken Harveus, bij later tijd, niet weinig bij
droeg, wapende dus haren waardigen beoefenaar
met het veel vermogend staal, en vele gebreken, die in de daad kanker waren, of
welke men daar voor hield, werden met het
mes uitgeroeid, en alzoo, al of niet geneK 3 zen.

sen. (1) Gehoel Europa, Frankrijk, Engeland. Duitschland en ons Vaderland; volgden deze leerstelling der Galenische schole, met meerder of minder ijver na, zoo dat men, om geena anderen te noemen, onder ons een Camper, een sieraad onzes volks, voor eenen zekeren tijd, als eenen voorstander in dezen beschouwen kan (1) Maar hoe zeer wij san den ijver van zoo velg groote mannen gaarne de verdiende hulde bieden willen, en ons tevens ten volle overtuigd houden, dat de uitpelling of efzetting van den kanker, zich, als het meest vermogend uitwendig middel voor doet a zoo heeft de ondervinding echter meermalen bewezen, det de uitkomst de gegrondste verwachting bedroog, en de gevolgen, die zelfs de doelmanische toepasling van het mes in deze gehad hebben, kunnen wij bij Celsus (3) dien virmuntenden opbouwer des edele Heelkunst zien, en al de Keuwen die na zijnen leeftijd verliepen, leveren steeds tot in onze dagen vele voorbeelden op van de Over

⁽¹⁾ Galdnus Lib. IL. ad giane. Cap. No.

⁽²⁾ Ten bewijze daar van diene, dat deze groote man, de afzetting van de kanterborst zijner echtgenoot, door den ervaren Rotterdamschen Heelmeester Schouten, deed ter uitvoer brengen.

⁽³⁾ Lib. V. Cap. 48.

overwigendste bewijzen, dat de kanker, dien wij nu beschouwen sich in deszels wezen en werking, wel eens voor een gedeelte, en voor eenen zekeren tijd laat vernietigen en weêrstreven, maar dat hij in het geheel, niet dan zeer zeldzaam genezen wordt, want, kort of lang na de kunstbewerking, vertoonde hij zich niet zelden, met verdubbelde woede weder, om het even, of het mes bij herhaling en met stoutheid af of niet werd toegepast; zoo dat men, door zoo vele droevige uitkomsten geleerd, ook deze handelwijze vervolgens in eenen engen kring bepaald zag en door voorname Heelkundigen van lateren tijd, veelal geheel askeuren.

Dan, hoe zeer wij het, in vele opzigten zelfs over het geheel eens zijn met de tegenstanders van hen, die den openen kanker, in de meeste omstandigheden, door het staal pogen te genezen, honden wij het echter daar voor, dat de genoemde kanker, (en dus zoo wel de beginnend zweerende, als de beslotene) in gegeven gevallen door de weldadige hulp der operative Heelkunst, waarlijk genezen kan worden, et wij beschouwen het afzoo van belang de beslissendste waarnemingen te dien opzigte, voor en tegen, aantevoeren, ten einde daaruit, de voor ons plan noodige gevolgen te trekken; terwijl K

wij ons, om gegronde redenen, in onze keuze te dien aanzien meenen te moeten bepalen, tot dien tijd waarin men veronderstellen kan den kanker (algemeen) goed gekend te hebben, en daar wij met de Franschen zullen aanvangen, willen wij, met betrekking tot dien maatstaf onzer keuze, slechts hebben opgemerkt, dat zelfs de ervarene Saviard den kanker, niet altijd, tot het onbetwijfeld onderwerp zijner waarnemingen heest weten te kiezen. (1) Als deze Heelkundige derhalve, in zijnen tijd, het bedoelde kwaad, van anderen ongemakken niet heest weten te onderscheiden, dan mogen wij met nedrigheid veronderstellen, dat zijne voorgangers, in het zelsde geval geweest zijn.

Door de Franschen dan, die men in het algemeen zeer ijverige voorstanders der operatieve Ileelkunde noemen kan, worden ons onderscheidene waarnemingen medegedeeld van kankergenezingen door de toepassing van het mes, en in het Journal de Medicine, Chirurgie et Pharmacie van October en December des Jaars 1787. (2), vinden wij eene zeer belangrijke waarneming van Le Comte, wegens eene gene-

⁽¹⁾ Heelk. Waarn, vertsald door den Med. Dr. van Beekhoven de Wind. pag. 175.

⁽a) Tom, LXXIII.

zing van borstkanker, door middel van de extirpatie, bij eene zwangere vrouw, ten bewijze, dat dezelve, al is hij geëxulcereerd, en al verschijnt hij, na de operatie, in de gemaakte wonde op nieuw, echter kan genezen worden. Bij het onderwerp dezer waarneming, kwam, zes maanden na de operatie, nit de wonde, die toen nog den omtrek van een' gulden had, eene kleine verhevenheid ten voorschijn, die, in den tijd van drie weken, de uitgebreidheid verkreeg van een hoenderei, en door de toepassing van het brandijzer werd tegengegaan. Na het afvallen der doode korst, vertoonde zich eene nieuwe fungus, die de werking van het vuur weder noodzakelijk maakte, iets het welk ten derde male weder het geval was, waarna dan ook, in de tweeëntwintigste maand, de genezing volgde. Of die genezing op den duur, al dan nier heeft stand gehouden, word niet gemeld!

Her zelfde Journaal (1) doet ons zien, dat Genij eenen aanmerkelijken kanker van de tong wegnam, en daar door de genezing, op den vijfentwintigsten dag bewerkte. Dat de beroemde Dessault (2), eenen zeer belangrijk zweeren.

⁽¹⁾ Journ. 1787. Avril. Tom. XXI..

⁽²⁾ Tom. XXXVIII. Ayr. en Mai 1791.

den borskanker, van eene verschtikkelijke hoodanigheid, door het staal gelukkiglijk uitroeide, en birmen vijs maanden genas, terwijl de gedpereerde zich, een kals jaar na de waarneming, nog aktijd wel bevond.

De zoo even genoemde groote heelkundige decit ont, cene waarneming mode (1) van de wegnening eenes zoogenoemden kankers, welke certe vrouw van 57 jaren in hare borse droeg. In her harde verschuisbure gezwel, versoonde sich eene opening van een duim diepte, welke nier donker blaauwe randen omringd was en eene sekerpe zwartachtige ichor ontlastte. Bij de operatie vond men eene aanzienelijke holce, die door de groote borstspier heengaande, tot op de ondergelegene rib zich uitstrekte, op welke rib zich beenbederf gevestigd had. Dit beenbederf werd door de exfoliatie opgeruind, en daar mode de wond genezen, zoo dat die genezing , vissuen jaren na de operatie, toen men de waimeningsschreef, met gezondheid van de viouw i neg altijd voortduurde, en het is eind lijk in her zelfde Journ., (2) dat wij de extifpatie van eenen verzworenen borstkanker vinden

⁽¹⁾ Journ de Chirurgie Tom. I. 1791.

⁽²⁾ Seconde aunée Tom. 3. 1799.

den beschreven, welke in de tweede maand; eene gelukkige genezing ten gevolge had, zonder dat wij van de duurzaamheid dier genezing, jest geboekt vinden.

Bij M. Fourervij (1) hebben wij seches es, ne waarneming gevonden, ten bewijze dat man, in eenen korten tijd, een verzworen lipkankes: door middel van de nichnijding heelde, sonder dat men den duur dier heeling genoegzaam her wezen vindt; mear bij Sabatier (2) lezen wij, in weinige regelen, det hij den woedenden (zwenrenden) kanker meermelen met den geluk int sten uickomst wegnam. Een lijder onderwiich sieh, 33 janen, voor der Sabetier dit schreeff. aan de operatie. Eene andere ondergings: de kunstbewerking tweemeal en genas geluh kigi terwijl zij tien jaren daarne neg volkomdmegte zond was. Ook een mannelijk voorwerp word door hen, driemaal van den borstkanker gempei reerd, en bleef na de genezing fleeds melan rend.

Terwijl de Heelmeeser, Le Bleno (3) zonder

⁽¹⁾ La Medic. eclairée par les Scienc. physiques, a Paris 1792. Tom. 3.

⁽²⁾ Medic. Operatoire Hound vertaing a th. pag.

⁽³⁾ Heelk. operation Holl, vertaling & Beef pig. 47.

bepaling zegt, vele borstkankers door de extirpatie gelukkiglijk genezen te hebben, vinden wil bij Richerand (1) flechts met weinige woorden 'gezegd, dat men, meermalen den borstkanker door het mes gelükkig genezen heeft, zelfs dan, wanneer het, door de uitgebreid van het kwaad noodzakelijk was, de groote borstspier, ja het sangedaane der overeenstemmende ribben, wegtenemen. Meer bepaalt drukt dezelfde Schrijver sich te dien opzigte uit, in eene kleine brochure (2) waar van wij de bijzonderheden lezen in het Journal Complémentaire du Dict. des Scienc. Medic. d'Aout 1818 pag. 173, en geen wonder! daar hetzelve ter bekendmaking strekt, van eene operatie, die, tot hiertoe eenig in hare soort moet beschouwd worden, en welke men, door het volgende verhaal beöordeelen kan.

Een man van 40 jaren en van eene sterke ligehaamsgesteldheid, droeg sedert drie jaren, op het middel linkerdeel der borstholte, een kanker gezwel, welk na tweemaal geëxtirpeerd en met het gloeijend sjær bejegend te zijn, zich, bij vernieuwing voordeed, als een gevolg waarvan

.

⁽¹⁾ Nosographie Chirurg. Tom. 3. pag. 399.

⁽²⁾ Histoire d'une resection des Côtes et de la plèvre Paris 121g.

van de lijder zich onder [de behandeling van den Heer Richerand stelde, die op nieuw, en in tegenwoordigheid van den Heer Dupuijtren den fungus extirperende, te gelijk een aanzienlijk deel van de zesde en zevende rib en van het borstvlies (welke deelen ontaard, of door den kanker aangedaan waren) wegnam, en wel met het gelukkig gevolg, dat de lijder (niet tegenstaande hij, in de eerste drie dagen veel lijden moest, door het plotseling indringen der buiten lucht, bij het openen van de borstholte) op den 27. dag, naar zijne woonplaats (Nemours) kon terug keeren, hoe zeer de wonde, naar het verhaal te oordcelen, nog niet scheen genezen te zijn. Of die genezing in de daad, en wanneer, gevolgd zij, daarvan vinden wij geene melding gemaakt!

Eindelijk moeten wij nog mededeelen, eene waarneming van La Combe (1) ten bewijze van eenen genezenen borstkanker, tegen welke men het mes meermaal moest aanwenden: vijf jaren na de openbaarmaking dezer waarneming, leefde de geopereerde steeds gezond (2).

Zoa

⁽¹⁾ Propositions for le cancer Paris an XIII 1805.

⁽²⁾ Van de meningvuldige wegnezingen of utifnijs ding des openen kankers, die wij, voor twintig jaren, in de Fransche Hospitalen, door Pellten, Du Bois,

(188)

Zoo gelukkig als sommige Fransche Heelmeesters waren, schijnen het ook eenige Engelschen geweest te zijn. Bell, onder andere, zegt, in zijne verhandeling, over de zweeren, ooggetulge te zijn geweest, dat door Hill, vele voorwerpen van den kanker geöpereerd zijn, waarvan niet minder dan 86 genazen. In het werk, dat Hill, in 1772, te Edimburg, in het licht gaf (1) vinden wij, dat door hem, de bedoelde operatie 88 maal verrigt werd, zoo dat daar door 78 voorwerpen genazen, en H. Faeron geeft ons, in zijne praetise on cancers. London 1784 in 8vo, vele voorbeelden op, ten bewijze das door hen de kanker, op onderscheidene plaatzen des ligchaams, en in deszelfs verst gevorderde tijdperken, door het staal genezen werd. Ook J. A. Erlich (2) zegt, op zijne reize in Engeland, in een der Londonsche Hospitalen. door den Heelmeester Earle, de operatie van eene opene kankerborst met het gelukkigst gevolg, te hebben zien verrigten; maar voor het ove.

Boijer en anderen, zagen verrigten, willen wij niet fpreken, daar wij vele der lijders, niet zagen genezen, of ne de genezing niet konden volgen, om de noodige waarnemingen in het werk te stellen.

- (1) Cases of Surgeril, particul. of cancers.
- , (a) Chirurg. beabacht. Leipzig 1795.

overige, vinden wij, bij de Engelschen weinlge, of geene waarnemingen, die de heilzame gevolgen van de extirpatie of amputatio carcinomatis S. Cancri bevestigen.

Dunschland schijnt te dien aanzien, belangrijker licht te verspreiden, maar de voorbeelden van gelukkige genezing in deze, zijn toch niet zeer ulrijk. Inusschen, van den tijd af waarop wij ons onderzoek bepealden, vinden wij echter eenige bewijzen, dat de Duitsche Heelkundigen, het mes, ook met de zegerljkste uitkomst, op den kanker bebben toegepast.

Z. Vogel (1) verhaalt ons, reeds op de tweede bladzijde, dat hij eene kankerborst uitsneed, terwijl, na de genezing, de vrouw eenige jaren leesde, en eindelijk in het kraambed stiers; en, op de achtste bladzijde, wordt door hem, eene zelsde operatie beschreven, die ten bewijze strekt, dat eene kankerborst, gelukkiglijk werd weggenomen, terwijl de geopereerden, tijdens dat de waarneming geschreven werd reeds 16 jaren gezond leesde.

De beroemde Pruissische Heelmeester Schmucker, die, door het gemeen maken van zijne belangrijke waarnemingen, der Heelkunde zoo veel dienst

(1) Anat. et Chir. beobacht. Rostock 1659.

dienst bewezen heeft (1), deelt ons onder andere bijzonderheden mede, de extirpatie van eene opene kankerborst, welke met eenen zoo voordeeligen uitslag bekroond werd, dat de lijderes in de tiende week gelukkig genas, en zoo verre het berigt luidt, zes jaren daarna zeer welvarend was. Eene andere vrouw werd door hem op dezelfde wijze behandeld, en in den loop der derde maand na de extirpatie, reeds hersteld.

Gewigtig is het geval dat door J. C. Jäger (2) verhaald wordt en ten bewijze strekt, dat eene verzworene kankerborst van eene verbazende uitgebreidheid gelukkig geamputeerd en genezen werd, terwijl het voorwerp dat de operatie onderging, tijdens het gemeenmaken van deze kunstbewerking reeds sedert 26 jaren gezond leefde. En het is eene zelfde gelukkige genezing van twee lipkankers, die ons beschreven wordt door J. C. Loder (3) hoezeer van het duurzame des gelukkigen uitslags, geene behoorlijke melding gemaakt wordt, terwijl wij bij den zelsden beroem-

⁽¹⁾ Heelk. Waarn. vertaald door J. B. Sandifort, 1776.

⁽a) Verm. Chirurg. Cantelen, Frankf. am Main 1789.

^{, (3)} Chirurg. med. beobacht. Werner 1794. 1. band pag. 142 en feqq.

roemden schrijver, op eene andere plaats (1) het voorbeeld vinden, van de genezing eenes lipkankers, door uitsnijding, waar door slechts blijkt, dat de lijder in vijs weken genas en zich, nog een half jaar na de operatie, volkomen wel bevond, ook Mursinna (2) geest ons het bewijs, dat hij den kanker uit de lip met gelukkig gevolg deed wegsnijden, daar de lijder spoedig genas en een jaar daarna, nog volkomen welvarend blees.

Dan, laten wij de Duitschers vaar wel zeggen; daar wij bij hen reeds stoffe genoeg voor de noodige gevolgtrekkingen verzameld hebben, en eenen vlugtigen blik op ons Vaderland werpen, ten einde ook bij onze Landgenooten de voorbeelden van gelukkige genezing des kankers, door het mes te weeg gebragt, te zoeken.

Gelijk het bij eene oppervlakkige beschouwing reeds kan verondersteld worden, blijkt ook bij het noodige onderzoek, dat de Nederlandsche Heelkunde, gedurende de laatste Eeuw, tot op dezen oogenblik, niet dan weinige ja wij mogen wel zeggen geene genezing van gevestigden kan-

⁽¹⁾ Journ. fur die Chirurg. Geburtsh. 2e. Band. 18. Stuk. pag. 14.

⁽²⁾ Journ.

kanker heeft opgeleverd, en wie zal zich daarover verwonderen, daar men reeds van den tijd
van Ulhoorn, alle voorname Heelkundigen onzes Vaderlands met het denkbeeld zag ingenomen, dat het staal, zelfs niet op den scirrhus,
veel minder op den kanker, moest worden toegepast. Van Gesscher, Balthasar, H. Damen,
volgden den regel van Hippocrates en Celsus, terwijl de groote Camper en de beroemde
van der Haar, slechts voor een tijd, de Galenische leerstelsels ten aanzien van den kanker,
waren toegedaan.

De waarneming van Prof. Camper, (1) van den Geneesheer de Man, (2) en van den ervaren van Wij, (3) kunnen daar en boven ook hier niet gelden, daar zij, behalve de gegronde tegenspraak die daarop kan worden toegepast, den open kanker, waarop bovenal het denkbeeld van algemeenheid rusten moet, niet tot onderwerp hadden.

Als wij dus de aangevoerde waarnemingen, ten bewijze van de gelukkige gevolgen der ope-

ra-

⁽¹⁾ Verhandeling over den waren aard der kankers.

⁽²⁾ De Holl. Maatschappij der Werensch. te Haarlem deel. 15. pag. 187.

⁽³⁾ Heelk. Mengelsch. iste deel. pag 241.

ratie, zelfs in de hopelooste gevallen van verzworene kankers, met een gunstig oog beschouwen, dan moet men erkennen, dat het kwaad, ten minste in alle omstandigheden, niet boven het bereik der kunst geplaatst was en dat men dus de excirpatie of amputatie van den kanker, in alle gevallen geenzins moet veronachtzamen, daar zij, hoe onzeker in hare uitkomsten gelijk de ondervinding leert, evenwel weinige ongelukkigen van den dood kan bevrijden, welke, zonder haren invloed, daarvan gewisfelijk eene prooi zouden geworden zijn; omstandigheden, die door de geleverde proeven van vermaarde Heelkundigen, zoo als van Sabatier, Loder, Mursinna en anderen, zeer veel kracht verkrijgen, maar wanneer wij die zelfde waarnemingen met den gevorderden ernst bespiegelen, dan vindt men daarin, althans in fommige, nog al veel het welk gegronde bedenking en aanmerking verdient: want, behalve dat men door vele waarnemers den tijd niet beschreven vindt, dien de herstelden na de kunstbewerking doorleefden, cene zaak waarop het natturlijk niet weinig aankomt, zoo heeft men ook nog al reden om te gelooven, dat al de voorwerpen welke men als aan kanker lijdende opereerde, in de daad dat vreesselijk ongemak niet gehad hebben Lο

ben. (1) De waarneming of 't verhaal van Hill, waarvan wij spraken, doet zich vooral in zoodanig licht voor, daar deze Heelkundige niet kan verondersteld worden, in zijne operatiën zoo veel gelukkiger geweest te zijn dan vele zijner voorgangers of navolgers, en wie zal met ons niet gelooven, dat het ongemak, hetwelk de beroemde Dessault voor kanker hield en genas en hetwelk door ons uit zijn Journ. de Chirurgie is overgenomen, geen kankergezwel, maar wel eene ontaarding der zachte deelen, door beenbeders veroorzaakt, geweest zij? dan genoeg, wij willen zelss schijnbare daadzaken, die de

(1) Deze laatste zinspeling willen wij geenszins maken op de waarneming van Richerand, die wij vroeger beschreven hebben; want al kwame bij ons de gedachten voor een oogenblik op, dat de fungus door het bederf der ribben veroorzaakt werd, dan zouden wij allen twijsel, door de overtuiging van de uitgebreide praktische kennis des waarnemers, doen vervallen, maar de bedenking hoe het met de genezing assiep, is in de daad op de waarneming van R. in derzelver geheel toepasselijk; want, toevallig lezen wij in Huselands Journ. der Practische H. van Mei 1819, dat de lijder, die de bedoelde operatie zoo kloekmoedig onderging, korten tijd na zijne aankomst te Nemours en dus waarschijnlijk nog voor zijne genezing gestorven is. Men zie ook Vaderl. Letteroess.

de genezing van den verschrikkelijken kanker en den roem van zoo vele achtingwaardige mannen betreffen, geenszins op eene partijdige wijze beschouwen en verdonkeren, vooral daar de ervaren Leurs, in zijne meergenoemde Prijsverhandeling, de waarde van vele kankergeaezingen welke hij aanvoerde, met eenen wel berekenden maarstaf, misschien te scherp, heest asgemeten. Wij willen liever op de nog leedige schale, de waarnemingen van ongelukkige uitpellingen of aszettingen des openen kankers plaatsen, ten einde ook in deze, het voor en tegen, met elkander te vergelijken.

Wel verre dat men bij de Franschen, die wij zoo dikwijls den zweerenden kanker zagen uitsnijden, de ongelukkige gevolgen dier kunstbewerking beschreven vindt, hebben wij, zels bij
die, welke de vruchten van hunnen arbeid in
het midden, of het laatst der vorige eeuw in 't
licht gaven, geene regtstreeksche waarnemingen
van dien aard aangetrossen, iets hetwelk men
echter op eenen goeden en onpartijdigen grond
kon verwachten. Ledran slechts beschrijst ons
in zijne waarnemingen, den ongelukkigen asloop,
der uitsnijding van twee lipkankers. Petit geest,
in zijne beschrijving van de ziekte der beenderen een verhaal, waaruit blijkt, dat na de weg-

L₃

Digitized by Google

neming eener kankerborst, het virus van den kanker, spoedig op andere plaassen van het ligchaam, met een doodelijk gevolg uitbrak, gelijk Lassus (1) ons eene waarneming mededeelt,
van eenen man van 60 jaren, dien hij van een
verzworen kanker in de linkerborst opereerde,
terwijl hij tevens de verharde okselklieren wegnam en welke lijder op den negenden dag na
de kunstbewerking stiers. Voor het overige hebben wij, noch bij Sabatier, noch bij Richerand,
noch bij eenig anderen iets gevonden, hetwelk
ons in deze dienen kon.

Wij wenden alzoo ons oog naar de Engelschen, en het is bij dezen, dat wij dadelijk den beroemden A. Monroo ontmoeten, die ons (2) verklaart, dat van 60 kanker extirpatien die hij ter uitvoor bragt of zag verrigten, slechts vier voorwerpen, van dat schrikkelijk ongemak bevrijd bleven. Bij anderen die het geduchte kwaad, weder ondervonden woedde het naar zijne meening heviger dan te voren, en maakte oneindig snellere voortgangen, dan bij die welke nier geöpereerd waren.

Leurs

⁽¹⁾ Medicine opératoire pag. 129.

⁽²⁾ Samtliche werken, in het Hoogd, vertaald, Leipzig: 1782;

Leurs zegt (1) dat de Iersche Heelmeester S. O. Halloran, in zijne verhandeling over het heet en koud vuur, betuigt verscheidene borsten met kanker bezet te hebben weggenomen, doch het oorspronkelijk ongemak, altijd 12, 15 of 18 maanden na de wegpeming te hebben zien wederkeeren en zich met doodelijk, gevolg te hebben zien uitbreiden, iets het geen hij verklaart van tong en lipkankers insgelijks te hebben waargenomen (2) en zelss kan men eene waarneming van Kentisch lezen, waaruit blijkt, dat eene vrouw, die twee jaren na dat zij hare kankerborst had doen amputeren, aan eene algemeene verspreiding van het kankergif leed en aan de gevolgen daarvan, stiers.

De Duitsche Heelkundigen leveren vele bewijzen op dat de uitsnijding van open kanker. dikwijls zeer nadeelige en ongunstige gevolgen gehad heest.

S. Vogel, van wiens gelukkige bemoeijingen, wij reeds vroeger spraken, beschrijst ons (3) de on-

⁽¹⁾ Oper. Citat. pag 261.

⁽²⁾ Niet op pag. 13 zoo als Leurs zegt, maar op bladz. 130, wordt deze passage, in het werkje van & O. Halloran gevonden.

⁽³⁾ Oper. Citat. pag. 32.

ongepaste wegneming van eenen lipkanker, echter met (schijnbaar) gelukkige genezing, in eenen zeer korten tijd, daar men (natuurlijk) die genezing door de hechting bespoedigd had. Na eenige weken, vertoonde de lijder zich met opgezwolle oor- en kaakklieren, welke door de vernieuwing van den kanker veroorzaakt werden, en door welkers toenemende verergering, de ongelukkige weldra ellendiglijk omkwam.

Schmucker van wiens ongeliukkige pogingen, om door de toepassing van het mes zweerenden kanker te genezen wij reeds vroeger gewag maakten, erkent (1) in een en het zelfde jaar twee kankerborsten met eene 'zeer ongelukkig' gevolg geamputeerd te hebben; daar beide de vrouwen nier alleen nier herstelden, maar zelfs onder de behandeling stierven. Deze ongelukge afloop was naar het gevoelen des schrijvers, van de inwendige oorzaak des kankers afhankelijk, het welk naar zijne gedachten (zoo het sehijnt) door den ontstoken staat der oogleden bewezen werd; althans zijn besluit, om, in dergelijke gevallen, nimmer den kanker weder te opereren, komt ons voor daarop hoofdzakelijk gegrond te zija.

The~

(1) Oper. Citat. pag. 91. ade deet.

Theden, wiens naam onder de Duissche Heelkundigen eene eervolle plaats bekleedt, deelt in zijne neue bemerkungen und erfahrungen (1) eene waarneming mede van de uitpelling of afzetting eener kankerborst, die aan het voorgestelde doel niet beantwoorde. Eene dame naamlijk, droeg, sedert verscheidene jaren eenen scirrhus in de linkerborst, welke zeer lang onveranderd en onpijnlijk bleef, maar door den invloed eener afwisselende koorts zoo als het scheen, eene nadeelige verandering onderging, zoo dat dezelve niet sechts zeer schieltik in grootheid toenam maar ook pijnlijk werd. De operatie werd alzoo ook in her werk gesteld,. en de daaruit voortkomende wonde spoedig genezeń; maar een jaar daarna kreeg de vrouw. den kanker in de baarmoeder en bezweek weldra onder zijnen verschrikkelijken invloed; een gevolg, dat naar het gevoelen van Theden geene plaats zoude gehad hebben, als de patiento had kunnen goedvinden op eene meer doelmatige wijze te leven!

De groote A. G. Richter die, tot eer van ons Vaderland, zich voor een gedeelte aan Leijdens 'Hoogeschole vormde en wien de Duitsche Heelkun-

⁽¹⁾ Pag. 177 et feqq.: .

kunde, niet weinig van haren wezenlijken roem verschuldigd is, verhaalt (1) ook dat hij twee-maal gepoogd heeft den zweerenden borstkanker, door de operatie te genezen.

Het eerste onderwerp zijner behandeling was eene boere yrouw van 40 jaren, die sedert lang in hare linkerborst eenen scirrhus droeg, welke door eene uitwendige beleediging veroorzaakt was en kort voor de operatie (hoe zeer nog akijd beweeglijk) pijnlijk en met cene kleine' opening bedeeld werd, uit welke eene roodachtige stoffe vloeide. In weerwil dat de vrouw moeilijk ademde, hoestte, eene etterachtige stoffe door den mond uitwierp en zonder benemwdheid op de likkerzijde niet kon liggen, bestoot men echter, op het smeken van de lijderesse de operacie of uitpelling zonder verzuim in her werk to stellen. De genezing ging daarna met verbetering van den ziekelijken toestasid der vrouw gelukkig voort, zoo dat zij eien weken na de kunstbewerking met eene geslotene wonde en eene schijnbaar herstelde gezondheid vertrok: Maar, negen weken daarna zocht zij bij vernieuwing hulp, daar de benaanwaheid op de borst weder verscheen,

(1) Med. en Chir. bemerk. 1.; bend pag. 34.

en

en hoe zeer men haar geschikte middelen toediende, stiers zij echter zes maanden na de kunstbewerking!

De tweede waarneming betrof insgelijks eene boere vrouw, die van den tijd dat de menstrue, tie ophield, eene scirrhus in hare linkerbørst droeg, welke weldra onder de gewone verau, dering in den open kanker overging. Eene uitgebreide zweerende oppervlakte, die zeer pijnlijk was, ging met eene zwelling des linker okselklieren gepaard en verspreidde eenen ondragelijk ken stank in het rond.

Na dat men de vrouw eenige geschikte buik zuiveringen had doen ondergaan (waarvan de waarnemer in deze gevalien een voorstander was) en andere middelen, zoo wel plastfelijke als al, gemeene had toegediend, besloot men tot de kunstbewerking bij welke niets merkwaardigs voorviel. De wonde etterde zeer goed en op het einde der vijsde week, had zij niet meer uitgebreidheid dan den omtrek van een erwe, dan deze wonde hoe klein ook weerstond standvastiglijk de krachtigste pogingen tot genezing. en toen men, om haar te zuiveren eene geringe hoeveelheid pulvis Causticus op hare oppervlakte strooide, nam zij spoedig de verschrikkelijkste gedaante aan, zoo dat zij binnen weininige dagen de ongelukkige vrouw hoogst ellendiglijk deed sterven.

Een zeer belangrijk geval van dergelijken aard vinden wij bij Mohrenheim (1) beschreven.

Eene vrouw die overigens zeer gezond was, droeg als het gevolg eener uiterlijke beleediging in eene harer borsten een scirrhus, die eindelijk pijnlijk werd, na het appliceren eener warme brij open brak en alzoo in den zweerenden kanker overging. Spoedig sneed men denzelven uit en de daar door gemaakte wonde was binnen zes weken genezen. Kort daarna ondervond zij lendenpijnen; buitengewone vermoeijenis, koortsachtige beweging enz., eindelijk brak de wonde weder open en veranderde binnen weinig tijds in eene nieuwe kankerzweer, die zich tot aan den oksel uitstrekte, terwijl de lijderesse weldra in eenen beklagenswaardigen toestand stiers.

Met de vermelding van een gelijksoortig geval; het welk wij bij Whistling beschreven vinden (2), en waar wij zien dat de vrouw, kort na de operatie, voor de genezing der wonde stierf,

⁽¹⁾ Beijträge zur praktischen Arzeneijk. Wien 1781.

⁽a) Oper. Citat. pag., 35.

flierf, verlaten wij den Duitschen bodem om ook de ervarenis onzer Landgenooten in deze te raadplegen.

Zoo weinig voorbeelden als wij bij hen, van gelukkige extirpatien des openen kankers vinden, zoo vele waarnemingen ontmoet men in hunne schristen, ten bewijze dat die operatie menigwers, met een ongelukkig gevolg werd in het werk gesteld: en de schristen van Ulhoorn, van W. Schouten, van J. van der Haar en anderen strekken daarvan ten blijke, zonder dat het altijd duidelijk zij of de kanker steeds in eenen staat van verzweering verkeerde.

De ervaren Heelmeester H. Damen (1) verhaalt, dat hij den kanker aan de onderlip van den Schiedamschen Geneesheer Rijk opereerde; dan hoe zeer de gemaakte wonde binnen weinige dagen genas, het kwaad openbaarde zich spoedig althans binnen een jaar weder, in de onder kaaksklieren van de regterzijde; brak eindelijk open en sleepte den lijder binnen twee jaren in het graf!

Niet gelukkiger was hij bij de wegneming eenes kankers van de tong. De wonde genas wel,

(1) Heelk. Waarn etc. peg. a6 et seqq.

wel, maar de kanker herboren in eene der oorklieren, deed de vrouw binnen zes maanden na de kunstbewerking sterven.

De geleerde van Gesscher levert ons (1) menig bewijs op, dat de gewapende hand des heelkundigen, dikwijls vruchteloos op den kanker werd toegepast. Den ervaren beöefenaar der Heelkunst van Hussem zag hij den lipkanker wegsnijden, doch hoezeer de wonde spoedig genas, verhief zich uit het likteeken weldra een nieuw kwaad, dat den lijder binnen kortijd deed bezwijken. Drie andere gevallen van dergelijken aard hadden dezelsde gevolgen, want de lijders daar bedoeld ondervonden, na de genezing der gemaakte wonde, weldra den invloed van nieuwen kanker, die hen binnen weinig tijds in het graf rukte.

Ook van de ongelukkige extirpatie des borstkankers deelt van Gesscher drie korte waarnemingen mede. Bij al de onderwerpen daarvan, kwam de kanker op nieuw in de wonde ten voorschijn; oesende dus ook zijn gewoon geweld uit en deed den ongelukkigen, te midden van de grootste ellende haastiglijk sterven: omstandigheden

(1) Heelk. Mengelicht. pag. 338. en volg.

he-

helaas! die wij ook door andere Vaderlandsche Kunstoesenaren bevestigd zien. (2)

Uit onze eigene ondervinding kunnen wij al mede foortgelijke voorbeelden aanvoeren, waarvan de volgende de voornaamste zijn.

Eene schijnbaar gezonde vrouw van ruim veertig jaren, en moeder van vele kinderen, droeg sedert een geruimen tijd in hare linkerborst een scirrhus, die toen zij deswegens onze hulp zocht (1807) reeds met de gewone verschijnselen in waren kanker was overgegaan, en zelfs den naam van cancer exulceratus dragen moest, daar eene kleine ontvelling zich vertoonde, die onophoudelijk aan eene scherpe toen nog niet stinkende ichor, ontlasting gaf. Daar het gezwel hoe zeer de grootheid van een ganzenei hebbende, niet zeer vast aan de groote borstspier gehecht was; geene verharde okselklieren aanwezig waren en er met éćn woord, geene dadelijke tegen aanwijzingen ten opzigte der operatie bestonden, haasteden wij ons om de extirpatie te verrigten, waartoe de kloekmoedige patiente gemakkelijk besloot, terwijl zij dezelve ook met standvastigheid

⁽¹⁾ Camper, Oper. Citat. pag. 11. Ulhoorn sant. op de Heelk. Onderw. van Heister 2. deel pag. 850 en andereu.

heid doorstond. De wond werd door de drooge hechting (want er kon veel van de gezonde huid gespaard worden) aanmerkelijk verkleind en in de vierde week was dezelve volkomen genezen. Ongeveer zes weken daarna,
verhief zich uit het likteeken eene kleine zwelling, die weldra bewees dat de kanker niet uitgeroeid was, en de vrouw noopte hare toevlugt naar Warendorf te nemen, ten einde zich
onder de behandeling van den heer Hosraad
Katzenberger te stellen, dan ook daar werd zij
niet genezen; want weldra kwam zij na het
verduren van vele smarten weder onder onze
behandeling, en stierf binnen het jaar na de operatie eenen ellendigen dood.

Eene andere vrouw van 45 jaren, die insgelijks moeder van een talrijk huisgezin was, bood zich voor vier jaren onzer behandeling aan. Zij droeg sedert zeven jaren in hare linkerborst een scirrhus, die door den Heelmeester van het dorp harer inwoning, voor scrosula aangezien en als zoodanig behandeld was, tot dat de vergrooting de pijnen, de toenemende ontaarding aan het gezwel haar noopte onzen raad te vragen. De tumor was toen in omtrek, aan een groot hoenderei gelijk, eenigzins verschuis baar en op een klein punt van deszelss oppervlakte, met eene

eene roode paarsachtige huid bedekt, die gereed stond te ontvellen. Daar het ligchaam vrij gezond, het uiterlijke zeer goed, de menstruatie geregeld en de okselklieren niet verhard waren, sloegen wij die vrouw, in den loop van de week waarin zij zich deed zien, de nitpelling voor. Dan daar zij, ingevolge de uitspraak van haren Heelmeester, zoodanigen voorslag van onze zijde niet verwacht had, verlangde zij vooraf het oordeel van een beroemd Hoogleeraar te hooren, het welk dan ook geschied zijnde haar tot het noodzakelijk besluit bragt. Zes weken na dat wij haar voor het eerst zagen, vervoegde zij zich weder bij ons en hoezeer de ontvelling toen reeds in een volkomen ulcus veranderd was, meenden wij toch, uit aanmerking van den gunstigen staat hares ligohaams, tot; de operatie te moeten besluiten. Bij dezelve viel niets bijzonders voor, zij stond haar met moed door en de wonde was binnen zes weken genezen; dan, even als in het vorige geval, brak het likteeken binnen drie maanden na de genezing weder open en leverde weldra den oorfprong aan eenen nieuwen kanker op, onder welks woede de ongelukkige negen maanden later bezweek.

Drie jaren geleden deden wij dezelfde kunst-

bewerking aan eene boere vrouw van 65 jaren, die ook in hare linkerborst sedert een geruimen tijd een scirrhus droeg, van welks aanleidende oorzaak zij zich even min als de voorgaande iets wist te herinneren. Toen wij haar zagen was de cancer occultus reeds zoo lang aanwezig, dat de verzworen kanker niet slechts ieder oogenblik te wachten was, maar reeds kon beschouwd worden aanwezig te zijn. Dagelijk. sche vergrooting van het gezwel, brandende scherpe pijnen, wankleurigheid en ligte ontvelling deden dit vreezen, en het was daarom (de viouw was overigens, uitgezonderd den nadceligen invloed, door de pijn te weeg gebragt, vrij gezond) dat wij onverwijld de extirpatie voorsloegen. Twee dagen daarna ging de beredeneerde lijderesse hiertoe ook over, en wij namen alzoo het gezwel weg op eene wijze die met de beste kuntsregelen overeen komt, terwijl de vrouw, drie weken daarna, en bijkans volkomen genezen, in shar was mar hare woonplaats, vier uren van deze flad, terug te keeren. waar zij onder het oog van eenen geschikten Heelmeester binnen zeer korten tijd volkomen herstelde. Een half jaar bleef zij welvarende. maar toen verhief zich een der linker okselklieren die weldra openbrak en ons nu in her denkdenkbeeld van genezing des zweerenden kankers, zeer te leur stelde, want de ongelukkige stierf door de woede van het hernieuwde kwaad, het welk door nieu, door de geschiktste hulp, niet kon bedwongen worden, in de achttiende maand na de operatie in eenen hoogst ellendigen toesstand!

Ook ten opzigte van den kanker in de onderlip hebben wij dezelfde droevige ondervinding gehad in eenen man van 65 jaren. Altijd
gezond geweest zijnde gevoelde hij in het begin van het jaar 1811, eene verharding van de
onderlip niet verre van den regten mondshoek,
waarvan hij de gewoonte om daarop te
bijten als oorzaak beschuldigde. De verharding zat in de zelfstandigheid van de lip
en was met derzelver rooden rand vereenigd.
Zij had de grootte van eene erwt en vertoonde alles van het scirrheuse, terwijl zij geheel
onpijnlijk was.

De cicura met de calomel, de belladonna in voorzigtige gaven, werden naar de beste voorschriften, met in achtneming van goeden leef- en setregel toegediend, maar het plaatfelijk ongemak werbeterde niet. Integendeel nam het toe in genoue en omegelmatigheid, deed van tijd sot; sijd zeer fijne fiekende pijnen gevoelen; M a

ontvelde en berstte eindelijk, zoo dat men de uitsnijding meende te moeten verrigten.

De wonde genas, door den invloed der geknoopte hechting geholpen, binnen veertien dagen en de lijder scheen toen volkomen hersteld, dan helaas! in weerwil dat men tegen den kanker nog altijd op zijne hoede bleef; in weerwil dat de lijder steeds de meest geprezene middelen gebruikte, zwollen de onder kaaksklieren, binnen zes weken na de operatie weder trapsgewijze op, en een derzelver brak weldra open, om aan den kanker weder eenen nieuwen uitgang te verschaffen. Vreesselijk waren de verschijnselen van dezen nieuwen kanker, die zich door de doelmatigste, door de uitgezochtste hulp, niet liet tweerstreven en na dat hij zich van boven tot in den mond, en van onderen tot aan het strottenhoofd had uitgebreid, bezweek de lijder onder het gewigt zijner smarten, in Junij van 1814.

Wij meenen, na het aanvoeren van al deze belangrijke omstandigheden, het register van zoo vele mislukte en ongelukkiglijk afgeloopene proeven tot kankergenezing, gerust te kunnen stotten, daar zij eenen voldoenden grond tot toepassing opleveren. Wij hebben ten minste genoeg gezegd om de bilijke herinnsring te regi-

vaardigen, die ieder ervarene oefenaar der kunst gevoelt, wanneer hij tusschen het al of niet toepassen van het mes, in de bedoelde omstandigheid wankelt, en hoe veel meer zou hij dit niet doen, wanneer de geschiedenis altijd even getrouw was, in het schetsen van al het nadeelige, als zij dikwijls dienstbaar gemaakt wordt, om het geluk van deze of gene onderneming, met de kleurigste verwen te schilderen?

Dan verre van ons zij de gedachte dat de mededeeling der voorbeelden van gelukkige genezing des waren kankers, altijd uit eene onzuivere bron zoude zijn voortgekomen; noch verder de veronderstelling, dat de waarnemers, de bevoegde befordeelaars van kanker niet geweest zijn en men dus op hunne ondervinding niet rekenen kan. Neen, zulke gedachten voegen hun niet, die hoe zeer dan ook op den weg der ondervinding gevorderd, den grijzen beöefenaar der kunst met den gevorderden eerbied behooren te beschouwen. Wij voor ons willen het zelfs als bewezen aanmerken dat de opene kanker, hoe zelden dan ook, werkelijk door het mes genezen zij, terwijl de voorwerpen vele jaren gezond leefden, en zoo lang men het tegendeel daarvan niet bewijze, al worden dan ook vijftig en meer extirpatiën, of am-M 3

pu-

putatiën van kankerdeelen, die een ongelukkigen uitgang ten gevolge hadden, sleehts tegen één overgesteld, die met den gewenschten uitslag geschiedde, dan verpligt de kunst nog altijd het remedium anceps, met den noodigen ernst te beschouwen, en in voorkomende gevallen in het werk te stellen. (1) Het blijft dus met in achtneming van dezen regel van belang, dat men de omstandigheden der aangevoerde waarnemingen behoorlijk beöordeele, en, daar het door dezelve gebleken is dat sommige lijders na de kunstbewerking niet genezen werden, te onderzoeken, of het gebrek het welk men te vergeefs bestreed, al dan niet verergerd zij, en of hun die den kanker weder te rugkregen, dit ongeluk spoedig of lang na de mislukte poging tot genezing is overgekomen.

Wat het eerste, de omstandigheden naamlijk, aangaat, in zoo verre dezelve uit het aangevoerde der waarnemingen blijken kan, moeten wij bekennen, niet altijd voldoende gevolgtrekkin-

⁽¹⁾ Wanneer men uit dit gezegde het gevolg trok, dat wij alle opene kankers met het mes wilden bestrijden, ten einde alzoo van vijstig voorwerpen, een te redden, dan zou men zich geheel bedriegen. Men zie pag. 215 en volgende.

kingen te kunnen trekken, zoo ten aanzien van de oorzaak die tot het ontstaan van den kanker aanleiding gaf, els met betrekking tot den staat, waarin hij zich bevond. Immers zagen wij de onderneming met geluk bekroonen, al ware het kwaad van eenen vermoedelijk of inwendigen oorsprong, en op deszelfs grootste trap van ontwikkeling, zoo dat men eenen wederkeerigen nadeeligen invloed op het ligchaam vermoeden moest, terwijl wij het tegengestelde waarnamen, als de oorzaak van een uitwendig beginsel ashing, en de kanker als plaatselijk gebrek, nog maar weinig kwaadaardigheid toonde. Het eerste wordt bewezen door de waarneming van Le Comte en van Dessault. Het tweede in het geval van Mohrenheim en in onze eigene waarnemingen. Wij vinden dus daarin niet genoeg om ons in voorkomende omstandigheden tot regel te strekken, zoo dat wij ons zelven ten opzigte van een te nemen besluir, op eenen goeden ziektekundigen grond een' eigen maatslaf moeten vormen, een' maatstaf dien wij in den loop dezer redenering zullen pogen aan te toonen?

Is de kanker na de vruchtelooze toepassing van het mes kwaadaardiger geworden, is de tweede belangrijke vraag die wij in het afgetrokkene M 4 veiveiliglijk met ja! zouden durven beantwoorden, daar het niet wel anders zijn kan, of de prikkeling die het staal op de hoogstgevoelige deelen, (die van achtere blijken met kankersmet bezwangerd te zijn, en waaruit het gebrek moest gesneden worden) te weeg brengt, moet de kwaadaardigheid van het bedoelde kwaad aanmerkelijk vermeerderen. Wij zagen dan ook in de daad, gelijk uit het geval van den uitmuntenden Richter en uit onze aanteekeningen blijkt, het kwaad eenmaal herboren, met geweld uitbarsten, verbazende verwoestingen maken, en het ongelukkig slagtoffer spoedig onder deszelfs gewigt nederzinken, maar hoe zeer de theorie ons zegt, dat de mislukte operatie daartoe veel heeft moeten bijdragen, durven wij dit, als eene omstandigheid waaruit de gewigtigste. resultaten kunnen getrokken worden, echter niet op hare rekening plaatsen, daar zulks op zijn hoogst niet meer dan eene theoretische veronderstelling is. Wij weten immers dat de gevreesde kanker dikwijls veel tijds noodig heest, om deszelfs grootste volkomenheid to bereiken, maar dat hij die volkomenheid bereikt hebbende, in korten tijd de ontzettendste voortgangen maakt, al is het dat men niets dan streelende hulpmiddelen, en dus geene extirpatie aanwende. Wie zal nu bewijwijzen dat de kanker, die na de bedoelde vruchteloze pogingen der kunst spoedig kwaadaardig werd, het aan zich zelven overgelaten niet even spoedig zou geworden zijn? In onze eigene ervarenis meenen wij genoegzame reden te vinden om het laatste niet te veronderstellen. en wij gelooven alzoo dat de vraag die wij boven deden, voor geene voldoende, voor geene onpartijdige beäntwoording vatbaar is, en hoe zeer wij vroeger de operatie vreesden, door het denkbeeld dat door haren dikwijls onvermogenden en nadeeligen invloed het kwaad zou moeten verergeren, vinden wij ons thans bij nadere overweging en ernstig nadenken genoopt te verklaren, dat die vrees geenen genoegzamen grond beeft, om het vermogen der kunst (de operatie) in gegevene gevallen niet te beproeven.

Dat de kanker, na eene veronderstelde genezing, zich meermaal in het gevormd likteeken, of op eene andere, meer of min afgelegene plaats bij vernieuwing vertoont, is uit de aangevoerde ondervinding voldoende bewezen, en wij behoeven dus slechts te onderzoeken, of die treurige omstandigheid haastig of langzaam hebben plaats gegrepen.

Theden zegt, dat het onderwerp zijner kunstbewerking een jaar daarna aan eenen cancer M 5 uteuteri stiert, en daar dit ongemak waarschijnlijk langen tijd voor den dood zal bestaan hebben, is het wel te veronderstellen, dat het reeds spoedig na de operatie in zijne ontwikkeling heest plaats gegrepen, misschien wel dat het in de beginselen reeds voor dezelve bestond! De tijd der wederverschijning wordt dus bij hen even zoo min, als bij sommige anderen bepaaldelijk en op eene juiste wijze aangewezen.

S. Vogel zegt dat eenige weken na de genezing de oor- en kaakklieren wederom door. kanker werden aangetast.

De vrouw die Richter opereerde, kreeg insgelijks weinige weken daarna in de niet genezene wonde den kanker, waaraan zij stiers.

In onze waarnemingen eindelijk, zagen wij dat de kanker, uit het likteeken of den omtrek, hoogstens binnen zes maanden bij vernieuwing zich vertoonde, hoe zeer een enkele der voorwerpen na den nieuwen doorbraak, gelijk gebleken is, nog eenen geruimen tijd en zelfs twee jaren leefde. Met een woord, het blijkt uit de meeste opmerkingen, dat de kanker na eene vruchteloze kunstbewerking altijd spoedig terug keert, en doorgaans omiddelijk op de plaats waar hij zich oorspronkelijk vestigde of zeer in de nabijheid weder uitbreekt,

iets het welk in die gevallen naar onze meening, even zeer de plaatselijke ongeneeslijkheid als de algemeenheid der oorzaak bewijzen kan.

Hoe zeer het nu, uit al het aangevoerde, (het welk alleen op de bewuste waarnemingen gegrond werd) bedriegen wij ons niet, duidelijk genoeg blijkt, dat men geene wezenlijke drangredenen heeft, om den heelkundigen, van het aanwenden van het staal ter genezing van den cancer (al is hij doorgebroken), in alle gevallen te rug te houden, komt het ons echter als zeer noodzakelijk voor, dat hij uit het voor en tegen een doelmatig gevolg trekke, ten einde zijne gedragingen met oordeel te regelen, en deze gevolgtrekking behoort naar onze gedachte te berusten op de veronderstelling, zoo niet op de overwiging, dat de kanker, die door de kunstbewerking gelukkig genezen werd, nog plaatselijk was, terwijl die, met welks genezing men niet slaagde, reeds algemeen moet geweest zijn, dat is: algemeen in zijnen oorsprong of in zijne gevolgen. Dat wij derhalve nog eens onze bespiegeling tot deze twee gewigtige bijzonderheden bij wijze van befluit bepalen.

Daar wij reeds te voren onze stelling te kennen gaven, dat het beginsel van kanker wel de-

ge-

de aangevoerde omstandigheden bij later tijd slechts algemeen worden kan, zullen wij te dien aanzien in gene nadere verklaring behoeven te treden (1). Wij doen ons alzoo slechts de vraag, wanneer moet men veronderstellen dat de kanker nog plaatselijk zij, zoo dat het vermogen der handkunst, met eenigen grond van hoop tot volkomene genezing op denzelven kan worden toegepast? en hierop meenen wij te moeten antwoorden, dat de teekens daarvan niet alteen in het gebrek, maar ook algemeen in het ligchaam te zoeken zijn.

Zoo lang naamlijk als het kankergebrek (al is hetzelve reeds tot eenen staat van verzweering overgegaan) eenen niet zeer grooten omvang heest, niet zeer pijnlijk is, zich in de diepte niet veel heest uitgebreid en de omringende deelen, in geenen ziekelijken staat gebragt heest, dan kan men deze verschijnselen beschouwen als de beste gronden, waarop de denkbeelden van de

⁽¹⁾ Men leze het kleine, maar echter niet onbelangrijk werkje van H. Fearon, waarvan wij reeds melding maakte, en de Diction. des Scienc. medic. ter sangehaalde plaatse, waar over den oorsprong des kankers gehandeld wordt.

de plassfelijkheid des ongemaks, hoe wankelbaar dan ook, kunnen gevestigd zijn. Is de toeftand des ligchaams overigens niet geheel van den gezonden staat afgeweken, heeft de patient eene gezonde kleur, is hij niet door lijden uitgeteerd, gaan de verrigtingen der dierlijke huishouding haren geregelden gang, is de circulatie overeenkomstig den verschillenden leestijd in goede orde, de flasp natuurlijk en is de lijder daar en boven opgeruimd van geest, aldians zonder doorgaande zwaarmoedigheid, dan kan men dit alles als de meest voldoende bewijzen sanzien, dat de kanker nog aktijd op zich zelven bestaat; nog geenen algemeenen invloed gehad heeft en dus ook uit geenen inwendigen oorsprung is voortgekomen, met één woord, dat hij in zoodanige omstandigheden van dien aard is, dat het vermogen det operatieve Heelkunst, met hoop op eenen goeden uitslag op denzelven kan worden toegepast, en wij willen na eene ernstige overweging, na het raadplegen van het gevoelen van Sabatier, van Richter, van Bell, van Richerand en van andere groote mannen, wel erkennen, dat het geenszins met de ondervinding, en met de voorschriften der menschlievendbeid strijdt, wanneer de heelkundige alsdan de extirpatie of amputatie ter uitvoer brengt. Het is waar

waar dat zijne pogingen in deze, hoe beredeneerd, hoe doelmatig ook vermoedelijk niet altijd zullen baten, maar het kwaad zagen wij toch door de kunstbewerking niet altijd onfeilbaar verergeren! Wij werden niet overtuigd, dat door haar het leven vroeger dan anders verloren ging. En daar en boven wat is het leven van hem die kanker heeft? Aan zich zelven overgelaten bezwijkt hij toch spoedig op eene ellendige wijze, onder den last van een der vreesfelijkste gebreken! En, wie zag ooit den ongelukkigen herstellen, die den doodelijken kanker, het zij van uit het zij van inwendigen oorsprong in zich omdroeg? (1)

De tegengestelde handelwijze moet naar onze gedachten gevolgd worden, als de kanker
zelf een ander aanzien heest, dan dat het
welk wij zoo even beschreven, naamlijk als hij
een aanmerkelijke uitgebreidheid heest verkregen, als zich veel pijn, tot in eenen verren
omtrek en tot in eene aanmerkelijke diepte doet
gevoelen; (in de borst, uisschen de tweede en
der-

⁽¹⁾ Men zie het gevoelen van den schanderen Richter in zijne meergem. Med. en Chir. bemerk. pag. 41 en 42. Ook dat van den Hoogd. Vertaler van Beil Heelkunde pag. 440 en 447.

derde rib (1): in de lip tot in de oorklier enz.) als de omringende deelen, in een ziekelijken staat verkeeren, dat is: hard, ondboken en op het aanraken zeer pijnlijk zijn; als het gezwel zich daarin in de diepte zeer heest vast gezet gelijk ook als eene eenigzins belangrijke hoeveelheid van scherpe stinkende ichor ontlast wordt, want dan wint het vermoeden zeer veel veld, dat de kanker zoo al niet van eenen invendigen oorsprong, seeds eenen algemeenen invloed heest en dat deszels gif, verder dan de plaats waar hij zich bevindt, verspreid is.

De algemeene teekens maken zulks nog des te waarschijnlijker, want als het voorwerp eene geele bieeke kleur heeft; als deszelss oogleden meer of min gezwollen en ontstoken zijn; als deszels ligehaam vermagerd is; als eene drooge vermoefiende hoest hem foltert, als een zemelachtig zinkel in de pis wordt waargenomen, als er reekens van klierversteppingen, voor al van die des buiks aanwezig zijn, als zijne handpolmen en voetzolen bij voortduring eene onaangepaame hitte doen gevoelen, de algemeen ne werkingen der natuur in eene blijkbase wan orde zijn, en deszels grest op eene metablene

⁽¹⁾ Zie Camper Oper. Cit. p. 8.

wijze is neërgedrukt, dan behoeft men aan de algemeenheid des kankers niet meer te twijfelen, en hij die in deze omstandigheden het mes bezigt, overschreidt naar onze gedachten, de voorschriften der kunst en der menschlievendheid beide. Wij althans zoude het nimmer wagen, den kanker met het mes te bestrijden, wanneer wij denzelven als algemeen konden beschouwen, wanneer hij in deszelfs wezen of in zijne algemeene verschijnselen, zoodanig is als wij hem soo even beschreven, ja wij durven het iederen twijfelenden heelkundigen zelfs ernstiglijk afraden, want geene uitpelling, geene afzetting zal als dan iets baten, daar deze slechts als plaatselijke middelen werken, en alzoo geene algemeene genezing kunnen te weeg brengen. mers zoo als wij vroeger zelden, al wordt al het plaatselijke van den kanker met de grootste zorgvuldigheid weggenomen, (iets het welk wij hierna zien zullen, uiterst moeijelijk en somtfids zelfs onmogelijk te zijn) al wordt tegen alle verwachting de genezing der gemaakte wonde volkomen tot stand gebrage, dan zal de verborgene werking daar door toch niet ophouden, in tegendeel, na korten tijd (zie de waarnemingen) derzelver kracht, op de eene of andere plaats weder ontwikkelen en uitoesenen, en de reden daardaarvan is zoo natuurlijk dat ieder het als overbodig achten moet, ten deze verdere bewijzen te verlangen; want behalve dat men in het virus van den kanker eene werking veronderstellen moet, die zich van alle, althans van vele andere door geweld en kracht onderscheidt, zien wij dezelsde uitkomsten ook in andere omstandigheden, bij voorbeeld in de lues, in het scorbut en dergelijke. Wie zal immer deze ziekten, al vertoonden zij zich plaatselijk, door plaatselijke middelen, op eene duurzame wijze kunnen genezen?

De uitpelling en afzetting daarenboven, hoe zullen zij in de voorgestelde gevallen geschieden kunnen, zoo dat men verzekerd zij den kanker daar, waar hij zich ontwikkelt, behoorlijk te hebben weggenomen?

Als hij zich bij voorbeeld z als dikwijls het, geval is, in de borst gevestigd heeft, en in zijnen gevorderden staat niet slechts eene aanmerkelijke uitgebreidheid heeft, zoo dat hij met eene ziekelijke huid, waarin vele uitgezette vaten zich bevinden, bedekt is, maar ook aan de ondergelegene deelen, zoo als aan de groote borstspier, aan de tusschenribbige, en de peesachtige boveneinden der regte en schuinsche buikspieren is vastgehecht; als hij zich in de onderlip

bevindt; een overeenstemmend gedeelte van de wang deed ontaarden, en door de pijnlijke scheuten, in de eene of de andere zijde van her aangezigt, of in de oor- of onderkaaksklieren deszelfs invloed kenteekent; welke is dan de leidraad die men bij de uitpelling of wegneming van het kwaad volgen moet? Immers is het in het eerste geval niet genoeg, de bedekkende huid, met opoffering van de hoop op eene spoedige genezing, die men altijd door spaarzaamheid in deze bereiken kan, weg te nemen, en de spieren waarop de kanker zich nestelde, van het haar eigene vlies te berooven, of in het tweede geval alle verharde deelen (verondersteld dat dit mogelijk ware) weg te snijden? De plaatselijkheid zelfs van het ongemak strekt zich veel verder uit, want de zenuwen in den omtrek zijn, zoo wel als de verschillende vaten ziekelijk aangedaan en bevatten vermoedelijk kankerstof, die, om van geene inwendige oorzaak te spreken, uit het carcinoma zelve op terug het ligchaam werkt; omfandigheden die men vooral als de treurige oorzaken beschouwen moet, van de terugkomst des kankers, het zij uit de wonde, het zij op de randen van het likteeken, het zij in de klieren of in andere deelen, in de nabijheid van de plaats waar men het kwaad poogde uitteroeijen,

Maar

Maar behalve dat het wezen van den kanker, of deszelfs aanmerkelijke uitgebreidheid, zoo als wij haar zoo even beschreven (met voorbijgaan der vroeger aangevoerde redenen) de extirpatie of excisie niet gedoogt; zoo kan bij ook in deelen gevestigd zijn, die de wegneming van het kwaad niet veroorloven, en zulks is naar ons gevoelen dan voornamelijk het geval, wanneer het middel- of achterdeel van de tong met carcinoma bedeeld is; of wanner de baarmoeder door het vreesselijk ongemak het welk wij bespiegelen op eene aanmerkelijke wijze getroffen is, of eindelijk wanneer de schildwijze klier, het hoofd des slokdarms en de ingewanden van hoofd, borst, buik of bekken kunnen verondersteld worden, door kanker te zijn aangedaan. (1)

Ten opzigre van de eerste en de laatste dezer zitplaatsen, zulien wij tot staving onzer
stelling in geene bijzonderheden behoeven te treden, daar wel uiemand het vermetele besluit nemen zal om den kanker uit het achterste gedeelte der tong, of uit het binnenste des ligchaams wegtesnijden, maar ten aanzien van de
baarmoeder zal zulks niet zoo gereedelijk worden toegestemd, daar men de uitsnijding van die

(1) Diction des Scienc Medic. I. c.

N a

belangrijk deel des vrouwelijken ligehaams bij verschillende schrijvers geboekt vindt, ten bewijze
althans dat het zonder den dood te veroorzaken
kan geschieden. (1) Dat wij alzoo den kanker
van den uterus meer van nabij beschouwen, en
wel in verband met de uitsnijding van carcinoma.

Veronderstellen wij dat door algemeene en . plaatselijke verschijnselen het carcinoma uteri zich duidelijk kenteekent, en dat men door den onderzoekenden vinger dat deel van den uterus den hals bij voorb. heeft leeren kennen, waar hij zich doorgaans het duidelijkst gevestigd heeft, zal men dan (de mogelijkheid verondersteld zijnde) dat gedeelte alleen wegnemen, of van het corpus uteri affnijden? Wij voor ons zouden dit in geval van waren kanker, voor eene wreede marteling houden en het alzoo niet geöorloofd beschouwen; want door dien men de baarmoeder in haren ziekelijken staat, door de meestal verharde en vernaauwde vagina, op de voorgestelde wijze van Osiander nier behoorlijk naar beneden trekken kan, werkt men geheel in het duister, en de snijdende werktuigen, hoe geschikt zij ook zijn mogen, kunnen alzoo met de noo-

⁽¹⁾ Hippoc, Magaz. Iste deel, Iste stuk. pag. 71.

noodige juistheid niet worden aangewend, en derhalve heeft men geene genoegzame zekerheid, dat al het ontaarde gedeelte des uterus, door de toepasfing dier werktuigen behoorlijk is weggenomen.

In weerwil dus dat sommige beroemde mannen zoodanig handelen, in weerwil dat Osiander (1) zich dikwijls met dergelijke kunstbewerking schijnt te hebben bezig gehouden, komt het ons voor dat men over de operatie van een' cancer uteri denkende, veel meer zijne aandacht op de geheele uitsnijding van de baarmoeder, (indien die mogelijk zij) dan op de gedeeltelijke wegneming vestigen moet, immers dit doende, ging de vrees voor het vernieuwen van den kanker, voor een groot gedeelte verloren. (2)

Dan al is het door de ondervinding bewezen, dat men den uterus uit het ligchaam der vrouw, zonder haar leven daar door te vernietigen, wegnam: al schijnt zulks vooral te blijken, uit het geval van A. Paré (3), en al nemen

⁽¹⁾ Hippoc. Magaz. l. c. pag. 77. en 78.

⁽²⁾ Hufelands Journ. Band XVI. pag. 123. Anno. 1803.

⁽³⁾ XXIV. Boek. Cap. 43, pag. 754 en seq. Ook bij Actius, Aegineta, Rousser, Wrisberg enz. gelijk ook in de Haarl. Maatschappij, deel XII. pag. 275 enz vinden wij daarvan meer of min beslissende voorbeelden.

men wij aan, dat door al die schrijvers in de daad uteri, en gene steatomata polypi enz. zijn weggenomen; dan ontstaat nog altijd de vraag, of wij de baarmoeder die met waren kanker bedeeld is wegsnijden mogen? en wij aarselen niet daarop bepaaldelijk neen! te antwoorden, en wel 1° om dat die uitsnijding (de uterus ligt in hare natuurlijke politie, en is dikwijls in hare ontaarding met de omringende deelen verbonden) op zich zelve, naar onze gedachten ten hoogste gevaarlijk is 2°, om dat die excisie door den veranderden staat der deelen niet behoorlijk geschieden kan, en eindelijk, 3°. om dat de aanhangselen van de baarmoeder, en bepaaldelijk de tubae faloppianae en de ovaria, door den kanker zeer waarschijnlijk zijn aangedaan (1) zoo dat deze, al werd de vrouw na de operatie in het leven gehouden, weldra ten zetel voor herboren kanker verstrekken zouden. Alleenlijk zeer in de beginselen zou het misschien mogelijk zijn en met goed gevolg geschieden kunnen, maar wie zal zich dan van het aanwezen van waren kanker 200 kunnen verzekeren, dat hij het wagen zoude eene operatie als deze te verrigten? Als

⁽¹⁾ Hippoc. Magaz. l. c. pag. 75. Diction. des Sc. Medic. l. c. (cancer de la matrice.)

Als wij dus hij wijze van herhaling, de streke, king en het doel onzer overweging nagaan, dan komen dezelve hierop neder;

- penneis, (al is dezelve in eenen staat van beginnende varxweering genakt) op grond van verprouwde wearpeningen somtijds doen kan, wanneer dazelve evereenkomstig de aangevoerde teekens den schijn heest van plaatselijk te zijn, en
 genie groote uitgebreicheid of gemeenschap met
 omringende deelen verkregen heest, vooral
 om dat de ondervinding geleerd heest, dat die
 kunstbewerking somwijle met een gewenschte
 uitkomet verrigt is, en het nooit voldingend bewegen kan worden, dat zij ingeval van mislukking het kwaad waarlijk verergerd of althaus
 den doed des lijders verhaast beest (1).
- 2°. Dat de rede en de voorschristen der menschlievendheid, der namur- en ziektekunde, om van geene ondervinding te spreken, de bedoelde kunstbewerking 200 niet werbieden, dan zen minste stelling afraden, wanneer de kanker zich op eene anmerkelijke wijze in de baarmoeder of aan het schterste gedeelte van de tong gevestigd heest;

N A

⁽¹⁾ Richter Med und Chir. bemerk. Sabatier, Richerand, Bell en vele anderen.

wanneer hij (in welk deel van 't ligchaam ook) lang in eenen staat van verzweering verkeerde, zeer uitgebreid is, met de omringende deelen in 'eenen vasten zamenhang geraakte, en eindelijk wanneer men de opgenoemde algemeene teekens ontmoet, ten bewijze dat hij niet plaatselijk maar het zij primitief, het zij consecutief algemeen is of geworden is. Het waarom? kan men uit onze vorige bespiegelingen, zoo wij ons niet bedriegen gemakkelijk beantwoorden. De mislukte wegsnijding van kankerdeelen uit den uterus. die wij niet aanvoerden, kan men daarenboven in het meergenoemd magazijn in weinige regelen lezen, zonder dat men aan het slot dier regelen eene onvoorwaardelijke toestemming geven moet. (1)

Genoeg meenen wij dus van de geneeswijze des openen kankers door het staal gezegd te hebben, en wij gaan alzoo over tot de beschouwing van andere hulpmiddelen, waarmede men het gevreesde kwaad niet zelden gepoogd heest, eenen beslissenden tegenstand te bieden.

Gelijk men sedert vele jaren zich bezig hield, om door het vermogen der operative heelkunst den gevreesden kanker te genezen, zoo streesde men

(1) L. c. pag. 86.

men insgelijks reeds voor lang, naar dat hooge doel, door de plaatselijke toepassing van bijtmiddelen en bepaaldelijk van het arsenicum (1), het zij dat men daartoe genoopt werd, door het denkbeeld, dat het bijtmiddel boven het mes in het algemeen de voorkeur verdient, het zij dat de staat van den kanker en het deel waarin hij zich vestigde, slechts de werking van het bijtmiddel toeliet; het zij eindelijkt, dat de lijder zoo wel als de heelkundige door vrees of kleinmoedigheid het staal vermijden wilde.

Zonder deze bedenkingen tot de gronden voor onze volgende overwegingen te verkiezen, willen wij ons in deze voornaamlijk bepalen tot eene algemeene beschouwing van het plaatselijk vermogen der bijtmiddelen, en bepaaldelijk van het arsenicum, tot genezing of tot vermindering van de toevallen van den kanker die het onderwerp onzer beschouwing is, terwijl wij ten slotte de vraag zuken pogen te beantwoorden of de staat van den kanker en het deel waarin hij zich bevindt, ook tot drangredenen

(1) Richter Chir. Biblioth. band 3, pag. 482, band 4, pag. 468, band 7, pag. 482, band 8, pag. 181 en 724, band 10, pag. 433, 690, band 15, pag. 93, etc. etc.

N 5

van

van de nauwending van het zelve zouden kannen strekken.

Verschillende voortbrengselen vooral uit het zijk der Delsstoffen dragen, zoo als wij weten, den maam van bijtmiddelen, en zijn dit reeds op zich zelve zoo als de natuur hen voortbragt, of worden het door vermenging en door den invloed der scheikunde. Zij worden als zoodanig in natura, of na de noodige bereiding op het menschelijke ligehaam, en wel bepaaldelijk op de huid aangewend, met oogmerk (in het geval wat wij behandelen), om de plaats waarop zij werken, of met andere woorden den kanker se dooden, en alzoo de natuur in staat te stellen denzelven door de te weeg gebragte onsseking en volgende verettering te doen nitwerpen.

Dat vele bijemiddelen doelmatig aangewend, in staat zijn derzelver kracht zoodanig uittebesenen; dat zij het vermogen bezitten om het deel waarop zij werken tot eene belangrijke diepte in versterving te doen overgaan, en dat zulks bij niesluiting van het arsenicum waar is, zal niemand in twijsel trekken, daar de ondervinding het bij de behandeling van zekere soort van kleine gezwellen; bij het openen van sommige verzweringen en bij het vormen van diepe etterdragten en dergelijke; duidelijk leert, maar

maar of zulks in het algemeen ten aanzien van den kanker wel zoo bepaaldelijk kan gezegd worden, daaman meenen wij op goede gronden te moeten twijfelen. Deze toch onderscheidt zich door deszelfs eigemardige hardheid, en dikwijls door deszelfs volumen, on eene in het oogloopende wijse van al die ongemakken, die voor de kracht van het bijuniddel doorgaans bezwijken moeten: en het is dearom gelijk ook om dat zijne wortels zich dikwijls zeer ver en in de diepte uitspreiden, dat hij door de werking des causticums menigwerf niet op eene voldoende wijze kan getroffen worden, 200 dat na de vergeefsche aanwending, al heest deze bij herhaling plants gehad, het kwaad na eeue gedeeltelijke vernietiging, dikwijis deszelfs vorige gedaante weder aannoemt.

lattusschen schijnt de ondervinding wei eens getoond te hebben, dat men op dien weg den kanker genezen heest, gelijk men zuiks bij Rennos, Schmalz en underen lezen kan, en wij willen dus op groud van eene beproesse ervarents aamemen, dat de plaatschijke werking der bijkmiddelen, en vooral die van het arsenicum waarover wij tu bij nitsluiding spreken, het voorgestelde doel, namelijk de plaatschijke nitroeijing van den knoker (onder zehere en zader te noe-

mene omstandigheden) tressen en bewerken kan, want het kankergezwel indien het niet te groot of te diep gezeteld zij, kan men door het arsenicum dooden, wanneer men dat middel flechts in eene genoegzame hoeveelheid op eene doelmatige wijze lang genoeg of, naar eisch der omstandigheden, bij herhaling aanwendt, en de zitplaats van den kanker de noodzakelijke werking van het zelve toelaat. Terwijl wij dit alzoo niet mogen ontkennen, komt het ons op grond van eigene ondervinding niet onwaarschijnlijk voor, dat het zelfde plaatselijk gebruik van het arsenicum, naar eenen bijzonderen maatstaf gewijzigd, fommigen kanker in zijne woede blijkbaar beteugelen kan, vooral wanneer de inwendige toediening van dat zelfde middel, door de regelen'eener gevorderde voorzigtigheid bestuurd, daarmede gepaard ga! Dan dit in het voorbijgaan!

Gezegend en boven alle verbeelding dierbaar zou dus dit middel zijn, wanneer deszelfs werking in geene andere opzigten nadeelig ware, en wanneer het geene gevolgen te weeg bragt, die voor het leven van den lijder ten uiterste gevaarlijk worden kunnen! dan helaas! die zelfde ondervinding heeft te menigwerf bewezen, dat men het arsenicum als een zeer gevaarlijk hulp-

hulpmiddel beschouwen moet, ja! wat meer is, dat het niet zelden den kanker niet grondig geneest, en om onderscheidene reden niet altijd grondig genezen kan; dat het eenen plaatselijken indruk maakt, die vooral in sommige gevallen met eenen gegronden schroom moet beschouwd worden, en eindelijk, dat het zelfs als plaatselijk middel door het ligehaam eenen verderslijken, eenen doodelijken invloed verspreiden kan.

Laten wij bij deze gewigtige omstandigheden thans eenige oogenblikken mogen stilstaan, en 1°. trachten te bewijzen dat het arsenicum (wij spreken slechts van de uitwendige aanwending) niet dan zeldzaam grondig geneest, en in genoegzaam alle gevallen ook niet grondig genezen kan.

Als wij ons de uitgebreidheid der dikte, de vastheid van vele kankergezwellen waar zij zich ook bevinden voorstellen, dan valt het moeijelijk zich te verbeelden, dat het arsenicum, hoe sterk het ook werke, tot eene genoegzame diepte doordringt, om het gezwel in geheel deszelfs wezen te dooden. Wanneer de werking van het middel op de buitenste oppervlakte van het ongemak en om iets te noemen ter diepte van eene halve duim genoegzaam zij, om het kankergebrek door de geweldige prik-

keling te doen sterven, en dus aan deszelfs diepste vereenigingspunten lostemaken, en alzoo naar buiten te doen werpen, dan is het mogelijk het hooge doel te bereiken, even zoo wel als het misschien mogelijk is dat de natuur door het toevallig veroorzaken van ontsbeking en daarop volgende verettering in den omtrek van den tumor carcinomatosus, het kwaad kan uitdrijven (1), maar wie zal zich dit, in het algemeen verbeelden van eene uitgebreide en diepzittende ontaarding, zoo hard zoo weerstandbiedend als de kanker is? neen, de werking van het arsenicum doet het kanker gezwel doorgaans trapsgewijze door her afvallen van doode korsten of gemortificeerde oppervlakten verloren gaan en eene herhaalde aanwending wordt alzoo, wil men het voorgestelde oogmerk bereiken, niet zelden bij afwisse. ling noodzakelijk. Hoe meer men nu door de wegvalling van het verstorvene, den grond van het gebrek nadert, hoe sterker de ontvelde oppervlakte van de deelen waarin de kanker gevostigd is, insgelijks door den verschrikkelijken prik-

⁽¹⁾ Richerand nofographie chirurgicale Tom. I. p. CXVI. prolégoménes en Diction. de Sc. med. l. c. pag. 554. et. c.

prikkel van het arlenicum, getroffen wordt, 200 dat de pijn, daaruit oorspronkelijk voor eenen lilder die reeds zoo veel en door het gebrek zelve en door de pogingen tot genezing geleden heeft, geheel ondragelijk wordt, en de Arts alzoo, verre binnen de grenzen van het voorgestelde doel, zijne bemoeijingen staken moet! Maar, verondersteld ook dat de volharding van den lijder en van den Heelmeester tot het uiterste gedreven worde, hoe krijgt men dan de wortels van het kwaad, (want wie zal na alles wat men daar van weet aan het bestaan dier wortels twijfelen?) welke fomwijle, tot eene aanmerkelijke diepte en tot op eenen verren afstand, tusschen de gezonde deelen van de zitplaats des kankers verspreid zijn, door het bijtmiddel, door het arsenicum getroffen, zoo dat zij zich, van hunne verbindtenissen zonder eenig overblijffel afschreiden? dit, wij moeten het vrijmoedig zeggen, beschouwen wij (zonder het leven van den lijder, niet slechts door den indruk der pijn, maar ook door de absorptie in een zeker gevaar te stellen) veelal, zoo niet altijd onmogelijk, en wij zijn dus van gedachten, dat het arfenicum om den kanker te genezen meestal ontoereikend is, hoe zeer wij gaarne willen toestemmen, dat de gevallen van gelukkige kankergenezingen daar door

door te weeg gebragt; met dat gevoelen schijnen te strijden. (1)

Bedriegen wij ons derhalve niet, dan kan de ondervinding, die de gelukkige werking van het arsenicum bewijst, alleenlijk dien kanker bedoelen, welke van eenen geringen omvang en zeer oppervlakkig is, en daarom heeft het bekende cosmische middel in de boosaardige zweeren van het aangezigt, die misschien kanker of kankerachtig waren, naar luid van het verhaal wel eens eene gewenschte genezing te weeg gebragt, (2) hoe zeer het aan den anderen kant wel eens gebleken is, dat men daarmede te vergeefs werkzaam was (3). In andere gevallen wordt integendeel niet zelden op eene overtuigende wijze getoond, dat het voorgestelde doel niet bereikt werd, ja, de faam die voor weinige jaren de heilzame werking van het arsenicum verbreidde, is door de opregte waarheid in haren te ver gedreven en voorbarigen ijver geenszins gerugsteund.

De beroemde Hofraad Katzenberger te Waren-

⁽¹⁾ Richter Chir. Bibl 7de deel. pag. 123 et seqq.

⁽²⁾ Hufelands Journ. 9de deel pag. 187 anno 1803.

⁽³⁾ C. L. Mursinna, Journal fur die Chir. etc. erstes bandes 3. stuck pag. 440 et seqq.

rendorf, die zich in het begin van deze eenw door eene edele beweegreden gedreven voelde, werd door den toevloed van vele ongelykkigen, in de gelegenheid gesteld, het plaatselijk vermogen van het arsenicum (dat hij met eene zekere zalf vermengde) (1) te beproeven, en hoe zeer fommige voorwerpen zijne behandeling schijnbaar genezen verlieten, bleek het echter weldra dat het kwaad weder wet nieuwe woede te voorschijn trad, ten bewijze dat althans de wortels van den kanker, (verondersteld dat hij plaatselijk ware) niet vernietigd waren, 200 dat onze tijdschristen van 1809, de ongelukkige uitkomsten te dien aanzien, zelfs op hoog gezag bekend maakten. De Hoogleeraar Suerman, die in het zelfde jaar zijne gewigtige dissertatie, waarvan wij boven spraken, in het licht gaf, deelt ons (2) onderscheidene gevallen mede, die ten bewijze strekken dat vele lijderessen door den schijn van volkomene genezing bedrogen, korten tijd na hare terugkomst in het Vaderland, door het geweld van den herboren kanker eenen ellendigen dood stierven. Ook wij zagen, hoe zeer op eene verschillende wijze, dat de ijver van den ge-

⁽¹⁾ Suerman dissertatio de usu arsenici enz. pag. 61.

⁽²⁾ Pag. 67 et seqq.

noemden heer Katzenberger, door de uitkomst geenszins bekroond werd, gelijk zulks uit onze waarneming, pag. 197 et seqq. gebleken is. (1)

Geen wonder dus dat het blijde gerugt, door zoo vele ongelukkige en twijfelachtige uitkomsten getroffen, eindelijk zweeg, en dat de stoutmoedige bemoeijingen van den Warendorser Geneesheer, geene andere sporen nalieten dan die
welke voor vele eeuwen, en bij lateren tijd, door
Avicenna, Celsus, Guido de Chauliac, Majerne, Deidier, le Febure, Ronnow en anderen,
hoe zeer niet op dezelsde wijze, echter meer of
min

(1) Eene dame te voren binnen deze stad woonachtig, die in de linkerborst een' cancer apertus droeg, en door de voormus beelkundigen van ons Vaderland gezien en ongeneeslijk verklaard was, nam al mede mar het toenmalig toevlugtsoord naar Warendorf de wijk, en kwam, na verloop van een' geruimen tijd. met eene geheel herstelde gezondheid, en zoo het scheen van derzelver ongemak genezen terug, terwijl hare borst hoe zeer verkleind en met een schoon likteeken bedekt, geene de minste overbliffelen vertoonde van het kwaad, dat te voren daarin deszelfs dreigendjaanzijn gevestigd had. Drie jaren daarna is deze vrouw gestorven aan eene ziekte, die met haren beschreven toestand in geen verband scheen te staan, maar als wij door hare familie wel ouderrigt zijn, den deden zich kort voor haren dood weder verschijnselen op, die met veel gronds voor het terugkeeren des kankers deden vreezen.

min diep op het veld der kunst gedrukt werden. (1)

: Maar wij stelden het bedoelde middel niet slechts als ontoereikend voor, neen wij wilden het zelve ook als gevreesd beschouwd hebben, door den geweldigen indruk dien het op de plaats der aanwending te weeg brengt, een indruk die hoe seer langzamer in uitwerking; echter in kracht van pijn naar ons gevoelen het brandiner verre overtreft. Men stelle zich bij herin. nering den verschrikkelijken prikkel van het arsenicum voor, wanneer men het in andere gevallen dan in den kanker aanwendt, en dus in voorwerpen die niet altijd in staat van zwakte of buitengewoone gevoeligheid ent. verkeeren, 200 als in den kanker meestal het geval is. Hoe verschrikkelijk is bij de zoodanigen de plaatselijke, kortdurende en niet herhaalde werking van her middel? Door den sterken prikkel- worden de deelen in eene hevige ontsteking gebragt, en daar door van eene geweldige pijn getroffen. die niet dan door de verettering en de afscheiding van het verkorvene eindigt, terwijl het ligchasm

0 \$

⁽¹⁾ Men zie ook het reeds genoemd Journ van Hufeland, aangehaald in de geciteerde disfertatie, van den Hoogleeraar Suerman.

chaun in het algemeen, dikwijls door koorts en fluipachtige bewegingen, naar mate van deszelfs meerdere of mindere gevoeligheid gefolterd wordt; en indien dit alles in andere gevallen waar zij, en alsdan ook somwijlen zeer te vreezen is, hoe veel meer moet dit dan het geval niet zijn, wanneer het arfenicum zelfs langdurig en bij herhaling op den kanker word: aangewend; op den kanker die veelal in een ziekelijk ligehaam gedragen wordt? Immers moet deszelfs bijtende werking als dan, op den gevoeligen en dikwijls ontvelden pijnlijken omtrek des gebreks geweldig zijn, en dus de plaatselijke gevoeligheid zoo zeer verhoogen, dat geheel het zenuwgestel daar door op eene geduch. te wijze wordt aangedaan, terwijl het niet anders zijn kan of de kanker die zoo weinig terging verdragen wil, moet, daar hij niet geheel kan worden uitgeroeid, door de geweldige prikkeling steeds kwaadaardiger worden.

Men zegge niet dat alle deelen waarop het arsenicum werkt, in eenen staat van versterving gebragt en dus als vernietigd, door de opvolgende verettering worden uitgeworpen, en de prikkeling daarop gevallen, uit dien hoofde voor het terug geblevene niet nadeelig zijn kan, want de ontsteking strekt zich immers ook uit tot die dee-

deelen, welke zieh van het verstorvene moeten assettelden, en dat zulks waar is wordt duidelijk genoeg bewezen door de roode dikke en pijnlijke randen, die na de uitvalling van het verstorvene overblijven, en daar de kanker zoo als wijneeds getoond hebben, en zoo als wij hem voorstelden, maar ouze meening door het arsenicum in deszelfs geheele wezen niet doodelijk kan getroffen worden, moet het overgeblevene gedeelte in eenen staat van verboogde gevoeligheid, van geschiktheid om spoedigen dan anders kwaadandig te worden, overblijven, waaruit dan behelve door den algemeenen nadeelingen indruk van het bijtmiddel, de verschrikkelijkste verschijnstelen kunnen geboren worden. (1)

Dan gelijk reeds vroeger gezegd is, het is niet slechts het plaatelijk vermogen van het arfericum, dat men door deszelfs geweldigen indruk te vreezen heeft, maar ook deszelfs invloed dien het in het ligchaam kan uitoefenen, moet men sleeds als zeer gevaarlijk aanzien, want het zeenicum kan in eene meerdere of mindere hoeweelheid, door de opslorpende vaten worden

⁽i) Wat een minder sterke prikkel op den kanker ken vitwerken, zien wij bij Al G. Richter. Med. und Chiru g. bebbacht. 1ste deel pag. 40.

opgenomen, en alzoo cene wezenlijke vergibiging te weeg brengen, eene vergibiging die zich,
niet alleenlijk, door eene geweldige andoenieg;
der maag en ingewanden verraadt, maar ook door
eene verbazende beroering van geheel het zenvungeftel gekenmerkt wordt, zoo dat duizelingen,
flapeloos- en lijhoofdigheid, bezwijmingen, verlies van zintuiglijke vermogens en meer andere;
verschrikkelijke verschijnselen, too zolfs een allerellendigste dood daarvan ten bewijze strekken,

Het is waar men kan als eene tegenwerping te dezen aanzien aanvoeren, dat men ook tergenezing van den kanker, zoo wel als met aasdere bedoeling, bij voorbeeld, om het als ferbrifugum enz, te doen werken, het arfenisum inwendig heeft toegediend, zonder daarvan altijd die verschrikkelijke gevolgen te hebben zien omstaan, gelijk men zulks door de schristen van Akkerman, Le Febure, Rousselot en anderen gernoegzaam bewezen ziet, maar behalve dat deze handelwijze niet altijd vrij was van gevaarlijke gevolgen (1), kan zij met de gevreesde en onbepaalde indringing van het vergif, door de vase absorbentia, in geene vergelijking gebragt worden.

⁽¹⁾ Sulfur disfert, de usu arseniei nocivo in caneso Jenae 1796.

den, alzon in het eerste geval, de hoeveelheid van het arsenicum naar bijzondere omstandigheden met namwgezetheid bepaald wordt, terwijl bet toeval in het tweede geval alles doet, en door geene voorzigtigheid bestuurd wordt.

De ondervinding dear en boven heeft, helaas! menignerf bewezen, det deze denkbeelden derzelver oorsprong aan geene partijdigheid of pannische vrees ontleenen, want, behalve dar wij to dien opzigte uit vroegere 'schrijvers voorbeelden zoude kunnen aanvoeren, vergenoegen wij ons, met de lezing van de maergenoemde dissertatie van Professor Suerman, van pag. 76, tot aan het einde aantebeveelen, waar door men zich de noodige overtuiging verschassen kan, dat meer dan eene ongelukkige door vergiftiging, uit de plantfelijke anwending van het arfenicum oorspronkelijk op eene beklagelijke wijze is omgekomen.

Na dit alles zullen wij niet behoeven te doen opmerken, dat wij de plastelijke aanwending yan het bedoelde middel niet slechts als ontogreikend tot genezing of tot vermindering der toewallen van den kanker beschouwen, maar het arlenicum ook als een middel aanzien, het welk om de aangevoerde redenen zeer gevaarlijk in De inwendige toediening zoude, gelijk reeds van 0 4 ter-

. ...

terziide is aangemerkt, in gegevene omstandigheden, vooral ter beteugeling van de woede des gebreks welligt iets kunnen doen; dan het spreekt van zelve, stat wij ons met de overweging daarvan in het breede niet kunnen bezig houden, en alleenlijk berusten in de waarschuwing dat de heelkundige ook op die wijze, met het arseinicum nooit anders dan met de uiterste voorzigtigheid moet omgaan.

Eene vraag echter willen wij ons nog ter beantwoording geven en dan op die punt eindigen, namelijk: of zekere staat van den kanker en deszelfs zitplaats in bijzondere gévallen ook aanleiding zou kunnen geven, om zich de voorzigtige uiterlijke aanwending des arsenicums, te veroorloven?

Hoe zeer wij de aanwending van hetzelve op de aangevoerde gronden, als ontoereikend ter genezing van eenen uitgebreiden, diepzittenden open kanker en in dat geval tevens als gevaarlijk beschouwen, zoo zijn er echter gevalden, waarin men het op het voetspoor van groote mannen met de noodige behoedzaamheid zou kunnen beproeven, zoo als bij voorbeeld, in eene kleine zeeer oppervlakkige seirrhus, gelijk ook wanneer men door des lijders vrees niet in staat is het mes aantewenden, alsmede in de

no-

noma, die door deszelfs kwaadaardigheid, alle andere hulp weerstand biedt, en eindelijk ter uitroeijing van eenen kwaad dreigenden fungus welke zich in de wonde na de extirpatie van den kanker wel eens verhessen kan, en welke aan zich zelven overgelaten, doorgaans op nieuw al het geweld van een oorspronkelijk carcinoma vertoont (1).

In her eerste geval willen wij niet ontkennen, dar wij het aanwenden van het arsenicum zonder bedenking zouden durven beproeven, indien wij geen beter plaatsmiddel kenden. 1°. Om dat de mortificatie van het kwaad, uit hoofde van de geringe uitgebreidheid en van deszelfs klein volumen niet onmogelijk, ja zelfs niet onwaarschijnlijk is; 2°. Om dat ééne aanwending, de bereiking van het doel mogelijk maakt. 30. Om dat in dat geval de lijder gewoonlijk, nog gezondheid en kragt genoeg bezit, om de noodzakclijke pijn te verduren; 4°. Om dat men, daar het gebrek met eene gezonde huid bedekt is, voor absorbile van het vergif niet zoo veel te vreezen heeft. Maar wanneer men tot de applicatie op die gronden besluit, moet het mid-. בלינוט לפנודה מוזב נבי.

del zoo sterk worden aangewend, dat het gebrek schielijk en in eens in deszelfs gebeele wezen vernietigd wordt. Altijd echter wanneer de keuze vrij is, verdient het mes ook in dezen verre weg den voorrang, den hier over nader!

Wat de bedoelde sweren van het aangezigt aangaat, indien men reden meent te hebben, om den regel, die ons het pailleren voorschrijst, te verlaten, dan kan men met eenigen grond, het bedoeld heroïcum, op eene allerbehoedzaamste wlize en wel bepaaldelijk bij niet zeer irritabele gestellen toepassen, daar het (niet tegensbaande het geen wij bij Murfinna (1) lezen) in die gevallen, wel eens met eenen gelukkigen vicflag is aangewend (a). Inmsíchen moeten wij ook hier niet vergeten, het geen Celsus in het algemeen zegt (3) , de kanker woedt te heviger, , hoe geweldiger de middelen zijn, die men ter " genezing sanwendt," en alzoo het bedoelde middel nimmer beproeven, als men geene volkomene verstoring van her kwaad hij de eer-Se applicatie hopen kan.

Wan-

⁽¹⁾ Oper. Citat.

⁽²⁾ Loders Journ. Iste deel erst. st. pag. I. en Journ. de Medic, etc., Japv. — Juin. 1782. Tom. VII.

⁽³⁾ Lib. V. Cap. XXVIII. no. a.

Wanneer zich eindelijk nit de overgeblevene wonde van eenen geextirpeerden kanker cene kwaad dreigende fungue, zoo als wij boven bedoelden verheft, dan moet de Heelmeester te dien aanzien geen werkloos aanschouwer zijn, integendeel moet hij als dan ter beteugeling van het nieuwe kwaad het bijtmiddel of het mes aanwenden. Het laatste deden Sabatier (1) en anderen met een gelukkig gevolg. Het eesste werd door Richter, gelijk wij vroeger zagen, conigzine in gelijke omstandigheden, met cene zeer heillooze wickomst beproefd, en daarom zoo wel als om hovengenoemde rodenen, zonden wij het voorbeeld van dezen vermaarden man nimmer volgen, dass men bij die applicatie nog meer dan anders voor het geweld der langdurige pijn, voor de onskelling, voor de toeveer en ophooping van febadelijke vocheen, in den omtrek der wonde, en eindelijk voor de absorbtie te wreezen heeft. Liever zouden wij due, in dar geval het dedelijk brandijzer sanwenden. 200 als Sabatier, en gelijk wroeger is aangemerkt. Desfault dit met die beste, gevolg gedam hobben.

DED

^{. (1)} Oper, Sient: pog. 300.

DERDE AFDEELING.

Over de middelen, welke de kunst aan de hand geeft, om de toevallen eenes voor ongeneeslijk gehouden kankers te weerstreven of te matigen.

ij zullen na al het aangevoerde vooral in de tweede afdeeling van dit Hoofddeel, niet noodig hebben op nieuw te bewijzen, dar de opene kanker menigwerf geheel ongeneeslijk is; het zij men den zelven beschouwe van eene inwendige oorzaak afhankelijk te zijn, het zij men den zelven (hoe zeer plaatfelijk) aanzie, als cenen verderflijken invloed op het ligehaam uicrecesenen of algemeen geworden te zin; ja, koe zeer men het niet bewijzen kan, velen zullenhop/grond van het gevoelen der ouden en van latere meesters in de kunst, gelooven, dat alie pogingen tot herstel, dat is de answending van heroïca; en dus ooks van her operative, gedeelte der kunst, veelal tot niets anders dienen kan, dan tot eene vruchteloze marteling van den ongelukkigen, tot vermeerdering der kankerwoede en alzoo tot verhaasting-van den idood des lijders. Gelijk ook ieder verstandige heelkundige, in die gevallen waarin hij meent dat het kwaad niet kan worden niegeroeid, (zie pag. 218 en volgende), te dien hanzien, alzoo eene verstandige werkeloosteid in ache neemt, zoo is het er echter verre af, dat hij den ellendigen aan zijn treurig lor zou overlaten, neen! hoe zeer hij niet genezen kan, de heelkunde wijst hem den weg aan om de smarten te lenigen en den loop der toevallen te stuiten, en het is alzoo deze! weg dien hij met eenen onwankelbaren tred ten einde toe bewandelt.

Naar onne meening intusichen is het eene zeer moeiselijke zaak, in deze het regte spoor te kiezen, daar men, in de behandeling van eenen ongeneeslijken kanker, niet zelden den gewonen slender, om zoo te spreken, volgt, en zonder de bijzondere omstandigheden in aanmerking te nemen, die handelwijze in 't oog houdt, welke, door den eenen of anderen beroemden man in de kunst, zelfs niet altijd op grond eener beproefde ondervinding, wordt aangeraden, dan hoe vele aanleiding, door het duistere der ziekte en de gebrekkige kennis van het beste middel, daar toe ook zijn moge, het is de juiste wijze van handelen niet, en wij houden het er voor, dat de Practicus pok in deze niet enkel empirique zijn -

sijn moet, dat wil zeggen; hij moet niet alle in- en uitwendige middelen, die door dezen of genen genoemd zijn, in het werk stellen, zonder dezelve aan zijn eigen oordeel en aan de regelou der ziektekunde getoetst te hebben, want is hij te dien opzigte nalatig, dan wordt hij niets dan een werkthig hetwelk slechts bij toeval goed, en zeer dikwijls kwasd doet! Neen, zal hij op eene doelmatige wijze den loop des kwaads 200 veel mogelijk beteugelen, dan moet hij zich den vermoedelijken aard en de hoedanigheid des kankers gelijk ook zijne zitplaats behoorlijk voorstellen, den staat en de gesteldheid van het ligchaam des lijders, als ook de omstandigheden waarin hij leeft, regt levendig vertegenwoords gen, en op de onderscheidene plaatselijke verschlinselen, die aan eik soort van kanker eigen zijn, naarwkeurig acht flaan, ten einde dit alles. tot zoo vele gronden te doen dienen wearon zijne pogingen veiliglijk kunnen rusten.

Dan, hoe zulien wij het noodig gebouw op deze misschien ook zeer wankelbare gronden vestigen, en zoo als noodzakelijk is ter tinne toe optrekken? Eene moeijelijke onderneming voorwant, welligt verre verheven boven onze krachten. Dat wij het intusseben tot onze eigene beschaving beproeven, en alzoo overeen-kom-

komflig den door ons geweven leidraad aanvangen.

Als wij het aangevoerde in de tweede afdeeling van het eerste Hoofddeel dezer proeve als niet verwerpelijk beschouwen mogen, dan kan de kunker van eenen kropzeerigen; van eenen vernerischen en van eenen scorbutischen aard zijn, of met die ziekelijke omstandigheden in verband staan, en tevens van eene stinkende, rotte en voorsknagende hoedanigheid zijn.

In het eerste geval, het welk uit de sangevoerde teekens veelal kan gekend worden, moet de inwendige behandeling in de eerste plaats daar mede overeenkomstig worden ingerigt, en het spreekt alzoo van zelve, dat al de inwendige middelen, welke men als tegen het kropzeer dienende moet aanzien, op eene voorzigtige wijze moeten worden aangewend. De murias barijtae de calonsel; de fulph. aut. antim. doen zich als zoodanig voor; men moet deze naar de beste regelen toedienen, doen afwisfelen of gepaard gaan met versterkende en vochtverbeterende geneesmiddelen, waaronder de koortsbast, de Sarsaparille en dergelijke behooren, en geenzins verliezen men het dieët uit het oog, zoo dat voedende, ligt verteerbare spije zen en dranken worden aangeraden, en die welke

van

van eenen eenigzins opwekkenden aard zijn, niet vergeten worden, met bepaling nogthans, dat de laadte geene nadeelige prikkeling veroorzaken, of eene congestie naar het leidend deel te weeg brengen.

Wat de plaatselijke middelen in dezen betreffen, zij kunnen naar onze gedachten niet te eenvoudig zijn. Zoo als het in het algemeen goed is, de zwerende oppervlakte des kankers niet spaarzaam te zuiveren, zoo is zulks in dit geval vooral noodzakelijk, en wij beschouwen het voor het overige voldoende bij ieder verband, de zweer met een laauw aq. aluminofa; aq. calcis en dergelijke uittewasschen en vervolgens zacht, droog pluksel, zoodanig aanteleggen, dat de holten en groeven luchtig opgevuld, en het geheel met eene zachte plukfel matras of wiek bedekt worde. Hier door (door het pluksel) worden de scherpe etterstoffen opgeslurpt of ingezogen en de omringende deelen alzoo voor eene roosachtige ontsteking beveiligd, en wat zal men in deze omflandigheid meer verlangen, daar de verbetering van de hoedanigheid des etters, bedriegen wii ons niet, slechts zeer weinig van de werking van plaatsmiddelen, maar van algemeene hulp, yoor het meerder deel af hankelijk moet beschouwd worden? Sommige plaatsmiddelen intusschen, keuren wij niet geheel af, integendeel kan het wel eens voordeelig zijn, de wieken nu en dan met het extractum dauci of cicutae en dergelijke, op de wonde aanteleggen.

Een kanker, welken wij nier geheel zonder voorbeeld venerischen noemden, vordert ter bestrijding van zijne complicatie, het voorzigtig gebruik van de gewone specifica in de lues, met vochtverbeterende middelen. In het algemeen, het extr. opii met de zoete kwik verbonden, en het gebruik van een goed decoctum lignorum, waarin de sarfaparilla en het lign, guajac. niet moeten vergeten worden, dienen de hoofdingredienten uittemaken, maar het spreekt van zelve, dat met het een en ander op eene behoedzame wijze moet worden omgegaan, en dat men vooral bij de minste verschijnselen van beginnende salivatie, en zelfs vroeger met deze methode of indicatie voor eenen tijd moet ophouden, ten einde de ingewanden in het bijzonder en het kliergestel in het algemeen niet te sterk aan te doen. Men moet daarom van tijd zot tijd den koortsbast met andere cardiaca en tonica toedienen; wanneer zulks door niets verboden wordt, kleine giften van het acidum sulphuricum dilutum doen gebruiken, ten einde door het een en ander alzoo algemeene reactie optewekken, die veelal ter bestrijding van plaatselijke ongemakken (zweren) zeer weldadig is.
Vooral kan men in dit geval, naar de nieuwere
ondervinding, de calendula ossicinalis in den besten vorm toedienen, daar deze plant, hoe zeer
zij den naam van specificum waarschijnlijk niet
dragen kan, in cancer met venerische complicatie, misschien zeer goede diensten bewijzen
zonde. De applicatie van de goudkalk komt ook
daar bij zeer in aanmerking. (1)

De voedsels behooren zoo veel mogelijk van eenen zeer zachten aard en ligt verteerbaar te zijn, en voor alles wat verstopping of congestie veroorzaken kan moet men zich in deze zorgvuldiglijk wachten. Het witte diëet verdient dus eene bijzondere aandacht.

De plaatselijke behandeling kan, wanneer algemeene toevallen geene bijzondere wijziging gebieden, met de vorige gelijk gesteld worden, want wij voor ons stellen het tot een regel, dat men te dien aanzien altijd zeer eenvoudig zijn moet. Voor wassching tot reiniging der zweer, kan men in dit geval het aq. phagdenica de infor-

⁽¹⁾ J. P. Westring, waarn, over de geneziag van kankerzweren, uit het Hoogd, vert. Leijden 1818. pag. 41.

fusto calendulae des verkiezende bezigen, even zoo wel als men het zelve vermengd met rozenhonig voor mondspoeling of inspuiting gebruiken kan, wanneer de kanker in den mond of in de bastmoeder gevestigd is, eene bijzonderheid, welke op alle kankersoorten dier deelen, zoo wel op de reeds genoemde, als op de volgende toepasselijk is.

De scorbusische kanker vordert natuurlijk eene geheel andere behandeling en moet alzoo met inwendige middelen van een' geheel anderen aard bestreden worden. De cortex peruvianus de calmus; het acd. muriaticum dilcum, de martialia komen, na het zuiveren der eerste wegen vooral te pas, terwijl men bij voortduring op eene voorzigtige wijze reactie moet trachten se weeg te brengen, met oogmerk om de algemeene atonia partium folidarum te verminderen. Veel van 't geen het plantenrijk aanbiedt, en vooral wat aan geene verzuring in de ingewanden ligtelijk onderhevig is, verdient hier onze sandacht. (1) Het versche vleesch, al is het met altiid wit is zoo als in andere gevallen van kanker, vooral hier verre boven alle vischfoor-

⁽¹⁾ Alle groemen die verzuren zijn in den kanker elgemeen nedeelig.

foorten te verkiezen; en terwijl men in alle fcorbutieke gebreken ter genezing, doorgaans een' vluggen prikkel noodig heeft, is ons het drinken van spa-water met een weinig goeden rooden wijn, en somwijlen eene geringe hoeveelheid van oude mallaga of zuivere madera wijn zeer nuttig voorgekomen. Daar men echter in alle soorten van kanker, voor eene te groote werkdadigheid van het zenuw en vaatgestel te vreezen heeft, moet men dadelijk het gebruik van vinosa nalaten, zoodra men de minste beginselen van congestie naar het sijdend deel waarneemt.

Wat nu de plaatselijke behandeling van den verzworen scorbutischen kanker betreft, deze komt al wederom met de vorige overeen en moet dus insgelijks zeer eenvoudig zijn. Vooral moet men den kanker van dezen aard, die eene groote oppervlakte bestaat en lang gewoed heeft dikwerf, inzonderheid des zomers verbinden, en wij stellen het ons steeds ten regel, om het als dan viermaal in de 24 uren te doen. Wil men nu en dan, om de stinkende rotte stoffen te verminderen, plukselwieken met een afkooksel van de cort. peruv. salic. albi of iets dergelijks bedeeld, met het alum. crudum, met eene geringe hoeveelheid ammonia liquida als anderznis opleg-

leggen; wil men het teerwater de voorkeur geven, men zal er zich niet over beklagen, maar naar onze overtuiging sprekende, gelooven wij dat het drooge pluksel voldoende is, vooral wanneer men het na het reinigen der zweer, in goede hoedanigheid en dikwijls genoeg aanlegge. Dezelsde plaatselijke behandeling derhalve; die de scorbutische kanker vordert, kan naar

die de scorbutische kanker vordert, kan naar onze wijze van zien ook op dien worden toegepast, welken wij rouen, stinkenden en voortknagenden genoemd hebben, want al deszelfs verschijnselen worden ook in die carcinomata waargenomen, welke men ziet in een ligchaam, het welk de oorspronkelijke veerkracht in deszelfs solida verloren heest, of met andere woorden in een ligchaam waarin het scorbut woedt. Zoo veel echter als de plaatselijke g steldheid en eigendommelijke aard van kanker toelaar, mag men in den rotten kanker zachtelijk prikkelen, en om die reden kan men dikwijls verbinden met een afkookfel van de cortex, waarin de radix arnicae geinfundeerd is en waar bij men dan de sp. vini camphoratus, of de ammonia liqui--da of het eenvoudige maar in alle rotte zweren zeer vermogende alumen crudun voegen kan.

De uitspattende kanker is doorgaans in de uitwendige be handeling gelijk te stellen met P 3 den

ke met lues moet beschouwd worden gecompliceerd te zijn. Dan wij zeiden, dat men in
de pailliatieve behandeling van verzworen kanker, ook vooral acht behoorde te geven op de
gesteldheid van het ligchaam des lijders en op
de omstandigheden waarin hij leest, en hoe zeer
de eerste bijzonderheid reeds voor een groot gedeelte is asgehandeld, bij de beschouwing van
de complicatien des kankers, en der daarmede
overeenkomende noodzakelijke behandelingswijze, zoo vordert echter het belang der zake,
dat wij deze gewigtige bijzonderheid, ook buiten het reeds gekozen gezigtspant, in overweging nemen.

Niet altijd namelijk zier men den lijder op een tijdstip, dat men eene anderzins doelmstige indicatie volgen kan, of er kunnen omstandigheden plaats hebben, waar door wij gedrongen worden van algemeene beginselen astewijken, en ons te schikken naar den drang der zake, en dit is helaas! in de schrikkelijke ziekte waarover wij handelen, niet zelden het geval.

Als dus de lijder, door de sanhoudende woede van het kankergebrek, reeds veel geleden heeft, als deszelfs ligehaam daar door, zoo wel als door siekten, die zich als complicatien voordoen

deen aanmerkelijk verswakt is; als hij door fluipkports, door pijn, door flapeloosheid, door sterke verettering, door afwisfelende bloeding alle veerkracht verloren heeft; wie zal het dan wagen, die indicatie te volgen, waar door de ziekte in derzelver schijnbare oorzaken, bestreden kan worden? Voorzeker niemand, want het is daartoe reeds te laat; integendeel moet men cr zich alsdan eeniglijk op toeleggen om het overwigt der toevallen te helpen dragen, en zich derhalve bezig houden . met het in het werk stellen van al die middelen, waar over wij spoedig in het stot dezer asdeeling zullen handelen.

- De omstandigheden waarin de lijder leest behooren ook vooral de aandacht van den practiens naar zich te trekken, en wanneer deze alzoo zijne pogingen ter, bestrijding der kwaal en ter verlenging van het leven in den weg staan, moet men ook daaraan eene zoo veel mogelijk gunstige wijziging trachten te geven. Weelde en overvloed kunnen, gelijk ligtelijk te begrijpen is, door derzelver gevolgen even zoo nadeelig zijn als armoede en behoefte, hoe zeer deze laathen door zorg en kommer welke zij baren, in het algemeen de ziel en het ligchaam gelijk schokken; dan hoe dit ook zij, men moet den lijder in welken toestand hij ook P 4

le-

leve, zoo veel mogelijk in kalmte en in ruse trachten te houden, en alles wat hem omringt zoodanig inrigten, dat noch het ligchaam, noch de ziel geschokt worden. Rust derhalve van beide, van ligchaam en van geest, komen boyenal in aanmerking, en alles wat deze kan storen poge men steeds te verwijderen, en terwijl wij op dit punt, in het voorschrijven van deze algemeene regelen (waarin niet weinig ligt opgestoten) meenen te kunnen berusten, zal het noar onze gedachten geheel overbodig zijn te doen opmerken, dat matige beweging, wanneer de krachten en omstandigheden het toelaten, veelal nuttig zijn, maar arbeid en andere oorzaken die het gestel beroeren, de werking van het vaatgestel te veel verhoogen, uitputting van krachten enz. ten gevolge hebben, alzoo voor het ligchaam in het algemeen, en voor het plaatfelijk kwaad in het bijzonder nadeelig zijn; dat het genot van zuivere en gezonde lucht voordeelig is, terwijl de guurheid van het weder enz. moeten vermijd worden. Dat treurigheid niet, flechts, maar vooral de zoo zeer gevreesde toorh. als wezenlijke vijanden van den lijdenden moeten worden geweerd, terwijl men langs alle wegen zijnen geest met kalmte en opgeruimdheid moet pogen te vervullen; met één woord, de kring

kring waarin de ongelukkige leest moet niets bevatten, dan de bouwstoffen voor doelmatige rust des ligchaams en voor kalmte des gemoeds?

Maar hoe zeer dit alles in den volsten zin toepasselijk kan gemaakt-worden op de behandeling van iedere ongelukkigen, die den doodelijken, zwerenden kanker omdraagt, 200 moeten wij toch nog nader handelen over de bijzondere indicatie, die men in den opene of ongeneeslijken kanker, plaatselijk en algemeen volgen moet, daar de reeds voorgestelde behandeling, voornaamlijk op de vermoedelijke complicatie van denzelven betrekking heeft, en hoe zeer zouden wij ons, in het oog van velen, aan verzuim schuldig maken, wanneer wij geene fpecifica, als 200 vele paillistiven, in den zwerenden kanker voorstelden? Wij willen ons dus de onderhoudende behandeling van kanker, (zonder op eenige bijoorzaken te letten) voorstellen, en alzoo op de beste gronden pogen te onderzoeken, hoedanig men de toevallen des ongeneeslijken kankers kan beteugelen.

Als al de specifica, die van onds her tot op den huidigen dag in de bedoelde gevallen, met meerder of minder grond zijn voorgedragen, door de ondervinding bewezen waren van dien aard te zijn, dat men daar mede het hoo-

P 5

ge doel treffen kon, dan voorzeker had men niets i anders noodig dan den rij met bedaardheid langs te gaan, en uis zoo vele voorwerpen slechts eene willekeurige keuze te doen, maar hoe zeer ieder dier middelen hunnen tijd van geboorte en van kortstondigen bloei gehad hebben, de meesten zoo niet allen, zijn thans in den nacht der vergetelheid begraven, ten minste door den meer of min digten sluijer des tijds bedekt, en de oordeelkundigen beoefenaar der kunst heeft geene vrijheid aan dezelve meerdere waarde, toe te kennen dan aan andere geneesmiddelen, althans specifieke kracht, ten aanzien van den zwerenden kanker, wat men daarvan ook zeggen moge, schijnen slechts zeer weinige en misschien geene derzelve te bezitten. De Cicuta die een groot deel van deszelfs roem aan de pen van den Weener geneesheer Storck verschuldigd was, werd als geneesmiddel onwerkzaam in den kanker bevonden, en na vele vruchtelooze proeven te dien aanzien, slechts erkend, als een goed refolvens in klierziekte. De Belladonna vond deszelfs ijverige voorsbanders in een Richter, Yogel, Lentin, Lamberger en vele anderen. De Daucus werd door Sulzer en Le Febure met aandrang geprezen. De Rana esculenta door voorname mann en geroemd. De loodmiddelen door, SenSennerus, Boerhave en anderen voorgedragea gelijk ook het Alcali volatile (1) terwijf de Succus gastricus, het Caro cruda animantium en wie weet niet wat meer? op hunne beurt geprezen werden.

Het is waar, er zijn er onder de genoemde velen die of als algemeene of als plaatsmiddelen, met eene zigtbare vermindering der toevallen althans in het begin werden aangewend, en her ontbreekt aan geene voorbeelden door geloofwaardige schrijvets aangevoerd, dat men door deze gelijk ook door het Opium, dat wij nu nog niet opzettelijk genoemd hebben, tot verlenging van het leven en tot dragelijk maken der fmarten in den kanker veel goeds gedaan heeft, en wij zijn er dus verre af de aanwending in gegevene gevallen (pro re nata) afteraden, mits dat men met de cicura, met de belladonna. met het opium en anderen van dien aard, voorzigtig zij. Zelfs op dien grand willen wij het arsenicum waar over reeds als plaatselijk geneermiddel in den zwerenden kanker gehandeld is, als paillistief geenszins uit het gebied der kunst verbannen, want als deze middelen tot herstelling niets

⁽¹⁾ Martinet; van Wij etc.

niets baten kunnen, is het daarom nlet bewezen, dat zij de woede der kwaal niet stuiten. Ook de goudsbloem, die wij voor weinige jaren bij vernieuwing leerden kennen, en waarvau Westring in zijne genoemde verhandeling zoo veel ter aanmoediging gezegd heeft, kan (hoe zeer wij dezelve in den cancer exulceratus van weinig vermogen bevonden,) daarom toch beproefd worden, daar men aan derzelver weldadig vermogen, op grond der ondervinding van den Zweedschen genoesheer, niet geheel twijselen mag. Maar men dient ook met het doel van te lenigen in de keuze van het een en ander middel van een goed beginsel uittegaan, en dit beginsel behoort natuurlijk op goede therspeutische gronden te rusten.

Als wij ons derhalve vragen: Hoe behoort men open en voor ongeneeslijk gehouden kanker in het algemeen te behandelen? dan moeten wij ons, de plaatselijke en algemeene verschlinselen van denzelven voorstellen, ten einde alzoo op eene geregelde wijze te kunnen antwoorden, en het is dus ook op deze gronden dat onze volgende redenering steunen moet.

Uit alles wat wij vroeger van den zwerenden kanker gezegd hebben, is het genoeg gebleken, dat deszelfs toevallen bij opklimming verschrik-

ke-

kelijk zijn, en dat behalve den onzigtbaren invloed die het virus des kankers heest; behalven de plaatselijke indruk die er bestaat, het geheel gestel, door pijn, door verettering, door bloedverlies, door koorts, door gemis van flaap, door eene wanorde in de dierlijke huishouding, die zich voor een groot deel tot de ingewanden van de borst en van den buik en tot geheel het zenuwgestel bepaalt, lijden moet. Zoo lang dit alles niet bestaat, zoo lang genoegzame krachten aanwezig zijn, kan men inwendig dat middel toedienen, het welk men in den kanker, als het .meest-vermogende beschouwt, en wil men als dan het een en ander plaatsmiddel aanwenden; bij voorbeeld het succus dauci, het kalkwater, teerwater, loodmiddelen, het aftrekzel van de callendula met, of zonder arnica, cortex peruvianus of falicis, als anderzins, naar mate de cancer tot de fungeuse of rotte en voortknagende behoort, niemand zal her kunnen afkeuren, hoe zeer wij met van der Haar tot nog toe op overtuigende gronden, geen duurzaam voldoend hulpmiddel kennende, in het begin vooral, liefst voor het drooge en zachte plukfel zijn. Maar, zoo dra bij het verergeren der kwaal, de toevallen worden zoo als wij dezelve boven noemden, dan dient men zich slechts op derzelver bebeteugeling toeteleggen, en wel op eene oordeelkundige wijze.

Welke zijn nu de voornaamste dier toevallen? als plaasselijke zijn het de pijn, de verettering, de bloedstorting, en als algemeene kwaadsappigheld, de koorts, de rusteloosheld, de verzwakking, met één woord de algemeene hectische toestand.

De pijn derhalve, de verettering, de bloeding indien zij sauwezig zijn, moet men in de eerste plaats pogen te betettgelen, want gelijk dezelve van eene algemeene oorzaak doorgaans afhangen, of voor 't minst daarmede in verband shaan, zoo hebben zij ook meestal wederkeerige gevolgen. Om dus de dikwijls verschrikkelijke smarten te verminderen, kan men ja plaatselijk van modijna gebruik maken, en vooral de ontsteking van den omtrek de kankerzweer, door het aanleggen van eene laanwe pap van geele wortelen, van bilsenkruid, van den hijoseiamus en dergelijke, alsmede door de in deze zeer nuttige bloedzuigers verminderen, maar het kome hier het meest op de toediening van algemeene middelen aan, en het is dus van belang, behalve het aangevoerde, dat men in den eet en leefregel in acht te nemen hebbe, dat men dikwijls het darmkanaal door verkoelende laxeermiddelen.

of clysmata zuivere, en vervolgens verkoelende geneesmiddelen, zoo als versche plantesappen, vooral het succus dauci en zaadmelken doe drinken, terwijl men door den drang der omstandigheden genoopt, ook eene verstandige keuze moet doen tusschen de toediening van het opium en den hyosciamus, daar wij weten, dat het een bijzonderlijk op het vaat, het andere op het zetnuwgestel, deszels invloed uitoesent. Ook het aq. laurocerasi behoort in deze de aandacht niet te ontsnappen.

De verettering kan- ook door plaatselijke hulp worden tegengegaan, hoe zeer het vooral op dien weg veel al onmogelijk is de te groote hoeveelheid, en de kwade hoedanigheid van den etter te verbeteren. Door het verminderen der pijn, of het geen in eenen zekeren zin het zelfde is, door het verminderen der ontleking zal men doorgaans de sterke verettering beteugelen, en de behandeling boven opgenoemd kan dus ook in deze voor eenen zekeren tijd, wel toereikend zijn, maar somtijds is de kanker van dien aard det hij veel vocht uitwerpt, en is dit het geval, dan moet men het bij de aanwending van pijustillende en ontstekingwerende plaatsmiddelen niet laten berusten, integendeel moet men dan meer topische antiseptica aanwenden, en daar

daar onder behooren dan voornaamlijk die, welke wij in den scorbutischen of rotten kanker hebben voorgedragen. Inwendig komen alsdan met in achtneming van alle andere regelen, voornaamlijk de koortsbast, de calmus het heulsap, het semen Phellandr. aq. te pas, gepaard met alles wat in staat is eene zachte en algemeene reäctie te weeg te brengen.

De bloedstorting eindelijk die zich meestal in de laatste tijdperken van het woeden des kankers voordoet, moet wat oorzaak en behandeling betreft, pit een ander dan uit het gewoon gezigtspunt beschouwd worden, dat is, zij kan in den kanker niet zoo als in andere omstandig. heden, (wonden bij voorbeeld) worden tegengegran. Zij ontstaat door de verwoesting der zachte deelen welke de kanker veroorzaakt, en vooral door den knagenden invloed van den scherpen ichor, die doorgaans de kleine bloedvaten doorknaagt (1), zoo dat men eerst eene bloederige etterstof aantrest en eindelijk meer of min belangrijke bloedingen te bestrijden heeft. het beste middel dat de kunst om bloedstorting tegen te gaan aan de hand geeft, van de binding

⁽¹⁾ De eenigzins belangrijke flagaderen worden niet ligtelijk aangedaan.

ding kan men in deze gevallen om bekende redenen geen gebruik maken, en het eenige dat
men ter bereiking van het voorgestelde doel kan
aanwenden, is droog geschaafd pluksel, goede
bovist, alumen crudum met gepulveriseerde stijssel of poeder van arabische gom, een slap aqua
vulneraria en sergelijke, en eindelijk, wanneer
de plaats zulks toelaat, een eenigzins sluitend
verband. Voor het overige moet men alles wat
rust in zenuwen en vaten bewerken kan in acht
nemen, en dus ook naar gelang der omstandigheden, den lees- en eetregel, op eene verkoelende wijze inrigten.

Hoe zeer men nu door dit alles ook eenen weldadigen invloed op het ligchaam kan uitoefenen, en de verdere verbastering der vochten, de koorts, de rusteloosheid en de uitputting der krachten, in eenen zekeren zin kan bestrijden, zoo vorderen echter deze als algemeene verschijnselen ook algemeene hulp.

Bij herhaling derhalve moeten wij aanmerken, dat de kwaadsappigheid door een doelmatig diëet en de bekende vochtverbeterende middelen moet worden tegengegaan, terwijl wij ter bereiking van dat doel, vooral die niet moeten verzuimen, welke in staat zijn de rezetie der vaste deelen op te wekken, want wie weet niet dat daar door de vochten op eene aanmerkelijke wijze kunnen worden verbeterd. De koorts, de rustloosheid, de verzwakking, niet tegensbaande deze; door het bestrijden der plaatselijke oorzaken aanmerkelijk kunnen worden beteugeld, (zie boven) vorderen echter eenen onmisbaren algemeenen tegenstand; en de doelmatige aanwending van den koortsbast, van narcotica etc. etc. mogen niet uit het oog verloren worden, terwijl men tevens de natuurlijke sunctien moet trachten te bevorderen, en de steeds noodige en bij herhaling aangewezene voorschristen, in leef en eetregel en in de omstandigheden waarin de ongelukkige leest, met naauwgezetheid moet opvolgen.

Dan wij herhalen het, in het algemeen is het, in dezen treurigen toestand zoo gelegen, dat men geen eene eenige indicatie heeft, want vooral op het einde van het lijden vertoonen, de genoemde toevallen zich, als in eenen drom, en vorderen derhalve ook een algemeenen tegenstand. Het verminderen der smarten, het bevorderen van rust en ondersteunen der krachten maken alsdan de voorname onderwerpen der behandeling uit; en door deze niet uit het oog te verliezen zal de beöesenaar der kunst zijnen pligt vervullen, dat is: het leven van den lijder

der meer of min dragelijk maken. Hij zal balfem in zijne wonde gieten, en alzoo zijne smarten lenigen: maar in hem den dood zijne
prooi ontwringen? Neen, dat zal hij niet,
want vroeg of laat bespot de kanker de bemoeijingen der kunst, daar niets hem beletten
kan het voorwerp zijner woede, met zijne
koude hand in het graf te rukken!

45. 4 , 4

VIJF-

VIJFDE HOOFDDEEL

Over de uitwendige middelen die men met eenirge hoop van goeden uitstag kan aanwenden, wanneer het een of ander vreesbarend beginsel, als plaatselijk, nog geene kenteekens van waren kanker heeft, maar echter doet vreezen dat het daarin zal overgaan, en er geene gronden zijn om het anders dan alleen als plaatselijk te beschouwen; gelijk ook over die middelen, welke men in het zelfde geval, als schadelijk moet aanzien.

In het tweede Hoofddeel is het ons niet onduidelijk gebleken, dat eene algemeene ongesteldheid des ligchaams, eene zekere, tot hier toe (waarschijnlijk) onbekende geschiktheid, in de vochten, als eene niet ongewone oorzaak van den waren kanker moet erkend worden; maar wij

wij zagen tevens, dat dat zelfde ongemak wel eens van eene plaatselijke oorzaak af hankelijk zijn kan, en dan als zoodanig uit zich zelve zoo wel als door bijkomende omstandigheden, die of in het ligchaam of in andere bijoorzaken te zoeken zijn, in het vervolg algemeen worden kan. Het eerste geval maakt de genezing van den kanker, zelfs in den eersten aanvang (door de aanwending van uitwendige middelen) om de reeds aangevoerde redenen doorgaans onmogelijk, want al biedt de kunst alsdan, zelfs bij de geboorte van het kwaad, den doelmatigsten tegenstand, hare bemoeijingen zullen in alle tijdperken van het gebrek vruchteloos zijn, en is de genezing dus mogelijk, dan kan zij alleenlijk berusten, op de doelmatigste remedia interna. Geheel anders is het in het tweede geval, want dan is er een tijd dat de aanleiding tot kanker op zich zelve bestaat; dat het gebrek nog geen nadeelig voedsel uit het ligchaam ontvangt, en ook op het ligchaam in het algemeen of op de omringende deelen in het bijzonder geenen wederkeerigen invloed uitoefent, en hoe zou het eenig betoog behoeven, dat de kanker als zoodanig, alleen plaatselijk genoemd, en ook dan alleen door plaatselijke middelen zal kunnen genezen worden?

Q 3

Her .

Het zal na al het verhandelde in het vorige Hoofddeel (waarin wij de waarnemingen van kankergenezingen toetsten) overbodig geacht worden, te dien aanzien verder uitteweiden, of de gronden dezer redenering, bij herhaling aantevoeren, te meer nog, daar dit te dezer plaatse niet regtstreeks gevorderd wordt, zoo dat wij sen einde het voorgestelde doel van dit Hoofddeel te treffen dadelijk overgaan tot de aanwijzing:

- 1°. Van die vreesbarende beginsten, welke als plaatselijke gebreken nog geene kenteekens van waren kanker dragen, maar echter dreigen daarin te eeniger tijd te zallen overgaan.
- so. Van de uitwendige middelen, welke men op die gebreken met eenige hoop van goeden uitslag kan aanwenden, en eindes lijk
- 3°. Van die welke men in dezelfde gevallen als schadelijk beschouwen moet.

on the second contract.

RERSTE AFDEELING

Over de vreesbarende beginfelen, welke als plaatfelijke gebreken nog geene teekens van waren kanker dragen, maar echter doen vreenen daarin te zullen overgaan, gelijk
ook over den cancer occultus.

an al de plaatselijke verschijnselen die zich als waarschijnlijke beginselen van kanker voordoen staat het knoestgezwel in den eersten rang, zoo dat voorname heelkundigen, het in het algemeen als het eerste beginsel van het kreeftgezwel voorstellen. Van eenen dikwijls zeer onzekeren oorsprong (gelijk gebleken is) doet het zich menigwerf, dan eens al, dan eens niet, als een gevolg van uitwendige beleediging, bij de schijnbaar gezonalte voorwerpen, en somtijds in verschillende maar vooral in de middelbare tijdperken van het leven voor, wordt niet zelden zonder ongemak, zonder eenige ongunstige verandering zeer lang gedragen, en is meermaal noch voor de gezondheid noch voor het leven nadeelig.

Zoo lang het knoestgezwel zich in eenen zoo-O 4 dadanigen gunstigen toesland, en vooral in het eerste tijdstip van' deszelfs aanwezen bevindt, vertoont het volstrekt niets van waren kanker z er zijn geene voldoende gronden om het anders dan als plaatselijk gebrek te beschouwen, en de onschadelijkheid waarmede het dikwijls jaren achter elkander, ja zelfs gedurende een niet beperkt leven gedragen wordt, geeft aan het denkbeeld van plaatfelijkheid allen grond van waarschijnlijkheid, maar het kan gelijk wij zagen, zelfs bij eenen erkenden uitwendigen oorsprong. in eenen staat van verergering geraken en het punt van ontwikkeling des gevroesden kankers worden, wanneer het door bijkomende ligchamelijke oorzaken of door eigene onwarding zich als zoodanig ontwikkelt.

Het zou dus in de uitoefening der Heelkunde eene zaak van zeer veel aanbelang zijn, wanneer men op onbetwistbare gronden de teekens
kon aanwijzen, dat de scirrhus altijd in eenen
staat van goedaardigheid zou blijven verkeeren,
want dan was niets natuurlijker dan het knoestgezwel niet aanteroeren en geheel aan zich zelve overtelaten, maar nu deze teckens waarschijnlijk nimmer zullen worden aangewezen, althans
tot nog toe niet kennelijk bestaan, en men blijkens de ondervinding, altijd de kwaadaardige ver-

an-

andering van het knoestgezwel te vreezen heeft, is het een regel der ernstige betrachting overwaardig, dat men wanneer het tijd is, het zelve als eene gewone aanleiding tot kanker moet trachten te genezen, en ten minste niet in alle gevallen aan deszels mogelijke veranderingen prijs geven.

De vraag is dus, wanneer kan het tijd zijn om met hoop van goed gevolg tot deze gewigtige onderneming te besluiten? en, wie kan er aan twijfelen, dat wij meenen dat dat tijdstip daar is, wanneer het koestgezwel zich aan het noodig onderzoek als beslissend gekenschetst heeft (zie pag. 70 er seq.). Is het als zoodanig eenmaal sanwezig, het zij het in de borst, in de onderlip of tong gehuisvest is, dan weten wij dat het altijd zal voortduren, dat het aan geene gunstige verandering onderworpen is, dat het integendeel kan vergrooten, en als dan door duistere oorzaken welke wij niet ligselijk ontdekken kunnen, waarschijnlijk vroeg of laat, den gevreesden overgang in kanker zal naderen. Waartoe zal men dan wachten? daar men bij eene spade poging tot genezing, de hoop op gelukkige nitkomst vermindert, en de kunst in de witoefening harer krachten, meerdere moeijelijkheid in den weg legt. Neen! zoodra men den scir-Q 5 rhus

rhus eenmaal goed heeft leeren kennen, dan is het reeds de tijd om de middelen tot genezing aantewenden en van derzelver vermogenden invloed de beste uitkomst te wachten: Ook wanneer men het zelfde gezwel in zijne verdere: tijdperken ontmoet, wanneer het alsdan nog onpijnlijk, zonder jeukte of wankleurigheid zich vertoont, als het los in het celwijsweeffel ligt, met geene uitgezette bloedvaten bezet is; en geene ongelijke oppervlakte of annuerkelijke uitgebreidheid verwont, dan nog kan men her knoestgezwel, als plaatselijk gebrek, waarin geene dadelijke teekens van waten kanker aanwezig zijn beschouwen en pogen te genezen; om. dat bij vertraging, de vrees voor eenen overgang in kanker altijd meer en meer veld wint.

Het is echter voorzigtig, dat men ook in deze omstandigheden, zelfs in thet begin van het bestaan des knoestgezwels, her plaatselijk vermogen der kunst (waar over wij straks zullen handelen). niet beproeve ; wannear men in het ligchaam des lijders geene gunstige geschiktheid daartoe aantreft: Niet flechts dan, wanneer teekens van scorbur. Strama of hes in eenen meerderen of minderen graad aanwezig zijn, of wanneer de klieren, in de nabijheid des gezwels gelegen, van derzelver namurlijken flaat zijn afge-::

WC-

weken, maar ook in dien leeftijd, wanneer in den omloop der vochten, eene aanmerkelijke verandering geboren wordt. Bij voorbeeld: bij het ophouden der stonden, dan wanneer men niet zelden eene duistère cacochymie te vreezen heeft, is het misschien beter, wanneer men geen bloot aanschouwer wil zijn', geene heroica'als plaatsmiddelen aantewenden, maar de beteugeling van het kwaad toetevertrouwen, aan den in dezen toestand nier altijd onvermogenden invloed eener goede geneeskundige behandeling; want in zulke omstandigheden, verkrijgt het knoestgezwel, zelfs als plaatfelijk gebrek waar in mea de teekens van waren kanker nog niet vindt, in het oog van den beraden man eene geheel undere gedaante, die in verband beschouwd met den ongunstigen toestand des ligehaams, hem wat het handdadige betreft, althans voor eenen zekeren tijd, tot eene misschien niet onverstandige werkeloosheid doet befluiten.

Dan zoo noodzakelijk dit ook zijn moge, van zoo veel belang is het ook den kostbaren tijd niet te verspillen, en den seirihus als het altijd vermoedelijk beginsel van kanker, niet to lang zijnen vrijen loop te laten. Het verlies van eene week bij voorbeeld, is dikwijls in de gevolgen onberekenbaar nadeelig, daar de waarschijn-

schijnlijkheid om door het plaatsmiddel, heden eene scirrhus grondig te genezen, na eene wijle tijds voor altijd kan ontsnapt zijn. Men behoore zich dus de teekens, die den overgang van scirrhus in kanker aanwijzen, (zie pag. 73 en volgende) bij de beschouwing van het dreigend kwaad, altijd duidelijk voor oogen te stellen, ten einde het juiste tijdstip te kiezen, om in deze, ten voordeele van den lijder en ter eere der kunst, op eene verstandige wijze werkzaam te zijn.

- Maar moet men het altijd als te laat voor de toepassing van geneeskrachtige plaatsmiddelen beschouwen, wanneer de scirrhus reeds zijnen overgang in cancer occultus geteekend heeft? dedaad het is niet te ontkennen, dat het onder het oog van den ervarenen nimmer zoo verre behoort te komen, en dat de beöefenaar der kunst door niets gehinderd wordende, bij voorbeeld door den tegenstand des lijders, de plaats van het kwaad, of de algemeen ongunstige gesteldheid des ligchaams), den voorigang vroeger moet trachten te stuiten, daar het genezen van den scirrhus te waarschijnlijker is, naar ma. te men denzelven vroeger bestrijdt; dan het zoude niet strokende met eene onpartijdige ervare. nis, niet menschlievend zijn, wanneer men den lijlijder reeds door besloten kanker getroffen, geene hulpe bood, en onder het gebruik van weinig beteekenende middelen, aan de woede van het kwaad dat hij omdraagt, prijs gas! De ondervinding, zoo als wij zagen leerde ons toch, dat de zwerende kanker wel eens voor het vermogen der kunst moest wijken, en de ongelukkige alzoo van den weg naar het graf, in het leven terug gevoerd werd, en waarom zal men den cancer occultus dan altijd als een noli me tangere aanzien? Neen! daar de ervarenis dit nier in alle omsandigheden gebiedt, mogen wij ook in deze, zelfs tegen eene ongunstige verbeelding, den invloed van Apollo's kunst op eene doelmatige wijze aanwenden, terwijl men het zich alsdan steeds tot eenen vasten regel stelle, niet té dralen, want als tijdverlies in den scirrhus te vreezen is, dan moet zulks vooral het geval zijn, wanneer het knoestgezwel dreigt in kanker overtegaan, of daarin reeds werkelijk veranderd is. (1)

De

⁽¹⁾ Bell. Oper. Cit. ster bd. pag. 424. gelijk ook in zijne verb. over de zweren. Theden Chir. Wahrs. pag. 171. Callife Chir. 1ter bd. pag. 229. Richter Chir. Bibl. 5 bd. pag. 518. Richerand Nofag. Chir. tom. 3. pag. 398. Lasfus, Sabatier en anderen.

. De wrat en de berst, die wij meenden dat onder de mogelijke beginselen van kanker behooren gerangschikt te worden en door ons ook als zoodanig zijn aangewezen, doen zich wat derzelver, hoedanigheid om eenmaal in waren kanker...overtegaan, gelijk ook wat derzelver vatbaarheid, voor het vermogen van plaatfelijke gemeesmiddelen betreft, nonder dezelfde bepalingen en in dezelfde omstandigheden, als de eigenlijke scirrhus voor; en zoedra deze gebreken eenmaal geboren zijn op plaatsen, waar de kanker zich doorgaans zetelt of ontwikkelt, en alsdan door eenen bardnekkigen en voortdurenden tegenstand aan gewone hulpmiddelen, bewijzen eene geschiktheid: tot: kwaadaardige verandering in zich te beratten, dan kan men (wanneer geene tegenaanwijzingen bestaan) de krachtigste plaatsmiddelen naar onze gedadheen niet te vroeg aanwenden. Hoe vroeger men daarmede aanvange hoe beter; maar zoo dra de opgenoemde teekens, naamlijk vergrooting, pijnlijke scheuten, jeukte etc. etc. aanwezig zijn, wordt het noodzakelijk in deze geenen tijd te verliezen. terwijl men echter daarentegen, zelfs onder de gunstigste plaatselijke omstandigheden, niet dadelijk met heroïca moet aanvangen, wanneer die tegen aanwijzingen plaats hebben, waar over wij ten

ten aanzien van den scirrhus gesproken hebben. Als daarenboven het achterste gedeelte van de tong de zitplaats van het kwaad is, dan moet zulks ook als eene tegenaanwijzing, voor de toepassing van de bedoelde plaatsmiddelen beschouwd worden; en wanneer het gewigt der zake, zoo als doorgaans het geval is, het bieden van hulp alsdan noodzakelijk maakt, dan moet de geneeskunst 200 mogelijk hare kracht doen werken, vooral door het verbeteren van die ligchamelijke ongesteldheid, welke men als de heerschende en als eene veronderstelde oorzaak yan mogelijke verergering zou kunnen aanzien. Maar wanneer geen plaatselijk beletsel aanwezig is; wanneer het denkbeeld van algemeenheid nier overtuigend is, of wanneer er geene redenen bestaan, om den vermogenden invloed van nadeelige complication te vreezen, dan kan en moet men ook nog den cancer occulrus, uit eene wrat, berst, of ander beginsel oorprankelijk, door de beste plaatsmiddelen bestrijden, en wel op dezelfde gronden als wij met betrekking tot den scirrhus, en tot deszelfs overgang en verandering tot en in carcinoma, hebben aangevoerd.

TWEE-

TWEEDE APDEELING

Over de uitwendige hulpmiddelen, welke men op de in de vorige afdeeling genoemde gebreken, met hoop van goed gevolg kan aanvenden.

ls wij ons de bijzonderheden herinneren , waarvan wij op onderscheidene plaatsen in den loop onzer beschouwingen, met betrekking tot het wezen van het knoestgezwel en van andere kankerbeginselen gesproken hebben; als wij ons dezelve bij herhaling voorstellen als eigenaardige zelffandigheden, dikwijls geheel op zich zelve bestaande en in het begin buiten den algemeenen omloop geplaatst, dan zal het ons dadelijk als ontwijfelbaar voorkomen. men van de aanwending van zachte middelen, / ter genezing geen goeds te wachten heeft. Wij herhalen het, de bekende sterkste resolventia, en op welke wijze onophoudelijk toegepast, hebbe bet vermogen niet om de plaatselijke desorganisatie der deelen welke het kankerbeginsel uitmaken weg te nemen, en alles in deszelfs na. tuurlijken staat zoodanig te herstellen, dat de Vasvaste deelen derzelver oorspronkelijke werking weder hervatten, en de vloeibare alzoo, overeenkomstig de orde der natuur, weder behoorlijk rondloopen.

Het gevoelen van de voornaamste Heelkundigen der jongst verloopene Eeuw en van onzen leestijd komt met deze gedachten geheel overeen, en het zou in den tegenwoordigen tijd zonderling schijnen, wanneer men de genezing van kankerbeginselen langs den weg van resolutie poogde te bewerken (1). Inwendige middelen zouden, zoo de schirrhus, de wrat etc. eene andere organisatie hadden, zoo men veronderstellen kon, dat de bloedkolom er vrijelijk door heen stroomde, misschien het normale in het zieke deel kunnen herstellen, het zij door de plaatselijke circulatie door eene moeijelijk te begrijpen concussie te bevorderen, het zij door het te weeg brengen van eenen weldadigen prikkel, de actie

(1) Van de wonderen die de natuur fomwijlen doet, van die wonderen weike zoo geheel boven onze bevatting gaan, is het hier de plaats niet te spreken, ware dit zoo, dan moesten wij de gevallen vermelden, waarvan Westring onder anderen, ten opzigte van resolutio scirrhi spomanea, tot seders verbazing gewag maakt. Of waren het geene scirrhi? men zie zijne waarw pag. 22. 222.

der vaste deelen, tot de noodige hoogte optewekken, maar zachte uitwendige middelen, wij durven het met vertrouwen zeggen, vermogen in deze niets; want zelfs die welke de geschiktste zijn, zoo als eene ontbinding van het ammoniac zout; van de Tartras potassae stibiatus (tartarus emeticus) van de Cicuta, van de Ossengal, van de zachte Zeepbereidingen, van de Kwik en dergelijke, zijn naar de denkbeelden, die men van den aard des gebreks en van de werking dezer middelen hebben moet, onvermogend, terwijl zij integendeel, gelijk nader blijken zal, nier zelden veelal schadelijk zijn. Niets van dien aard wat men daarvan ook zeggen moge, is ter genezing van scirrheuse gebreken, of van cancer occultus geschikt, en dat belangrijk doel (de genezing) is langs geenen anderen weg te bereiken, dan langs dien op welke de geheele uitrocijing of vernietiging van het gebrek, tot ht deszelfs geringste bestanddeelen, kan worden ter univoer gebrage.

Als de cenige bekende middelen die die gewigtig vermogen bezitten, doen zich het staal, de caustica en bepaaldelijk het arsenicum voor, en zoo men ooit de bedoelde genezing bewerken kan; dan moet zulks door derzelver teepastigen invloed geschieden. Over derzelver teepassing

fing en vermogen hebben wij in het derde Hoofddeel roeds moeten spreken, maar alles wat wij te dier plaatze daarvan zeiden, stond in verband met de beschouwing van den open kanker, en kan dus op het onderwerp onzer tegenwoordige overweging niet dadelijk toepasselijk gemaakt worden. Het is de altijd dreigende seirrhus en anderen welke wij noemden, gelijk ook de scirrhus die op het punt staat om in cancer occultus overtegan, of welke die gevreesde verandering werkelijk heeft aangenomen, die men als veronderstelde plaatselijke gebreken vernierigen wil, en welke men, naar onze gedachten, in sommige gevallen op de voortestellene wijze, en onder de te makene bepalingen ook vernietigen kan, zonder dat men altijd reden heeft, de vruchtelooze aanwending dier middelen, of fommige van die kwade gevolgen te vreezen, welke men in den openen kanker, helaas! dikwijls heest waargenomen. Dat wij dus ten opzigte van deze onze beschouwing, ook de noodige uitgebreidheid in achtnemen en alzoo overwegen, 1°. de gronden waarop de gunstige veronderstelling van gewenschte genezing door het mes berust, en alzoo 2° onderzoeken in hoe verre de ondervinding in deze tot staving verstrekt. Last ons vervolgens ook in deze het vermogen Ra der

der bijtmiddelen, en vooral het arsenicum bespiegelen; ook te dien aanzien de ervarenis raadplegen, en eindelijk die overweging besluiten, door het eene middel met het andere, het mes en het cauterium, met elkander te vergelijken.

De oorzaak waarom men in de pogingen tot genezing van scirrhus, zelss dan wanneer men dit gebrek als plaatselijk moet aanzien, niet zelden ongelukkig slangt, is naar ons gevoelen misschien gelegen, in de onvolkomene vernieriging of ukroeijing. Een gedeelte, hoe klein ook. in deszelfs oorspronkelijke verblijsplaats terug gebleven, toont zich weldra als een nicuw beginsel van her geduchte ongemak, en woedt na de vruchtelooze proeve tot genezing, niet minder sterk dan te voren, om dat het door de werking der plaatsmiddelen, door de prikkeling die zij veroorzaken tot eene zeer nadeelige werkdadigheid wordt opgewekt. Door het mes ondertusschen heeft de beelkundige, door eene doelmatige toepassing van herzelve, als ware het in zijne hand het kwaad in deszelfs geheele wezen uitteroeijen, ten zij de plaatselijke omstandigheid zulks verbiedt, (bij voorbeeld aan de tong, de kark, de uterus). Vooral is zulks waar, als hij hetzelve tijdiglijk toepast en het kankerbeginsel wegneemt, wanneer het nog los

het celwijs in weeffel gepleatst is, en zich noch aan de ondergelegene deelen heeft vastgehecht, noch op eene aanmerkelijke wijze in den omtrek is uitgebreid. Immers wanneer men alsdan naar behooren zich eenen weg naar het kwaad baant, kan men het van alle deszelfs verbindtenissen losmaken, en alzoo her malum, vóórdat het wortels schoot, met een gelukkig gevolg uitsnijden. Niet alleen dat men deze kunstbewerking, in de aangewezene omstandigheden, met hoop op eenen gunstigen uitslag kan ondernemen, maar ook dan wanneer de scirrhus, de wrat, de berst, etc. reeds in cancer occultus zijn overgegaan, heeft men, wanneer de ligchamelijke gesteldheid en het ongunstige der plaats het niet geheel ontraden, vrijheid, om de weldadige hulp der kunst (het mes) te beproeven, gelijk ons zulks, door de beste schrijvers door eenen Richter, Sabatier, Bell, Lassus, Richerand en anderen, wordt aangeraden. Ja men heeft naar het oordeel van .zoo vele groote mannen ook dan het regt niet, zich met de aanwending van niets beteekenende middelen bezig te houden! Wij herhalen het nog eens, de beginselen van kanker zijn naar onze gedachten alleen geneesbaar door eene geheele vernietiging van derzelver wezen, of door de wegneming uit het ligchaam; omstandigheden wel-R :

welke door de werking der operative heelkund de, als in een oogenblik des tijds, in vele gevallen kunnen bewerkstelligd worden.

Maar te regt vraagt men, waarom dachten zoo vole verdienstelijke mannen, 200 als van der Haar, van Gesscher, Leurs en andere te desen aanzien op eene geheel tegenstrijdige wijze? waarom meenden zij het meeste te doen door in deze het minite te verrigten? Her antwoord op deze vragen vindt men in hunne belangrijke schriften; doch wij durven, zelfs met den meesten eerbied voor onze groote Vaderlandscho heelkundigen van vroegere dagen, wel veronderstellen, dat vele lijders, die onder hunne oogen stierven, welligt niet allen zonden gestorven zijn, wanneer men het gebrek spoediger en gepaster tegenstand geboden had. Zoo als wij vroeger zeiden vertrouwen wij ook nu te mogen aanmerken, dat wanneer door de extirpatie of refectie van een feitrhus of esteinema, van de tien lijders slechts één behonden wordt, jaladan de nuttig- en noodzakelijkheid van de hulp der kunst genoegzaam bewezen is, hoe zeer zij bleek in andere gevallen niet toereikende te zijn.

En zoude de ondervinding van beroemde Practici, deswegens geene gunstige voorbeelden opleveren? Velen roepen ons als uit éénen mond toe. toe, dat het noodig en nuttig is den scirrhus, den beginnenden kanker haastiglijk uittesnijden; ja het is bij hen een zoo stellige regel, dat de meesten het waarom geheel over het hoosd zien, en zij bekrachtigen dezen raad door hunne verzekering dat zij het menigwerf gelukkiglijk deden.

Richter onder anderen, die zich in zijne schristen deswegens stellig uitdrukt zegt (1). "Ik "heb verscheidene pijnlijke klonters in de bors"ten die alle eigenschappen van waren beslo"ten kanker hadden, met voortdurend geluk"kig gevolg uitgesneden," en daar op deelt hij ons eene waarneming mede, ten bewijze dat hij bij eene vrouw, van 20 jaren, uit beide borsten, door de extirpatie een scirrhus wegnam, die zij toen sedert zes jaren droeg, en welke een hals jaar te voren in cancer occultus was overgegaan. De lijderesse werd, na dat zich verschillende verschijnselen opdeden, in vijs weken genezen en leesde 9 jaren daarna, toen Richter dit schrees, nog volkomen gezond.

Bene andere vrouw van dertig jaren werd door denzelfden grooten Heelmeester van een feirrhus in de linkerborst geopereerd, die reeds zeer

(1) Med. en Chir. bemerk...ser bd, pag. 18, R 4

zeer pijnlijk was, en alle teekens droeg van gereed te zijn, om in carcinoma overtegaan. Spoedig was ook deze genezen, en op het tijdstip
dat Richter dit verhaal gaf, leesde zij (na de
operatie) reeds drie jaren gezond en volkomen hersteld (1). De regel welken hij voorschrijst, om bij de extirpatie niet spaarzaam te
zijn in het wegnemen der deelen, en ingeval van
eene extirpatie scirrhi mammae, de geheele
mamschijst wegtenemen, is der betrachting volkomen waardig, en strookt (in vele omstandigheden) geheel en al met onze denkbeelden, om
geheel het wezen van het knoestgezwel, of den
cancer occultus uitteroeijen. (2)

Van niet minder belang en een bewijze van gelukkige genezing des besloren kankers door de extirpatie, is het geval hetwelk door hem op eene uitgebreide wijze beschreven wordt in zijn Chirurg. Biblioth (3). Het onderwerp was eene vrouw van 26 jaren, die het gebrek in hare line

⁽¹⁾ Oper. Citat. pag. 24 en 25.

⁽²⁾ Men zie verder de belangrijke voorschriften, welke hij bij het verrigten der kunstbewerking mer zoo vele juistheid geest, en welke alle eenen zuiveren praktischen geest ademen, pag. 25 van het zelsde werk.

⁽³⁾ sde deel pag. sed.

linkerborst droeg, en door zijne bekwame hand op dezelfde wijze aan de magt des doods ontrukt werd. Zij genas zeer gelukkiglijk en was nog twee jaren na de extirpatie zeer welvarende.

De beroemde Duitsche Heelkundige Schmucker, van wien wij reeds vroeger spreken moesten, levert ons meer dan één bewijs op, dat ook door hem het knoestgezwel met het gelukkigst gevolg werd uitgesneden. Zoo verhaalt hij (1), de extirpatie van een scirrhus in de linkerborst van eene aanzienlijke vrouw, met het gewenscht geluk ter uitvoer gebragt te hebben. In de achtste week was deze patiente hersteld, baarde na verloop van een jaar eene gezonde dochter en leesde verder zonder eenig ongemak gelukkig voort. Twee andere vrouwen werden door hem op dezelsde wijze hersteld en baarden daarna gezonde kinderen.

Meer andere gevallen van denzelfden aard, die insgelijks allergelukkigst ten einde gebragt werden, vinden wij in eene geregelde orde in het werk van denzelfden schrijver voorgedragen, en het zijn deze, welke dan al mede als overtuigende bewijzen moeten worden aangemerkt van het nut en van de noodzakelijkheid der uitsnijding,

(1) Oper. Citat, ade deel. pag. 35.

R 5

ding, niet fleebts in scirrhus, maar ook in cam-

De Hofraad K. K. van Siebold, (1) maskt ons ook bekend met eene zeer gelukkige unfnijding van verborgen kanker, welken eene vrouw sedert lang in hare borsten droeg. De generaing volgde in weinige weken, toen na dezelve eene verharde okselklier pijnlijk werd en ook kwaed dreigde, werd ook deze weggenomen, en na de sluiting der daar door gemaakte wonden de lijderesse volkomen hersteld.

Vele dergelijke voorbeelden zouden wij nog kunnen aanwoeren, dan terwijl wij den lezer deswegens verwijzen naar de meeste Franschasschrijvers, waarvan wij vroeger melding maakten, zij het ons vergund twee gevallen uit onze eigene ervaring mede te deelen, welke ons de volste overtuiging geven, dat de scitchus door de extirpatie of resectie, (wanneer zij tijdiglijk geschiedt), grondiglijk te genezen is.

Zestien jaren geleden vervoegde zich bij ous zen man van ongeveer 40 jaren, met eene verlarding in de onderlip, welke bij sedert eenen geruimen tijd gedragen, en tegen welke hij op zijne woonplaats vergeessche hulp gezocht had, Her

⁽¹⁾ Chirurg. Tagebuch. Nuraberg., 1792.

Het gezwel toende al het eigeneerdige van seinrhus, had de-nitgebreidheid van eenen hazelnoot, en was in het midden der lip geplaatst, wier geheele zelstandigheid hij innam. Den regel opvolgende, em in deze gevallen door nuttelooze pogingen geene kostbare oogenblikken te verspillen, werd de operatie door ons spoedig onsternomen, .zoo dat wij nier spaarzaam in het wegnemen der deelen twee insnijdingen maakzen, msschen welke de verharding mes twee derde van de lip bevat warden; welke inspijdingen in het midden van de kin in 66n punt te zamen liepen. De arterise coronarioe labiorum werden door binding gestoren; de labia vulneris mar de regelen: der kunst door de geknoopte hechting veteenigd. Binnen weinig tijds was de wonde genezen, en nóg heden lesik de man gezond, bijkana zonder eenig teeken van her vroeger bestaan des gebreks.

Het tweede geval door mij bedoeld vond plants in eene jonge boeren vrouw, die voor drie jaren onder onze behandeling kwam met een scirrhas, ter groote van eenen okkernoot, welken zij zonder eenige amleidende oorzaak te kennen, sedert één jaar in hare linkerborst droeg, en welke haar toen door eene dosse pijnlijke gewaarwording, wanneer hare kleederen eenigzias drukten, begon

gon te hinderen. Daar de gezondheid van deze vrouw volkomen scheen, daar geene tegen aanwijzingen betrekkelijk de extirpatie bestonden, daar wij ook in dit geval, zoo als altijd, tijdige hulp als noodzakelijk beschouwden, werd ook dit knoestgezwel zonder eenig verwijl uitgesneden, het welk uit hoofde van de geringe groome des gebreks, gelijk ook om dat het los en zeer verschuifbaar was, niet moeijelijk ter uitvoer gebragt werd. Eene eenigzins belangrijke bloeding veroorzaakte eenige, moeljelijkheid, dan daar deze door bekende middelen spoedig werd tegengegaan, werd de wonde, door de drooge hechting vereenigd, spoedig genezen en thans nog ondervindt de vrouw niets van haar vorig ongemak, daar het likteeken slechts van deszelfs vroeger bestaan getuigt.

Dit zal zoo wij vertrouwen genoeg zijn, ten bewijze van onze stelling, dat de uitsnijding van her knoest- en kreestigezwel, eene gelukkige genezing ten gevolge hebben kan. Intusschen willen wij gaarne toestemmen, dat die operatie wel eens haar doel mist, waarvan wij onder anderen bij Richter (1) en bij Schmucker (2) bewijzen

⁽¹⁾ Chir. Biblioth. th. 10. pag. 201.

⁽²⁾ Oper. Citet. pag. 91.

zen aantreffen; maar behalven det men met andere heelkundige operation ook niet altijd het gewenschte oogmerk bereikt, meenen wij reeds boven te hebben opgemerkt, dat men bij gewigtige contra indicatien, geen scirrhus en vooral geenen cancer occultus, door het mes moet trachten te weerstreven, en misschien het zij met eerbied gezegd, had men daartoe in de bedoelde twee gevallen van Richter en Schmucker ook niet moeten besluiten, daar het voorwerp der eerste waarneming, zes weken na de wegneming, voor het sluiten der wonde, aan sebris hectica stierf; terwijl 'de tweede waarneming bewijst, dat de lijderes, voor dat haar wonde zich sloot, langs denzelfden weg in het graf stortte. Wij herhalen het, hoe nuttig en noodzakelijk de kunstbewerking in gunstige omstandigheden ook zij, moet men haar nimmer in het werk stellen, wanneer de ligehamelijke toestand van den lijder, het ongunstige van het wezen des kwaads of van deszelfs zirplaats, haar op goede gronden verbieden. Stoutmoedigheid die aan vermetelheid grenst of uit andere verkeerde beginselen onstaat is zelden voordeelig voor den lijder en strekt veelal tot oneer voor de kunst die men beöefent!

De bijtmiddelen, vooral het arsenicum, verdienen als plaatsmiddelen tegen den scierbus

en

en het kreeftgezwel, door ons geenszins over het hoofd gezien te worden, daar zij in bepaalde gewallen toegepast, het vermogen schijnen te bezitten; om die gebreken te dooden, en alzoo geschikt te maken om in de gedaante van eenen rotten viceschklomp door de nattuur te worden uitgeworpen. Dan wij hebben over dit middel te voren reeds genoeg gezegd, om het veld onzer tegenwoordige beschouwing met eenen vluggen tred te bewandelen, en het zij te dezer plaatse alzoo voldocade te herinneren, dat het bedoelde middel, hoe sterk en hoe doelmatig ook toegepast, de gewenschte werking niet doen kan , wanneer het volumen van den scirrhus of van den cancer occultus cenigzins sanmerkelijk is; want in dat geval dringt de verwoessende kracht of het doodend vermogen niet diep genoeg door, of zoo die al het geval zijn mogt, wordt er te voel tijd vereischt en eene te herhaalde aanwending gevorderd, waarvan men gelijk wij zagen, in meer dan één opzigt kwaads te vreezen heeft. Zal de plaasselijke aanwending van her arfenicum mer hoop op goed gevolg geschieden kunnen, dan moet men zeker zijn, dat het zelve den geheelen omvang van her gebrek zal aangrijpen, en daar door het kwaad verwoesten, zoo dat het weeffel, waarin her

het kankergif kan bevat zijn, stiel en in korten tiid, ia door tens applicatie verstoord of gemortificeerd worde. Het is alzoo niet genoeg dat de oppervlakte (de bovenste deelen) van het kwand, die verandering onderga, of dat het middel duarop deszelfs kracht uitoefene; want daar door wordt de verdere ontwikkeling van het onderste of diepere gedeelte des gebreks niet belet, integendeel is het naar het gevoelen van Richerand (1) viij zeker, dat het kankerbeginfel in de diepte sterker uitzet, naar mate het nitwendig meer geprikkeld wordt, al is het dat de prikkel van dien aard zij, dat het deel waarop dezelve werkt in versterving gebragt worde, zoo als zeiks met het arsenieum het geval is.

Zoo als wij dus reeds te voren bij de beschouwing des zwerenden kankers gezegd hebben, kan het arsenicum slechts op eenen goeden grond worden aangewend in die kankergebreken of kankerbeginselen, welke oppervlakkigzijn en tot geene aanmerkelijke diepte doordringen, zoo als die van het aangezigt (met uitzondering der lippen) doorgaans zijn; met één
woord, in die omstandigheden (op dat wij dit
her-

⁽¹⁾ Oper. Citat. Tom. III. pag. 400.

herhalen) waarin het middel snel werkt, en het gebrek dus in weinige uren, met al het kwaad dat het bevat verwoest, en in al deszelss gemeenschap met de omringende gezonde deelen, vernietigd worde. Kleine scirrhi zeer oppervlakkig en los kunnen dus ook worden aangemerkt, als onderwerpen waarop men het vermogen der kunst langs dezen weg beproeven kan.

Maar dit alles voor een oogenblik ter zijde gesteld: waarom zal men door het onzeker en veelal gevaarlijk vermogen (1) van dit bijtmiddel. dit belangrijk oogmerk pogen te bereiken, daar het cultrum chirurgicum, op eene doelmatige wijze toegepast, met uitzondering van weinige gevallen, onze wenschen veelal bevredigen kan? Misschien is deze vraag in den tegenwoordigen tijd onnoodig, dan wij willen dezelve, hoe overbodig ook, echter doen, ten einde in onze korte beantwoording te ontdekken of de waarde van het mes en van het bijtmiddel in het algemeen gelijk sta, en of bijzondere gevallen of omstandigheden den beöefenaar der kunst ook verpligten kunnen, het eene middel boven het andere in deze de yoorkeur te geven.-

Hoe zeer wij in de algemeene vergelijking van

⁽¹⁾ Zie pag. 244 et lequ

van deze middelen; om redenen welke-ligt te-raden zijn, niet breedvoerig behoeven te zijn, willen wij dezelve echter tot de volgende punten bepalen, als to tot de omflandigheden die met dere
zelver annwending gepaard gaan, ac tot derzelver,
vermogen met betrekking oot genezing van de
bedoelde gebreken; en eindelijk 30 tot de 22 deelige uitwerking of gevolgen welke men van
dezelve te vreezen heeft.

Wat voor eerst de omstandigheden aangaat; van deze is de pijn de voornaamste, en het kan niet ontkend worden, dat deze bij de extirpatieof refectie, vooral bij teedere en gevoelige voor-i werpen van belang zijn kan. Maar wanneer eene bedrevene hand eene goede wel intidends scalpel bestiurt, dan is de schrik voor het snijden, in eenen zekeren zin, meer dan het saijden zelve. De pijn is daarenboven van eenen zeer komen duur; want na het doorklieven der huid treft het mes geene zeer gevoelige deelen meer aan, en de ondervinding leere op eene overmigende wijze, dae de wegneming van een gezwel uit het vetvlies hvoor, den lijder niet, zeen smartelijk is, terwijl al het lijden ophoudt zoog dra het verband is aangelegd; maar geheel anders is het met het arsenicum, daar het zelve eene pijn veroorzaakt, die in hevigheid de werking S

king van het mes verte te boven gaat, en welke, wat nog meer is, uren ja fomtijds dagen kan blijven stoortduren, zoo dat geheel het gestel daar door nier zelden vreesselijk geschokt en in senen ziekelijken staat gebragt wordt. Het is war, voor alle operation heeft men eenen naunarlijken affghrik, en het menfehelijk gevoel emhelse altijd met weerzin het beeld der kunst, wanneer het met werktuigen gewapend is, welkers pijulijken invloed ieder vreest; maar wie weet mieto dat iide ii menschkundige keelmeester door zijne redenen de kleinmoedigheid van den kijdenden moormaal aansherkelijk verminderen kan, en hoe vele gronden heeft hij niet om de noodige overreding to vestigen, vooral door do zeak op eene wijze voorzestellen, die de keuze tusschen het een en ander gemakkelijk maake? dan, gesteld ook dat angst en wreeze woor de operatio, het ligchaam voor een oogenblik of voor een' korren tijd schokken, zij houden weldra na derzelver verrigting geheel op, en worden spoedie asgewisseld door de vreugde van het doorgefiene keed, en door de vervrolijkende hoop op gewenschre heeftelling. (1) •nu locality neural in

(1) De wonde, na de werking van het een en ander , verdient in ous ook ook voormme placts ,

...Van

Van dezen kant derhalve kan de voorkeur die het mes in waarheid verdient, in geenen twijfel getrokken worden, en het is alzoo niet te ontkennen, det men in zekeren zin zelfs geene keuze heeft; maar een tweede, zou het hooge doel, de volkomene uitroeijing van scirrhus of carcinoma door het staal, wel zoo goed als door het cauterium of causticum gerrossen worden, en her eerste dus wel zoo zeker zijn, als her laathe? Near once gedachten kunnen wij deze vrang volmondig met ju! beantwoorden, en er zelfs blivoegen, dat.de kunstbewerking, in meer dan cen opzigi re dezen sanzien ons vertrouwen waardig is, mimelijk als zit naar behooren geschiedt, dat is, wanneer men alle deelen waar het kwaad atch in vestigde, met de noodige zorgvuldigheid wegneemt. Is de oppervlikte det zieke deelen door de kunstbewerking onteldor. en bindt men zelfs de kleinste bloedvaren, zoo dat her sangus oxuravasatus, na cen behoorlijke guivering niets van het kwaad verbergt, dan kan het

en het zal genoeg zijn aantemerken, dat men na de sefectie, doorgans eene eenvoudige wonde te genezen heeft, terwijl het arfenicum eene aanzienelijk gevoelige oppervlakte nalaat, die veel pijn en zorge, vooral bij cenigzins kwaadfappige voorwerpen veroorzaakt, ter zij door de natuur of kunst gesloten wordt.

king van hed a ke, wat nor kan blijvers g flei dass g en in s zigt de mir wegnemins e werk' al is

Leiden, dat

metigen, het causticum bij hermoet worden aangewend, eene herhaling
die om meer dan eene reden, naar onze meening,
niet geoorloofd is. Niets kan dus het arsenicum
in deze den voorrang geven, en wij houden het
er voor, dat wanneer het kwaad na eene operative cuur terugkeert, zulks, na de werking
van het bijtmiddel, insgelijks allerwaarschijnlijk,
om niet te zeggen zekerlijk, het geval zoude geweest zijn.

Ten opzigte van het derde punt zullen wij niet vele bijzonderheden ter overtuiging behoeven aantevoeren, daar de schaal al dadelijk het na leelige van het arsenicum teekent, zoodra men zich herinnert wat te dien aanzien reeds vroeger gezegd is. Aanmerkelijke verergering van het kwaad, bij eene mislukte genezing; vermeerderde aandoenlijkheid en verzwakking van het gestel met al hare gevolgen; den geduchten invloed van het vergif, door de werking van het op-

opsturpend vaztgestel in het ligehaam gebragt, en alle de droevige, ja doodelijke verschijnselen daar uir voortvloeijende, zijn, behalve nog eenige andere, de nadeelen die men van het arsenicum, ook in scirrhus en cancer occultus Choe: seer minder: dan in cancer exulceratus) te vreezen heeft. De extirpatie daarentegen is, van dezen kant niet te beschuldigen; want hoe zeer de verergering van het gebrek zich, na hare vruchtelooze uitvoering, ook zal doen zien, is het, gelijk vroeger gebleken is, niet bewezen dat zij daarvan de oorzaak is: dan al ware dit zoo, dan kan zulks nimmer zoo erg zijn, a's na de vergeefsche werking van het arsenicum, om dat deszelfs prikkel op het gebrek veel sterker, veel længduriger is dan van het mes.

Van welken kant wij dus beide deze middelen vergelijken, wij geven, in weerwil van alles wat Le Febure, Ronnon en anderen, ten voordeele van het arfenicum hebben aangevoerd, aan de extirpatie of refectie van scirrhus en carcinomateuse gebreken in het algemeen zonder eenige bedenking verre weg de voorkeur, en wij besuigen bij herhaling te gelooven, dat men daartoe stellig verpligt is, vooral nu de meer volmaakte heelkunde ons in staat stelt, die ope-

S 3

L1-

ratie op, eene meer doelmadge wijze te verligten dan in vroegere dagen.

Maar nog eene bijzonderheid moeten wij in overweging nemen, namelijk of sommige plaatselijke omstandigheden de toepassing van het mes minder verkieslijk maken kunnen dan die van het bijtmiddel? en hier op moeten wij aanmerken, dat deze omstandigheden of geene, of niet dan zeer weinige zijn.

Wanneer de plaats waar scirrhus of carcinoma gedragen wordt, geene uitpelling of afzetting gedoogt, dan kan de uitroeijing doorgaans ook op geene andere wijze bewerkt worden. Alleenlijk de cancer faciei kan van dien aard zijn, (bl) voorbeeld aan den neus of de wangen, waar hij vooral in het begin niet zeer volumineus is) dat men tot de aanwending van het arsenicum op eenen goeden grond zou kunnen befluiten; want in weerwil dat men ook in die gevallen dit middel met een zeer bedenkelijk oog beschouwen moet, mag men toch den lijder, zelfs bij eene geringe hoop op genezing, aan de woede van het gebrek geenszins prijs geven. Te minder mag men dit, ingeval van scirrhus en capcer occultus (het onderwerp van dit Hoofddeel) doen, daar wij vroeger zagen dat het arsenicum,

in

in Careinoma apertum faciei, wel cons met goed gevolgen aangewend:

De serritus utert, dien door Osiender, (t) met dit middel, ook wel eens tegenstand gebodett werd, zouden wiy daar mede niet durven aanranden, want gelijk wij schrikken voor het denkbeeld van blindelingsche aanwending van werktuigen daar ter plaatie, zijn wij ook huiverig voor de toepassing van het arsenicum, op eene wijze die niet door het oog bestuurd wordt. Zelfs de manier van Recamier (2) komt ons steeds voor onzeker en gevaarlijk te zijn.

"Het middel van de geestelijke zusters mogen wij bij deze beschouwing ook niet geheel uit het oog verliesen, en wij zijn zelfs verpligt (zie pag. 186**) te dien aanzien onze gedachten hoe wel zeer kortelijk medetedeelen, namelijk dat hetzelve ons op grond van zedelijke bespiegeling en verkregene ondervinding ter genezing van den waren scirrhus, om 't even of dezelve van uit of inwendigen oorsprong zij, geheel onvermogend toeschijnt. Vroeger hebben wij onze proeven te dien aanzien (zie pag. 166** en volg.) medegedeeld, proest

⁽¹⁾ Hippocr Magaz. I c.

⁽²⁾ Diction. des Sc. Médicales I. c. pag. 604.

ven die wij met voorbeelden van anderen nog aanmerkelijk zouden kunnen vermeerderen, en de ervaring; haeft ons elzoo ook met betrekking tot het Nonnen middel n in het denkbeeld; en in de overmiging versterkt, dat het knoestgezwel als eene onmarding, geheel op zich zelve bestaapde en van alle andere induratien geheel verschillende, door de pap van rivierkreefsen en knoflookbollen geenszins te ontbinden, of met andere woorden se gegezen is, In andere plantselijke desorganisatiën der zachte dece len, in verschilfende verhardingen moge dit middel cenige aanprijzing verdienen, en door de ondervinding cenmgal bewezen worden een buitengewoon geneeskrachtig vermogen to bezitten g in den erkenden seirrhus, van welk een beginsel ook afhankelijk, doer het naar onze meenig niets, evenmin als in den cancer occultus; ja wij, morten het herbalen, dat her daarin zelfs veel nadeel kan doen, en om die reden nimmer behoort te worden aangewend; want de regel om he t knoestgezwel nimmer met inciterende middelen te tergen-is vooral op het bedoelde ren medium, ip vollen nadruk soepasselijk. Wij 224 gen welk eenen belangrijken indruk het op de gezonde huid, vooral van gevoelige voorwerpen, maakt (pag. 162), en wie kan er dus aan twijfefelen, dat die indruk, op het bekleedsel van het knoestgezwel somwijlen zeer aanmerkelijk: zijn moet, zoo dat den door de speedigere ontwikkeling van het kwaad, deszels overgang in carcinoma zou kunnen bevorderd worden; dan al deed het die nadeelige, en gevreesde werking niet, dan nog moest men het als onvermegend verwerpen, alzoo onder deszels aanwending en gedurende dat men vruchteloos op deszels intivloed hoopte (1), het gunstig tijdstip om mest grond van waarschijnlijkheid het knoestgezwel uitteroeijen; ongelukkiglijk geheel kan verloren gaan!

Zusien wij nu na het aanvoeren van dit alles, deze asseeling besluiten, zonder eenigzingin het breede van de calendula te spreken, van
de calendula, die, gelijk reeds van ter zijde gebleken is, voor weinige juren door den Zweedschen Geneesheer Westring, onder de middelen,
die tot genezing van den kanker eene bijzondere;
kracht schijnen te bezitten, is voorgedragen?
Het middel is nieuw, wat idat vermogen betrest;
en daar wij van hetzelve tot hiertoe wejnig er-

⁽¹⁾ Men zegt dat het middel der Nonnen doorgaans zeer langzaam werkt, en dikwijls niet dan na verloop van maanden deszelfs gunstig vermogen doet kennen.

varing hebben, zouden wij her (mischien zonder te zondigen) ongemerkt kunnen voorbijgaan, of althurs kunnen volftann met daar op flechts ennen vlugtigen blik to werpen; te meer daaf het nice dadelijk onder de viewendige uniddelen in den scirrhus en cancer occultus behoort, en dus on her veld onzer regenwoordige bespiegelingen niet geplaatst is ; dan alles wat regre streeks of van ter stide specificum tegen den kanker of tegen deszelfs beginfelen genoemd wordt, verdient in het oogpunt onzer tegenwoordige beschouwing onze bijzondere aandacht, en wij willen daarom hoe weinig gepast en overtollig. ook bij het zelve, als een middel waarover nog weinig gezegd is, eenige oogenblikken met ernst stilstaan, in de hoop dat de bewandeling van dezen bijweg niet geheel ondoelmatig zijn zal. Misschien hadden wij over hetzelve moeten handelen, toen wij van den zwerenden kanker (pra. ken, vooral om dat Westring (1) het uit - en inwendig gebruik, in denzelven, voormaamlijk aanprijst, dan daar wij de calendula in meer dan in conen cancer apertus zonder gunstig gevolg beproesden, en ook bijzondere reden hebben om hetzelve inwendig toegediend, als meer vermogend

⁽¹⁾ Oper. Citat. pag. 24 en 25.

gendein den seitrichtet en in den jeanger gegelens sand tezien, is dit de oorzaak dat wij vroeget flechts met een: mkel woord daar van spraken.

Welke is de aanleiding wragens wij are cent plant, die men tot hier, met 200 vole anderen geheel anverfehillig voorbij ging, thank als sen 200 skraciniz middel in odenskanter terbelishow wen? Het answoord is a zoo els men che op andere, vragen nyan odien and geven moere her coryal is de ambriding; want cene-sonyoudige vrauss feheon de calendala met hus ob den: kanker toetepasfengen Herr onderspek vlettele vervolgens, dat men in de tijden der undheid. aan die plant reeds den oppannovan herbe cancri gjegeven had, gelijk luir de aanmerkingen van den geleerden K. Sprengel, op het meergenoemde werkje van Westring (1) blijken kan. Men ontwarde tevens dat men het reeds vroeg als een refolvens in geswellen, als een geneesmiddel in ziekten der baarnioeder, kende; en de ontieding en betrachting two derzeiverstellanddecien gef whiters coming voedfel ann thet vermoeden, det het vermogen hoofdzukelijk bestaan moest in het opwekken der onderdrukte levenskracht van gevostige deelen, en tevens in THIS IS IT SOMEWHER 1. 1 nurse. Drain considence

(1) Pig. 6

her matigen van derzelver ziekelijke aandoenelijkbeid, wordende alzoo uik dit alles eindelijkt besloten, odat het als middel tegen den kanker kan worden aangemerkt.

ne Denondervinding moest de waarde dezer gevolguekkingen bewijzen, en de kundige schrijver vanchet meergenoemde werkje, daelt ons alzeo de cyruchten zijner ervoring, medei, die over het gehael genomen van dien aard zijn, dat zij de goede verwachting die nien van het genoemde middel had, althans niet geheel werdonkeren. Dan, met gevoel van eerbied voor de loffelijke pogingen van den wasmemer, komt het ons echter voor dat zijne genomene proeven voor de waarde van: de calendula, "als specificum in de bedoelde ziekte, niet genoeg bewijzen, en dat zij alleenlijk dienen om ons te overmigen, dat die plant in hare werking fleehts gelijk staat met andere middelen, waarmede men hot geweld van den kanker, somtijds noor eenen zekeren tijd, well'eens, matigen maar niet geheel weerstreven kan; serwiil door die waarnemingen meer bijzonderlijk schijnt te blijken, dat het bedoelde middel in yenerische ziekten, en zoo als wij boven zeiden ge in zeltere gezwellen en in ziekten der baarmoeder eene bijzondere kracht schijnt te bezitten. Dan laat ons de waarnemingen zelven ontontloden, ten einde aladan de vereischtet gevolgen te trekken. De eerste (1) bepaalt zich tot eenen verenderstelden cancer uten, waar van de uitkomst gelukkig was.

Is nu deze ziekte van de uterus waarlijk kanker geweest? dan wenschen wij het menschdom en den Heer Westring geluk, met zijne onwaardeerbare outdekking, dair men tot hier toe, door welke geneesmiddelen ook, dat hooge doel, de genezing, niet beeft kunnen bereiken! Maar mogen wij niet twijfelen? daar het onderzoek, om den waren aard der ziekte te leeren kennen, door eene vroedvrouw geschiedde, die hoe kundig anders ook in onze oogen, geene bevoegdheid bezitten kan om ontwerdingen van de baarmoeder te beöordeelen. Ja al had de waarnemer zelf het noodige onderzoek gedaan, en het ongemak bepealdelijk eancer uteri genoemd, den nog zouden wij, nu men zegt den kapker der baarmoeder genezen te hebben; (men houde ons deze uitdrukking ten goede) er aan twijfelen. De uterus toch is zoo als wij weten, door zeer vele causae occasionales, varbair voor tegennatuurlijke veranderingen, voor venerische, scrosuleuse en andere verbardingen, en de ervaren ..

⁽¹⁾ Pag. 30.

stwiter zaklinair onso meening niet zeiden hulves the zijn , com al deze abnormiciten, bi) her eerste onderzoek dadelijk eenen bepaalden mann te geven. Alleen na het al of niet vruchteloosbeproeven van geschikk geöordeelde middelen, wordt de disgnosis minder moeijelijk, en heest men alzoo het geluli van te genezen, dan worde her vermoeden waarschijnlijk, dat het kwand geen da elijk beginfel van kanker was en omgekeert. Wollige is bet gebiek in de merus het welk deze wannening bedoelt; van eenen scrofuleufen of venerifehen and geweesty on wifthellen te cerder tot dat gevoolen over, door de kentris: vanf de Bovengensemde kruchten der calendule, en voord door denzelver erkenden heitzamen invloed in beenzieken van venetichen ##rd. (1)

De tweede waarneming betreft insgelijks den kanker van de baarmoeder, dan ook deze plak niet geheel voor de veronderstelde kracht van het middel, want how zeer de zieke in het algemeen verbeterd scheen, herstelde zij van het ongemak niet en sterf aan dezzels gevolgen.

De derde waamening wijst ons de proeven man; genomen met dezelfde plant in eancer man-

ma-

⁽¹⁾ Pag. 41. van het zelfde werkje.

maram apertus. Ook deze schijnt ons te overmigen, dat de lijderesse onder het gebruik van dit middel, in het algemeen verbeserde, terwijl de kanker zelf ook een gunstig voorkomen sannam; dan daar de ongelukkige aan eene heerschende ziekte stierf, kan men uit dit geval ook goene beslissende refustaten asleiden, iets, het welk om dezelfde reden ook van de vierde waarneming, zich insgelijks tot den cancer mammastum bepalend, kan gezegd worden.

De vijfde waarneming toont het heilzaam vermogen der calendula, in eene venerische beenziekte, terwijl wij op pag. 44, derzelver wonderbare kracht leeren kennen in eene belangrijke prolapsits titeri.

Als wij dus met onpartijdigheid het spoot volgen dat deze waarnemingen moeten banen, dan vinden wij ons gedrongen te betrijgen, dat de ondervinding tot hiertoe nog weinig beslisssends, ten voordeele van de bedoelde plant bewezen heest, en wij durven ons geenszins met het denkbeeld vleijen, dat zij in de toekomst den naam van specificum dragen zal. Verre echter zij van ons het denkbeeld, om deze vrucht der losselijkste nasporing met het kleed der onverschilligheid te bedekken, en haar aldus tot den nacht der vergetelheid terug te voeren, waar nit

zij voor korten tijd met eene bevallige gedaante ten voorschijn trad, neen! heeft zij de kracht om de kankerwoede te matigen en de ellende van den ongelukkigen eenigermate te verminderen, dan moeten wij ook hier in de natuur voor deze weldaad danken, en ieder kunstoefenaar moet zich gevolgelijk opgewekt gevoelen, om met haar die proeven te nemen, waartoe eene zulvere zicktekunde en eene onpartijdige ondervinding hem wettigen. Men kan dit natuurlijk in den open kanker, zoo wel als in het knoest- en kreeftgezwel doen, maar wij voor ons zijn van gevoelen, dat men van deze proeven in de laatste gevallen meer te wachten heeft dan in het eerste; vooral wanneer het waar is, dat de calendilla voormamlijk als refolvens werkt, dat is, dat zij door het te weeg brengen van weldadige reactie in het ligchaam, en door het verminderen van de verhoogde of ziekelijke gevoeligheid der deelen, induration, (wij durven nier zeggen feinheufe of carcinomacofe) kan verdeelen. Verdere ondervinding moet hier leeren en wij herhalen het, tot hier voe blijft de zank het ernstigste onderzoek waardig.

. . 50 5 5 5 7

DER-

HERDE AFDEELING.

Dver die niewendige middelen, welke men in de bedöelde kankerbeginfelen, als -: fchadelijk befolsenwen moch

dijk fommigen der middelen, welke men for op dezen bogenblik, in de behandeling van stirritus ett caricer occultus heest voorgedragen, niet altijd aan de verwachting beantwoorden, maar integendeel zonder eenig gunstig gevolg worden aangewend; gelijk onder deze het affenicum, thet bet goede, dat het in weinige gevallen uitwerkt, meermaal deszelfs nadcelig of gevaarlijk Verttiogen deed zien: zoo heeft men menigwerf de zoodanige voorgedragen en op genoemde ge-Breken toegepast, welke altijd, niet flechts zonder het gewenscht bogmerk te bereiken, worden sangewend, maar zelfs met het treurig gevolg kunnen worden toegepast, dat het ongemak daar door op eene meer of min aanmerkelijke Wijste veretgerett kan. De noodzakelijkheid en het belang der zake derhalve vorderen, dat wij ook deze middelen beschouwen, ten einde ons zelven, door overtuiging, van hunne vruchtelooze en dikwijks schadelijke applicatie, te rug te houden.

Digitized by Google

en het is dat belangrijk doel, het welk wij nu nog langs den korsten weg zullen pogen se bereiken; daar wij het onnoodig achten, onder de bedoelde topica, het middel der Nonnen van Rees, en het arsenicum bij vernieuwing te rangschikken, omdar deze onze aandacht op eene andere plaats, zoo wij ons verbeelden, op eene gepaste wijze reeds hebben naar zich getrokken. Ook zullen wij ons voor het overige tot de meest gewone bepalen, en het er voor houden, dat alle andere, welke wij niet noemen, in dezelsde termen van beöordeeling vallen.

Als wij ons overtuigd houden dat alle kankergebreken, zelfs in hunne vroegste beginselen, door. resolutie niet kunnen genezen worden; als wii ons herinneren wat wij ten opzigte der onvatbaarheid van scirrhus en van cancer occultus. voor oplossing of verdeeling, op meer dan eene plaats gezegd hebben; als wij ons tevens voor den geest brengen, wat wij ten aanzien van hot gnvermogen van de sterkst werkende resolventia. in de bedoelde gebreken deden opmerken: dan zullen wij niet, behoeven te herhalen, dat al die middelen, welke wij hier bedoelen kunnen, fteeds vruchteloos geweest zijn, en vermoedelijk wel altijd blijven zullen. Hunne nutteloosheid ook door alle tijden heen bewezen, en ieder en

seder belangeloos bedefenaar der kunst behoort zich dan ook met derzelver aanwending met meer bezig te houden; eens deels, om dat eene andere wijze van handelen geheel ondoelmatig is, en ten andere, om dat daar door de kostbare tijd verloren gaat, waarin men met hoop op goed gevolg, op eene andere meer beslissende wijze, het gevreesde beginfel van kanker zou kunnen bestrijden, en deze omstandigheid, dat gevreesd verlies van den geschikten tijd om met vrucht werkzaam te zijn, is in den schirrhus en kanker van zoo veel gewigt, dat men zich in de daad strafbaar maakt, wanneer men dezelve niet met de noodige opmerkzaamheid beschouwt. Al de bedoelde uitwendige middelen dus zijn, nit dat oogpunt beschouwd, reeds schadelijk; maar zij zijn het ook daarenboven of kunnen het ten minste zijn, doordien zij den slapenden scirrhus of besloten kanker prikkelen, en alzoo deszelfs ontwikkeling vroeger opwekken, dan zulks door de natuur of door eigene werking anders welligt zou geschied zijn.

Niet zelden is het bij sommige beöesenaars der kunst eene gewoonte, om op het knoestgezwel eenen pleister te doen aanleggen. Men kiest daartoe dikwers het Emplastrum Cicutae, Hydrargyri, Gummosum, het Emplastrum Spermaceti van Mynschen

sichtus en dergelijke, en deze zalven doet men gesmeerd op zeemleer als anderzins, op het gebrek aanleggen; of men bedient zich van een successel, bestaande uit het Ung. Mercuriale, uit de Ol. Lilior, caet., Ol. Amugd. dulcium met Ammonia liquida; nit cene solutio van de Sapo Alb. met de Spir. Lavendulge, gelijk ook van de Balf. Opodeld, en andere. Maar met welk oogmerk geschiedt die? Mogelijk om den lijder te boviedigen? Om het gebrek zoo als men zege voor de koude to heveiligen? Mogelijk ook om dat men den waren naam van het kwaad nier ngemen wil: dan zeker kan hot met het doel om te genezen niet geschieden. want geene dien middelen bezit daartoe de kracht, zelfs de Ciquia en de kwikzalf niet, al worden zij met de meest genoemde inwendige geneesmiddelen, de Cicuta, de Belladonna en zoo vele audeno verbonden of ondersteund. De tijd gaat, zog als wii reeds zeiden, vrychteloos voorbij: en gelijk deze middelen alzoo als oorzaken van dat verlies schadelijk zijn, verdunnen zij de huid; maken zij dezelve gevoelig, en doen deze met eene poosachtige ontsteking aan, terwijl zij in dezelve, 300 wel als in de dieper gelegone deelen. cene verliggede werking van bes vastgeltel to ween brengen, welke men als de oostaak men 2211annien, waardoor eene nadeelige werendering van het knoestgezwel, een overgang van het zele we in kanker, kan bevorderd worden.

Alles wat wij van de seeds genoemde plaatsmiddelen als nadeelig moeten aanvoeren, is ook op de pappen, op stovingen enz. toepasselijk. Al worden dezelve met de meeste behoedzaam. heid aangelegd, en al bestaan dezelve uit de genoemde Cicuta, uit de Belladonna, uit de gesampte geele wortelen en dergelijke; in den scirrhus doen zij piets, en in den bestaten kenker kunnen zij slechts met het oogmerk worden megepast, om de pijnlijkheid tegen te grand en de plaatfolijke gevoeligheid (de ontsteking), te verminderen, maar hoe zoer het mogelijk zij, dat dit laatste oogmerk door door bereikt worde, zoo brengen zij toch op de huid eenen indruk to weeg, die met het effect van pleisters en smeersels in eenen zekeren zin gelijk staat. en zij moeten dus naar onze gedachten andere, welke onkunde en kwakzalverij meermaal hebben voorgeschreven, in de bedoelde gevallen geheel en al verworpen worden, daar zij alleenlijk op eene doelmatige wijze, en met zekere bepaling in den zwerenden kanker, ter vermindering der plaatselijke toevallen kunnen worden nangewend. Weg dus met deze middelen T 3 in

in den scirrhus en in den bestoren kanker! Weg met alle anderen van denzelsde aard! Dat men in plaats van met dezelve, den veelal hatelijken' weg der Empirici of Pseudo Chirurgi te bewandelen, liever niets doe, en het alleenlijk bij het voorschrijven van goede leef- en cetregelen; bij het doen van kleine aderlatingen in sommige gevallen, en bij het appliceren van een zeemlederen lap, naar den raad van Camper, in eenen Iooden mortier gewreven en op het gezwel toegepast; gelijk ook van bloedzuigers, (wanneer daartoe termen zijn) in den omtrek van het gebrek (1) late berusten. Men doet dan wel niet veel goeds, ten minste niet veel wezenlijks, maar men zal dan ook geen kwaad doen.

Dat geene blinde zucht tot navolging ons ooit van den weg eener redelijke kunstoefening verwijdere! dat wij vooral in de behandeling van den kanker steeds van vaste en goede beginselen uitgaan, dat is (op dat wij het nog eens herhalen), het nuttelooze en mogelijk schadelijke schuwen, den scirrhus vroeg, en den cancer occultus, wanneer niets het belet haastiglijk uitroeijen! Kan men dit niet, kan men alzoo geene hoop

⁽¹⁾ Memoirs of the medical. Soc. of London inftitued in 1773. vol. II.

hoop voeden den ongelukkigen aan zijn treurig lot te ontrukken, dat men hem ook dan niet aan zich zelven overlate, daar de kunst, bij gemis van de noodige middelen tot genezing, hare rijke bronnen, vol van de verzachtendste balsem aanbiedt. En zouden wij ons in deze treurige omstandigheden niet beijveren, om met eenen kalmen geest en eene hulpvaardige hand, dezen balsem in de gapende wonde des ellendigen te gieten? De stand dien wij bekleeden, de menschlievendheid beveelt het met eene luide stem, terwijl een der eerbiedwaardigste grondleggers der kunst, een Celsus, het als eenen stelligen regel voorschrijst, wanneer hij zegt:

Crudele tamen fuerit et inhumanum, aegro nihil solatii afferre.

VERHANDELING

DVER DEN

K A N K E R.

B 0 0 A

JOHANNES GERARDUS VORSTMAN,
STADS HEELMEESTER
TE DELET.

en deszelfs zoon,

JAN GYSBERT VORSTMAN,
HERL- EN VROEDMEESTER
IN 'S HAGE

PROVINCIAAL UTRECHTSCHE GENOOTSCHAPA

TE UTRECHT,

BIJ JOHANNES ALTHEER;
Drukker van het Provinciaal Utrechtsche Genootschap;

M D C C C X X I V.

VERHANDELING

TER BEANTWOORDING DER

V R A G E:

OVER DEN

K A N K E R

DOOR

JOHANNES GERARDUS VORSTMAN, STADS HEELMEESTER TE BELFT.

en deszelfs zoon,

JAN GYSBERT VORSTMAN, HEEL- EN VROEDMEESTER, IN'S HAGE.

aan welke in de algemeene vergadering van het Provinciaal Utrechtsche · Genootschap.

op den 28 Junij 1822.

DE GOUDEN EEREPRIJS

IS

TOEGEWEZEN.

AS ·UTT VE ANTWOORD ·2 OPDEVRAAG:

Zijn er genoegzame kenteekens waardoor men ,, den waren kanker van andere naar denzelven ge-,, lijkende ongemakken altijd zeker kan onderken-,, nen? zoo ja; welke zijn deze?

"Moet men deze ziekte altijd als uit eene alge-"meene ongesteldheid des geheelen ligehaams voort-"komende beschouwen, of is zij somtijds alleen "plaatselijk?

"Indien zij voor eene algemeene ongesteldheid moet "gehouden worden, kunnen uitwendige geneesmidde-"len, het zij de afzetting, het zij het middel der "zoogenoemde Nonnen van Rees, het zij het gebruik "van bijtmiddelen en bijzonder van het Arsenicum, "iets, of tot genezing der ziekte, of tot verminde-"ring der toevallen toebrengen, of moet men deze "allen als nadeelig beschouwen?

"Wanneer de ziekte nog geen kenteeken van wa"ren kanker heeft, maar echter doet vreezen, dat
"dezelve daarin zal overgaan, en er geene gronden
"zijn om dezelve anders, dan alleen plaatselijk to
"beschouwen, welke uitwendige middelen kunnen
"dan met eenige hoop van goeden uitslag, worden
"aangewend, en welke moet en als schadelijk
"beschouwen?

A

IN-

INLEIDING

Hoezeer er in de beoefening der Heelkunde een oneindig getal gebreken voorkomen, welke door hunnen aard, hunne gedaante, zitplaats en uitwerkfelen, voor kanker worden gehouden, en als zoodanig behandeld; zoo is het niet te min zeker, dat slechts een klein gedeelte van dezelve, al die verschijnselen aanbieden, waardoor wij den waren kanker onderkennen, en het is in eenen zekeren zin gelukkig, dat men te dezen opzigte zeggen mag, dat de ware kanker zoo weinig bekend is, dat dezelve in vergelijking van andere gebreken, daaraan schijnbaar gelijk, nog eene nadere en kenmerkende beschrijving behoeft.

Voor den oplettenden beoefenaar der edele Heelkunde, en voor hem, die in de ziektekundige verscheidenheden der gebreken, welke aan het menschelijk ligchaam voorkomen, ervaren is, en vooral voor diegenen welke beroepshalve te meermalen de verwoestingen gade sloegen, welk-

dir

dit afgrijsselijk gebrek pleeg aanterigten; valt het eohter niet 200 moeijelijk den waren kanker van elk ander, zelfs daaraan gelijkend gebrek, te onderkenpen.

De mededeeling nogtans van die verscheidenheden, welke den aard en de natuur des waren kankers kenfeherfen, en in alle gevallen konbiar maken, valt bij lange na niet onder her bereik vaneen iegelijk onser, of zoo al, dan is het hoogst moetjelijk om siet te zeggen, wat reeds door beroemde mannen daarvan gezegd is...

Verlangende nograns te beproeven in hoe verre wij het doel des genootschaps zouden kunnen treffen, zullen wij, naar aanleiding der vraag, dezelve in vier afdeelingen behandelen.

Vooreerst, trachten te ontwikkelen of er genoegzame kenteekenen zijn, welke den waren kanker van andere aan denzelven gelijkende gebreken doen onderkennen, en welke die kenmerken zijn.

Ten tweede. Onderzoeken of men deze ziekte altijd als uit eene algemeene ongesteldheid des geheelen ligchaams voorkomende te beschouwen hebbe, of dat zij somwijlen alleen plaatselijk zij.

Ten derde. In de onderstelling van het eerste geval toetsen, of uitwendige geneesmiddelen, als de afzetting, het middel der zoogenoemde Non-

Digitized by Google

Nonnen van Rees of andere bijtmiddelen, en bijzonder van het Arfenicum, iets, tot genezing, of vermindering der toevallen kunnen te weeg brengen, of wel dat deze allen nadeelig zijn.

Ten vierde. In de onderstelling van het laatste geval, dat het gebrek plaatselijk zij, en als nog geene kenteekens van waren kanker hebbende, echter vreezen doet, dat hetzelve daarin zal overgaan, welke uitwendige middelen er alsdan met eenige hoop op goeden uitslag kunnen aangewend, en welke als schadelijk behooren beschouwd te worden.

EER-

EERSTE AFDEELING.

Zijn er genoegzame kenteekens waardoor men den waren kanker van andere naardenzelven gelijkende gebreken altijd zeker kan onderkennen? zooja; welke zijn deze?

S I.

Ten aanzien der kenmerken van den kanker in vergelijking met andere gebreken, laten de schriften der ouden ons veelal in het duister, en men vindt bij sommigen hunner de meeste harde gezwellen onder den algemeenen naam van scirrhus, bij anderen wederom den kanker met het kankerachtige verward; redenen waaruit men te regt kan opmaken, dat zij van de verschijnselen, bij den waren kanker alleen waargenomen wordende, geen regt onderscheidend denkbeeld vormden.

Al wie verlangt hiervan overtuigd te wor-A 3 den, den, die leze de zeer uitgewerkte verhandeling over den kanker van den beroemden Leurs (1), alwaar dit gebrek, met de meeste langdurige gezwellen vergeleken, en de stellingen en gevoelens der vroegere en latere schrijvers, tot op zijnen tijd getoetst en wederlegd worden.

Zoo mogen wij ook vrijelijk uit dat zelfde werk overnemen, dut Hippocrates de zitplaats dezer ziekte stelt in der vrouwen borsten, lijfmoeder, keel en den mond. Celfas voornamelijk in de bovenste deslen van het ligohaam, als: het aangezigt, den neus, de ooren, lippen en der vrouwen borsten; terwijl Galenus dezelve tot alle plaatsen van het ligehaam betrekt, echter eene meerdere vatbaarheid aan de vrouwen borsten, na het ophouden der mandstonden, voor die ongemak toeschrijvende; en is hierin door meest allen die na hem geschreven hebben gewolgd; tot dar eindelijk de beroomde! Hoffmanin en daarna de groote Boerhave de zitpleats dezer ziekte nsauwkeuriger omschreven en alleen in de klieren stelden (2). En het is ingevolge hiervan, dar ·de

⁽¹⁾ Prijsverhand. van het Genootsch. ter bevord. der heelkunde bl. 14 enz.

⁽²⁾ Leurs ter aangeh. pl. bl. 19. Vergelijk Boerhave. Aphor. 484.

de geleerde en naauwkeurige Grashuis (1) en de erveren van der Haar (2) den zetel van het knoest en kreeftgezwel uitsluitend in de klieren erkennen.

S. 4.

De verdienkelijke van Gesscher (3) uit deze laadte bronnen geput hebbende, heest daarop zijn overeenstemmend gevoelen aangaande dit gebrek gegrondvest; Voorts komen de meeste schrijvers in zoo verre hierin overeen, dat zij den kanker altijd als een gevolg van een voorasgaand knoestgezwel beschouwd hebben; en Richerand zegt (4), waar de zitplaats des, kankers moge zijn, en aan welke deelen, die er zonder uitzondering aan kunnen onderhee, vig zijn, ziet men, door de ontleedkundige, beschouwing, dat zij altijd dezelsde soort van ontsarding kenmerken." Verder neemt deze ge-

A 4

⁽¹⁾ Grashuis, verhand, over het knoest en kreest-gezwei.

⁽²⁾ V. d. Haar, verhand. over de klier-knoest- en kreeftgezwellen.

⁽³⁾ Proeve over de voorh, langd, gezwellen.

⁽⁴⁾ Richerand. Nozograph. chirurg. Tom. I. pag. 254.

geleerde drie verschillende tijdperken aan, waarvan hij het eerste tijdperk als een knoestgezwel erkent, het tweede aanneemt als den overgang van het knoestgezwel in den kanker, en het derde tijdperk als den hoogsten graad van die ziekte wil beschouwd hebben (1). Wij zullen dit, slechts eene korte opgave zijnde, nader ter behoorlijker plaatse ontwikkelen. Daarentegen neemt Parkinson, twee tijdperken dezer ziekte aan, waarvan hij het eerste scirrhus, symphylakesis prangressiva, en het tweede cancer symphylakesis prangressiva wil genoemd hebben (2).

S· 3·

Al deze opgenoemde stellingen, hoe wezenlijk met den aard, de zitplaats en den soop dezer ziekte overeenstemmende bevonden, zijn wederom door anderen ontkend; want vele genees en heelkundigen hebben meermalen waargenomen, dat de scirrhus niet altijd zijnen zetel in klierachtige deelen vestigt: "Andere organen" zegt

⁽¹⁾ Loc cit. pag. 255.

⁽²⁾ Parkinson, in the London Medical and Physical Journal bij S. Fothergill. voorkomende in de Saltzburger med. chir. Zeitung n°. 47. A°. 1820 pag. 327.

Richter (1), die in het geheel niet klier-" achtig zijn, kunnen scirrheus worden, en daar-,, entegen bestaan er wezenlijk harde kliergezwel-" len, die echter niet met den naam van knoest-" gezwel kunnen bestempeld worden, — en ook andere gezweilen, aan welke de naam , van scirrhus niet toekomt, kunnen eene kan-" kerachtige gedaante aannemen." Dat ook zoodanige organen, die niet klierachtig zijn, scirrheus kunnen worden, kan men ongetwijfeld zannemen; want hoe weinige deelen van het bewerktuigd ligchaam zijn er niet, die in hun weeffel meer of min grootere of kleinere klieren opnemen, en derhalve niet zelden primair of secundair kunnen aangetast worden! van daar, dat men deze ziekte ziet zich ontwikkelen; zoowel op de oppervlakte van het ligchaam als in de ingewanden, op de huid zoowel als in slijm vliezen, in de beenderen zoowel als in de zachte deelen enz (2).

De reden waarom zoo vele schrijvers hieromtrent verschillen, komt ons voor hierin te moe-

ten

⁽¹⁾ Richter ansangsgrunden der Wundarzneyk 1. Band. S. 423.

⁽³⁾ Dictionusire des Sciences Medicales Tom, 3. pag. 538.

ten bestan, dat zij meer op de reeds ziekelijke verschijnselen en op derzelver verscheidene wijzigingen gelet, dan wel analijtische vergelijkingen gemaakt hebben, tusschen de natuur-ziekte en scheikundige zamenstellingen en verwamschappen der in het bijzonder aangedane deelen.

S. 4.

Tot de ware kennis van de zekere teekenen welke den kanker kenmerken, behoort men in de teerste plaats te letten, op de zitplaats en den aard der beginselen dezes gebreks; in de tweede plaats, op de verschijnselen zoo algemeene als bijzondere, welke daarmede in verband staan, en eindelijk, op de eigenaardige voorbeschiktheid (Idiosynkrasie) van den lijder tot deze ziekte; met welke in acht te nemen, men niet ligt gevaar loopt om zich in de kenmerken te vergissen; dat hier komplikatien, die men allerwege (ook hier) aantrest, de kennis onzeker kunnen maken, zal niet nader behoeven betoogd te worden.

S. 5.

" Knoestgezwel (scirrhus) is een hard onpijn-", lijk gezwel, in een klierachtig ligehaam ge-", plaatst , plaatst en gepaard met eenen amleg tot kan-" ker" (1). Dit is bij atle schrijvers de meest algemeene bepaling; en is voorts kenbaar aan een klein, vast, seenhard, onveerkrachtig en onpijnlijk gezwelletje, onmerkbaar in grootte toenemende, en allengs eene ongelijke oppervinkte aanbiedende; behoudende de natuurlijke kleur van de huid, zonder eenige aanhechtselen, naar alle zijden verschuif baar en in de meeste gevallen bij voorkeur in eene grootere of kleinere klier huisvestende. Deze verschijnselen, welke door Boerhave, Sauvages, Vogel, Cullen, Leurs, Richerand, Tittmann enz. meerendeels eenstemmig worden opgegeven, zijn genoegzaam ism zoodanig eene zwelling van kropkliergezwellen, knobbelgezwellen enz. te onderscheiden; echter willen sommigen zekere wijzigingen in deze ziekte erkend hebben, welke allen, wel is waar, eenen en denzelfden oorsprong hebben, doch door verschillende reekenen in foorten te verdeelen zijn; men vindt immers in een zeker Fransch klassiek werk (2), dat de heer Bayle, zich sedert tien jaren bezig gehouden heeft met nasporingen omtrent dit onder-

⁽¹⁾ Richter loc. cit. 5. 423.

⁽a) Diction, des sciences medic. Tom 3. pag. 5440

derwerp in het werk te stellen, in de zoogenaamde knoestgezwellen een zeker aantal soorten zangetroffen heest, die ieder afzonderlijk kenbaar waren; niet alleen door de ontleedkundige zamenstelling der deelen, maar ook door de bijzondere uitwerkselen die zij op de dierlijke huishouding uitoesenden.

§. 6.

Het is eene onbetwistbare waarheid dat de scirrbus altijd eene geheele ontaarding van het aangedane deel kenteekent, en onmiddelijk te weeg gebragt wordt, door eene eigensoortige ziekelijke afwijking van de geregelde werking der uiteinden van de zenuwen, welke tot het gevoel en de voeding bestemd zijn; de watervaten in deze afwijking deelende, verliezen hun vermogen, doen dien te gevolge het zickelijk opgenomen zenuwvocht, en hunne natuurlijke lijmpha uitstorten, waardoor het primitive weessel nog meer van den gezonden toestand ontaardende, aan dit ziekelijk bewerktuigde ligchaam, door aangroefjingen en Zoöchemische verwantschappen. eene geheel andere gedaante, eigenschap enz. veroorzaakt, hetwelk nu, met betrekking tot de overige deelen van het menschelijk organismus, als

als vreemd en heterogeen moet beschouwd worden. Bij dit alles bezit dit abnormale orgaan, die bijzondere geschiktheid, om somtijds vroeger of later, of dikwijls in het geheel niet, (naar mate der plaats van voorkomst, of verdere bijkomende toevallen,) tot kanker overtegaan.

S. 7.

Ten bewijze van dit bovengestelde mogen de denkbeelden van Richerand (zie S. 2.) en van meer andere schrijvers dienen, welke betnigen dat alle knoestgezwellen, welke door het mes weggenomen zijn, altijd eene groote overeenkomst in de ontaarding aan den dag legden, bestaande in eene grijze, graauwe spekachtige zelsstandigheid, waarin de minste oorspronkelijkheid niet was overgebleven. En voegen wij hier de getuigenis van den geleerden Spangenberg (1) bij, dan zal men nog minder aan dit gestelde behoeven te twijselen: ,, de zoogenoem, de goedaardige Scirrhus," zegt hij, ,, bestaat ,, uit-

⁽¹⁾ Epicrise und Bemerkungen über Scirrhus und Krebs; medegedeeld in de Archiv sur medicinische Erfahrung, herausgegeben von Dr. E. Horn Berlin 1813. pag. 30-31.

uitwendig nit cene harde, vaste, onveerkrachtf-" ge, meest knobbelige en bultige zelfstandigheid: welke grauwachtig wit, geene afwisseling in kleur, vastheid noch bewerktuiging aantoent. " en deswegens alzijd gelijk aan zichzelve is, , en in weerwil van de naauwkeurigste onder-" zoekingen uit gezond cellenweessel gevormd , wordt. De vasthechting van de klier met de daaraan grenzende deelen heeft door zachte " celwijze vezelen plasts. Doorfnijde men nu " deze gezwellen, zoo worden in die gelijksoortige granowwitte zelftlandigheid, overblijffe-" len van celachtige holten aangetroffen, die " klaarblijkelijk uit een slijmvliezig weestel be-" staan, en met een slijmig vocht opgevuld zijn; wanneer men hiervan denne schijven snijdt. , zoo hebben deze iets, herwelk niet ongelijk " schijnt te zijn aan beenstukken, welke van , hunne aardachtige deelen, door het een of , ander zuur beroofd zijn, echter de doorschij-, nendheid missende. De aard dezer stof, ver-" randt niets krankbeenachtigs (1), maar komt " veeleer met zekere kluiten overeen, welke " uit meel en water gevormd zijn, en volgens " mikroscopische proesnemingen zekere korrels " be-

(a) IStoll Ratio medendi Tom 3. p. 442.

, van eenige bewerkmiging, noch eenig bloed-, vat in sentreffen."

S. 8.

Wanneer wij dus de naaste oorzaken van den waren Scirrhus in overweging nemen, dezelve in verband brengen met de overeenkomst det zickelijke ontaarding van hat lijdend deek, en met de onverschilligheid in de plaats van voorkomst; dan gelooven wij te mogen aannemen, dat deze zickte aan alle deelen, waarin klierachtige organen geweven zijn, kan voorkomen, en dien te gevolge als een plaatselijk uitwerksel van eene algemeene oorzaak ashankelijk erkend en besschouwd moet worden.

S. 9.

Daar alle ziekten zoo uit- als inwendige door maste en afgelegene oorzaken te weeg gebragg woeden, en deze laatste, of buiten het ligehaam gelegen zijn, of in hetzelve huisvesten, zoo moet men dezelve, ook in het ontfaan van het knoestgezwel erkennen. Mij inzonderheid tot de afgelegene zullende bepalen, vermits er slechts eene

eene naaste of voorbeschikkende oorzaak van dit gebrek bestaat, die wij bereids onder den naam van ziekelijke wijziging der zenuwen opgegeven hebben. (Zie §. 6.)

S. 10.

Onder de inwendige gelegenheid gevende oorzaken welke menigvuldiger dan de uitwendige kunnen zijn, behooren voornamelijk de navolgende gebragt te worden, als daar zijn: de jichtige ontsteking, de serosulen, sijphillis; belette afzonderingen, b. v. der menstrua, aambeijenvloed enz.; teruggedrevene huid-uitslagen en vit-Inzonderheid kan de melancholiwasemingen. sche of zwarrgallige idio-sijnkrasie als geene geringe oorzaak aangemerkt worden; want meestal ontstaat dezelve bij gevoelige menschen, door langdurige en nederdrukkende gemoedsaandoeningen, boosheid, verdriet, zorgen, treurigheid enz. Even zoo zeer als dit met den aard der zaak overeenkomstig moge zijn, even zoo is het niet te min zeker, dat men in alle tijden, over dit leerstuk gerwijfeld heest; want het is genoeg bekend dat de oudere zoo wel als de nieuwere schrijvers altijd over deze ziekte verschillend gedacht hebben; immers Hippocrates meende dat

dat de oorzaak in de zwarte gal gelegen ware; volgens Galenus in eene verzuurde en scherpe galstof; Boerhaave geloosde dat dezelve moest gezocht worden in eene gestremde wei, welke eenen scherpen aard had aangenomen; nieuwere geleerden stelden de oorzaken in eene alkalische of verzuurde scherpte; volgens Crawfort in een dierlijk gezwaveld waterstof-gaz, en naar het opgeven van eenige Engelsche schrijvers, in eene verzuurde stikstof (1). Van daar, dat men geredelijk de stelling van Peyrilhe (2), ook door Richerand (3) en meer anderen aangenomen, billijken kan, namelijk, dat deze ziekte even moeijelijk te genezen als te bepalen is.

En indedaad, tegenswoordig denkt men over dit onderwerp nog even ongewis; want voor korten tijd getuigde Parkinson (4), dat, na naauwkeurige waarnemingen, de oorzaak dezes gebreks gelegen zoude zijn in eene gecompliceerde beklemming. Deze incarceratie is, volgens zijne meening, eene zoodanige, in dewelke tus-

⁽¹⁾ Diction. des sciences medicales Tom 3. pag. 540.

⁽²⁾ Verhand, over den kanker, vert. door d'e Barbanson Amst. 1775, pag. 5.

⁽³⁾ Nofographie Chirurgicale Tom 1. pag. 252.

^{· (4)} In the London medical and Physical journal. Zie Salzb. med. chir. Zeitung 1820. N°. 47. pag. 327.

tusschen den omvang of zak van het gezwel, en den omtrek van het ingeslotene ligchaam, eene nieuwe ziekelijke functie omstaat: deze, door eene verandering in het weessel te weeg gebragt en door eene ziekelijke dispositie daargesteld, bestaat in eene versmelting der klieren en verbuid, welke door eene gelijktijdige omsteking begunstigd wordt. — De scirrhus is het produkt van deze ontsteking, die meer van eenen chronischen, dan van eenen acuten aard is; ten minste de scirrhus heest geenen hevigeren graad eer ontwikkeling noodig.

S. 11.

Tot de uitwendige oorzaken behoort men te rekenen alle beledigingen op klierachtige deelen aangebragt, welke van werktuigelijke of chemische oorzaken afhangen, b. v. drukken, stooten, knijpen, klemmen, wrijven, branden, aanhoudend jeuken van zekere deelen, te koude baden, te snelle verkoelingen na eene groote verhitting enz.

S. 12.

Voor het overige keeft men waargenomen, dat menschen, die een stilzittend, onvergenoegd leleven leiden, ongehuwden, inzonderheid vrouwen, die, of geene kinderen krijgen, of zelve niet zogen, meer dan andere neiging hebben tot knoestachtige verhardingen; bij deze laatstgenoemden ontstaan deze verhardingen veelal tegen of na den tijd der ophouding van hare maandstonden; over het algemeen kunnen ook aanhoudende krampen, verstoppingen enz. als even zoo vele oorzaken van het ontstaan van den scirrhus beschouwd worden.

Wij zullen te dezer plaatse niet verder over den waren aard der oorzaken uitweiden, maar deze, als meer doelmatig met den inhoud van het voorstel, in de tweede afdeeling overwegen; want uit dezelve moet de algemeenheid, of plaatselijkheid van den kanker betoogd worden.

S. 13.

Somtijds neemt men in de beoefenende Heelkunde waar, dat knoestgezwellen het geheele leven door, zonder eenig ongemak gedragen kunnen worden; en dit wordt dan toegeschreven aan den aard der gelegenheid gevende oorzaak, aan de geringheid der zwelling of aan de plaats van voorkomst; ", want het gevaar en B 2 ... onpongemak, welke door den scirrhus te weeg pebragt worden," zegt Richter (1), "hanpen voornamelijk af van de drukking, die op de naastbijgelegene deelen uitgeoefend wordt. Hoe edeler de bewerktuiging van die deelen, waarin het gebrek plaats grijpt, is, des te pewigtiger kan hetzelve worden. Altijd wordt de omloop in de nabijheid der zwelling gespring stremd, van daar zetten de omliggende vaten min of meer op. En altijd wordt ook de puntie van het knoestachtige deel meerder of minder belemmerd."

§. 14.

Tot dus verre hebben wij uit het verhandelde gezien, dat de scirrhus een zuiver plaatselijk gebrek was, onbepaald in voorkomst en akijd onder dezelsde verschijnselen kenbaar; het is nu zake, om tot het doel der vraag zelve te komen, dat wij de teekenen van den kanker nader in overweging moeten nemen, en dezelve in zoodanig een daglicht stellen, dat men deze verschrikkelijke ziekte altijd van andere gebreken, welke verkeerdelijk tot den kanker gebragt worden, onderkennen kan.

S. 15.

(1) Loc. cit. pag. 260. 5. 429.

S. 15.

Aangenomen zijnde, dat de ontwikkeling van den scirrhus, eenen tweeden graad van den kanker uitmaakt; is het indedaad geene geringe zaak, om zoodanige algemeene kenteekenen van eene boosaardige ziekte te geven, welke aan vele en verschillende wijzigingen onderhevig is, die van de eigenaardige bewerktuigingen der deslen afhangen, waarin dit gebrek der vaste deeten zijnen zetel gevestigd heeft. Men kan, wel is waar, genoegzaam de verschijnselen van die kankergebreken uiteenzetten, die zich onder de uitwendige huid vertoonen, en alle min of meer overeenkomen; doch om deze te vergelijken met kankerziekten, die zich aan die organen voordoen, welke met een dunner en ander bewerktuigd bekleedsel overtrokken zijn, zal wel de grootste moeijelijkheid in zich opsluiten.

En juist deze bedenking seidt ons als van zelve tot het besluit: dat de kanker, zeer onbepaald in deszelss voorkomst, plaatsgrijpt in de vaste deelen, aan vele wijzigingen naar den aard en de functie der bijzondere bewerktuigingen onderhevig is, en onder geene andere overeenstemmende bepaling gebragt kan worden, dan deze; dat dezelt-

B. 3

ve

ve altijd dezelfde foort van ontnarding aan den oplettenden beschouwer vertoont.

5. 16in 16

Om echter aan den inhoud der vraag zoo veel mogelijk te voldoen, zullen wij ons vooreerst bepalen tot de algemeene toevallen, welke den overgang van het knoest- in het kreeftgezwel vergezellen; den kanker beschrijven, en daaruit de onderscheiding tusschen beide deze gebreken opgeven. Ten tweede, ons tot die kankergebreken bapalen, welke niet tot deze algemeene beschrijving kunnen gebragt worden, en ten derde, die gevolgtrekkingen uit deze bijzonder gewijzigde, doch in hunnen aard overeenkomende gebreken asseiden, welke, zoo ter toepassing op de behandeling, als in vergelijking met andere daaraan gelijkschijnende gebragt kunnen worden.

I. De overgang van scirrhus in kanker. De kanker zelf.

S. 17.

Het knoestgezwel is eene plaatselijke, onpijnlijke, vaste, onder de huid verschuis bare en liesst diefst in klæren of kleierachtige deelen plaatsgrijpende, ongelijke swellingt aan den lijder geene
sammerkelijke binderpalen in eenige functie of
heweging verootzakende; en door geene miskleurigheid wan de dekkende huid van andere
langdurige of koude gezwellen te onderscheiden
zijnde. Deze staar van het gezwel, hetgeen
vroeger of later in kanker kan of zal overgaan,
wordt de eerste graad van die ziekte genoemd.
Deze nog goedaardige zwelling kan veranderen,
andere verschijnselch opleveren en een meer dreigend gevaar aanduiden, en, om met Richerand te spreken, in den tweeden graad overgaan.

Het is dus zeer te vreezen dat de scirrhus een kwaadaardig karakter zal aannemen, wanneer de oorzaak welke den scirrhus te weeg bragt in derzelver werking steeds vorderingen maakt; wanneer het gezwel, of van den beginne steenhard is, of het plotselijk wordt; wanneer de onessene en bultige oppervlakte toeneemt; gedurig in omvang en meerdere warmte aanwint; de verschuisbaarheid onder de huid verliest, en deze zich als ingekrompen en verschroeid leder om het gezwel inplooit, van tijd tot tijd eenige jeuking aan den lijder veroorzaakt, en door des zelfs zwaarte hinderlijk wordt. Vervolgens wordt B 4

de lijder eenige vliegende steken in den scirrhus gewaar, welke zich nieermalen herhalen en pijnlijker worden, zoodat hij dikwerf door de hevigste pijn kan gefoltetd worden; inzonderheid voert hij bij die pijnen het zonderlinge en ondragelijke gevoel met zich om, als of er eene brandende kool vuurs, in het midden der zwelling gelegen ware. Onder die toevallen worden de in de nabijheid gelegene, ongewonden en ecnvoudige klieren medelijdend aangedaan, zwellen, en worden op het aanraken pijnlijk. dat de ziekte deze hoogte bereikt heeft, zijn de verrigtingen, die aan het aangedane deel eigen waren, grootelijks belemmerd, de kleur van de huid wijkt van de natuurlijke af, dezelve wordt roodachtig bruin, paars, gepaard met knoopachtige verhevenheden, welke door de aderspattige uitzettingen der onder de huid gelegene aderlijke vaten veroorzaakt worden; de onindrukbare hardheid schijnt ons voorts te verzekeren, dat er geene vochtsverzameling in het gezwel plaats heeft, alhoewel de ziektekundige ontleedkennis, ons het tegendeel geleerd heeft. Tot dus verre worden er bij den lijder geene aanmerkelijke koortsachtige bewegingen waargenomen. En onderzoekt men in dit tijdperk, hetwelk men den verborgen kanker noemt, de zelfstandigheid des

gezwels, zoo windt men, volgens den meergenoemden Spangenberg (1), in deszelfs , midden, naar mate van de meerdere of minde-,, re kwaadaardigheid, eene veelkleurige, graanwbruine, kaasachtige en stinkende pap; of eene , zekere holte, welke met een dunner of dik-, ker zwartachtig vocht opgevuld is, het welk ,, eene scherpe, bijtende, zure en stinkende , eigenschap bezit. Er heest derhalve in den ontaarden en voor het ligchaam dooden klomp, , eene scheikundige vernietiging en verweking , plaats, die zich meer en meer naar buiten " vertoont, en het gezwel naar de minst tegen-" stand biedende plaats, dat is, naar den buiten-, omtrek van het ligehaam, doet vergrooten en " toenemen."

S. 18.

De oorzank van al deze toevallen is daarin gelegen, dat de oorspronkelijke bewerktuiging der deelen, waarin het knoestgezwel zijnen zetel gevestigd heest, vernietigd is, en nu, gelijk wij boven bewezen hebben, als een heterogeen ligchaam te voorschijn treedt, het geen door de plaat-

(1) In Horn's Archiv. 1 B. dag. 32.

B. 5

plantfelijke en ziekelijk gewondene levensenergie. der in hun weefle) veranderde zennwen, eene versielde beweging in her omliggende vanistelsel to weeg brengt, welke onvermijdblijk eene chro-Miche ontlicking in een omtiek der zweiling ten gevolge heeft, die , en man den ward van het vreemdigeworden ligehaam, en naar gelang van de bewerktuiging der deelen, en mar' de wijze der chemische decompositie der vochten, die ver-Chijnselen oplevert, welke wij S. 17. nimengezet hebben; en van daar de verklaring der stelling van Parkin son (1), die van gevoelen was, dat de kanker, of volgens zijne meening de symphylakesis progressiva, door eene ontsteking van het knoestgezwel geboren werd, die in verettering eindigde.

§. 19.

Dit alles is nu vergezeld van eene geheele antstemming van de ziel en van het ligehaam des lijders, want nu neemt zijne droefgeestigheid toe, de zwaarmoedige en hooggevoelige gesteldheid wint steeds veld, en eindelijk verliest hij dik.

⁽¹⁾ Loc. cit. Salzb. med. chir. Zeitung N. 47. pag. 337 et seq.

dikwerf die geduldige lijdzaamheid, welke wij zoo vaak bij andere gebreken moeten bewonder ten. Voorts worden de levens natuur en dierlijke verriggingen, in hunne uitoefeningen gestoord, en in eenen flaat van kwijning gebragt, welke niet dan door de zorgvuldigste hulp der genoeskunde in evenwigt kunnen gehouden worden.

Service Services

(1) #2. (A) L

Al deze algemeene verschijnselen toegepase op ons onderwerp, leveren den grond op voor het door ons gestelde, dat de scirrhus wel en duidelijk van den kanker kan onderscheiden worden; echter heest de ondervinding meermalen geleerd dat scirrhus altijd goedaardig bleef, zonder immer in kanker overtegaan. Het is daarenboven niet alleen waarschijnlijk, maar ook zeker, dat sommige knoestgezwellen nooit, en andere, meestal in dit laatst genoemde gebrek zullen veranderen; en dit hangt van de navolgende optegevene punten as.

S. 21.

Wanneer het knoestgezwel niet in, of in de na-

nabijateld van eenig edel deel gelegen is, of in geene zamengestelde bewerktuigingen heest plaats gegrepen; wanneer de omloop van het bloed noch groot, noch fnel is, en de beginfelen van het gebrek niet af hangen van die oorzaken, welke wij op \$6. 6-10. bepaald hebben, of zich tot de eenvoudige - huidklieren vichtekt, en alleen afteleiden zij van zuivere uitwendige of anders gewijzigde oorzaken (waarvan nader); dan gelooven wij te mogen vaststellen, dat de overgang in kanker zeer traag zijn zal; neemt men daarentegen het omgekeerde waar, dan kan men eerder gissen, dat deze overgang vroeger of later plaats zal hebben. Derhalve komt het ons, onder die omkandigheden voor, alleen den naam van eersten graad der kankerziekte aan deze laatste knoestgezwellen toeteëigenen.

§. 22.

Als medehelpende oorzaken, welke de verwandeling van knoest- in kreeftgezwel begunstigen, komen de navolgende in aanmerking; als daar zijn onder de voornaamsten: de kunne, de leeftijd, de landaard, de bloedbetrekking en de erfelijke gesteldheid van deze, en voorts het bijzonder gemoodsgestel van den lijder.

Van

Van daar is het ook te verklaren, dat de geheele, met de natuur strijdige bewerktuiging van het ontaarde deel, hetgeen onder alle omstandigheden en in allen deele met elkander overeenkomt, zoo verschillend in uitkomst is, bij den overgang in den zoogenaamden tweeden graad der ziekte; want de ondervinding heeft ons in onze uitgebreide praktijk geleerd, dat dit gebrek zich voordoet, of onder de gedaante van eenen waren verborgen, of in die van eenen verzworen en sponsachtig uitgewassenen kanker, of eener vlakke kankerzweer. Sommigen hebben ook hiertoe, zeer ten onregte, het bloed- sponsgezwel (Fungus haematodes) gebragt, hergeen wij op het einde van deze afdeeling, (in de gelegenheid zijnde om het onderscheid tusschen deze gebreken te bespiegelen), nader met den kanker vergelijken zullen.

§. 23.

" Beide geslachten" zegt Leurs (1) " zijn " voor den kanker vatbaar, doch volgens de " beste waarnemers en de nog dagelijksche on-" dervinding, zien wij de schoone sekse, vooral " on-

⁽¹⁾ Prijeverh. over den kanker, pag. 11.

" ongehuwden boven de veertig jaren, meer dan " mannen er door anngerast." Onder anderen heeft Sabatier (1) in eene zeer uitgestrekte praktijk opgemerkt. " Dat vrouwen die eene " schoone zuivere kleur en een bloedrijk gestel " hebben, meer dan andere aan den kanker " blootgesteld zijn;" en slaan wij voorts de geschiedrollen der kunst en onze ervaring gade, dan voorzeker moeten wij dit gevoelen allezins ondersteunen.

S. 24.

Dat kinderen nimmer aan deze ziekte voor de jaren hunner huwbaarheid onderhevig zijn, en dan nog slechts zeer zeldzaam in de jaren hunner eerste jeugd, wordt ons tevens door Leurs (2) verklaard; en ook dit bevestigt de ondervinding. Hetgeen men hieromtrent met de meeste zekerheid kan aannemen, is, dat de voorbeschiktheid tot de kankerziekte — gesteld dat deze reeds in de vroegere jeugd bestond — bijzonder zwak zijn moet; want zeldzaam ziet men voorwerpen beneden de twintig jaren aan dit gebrek onderwor-

⁽¹⁾ Médicine operatoire 2e. Edit. Tom. 2. pag. 276.

⁽²⁾ Loc. cit. pag. 11.

worpen. Vooral kan deze amleg, door het ophouden, der mandstonden en andere soortgestijke ontlestingen, op zekeren gevorderden leeftijd, 'gehiakkelijker dan int een vroeger tijdperk
opgewekt worden, van daar dat bejaarde vrijsters
en ook gehawden, die onvrachtbaar waren, er het
meeste van amgetast worden, osschoon de vruchtbaren, en zelfs die gezoogd hebben, er niet van
uitgestoten zijn; ,, gewoonslijk" zegt Boijer (r)
,, wordt dit gebrek waargenomen tegen den tijd
, der ophouding der zulveringen, en het meeste
,, bij die genen welke aan ongeregeldheden in
, deze verstigting onderworpen waren, en voor,, namelijk bij die vrouwen, welke zich van den
,, coitus onthouden hebben."

§. 25.

En mag men uit het stilzwijgen der Reisbeschrijvers en tevens uit de stellige verzekering
van desbevoegden besluiten, dan zijn de in den
vrijen natuurstaat levende wolken, en die welke
warme landen bewonen, aan dit gebrek minder
dan de beschaafden, en die, welke koude of gematigde luchtstreken tot hun verblijf hebben,

(1) Diction. des Sciences Méd. Tom. 52, pag. 289.

onderhevig. Schouten (1) immers, de beroemde vaderlandsche heelkundige, zegt in de
door hem bezochte warme landen, geen kreetigezwel te hebben waargenomen. Terwijl hij nogtans blijken geest, van dit gebrek zeer wel gekend te hebben (2). Naderhand echter blijkt
het, dat men den kanker onder andere hemelstreken zeer wel heest leeren kennen; want in
ehe New York medical Repository, vindt men
eenige gevallen geboekt, welke de bestaanbaarheid van den kanker in Amerika bewezen hebben. Wij zullen over de geneeswijze handelende, nader gelegendheid hebben, om dit te bevestigen.

S. 26

De erselijkheid des kankers, door velen erkend, door sommigen tegengesproken, komt ons voor stellig te moeten aangenomen worden; naardien onze ondervinding ons te meermalen daarvan bewijzen gas; en men vele ziekten en gebreken, zelss werktuigelijke, niet zelden van de

⁽¹⁾ Verhand. over de tegennatuurlijke gezwellen. bl. 539. 2, deel.

⁽a) Terzelfde plaatfe. pag. 641.

ouders op de kinderen ziet overgaan. Evenwel bezit de kanker altijd dit eigenaardige, dat deze nimmer voor eenen zekeren leeftijd werkt. De naanwkeurige van der Haar zegt, " ik heb ,, meermalen opgemerkt dat kinderen, welke , veel naar hunnen vader of hunne moeder ge-", leken, van derzelver eigenaardige ziekten wer-, den aangedaan, herwelk er eenig licht over " verspreidde" (1); daarenboven heest de ondervinding zulks nimmer tegengesproken. Wel is waar, dat hij hier geen voorbeeld van kanker aanvoert, doch naardien dit gebrek in eene klier of klieren huisvest, is er althans bij vergelijking met andere gebreken geene reden om den kanker daarvan uittefluiten en de erfelijkheid stellig te ontkennen. Te meer wordt dit nog door de gemigenis van Bayle (a) bevestigd; deze zag immers in een gezin van vijf menschen, eenen met kanker in de borst, eenen met kanker in het aangezigt en eenen derden met scirrhus in de maag. In eene andere huishouding stierf de va-

⁽¹⁾ Genees en heelkundige waarnemingen pag. 1820 waarn. 1320

⁽²⁾ Traité des maladies cancreuses. Vergelijk hiermede de Diction, des Sciences médicales Tom. IILpag. 677.

vader aan eenen kanker der tong, en de zoon werd door eenen kanker in het aangezigt aangewast. Iemand die aan kanker in de maag leed, herinnerde zich, dat zijne moeder in het laatste van haar leven een kankergebrek in het aangezigt gehad had. Eene vrouw die voor eenige jaren aan bearmoederkanker overleed, had twee zusters, van welke de eene aan kanker in de borst bezweek, en de andere nog levende zuster heeft. een kankergezwel in den nek. In een huisgezin. van zeven menschen, stierf eene vrouw aan kanker in de blaas, eene andere aan berstkanker, en een man aan een kankergezwel der hersen. Vans de vier overblijvende personen overheed een aan eene acute ziekte, terwijk de dzie nablijvende nog zeen gesond waren.

§. 27.

En eindelijk: lette men op de gemoedsgesteldheid, dengenan, welke doon dir gebrek wooden aangetast, dan pleit de ondervinding daarvoor, dat gemeenlijk, stille, bedaarde, ingetogen levende voorwerpen, of die altijd een stilzittend leven galeid hebben, of door vele zorgen en verdrietelijkheden godrukt, welke zij, niet genoegzaam uiten konden, alsmede zwartgallige, droofgeesgeestige en phlegmatische gestellen, door deze ziekte, meer dan vrolijke, opgewekte en cholerische menschen, aangedaan zijn geworden.

Š. 28. ·

Wij hebben in al deze §§, de teekenen opgegeven, waardoor men het knoest- van het kreeftgezwel onderscheiden kan, en de omstandigheden overwogen, die den overgang van scirrhus in kanker begunstigen kunnen. Wij moeten nu den lezer ontwikkelen wat men door verborgen en geopenden kanker te verstaan kebbe.

§. 29.

Men verstaat door verborgen kanker, dit gebrek, hetwelk al die kenteekenen draage, welke wij op 5. 17. als beginnende verschijnselen, die den overgang van het knoestgezwel in kanker daarstellen, aangestipt hebben. Men zoude deze teekenen, nu gevestigd zijnde, onder andere bewoordingen kunnen herhalen; doch waartoe zoude deze langwijligheid ons nuttig zijn. Wij zollen derhalve den aanwezigen staat van verborgen kanker in oogenschouw nemen, en

vin daar de verwandeling in den derden graad, of in verzworen kanker ontwikkelen.

§. 30.

In dit tijdvak, wanneer de pijnen aanhoudend hevig worden en blijven, de inwendige branding toeneemt, de huid zich vaster om het gezwei inplooit, de miskleurigheid grooter wordt, de omliggende klieren medelijdend aangedaan worden en opzwellen, de verrigting van vele edele declen gestremd wordt, de aderspattige verhevenheden in uitgebreidheid aanwinnen, en het eigenaardig kentceken aannemen van te zullen openbarsten en hevige bloedstorting te veroorzaken; de lijder voorts droefgeestiger en rusteloozer wordt en eene bijzondere algemeene stroogele huidkleur verkrijgt; dan kan men de aanwezigheid van den verborgen kanker in allem deele bevestigen, en den overgang in geopenden kanker, als niet lang meer afwezig, voor den bezorgden en ongelukkigen lijder niet ontveinzen.

§.c 31.

Deze reeks van schadelijke teekenen is haren oorsprong alleen verschuldigd aan den chronischen

schen ontstekingstoestand, welke te gelik in de nog gezonde omgevende deelen der zwelling. eene strembare wei doet uitzweeten, aangroeijingen daarstelt, de beweegbaarheid doet verliezen en celachtige holen vormt, welke een kwaadaardig, eigensoortig vocht of pap in zich opsluiten, hetgeen zich langzamerhand door het geheele gezwel verspreidt, en eindelijk tot aan de dekkende huid gevoerd wordt; en het is nu, dat die gistende beweging (mouvement fermentatif) waarvan Richerand spreekt (1) plaats grijpt. Deze beklagenswaardige toestand vervolgens door het trapsgewijze toenemen der vochten in het gezwel steeds veld winnende, begunstigd de ontsteking in geene geringe mate; brengt volgens meergemelden Richerand een eigenaardig gangreen te weeg, en doet de zwelling tot aan de uiterste gronden der omliggende deelen uit breiden, die allen, hetzij geheel of gedeeltelijk in den kanker overgaan; en deswegens aan de ziekte eene nog grootere uitgestrektheid verschaf-Voorts weikt het gezwel naar buiten, en nu geene deelen ter omaarding meer aantreff.nde, wordt er ale het ware cene scherpe wei, in de verhouding van eenen onzigtbaren wasem uitge-

(1) Nofograph, chirurg. Tom. I. pag. 254.

C 3

gestooten, welke onder de middelen die zer dekking en waarborging voor uiterlijke beleediging,
(wanneer de plaats van voorkomst zulks toelaat),
op het gezwel bevestigd zijn, tot eene tastbare,
doch zeer geringe vloeistof overgaat, die door
derzelver lijmige en kleverige zelsslandigheid korsten vormt, welke de grootste kwaadaardigheid
verraden. Door velen worden deze korsten verkeerdelijk beschouwd als bedekkende zekere
vochtsverzamelingen, welke wij echter, volgen a
onze verschillende waarnemingen, nimmer zoomerkbaar hebben kunnen ontdekken. Het is in
dit tijdstip en onder die verschijnselen, dat men
den geopenden kanker dagelijks voorzien kan-

S. 34.

Nu verzamelt zich deze giftstof onder de korsten en doet dezelsde uitwerking geboren worden, die men meermalen bij vergist- voorende
stangen waargenomen heest; deze door gezonde
klieren een scherp vergist doende uitwasemen a
gevoelen zelven geenen hinder daarvan t doch door,
zich zelven, of door anderen van hunne soort of
hun geslacht gekwetst wordende, verkrijgen zij
alle teekenen van vergistiging en sterven aan de
gevolgen van de opgeslorpte giststof. Even zoo,
moet

frost mar om oordeel de invloed ter giscfros des kankers verklaard worden, welke — indien men in de mogelijkheid was denzelven altijd wegtenemen — nimmer zoo schadelijk zoude kunnen inwerken; want deze stof, doet op
eene zeer gevoelige wijze de ondergelegene deelen aan, wordende tevens door de ziekelijk verhoogde werkzaamheid der opslorpende vaten,
weder tot hare oorspronkelijke bron gevoerd,
van waar het gebrek de allerhevigste kwaadaardigheid aanneemt, de ontaarding tot den hoogsten trap voert, en door de hevigheid der pijnen
en verdere toevallen, den lijder tot cene volslagene vertwijseling brengt.

S 33.

Hierdoor wint de algemeene kanker meer en meer veld, de afscheiding des onzigtbaren wasems, wordt zigtbaar en doet zich onder de gedaante van een geel gekleurd vocht voor, verweekt de nog dekkende korsten, welke, alsdan asvallende eene opening daarstellen, welke de grootte van de voormalige korst besloeg; deze zoogenoemde zweer neemt nu, door de toetreding van de dampkringslucht, waardoor, volgens Dar-

win (1), het eigendommefijk vermogen van het kankergif opgewekt wordt, eene grootere oppervlakte aan; spat vervolgens uit, wordt met welige en sungense randen bezet en brengt dikwerf, door de voortknagende vertering der vaten, hevige bloedstortingen te weeg. Dit alles doet den lijder sterk asnemen, de nabijgelegene deelen waterzuchtig zwellen, en doen allen eindelijk den heelmeester met ontzetting staren, op dien graad der ziekte, welke nu met den naam van geöpenden kanker bestempeld wordt.

5. 34.

En juist deze te voren beschreven tweeden, en deszels overgang in den derden graad, schijnt ons toe het ware tijdperk te zijn, waarin dit gebrek algemeen wordt. Niet dat wij nu met de humoraal pathologen stellen willen, dat de giststof des kankers alleen in de massa der vochten opgenomen wordt, en daardoor aanleiding en gelegenheid zoude kunnen geven, om de algemeene ziekte in de vochten te doen erkennen; maar wel willen wij te dezen opzigte met de nieu-

⁽¹⁾ Zootomie uberfetz von Brandis 3. th. 1. abth. Sect. 490.

nieuwere ziektekundigen toestemmen, dat door het organische werkingsvermogen 'der zennwen en der daarmede in verband staande ziekelijk geprikkelde watervaten, er zoowel consensueel kankergebreken aan andere deelen oarflaan kunnen, als, dat de kanker na de wegneming of op dezelfde, of op eene nabijgelegene plaats terug keert, die met geene geringe vorderingen alle teekenen van deze boosaardige ziekte vertoonen; die zich dan in verhouding der onwarding voornamelijk wijzigen naar de bijzondere organisatie des aangedanen deels, en naar de individualiteit des lijders, met betrekking tot de natuurlijke verrigting van die deelen (1). Daarenboven wordt, naar ons inzien, dit gevoelen, dat de dadelijke aanleg tot kanker niet in de vochten, maar wel in de levende bewerktuigde deelen bestaat, door vele tegenswoordige geleerden bevestigd; wanneer zij erkennen, dat de eerste oorzaak des kankers in de vaste deelen en niet in de vochten bestaan zoude (2). Ondertusschen kan men niet ontkennen, dat de anomale toestand der vochten veel kan toebren-

gen.

⁽¹⁾ J. Beyerlé uber den Krebs der Gebärmutter 1818. pag. 29.

⁽²⁾ Vergelijk Horn's archiv 1. B. 1. heft. S. 50.

gen, om dezen ziekelijken staat te ondersteunen of te verbaasten.

En moet men ook niet de scheikundige wetsen in aanmerking nemen, om die ontwikkeling der scherpe en ziekelijk kevormde vochten, die geheele decompositie van het lijdend orgaan en dien schadelijken invloed te verklaren, welke, dandoor op het geheele organismus uitgeöesend, door ons zoo menigmalen waargenomen is? Hier uit is dus te besluiten; dat door het bijzondere chemismus, hetwelk in her onwarde deel places heeft, een gif te weeg gebragt wordt, dat maar den aard van het bewerktuigd orgaan gewijzigd zijnde, geenszins, in alle gevallen en onder alle omstandigheden, of op welke plaatsen het zijne primitive beginselen ontleenen moge, immer aan zichzelve gelijk blijve; van daar dat men de toevallen van geopenden kanker, zoo menigmaal ziet verschillen; hergeen den beroemden Richter (1) heeft doen zeg-" Dat die genen, welke de kanker voor , eene ziekte van een eigenaardig soort, en van 29 een eigensoortig gif afbankelijk erkennen, en deswegens, met specifike middelen zoude moe-, ten behandeld worden, waarschijnlijk gedwaald " heb-

⁽¹⁾ Anfangsgrunden der W. A. t. B. S. 460-

", hebben." Derhalve is het gemakkelijk te betogen, dat men nimmer een eigenaardig geneesmiddel als altijd voldoende heeft kunnen opgeven.

5. 35.

Al deze verschijnselen, nu zoo veel in ons vermogen was uiteengezet hebbende; vinden wij ons tot die hoogte genaderd, waarvan wij met meerdere duidelijkheid het verbazend verschil kunnen doen opmerken, hetwelk het knoestgezwel van den kanker: leert onderscheiden.

Het is echter mogelijk dat wij ons in deze poging aan langwijligheid en lastige herhalingen zullen schuldig maken, doch het belang van dit onderwerp te gewigtig zijnde, doet ons te dezen opzigte op de welwillende verschooning van den lezer aanspraak maken.

·. §. 36.

Ter betere vergelijking der verschillende kenteekenen van het knoem en kreestgezwel, zullen wij dezelve te gelijktijdig opgeven, ten einde het onderscheid te sterker in het oog te doen vallen.

knoest-

Knoestgezwel. Kreeftgezwel.

Het knoestgezwel is ken- Het kreestgezwel is kenbaar aan den grooteren om- baar aan de meer ongelijke vang van de eene of andere bultige oppervlakte van het klier, of van het klierachtig voormalige knoestgezwel; de deel, onbepaald welke, doch huld wordt miskleurig, als bij voorkeur in celachtige leder ingeplooid, er ontstaan weeffels gelegen; san de bard- fiekende, vliegende en bran. beid, weike geen de min-idende pijnen, weike zich ste voorkrachtigheid bezit ; in den omtrek uitbreiden ; san de knobbelige ongelijke de daarbij gelegen aderen opperviakte, die door der en watervaten zelver steenharde geäardheid knoopachtig op, en het gezoo bli nitzondering van brek hecht zich naauwer andere verhardingen te on san de omliggende deelen derscheiden is. - En juist vast, waardoor hetzelve de deze lastste hoedanigheid, verschuifbaarheid welke ons ligt in de diagno- Inwendig is het kankergefis van andersoortige ziekten brek in zekere cellen vertot het besten van seierhus deeld, die een stinkend en verleidt, wordt echter ge- bijtend vocht bevatten, hetheel buiten twijfel gesteld, geen de inwendige, zoo wanneer men die ongelijke wel als de uitwendige zelf en hockige opperviskte wei standigheid sausteekt, verniein sanmerking neemt, die al. tige, en als het ware in vertijd ten voordeele van de sterving doet overgaan, of teekenen des knoestgezwels somtijds naar de plaats van pleiten zal. - Voorts aan voorkomst gewijzigd zijnde onpijnlijkheid; aan de de, zekere kwaadaardige natuurlijke kleur der huld, nitwassen vormt, die dikdie tot nog toe, geene zie werf sanmerkelijke bloed. kelijke vasthechtingen met stortingen veroorzaken. Dit het gezwel daarstelt, waar alles is vergezeld van eene door

arao-

door het gebeel verschuif schroogele kleur der huid, bear, naar alle zijden kan drooge hoest en waterzuchbewogen worden. Somtijds tige zwelling van sommige gaat dit gepaard met eene deelen; al de verrigtingen verwijding der aderlijke van den lijder worden bloedvaten, 'en eindelijk , meer en meer belemmerd; wordt dit gebrek in eenen de krachten nemen langzagevorderden leaftijd waar- merhand af, en deze het genomen,

ligchaam van den ongelukkigen floopende, doen hem eindelijk hectisch sterven

De vergelijking van deze opgegevene kenmerken in verband gebragt met andere ziekelijke afwijkingen, zullen onzes inziens voldoende zijn, om den waren kanker dadelijk te doen onderkennen; vooral wanneer men bij deze verschijnselen die omstandigheden voegt, welke door velen als eerste of grondoorzaken erkend worden; als dear zijn: de plaats van voorkomst, gewigtige tijdvakken van het leven, opgehoudene ontlastingen, voorbeschiktheid, droefgeestige melancholische gemoedsstemming enz.

S. 37.

Zie daar dan naar ons oordeel het eerste gedeelte beantwoord. Wij moeten ons nu volgens onze verdeeling, (zie § 16.), tot die kankergebrebreken bepalen, welke niet onder deze algemeene beschrijving knunen gebragt worden.

II. Kanker der imvendige declen-

§. 38.

Hiertoe behooren de kankergebreken der baarmoeder, van den regtendarm, der tong, van het
flokdarms-hoofd, des flokdarms, der maag en
verdere buiksingewanden. Wij zullen dan ook
bij die gelegenheid het kankergebrek der herfenen aanstippen.

S. 39.

Het is indednad geene geringe zaak om al deze gebreken behoorlijk kort en doelmatig te beschrijven; wij zullen echter de nieuwere schrijvers en onze ervaring hieromerent geraadpleegd hebbende, het navolgende trachten uit een rezetten en optegeven.

S. 40.

Het is buiten allen twijfel dan de maste en afgelegene oorzaken van den schrhus op 56. 6, 10,

II,

11, 12. beschreven, niet minder werkzaam zijn, om deze ziekte aan dieper geplaatste organen daartestellen. Uit de beschouwing der algemeene zichtereskenen des uitwendige knoest- en kreestgezwels in verband tot, en gepaard met de ontheed-ziekeekundige kennis der bijzonder gewijzigde inwendige deelen, en door den voorbeschikkenden annleg van den lijder, heeft men ras tot bestaan van kanker aan de ingewanden geloof gehecht; en de ondervinding heeft deze gisfing, het zij door de somtijds mogelijke onmiddelijke beensting, her zij door het aanzien der zinnelijke ecekenen van de omringende deelen, het zij door een mauwkenrig onderzoek na den dood, staafd, en eindelijk door eene reeks van waarnemingen ontwijfelbaar bevestigd; want door den meer of min suelien voortgang der wegvretende vlakte van de zweer, door de fungense nitwassen en den verharden omtrek, door de eigenaardigheid der pijven, door die van den reuk der uitvloeijende stoffen, door bloedingen, consensueele knoesmardige zwellingen van de in de nabijheid gelegene waterklieren en meer algemeene storingen van de levens- natuur- en dierlijke verrigtingen enz., konde men de wezenlijke be-Ananbuarheid van kanker aan die deelen niet meer onekermen,

S. 41.

S. 41.

Ten opzigte van het inwendig knoestgezwei moet men in acht nemen, dat het dikwerf tot den dood, door den lijder als zoodanig, zonder eenige andere ontaarding, punlijkheid, ontsteking of eenig ander ziekelijk kenteeken kan rondgedragen worden, vermits hetzelve minder aan onmiddelijke uitwendige beleedigingen blootstaande, ook altijd eenen gelijken graad van dierlijke warmtestof geniet; aan welks meer of minder gemis knoestgezwellen aan de oppervlakte van het ligchaam gelegen zoo dikwijls onderworpen zijn kunnen; gevolglijk moet dit alles, als even zoo vele begunstigende oorzaken befehouwd worden, welke deze latere en somtijds ontbrekende ontaarding in kanker voorkomen: kunnen:

S. .42.

Ongerwijfeld zijn er echter zoodanige scirrhense zwellingen, die sneller dan andere soortgelijke gebreken in kanker vervallen kinnen; hetgeen inzonderheid te weeggebragt wordt, of
door den meer kenboar geworden aanleg tot kanker, of door de plaatsing, of door de verrigting
van

van het organ, of door zoo vele andere gelegenheid gevende, oerzaken, welke wij reeds te
voren bespiegeld hebben, en derhalve zijn deze
nan dezelsde veranderingen en entandingen —
gewijzigd paar de hijzondere organisatie en verrigting des lijdenden deels — als den nitwendigen kanker poderworpen.
Wij zullen met het knoest- en breefigezwel
hen de baarmoeder, als het meeste daaran en
derhevige ingewand een begin maken.

Knoest- en kreefigezwel der haarmoodete .

ings of the district

spooti ji a it stali. 🖫 t 🗱 🤄

3

Her knoestgezwel der begrmoeder, eens ziekte, reeds in de vroeste gendheid shekend, is benbear aan de glanzige, formijds ongelijke en onlindenkbere herikeid wan den mond en bals dezes ingewands, zepaard met een gevoel wan zwaarte in de feheede. Tot dus verre, veroorzeekt betrelve nog geene dan merkelijke stoornis in de dierlijke huisholding, en laat zelfs bij vrouwen, welkennog in slen tijd harer zuiveringen zijn, eene geregelde doorvloeijing dezer stossen toe; neemt echter het knoestgezwel in uitgebreidheid toe; en worde

de mond der baarmoeder geheel door de zwelling ingenomen, dan worden de menses in derzelver loop belemmerd, zij vloeijen bij tusschen--poozen af, en onder die omstandigheden ontwaart de vrouw dikwijls een pijulijk gevoel, hetgeen zich tot in de liezen en borsten somtiids uitstrekt; meermalen houdt de stondenvloed gei heel op, waarvan de vrouwen de groonse moei-· jelijkheden ondervinden. Bayle (1) zegt: "Dat " deze ziekte, bij vrouwen welke hare stonden " nog hebben, zich het eerste kenbaar maakt " door afwijkingen in deze verrigting; de zui-, veringen worden of menigvuldiger en in groo-,, tere hoeveelheid en houden langer dan gewoon-, lijk aan, of de vrouw is op eens aan zeer n groote bloedverliezen blootgesteld. Somtijds " neemt men hiervan niets waar; maar alleen , staande de coisus ontstaat er eene onpijnlijke , uitvloeijing van een bloederig en ichoreus , vocht. Vrouwen welke niet meer menstrue-4, ren, worden somtijds eene ontlasting van eene , bloederige stof gewaar, welke eenige dagen , aanhoudt, daarna verdwijnt, om vervolgens alle manden geregeld weder te keeren, het-" geen

⁽¹⁾ Dictionmire des Sciences médicales, Tom. 3.

31 geen niet zelden aan de terugkeering der ston32 den doet gelooven. Bij andere herhaalt zich
32 dit niet, dan na eanige meer of minder32 hevige gemoedsbewegingen. Niet zelden
32 ontstaan er in dit tijdperk eigenaardige prika32 kelingen in de blaas en den regren darm,
32 welke door desarte en tenesmus kenbear wor32 den; er vertoonen zich in den omtrek aam32 beljen, dwalende pijnen in de bagsten, welke
32 grooter en harder worden. Voorse is dit ge32 paard met eenen stinkenden en verstvuldigen
33 witten vloed, of somtijds, wanneer de vrou34 wen hieraan onderhevig waren, met eene ge35 heele ophouding van denzelven."

Onder al deze omstandigheden is dit somtijds met eene zwelling van den buik, en bij
jonge vrouwen met teekenen van eene beginnende zwangerheid verbonden. Zijn deze laasste
teekenen wel bewezen, dan verlossen de vrouwen ontijdig. Het gebrek neemt daarna in uitgebreidheid toe, en wanneer de groote lippen,
liezen, heupen, buik en borsten pljalijker worden, hier en daar verharde klieren aanbieden
en in dezelve pijnlijke steken ontsban, dan kan
men den overgang in den tweeden graad niet
meer ontkennen.

Al deze verschijnselen, worden in ieder in-D a didividus altijdsiniet even zeken nangerroffen i winte zegt. Be veril é (x) ", het verloops van den deise zehut en des oneindige sehakeringen welke in het voortgang van de eenvoudige verhandinge stort den kwaadaardigst geopenden kanker kunstient planzschebbent, zijnsvestal zeen onzekere in Ik ken vele vrouwen, welke bij onloochentrare 3. Ik ken vele vrouwen, welke bij onloochentrare 3. ten vrij gesond voortgeleefd hibbten. De verige veringen, vele jar gewonden voortgeleefd hibbten. De verige veringen gewonden voortgeleefd hibbten welke Gelegen gewonden gewonden gelegen gewonden gelegen gewonden gelegen gewonden gelegen gewonden gelegen gewonden gelegen gelegen gewonden gelegen gewonden gelegen gelegen gewonden gelegen gelegen gewonden gelegen gewonden gelegen gelegen gewonden gelegen gelegen gewonden gelegen gelegen gewonden gelegen gewonden gelegen gelegen gelegen gewonden gelegen gelegen gelegen gelegen gelegen gewonden gelegen gelegen gelegen gelegen gelegen gewonden gelegen gelegen gewonden gelegen gelegen gelegen gelegen gelegen gewonden gelegen geleg

De gewigtige vertigtingen watkende baarmoeisder te vervalten heeft, en de beleedigingen anarmie min dezelve kan bloorgesteld zijn je vermenig vukdigen alen weihig het gevaan van den kanker voore te brengen; want behalve den bijzonderen anleg en de ze voren beschrevene voorbestrikt kende en gelegenheid gevände oorzaken, kani deze overgang daarenboven te weeg gebriegt worden, door een hevige openbare of verborgene syphilis, door miskrimen, door den zies

of appointmentation of the public

-m(1)-Uebanidan Knobs der Gebärninten Seloisale.

-15 · s · 1

"kei

delijken toelland en anomale werking der asscheidings- organen; door ondoelmatige hulp bij verlossingen, onvoorzigtige losmaking der nageboorse — welke verkeerd geplaatste ijver, volgens Leake (1), zeer dikwers als eene onmiddelijke oorzaak der knoest en kankergebreken van de baarmoeder gantemerken is. — Voorts door uitsekkingen der baarmoeder, sterke kunstmatige verwijderingen van den baarmoedermond (2), het slecht en ondoelmatig aanwenden van moederkransen om de uitzakkingen dezes ingewands te voorkomen (3); en eindelijk kunnen alle ziekelijke misvormingen, polypen en andere gezwellen van de baarmoeder, niet weinig tot het ontstan dezer ziekte hijbrengen.

Wanneer de feirshus in kanker overgegaan is, vindt men bij het onderzoek eene onindrukbare, steemehrige hardheid aan den mond en hals der haarmbeder, de stonden houden geheel of gedeeltelijk op i of vloeijen ongeregeld, de lijderes ontwaart zekere stekende, brandende pijnen

·: ,

des weiblichen Geschlechts. S. 83.

⁽²⁾ Wiedemann, Hamburg Magaz. für Geburts helfer 1. B. 2. st. S. 98.

⁽³⁾ Ueber den Krebs der Gebärmutter von J. Beyerle, Manheim. 1218,

aan het onderste gedeelte van het ingewand, welke zich van tijd tot tijd aan de liezen, aan het bovendeel der heupen, aan de deijen en groote lippen mededeelen, vervolgens de lendenen en de
geheele navelstreek aandoen, en zich daarna tot
aan de borsten uitstrekken; de vrouw kan eenige
maanden in dien toestand zonder de minste verandering verkeeren, hetwelk den heelmeester
nog eenigen tijd in zekere twijseling omtrent
den waren aard van het gebrek kan laten.

S. 45.

Maar wanneer al die pijnlijke en stekende gewaarwordingen toenemen, de omliggende deelen meer symptomatisch aangedaan en de meer of minder diep gelegene klieren pijnlijk en opgezer worden, de holte der scheede eene ichoreuse bloederige stof ontlast en vele verhevene en harde knobbels, zoo in deze als aan de groote lippen aanbiedt, welke dit eerste orgaan aanmerkelijk doet vernaauwen en het toelaten van eenig onderzoekend middel belet, dan kan men de wezenlijkheid van den kanker dezes ingewands niet meer ontkennen. Vervolgens worden de regte darm en pisblaas pijnlijker, de ophooping van drek of urien wordt ondragelijk,

de

de regio hypogastrica is zeer gevoelig op het aanraken, de borsten zwellen, worden harder, en niet zelden ziet men, dat hiermede, eene zekere gevoeligheid in de lippen gepaard gaat. En nu verkrijgen de lijderessen die eigenaardige kankerkleur, welke wij reeds te voren opgegeven hebben. Dikwers ziet men deze ongelukkigen aan zekere blaauwe vlekken in het aangezigt onderworpen, die een zeer duidelijk blijk te kennen geven van die verschillende aswijkingen, welke in de geheele vitale en naturale, sunctien plaats gegrepen hebben.

Dit alles is vergezeld van sterke bloedverliezen, die somtijds als coagula asvloeijen, aanhoudende koortsige bewegingen, zwakken snellen pols, korten asgebroken slaap en eindelijk van een geheel onvermogen om zich staande te houden of overeind te zitten.

§. 46.

En nu is de derde graad, zoo door den stinkenden etter, als door de kankerzweren der scheede kenbaar geworden; het kankergebrek van de baarmoeder groeit sponsachtig uit, de zweren zijn bezet met sungeuse randen, de blaas en regten darm deelen in de verzwering, en de uit-D 4 wenwendige teeldeglen Berliezen grontendeels hunne gedanie. Ale dezo płacifolijke verschijnsten flaan in verband met de geheelt ongasteidheld vancher organismus; de onderste ledematen zweilen waterzuchtig op, de borften worden kankerachtig, vele ingewanden; als de lever, mile, het alvleesch en meerdere onderbuiks klieren verkrijgen verhardingen, de inwendige teeldee-Ien ontaarden geheel en al, en eindelijk, #2, dat deze ziekte langzamerband meer en meen veld heeft gewonnen, worden de VIOUNTOTE door eene febris hectica aungedaan, en fierbeklagenswaardige Bagtoffers van een ven àls allefkwaadaardigst gebrek. Na den dood vinds men het geheele weessel van de baarmoeder zoodanig ontaard, dat men in geenen dette aan het bestaan van den kanker behoest to twijfelen.

S: 47.

In het algemeen moeten wij omtrent deze ziekte nog dit aanmerken; dat namelijk de kanker der baarmoeder langer dan uitwendige kankergebreken kan aanhouden, dewijl dit ingewand meer besloten en minder aan den invloed der dampkring is blootgesteld; want het zuurstosselijk gedeeldeelte vin deze viociftat fchijnt hier zeer hadeelig op te werken (17), doch in hoe verte
dir uligeoefend wordt, eff ant Welke schelkundige veranderingen de oppervlakte der zwees
onderworpen is, zuhlen wij tet dezer plaate met
onderzoeken.

Voores schijnt de stof illet contagieus te zijn, want volgens getuigeris van vele waarnemers heest men gezieh, dat de man dikwerf den cottus uitoesende zonder eenig ander nastel, dan eene ligte blennorthagie of sjankers bespeurd te hebben, welke even als die, welke door eenen witten vloed ontstaan waren, ter genezing gestragt zijn.

Knoest- en kreefigezwel van den regien daren.

\$ 48.

De flijmafzonderende klieren, welke in de zakse gewijze verwijdering van den regren darm en aan deszelfs onderste uiteinde gevonden worden, zijn niet minder dan andere organen aan knoestgezwellen onderhevig. Even als de vrouwen meer

⁽¹⁾ Vergeiffk Darwin, 't. w. p. zie S. 33.

dan de mannen aan dit gebrek onderworpen zijn, even zoo wordt hetzelve meer bij de eersten, dan bij de laatstgenoemden waargenomen. De beginselen van deze scirrhi vertoonen zich door eene knobbelachtige onindrukbare hardheid, welke, geheel onpijnlijk, echter vele belemmeringen in de geregelde werking van dit ingewand veroorzaken, voorts door eene zekere zwaarte van dit deel, tenesmi, aanhoudende diarrhoeën, en uit en inwendige aambeijen.

Wanneer men den regten darm inwendig onderzoekt, vindt men in den geheelen omtrek, voor zoo verre deze bereikt kan worden, kere knoesuchtige verhevenheden, welke geene de minste veerkracht bezitten; niet zelden zijn deze knobbels ineengesmolten, en schijnen eenen geheelen verharden, aan kraakbeen niet ongelij. ken kring te vormen. Zoo lang dit gebrek aan geene beleedigingen blootgesteld is, of dat de lijders aan hunne gewone ontlastingen onderhevig zija, of dat geene gelegenheid gevende oorzaken eenen nadeeligen invloed op deze gebreken hebben uitgeoefend, dan kunnen dezelve zonder aanmerkelijke hinderpalen, jaren, ja zelfs levens lang onveranderd gedragen worden; doch heeft het tegengestelde plaats en hebben schadelijke magten, zich sot deze deelen bepaald, dan

dan kunnen dezelve in eene ontsteking vervallen, en alle teekenen van de beginnende kankerontaarding aan den dag brengen.

\$. 49.

De kanker van den regten darm doet zich onder de navolgende verschijnselen kennen. De zwaarte die aan dit orgaan, nog knoestachtig zijnde, had plaats gegrepen, vermeerdert, de ontlasting der gebondene drekstoffen wordt pijnlijker en moeijelijker, de lijder neemt in den geheelen Omvang van den anus, eene brandende en eigenaardige stekende pijn waar, welke zich tot de nabijgelegene deelen uitstrekt, eerst door tusschenpoozen afgewisseld wordt, doch daarna aanhoudend blijft voortduren; dit is vergezeld van tenesmi, kolijkpijnen, en ontwikkeling van cene Rinkende lucht, met of zonder chronische diarrhôeën. In dit tweede tijdperk, het gebrek nog ongeopend zijnde, neemt de vermanwing van den ingang steeds toe; de opzetting der aderlijke vaten, zwelling der voorstanderklier en daardoor belette pisloozing, bloeding dreigende haemorhoiden, knoestachtige zwelling der nabijgeplantite deelen enz: brengen een geheel onvermogen om op te zitten te weeg.

Ver-

. Verder voortgaande en den derden graad hereis kende di worden de blass bij mannen sa de baarmoeder bij vrouwen medelijdend, aangedean , beig den verliezen derzelver geregeld werkingsvermogen, en worden wezenlijk kankerachtig; er ontstaat eene ichoreuse bloedige vloeijing uit den endeldarm, de buitenste omtrek van den gars wordt miskleurig, verkrijgt die eigenaardige paars geele kleur des uitwendigen kankers, de meergemelde stroogele kleur deek zich am het gebeele ligchaam mede, de kankerzweer komt meer buitenwearts, verteert den omvang der huid. groeit, sponsachtig uit, veroorzaakt veelal beenbedorf; aan het staart- en heiligbeen, en brengt families hevige bloedingen te weeg, welke den liider tevens met verlies zijner krachten door den voolvuldigen uitvloed des etters, hectisch doen worden en sterven. Na den dood trest men in den gedesorgamseerden omtrek, die zelfde omparding aan, welke wij in alle 200 uit als inwendige kankers waargenomen hebben,

····· **\$** • , 5 **9** • , :

Met voordacht hebben wij de kankergebreken van deze twee organen op elkander doen volgen, dewijl dezelve dikwerf in ogne naauwe verwanschap Raan, en de eene ziekte niet zelden een gevolg van de andere is. Zoo blijkbaar deze ziekten aan fiare eigenaardige toevallen kenbaar zijn,
even zoo zijn deze ook daardoor van andere gebreken dezer ingewanden te onderscheiden.

De voornaamste abnormiteiten welke aan de baarmoeder plaats grijpen, zijn de navolgende:

- nier zelflen met aanhoudende pijnen gepaard gaanfle, echter door de naauwkeurige onderzoeking
 der oorzaken en toevallen van den kanker te onderscheiden is; want in deze gevallen mist inen
 doorgaans die harde, hoekige en verzworen oppervlakte des baarmoedermonds, die eigenaardige Kankerpijnen, welke beter gekend dan behoorlijk kulinen beschreven worden, consensueele
 zweilingen, stroogele kankerkleur enz. en eindelijk wordt deze schijnbare kankerachtige ziekte
 menigmalen ter genezing gebragt, waardoor alle
 ongegronde vermoedens weggenomen worden.
- 2. Uitzakkingen van de baarmoeder, die op zichzelven te kennelijk zijn om deze met den kanker te verwisselen.
- 3. Chronische instammatien, die, schoon zij eene ongeregeldheid in de menses, aanhoudende stompe pijnen in de baarmoeder, scheede, liezen, heupen en heiligbeens-streek, en witten vloed

voortduren dat men dezelve zoo door deze, als door het gemis van de verschijnselen des kankers met deze laatste ziekte verwarren zal. Somtijds veroorzaakt deze ontsteking verhardingen van den mond en hals der baarmoeder, welke dan dikwest voor kanker aangezien en behandeld worden; en juist deze gebreken komen ons voor diegenen te moeten zijn, welke, indien zij hersteld worden, verkeerdelijk den naam van genezene kankers dragen.

4. Uitwassen van den mond en hals der baarmoeder, polijpen, venerische zweren, sungi,
kloven en wonden door uitwendig geweld aangebragt, zijn allen door de eerste beschouwing der
algemeene en bijzondere toevallen aan die gebreken eigen, zoo gemakkelijk van den kanker dezes
ingewands te onderscheiden, dat men daartoe
geene afzonderlijke verklaring zal behoeven.

Ook aan den regten darm kunnen zoodanige ziekten ontstaan, welke met het kankergebrek verward kunnen worden. Behalve de goedaardige aambeijen, uitzakkingen van den regten darm, doorgaande of niet doorgaande, zoo uit als inwendige aarssistels, welke op het eerste aanschouwen kenbaar genoeg zijn, om hier geene kankerontaarding te onderstellen, zijn de voornaamste gebre-

breken van dit ingewand; en diegene welke tevens de meeste kwaadaardigheid verraden, zijn aan eenen venerischen oorsprong toeteschrijven; immers de sijphillitische zweren, vijguitwassen, condijlemata enz. hebben genoegzame karakteristike kenteekenen, welke door een geoesend oog, dadelijk als zoodanig zullen beschouwd worden, en eindelijk zal de ontbeering van de algemeene en bijzondere verschijnselen van den kanker, den mogelijken twijsel, omtrent den aard der ziekte, geheel oplossen.

> Kankers der tong, lippen, monden neusholte.

§. 51.

Men neemt somtijds in de uitoesening der Genees- en Heelkunde waar, dat sommige lijders door kankerzweren in den mond, de tong, lippen amandelen en neusholte kunnen aangedaan worden; deze gebreken niet altijd eenen voorwaardelijken scirrhus ter ontwikkeling vereischende, kunnen door eene zeer ligte wond, eenen stoot, eene ontvelling, wrat, enz., als gelegenheid gevende oorzaken plaats grijpen, en berusten op de onmiskenbare aanwezigheid eener diathesis cancro-

ſa,

ja, waarvan deze zweren een consecutif gevolg zijn. Veelal, zijn deze zweren, zonder sungeuse, uitgegroeide of verharde randen, zeer oppervlakkig, nemen, dan eens snel, dan eens langzaam toe, ja zelfs kunnen zij maanden en jeren (1) zonder eenige verandering in den zelfden toestand aanhouden, Zij zijn vergezeld van de hevigste pijnen, welke piet zelden de water en speekselklieren in den mond, aan den hals, nek enz medegevoelend doen opzetten; de uitvloeijende stof, is, in vergelijking van de oppervlakte der zweer, niet alleen gering, maar zelfs is derzelvet grond dikwers zeer droog.

Meermalen wordt de omtrek, reeds, nadat deze gebreken eenigen tijd bestaan hebben, verhard, verkrijgt aderspattige teekenen, welke allen schijn van kleine knoopachtige en blaauw gekleurde zwellingen hebben, en in het algemeen gaan deze toevallen met scirrheuse verhardingen op andere plaatsen gepaard. Den grond van de zweer vindt men somtijds bedekt met eene grijze spekachtige korst, welke zich, zoo dikwers men deze wegneemt, hernieuwt, en eindelijk woderstaan alle soortgelijke zweren de vermogendste geneesmiddelen op de hardnekkigste wijze, van

⁽¹⁾ Diotion. des seiences médicales. Tom 3. p. 38a.

waar zij derhalve bij velen den naam van Noli me sangere verkregen hebben.

Zijn nu de middelen, hoe doelmatig ook aangewend, te prikkelend, dan kunnen de eenvoudigst schijnende zweren de grootste verwoestingen aanrigten, den omtrek kwaadaardig verteren, beenbederf veroorzaken, het levensbeginsel van den lijder ondermijnen en hem door eene uitterende koorts op de smartelijkste wijze doen sterven.

Wij zullen in de tweede afdeeling meer bepaaldelijk over de diathesis en cachexia cancresa handelenden deze gebreken aan een nader genees kundig onderzoek onderwerpen.

Men vergunne ons nog eene kleine aanmerking
omtrent den kanker der tong; ", men kent de
", kankers van de tong" zegt Bierchen (1),
", voornamelijk aan derzelver hardheid; zij zijn
", zeer rood, met blaauwe doorschijnende ade", ren; worden allengs onessen, en bekomen klo", ven, wier boorden hard en verheven zijn."
De bijzondere brandende stekende pijnlijkheid,
de steenharde omtrek, scirrheuse zwelling der
nabijgelegene klieren, en het kwaadaardig aanzien
der

. (1) In Richters Chirurg. Biblioth. 2. D. St. 2. op pagina 360 der Nederduitsche vertaling.

der welig uitspattende zweer, zijn met den ondragelijken stank der ichor, en veelvuldige ziekelijke asscheiding van een dik, taai, grijsachtig slijm, als even zoo vele verschijnselen van den waren kanker aantenemen; zij wederstaan zelfs, de zachtste behandeling en eindigen niet dan met den dood van den lijder.

§. 52.

Er zijn voorwaar geene ziekten, welke meer met den kanker verward worden dan die geheele reeks van gebreken welke aan bovengenoemde organen eigen, aldaar kunnen plaats grijpen; doch wanneer men de verschijnselen van den kanker vergelijkt, met de toevallen van andere daaraan gelijkschijnende abnormiteiten, dan zal men gereedelijk van die dwalingen terug komen.

De kwaadaardige neuspuist, door den beroemden van Gesscher (1), beschreven en door meer anderen waargenomen (2), heest men somwijlen door de eenvoudigste middelen zien genezen.

De stinkende neuszweer, door scrosuleuse scor-

^() Hedend. algem. oef. beelk. 2 D. bl. 26. §. 1840.

⁽²⁾ Leurs, t. a. p. p. 55.

føorbutische en veelal door venerische oorzaken te weeg gebragt en niet zelden beenbeders ten gevolge hebbende, is door derzelver miskleurige gedaante, vlakke randen, stinkend vocht, en het gemis der eigenaardige pijnlijkheid, verharde zwellingen en meer andere algemeene en bijzondere teekenen, duidelijk van den kanker te onderscheiden. Dit gebrek wijkt in de twee eerstegevalten meermalen door inspuitingen van zacht zamentrekkende wondmiddelen, en in het laatste geval door eene doelmatige aanwending van het lewik, en bevestigd dus niet alleen a priori, maar ook a posteriori, de atwezigheid van eenige kankerbesmetting.

De neusprop, het zij op eene abnorme vegetatie, het zij op meergenoemde scrosuleuse, venerische of andersoortige oorzaken berustende, kan als kwaadaardig vleeschgezwel zeer na aan den kanker verwant schijnen; doch geneest dikwerf, wanneer eene zachtere behandeling niets heest kunnen uitrigten, door bijt- of brandmiddelen, ja zelfs door de uittrekking of af binding, zonder immer terug te keeren, of iets nadeeligs van deze handelwijze te ondervinden.

Aan de lippen kunnen de lipknoop, het hoornachtig uitwas, de lipbarst, het vleeschgezwel,
scrosuleuse of venerische lipzweren voorkomen,
E 2 die

danig kenbaar zijn, dat zij door een geoefend oog zelden met den kanker, die zoo kwaadaardig zijn kan (zie §. 51), verward zullen worden. Men hebbe de toevallen dezer gebreken en de waarnemingen van eenen Stalpart van der Wiel (1), Spruit (2), Leurs (3), van der Haar (4), van Wij (5), Ackenside (6), Heister (7), enz. door den beroemden Leurs bij eenverzameld, slechts behoorlijk nategaan, en men zal ras overtuigd worden, dat deze gebreken nimmer (hoe kwaadaardig zij mogen geweest zijn) met den naam van kanker konden bestempeld worden.

Ieder heelkundige zal in deszelfs praktijk, de parulis, epulis, ranula en zweren in den mond en deszelfs hoeken, meermalen waargenomen hebben.

Het

- (1) Observationes. Cent. II. observat. 13.
- (2) Kweekschool der heelkunde waarn. 20. bl. 103.
- (3) Prijsverh. over den kanker. bl. 65. S. 61.
- (4) Genees en heelk. waarnem. waarn. 74.
- (5) Prijsverh. over den kanker in fervand. civib.
- (6) Medical transactions, published by the college of Phylicans in Lo best etc. 1768.
- (7) Heelk, onderwijs, vertaald door Ulhoorn, 2, D. bl. 770.

Het eerste gebrek, zuiver ontstekingachtig zijnde, en het tweede tot de klasse der vleeschgezwellen behoorende, missen beiden de eigenaardige hardheid van een scirrhus, de pijnlijkheid van den kanker en de drooge, hoekige, voortknagende oppervlakte van den Noli me tangere (vergelijk §. 51).

De Ranula eigen aan de speekselbuizen der ondertongsche klieren, en kenbaar aan de veer-krachtige, loodkleurige, naauwkeurig omschrevene zwelling en duidelijk gevoel van vochtgolving, kan met den kanker in geenen deele vergeleken worden; de geneeswijze bevestigt dit ook ten sterkste.

De zweren in den mond en mondhoeken, niet zelden de mondholte en keelengte aantastende, zijn in sommige opzigten van eene scorbutische en scrosuleuse oorzaak, of van uiterlijk geweld af hankelijk, en in verre de meeste gevallen van eenen sijphilitischen oorsprong, zij kunnen, zoo door de algemeene, als door de bijzondere teekenen der sijphilitische ongesteldheid, welker toevallen wij hier, om niet te wijdloopig te zijn, zullen weglaten, door den praktiscrenden heelmeester, nimmer voor kanker aangezien noch behandeld worden. In de eerste gevalsen, doen zacht zamentrekkende en opwekkende middelen

E 3 (to-

(tonica), en in het laatste geval eene antivenerische kuur, dezelve gemakkelijk genezen.

Eindelijk komt de waterkanker (cancer aquofus vel ulcus noma), eene zeet oneigene benaming, in aanmerking. Immers deze altijd van eene scorbutssche oorzaak afhankelijk, moet inen uitwendig, versterkend, prikkelend, zuiverend en zamentrekkend behandeld worden, waarvoor dit gebrek altijd wijkende, zelfs den geringsten schijn des waren kankers zal wegnemen.

Vele gebreken der tong, befustende op uitwendige oorzaken, anderen daarentegen op scrosuleuse, scorbutische of venerische ongesteldheden,
zijn ook somtijds aan eene ziekelijke vegetatie
toeteschrijven, bij geen hunner wordt iets der
teekenen van den kanker (zie §. 51), ontdekt,
meermalen genezen zij door doelmatige middelen
op de eenvoudigste wijze, en bekroonen derhalve
de eenmaal gemaakte indicatie van den heelmeester, die nimmer in die gevallen aan den schijn
van kanker getwijseld heest.

25

Knoest-

Knoest- en kreefigezwel van het slokdarmshoofd en van den slokdarm.

§. 53.

Van denzelfden kankerachtigen aard zijn de knoest- en kreeftgezwellen dezer organen, welke wij slechts eenmaal in onze praktijk waargenomen hebben, en gelukkig zeldzaam voorkomen. In de schriften der geneeskundigen vindt men nicts dan algemeene verschijnselen opgeteekend; als de voormamste onder de veelal duistere teekens, aan welke men dit gebrek kennen kan, komen inzonderheid de navolgende in aanmerking. De moeijelijkheid in de slikking, de verharding die men in den omtrek van den pharynx uitwendig kan gewaar worden, de zwaarte en drukking die op het strottenhoofd wordt uitgeoefend, de verhinderde ademhaling, drooge hoest enz.; niet zelden deelen de klieren der tong, de ondertongsche en schildklieren in deze zwelling, ook heeft men de onderkaaksche en oorklieren consensueel aangedaan bevonden; wordt de omtrek van het oorspronkelijke gezwel grooter, dan wordt men aan de linkerzijde van den hals, waar de pharynx meer onmiddelijk onder de huid ligt, eene zekere hard-E 4 heid

heid gewaar, welke met eene zwelling der aderlijke bloedvaten vergezeld is; dit alles met de meest waarschijlijke en aanleidende oorzaken in verband gebragt, doen den heelmeester niet zelden tot de aanwezigheid van d n schirrhus aan dat orgaan besluiten. Sterst de lijder in dien scirrheusen staat, hetgeen meermalen het geval kan zijn, dan is men dikwerf in de gelegenheid gesteld, om dezelsde knoestachtige ontaarding van het prim tive weessel te kunnen aantressen.

De toevallen van den scirrhus des slokdarms zijn minder kenbaar, dan die van deszels hoosd; de hik, belette doorzwelging, moeijelijke ademhaling, krampachtige zamentrekkingen van dezen darm, walging, braking en beginnende pijnlijkheid, en eindelijk een geheel onvermogen, om de vloeibaarste voedsels naar de maag te voeren, zijn als de voornaamste optegeven. Oversgens kan men alle die toevallen van het knoestgezwel van het hoosd dezer buis hier mede in verband brengen.

S. 54.

Nemen nu alle deze regt beklagenswaardige toevallen een meer dreigend karakter aan, wordt de hardheid, welke men in de diepte onder de huid huid gewaar werd, ongelijker, gevoelen de lijders hevige brandende pijnen, en wordt de algemeene ongesteldheid meer gevestigd, dan is er reeds verborgen kanker aanwezig, die spoedig in geopenden overgaat, en nu verkrijgen de lijders die algemeene geelachtige kankerkleur, welke in zoo een naauw verband staat met al de afwijkingen van het reproduktive stelsel, welke wij reeds in den uitwendigen kanker waargenomen hebben.

Veelal verspreidt deze ziekte zich met zeer snelle voortgangen, de stroogele kleur, walgingen, brakingen, krampachtige toevallen, niet zelden met zenuwtoevallen gepaard gaande, hevige pijnen en de ontwikkeling van eene eigenaardige lucht uit den slokdarm, nemen zeer toe; indien het gebrek meer aan den bovenkant van den slokdarm en van deszels hoofd gelegen is, zwellen de nabijgelegene klieren sterk op, worden pijnlijk en doen daarin onvermijdelijk de tong deelen; het zachte verhemelte, lel en achterste neusgaten lijden ook dikwersmet de amandelen, onderkaaksche en ondertongsche klieren, in deze kankerontaarding.

Gaat de verborgen kanker in geopenden over, hetgeen men alleen aan de stinkende lucht, uitgeworpene stoffen, hevige pijnlijkheid, zenuwtoe-E 5 val.vallen, dadelijke uitwerping van den ingenomen brok of teug, bepaalde pijnlijkheid van den luchtpijp tet plaatze der verzwering in den slokdarm, en pijn langs den geheelen loop der rugwervelen erkennen kan; dan is de nabij zijnde dood van den lijder onvermijdelijk.

Somtijds verspreidt deze ziekte zich tot aan de luchtpijp, longen, bovenste maagopening, (cardia), en zelfs heeft men caries aan de rugwervelen dien te gevolge waargenomen (1). Mouter de Martin, (2) zag eenen lijder wiens reger long door een kankergebrek van den slokdarm nangesboken was; deze zweer vormde met de long, als het ware eenen zak, waarin de voedsels in plaats van in de maag te komen, ontvangen en opgehouden werden.

S. 55.

Onder de gebreken welke van den kanker des hoofds aan den slokdarm te onderscheiden zijn, komen vooreerst de venerische zweren in aanmerking, welke door hunne roode, spekachtige oppervlakte, witte randen, geelachtige etterstof

cn

⁽¹⁾ Diction des Sciences médicales. Tom. 3. p. 615.

⁽¹⁾ Bibliothèque médicale. Tom. 34. p. 85.

en meer algemeene sijphilitische teekenen, kenbaar genoeg zijn om geene kankerontaarding te veronderstellen; ten tweede zijn de scrosuleuse en scorbutische gebreken, door derzelver geringe pijnlijkheid, klierachtige zwelling der amandelen, dunne witte stof, welige, doch niet bloedende en slappe randen, en de verdere scrosuleuse verschijnselen, genoegzaam van de kankerzweer te onderkennen; en wie zoude ten derde de chronische ontstekingen der keelengte, van catarrhale, rheumatische scrosuleuse en sijphilitische oorzaken as hankelijk, met al de eigenaardige kenteekenen van den kanker pharijns kunnen verwarren?

Wonden, ingevolge van Ingedrongen vreemde ligchamen in den slokdarm, ontstekingen, onpijnlijke beenwordingen, die of, op eene ziekelijke vegetatie, den onderdom, of jichtige indispositien berusten, kunnen eenigen schijn van scirrhus aan den dag leggen, vooral zal de genees of heelmeester, omtrent deze laatste ziekte, het langste in twijfel verkeeren; en al hoewel alle geneesmiddelen in het laatste geval vruchteloos zijn, kan men zich hiervan, niet dan na den dood des lijders, overtuigen. Het is geheel het zelsde geval met de slagaderbreuk van de groote slagader, deze kan de slikking en ademhaling belemmeren, en vele scir-

feirrheuse toevallen aan den slokdarm eigen; teweeg brengen; doch hoe vermoedelijk deze teekenen mogen zijn, zal men niet dan na den dood den, waren aard dezer ziekte kunnen bepalen.

Knoest- en kreeftgezwel van de Maag.

§. 56.

Onder de inwendige vliezige ingewanden, wordt de maag het meeste door het knoestgezwel gangetast; de oorzaken zijn hier menigvuldiger dan in andere organen; en om van de reeds zoo dikwerf opgegevene geene melding te maken, zullen wij hier nog bijvoegen, dat het misbruik van wijn en sterke dranken, te heere voed. sels, aanhoudende drukking, stremming van hebbelijke ontlastingen en vooral sommige beroepen, waarin de maag door drukking, indringing van schadelijke gazsoorten, van haren gewonen werkkring kan afwijken; of door stooringen en trillingen van het geheele ligchaam en rustelooze beweging, veel te lijden heeft, niet weinig tot het ontstaan dezer ziekte medewerken, vooral wanneer de lijder door overerving hiertoe eenige voorbeschiktheid heest.

De

De verschijnselen dezer ziekte zijn, voornamelijk als de mang ledig is eene zekere zwaarte in dit deel, welke in den beginne geenen hinder, echter daarna groote moeljelijkheden te weeg brengt; ook is dit alles, zelfs na het gebruik van voedfels, met het gevoel van eene zekere ledigheid gepaard. In de holten dezes ingewands, ontwikkelt zich eene meerdere, dan eens eene mindere stinkende lucht, die zich meestal bovenwaarts ontlast; dit wordt gevolgd door walging en brakingen, welke na zich meermalen herhaald te hebben, eene ongekleurde waterachtige stof voortbrengen. Deze brakingen zijn aan geene bepaalde tijden onderworpen, maar blijven dan eens langer, dan eens korter weg. Voor voedfels, welke voorheen met graagte ingenomen werden, gevoelt de lijder nu eenen afkeer, en naar die, welke hij voorheen niet gebruikte, schijnt hij een groot verlangen te hebben; echter verwerpt hii alle vaste spijzen. Iets later ontwaart men eene stompe diepe pijn, hardnekkigen hik, kolijken en perfingen; wanneer men den buik uitwendig betast, ontdekt men een hard gezwel. hetgeen in de linkerzijde van de bovenbuiks streek gelegen, dan eens beweegbaar is, en dan eens in het geheel niet kan verschoven worden: deze betasting schijnt geene vermeerdering van de pijn

pijn te veroorzaken (1). In vele gevallen blijst deze toestand, zonder eenige verandering tot den dood aan houden; en na de opening van den buik zal men vele verharde deelen in de maag aantressen, welke in hun gedesorganiseerd weefsel geheel gelijk zijn aan de uitwendige knoestgezwellen, Dit gebrek echter kan van zijnen goedaardigen toestand in eenen kwaadaardigen veranderen, en den ontwijselbaren maagkanker te weeg brengen.

§. 57.

De kanker van de maag neemt veelal eenen snellen loop, en door de hevigheid der eigenaardige brandende, stekende en snijdende pynen, vermenigvuldigde brakingen, welke nu met de kortelings ingenomen voedsels eene bruinachtige stinkende stof uitwerpen, werkeloosheid van het geheele sijstema binsferum, geelzucht en storing van de geheele natuurlijke verrigting, vervallen de lijders in eenen teeringachtigen toestand, welke het geheele bewerktuigde ligchaam onder-

⁽¹⁾ Dictionaire des Sciences médicales. Tom. 3. pag. 618-619.

Hierbij komen, behalve den afkeer dermijnt. voor vaste voedsels, de stinkende lucht, ondragelijke bulkpijnen; de hectische frequente pols? en sijmpatische gebreken van bijna de meeste bovenbuiks ingewanden, welke naar den aard van hun weefsel gewijzigd, even zoo vele en bijzendere toevallen veroorzaken. Deze gebreken bestaan voornamelijk in affectien der lever en galblaas als de pijlorus; der mile en van den flokdarm, als de cardia, en van het alvleesch, dunne darmen dwarse karteldarm benevens het darmnet, wanneer de wanden der maag aangetast zijn geworden. Meestal grijpen er knoestgezwellen in deze organen plaats, welke spoedig in kanker ontaarden kunnen, en alsdan uit hoofde der harde onindrukbare, doch diep gelegene zwelling, brandende, stekende en knagende pijnen, en storing der aan die werktuigen eigene functien, als' zoodanig te erkennen zijn.

Dit echter is eene algemeene waarheid, welke omtrent deze duistere ziekten nog het meeste licht verspreidt; dat de algemeene kankerkleur, eigenaardige lucht, marasmatisch uitzigt der lijders, waterzuchtige zwelling des buiks en der onderste ledematen en vernietiging van het geheele reproductieve stelsel, als de zekerste kenteekenen dezer ziekte moeten aangenomen worden. Ech-

ter

ftemmen; " dat het niet altijd even mogelijk is, " deze ziekte der maag voor de opening van het " lijk te erkennen. Behalve dat, is deze ziekte " gemakkelijk te verwarren met zoo vele andere " gebreken, welke eene nadere beschouwing ver-" dienen, en kan al hare tijdperken doorloopen, " zonder eenige karakteristieke kenteekenen aan " den dag te brengen". Zonder twijsel is dit zijnen oorsprong verschuldigd aan de bijzondere organisatie van de aangedane plaats, en aan de individualsteit der lijders met betrekking tot de verrigtingen der aangetaste deelen.

De bovengemelde verschijnselen nemen sterk toe, wanneer de ziekte den derden graad bereikt heest, de verzweringen doorknagen de wanden der maag in korten tijd, veroorzaken dikwers hevige bloedingen, (kenbaar aan de uitwerping der coagula sanguinis), veelmalen verkrijgen de lijders sterke buikloopen, hik, zenuwtoevallen, brakingen bij de minste inbrenging van eenig vloeibaar voedsel of geneesmiddel, en verliezen eindelijk door de toenemende hectische koorts alle bewustheid, en sterven onder de verschrikkelijkste stuipen.

Niet

1

^{.(1)} Diction. des Sciences médic. Tom. 3. p. 622.

Niet altijd zijn deze teekenen in alle gevallen gelijk; en ook dit hangt vooral van de bijzondere individualiteit van den lijder af. de kanker, die meer aan de regter mang-opening (Pylorus) grenst, of deze, of den twaalfvingerigen darm, of de lever en galblaas kan beleedigen, even zoo kan zich dezelfde kankerverzwering zich tot de cardia bepalende, maar den slokdarm opklimmen, en dikwerf de milt aandoen, en deswegens verschillende toevallen daarstellen, welke nader overwogen zullen Men ontwaart echter meer bestendig, dat de kleine bogt van de maag, meeste blootgesteld is aan dit gebrek; van daar dat het colon transversum zoo menigmaal ontaard kan zijn. Al deze verschijnselen gaan daarenboven van eens sympatische ontsteking der meeste onderbuiksingewanden vergezeld. den dood van den lijder ontwaart men, de kankerzweren altijd aan de binnenzijde der maagwanden plaats grijpen, en in vele opzigteh mer de kankers der uitwendige deelen zeer juist kunnen vergeleken worden. De randen der zweer zijn hard, dik, sponsachtig uitgegroeid, en de oppervlakte of grond der verzwering met fungeuse uitspattingen bezet, welke dan eens eene meer zwarte, dan eens eene meer witachtige kleur F

kleur hebben aangenomen. De holte der maag is meestal met een zwartachtig vocht opgevuld, in kleur niet veel van bereide chocolade verschillende, doch eenen ondragelijken stank van zich afgevende; dikwijls is het geheele ingewand aanmerkelijk verkleind, ingekrompen, en sterk bezet met scirrheuse knobbels; de omliggende bloedvaten zijn zeer verwijd, en met variceuse zwellingen gepaard, welke somtijds barsten en niet zelden een zwart, dun en zeer vloeibear bloed in de vliezige ingewanden doen uisstorten. Volgens de verzekering van vele beroemde schrijvers (1), neemt men somtijds wear, dat de lijders, wanneer deze zielze zich heeft kenbaar gemaakt, spoedig bezwijken; en geen wonder! want, wanneer deze dispositie eenmaal weld wint, en snelle voortgangen maakt, dan kunnen de wanden der masg ms doorboord worden, er ontibat derhalve eene uithoring der kankerstof in de tusschenvakken der ingewanden, en revans cene verspreiding der ingenomene voedsels in de buiksbolte, welke, met de aderlijke blooding, nice verhood of weggenomen kunnende worden, den lijder dedelijk als een ramp-

^{&#}x27;(1) Buyle, Cayol enz. vergelijk de Diction des Sciences médiceles, Tom. 3. pag. 617-623.

zalig slagtoffer der kwaadaardigste ziekte doen omkomen.

§. 58.

De maag niet minder dan zoo vele andere organen, voor verschillende ziekten varbaar zijnde, kan insgelijks door zoodanige gebreken aangetast worden, welke den schijn kunnen aannemen van scierheus of kankerachtig te zijn. De voornaamste dezer abnormiteiten zijn hoofdzakelijk de navolgende.

1. Chronische ontstekingen van dit ingewand, kunnen dezelsde toevallen; als walgingen, brakingen van eene dunne zwartachtige stof, pijnen, askeer van alle voedsels, uittering van den lijder, hectische koortsen, enz. te weegbrengen, verzachtende, antiphlogistische middelen, welke met zuurtemperende asgewisseld worden, verleenen veelal groote diensten in deze gevallen; dit en de onbepaaldheid van den ouderdom des lijders welke reeds zeer vroeg aan soortgelijke ziekten kan onderworpen zijn, moet het denkbeeld aan kanker ter zijde stellen; want " zegt Bayle (1) de, kanker van de maag ontwikkelt zich nooit " voor

(1) Diction. des Sciences médicales, Tom. 3. p. 618. F 2 ", voor het vijfentwintigste jaar; men neemt den", zelven meer waar aan het zesendertigste tot
", het vijftigste." Somtijds werken de middelen
welke men in den kanker bezigt, op eene zeer
heilzame wijze in deze gevallen; en hierin moet
derhalve de reden gezocht worden, waarom men
menigmaal gedwaald heeft in de opgave van die
waarnemingen, welke over de genezing van den
seirrhus en kanker gehandeld hebben. (1)

2. Krampachtige brakingen van zenuwachtige oorzaken af hankelijk, kunnen chronisch worden, het leven van den lijder ondermijnen, en mer vele teekenen van den maagkanker vergezeld gaan; zij kunnen de verschijnselen van den waren kanker duister maken, en deze en de vorige zijn ook voorname toevallen van den kanker der maag; de juiste opsporing der oorzaken (indien zulks mogelijk zij) en een voorzigtig gebruik van antispasmodica, kunnen deze, aan den kanker zoo gelijkschijnende toevallen, dikwerst tot bedaren brengen.

Men kan zich van den kanker in dit ingewand nimmer dan na den dood des lijders overtuigd houden; want, daar deze dikwerf maanden lang een verborgen karakter kan aannemen,

(1) Bayle en Cayol, ter aangeh. pl. pag. 626.

zoo

zoo kunnen beide opgegevene ziekten allen schijn van den hevigsten kanker aan den dag brengen. De opening van het lijk zal den geneesheer dus overtuigen, dat er noch in de chronische ontstekingen, noch in de krampachtige brakingen, zoodanige verhardingen of verzweringen aanwezig waren, welke de zekerste teekenen van den kanker daarstellen.

- 3. Maagbreuken, verwondingen der maag door ingedrongen vreemde ligchamen, door een langzaam werkend vergif, enz. zijn genoegzaam door de daaraan eigene, algemeene en bijzondere verschijnselen te kennen, en zullen ook nimmer door den oplettenden heelmeester voor kanker gehouden worden.
- 4. Verhardingen der alvleeschklier, verstoppingen, aangroeijingen, ten gevolge van acute inflammatien, galsteenen, scrosuleuse verhardingen enz.; zijn, of door de uiterlijke verschijnselen genoeg van den scirrhus der maag re onderscheiden, of kunnen, niet dan na den dood onderzocht wordende, de eenmaal verklaarde uitspraak van den naauwkeurigen geneeskundigen bevestigen.

Knocsi

Knoest en kreeftgezwel van de milt, lever en verdere buiksingewanden.

S. 59.

"De milt" zegt Bricheteau (1) "kan "ook door scirrhus aangedaan worden, doch "men heest zich tot dus verre met deze ont"aarding, welke meer voorkomt, dan wel al"gemeen geloosd wordt, te weinig bezig ge"houden, omdat de toevallen die zij veroor"zaakt, minder stoornis in de dierlijke verrig"tingen te weeg brengen. Portal spreekt
"van een knoestgezwel in de milt bij eene ze"kere dame van Maurepas, welke die gebrek
"reeds veertig jaren had omgedragen; Vesa"lius, Littre, Turnerius, enz. hebben
"cenige voorbeelden van verhardingen der milt
"geboekt, welke meestal na derden en vierden
"daagsche koortsen ontstaan waren."

In het algemeen kan men hieromtrent aanvoeren, en ook dit op de scirrhi van het alvleesch, der lever, der eijernesten, enz. toepasselijk maken, dat de lijders zich in het begin der ziekte

ge-

(1) Diction. des Sciences méd. Tom. 52, pag. 333.

geheel ongesteld gevoelen, hergeen niet zelden gevolgd wordt, door slaauwten, jeuking der huid, met of zonder uitslag en bleeke stroogele kleur van de huid; geelzucht, zwelling der aan knoestgezwellen lijdende ingewanden, welke allen eene eigenaardige zwaarte in den onderbuik te weeg brengen, en aan de onderzoekende hand van den heelmeester eene zeer groote, uitgebreide en onindrukbare harde oppervlakte aanbieden, en gepaard gaan met eene ontwikkeling van vele winden, welke zich in de ingewanden vrij makende, zoo naar boven als naar onderen ontlast worden.

In kanker overgaande worden de lijders door de hevig folterende pijn, met eigenaardige algemeene kankerteekenen gepaard, vernietiging van het reproductieve stelstel, storing van alle asscheidingen en uitterende koortsen uit het leven gerukt; anderen sterven dikwerf zonder eenige benaauwende of kwijnende verschijnselen, en na de opening der kadavers wordt men altijd in zijne meening versterkt, door zoodanig eene ontaarding dezer ingewanden aantetressen, welke in haar weessel in allen deele met de uitwendige knoest- en kroestgezwellen overeenstemt (1).

(1) Diction, dei Soiences medicules / Tom 3 pieg. 642.

F 4

Vele van deze verschijnselen, na de individueele sunctien der bijzondere organen gewijzigd, kunnen niet minder bij dezelsde ziekten van het alvleesch, eijernesten, nieren en onderbuiksklieren waargenomen worden.

§. 60.

Geen schrijver heest tot hiertoe eenige bijzondere melding van den kanker der lever gemaakt. Bayle en Cayol (1), zijn de eersten die hiervan gewagen, en geven het navolgende, aan eene naauwkeurige ervaring getoetst, als het voornaamste op. " Onder de bijzondere soorten van ge-, zwellen, welke zich in het weeffel der lever-, ontwikkelen kunnen, en door vele schrijvers " begrepen zijn geworden onder de namen van , spekgezwellen, witte gezwellen, leverknob-,, bels , enz. zijn er niet te min , die geheel ,, of gedeeltelijk door de wezenlijke knoestaar. "dige ongesteldheid kunnen gevormd worden." — " De redenen, welke ons genoopt hebben deze zwellingen onder de kankers te brengen " zijn, 1°. hun inwendig weessel hetgeen alle ,, overeenstemming met den kanker der borst heeft.

(1) Diction., des Sciences médic. Tom. 3. pag. 633.

, heeft, 2°. de op een' volgende veranderingen ,, welke zij ondergaan; zij kunnen van den , onpijnlijken scirrheusen toestand, tot in den , zoo pijnlijken kanker overgaan en week wor-,, den, en wanneer de lijders lang genoeg aan , deze ziekte wederstand kunnen bieden, ein-", digen zij, door in de lever zoodanige onge-,, lijkvormige zweren voorttebrengen, welke wij " geheel met de verzwotene kankers overeenkom-, stig bevonden hebben, 3°. de tevens plaats-,, grijpende kankerziekten aan andere organen , welke men dikwerf aan leverkanker lijdende " voorwerpen waarneemt; men ziet dezelve ", meermalen bij lijders, die gelijktijdig kanker-" ziekten aan de maag, regtedarm en ballen " hebben, en eindelijk 4°. aan den invloed, dien " zij op de geheele dierlijke huishouding uit-,, ocfenen, waarin men de wezenlijke eachexia " cancrosa niet ontkennen kan."

De teekenen, aan welke deze ziekte kenbaar is, stemmen meerendeels met al die opgegevene overeen, welke wij bij de inwendige kankers aangetroffen hebben. Gebrek aan waarnemingen omtrent deze in ons land weinig bekende ziekte doet ons besluiten, om den lezer naar het lezenswaardige en belangrijke derde deel der Dictionnaire des Sciences médicales te verwijzen,

al-_

alwaar hij op pag. 633. S. 73. de geheele leer des leverkankers breeder ontwikkeld zal vinden.

Kanker der hersenen.

S. 61.

De kanker der hersenen, welke of door vele schrijvers niet gekend, en door anderen met stilzwijgen is voorbijgegaan, wordt zoo zeldzaam niet aangetroffen.

" In het begin dezer ziekte, zegt Rostan (1)
" gevoelt de lijder eene stekende pijn in het
" hoosd, welke met zekere aanvallen wederkeert
" en aktijd met de lijdende plaats in verband
" staat; deze aanvallen, welke eerst eenige maan" den na elkander wederkeeren, herhalen zich
" in kortere tijdvakken en blijven eindelijk da" gelijks aanhouden; in die aanvallen schreeuwt
" of steunt de lijder, en gelooft dat zijn hoosd
" zal barsten. Op een zeker tijdpunt (dat is
" in den a. of 3. graad), van de ziekte komen.

⁽¹⁾ Recherches sur une maladie encore peu connue, qui a reçu le nom de ramollissement du cerveau, par L. Rostan, in het Journal de Médicine Chirurgie et Phaemecie, Tom, IX, Novembre, 1840, pag. 264.

, er verschijnselen van verlamming, stuipen, vallende ziekte, raaskalling, en verlies van alle, zintuigelijke vermogens. In de verlamde dee, len grijpen stekende pijnen plaats. De huid, van den lijder verkrijgt een geel strookleurig, aanzien, hetgeen altijd een eigenaardig ken, teeken der kankerziekten daarstelt.

"De ziekte heeft een zeer langzaam verloop, "de omtrek van den kanker is geheel gedés-"organiseerd en verweekt, en staat in eene "volkomene overeenstemming met de kentee-"kenen van die organische gebreken, welke "reeds met eenen ontstekingachtigen kring om-"geven zijn. Het is echter in dit tijdvak zeer "moeijelijk om de kenteekens van den kanker "behoorlijk van de verweeking der hersenen te "onderscheiden, omdat deze gebreken zoo "naauw met elkander verbonden zijn, en dik-"werf met elkander bestaan kunnen.

,, Echter, zoo de lijder gedurende eenige ja,, ren aanstekende, tusschenpoozende en zeer he,, vige pijnen geleden, en even zoodanige pijnen
,, in de verlamde deelen ondervonden heest,
,, deszels huid de eigenaardige kankerkleur
,, bezit, en voorts op andere organen kennelij,, ke zeekenen van kanker omdraags, dan kan
,, men gerust tot het bestaan van kanker in de
,, her-

hersenen besluiten. Eindelijk zoo zich hierbij

hoortsige aanvallen vertoonen, gepaard met

het teekenen, welke aan de verweeking der hersenen eigen zijn, de lijder spoedig in zwaarte

toeneemt, enz., dan bestaat er alle waarschijnlijkheid, dat de kanker der hersenen van verweeking dezes belangrijken werktuigs vergezeld is." (1)

S. 62.

Al deze kankergebreken overwogen hebbende, hebben wij daaruit gezien, dat de natuur
der ontaarding van de inwendige aangetaste deelen zoodanig overeenkomt, dat deze, wat den
primitiven oorsprong, de ontwikkeling, den overgang in geheele desorganisatie, gevolgen, zoo algemeene als bijzondere, vermindering der levenskrachten en dood des lijders betrest, in geenen
deele van den uitwendigen kanker verschilt, en
slechts alleen gewijzigd is naar den aard. de verrigting en bewerktuiging der organen. Wij moeten derhalve aannemen; er bestaat kanker; deze
kan

(1) Vergelijk hiermede de fraaije beschrijving der sancer cerebri, in het 3. Deel der Diction. des Sciences médicales, pag. 646.

kan altijd van andere naar denzelven gelijkende ongemakken onderkend worden, en wel aan de navolgende algemeene hoofdpunten, welke wij nu als het derde stuk van het eerste hoofddeel zullen behandelen.

> III. Toepassing van het gestelde op de behandeling. Vergelijking met andere gebreken.

§. 63.

Het knoestgezwel eene geheele ontaarding in gedaanteverandering van het lijdend orgaan zijnde, stelt zoodanig eene verharding daar, welke eenen grooten invloed op het aangetaste deel uitoesent, en brengt tevens eene eigenaardige stof te weeg, welke met geene andere verharding kan vergeleken worden; want het vaatachtig gedeelte verliest deszels gedaante, de zenuwen, watervaten, klierachtige omwindingen en het celwijze weessel, verbinden zich met de vaten, tot een wit, knobbelachtig geheel, in kleur en gedaante, niet weinig van het mergachtige deel der hersenen verschillende, uit welken hoofde de nieuwere schrijvers, als: Cayol, Bricheteau, Bayle, Boyer en anderen, deze

deze zelfstandigheid den naam van matière cérébriforme ou encéphaloïde gegeven hebben; de vastheid der stof echter verschilt met deze hersenmassa. De scirrhus wordt niet dan gedeeltelijk door de daaraan grenzende deelen in deszelfs uitgebreidheid onderhouden, strekt zich in de ontaarding alleen tot de plaats zelve uit, en blijst daar in deszelfs primitive ligging bepaald; van daar dat het als een geheel heterogeen ligchaam noch voor noch nadeelig op de dierlijke huishouding schijnt werkzaam te zijn.

S. 64.

Uit deze beschouwing als zoodanig vloeit voort, dat dit gebrek, door geene nit- of inwendige schadelijke magten eenige verandering ondergaande, onschadelijk is, en derhalve den ouderen schrijvers tot die stelling aanleiding gas; dat de wegneming ondoelmatig en onnoodzakelijk was. En wanneer wij onze uitgebreide ondervinding mogen raadplegen, zal deze waarheid, dat vele lijders zoodanige gebreken levenslang zonder eenige verandering gedragen hebben, allessins bevestigd worden.

Dit echter neemt niet weg, dat lijders, die eene welbewezene dispositio controsa hebben, in

ge-

gevaar verkeeren van kanker te zullen verkrijgen; want wie staat ons borg voor onderdrukkende zielsaandoeningen, voor ophouding van geregelde ontlastingen en hebbelijke vloeijingen? wie verzekert ons dat de Rider door zorgen als anderzins, niet melancholisch wordt? wie stelt hem vrij van uirwendige beleedigingen? en wie zegt ons eindelijk, dat hij nimmer door ziekten der uit- of inwendige, algemeene of bijzondere deelen zal aangegrepen worden, welke derzekver nadeelige gevolgen op de nog goedaardige scirrhi zullen nivoesenen? Alle indedaad even zoo vele verschijnselen, welke niemand, die eenig doorzigt in de menschelijke bouworde heest, omkennen zal. En berust daarop niet de behandeling van den verstandigen geneesheer, die noch uit- noch inwendige middelen ter oplosling of smelting van den waren seterhus vertrouwen zal, en vertrouwen moet? zal niet een ieder eer aanraden om het gezwel aan zich zelven overteleten en den lijder eene geregelde levenswijze voorschrijven? want zal men door dit alles niet in acht te nemen met vrees eene mogelijke kankerontaarding te gemoet zien, en deze eenmaal ontstaan zijnde, den lijder een allerakeligst uiteinde voorspellen!

S. 65.

§. 65.

En nu vragen wij; kan dit niet voorgekomen worden? Hierop moeten wij rondborstig bekennen, dat zulks niet alleen mogelijk, maar allernoodzakelijkst is; want men mag nimmer, zelfs onder de gunstigste vooruitzigten, den lijder aan zijn lot overlaten; men moet hem volkomen aan de zorg des heelmeesters toevertrouwen, die in alle gevallen, waar zulks mogelijk is, het knoestgezwel moet wegnemen. Hierdoor waarborgt hij den lijder voor zijne gezondheid en zijn leven, vermindert de vrees voor een akelig uiseinde, en stelt hem door eene wel is waar pijnlijke, doch zekere handelwijze in staat, om in het vervolg nog eenige genoegens des levens te kunnen smaken en genieten. Daarenboven heest onze ervaring, ons de overtuigendste bewijzen (welke wij nader zullen voordragen), van de nuttigheid der operatie gegeven; en deze, gegrond op de leerstellingen van eenen Richter (1), Tittmann (2), Siebold (3), Hill.

(1) Anfangsgründen der Wundarzen. k. 1. Band 5.445.

⁽¹⁾ Leerboek der heelkunde, vert. door A. van der Hout, ne Deel.

⁽³⁾ Frauenzimmer Krankheiten enz., ze Deel.

Hill, Bell (1), Delpech (2), Boyer(3), Bayle (4), Cayol (5), Richerand (6) en meer anderen, bevestigen het eenmaal aangenomene beginsel; dat de scirrhus altijd moet uitgeroeid worden.

Deze korte aanmerking betrekkelijk de behandeling moge te dezer plaatse genoegzaam zijn. Wij moeten nu het verschil tusschen den kanker en andere daaraan gelijkschijnende gebreken nader bespiegelen.

g. 66.

Onder de voormaamste zieken, die, hetzij door zitplaats, het zij door een te oppervlakkig onderzoek der teekens, pijn, zweiling, hardheid enz, of in gedaante, met den kanker iets overeenkomstigs schijnen te hebben, behooren inzon, derheid: het vleeschgezwel, bloedsponsgezwel, de krop-klier- en knobbelgezwellen, de moedervlakken, voor zoo verre dit den verborgen, en de

- (1) Zamenstel van heelkunde, 1e Deel.
- (2) Dictionnaire des sciences médicales, Tom 3. p. 682.
- (3) Diction des fc. med , Tom 5s.
- (4) Ter sangehaalder plaatse, Tom. 3.
- (5) Als voren.
- (6) Nofographie chirurgicale, Tom 1.

de scorbutische-, scrosuleuse, phagadenische- en venerische zweren, voor zoo verre deze den geependen of verzworen kanker betreffen.

§. 67.

" Het vleeschgezwel (sarcoma), ie kenbaar aan 44 eene, vaste weerstrevende en in den beginne " onpijnlijke zwelling, welker hardheld minder , is dan die van het knoestgezwel, maar meer-" der dan van alle andere gezwellen. De kleur , der huid die het zelve dekt, is onveranderd, , het heeft niet zelden eenen dunnen hals, en a groeit onverschillig in alle deelen des lig-, chams, niet bepaald zijnde aan de klieren, " gelijk het knoestgezwel; deszelfs aangroch , daarenboven, die wel tragelijk voortgaar, ge-, schiedt echter vaardiger dan die der knoest-" gezwellen, en het is veelmeer dan alle ande-,, re gezweilen van eene ongelijke gedaante, , makende hier en daar verscheidene wiebultin-" gen." (1) Genoegzaam is het derhalve, van de zeer harde onindrukbare en ongelijke zweiling van het knoestgezwel, hetgeen bij voorkeur zij-Den

⁽¹⁾ D. van Gesicher, proeven over de vourbannite langdurige gezwellen, pag. 97.

Beil zetel in eene grootere of kleinere klier vêstigt, te onderscheiden. Daarenboven groeit het vleeschigezwel - in alle gevällen op eene ziekelijke of abnorme vegeratie van het celleweeffel bes . rüstende, - meer naar de peripheri van het ligthaam uit, meer in lengte dan in breedte aanwinnende; hetgeen bij de scirrhi geene plaats vindt, welke hunne uitgestrektheid meer tot de breedte der aangerasie oppervlakte Bepalen. En wanneer de scirrhus in verborgen kanker verwandeld is, waar vindt men dan toch die steenachdge hardheid, dien langzamen groei, die ongelijke knobbelachtige oppervlakte; dien aderspattigen omttek, die ingekrompene huid, die takachtige tritbreiding naar de omliggende deelen, die eigene roosachtige ontsteking? waar die diepe; Rekende; brindende; jeukende pijtien f sijti dit alle geene gewigtige teekenen om den kanker van het vleeschgezwel te onderkennen? En ulhdewel de verzworene oppervlakte van het vleeschgezwel in den voortgang het nieeste met den derdett grand des kankers kan vergeleken worden, zoo is hetzelve, niet sileen door de reeds vermelde verschijnselen, meerdere veers krachtige zichtheid, overvloedigere sponsachtige ultgroeijing en meer gebondene etterstof, met ook door de jan deze genwelled ontbreken-0 4

kende cachexia cancrofa, eigenaardige kanke rkleur der huid en meer bijzondere te voren opgenoemde kankerverschijnselen, zoo wel te kennen, dat een geoesend heelkundig oog zelden in dezen dwalen zal.

§. 68.

Even zoo brengen vele tegenswoordige schrijvers ten onregte de zoogenaamde bloed-sponsgezwellen (fungi haematodes) tot de kankerziekten; doch de aard, voorbeschikkende en gelegenheid gevende oorzaken, ontwikkeling en astoop, het zij dat deze gunstig of nadeelig zijn mogen, schijnen deze overeenkomst niet te bevestigen.

Drie malen hebben wij gelegenheid gehad dezelve bij onderscheiden lijders waartenemen, doch nimmer iets eigenaardigs van den kanker daarin kunnen ontdekken. Wardrop, die het eerste eene leerstellige verhandeling omtrent deze stof in het licht heest gegeven, welke door den verdienstelijken van der Hout met eene opbelderende voorrede, nopens den aard, de oorzaken en den loop dezer ziekte in een Nederduitsch gewaad verschenen is, zegt: "De verschijnsegewaad verschenen is, zegt: "De verschijnsegen en de waarneming van soortgelijke ge-

29 vallen, welke mij naderhand zijn voorgekomen, hebben mij ten volle overtuigd, dat , de natuur van deze ziekte geheel en al van en dat zij de meeste overeenkomst heeft met die ongesteldheden, welke men in andere deelen van het ,, ligchaam, met den naam van sponsachtige ,, ontsteking, (fungus haematodes) en mergachtig , vleeschgezwel (farcoma medullaris), bestempelt. Opvolgende waarnemingen, omtrent de verschijnselen en den uitgang dezer ziekte in den oogbol niet alleen, maar ook in verschei-, dene andere deelen van het ligchaam, hebben mij overtuigend doen zien, dat een groot ge-, deelte van die gebreken, welke als kreeftgezwel of kanker in verschillende werktuigen , zijn beschreven geworden, in derzelver za-, menstel geene overeenkomst met het kreest-, gezwel hebben, en daarom als gebreken van ,, eenen geheel anderen aard, moeten aangezien " worden." (1)

Voorts dient nog opgemerkt te worden, dat men in deze ziekte altijd die eigenaardige kanker,

⁽¹⁾ Warnemingen over den fungus haematodes, door Wardrop. Uit het Hoogduitsch vertaald, door A. van der Hout, Amst. 1819. bl. 7.

terkleur mist; dat deze gebreken in alle leestif; den voorkomen, en het meeste in den vroegeren gezien worden, "en dit, zegt Wardrop (1), "is een duidelijk bewijs, dat deze fungus has, matodes van den kanker verschilt, want de "ware kanker doet meestal sechts bejaarde per"fonen aan."

De plaats waar, en de deelen waarin de funger gus haematodes omftaat, dient niet mitter ter onderscheiding tusschen den kanker en deze abnormiteit in aanmerking genomen te worden; want daar de eerste bij voorkeur in klietachtige deelen bij volwassenen plaats grijpt en steenhard is, zoo wordt de laatste in vaatrijke organen waargenomen; inzonderheid schijnen de huid en het vetvlies hierin te deelen.

Dit alles te dezer plaasse te onderzoeken ; zonde ons te ver van ons voorsiemen toen asse wijken. Doch dit weinige moge voldoende zijn; om dit onlangs bekend geworden gebrek als zoodanig optegeven; ten einde alle dwalingen; ten opzigte van deze beide ziekten, die dikwerst met elkander verwisseld worden, optehessen; ein de eigenaardigheid van den aan zich zelven generaligheid van den aan zich zelven generaligh

⁽i) Ter aangeh. pl. bl. ag.

dijkblijvenden kanker duidelijker te voorschijn se doen treden.

S. 69.

Het vergenwel (igpoma), het spekgenwel (seasoma), het beenspekgezwel (ostes stemoma) en die geheele teeks van beursgezwellen, kunnen in geene vergelijking mer den scirrbus, veel minder dus met den kanker komen. Hier ontbreekt al het eigenaardige, hetgeen men bestendig bij den scirrhus en kanker waarneemt; want indedaad, ieder die eenige heelkundige ervaring bezit, zal gereedelijk toestemmen, dat deze gezwellen, nimmer son sich zelven ib gedeante gelijk blijven: en alhorwel sij fourijds eenige meerdere hardheid mogen ambieden, zoo zal men nammer bij knoest en kankergebreken zien, dat zij zich of langer, of breeder, of platter, of aan eenen dunneren hals hangende, of in eene fle; hvormige gedaante vertoonen; en dit alles vervalt daarenboven, wanneer men de plaats van voorkomst, den aard en het weeffel in aanmerking neemt Immers al deze opgenoemde zoogenaamde koude gezwellen, vinden hunnen oorsprong in eene abnorme vegetatie van het eenvoudige vetvlies. formeijds door some beenachtige stof sangevuld, G A cn

Digitized by Google

en in verre de meeste gevallen, zeffs tot in den hoogsten graad aangewassen zijnde, zullen zij nooit zoodanige eigenaardige pijnen, vernietiging van het reproductive stelsel en miskleurigheid van het geheele ligchaam te weegbrengen, welke onasscheidelijk aan de kankerziekten eigen zijn. En slaan wij ten overvloede het oog op hun weessel, dan zal men aktijd, in de celachtige of zakvormige holen, van deze uitwassen, of gezond vet, of eene verharde vetstof aantressen.

S. 70.

Het kropgezwel (Bronchocèle), is van den scirrhus der schildklier, door de gelijkronding, onpijnlijkheid, veerkrachtigheid, onschadelijkheid en opgestotene zelsstandigheid, zoodanig te onderscheiden, dat dit geene nadere betooging zal behoeven.

S. 71.

Op de kliergezwellen (scrophulae), is ook geheel dat gene in alle derzelver wijzigingen zoetepassen, hetgeen wij reeds meermalen vermeld hebben. Deze, welke zich bij jonge menschen

schen en kinderen vertoonen, worden inzonderheid het meeste aan den hals, op het hoofd, waar de oogen en voorts in den onderbuik waargenomen. Altijd zijn deze gezwellen met eenen habitus scrophulosus gepaard; derzelver meerdere zachtheid, getieele of geringe onpijnlijkheid, gelijke zwelling en beweeglijkheid zullen genoegzaam zijn, om den oplettenden beschouwer het klaarblijkelijke onderscheid te doen kennen. Daarenboven staan deze gebreken nimmer op zich zelven, maar altijd in verband met andere van dien aard, en verdwijnen menigwers door oplossende, verwarmende en somtijds zacht prikkelende middelen.

§. 72.

Hetzelsde is op de knabbelgezwellen (tubercula), toe te passen; deze onpijnlijke, niet miskleurige, knoopsgewijze gezwellen, afhankelijk van eene opvulling der klierbeursjes, zijn op het eerste aanzien dadelijk van den steenharden scirrhus, en pijnlijken miskleurigen kanker te onderkennen, en verdienen uit hoosde hunner onschadelijkheid naauwelijks eenig geneesmiddel.

G 4

S. 73.

§. 73.

Van gelijken aard zijn de meer of minder van hevene meedervlekken (naevi maserni, naevi variendes), en andere dearmede in verbend stande gebreken, weite, uit hunnen and, tot den rang der vleeschgeswellen behoorende, ook een vele van diezelfde verschijnselen kenbaar zijn; derbalve is ook op dese hemelste onderscheid met den scierhus soepasselijk.

S. 74.

Ook scorbuische en scrosuleuse verweringen, kunnen in hare uitwendige teekenen, met den geopenden kanker niet vergeleken worden. Waar vindt men bij den kanker algemeene scheurbuikige verschijnselen, die blaauwe roodachtige huidvlakken, stinkenden adem, uit de zwarte en bedorvene tanden voortkomende, het taaije geelachtige speeksel? Waar dien slappen, lividen en wecken omtrek der zweren, en die eigenaardige scheurbuikige lucht, die men zoo dikwers hier, maar nimmer bij den kanker aantrest?

Het soorteigene der scroselzweren, wordt bij den kanker niet gezien; de gewone zetel der klierklierziekte, zich het meeste tot het hoofd en hals bepalende, gepaard met de algemeene teekenen eener scrosulense gesteldheid, het bleeke, opgezwollene angezigt, roode, tranende oogen, harde onderbuik en voorts de slappe, bleeke, ovet de zweer hangende randen, welke een taalj lijmig vocht uitwerpen, worden tilmmer hij den geopenden kanker waargenomen,

J. 75.

Het dunne, scherpe, waterachtige voeht, de pateuse zwelling, de van tijd tot tijd uitknagende, ongelijke randen, en de pijnlijke miskleurige omtrek der voorsknagende zweren, zijn niet minder van den waren geopenden kanker te onderkennen; dit, in verband met de oorzaken, die deze zweren te weeg bragten, met de zitplaats, welke doorgaans aan de beenen bij lange menschen gevonden wordt, en met den algemeenen bleekkleurigen, verarmden en cachectischen toestand van den lijder, en met de goede diensten die men van algemeene, zoogenaamde vochtverbeterende, zuivérende en droogende plaatsmiddelen waarneemt, zijn allen even zoo vele verschijnselen, welke de minste gelijkheid met de kankerzweer doen ontkennen,

S. 76.

§. 76.

Even zoo is het met de syphilitische zweren gelegen; en om geene bijzondere leerstellige opgave van de venerische kenteekenen aantevoeren, zullen wij alleen vraagsgewijze voorstellen; of men bij het uit en inwendig gebruik des kwiks, der antisijphilitica, der Rob antisijphilitique van welke laatste bereiding men in de meeste gevallen zoo eenen uitnemenden dienst ziet eenig nut in den kanker te wachten hebbe? wel is waar dat de venerische zweren eene kwaadaardigheid verraden en eenig kankerachtig karakter aannemen kunnen, die de uitspraak op het eerste aanzien twijfelachtig maakt; doch ras zal men daarvan terugkomen, wanneer men een naauwkeurig onderzoek der oorzaken en verschijnselen in het werk gesteld hebbende, niets zal waarnemen, het geen met den waren kanker kan vergeleken worden.

Daarenboven zullen de algemeene en bijzondere omstandigheden, welke den venerischen habitus zoo redelijk als zinnelijk kenmerken, voldoende zijn om alle vermoedens van eenige kankerachtige geaardheid optehessen.

S. 77

§. 77.

Uit dit alles ziet men derhalve; dat er genoegzame kenteekenen zijn, die den waren kanker onderscheiden, en dat er immer, het zij a priori, of a posteriori, zoodanig een voorraad van verschijnselen aanwezig is, welke de allerkwaadaardigste ziekte altijd van andere ongemakken op eene eigenaardige wijze zal kenmerken; waardoor men die gevolgtrekkingen omtrent de behandeling kan asleiden, welke wij met een enkel woord aangestipt hebbende, breeder in de navolgende asdeelingen, als meer overeenkomstig met den inhoud des voorstels, bespiegelen zullen.

TWEEDS APDESLING

Moet men deze ziekte altijd als uit eene algemeene ongesteldheid des geheelen ligchaams voortkomende beschouwen, of it kij somtijds alleen plaatselijk?

\$. 78.

Naar den inhoud van het voorstel de besstaanbaarheid eener plaatselijke of algemeene kanskerziekte betoogd moetende worden, zullen wij hier vooreerst de grond-oorzaken des kankers nader onderzoeken; ten tweede den kankerachtigen aanleg, en de daaruit voortvloeijende kanskerachtige ontaarding overwegen; en ten derde de al of niet bestaanbare waarheid daarvan; door waarnemingen trachten te versterken; en, indedaad, dit laatste stuk, zal wel de grootste moeijelijkheid in zich bevatten.

§. 79.

(111)

\$. 79.

1. Aangenomen zijnde dat de scirrius de eef-Re trap of graad dezer ziekte is, waarvan de oorzaken en kenmerken ter behoorlijker plaacie onderzocht en verklaard zijn, moet men alleen mu die oorzaken van die scirrheuse gebreken in derzelver grondbeginselen opsporen, welke, na verloop van eenen langeren of korteren tijd, den kanker te weeg brengen. En hiertoe behooren dan, als naaste, de onderdrukkende gemoedsaandoeningen, aanhoudende droefheid, te hevige prikkeling, of geheele onthouding van het teelvermogen en de onvruchtbaarheid , betrokken te worden. Deze zijn door alle schrijvers, en volgens onze waarnemingen, de meest met den aard der zaak bestaanbare, en worden ook als zoodanig door Camper, Coopmans, Gesner, en Schäffer angenomen, en in de zemuwen en in het gewaarwordings werktuig gezocht. Daar al deze oorzaken eene ongeregelde werking te weeg brengen in die organen, welke tot eene gewigtige verrigting bestemd zijn, of tot de voortplanting van het gevoel, of in sommige epsignen sor voeding dienen, see wordt bierdoor niet zelden eene geheele uitblussching van eenige plaatselijke verrigting daargesteld, en derhal.

halve een vreemdaardig ligchaam geboren, hetwelk niet kan hersteld worden, vermits ook dan de ukeinden van zekere huidzenuwen versterven, welke ter onderhouding en beschutting bestemd zijnde, niet meer toereikende bevonden worden om dit tegennatuurlijke te onderhouden (1). Deze eigensoortige vernietiging van het levensbeginsel toenemende, veroorzaakt bederf, ontaarding, en in één woord alle teekenen des waren kankers. En zegt Schäffer, "een gevolg dezer verstorvene zenuwsoorten (welker voor-, regt het was vaster en vloeibaarder deelen te-, gen bederf te beschutten) is het uit den eigen aard dezer versterving der zenuwen afkoms-" tig ontstaan van de zoogenaamde kankersmet." Dit in aanmerking genomen zijnde, moet men dan niet de genoemde oorzaken als de wezenlijke beweegredenen beschouwen, welke de zenuwen op eene haar eigene wijze ziekelijk prikkelen? en worden dus onze stellingen niet bevestigd, door welke wij reeds in de vorige af.

deeling, den kanker of liever den scirrhus, welke toch de eerste trap des kankers is, als een

plaat.

⁽¹⁾ Versuche aus der theoret. Artzenyk, von Schäfefer, 1- band über Nerven und ein Theil ihrer Krankheiten p. 195, et seq.

paatfelijk gebrek van algemeene oorzaken afhankelijk wilden erkend hebben? De daarvan oorfpronkelijke scherpte der vochten, die alle oudere en latere ziektekundigen, als de grondoorzaak van den kanker onderstelden, wordt hier
tene loutere uitwerking, en heest dus aan de
grondoorzaken van deze ziekte, even zoo weihig deel als de bederving der deelen, die door
het koude vuur aangedaan zijnde, oorzaak zijn
van het ontstaan van dezelve.

5. 88.

Wanneer men den onmiddelijken grond van deze gebreken niet in de zenuwen moest zoeken; waaruit zoude men dan het ontstaan des kankers moeten betoogen, die zonder eenige algemeene of plaatselijke bekende oorzaak te weeg gebragt is, en door zoo vele tegenwoordige schrijvers, door Le Dran; A. Monro; Montblanc, Schmucker en door ons is waargenomen.

Moet men dan ook niet toestemmen, dat het bonnauwkeurig onderzoek naar den wezenlijken aard der oorzaken, juist die onbepaalde en weinig astoende stellingen heest doen geboren worden, welke reeds in de vroege ondheid omtrent.

het ontkant dezer ziekte geboekt en door lutere schrijvers flechts gevolgd zijn geworden, weulleen berusteden op de waarschijnlijke onderstelling, dat de ziekelijke en abnormale verrigting van de uiteinden der zenuwen de ware oorzaak Derhalve gelooven wij voor ons. daarstelde. dat na eene naauwkeurige en rijpe overweging van de geaardheid der oorzaken, welke vooreerst door eene geheele onderdrukking, of verspilling van het teelvermogen, of ten undere door verschillende gemoedsaandoeningen te weeg gebragt worden, en zoo bijzonder op de ziel werken, er zoodanige veranderingen, wijzigingen, en aswijkingen op het gewaarwordings- werkuig en zenuwen kunnen veroorzaakt worden; dat deze de ware voorbeschikkende oorzaak van den scirthus, en, steeds voortgaande, van den kanker 'kan geacht worden.

Daaren boven zijn deze oorzaken van sene zenuwachtige geaardheid, brengende dezen bijzonderen schok over op het primitive beginsel des levens, het geen ingevolge daarvan, die eigensoortige aswijking in de geregelde verrigtingen van de uiteinden der zenuwen vetoorzaakt, welke in derzelver gevolgen eene zielte daarstellen, even levenvernierigend als kwaadtardig.

In

In deze nu mog gedeoltelijk plaanslijke onteflemming deelen wooral de wutervoten, welke nu het hunne niet minder toebrengen, om het priv mitive normale weeffel in eenen vigenaardigen ziekelijken toestand te helpen veranderen, (vergelijk den inhood der 6, 5.)

De mard dezer voorbeschikkende oorzaken moet dus niet in de schadelijke werking op de bederving van de vochten, maar in den zielbestriken prikkel, die op de zenuwen uitgeoesend wordt gezocht worden. "Noch het bloed y moch de lijmpha derhalve zijn de ambrengensijnde oorzaken van den kanker, wij moeten de gezocht de worden. "Zelve deswegens in de zenuwen zoeken," (z)

S. 81.

Deze voorbeschikkende gesteldheid entwikkelt zich somtijds van zelve, zonder eenige bekende gelegenheid gevende. oorzaak, en de lijder ziet met verbazing een gebrek te gemoer, waarvan hij zich de ware reden ziet kan te binnen brengen, en die ook dikwerf door den practischen geneesheer niet mader onderzoekt wordt. Somtijds echter werden deze duimerende zaden door

(1) Leurs, prijsverh. over den kanker, bisd. 1937 H a eene 'nitwendige gelegenheid gevende oorzaak opgewekt, of kunnen ook veelal door abnormiteiten in de deelen van het bewerktuigd lighaam, welke van eenen geheel anderen aard zijn, wakker gemaakt worden.

Tot de eersten behooren alle uitwendige beleedigingen, verkoelingen, drukkingen enz., en
tot de laatsten moeten het ophouden der menses,
stremming des aambeijen-vloeds, terug-gedrevene huidziekten, belemmeringen in de afscheidings werktuigen, enz. gebragt worden. En eindelijk moet men, ten slotte van dit betoog, ook de
onderscheidene temperamenten brengen, ontstaande uit de verscheidenheid van het verband en de
evenredigheid tusschen de deelen, die het menschelijk lighaam zamen stellen, als overeenkomstig met de instandhouding van de gezondheid en
het leven.

S. 82.

II. Dit bovenstaande in al deszelfs uitgebreidheid toegepast op het tweede gedeelte dezer asdeeling, ziet men wanneer de grondoorzaken in hare uitwerkingen voortgaan, de kankerachtige aanleg, en de kankerachtige ontaarding ontstaan.

De

De kankerachtige aanleg kan zeer lang in het ligchaam aanwezig zijn, en het geheele leven door zonder eenig kenbaar teeken rondgedragen worden; niet altijd is deze aanleg door het geheele organismus gelijkmatig verspreid; maar bepaald zich dan eens tot de huid, dan eens tot sommige klieren, en dan eens tot parenchijmateuse weeffels (1); vooral is dit het geval bij eerst beginnende scirrheuse gebreken, welke dan nog als plaatselijke ziekten moeten beschouwd worden.

De suimering van dezen aanleg, waarvan de ware geaardheid onbekend en derhalve niet te beschrijven is, kan zich somtijds in den hoogsten ouderdom naar buiten vertoonen, en dikwerf fnelle vorderingen in de vernietiging des lijdenden deels, maken; hoe menigmaal wordt er niet cene eenvoudige en schijnbaar geringe huidwrat, aan eenig deel van het ligchaam, het zij aan de oogen, oogleden, den neus, de tong, of roede waargenomen, die aan geene gelegenheid gevende oorzeak blootgesteld zijnde, de verschrikkelijkste vorderingen maken kan. Deze wrat is in der daad niet anders dan een gevolg der (§. 80.), beschrevene ontaarding van eenig uiteinde der zenuwen. Van daar de stelling van den grooten

(1) Bayle diction, des Scienc. med. Tom. 3. p. 672. H 3 ten Boerhave (1), dat " aan de mannelijke " roede de vaten, waarmede deszelfs tepelachtig ", hoofd omgeven is, door de levenskracht ", zoodanig klinnen uitgroeijen, dat er zich wrat-", ten, die inwendig sponsachtig zijn, opdoen, " en die in dit geval zelfs binnen vierentwintig ", uren onmatig kunnen uitwassen. De wrat is ", bijgevolg de zenuwtepel zelf, maar ontaar-", dende van deszelfs natuurlijke gesteldheid."

Deze aanleg wordt nog duidelijker kenbaar, wanneer men na beleedigingen, die in haren aard gering schijnen, of na het aanwenden van zekere middelen, kankerzweren ziet ontstaan. Immers Alliot (a) heest bij twee personen, aan wie een brandijzer op het been werd aangelegd, eene geheele ontaarding en kankerzweten zien ontstaan.

En moeten wij deze diathesis cancrosa thet dikwert als de eenige oorzaak beschouwen van hernieuwingen des kankers, nadat deze in den 2° graad zijnde, weggenomen is geworden; herzis dat deze zich weder op de plaats van het liktecken, of op eene andere wijze, na eenige uit of inwendige oorzaak vertoont. Bayle heest waar-

⁽¹⁾ De morbis nervorum. pag. 328,

⁽²⁾ Trafte du bancer, pag. 102,

waargenomen, dat er bij eene vrouw, van eenen kanker in de borst genezen door eene ontstemming in den geregelden loop der menstruatie, een kanker der baarmoeder plaats greep; en heest in een ander geval gezien, dat door een syphilitisch gebrek aan den anus, hetgeen eene aanhoudende prikkeling te weeg bragt, een kanker aan den regten darm ontstond.

Het is ingevolge van dezen aanleg, dat wanneer er een knoestgezwel aan eenig deel heest
plaats gegrepen, dit altijd in kanker zal overgaan; en deze scirrhus kan dan met het volste
regt, den naam van eersten graad des kankers
dragen. Maar moet men, (dit vragen wij in het
asgetrokkene,) de knoestaardige zwelling altijd
en onder alle omstandigheden als den voorlooper des kankers beschouwen?

§. 83.

Dit zij nader te onderzoeken. Alle verhardingen van het menschelijk ligehaam zijn niet altijd met den naam van knoestgezwellen te bestompelen. En dit is de voorname reden waarom wij twee soorten van seirrhi onderstellen zullen. De eerste soort gaat meestal, en de tweede nimmer in kanker over.

H 4

Er

Er bestaan dus vele verhardingen, welke nooit feirrhus geweest zijn, en het ook nimmer zullen worden.

Wij zullen derhalve om aan aangenomene beginselen getrouw te blijven, trachten te bewijzen: dat de scirrhus in kanker kan overgaan en de eerste graad der kankerziekte moet genoemd worden; en dat de verhardingen, welke men scirrheus noemt, niet alleen nooit in kanker overgaan, maar ook, naar aanseiding van haren aard, als geheel andere gebreken moeten aangemerkt worden.

Tot deze laatste behooren de vezelachtige ligchamen, toevallige vormingen van kraakbeen, toevallige beenwordingen, knobbelgezwellen, verhardingen van den vetrok na ontstekingen en de scrophulae.

§. 84.

I. Scirrhus die altijd in kanken overgaat, of kan evergaan,

Wanneer alle, of ten minste de meeste oorzaken in de eerste asdeeling, en nader in §. 79. beschreven, in deze volwassenen en eenigzins gevorderden leestijd werkzaam zijn, en vele van de daarbij

gepaard gaande verschijnselen waargenomen worden, dan kan men in geenen deele aan het bestaan van den scirrhus, die in kanker zal overgaan, twijfelen; onder die voorwaarden echter, dat dit gebrek in een klier of klierachtig deel, of in een weeffel van zijn eigen soort (parenchyma) ontstaat, en onafhankelijk is van eentge andere ziekelijke aandoening dezer organen, welke andersoortige verhardingen zoude kunnen te weeg brengen; dat de omvang, ongelijkheid en hardheid toenemen, en in één woord al de uitwerkselen der oorzaken steeds voortgaan; dat de verschuis baarheid onder de huid vermindert, deze eene meer of min gele kleur aanneemt, en de omtrek met gezwollene aderen bedeeld wordt; en dat eindelijk, de verrigting van het aangedane orgaan min of meer gestremd en eindelijk vernietigd wordt, zoodanig dat de geheele desorganisatie des deels, en de daarmede gepaard gaande toevallen, den overgang in kanker onbetwistbaar kenbaar maken. deze verschijnselen zal de kanker volgen; en derhalve kan deze scirrhus met alle regt den naam dragen van eersten graad des kankers, 🔌

H \$... § 85.

\$. 85.

Voor dat wij de verhardingen, die nimmer in kanker zullen overgaan, nader beschrijven, moeten wij eerst het navolgende als tot de leer des kankerachtigen aanlegs behoorende, vragen: of de kanker in derzelver ontwikkeling immer eenen voorwaardelijken scirrhus behoest?

Wij hebben in §. 85 gezien, dat er onverwachts kankerzweren zonder eenige knoestaardige zwelling konden plaats grijpen. Deze kunnen zich op verscheidene plaatsen van het ligchaam vertoonen, doch vallen inzonderheid voor in het aangezigt, den neus, de oogen, lippen, tong, teeldeelen enz.

Deze kankers worden doorgaans met den hun eigenen naam van Neli me tangere bestempeld, (vergelijk §. 51.) en zijn primitive verschijnselen van de diathesis cancrosa. Zij ontstaan som tijds op één oogenblik, en kunnen dikwers siele en kwaadaardige vorderingen maken. Meestal beginnen zij onder de gedaante van zene zachte sponsachtige huidwrat, of ligte ontvelling der teedere huid, werpen kort daarna een ged brandend vocht uit, en veroorzaken eene oppervlakkige verzwering, welke dan eens snellere dan eens

sens langzamere voorsgangen maakt, en met de hevigste pijn vergezeld is. Daar de verzworens kankergebreken, welke door eenen scirrhus te weeg zijn gebragt, diepe, ongelijke, met harde randen bejdeelde verzweringen aanbieden, zijn deze heidkankers meestal zeer oppervlakkig, en maken niet dan in vervolg van tijd, zoodsnige verwoestingen, welke dieper en dieper instringende, den geheelen omtrek van het beleestigde organs vermietigen.

Hoe klein deze schijnbaar geringe zweenjes stin kumen, en zonder eenige merkbare veranderingen aldus langen tijd aanhouden, zijn zij echter met de hevigste en doordringendste pijnen gepaard, en brengen fomtijds aanmerkelijke verhardingen in de naast hij gelegene klieren te weeg, die van eenen knoestachtigen aard zijn; dikwerf gaan zij ook met snelle schreden voort en vernietigen niet alleen het celleweeffel en de spieten, maat doen ook niet zelden de daaronder gelegene beenderen aan. Onder deze om-Standigheden kun het niet anders, of de diashefit tancrofa speelt hier de grootste rol in, wordende deze zeer dikwijls door eene verkeerde aanwending van prikkelende en bijtende middelen in derzelver ontwikkeling begunstigd.

Wij

Wij hebben deze gebreken met Bayle (1). Tot de primitive kankers gerangschikt, en wel om de navolgende door hem opgegevene redenen. " 1°. Omdat deze kleine zweren nimmer "genezen, 2°. om dat zij opgewekt of geprikkeld " wordende door eene tegenstrijdige behande-, ling, dikwerf uitspatten, en denzelfden loop " des waren kankers aannemen, 3°. om dat zij veel-, malen dezelfde verschijnselen van den kanker , vertoonen, zoo als de stekende, brandende , pijnen, ligte bloedingen enz. 4°. om dat zij in , vele gevallen de nabijgelegene waterklieren , doen ontaarden, die alle verschijnselen van , den borstkanker opleveren; en eindelijk ten ., 5°. om dat men dezelve veelal in verband met , andere uit of inwendige kankergebreken ziet."

Derhalve die voorwerpen welke aan eene diaihesis cancrosa onderhevig zijn, (welke wij helaas! nog niet genoeg aan uitwendige verschijnselen herkennen), kunnen even zoo zeer, zonder voorasgegane scirrhus, door kankergebreken
aangedaan worden als diegenen, welke ingevolge eens knoestgezwels den waren kanker verkregen hebben.

\$, 86,

⁽¹⁾ Diction, des Sciences médicales, Tom. 3. pag. 582,

\$. 86.

En zouden wij tot deze huidkankers tevens den zoogenaamden schoorsteenvegers kanker niet kunnen brengen? die ook zonder voorasgaand knoestgezwel ontstaat?

Deze ziekte ons door P. Pott beschreven, die haar het eerste in Engeland waarnam, schijnt aan dat land meer dan aan andere streken eigen te zijn. Dit gebrek vertoont zich het eerste aan den basis van het strotum, onder de gedaante van eene huidwrat, of aan eene kleine zweer, welke zeer oppervlakkig, pijnlijk en van eene slechte verhouding is; steeds voortgaande, de tunica dartos, tunica vaginalis en voorts den bal zelven aandoet, de geheele zaadstreng, lies- en onderbuiks - klieren in deze ontaarding doet deelen, en eindelijk zoodanige vorderingen maakt, dat dit gebrek niet dan met den dood des lijders eindigt.

"Het schijnt", zegt Pott, "dat het zweet "en het roet, hetwelk zich in de plooijen van "den balzak ophoopt, de oorzaak van deze "ziekte is, en niet dan in vervolg van tijd de "geheele bewerktuiging beleedigt; voor het ove-"rige zijn deze voorwerpen jong, en genieten "eene zeer geregelde gezondheid; ter oorzake "van " van de plaats van voorkomst en van den aard " des beroeps moet deze kanker immer als " plaatfelijk beschouwd worden." (1)

Van al de kankergebreken schijnt dit het senige te zijn, dat de meeste hoop op herstel oplevert, vooral moet men zeer in het begin dazer ziekte, de operatie bewerken, dewijl men, wanneer het gebrek den bal eenmaal aangestoken heeft, minder zeker is van de gelukkige gegezing. Pott heest velen door de operatie hersteld en genezen, maar na verloop van eenige maanden kwamen zij met dezelfde ziekte aan de andere zijde van den balzak terug, somtijds ook met were knoestgezwellen vergezeld, welke alle seekenen van eene kankerontaarding droegen.

II. Scienbus die nimmer in kanker overgaat.

\$. 87.

Hiertoe behoosen alle verhardingen, die uit eorzaken voortspruiten, welke in geenen deele met de vorige in verband stam; die in alle leeftii-

(1) Diction, der Sciences médicules, Tom. 3. psp.

tijden plants grijpen; die bij de vrolijkste, drukke en aan vele beweging blootgestelde menschen waargenomen worden en grootendeels berusten op abnormiteiten, die van eenen geheel anderen aard zijn.

De bijzondere bepalingen dezer afwijkingen zijn hoofdzakelijk de navolgende.

A. Verhardingen na ontstekingen. Eene uitzweting van de strembare wei des bloeds, na eene algemeene of plaatielijke verhoogde levenswerking van het bloed en van deszelfs vaten, kan dikwerf in met veel celleweeffel bedeelde organen, verhardingen nalaten, die fomtijds onoplosbaar zijn; men vindt deze veelmalen in der vrouwen borsten, ballen, billen en hals, hebben wel lets overeenkomstig met de scirrhi, doch kunnen en zullen nimmer in kanker overgaan, tlewijl de oorspronkelijke organisatie niet vernietigd is. Daarenboven wordt in deze verhardingen altijd eenen, hoewel trageren, echter werkzamen bloedsomloop onderhouden, welke in de ware feirrhi geheel uitgebluscht is geworden. Deze verhardingen nimmer grooter, ongelijker. noch met verwijde bloedvaten bedeeld wordende, zullen, schoon sommigen hieraan den naem van feirrhus gehecht hebben, nooit in kanker overgaan. Somtijds kunnen deze onware knosstgezwellen, door zekere oorzaken aangedaan, in ontsteking en verettering vervallen, waardoor de geheelen omvang versmolten wordt en zij aldus verdwijnen.

B. Sijmpathieke gezwellen (vooral) der borsien, kunnen door de ervarenste genees- en heelkundigen voor scirrhus erkend worden. Verduin (1), immers heest zoodanig een gebrek waargenomen en voor scirrhus beschouwd: ook Platner (2), Grashuis (3), van der Haar (4), en Leurs (5); spreken van deze zwellingen op die wijze, dat de eerste ontmoeting van zoo eene zwelling den bekwaamsten gemakkelijk zoude doen dwalen; het gemis van de ongelijke, knobbelige oppervlakte, der opgezette aderen, der meest bekende oorzaken enz: zullen allen zooveel toebrengen om die hardheid nimmer voor scirrhus te groeten, die in kanker zal overgaans Ċ.

⁽¹⁾ Armamentarium chirurgicum van Schultetus Tom. 2. p. 679.

⁽²⁾ Handlelding tot de chirurgie I. Deel pag. 270;

⁽h) Verhand, over het knoest en kreeftgezwei bag. 168.

⁽⁴⁾ Genees en heelkundige waarnemingen, pag. 131. waarn. 73.

⁽⁵⁾ Prijsverhand. over den kanker, pag. 102 - 107;

C. Toevallige vormingen van kraakbe en, kunhen door eene bijzondere modificatie der vaten. en uitstorting van een zeker aardachtig beginsel In vliezige organen te weeg gebragt worden, eene kraakbeenige hardheid daarstellen en dikwerf tot been overgaan; men heeft dit in de luchtpisp, den slokdarm, boog van den grooten slagader, enz. meermalen aangetroffen, zeer zeldzaam treft men deze spelingen onder de huid aan a toch in dat geval zullen zij; schoon zij eenige ungelijkheid mogen aanbieden, door de platfreid a vlakheid en afwezigheid van de minst pijnlijke gewaarwording niet alleen genoeg van den feirrhus te kennen zijn, maar ook nimmer eehig kankerachtig katakter verraden; altoos gelijk aan zich zelven, zijn zij onvarbaar voor eenige pplosfing, en verdragen zonder nadeel de flerkste middelen. Na de wegneming derzelve wordt er in het orgaan eene geheel kraakbeenige masla aangetroffen.

D. Toerallige beeinvordingen. Bovengen oemde oorzaken steeds voortgaande, kunnen verbeeningen daarstellen; vooral zijn sommige
kraakbeenderen hier zeer aan onderworpen, her
meest vindt men dit bij het schild- en ringwijse
kraakbeen van het strottenhoofd; somtijds is deze verbeening van dit orgaan verkeerdelijk voorknoest-

het hiernaar gelijken moge, nooit in kanker kunnen verwandelen.

E. Beengezwellen, wier zetel aan het opperhoofd, of aan de ledematen het meest wordt waargenomen, kunnen met de kennis der oorzaken in verband gebragt, nimmer aanleiding geven tot het denkbeeld aan knoestgezwel en dus veel minder aan dat van kanker. Deze gebreken, die of tot de kalkbuilen, gomgezwellen, of ware beenuitwassen behooren, en van venerische en scrosuleuze oorzaken afhangen, verdwijnen veelal door eene doelmatige antisijphilitische of antiscrosuleuze geneeswijze; in sommige gevallen worden zij pijnlijk, doch deze pijn, nooit met eenig kankerteeken, kankerkleur en verdere daaraan eigene verschijnselen gepaard zijnde, zal nimmer eenige kankerachtige ontaarding verraden.

De klier en knobbelgezwellen, welke wij op §. 71. en §. 72. aanstipten, zullen te dezer plaatse niet nader behoeven betoogd te worden; want daaruit hebben wij voldoende kunnen zien, dat zij, om van de meerdere zachtheid, veerkrachtigheid, gelijke oppervlakte en algemeene verschijnselen der klierziekte niet te spreken, nooit seirrhus geweest zijnde, ook nimmer in kanker zullen of kunnen overgaan.

5. 88.

S. 884 .

overgaan, berust op geheel eigenaardige oorzaken welke eene desorganisatie te weeg brengen, met geene andersoortige aswijking, noch in geaardheid van kenteekenen, toevallen noch gevolgen te vergelijken. Dezelve zijn in het algemeen huisvestende in de zenuwen en dus universeel, de uitwerkselen in het begin der ziekte zuiver plaatselijk; en niet dan door den voortgang van de plaatselijke desorganisatie wordt die ziekte geboren, welke wij met den naam van kankerachtige ontaarding (cachexia cancio-sa) bestempelen.

§. 89.

Deze cachexia cancrosa, bestaande in eene blijkbare bederving van de geheele bewerktuiging, is eene algemeene ziekte, welke tot dus verre onvatbaar voor herstelling in den dood eindigt, en wordt op eene tweeledige wijze daargesteld. Wanneer door de algemeene zenuwachtige gesteldheid — dat is, door de diathesis cancrosa — een plaatselijk knoestgezwel ontstaan is, het geen naar den aard van deszelss voortgang, derzelver verschijnselen en toevallen, eerlang in kanker, dreige

dreigt overtegaan, wordt er in het geheele organismus een zeker indruksel veroorzaakt, hetgeen dien te gevolge eene algemeene ongesteldheid te weeg brengt: dit, een gevolg des kankerachtigen aanlegs, is de eerste reden die de kankerontaarding daarstelt; en de tweede is: wanneer de scirrhus in verborgen kanker is overgegaan, en door de chronische ontsteking (zie §. 18.) en door het eigenaardig chemismus in het gezwel, de kankerpap, of het kankervocht kennelijk heeft doen ontstaan, wordt deze stof aan de watervaten of onmiddelijk, of door middel van de zenuwen medegedeeld, en meer of minder onmiddelijk in de vochten overgebragt, welke daarna niet alleen den geheelen omtrek, maar ook het geheele ligchaam in de vernietiging van het levensbeginsel doen deelen. Beide deze redenen derhelve tot elkander in verband gesteld, zijh de eerste en voormaanste oorzaken dezet nu algemeene ziekte.

De teekenen waaraan men deze bederving van het geheele figehaam kan onderkennen, zijn de navolgende:

bewegingen aan, of dezelven vertoonen zich zeet laat in den hoogsten graad der ziekte en dragen dan eenige kenmerken eener febris hectica. De-

. ...

Z8

so koores verschijnt zonder bepaakte dagelijkiche parasysmi, als eene ongeregelde russchenpoozende koores, veelal vergezeld van dwalende pijnen in de ledematen, somwijke beenpljnen en waterzuchtige zwellingen van de handen, of van de voeten.

Ten tweede verkrijgt de huid eene kroogele kleur, welke zoo eigenaardig is, dat men deze zeer ligt op het eerste aanzien, — om van geene gebreken der lever en galvoerende werktuigen te spreken, — van de gele bleeke kleur bij tering zieken, of der wirachtige gele bij aan tusschenpoozende koortsen onderhevige lijders kan onderscheiden.

Ten derde kunnen de lijders zeer lang de verfebrikkelijkste pijnen, en andere san den kanker eigene kwaadaardige toevallen verduren, zonder merkbaar in krachten aftenemen of te vermageren.

Ton vierde ziet men in den hoogsten graad eene algemeene of bijzondere waterzechtige zwelling plaatsgrijpen, welke zieh dan eens aan de geheele eene zijde des ligehaans, dan eens aan de enderste, dan eens aan de bovenste ledematen vertoont. — En voorts de algemeene afwijking van de normale werking der levens- natuur- en dierlijke verrigtingen, eigensoortige pijnen,

nen, slapeloosheid, stuipen, verlies van de zintuigelijke vermogens, vooral van den reuk en van het gezicht (1), oog-ontstekingen, drooge hoest, enz. allen de kankerontaarding zoo kennelijk makende, zijn even zoo vele gevolgen van eene verbastering, welke in de eigenaardige abnormiteit der zenuwen gezocht moet worden en gelegen is,

§. 90.

Uit dit alles vloeit voort, dat men, naar den inhoud van het bovenstaande, het tweede gedeelte der vraag, aldus moet beantwoorden. De kanker, welke in alle deszelfs wijzigingen altijd aan zich zelven gelijk blijst, is een plaatselijk gebrek, voortgebragt door eene algemeene oorzaak, die in de animale functie van het geheel organismus plaats vindt, en in deszelfs uitwerkselen voortgaande, algemeen wordt; derhalve kankerontaarding daarstelt.

Het staat dus en aan de vroegtijdige inroeping van geneeskundige hulp door den lijder, en aan het verlichte oordeel en den geneeskundigen takt van den heelmeester, om door eene spoedi-

ge

⁽¹⁾ Diction, des Sciences med. Tom. 3. pag. 675.

ge wegneming van de plaatselijke ziekte, voor dat deze zich nog merkbaar ontwikkelt, en door toediening van zekere zenuwmiddelen, den dreigenden kanker voortekomen, of in deszels uitwerking aanmerkelijk te verminderen.

§. 91.

En juist het verschil omtrent de uitroeijing van den scirrhus, die in kanker zal overgaan, is naar ons inzien, eene der voornaamste redenen, waarom zoo vele beroemde genees- en heelkundigen nopens de leer des kankers, verscheiden gedacht, gehandeld en derhalve in de aanwending van radicale of palliative middelen gedwaald hebben. De uitslag van de wegneming des kankers, door afzetting of uitsnijding in verschillende landen zal deze stelling bevestigen, en zal ons daarna op ons hoofd-denkbeeld doen terugkomen: dat de ware scirrhus, teekenen dragende van in kanker te zullen overgaan, altijd moet weggenomen worden.

§. 92.

III. Voor dat wij deze zeer belangrijke en indedaad moeijelijke taak op ons nemen, moe-

ten wij vooraf bekennen, dat men in maar weinige genees, en beelkundige febrifien eenen genoegzamen voormed vinde, om voldoende befluiten ten opzigte van dezen nisslag te kunnen
ziften; vermiss men in het algemeen de gelukkige uitkomsten bekend maakt, en dikwerf, uit
een kwalijk geplaatst denkheeld, de ongelukkig
afgeloopene gevallen, door niet belangrijk, of
niet muttig genoeg te schijnen, verzwijge, en daardoor de beoordeeling alleszing bezwaarlijk maakt.
Daarenhoven, de genezing eene weggenomen kankera verhaald zijnde, worden wij door de wonnemets omtrent de verdese berigten sangaande
de lijdere geheel in het duister gelaten.

Opmerkelijk echter is het, das men in de ter genwoordige periodieke geneeskundige schriften, velk wearnemingen aantrest van gelukkig weggenomene en genezone knoestaandige verhandingen; zoude men dan daaruit niet ten voordeele der wegneming van alle seinhi mogen bestuiten? en ingevelle men onze aangenomene stallingen nopens den grond-oorzaak van den konker niet as keurde, zoude men dan dien te gevolge de uitroeijing van den scirrhus en de toediening van zenuwmiddelen niet in het werk moeten stellen? Verloopt het tijdperk van den scirrhus, en wordt het gebrek wezenlijk kanker, ook

nak dan nog hav men onder fammige omfandigheden de kunstbewerking beproeven, ten einde daardoor, zoo niet den lijder geheel te genezen, hem echter eenigen tijd de genoegens des levens te verschaffen, of hem het leven door de onthessing der smarten dragelijker te maken.

Hoewel Richter voor de heproaving van zachtere hulpmiddelen is, zegt hij echter ,, wan, neer deze nu opgegevene middelen zonder ,, eenig gelukkig gevolg angewend zijn, zoo , moet men dadelijk tot de kunstbewerking weggen."

" leder uitstel van dezelve is endoelmatig en geventijk, — endoelmatig, vermits men geene, hoop heest, dat na eene herhaalde proestieming, do oplossende hulpmiddelen meendere uitwerking zulten daarstellen, dan bij de eenste beproeving; want hoe ouder de scirrhus wordt, hoe moeijelijker dezelve kan opgelost worden. — Gevaarlijk, dewijs het ieder oogen, blik te vreezen is, dat de scirrhus zoodanig, veranderen zel, dat bij niet meer kan wegnen worden, of des dezelve in kanker, overgaat; en de oorzaken, welke tot den kanker aanleiding geven, zijn van dien aard,

" dar zij nimmer kunnen voorgekomen wor-" den." (1)

Dezelfde ervaren man zegt echter iets verder, ", dat de operatie dikwerf onder onze ", kere vooruitzigten gelukt, en daarentegen ", menigmaal mislukt onder de gunstigste om- ", standigheden. Dezelve moet altijd met eene ", twijfelachtige voorzegging ondernomen wor- ", den." (2)

S. 93.

Schoon Hippocrates (3), en met hem zijnen opvolger Galenus (4), ook Celfus (5) en Albucafis (6), ten eenenmale de genezing door middel van de kunstbewerking afgekeurd, en ieder ter aangehaalde plaats, hunne grondstellingen daarvoor bekend gemaakt heb-

⁽¹⁾ Anfangsgrunden der Wundarzenijkunde, 1. Band. \$. 443.

⁽²⁾ Richter ter aangeh. plaatse. §. 444.

⁽³⁾ Aphorismi. Sectio. VI. Aphor. 38.

⁽⁴⁾ Vergelijk de Nederd, vert. der Aphorismi, door Dr. Ras. pag. 322.

⁽⁵⁾ De Medicina Lib. V. Cap. 28.

⁽⁶⁾ Lib. II. Cap. 53.

hebben, zoo heest dit echter niet kunnen beletten, om door alle tijden heen, datgene aantewenden, hetwelk de ongelukkige lijders zoude kunnen redden, of waardoor, indien er geene genezing te wachten ware, men ten minste zoo veel zoude kunnen te weeg brengen, om hun eenige verligting van hunne smarten te bezorgen.

Hierdoor opgewekt, hebben vele geneeskundigen, zoo hier als elders, hunne pogingen in het werk gesteld. Den uitslag dezer proeven zullen wij ter dezer plaatse beoordeelen, en daarmede een begin maken met die schrijvers en waarnemers, welke Engeland opgeleverd heeft.

\$. 94. Engeland.

Alexander Monro (1), te Edinburgh, heeft opgegeven, dat van de zestig lijders, welke door hem de kunstbewerking van den scirrhus of kanker ondergaan hadden, slechts vier hersteld zijn, de overigen hadden denzelven teruggekregen (2).

⁽¹⁾ Medical Essays of Edimbourgh Tom V. (2) Wij onderstellen in deze opgave, dat men kanker en den scirrhus, die in kanker kan en zal overgian, AGOL

Dis echter beeft hem viet afgeschrikt om de operatie in gegevene gevallen te bewerkstelligen (1).

Hill (2), in Schotland, was (indien men zijne waarheidsliefde vertrouwen mag) daarentegen gelukkiger; want hij verzekert van de acht en tachtig lijders acht en zeventig bersteld te hebben. De verhouding van de genezene gevallen schijnt, volgens de gemigenis der geschiktste heelkundigen, tot de ongelukkige uitkomsten bijna te staan als vijf tet één (2).

O'Halloran (4), in Ierland, schrijst, verscheidene borsten met kanker bezet, weggenomen te hebben; doch zag altijd, hoewel de lijderessen in den beginne als schijnbaar van den dood verrezen, echter na verloop van 12—18 of 15 maanden de likteekens weder openbarsten, het

voor eene en dezelfde ziekte moet houden, ten einde daardoor in geene herbalingen of nadere verklaringen se vervolken.

⁽¹⁾ The sangels. plantly Ton V. pag. 369, 523,524, 540.

⁽²⁾ Cares of Surgery etc. Edimb. 1773.

⁽³⁾ Vergelijk omtrent deze opgsaf Lours, ter san-

Volledige verhandeling over het heet en koud

ongemak meer dan te voren zich uitbreiden en den dood aanbrengen: dit zelfde getuigt hij dat hem altijd met tong en lipkankers gebeurd is.

Pott (1), heeft aan verscheidene lijders den door kanker beledigden bal weggenomen; deze Rehenen geheel genezen te zijn, en hebben ook na de volkomene genezing der wond, eene goede gezondheid genoten; maar na verloop van eenige maanden, kwamen zij aldaar terug, met dezelfde ziekte aan den anderen bal, of aan de liesklieren, welke de gewisse kenteekenen eener vathesia camerofa droegen.

J. Beil, te Londen, verklaart dat omtrent vijf zesde gedeelte van lijders, met kanker bezet, door hem genezen zijn (2).

Carmichael (3), maakt melding van de door hem in het werk gestelde uitpelling eener verharde oorklier, en van een gelijksoortig gezwel in den nek, waarvan de lijders zonder herhaling der ziekte genezen zijn.

\$ 95.

⁽¹⁾ Diction. des Sciences médic. Tom III, pag. 584.

⁽a) Diction. etc. Tom III. pag. 673.

⁽³⁾ Transactions of the Association of Fellows and Licenciates of the kings and queens college of Physicans in Ierland, Vol. 2. 1818.

\$ 95

Zweden.

De beroemde Acrel (1), verhaalt van eenen boer, aan wien een kankergebrek werd uitgesneden, dat na den zestienden dag, toen de wond genezen was, de onderkaaks-klier begon te zwellen, en binnen vier en twintig uren ter grootte van eenen muscaatnoot aangroeide.

Bij eenen anderen man, die in den eenem hoek der mond een kankergebrek omdroeg, werd insgelijks de operatie bewerkt, doch de omtrek begon daarna zoodanige kwaadaardige verschijnfelen te voorschijn te brengen, dat de ongelukkige vier weken na de operatie overleed.

Eene vrouw, ook aan lipkanker onderhevig, en in drie weken tijds na de operatie genezen, verkreeg in de vierde week verhardingen in de tong en kaaksklieren, welke haar binnen negen weken in het graf sleepten.

Bij eene vrouw, aan scirrhus in de borst onderhevig, werd de kunstbewerking aangewend, in de derde week kwamen er kleine knobbeltjes in het vet onder de huid tusschen de bor-

(1) Heelkundige waarnemingen, Nederd. vert. pag. 320

borsten, waarvan er één binnen acht dagen ter grootte van eenen okkernoot aanzwelde; haar ongemak openbaarde zich voorts door kankerverzweringen, welke binnen eenige maanden een einde aan haar ongelukkig leven maakten. (1)

§. 96.

Duitschland.

Schmucker (2), deelt een groot aantal waarnemingen mede; onder de voornaamsten behooren zijne vierde, vijsde, zesde tot twaalsde waarneming gerekend te worden; van zijne negen lijderessen werden er vijs volkomen, zonder herhaling van het gebrek, hersteld.

Theden (3), nam bij eene dame de linkerborst weg, welke door den kanker was aangedaan: de genezing scheen gelukkig te zijn; doch een jaar na de gedane operatie kreeg zij den kanker in de baarmoeder, waaraan zij op eene ellendige wijze stiers.

Vogel (4), nam bij eene vijftig jarige vrouw

- ' (1) Acrel ter aangeh. plaatse pag. 168.
 - (2) Heelkundige waarnemingen ade Deel pag. 35 et feq.
- . (3) Neue Bemerkungen und Erfahrungen, Berlin, 1771.
 - (4) Chirurg. Wahrnemungen. Lubeck 1778,

den kanker uit de borst weg, den veertienden dag na de operatie, kreeg zij verschillende zenuwtoevallen, en een aanval van den Si. vitus dans, welke echter tot, bedaren gebragt werden; elf weken na de operatie spatte de wond uit, welke kort daarna haar den dood veroorzaakte.

Unzef (i), verhaalt eene vrouw van eene kankerborst genezen te hebben, welke acht ponden woog, zij heeft daarna nog zes en twintig jaren geleefd, en is nooit eenige herhaling van deze ziekte gewaar geworden.

A da mi (2), heeft bij eenen geopende borstkanker gezien, dat, na dat de borst geheel was weggenomen, en de wond vrij wel was genezen, het likteeken echter na eenigen tijd, zonder de minst bekende oorzaak begon tittespatten, en in weinige maanden op die plaats een sungens gebrek daarstelde, het geen de kenteekenen van den kwaadaardigst geopenden kanker aanbood. Daarenboven waren de andere borst en de okselklieren van beide zijden knoestaardig verhard. "Mijn broeder, zegt hij, beproesde

met

⁽¹⁾ Gazette fatutaite to Mars 1791.

⁽²⁾ Neue Journal der Auskandische Medie. Littefeter I. B. I. St. Sect. 73.

met weinig hoop op eenen, goeden uitslag, de wegneming van beiden de borsten en de okselklieren, en dit werd met een zeer gelukkig gevolg bekroond."

"In het jaar 1815, zegt Adami, nam ik aan eenen boer, eenen kwaadaardig verharden bal weg; de daarop volgende verschijnselen teekenden eenen gunstigen uitslag; de verettering en de vorming van het likteeken geschiedde geregeld, alleen aan eene plek der wond was de rand knobbelachtig en genas niet; eenige maanden daarna werden de lippen van den mond door een uitgebreid vleeschuitwas verwijderd; daarop nam ik de kunstbewerking nog cens te baat, en sneed op eens al het verdachte weg, doch alhoewel het gebrek zich niet hernieuwde, stiers de lijder aan eene uitterende koorts, zonder nog geheel genezen te zijn. Men ziet dat hier de gevolgen zeer uiteenloopend waren."

De Hoogleeraar Ohle (1), deelt eene waarneming mede van eene scirrheuse oorklier, welke hij op de voorzigtigste wijze had weggenomen; de lijder genas in vijf weken tijds en bleef geheel hersteld. Daarenboven maakt hij nog mel.

⁽¹⁾ Journal de Médicine Chirurg, et Pharmac. Tom-IV. Sept. 1819, pag. 30.

melding van drie gevallen, bij welke hij de operatie aanwendde. De eerste lijder herstelde den 34sten dag, de tweede den 28sten dag, en de derde was den 19den dag, na de in het werkgestelde uitpelling, genezen. Deze gevallen bewijzen in geene geringe mate, de mogelijkheid van eenen goeden uitslag.

Klein (1), in Stuttgard had her gelak, door de operatie eene veertig-jarige vrouw te genezen; zij was sedert een geruimen tijd onderhevig geweest aan eene verharde parotis, welke in kanker dreigde overtegaan. Staande de operatie verloor zij weinig bloed, en was in 3 weken genezen.

Krüger (2), verhaalt den ziekte-kundigen loop van een kankergebrek aan het oog eener vrouw; na vergeefs alle middelen aangewend te hebben, het oog grooter werd, en de pijnen, spanning en zwelling vermeerderden, besloot hij de vrouw aan de kunstbewerking te onderwerpen, deze proesneming gelukte vrij wel en de vrouw

⁽¹⁾ In her journal der Chienegie und Ophelminologie von Gräfe und Walther 1. B. 1. heft. Berlin 1820. pag. 106.

⁽²⁾ Rust is Megizin für die gesammte Hellkunde. 8. B. s. hest. p. 324.

Wouw genas. Doch twee en een half jaar daar ha, de menstruatie ophoudende, ontdekte zij eenen scirrhus in de linker borst. Echier bleef de vrouw op dar tijdstip (1819), aanhoudend zich wel bevinden.

Den tweede geval door denzelfden bij eenen jongen waargenomen, werd deze insgelijks door de kunstbewerking behandeld, en in vier weken was deze lijder hersteld.

j, Offander" zogt Wachter (1) j, nam
j, zeventien malen den scirrhus van den hals der
j, baarmoeder weg. Wie evenwel zoude onder
j, stellen dat deze kunstbewerkingen eenen gelukj, kigen nitstag hadde? Grootendeels mislukj, ten dezelve, naardien de meeste voorwerj, pen zich met zulk een gebrek anbiedende,
j, zeer eachectisch van aard, en door de verdera
j, gevolgen des gebreks, zeer ontzenuwd en vaak
j, hectisch in eenen gevorderden graad zijn. Tor
j, de belangrijkste uitkomsten brengt hij die eener
j, getrouwde vrouw bij, welke, volgens hem, aan
j, scirrhus uterl leed, en aan welke hij de kunsthewerking verrigtte. Zoodra zij verrigt was
j, hielden alle pijnen op, en zij geniet nu se-

(1) Hippocrates, Magaziff toegewijd aan de gestieeskunde, I Deel, pag. 25.

Ks

melding van drie *
ratie aanwendd*
34sten dag *
de was do
de uie*

n welft

, en grou

....eer: dei vrouw den ...

vermijdt. In de laatste kunstbewerking r " welke hij aan deze vrouw verrigtte, nam hij " een stuk weg, wegende drie vierde pond. Bij eene derde vrouw roeide hij tot drie Na de derde-, malen toe den scirrhus uit. , maal kwam het gebrek niet weder in de hol-, ligheid van dit ingewand, doch er omftond ,, een sponsachtig uitwas op dezelfs buitenste op-" pervlakte, hetwelk binnen korten tijd derma-, te in hevigheid toenam, dat het bijna den geheelen onderbuik innemende, ja zelfs tus-, schen de darmen indrong, gelijk het préparat, , dat hij in zijne schoone ontleed- en- verlos-, kundige verzameling bewaart, genoegzaam aanduide" - Ofiander (1), en na hem Struve (2), zijn

de

⁽¹⁾ Vergelijk de Reichs-anzeiger, jahr 1803 N°. 360 Secte 3926.

⁽²⁾ Ideen über die Extirpation des Uterns, in Hufeland's journasi. IX. B. 4. R. S. 123.

rewee: brel melke voor en ten tijde geentie was ingenode kunstbewerking onderworpen

JKen,

...wege zullen

nen zich daarvoor door de fchoonling van den bekwamen Wachter (2),
deloos stellen on the

Langenbeck (3) verhaakt eene gelukkige genezing van eene vrouw, welke sedort vier jaren aan baarmoederkanker onderhevig was. Deze even stoute als behendige operateur nam op eens de geheele: baarmoeder tot aan derzelver bodem weg, waardoor hij al het verdachte tittroeijende, hoop op genezing voeden konde; de genezing ging vrij voorspoedig voort, het peritoneum en de vagina trokken zich sterk te zamen en de vrouw werd geheel hersteld. Men moet hiermede volgens getuigenis van Langenbeck

⁽¹⁾ Secte 1300 — und 1302-1303.

⁽²⁾ Hippocrates Magazijn enz. bladzijde 49. en volgende.

⁽³⁾ Bibliothek für Chirurgie und Augenheilk, von Langenbeck 1. Band 3. fluck Secte 584.

beck vergelijken. Wriebeng; Richtens. Bibliothek pagi figers Desault en Wenzel; über die Krankheiten des Uterus: etc.

o decreto del en organico) en si Lo de pleo **\$.** e **97.** e ployable en a Lo de la mazo e e conceptato desc

the of the morning

Same to Frankrijkom ne vezna

Het konde niet minder dan dat ben land, noo vruchtbaar in de vorming van zoorselle bekuns. me Hetelkundigen, dook aanleiding gaf von proefnamingen, welke wij, na eens gemonwe bijnenaanleling, ter besondeeling ablimowoodragen.

Le Car (a), genas door middel van de kunsbewerking, eenen uitgebreicht verzistoren kanker, welke niet alleen de eene nijder maar ook de daarbij gelegene okselklieren; mangelaan en ontaard had. En bene andere mier minder skoute dan gevaarlijke onderneming, wordt om door te dan gevaarlijke onderneming, wordt om door Fou bert (2), medegedeeld; welke op den zelfden dag aan dezelsde vrouw, de beide borden afzettede, waarvan de eene met eenen geopenden kanker en de andere met een knoestgezwel bezet was.

Houn.

⁽¹⁾ Journal de Médicine, 1761, Tom. IV. pag. 258,

⁽²⁾ Academ. Royale de Chirurgie, Tom. Ill. pres a s.

Houppeville (1), welke voor en ten tijde van Monro tegen de operatie was ingenomen (2), gemigt echter door de kunstbewerking vier yrouwen genezen te hebben, welke aan verbongen of geopenden kanker onderworpen waren.

Variher (3), heeft acht waarnemingen opgegeven van kankergebreken welke door de uishijding hersteld zijn geworden; en in een apder geschrift: (4), worden nog vijf andere gevallen aangevoerd, welke na de genezing der gemaakte wond, nimmer terug gekeerd zijn.

Le Dran (5), was in de herstelling des kankers door de kunstbewerking minder gelukkig. Hij nam onder anderen eenen door kanker aangesloken bal, bij eenen man weg, de wond genas, doch na verloop van drie maanden werd diezelfde lijder door scirrhus in eene der halsklieren aangetast, welke hem in het vervolg den dood veroorzankte.

Op

⁽i) La guérifon du cancer.

⁽²⁾ Ter aangeh. pl. pag. 36.

^{(3).} Dissertation sur le cancer des mammelles, Besancon : 1740. psg. 119-174.

⁽⁴⁾ Mémoires de L'Académie de Chirurgie, Tom. 3. pag. 25-40.

⁽⁵⁾ Mémoires de L'Aced. de Chir. Tom. 2.

Op eene andere plaats (r), verhaak deze schrijver dat twee lijders met kanker in de onderlip
bezet, door hem geopereerd en spoedig zijn genezen geworden; doch eenigen tijd daarna, kwamen deze gebreken weder onder de kin te voorschijn, werden kwaadaardig en sleepten de sijders in het gras. Het zoogenaamde kankerachtige gezwel aan de bovenlip van zekeren boer,
sietwelk uit den aard der toevallen en zitplaats,
geen kanker kan geweest zijn, werd met eenen
gunstigen uitslag bekroond, want vijs jaren na
gedane kunstbewerking was de lijder zeer gezond. (2)

Petit (3), nam bij eene vijstig-jarige vrouw eene kankerborst weg; twee maanden daarna, openbaarde er zich eene zeer hevige pijn aan de hiel, waarop zwelling en beenbederf volgden; men nam ook het been weg, dan er kwam door de pijp uit het merg een kankerachtig uitwas, dat binnenkort snelle vorderingen maakte en het leven der lijderes ondermijnde.

Peyrilhe, die de operate geensins af keurt (4), voert

⁽¹⁾ Heelkundige waarnemingen, waarn. 9, 10.

⁽²⁾ Le Dran beelk. waarn, waarn, 14.

⁽³⁾ Ziekten der beenderen, a. deel. bl. 242.

⁽⁴⁾ Prijeverhandeling over den kanker, pag. 131 et leq.

ten voordeele der operatio kan besluien: zijne gevoelens zijn alleen op stellingen gegrond. In een zeker geval heest hij opgemerke, dat na de wegneming van denen borstkanker, de wond geheel werd genezen; doch er ontword eine ondragelijke pijn voor de borst en het hart, welke zoodenig toensm; dat de lijderes den twatisden dag na het opkomen der toevallen aan stuiptrekkingen overleed. (1)

Desault (2), heeft driemalen den kanker aan het oog bij drie verschillende lijders uitgeroeid; men heeft siechts van een hunner nadere berigten kunnen inwinnen. Deze man in het Hitel-Dieu geopereerd en genezen verklaard zijnde, is aan de gevolgen van den zich herhalenden kanker een jaar daarna gestorven.

Deschamps (3), die de kunstbewerking zeer hoogschatte, wil altijd den verborgen, zoo wel als den verzworen kanker weggenomen hebben. "Voor vijfentwintig jaren" zegt hij, "heb ik, door middel van de operatie de kas-

⁽¹⁾ Peyrilhe, ter sangeh, plantie, pag, 69.

^{: (3)} Oeuvres chirurgicales. Tom. 2.

⁽³⁾ Recueil périodique de la societé de Médioise. Tous 22 pag. 172.

menteleinense van her Kapteel Iverlij van eanan bei denteleinense genezent wolke reads sen manmi denteleinens had is deze mente is (die fehrijmende) nog gezond, en heeft na de kunstm hewstking mag merscheidene kinderen eer wom reldegebrage."

colonia control (1), verbant de gélobiedenis ven atmouvantier, welke nagen en veertig jaren oud zijude maisten van control kanker in de bark door de kunstbewerking gerad werd, on sinders de dante, maal, nu vijs jaren geleden, (1805), genoetonijs de volumakske gezondheid.

Behalven Osiander breft Laennec, iasgelijksden grinstigen uirstag van weggenomen baarmoetler-kankers beverigd, onder anderen beek
bij gerien, dat na de wegneming van de achterste lip der baarmoeder-opening door oenen
voormanen heelmeester, het likteeken der pitgestiedene plaats volkomen gevormd was. Deze
vrouw echter was aan de gevolgen van een kankergezwel in den onderbuik gestorven. En behalve dose waarneming vindt men verscheidene
gevallen opgeteekend, welke gemakkelijke geneesbaarheid van wonden aan de baarmoeder toegebragt, staven kunnen (2).

(1) Propositions for le cancer, Paris, 1805.

⁽²⁾ Bulletin de la faculté de méd. No. 17. Ao. 1809.

Richie vand (1), drie walmenungen vati berftelde kankers opgevende, gettigt tevens; dat. men gezien heeft dat vier vijfde gedeelte der lidders, den kanker, het zaj op de plaats waar herigebrek te voren bestond of op leene thebr verwijderde taruggekregen hebben; doch dit neemt-meet weg, dat er geloofwaardige of wel onderhoudene genezingen in eene voldbeilde evenredigheid bestaan, welke de kunstbewerking alleszins wettigen. De operacie door Richerand aan den heer Michelleau in het werk gesteld, waar deze stoute heelmeester, niet alleen de y. rib, maar ook een gedeelte van het pleuta, allen door kanker aangedaan, wegnam, en genezen heeft, kan niet minder bewijzen, dat men nimmer, aan eene herstelling, of leniging van fmarten moet wanhopen, welke dikwerf onder gunstige vooruitzigten gelukken kan. (2)

Sabatier (3), heeft ook met zeer veel vrucht de operatie in het werk gesteld: eene vrouw, die eenen kanker in de borst omdroeg, werd

⁽¹⁾ Nosographie chirurgicale.

⁽a) Vergelijk zijne stoute doch schoone waarneming medegedeeld in het Journal de Méd. Chir. et Pharm, Tom. 11. Mai. 1818.

⁽³⁾ De la Médicine opératoire Tom. 2. p. 280, 281,

werd geopereerd, en is 32 jaren daarna zeer gezond gebleven. Eene tweede heeft zich twee malen aan de wegneming des kankers onder-worpen. En een krijgsman, die met een kanker-gebrek aan den tepel bezet was, heeft zieh driemalen aan de uitroeijing van het gebrek overgegeven, zijne gezondheid bleef daarna zeer genregeld.

. Italie.

والأراز والأرازة والمراسية

noulis r : """

Morgagni (1), verhaalt van Valsalva, dat deze een kankergebrek, aan eene reeds kwijnende vrouw, gelukkig heest asgezet, doch Morgagni getuigt tevens, dat hoe schijnbaar gezond zij het Hospitaal moge verlaten hebben zlj met een nieuw knoestgezwel, twee jaren daarna opgenomen werd; zij had de kloekmoedigheid, om zich ten tweedenmale aan de kunstbewerking te onderwerpen, doch na dien tijd heest men van haar niets meer kunnen vernemen.

Scarpa (2), is met zijne kunstbewerking zeer

^{&#}x27;(1) De Sed. et Caus. morborum, ep. 50. art. 16.

⁽s) Traité des maladies des yeux. Tom. 1.

zeer ongelukkig geweest, slevhts twee malen nam hij een kankerachtig oog weg, in beide de gevallen vernieuwde zich het gebrek en de lijders stierven aan de gevolgen.

Laten wij, de vreemde schrijvers geraadpleegd hebbende, nu eens in het bijzonder, op de uitkomsten letten, waarmede de kunstbewerking in one Vaderland bekroond is geworden.

S. 99.

Niet altijd hebben de Nederlandsche Heelkundigen, voor het in het werk stellen der kunstbewerking geadviseerd; zelfs integendeel ten sterkste aanbevolen om den scirrhus onaangeroerd te bewaren voor alle schadelijke magten, welke nadeelige gevolgen zouden knnnen veroorzaken.

Schouten (1), Ulhoorn (2), van

⁽¹⁾ Verhandeling over de tegennatuurlijke gezwellen, s. deel, bl. 664.

⁽²⁾ Aanteekeningen op de heelk. onderw. van Heiater, z deel bl. 387 en 876.

Gesicher (3), eh van der Haar (4), hobben allen, overeenkomstig den aard van den scirrhus, de nitreeloosheid en gevaarsijkheid van de kunstbeweiking in hunne schriften aangetoond, en een aantal anderen hebben dit door waarnemingen gestaasid.

In weerwil van her gettigenis dezer in de daad bekwame heelkundigen, heeft men zoo niet eene tijdelijke herstelling, ten minste eenige verligting van ondragelijke pijnen, en kwaadaardige toevallen willen bezorgen. De navolgende waarnemingen mogen tot voorbeelden dienen, dat men nimmer den waren kanker door de kunstbewerking heeft kunnen herstellen.

Boerhave (5) heeft bij eeue voorname vrouw gezien, dat een verborgen kanker uit de regter borst genomen werd; na verloop van een jaar, werd een daaraan gelijk gebrek uit de linker borst gepeld, doch in het vervolg stierf de lijderes aan kanker in de baarmoeder. Op eene andere plaats (6) werd een kankerborst afgezet; de genezing der wond ging vrij voorspoe-

⁽³⁾ Heelkundige Mengelstoffen. bl. 297.

⁽⁴⁾ Vergelijk Leurs, ter aangeb. pl. bl. 252 en 254.

⁽⁵⁾ Van Swieten, Comm. in Aphor. Boethave

⁽⁶⁾ ter aangeh. pl. \$. 505.

Speedig voort, en de soppervlakte begûn met een likteeken bedekt te worden, doch keet drarop, een granuwachtig vlebje in de wond aantre.
zig gebleven zijnde, veranderde deze gunstige
toestand, het gebrek groeide kwaadaardig uit,
en de lijderes kleef ellendig. In een derde gevalasscheen alles gelukkig te zullen nitvallen,
doch den veerslanden dag kwam er hondskramp,
tetanes, sie eindelijke de slood.

With oorn (1), verhade van eene vrouw, welke am kanker in de hors onderhenig zijnde, hoor hem en andere word afgeraden zich nan
de hunstbewerking overlegeven; doch zijder dozelve verrigten, met dat gevolg, dat het gebiek
op nieuw zich herhalende, haar den dood veroorzaakte.

Van Gesscher (a), maakt van tien gevellen melding, waarvan vijf kankergebreken aan de Hippen, drie aan de borsten en twee aan de ballen hadden plaats gegrepen; na de daaraan in het werk gestelde kunstbewerking zijn zij allen weder te voorschijn gekomen en met eenen ongelukkigen asleop geëindigd. Voorts gewigt hij,

⁽¹⁾ Annteek. op de Accik. onderw. van Helster, 2 deel , p. 850.

⁽²⁾ Heelk. Mengelstoffen bl. 34s.

dat van de een en twintig kreeftgezwellen, die in zijnen tijd weggenomen waren, niet een enkel heeft nagelaten zich te vernieuwen, of ziekten voorttebrengen, even zoo doodelijk als zij zelven.

Camper (1), zegt tweemslen verzworene kankers weggenomen te hebben, welke ook na de kunstbewerking gebeel genezen zijn. Leurs (2), eehter meende, te dezen opzigte, dat deze in de daad bekwame man, zich vergist had in den waren aard van het gebiek, en stelt het gelijk met de waarneming aan den heer de Man (3), hetgeen een etterzak der borsten geweest was.

Van der Haar deelde aan Leurs (4), den astoop van een zeker geval mede, herwelk op gezag van Camper werd asgezer, de gemaakte wond genas, doch kort dearop scheen het kankerkwaad zich naar den buik verplaatet ee hebben, hetgeen aan de lijders, den dood veroorzaakte.

De

⁽¹⁾ Over den waren aard der kankelwording. zie genees en huish. k. kabinet, 1 deel. bl. 198.

⁽²⁾ Prijsverhand. enz. bl 284.

⁽³⁾ Hollandsche Massich, v. Wetensch, te Heirlem, 15 deel, bl. 187.

⁽⁴⁾ Ter aangeh, pl. bli 28g.

De waarneming, ons door van Wy nagelaten (1), en tot de afzetting van eener vrouwen borst betrekking hebbende, werd gelukkig genezen. Doch ook Leurs (2), die ons dit te eenzijdig wil verklaard hebben, vermits dezen ervaren man tegen de kunstbewerking schijnt ingenomen te zijn, zegt: ", dat deze genezing ", geenzins den naam van kankergenezing ver", dient; maar veeleer ons toeschijnt, in vele ", opzigten overeen te komen met de verharde ", borstgezwellen."

Schouten, te Rosterdam, verrigtte de operatie aan den borstkanker van Mevrouw Camper, de genezing werd daargesteld, doch deze dame overleed omtrent anderhalf jaar na deze bewerking (3).

Thuessink (4), zag eene vrouw van dertig jaren, welke zich aan de afzetting van den borstkanker onderwierp; het gebrek keerde terug: doch door eene geheime pleister, eene goede verettering voortgebragt zijnde, ging deze vrouw wederomuit. Kort daarna werd de vrouw pijnlijk in

⁽¹⁾ Heelkundige Mengelstoffen, 1 deel, bl. 241.

⁽²⁾ Ter sangeh. pl. bl. 288-289.

⁽³⁾ Leurs, ter sangeh. plaatze, bl. 257

⁽⁴⁾ Leurs, ter sangeh. pl. bl. 257.

in de schouders, borst, en eindelijk in het been, er ontstond eene febris hectica, de wond werd droog, eindelijk zwart, en zij stierf ellendig, pijnlijk en uitgeteerd.

Onder meer andere waarnemers heeft insgelijks de heer Damen (1), ook de kankergenezing door middel van de kunstbewerking beproefd. Bij den heer Dr. Rijk nam hij den kankerlip weg, de wond genas binnen weinige dagen, doch binnen een jaar, ontstond er eene harde zwelling in de onderkaaksklier, hetgeen steeds grooter werd, openbrak, sungeus uitgroeide en den lijder twee jaren daarna in het graf sleepte.

In een ander geval sneed Damen eenen kanker uit de tong; doch zeven maanden daarna, ontstond de kanker in de oorklier, welke in geopenden kanker overgegaan zijnde, de lijderesse binnen twee maanden tijds deed overlijden.

In de regter borst bij eene vrouw nam bij eenen grooten feirrhus weg; drie maanden daat na genas de wond; zij kreeg echter weder een ander kankergebrek, en is daaraan overleden.

Wij hebben in onze praktijk ingelijks in de

⁽¹⁾ Heelk. waarn. over de Tumores Cystici, vootberigt. pag. 26.

gelegenheid geweest; om de afzetting of ülipelling van deze ziekte te zien, of zelven te beproeven. Wij zullen deze gevallen achtervolgende verhalen: dezelve bij de overige medegedeelde
waarnemingen ter beoordeeling van den uitslag
der kunstbewerking optellen, en besluiten, dat
sommige dezer gebreken vroeg genoeg weggehomen wordende, hoop op volmaakte herstelling geven kunnen.

i. Eene 48 jarige vrouw, welke zes kinderen ter wereld gebragt had; had gedurende eenen gerühnen tijd eenen scirrhus in de regter borst waargenomen. Na zeer lang door eenen ervaten heelmeester behandeld geweest te zijn; verzocht zij onze consultatieve hulp. Na eene haauwkeurige beschouwing der toevallen, bleek het, dat het gezwel in den 2. graad der ziekte verwandeld was; en de geheele borst zoodanig had ingenomen, dat er a priori geene gunstige' vooruitzigten te hopen waren. Zij, door de bijn gedrongen, verzocht geopereerd te worden: Doch vooreerst haar haren toestand afgeschilderd hebbende, ondernam ik niet dan met zes keren weerzin en onder eene twijfelachtige voorzegging de kunstbewerking. Uithoofde van de uitgebreidheid der zwelling, was het noodzakelijk de geheele borst aftezetten, en daarna nog Ĺs ł Wree weg te nemen. Na deze indedaad groote verwonding, bedaarden, staande eene voordeelige verettering, al de toevalen, de goede vrouw verheugde zich over haren gebrekkigen toestand en den tot dus verre gunstigen uitslag. Na verloop van bijna een half jaar de wond omtrent genezen zijnde, ontstond er boven eene kleine nog lekkende plaats een blaauwachtig gezwellerje, hetgeen binnen korte dagen openbrak en een geel stinkend vocht uitwierp; het vrij vaste likteeken ontvelde en, met de heropening der wond, stelde den kwaadaardigst geopenden kanker daar het welk die de ongelukkige lijderes binnen vier weken tijds in het graf sleepte.

2. In het jaar 1811, twee jaren na den dood der voorgemelde vrouw, verzocht Mejnsvouw P... mijnen bijstand. Zij eene weldoorvoede, gezonde vrouw zijnde, welke twee kinderen had ter wereld gebragt, ontdekte een steenhard gezwelletje in de linkerborst; dit was na hare laatste verlossing opgemerkt, en zonder voor haa bekende oorzaken ontstaan; in allen deele erkende ik het voor eenen beginnenden scirrhus, en raadde haar derhalve, uit mistrouwen op alle zachtere hulpmiddelen, de kunstbewerking aan; di werd nog sterker aangedrongen door de nabij zijn.

zijnde ophouding van hare zuiveringen, welke dan in die gevallen zoo eene belangrijke rol kunnen spelen. Gereedelijk onderwierp zij z hr aan de operatie. Ik pelde het gezwel met eenen aanzienlijken omwang celleweessel uit de borst iltet de oppervlakte der wond langs den weg van verettering genezen, en drie weken daarnz was zij volkomen hersteld. Na dien tijd heb ik haar nimmer over eenige ongesteldheid hooren klagen; de ophouding der menses is geregeld asgeloopen, en tot op die oogenblik, nu 11 janen geleden, is zij volmaakt gezond.

3. Een tweede knoestgezwel door ons in her zelfde jaar bij een meisje van 23 jaren weggenomen, had insgelijks zeer gunstige gevolgen. Zij, van een zeer melancholisch phlegmatisch temperament, eene zittende levenswijze voerende, en ongehuwd, scheen eenigen aanleg tot kankerziekten te verraden.

Ook in haare linker borst had zij eenen welbewezen scirrhus, ter grootte van een klein hoenderei. Uit eene zekere vrees voor de kunstbewerking, welke ik haar van het begin reeds had
voorgesteld, wilde zij liever alle zachtere uit en
inwendige oplossende middelen aangewend hebben. Na vergeess eene geheele reeks van daarin dienstige middelen beproess te hebben, vere

L 3 voog.

Digitized by Google

Roegde zij zieh buiten ons weten bij de Nonnen van Recs, toen in hare nabijheid zijnde, Deze zagen het gebrek niet alleen voor scirrhus aan, maar betuigden der beangstigde, patiente, dat het reeds kanker was; doch daar dit kankergebrek nog zoo versch was, meenden sij het met eene proefneming te herstellen. Zij plaats. ten dit bezorgde meisje onder zeer vele geheimzinnige bewoordingen, onder de geheime kuur, verbiedende haar om in 24 uren ete :mogen: flapen, en belovende dat zij het middel, na 24. uren op het gezwel gelegen, te hebben, in den tuin moest begraven. Op de aanprijzing det gees. telijke dochters, vertrouwde het geloovige meisje te veel op het geheim. Doch hare boop werd ten eenemale te leur gesteld, nHet gebrek bleef onveranderd, alleen had zij in die bewuste 24 uren eene brandende pijn en tene ondragelijken stank moeten verduren. Daarna verzocht zij nogmaals; ziende dat zij niets gevorderd was, onzen bijstand. Wij stelden haar ten sterkste de kunstbewerking voor; zij onderwierp zich met moed aan dezelve, en genas binnen 4 weken tijds volkomen, twee jaren daarna huwde zij en is nu reeds de gelukkige moeder van een drieral kinderen, welke zij zelve, allen zonder eenigen hinder gezoogd heeft.

• ;

4. In

4. In een nabij gelegen dorp werd ik door eene vrouw geraadpleegd, welke een keirrhus in de regter borst omdroeg. Deze vrouw van een zeer plegmasisch temperament en van een seer tot zenuwachtige gebreken geneigd gestel, toonde, of liever was nog meer vathear! voor ernen kankerachtigen aanleg dan de vozige; voor nadeelige gevolgen vreezende, stelden wij de opegetie in het werk; na deze was de lijderes tot den 13den dag volkomen wel; doch op dien dag werd zij aangetast door beginselen van mondklem, die steeds toenam, zoo dat zij ein. delijk onder de verschijnselen van Tetanos, Opos totanos enz. overleed, den 20sten dag na de gedane kunstbewerking, de wond stond alleszins. gunstig. De uitkomsten zijn zeer verschillend!

5. De heer J. U., alle kenmerken van eenen scirrheusen ontaarden bal hebbende, wilde zich, op raad van zijnen heelmeester, die ons ter raadpleging verzocht had, dit deel laten wegnemen. Het gebrek eene aanzieniijke grootte bereikt hebbende, werd in Mei des jaars 1814, door ons geextirpeerd.

Behalve eenige aderspattige zwellingen der. vena spermatica vertoonden er zich voor het overige, geene nadeelige verschijnselen. De zaadstreng werd behoorlijk op de gewone wijze onter-

derbonden, doch door de sterke te zamentrekkingen van deze, slipte de binding af en de streng trok binnen de buikholte, zonder aanmerkelijkelijke bloeding te weeg te brengen; de wond werd naar behooren verbonden, de lijder genas geheel en heest nimmer eenige herhaling van het gebrek kunnen bespeuren. Twee jaren daarna is deze lijder aan eene sebris catarrhalis overleden.

- 6. Een ander geval had betrekking tot eene gehuwde boere-vrouw zonder kinderen; deze borst reeds kenteekenen van den tweeden graad des kankers dragende, werd door haren heelmeester op gezag van Richter (1), afgezet. Wij vernamen naderhand, dat drie weken na deze onderneming alle hoop op herstel verdween; want de oppervlakte van de bijna genezene wond, vergrootte aanmerkelijk, groeide met sponsachtige ligt bloedende randen uit, verkreeg alle teekenen van den kwaadaardigst geopenden kanker, en binnen den tijd van twee maandenstiers deze ongelukkige lijderes.
- 7. Gelukkiger was eene tweede onderneming van dienzelfden heelkundigen. Eene ongehuwde 49 jarige vrouw van een zeer droefgeestig temperament en een stilzittend leven leidende, had

⁽¹⁾ Anfangsgründe enz. §. 444.

had het ongeluk hare linker borst te stooten; deze gelegenheid gevende oorzaak, den onmiskenbaren kankerachtigen aanleg opwekkende, veroorzaakte haar eenen spoedig tochemenden en uitgebreiden scirrhus in dat deel.

Zij voor alle gevolgen van kanker vreezende, verzocht deze borst weggenomen te hebben. Nog geene teekenen van verborgen kanker dragende nam haar heelmeester de borst door middel der afzetting weg, en herstelde de gemaakte wond door een ivrij gezond en sterk likteeken.

Twee jaren lang bleef deze vrouw geheel genezen, alleen ondervond zij congestien van bloed naar de borst en bovenste deelen, hetgeen haar aan hevige benaauwdheden blootstelde, deze echter werden door herhaalde aderlatingen te keer gegaan. Na die twee jaren tijds begon het likteeken scirrheus te worden, en den nog gezonden omtrek intenemen; niet lang bleef haar aanleg tot kanker verborgen, de omliggende deelen deelden in deze ontaarding, het likteeken brak open en ontvelde de geheele oppervlakte; steeds toenemende, werd het gebrek echter een en een half jaar door zacht strelende middelen onderhouden, doch op eens werd zij de allerhevigste stekende, brandende pijnen gewaar, de stroogele L 5 kankankerkleur werd kennelijker, en drie maanden na deze laatste verandering stierf deze lijderes onder de verschrikkelijkste toevallen.

8. En eindelijk moeten wij gewag maken van een geval, hetgeen niet lang geleden door ons behandeld werd, doch waar wij nimmer genezing, maar wel verligting van toevallen en vooral bedaring van hevige bloedingen beoogden. Eene vrouw, leed sedert eenigen tijd aan genen kwaadaardigen geopenden borstkanker, en moest niet alleen hevige smarten, maar ook aanzien. lijke bloedverliezen verduren, welke laatke door de bloemkoolaardige uitspattingen, welke als een fungus waren opgerezen, moeijelijk te beteugelen waren, wijl men geene behoorlijke drukking kon of mogt aanwenden, het gebruik van bloedstempende middelen hare pijnen deed vermeerderen, en er een ondragelijke reuk plaats vond. Om dit alles door een zeker werkend middel palen te zetten, stelden wij haar, de kunstbewerking voor. Na hierop eene gereede toestemming der lijderes verkregen te bebben, namen wij de geheele fungeuse oppervlakte door het amputatie mes weg, er ontstond eeno belangrijke bloeding, zoo dat wij genoodzaakt waren eenen aanzienlijken slagadertak te onderbinden. Het gevolg van deze operatie was in zaa

C 171: 3.

zeo verre gunstig, dat de pijnen veel verminderd, de stank geweken en de bloeding opgeheven waren; het scheen zels dat de woede van het gebrek gematigd was, schoon de lijderes, zes weken na de kunstbewerking, door zwakheid bezweek.

§ 100.

. Wij hebben derhalve nic de aangevoerde waarnemingen gezien, dat de opgegevene gevallen, vooral in Engeland, zeer verschillend in uitkomst geweest zijn. De waarnemingen van Hill en Bell staan in geene vergelijking met die welke ons door den mauwkeurigen Monro, zijn nagelaten, noch met die der heelkundigen. de men dan hieromtrent, niet eenige vergissing mogen vermoeden, daar de opgave der overige waarnemers, 200 in Duitschland, Frankrijk als in ons Vaderland bewijst, dat het minste geral der lijders, zelfs zonder herhaling der ziekte gered zijn geworden? Er wordt - gelijk wij hebben kunnen zien - zoo ligtelijk gedwaald, in de naauwkeurige beschouwing van de ware en onware kankers en knoestgezwellen, en zoude men, daar de fungus haematodes, door velen ten onregte tot de kankerziekte gerekend wordt, dit ge-

gebrek nier als den oorsprong van die dwaling mogen aanmerken? : Immers een gebrek in 'kwaadaardigheid nabij den kanker komende, wordt zoo gemakkelijk door oppervlakkige waarnemers voor kanker aangezien, inzonderheid als zij slechts op de bepaalde teekenen van het gebrek zelve, en niet op de algemeene ongesteldheid des ligchaams gelet hebben. Van daar dat de wegneming en genezing van het bloed iponsgezwel, zoo dedelijk verklaard wordt, kanker geweest zijn. En wie - dit vragen wijr - ontdekte bij deze laatste ziekte die eigenaardige kankerkleur? Zelfs wanneer het plaatfelijk gebrek ten tweedemale te voorschijn kwam werd dit eigendommelijk kenteeken gemist. beginnenden beoefenaar, nimderhalve den mer genoeg aangeprezen worden, om bij de beschouwing van eenen vermeenden kanker, tevens eenen vergelijkenden blik te vestigen op de verschijnselen van den fungus haematodes, ten einde alle dwalingen voortekomen en te vermijden.

§. 101.

Hoezeer het getal der lijders, ons door Hill nagelaten, aanmerkelijk vergroot is, en de genenezingen des kankers door Bell berekend werd te staan als rijf tot een, zoo kunnen wij echter wegens het vermelde in §. 100., niets ten voordeele van de operatie besluiten; wij zullen derhalve, om alle dwalingen te vermijden, ons bij de overige schrijvers vervoegen, en uit hunne opgaven trachten te bewijzen; dat er lijders door de kunstbewerking gered zijn; voorts berekenen hoe vele overleden zijn, of den kanker, en hoe lang daarna, teruggektegen hebben, en eindelijk onderzoeken of de aanwending der operatie veel aan de kwaadaardige herhaling der ziekte toegebragt heeft.

De hoeveelheid dan der bedoelde lijders, wordt begroot op twee-honderd dertien, en van deze zijn er veertig, door de kunstbewerking, waarvan vijftien meer dan eenmaal de afzetting ondergaan hebben, gered geworden. Sommige aan wie men de operatie in den eersten graad der ziekte heest kunnen in het werk stellen, hebben de beste uitkomsten opgeleverd; men kan dus zien, dat in Engeland Carmichael, in Duitschland Schmucker, Ohle, Klein en Langenbeck, in Franktijk, Vacher, Sabatier en Richerand, tevens met de tweede, derde en vijsde, door ons aangevoerde waarnemingen, door de beste

gevolgen bekroond zijn geworden. — Er zijn dus zes-en-twintig lijders die, in den eersten graad, zich aan de uitpelling of afzetting onder-worpen hebben, hersteld; en zoude deze uit-komst, niet als een bewijs voor onze eenmaal aangenomene stelling kunnen aangevoerd worden; dat scirrhus, nog plaatselijk zijnde, kan en moet weggenomen worden? (vergelijk onze 90, 91 en 92 \$\$.)

Honderd zeven-en-tachtig lijders welke den kanker terug gekregen hebben, hebben zich of ten tweede- en derdemale aan de afzetting blootgesteld, of zijn aan de gevolgen der meer of min snelle terugkomst en heviger of gematigder toevallen, in weerwil van de beste oogmerken overleden.

In het gemiddelde kan men daaruit berekenen; dat ingevalle men tijdig genoeg de operatie
verrigten kan, men uitzigt heeft om van de
acht lijders eenen te herstellen; en kan ook dit
niet ten voordeele van de wegneming pleiten;
niet dat wij de operatie in alle gevallen wissen
aanraden, zulks zoude te vermetel gehandeld
zijn; doch wij vermeenen; 1°. dat na eene
naauwkeurige en op ziektekundige beginselen
stellenende, verstandige en oordeelkundige beschouwing van den aard der ziekte, van der-

zelver tijdperk en toevallen, de radicale geu neeswijze beproefd kan worden, en de lijder voor herstelling vatbaar kan zijn, mits dat de scirrbus, die in kanker kan en in vervolg van tijd over zal gaan, vroegtijdig weggenomen worde: 2°. dat als de ziekte in den tweeden graad gekomen is, en deze door het mes behandeld wordt, de voorzegging twijfelachtig zijnde, men alleen hoop heeft, om het leven van den lijder eenigen tijd te verlengen; en 3°. dat schoon de meeste gevallen, uit hoofde van den te ver gevorderden grand des gebreks, het ongelukkigste asliepen, en de kanker zich ter plante van de wond, of elders vernieuwde. zulks nog geene voldoende redenen bevat, om de kunstbewerking te eenzijdig astekeuren; en dat hoezeer de kanker bij het eene voorwerp spoediger dan bij het andere, op deze of gene platts terug komt, men niet altijd even nadeelige gevolgen æ wachten heeft.

S. 102,

Moeijelijker is het eenen gemiddelden tijd van de herhaling der ziekte te bepalen; zulks fchijnt aftehangen van de algemeene en bijzondere omstandigheden, die den lijder vergezellen,

ed.

en zijn gelegen, in het beroep, de levenswijze, den ouderdom, de ophouding van geregelde ont-lastingen, of in het tijdperk van de ziekte.

Is nu de afzetting van den eersten graad in het werk gesteld; dan kan men hoop voeden, dat de lijders langer genezen zullen blijven, want wanneer er geene inwendige gelegenheid gevende oorzaken plaats grijpen, of geene andersoortige uitwendige beleedigingen werkzaam zijn, dan kan de kankerachtige aanleg twee, drie en meer jaren slapende blijven, of misschient door bijzonderheden, welke wij niet kennen, vernietigd worden.

Is de beginnende tweede graad aanwezig, dan is de voorzegging minder gemakkelijk, de-wijl de diathesis en cachexia cancrosa kennelijker geworden zijn. Door de operatie worde de ziekte dan of kwaadaardiger, of kan zich langer verborgen houden, blijkens de waarnemingen door O'Halloran, Theden, Kruger, Desault, Valsalva, Schouten, en Damen, waarbij wij ook niet minder onze zevende waarneming kunnen voegen.

In andere gevallen kwam de ziekte dadelijk, en in vele na eenige maanden terug. Na vergelijking dus van de opgaven der buitenlandsche schrijvers, met onze ervaring, kan men den

ge-

gemiddelden tijd van de herhaling des tweeden graad van den kanker, zoodanig berekenen, dat zeer vele en wel de meeste lijders, binnen het jaar, den kanker teruggektegen hebben.

5. 103.

En is de derde grand eenmaal ingetreden of tabiji, de kankerachtige ontaarding ontwijfelbaat daargesteld, de kankerkleur gevestigd, en het geheele ligchaam in eenen min of meer kwijnenden toestand gebragt, dan heeft men immer de operatie meer tot de verzwaring der toevallen, dan tot de vermindering der ziekte zien medewerken. Vergelijk hiermede het te boek gestelde van Port, Acrel, Vogel, Le Dran, Petit, Peytilhe, Scarpa, onder de uitlandsche schrijvers; en die van Boerhave, van Gesscher, van der Haar, Thuesfink, en onze eerste en zesde gevallen, welke daarvan onder de inlandsche waarnemers, de duidelijkste blijken gegeven en aan den dag gelegd hebben,

S. 104.

Gaan wij nu den inhoud dezer afdeeling nog
M eens

puts on, den worden wij, na eens bekelouwing van de uitkomsten der operation, to meer in ont denkbeeld verberke; det de ziekee in den eersten grand, (feirrhus), eense plaatschijke uitwerking van eene algemeene oorzaak is, welke vroeg genoeg gekend zijnde, mogelijk voor herstel kan vatbaar gemaakt worden.

Dat de potmak der gedaante-verandering des pitwendigen gebreks voortgande, den tweeden graad (canser occultus) voortbrengt, die sene algemeene ongesteldheid veroorzaakt, en vestigt, welke niet geneesbaar zijnde, door den voortgang der ontaarding en verwoesting van poo vele edele deelen, den derden graad (canser operius) daarstelt, welke op de vreesfelijste wijze een einde aan het leven des ongelakkigen lijders zal maken.

S. 105.

Dit voert ons nu tot de derde usideeling, waarin wij, stemmende op het angenomen grondbeginsel, onderzoeken zuilen, welke middelen door alle tijden heen ter vermindering der toevallen dienstig, en welke immer schadelijk geweest zijn.

14%

DER-

DERDE AFDEELING.

Indien zij voor eene algemeene ongesteldheid moet gehouden worden, kunnen uitwendige geneesmiddelen, het zij de afzetting, het zij het middel der zoogengemde Nonnen van Rees, het zij het gebruik van bijtmiddelen, en bijzonder van het Arsenicum, ists of tot genezing der ziekte, of tot vermindering der toevallen toebrengen, of meet men deze allen als nadeelig beschouwen?

S. 106.

Grelijk men in de beoordeeling over de oorzaken des kankers altijd verschillend gedacht, ieder geneeskundige dit naar zijne denkwijze verklaard, en door genoegzame bewijzen gestaastd heest; even soo hebben wij op gezag van verdienstelijke mannen, onze gedachten omtrent de naaste oorzeken aangetoond: en hieruit is ge.

M 3 ble

bleken; dat de oorzaken van den scirrhus, die in kanker kan overgaan, algemeen zijn; dat is: dat door de bijzondere abnormiteit der zenuwen, het eene of andere gedeelte van het dierlijk organismus in deszelfs oorspronkelijk bestaan, ziekte- en scheikundig kan veranderen en ontaarden, en dien ten gevolge, een plaatselijk gebrek kan voortbrengen, hetgeen zich bij voorkeur in een klierachtig of eigensoortig weeffel vestigt. gebrek zich nog niet verder uitgebreid, en geene verwoestingen in de omliggende deelen aangerigt hebbende, zoo moet men vraagsgewijze voorstellen, wat men in de drie bijzondere tijdperken van den kanker, van de uitpelling of afzetting; wat men van het middel der Nonnen van Rees, en wat men van de werking der bijtmiddelen, en bijzonder van het Arsenicum te wachten hebbe?

§. 107.

I. De uitpelling of afzetting.

Vermits de ondervinding, op waarneming gegrond (1), ons overtuigend leert, dat de kanker

⁽¹⁾ Zie de tweede asdeeling, laatste gedeeke.

ker als zoodanig, dat is als ware verborgen of geopenden kanker, voor geene genezing vatbaar is, zoo heeft men toch niet te min een geneesplan gevormd, hetwelk men in een radicaal en palliatief heeft willen verdeelen, en tot het eerste de dadelijke aanwending van het heelkundige mes betrokken.

Scirrhus, die in kanker zal overgaan, kan mogelijk radicaal door het mes hersteld worden; mits dat men op al die bijzonderheden acht geve, welke dezen waarschijnlijk gelukkigen uitslag begunstigen kunnen.

En hiertoe behooren:

Vooreerst, dat het gebrek versch, klein en onpijnlijk zij, en niet dan plaatselijk kan be-schouwd worden; voorts geene verbindingen met de omringende deelen heest aangegaan, en vrij onder de gezonde huid bewogen en verschoven kan worden.

Ten tweede, dat de lijder een voor het overige gezond gestel rondvoere, geene beletselen in zijne namur, levens- en dierlijke verrigtingen ontdekke, geene kenmerken van eenige cachexie drage, en vooral geene pijnlijkheid bespeure, hetgeen reeds den beginnenden overgang in den tweeden graad der ziekte zoude kunnen verraden.

M₃ den,

den, tevens cen jeugdig levendig gestel hebbe, het, welk in het voorkomen door geene sporen van stroogele miskleurigheid verdacht gemaakt wordt. En eindelijk!

Ten derde, dat er geene knoesmardige gebreken aan andere ver van de oorspronkelijke plaats
gelegene deelen waargenomen worden, welke
den uitslag niet alleen twijfelachtig maar zelss
nadeelig zoude kunnen maken, dewijl de prikkel der kunstbewerking als eene gelegenheid gevende oorzeak, den nog sluimerenden toestand
zoude kunnen opwekken, en aanleiding geven,
tot de snellere ontwikkeling eener ziekte, die wij
in al derzelver verschijnselen zoo kwaadaardig
als levenvernietigend gezien hebben.

Deze omstandigheden voor de operatie pletende kunnen staande en na de kunstbewerking door den heelmeester zoodanig gewijzigd worden, dat de mogelijkheid voor eene geheele herstelling nog waarschijnlijker en zekerder kan bevestigd worden, wanneer hij slechts lette:

1. Op al wat in den omtrek van den scirrhus verdacht is, geheel wegtenemen, het uitgepelde gezwel naauwkeurig na de operatie te onderzoeken, de wondvlakte, in weerwil van eenige aanmerkelijke bloeding, met den vinger oplettend

te

ne bemeten, en het kleinste knobbestje, waarnen hij twijfelen mogt dadelijk nitteroeijen. (1)

II. Op de emgewende huid, welke hij nict ne weel moet sparen, omdet de te groote hoeweelheid huid, hem in die onderzoeking hinderlijk is. Diesrenboven dit orgaan zoo wele zepuwtekken met derzelver uiteinden in zich opnemende, en niet minder, heewel onkenbaar, reeds in de ziekte konnende deelen, zonde, want neer hetzelve gespeard werd, niet dan hadeel kunnen te weeg brengen (2), de herhaling des gebreks veroorzaken, en mogelijk, de geheele genesing van de gemaakte wond heletten (3), en

III. Lette hij op de vlakte der word, welke niet door de eerste aanwijzing ter genezing moet behandeld worden, mear aanhoudend moet veremaren; dewijl hierdoor kleine, bijna onmerkbate, ziekelijke gedeelten van het cetteweessel kunnen versmeken en afgestooten worden. (4)

Wij stemmen dus te dezen oprigte volkomen met

⁽i) Vergelijk Spange poerg in het michiv. Van Morn, t. a. p. pag. 55.

⁽²⁾ Spangenberg, ter aangeh, plaatse. bl. 55.

⁽³⁾ Bayer, Birtian. des Sciences midicates, Tom. ga. pag. 296.

⁽⁴⁾ Spangenberg, ter sangeh. pl. bl. 56.

met den beroemden Richter (1), overeen, die zegt. " wanneer de gesteldheid van den ,, scirrhus zoodanig is, dat deze gemakkelijk , door de kunstbewerking kan weggenomen ", worden, dan moet men geen oogenblik tijds , verliezen met pogingen ter oplossing in het , werk te stellen, maar hem dadelijk uitroeijen, De operatie neemt de ziekte zeker en schie-" lijk weg; proeven ter oplosfing gelukken zeld-, zaam, de optossende middelen werken lang-, zaam, verzwakken dikwijks de gezondheid van " het geheele ligchaam en doen niet zelden, wan-,, neer zij prikkelend zijn, en op eene onbe-" hoorlijke wijze gebruikt worden, in plaats , van den scirrhus optelossen, denzelven in kan-, ker overgaan. Men verliest hier altoes tiid mede, het tijdperk, waarin de scirrhus konde , weggenomen worden, verloopt, en de lijder , ziet zich in het einde in zijne verwachting n te leur gesteld en buiten alle hulp. Indedaad , een gewigtige regel welks verzuim aan velen " het leven gekost heeft."

Men heeft derhalve in den eersten graad zeer veet

⁽¹⁾ Ansangsgrunde der W. A. 1. Band. S. 433. Vergelijk hiermede Tittmann, leerboek der heelkunde, 2. deel. pag. 306.

veel goeds van de uitpelling of afzetting te hopen en blijke onze tweede, derde en vijfde waarnemingen, is ook dit middel van een gewenscht gevolg geweest.

Onder deze opgegevene voorwaarden, onder dewelke de operatie moet en kan ondernomen worden, kan men dit bepalen: Dat de kunst-bewerking in den scirrhus-ondernomen wordende, en de bijgaande omstandigheden ten voordeele van dezelve pleitende, in dien zin, met bet volste regt met den naam van radicaal hulpmiddel kan bestempeld worden.

\$. 108.

Heeft men, wanneer de lijders zich aan geene kunstbewerking in het eerste tijdperk der ziekte wilden onderwerpen, gezien, dat na eene vergeefsche oplossende en verdeelende behandeling, de overgang in den tweeden graad plaats grijpt, en de lijder door de toenemende pijnlijkheid, verandering in en om het gezwel, enz. overtuigd wordt van de noodzakelijkheid der wegneming, of dat zulks hem door zijnen heelmeester op nieuw wordt aangedrongen, zoo kan de afzetting, schoon met eene meer twijselachtige voorzegging nog bewerkstelligd worden. Rich-

ter (1) wiens gemigenis, op ervaring gegrand, in deze gevallen van zoo een gewigt is, zegt, wanneer de scirrbus reeds teekenen van verborgen kanker draagt: " dat men somtijds de ope-,, ratie met een gelakkig gevolg bekroond ziet, en dan nog is dezelve meermalen bij den ver-", borgen kanker gunstiger, dan bij eenen ge-", openden, afgeloopen. Alleen moet men nog .. weten," zegt hij iets verder: ,, dat de geluk-,, kige uitstag der operatie, onder de gunstigste " verschijnselen niet altoos zeker is, en ook , daarentegen, dat dezelve voordeelig kan af-. loopen. Uit dien hoofde moet de heelmees-, ter dezelve altijd onder eene twijfelachtige ., voorzegging ondernemen, en moet, zelfs on-" gunstige tookenen aanwezig zijnde, wanneer " zij eenigermate kan plaats hebben, nimmer " uitgesteld worden".

En weet men uit den aard der verschijnselon reeds zeker, dat het gebrek onvermijdelijk zak terugkeeren, en nimmer dan met den dood des lijders zal en kan eindigen, dan kan men, zoo wegens de hevigheid der plinen als der snelle toenoming van al de ziekteverschijnselen, de kanstbewerking als het eenige middel beschou-

(1) Ter sangeh. pt. S. 470.

wen;

wen; niet om het gebrek tot genezing te brengen, maar als alleen in staat zijnde, om de toe. vallen te bedaren en het leven van den lijder kalmer en dragelijker te maken. (1), En hoezeer is deze aanmerking op ervaring gegrond; 'ook wij zagen van de kunstbewerking als palliatief middel zoo veel dienst, dat de vrouw, die het onderwerp van onze eerste waarneming uitmaakte, een half jaar, en eene andere in onze zevende waarneming vermeld (2), ruim twee jaren daarna nog eenige geruste, kalme en bedaarde oogenblikken hebben kunnen genieten. Indien de lijder geheel hersteld wordt, dan heest hij alle zelfsvoldoening van zich aan eene kunstbewerking onderworpen te hebben, welke in dit tijdperk nog verre boven alle zachtere hulp. middelen te kiczen en aanteprijzen is, of zoo hij slechts eenige maanden van zijne smarten bevrijd wordt, dan zijn die tijdvakken, welke zonder toevallen verloopen, geene geringe belooningen zoo voor den lijder als voor den menschlievenden en deelnemenden heelmeester.

S. 109.

⁽¹⁾ Bayle, Diction. des Sciences Médicales, Tom.

⁽²⁾ Zie S. 99.

§. 109.

Ook dan nog wanneer de ziekte den derden graad bereikt heeft, kunnen er omstandigheden zijn, welke de kunstbewerking alleszins wetti-Deze toestand levert wel is waar mindere hoop ter genezing op, doch de bij gebragte voorbeelden, ons door Adami, Langenbeck, Le Cat, Foubert, Vacher, La Combe en Sabatier medegedeeld, als ook onze aangevoerde achtste waarneming, kunnen genoegzaam bewijzen, dat de operatie zoo niet genezing ten minste bedaring der toevallen veroorzaakt heest. Zoo de toevallen, en vooral de pijnen in dezen staat der ziekte allerhevigst zijn, het verlies van krachten door den invloed van stoffen, en van den dood dreigende bloedingen aanmerkelijk toenemen, en de minste rust voor den lijder gestoord is, dan kan, daar alle zachtere middelen in dezen graad der ziekte hoogst onzeker werken, of in plaats van het gebrek te verbeteren, hetzelve in kwaadaardigheid doen toenemen, de operatie bij den geopenden kan. ker, het nog eenig middel ter mogelijke redding uitmaken (1).

En

⁽¹⁾ Sie bold, Handbuch zur Erkent, und Hoil, der Frauenz, Krankh. 1 B. p. 386.

Est zoude men dan, wanneer er geene tegenstemwijzingen gevonden worden, welke in uittering, algemeene cachexie, doodelijke zwakte, enz. bestaan, den raad van Monro (1), niet opvolgen; om de kunstbewerking dan nog te verrigten, wanneer men slechts hiermede een doel kan bereiken, namelijk: om de dagen van den lijder zoo veel doenlijk te verlengen, en hem nog eenige kalme uren te verschaffen.

S. 110.

En gebeurde het, dat de kanker, meer of minder lang na de kunstbewerking terug kwam, met dezelfde woede weder begon uittespatten, en gelijke toevallen, als de te voren asgezette plaats voortbragt, ook dan nog kunnen er aanwijzingen voor eene herhaling der operatie aangetrossen worden. Immers hiervan dragen de waarnemingen van Sabatier, La Combe en anderen, de duidelijkste bewijzen; meer dan eenmaal onderwierpen zij de lijders aan deze bewerking, en beiden zagen, dat door deze proesemening, na eene twee en viermalige herhaling, het gebrek genezen werd. Het voornaamste,

(1) Medical Essays, enz. ter aangeh. pl. bi. 524.

wantop men dan bij die herlming van het gebrek te letten hebbe, moet zijn: dat de kanker zich op dezelfde plaats vertoout, daar hij te voren, hellond; dat de lijders, niet meer verzwaks zijn, dat er geede kanker-gebreken van met dere deelen hebben plaats gegrepen, en voortal dat de lijder niet waterzuchtig geworden is.

Dorhalven stemmen wij mer von siebold (1) en Delpsech (2), volkgamen voe:
,, dat het mes het eenige middel is, waardoor
,, men zelfs met de minste prikkeling der ziek,, te kan palen zetten, en het eenige uitzigt
,, is, waartoe men zijne toevlugt, bij voorkeur,
,, kan nemen".

En moge eindelijk ten stotte, het gezag van den geleerden en erwaren Richter (3), nog reenige waarde aan de bespiegeling der kunstbewerking bijzetten! "dan zoude deze zonder ", twijfel meerwalen gelukken, warmeer dezel", ve, niet als het laadte, maar integendeel al", het eenste middel beschouwd en aangenomen ", werd."

II. Wil

1131

⁽¹⁾ Ter aangeh. pl.

⁽²⁾ Diction. des Sciences Méd. Tom 3. pag. 68s.

⁽³⁾ Aufangs gründe, enz. §. 469.

H. Welke voordeelen kan het middel der Nomen van Rees uitwerken, en welke waarde mogen wij aan hetzelve hechten?

S. 111.

In het eerste tijdperk der ziekte, wanneer de lijder nog geene hulp bij den genees- of heelmeester zoeken wil, en echter over den toestand van zijn gebrek in twijfel is, madpleegt hij fomtijds met eenen aanverwant, vriend, of kennis, die hem zeer ligt zal voorstellen, of her geen kanker zijn zoude, - vooral wanneer het gebrek in een organ heeft plaats gegrepen, het welk meer dan andere deelen, daaraan onderworpen schijnt, - ten minsten zeldzaam het togendeel wil onderdrukken. Al wie nu het vermogen bezit, om het vertrouwen der lijders geheel en onbepsald voor zich to winnen icheeft in de behandeling van ziekten en gebreken een gewigtig voordeel; maar dit voordeel wordt nog grooter, indien de lijder behalve dit, ook nog een bijzonder bijgeloovig en das krachtig deakbeeld bacht am her middel, het welk ter zijner redding of herstelling zal worden aangewend: en waardoor, behalve aan het plaatselijk gebrek, tevens vens aan het geheele gestel een zoodanige en soms zelfs goede indruk wordt medegedeeld, dat daar door eene gelatenheid, eene rustigheid ontstaat, welke tot verbetering der ziekte, of ten minstreter aswering van zorgelijke toevallen, vetoedraagt.

Dit schijnt veelal het geval te zijn, met alle zoogenaamde geheime geneesmiddelen, en inzon. derheid met het middel der Nonnen van Recs, hetwelk men zoo dikwerf door vele ongegronde, onwaarschijnlijke en bijgeloovige verhelen versterkt hebbende, als een onseilbaar geneesmiddel wil aanprijzen en in het werk stellen.

Reeds in de vroege oudheid heeft men dit geneesmiddel gekend, aangewend, er gelukkige genezingen van verhaald, die door overleveringen tot ons gekomen zijn en hetzelve als zoodarig, in onze verlichte dagen nog als werkzaam opgegeven.

Maar waarult toch, vragen wij, bestaat dit geheim?

Wat wordt et door uitgewerkt? en Welke zijn er de gevolgen van?

Deze drie, indedaad even gewigtige vragen, zullen wij behoorlijk en onpartijdig trachten te verklaren, en door waarnemingen op gezonde en zieke deelen genomen, pogen uit een te zenen.

S. 112.

Š. 112:

I. Waaruit bestaat het middel der Nonnen van Rets?

Het is ons niet dan na veel moeite gelukt, het middel van deze Geestelijke Dochters te verkrijgen, vergezeld van een berigt; dat hetzelve aldus, als het was, op den scirrhus moest gelegd worden, vierentwintig uren moest blijven liggen, gedurende welken tijd het den lijven niet geoorloofd was te mogen slapen, en waarna het gebrek, indien het ware kanker was, opgelost zoude zijn.

Uitwendig dit zoogenaamde geheim beschouwende, bevonden wij, dat het middel zelve eenigzins vochtig, zeer grof, brokkelig en met harde stukken bezet was, genaaid in een grof linnen zakje; ter breedte en lengte van twee kaartenbladen, en ter dikte van eenen kleinen vinger; gevende voorts eene ondragelijke en met dierlijke zelfstandigheden bedeelde sucht van zich; waarin men tevens niet moeijelijk eenen uijenachtigen reuk bespeuren konde.

Na voorzigeig het zakje geopend te hebben; namen wij er omtrent de helft van uit, om die aan een scheikundig onderzoek te onderwerpen. Dit, in tegenswoordigheid van eerlen bekwamen N scheikundigen verrigtende, en onder zijn opzigt ontledende, bemerkten wij dat het uit niets anders bestond, dan uit kleine, ongekookte slukken, verdeelde rivierkreesten, zeer grof ondereengemengd, en met eene geëvenredigde hoeveelheid gekneusde knostook of uijen bedeeld.

Hierin dus niets schadelijks vindende, hetgeen de aanlegging op eene gezonde huid zoude verbieden, namen wij eenige proeven op verschillende volkomen gezonde voorwerpen, en ook op lijders, die aan scirrheuse gebreken onderhevig waren. En na dit getrouwelijk bijgewoond en beproesd te hebben, kunnen wij de gevolgtrekkingen nader bepalen.

S. 113.

II. Wat wordt er door uitgewerkt?

Op de gezonde huid werkt hetzelve als een plaatselijk prikkelend middel; brengt eene roode plek te weeg, even als men door het zuurdeeg, op eenig deel gelegd, verkrijgt, en veroorzaakt, door de versnelde werking der huidvaten, en door de terngwerking van deze op het daarin bevatte bloed, eene meerdere warmte, roodheid en pijnlijkheid. Aanhoudend hebben wij de daarmede in het werk gestelde proeven niet kun-

nen

nen voortzetten, vermits niemand der drie bijzondere, daartoe genomene, personen den ondragelijken stank, dien dit middel van zich geest, verduren konde.

Staunde den sijd dat wij die middel bezaten, waren er slechts twee lijders, waaraan wij be-·hooflike proeven nemen konden. Onze partikullere praktijk gedoogde niet hiermede werk-Mam té sijn; derhalvé moesten Wij de toevlugt riemen sot de zoodanige, aan wie men geene sekenstehap zijner daden verschuldigd is. En dit wonden with bis v. d. Z. een jongman in een sabhituis gédétineerd, die, hoewel overigens getend, sedert eenigen tijd, met eene zeer verharde knobbelachtige en wezenlijk knoesnardi. ge surklier beset was, en waardan reeds alle belæirde oplossonde middelen, zoo in de gedaanse van pleisters als infmeringen, enz. vruchteloos name weid waren. Deze nu onderwierpen wij sant de gehiefme kdut. Vierentwintig uren na de application, vontient wij geene verandering in het gezwel, dan alleen, dat de opperviakte een weinig rood en ligt rossachtig ontstoken was en eenige jedkte had voortgebragt, zonder dat het gaswel tets in deszelfs omvang verminderd was. Wij herhaalden deze proef nogmaals mer geenen beisten akslag, en konden den lij-N a der der niet bewegen, om zich ten derdemale daar aan se onderwerpen, vermits de stank hem zoodanig gehinderd had, dat hij bijna het besluit had genomen, om het middel wegtewerpen. Sedert dien tijd is er geene verandering in het gezwel gekomen.

In het zelfde gesticht hadden wij gelegenbeid, deze proesneming bij eene dertigjarige vrijster te herhalen. Deze had sedert eenigen tijd, eene verharde zwelling in de regterborst bespeurd, welke haar, nu eenige dagen, pijnlijk was geworden, doch geene eigenaardige kenmerken van cen waar knoestgezwel bezat. Wij bevestigden als voren dezelfde pap op dit gebrek, echter zonder gevolg; de borst was pijnlijker geworden, en de lijderes verkoos, om den onangenamen stank, deze proef niet meer te herbalen. Daarna is er in deze borst eene ontsteking onstaan, welke in verettering overgaande, een aanzienlijke hoeveelheid stof heest uitgeworpen, het gezwel versmolten en de lijderes geheel w genezing gebragt heeft. Waaschijnlijk kan ha middel in dit geval goede diensten in de bevordering der ontsteking gedaan hebben. gen waarschijnlijk, want het is niet genoegzaam kunnen bewezen worden, of deze pap. dan of de staat der ziekte zulks te weeg gebragt

bragt hebbe. Derhalve zullen wij ten voordeele van dit zoogenaamde geheim niets besluiten, maar alleen vragen: of dit middel der Nonnen, door deszelfs eigenaardig vermogen, voldoende op zoodanige gebreken kan werkzaam zijn, welke verkeerdelijk voor scirrhus erkend worden, door de oplossing te bevorderen, of ten minste dusdanige verandering in den staat der ziekte te weeg te brengen, welke ter herstelling dienstig is? — dan, of het als geheel onnut, zoo niet schadelijk, voor den scirrhus moet aangemerkt worden?

In het eerste geval zouden wij dit met ja durven beslissen, blijkens de veelvuldige in omloop zijnde verhalen van zoodanige voorwerpen, — aan wier bekende eerlijkheid en trouw, men niet kan twijfelen, — die door den aanleg van dit middel meer of minder onmiddelijk langs den weg van oplossing, of langs dien van verettering of andersoortige uitkomsten, genezen zijn geworden.

In het iweede geval keuren wij de aanwending geheel af, omdat het, zoo op de gezonde, als op de zieke deelen, bewezen heeft, dat hetzelve tot de prikkelende middelen behoorende en een roodmakend vermogen bezittende, in den eersten graad der ziekte (dat is scirrhus), niet N 3

den schadelijk is, en als eene uitwendige gelegenheid gevende onezaak, de kankeronvarding zoude kunnen begunstigen.

§. 114.

II. Welke zijn hier de gevolgen van?

Op de gezonde huid, alleen als een roodmikend, ten hoogste als een blaartrekkend middel werkende, kan hetzelve geene nadeelige gevolgen hebben.

Op langdurige gezwellen, met eene verminderde of ziekelijke levenswerking, echter, in den striktsten zin, geene dadelijke ontaarding van het lijdende orgaan daarstellende, en welke zonder verandering gedurende het leven kunnen rondgedragen worden, of somtijds door ontsteking aangedaan, in verettering vallen en genezen worden; kan dit middel mogelijk door deazelfs eigenschappen eenige diensten bewijzen, die alsdan gelukkig bekroond wordende, niet weinig soebrengen, om het credit van de Nennen te saven, de waarde van het middel te erkennen en de onwederlegbare bestaanbaarheid des voorgegeven kankers als ontwijfelbuar aantenemen.

Van dien aard febijne het gebrek geweest te zijn, hetwelk door den heer de Man Man (1) is opgegeven, die daarvan eene gelukkig uitgevallene proefneming mededeelt, welke door de Bagijntjes van Rees bewerkt zijnde, echter onzes inziens kenmerken draagt van geen ware kanker geweest te zijn. (2)

Op den scirrhus toch, waar oplossing zonder vrucht, prikkeling nadeelig, en terging hoogst schadelijk is, zal dit, wanneer het gebrek zulks wederstaan kan, zonder eenig nut blijven, en dikwerf, gelijk wij in de waarneming van v. d. Z., waar eene meerdere roosheid en pijnlijkheid plaats greep, gezien, en reeds vroeger in eene andere, waar de Nonnen zelven werkzaam waren (3), opgemerkt hebben, niets dan schadelijke en nadeelige gevolgen te weeg brengen.

Daar bij komen nog deze opmerkingen, dat medien het door de Nonnen voor kanker erkende gebrek, door oplossing of verettering hersteld wordt, zulks nimmer knoest- of kreeftgezwei geweest is.

En in de tweede pleats zijn deze Geestelijke Doch-

⁽¹⁾ Hollandfene Mantich. der Wetenich. 15. deel. W. 183.

⁽²⁾ Vergelijk G. J. van Wil, prijsverh. over den kanker in het Genootich, Servandie civihus. 4. deel, pag. 124.

⁽³⁾ Zie S. 99.

Dochters gewoon, zoo ras zij het gebrek voor waren scirrhus of kanker erkennen, en uit hare ondervinding opmaken, dat het gezwel niet tot verdeeling te brengen is, den lijder te verklaren, dat het reeds te ver gevorderd, en buiten hare magt is, om hetzelve te genezen; of, hetgeen nog meer berisping verdient, zij wenden hare middelen aan, stellen den lijder gerust met te zeggen, dat het pu wel verder verdwijnen zal, en dergelijke kunstgrepen meer, en laten eindelijk den ongelukkigen aan zijn log over; tot dat een geoesend oog, en eene bekwame hand denzelven redt, of dir niet, of niet meer mogelijk zijnde, hem en zich zelven overtuigt van het onvermogen dezer, onze kunst, vernederende bedriegerij, welke nimmer iets ter genezing, of ter vermindering der toevallen des waren kankers, in welk tijdperk deze moge zijn, heeft kunnen toebrengen.

§. 115.

Derhalve moet men dit besluit opmaken, dat alhoewel dit middel, op het gezonde ligchaam geenen bijzonder schadelijken invloed bezit, hetzelve nadeelig op den scirrhus kan werken, en zulks vooral dan betoont, wanneer er in het knoese knoestgezwel reeds beginselen van den kanker plaats gegrepen hebben. Dus niets ter verbetering, oplossing of herstelling van den waren scirrhus bewerkt kunnende worden, moet men dit, reeds voor zoo vele jaren gerucht makende middel, als volstrekt nadeelig afkeuren.

S. 116.

Site of Cl.

Wegens al deze aangevoerde redenen, zullen wij niet nader de schadelijkheid van dit zoogenoemde geheim op den tweeden en derden graad der ziekte behoeven te betoogen; want dit middel reeds in den plaatselijken scirrhus, of niets, of flechts nadeel kunnende teweeg brengen, zal nog minder in den verborgen of geopenden kanker, waar wij eene algemeene ongesteldheid des geheelen ligchaams erkenden, werkzaam kunnen zijn; en in geene geringe mate den overgang van den eersten in den tweeden, en van dezen in den derden graad, kunnen verhaasten. De prikkel zal de pijnen ondragelijk maken, de ontsteking van den omtrek des gebreks verheffen, en in het algemeen alle toevallen aanmerkelijk doen verergeren.

Derhalve is het middel der Nonnen van Rees, daar het in den scirrhus somtijds niets uitwerkt,

N 5 vol-

volkrekt in den verborgen kanker aftekeuren, en in deszelfs geopenden toeftand als de alterfuhadelijkste kwakzalverij op de gestrengste wijme te weren.

§. 117.

Dit middel, hetwelk wij in al deszelfs deelen nauwkeurig onderzocht hebben, is echter niet nieuw, wijl men reeds voor meer dan 1300 jaren, het afkooksel van rivierkreesten met ezelinnenmelk vijs dagen gebruikt, aangeprezen heest; zoodanig een gebruik tot zeven malen toe herhaald, zegt Aëtius, maakt de kreestgezwellen zachtaardig, zoodat zij daarna door het opleggen van algemeene plaatsmiddelen, kunnen genezen worden.

Daarenboven gaf men in vroegere tijden de kreesten tegen den kanker, om het overtollig zuur, hetwelk men onderstelde bij deze ongemakken plaats te hebben, wegtenemen en deszelfs voorkomst te beletten. En voor 700 jaren gebood men het uitwendig aanleggen van rivierkreesten met kalmeisteen gemengd, om den voortgang en verzwering van het kankergezwel te verhoeden, gelijk ons zulks volgens Avicenna en Ett.

Ettmuller, door den heer van Wy gemigd wordt. (1)

III. Welke nuttigheid heeft men ter genezing des kankers, of tot vermindering van derzehrer toevallen te voswachten van het gebruik der bijtmiddelen en bijzonder van het arsenicum.

S. 118.

Behalve de twee verhandelde geneesmiddelen, zijn tevens de bijtmiddelen in deze ziekte beproefd, en in al de graden des kankers met zeer verschillende uitkomsten bekroond geworden.

Wij verstaan in het algemeen door bijtmiddelen, al die zelsstandigheden, welke het vermogen bezitten, om door eene dadelijke of vermogende kracht, de vegetatie te belemmeren, te
beletten, ja zelss te vernietigen. Van dezen aard
zijn de dadelijke brandmiddelen, en de onderscheidene metaal-bereidingen. Deze twee bedoelde hoofdmiddelen werken, of tot in de diepte des gezwels, of alleen oppervlakkig, dat is:

zij

1.1

⁽¹⁾ Van Wy, ter sangeh. pl. in Servand. civib. 4. deel. bl. 121 en volgende.

zij toonen hunnen invloed, of op de onder de huid gelegene organen, of op de opperhuid en huid alleen, en doen deze somtijds in eene doode korst veranderen, hetgeen naar den blizonderen aard van elk derzelve gewijzigd, in korter of langer tijdsbestek bewerkstelligd wordt.

Tot de vaste bijtmiddelen behooren inzonderheid:

Het gloeijend ijzer.

De Potassa susa - Lapis causticus.

- Calx Calx viva
- Nitras argenti fusum Lapis infernalis.
- Murias Hydrargyri Merc. sublim.
- Murias Hydrarg ammoniasale Merc. praecip. albus.
- Oxydum Hydr. nitratum Merc. praecip. ruber.
- Arsenicum oxydatum album Arsemcum album.
- Arsenic. Sulphurasum. Arsen. stan. s.

En tot de vloeibare komen vooral in aanmerking:

De

De Murias Stibii — Butyrum antimonis.

— Acidum Muriaticum — Spr. Sal. marin.
fumans

— — dilutum — Spr. Sal
mar. vulgaris.

— Sulphuricum purum — Oleum
vitrioli.

— dilutum — Spiritus
vitrioli.

Al deze middelen in hunne bijzondere waarde te onderzoeken, zoude ons te uitgebreid doen
worden. Wij zullen derhalve de zwakkere als
geheel: oppervlakkig werkende, en niet dan nadeel, zoo aan de gezonde huid, als aan de lijdende oppervlakte te weeg kunnende brengen,
van ter zijde aanstippen, in den scirrhus en kanker afkeuren, en alleen als vermogend in kleine
andersoortige gebreken doen voorkomen.

S. 119.

Tot deze weinig uitwerkende middelen, welke alleen, kleine vleeschgezwellen, moedervlakken, neusproppen, staphijlomata, of druisgezwellen, sponsachtige uitwassen, venerische uitwassen, en sommige kleine beursgezwellen enz kunkunden wegnemen, of van aard doen verdideren en woor eene zachtere behandeling ter geheding vat-baar maken, betrekt men, de Murias stibii, Acidum muriasicum et Acid. muria dilutum, Acidum sulphuricum et Acid. Pulph. dilutum, verdunde oploslingen van de parassa susan niras argenti susum en de kwikbereidingen.

Deze allen toch zijn op den steenharden seirrhus onvermogend, en kunnen door den prikkel, dien zij op de nog schijnbaar gezonde huid veroorzaken, niet dan schladdlijk zijn in een gebiek, zetwelk uit deszelfs aard voor geene oplossing, smelting of verestering varbaar is.

Zij doen immers de haid in versterving vervallen, en zullen das niet dan ondoelmatige en Chidelijke middelen zijnde, in het knoestgekwel afgekeurd worden; vooral dan, wahneer de ieginfelen van den tweeden graad des kankers, niet meer ver af kunnen gerekend worden.

f. 198

In het tweede tijdperk eenmini gevestigd, dan zijn de bijfthiddelen deels onvermogend om eenige verindering in het ontaatde orgaan voort te brengen, en deels schadelijk, daar zij niet dan den tijelland vereigsten, de teeds pijnlijke plaaten nog

nog pijnlijker maken, de chemische decompositie, die in den boezem der zwelling onsstond, in derzelver kwaadaartige uitwerkselen begunstigen, de diathesis cancrosa verheffen, en daardoor, de cachexie schielijker doen toenemen, en den derden graad der ziekte met snellere schreden doen verhaasten.

§. 191.

En deze eindelijk die hoogte bereikt hebbende, zoo heeft de geschiedenis van den kanker ons steeds geleerd, dat de geopende of verzworen staat dezer ziekte, voor alle uiterlijke magten. zelfs voor de zuurstof des dampkrings hoogst gevoelig is, ja somtijds zachtere bloedstelpende middelen niet kan verdragen, zonder op de akeligste wijze en nutteloos te verergeren, en zon. der dat het gebrek boosaardiger wordt; ofschoon; men, om de toevallen van bloeding, uitspatting, enz. te beteugelen, deze middelen zelden geheel ontbeeren kan. Ten betoge daarvan moge nevensgaande waarneming dienen, welke een doorslaand bewijs oplevert, dat, waar de prikkel vermeerderd wordt, ook de toevallen toenemen. Eene vrouw, die in een openbaar gesticht door ons met eenen geopenden borstkanker behandeld werd, éŋ

en waar wij, om gewigtige redenen, geene kunstbewerking vermogten te doen, leed sedert den kennelijk geworden derden graad des gebreks; aan fungeuse uitspattingen der verzwering 1 vruchteloos hadden wij hiertegen zoo de uitwendige drukking, als de geheele reeks van zachtere bijtmiddelen aangewend, en wilden derhalve beproeven, wat wij van sterkere prikkels konden verwachten. Daartoe van den verdunden geest des zeezouts, door middel van een penseel oppervlakkig op de fungi gebragt, gebruik makende, zagen wij met ontzetting stuipen ontstaan, terwijl de uitspatting in stede van te wijken; met eene vermeerderde woede toenam.

Eindelijk komen de heviger bijtende en brandende middelen in aanmerking, welke zich tor het brandijzer, lapis causticus, lapis infernalis; en het arfenicum bepalen.

Š. 129.

Het Brandijzer schijnt waarschijnlijk het eerste middel geweest te zijn om den kanker te genezen. Immers Hippocrates (1), maakte reeds hier-

(1) Epidem, Lib. VII.

van in zijnen tijd eenig gewag. Vele laterett na hem, en ook zelfs nieuwere Heelkundigen beproefden dit; doch daar het met weinige zekerheid werkt, zeer pijnlijk is, en niet zelden tot verheffing der toevallen aanleiding geeft, kan het niet dan algemeen afgekeurd worden. De getuigenis, op waarneming gegrond, zal tevena niet weinig tot onze stellingen bijdragen.

Deschamps (1), heeft waargenomen, dat de lijders, in weerwil des gebruiks van het brandijzer, gestorven zijn; ja Garnier (2), zag bij verscheidene vrouwen, welke, met kanker in de borst bezet, zich twee en driem den aan debranding onderworpen hadden, de ziekte heviger toenemen.

Le Comte (3), in zoodanige gebreken oordeelende, dat eene aan zich zelve gelijkblijvende hitte zeer dienstig zijn konde, bediende zich indedaad van een zonderling brandmiddel. Hij zegt, bij eenen lijder, die een kankergebrek in de lip had, een zeer gelukkig gevolg gezien te hebben van de werking der zonnestralen,

⁽¹⁾ Recuell périodique de la Societé de médica Tom. 22. pag. 75.

⁽²⁾ Dissertation fur le cancer.

⁽³⁾ Mémoires de la Societé de médiciné. Paris. 1776.

door middel van een brandglas tot een pantvereenigd. Wel is waar dat 6ene proef niet voldoende is, men zoude zulks door nadere bewijzen dienen te ondersteunen; doch wij twijfelen zeer, of die, volgens onze aangenomene beginselen, niet eer schadelijk dan voordeelig zijn most, vermis het eene indedtad zeer tergende werking uitoesent.

5. 123.

Onlangs heeft de Hoogleener Dupuytren. te Parijs, het Kali causticum (Lapis causticus) in het knoestgezwel der baarmoeder gebezigd. Hij bragt een stukje bijtsteen door middel van een smasse, met het, door hem uitgedachte, speculum vaginae, ter plaatse van de verhaeding, en bepealde dit gedurende twee minuten op den feirrhus; daarna, om het aangekleefde afæspoolen, spoot hij door het speculum, laguw water in de schede, en herhaalde na vijs- zes- of acht dagen hetzelfde middel. Op deze wijze, na vijf of zes malen aangewend te zijn, is de verharding meest opgelost, en deels vernietigd; het vernietigde wordt dan door een krom mes uitgesneden. Met dit bijtmiddel heest hij vier lijderessen is her Hitel-Dieu behandeld, waarvan twee.

twee, na tweemalen geopercerd te zijn geworden, na het gebruik der Kalisstierven; de andere twee vrouwen, waaraan geene kunstbewerking heeft plaats gehad, zijn genezen geworden. (1)

De gelukkige en ongelukkige uitkomsten staan derhalve gelijk, en zouden wij dus daaruit geene genoegzame vrijheid kunnen vinden, om alhoewel het someijds voordeelig moge uitvallen, deze middelen, zoo gevaarlijk in handen van minkundigen, altijd aftekeuren; te meer daar men zeer ligt de toevallen verhoogt, en de lijderessen des te eer het slagtoffer van proeven doet worden, welke niet altijd met eenen gunstigen uitslag bekroond zijn. En dat dit, ook met betrekking tot de Lapis infernalis moet aangemerkt worden, zal geen nader betoog vereissschen.

S. 124.

Wij hebben te voren, den aard van den waren skirrhus beschrijvende, gezien, dat, indien er geene gelegenheidgevende oorzaak aanwezig

0 9

⁽¹⁾ Deze handelwijze is opgegeven en medegedeeld door Dr. Wutzer, in het Magazin fur gesammte Heilkunde von J. N. Rust, S. Band. 1. hest. 1820, pag. 40.

zig is, het gezwel langen tijd zijn goedaardig karakter behouden kan; doch door eene afgelegene magt opgewekt en geprikkeld zijnde, schielijk zich ontwikkelen, en naar de natuur des prikkels, spoediger dan anders, kwaadaardig kan worden. Het is echter geensms te bevreemden, dat men het vermogen dezer voortbrengsels kennende, derzelver werking beproefd heeft in den kanker, uit wiens aard men reeds wist, dat dezelve alle uitwendige, hoe doelmatig ook aangewende, hulpmiddelen hardnekkig wederstond: det men dus zich vleide, om denzelven met het vour, of met zelfstandigheden, in uitwerkselen, bijna aan die van het vuur gelijkstaande, uitterocijen en te verdelgen. Ook hier voldeed de uitkomst over het algemeen niet aan de verwachting, maar deed zelfs vaak meer kwaads, dan men van de ziekte zelve zoude verwacht hebben.

"Bijtmiddelen" zegt Spangenberg (1), "zijn altijd schadelijk geweest, vermits derzel-"ver werking zeer oppervlakkig blijst, geenen "invloed op het ondergelegen deel uitoessent, "en door de scherpe stof, welke zij in de ver-"harding en in den omtrek te weeg brengen, "den prikkel en opslorping van het kankergis "nog

⁽t) In Horn's archiv, ter sangeh. pl. bl. 53.

, nog meer begunstigen; van daar dat, volgens " de leerschool der ervaring, de caustica niet , dan nadeelige gevolgen bij den kanker veroot-" zaken. Deswegens zijn al, de gebreken, die , door het cosmische middel en andere daaraan " gelijkaardigen, genezen zijn, nimmer ware kan-" ker, maar alleen sponsachtige, voortknagende zweren geweest; ook hiertoe behooren eene ,, groote menigte van kankers, welke hunnen ze-, tel aan de lippen, het aangezigt, de tong, het " roedenhoofd en aan den balzak — onder den , naam van schoorsteenvegers kanker bekend gevestigd hebben. Hetzelfde kan ook op het , gloeijend ijzer, hetgeen in sponsachtige gebre-, ken wonderen uitrigt, volkomen toegepast " worden."

Richter (1), echter schijnt niet geheel tegen de bijtmiddelen ingenomen te zijn, want in
zijn verdienstelijk werk zegt hij. "Het bijt"middel en het gloeijend ijzer kan men alleen
"dan aanwenden, wanneer het gezwel door
"eene proesneming alleen, geheel kan vernietigd
"worden. Over het algemeen verdient hier het
"mes ook de voorkeur, bij welks gebruik men
"veel zekerder is, dat al het verharde, beter

⁽¹⁾ Ter sangeh, pl 5. 455.

, dan door het gloeijend ijser, of bijuniddei , zal weggenomen worden."

Wij zien derkalve in deze twee verschillende nitspraken deze overeenkomst heerschen, dat zoo het bijuniddel geene dadelijke schade te weeg brengt, het over het algemeen in de gevolgen astekeuren zij, en verre beneden het mes moet gerangschikt worden.

Wij zullen ons nu tot het Arsenicum bepalen, deszels invloed op de huid nasporen, en daarna het besluit omtrent deszels werking op al de tijdperken der ziekte opmaken.

S. ;195.

Onder de veelvoldige herossche geneesmiddelen, die men immer in een gebrek aangewend heest, hergeen uit deszelfs aard ongeneeslijk is, verdient het Arsenicum eene niet geringe plaats. Nimmer echter heest men hetzelve, onder de middelen regen den kanker, als een genezend vermogen bezittende aangeprezen; maar als een bijtend en korstmakend middel ter vernietiging van de ontaarde deelen opgegeven.

De heer Suerman (1), verhaalt, dat behak-

(1) Dissertatio de arsenici in corpore humano effectibus, etc. Trajecti ad Rhenum, 1809, pag. 47 et seq.

reida sangeijzing van Avicenna, om het Anfonjoum, na eenen uisgesneden kanker te gebruikonst die Bioschop Theodoricus, die in het
jaar 1490 leefde, ook melding gemaakt beest
van het panwenden der arsenicale bereidingen in
de kankerniekae. En het schijnt dat men zich
biervan bij wijne van een poeder, of van eene
arsenikzalf, uit arsenik, olie, of eenige andere
bereiding bestaande, bediend heeft.

Falloppius, die in het jaar 1540, of 1550 blockie, gebruikse inegelijks de navolgende zalf.

R. Arfenici cristallini se citrini aa anc B. Rifigalli dr. III. Acrug. Acris dr. II. Opii Scrup II. Asung porcin, f. q. ut fiat ungs.

Fuchs heeft deeme, in het jaar 1594. ook dit middel in dese gehreken gebezigd, hieraan de gedaante van den poeder gegeven kebbende, zamengafteld nie wiete arfenik, schoorsteenroen en slangenwortel. Volgens Houppeville (1), wordt de geheese beleedigde plaats, binnen korten tijd in eene doode korst veranderd, welke daardest, die akten woor genezing varbaar is.

Di

(1) La guestion du outer page 174.

Dit als het tijdperk aandnidende, waarin het Arfenicum het eerste is gebruikt, moest voorafgaan, om daarna meer bepaald, de uitkomsten optegeven, waarmede het in volgende tijden beproefd is geworden. Men heeft hetzelve in velerlei gedatnten, zoowel uit als inwendig toegediend: onder de genen die het inwendig gegeven hebben, wier namen wij flechts zullen bekend maken, dewijl de uitwerkselen van het uitwendig en niet van het inwendig gebruik vereische worden, behoren voornamelijk gerangschikt te worden: Pitcairn, Z. Lusitanus, Le Febure, Moench en Ronnow. Naderhand is het ook door Acrel in Zweden, Metzger in Pruissen, Bell in Engeland, en vooral door Desgranges te Lijon in Frankrijk, sangewend.

Deze laatste, na hetzelve veel gebruikt te hebben, heeft opgemerkt, dat het nimmer eenige kankergenezing heeft daargesteld, maar in tegendeel zoo veel nadeel had te weeg gebragt, dat men van dit gebruik, zoo schadelijk voor het individu, moest afzien, en van de lijst der kankermiddelen moest uitwisschen.

Tijdens meergemelden Fuchs, heeft Fabricius ab Aquapendente een bijtend poeder in den kanker beproefd, het geen uit vitriool, operment, zwazel en wijnsteen bereid werd; doch

hij

hij schijnt, volgens zijne schristen, — alhoewel hij eenige daadzaken van genezene kankers opgeest — niet veel vertrouwen in het arsenik te stellen. Ook heest Hildanus voorbeelden aangevoerd van de hevigste toevallen en den daarop volgenden dood, welke na het aanwenden van het arsenik ontstaan waren.

Onder meer anderen wendde Fernelius het arsenicum met opgeheven bijtende kwik, uitwendig in eenen borstkanker aan; doch na zes dagen stiers de Lijderes, aan de gevolgen van eene geheele vergistiging. Hartmann maakte in zijnen tijd (1625), van een zeker poeder gewag, hetwelk bereid werd, uit swee oncen slangenwortel, en sen once witte arsenik, hetwelk op brandewijn getrokken werd (1); men zegt dat deze schrijver, alsmede Sennert, Agricola, Friccius en meer anderen, zich van dit middel met voordeel bedienden, die deswegens het Arsenicum als een vermogend geneesmiddel per gen den kanker geroemd hebben.

Alliot, die in het midden der zeventiende eeuw bloeide, bezat een geheim tegen den kanker; uit dien hoofde werd hij naar de Koningin Anna van Oostenrijk, moeder van Lodewijk

(1) Suerman loc. citat. p. 50.

Q 5

wijk XIV. ontboden; to St. Germain tetrigete hij stjne kuur; doch in weerwil van het groete geheim, wermeerderden de pijnen. Deze Vorsten, zich daarten niet meur willende onderwerpen, begaf zich naar eenen anderen, wiens middelen even hoog geprezen, flechts strekten and haren dood te verhausten (t). Haller stoente det dit geheim bestond uit eene oplozing van weent plumbi nedergeplok werd; dit nederploftel verdande hij bij het gebruik met 12 deelem waser. Volgens Vach er bezit deze beteiding geene meerdere verdiensten dan de pacta arfemici, welke onpartijdig gebruikt, zeer ongelijke en vele mislukte uitkomsten opgelevend hetst.

S. 126.

Schoon men ma zag, dat in vele van deze bereiding de arfenik te fterk werkte, en schadelijke gevolgen had; gas deze uiellag am laure Genees- en Heelkundigen amielding, om dit scherp vergis met zekere middelen te vermengen, weike als tegengistige, de werking van het arsenikunt.

⁽¹⁾ Dictionaire historique de la Médicine, Tom 1. p. 96. art. Alliot.

cum, min of meer verdooven konde. Van daar dat Frère Cosme en Rousplot eenige verandering in de zamenstelling bragten. De eerste nam tweedragmen cinnaber, een half dragme sanguis draconis en 18 greinen arfenic, hierbli voegde hij 18 greinen poeder van gebrand zoolleder. De laatste mankte zijn poeder uit twee oncen sanguis draconis en cinnaber, vermengd met twee dragmen whee arfenik. Uit de opgaven die men hieromment bij andere schrijvers opgeteekend vindt, schijnen deze bereidingen, in den kanker van geenen dienst geweest te zijn, en zoo zij van een eenigzins gelukkig gevolg waren, bepaalde de zickte zich meestal tot het aungezigt. Onder anderen verhaalt Schneider (1), het arsenicom volgens de bereiding van Cosme in de aangezigts kankers, met eenen niet nadeeligen uitstag aangewend te hebben. Doch hij zag daarentegen eene vruchtelooze procfneming van dit geneesmiddel bij twee vrouwen, welke aan borstkanker onderhevig waren: de eerste stierf aan eene vermeerderde woede van het gebrek, en de andere aan eene uitterende koorts. Mursinna, die geloofde dat dezé

⁽¹⁾ In Loder's Journal fur die Chirurgie. Tom. 1.
1. befte S. 1-14.

deze gelukkige gevallen door Schneider verhaald, niet tot den waren kanker behoorden, is zeer tegen het arsenicum ingenomen, dewijl die middel niet alleen geene diensten verleend, maar zelfs den kanker zeer doet verergeren (1). Uit dien hoosde waarschuwt van der Haar, alhoewel het in den kanker van het aangezigt van dienst zijn kan, om er in den waren kanker geen gebruik van te maken (2).

Acrel verklaart van het uitwendig gebruik van het arsenicum in den kanker: dat de lijders dit middel niet alleen niet konden verdragen, maar zelfs in eenen veel erger toestand geraakten.

Plenck verhaalt van eenen zekeren veldheelmeester, ", dat hij met operment, waarvan ", eenige oncen in een pond water en in een ", pond wijn gekookt waren, eenige kankerach-", tige verzweringen aan de keel, borst en het ", aangezigt, genezen heeft." (3)

Het in de dagen van Plenck zoo beroemde geheim van Korthold, hetwelk, volgens

Ar-

⁽¹⁾ Médic. Chir, Zeitung. 1802. 4. th. pag. 184. Ook dit wordt door den heer Suerman aangevoerd, vergelijk loc. cit. pag. 58.

⁽²⁾ Genees en heelk. waarnem. pag. 136. waarn. 79.

⁽³⁾ Mat. Chirurg. Nederduitsche vert, pag. 456.

Arnemann, (zie zijne materia medica voor Heelkundigen vertaald door Meppen S. 152.) uit operment en sublimaat bestaat, is ook tegen den kanker van de keel en den neus aangewend; doch de gelukkige of ongelukkige gevolgen, van de daarmede genomene proeven, zijn niet bekend geworden.

Metzger maakt melding van drie gevallen, welke hij op de manier van Le Febure (waar van nader) behandeld heeft; getuigende van dit middel geheel geen gebruik meer te zullen maken, vermits hij zag, dat er na de derde gift, borstbeklemmingen, drooge hoest, en heeschheid plaats grepen. (1)

Thilenius, zag eene vrouw, den tweeden dag na het gebruik, van een slap mengsel volgens het middel van Le Febure bereid, ongelukkig sterven. (2)

Rönnow (3), bediende zich van het operment in de gedaante van dunne schijven, welke op de kreestgezwellen gelegd werden, doch hevige pijnen veroorzaakten. Hij zegt echter twintig kreestgezwellen, zoo aan de lippen als aan de

⁽¹⁾ Vermischte médic. Schriften. 1. B. pag. 177.

⁽²⁾ Chirurg. Biblioth. von Richter. 5. B. pag. \$36.

⁽³⁾ Schwedische Abhandlungen. A. 1776.

de borsten daarmede genezen te hebber, maar maakt geene melding van de ongelukkige uitkomsten.

Theden, die het middel van Frère Cèsme tegen eenen kanker in de onderlip had aangewend, zag hiervan, wat de zweer betrof, eene zeer goede uitkomst, doch de toevallen vermeerderden zoodanig, dat hij verpligt was, het middel wegtenemen, en de zweer zorgvuidig uittewasschen. (1)

Het poeder van Plumket, hetgean ean scherp bijtend poeder is, en waarvan gezegd wordt, dat het den kanker met groote smerten verteert en volstrekt heelt, wordt door middel van elwit, tot de gedaante en vastheid van een deeg op den kanker gelegd, en 24 à 48. aren op de lijdende plaats, door eene blaas bevestigd, en bestaat uit:

R. Fol Ranunc flammei, Herb. cotulae foetidae aa m. j. recenter contuss, adde Arsenici albi dr. ij. Flor. sulphuris dr. l. m. s. pulv.

Plenck (2), zegt omtrent dit middel ,, dat

- (1) Neue Bemerkungen der Wunderzneift.
- (2) Pheespac. Chirurg. Nederd. vert. pag. 188.

ter oorzake van het rattenkruid, de proef niet sonder gewaar is. Derhalve raad ik niemand van dit middel gebruik te maken, ten zij het door nieuwe proefondervindingen bevestigd wordt veilig to zijn."

Moeneh (1), heeft zich ook van het Arfandcum nitwendig bediend, hij voegde cene hiereen geëvenredigde inwendige aanwending van dit vergif bij. Twee perfonen, waarvan de eese kanker in het aangezigt, en de andere in de horst hadden, gaf hij inwendig 1. grein arfenik, met 2. dragmen arabileha gom, in acht oncen water apgelost, hiervan gebruikten zij des morgens en des avands cenen earlepel; en bevochtigden het verband met hetzelfde middel. De gevolgen waren bij deze lijders gelijk, zij gevoelden geene walging, de stank der zweren werd verdreven, zelfs werd de toevloed van stoffen verminderd, doch na veranderde alles op cenmaal, het gebrek werd plotselijk erger, rigete veel grootere verwoestingen aan, en de doed die zoo spoedig nog niet zonde gevolgd zijn, weed door het gebruik van het Arsenicum niet weinig verhaast.

De

⁽¹⁾ Sijsthematische Lehre von Arzneijmittein 2. Ausgabe, Marb. 1792. pag. 408.

De Oostenrijksche Keizerlijke Geneesheer Le Febure, die ook inwendig gebruik maakt van eene oplossing van 2. greinen witte arsensk in twee ponden water, hetgeen tweemalen daagsingenomen wordt, en hiermede bij volwassenen van de 8 tot 8 dagen met eene dosis te gelijk opklimt, raadt het arsensk ook uitwendig in den verborgen kanker aan, en wel volgens dit voorschrift.

R. Dauc yulgaris. Cicutae Recentis aa Libr.

I. recenser contusis, adde Vitel. ovi. No.

1. opii puri dragm. β. arsenici albi, sacch.

albi aa Scr. I. cerussae dr. ij.

Dit wordt naanwkeurig tot eene pap onder een gemengd, en daarvan eene pasta genomen ter dikte van twee groote daalders; dit bevestigt men vervolgens op het gezwel, en bedekt het met eenen pleister van klevende gommen en een geschikt verband. (1)

Is het gebrek reeds overgegaan in den der-

(1) Ein Bewahrtes Mittel den verborgenen und offenen oder eiterenden Krebs aus den Grunde zu heilen von W. R. Le Febure, aus den Franzof. uberz. von G. A. Juncker. den graad en dus geopend, dan wordt de verzwering met eene oplossing van het arsenik met een derde melk en een derde van een afkooksel van althea wortel vermengd, afgewasschen, en zijn er koudvurige verstorvene plekken in de zweer aanwezig, dan moet men de arsenik met een afkooksel der kinabast reinigen.

Over dit, in die dagen, zoo beroemd middel te oordeelen is zeer moeijelijk, vermits de schrijver zelf zegt: ,; Wij zullen dit (middel) net geene waarnemingen bevestigen: het zij " genoeg de verzekering te geven, dat wij deswegens een genoegzaam, aantal in voorraad heb-, ben. Daarenboven moet ik ter herinnering " zeggen, dat, in weerwil der werkzaambeid van dit middel, het gebrek zelve ongeneeslijk is, " wanneer in den voortgang der verzwering een , aanzienlijk bloedvat doorgevreten is, en eene " hevige bloedvloeijing heeft daargesteld. Even " zoo behoort er een wonderwerk toe, om daar. ,, van, lijders te herstellen, die aan marasmus of phthisis onderhevig zijn. Derhalve is her , een noodzakelijk vereischte, dat, indien men , een geneesmiddel wil beoordeelen, de lijder 34 geene gecompliceerde ziekten, en ten minste een gewoon gestel hebbe."

In het vervolg zijn er verscheidene proeven

met dit middel genomen, welke men zegt voordeelig geweest te zijn; doch de ongelukkige
uitkomsten worden bij zoodanige kuren nimmer bekend gemaakt, en uit dien hoosde kurnen wij niet dan met van Wy(1), toesbemmen;
der waar geene volkomene zekerheid, noch ten
voordeele, noch ten naderle bestaat, wij ook,
tot heden, daarover nier dan twijselachtig kunmen oordeelen.

In Engeland, maakte men in her laaufte der voorgaande eeuw, zeer veel ophet van de deoppels van Fowler, walke beseid werden uit de navolgende middelen.

R. Arfen. albi. Alkali reget. as gr. LXIV.

folve callde rel frigide in aquae dissell.

pinta femis, folationi refrigeratae, adde

Spin. Lavend compos unc β, aquae dissell. fuff. quant. ut fiat pondus unc XV.

et femis.

Dit middel, hetwelk op de 80 droppels flechts een half grein arfenik bevat, wordt meer of minder, naar amleiding der omfandigheden, gebraikt

(1) Prijsverh, over den kanker, in Serv. sirid. IV. deel. bl. 146.

bruikt (i) Hierdoor zag men, wel is waar, dat de stank der kankerzweren verdreven werd, doch nimmer heeft het zich ter genezing van dit gebrek werkzaam getoond; van daar, dat het tegenswoordig, alhoewel het in tusschenpoozende koortsen met vrucht gebruikt wordt, als het ware in den kanker in de vergetelheid gemaakt is.

Henning (2), verhaalt van het gebruik des arseniks twee belangrijke gevallen.

De eerste waarneming is van eene 50 jarige vrouw, die te voren reeds alle middelen aan den borstkanker in het werk gesteld hebbende, nu onder de behandeling van Henning kwam. Na de wegneming dezer borst vruchteloos voorgesteld te hebben, wilde hij het atsenicum beproeven; hiertoe nam hij een deel arsenik en 16 deelen arabische gom tot een' poeder gewreven, strooide een gedeelte daarvan op eene plukfelwiek, en bedekte hiermede de verzwering; doch naauwlijks na twee uren aangewend te zijn, ontstonden er hevige toevallen; als eene hevige braking, doodsbleeke kleur, stuipen; koud

(i) Suerman, Loc. cit, pag. 58.

⁽²⁾ In het Journal von Hufeland, 10. band. 22 heft. S. 144.

koud-zweet en benaauwdheden. Deze toevallen schenen, na eene aswasching met zeepsop,
en andere hierin dienstige middelen, te bedaren
en overwonnen te zijn. Eenige dagen daarna
werd de proef herhaald; maar in plaats van de
poeder bezigde Henning eene oplossing des
arseniks in 48 deelen pompwater, hiermede bevochtigde hij eene wiek; doch na eene herhaling van dezelsde toevallen, stiers de vrouw niet
lang daarna.

Het andere geval had bij eene cachectische vrouw plaats, die ook aan eenen verzworen kanker der borst was onderworpen; hier beproesde hij op nieuw het arsenicum, maar bragt er alleen deze verandering in, dat hij het met eene zekere hoeveelheid heemstzals vermengde. Even als in het eerste geval, zag hij genoegzaam dezelsde verschijnselen, hoewel met zoo snel, plaats grijpen, weshalve hij meende, dat men dit middel als een der schadelijkste moest askeuren. Derhalve, zegt de beroemde Huseland, heest de ondervinding geleerd, na eene reeks van verschillende uitkomsten, dat de werking van het Arsenicum niet dan vruchteloos en gevaarlijk is.

Het middel van Katzenbergen, te Warendorf, is in deze gevallen niet minder bekend: deze Arts schijnt zich hierdoor, blijkens veelvuldige proeven, geenen geringen naam verworven te hebben. Men mænt dat hetzelve bestaat, uit:

R. Cerae flavae. Sev. ovil aa dr. vi. ol. olivar dr. i. Gum. ammon. aceto Soluti dr. iij. Therebinth. venet. dr. β. collequatis et refrig. admisce Cinnabaris dr. i. Arfenici albi dr. iij. m. f. Empl.

Volgens den Hoogleeraar Suerman (1), wordt dit middel op deze wijze gebruikt: men neemt eene aan het gebrek geëvenredigde hoeveelheid, welke men op perkament, zacht zeemleder of linnen smeert, en aldus op de lijdende plaats bevestigt. Dit wordt alle drie dagen vernieuwd; of, hetgeen men ook doen kan, men laat het zoo lang op de lijdende plaats liggen, tot dat het gezwel door de opvolgende ontsteking en verettering, die doorgaans binnen eenige weken volgen, opgelost of gesmolen en uitgestooten wordt. De daarna veroorzaakte zweren, kunnen door eene gewone digestive zalf, met roode neergeslagen kwik vermengd, genezen worden.

Nim.

(1) Loc. cit. pag. 61.

Nimmer heeft men in ons Rijkreenigen diense van dit geroemde middel in den kanker waarsgenomen, en al de proeven, welke door den heer Suerman, op pagina 77 en 78 verhaald worden, kunnen ten duidelijkste bewijzen, dat het Arsenicum, behalve deszelfs onvermogen in den kanker, als nadeelig en allerschadelijkst, zoo in den seirrhus als in den verborgen en gependen kanker, moer ter zijde gesteld worden.

Schoon de heer Hendriksz, zich fomtijds met voordeel van het middel van Katzenber. g en bediend heeft, (waatvan hij echter niets laat blijken), zoo verhaalt hij echter eene waarneming, waar het minder werkzaam geweest is (1). Een 71 jatige grijsaard scheen het onderwerp dezer waarneming re zijn. Deze man was sedert 4 jaren onderhevig an een kankergebrek der hand, en ter genezing van deze ziekte beproesde hij de arsenikzalf van den Warendorfschen geneesheer. " In het begin" zegt hij " scheen dit, , ook hier werkelijk eenig goeds te beloven, " inzonderheid op den rug der hand, alwaar de , werking van dit middel zoo diep was door-" gedrongen, dat de geheele fungus tot aan de " Op-

⁽¹⁾ Oordeelkundige beschrijving der voorn. heelk. operatien, 1816. pag 89.

oppervlakte der huid van den omtrek in eene waste doode korst was overgegaan, welke zich van tijd tor tijd, door eene vrij goede ,, ettering van de ondergelegene deelen afzonderde. Aan de binnenzijde der hand was de werking niet zoo voldoende; er vormde zich wel eene koudvurige korst, doch deze drong niet zoo diep door. Niettegenstaande ik tel-., kens een gedeelte van die korst wegnam, om -, het caustiek vermogen dieper te doen werken, verbief zich de fungus genoegzaam in es dezelfde evenredigheid van onderen, als hij van boven vernietigd werd." Kort daarop spattede deze fungus op nieuw vit, Hendriksz -werd: genoodzaakt, het ungt arsenicale, hetgeen drie weken beproefd was, ter zijde te stellen en daarna is de lijder door de afzetting der arm genezen geworden.

William Shearly bediende zich van eene oplossing van Arsenicum in water, welke even als alle zamenstellingen van dit sterkwerkend middel, met andere verzachtende mengsels, geene meer gelukkige uitkomsten heest opge-leverd.

Justamond bediende zich van twee afzonderlijke bereidingen in de kankergebreken.

De cerfte zamenstelling bestond, volgens de P 4 op-

opgave van den heer Suerman (1), in eene pleister, welke bereid werd uit vier greinen arfenik, tien greinen opium, en een dragme waszalf.

De tweede door Arnemann (2) geboekt, scheen een poeder te zijn, waarvan Justamond zich bediende om den stank van de kankerzweren we verdrijven, en werd bereid uit vier pond sijne zwavel en een pond arsenik, hetgeen hij ondereen liet mengen, en in eene glazen kromhals smelten, het bezinksel liet hij droogen en tot poeder stampen, hetgeen hij in de zweer strooide.

Arnemann (3), bezigde in den kanker der borst en van het aangezigt het volgende smeersel:

R. Arsen. oxyd. alb. Sulph. dep. aa. dr. i.
Acet distell. Ungt. cerussae aa unc. i. m.
f. Ungt.

Du Bois (4), maakte sedert eenige jaren gebruik van dit middel:

Ŗ.

⁽¹⁾ Loc. cit. pag. 59.

⁽²⁾ Ter aangeh. pl. §. 151.

⁽³⁾ Ter aangeh. pl. §. 151.

⁽⁴⁾ Diction. des Sciences méd. Tom. 3. pag. 655.

R. Sang. Dracon. unc i. Cinnab. unc. β , ar
seq. albi dr. β .

" Men vermengt dit naauwkeurig tot een poeder; wanneer men zich er van wil bedienen vormt men het door middel van speeksel tot een deeg, hierdoor neemt men alle uitwassen weg, men legt deze pasta ter dikte van twee lijnen op het gebrek en bedekt dit met spinrag. Na 24 uren, wanneer de pasta een ligchaam met de spinrag gemaakt heest, vindt men dat er reeds eene escar gevormd is, welke in 12 à 14 dagen afvalt. Wanneer de eerste proef mislukt, kan men eene tweede en derde herhalen. echter moet men over het algemeen dit middel niet dan in oppervlakkige kankergebreken, en in die van het aangezigt gebruiken. Ook kan men zich hiervan met voordeel bedienen in zweren, we'ke na het wegnemen van den verborgen kanker, sporen dragen van kwaadaardig te zullen uitspatten."

De geachte Heelmeester Richerand zegt, kankerzweren in het aangezigt bij eenen jongeling van 14 jaren genezen te hebben, door het middel van Frère Cosme en Rousselot. Naar zijne meening bragt hij in het middel van Frère Cosme deze verandering:

P 5

R,

R. Cinnab. unc i. Sang. dracon unc B. Ar-

Nemende voorts in plaats van het gebrand resoldeder een ceramm, waardoor hij eene soon van pommade maakt (1). Met hetzelfde middel duerstelde hij eenen anderen lijder, waarvan de waarneming genoegzaam van denzelfden aard is. (2)

Ofiander gelooft dat er geen beter middel, zoo uit als inwendig tegen den scirrhus kan gebruikt worden, dan het ersenicum, er in zonderheid werkzaam is in scirrhi van de baarmoeders. Inwendig neemt hij daartoe het 12° gedeelte van een grein, hetgeen hij in verband met zachtere middelen brengende, zoo lang wil gebruikt hebben, tot dat er zich eenige teekenen van vergistiging vertoonen; daarna deze toevallen door regengistige geweken zijnde, wil hij weder daarmede eenen aan vang gemaakt hebben.

Uitwendig: gebruikt hij het in de manier van Frère Cosme, of alleem flechts arsenienm met einnaber en vet. Dit middel smeert men op lange

⁽¹⁾ Nofograph. Chirurg. Tom. 1. pag. 249.

⁽²⁾ Ter aaugeh, pl. pag. 250.

Jangwerpige sponzen, welke men tegen de baarmoeder brengt. De Heer Wachter (1) getuigt daarvan; "Bij het gebruik van dit
middel, dat hij reeds meermalen aanwendde,
wiel de scirrhus gedeeltelijk af en de gezondheid werd hersteld."

Wenzel (2), beschouwt het arsenicum als niet toereikend ter genezing van den scirrhus en canter; het kan volgens zijne meening alleen ter verzachting van de pijnen verstrekken.

Darwin (3), getuigt van het arsenik, dat het in de gedaante van eene zalf bij den scirrhus uteri aantewenden is; doch zegt, "bij openen kanker prikkelt het te veel, en bij oene oppervlakkige verzwering, geraakt de lijder te spoedig aan dezen prikkel gewend."

Beyerlé (4) gaf het tweemalen zonder gevolg, hij zegt',, had men de plaatselijke aan-, wending meer in zijne magt, zoodat men het , zonder oplossing, als eene wijziging van het , poeder van Cosmus, of zoo als Darwin , voorschrijst, met kalmeisteen vermengd, kon-, de

⁽¹⁾ Hippocrates magaziju euz. 1 Deel bl. 84.

⁽²⁾ Uber die Krankheiten des Uterus.

⁽³⁾ Zoonomie ubers. von Brandis 1 abth S. 490,

⁽⁴⁾ Uber den Krebs der Gebarmutter, p. 188.

" de aanwenden, dan geloof ik wel dat het " eenig nut zoude kunnen te weeg brengen."

Meer dan eens hebben wij het Arsenicum uit- en inwendig zien aanwenden. Voor twee jaren zagen wij eenen man behandelen met eene kankerverzwering in de wang; vele middelen waren reeds te vergeefs beproefd geworden. Moede van het gebruik der zachtere geneeswijze, ging zijn geneesheer over tot het uiten inwendig gebruik van het arsenik, hiertoe inwendig bezigende de Solutio Fowleri en uitwendig een half grein arsenicum op een once extractum cicutae en mel. Rosarum. Dadelijk scheen het gebrek naar het arsenicum te luisteren, de zweer werd zuiver en cicatriseerde zoodanig, dat men zich eenen gunstigen uitslag konde voorspellen; doch eensklaps veranderde deze voor den lijder zoo gunstige staat, de wond spattede verschrikkelijk uit, werd grooter dan dezelve te voren was geweest, en sleepte den reeds hectisch geworden lijder aan de gevolgen in het graf.

Eene 40 jarige phlegmatische vrouw, welke scirrheuse knobbels in de borst had, zagen wij in behandeling van zekeren bekwamen geneesheer, welke het zeldzame geluk had, haar door een inwendig gebruik des arseniks, geheel

heel van deze knoestgezwellen te herstellen. Uitwendig werden de verhardingen slechts met zeemleder bedekt. Inwendig gebruikte deze vrouw het navolgende.

R. Arsen. oxijd albi gr. iij. Extr. cicutae gr. XXX. Saech. albiss. une β. Divid. in XXIV. pulveres aequal. S. viermalen daags een poeder.

Hiermede werd opgeklommen tot 6 greinen, en was van dat gevolg, dat de vrouw in 6 weken tijds van hare scirrhi genezen was. Lang daarna werkte het stoute gebruik des arscniks in haar sijsthema Lijmphaticum; want binnen een jaar tijds stiers de vrouw aan Ascites.

Onlangs hebben wij het arsenicum bij eenen onzer lijders gebezigd, welke met kanker aan de tong bezet was. De wijze waarop wij er ons van bedienden, was deze:

- R. Extr. cicutae. Extr. opii gummos aa. unc β. arsen. oxyd. albi gr. V. m. f. linctus.
- Reeds den eersten dag kwam. het ons voor, als

als of de tôevallen van pijn, hette, moeijelijke flikking enz. bedaarden; de lijder gevoelde zich zelven staande een vierdaagsch gebruik, zoo wel en opgeruimd, dat hij hoop op herstel begon te koesteren; de omtrek der verzwering werd zachter, de harde randen schenen te smeken, de ichor werd meer zuiver en de flank uit den mond verdween aanmerkelijk; doch deze verschijnselen verminderden alleen, om daarna met eene vermeerderde woede toetenemen; want 10 dagen daarna, toen wij meenden mer het middel voorttegaan, veranderde alles eensklaps; de toevallen werden heviger en het gebrek uitgebreider. Dit echter werd eenen geruimen tijd streelende behandeld mer het extract, opii gummosum, en hiermede hebben wij tot zijnen dood mede volgehouden, die nu voor acht maanden heeft plaats gehad.

Het zij nu hier ter plaatse zake, om eene vergelijking te maken tussehen de gunstige en nadeelige gevolgen, welke het arsenicum heest voortgebragt, hetgeen ons dus aanleiding zal geven, te besluiten, of men die waarlijk heroische middel, al dan niet, onder de middelen tegen den kanker rangschikken moet.

§. 127:

. Men heeft duidelijk vit de geschiedenis van: het arsenicum gezien, dat de wijze van aanwending door alle tijden heen zeer verschillend, ook in de uitkomsten geweest is, en zich alleen gunstig in die kankers vertoond- heeft welke aan het aangezigt en de baarmoeder ontstaan weren. Immers men zag alleen dear ter, plante, waar het diep genoeg konde doordringen, gelukkige gevolgen; van daar dat, Sennert, Hartmann, Rousfelot, Frère Cosme, Rönnow, Katzenbergen, Osiander en Richerand, het ter vorming: van eene doode korst en daarop volgende verettering, als een herstellend vermogen bezittende, hebben aangeprezen; terwijl het door eene; verheffing van toevallen, of door eenen speedigen dood achtervolgd werd, in kankergebreken, welke of langer geduurd hadden, of ter dien gelegen waren, of reeds cene geheele caohexia cancrosa te weeg hadden gebragt, blijkens de waarnemingen van Hildanus, Fer-, nelius, Alliot, Schneider, Moencha, Theden, Metzger, Thilenius, Henning, Desgranges, Suerman, Hendriksz en Beyerlé, welke allen gemigden. dat

dat indien het niet dadelijk verergering des gebreks en den dood veroorzaakte, zulks echter in de gevolgen onvermijdelijk zoude plaats hebben.

Nimmer is het arsenicum, op welke eene wijze hetzelve ook gebruikt wordt, zonder gevaar verbonden; want behalve, dat het aan den kanker nadeel kan veroorzaken, zoo ondervindt het geheele ligehaam eene gewaarwording, welke geenszins onschuldig kan genoemd worden; immers Degner verhaalt van her uitwendig gebruik, hetwelk eenige soldaten, van een zeker afkookfel, waarin arfenik ontbonden was, en zich hiermede gewasschen hadden, om de schurst to verdrijven, dat er koorts, dorst, flapeloosheid en het koudvuur aan de teeldeelen ontstond, en Mourco heest van het nitwendig gebruik des arseniks, eene beving van het geheele ligchaam waargenomèn.

Derhalve, om een geheel onpartijdig besluit nit dit alles te trekken, zoude men het arsenicum, in de eerste gevallen kunnen beproeven, mits dat het volgens den ervaren Richter in staat zij om door eene proesneming de verharding wegtenemen en dat het gezwel zeer klein zij en oppervlakkig in de mid ligge. Voorts

Voorts moet men, te dezen opzigte, vooreerst nog opmerken: dat het arsenicum vooral moet vermeden worden, wanneer het gebrek reeds te groote vorderingen gemaakt heest, en de lijder reeds met de eigenaardige kankerkleur bezet is; want hier zal het de ziekte, alhoewel het eenige dagen, den stank en de etterstof moge verbeteren, nog kwaadaardiger maken, de toevallen verergeren en den dood verhaasten.

Ten sweede, dat het niet dan sehadelijk zal werken in gevallen, welke met zenuwachtige complicatien vergezeld zijn, of waar de verzwering eene te groote uitgebreidheid heest verkregen, die dikwers eene ontblooting van edele deelen bewerkstelligd heest.

Ten derde, dat het in sijmpathische aandocningen van het stelsel der watervaten, of in voorwerpen, die eene neiging tot waterzuchtige ziekten hebben, ten eenenmale moet afgekeurd worden.

En eindelijk, dat men het niet dan bij zeer oppervlakkige gebreken der lippen, van het aangezigt, de baarmoeder en het roedenhoofd met zeer veel voorzigtigheid moge beproeven; en wel onder deze omstandigheden, dat het ligehaam overigens gezond zij, de lijder de vrije lucht genieten en beweging maken kan, en voorts

tevreden en onderwerpelijk in zijn lot is, hetgeen hem eene meer opgeruimde zielsgesteldheid verschaffende, mindere nadeelen van het indedaad scherp vergif zal veroorzaken.

S. 128.

Het arsenicum echter, is geen onschuldig middel, en vereischt bij de aanwending de meest mogelijke voorzigtigheid; want wij we ten dat hetzelve, door het prikkelend, bijten en korstmakend vermogen, niet alleen de pin kan verhoogen, maar ook door dit toeval, koorts, krampen, stuipen en het verlies de zintuigelijke vermogens kan te weeg brengen.

Het zal den scirrhus, vooral wanneer dezelve dieper ligt, nadeelig prikkelen, de ontsteking verhessen, en het gebrek, door de versterving der huid, grootelijks benadeelen.

In den verborgen of tweeden graad des karkers zal het alle toevallen vermeerderen; den voortgang der ontaarding begunstigen, en het gebrek des te eer in den derden graad does overgaan.

En in dit tijdperk, hoezeer het eenige de gen schijnbaar voordeelig moge werken, zi het niet dan de toevallen en den dood verhassen.

Zal

Zal men daarenboven, daar wij de nittigheid van het mes beroogd hebben, den scirrhus met middelen plagen, die hem, kwaadaardig kunnen maken? Zal men de cachexia cancrosa vereregeren, de ziekte nog heviger maken en de functie van het Systhema Lymphaticum ondermijnen, en den lijder het rampzalig slagtosser doen worden van de beproeving der hoogst gevaarlijke middelen? En kan men zich dan wel verantwoorden, en een ongestraft aanschouwer blijven van toevallen, welke men door tene onberadene hulpbetooning heeft te weeg gebragt? Het is derhalve beter niets te doen, dan den onvermijdelijken kanker kwaadaardiger te maken.

Dien te gevolge stemt de geleerde Suerinan (1), met den beroemden Hahn geheel
overeen, zeggende: ", Itaque Satius est, ve, nenis omnino abstinere, quam frequenter et
, promiscue iis uti! Satius est cunctari quam
, sestinare; praestat timide quam temere! Ex, perlmentum enim sallax et judicium perdif, sicile. En hoe gaarne maken wij ook van
deze woorden niet de onzen!

Het arsenicum is dus geen onschuldig middel a

⁽¹⁾ Loc. citat. peg. 80,1

del: en schoon hetzelve in het eene geval gelukkiger moge zijn gebezigd dan in het andere, zoo gelooven wij, dar men het voorzigtigste handelt van dit vergif nimmer aantewenden; ja zels in alle gevallen, vooral in handen van minkundigen en kwakzalvers ten strengste astekeuren; want daar, waar indedaad bekwame mannen in hunne proesinemingen mislukten, zal geen ongewijde in het gebied der Geneeskunde, wonderen uitrigten.

§. 129.

Wij betoogden ter behoorlijker plaatse, dat de kanker in het begin eene plaatselijke ziekte was, voortgebragt door algemeene oorzaken, en in deszels ontwikkeling en daaruit voortspruitende algemeene indispositie, begunstigs wordt door de chemische ontbinding der deelen, welke in de primitive ontaarding opgestoten zijn; dat indien het gebrek nog zuiver plaatse lijk was, zulks op den behoorlijken tijd door het mes kan weggenomen worden, hetgeen de meeste hoop op herstelling doet koesteren.

Dat zulks in den tweeden graad twijfelacitiger is, doch altijd de voorkeur verdient boven al de bijtmiddelen, inzonderheid van het mid middel der nommen en van het aesenieum; dat het mes onder zekere omstandigheden in den derden graad, nog strekken kan tot vermindering der soevallen en tot verschaffing van eenige, door den lijder zoo gewenschte kalme oogenblikken, en ook dan nog boven alle bijtmiddelen behoort gesteld te worden, vermits men hiermede gevaar loopt van al de roevallen in kwaadaardigheid te doen toenemen.

Derhalve vloeit uit dit alles voort:

1°. Dat, indien het gebrek nog zuiver scirrheus is en dus voor genezing vatbaar zijn kan, het mes veel tot vermindering, ophessing en voorkoming der toevallen kan toe brengen, zoo het niet de geheele genezing kan bewerkstelligen.

Dat het middel der Nonnen van Reez, in dit zelfde tijdperk, of niets, of niets al veroorzaken, dus in geene aanmerking moet genomen worden.

Dat de bijtmiddelen in dien zelfden graad meer strekken om de ontwikkeling der ziekte te begunstigen, dan om de genezing of de vermindering der toevallen te bewerken; en dat inzonderheid het arsenicum, om die zelsde redenen, en dan nog vooral in diep gelegene Q 3 en

mirijkelijko meriowatervaten Belleelde organen ; politrekt triocte afgekentel worden.

2 Dat, ih den tweeden graad het mes ter vermindering den toevallen veel kan bijdragen; doch nimmer dan onder de gunstigste omstandigheden middelen besooft altijd dan tot de twijselachtige middelen besooft.

Dat, hee mildel der Nomen van Rees, als schadelijk met de overige bijtmiddelen moet ter zijde gesteld, en het arsenicum, om het gevaar hetgeen hetzelve zoo op het gebrek als op de geheele dierlijke bewerktuiging kan te weeg brengen, niet nioet gebezigd worden.

3° Dat, in den derden grand, het mes somtijds van dienst kan zijn, dewijl er toevallen kunnen plaats grijpen, welke door geene betere middelen dan door het mes kunnen gematigd worden: doch ook dan moet vermeden worden, wanneer de lijders aan de gevolgen der operatie zouden kunnen sterven.

Dar, het middel der nonnen niets dan kwaad zal doen, en de overige bijmiddelen hoogst schadelijk zijn, dewijl zij dikwerf de toevallen verhoogen, en eindelijk:

Dat, het arsenicum, hoe schijnbaar nuttig ter verbetering van den stanken der ichor, om deazels gevaarlijkheid, welke in dit tijdperk meer meer dan in de andere graden aanwezig is, nimmer behoort aangewend te worden.

§. 130.

Het mes, dit in vele ziekten 200 heilzame hulpmiddel, kan ook in het geheele verloop van den kanker van grooten dienst zijn; doch dikwerf willen de lijders zich aan geene operatie onderwerpen, en de heelmeester, alhoew el hij de bondigste redenen aanvoere, heest geene vrijheid genoeg, om er den lijder, willens of onwillens, aan bloottestellen. Wat moet men dan in die gevallen doen; welke middelen moet men aanwenden, en welke moeten afgekeurd worden?

Hoofdzakelijk is dit de inhoud van onze vierde afdeeling; waarin wij dus zien zullen in hoe verre de hulp der kunst in staat zij, in den beginne van het ontstaan des gebreks, jets ter genezing toetebrengen.

VIER-

VIERDE AFDEELING.

Wanneer 'de ziekte nog 'geen kenteeken 74n waren kanker heeft, maar echter doet vreczen, dat dezelve daarin zal overgaan, ever geene gronden zijn, om dezelve anders dan alleen plaatselijk te beschouwen, welke uitwendige middelen kunnen dan met eenige hoop van goeden uitslag worden aangewend, en welke moet men als schadelijk beschouwen?

§. 131,

In de vorige afdeelingen hebben wij gezien, dat vele schrijvers, door alle tijden heen, voor, en sommige tegen de operatie ingenomen zijn; even zeer hebben anderen ook een onbepaald vertrouwen in bijtmiddelen, en inzonderheid in de werking van het arsenicum gesteld; terwijl wederom anderen beiden als ondoelmatig en gevaar-

gaarlijk beschouwd of zachtere hulpmiddelen ter bestrijding van dit gebrek aangewend hebben; of in 66n woord, asse middelen ten eenenmalë als onvermogend ter oplossing hebben afgekeurd. Veeltijds is het echter noodzakelijk, dat men, hoezeer uitwendige middelen nimmer in den scirrhus tets kunnen te weegbrengen, en in den kanker nimmer de genezing bewerkstelligen zullen, zijne toevlugt tot zachtere hulpmiddelen neemt. Er zijn vele menschkundige redenen, welke dit dikwers gebieden.

Wij moeten dus voorstellen: Welke uitwendige middelen kunnen met eenige hoop van goeden uitslag in den scirrhus werden aange-wend? en

Welke in den kanker?

Welke uitwendige middelen moet men als fchadelijk beschouwen?

Welke schijnen de beste te zijn?

En welk' eenen leefregel moet de lijder in al de tijdperken van zijne ziekte, en inzonderheid in den laatten graad, waar men geene hoop op herstel heeft, in acht nemen?

Q 5 \$. 132,

بالاثناء والمالات

Single State of China

I. Wanneer de ziekse nog geene kenteekenen wan waren kanker heeft i der is , wanneer her gebrek: nog zuiver plantfelijk: zijnde, Kaio de ntweede afdeeling, S. 79 en volgg.), met den paam van ikmoestgezwel: belkempeld wordt, en kenbar is aan eene harde, verschuif bare, omschrevene, ongelijke, onpijulijke grootere of kleinere zwelling, welke bij voorwerpen van sekere jaren, ten minste boyen de 20 jaren, ontstaande, geenen hinder aan eenige vertigring ee weeg brengt, noch eenige ziekelijke aan-. doening aan het geheele organismus veroorzaakt; -doch in veevolg van tijd, wanneer de uitwerkselen der algemeene oorzaken op het nog zuiver plaatselijk gebrek voortgaan, en derhelve zoo uit den aard dezer beschouwing, en uit de mogelijke onderstelling eener diathesis cancresa eene gegronde vrees daarstellen, dat het gebrek algemeen zal worden, het ligehaam ondermijten, de functien storen, en het levensbeginsel uitblusschen zal; welke uitwendige middelen kunmen dan in dien plaatselijken toesland, - dat is scirrhus - met eenige hoop van goeden uitflag aangewend worden?

Het is eene bewezene waarheid, dat wanneer

de Heeltheester, over zoodaling een gebrek gerandpleegd wordt, ligtelijk, wanneer hill vah den gard, de oorzaken en kemeekenen van lee gebrek grondig overmigd is, en in die dijdpelik zeer veel Vertrouwen un de operatie fielt, ook deze als het eenige middel zal aanprijzen, zonder op de beproeving van alle zachtere halpmiddelen te lehten, die, of door koude, of door warmite, vochtiglieid, of eigenaardigen invioed, dien zij op de huid en op het watervalistelsel uitoelehen kunnen, in Itaat zijn, om min of meer de hoedanigheid van het gebrek te veranderen. Doch als nu aan zijne handelwijze, door de bijzondere gevoelens van den lijder eenige tegenständ wordt geboden; en deze zich of niet wil onderwerpen aan eene mogelijk zekere redding, of om zeer vele redenen dit verzoekt uittestellen; welke zachtere middelen moet en kan men dan beproeven? as I mount in

S. 133.

Door alle tijden heen heeft men verschillende middelen uitgedacht, om de oplossing van den scirrhus te bewerken; doch nooit, ten minste zeldzaam, zijn deze met een gunstig gevolg bekroond geworden. Altoewel H i p p o c ra't e salle mid-

middelen ter oplosling wilde afgeraden hebben , zijn dezelve echter door Arecaeus wederom aangeprezen, welke, volgens zijne opgave, bestonden in besproeijingen van azijn, olie en honig of in bestrooijingen van den poeder der noot Ben; deze, welke met de brandmiddelen van Celsus geene hulp verleend hebben, zijn met de verweekende en verdrijvende middelen van Galenus, waartoe hij de oplossing door de verdamping van azijn op eenen gloeijenden steen geworpen, rekent, en ook door Aë tius is aangeraden, immer zonder vrucht gebleven. Even zoo behooren de middelen van Avicenna, die in allen deele tegen de bijtmiddelen was ingenomen, en alleen verweekende middelen aanprees, als geheel onvermogend, ter oplossing van den scirrhus, afgekeurd te worden.

In vervolg van tijd, toen men meer met den waren aard van den scirrhus begon bekend te worden; onderwierp Vesalius, die in het midden van de zestiende eeuw leesde, deze gebreken aan eene stelselmatige verdeeling; van daar dat hij de knoestgezwellen in volkomene en onvolkomene verdeelende, de eerste in navolging van Hippocrates, als onoplosbaar beschouwde.

Paré, die de verweekende middelen geheel

af kenir. en aan derzelver invloed de oorzaak van den overgang in kanker toeschtijst, wil de ordosfing bewerkt hebben, door den pleister van Vigo, met eene dubbele-hoeveelheid kwik bedeeld. Ettmuller, die na Paré, in de zeventiende eeuw over den scirrhus en kanker schreef, prijst in het eerste gebrek sterke oplossende middelen aan; waartoe hij vooral betrekt, de kers, wilde mostert, het lepelblad, de dolle kervel, den mandragora, de tabak, het speenkruid. den ezelskomkommer, enz., en maakt ook melding van koedrek in azijn gekookt, van aardwormen met overgehaalde olie van wijnsteen gemengd, en met brandewijn verdund, ook wil hij oplossende gommen en kwikmiddelen beproefd hebben. Hoffmann roemde zeer eene zekere pap van geerst in melk gekookt, en het gebruik van warme Karels - baden, welke hij, steunende op zijne ondervinding, verre boven de scherpe en bijtende middelen aanprees.

Zeer in het begin van het knoestgezwel raadde Boerhave weekmakende en oplossende middelen aan; van daar dat hij de zure dampen, en de werking van het kwik hoogachtte; wanneer hetzelve veroudert, keurt hij alle prikkelende en bijtende middelen af, en wilde alleen, stree-

(254)

firedende's pijnstillende, lood en kwikmiddelen gebruikt hebbens and men ver

Na dezen grooten man hebben Heisaer; van Wyck Titfingh; en meer anderen zijn tenmaal gebaand voerspoor gevolgd: (1)

. \$ 134.

In weerwil van al die middelen, konde men echter het knoestgezwel niet tot oplossing en verdrijving brehgen. Men werd dus stotter in het aanwenden van scherpere middelen, en begon dus deze gebreken, met het gloeijend ijzer, en met middelen, in werking aan het vuur gelijk, te bestrijden. De manier van Celfus kwam weder in zwang, en men meende daardoor deze ziekte aldus uitteroeijen. Doch door de ondervinding werden ons hiervan zoo vele droevige sporen nagelaten, dat men ook van deze, even als van de overige, daaraan gelijke middelen, moest aszien.

De geheime middelen der Nonnen van Rees; door de Geestelijkheid zoo voorgestaan, konden ook geenen dienst in den scirrhus verrigten.

Ein-

⁽r) Vergelijk Grashuis, över de knoest en kreefegezwellen

- Eindelijk verkreeg het arsenicum en deszelss onderscheidene bereidingen een onbepaald vertrouwen: een ieder, ondersteund door het gezag van eenen Fuchs, Sennert, Friccius Frère Cosme, Rousselot en anderen, behandelde alles wat slechts verhard was en scirrheus scheen te zijn, met het arsenicum; van daar dat sommige, niet scirrheuse, gebreken, hersteld en genezen, als ontwijselbare bewijzen ter. staving van deze handelwijze nangevoerd en bekrachtigd werden. Doch zeldzaam, ja zelss nooit, gelukte het, den waren scirrhus, door deze geneesmiddelen, optelossen of wegtenemen.

Deze inleiding, welke wij hier alleen ingevlochten hebben, om een algemeen overzigt over de nitwendige geneeswijze te leveren, moet nu meer bepaald beschouwd worden.

Rangshalve, zullen wij een begin maken met de middelen, welke uit het dierenrijk genomen zijn, daarna de plantensteffen, en eindelijk de, middelen uit het mineraal rijk in oogenschouwnemen.

§. 135.

Uit het dierenrijk heeft men onder anderen van rivierkreeften in melk van ezelinnen gekookt kookt gebruik gemaakt, ook den lijder rivierkreeften laten eten, hetgeen, volgens Aëtius
een zeer heilzaam middel was, om de knoesten kreeftgezwellen zacht te maken, en daarna
door gewone plaatsmiddelen te genezen. Hierna zijn die latere bereidingen van deze dieren
gevolgd, welke, of in verband met de kalmeisteen, of met knoslook gemengd, zoo hoog
opgevijzeld, en door de Goestelijken voorgestaan, nook aan de verwachting voldaan hebrben, en zelfs in de gevolgen van schadelijke
uitkomsten geweest zijn (1).

Even zoo heeft men her sanleggen van levendige padden, kikvorlichen, jonge honden,
bloedzuigers, euz., sangeprezen; van gelijke
zullen wij de aardwormen met stilzwijgen voorbijgaan, en slechts van de spaansche viegen
iets meer zeggen, welke als blaartrekkende
middelen door de ouden, als zoo voordeeligopgegeven, doch door Boerhave ten eenenmale zijn afgeraden, vermits deze groote Geneeskundige de blaartrekkende middelen, onder
diegene telt, welke her knoestgezwel in den
kanker kunnen doen verandeten (2).

Her

⁽¹⁾ Vergelijk van Wy, ter aangel. pl. bl. 141 en volg.

⁽²⁾ Aphorismi de cognosc et cur. morb. p. 182. S. 495-

Het dierlijk maagsap, het bloed en de gal van ossen, enz. zijn mede aangeprezen; doch ook hiervan heest men nooit eenige genezing van den scirrhus gezien.

§. 136.

Het Plantenrijk heeft altijd den rijksten voorraad van geneesmiddelen aangeboden. Onder de
genen die altijd het meeste geroemd worden,
behooren de navolgende nader onderzocht te
worden, als daar zijn: de Cinta, Belladonna,
Daucus, en eenige pleisters, zamengesteld uit
verschillende oplossende gommen, harmen en
daaraan gelijksoortige middelen.

De Cicuta, door Storck zoo hoog geroemd, en door Plenck, Colebrook, Larouture, Rouquemont, Porcherie, Fothergill, Reichel, Ackenside, Heine, Hebenstreit, Ettmuller, Rozenstein en anderen gevolgd, en met gunstige waarnemingen gestaass (1), heest echter ook derzelver madeclen op de dierlijke huishonding getoond. Richter zegt hieromtrent in zeer korte bewoordingen, dat men uitwendig het Emplant

(1) Van Wy, ter sangeh. pl. p. 75-89.

R

plantrum cicause, of een alkookiel, of her versch uitgeperste sap, of eene pap uit melk en de gedroogde bladen dezer plant bestaande kan gebruiken" (1); welke middelen, men alsdan naar de medewerkende oorzaken van den seirrhus, naar het gestel van den lijder en naar bijkomende ziekelijke complikatien, ondersteund door een inwendig gebruik van de Tartarus tartarifatus, Extr. graminis en honig toedient, en nitmuntende diensten verleent. wanneer de scirrhus van geenen zwartgalliger corforcing af hangt. Langer ochter dan vier weken moet men, wanneer men geene vorderingen maakt, met dit middel niet voortgaan, dewijl Cullen, (2) bij twaalf lijders door de uiterlijke aanwending van de cicuta, duizelingen heeft zien ondbaan. Bierchen, Kikmann, Arnemann en anderen zijn niet minder tegen de scheerling ingenomen; naar het gevoelen van den eersten, is de cicuta in den scirrhus niet voldoende, en de laatste erkent het oplossend, vermogen dezer plant alleen in de klier-knobbelgezwellen en andersoortige verhardingen.

Op-

⁽¹⁾ Ter aangeh. pl. §. 439.

⁽²⁾ Lectures on the materix medica

Onder alle gedaanten heeft men bereilingen van dit kruid gemaakt, de ons jongst bekende, waaraan eene zeer vermogende hoedanigheid wordt toegeschreven, wordt aldus aangewend: 55-Scirrhus, die in de borst geplaatst is en in , kanker dreigt over te gaan, kan door de " volgende middelen voorgekomen worden. , liet eene pap maken, uit de farina lini, meermalen met de pulpa daucium vermengd, si en daarna met peensap bevochtigd; de pap warm en goed gekookt zijnde, voegde ik hierbij een half once reuzel; ten einde eene , zekere vettigheid aan de pap te geven, de koude te weren, het opdroogen aan de huid ", te beletten, en de afneming gemakkelijker , te maken. Op het oogenblik van de appli-, catie bestrooide ik de pap, met een half tot , een heel once pulvis cicutae; strooijende dit ,, op die zijde, welke onmiddelijk mer de huid 4, in aanraking kwam. Deze pap bleef zes , nron liggen, veranderende dezelve alleen . tegen den nacht. Someijds echter gebruikte ik fleches deze pap bij den nacht. Meer-, malen, bezigde ik alleen de farina lini, met 5, rouzel en pulv. cicutae. Gestadig leerden , mij mijne waarnemingen, dat de scherpe pijnen binnen eenige dagen ophielden, de Ra " ver-

" verharde omtrek van het gezwel resolveerde, " en het middenpunt scheen mij toe, dikwerk n in hardheid en dikte aftenemen. Maar men " gevoelt wel dat men de hardheid van een , ontaard gezwel, niet geheel kan oplosfen -. Ten minste het verbreiden van de ziekte ,, wordt belet, en de ontaarding voorgekomen; , hiervan kan ik zes doorslaande bewijzen bij-" brengen." Dezelfde schrijver verhaalt, eens geraadpleegd te zijn over eenen verzworen kanker, die niet wegneembaar was, de randen waren zeer hard en veroorzaakten hevige pijnen. " Derhalve," zegt hij, ", liet ik hier eene pap " opleggen van de farina lini, met pulpa dau-,, cium en pulvis cicutae bestrooid; de steken-,, de pijnen verdwenen, de randen werden " dunner en zachter, de gedaante der zweer werd beter en de uitvloed der stof werd " minder ichoreus; maar vermits deze kanker , met inwendige scherpe pijnen gepaard was, " bleven deze, hoewel de zweer beter werd, ,, aanhouden. Hoewel ik, 1 zegt hij iers ver-"de werking der cicuta niet als iets , nieuws beschouw, zoo melde ik 5, do manier van aanwending in die gevallen, " waar derzelver gebruik mij het geschikste voorkwami, Mer ter reijde, stelling van alle fi ,, 211andere middelen bemerkte ik alleen, het meest merkwaardige van derzelver werking in de volharding hiermede; echter moet men hiervan juitzonderen die middelen, welke door fommige toevallen vereischt worden, 200 als algemeene en plaatselijke latingen, ondastmiddelen, enz. Eindelijk verdient het poeder den voorrang boven het extract; want s de hoeveelheid der doss, welke derzelver , werking aanduidt, is zoo uit als inwendig se gemakkelijk te bepalen; zoo dat men de 3 juistheid; waarmede men van dit middel moet gebruik maken, gemakkelijk kan berekenen. Daarenboven is deze manier meer , voordeelig, omdat men den invloed van zoo , een krachtig middel afzonderlijk kan waarnemen, hetgeen te voren, te dikwijls veron-. achtzaamd was, omdat het op geene ge-" schikte wijze was aangewend geworden." (1) Men erkent een oplossend, verdoovend en pijnstillend vermogen aan deze plant toe; derhalve deze manier, door dien franschen Hoogleeraar

(1) Note sur un moyen de prévenir la dégénérescence cancreuse et des engorgemens squirreux du sein par M. Le Professeur Hallé, medegedeeld in het Journal de médicine, chirurgie et pharmacie. Tom. IV. A°. 1819. p. 166.

R 3

leernar bijzonder gelukkig bevonden zijnde. zoude in onze streken door deskundigen, terstaving van dit vermogen dienen beproefd te worden, om daarna de gunstige uitkomsten te kunnen berekenen; doch de overige bereidingen der cicuta, hoe aanhoudend gebruikt, hebben wel de eigenschap, om eenigen tijd de toevallen te doen bedaren, en schijnbaar eenige verkleining der zwelling te bewerken. nooit hebben zij ons in den scirrhus eenige diensten verleend. Het is met deze middelen. even als met zoo vele verdoovende bereidingen gelegen, dat men somtijds door het aanhouden der verschijnselen, hooger en hooger opklimmende, derzelver onvermogen erkent, en ter aswisseling genoodzaakt zijnde de toevlugt tot anderen te moeten nemen, niets nuttigs kan te weeg brengen.

S. 137.

Sterker, maar niet minder gevaarlijk, werkt de Belladonna, welke door Richter verre boven de cicura geprezen werd. "De Bllea, donna, zegt hij, is een zeer vermogend mid, del tegen den scirrhus; men kan twee ma, len daags vijf greinen van het gedroogde "kruid

kruid geven; echter is het altijd randzaam, , in den beginne kleine giften toetedienen, en , daarmede van tijd tot tijd zoodanig opte-, klimmen, dat het geene nadeelige gevolgen , kan hebben. Uitwendig kan men de versch , gekneusde bladen of het afkookfel, of de , poeder met emplastrum cicutae vermengd, , of het kruid met melk tot eene pap ge. , kookt, gebruiken. Men heest nooit waar-, genomen, dat dit middel het knoestgezwel , kwaadaardig geprikkeld, en kwaadaardig ge-, maakt heeft, gevolgelijk, kan het stoutmoe-, dig aangewend worden." (1). Doch hij voert hieromtrent geene waarnemingen aan. Kaeltsmied heeft de belladonna zonder vrucht gebruikt, en Löbel en Paulus hebben, na veelvuldige waarnemingen, die middel als nadeelig afgekeurd. Lambergen, Juncker en Darloc, die het weder in aanzien bragten, stelden, dat hetzelve vermogend ter oplossing van verhardingen konde gebezigd worden. Arnemann (2), schrijst zan deze plant hetzelfde vermogen toe, als hetgeen door de cicuta bewerkt wordt. En mo-·gen·

R 4

⁽¹⁾ Anfangs-grunde etc. §. 440.

⁽²⁾ Ter aangeh. pl. 5. 198.

gen wij den uitslag van onze waarnemingen hierbij voegen; dan dient vooral dit in aanmetking genomen te worden, dat, hoezeer wij het afzonderlijk, of vermengd met andere middelen, zoo uit- als inwendig hebben zien aanwenden, en zelf gebruikt hebben; hetzelve ter oplossing van den seirrhus onvermogend is; en alleen in den verborgen en geopenden kanker de toevallen voor eenen korten tijd doet bedaren; om als het ware daarna, eenmaal aan dien prikkel gewend zijnde, met eene vermeerderde woede toetenemen.

§. 138.

De gewone gele wortel (Daucus carota) is als oplossend middel, door verschillende Geneeskundigen gebezigd; het zij dat zij zich van de gekneusde wortelen of alleen van het uitgeperste sap bedienden.

Sultzer, Schmucker, Mellin, Bridault en anderen hebben echter dit vermogen aan deze wortelen niet kunnen ontdekken, hetwelk men aan dezelve had toegekend.

Zeldzaam heest men den wortel afzonderlijk, maar meest met de eicuta, belladonna duleama74, enz. vermengd, gebruikt; derhalve konden velen

velen over de geïsoleerde krachten dezer plantenstof niet oordeelen. Moench stelde twee oncen gekneusde wortelen in verband, met een once scheerling, en een dragme as a soetida, doch meldt geene bijzonderheden van den uitslag, waarmede de werking van dit mengsel was bekroond geworden.

Onzes inziens kennen wij aan den gele wortel in den scirrhus, geene oplossende kracht toe; doch daar deze, om derzelver verzachtende eigenschappen, somtijds de chronische ontsteking der huid verdeelt, en dus iets ter vermindering der toevallen kan bijdragen, heest men ook deze plant onder de antiscirrhosa gerangschikt.

§. 139.

Er is eene reeks van oplossende gommen bekend, welke of alleen, of in verbinding met andere plantenstoffen, her zij tot bijzondere mengsels, of tot pleisters gemaakt, onder de verdeelende middelen van den scirrhus geteldzijn geworden.

De Ammoniakgom verdient, om derzelver sterk oplossend vermogen, de eerste plaats. "Uitwendig," zegt Richter, "kan dezelve in ver-R 5 "schil-

" schillende vormen gebruikt worden; men saat " de gom in azijn oplossen, en giet deze oplos-" sing op een gloeijenden steen, waarvan men dan " den damp tegen het gezwel saat opvangen, of " men kookt dezelve in azijn tot eene soort van " zalf, welke men op zeemleder smeert en tegen " het gezwel saat aanleggen." (1)

Voorts wordt deze gom in verbinding met de gummi galbanum, sapo hispan: en asa foetida als eene oplossende pleister in den scirrhus zeer geroemd.

S. 140.

Onder vele pleisters bedient men zich van de Empl. saponatum, Empl. diapompholigos en Empl. Hydrargyri; ook heeft men de verdikte ossengal, in verband met honig en hersthoornzout, in de gedaante van eene pleister aangelegd, en de Alicantsche zeep als eene pap gebezigd; doch om het geringe voordeel en de somtijds nutetelooze applicatie van al deze pleisters, kan men dezelve nimmer als vermogende middelen aanprijzen.

S. 141.

(1) Ter aangeh. pl. S. 440.

S. 141.

Men heeft, daar dikwerf de dierlijke en planten bereidingen geenszins aan de verwachting beantwoordden, ook, op empyrische gronden, de toevlugt genomen tot bereidingen uit het delssiessijk rijk.

Goulard van Montpellier, en na hem ververschillende buitenlandsche Geneesheeren, hebben grooten ophef gemaakt van het extractum saturni, en meer andere loodbereidingen, welke vermogend zouden zijn, om den feirrhus optelossen en zelfs in sommige gevallen te nezen. In het tijdperk dat de scirrhus in den tweeden graad der ziekte zoude overgaan, bediende Goulard zich van het aqua vegeto-mineralis, waarmede hij compressen bevochtigde; en somtijds maakte hij gebruik van broodkruim met dit zelfde vocht, tot de zelfstandigheid van eene pap gemaakt (1). Brambilla schreef bijzondere verdiensten toe aan eene zekere pleister, welke uit menie, olijfolie en raapvocht bestond.

§. 142.

⁽¹⁾ Traité sur les essets des préparations du plomb Tom. 1.

S. 142.

Kwikbereidingen, onder welke gedaante aangewend, hebben nooit die diensten bewezen, welke men van dezelve verwacht had; en hoezeer sommigen van dezelve veel gewag maakten, zoo zijn die gebreken nooit van eenen waren knoestachtigen aard, maar meestentijds van venerische of scrosuleuse oorzaken af hankelijk geweest. De ondervinding heest ons bewaarheid, dat venerische gebreken, welke in sommige verschijnselen iets gelijks met den scirrhus schenen te hebben, voor aanhoudende insineringen met kwikzals en bedekkingen met de kwikpleister, geweken zijn.

Het behoeft geene nadere aanprijzing, dar men naauwkeurig alle oorzaken behoort te onderzoeken, om eene zekere prognosis en indiçatie te maken.

S. 143.

Aan het ijzer, door Carmichael en Hall in deze ziekte aangeprezen, en door vele Engelsche geneeskundigen nagevolgd, wordt eene pijnstillende kracht toegeschreven. Zij geven voor, dat wanneer de scirrhus pijnslijk wordt, zij de phosphas ferri als pijnstillend middel, met veel voordeel gebruikt hebben; en een astrekfel van dit zelsde produkt met gelijke deelen water, bevelen zij in den verborgen kanker, als een zeer heilzaam middel ter verhoeding van de snellere voortgangen des gebreks te gebruiken.

S. 144.

Ook van het goud heeft men zich bediend. Doch daar aan dit metaal voordeeliger eigenschappen in den geopenden kanker toegekend worden, zullen wij dit, met de calendula en pyrola umbellata, daar ter plaatse nader bespiegelen.

. **S.** 145.

Zuren en middenzouten, welke ook in dit gebrek beproefd zijn, en waarvan de krachten bij verschillende schrijvers geboekt zijn, maar door geene doorslaande bewijzen bevestigd werden, zijn onder anderen door Martinet aangewend. Hij verhaalt velen dezer gebreken met eene oplossing van de murias ammoniae verdeeld te hebben. De wijze waarop hij zich er van bediende, bestond in eene verzadigde op-

oplossing van dit zont in water, hiermede be vochtigde hij compressen, welke hij tegen de zwelling plaatste; ook het hij hiervan eenig droppels met versch water innemen (1). Bar ker wendde op die zelsde wijze eene solun van de potasch aan. Peyrilhe gebruikt he gaz acidum carbonicum; en andere geneesbeere roemden zeer hoog de werking van het acidum muriaticum oxygenatum, (2); doch ook hie waarnemingen missende, kan men geen voldoen besluit nopens deze bereidingen dearstellen.

S. 146.

Men heeft insgelijks de electriciteit in den scirrhus te baat genomen, Richter zegt dat deze somwijlen met een goed gevolg is bekroond geworden. Ook Arnemann wil dezelve in verharde en knoestgezwellen aangewend heblen. Doch dit middel is vooral nadeelig, wanneer de lijder een gevoelig en prikkelbaar gestel heest; voorts moet men dezelve vermijden in al die gevallen, waar verhittende middelen schaden kunt

⁽¹⁾ Journal de Médicine. etc. Tom. 56.

[(2) Histoire de la Societé Royale de médicine. Avneé. 1776.

kunnen, en derhalve als onvermogend ter zijde stellen.

Dr. Easton, te Dublin, verhaalt (1) van eene zekere dame, die sedert eenigen tiid eenen scirrhus in de horst voortdroeg, en vruchteloos velen middelen gebruikt hebbende, door den bliksem getroffen werd; hiervan had zij geene beleediging bespeurd. Tot have groote verwondering zag zij eenigen tijd daarna den, scirrbus verdwijnen. Wij zullen met Bayle over dit zonderling verschijnsel niet besluiten, dat de electriciteit onder de berstellende middelen van den scirrhus moet geteld worden. " Want," zegt hij, "wij kunnen dit bedoelde gezwel, niet voor eenen waren scirrhus erkennen. En , hoe kan men van den anderen kant, de be-, hoorlijk aangewende electriciteit zoodanig , besturen, dat men het leven des lijders niet , in gevaar kan stellen, en dus in vergelijking , brengen met de werking van eenen bliksem-" ftraal?" (2)

S. 147.

⁽¹⁾ Médical commentaries.

⁽²⁾ Bayle, Dictionnaire des Sciences médicales. Tom. 3. pag. 659.

§. 147.

Men heeft ook de uitwendige drukking als heilzaam willen aanprijzen, Young heeft hiermede proeven genomen. Onder anderen meldt J. Butter (1), van eene 52 jarige vrouw, die eenen verdachten knobbel in de linker borst had, en hare hulp bij hem zocht. Bij een naauwkeurig onderzoek vond men eene ongelijkmatige hardheid, eene donkerroode miskleurige huid en gezwollen okselklieren, voorts was zij aan stekende pijnen in de borst en den oksel van die zelfde zijde, en aan eene ongeregelde spijsvertering onderhevig. Butter sloeg haar de operatie voor, waaraan zij zich niet wilde onderwerpen.

Op aanrading van eenen anderen geneesheer werd het druktuig van Young aangelegd. Uit dien hoofde plaatste men op het gezwel, een stilk goudvlies; met eenige lappen van zacht linnen bedekt, hetgeen door een stevig verband van calico bevestigd werd. Dit werd zoo vast aangehaald, dat het gezwel eene sterke druk-

⁽¹⁾ Practical observations, bij John Butter, hi the Edimbourgh medical and surgical Journal, 1819, N°. 66.

drukking tegen de ribben ondergaan moest, en in eene onbeweeglijke plaating bepaald werd. Men zette dit lang, doch zonder vrucht, voort, en de vrouw stierf negen maanden daarna. Butter meende dat ide drukking meer nut doet in gezwellen, die van eene uitwendige, oorzaak aft hangen; terwijl de ziekte, ingeval eene inweng dige oorzaak de reden zij, zoo als bij ware kankergebreken plaats heeft, in alt derzelver verfichijnselen moes verergeren.

. 30 0 1 3¥ 36 50 € 148. 93 € 5 €

40

De nature zelve," zegt Richter, ,, heeft A-fomtijds zger veel deel aan de herstelling van ,, den scirrhus; het is den heelmeester noodig , leže werking te kenneh, ten einde daarin geenen hinder te weeg te brengen. Men heeftwaargenomen, dat een oud en voroplosbaar knoestgezwel, door eene konde koorts op-" gelost is geworden. Een oud knoesigezwel , in de borst verdween, door eene stremming der melk in de borst, welke eene hevi-,, ge koorts veroorzaakte. Eene vrouw, die , cenen geruimen tijd scirrhus in de borst had ,, gehad, trouwde, kreeg kinderen, zoogde dea, zelve en rankte zoo doende het gezwel kwijt, .. Dik-2

"Dikwerf is een knoestgezwel van zelve ver-"dwenen door eenen buikloop, rooden loop, Off "door eene hevige boord (cholera)." (1)

Richerand, (2) mankt ook melding van eene vrouw van 48 jaren, wier scirrhus in versterving viel, en in den tijd van rwee maanden genas.

Westring, (3) verhadt twee gevallen, waar de namm wonderen deed, "Een jong meisje te Fahlun, had in de borst eene verharding die de afzetting noodzakelijk scheen te maken. Intusschen had de angst voor de aanstaande operatie zoodanig eenen invloed, dat op den morgen, toen de heelmeester met zijne werktuigen aankwam, alle verharding verdweren was, en niet terug kwam."

"Een jong man had reeds verschillende landen doorgereisel, om hulp te zoeken, tegen eene gevaarlijke verharding in de borst. Schoon hij de kundigste geneesheeren had geraadpleegd, wanhoopte hij nogmas bijna aan zijne herstelling; toen er onverwachts brand onstond in de

⁽¹⁾ Anfanga grunde. enz. S. 442.

⁽²⁾ Nosographie chirurgicale. Tom. 1. pag. 255.

⁽³⁾ Waarnemingen over de genezing van kankerzwezen. Leiden 18:18: pag. 22.

nabijheid van zijn slaapvertrek, die hem noodzaakte zijn behoud in eene haastige vlugt te zoeken. Den dag daarna was de verharding verdwenen: de man leest nog, en kan de waarheid der gebeurtenis betuigen."

Š. 149.

Te voren den aard van den scierhis onderzocht, deze voor eene nog plaatselijke ontaarding erkend, en het onvermogen van alle oplossende middelen gezien hebbende, moeten wij dit besluit omtrent den eersten graad van dit gebrek opmaken:

Dat, wanneer de ziekte nog geen kenteeken van waren kanker heeft, maar echter doet vreezen, dat dezelve daarin zal overgaan; en er geene gronden zijn om dezelve anders dan plaatfelijk te beschouwen, alle plaatselijke en algemeene geneesmiddelen eer oplossing onvermogend zijn, om in deze ziekte eenige herstelling van de onregelmatige en tegennatuurlijke werking der zenuwen, en van het bijna vernietigde levensbeginsel te brengen; en geheel ongeschikt zijn bevonden, om eene nieuwe bewerktuiging van den eenmaal verloren aard en de gedaante der abnormaal gewordene organen der lijdende plaats daartestellen.

Alle

Asse specificke middelen, waartoe men vooral de cicuta, belladonna, pulpa daucium, enz rekende, door velen zoo hoog geroemd, door anderen onseilbaar bevonden, zijn nooit in den waren scirrhus van eenig nut geweest; en welke gelukkige genezingen, men door dierlijke, plantaardige of minerale stossen, moge opgeteekend en opgevijzeld hebben, nooit zijn dezelve in ware knoestgezwellen met goed gevolg gebrükt.

S. 150k

Wanneer de scirrhus in den tweeden en derden graad is overgegaan, en dus niet meer plaatselijk kan genoemd, maar ontwijfelbaar algemeen
is geworden, — blijkens onze eerste en tweede
Afdeelingen — en dan de kenteekenen omdraagt
van den verborgen en geopenden kanker; welke
uitwendige middelen kunnen dan de beste diensten ter verzachting der pijnen en vermindering
der bevige toevallen verleenen?

S. 151.

Om weder dezelfde verdeeling van de middelen uit de drie Rijken der natuur, in het oog te houden; is het noodzakelijk omtrent de dierlijTijke zelfstandigheden aantemerken; dat men in den kanker, padden, jonge honden, en bloedzuigers heeft aangelegen. Deze eerste werden in doeken gewonden op de zweer gelegd, om het nadeelige weg te zuigen; doch vele van deze proesnemingen zijn mislukt, dewijl het dier, of niet zoog, of het te sterk verrigtte en daardoor zoodanige pijnen veroorzaakte dat men genood zaakt was hetzelve wegtenemen, en derhalve overauigd werd, van nimmer zoodanige middelen weder in het werk te moeten stellen. Bierchen verhaalt van eene vrouw, die van eenen kwaadaardigen kanker der borst verlost werd, door eenen geruimen tijd, eenen jongen hond aan hare borst te laten zuigen.

Elders wordt een geval verheald van eenen kanker in den mond, die door het herhaald aanleggen van bloedzuigers in de nabijheid der zweer genezen werd. (1)

Zelss heeft men versch kalssvleesch, opengespouwen kikvorschen, enz. op de kankerzweer gelegd, hetgeen dikwers ter vermindering der toevallen, doch ook veeltijds ter verhessing van dezelve strekte.

Sen-

⁽¹⁾ Médical commentaries of Edimbourgh. Vol. 2.

Sennebier te Genève, verklaarde, dat hee dierlijk maaginp een heilzaam pailliatief middel in de kankerzweren was; en eindelijk heeft Joseph Flores spaansch Geneesheer te Guarmalo, in Mexico, het gebruik van opengesneden hagedissen aangeprezen, welke door Gourlai, Cayol, en Bayle beproefd zijnde, geene de minste diensten, maar veelmeer nadeel te weeg gebragt hebben. (1)

S. 152.

Onder de planten is de cicuta, in afkooksel, in poeder, in extract, het versche kruid of alleen de bladen, in den geopenden kanker zeer geprezen geworden. In geenen deele onkennen wij dat de verdoovende eigenschappen zeer veel ter vermindering der toevallen toegebragt hebben; doch de ondervinding heest ons meermalen geleerd, dat de zweer, na verloop van eenigen tijd, aan dien prikkel gewend zijnde, en op nieuw schadelijker teekenen voortbrengende, andere middelen vorderde.

Richter waarschuwt den Heelmeester vooral bij voorwerpen, welke zwakke zenuwen hebben

[1] Diction, des Sciences médicales. Tom. 3. p. 666.

ben, hetzelve niet overtollig te gebruiken, ", want" zegt hij ", daar het in eenige gevallen eene ze", kere zenuwzwakte schijnt te veroorzaken,
", moet men het bij lijders, welke zwakke
", zenuwen hebben, met eenige voorzigtigheid
", aanwenden." (1)

Belladonna is misschien een der beste middelen tegen den kanker; niet zoo zeer om denzelven te genezen, dan wel om de toevallen te
matigen; vele proeven bevestigen dit vermogen:
en mogen wij dit aan die gevallen toetsen, welke wij gezien hebben, dan gelooven wij
te moeten stellen, dat deze plant, het zij in de
gedaante van een askooksel, of van een pap,
of extract, of het versche kruid onmiddelijk op
het gebrek gelegd, het langdurigste derzelver
waarde behouden zal. Letten wij slechts op
hare geneeskundige werking, dan zal men dadelijk overtuigd worden, dat derzelver verdoovende eigenschappen, het meeste ter verligting
en ontspanning van den lijder zullen bijdragen.

Is de lijder eenmaal aan den invloed der bel. ladonna gewend, en wordt dit door andersoottige middelen afgewisseld, welke ook ras derzelver krachten te vergeess ter bedaring der toeval.

⁽¹⁾ Ter sangeh. pl. §. 475.

vallen hobben aangewend, en het gebrek geenszins naar deze meer wil luisteren, dan zal het herhalen van de bereidingen der belladonna weder gunktig werken en de meeste verligting aan den ongelukkigen lijder toebrengen.

Men heest ook het uitgeperste sap van de Digitalis purpurea in deze gevallen gebezigd. Men neeme hiertoe eenen lepel van dit vocht, hetgeen men met een pint water verdunt, hiermede compressen bevochrigd zijnde, worden deze op de zweer geplaatst. De gevoeligheid te veritompen, en dus een voornaam toeval. dat is de hevige pijn te verzachten, is reeds een niet gering voordeel, hetwelk: men aan deze plant verschuldigd is (1). Ook is dit vocht in de baarmoederkankers zoo uit- als inwendig aangewend, zeer aanteprijzen. Het aqua lauro cerasi is ook een van de beste bereidingen in dit gebrek. Dr. Pitschaft, (2) verklaurde, dat gelijke deelen van dit water en tinctura opii, zoo uit als inwendig, het beste middel was; doch daar hetzelve inwendig eene der gevaarlijk.

⁽¹⁾ Acte de la Societé de méd pratique de Montpellier. Tom 1.

⁽²⁾ Allgemeine Méd. Annalen. 1818. 7. hest. Julius. pag. 865.

lijkste is, moet men het nimmer sterker dan van vijf tot acht droppels te gelijk ingeven.

De pulpa daucium zal en kan veel ter zuivering van de grondvlakte der zweer en ter verzachting van den nog gesloten omtrek toebrengen; want het verkoelend en ontsteking-werend vermogen dezes wortels is, in gevallen, waar men niets dan slechts verzachten kan, indedaad niet gering to achten.

Door alle tijdperken, waarin men over kanker of kankerzweren geschreven heest, heest men ook nooit de opium en de hyoscyamus voorbijgegaan. Beide deze zoo gewigtige voortbrengsels zijn altijd hoog geroemd; en voorwaar, men heest vele diensten van beiden te verwachten. Gardien, (1) gebruikte in den verborgen kanker, compressen, welke in het verdunde laudanum liquidum gedoopt waren, ook nam hij somtijds eene solutie opii aquesa; hierdoor werden de toevallen en vooral de verschrikkelijke pijnen aanmerkelijk verminderd en tot bedaren gebragt. Steidele, (2) geloosde dat de verborgen zoo wel als de geopende kanker,

⁽¹⁾ Traité d'acconchemens et des maladies des femmes. Tom. 1. pag. 434.

⁽²⁾ Journal de médicine. Tom 82.

ker, door een aanhoudend gebruik van de laudanum, konden genezen worden, mits, dat de voorwerpen jong en gezond waren.

Que snay en Lombard hebben belangrijke gevolgen gezien van het sedam aere, (gekneusde huislook.) Even zoo werd door Solander
en Colden, volgens zekere voorschristen, het
uitgeperste sap van de Phytotaeca Decandra
tegen de kankerzweren gebruikt. Het versch
titgeperste sap van de gewone wegdistel heest
ih kankerzweren van de gewone wegdistel heest
ih kankerzweren van de gewone verdistel heest
in kankerzweren van de borst,
niets uitgewerkt; bij het aanwenden van dit
middel, wordt het verband alleen nat gemaakt.

In een periodiek geschrift heest men een groot vermogen toegekend aan zekere Noord-Amerikasche plant, aldaar genaamd Pipsesja-way, en naar haren kruidkundigen naam, Pyrola Umbellata. Men verhaalt van de genteeskracht dezer plant twee gevallen, waarvan het eene waargenomen werd bij zekeren Manij, 45 jaren oud, die sedert dertien jaren aan eene nitgestrekte kankerzweer op den rug was onderhevig geweest, en reeds twee malen door het mes was weggenomen. Een zijner vrienden raadde hem eene insusie van die plant aan, en in eene maand tijds, was de lijder genezen.

Het

Het tweede geval, had bij eenen neger plaata, die kanker in de lip en in het aangezigt had gehad, die hem tevens met het verlies van het gezigt bedreigde. Deze plant werd aldaar bij wijze van een afkooksel gebezigd, en hersstelde den ongelukkigen. (1)

En nu is het zake om iets wegens de Goudsbloem te melden, waarvan de ophef grooter was, dan wel door de ondervinding geleerd is.

Westring, (2) heeft zes bijzondere gevallen opgeteekend, waarin hij zegt zeer goede diensten van dezelve gezien te hebben. In zijne eerste waarneming getuigt hij eenen baarmoederkanker door inwrijvingen met goudzout, en het uiten inwendig gebruik van de calendula, genezen te hebben. In de tweede schijnt dit, schoon het eenige verligting aanbragt, niet met dat gevolg bekroond te zijn. Ook in het derde geval, hetwelk tot eenen kanker in de borst betrekking heest, deed dit kruid, in de gedaante van eene zalf aangelegd, in zoo verre diensten, dat hetzelve de toevallen matigde, en alle hoop op eenen goeden uitslag daarstelde;

, de

Newyork médical repository April 1818.
 Waarnemingen, enz. ter aangeh. pl. pag. 25.

de; dit echter was slechts schijnbaar, want het gebrek scheen alleen te bedaren om met meer woede uittespatten, en de vrouw, kort daarna, het slagtosser van eene kwaadaardige zickte te doen worden; zijne vierde waarneming schijnt gunstiger geweest te zijn, hoewel de vrouw, aan den rooden loop stiers; de twee laatste waarnemingen zijn met een gunstig gevolg bekroond geworden, schoon dit laatste meer eene uitgezakte, dan eene door den kanker aangedane baarmoeder betros.

Doch daar Westring, ter toetling zijner waarnemingen en ter bevestiging van de waarde der plant, de proesnemingen van andere geneeskundigen verlangt te zien, zoo kunnen wij door de mededeeling van anderen getuigen, dat de Goudsbloem eene tijdelijke verligting verschafte, doch door de meer zamentrekkende en prikkelende kracht, minder vermogen dan de narcotische plantenbereidingen scheen te bezitten.

En mogen wij uit onze ervaring hier iets bijbrengen; dan moeten wij verzekeren, dat bij drie onzer lijderessen met borstkanker, welke deze plant uitwendig in afkooksel en inwendig in de gedaante van extract in pillen gebruikt hebben; de cerste eene verligting der pijnen

ge-

gevoelde, her gebrek zuiverder werd en de randen der zweer min of meer begonnen te cicatriferen; doch bij de twee anderen zagen wij nadeelige gevolgen, ja zelfs bij eene dezer kwaadaardiger toevallen en stuipen ontstaan.

Dien te gevolgen van dit middel afgeschrikt, kunnen wij geene vrijheid vinden, om deze plant; onder de in den kanker voordeelige middelen te rangschikken.

S. 153

Onder de *Delfsloffelijke* middelen, waartoe het goud, ijzer, lood, kwikzilver en arfenicum gebragt worden, moeten wij kortelijk aanmer-ken:

Dat het goud door Chrestien (1), te Montpellier als zeer werkzaam in Syphilitische ziekten, als ook in de kankergebreken, vooral der baarmoeder is bevonden. Chrestien verhaalt, den kanker der baarmoeder genezen te hebben, door inwrijvingen van het goudoxyde, op de tong

⁽¹⁾ Observations sur un nouveau remède dans le traitement des maladies veneriennes, par Chrestien Paris, 1811 — alsmede zijne Methode satroleptique psg. 382.

tong en dikwerf aan de binnenzijde der viilvaj onder anderen heeft hij zeven vrouwen behandeld met feirrhus uteri, welke allen zoude men al die ziektegevallen zijn. Maar voor waren kanker kunnen aannemen? want yolgens waarnemingen van Bayle, (1) welke aantoonen, dat de lijderessen, niet alleen geene verligring gevoelden, maar zelfs gestorven zijn, en volgens die van Westring, welke bewijzen, dat men niet lang daarmede konde sanhouden, dewijl het veeltijds eene vermeerderde prikkelbaarheid te weeg brengt, moet het goud. als nadeelig in den kanker kunnende werken. ter zijde gesteld worden.

Het carbonas ferri, en murjas ferri, is door Carmichael bij vijf verschillende kankergebreken gebezigd, en zeer dienstig bevonden, vermits hij zegt de lijders hiermede genezen te hebben. Doch Dr. Hall, die dit zout meer voordeelig in voortkragende zweren bevond, schijnt de waarnemingen van Carmichael zeer in twijfel te trekken.

Het lood schijnt meerdere verdiensten dan het ijzer te bezitten; de verkoelende, resolvetende en calmerende vermogens van deszelss be-

⁽¹⁾ Diction. des Sciences med. Tom. 3. pag. 608.

bereidingen, die wij met geene ongelukkige gevolgen in verband met verdoovende middelen aangewend hebben, pleiten zeer ten voordeele van dit middel; vooral hebben wij in kankerzweren zeer veel dienst gezien van het aqua vagetomineralis, met eene zekese hoeveelheid Tinctura onii bedeeld.

Kankergebreken, welke met venerische complicatien vergezeld gaan, kunnen een geheel ander voorkomen door het kwik verkrijgen. Wilson roemt de kwikbereidingen zeer in sommige huidkankers en vooral berookingen van de einpaber schijnen volgens zijne denkbeelden onder de anticancrosa gerekend te worden. Maar, in den waren kanker, welke met geene andere gebreken of ziekten gepaard gaat, zal het kwik, onder welke eene gedaante, of op welke eene wijze aangewend, altijd schadelijk wezen. (1)

In de vorige afdeeling hebben wij ruime gelegenheid gehad om de waarde van het Arfenicum te beoordeelen; derhalve verwijzen wij den lezer mar §. 124. en volg., ook in dezelfde afdeeling worden onze denkbeelden over de bijtmiddelen uiteengezet.

S. 154.

(1) Diction. des Sciences med. Tom. 3. pag. 657.

§. 154.

Het blijkt duidelijk uit dit alles, dat er eet groot verschil bestaat in de werking der geneesmiddelen, en er tot dus verre geene bereidingen gevonden worden, waarop men met eenige zekerheid, zoowel in den feirrhus als in den kanker, vertrouwen kan. Even zoo min zim er finddelen bekend, die vooral in den tweeden en detden graad der ziekte, zonder met anderen afgewisseld geweest te zijn, aanhoudend voordeelig, zoo niet schadelijk waren; want de zachdte en meest verdoovende zelfs. brengen allen nicks toe tot eenige genezing, en zijn, wanneer zij eenigen invloed op deze gebreken ultoefenen, flechts als palliatieve middelen te beschonwen. Van daar ook de stelling van zoo vele beroemde mannen, die in den eersten graad des gebreks geene plaatselijke middelen gedoogende, de kunstbewerking als het beste plaatsmiddel erkennen.

Wel is waar, dar men dikwerf complicatien bij den kanker waarneemt, die niet zelden medehelpende oorzaken zijn, van de kwaadaardigheid dezer ziekte, en door de daarin dienstige middelen bestreden wordende, veel tot eene vermindering der toevallen toebrengen; doch

in-

indien men naauwkeurig op den aard van den waren kanker — in den uitgebreidsten zin — gelet heeft; dan zal men klaarblijkelijk gewaar worden, dat, door de eigenaardige hevigheid der toevallen, en door de moeijelijkheid, om in ieder gegeven geval, de verschillende medewerkende oorzaken en den aard der in den tweeden en derden graad, algemeen gewordene cachexia cancrosa optesporen, er nog zeer veel duisters in de ware kenze der geneesmid-delen gelegen is.

Alle kankers zijn niet gelijk aan zich zelven, allen zijn min of meer naar de plaats van voorkomst gewijzigd; en schoon de hevigheid der pijn, het uitwondig aanzien, de kleur, reuk en dunheid der uitvloeijende stoffen, de verharde sponsachtige, eeltige, bloedende randen der zweer, enz. als echte teekenen des kankers opgegeven worden, zoo leert ons de ondervinding, dat zweren van eenen geheel anderen aard, vele van die verschijnselen kunnen opleveren. Van daar dat de sterkst werkende middelen, in zoodanige zweren, met veel voordeel aangewend worden, en dus als genezene kankers verkeerdelijk opgegeven zijnde, niet anders dan strekken kunnen, om de dwaling voortduren-

(290)

rende, en den waren kanker nog kwasdaardiger te maken.

§. 155.

Wij moeten, daar wij nu de meest in zwang zijnde middelen beschreven hebben, nog een weinig bij de kunstbewerking stilstaan.

Wanneer de ziekte nog geen kenteeken van waren kanker heeft; dat is: wanneer het gebrek nog scirrhus zijnde, zich alleen tot het orgaan bepaalt, waarin het zijnen oorspronkelijken zetel gevestigd heest; maar echter doet vreezen, dat dezelve daarin zal overgaan, en er geene gronden zijn, om dezelve anders, dan alleen plaatselijk te beschouwen, dan heest men de meeste hoop op eenen goeden uitslag, alleen van de kunstbewerking, als het voldoendste uitwendige middel te verwachten.

Het is indedaad zeer te bejammeren, dat men in de leer der kankerziekten, niet genoegzaam het ware tijdperk bepaald heeft, waarin het gebrek ophoudt plaatselijk te zijn, en het karakter aanneemt van algemeen te worden. En hieruit ontstaat het belangrijke van het voorstel, of men al dan niet ter behouding van het leven en der gezondheid van den lijder tot de operatie zal overgaan.

Wij hebben in de tweede afdeeling gezien; dat verre de meeste uitroeijingen van het gebrek nadeelig zijn uitgevällen; het zij dat de ziekte met meer of minder hevigheid op de oorspronkelijke plaats, of op eene andere terug gekeerd is, en dat zeer weinige met eene geheele genezing zijn bekroond geworden; voornamelijk is deze mislukking daaraan toeteschrijven, dat men nimmer het ware tijdpunt heest kunnen aanwijzen, waarin het gebrek, of plaatselijk is, of algemeen wordt.

Wij zullen echter trachten, dit gewigtig Vraagstuk eenigermate uit een te zetten.

Scirrhus, welke in kanker kan overgaan, in eenig orgaan geplaatst zijnde, waar het door eene uitwendige gelegenheid gevende oorzaak te weeg is gebragt, en alleen op zich zelven bestaat, zeer langzaam grooter is geworden, geene de minste aangroeijingen met de om- of onderliggende deelen heeft aangegaan, met geene andere dan zuiver Sympathische en klierachtige opzwellingen gepaard is, en volstrekt geene pijn veroorzaakt, kan niet anders dan plaatselijk beschouwd worden. Doch hierbij moet men vooral in acht nemen, dat van deze teen

T 9 ke-

kenen de plaatselijkheid des gebreks niet alleen af hangt, en zij dus nog geene genoegzame gronden opleveren, om ontwijfelbaar de plaatselijkheid te erkennen. Maar men moet niet te min op de algemeene verhouding van het gestel des lijders, of der lijderes letten; en deze gezonde toestand is te kennen, zoo wel aan de vrije en onbelemmerde beweging van het lijdend deel, als aan de geregelde verrigtingen der ademhaling, vertering en asicheiding, aan de gezonde huidkleur, aan de nog geregelde vloeijing der maandstonden bij de vrouwen, en aan de jaren van den lijder of van de lijderes; " want," zegt Gardiens (1-) ,, de invloed van den ouder-" dom op het gelukken van de kunstbewer-, king, moet in geenen deele miskend wor-Van daar de verzekering van den Hoogleeraar Pinel, dat de knoestgezwellen, welke in de borst, (als het meeste daaraan onderworpen orgaan), ontstaan, en zoo wei tusschen de 14 en 25 jaren als tusschen de 60 en 80 plaats grijpen, het goedaardigste zijn, en, over het algemeen, na de operatie, door geene herhaling der ziekte achtervolgd worden.

AŁ

⁽¹⁾ Traité d'Acconchemens et des maladies des femmes, Tom. 1. pag. 443.

Al deze verschijnselen en gunstige teekenen in een gegeven geval aangetroffen wordende, zijn als even zoo vele bepalingen aantenemen, dat die het regte tijdpunt is, waarin men, zonder eenige beproeving van middelen, welke min of meer nadeelig zouden kunnen werken, onmiddelijk tot de uitroeijing moet overgaan.

Is daarentegen de aanwas van het gezwel zeer snel, is de oorzaak minder kenbaar en dus inwendig, wordt het gebrek, alhoewel het niet oud is, onbeweeglijk aan de omgevende deelen vereenigd, met verwijde bloedvaten bedeeld, en met scirrheuse zwellingen op andere plaatsen waargenomen; dan kan men eenen meer algemeenen staat der ziekte onderstellen. en dit wordt nog meer bevestigd, wanneer het geheele organismus zwak, en de ademhaling hinderlijk is, wanneer de digestie begint aftenemen, de eetlust verdwijnt, de lijder eene walging voor alle vaste spijzen gevoelt, en niet alleen ter plaatse van het gezwel gevoeliger, maar ook over het geheele ligchaam pijn. lijker wordt, en eindelijk die eigenaardige stroogele kankerkleur verkrijgt; dan wordt de algemeenheid der ziekte in geene geringe mate bevestigd; ook dan zal de kunstbewerking nimmer behooren gedaan te worden; want deze T 3 procfproesneming, den toestand niet alleen kunnende verbeteren, maar zels kunnende strekken, om de ziekte kwaadaardiger te maken, zal dan nimmer onder een der beste middelen moeten gerangschikt worden.

§. 156.

Het is dus in den plaatselijken toestand des gebreks meer dan tijd om de operatie te ondernemen, wanneer hetzelve teekenen aantenemen, van eerlang in kanker te zullen immers de toenemende overgaan; hardheid. bultigheid en mindere verschuif baarheid het gezwel, in verband met de bijomstandigheden, die dezen staat meer nadeelig kunnen dreigen, als daar zijn: de aanstaande ophouding der stonden, belemmeringen in hebbelijke outlastingen, droevige gemoedsaandoeningen, bekrompen levensonderhoud, slechte voeding, enz, zouden allen dus het uitstel der kunstbewerking, om de woorden van den beroemden Richter te gebruiken, ondoelmatig en gevaarlijk maken. Van daar het gelukken der operarie, hoe jonger en gezonder het voorwerp. en hoe oppijnlijker het gebrek is.

Zijn dus de omliggende deelen nog gezond, heeft

heeft het gebrek geene aanmerkelijke verbindingen met andere deelen, dan , blijft er ons, , zegt Spangenberg, (1) ter waarborging van den gezonden omtrek niets verder over, , dan de uitroeijing van den scirrhys en kan-, ker." En hiermede stemmen, Tittmann, (2) Bell, (3) Delpech, (4) Sabatier, (5) Richerand, (6) Bayle, Boyer, en meer anderen zoodanig overeen, dat wij uit rede, crvaring, en op de te voren door ons aangetoonde gronden, durven besluiten; dat men dan immer den geheelen scirrhus, in deszelfs geheele uitgebreidheid, op de vaardigste wijze moet wegnemen; mits dat er geene tegenaanwijzingen gevonden worden, dat is; wanneer de scirrhus zoodanige verbindingen heest aangegaan, dat deze, zonder die aanhechtselen aan spieren, banden, groote vaten, of beenderen, niet uitgeroeid, of door de blijkbaar aanwezige kankerbesmetting, of door meerdere scirrheuse ge-

(1) In Horn's archiv. 1, b. 1 ft. p. 53.

⁽²⁾ Leerboek der Heelk. vert. door A. v. d. Hout, s. deel pag. 207.

⁽³⁾ Zamenstel van heelkunde, 1. deel-

⁽⁴⁾ Diction. des Sciences médicales, Tom. 3. p. 682.

⁽⁵⁾ Médicine opératoire Tom. 2.

⁽⁶⁾ Nosogr. chirurg. Tom. 1. pag. 260.

heele zwakkelijke en ziekelijke aanzien des lijders, niet alleen zonder vrucht weggenomes, maar dikwerf door den prikkel van het mes gevaarlijker gemaakt kan worden. (1)

En alhoewel het dikwerf gebeurt, dat na de wegneming van den scirrhus en kanker, deze terugkeert en kwaadaardiger toevallen oplevert, kan de operatie somtijds nog van dienst zijn. Immers de waarnemingen van Sabatier en meer anderen, welke met gelukkige gevolgen meer dan eens aan het zelsde voorwerp de kunstbewerking uitoesenden, pleiten te zeer voor eene handelwijze, welke men wel en naa uwkeurig moet overwegen, eer men den lijder hulpeloos aan zijn lot overlaat.

Ook bettigt Monro, dat, indien een kankergebrek den lijder zoodanig verzwakt, dat men met reden vreest, dat hij dit niet lang zal kunnen uithouden, men nog zonder talmen de kunstbewerking als het eenige middel in het werk moet stellen. Ook dit leerde ons onze ondervinding, (zie zde asdeeling, §, 99. waarn. 8.

S. 157-

⁽¹⁾ Richerand, Nofographie chirurg. Tom. 4.

S. 157.

Daar wij ondersteld hebben, dat de gronde oorzaak van deze ziekte, in eene ziekelijke wijziging van de zonuwen en watervaten gelegen is, (1) en het door voorbeelden is bewezen, dat de scirrhus door een inwendig gebruik van het arsenicum, en extractum cicutae, geheel is opgelost; doch in het vervolg door den verzwakten toestand van het Systhema Lymphaticum door buikwaterzucht en den dood gevolgd is, (zie §. 125.); zoo moeten wij den invloed der zenuwen en watervaten op deze ziekte kennende, alle Geneeskundigen uitnoodigen, om in dergelijke gevallen, na de wegneming van den scierhus of kanker, een bijzonder oog te slaan, op de geheele reeks van zenuwmiddelen, welke een zeker vermogen hebben, om de zenuwen en daarmede in verband staande watervaten, zoodanig te verbeteren of te veranderen, dat men door een aanhoudend gebruik gewaarborgd kan zijn, van de dispositio cancrosa, geheel weggenomen en opzeheven te hebben. Den waren aard van den aanleg tot kankergebreken te onderzoeken, dezen

(1) Vergelijk de 2de afdeeling, \$- 79-80.

T 5

zen door middelen, die inzonderheid hier in dienflig kunnen zijn, te bestrijden, de proesnemingen opteteekenen, naauwkeurig gade te saan
en daarna den uitslag der bijzondere gevallen te
vergelijken, en eindelijk de overeenstemmende
uiskomsten als voldoende aantenemen, zijn onze
gevoelens, omtrent de genezing van eene ziekte, wier uitwerkselen meer dan derzelver ware
oorzaken bekend zijn.

\$. 158.

IL Welke uitwendige middelen moet men als schadelijk beschouwen?

Onder de veelvuldige middelen zijn er die niets, en andere die nadeelige uitwerkselen hebben; tot deze laatsen behooren betrokken te worden: het brandijzer, de bijtmiddelen, het arsenicum, het middel der nonnen en de electriciteit.

Tot de eersten behooren de drukmiddelen en sommige versveekende pappen, omslagen en stovingen.

· S. 159.

I. Het brandijzer, een der eerste uitgedachte middelen, is voorzeker het pijnlijkste en on-

20-

zekerste, en moet volstrekt als een der nadee. ligtle beschouwd worden. Het is immers eene zekere waarheid, dat hetzelve zoodra het op de huid aangewend wordt, deze eensklaps verschroeit, het daarin aanwezige levensbeginsel dadelijk uitdooft, en dieper doordringende, reeds zwakker en dus schadelijker op den ontaarden scirrhus moet inwerken; want de verschroeide en verstorvene plek der huid, door de verhoogde levens-energie des omtreks zullende afgestooten worden, moet onvermijdelijk, de nog gezonde omgevende deelen van het gezwel, in ontsteking brengen, het gezwel zelve aandoen, de chemische decompositie in hetzelve begunstigen, en de lijder te eer het slagtoffer doen worden van eene kuur, die niet dan ten strengste kan geweerd worden. En gesteld zijnde, dat lijders konde waarnemen, bij wie het cauterium aangewend ware geweest, dan-kan men zeker stellen, dat de gevolgen van dezen prikkel schadelijker zijn zouden dan herhalingen van den kanker na de kunstmatige uitsatje dingen; en daarenboven hoe fneller deze branding plaats heeft, hoe flechter de uitkomst is. vermits men het gezwel, met betrekking tot deszelfs vitgebreidheid, nimmer algemeen kan vernietigen. Derhelve is het beter niets te doen, dan .

dan zoodanige schadelijke middelen te baat te nemen,

S. 169.

Hetzelfde moet tevens op de bijuniddelen toegepast worden, welke allen, zegt Bayle (1), niet anders dan als empyrische middelen moeten beschouwd worden, van wier werkingen altijd onzekere uitkomsten geleerd hebben. Het is echter nuttig om dezelve te kennen, ten einde in zoodanige ongelukkige gevallen, alle dwalingen en vooroordeelen wegtenemen; en schoon sommigen deze aanbevelen, soo moer men nimmer het gezegde van Delpech (2), uit het oog verliezen, "dat indien de ziekto n eenige uitgebreidheid verkregen heeft, zoodac , derzelver geheele vernietiging, niet door eene " eenige applicatie van die middelen kan bewerkt worden, men dan altijd deze handelwijze vermijden moet." En hoezeer Rich. ter (3), in zijnen tijd ook met dezen Franschen Hoogleeraar eenstemming gedacht heeft; 200

⁽¹⁾ Diction. des Sciences médicales. Tom. 3. p 659.

⁽²⁾ Diction. des Sciences med. Tom. 3. pag 631,

^{(3).} Anfangs grunde enz. 5. 455,

zoo moeten wij ten tweedenmale met Spangenberg, (1) betuigen, dat bijtmiddelen, altijd schadelijk zijn geweest, dewijl hunne werking slechts oppervlakkig is, op het dieper gelegene deel geenen invloed heest, en door de verweeking, die zij in het gezwel en in den omtrek te weeg brengen, de slapende kankerstof opwekken, en derzelver opneming door de watervaten begunstigen.

S. 161.

Tot deze zelsde klasse moet men het arsenicum betrekken, hetgeen een der nadeeligste
middelen in den waren kanker is. Wij toonden
dit te zijner plaatse genoegzaam aan, (zie 3.
asdeeling §§. 124-128.), en schoon velen dit
middel verre beven de andere bijtmiddelen mogen verheven, en dit met de sterkste bewijzen
gestaasd hebben, zoo zal het altijd eene zekere
waarheid blijven, dat die ziekten nooit ware
kanker geweest zijn; maar andersoortige gebreken waren, die gereedelijk door dezen prikkel vernietigd, gezuiverd, en genezen zijn geworden.

S. 1624

⁽¹⁾ Horn's archiv t. B. 1 heft. phy. 53.

5. 162.

Het middel der nomen van Rees behoom, als schadelijk in den scirrhus en kanker geweerd te worden. De beschrijving, werking en gegevolgen van dit beruchte geheim, welke wij op \$5. 110-114. uiteengezet hebben; bewijzen genoegzaam, dat men dit middel in den waren scirrhus moet vermijden: hoeveel te meer dan nog, wanneer de plaatselijke ziekte algemeen wordt, dat is, wanneer die tijdperken mederen, waarin men met vrees, den verborgen en geopenden kanker te gemoet kan zien.

· Š. 163.

De electriciteit, welker invloed wij zoo heilzaam kennen in verlammingen, amaurosis, verouderde Rheumatische en Catarhule vloeijmgen, onderdrukking van natuurlijke ontlastingen, andersoortige kondegezwellen, enz. behoort in den scirrhus, en bijzonder, wanneer deze in kanker dreigt overtegaan, ter zijde gesteld te worden. De geneeskundige eigenschap van dit middel is sterk prikkelend, hetzelve verhoogt de werking van alle dierlijke sunctien, vermeerdert de warmtestof, en kan dus op het ontwerde gezwel en op den omtrek niet dan schadelijk werken, dewijl het op deze laatste bewerktuiging, nog normaal zijnde, in eenen zekeren zin denzelsden invloed heest, als sommige bijtmiddelen, welke wij zoo sterk hebben asgekeurd. Daarenboven moet men deze geneeswijze bij gevoelige en prikkelbare lijders niet in het werk stellen, en van de lijst der geneesmiddelen in die gebreken uitwisschen, waar men sterke en verhittende middelen vermijden moet.

S. 164.

2. Het druktuig van Young, hetwelk wij met eene daaromtrent opgeteekende waarneming op S. 146. gezien en den ongelukkigen uitslag vernomen hebben, moet nimmer gebezigd worden; want de getuigenis van J. Butter, (1) dat dit middel den toestand kan doen verergeren, en dus bij ware kankergebreken in geene aanmerking moet komen, zal voldoende zijn, om dit onder de schadelijke middelen te rekenen. Wij voor ons, die dit nooit beproesse hebben, en ook altijd, — van de schadelijkeheid

⁽¹⁾ Practice observe in the Edimb. Med. and Surg-Journ. No. 66, 1818.

heid der drukking overtuigd zijnde – zouden verwerpen, kunnen in geeften deele, eene voordeelige plaars aan deze zonderlinge geneeswijze inruimen.

§. 165.

Voorts konien ons fommige verweekende pappen, stovingen en omslagen ter beoordeeling voor. Alhoewel dezë het minite nadeel kunnen te weeg brengen, zoo blijft het echter eene stellige waarheid, dat de scirrhus door geene middelen optelossen zijnde, ook geenszins voor deze verweekende middelen wijken zal. De vochtige broeijing en stoving is vooreerst schadelijk, door de mogelijkheid om de huidvaten wijder en de zenuwen gevoeliger te maken, derhatve de gevolgen der drukking van het 'gezwel op deze organen te vermeerderen; en ten tweede, wanneer deze pappen, omslagen en stovingen verkoelen, en eindelijk koud worden, dan is deze prikkel door het 'gemis van de warmte stof nog nadeeliger in den seirrhus. Dit te vermijden zal dus wet zoo doelmatig zijn, en minder gelegenheid geven tot de verhessing van eene ziekte, welke, door de-bedakking met zachte en onschuldige middelen, als konijns- of zwanenvel, nog eenen geruimentijd slapende zoude kunnen gehouden worden. S. 166.

S. 166.

III. De middelen, welke een schadelijk vermogen op den scirrhus zullen en kunnen uitoefenen, genoegzaam bepaald hebbende, moeten wij nog eene wijl stilstaan, bij diegenen, welke de beste schijnen te zijn.

Vele schrijvers, die zoo vele en zoo verschillende oorzaken opgegeven hebben, welke de vorming en daarstelling van den scirrhus en kanker kunnen bewerken, hebben niet minder even zoo vele geneeswijzen uitgedacht, en deze in het bijzonder gewijzigd, naar de waarschijnlijkste en meest bekende oorzaken. Doch daar deze naar den aard van den scirrhus onvermogend zijn, en deszelfs onoplosbaarheid bevestigen, zoo kunnen wij geenszins vermogende uitwendige middelen wettigen, die in staat zouden kunnen zijn om eene ontaarding van zijn eigen foort wederom tot dien normalen toestand te brengen; van daar dat er geene waarnemingen van ware knoestgezwellen bestaan, die door bekende, hoe kunstmatig en oordeelkundig aangewende hulpmiddelen, opgelost en hersteld zijn. Immers wij kunnen eenen sohrik, ontsteltenis, toevallige bliksemstraal, of door andere oorzaken voortgebragte koortsen, ziekten, enz., niet

niet rangschikken onder de geneesmiddelen, maar alleen beschouwen als magten, welke door eenen eigenaardigen invloed op het zennw en gewaarwordingsstelsel veranderingen hebben kunnen te weegbrengen, waarvan wij wel de uitkomsten zien, maar geenszins de werking kunnen nasporen.

In weerwil echter van die overtuiging, wordt het van den Genees- en Heelmeester pligtmatig vereischt, dat zij die middelen in het werk stetlen, welke door den aard der omstandigheden gevorderd worden. Zij moeten dus, om met Boyer te spreken, de meest waarschijnlijke oorzaken opsporen, om daarna op die kennis zulk eene behandeling te grondvesten, welke zij, naar den aard der zaak, het nuttigst en onschadelijkst oordeelen te zijn.

§. 167.

Het knoestgezwel kan uit oorzaken omthan, die door geene geneesmiddelen kunnen opgehe. ven worden; vooral wanneer onderdrukkende gemoedsaandoeningen, droefheid en zwaarmoedigheid den boventoon in het gestel des lijders voeren. Men zal, wel is waar, door de radicale kuur in tijds sangewend, veel tot de herstelling kun-

kunnen toebrengen; doch hoe dikwerf is men niet genoodzaakt deze uittestellen, om redenen door den lijder, of door deszelfs betrekkingen aangevoerd, die de vrijheid in de handelwijze des Heelmeesters voor een groot gedeelte be-In die gevallen derhalve kan men met ' uitwendige middelen niets verrigten, en eene verstandige werkeloosheid, door van Gesscher zoo stipt bevolen, zal voor het uitwendige doelmatig zijn; het bedekken van het gezwel mer konijns- zwanenvel of zacht zeemleder zal veel ter bescherming der huid toebrengen, de wrijving door de kleederstukken voorkomen, den nadeeligen invloed des kouden dampkrings, en der veranderingen van de weersze-Reldheid beletten. Daarbij moet men den lijder zoo veel mogelijk moed, opgeruimdheid, tewredenheid inboezemen en afleiding aanprijzen, hem veel tot uitspanning, vervrolijkenden omgang met andere menschen en matige beweging aansporen; voorts zijn phijsiek gestel naauwkeurig gadeshan, hem voor alle toevallen waarborgen, een koel, zacht en laxeerend diëet voorschrijven, hem van tijd tot tijd, indien hij volbloedig is, eenige oncen bloed aflaten, ophoopingen in de eerste wegen door verkoelende laxeermiddelen verminderen, en hem aanhoudend de door V۵ Rich.

Richter voorgeschrevene inwendige resolventie laten gebruiken, welke voornamelijk bestaan uit tartarus tartarisatus, honig, extractum graminis, taraxaci, enz.

De nuttigheid van deze handelwijze verdient, ingevalle er geene complicatien aanwezig zijn. den voorrang boven alle andere behandelingswijzen; en nemen wij de woorden van den zoo ervarenen als geleerden Richter tot de onzen, dan zal het gezag van dezen Heelmeester, onze denkbeelden niet weinig versterken. , Her is " ook zeer noodig," zegt hij, " het knoestge-,, zwel gestadig met eene zwanenhuid of een ko-, nijnenvel, of iets dergelijks te bedekken; men onderhoudt daardoor den scirrhus niet alleen. , in eene gelijkmatige warmte, die ter oplos-, sing zoo veel bijdraagt, maar men voorkomt. , tevens alle uiterlijke drukking, wrijving enz. waardoor hetzelve zoo ligt in onsteking kan " geraken. Ontsteking in den scirrhus, of in " deszelfs nabijheid is altijd met gevaar gepaard: , de eerste maakt het knoestgezwel kankerach-, tig, de laatste maakt het geheel onbeweeg-,, lijk, en daardoor ter wegneming ongeschikt. 22 De uitwendige drukking maakt niet alleen ,, dat de scirrhus binnenwaarts gedrukt en on-» beweeglijk wordt, maar geeft ook ligt aan-" lei" leiding tot ontsteking. Alles dus war het " knoestgezwel kan drukken, prikkelen of " ontsteken, moet van het begin af op het " zorgvuldigste vermeden worden. Hoezeer de " warmte de oplossing van eene verharding be-" vordert, blijkt uit de voortresselijke werking " van kunstmatige warmte in verzweringen aan-" gewend, die door aanmerkelijke verhardingen " omgeven zijn. Men heest waargenomen, dat ", de scirrhus van zelven, door het aanhoudend " gebruik van een konijnsvel verdwenen is." (1)

S. 168.

Is nu de scirrbus te weeg gebragt, door het stremwen van eene natuurlijke ontlasting, b. v. der menstrua, van den witten vloed, aambeijenvloed, en meer andere hebbelijk gewordene ontlastingen, teruggedreven hebbelijke uitslagziekten, voet en hoofdzweet; dan is men, hier wel van overtuigd zijnde, verpligt, in de uitwendige behandeling geene verandering te brengen, maar dan alleen zijne aandacht op de inwendige te vestigen.

In

(1) Aufangegrunde der Wund-Arzneijkunst. 1. Baud. S. 436.

V₃

In het eerste geval, moet men, wanneer de vrouw nog in het tijdperk harer zuiveringen is, en deze door geene andersoortige oorzaken gestremd zijn geworden, zoodanige middelen te baat nemen, welke van eene geneeskundige voorzigtigheid en een genie vergezeld, hierin het dienkigste bevonden worden. Is de vrouw echter het tijdpunt genaderd, waarin hare maandelijksche ontlastingen beginnen oprehouden, dan wordt de gevaarlijkheid van haren toeftand nier weinig vermeerderd; " want veelal," zegt Boyer (1), , hangt dezelve (scirrhus) van den kankerach-, tigen aanleg af, welke tot dit tijdperk ver-, borgen blijvende, zich nu door de verdere ", ontwikkeling van den scirrhus kenbaar maakt." Tot de meest met den aard der zaak overeenstemmende middelen, moet men dan de periodieke, algemeene en plaatselijke bloedsontlastingen rekenen, die, schoon zij nimmer zoo gunstig als eene natuurlijke werken, echter iets ter vermindering van den fnelleren voortgang

De tweede oorzaak namelijk, den gestremden witten vloed moet men trachten te herstellen, door verweekende inspuitingen in de schede,

kunnen te weeg brengen.

damp-?

(1) Diction. des Sciences méd. Tom. 52. pag. 392.

damphaden, verweekende en tevens verkoelende dranken en voerbaden.

De belette vloeijing der aambeijen, moet men deels op deselfde, deels op de cerste manier, in verbinding met bloedverdunnende geneesmiddelen behandelen.

Even zoo moet men de stremming van hebbelijke ontlassingen, van zweren, etterdragten, : fistels enz., of op dezelfde, of op eene andere plaats, het zij door de heropening van het likteeken, of door het plaatsen van eene etterdragt bier of elders ophessen, en zelfs eenen grooteren uitvloed van stoffen daarstellen. En eindelijk, moeten hebbelijke uitslagen, voet en hoofdzweet, enz. een spoedigste - indien et geene redenen van uitstel zijn - weder voortgebragt en hersteld worden. Zijn die uitslagziekten van eenen scabieusen aard, zoo moet men deze langs den weg van besmetting weder . voortbrengen; of indien het eene andere huidziekte, b, v, eene dauwwormige, herpetische uitslag is, door zachtprikkelende en roodmakende uitwendige middelen, ter plaatse waar deze te voren bestond, hernieuwen. " Men moet " echter," zegr Boyer, (1) " van al deze " mid-

⁽¹⁾ Ter angeh. platie.

" middelen geen misbruik maken, dikwerf is " de stremming van de eene of andere hebbe-" lijke ontlasting, een bijkomend toeval en een " gevolg van eenen scirrhus, welke van ge-" wigtigere inwendige oorzaken af hangt. Des " niettemin kan in dit laasste geval, de onder-", drukking eener zoodanige hebbelijke ondas-", ting, de oorzaken der reeds bestaande ziekte " vermenigvuldigen, en derzelver uitwerkselen ", verzwaren,"

S. 169.

Moeten de oorzaken gezocht, of de complicatien toegeschreven worden aan venerische, scrosuleuse, arthritische of andersoortige abnormiteiten; dan behoort men uit en inwendig de hierin voordeelige middelen te baat nemen.

In het eerste geval moet men het kwik aanwenden, hetwelk, wel is waar, niet voorzigrig
genoeg gebezigd zijnde, een zeer gevaarlijk middel is; doch volgens Richter somtijds den
scirrhus opgelost, maar ook niet minder den
overgang in den kanker begunstigd heest. Uiswendig kan men de kwikzalf, langs den loop
der voornaamste watervaten ingewreven, toedienen, en het gezwel met eenen beschermenden
kwik-

kwikpleister bedekken. In knoest en kreeftgezwellen der baarmoeder alleen van deze oorzaak af hangende, heeft het fomtijds wonderen verrigt.

In de overige gevallen moet men naar behooren handelen, de antiscrephulosa en antarthrisica bezigen, de algemeene ongesteldheid verbeteren, en daardoor de gevolgen en uitwerkfelen van den scirrhus voorkomen, matigen, of
ten minste voor een groot gedeelte wijzigen.

S: 170.

Wil de lijder, of de omstanders ook wel in weerwil van de beste raadgevingen welke wij tot nu toe bespiegeld hebben, eene meerdere uitwendige werkzaamheid zien, en kan men, wegens veel menschkundige redenen, dit niet vermijden, dan komen de navolgende proesondervindelijke middelen als de voordeeligste en minst schadelijke voor. De Hoogleeraar Hallé raadt in zijne Cours de Hygienne, zeer het gebruik aan van de oplossende pleisters, dewijl deze, zegt hij, de poriën der huid stoppen, dien te gevolge de onzigtbare uitwasening beletten, deze onder de pleister verzamelen en derhalve een bad uitmaken, hetgeen dikwers veel dienst doet. Men kan ook het andere door dien Hoogleer-

V Ş

mer opgegeven middel (zie S. 136.) beproeven. De verschgekneusde bladen, het uitgeperste, -of de pleister van de cicuta bezigen; van ge--lijke koude oplosfingen van de gom ammoniak, Sigápenum, galbapum, of spansche zeep in azijn aanwenden; andere zamenstellingen wa beschermende pleisters, als de zeep, gom en die van Vigo gebruiken; of het gezwel in matrasjes wikkelen, welke met de gedroogde en tot poeder gebragte murias ammoniae opgevuld zijn. Ook heeft Boyer met ved vrucht zich bediend van de murias sodae, hetgeen tot poeder gebragt en in zakjes gemaaid, op het gezwel gelegd werd, en door Gardien, (1) wordt opgegeven. Eindelijk kan men den damp van azijn, waarin middenzouen opgelost zijn, tegen het gebrek opvangen.

Ziet men nu, dat een van deze middelen wezenlijke diensten veroorzaakt, dan moet men steeds hiermede voortgaan, doch dadelijk ophouden, wanneer men niets vordert of naded te weeg brengt.

Derhalve, daar in eenige gevallen die en in andere dat middel zijnen invloed aanduidt, en men geene bepaling maken kan, welk van al-

⁽¹⁾ Gardien, ter angeh. pl. Tom. 1. pag. 423-

le, in ieder geval het werkzaamste is, zoo moet de heelmeester zich niet te lang bij een en hetzelsde middel bepalen, maar dan het eene dan het andere aanwenden; en indien, in weerwil van dit alles, het gebrek langzaam voortgaat, doch nog gemakkelijk door de kunstbewerking kan weggenomen worden, zoo moet hij geen oogenblik tijds met verdere pogingen ter oplossing verliezen, maar dadelijk tot de uitroeijing overgaan.

S. 171.

In dit tijdperk der ziekte eindelijk, moet de leefregel voor den lijder zoodanig zijn, dat men in jonge volbloedige gestellen van tijd tot tijd een weinig bloed ontlast; hen zacht openende voedzels, als salade, cichorei, kervel, verdere bladgroenten en verkoelende spijzen laat gebruiken, zuurachtige vruchten en bittere dranken, welke met sijropen verzoet zijn, laat drinken. Phlegmatische voorwerpen, kunnen meer opwekkende spijzen, en bilieusen moeten verstisschende en tevens verzachtende nuttigen. Daarbij moet men vooral aan een ieder, zonder onderscheid, alle prikkelende en sterk gekruide eetwaren ontzeggen, niet dan wit en ligt ver-

kruidetende dieren toestaan, en in één woord alle geestrijke dranken ontzeggen. Voorts zij de kleeding en dekking zoodanig ruim en gemakkelijk, dat deze in geenen deele de huiduitwaseming kan vermeerderen, of verhinderen en stremmen; de beweging moet matig, en de beschutting tegen de weersgesteldheid zorgvuldig zijn; want de ondervinding heest te meermalen geleerd, dat vochtige koude aan de voortgangen dezer gebreken zeer nadeelig is; echter moet men den invloed der versche dampkringslucht, in zijn gewoon verblijf, zoo veel mogelijk begunstigen.

S. 172.

IV. En indien de scirrhus steeds in nivgebreidheid/aanwint, en zoodanige vorderingen maakt, dat men den verborgen kanker, door de kunstbewerking, niet meer kan wegnemen, of de geopende kanker reeds heest plaats gegrepen, of de kanker na eene mislukte operatie in den verzworen staat terugkeert; welke nitwendige hulpmiddelen moet men dan bezigen, en hoedanig moet des lijders est- en leesregel ingerigt worden?

S. 173.+

S. 173.

Wanneer nu in den scirrhus beginselen bespeurd worden, die den overgang in kanker kenmerken, dan behoort men met de op §§. 167, 168. vermelde middelen voorttegaan, en denzelfden leef en eetregel (§. 171.) in acht nemen. Uitwendig dezelfde of meer pijnstillende, plaatsmiddelen aanwenden. De opium, hyo. scyamus, belladonna en derzelver bereidingen komen dan te pas: en vooral zal men van het voorschrift van Steidele, (zie S. 151,) of van de waterachtige oplossing van het heulsap de grootste diensten te dien opzigte kunnen verwachten; de belladonna gekneusd, of in de gedaante van pleisters, of het extract alleen, of in verbinding met de hyoscyamus, kan niet minder voordeelig ter vermindering der toevallen werken, echter moet men zich wel wachten van te veel te prikkelen; - en bij de minste bedaring der toevallen met genoemde middelen voortgaan en bij derzelver verheffing steeds hooger opklimmen. Gardien, (1) heeft zelf in den borstkanker de hoeveelheid van het opium tot op één en twee oncen op een

(1) Ter sangeh. pl. pag. 434.

een pirt vocht gebragt. Pissier heeft onder de middelen, welke vermogend zijn om de toevallen van den verborgen kanker te doen b daren, eene zekere pleister voorgeschreven, bestaande uit:

R. Olei lini Pond. viij. Minii, Cerussae aa. unc viij. Therebinthinae unc iij. Opii puri unc 1. m. f. empl.

Dit op linnen gesmeerd, wordt op den verborgen kanker gelegd, zoo om de pijnen reverzachten, als om de opening van denzelven voor te komen.

In foortgelijke ziekten der baarmoeder zal men inwendig van de tinctura opii en aqua laurocerasi, van elks gelijke deelen, van 5 tot 8 droppels ingegeven, veel nut kunnen verwachten; uitwendig verzachtende, oplossende inspuitingen, vooral van het Decoctum Altheae kunnen aanwenden, en in hevig pijnlijke toevallen, inzonderheid afkooksels van narcotische plantenstoffen kunnen bezigen. In den verzworen staat der baarmoeder kan men dezelsde handelwijze in acht nemen, of somtijds het middel van Le Roy, (1) gebruiken, hetgeen uit

(1) Vergelijk Gardien, ter angeh. pl.

tα

halve, of geheel laauwe zoetwaterbaden aanbevelen; en eindelijk in gevalle van bloed-vloeijingen, deze tegengaan met tampons, of met de langwerpige sponsen van Osiander, met pulvis stipticus bestrooid, of voorzigtig insputingen van eenig voervocht in de schede brengen, hergeen met kweënsijroop, gom kino, vatanhia, enz. bedeeld is geworden.

De kankergebreken der maag, (in welke gevallen men vooral een zacht verkoelend dieet,
hetwelk tevens omwindend en ligtverteerbaar
is, moet aanbevelen), kunnen op geene betere
wijzen dan met verdoovende, pijnstillende, zoo
uit- als inwendige middelen, tot eenige bedaring gebragt worden; voorts de gevoeligheid
van het geheele darmkanaal verminderen, bij
volbloedige gestellen aderlatingen in het werk
stellen, en alle verzamelingen van lucht in het
darmkanaal tegengaan, en antispasmodische middelen toedienen, zijn allen even zoo vele regelen, welke men nooit verzuimen moet in het
oog te houden.

In alle andere kankerziekten der ingewanden, moet men zich in de behandeling regelen mar die voorschriften, welke in den maagkanker aanbevolen zijn.

Om-

Omtrent de uitwendige verborgene kankergebreken, dient nog aangemerkt te worden, dat men inzonderheid met vette middelen voorzigtig zij. Leurs, (1) wil bij eene roosachtige ontsteking het unguentum nutritum, en Bayle, (2) eene daaraan gelijke zalf aangewend hebben, doch hiermede de roosachtige verschijnstelen dikwerf vermeerderende, moet men dit met alle andere vette middelen ter zijde stellen. Andere loodmiddelen, b. v. het aqua goulardi, of het krijtpoeder, of de gewone blaauwsel, het roggemeel, enz. zullen minder nadeel te weeg brengen, en verdienen derhalve den voorrang.

S. 174

Is de kanker eenmaal opengebroken, of ne eene te voren in het werk gestelde operatie hernieuwd; dan moet men in dezen geopenden toestand op drie voorname punten acht geven.

Vooreerst, de zuiverheid van de zweer, zoo veel mogelijk bevorderen.

Ten tweede, de pijnlijkheid matigen, en:

(1) Prijaverh. over den kanker, enz. pag. 297.

⁽²⁾ Diction. des Sciences médic, Tom. 3. pag. 656.

Ten derde, op de doelmatigste wijze de daarbij gepaard gaande bloedingen stempen.

S. 175.

De zuiverheid van de zweer wordt inzonderheid bevorderd, wanneer men bij de twee. of meermalen daagsche hernieuwing van het verband, de scherpe stinkende ichor met eene zachte spons in laauw water, warme melk, of een af kookfel der Radix altheae, herb. hyoscyami, enz. gedoopt, wegneemt, den grond der zweer zuivert, en den omtrek zorgvuldig afwascht; hierna kan men de zweer met zacht linnenpluksel, of linnenstof, met een zeer verdund aqua goulardi, met opium of extractum hyoscyami, met eene oplosfing van beide genoemde middelen, of eenige andere bereiding in koud water bedekken; bij eene sterke nitvloeijing der stof kan men ook eene zachte spons in de zweer plaatsen, om de ichor optessorpen.

S. 176.

De pijnlijkheid kan uitwendig door dezelfde verdoovende middelen, en door een daaraan X gegéëvenredigd inwendig gebruik van het opium de hyoseyamus, cicuta, belladonna, aqua laure-cerasi, of digitalis purpurea in verbinding gebragt worden.

Siebold, (1) beveelt in die gevallen uitwendig de afkooksels der cicuta, hyoscyamus, capita papaveris; of bestrijkt de zweren met het versche uicgeperste sap dezer planten, of met eene zachte opiäatolie. Leurs, (2) wil alleen de oplossing van het heussap gebruikt hebben. Pissier bediende zich van een zeker smeersel, bestaande uit:

R. Cerae albae unc ij. Olei uni unc IV. Liquef. es refriger. adde Opit uns 1. m. f. Unimentum.

Dit smeersel wordt op eene plakselwich gestreken; dit vond hij zeer dienstig ter vermindering der pijnen. Gardien, heest ook, (3) eene zalf voorgeschreven, weske men uit opsam en olie bereidt; eenigen willen hiertoe de slaapbollen- lijn- of zoete amandelolie aangewend

⁽¹⁾ Frauenzimmerkrankheiten .. 1 band S. 389.

⁽²⁾ Ter aangeh. pl. pag. 299.

^() Ter naugeh. pl. Tom. 1. pag. 435-

trend hebben. En slaan wij voorts de schristen van de meeste Genees- en Heelkundigen gade, dan zullen wij spoedig overtuigd worden, dat een verslandig uit en inwendig gebruik van verdoovende geneesmiddelen, en vooral van de hyoscyamus en het optum, met ter zijde stelling van andere zoo hooggeroemde pijnstillende bereidingen, de meeste waarde in die hopelooze gevallen blijven bezitten.

\$ 177.

De stemping der bloeding, verdient geene mindere oplettendheid, dewijl deze niet alleen den lijder verzwakt, maar hem ook in oogenschijnlijk levensgevaar brengen kan.

Veeltijds kan men bij hevige bloedingen, geene binding in het werk stellen: men moet dus vermogende middelen te baat nemen; in wier keuze men tevens voorzigtig zijn moet, om geene te sterk prikkelende te gebruiken. Indien men nog eenige drukking kan bewerken, zoo zal het droog, zoogenaamd haarlemsch, pluksel, de drooge spons, bovist, zwam, enz. door een doelmatig verband ondersteund, veel tot stemping toebrengen. Kan de lijder geene drukking verdragen, dan ziet men dikwers schoo-

schoone diensten van de Resina colophonii, pulvis gummi arabici, van het amylum, of alumen met de sanguis draconis, op het bloedende vat gestrooid, en door zacht pluksel ondersteund. Dit kan men inwendig door verzoete zuren, tinctura corticis cinnamomi, aurantiorum, peruviani, enz. ondersteunen.

S. 178.

Bloedende, sponsachtige nitgroeijingen mos men door zachte drukking behandelen, of de oplossing van van Gesscher, in raauwe aluin, loodsuiker in weegbreewater bestaande; aanwenden; of indien men hierbij in de mogelijkheid is van de bloeding, door de onderbinding van een voornaam vat, tegen te gaan, dan kan men die uitwassen, door middel van het mes, wegnemen, (vergelijk onze achtste waarneming op §. 99.) Is de pijnlijkheid in dezen toestand niet aanmerkelijk, dan kan men volgens Ténon en Bridault, (1) de pulpa daucium gebruiken; doch daar dit middel dikwers

⁽¹⁾ Traité sur le carotte, Rochelle, An X. Vergelijk Diction. des Sciences médicales, Tom. 3. pag. 65%. Gardien, Tom. 1. pag. 435.

werf: de pijnlijkheid vermeerdert, kan men niet lang hiermede voortgaan, maar moet dan weder met verdoovende afgewisfeld worden.

S. 179-

Komen er in den zomer, bij groote warmte, verstorvene plekken in de zweer te voorschijn, dan kan men, om deze mindere werkzaamheid, optewekken, een afkooksel der kina- eiken- of wilgenbast, met azijn, of eenige droppels verdand zwavelzuur, of met het liquamen myrrhae bedeeld, gebruiken. Leurs prijst, als een der beste middelen in die gevallen, een afkooksel van de kina aan, met rozenhonig, myrrhe, en naar de omstandigheden met heul-Tap vermengd. Eene koude pap van gele wortelen kan ook niet zelden nuttig zijn; voorts is het noodig, om niet minder dan twee snalen daags, het verband te ververschen, hierbij steeds in acht nemende, om de oppervlakte der zweer niet te lang aan den invloed des dampkrings bloottestellen, en vooral zuiver te houden. Verminderen de krachten des lijders, dan behoort men zachte, versterkende geneesmiddelen, als: kina, ijslandsche mos, geleij van hartshoorn, verscheidene sijropen, versterkende

Х 3

en

seu objoalendé éxitacion du rincimien anni-

\$. 180.

'In alle gevallen blijft het een standvastige regel in de behandeling van den verzworen kanker, dat de Genees- en Heelmeesters bunne bijzondere aandacht op de werking der uitinwendig verdoovende middelen moeten vestigen. Het heulfap, bilzenkruid, de scheerling, belladenna, enz, wier bereidingen even ment vuldig, als derzelver aanwending verschillen zijn, zullen in die gevallen, echter onder eene verstandige aswisseling, om door de steeds opklimmende grootheid, geene andere schadelijke toevallen to veroorzaken, den voorrang boven alle andere middelen blijven behouden. Dach dat deze, naar den aard der overige verschijnselen, als krachteloosheid, uitterende koorten, verlies van den eetlust, belette stoekgang, waterloozing, en waterzuchtige zwelling der ledematen, flaauwren, stuipen en verdere zenuwtoevallen, als mede het te voorschijn komen van knoest- en kankergebreken op andere plastsen, met de daarin dienstige hulpmiddelen, morten afgewisfeld, versterkt, of gepaard wor den , den, zal voor den verstandigen heelkundigen geene nadere betooging behoeven.

S. 181.

Het zij ons vergund nu nog eenige oogenblikken bij het uitwendig gebruik van het koude water stil te staan.

Uitwendig gebruikt. zal het koude gedistelleerde water, hetgeen men', om deszelfs zuiverheid boven het niet overgehaalde moet verkiezen, geene geringe diensten in die ziekten verleenen, welke met eene chronische huidontsteking, of hetgeen bij den kanker altijd het geval is, met eene verlorene levens-energie van de vlakte der zweer vergezeld zijn; want door deszelfs, indedaad onschadelijken, prikkel, die een zacht zamentrekkend vermogen bezit, bevordert men vooreerst de zuiverheid van de zweer; ten tweede belet men eenigermate de kleine bloedingen van de huidvagen; ten derde vermindert men, door de aangename koude, den brandenden en pijnlijken omvang van den kanker, en eindelijk kan hetzelve eenigermate de verlorene veerkracht der zamenstellende deelen van het lijdend orgaan herstellen. Voegt men nu hierbij, naar den aard der omstandigheden,

1. X 4 het

het opium, het extractum hyoscyami, belladonnae, cicutae, enz. dan zal men gereedelijk ontdekken, dat de lijder hierdoor de meeste leniging in zijne bijna onverdragelijke smarten zal gevoelen en gewaar worden.

Proesnemingen, aan drie lijders genomen, welke wij in de drie laast verloopene jaren, hiermede behandeld, en alleen na zoo vele andere middelen, door het koude water eenige verligting hunner pijnen, en de zoo hoog noodige zuiverheid verschaft hebben, pleiten zeer ten voordeele van het koude water.

Ş. 182.

Deze voorgeschrevene uit- en inwendige behandeling moet echter met eenen behoorlijken lees- en eetregel gepaard gaan, waarbij de, den lijder omgevende, omstandigheden, tevens niet moeten verzuimd worden.

Men lette dan:

Vooreerst, op de levensTen tweede, op de natuurlijke, en
Ten derde, op de dierlijke verrigtingen
van den tijder.

S. 183-

S. 183.

Men betrekt tot de verrigtingen van het leven de adembaling, en den omloop van het bloed.

Deze eerste functie, welke zoo dikwerf, vooral in den laatsten graad der ziekte, aanmerkelijk belemmerd wordt, moet den lijder zoo veelmogelijk gemakkelijk gemaakt worden. beautwoordt aan deze aanwijzing door hem steeds een ruim, luchtig vertrek, versche drooge lucht, koelte in heete zomers, en matige warmte in koude, vochtige winters te verschaffen. Zijne ligging zii voorts luchtig, liever op een open bed dan in bedsteden, waar de stank der uitvloeijende stoffen, uitwaseming, enz., zoo dikwerf opgehouden wordt; de veelvuldige verschooning en verwisseling van linnen zal voor den lijder tevens heilzaam zijn, en eindelijk behoort men van tijd tot tijd, de besmette lucht van het vertrek door zoutzure dampen en herookingen te zuiveren.

De tweede functie wordt bevorderd, wanneer de lijder volbloedig is, door hem van tijd tot tijd, kleine, plaatselijke of algemeene aderlatingen te doen; welke men, en naar de krachten en naar de hoeveelheid der afgescheidene stof-

X 5 fen,

sen, en naar mate van de congestien maar eenig deel moet regelen. Dat men hierbij de spijs en drank, ansiphiogissisch moet wijzigen, zal niet behoeven verklaard se worden.

S., 184.

· De natuurlijke verrigtingen, weertee de vertering, voeding en affcheiding behaoren, moet men tevens sandachtig gadellasn. Het voedfel moet bestaan uit koele, ligt verteerbare en zacht openende spijzen; in den somer haest men hiertoe eene reeks van plantenvoedfels, waarvan me vooral de gestoofde salade, rapen, wortelen, aspergien, zuring, cichorei, andijvie en verdere bladgroenten moet aanprijzen; peulvruchten zijn minder voordeelig, dewijk deze dikwerf veel lucht in het darmkanaal ontwikkelen. Kalfsvleeschnat, waarin bovengenoemde groenten gekookt zijn, zal ook niet ondienstig bevonden worden. In den winter komen rijst, fommige ingelegde vruchten, citroen en oranje appels, belegen brood, en een geheel melkdiëet als de voormamste en beste voedselen in sanmerking.

Over het geheel moet de lijder zich van alle wild, brain en stark gebraden vleesch onthouden. Wit, um vleesch van kalven, hoenders, dniven, kalfsboullions, hoendersoepen, enz, zeilen meer aan deze aanwijzing beantwoorden, en eindelijk alle aromatieke, gekruide, ingelegde, zoute of zure, zoo planten als dierlijke voedfelen moeten ten strengste afgekeurd worden.

Het gebruik van den drauk moet men naar de algemeene omstandigheden regelen; melk, koud water met citroen of china's appel vocht en suiker gemengd, ligte, zacht voedende wijnen, versch en goed uitgegest bier; koude thee met citroen en suiker bedeeld, zal voor volbloedige lijders heilzaam zijn. Kossij, likueuren en dergelijke prikkelende dranken moeten verboden worden.

Bij zwakke en phlegmatische lijders kan men met meer vrucht het gebruik toestaan van meer voedende wijnen, vooral van de Kaapsche, Spaansche en zuivere Bourdeaux wijn. Gersten bier, melk, inzonderheid gesten en ezelinnen melk, en verdere voedende dranken, welke geenen prikkel bezitten, zijn tevens aan te bevelen.

De ontlastingen moeten, wanneer deze gefiremd zijn, door chrimata en verkoelende laxeermiddelen bevorderd, en de aanwezige diarrhoeën; door zacht omwindende dranken, met een meer of minder voorzigtig gebruik van het heulsen beteugeld worden,

En

En voorts moet men, naar mate de overige afscheidingen van den gezonden toestand afwijken, die middelen in het werk stellen, welke met den aard dier bijzondere verrigtingen, en met de algemeene gesteldheid van het ligchaam het meeste overeenkomen.

S. 185.

De dierlijke functien, indedaad het gewigtigste gedeelte van de geheele bewerktuiging des ongelukkigen lijders, moet men tweeledig behandelen.

> Vooreerst, de natuurkundige verrigting der zenuwen, zintuigen en het gewaarwordings werktuig, uit een geneeskundig, en Ten tweede, de Psychische en moreele gesteldheid van den lijder, uit een menschkundig oogpunt gadeslaan.

§. 186.

I. Het is een natuurlijk gevolg, dat indien de levens- en natuurlijke verrigtingen, door een naauwkeurig diëet in eene geregelde verhouding, tot elkander gehouden worden, de werking der zenuwen en van het gewaarwordingswerktuig min-

minder ontstemd zullen zijn. Wanneer echtet. de twee eersten voor een groot gedeelte in al derzelver betrekkingen verminderen en afnemeu, en zulks geenen geringen invloed op de zenuwen en zinmigen uitoesent; zoo zal men door zachte, opwekkende en versterkende zemuwmiddelen te geven, de adembaling en vertering door genen behoorlijken let- en leefregel te ondersteunen, veel kunnen toebrengen, om deze zoo gewigtige organen in eenen evenwigtigen toe-And te onderhouden. Doch ontstaan er in weerwil hiervan, flaauwten, stuipen met al derzelver gevolgen, mondklem, regtstijvigheids voor en achter overkromming, enz. dan zal een voorzigtig gebruik van verdoovende en zachtwerkende zenuwmiddelen, ter keuze aan het oordeel en genie van den Genees- of Heelmeester, vele diensten verleenen.

Laauwe, geheele of halve baden, voetbaden, dampbaden, klisteren, en olieachtige inwrijvingen langs den loop der voornaamste zenuwen en watervaten van de ledematen, zijn derhalve niet ondienstig.

S. 187.

II. Moet men den Psychischen staat des lijders gadeslaan. Dit vooral de verrigting van eenen

conen getrouwen vriend of eege getrouwe vriendig. zijnde, waaraan de lijder zijne innige gevoelens, zijne droefgeestige gewaarwordingen, zijne knellende angsten, drukkende omstandigheden, enz. kan mededeelen; moet men zoo veel doenlijk door diep medelijden met zijn ongelukkig lot, menschlievende behandeling, kleine, voor den Arts, geringe, doch voor den lijder belangrijke diensten. bevorderens en kan de Genees- of Heelmeestor genoeg het vertrouwen van den lijder winnen, dan zal deze in allen deele zijn voorsaamste vriend kunnen zijn; men zorge das voor de rust van zijn geweten, make de zorgende angsten minder drukkend, en indien bij in bekrompene omfandigheden leeft, bevordere men zoo veel mogelijk de bijdragen van zoo vele menschenvrienden, welke zijn alleszins onaangenaam lot verzachten en dragelijk maken kunnen.

En heeft de lijder eenmaal dit verkregen, dan Zal eene verstandige leiding, van zijne denkbeelden, troost, bemoediging, vereffening van drukkende lasten, aangenaam onderhoud, aswisseling van gesprekken, die door menschenliefde, rede en menschenkennis gewijzigd worden, zoo veel toebrengen, om in verband met de overige geneeskundige zorgen, in die hopelooze gevallen,


(335)

Ien, dargene te verrigten, hetwelk den lijder met zijn zoo drukkend lot verzoenen kan.

S. 188.

En hiermede meenen wij aan de bedoeling der zoo belangrijke vraag voldaan te hebben; indien niet, zoo zullen wij ons, onzen arbeid in dezen nimmer beklagen. Ofschoon de tijd tot het zamenstellen dezer verhandeling van onze veelvuldige bezigheden afgewoekerd zij, zoo was het tevens eene niet onaangename afwisseling van werkzaamheden, te meer wijl het oogmerk ten beste van het lijdend menschdom gerigt is geweest.

Les Extrèmes se touchent.



89094630415



b89094630415a

Coogle



89094630415

B89094630415A