


بسم الله الرحمن الرحيم  
وصلى الله وسلم على سيدنا محمد وآله وصحبه

## شرح طريقة تحديث ملف على أرشيف

هذا التحديث يؤدي إلى استبدال ملف قديم بآخر جديد دون تغير الرابط الأصلي على موقع أرشيف

بعد الذهاب إلى صفحة الكتاب على موقع أرشيف سيظهر لصاحبه فقط  
( بعد إدخال بيانات التسجيل ) ما يشير إليه السهم في الصورة :

<b>View the book</b>	<b>char7-aljomal-ibnhicham</b>
	<b>Keywords:</b> شرح; جمال; الزجالي; ابن هشام; اللانصاري <b>Collection:</b> <a href="#">opensource</a>
<a href="#">PDF</a> (4.18 MB)	<b>Description</b>
<b>All Files:</b> <a href="#">HTTP</a>	كتاب شرح جمال الزجالي لابن هشام اللانصاري
<a href="#">Help reading texts</a>	<b>Reviews</b> <a href="#">Be the first to</a> Dov
<b>Resources</b>	<b>Selected metadata</b>
<a href="#">Bookmark</a>	<b>Identifier:</b> char7-aljomal
<a href="#">Report errors</a>	<b>Mediatype:</b> texts
<a href="#">Edit item</a> <b>New!</b>	<b>Identifier-access:</b> <a href="http://www.archive.org/details/char7-aljomal">http://www.archive.org/details/char7-aljomal</a>
	<b>Identifier-ark:</b> <a href="ark:/13960/t7pn9ch9h">ark:/13960/t7pn9ch9h</a>

بالضغط عليه يتم الانتقال إلى صفحة أخرى . ويلزم الضغط بالتتابع على ما تشير إليه الأسهم

### Metadata editor for [char7-aljomal](#)

Bold fields below are required.

You may also visit the [Item Manager](#) ?

Field Name	Description	Value
<b>identifier:</b>	The identifier of the item	<input type="text" value="char7-aljomal"/>
<b>title:</b>	The title of the item	<input type="text" value="char7-aljomal-ibnhicham"/>
creator:	An entity primarily responsible for making the content of the resource.	<input type="text"/>
<b>mediatype:</b>	Indicates to the website what type of item this is (must be one of: movies, software, texts)	<input type="text" value="texts"/>
<b>collection:</b>	Indicates to the website what collection this item belongs to. Must	<input type="text" value="opensource"/>

#### Welcome to Internet Archive Item Manager

[Return to details for char7-aljomal](#)

#### Edit Operations

<input type="text" value="char7-aljomal"/>	<input type="button" value="edit item's XML / metadata"/>	Update metadata (for example, title of item), change file formats, etc.
<input type="text" value="char7-aljomal"/>	<input type="button" value="checkout-- edit item's files (non XML)"/>	Replace an item file, remove an item file. Afterwards, you should return to the metadata editor to confirm any new file formats.

#### Re-Derive

<b>Description</b>	This queues up a task in the system to create or re-create derivative files in the specified item as needed. For example, for movies, the task would be to regenerate animated GIFs, streaming MPEG4 files, etc. as needed.
--------------------	---

Your item is now checked out and ready for FTP

You may now proceed to edit your item!

When you're done uploading your files, please remember to **check your file back in** (or you won't see it for 48 hours).

**You have 48 hours to use this FTP directory.** After 48 hours, your item will be automatically checked back in. (You may check the item out again later to upload or change files.)

Uploading tips:

- Upload the highest quality file you have (for many formats the Archive will automatically create smaller files).
- Upload your files directly into the directory: please do not put them in folders.
- Please do not upload zip files, add your files individually!

See ? for FAQ help about movie file extensions.  
See ? for FAQ help about audio file extensions.

about: à propos de; à peu près; avoir l'intention de faire qch

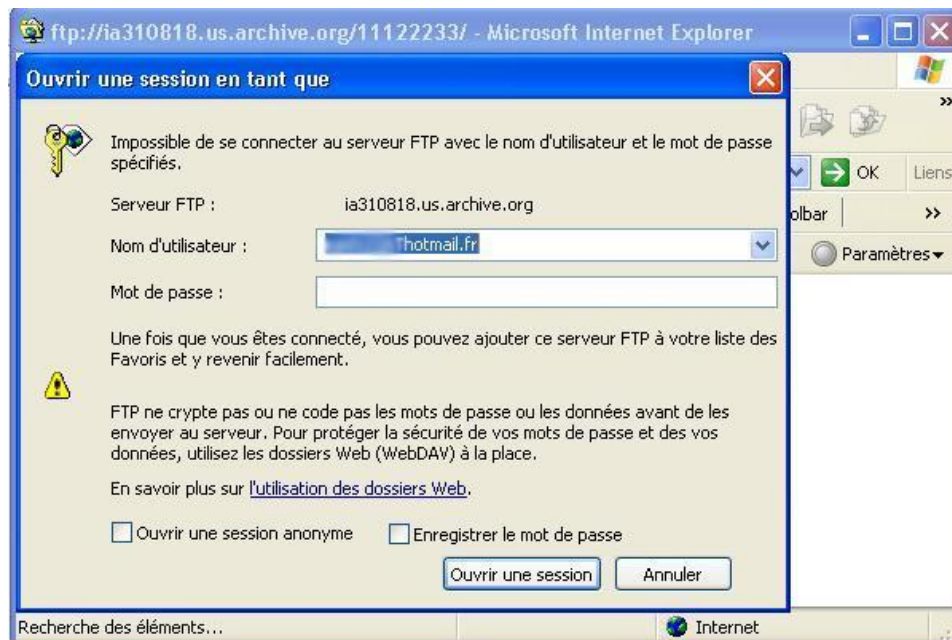
Choose an upload method:

Using Windows Internet Explorer

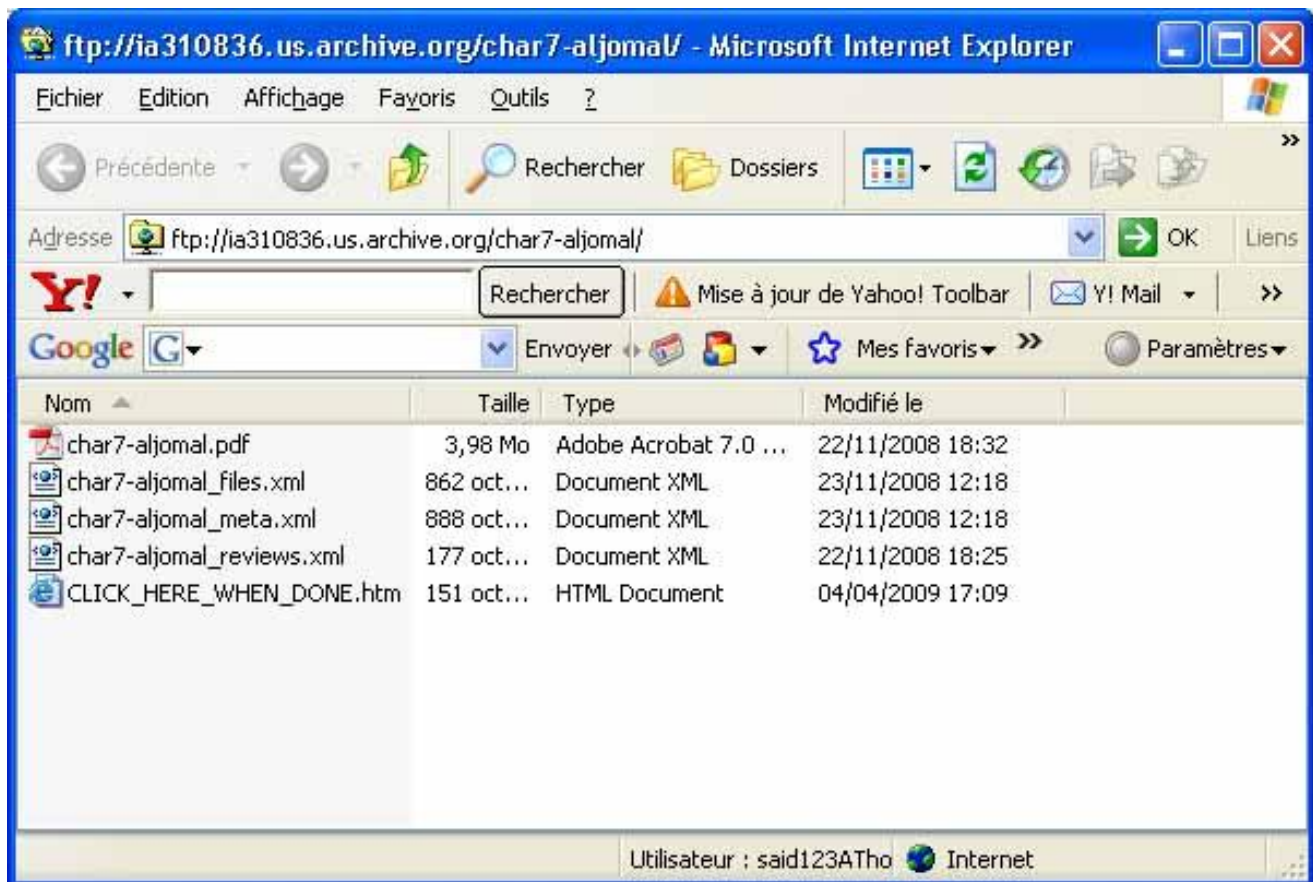
1. Click to open a FTP window in your IE browser.  
<ftp://Thotmail.fr@ia310836.us.archive.org/char7-aljomal>  
*(You may need to hold <ctrl> key down as you click to disable any pop-up blockers)*

[ Instructions for Internet Explorer version 7 users:  
 o click "cancel" -- browser will error

ثم يطلب الموقع إدخال بيانات التسجيل مرة أخرى



تفتح بعد ذلك النافذة المطلة على محتوى المجلد الأصلي المشتمل على الملف المرفوع سابقا مع الملفات الأخرى المتعلقة به والتي يصنعها الموقع .



نضغط على الملف المراد تحديثه بيمين الفأرة ثم نختار حذفه , وبعد ذلك ننسخ الملف الجديد الذي يفضل أن يكون بنفس عنوان الملف الأول ثم نلصقه بيمين الفأرة داخل تلك النافذة لبدأ الرفع , ثم بعد انتهائه نضغط على صفحة **htm** تظهر هناك بعنوان

**[CLICK\\_HERE\\_WEN\\_DONE.htm](#)**

وهي التي تنقل المعلومات الجديدة , وإذا لم يتم الضغط عليها سيحصل خلل , لذلك وجب ترك تلك النافذة مفتوحة حتى النهاية , وفي حالة إغلاقها خطأً يمكن استرجاعها برابط خاص ما هو إلا هذا الكود :

<http://www.archive.org/item-mgr.php?identifier=>

**متبوعاً** بعنوان المجلد الأصلي ( أول ما يطلب الموقع كتابته كعنوان عندما نريد رفع الملف )

مثلاً : كتبنا في البداية العنوان التالي : **char7-aljomal**

سيصبح الرابط :

<http://www.archive.org/item-mgr.php?identifier=char7-aljomal>

هذا الرابط نلصقه في أعلى صفحة أنترنت ونضغط على **ok** فتظهر نافذة سبق أن مررنا بها وهي هذه

Re-Derive	
Description	This queues up a task in the system to create or re-create derivative files in the specified item as needed. For example, for movies, the task would be to regenerate animated GIFs, streaming MPEG4 files, etc. as needed.

فنعيد من جديد كل ما سبق حتى نصل إلى النافذة المطلوبة :



